

65.9(2)
У686

РЫМТАБАКОТРЕСТ

Свердловск, ул. Малышева, 56. Телеф. 4-55.

и ПАПИРОСЫ фабр. (б. Стамболи и Месансуды).

С.С.С.Р.

Год изд. II-й.

УРАЛЬСКИЙ

Торгово-Промышленный

СПРАВОЧНИК

1925 г.

Издание ред. газ. „ЗВЕЗДА“, г. Пермь.

Э. Т. Ц. Р.

Монтажно-Строительное Отделение на Урале.

СВЕРДЛОВСК, ул. Малышева, 64. Тел. 2—11.

ВСЕ ДЛЯ ЭЛЕКТРООБОРУДОВАНИЙ.

См. стр. 3.

Б 1871585 - КО

АРХИВНО

ная Контора

АНКА

ОВСК.

в Перми,
Челябинске,
Тюмени.

КОМИССИОНЕРСТВО: в Кургане.

ОБСЛУЖИВАЮТ всеми видами
— банковских —
операций: госпромышленность, —
— госторговлю и кооперацию.

3
ВСЕСОЮЗНЫЙ

В. С. Н. Х.

Текстильный Синдикат.

Пермское Отделение.



Оптовая торговля мануфактурными товарами.

ИМЕЕТСЯ ВСЕГДА НА СКЛАДЕ:

СУКНО, шерстяные,
хлопчато - бумажные,
— джуто-льняные —
ТКАНИ, ОДЕЯЛА,

↑ ПЛАТКИ, трикотаж-
ные изделия, МЕШКИ,
БРЕЗЕНТ, БАТА,
↓ ШПАГАТ и проч.

Госорганам и кооперации всевозможные льготы и скидки.

АДРЕС:

Пермь—угол ул. Коммунистич. и Осинской, № 17, тел. № 9.
Вятка—Агентство Всероссийского Текстильного Синдиката.
Усолье—Советская улица, дом № 12.
Для телеграмм: Пермь, Вятка, Усолье, „Текстильсиндикат“.

инв. № 2560

СССР

ВСНХ

Уральское Областное Отделение КАМВОЛЬНОГО ТРЕСТА

г. Свердловск, ул. Ленина, Новый Гостинный
Двор, № 16. Телефон 2—53.

Имеется в большом
выборе:

Т К А Н И: - - -
шерстяные, - -
полушерстяные,
плательные, - -
костюмные. - -

■ ■ ■
ОПТОВО - РОЗНИЧНЫЕ
== МАГАЗИНЫ ==
в СВЕРДЛОВСКЕ и ОМСКЕ.

Имеется в большом
выборе:

ПЛАТКИ: - - - -
теплые, - - - -
кашемировые, -
бежевые. - - - -
ОДЕЯЛА. - - - -

Уральское Областное Отделение

АКЦИОНЕРНОГО ОБЩЕСТВА

ВСЕРОССИЙСКИЙ СИНДИКАТ = = ШВЕЙНОЙ ПРОМЫШЛЕННОСТИ

г. Свердловск, ул. Ленина, 17/18 (Новый
Гостинный Двор). — Телефон № 1—79.


В БОЛЬШОМ ВЫБОРЕ РАЗНЫЕ ГОТОВЫЕ ИЗДЕЛИЯ:

бумажные, льняные и шерстяные, проз и спец-одежда, разное
== белье, головные уборы, крестьянская одежда и проч. ==

РОЗНИЧНЫЙ МАГАЗИН в г. Свердловске, ул. Вайнера, 16.
— — Телефон № 2—37. — —

В. С. Н. Х.

**ГОСУДАРСТВЕННЫЙ
ЭЛЕКТРОТЕХНИЧЕСКИЙ ТРЕСТ**
Центрального района.




≡ Э. Т. Ц. Р. ≡

МОНТАЖНО-СТРОИТЕЛЬНОЕ ОТДЕЛЕНИЕ НА УРАЛЕ:

—) Свердловск, ул. Малышева, № 64. (—

Адрес для телеграмм: Свердловск, ЭТЕЦЕР, телефон № 2—11.

Инженерное бюро и розничный магазин в Перми—ул. К. Маркса, № 10.



**ПРОИЗВОДСТВО ЗАВОДОВ
Э. Т. Ц. Р.**

генераторы, динамо-машины, электромоторы, трансформаторы, распределительные устройства, кабель, шнур, провода, электрические лампы, арматура, угли, щетки для электрических машин, электрические элементы, установочный материал, нефтяные двигатели.

— ПРИЕМ ЗАКАЗОВ: —

комплектное оборудование центральных электрических станций, линий электропередач, освещение городов и поселков, электрическое оборудование промышленных установок, рудников, нефтяных промыслов, трамваев железно-дорожных сигнализаций, военных и коммерческих, морских и речных судов, ремонт и установка турбогенераторов, изготовление лопаток для паровых турбин.

НА СКЛАДАХ имеется все необходимое для установки электрического освещения и передачи силы.

➡ ВСЕ ДЛЯ СЕЛЬСКОЙ ЭЛЕКТРИФИКАЦИИ. ⬅

ОСОБО ЛЬГОТНЫЕ УСЛОВИЯ: рассрочки кооперативам при электрификации сел.

Уральское Об'единение Текстильных Фабрик „УРАЛТЕКСТИЛЬ“

СВЕРДЛОВСК, ул. Розы Люксембург, 65. | Телеграфный адрес
Телефоны: } Правления 2—36. | Правления и Отделений—
 } Общий 52 и 6—36. | „УРАЛТЕКСТИЛЬ“.

ИМЕЕТ В ПРОДАЖЕ ФАБРИКАТЫ СОБСТВЕННОГО ПРОИЗВОДСТВА:

Шленские и грубые сукна, суровье, брезентовое полотно, мешки, нитки льняные всех номеров, шпагат, отбойку, канаты и веревку разных назначений, валяную обувь и вату.

ОТДЕЛЕНИЯ: г. Москва, Ильинка, Старогостинный, 21,
Тобольск—Базар,
Пермь—Коммунистическая, 55,
Иркутск—ул. Карла Маркса, 40/2.

Правление.

В. С. Н. Х.

Южно-Уральский Горнозаводский Трест

„ЮЖУРАЛ“

Правление Треста в городе ЗЛАТОУСТЕ, Уральской Области.

Адрес для телеграмм: „ЗЛАТОУСТ—ЮЖУРАЛ“.

Председатель Правления **Зайкин М. П.**
 Заместитель Председателя **Бычков П. Я.**
 Член Правления—Техрук Треста **Крапивин В. П.**

ТРЕСТ ОБЪЕДИНЯЕТ ЗАВОДЫ:

Златоустовский, Миасский, Саткинский, „Магнетит“, „Пороги“, Кусинский, Белорецкий, Тирлянский, Инзерский, Лапыштинский, Зигаинский, Авзяно-Петровский, Катав-Ивановский, Усть-Катавский, Юрюзанский и Бакальские рудники.

Вырабатывает:

Чугун переделанный и литейный. Ферросплавы. Слитки марганцевые, железные и стальные. Изложницы. Железо сорговое, полосовое и шинное. Железнодорожное и паровое. Сталь мартеновскую сортовую, полосовую и листовую. Сталь косную, серповую, лопаточную, рессорную и пружинную.

Сталь инструментальную углеродистую и самозакалку. Литые стальные разные. Литые чугуны: техническое, посудное, хозяйственного обихода, художественное. Поковки стальные и железные с механической обработкой. Трансмиссионные и пр. валы. Проволоку железную катаную и тянутую. Проволоку стальную. Гвозди провололочные, конноподковные, шурупы.

Художественные стальные изделия: топоры, кинжалы, ножи и пр. Волоочильные доски. Вагоны товарные: крытые и платформы для нормальной и узкой колеи. Вагонные запасные части. Точила и бруски карборундовые и наждачные. Карборунд в порошке. Магнетит каустический и металлургический. Цемент портландский. Кирпич диас, магнетитовый, хромистый и кварцевалистый.

Вырабатывает:

Болты, гайки, шайбы и заклепки. Топоры, лопаты, кирко-мотыги и кайла. Пилы поперечные, лесорамные и дисковые. Напильники. Инструмент токарный, слесарный плотничный и столярный. Инструмент измерительный. Ножи и вилки столовые простые и художественные.

ПОМИМО ЭТОГО ТРЕСТ ДОСТАВЛЯЕТ:

Руду железную и хромистую. Глину огнеупорную. Кварц, кварцит и полевой шпат.

С запросами и заказами надлежит обращаться в Уральский Горнозаводский Синдикат, находящийся в Москве, Софийская набережная, 26.

Заказы принимаются также и непосредственно Правлением ТРЕСТА.

Трест имеет свои конторы: в гор. Уфе, ул. Карла Маркса, № 14 (бывш. Александровская). (Телеграфный адрес: Уфа—Южурал). Заведующий конторой Маьков И. Д. и в гор. Челябинске, Рабоче-Крестьянская, № 47 (телеграфн. адрес: Челябинск—Южурал) Заведующий конторой Городецкий А. Н.

ОБЛАСТНОЕ БЮРО СЕЛЬСКО-ХОЗЯЙСТВЕННОЙ КООПЕРАЦИИ НА УРАЛЕ („УРАЛСЕЛЬХОЗБЮРО“) НА УРАЛЕ.

— Адрес для писем: г. Свердловск, ул. Вайнера, № 38. —

„ „ телеграмм „ Уралсельхозбюро.

В задачи Бюро входит: руководство и направление организационно-хозяйственного строительства сельско-хозяйственной кооперации на Урале, изучение и обобщение деятельности Окружных Союзов С/Х кооперации, регулирование хозяйственно-финансовых функций, структурирование, общий контроль и увязка деятельности Окружных Союзов сельхоз. кооперации с советскими, кредитными, кооперативными органами, как области, так и Центра.

Уралсельхозбюро объединяет нижеследующие 15 Окружных Союзов с/х кустарно-промышленных и кредитных кооперативов Урало-области:

	Число коопер. Физич. член.		Б а л а н с.
	На 1-е июля.		На 1-е октября.
Кунгурский	160	9513	781208 руб.
Шадринский	311	25416	1127202 „
Челябинский	118	13831	610735 „
Тобольский	54	3062	609642 „
Златоустовский	59	4294	249665 „
Ишимский	183	24270	1506922 „
Троицкий	127	11732	351106 „
Тюменский	160	21218	2443291 „
Свердловский	103	9297	1995261 „
Пермский	184	10608	557563 „
Курганский	188	29584	1151827 „
Ирбитско-Туринский	115	8475	319348 „
В.-Камский	95	5270	61500 „
Сарапульск. Прикамск.	102	5941	422701 „
Н.-Тагильский	44	3381	50123 „

Всего кооперат. . 2012 Всего

физ. член. 185785

Сводный баланс Союзов С/Х кооперации на 1-е октября 1924 года—12.500.000 руб.

Работа Союзов: Курганского, Ишимского, Тюменского, Челябинского, Шадринского, Ирбитско-Туринского, Сарапульского, Троицкого и отчасти Златоустовского сосредоточена на заготовках и кооперативном сбыте разнообразных продуктов сельского хозяйства и сырья, при чем в первых четырех округах сильно развито маслоделие.

Союзы же В.-Камский и Тобольский объединяют звероловные и рыболовные промыслы—заготовку и сбыт пушнины, птицы и рыбы. Свердловский, Н.-Тагильский, Пермский и Кунгурский объединяют преимущественно кустарные промыслы—заготовку и сбыт изделий кустарей. В Тюменском Союзе особенно развиты ковровое производство и плетение мочальных изделий, в Пермском Союзе сильно развита выработка молочного инвентаря, мебели, изделий из кожи и т. д. Широко поставлено куле-ткацкое производство; в районах действия Пермского и Кунгурского Союзов ведутся заготовки и сбыт семян клевера. Кроме того, все Союзы в своей системе имеют кредитные кооперативы, которые выполняют функции по кредитованию сельского хозяйства.

Уралсельхозбюро.

ТРЕСТ ГОРНО - МЕТАЛЛУРГИЧЕСКИХ
заводов Свердловского района

„ГОРМЕТ“

ПРАВЛЕНИЕ: в СВЕРДЛОВСКЕ, ул.
Троцкого, 11, тел. № 3-77 и 4-99.

АДРЕС для ТЕЛЕГРАММ: ==
== СВЕРДЛОВСК — ГОРМЕТ.

Управляющий Трестом Павел Абрамович МЯСНИКОВ.
Технический Директор Михаил Александрович СОЛОВОВ.

ТРЕСТ — 20 ЗАВОДОВ, переведенных на условиях —
объединяет — коммерческого расчета, и вырабатывает:

== ЖЕЛЕЗО ==

листовое кровельное, котельное,
резервуарное, динамное ==
== трансформаторное. ==

== ЧУГУН == == ПРОВОЛОКУ ==
== передельный и литейный. == — ТЯНУТУЮ и КАТАНУЮ. —

ГВОЗДИ ПРОВОЛОЧНЫЕ.

== ТРУБЫ == == ЧУГУННОЕ ==
ДЫМОГАРНЫЕ цельнокатанные и литье посудно-хозяй-
== цельнотянутые. == == ственное. ==

== КАНАТЫ == СТАЛЬНЫЕ и ПРОВОЛОЧНЫЕ.

С запросами и заказами надлежит обращаться „ГОРМЕТ“ и в
находящийся в г. МОСКВЕ (Софийская Набережная, № 26), объединяющий —
Металлургические Тресты Урала. — Телеграфный адрес — МОСКВА — „УРАЛМЕТ“.

ОТДЕЛЕНИЕ и СКЛАДЫ СИНДИКАТА по УРАЛУ,
СИБИРИ и Д/ВОСТОКУ.

Уральское Акционерное Общество Торговли

„УРАЛТОРГ“

ОСНОВНОЙ КАПИТАЛ 2.500.000 рублей.

ПРАВЛЕНИЕ: в Свердловске, ул. — — — — —
 — Ивана Малышева, № 27. — — — — —
 — — — — — 6—62 и 4—74. — — — — —

Отделения: в Челябинске, Перми, Тюмени,
 Н.-Тагиле, Шадринске, Камы-
 шлове, Кургане, Кунгуре, Усолье, Сарапуле,
 — — — Ирбите и Троицке. — — —

Представительство в Москве.

Председатель Правления—*Фельдштейн Н. Г.*Заместитель Председателя—*Ярисв И. З.*

Члены Правления: { *Крысов Л. Л., Полевой В. Г.*
Микрюков М. Ф., Байков М. Н.
и Бучацкий Р. З. — — —

ТОРГОВЛЯ: мануфактурой, галантереей, кожевенными, —
 — — — скобяными, москательными, бакалейными,
 — — — лобазными и другими товарами широкого потребления. — —

АДРЕС для писем и телеграмм повсюду: „УРАЛТОРГ“.

Пермское Местное Хозяйство
= УПРАВЛЕНИЕ ВОДОПРОВОДОМ и КАНАЛИЗАЦИЕЙ =

Красноуфимская, № 7. | Телефон № 33

Текущий счет: в Пермском
Отделении Госбанка 150-а.Текущий счет: в Пермском
Отделении Промбанка 207.Текущий счет: в Пермском
Отделении Всесбанка 175.**Принимает выполнение следующих работ:**

Составление ПРОЕКТОВ, СМЕТ и производство работ по устройству домовых, дворовых и
 уличных ВОДОПРОВОДОВ и КАНАЛИЗАЦИЙ из собственных материалов или материалов
 заказчика

Составление СМЕТ и производство работ по ремонту центральных ПАРОВЫХ и ВОДЯНЫХ
 ОТОПЛЕНИЙ и технический надзор за их эксплуатацией.

КОНСУЛЬТАЦИЮ по вопросам ВОДОПРОВОДА и КАНАЛИЗАЦИИ, в случае надобности при
 участии московских профессоров—специалистов. — — — Имеются на складе ВОДОМЕРЫ.

ПРИНИМАЮТСЯ и ИНОГОРОДНИЕ ЗАКАЗЫ.

УПРАВЛЕНИЕ ПЕРМСКИМИ ЭЛЕКТРИЧЕСКИМИ СТАНЦИЯМИ „УПЭС“

ПРИНИМАЕТ К ВЫПОЛНЕНИЮ НА СВОИХ ЗАВОДАХ ЗАКАЗЫ:

на водяные турбины системы „Френсиса“, мощностью от 12 до 120 лошадиных сил, пожарные машины системы „Густава Лист“, мельничные поставы с жерновыми, маслобойные прессы и вальцовки, фасонные части для водопровода, части для сельско-хозяйственных машин и орудий, а также для трансмиссий и станков по металлу.

А также принимает ремонт

частей для машин и станков.

ПРОИЗВОДИТСЯ ЧУГУННОЕ, МЕДНОЕ И БРОНЗОВОЕ ЛИТЬЕ.
с МЕХАНИЧЕСКОЙ ОБРАБОТКОЙ

Даются технические советы и производится обследование водяных установок для мельниц и для целей электрификации, выполняются работы по проведению сельских электроустановок и производится консультация по вопросам организации сельских и кооперативных товариществ по электрификации.

Принимаются заказы по перемотке и ремонту моторов, динамо-машин, генераторов, реостатов, нагревательных приборов и проч. в собственной, вполне оборудованной всеми техническими приспособлениями и усовершенствованиями, мастерской.

ЦЕНЫ—в зависимости от работ—ПО СОГЛАШЕНИЮ.

„УПЭС“.

УРАЛЬСКОЕ ОТДЕЛЕНИЕ
Объединенного Государственного Издательства
 Р. С. Ф. С. Р.
 (ГОСИЗДАТ)

ИМЕЕТ НА СВОЕМ СКЛАДЕ
БОЛЬШОЙ ВЫБОР КНИГ

по общественным вопросам, юношескому движению, сельскому хозяйству,
 медицине, технике и другим отраслям знания.

Огромный выбор

УЧЕБНИКОВ И УЧЕБНЫХ ПОСОБИЙ

для школ I и II ступени, одобренных Государственным Ученым Советом.

УЧЕБНИКИ ДЛЯ ВЫСШЕЙ ШКОЛЫ.

КАЛЕНДАРИ на 1925 год В БОЛЬШОМ ВЫБОРЕ.

Склад постоянно пополняется новинками книжного рынка.

Отделение является единственным представителем Изд-ва
„МОЛОДАЯ ГВАРДИЯ“ по Уралу и Башреспублике.

ОТДЕЛЕНИЕ ОТПУСКАЕТ книги органам просвещения, парт. и профор-
 ганизациям, кооперативам, книготорговлям и отдельным лицам на льгот-
 ных условиях по ценам каталога.

Скидка от 10 до 35 %.

КРЕДИТ (вексельный от 1 до 6 месяц.)

Отделение берет на себя систематическую поставку литературы, комплек-
 тует библиотеки.

Заказы выполняются быстро и аккуратно.

Иногородним заказчикам книги высылаются по получении
 задатка в размере 25 % стоимости заказа.

В заказе необходимо указывать автора, название книги и
 издательство.

Каталоги учебников школ I и II ступени и бюллетени высылаются бесплатно, полный же
 каталог изданий Госиздата—по получении 2 р. 40 к.

Со всеми заказами следует обращаться по адресу: г. Свердловск,
 уг. ул. Пушкинской и Ив. Малышева.

Для телеграмм: Свердловск, Росгосиздат.

В. С. Н. Х.

Всероссийский Синдикат Жировой Промышленности „Жирсиндикат“.**Урало-Сибирское Агентство.**

Свердловск, ул. Троцкого, 24. Тел. 5-14.

Телегр. адрес: Свердловск. Жирсиндикат.

ПРЕДЛАГАЕТ:**МЫЛО**

им. М. Н. Вахитова (б. Крестовниковых, Казань), заводов: Нижжиртреста (Н.-Новгород), Южжирмасла (Ростов н/Д), Ленинграджиртреста (Ленинград), Жиркости (Москва).

ЯДРОВОЕ, ПОЛУЯДРОВОЕ, СИНЕМРАМОРНОЕ, ХОЗЯЙСТВЕННОЕ, ЭКОНОМ, БАННОЕ (миндальное).**ПАРФЮМЕРИЮ**

треста Жиркости (Москва), фабрик: „Новая Заря“ (б. Брокер), „Свобода“ (б. Радле).

СВЕЧИ СТЕАРИНОВЫЕ.

ПРЕЙС-КУРАНТЫ ВЫСЫЛАЮТСЯ ПО ПЕРВОМУ ТРЕБОВАНИЮ.

УРАЛЬСКАЯ**ЗОЛОТОСПЛАВОЧНАЯ И ХИМИЧЕСКАЯ ЛАБОРАТОРИЯ****Н. К. Ф. СССР.****ЯВЛЯЕТСЯ** Государственным приемным пунктом благородных металлов.**ПРИНИМАЕТ** золото, серебро, платину в любом виде от государственных трестов, учреждений, золото и платинопромышленников и частных лиц.**ПРОИЗВОДИТ** сплав и опробование принимаемых металлов, учиняет расчет за принятые металлы.

В своей химической лаборатории производит анализы руд, горнозаводских продуктов и др. работы, связанные с горнозаводской промышленностью.

Г. СВЕРДЛОВСК, Первомайская ул., № 6.

САРАПУЛЬСКИЙ**ОКРУЖНОЙ ПОТРЕБИТЕЛЬСКИЙ СОЮЗ****(ОКРПОТРЕБСОЮЗ).**Г. САРАПУЛ, Уральской области,
Красная площадь, № 13.

ПРИКАМСКИЙ МЕТАЛЛУРГИЧЕСКИЙ ОКРУГ

„КАММЕТАЛ“

Объединяет семь Прикамских заводов:

ЧЕРМОЗСКИЙ — железоделательный, **МАЙКОРСКИЙ** — доменный, **ПОЖЕВСКОЙ** — механический, **ДОБРЯНСКИЙ** — железоделательный, **ПОЛАЗНИНСКИЙ** — чугуно-литейный, **ЮГО-КАМСКИЙ** — железоделательный и механический, **ВОТКИНСКИЙ** — машино-строительный.

ИЗГОТОВЛЯЕТ:

ЖЕЛЕЗО — кровельное и сортовое; **ЧУГУН, ОЦИНКОВАННУЮ ПОСУДУ, ЧУГУННОЕ ЛИТЬЕ** — горшки, сковороды, печную арматуру, железнодорожные ребристые печки, очажные плиты и прочие отливки; **ОРУДИЯ СЕЛЬСКОГО ХОЗЯЙСТВА** — молотилки, конные приводы, плуги и части к ним; **ГВОЗДИ** — провололочные, резные, баковые и ручнойковки; **ПРОВОЛОКА** — разных размеров; **ОГНЕУПОРНЫЕ ИЗДЕЛИЯ** — динасы, шалют глинисто-кварцовый разных размеров и профилей с высокой огнестойкостью.

== **ДЛЯ ОБСЛУЖИВАНИЯ ЗАВОДОВ** ==
ИМЕЕТСЯ СОБСТВЕННЫЙ ВОДНЫЙ КАРАВАН.

ПРЕДСТАВИТЕЛЬСТВО: Пермь, уг. ул. Ленина и Красного Проспекта.

АДРЕС: з. Чермоз, Перм. окр., Управл. „Камметалла“.

ТЕЛЕГРАФНЫЙ: - - - - Чермоз — КАММЕТАЛЛ.

СВЕРДЛОВСКИЙ ОКРУЖНОЙ ОТДЕЛ МЕСТНОГО ХОЗЯЙСТВА

Ул. Малышева, № 46.

„ОКРОТДМЕСТХОЗ“.

Ул. Малышева, № 46.

ОБЪЕДИНЯЕТ: Промкомбинат, Электрокуст, Госстройконтору, Отдел Коммун. предприятий.**ПРОДАЖА**

изделий собственных заводов:
КИРПИЧ огнеупорный—шамот и
кварцеуглекислый различных степе-
ней огнестойкости из лучших Ураль-
ских глин.
КИРПИЧ строительный, ЛЕСОМА-
ТЕРИАЛЫ, КРАСКИ высшего каче-
ства; ОХРА, МУМИЯ, СТЕКЛО окон-
ное и ПОСУДА.

ПОКУПКА

для нужд строительства:
СТРОИТЕЛЬНЫХ МАТЕРИАЛОВ, - -
ЦЕМЕНТА, - - - - -
ЛЕСОМАТЕРИАЛОВ, - - - - -
АРМАТУРЫ, - - - - -
ГВОЗДЕЙ и пр. - - - - -

ЦЕНЫ ВНЕ КОНКУРЕНЦИИ.**ПРОИЗВОДСТВО СТРОИТЕЛЬНЫХ РАБОТ:** постройка жилых складов, иных помещений, путей сообщения и пр.**ОБСЛУЖИВАНИЕ КОММУНАЛЬНЫХ НУЖД:**

ПЕРВОКЛАССНЫЕ || **БАНИ.** || Бойня, мастерские, ассобоз, ло-
-ГОСТИНИЦЫ.- мовой обоз, похоронное бюро.

ГОСУДАРСТВЕННОЕ СОЛЯНОЕ ОБЪЕДИНЕНИЕ

== „ПЕРМСОЛЬ“ ==

реализует наиболее качественную столовую **СОЛЬ**—
„ПЕРМЯНКУ“ франко вагон промысла „Пермсьоль“
по преysкурантным ценам в день отгрузки.

ГОСОРГАНАМ И КООПЕРАЦИИ**льготные условия отпуска и кредит.****Правление треста: г. Усолье.**

Уральская Контора: Свердловск, Пушкинская, 4.

ОБУВЬ „СКОРОХОД“

ОПТОВО-РОЗНИЧНОЕ

Уральское Областное Отделение

ЛЕНИНГРАДСКОГО
= КОЖТРЕСТА =

г. СВЕРДЛОВСК, улица ЛЕНИНА, № 25.

Телефон № 5—46.

ТОЛЬКО ОБУВЬ



„СКОРОХОД“

ПРОЧНА,
УДОБНА,
ДЕШЕВА.

ПЕТРОПАВЛОВСКИЙ

ГОСУДАРСТВЕННЫЙ

КОНСЕРВНЫЙ ЗАВОД

производит
ЗАБОЙКУ

переработку
МЯСА на -

консервы и колбасу.

- ВСЕГДА в ПРЕДЛОЖЕНИИ: -

консервы пищевые, -

деликатесные, - - - -

паштетные, - - - -

колбасы разн. сортов.

- - ЖЕСТЯНЫЕ ИЗДЕЛИЯ: - -

банки, ведра, битоны,

корыта, чайники, - -

аптекарская посуда -

и т. д. - - - - -

АДРЕС: город Петропавловск, „Консервный завод“.

Р. С. Ф. С. Р.

В. С. Н. Х.

ЧЕЛЯБИНСКИЙ ГОСУДАРСТВЕННЫЙ МЕХАНИЧЕСКИЙ ЗАВОД СЕЛЬСКО-ХОЗЯЙСТВЕННОГО МАШИНОСТРОЕНИЯ

имени КОЛЮЩЕНКО (б. Столля)

Уральской области.

ИЗГОТОВЛЯЕТ И ПРОДАЕТ:

Молотилки: сложные, полусложные и кустарные
8-ми, 6-ти и 4-х конные.

Плуги однолемешные Англо-Болгарского
типа марки АБ I $\frac{1}{2}$.

Веялки, крупорушки (обдирки),
соломорезки.

Мельничные поставы и отдельные
комплекты.

Маслобойные винты и оборудование
маслобоек.

Всевозможные сорта оконных и дверных американских петель.

ПРИНИМАЮТСЯ ЗАКАЗЫ:

на изготовление трансмиссионных валов, чугуновых шкивов, потолочных и стальных кронштейнов, подшипников, запасных частей к уборочным машинам, всякого рода чугуновых и медных отливок в черной и обработке.

АДРЕС:

Почтовый—Челябинск, улица Разина, Челябинский Государственный механический завод сельско-хоз. машиностроения имени КОЛЮЩЕНКО.
Телеграфный—Челябинск, завод КОЛЮЩЕНКО.

ВСЕРОССИЙСКИЙ КОЖЕВЕННЫЙ СИНДИКАТ. УРАЛЬСКАЯ ОБЛАСТНАЯ КОНТОРА.

Г. СВЕРДЛОВСК, Новый Гостинный Двор, № 14. — Телефон 5—53.

Текущий счет: Госбанк—134. || Телеграфный адрес для всех:
" " Промбанк—106. || —) „КОЖСИНДИКАТ“. (—

Покупает: кожевенное сырье, щетину.

Продает: кожевенные товары, изделия из кожи государственных заводов и фабрик и заграничные кожевенные товары разных марок

Доверенные во всех Окружных центрах Урала.

Агенты во всех районных и торговых пунктах УРАЛА и БАШКИРИИ.

ТОРГОВО-ПРОМЫШЛЕННЫЙ ОТДЕЛ „УРАЛКОМПОМА“.

г. СВЕРДЛОВСК, Старая Базарная площадь (против старого Гостинного Двора) со стороны Симоновск. переулка.

ОПТОВАЯ ПРОДАЖА: бакалейных товаров, табачных и кондитерских изделий, вин, наливок, настоек, парфюмерии и др. товаров.

КИОСКИ продажи табачных изделий на всех центральных улицах гор. Свердловска.

УТИЛИЗАЦИОННЫЙ ОТДЕЛ

ПРОИЗВОДИТ ЗАКУПКУ тряпья, старых канатов, веревок, лома металлов, бумаги архивной и обрезки, пакли и проч.

ПРИНИМАЕТ ЗАКАЗЫ: на поставку обтирочного и производственного тряпья, пакли и проч.

ОТДЕЛЕНИЯ УРАЛКОМПОМА: г. г. Надеждинск и Ирбит.

Розничные магазины в г. СВЕРДЛОВСКЕ:

МАГАЗИН № 1:

ул. Малышева, дом № 38

МАГАЗИН № 2:

улица Малышева, № 35.

МАГАЗИН № 3:

ул. Ленина, здание театра „Коллизей“.

МАГАЗИН № 4:

под гостин. „Пале-Рояль“.

МАГАЗИН № 5:

Зеленый рынок.

МАГАЗИН № 6:

улица Вайнера, 14.

Управляющий **Э. Н. Конюшков.**

КРЕДИТ по ценам
ПРЕЙСКУРАНТА.

В. С. Н. Х.

КРЕДИТ по ценам
ПРЕЙСКУРАНТА.

ГОССПИРТ.

СВЕРДЛОВСК.

ВОДОЧНЫЙ ЗАВОД.

Шарташская улица, № 13.

ИЗГОТОВЛЯЕТ ИЗ СВЕЖИХ ЯГОД И ФРУКТ:

НАЛИВКИ:

МАЛОРОССИЙСКАЯ ЗАПЕКАНКА, СПО-
ТЫКАЧ, ВИШНЕВАЯ, РЯБИНОВАЯ,
НЕЖИНСКАЯ, СЛИВЯНКА, МАЛИНО-
ВАЯ, ЧЕРНОСМОРОДИНОВАЯ, КЛЮК-
ВЕННАЯ, ПОМЕРАНЦЕВАЯ.

НАСТОЙКИ:

РУССКАЯ ГОРЬКАЯ (БЕЛАЯ), АНГЛИЙ-
СКАЯ ГОРЬКАЯ, ХИННАЯ, ЕРОФЕИЧ,
ЗУБРОВАЯ, ПЕРЦОВАЯ, РЯБИНОВАЯ
ОБЫКНОВЕННАЯ, ВИШНЕВАЯ И Т. Д.

НАЛИВКИ и НАСТОЙКИ крепостью в 20° и 30°.

Отпускает оптом и в розницу.

Кооперативам, госорганам и частным лицам льготные условия.

Управление Уполномоченного Госспирта по Башреспублике

(БАШСПИРТ)

г. Уфа, Мало-Трактовая, № 43.

ЛИКЕРНО-НАЛИВОЧНЫЙ завод изготовляет наливки и настойки, крепостью в 20 и 30°.

НАСТОЙКИ:

русская горькая, английская горькая, хинная горькая, померанцевая, зубровка, перцовка, полынная, рябиновая нежинская, рябиновая сладкая, рябиновая обыкновен.

НАЛИВКИ:

запеканка, спотыкач, вишневая киевская, вишневая обыкновенная, малиновая высший сорт, малиновая обыкновен., клюквенная высший сорт, клюквенная обыкновен.

Государственным учреждениям и кооперативным организациям допускается кредит на стоимость изделий (без акциза) сроком до 45 дней. Условия высылки наливок и настоек и прейс-куранты на них высылаются по требованию. Адрес для телеграмм и писем: Уфа. БАШСПИРТ.

Уполномоченный **Чудинов.**

Кизеловское Общество Потребителей

Основано в 1891-м году.

Годовые обороты по продаже товаров: в 1923 году — 1.384.190 руб.
в 1924 „ — 1.812.848 „

Объединяет 9000 членов.

Собственные оборотные средства Общества 222.000 руб.
Основной капитал 209.897 руб.

Паевой взнос 5 золотых рублей.

При внесении пая рассрочка членам-пайщикам, льготные условия отпуска товаров.

Правление: завод Кизел, В.-Камского округа.

Представительства: в гор. Москве, Свердловске и Перми.

В районе деятельности — 21 магазин, сапожная, портновская мастерская, электро-вальцевая мельница, 2 столовые, 3 хлебопекарни и завод фруктовых вод.

Покупает и продает:

предметы питания, широкого потребления и ПУШИНУ.

Принимает заказы и выполняет:

всевозможные комиссионные поручения своих членов, организаций и частных ЛИЦ.

Правление.

ПРОМЫШЛЕННОЕ ВИНОДЕЛИЕ

П Р И

УРАЛОБЛЗУ.

Производство виноградных вин в КИЗЛЯРЕ (на Кавказе) и ГАНДЖЕ (Закавказье).

ОПТОВЫЙ Склад:

СВЕРДЛОВСК,
ул. Ивана Малышева, № 56,
— телефон № 2. —

Главная контора:

СВЕРДЛОВСК,
улица Добролюбова, № 3,
— телефон № 1—41. —

Всегда в наличии
полный ассортимент

ВИНОГРАДНЫХ ВИН.

ОПТОВАЯ ПРОДАЖА.

Госорганам и кооперации все льготы,
скидка, кредит, быстрое и аккурат-
ное исполнение заказов.

ТРЕБУЙТЕ ПРЕЙСКУРАНТ.

Адрес для телеграмм: Свердловск, Промвиноделие.

Текущие счета: Госбанк 234, Промбанк 162, Всекобанк 389,

Сельхозбанк 72 и Трудсберкасса 10236.

ЛЕСОЗАГОТОВИТЕЛЬНЫЙ ОТДЕЛ **Центрального Лесного Управления Башреспублики**

**принимает заказы на поставку всевозможных
 лесоматериалов, как-то:**

круглого строевого леса, пиленых материалов,
 липовую плашку и дощечки, черемухового - -
 обруча, корья, мочала и мочальных изделий,
 - - - дубовой клепки, шпал, дров и проч. - - -

Почтовый адрес: Уфа, Телеграфная, № 12.

Телеграфный: Уфа, ЦУЛ Башнаркомзема.

СССР.

МСНХ.

Московский „Машинотрест“

ГОСУДАРСТВЕННАЯ СТРОИТЕЛЬНАЯ КОНТОРА
-- по сооружению металлических конструкций --

— МОСКВА, Кривоколенный переулок, 11. —
 Для телеграмм: МОСКВА, — „МЕТАЛЛОСТРОЙ“.

— ПЕРМСКОЕ ОТДЕЛЕНИЕ: г. Пермь, Советская, № 30. —

Для телеграмм: ПЕРМЬ, — „МАШИНОТРЕСТ“.

Сооружение всевозможн. металлических
 — зданий, строил и проч. —
 Железные гиперболоидальные башни
 для городских и жел.-дор. водоснабжений
 и маяков системы инж. В. Г. Шухова.
 Радиобашни системы инж. В. Г. Шухова.
 Железнодорожные и шоссезные мосты
 — — — и эстакады. — — —

Нефтехранилища, нефтепроводы и —
 станции для перекачки нефти, керосина
 — — — и спирта. — — —

Железо-деревянные стропила больших
 пролетов системы инж. В. Г. Шухова. —

Железные наливные баржи и драги. —
 Доменные печи и каупера. — — —

Паровые, водотрубные, вертикальные
 и горизонтальные котлы и паропере-
 гретатели системы инж. В. Г. Шухова.

Государственные Каменноугольные Копи Челябинского района

ЧЕЛЯБКОПИ

ОБЪЕДИНЯЮТ

Кыштымскую копи, около раз'езда Козырево, Омской жел. дороги
и Южную группу копей при раз'езде

ПОТАНИНО

ПРОИЗВОДИТ ПОСТАВКУ

КАМЕННОГО УГЛЯ.

ПРАВЛЕНИЕ ТРЕСТА: г. Челябинск, Уральской области.

Телеграфный адрес: Челябинск -- ЧЕЛЯБКОПИ.

ПРЕДСТАВИТЕЛЬСТВО в Москве, Вороникова пер.,
№ 3/10.

ГОСУДАРСТВЕННЫЕ КАМЕННОУГОЛЬНЫЕ КОПИ
КИЗЕЛОВСКОГО РАЙОНА.

„КИЗЕЛТРЕСТ“.

В состав Об'единения входят копи: имени **ЛИНИНА** и **ТРОЦКОГО**,
копь имени **ВОЛОДАРСКОГО**, копи **ПОЛОВИНСКИЕ**, копи **ГУБА-**
ХИНСКИЕ, копи **ЛУНЬЕВСКИЕ** и **УСЬВЕНСКИЕ**.

АЛЕКСАНДРОВСКИЙ МЕХАНИЧЕСКИЙ ЗАВОД.

УПРАВЛЕНИЕ ТРЕСТА: Кизел, Верхне-Камского округа, Уральской области.
Телеграфный адрес: Кизел, Кизелтрест.

ПРЕДСТАВИТЕЛЬСТВА:

В **Москве**—Воротниковский переулок, № 3/10, телегр. адрес—Москва, Кизелтрест.
В **Свердловске**—ул. Ив. Малышева, № 64, телегр. адрес—Свердловск, Кизелтрест.
В **Перми**—ул. Коммунистическая, № 29, телегр. адрес—Пермь, Кизелтрест.

ПОСТАВЛЯЕТ КАМЕННЫЙ УГОЛЬ.

1) Рядовой несортированный, 2) сортированный трех
размеров: а) крупный—больше $2\frac{1}{2}''$, б) кулак—от
 $2\frac{1}{2}''$ до $1\frac{1}{2}''$ и в) орех—от $1\frac{1}{2}''$ — $\frac{3}{4}''$.

**Александровский механический завод приспособлен для
производства рудничного оборудования и изготавливает:**

Электрические подъемные лебедки, центробежные насосы низкого
и высокого давления, пневматические врубовые машины, пневмати-
ческие молотки, пневматические кайла, вентиляторы типа „Сирокко“,
клепанные конструкции в виде клетей, мачт для электропередач и проч.
Чугунное и бронзовое литье средних и мелких размеров, штампо-
ванные угольные лопаты, болты, костыли, гайки и проч. мел. издел.

Управление Кизелтреста.

НА СКЛАДАХ

Свердловского Лесного Отдела ОКРЗУ

при станции Свердловск II и у линии ж. д.

ИМЕЕТСЯ

всегда большое наличие сухих ДРОВ,
- БРЕВЕН, пиленого лесоматериала.

ВСЕВОЗМОЖНЫХ

ассортиментов пиленого материала, до-
сок, однореза, накатника, древесного
угля и проч.

ПРОДАЖА производится по довоенным ЦЕНАМ.**ИМЕЕТСЯ**

также большое наличие
ДРОВ, БРЕВЕН, ШПАЛ
и УГЛЯ в лесу и на скла-
дах у линии жел. дороги.

КРЕДИТ.

ОТПУСК производится госучреждениям и организациям также в **КРЕДИТ**.
ЛЕСНОЙ ОТДЕЛ

принимает на себя выполнение заказов по поставке дров и всякого рода ле-
соматериалов в любом количестве с гарантией выполнения по ценам довоен-
ного времени.

АДРЕС: гор. Свердловск—Лесной Отдел ОКРЗУ: уг. ул. Ленина и Вайнера.

Телефон № 1—48.

Акционерное Общество Торговли хлебными и другими
сельско-хозяйственными продуктами

„ХЛЕБОПРОДУКТ“

Правление: Москва, Б. Дмитровка, 32.

Имеет Конторы во всех губерниях и областях.

Уральская Областная Контора

г. Свердловск, ул. Урицкого № 3. Телеграфный адрес: Свердловск, Хлебопродукт.

ИМЕЕТ ОТДЕЛЕНИЯ: в г.г. Пермь, Шадрин-
ске, Челябинске, Кургане, Тюмени, Камышлове,
Красноуфимске, Кунгуре, Сарапуле, Троицке,
Ирбите, Ишиме, Ялуторовске, Обдорске, Березо-
ве, Самарове, Н. Ивделе, Гари, Чердыни.

ГОСМЕЛЬНИЦЫ: в Свердловском округе
№№ 1, 2, 4 и 7, Шадринском округе №№ 5, 8,
9, 18, Челябинском округе №№ 1, 2, 3, 4, 5, 6,
14, Курганском округе №№ 7, 10, Златоустов-
ском округе № 18, Троицком округе № 11.

ЛАБАЗЫ: в г.г. Свердловске, Перми и Н.Тагиле.

ПРОИЗВОДИТ ОПЕРАЦИИ: по заготовке хлебо-фуража, масла, пушнины, битой
птицы.

ПОКУПАЕТ И ПРОДАЕТ: ХЛЕБО-ФУРАЖ, МАСЛО, ПУШНИНУ.

Производит переработку зерна на своих госмельницах.

ПРИНИМАЕТ ПОСТАВКИ: хлебо-фуража, по снабжению Уральской промышлен-
ности, как в оптовом порядке, так и через свои лабазы.

Пaевое Товарищество

„СЕЛЬПРОМТОРГ“

Правление: Москва, Ильинка, Юшнов пер., 4.

Уральское Областное Отделение.

Главная Контора:

Пермь, Красноуфимская, 16.
Телефон № 74.

Конторы:

в Свердловске, Ижевске, Сарапуле, Кунгуре.

↓↓↓ **кондитерские фабрики:** ↓↓↓
- в Перми и Сарапуле. -

Реализация продукции пище-вкусовой промышленности и товаров широкого потребления и первой необходимости.

ЗАГОТОВКА
зерно-хлеба и мучных
продуктов.

Заготовительные пункты: в Кустанае и по Казанбургской жел. дор.

РОЗНИЧНЫЕ МАГАЗИНЫ:

в Перми, Свердловске, Сарапуле, Ижевске, Кунгуре (14 магазинов).

ОПТОВЫЕ ОТПУСКА ТОВАРОВ по самым умеренным ценам низовым кооперативам.

Получение товаров непосредственно от трестов и
— синдикатов крупными вагонными партиями. —

С. С. С. Р.

В. С. Н. Х.

ВСЕСОЮЗНЫЙ ТЕКСТИЛЬНЫЙ СИНДИКАТ.

СВЕРДЛОВСКОЕ ОТДЕЛЕНИЕ: АДРЕС: г. Свердловск, ул. Вайнера,
№ 8/24. Телефон № 206.

ТОРГОВЛЯ ТОЛЬКО ОПТОМ:

СУКОННЫМИ,
ШЕРСТЯНЫМИ,
ТРИКОТАЖНЫМИ,
ШЕЛКОВЫМИ,
ХЛОПЧАТО-БУМАЖНЫМИ,
ЛЬНЯНЫМИ И ДРУГИМИ
МАНУФАКТУРН. ТОВАР.

Также имеются в большом
количестве:

ШПАГАТ,
МЕШКИ,
НИТКИ.

ПРОДАЖА производится ВСЕМ, без ограничения сумм.

Госорганам и кооперации льготные условия.

Имеет в г. Тюмени Агентство.

Район деятельности Свердловского Отделения ВТС:

Уральская область и Башреспублика.

Заведующий Отделением СОВТС **А. И. Несторов.**

**УРАЛЬСКОЕ ПРЕДСТАВИТЕЛЬСТВО
ВСЕРОССИЙСКОГО СОЮЗА СЕЛЬСКО-ХОЗЯЙСТВЕННОЙ КООПЕРАЦИИ
„СЕЛЬСКОСОЮЗ“**

объединяет и координирует заготовительно-сбытовую работу Окружных Союзов сельско-хозяйственной, промысловой и кредитной кооперации в Уральской области.

ПРЕДСТАВИТЕЛЬСТВО ПРЕДЛАГАЕТ ХЛЕБОПРОДУКТЫ и др. продукты сельского хозяйства всем промышленным учреждениям, а также кооперативным и рабочим организациям.

С запросами обращаться в Контору Представительства:

— г. СВЕРДЛОВСК, ул. Вайнера, № 38. —

≡ САМГУБТОРГ ≡

Самарский Губернский Торговый Отдел О. М. Х.

— ПРЕДЛАГАЕТ —

ПРОДУКЦИЮ ЦЕНТРАЛЬНОЙ И МЕСТНОЙ ПРОМЫШЛЕННОСТИ:

Оборудование заводов, машинные установки, двигатели, станки, части, изделия жести, железо всех сортов, и всевозм. металлические изделия.

Ремни, клеенку, мешки, огнеупорный кирпич. Москательно-химические, бакалейные, винно-гастрономические и другие товары и проч.

ПРЕДСТАВИТЕЛЬСТВО: Московского Машино-Строительного Треста „ТЕХНОТКАНИ“, Мелекесской льнопрядильной фабрики, Донугля и др. - - - - -

Магазины и Отделения: в Самаре, Бузулуке, Бугуруслане, Мелекессе, Кошках, Сорочинске и Кинель-Черкассах. - - -

ГОСУДАРСТВЕННОЕ СНАБЖЕНИЕ

ШКОЛЬНО-ПРОСВЕТИТЕЛЬНЫМ ИМУЩЕСТВОМ НА КОММЕРЧЕСКИХ НАЧАЛАХ

при Пермском Окрисполкоме.

„ПЕРМСКИЙ ГОСПРОССНАБ“

Пермь, улица Карла Маркса, д. № 8. Телефон № 3.

ПРЕДЛАГАЕТ В ГРОМАДНОМ ВЫБОРЕ:

УЧЕБНИКИ
 Д Л Я
УНИВЕРСИТЕТА,
ШКОЛ ВСЕХ ТИПОВ.

СЕЛЬСКО-
ХОЗЯЙСТВЕННУЮ ЛИТЕРАТУРУ

по всем отраслям сельского
 хозяйства (животноводства,
 луговодства, огородничества и др.)

- - **ПОЛИТИЧЕСКАЯ, НАУЧНАЯ И** - -
НАУЧНО-ПОПУЛЯРНАЯ ЛИТЕРАТУРА.

ПОЛУЧЕНИЕ НОВЫХ КНИГ из
МОСКВЫ происходит не менее
 двух раз в неделю, почтой - - -
КАНЦЕЛЯРСКИЕ ПРИНАДЛЕЖ-
НОСТИ для школ и учреждений в
 громадном выборе - - - - -

ГРАММОФОННЫЕ ПЛАСТИНКИ
 с речами т.т. Ленина, Зиновьева,
 Троцкого и друг. вождей пролетар-
 ской революции - - - - -
РАССКАЗЫ и КУПЛЕТЫ совре-
 менных куплетистов - - - - -
НАПЕВЫ знаменитых ПЕВЦОВ:
 Шаляпина, Собинова, Лабинского,
 Вьяльцевой и др. - - - - -

ГОСУДАРСТВЕННЫМ, ХОЗЯЙСТВЕННЫМ, КУЛЬТУРНО-ПРОСВЕ-
ТИТЕЛЬНЫМ УЧРЕЖДЕНИЯМ СКИДКА И ЛЬГОТНЫЕ УСЛОВИЯ.

Литература отпускается и в порядке **ТРИ МЕСЯЦА.**
 рабочего кредитования сроком на

Членам Партии, РЛКСМ и Профсоюзов литература отпускается со скидкой от 10 до 15%.

ОТДЕЛЕНИЯ ГОСПРОССНАБА: в Усолье, Мото-
 - - - вилихе, Перми, Чусовой, Лысьве, Очере - - -

С. С. С. Р.
АКЦИОНЕРНОЕ ОБЩЕСТВО
ПО ОБСЛУЖИВАНИЮ ГОСПРОМЫШЛЕННОСТИ И ТРАНСПОРТА
„АПТО“.

Учредители: В. С. Н. Х., Н. К. П. С., Промбанк.

Основной капитал общества 1.000.000 руб.

ПРАВЛЕНИЕ В МОСКВЕ, (Петровка, 10).

ОТДЕЛЕНИЯ: в Ленинграде, Н.-Новгороде, Киеве, Одессе, Симферополе, Ростове на Дону, Баку, Свердловске и Харькове.

АГЕНТСТВА: в Омске, Казани, Саратове, Царицыне, Астрахани, Тифлисе, Петрозаводске, Новгороде, Пскове, Чернигове, Севастополе, Керчи, Мелитополе, Ялте, Архангельске.

ЦЕЛИ ОБЩЕСТВА:

- | | | |
|--|---|--|
| 1. Приближение рыночных цен
к оптовым;
2. Сближение производителя с
потребителем; | { | 3. снабжение по возможно низ-
ким ценам;
4. Борьба с частным посредни-
чеством. |
|--|---|--|

Уральское Областное отделение „АПТО“.

Свердловск, ул. Ленина, № 24, телефон № 5—59. Для телеграмм — Свердловск „АПТО“.
 Тек. счета в Госбанке № 312-а. — Тек. счета в Промбанке № 253

**Уполномоченные в Перми, текущ. счет в Промбанке № 185, Челябинске
и Тюмени.**

ПРОИЗВОДИТ ОПЕРАЦИИ:

1. Берет поручения по снабжении госпромышленности, транспорта и кооперации сырьем, материалами и готовыми изделиями по отпускным ценам трестов на льготных условиях расчета.
2. Принимает на себя генеральные представительства госорганов и кооперации по сбыту производимых ими фабрикатов на всех иногородних рынках.
3. Производит комиссионно-посреднические операции.
4. Производит складские операции, экспедицию и транспортирование грузов.
5. Выдает ссуды под товары.

Общество не ставит своею целью извлечение прибыли.

ОТДЕЛ ПОДСОБНО - ХОЗЯЙСТВЕННЫХ ПРЕДПРИЯТИЙ Пермской железной дороги.

Адрес: гор. СВЕРДЛОВСК, ул. Ив. Малышева, № 22, телеф. № 3-79.
Телеграфн. адрес: „ПЕРМТРАНСТОРГ“.

ПРЕДЛАГАЕТ


с своих заводов и предприятий:
железные изделия из черного и
луженого железа, КИРПИЧ-АЛЕ-
БАСТР, МЕБЕЛЬ, оконное СТЕ-
КЛО, аптекарскую и хозяйствен-
ную ПОСУДУ, ГОТОВЕЕ ПЛАТЬЕ,
ПИЛЕНЬИ МАТЕРИАЛ и КЛЕПКУ.

ИСПОЛНЯЕТ:

ТИПОЛИТОГРАФСКИЕ РАБОТЫ
одноцветные и многокрасочные.
оборудывает учреждения мебелью
своего производства, привимает
изготовление РАМ, ДВЕРЕЙ и
изготовление ПЛАТЬЯ.

ИМЕЕТ ЗАВОДЫ:

ЧУГУНО-ЛИТЕЙНЫЙ, СТЕКЛОДЕЛАТЕЛЬСКИЙ, ЛЕСОПИЛЬНЫЙ,
ДЕРЕВООБДЕЛСЧНЫЙ, ШТАМПОВАЛЬНЫЙ, КИРПИЧНЫЕ, АЛЕ-
БАСТРОВЫЙ, ТИПО-ЛИТОГРАФИЮ, МАСТЕРСКУЮ ПЛАТЬЯ.



ПРОМЫШЛЕННО-ТОРГОВОЕ ОБЪЕДИНЕНИЕ ПРЕДПРИЯТИЙ
ОТДЕЛА ПРОМЫШЛЕННОСТИ И МЕСТНОГО ХОЗЯЙСТВА
КУНГУРСКОГО ОКРИСПОЛКОМА

„ПРОМТОРГ“

Предлагает продукцию своего производ-
ства в сыром и переработанном виде:

Глину огнеупорную 1-го и 2-го сортов с содержа-
нием глинозема от 28 до 37 %, песок кварцевый
с содержанием кремнезема от 98 %, алебастр
молотый, камень алебастровый, кварцит, известь
негашеную, кирпич огнеупорный, шамотный,
кварцевый, диас и обыкновенный красный, пиво
крепостью довоенного времени.

Принимает заказы
на изготовление
всевозможных фа-
сонов и размеров
кирпича.

Берет поставки
на огнеупорную
глину, кварцевый
песок, алебастр,
известь негаше-
ную, кварцит
в неограниченном
количестве.

Адрес: г. КУНГУР, Промторгу. Текущий счет
в Кунгурском Отделении Госбанка № 26.

Представительство в г. Свердловске
Глуховская Набережная, 9.

КУНГУРСКАЯ АРТЕЛЬ

КУСТАРЕЙ ТРУЖЕНИКОВ
КОЖАНОЙ ОБУВИ.

гор. КУНГУР.

— Уралобласти. Детская. 8. —

ПРЕДЛАГАЕТ:

кожаную обувь — сапоги,
ботинки и сандалии.

ПРИБРЕТАЕТ:

кожевенные - - - - -
- - - - - полуфабрикаты.

В. С. Н. Х.

СЕВЕРНЫЙ Химический Трест

(б. УРАЛХИМ).

Правление: Свердловск, ул. Ленина, 26. Телефон № 2-04.

Текущие счета в Государственных Банках:
СВЕРДЛОВСК № 8, МОСКВА № 1489.

ЗАВОДЫ ВЫРАБАТЫВАЮТ:

КИСЛОТЫ: серную, азотную, соляную, купоросное масло, медный и железный купоросы—Полевской Химкомбинат, раз'езд № 78, Пермской жел. дор.

ЩЕЛОЧИ: углекислую, каустическую и двууглекислую соду—Березниковский содовый зав., ст. Солеварни.

Минеральные СОЛИ: калиевый и натровый хромпик, хромокалиевые и хромонатровые квасцы, окись хрома, уксусно-кислый хром, сульфат и бисульфат. Шайтанский Химкомбинат, ст. Хромпик.

Взрывчатые ВЕЩЕСТВА: динамит 93 проц. и 62 проц. Кыштымский динзавод, ст. Кыштым.

Химические чистые реактивы: минеральные кислоты и соли.

МЕТАЛЛЫ: штыковая медь, селен. охру и мумий—Полевской Химкомбинат, раз'езд № 78, Перм. жел. дор.

СУРИК железный—Почкунско-Липовский рудник, ст. Реж.

РАСЧЕТ: 25 процентов задаток наличными при даче заказа и остальные векселями сроком 2—3 месяца против дубликата.

ОТДЕЛЕНИЕ и СКЛАД:

Москва, Мясницкая, Кривоколенный переулок, 3.

ПРЕДСТАВИТЕЛЬСТВА и СКЛАДЫ:

в Н.-Новгороде, Ярославле, Самаре, Ленинграде, Ташкенте, Перми и во всех главных городах Сибири с центральной конторой в Н.-Николаевске, адр.: Гуляевская, 26.

Уральский Горнозаводский Синдикат

„УРАЛМЕТ“.**ОБЪЕДИНЯЕТ:**

Свердловский, Пермский, Южно-Уральский и Железо-Рудный Тресты, Надеждинский Комбинат, Алапаевский, Нижне-Тагильский, Симский и Прикамский Горнозаводские Округа, Артинский и Павловский заводы, на предприятиях которых сосредоточена вся МЕТАЛЛУРГИЧЕСКАЯ и МЕТАЛЛООБРАБАТЫВАЮЩАЯ ПРОМЫШЛЕННОСТЬ УРАЛА.

Является монопольным представителем по продаже продукции Треста „УРАЛАСБЕСТ“.

Правление Уралмета — Москва, Софийская Наб. д. № 26.

Уральская Областная контора — Свердловск, Пушкинская д. № 3 тел. 3—31.

Свердловские оптово-розничные магазины
Новый Гостиный двор и ул. им. Троцкого.

Конторы: в Омске, Ново-Николаевске, Владивостоке, Ленинграде, Н.-Новгороде, Самаре, Оренбурге, Ташкенте, Киеве, Харькове, Ростове, Краснодаре и Баку.

Телеграфный адрес всюду „УРАЛМЕТ“.

ПРОДАЕТ:

Чугун: литейный, переделный. **Железо:** сортовое, котельное, резервуарное, обручное, **кровельное:** оцинкованное, луженое. **Жесть:** черную и белую. **Рельсы:** ширококолейные и узкоколейные. **Проволоку:** катаную и тянутую. **Трубы:** газовые и дымогарные. **Гвозди:** провололочные и конноподковные. **Проволочные изделия:** Чугунное литье: посудное, печное, хозяйственное, художественное и разное. **Посуду эмалированную:** оцинкованную, луженую и разн. **Инструмент** разный. **Сельхозмашины** и их части. **Косы и серпы:** **Вагоны** и части их. **Кирпич:** динасовый, магнезитовый, шамотный. **Магнезит:** каустический и металлургический и **прочие фабрикаты** металлургической и металлообрабатывающей промышленности, а также все изделия, вырабатываемые Трестом УРАЛАСБЕСТ.

ЦЕНТРАЛЬНОЕ
Торговое Акционерное Общество

ЦАТО

Правление в Москве—Кузнецкий мост,
№ 14.

ОТДЕЛЕНИЯ: 1. В Ленинграде, 2. Киеве,
3. Харькове, 4. Ростове на Дону, 5. Ста-
лине, 6. Луганске, 7. Омске, 8. Ново-
николаевске, 9. Иркутске, 10. Красноярске
и на

УРАЛЕ.

Щетинные фабрики в Н.-Новгороде.

Представительство
русских и иностранных
фирм и заводов.

Заготавливает экспортное
сырье:

= ЩЕТИНУ, =
= ПУШИНУ, =
= КОНСКИЙ ВОЛОС.

АРМАТУРА

для пара и воды.

ТРУБЫ

газовые и дымогарные.

МЕТАЛЛЫ

ЧЕРНЫЕ И ЦВЕТНЫЕ ВСЕХ
ВИДОВ И СОРТОВ.

Продает со своих складов Правления и Отделений:

НЕФТЯНЫЕ ДВИГАТЕЛИ

для сельского хозяйства,
мельниц, мастерских и
электрич. освещения.
Допускается рассрочка
платежа.

МАШИНЫ И ОРУДИЯ

для обработки дерева и металла
—ставки, насосы, вентиляторы
и т. п.

ИНСТРУМЕНТЫ

всевозможные русские и загра-
ничные

приводные ремни кожаные и др.

СТАЛЬ

инструментальная.

— Приборы измерительные. —

ТУЛЬСКИЕ И ПАВЛОВСКИЕ - СКОБЯНЫЕ ТОВАРЫ:

замки, навесы, пингалеты, за-
движки, ножи, пожницы, топоры,
инструмент и т. д.

ЭЛЕКТРОТЕХНИЧЕСКИЕ ТОВАРЫ

лампы русские и иностранные,
арматура, динамо, счетчики, про-
вода, изоляц. и установительные
материалы.

ИМПОРТНЫЕ ХИМИКАТЫ

анилиновые краски, экстракты,
— гарпиус, парафин и т. д. —

ХИМИКАТЫ:

продукты основной и легкой хи-
мической промышленности СССР:
сода, кислоты, бора, известь хлор-
ная и т. д.

ОТДЕЛЕНИЯ НА УРАЛЕ:

1. ПЕРМСКОЕ—г. Пермь, Пермская, 106 (телефон № 2—62). Уполно-
моченные в Сарапуле, Кунгуре, Чердыне, Ильинске, Дебесах.
2. ТОВОЛЬСКОЕ—г. Тобольск. Фактории: в Березове, Хе, Сургуте, Му-
жи и Обдорске.
3. ТЮМЕНСКОЕ—г. Тюмень.

Адрес для телеграмм повсеместно—ЦАТО.

Хозяйственные металлические товары.

Краски минеральные сухие и тогтые.

С.С.С.Р.

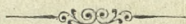
Год изд. II-й.

УРАЛЬСКИЙ


Торгово-Промышленный

СПРАВОЧНИК

1925 г.



В составлении Справочника приняли участие: Д. М. Бобылев. С. А. Груздев. Г. И. Исупов. Н. Ф. Кондратьев. М. П. Лоханов. Е. М. Ляшков. С. Соловэйко. С. И. Пережигин. М. А. Сигов. И. Фоминский (Трапезников). В. В. Южаков.



Издание ред. газ. „Звезда“.

Г. Пермь. 1925 г.

Издание выполнено
во 2 типографии
„Пермполиграф“
Заказ № 2161.

Окрлит
№ 345.
Тир.
1100
эк.

ПРЕДИСЛОВИЕ.

Предлагаемый вниманию читателя „Уральский Торгово-Промышленный Справочник“ носит характер периодического справочного издания и появившийся в свет 2-й его выпуск на 1925 г. имеет назначение служить настольной книгой хозяйственным, административным, кооперативным и частным торгово-промышленным деятелям Урала.

Издательство „Справочника“ преследует главной целью—дать своим читателям всестороннее ознакомление с хозяйственно-экономической жизнью Урала, как резко обособленной области Республики и скомбинировать разные сведения чисто справочного характера, необходимые в повседневной деловой работе каждому администратору, хозяйственнику, руководителю той или иной отрасли Народного Хозяйства, а всем торгово-промышленным предприятиям предоставлять возможность информировать все союзные хозяйственные и кооперативные организации о своей продукции и торгово-промышленных операциях на Урале.

Благодаря полученному опыту за 1-й год издания У. Т. П. С. оказалось возможным учесть допущенные в 1-м выпуске недостатки и значительно его пополнить новыми, за минувший 1924 г., сведениями.

В целях удобного пользования книгой и быстрого нахождения необходимых сведений, Справочник разбит на 4 отдела: в I отделе помещены сведения общего характера, касающиеся Урала, и кроме того краткие сведения о государственном устройстве и административном делении СССР, как представляющие общий календарный и политико-экономический интерес. В очерке «Итоги административного районирования» даются интересные сведения, еще не опубликованные в широкой печати, о достижениях, сделанных в этой области административно-хозяйственного районирования Урала, как первого опыта такого широкого районирования среди других областей Республики.

Приведенные во II отделе очерки по отдельным отраслям народного хозяйства Урала дают читателю общую картину состояния хозяйственно-экономической жизни Урала, за рассматриваемый нами промежуток времени.

Вторая часть книги, представленная двумя отделами, является чисто справочной. III-му отделу этой части Справочника (адресам и спискам торгово-промышленных и кооперативных предприятий) было уделено большое внимание, ввиду его важного значения служить связью всех заинтересованных лиц из разных областей Республики с торгово-промышленным миром Урала.

В большинстве случаев незнание окружающей экономической жизни малое рекламирование продукции, является большим тормазом в работе предприятия, так как часто приводит к ненормальным явлениям в торгово-промышленной жизни—кризису и депрессии рынка и производства несмотря на недостаток предметов, необходимых для широкого потребителя того или иного района Республики.

Учитывая это обстоятельство, Издательство, не считаясь с размерами Справочника, привело подробные адресные и производственные сведения о промышленных, торговых и кооперативных предприятиях и заведениях Урала.

В списках промышленности приводятся только цензовые заведения, представляющие крупную промышленность, которая на Урале является основной и имеет доминирующее значение. Благодаря приведенным дан-

ным о выработанной продукции за прошедший год, списки дают реальное представление о работе приведенных в списках заведений. Нецензовые заведения относятся к мелкой промышленности, которая пока находится в начальном периоде своего возрождения, занимая незначительное место в Уральской промышленности послевоенного периода. Роль мелкой, в частности кустарно-ремесленной, промышленности Урала, всецело находится в зависимости от тех мероприятий, которые разрабатываются в центре для ее возрождения в ближайшие годы, и поэтому может быть освещена лишь в последующих выпусках Справочника.

В списках торговых приводятся сведения только о предприятиях оптового и оптово-розничного характера, которые знакомят читателя с этими предприятиями по данным о их оборотах. Мелкие заведения розничного характера пока трудно поддаются учету и благодаря своему непостоянству (изменчивости фирм и их малой жизнеспособности) в Справочнике не приводятся.

Довольно подробные сведения приводятся о потребительской кооперации.

В списках же сель-хоз. кредит. и кустарно-промысловой кооперации помещаются сведения о более крупных кооперативах (с числом членов не менее 20 чел., или с балансом свыше 2500 р.).

Несмотря на некоторые недостатки, списки кооперации представляют значительный интерес, ввиду отсутствия о них опубликованных данных.

Вотдел IV входят сведения справочного характера и, главным образом, деловые справки каждого справочника календарного издания, необходимые в повседневной деловой работе торгово-промышленных работников.

Сложная и ответственная задача, которую издательство взяло на себя при составлении настоящего справочника, проводилась с большими затруднениями, благодаря ограниченному наличию печатных и опубликованных отчетных данных об экономике Урала, а особенно о Башкирской Республике, и в некоторых случаях пришлось считаться с некоторыми отчетными данными, исходящими от самих предприятий и учреждений и, наконец, не можем не отметить пассивного отношения некоторых предприятий, не приславших просимых редакцией сведений и не ответивших на анкету У. Т. П. С.

В силу вышеуказанных причин—трудности получения проверенных данных, недостаточно освещена хоз.-экономическая жизнь Башкирской Республики по сравнению с Уральской областью. На это обстоятельство Из-вом обращено внимание и в следующем выпуске У. Т. П. С. допущенные пробелы будут устранены, так как Башкирская Республика составляет с Уралом в хоз. экономическом и даже в географическом отношении, одно целое.

Предоставляя судить читателю, насколько Изд-во достигло своей цели выпуском настоящего Справочника, Изд-во просит всех пользующихся им присылать свои замечания, указания и замеченные недостатки в Справочнике (по адресу: г. Пермь, ул. К. Маркса, 16, в Контору Изд-ва „Звезда“ для У. Т. П. С.) в целях устранения таковых в следующих выпусках У. Т. П. С. и приближения издания к настоящим запросам широкого круга читателей, интересующихся Уральским хозяйством не только в практических целях, но и в целях изучения богатых возможностей Урала в Народно-хозяйственной жизни СССР.

СОДЕРЖАНИЕ.

Отдел I общий.

	Стр.
Историко-революцион. календарь	1
Календарь природы среднего Прикамья	13
Государственное устройство СССР.	—
Конституция СССР.	18
Верховные органы СССР:	20
Союзные республики	25
Административное деление СССР.	27
Состав правительства СССР и РСФСР.	32

Природа и климат Урала.

Климат	33
Флора Урала (растительный мир)	38
Фауна Урала (животный мир)	40
Климатические условия для сельскохозяйств. растений на Урале	41
Богатства Урала промышленной фауной	43

История Урала.

Богатства Урала	45
Колонизация Уральского края	46
Возникновение и развитие горнозаводской промышленности	48
Крестьянские восстания и Е. Пугачев.	51
Реформа 1861 года на Урале и период от 1905 г до октября 1917 г.	52

Итоги административного и хозяйственного районирования Урала.

Краткая история и основные задачи районирования	57
Границы Уральской области	58
Территория, состав населения и администр. деление области	60
Характеристика округов	63
Общие сведения о районах и списки районов по округам	67
Общие результаты реформы районирования	71
Задачи облисполкома и итог его работ	73
Задачи окрисполкома, райисполкома сельсовета и итог их работ	75

Отдел II экономический.

Промышленность Урала.

Фабрично-заводская промышленность Урала.

	Стр.
Общая характеристика	82
Государ. объединения Уральской промышленности (краткие обзоры)	84
Продукция фабрич.-заводской промышленности по районам выработки	89
Обработка минеральных веществ	90
Лесное хозяйство	95
Деревообрабатывающая промышленность	101
Каменноугольная промышленность	112
Железорудная промышленность	118
Месторождения железных руд	122
Медедобывающая и торфяная промышленности	125
Асбестовая и соляная промышленность	127
Металлическая промышленность	129
Медеообрабатывающая промышленность (медеплавильные заводы)	135
Характеристика заводов металлургической промышленности по их объединениям (трестам округам)	137
Химическая промышленность и заведения химической промышленности	153

Пищевая промышленность.

Мукомольное и пивоваренное производство	157
Маслобойное производство	159
Остальные производства пищевой промышленности	160
Кожевенная промышленность	161
Текстильная промышленность	164
Типографии и литографии	165
Электростанции	167
Общий обзор и перспективы Уральской промышленности	168
Маслоделие на Урале	169
Промышленность Башреспублики	174
Деревообрабатывающая промышленность Башреспублики	175
Лесное хозяйство	179

Торговля Урала.

Торговая сеть	185
Торговые обороты	187
Распределение торговых оборотов по группам товаров	193
Биржевая торговля	196
Сбыт продукции трестированной промышленности	199
Исчисление общего торгового оборота за 1923—24 г	201
Ярмарочная торговля	205
Движение цен	207
Районный справочник (число предприятий и их обороты по районам)	211

Сельское хозяйство Урала.

Значение с. хоз. в экономике Урала	217
Полеводство	219
Характеристика округов в сел.-хоз. отношении	223
Озимый клин 1924—25 г. в общей перспективе Уральск. хозяйства	224
Средняя урожайность десятины полевых культур	225
Задачи и достижения с.-х. кампании и коллективизация сел.-хоз.	226
Коренное улучшение сел.-хоз. Урала (работа опытных учрежд.)	229
Сеть агрономических пунктов и помощь с.-х. в 1925 г.	234

Животноводство.

Рабочий скот (коневодство)	237
Крупный рогатый скот	239
Мелкий скот	241
Птицеводство	243
Огородничество и совхозы	244

Урал и Печера.

Экономические перспективы Припечерского края	245
Лесная промышленность	247
Пушной промысел	256
Оленеводство	260
Рыболовство	263

Потребительная кооперация Урала.

Организационное построение	270
Первичная сеть и торговые предприятия	274
Кооперирование населения и основной капитал	276
Хозяйственная деятельность	—
Первичная сеть	279
Союзная сеть	282
Уралоблсоюз	285

Сельско-хоз. и кустарно-промысловая кооперация Урала.

Проекты правительственного содействия сел.-хоз. кооперации в 1925 г.	289
Организационное и союзное строительство сел.-хоз. кооперации в 1924 г.	291
Областное объединение с.-х. кооперации Урала	292
Уральский маслоцентр и маслоэкспорт	293
Состояние и динамика с.-х. кооперации	294
Балансы (рост средств) и банковый кредит с.-х. кооперации	296
Заготовки с.-х. кооперации	298
Характеристика окружных союзов за 1924 г. и основные их задачи в 1925 г.	299
Сеть первичных кооперативов и балансы в остал. союзах	310
Основные задачи с.-х. кооперации в 1925 г.	311
Уральские кустари	312

Кооперация Башреспублики.

Сел.-хоз. кооперация	318
Потребительная кооперация	321

Финансы Урала.

Общий обзор экономики Урала	322
Государственный бюджет	332
Кредит и банки	336
Государственные трудовые сберегательные кассы	338
Денежное обращение	341
Местный бюджет	345
Обзоры кредитн. учреждений (банки) Урала	349

Государственное страхование на Урале.

Обязательное окладное страхование	355
Добровольное страхование	358
Транспортное страхование	360
Страхование жизни	362

Пути сообщения Урала.

Значение путей сообщения в народном хозяйстве	364
Гужевые пути	365
Водные пути и транспорт	367
Железно-дорожные пути и транспорт	369

Грузооборот Урала	372
Список жел.-дорожн. линий Урала	378
Список шоссейных и грунтовых дорог Урала	379
Обзоры транспортных контор и организации Урала	381

Отдел III адресный.

Производственные и адресн. сведения.

Список заведений фабрично-заводской промышленности Урала	385
Список заведений фабрично-завод. промышленности Башреспубл.	430
Список торговых предприятий Урала	439
Список торговых предприятий Баш-республики	456
Обзоры торговых предприятий	458
Список кооперативов потребитель-ной кооперации Урала	465
Список кооперативов потребитель-ной кооперации Башреспублики	494
Список кооперативов сел.-хоз., куст. пром. и кредит. коопер. Урала	497
Список коопер. сел.-хоз., куст. пром. и кред. коопер. Башреспублики	509
Список почтово-телеграфных уч-режден. Урала и Башреспублики	517
Список агентств Госстрахован. Урала	524

Отдел IV справочный.

Почтово-телеграфные сведения.

Почта (правила и таксы)	527
Телеграф (правила и таксы)	533
Гербовый сбор (основные положения)	535

Табель бумаг, актов и документов, подлежащих гербовому сбору	540
Перечень изъятий по гербовому сбору	543
Положение о госуларст. нотариате	545
Такса оплаты нотариальных действий	547
Метрическая система мер и весов	549
Таблицы торговых мер	552
Таблица паритета монет	558
Постановления и распоряжения	560
Положение о векселях	565
Формы векселей	567

Железно-дорожные правила и тарифы.

Основные положения на перевозку грузов по ж. дор.	569
Правила расчета провозных плат	571
Правила исчисления дополнитель-ных сборов	573
Грузовой тариф (общие положен.)	575
Расчетные таблицы плат на пере-возку грузов по жел. дор.	576
Выписка из номенклатуры и клас-сификации жел.-дор. тарифов	586
Таблица расстояний от важнейших пунктов Урала	594
Объяснение к пользованию грузовы-ми тарифами	596
Расчетные таблицы плат за проезд пассажиров, провоз багажа, гру-зов пассажир. скорости и това-ро-багажа по жел. дор.	597
Пассажирский тариф и правила проезда пассажиров	599
Багажный тариф и правила пере-возки багажа	600
Таблица исчисления процентов	603

АЛФАВИТНЫЙ УКАЗАТЕЛЬ

об'явлений Уральского Торгово-Промышленного Справочника *).

	СТР.		СТР.
Апто, Уральское отделение	в. т. 28	„Звезда“, газета в Перми	п. т. 22
Александровский механ. завод	с. т. 384	Западно-сибирское госпароходство, г. Н.-Николаевск	п. т. 24 и 25
Бисерский госуд. завод	с. т. 383	„Искра“, торгово-издательский ком- бинат, г. Кунгур	п. т. 21
Бондюжские химич. зав. Пермск. отд.	п. т. 1	„Искра“, Еловское сел.-хоз. кредит- ное т-во	п. т. 26
Башсельхозкредит, г. Уфа	п. т. 10	Каменоломный трест, Уральск. отдел	в. т. 2
Башсельхозсоюз, „	п. т. 21	Камметал, Прикам. металлур. трест	в. т. 12
Башторг	п. т. 18	Кизеловское потреб. о-во	в. т. 18
Башспирт	в. т. 18	Кизелтрест, государ. каменолом. копи	в. т. 22
Вятский пивоварен. завод, Перм- ский склад	титул IV отд.	Кунгурская артель кожевен. обуви	в. т. 29
Вотпайторг тор.-пр. т-во, г. Ижевск	п. т. 19	Кузбастрест, государствен. каменоломн. копи	на титуле II отд.
Волгоспароходство	п. т. 14	Королевская кооперативная артель „Алебастр“	на титуле III отд.
„Вся сибирь“, адресная книга изд. известия ЦИК'а	с. т. 56	„Курочка“, птицеводная артель	с. т. 457
Всероссийский союз с.-х. кооперации Уральск. пред.	в. т. 26	Кунгурский гос. кожзавод	п. т. 3
Всероссийск. Швейсиндикат, Ураль- ское отделение	в. т. 2	Кунгурский союз сел.-хоз. кред. и куст. пром. союзов	п. т. 4
Всероссийский Кожсиндикат, Ураль- ское отделение	в. т. 16	Камуралбумлес, в Свердловске	п. т. 7
Всероссийский Текстильсиндикат, Пермское отделение	в. т. 1	Кирмясохладобойня, Акмолин. отд., г. Петропавловск	п. т. 12
Всероссийский Текстильсиндикат, Свердловское отделение	в. т. 25	Кирторг, Акмолин. отдел., г. Петро- павловск	п. т. 13
Всероссийский Жирсиндикат, Ураль- ское отделение	в. т. 11	Киргосторг, Акмолинское отделен., г. Петропавловск	п. т. 12
Всекобанк	на обреше	Кожмехтрест, Петропавловский	п. т. 13
Гормет, Свердловский металлурги- ческий трест	в. т. 7	Курганский Селькредсоюз	п. т. 19
Госиздат, Уральское отделение	в. т. 10	Кунгурский Промторг	в. т. 29
Госспирт, Уральское отделение	в. т. 17	„Кустмбель“, кооперативная артель Юговского зав.	п. т. 20
Госрыбсиндикат, Пермская к-ра	п. т. 2	Книжный магазин Уральск. облсоюза, г. Свердловск	п. т. 17
Госбанк, Уральская к-ра	п. т. 4	Красный копировщик	с. т. 564
Гум, Уральское отделение	п. т. 31	Ленинградский Кожтрест, Ураль- ское отделение	в. т. 14
Госпромцветмет	п. т. 32	Лысьвенско-Соинское сел.-хоз. кре- дитное т-во	с. т. 269
Госстрой, Уральское отделение	с. т. 526	Лысьвенское потребит. о-во	п. т. 27
Госстрах, Уральская к-ра	п. т. 15	Московский машинотрест, Пермское отделение	в. т. 20
Дедюхинская кооперативная артель солеваров	с. т. 429	Махорочная фабр. Всероссийского Махорсиндиката, г. Омск	п. т. 16
Диско В. В., мастерская пишущих машин	титул III отдела	„Метил“, Всеволодо-Вильвен. хими- ческий зав.	с. т. 601
Дебесский районный Кустсельсоюз	п. т. 20	Моссукуно, Уральское отдел.	на 4-й корке
Дебесское кредитное т-во	с. т. 16	Нефтесиндикат Уральская к-ра	п. т. 5
Доброфлот, Уральское отдел.	титул I отдела	Нытвенское кооператив. т-во взаимо- помощь охотника	с. т. 438
Донгостабак, Уральск. отдел.	на 1 корке		
„Жернов“, кооперат. т-во, г. Пермь	на титуле III отд.		
Златоустовский Ц. Р. К.	п. т. 6		
Златоустовский Окрсельсоюз	п. т. 6		
Златоустовский Промкомбинат	п. т. 7		

*) Надлежит читать сокращенные обозначения: в. т.—впереди текста, с. т.—среди текста, п. т.—позади текста.

Об-Иртышское Управл. рыбопром. предприят. в Тобольске	п. т. 10
Омтекстиль, в г. Омске	п. т. 16
Ощепков М. Н., мастерская пишущих машин	на титуле I отд.
Промбанк, Уральская к-ра	на 2-ой корке
Пермское Местное Хоз., управление водопровод. и канализаций	в. т. 8
Пермская товарная биржа на титуле IV отд.	
Пермсоль, солян. трест г. Усолье	в. т. 13
Петропавловский консервный завод	в. т. 14
Промвиноделие на Урале при Облзу	в. т. 19
Пермский Госпроснаб	в. т. 27
Пермский Селькустсоюз	с. т. 455
Пермсоль, Уральск. отдел.	с. т. 184
Пермск. жел. дор., отдел. подсобн. хоз. предприят., г. Свердловск	п. т. 26
Пермск. жел. дор., отдел. подсобн. хоз. предприят., г. Свердловск	в. т. 29
Пермский Промкомбинат	на 4-й корке
Сарапульский Окрпотребсоюз	в. т. 11
Свердловское Местное Хозяйство	в. т. 13
Свердловский Окрлесотдел	в. т. 23
Сельпромторг, паевое т-во Уральская к-ра	в. т. 24
Самгубторг, г. Самара	в. т. 26
Северный химическ. трест (б. Уралхим), г. Свердловск	в. т. 30
Сарапульский Промкомбинат	п. т. 3
Свердловский Промкомбинат	п. т. 11
Сонин С. И., механическ. и меднолитейная мастерская, г. Пермь	п. т. 10
Средне-Уральский горнозав. трест, г. Н.-Тагил	п. т. 11
Свердловский Окрселькустсоюз	п. т. 30
Сарапульский окрпотребсоюз	п. т. 27
Техно-химическая лаборатор. „Крупериз“, г. Пермь	на титуле II отд.
„Труженик“, Пермск. Гос. Кожзавод	п. т. 15
Типография и переплетная Лысьвенского РИК'а	п. т. 27
Турквино, Пермское отд.	на титуле IV отд.
„Транспорт“, 1-е акц. о-во, Уральское отделение	на 3-й корке
Табакотрест Крымский Урал. отд. на 1-й корке	
Торгово-Промыш. газ. г. Москва	п. т. 602

Уралтекстиль, г. Свердловск	в. т. 4
УПЭС., г. Пермь	в. т. 9
Уралторг, акц. о-во, г. Свердловск	в. т. 8
Уральская золотосплав. и химическ. лаборатория, г. Свердловск	в. т. 11
Уралсепаратор, фаб. в Перми на титуле II отд.	
Уралмет, Уральская к-ра	в. т. 31
Уралкнига из-во, г. Свердловск	п. т. 8
Уралзолото-трест, г. Свердловск	п. т. 17
Уралсибгруз, г. Свердловск	п. т. 18
Усть-Усольская кооператив. артель солевиков	п. т. 20
Ураласбест, г. Свердловск	п. т. 29
Уралгосторг, г. Свердловск	п. т. 29
Уралсельхозбанк, г. Свердловск	п. т. 30
Уралсельхозбюро, г. Свердловск	в. т. 6
Уралкомпом, г. Свердловск	в. т. 16
Уралмедторг, г. Свердловск	п. т. 21
Фотография Бабинцева П. Я., г. Пермь	п. т. 20
Фотография Маркова С. Е., г. Пермь	п. т. 28
Хлебопродукт, акц. о-во, Уральское отделение	в. т. 23
Хмель „Прима“, промышленное т-во, г. Пермь	п. т. 28
„Хмель“, торг.-промышл. т-во на титуле I отд.	
Центральное лесное управлен. Баш-республик	в. т. 20
Цато, Пермское отделение	в. т. 32
Челябинский госуд. механ. зав. им. Коллющенко, в Челябинске	в. т. 15
Челябинские госуд. камен. копи	в. т. 21
Чусовской Ц. Р. К.	с. т. 384
Челябинский Селькустсоюз	п. т. 6
Челябинский Окрпотребсоюз	п. т. 27
Э. Т. Ц. Р., Уральское отдел.	в. т. 3
Эльмаштрест, Уральск. отдел.	п. т. 1
„Экономика“, журнал г. Пермь	п. т. 23
Южурал, металлур. трест, г. Златоуст	в. т. 5
Южно - Уральский Райпотребсоюз, г. Златоуст	п. т. 6
„Ярославед“, т-во махорка, г. Пермь	с. т. 363

З а м е ч е н н ы е о п е ч а т к и .

Страница	Строка	Н а п е ч а т а н о	Следует читать
17	19 сверху	запоздала	запоздалая
25	20 сверху	экономический	экономической
32	5 снизу в. т. в объявлении	Дебессях	Дебессы
42	6 сверху	в Перми Митрофаньевская	в Перми и Митрофаньевская
91	8 сверху в таблице	хозяйствен. аптекарской посуды 2240 шт. и 2717 шт.	хозяйственно-аптекарской посуды 2240 тыс. шт. и 2717 тыс. шт.
95	8 сверху	справочник за 1914 г.	справочник за 1924 г.
132	27 сверху	Прикамсий	Прикамский
156	16 снизу в 3 столбце таблицы	валовая продукция	валовая продукция в черв. руб.
220	17 снизу	9877 д.	9877 тыс. десят.
220	18 снизу	7266617 тыс. д.	7.266.617 десят.
248	23 снизу	(2682 тыс. десят.	(2682 т. д.)
249	20 снизу	вовсе или	вовсе, или
268	4 сверху	прибрежную полосу	приоксанскую полосу
457	21 снизу	итальянцы	итальянки
457	18 снизу	от 3—50 коп.	от 30—50 коп.
XII	7 снизу в объявлении в. т.	шалют	шамот

ОТДЕЛ I-й.

О Б Щ И Й

Историко-революционный календарь. Календарь природы. Государство СССР. Природа и климат Урала. История Урала. Итоги административного и хозяйственного районирования Урала.

ДОБРОВОЛЬНЫЙ ФЛОТ.

Народное Пароходно-Транспортное предприятие, основанное в 1878 г.

УРАЛЬСКОЕ ОБЛАСТНОЕ ОТДЕЛЕНИЕ: г. Свердловск, улица Ленина, д. № 43.

ПРАВЛЕНИЕ В МОСКВЕ: Ильинка, Б.-Черкасский пер., № 2.

КОНТОРЫ и АГЕНТСТВА во всех городах СССР и за границей.

Морское и речное пароходство, экспедиция и транспортирование грузов по морским, речным, железным дорогам и гужевым путям во все города СССР и за границу, хранение на складах, страхование от огня и хищений и выполнение всех др. транспортных поручений.

==== Ставки самые минимальные. =====



МАСТЕРСКАЯ М. Н. ОЩЕПКОВА.

Адрес: г. Пермь, Оханская, 67¹.

Телефон № 2-20.

СПЕЦИАЛЬНЫЙ РЕМОНТ:
ПИШУЩИХ МАШИН всех систем, **АРИФМОМЕТРОВ,**
РОТАТОРОВ, НУМЕРАТОРОВ и СЧЕТНЫХ КАСС.

ВСЕГДА В ЗАПАСЕ все части и **ВАЛЫ** для
всех систем машин.

На время ремонта клиентуре отпускаются собственные машины.

— За ремонт полная гарантия. —



Требуйте хмель с маркой „МЕДВЕДЬ С КРУЖКОЙ“.

Хмеле-Сортировочно-Прессовочное Производство
Торгово-Промышленного Товарищества

= „ХМЕЛЬ“ =

под наблюдением опытного мастера Павла Федоровича Матвеева.

ПРИНИМАЕТ ЗАКАЗЫ:

для пивоваренных заводов, развеска в картонные коробки по
5 килограмм и для мелочной торговли 100, 200 и 400 грамм.

— Прейс-Куранты высылаются по запросу. —

Выполнение заказов аккуратное и добросовестное.

Хмель свежий и ароматичный. — За качество хмеля Т-во ручается.

Адрес: для телеграмм — Пермь, „Хмель“.

„ писем — Пермь, Пермская, 122, „Т-ву Хмель“.

Завод: Пермь, Займка, 23 линия, № 10.

Историко-революционный календарь на 1925 г.

Я Н В А Р Ь.

1. **Четверг.** Подавление вооруженного декабрьского восстания в Москве царским правительством в 1905 г. Закон об уравнен. женск. прав с мужск. в области ученой и учебн. деятельн. в 1912 г.
2. **Пятница.** Декрет о гражданском браке в 1918 г. Сдача Порт-Артура в 1905 году. Образ. Сов. власти в Латвии в 1919 г. Признание правит. РСФСР незав. Финляндии в 1918 г. Восстание в Ростове н/Д. в 1905 г.
3. **Суббота.** Декрет СНК о Революционных Трибуналах в 1918 г. Образование Советской власти в Белоруссии в 1919 году. Подавление вооруженного восстания в Москве в 1906 (1905) г.
4. **Воскресенье.** Вынесен смертный приговор по делу петрошевцев в 1850 г. Рождение поэта Некрасова в 1821 г. 1-е собрание организованного Ст. Халтуриным „Северо-Русского Рабочего Союза“ в 1879 г. Выход газеты „Вперед“—заграничного лег. номера больш. под ред. В. И. Ленина, в 1905 г. Опублик. инстр. о правах и обязан. Совет. в 1918 г.
5. **Понедельник.** Декрет о новом правописании в 1918 г. Опубликовано постановление СНК об электрификации РСФСР в 1922 г.
6. **Вторник.** Начало восстания спартаковцев в Берлине в 1919 г.
7. **Среда.** Нота итальянского правительства к тов. Ленину с приглашением на Международную конференцию в 1922 г. Открытие конф. союзников в Каннах в 1922 г. Рожд. матем. физика и астронома Ньютона в 1642 г.
8. **Четверг.** Смерть Некрасова в 1878 г. Взятие Красной армией Красноярска и 60.000-й армии Колчака в 1920 г. 14 пунктов Вильсона в Париже в 1918 г.
9. **Пятница.** Основание Российской Академии Наук в 1725 г.
10. **Суббота.** Краковское заседание ЦК РС-ДРП в 1914 г. Дон объявляется Советской Республикой в 1918 г. Расстрел делегации Русского Красного Креста в Польше в 1919 г.
11. **Воскресенье.** Стачка 30.000 рабочих в Иваново-Вознесенске в 1898 г. Первый съезд партии с.-р. в 1906 г. Воззвание Крыленко о создании Красной арм. в 1918 г. Смерть Галилея в 1641 г. Начало оккупации Рура союзниками в 1923 г.
13. **Вторник.** ВЦИК, Профинтерн, Коминтерн и КИМ заявляют протест против оккупации Рурского бассейна в 1923 г. Выход в Москве первой в России газеты в 1703 г.
14. **Среда.** Перв. покушен. на Ленина в Ленингр. в 1918 г. Подавл. восст. спартаковц. в 1919 г. Начало в России празднования нового года ст. ст. вместо 1-го сентября в 1709 г.
15. **Четверг.** Убийство К. Либкнехта и Розы Люксембург в 1919 г. В Сибири Советская власть в 1920 г. Родился писатель Грибоедов в 1795 г. Военное восстание декабристов на Юге в 1826 г.
16. **Пятница.** Открылась XIII конференция РКП, на которой обсуждался вопрос о внутри-партийной демократии в 1924 г. Начало забастовки на Путиловском заводе в С.-Петербурге в 1905 г.
17. **Суббота.** Перемирие союзников с Германией. Временное прекращение мировой войны в 1919 г. Родился физик Вениамин Франклин в 1706 г.
18. **Воскресенье.** Объявление декларации прав трудящихся, по которой Россия объявляется Республикой Советов Р. С. и К. Д. в 1918 г. Открытие III-го Всероссийского Съезда Советов в 1918 г. Открытие и разгон „Учредительного Собрания“ 1918 г.
19. **Понедельник.** „Морозовская“ стачка рабочих в Орехове-Зуеве в 1885 г. Всеобщая стачка в Польше в 1905 г. Открытие XI-го Съезда Советов РСФСР в 1924 г.
20. **Вторник.** Всеобщая стачка рабочих в С.-Петербурге в 1905 г.
21. **Среда.** Умер вождь русского и мирового пролетариата В. И. Ульянов (Ленин). Казнь Людовика XVI францужек. в 1793 г. Рожд. изобретат. паровой машины Джемса Уатта в 1736 г.
22. **Четверг.** Расстрел рабочих, шедших с петицией к царю в 1905 г. Съезд трудящихся Дальнего Востока в Москве в 1922 г.
23. **Пятница.** Публичная казнь Емельяна Пугачева в Москве в 1775 г. Польское восстание в 1863 г. Забастовка 100.000 рабочих в Рурском бассейне в 1923 г.
25. **Воскресенье.** Образование коммунистической партии в Италии в 1921 г. Основание Московского Университета в 1775 г.
26. **Понедельник.** II Съезд Советов СССР в 1924 г. Опубликование декрета ВЦИК об образовании Дагестанской и Горской республик в 1921 г.
27. **Вторник.** *Похороны В. И. Ленина в 1924 г.* Рождение Салтыкова-Щедрина в 1826 г.
28. **Среда.** Всеобщая стачка в Германии за мир в 1918 г. Революция в Финляндии в 1918 г. Декрет о создании Красной армии в 1918 г.
29. **Четверг.** Манифест британской раб. партии и труд'юнионов с требованием мира с РСФСР в 1920 г. Рождение Чехова в 1860 г.
30. **Пятница.** Казнь английского короля Карла I-го Стюарта в 1644 г.
31. **Суббота.** Взятие Оренбурга отрядами Красной гвардии в 1918 г.

ФЕВРАЛЬ.

1. **Воскресенье.** Декрет о прекращении выдачи денег на содержание церквей и духовенства в 1919 г. Всеобщая забастовка в царстве Польском в 1905 г. Крупная забастовка лысьвенских рабочих в 1905 г.
2. **Понедельник.** Смерть Менделеева в 1907 г. Открытие первого рабочего факультета в Москве в 1919 г. Умер изобретатель книгопечатания Гутенберг в 1468 г. Первая перепись (ревизия) населения России в 1719 г. Англия признала СССР де-юре в 1924 г.
3. **Вторник.** Возвращение В. И. Ленина из Сибирской ссылки в 1900 г. Декрет Сов. власти о непризнании обязательства оплачивать государственные займы, внешние и внутренние, в 1918 году.
4. **Среда.** Занятие Красными войсками Херсона и Николаева в 1920 г. Выход интернационалистич. газеты „Наше Слово“ в Париже в 1913 г. В Финляндии пролетариат у власти в 1918 г. Приговор по делу 193-х о революц. пропаганде, в Империи приговорены к каторге 10 человек: Шашко, Брешко-Брешковская и др. в 1878 г.
5. **Четверг.** Декрет об отделении церкви от государства и школы от церкви в 1918 г. ВЦИК признает независимость Белорусской республики в 1919 г. Опубликован декрет о всеобщей трудовой повинности в 1920 г. Вера Засулич стреляет в Трепова в 1878 г.
6. **Пятница.** Род. критик А. Добролюбов в 1836 г.
7. **Суббота.** Родился Томас Мор—автор „Утопии“ в 1478 г. Родился социалист Щар Фурье в 1572 г. Италия признала СССР де-юре в 1924 г. В Иркутске расстрелян Колчак в 1920 г.
8. **Воскресенье.** Занятие Советскими войсками г. Одессы в 1920 г. Декрет о введении нов. статьи в России в 1919 г. Умер вождь анархистов Кропоткин в 1921 г.
9. **Понедельник.** Принят ВЦИК-ом законопроект о социализации земли в 1918 г. Начало русско-японской войны 1904 г. Рождение Менделеева в 1834 г.
10. **Вторник.** Опубликован декрет об аннулировании царских займов в 1918 г. В заседании мирной конференции т. Троцкий заявляет, что правительство РСФСР объявляет состояние войны прекращенным. Делегация не подписывает Брестского мира в 1918 г.
11. **Среда.** Приговор по делу В. И. Ленина в 1897 г. Умер Пушкин в 1837 г. Раскрытие контр-революционного заговора эстляндских баронов против Советской России в 1918 г.
12. **Четверг.** В Германии арестован тов. Радек в 1919 г. Хива занята красными повстанцами в 1920 г. Родился Ч. Дарвин в 1709 г. Подавлено белогв. восст. в Карелии в 1922 г. Норвегия признала СССР де-юре в 1924 г. Умер Грибоедов в 1829 г.
13. **Пятница.** В. И. Ленин ссылается царским правительством в Сибирь в 1897 г. Декрет о биржах труда в 1918 г. Учреждение полицейского надзора за фабрично-заводским населением в 1899 г. Родился баснописец Крылов в 1868 г.
14. **Суббота.** Первая междусоюзническая социалистическая конференция в 1915 г. Резолюция ВЦИК об организации Красного Флота в 1918 г. Опубликовано положение о социалистическом землеустройстве в 1919 г.
15. **Воскресенье.** Николай II отменил Финляндскую конституцию в 1899 г.
16. **Понедельник.** Участники Финляндской конференции большевиков приговорены к ссылке в Сибирь в 1915 г. Верное совещание РСДРП в 1916 г. Опубликован декрет об организации Института Красной профессуры в 1921 г. Декрет об изъятии церковных ценностей в 1922 г.
17. **Вторник.** Убийство Калевым вел. кн. Сергея Александровича в 1905 г.
18. **Среда.** Взрыв в Зимнем Дворце, произведенный Степаном Халтуриним в 1880 г. Род астр. Галлея в 1564 г. При ВЦИК'е учрежд. комиссия по улучшению быта детей в 1921 г.
19. **Четверг.** Род. великий астроном Ник. Коперник в 1473 г.
20. **Пятница.** Декрет об организации совхозов в 1919 г. Австрия признала СССР де-юре в 1924 г.
21. **Суббота.** Полчища германского империализма двинулись, после брестских переговоров, в Россию. ВЦИК объявляет социалистическое отечество в опасности в 1918 г. Основ. Петроградского университета в 1819 г.
22. **Воскр.** Род. Август Бебель в 1840 г. Занятие Красными войсками Архангельска в 1920 г.
23. **Понедельник.** В Мюнхене Советская республика в 1919 г. Годовщина Красной армии в 1918 г. Декрет о переводе учебн. завед. в ведение Наркомпроса в 1918 г.
24. **Вторник.** ВЦИК принимает условия Брестского мира. Германцы занимают Псков в 1918 г. Умер математик Лобачевский в 1865 г. Провозглашение Республики во Франции в 1848 г.
25. **Среда.** Самоожжение в Петроп. крепости М. Ф. Ветровой, обвинявшейся в принадлежности к партии „Народной Воли“, вследствие насилия над нею тюремщиков в 1897 г. Студенты устроили по этому поводу демонстрацию 4 марта. Грузия—независимая Сов. рес. в 1921 г.
26. **Четверг.** Умер народный комиссар почт и телеграфов т. Подбельский в 1920 г. Родился В. Гюго в 1802 г.
27. **Пятница.** Покушение Карповича на убийство мин. нар. просв. Боголенова в 1901 г. Предавание суду правых эсеров в 1922 г. Лондонская конфер. социалистов союзнических стран 1915 г.
28. **Суббота.** Заключен дружественный договор РСФСР с Афганистаном в 1921 г. Казнь польского революционера Симона Конарского, пытавшегося поднять восстание в Польше, в 1839 г.

М А Р Т.

1. **Воскресенье.** Заключение русско-шведского торгового договора в 1922 г. Началась мартовская революция в южной Германии в 1848 г. Откр. 1-й типографии в России в 1564 г.
2. **Понедельник.** Приговорен к повешанию лейтенант Шмидт—руководитель восстания Черноморского флота в 1906 г. 1-й Конгресс III-го Коммунистического Интернационала в 1919 г. Кронштадтское восстание в 1921 г.
3. **Вторник.** Подписан Брестский мир в 1918 г.
4. **Среда.** Умер писатель Гоголь в 1852 г. Заключение союзного договора и экономического соглашения с Бухарской советской республикой в 1921 г. Издан декрет о праве граждан изменять свою фамилию в 1918 г. Открылась публичная библиотека в Петрограде в 1812 г. Крестьянская реформа в России в 1861 (19 февр.).
5. **Четверг.** Учреждена Государственная Дума в 1906 г. Бернская конференция заграничных секций большевиков в 1913 г. Открылся VII съезд РС-ДРП большевиков в 1918 г. Суд над 50 борцами за освобождение трудящихся в 1877 г. Отлучение Л. Н. Толстого от церкви в 1900 г.
6. **Пятница.** Декрет об упразднении судов над малолетними в 1920 г.
7. **Суббота.** Декрет о народном суде в 1918 г.
8. **Воскресенье.** Съезд РС-ДРП (большевики) принял для партии название „Российской Коммунистической Партии“ в 1918 г. X съезд РКП в 1921 г. Международный день работниц. Белогвардейский переворот на Дальнем Востоке в 1918 г.
9. **Понедельник.** Началась революция в Вене в 1848 г.
10. **Вторник.** Забастовка рабочих Чусовского завода, требовавших возобновления расценок в 1907 г. и всеобщего обращения в 1917 г. Переезд Правительства РСФСР в Москву в 1918 г. Родился поэт Тарас Шевченко в 1814 г. Всеобщая забастовка в Петрограде в 1917 г.
11. **Среда.** Указ царя о роспуске Государственного Совета и Государственной Думы. Дума постановила не расходиться. Манифест большевиков призывает к созданию Временного Правительства. Демонстрации в 1917 г. Начало стачек в металлообрабатывающей и машиностроит. промышленности в Англии (до 800.000 чел.) в 1822 г.
12. **Четверг.** Началась Февральская революция. Образовался временный комитет Государственной Думы. Образован Петроградский совет рабочих депутатов в 1917 г. Образовалась Закавказская Социалистическая Федеративная Советская Республика в 1922 г.
13. **Пятница.** Заключен мирный договор с Польшей в Риге в 1921 г. Стачки на нефтяных промыслах в Батуме из-за увольнения 420 рабочих за „неблагонадежность“ в 1902 г.
14. **Суббота.** Народовольцами убит имп. Александр II-й в 1881 г. Умер Карл Маркс в 1883 г.
15. **Воскресенье.** Образовалась коммунистическая партия в Швейцарии в 1919 г. Продразверстка заменена налогом в 1921 г. Николай II отрекся от престола. Образовалось Временное Правительство во главе с князем Львовым в 1917 г.
16. **Понедельник.** Умер председатель ВЦИК Я. Свердлов в 1919 г. Константинополь занят войсками Антанты в 1920 г. Заключен торговый договор между Россией и Турцией в 1921 г.
17. **Вторник.** Демонстрация студентов в С.-Петербурге на Казанской площади, окончившаяся жестоким избиением демонстрантов и арестом около 1500 чел., в 1901 г.
18. **Среда.** Вышел первый номер „Правды“ в 1917 г. Образование Парижской Коммуны в 1871 г. Открылся VIII съезд РКП в 1919 г.
19. **Четверг.** Ум. поэт Ап. Ник. Майков в 1897 г.
20. **Пятница.** Ветушение красных войск в Батум в 1921 г.
21. **Суббота.** Арестован Николай II и его жена в 1917 г. Генеральная забастовка в средней Германии в 1921 г.
22. **Воскресенье.** Умер писатель Гете в 1832 г.
23. **Понедельник.** Введение 8-ми часового рабочего дня в Петрограде в 1917 г.
24. **Вторник.** Образована Башкиро-Татарская республика в 1918 г. Международная женская конференция в Берлине в 1915 г.
25. **Среда.** Вышел первый листок „Земля и Воля“ в Петербурге в 1879 г.
26. **Четверг.** Расстрел рабочих в Златоусте в 1903 г.
27. **Пятница.** Родился Максим Горький в 1868 г. XI съезд РКП в 1922 г. Петроградский Совет выпустил воззвание о мире без аннексий и контрибуций в 1917 г.
28. **Суббота.** IX съезд РКП в 1920 г. Родился Вильгельм Либкнехт в 1826 г. Петр I ввел гражданскую азбуку в 1708 г.
29. **Воскресенье.** Побег из Обдорской ссылки Л. Троцкого в 1907 г. Владикавказ занят Красной армией в 1920 г.
30. **Понедельник.** Открыт Ладожский канал в 1731 г. Предс. ВЦИК избран М. Калинин в 1919 г.
31. **Вторник.** Окончилась Крымская война в 1856 г. Умер ученый Ньютон в 1727 г. Открылась первая женская гимназия в России 1858 г.

А П Р Е Л ь.

1. **Среда.** Расстрелян в Кронштадте революционер-моряк Н. Суханов в 1882 г.
2. **Четверг.** Вооруженное сопротивление и убийство политических ссыльных в Якутске („Якутская трагедия“) в 1899 г.
3. **Пятница.** Открытие конференции с участием представителей трех Интернационалов в 1922 г.
4. **Суббота.** Казнь С. Халтурина и Желвакова в Одессе в 1882 г.
5. **Воскресенье.** Величественные похороны жертв февральской революции на Марсовом поле в Петрограде в 1917 г.
6. **Понедельник.** Образовалась независимая Германская социалистическая партия в 1917 г. Декрет о рабоче-крестьянской милиции в 1919 г.
7. **Вторник.** Родился Герцен в 1812 г. В Баварии образовалась советская республика в 1919 г. Коммунистическая партия Америки сливается с рабочей партией в 1923 г.
8. **Среда.** Забастовка рабочих Воткинского завода, подавленная войсками, при этом многие рабочие подвергнуты телесному наказанию, в 1902 г.
9. **Четверг.** Начало крестьянских волнений в Полтавской губ. в 1902 г. Аграрные волнения на Кавказе в 1905 г.
10. **Пятница.** Вооруженное выступление анархистов в Москве в 1918 г. Опубликовано положение о государственных трестах в 1923 г. Открылась конференция в Генуе в 1922 г.
11. **Суббота.** Открылось совещание делегатов Советов солдатских и рабочих депутатов в Москве в 1917 г. Родился Ф. Лассаль в 1825 г. Петром I издан первый воинский устав в 1716 г. Поражение спартаковцев в Германии. Правительство занимает войсками Рурскую область в 1920 г. Первый бюллетень о здоровье В. И. Ленина в 1923 г.
12. **Воскресенье.** Разоружение анархистов в Москве в 1918 г. Опубликовано декрет о ревтрибуналах в 1918 г. Высадка английского десанта в Мурманске в 1918 г.
13. **Понедельник.** Присяжные оправдали Веру Засулич, стрелявшую в Трепова в 1878 г. Прибытие в Россию эмигр. Г. В. Плеханова, проб. в изгнании 40 лет, в 1917 г.
14. **Вторник.** Покушение Соловьева на Александра II в 1879 г. Народный бунт в Ростове-на-Дону. Бегство полиции. Город три дня находился в руках народа в 1879 г.
15. **Среда.** Убийство министра внутр. дел Сипягина Балмашевым в 1902 г. Софья Перовская казнена в 1881 г.
16. **Четверг.** *Приезд из эмигр. В. И. Ленина* в 1917 г.
17. **Пятница.** Расстрел безоружных рабочих на Ленских приисках в 1917 г. Первое выступление тов. Ленина с призывом „Вся власть советам“ в 1917 г. XII Съезд РКП (б.) в 1923 г.
18. **Суббота.** Всеобщая забастовка металлистов в Берлине в 1917 г.
19. **Воскресенье.** Погром в Кишиневе в 1903 г. Умер естествоиспытатель Чарльз Дарвин в 1882 г. Открыт северный полюс путешеств. Пири в 1909 г. Умер Кюри, открывший радий, в 1906 г.
20. **Понедельник.** Образовался революционный комитет в Константинополе в 1919 г.
21. **Вторник.** Первая обще-городская конференция работниц в Москве в 1919 г.
22. **Среда.** Декрет о национализации внешней торговли в 1918 г. Протест рабочего Интернационала против русского самодержавия в 1901 г.
23. **Четверг.** *Родился В. И. Ленин* в 1870 г.
24. **Пятница.** Восстание в Дублине (Ирландия) в 1916 г.
25. **Суббота.** „Вездненское дело“ Казанской губ. (процесс крестьян, отказавшихся подчиниться правительству. распоряжениям) в 1861 г.
26. **Воскресенье.** Декрет ВЦИК об обязательном военном обучении в 1918 г. Убит начальник саратовской тюрьмы в 1906 г. Суд в Москве над церковниками, сопротивлявшимися изъятию ценностей для помощи голодающим. Постановлено привлечь к ответственности патриарха Тихона в 1922 г.
27. **Понедельник.** Хива объявлена Хоризмийской советской республикой в 1920 г. Открылась Петроградская городская конференция большевиков в 1917 г.
28. **Вторник.** Умер известный ученый Тимирязев в 1920 г. IV Стокгольмский объединительный съезд РС-ДРП в 1906 г. Процесс А. Ульянова по делу о покушении на Александра III в 1887 г. Присоединение Литвы к России в 1795 г.
29. **Среда.** Провозглашение Советской Республики в Баку в 1920 г.
30. **Четверг.** Вышел первый номер „Рабочего Дела“—органа союза русских социал-демократов в 1899 г. Отменено телесное наказание и наложение клейма в 1863 г. Избиение в Ярославле царскими войсками безоружных рабочих в 1896 г. Указ о веротерпимости в 1905 г.

М А Й.

1. **Пятница.** День Интернационала.
2. **Суббота.** Начало книгопечатания в России в 1568 г.
3. **Воскресенье.** Крупные волнения, митинги и демонстрации в Петрограде, в связи с захватнической нотой Временного Правительства от 18 апреля. Неудачная попытка Корнилова (тогда командующ. Петрогр. Окр.) устроить кровавую баню народу на Дворцовой площади в 1917 г.
4. **Понедельник.** Декрет Совнаркома о введении трудового продовольственного пайка в 1920 г. Присоединение Польши к России 1815 г. Стачка 32.000 металлстов в Чехо-Словакии в 1922 г.
5. **Вторник.** День рабочей печати. Родился К. Маркс в 1818 г.
6. **Среда.** Расстрелян вождь эстонских рабочих Кингиссеп в 1923 г. Патриарх Тихон привлекается к суду в 1922 г. Поляки захватывают Киев в 1920 г. В Бессарабии образовано временное Рабоче-Крестьянское Правительство в 1918 г. В Лодзи забастовало 100.000 раб. в 1892 г.
7. **Четверг.** Кинтальская конференция социалистов, предложившая принять все меры к ликвидации войны, в 1916 г. Всероссийская конференция РС-ДРП (б) в 1917 г.
8. **Пятница.** Объявлена программа чартистов в Англии в 1883 г. Умер химик Химик Лавуазье в 1794 г.
9. **Суббота.** Начало субботников по инициативе рабочего Ив. Буракова (на Казанск. жел. дор.) в 1919 г.
10. **Воскресенье.** В Лозанне, в отеле „Сесиль“, убит советский представитель тов. Воровский, тяжело ранены: сотрудник Дивильковский и спец. корр. „Роста“ Арнс. Гнусное убийство совершено фашистами, выпустившими до 10 выстрелов. в 1923 г.
11. **Понедельник.** Издан закон против социалистов в Германии в 1878 г.
12. **Вторник.** Покушение на Николая I в Варшаве в 1829 г. Попытка восстания „Общества Времен Года“ в Париже (Бланки) в 1839 г.
13. **Среда.** Стачка 70.000 текстильщиков в Прирейнской области в 1922 г. V Всероссийский съезд РС-ДРП в Лондоне в 1907 г.
14. **Четверг.** I Конгресс Французской коммунистической партии в 1921 г. Первое празднование 1 мая в Петербурге в 1891 г. Умер социалист-утопист Оуэн в 1871 г. Декрет о хлебной монополии и отобрании излишков в 1918 г.
15. **Пятница.** Образование Дальне-Восточной Республики в 1920 г. Изданы временные правила о недопущении евреев в села и деревни в 1882 г.
16. **Суббота.** Уничтожение Вандомской колонны в Париже в 1871 г. Казнь Балмашева в Шлиссельбургской крепости в 1902 г.
17. **Воскресенье.** Открылся Всероссийский съезд крестьянских депутатов в 1917 г. IV Всероссийский съезд профсоюзов в 1921 г. Приезд в Россию т.т. Троцкого и Раковского в 1917 г. Последнее пленарное заседание Генуэзской конференции в 1922 г.
18. **Понедельник.** Присоединение коммунистических партий Чехо-Словакии к III Интернационалу в 1921 г. Побег из ссылки за границу В. И. Ульянова (Н. Ленина) в 1900 г.
19. **Вторник.** Забастовка в Катав-Ивановском заводе—треб. 8-мичасового раб. дня, в 1905 г.
20. **Среда.** Фрид Адлер приговорен к смертной казни за убийство австрийского министра в 1917 г. Похороны тов. Воровского в 1923 г. 2½ Интернационал признал необходимость самороспуска в 1923 г.
21. **Четверг.** Последнее заседание Парижской Коммуны в 1871 г. Повешены в Шлиссельбургской крепости А. Ульянов, Андреюшкин и др. за покушение на Александра III-го в 1887 г.
22. **Пятница.** Падение Парижской Коммуны в 1871 г. Создание в Германии социалдемократической партии на съезде в Гота в 1875 г. В Россию приехали 217 эмигрантов (Рязанов, Дунаровский и др.) в 1917 г. Начало контр-революции в Латвии. Расправа с коммунистами и рабочими в 1919 г. В Екатеринбурге вышел первый номер „Крестьянской Газеты“ в 1923 г.
23. **Суббота.** Казнь Калыева в Шлиссельбурге в 1905 г.
24. **Воскресенье.** Ответ Советского Правительства на ноту Керзона в 1923 г. Смерть астронома Коперника в 1543 г.
25. **Понедельник.** Первое столкновение с чехо-словаками в 1918 г.
26. **Вторник.** Открылась Всероссийская конференция РКП, принявшая резолюцию о новой эконом. политике, в 1921 г.
27. **Среда.** Грузия объявила себя независимой в 1918 г. Казнь Бабефа, коммуниста, в 1797 г. Гибель русского флота при Цусиме в 1905 г. Выход органа большевиков „Пролетарий“ под редакцией В. И. Ленина в 1905 г. Основание Петербурга в 1703 г.
28. **Четверг.** Учр. „Универсальной лиги для популяризации идеи всеобщего союза государств“.
29. **Пятница.** Образование Татарской Советской Социалистической Республики в 1920 г. В Россию прибыл Кропоткин в 1917 г. Присоединение Бессарабии в 1812 г.
30. **Суббота.** Сожжение гор. Борисова польскими войсками в 1920 г. Образование Кронштадтской республики. Кронштадтский Совет Раб. и Солд. Депут. устранил комиссара Временного Правительства в 1917 г.
31. **Воскресенье.** Декрет СНК о введении обязательного и совместного обучения в 1918 г.

И Ю Н Ь.

1. **Понедельник.** Образование Коммунистической партии в Бельгии в 1921 г.
2. **Вторник.** Начало восстания Уота Тайлера в Англии в 1381 г. Падение жирондистов во Франции в 1793 г.
3. **Среда.** Родился Бакунин в 1814 г. Умер итальянский революционер Гарибальди в 1882 г. Французский конгресс ж.-д. и Бельгийская коммунистическая партия присоединились к III Коммунистическому Интернационалу в 1921 г.
4. **Четверг.** Восстание силезских ткачей в Германии в 1844 г. В Бергене (Норвегия) образовался Совет рабочих депутатов в 1918 г.
5. **Пятница.** Умер Плеханов в 1918 г. Заключен русско-чешский торговый договор в 1922 г. Процесс первого Южно-русского союза в Одессе в 1877 г. Восстание „Друзей народ.“ в Париже в 1832 г. Учрежден Государственный Банк в России в 1762 г.
6. **Суббота.** Начало стачки петербургских текстильщиков (30—40 тыс. рабочих) в 1896 г. Поднялся на воздух первый русский аэроплан в 1910 г.
7. **Воскресенье.** III съезд эсеров в Москве в 1917 г. Расширенный Исполком Коминтерна в 1922 г.
8. **Понедельник.** Отказ нескольких полков на фронте выступать на позиции в 1917 г. Начался процесс эсеров в Москве в 1922 г.
9. **Вторник.** Декрет о праве убежища для всякого иностранца, преследуемого на родине за политические или религиозные правонарушения, в 1918 г.
10. **Среда.** Повешен Соловьев, покушавшийся на Александра II-го в С.-Петербурге, в 1879 г. Умер Белинский в 1848 г.
11. **Четверг.** Бунт в Екатеринославе на Брянском заводе в 1898 г.
12. **Пятница.** Декрет ВЦИК об организации комитетов крестьянской бедноты в 1918 г. Взятие Красными войсками Киева в 1920 г.
13. **Суббота.** Постановление ЦК большевиков о необходимости взять власть в 1917 г.
14. **Воскресенье.** Опубликован проект программы РС-ДРП от редакции „Искры и Зари“ в 1902 г. Опубликован закон о трудовом землепользовании в 1922 г. Подписано перемирие с Германским правительством Украины. ВЦИК исключает из своего состава эсеров и меньшевиков в 1918 г. Закон об установлении 11½ часов. рабочего дня в 1897 г.
15. **Понедельник.** Провозглашение советской власти в Реште (Церсия) в 1920 г. Начало Гаагской конференции в 1922 г.
16. **Вторник.** Процесс декабристов в 1826 г. Распущена II Государственная Дума. Арестованы с.-д. депутаты в 1907 г. Открылся I съезд Советов Р. и К. Депутатов в 1917 г. Расстрел рабочих, женщин и детей в Ив.-Вознесенске в 1905 г.
17. **Среда.** Праздник и парад на Красной площади в Москве в честь II Конгресса III Интернационала 1921 г. Национальное собрание во Франции в 1879 г. Секретный циркуляр о запрещении украинской литературы в 1876 г.
18. **Четверг.** Принято положение об учреждении Социалистической академии общественных наук в 1918 г. Разгром армии Наполеона в битве под Ватерлоо в 1815 г.
19. **Пятница.** Казнь Степана Разина в 1670 г. В Казани расстреляны 3 офицера и 1 французский гражданин за попытку к восстанию в Поволжье в 1864 г. В Севастополе власть перешла к Совету Раб. и Солдат. Депутатов в 1917 г.
20. **Суббота.** Людовик XVI Французский убежал из Парижа и арест его в 1791 г. Убийство т. Володарского в Петрограде в 1918 г.
21. **Воскресенье.** Родился Вольф — „борец пролетариата“, которому Маркс посвятил первый том „Капитала“ в 1809 г. Дело чигиринских крестьян в Киеве (заговор, во главе которого стояли Степанович и Брейч) в 1879 г. Введение в России урядников в 1878 г. Открытие I народного училища в Петербурге в 1873 г.
22. **Понедельник.** III-й конгресс III-го Коммунистического Интернационала в Москве в 1921 г. Революционные волнения в Париже в 1848 г.
23. **Вторник.** Германия ратифицирует Рапальский договор в 1922 г. Национальное собрание во Франции отказывается разойтись в 1889 г. Провозгл. Азербейджанской Респ. в 1918 г.
24. **Среда.** Дело Обнорского (одного из основателей „Сев.-Рур. Раб. Союза“) в 1880 г. Убийство Ратенау в Германии в 1922 г. Белогвардейский заговор в Венгрии в 1919 г. Восстание рабочих в Париже в 1848 г.
25. **Четверг.** Вышел первый том „Капитала“ Карла Маркса в 1867 г. Опубликован декрет о подоходном налоге с учреждений в 1923 г. Смерть революционера и поэта Огарева в Лондоне в 1877 г. Введение метрической системы мер во Франции в 1800 г.
26. **Пятница.** Чтение приговора Чернышевскому в 1864 г. Подавление рабочего восстания в Париже. Массовые расстрелы в 1848 г.
27. **Суббота.** Восстание матросов на броненосце „Князь Потемкин“ и других судах Черноморского флота в 1905 г. Первое заседание Гаагской конференции в 1922 г. Исключение из Центрального К-та Советов Р. С. и Кр. Депутатов партии меньшевиков и правых эсеров, как „пособников контр-революции“ в 1918 г.
28. **Воскресенье.** Подписан Версальский договор Антанты с Германией в 1919 г. Ляпедский съезд революционеров в 1879 г.
29. **Понедельник.** Керенский приказывает наступать. Открылась Всероссийская конференция фронтовых и тыловых организаций большевиков в 1917 г.
30. **Вторник.** Декрет о национализ. наиболее крупных и важных отраслей промысл. в 1918 г.

И Ю Л Ь.

1. **Среда.** Грандиозная демонстрация в Петрограде с лозунгами „Вся власть Советам“, „Против политики наступления“, „Долой министров капиталистов“ в 1917 г. Умер Михаил Бакунин в 1876 г.
2. **Четверг.** Казнь средневекового коммуниста Дольчино (Италия) в 1307 г. I-й Всемирный конгресс красных профсоюзов в 1921 г.
3. **Пятница.** Французская коммунистическая партия примкнула к III-му Интернационалу в 1920 г. I-й международный съезд красных профессиональных союзов в 1921 г.
4. **Суббота.** V Всероссийский съезд Советов в 1918 г. Принята Союзная конституция сессией ЦИК СССР в 1923 г. Учреждено первое страховое от огня общество в 1827 г. Родился итальянский революционер Гарибальди в 1807 г.
5. **Воскресенье.** Арестован секретарь исполкома Коминтерна тов. Коларов в Софии в 1923 г. Закон о защите республики в Германии в 1922 г. Декрет о сдаче предприятий в аренду в 1921 г. I Всероссийский съезд работников печати в 1918 г.
6. **Понедельник.** Левые эсеры убили германского посла графа Мирбаха с целью вовлечь Россию в войну с Германией. Мятеж в Ярославле. Мятеж левых эсеров в Москве и Муравьева на фронте в 1918 г. Появление книги Дарвина „Происхождение видов“ в 1859 г. Сожжен реформатор Иоганн Гусс в 1415 г.
7. **Вторник.** Расстрел бастующих железнодорожников в Чикаго (Сев. Америка) в 1894 г. Разгром банд барона Унгерна в Монголии в 1921 г.
8. **Среда.** Организация Советов во многих городах Италии в 1917 г.
9. **Четверг.** Всеобщая забастовка рабочих на Украине в 1917 г.
10. **Пятница.** V-й Съезд Советов принимает Конституцию РСФСР в 1918 г.
11. **Суббота.** Белогвардейское восстание в Арзамасе, Муроме, Ростове и Рыбинске. Полковник Муравьев покончил самоубийством в 1918 г. Покорение царизмом Хивы 1873 г.
12. **Воскресенье.** Заключен мирный договор с Литвой в 1920 г.
13. **Понедельник.** Убит Мюрат, вождь французской революции, в 1793 г. Первое заседание президиума ЦИК СССР в 1923 г.
14. **Вторник.** Взятие французским народом Бастилии в 1789 г. Парижский конгресс объявил 1-го мая днем международной солидарности рабочих в 1889 г.
15. **Среда.** Красными войсками окончательно очищен Урал от белых в 1919 г. Умер А. П. Чехов в 1904 г. Умер знам. ученый И. И. Мечников в 1918 г.
16. **Четверг.** Вооруженная демонстрация рабочих и солдат в Петрограде против Временного Правительства в 1917 г. Николай Романов расстрелян в Екатеринбурге в 1918 г.
17. **Пятница.** Столкновение на улицах Петрограда рабочих и солдат с юнкерами и казаками в 1917 г.
18. **Суббота.** Керенский вызывает контр-революционные войска с фронта в 1917 г.
19. **Воскресенье.** Разгромлена типография „Правды“. Погром в Петрограде. Ленин переходит в нелегальное положение. Прорыв германцев под Тарнополем в 1917 г. Опубликована конституция РСФСР в 1918 г. Открыт II конгресс III Интернационала в Петрограде в 1920 г.
20. **Понедельник.** Приказ Керенского о роспуске ЦК Балтийского флота, аресте Ленина и др. вождей большевиков. Закрытие „Правды“ в 1917 г.
21. **Вторник.** Декрет ВЦИК о Всероссийском комитете помощи голодающим в 1921 г.
22. **Среда.** Демонстр. рабочих Сормовских зав. Манифест о росп. Государственной Думы в 1906 г.
23. **Четверг.** Выборгское совещание членов I Государств. Думы в 1906 г. Турецкий национальный конгресс в Эрзеруме в 1919 г.
24. **Пятница.** Подписан Лозаннский мирный договор в 1923 г. Убит во время крушения аэропоезда тов. Артем в 1921 г.
25. **Суббота.** Родился критик Чернышевский в 1826 г. Керенским введена смертная казнь на фронте в 1917 г.
26. **Воскресенье.** Казнены декабристы: Пестель, Рылеев, Муравьев—Апостол, Бестужев, Рюмин и Каховский в 1826 г.
27. **Понедельник.** Международный социалистический конгресс в Лондоне, на котором участвовала делегация от русских рабочих, в 1896 г.
28. **Вторник.** Начало империалистической войны в 1914 г. Умер Лермонтов в 1841 г. Сазонов убил министра внутренних дел Плеве в 1904 г. Керенский приказывает закрыть большевистские газеты в 1917 г.
29. **Среда.** Выход первого номера „Общини вече“ под редакцией Огарева в 1862 г. Антифашистский день в Германии в 1923 г. I международная конференция коммунистов в 1920 г. Восстание в Париже, революционеры берут Лувр и Тюльери в 1830 г.
30. **Четверг.** Низложение царя Василия Шуйского в 1610 г. Восстание в Свеаборгской крепости в Финляндии в 1906 г.
31. **Пятница.** В Великобритании образуется коммунист. парт. в 1920 г. Образован Польский революцион. комит. в 1920 г. Времен. Правит. распускает финляндск. сейм в 1917 г. Убит франц. соц. Жан-Жорес за антимилитар. агитацию, в 1914 г.

А В Г У С Т.

1. **Суббота.** Восстание матросов в Кронштадте и на крейсере „Память Азова“ в 1906 г. Учреждение Советской властью должностей прокуроров в 1922 г. Начало участия России в мировой войне в 1914 г.
2. **Воскресенье.** Образован революционный комитет в Галиции в 1920 г. Тов. Ленин обращается к пролетариату мира о помощи голодающим в 1921 г.
3. **Понедельник.** Появились в свет: „Две тактики социал-демократии в демократической революции“ Ленина, в 1905 г. Германия объявила войну Франции и Бельгии в 1914 г.
4. **Вторник.** Всероссийская конференция РКП в 1922 г. В Венгрии свергнута Советская власть. Народные комиссары арестованы в 1919 г. Англия объявила войну Германии. Германские социал-демократы голосуют за военные кредиты в 1914 г. Отмена дворянских привилегий Национальным Собранием во Франции в 1789 г.
5. **Среда.** Умер Фр. Энгельс в 1895 г. Временное правительство Керенского арестовывает Троцкого, Дунаевского, Крыленко в 1917 г.
6. **Четверг.** Итальянская социалистическая партия исключила из своих рядов сторонников III Интернационала в 1923 г. Новый состав Временного Правительства (председатель Керенский) в 1917 г. Цюрихский Конгресс II Интернационала в 1893 г. Всеобщая забастовка в Москве в 1906 г. Архангельск занят англо-французскими войсками в 1919 г.
7. **Пятница.** Основание социал-демократической партии в 1869 г. Вынесен приговор по делу правых эсеров, которым вожди с-р. приговорены к смертной казни, но приговор обжалован в президиум ВЦИК и приговоренные оставлены, как заложники в 1922 г.
8. **Суббота.** VI съезд РС-ДРП большевиков в Петрограде в 1917 г. Приговор по делу эсеров в 1922 г. II конгресс II Интернационала в Брюсселе в 1891 г. Красной армией взят город Челябинск в 1919 г.
9. **Воскресенье.** Основание Киевского университета в 1834 г.
10. **Понедельник.** Чехословаки берут Казань в 1918 г. Временные правила о сдаче студентов в солдаты за учинение „скопом беспорядков“ в 1899 г.
11. **Вторник.** Опубликовано постановление СНК о проведении в жизнь Новой экономической политики в 1921 г. Забастовка рабочих в Берлине с требованием отставки Куно и образования Раб.-Крестьянского Правительства в 1923 г. „Варфоломеевская ночь“ (погром протестантов во Франции) в 1572 г.
12. **Среда.** Белостокская резня, устроенная полицией и черносотенцами в 1905 г.
13. **Четверг.** Умер Август Бебель в 1913 г.
14. **Пятница.** Подписан мирный договор между Россией и Латвией в 1920 г.
15. **Суббота.** Основание итальянской социалистической партии в 1892 г.
16. **Воскресенье.** Красная армия в 15 верстах от Варшавы в 1920 г. Декрет о сел.-хозяйств. кооперации в 1921 г.
17. **Понедельник.** Разгром чехо-словаков на р. Белой в 1918 г. Начало мирных переговоров с Польшей в 1920 г.
18. **Вторник.** Уничтожение Запорожской Сечи в 1775 г. Военный суд в Кронштадте приговорил к расстрелу 10 руководителей восстания в 1906 г.
19. **Среда.** Повешены политические ссыльные, участники „Якутской трагедии“, в 1889 г. Открытие I-й Всесоюзной сельскохозяйственной выставки в 1923 г.
20. **Четверг.** Соглашение с АРА в 1921 г. II конфер. фабзавком. в Петрограде в 1917 г. Отмена частной собственности на недвижимое имущество в городах в 1918 г.
21. **Пятница.** В Финляндии самочинно созывается сейм, распущенный Временным Правительством в 1917 г.
22. **Суббота.** Раскрытие заговора белогвардейцев в Москве, готовившаяся обстрел Кремля из пулеметов и орудий, в 1918 г.
23. **Воскресенье.** В Одессе повешены революционеры: Лизогуб, Чубаров и Давыденко, в 1879 г. Расстрел рабочих в Иваново Вознесенске в 1915 г.
24. **Понедельник.** Ратифицировано экономическое соглашение с Бухарой в 1922 г. Взрыв бомбой дачи министра Столыпина, в 1903 г.
25. **Вторник.** Государственное совещание в Москве. Всеобщая забастовка рабочих в 1917 г.
26. **Среда.** Зинаида Коноплиникова убивает ген. Мина в 1906 г. Начало Дайренских переговоров ДВР и Японии в 1921 г.
27. **Четверг.** В Оренбурге, занятом белогвардейцами, забастовка рабочих против введенного 12-часового рабочего дня, в 1918 г.
28. **Пятница.** II междусоюзническая конференция социалистов в 1917 г. Австрия объявляет войну Бельгии в 1914 г. Перепись населения РСФСР в 1920 г. Рождение Гете в 1749 г.
30. **Воскресенье.** После митинга на заводе „Михельсон“ в Москве совершено покушение на тов. Ленина, раненого двумя выстрелами правой эсеркой Каплан. Утром убит в Петрограде тов. Урицкий, комиссар внутренних дел Северной Трудовой Коммуны, в 1918 г.
31. **Понедельник.** Умер Лассаль в 1864 г. Киев в руках Деникина в 1919 г. Убийство членов ЦК и активных работников финляндской коммунистической партии в Петрограде в 1920 г.

СЕНТЯБРЬ.

1. **Вторник.** Похороны Урицкого в 1918 г. Образование Автономной Киргизской Социалистической Советской Республики в 1920 г. В Японии произошло грандиозное землетрясение, разрушено много городов, в том числе столица—г. Токио. Количество жертв около 3 миллионов человек. 1923 г.
2. **Среда.** Родился Радищев в 1749 г. Революция в Бухаре. Съезд народов Востока в 1920 г. V (последний) конгресс I Интернационала в Гааге в 1872 г. Образование коммунистической партии в Америке в 1919 г.
3. **Четверг.** Волнения рудничных рабочих в Алапаевском заводе—открытые угрозы убийством администрации в 1905 г. Организован Сибирский революционный комитет в 1919 г.
4. **Пятница.** Протест „Совета действия“ английских рабочих против враждебных действий их правительства по отношению Р.С.Ф.С.Р. в 1920 г.
5. **Суббота.** Подписан Порт-смудский мир с Японией в 1905 г. Международный съезд моряков постановил препятствовать перевозке оружия Польше в 1920 г. Открылась международная социалистическая конференция в Циммервальде в 1915 г.
6. **Воскресенье.** Временное Правительство с участием социалистов соглашателей закрыло рабочие коммунистические газеты в 1917 г.
7. **Понедельник.** Ликвидированы остатки армии Врангеля в 1921 г.
8. **Вторник.** Исполнительный Комитет партии „Народной Воли“ выносит смертный приговор Александру II-му в 1879 г. Победы Совет. войск на Северном Кавказе в 1918 г.
9. **Среда.** Временное Правительство объявляет Корнилова изменником в 1917 г.
10. **Четверг.** Красная армия берет Казань в 1918 г. Английское правительство высылает Каме-нева из Англии в 1920 г. Казнена Зинаида Коноплинникова в 1906 г.
11. **Пятница.** Столкновение рабочих с казаками в Тифлисе (до 100 убитых) в 1905 г.
12. **Суббота.** Взяты советскими войсками гор. Симбирск в 1918 г.
13. **Воскресенье.** Образование директории в России в 1917 г.
14. **Понедельник.** Выход первого номера „Народного Дела“—орган русской фракции Интернационала. в 1868 г. Временное Правительство провозглашает Россию Республикой в 1917 г. Декрет ВЦИК о чрезвычайно-жилищных комиссиях в 1922 г.
15. **Вторник.** Бакинская стачка в 1903 г. 1-й губерн. съезд работников периодической печати в Екатеринбурге в 1921 г.
16. **Среда.** Казнь Д. Каракозова, стрелявшего в Александра II-го, в 1866 г. Подписано соглашение с Венгрией о полном возобновлении дипломатических и экономических отношений между СССР и Венгрией в 1924 г.
17. **Четверг.** Троцкий освобожден из Крестов (тюрьма в Ленинграде) в 1917 г. Открытие V-го Всероссийского съезда профсоюзов в 1922 г.
18. **Пятница.** Расстреляны в Свеаборге 17 солдат за участие в восстании в 1906 г. Петроградский Сов. Рабочих Депутатов принял резолюцию большевиков о переходе власти к советам, в 1917 г.
19. **Суббота.** Съезд Коммунистической партии Финляндии в Петрограде в 1919 г.
20. **Воскресенье.** В ночь на 21 сентября расстреляны 26 бакинских коммунистов—Шаумян, Джепаридзе, Азизбеков и др. в 1918 г.
21. **Понедельник.** Открытие Национального Конвента во Франции. Провозглашение Республики в 1792 г. Открытие Русско-Украинско-Польской мирной конференции в 1920 г. Объединение шейдемановцев и независимых в Германии в 1922 г.
22. **Вторник.** Стачка 15.000 печатников в Москве в 1903 г.
23. **Среда.** V конгресс II Интернационала в Париже в 1900 г. Сессия ВЦИК принимает мирные условия с Польшей в 1920 г.
24. **Четверг.** I-я Всероссийская Конференция Профсоюзов в Москве в 1905 г.
25. **Пятница.** Брошена анархистами бомба в здание МК РКП в 1919 г. Смерть Радищева в 1802 г. Первое выступление группы „Освобождение Труда“ в 1883 г.
26. **Суббота.** Стачка жел.-дорожных мастеров в Красноярске в 1902 г.
27. **Воскресенье.** Переход власти к Советам в Ташкенте в 1917 г. Железнодорожная забастовка 500.000 чел. в Соединенных Штатах в 1919 г.
28. **Понедельник.** Основание I Интернационала на митинге в Лондоне в 1864 г. Возврат рабочими Италии фабрик и заводов в 1920 г.
29. **Вторник.** Декрет Национального Собрания Турции об освобождении коммунистов в 1921 г. Лига Наций отказала Нансену в кредитах на голодающих в Поволжье в 1921 г.
30. **Среда.** Отмена закона против социалистов в Германии в 1890 г. Положение о Революционном Военном Совете Республики в 1918 г. Декрет о трудовой школе в 1918 г. Заключен военно-экономический союз РСФСР с Азербейджанской Советской Республикой в 1920 г.

ОКТАБРЬ.

1. **Четверг.** Занят советскими войсками г. Могилев в 1918 г.
2. **Пятница.** Суд над Советом Рабочих Депутатов в С.-Петербурге в 1906 г.
3. **Суббота.** Бунт рабочих на Уральских заводах, казнено 20 человек в 1829 г.
4. **Воскресенье.** Советскими войсками заняты гор. Сызрань и Красноуфимск в 1918 г.
5. **Понедельник.** Революция в Португалии в 1910 г. Приговорена к каторжным работам Бутовская за то, что передала рабочему брошюру заграничного издания в 1876 г. Откр. II Все-россе с'езда РКМ в 1919 г.
6. **Вторник.** Всероссийская забастовка ж.-д. в 1917 г. Декрет о Государств. Банке в 1921 г.
7. **Среда.** Суд над Верой Фигнер, Волкенштейн и др. за принадлежность к партии „Народная Воля“ в 1884 г. Основание всеобщего еврейского рабочего союза „Бунд“ в 1897 г.
8. **Четверг.** Л. Троцкий избран председателем Петроградского Совета в 1917 г.
9. **Пятница.** Красн. войсками взят гор. Самара. Вступлению наших войск предшествовало вос-
стание рабочих в 1919 г.
10. **Суббота.** Времен. объедин. заседание Сов. Р. и С. депутатов Исп. Ком. Сов. Эстонского
края, полковых, ротных и судебных Ком. Центр. Бюро Проф. Союзов постановило немедленно
распустить предпарламент и заявило о своей готовности поддержать переход власти к Со-
ветам в 1917 г.
11. **Воскресенье.** Забастовка служащих Московско-Брянской жел. дороги в 1905 г.
12. **Понедельник.** Суд по делу типографии „Черный Передел“ в 1881 г. Россия подписала
предварительный мирный договор с Польшей в 1920 г. Колумб открыл Америку в 1492 г.
В Москве открылась I международная крестьянская конференция в 1923 г.
13. **Вторник.** Банды ген. Деникина в походе на Москву достигли г. Орла, от которого под
напором Красной армии откатились к Черному морю в 1919 г. Организация 1-го Совета
Рабочих Депутатов в С.-Петербурге в 1905 г.
14. **Среда.** Подписан мирный договор с Финляндией в 1920 г. Бои с Врангелем у Каховки и
начало его разгрома в 1920 г. Выступление левых эсеров в Ленинграде в 1918 г.
15. **Четверг.** Родился М. Лермонтов в 1814 г. Начало исчисления по новому стилю в 1582 г.
16. **Пятница.** Опубликован декрет о единой трудовой школе в 1918 г.
17. **Суббота.** Тов. Зиновьев выступает в Галле (Германии) на с'езде независимых. Часть неза-
висимой германской партии присоединяется к Коминтерну в 1920 г. Банды Юденича заняли
Красное Село в 1919 г.
18. **Воскресенье.** Красная армия разгромила генерала Краснова в 1918 г. Арестована финлянд-
ская конференция большевиков в 1914 г.
19. **Понедельник.** Опубликовано положение об образовании автономной Крымской Советской
Социалистической Республики в 1921 г. Буденный разбил Мамонтова и Шкуро в 1919 г.
Временное Правительство распускает Думу и Государственный Совет в 1917 г. Рейхстаг
принимает исключительный закон против социалистов в Германии в 1878 г.
20. **Вторник.** Открытие Прибалтийской конференции РСФСР, Финляндии, Эстонии, Латвии и
Латвии в 1921 г. Карл Либкнехт освобожден из тюрьмы в 1918 г. I-я Политическая жел.-дор.
забастовка в России в 1905 г.
21. **Среда.** Чита занята революционными повстанцами. Бегство атамана Семенова в 1920 г.
Австрийский социалист Фридрих Адлер убил министра Штюка с целью протеста против
войны в 1916 г.
22. **Четверг.** В Америке стачка 305.000 раб. сталелитейных заводов в 1919 г. Генеральная
забастовка в Румынии в 1920 г.
23. **Пятница.** С'езд Советов Северной области. Большевики уходят из Совета Республики в 1917 г.
Британская социалистическая партия присоединяется к III Интернационалу в 1919 г.
24. **Суббота.** Москва очищена французами в 1812 г. Вестфальский мир. Окончание 30-летней
войны в 1648 г.
25. **Воскресенье.** Японцы очищают Владивосток в 1922 г.
26. **Понедельник.** Открытие Петербургского Совета Рабочих Депутатов. Первым его председа-
телем был Хрусталев—Носарь, лицо случайное в революции. Скоро его сменил Л. Д. Троцкий,
который руководил Советом, а отсюда и всем рабочим движением вплоть до его разгрома
3 (16) декабря, когда весь Исполн. К-т во главе с Л. Троцким был арестован и сослан в
Восточную Сибирь в 1905 г.
27. **Вторник.** На улицах С.-Петербурга в ответ на начинающиеся забастовки и волнения рабо-
чих расклеен приказ ген.-губерн. Трепова: „холостых залпов не давать и патронов не жалеть“
в 1905 г.
28. **Среда.** Смерть Костюшко, борца за освобождение Польши, вождя восстания 1799 г., в 1817 г.
Признание Францией СССР де юре в 1924 г.
29. **Четверг.** Первая Всероссийская забастовка в 1905 г. Образован Революционный Комитет при
Ленинградском Совете в 1917 г. Первый с'езд РКМ в 1918 г.
30. **Пятница.** Началась революция в Австрии в 1918 г. Т. Тухачевский берет г. Петропавловск,
где ему достается богатая военная добыча, в 1919 г.
31. **Суббота.** Начало суда над 193 в сенате в 1887 г. Умер поэт Кольцов в 1842 г.

Н О Я Б Р Ь.

1. **Воскресенье.** Совет Рабочих депутатов провозглашает свободу печати в 1905 г.
2. **Понедельник.** Похороны с.-д. Баумана, убитого черносотенцами в Москве, которые собрали громадное стечение народа в 1905 г. Иваново-Вознесенский Сов. Раб. Депутатов выносит резолюцию недоверия Временному Правительству в 1917 г.
3. **Вторник.** 100.000-я толпа демонстрирует в С.-Петербурге с требованием амнистии. Указ о частичной амнистии. Освобождена большая часть шليسбургцев в 1905 г. Начало революции в Германии в 1918 г.
4. **Среда.** Арест большевистской фракции IV Думы в Ленинграде в 1914 г. Заключено перемирие между Антантой и Австрией в 1918 г. Восстание во всем Германском флоте в 1918 г. ВЦИК утвердил районирование Урала в 1923 г.
5. **Четверг.** РСФСР заключила дружественное соглашение с Монголией в 1921 г.
6. **Пятница.** Напряженная борьба за власть между Военно-Революционным Комитетом и штабом Петроградского Военного Округа. Речь Керенского в „предпарламенте“ о необходимости усмирить „чернь“. Приказ о закрытии большевистских газет и об арестах вождей. Несмотря, однако, на сильную охрану из юнкеров и „ударниц“, революционным войскам удалось занять вокзал и целый ряд госуд. учреждений 1917 г. Открытие Чрезв. VI Съезда, на котором делегаты трудящихся России решили предложить союзникам прекратить кровопролитие и открыть переговоры о заключении мира 1918 г. Открытие III-й сессии ЦИК СССР 1923 г.
7. **Суббота.** *Начало великой Октябрьской Революции в 1917 г.*
8. **Воскресенье.** Образован Сов. Нар. Комиссаров в 1917 г.
9. **Понедельник.** Революция в Германии. Вильгельм II отказался от престола в 1918 г. I заседание ВЦИК'а нового состава в 1917 г. Провозглашение К. Либкнехтом от имени восставших рабочих Соц. Республики в Германии в 1918 г.
10. **Вторник.** Освобождение Розы Люксембург из заключения. В Германии правительство Эберта-Гааза в 1918 г. Опубликован декрет о мире в 1917 г.
11. **Среда.** Открылся VI-й съезд профсоюзов в 1924 г.
12. **Четверг.** Гражданская война в Москве. Вои между „белой гвардией“ и революционными солдатами и рабочими в 1917 г.
13. **Пятница.** ВЦИК аннулировал Брестский договор в 1918 г.—Саксония, Вюртемберг и Баден объявлены Советскими республиками в 1918 г.
14. **Суббота.** Советские войска заняли Гатчину. Бегство Керенского и арест Краснова в 1917 г. Вышел первый номер „Земля и Воля“ в Ленинграде в 1903 г. Созыв III Государственной Думы в 1907 г. I-й в России полет на аэроплане в 1910 г. Пост. ЦИК СССР о переименовании гор. Екатеринбург в г. Свердловск 1924 г.
15. **Воскресенье.** В Москве состоялось открытие советско-германской конференции по заключению торгового договора в 1924 г.
17. **Вторник.** Выступление Ленина во ВЦИК'е по поводу закрытия буржуазных газет в 1917 г. Австрия занята союзниками в 1918 г.
18. **Среда.** Латвия объявлена демократической республикой в 1918 г. В Омске арестована директория в 1918 г. Основана Академия Художеств в 1764 г.
19. **Четверг.** Дальне-Восточная Республика присоединена к РСФСР в 1922 г. Открыт 2-й Конгресс Профинтерна в 1923 г.
20. **Пятница.** Демонстрация в П.-Новгороде и Москве против высылки М. Горького в 1901 г. Умер Л. Толстой в 1910 г.
21. **Суббота.** Я. Свердлов избран председателем ВЦИК в 1917 г. Семенов отброшен в Монголию в 1920 г. Восстание рабочих в Лионе в 1831 г. Родился Кропоткин в 1842 г.
22. **Воскресенье.** Нарком иностран. дел Троцкий извещает послов иностранных государств об образовании Советского правительства в 1917 г. ВЦИК постановил отменить сословные привилегии в 1917 г.
23. **Понедельник.** Опубликование тайных договоров Н. К. индэл в 1917 г. Похороны жертв революции в Москве в 1917 г.
24. **Вторник.** Многотысячный митинг в Севастополе в 1906 г.
25. **Среда.** Первый день выборов в Учредительное собрание в 1917 г.
26. **Четверг.** ВЦИК принял декрет о рабочем контроле в 1917 г.
27. **Пятница.** Восстание Черноморского флота под команд. лейт. П. П. Шмидта в 1905 г.
28. **Суббота.** Род. основоположник научного социализма Фридрих Энгельс 1820 г.
29. **Воскресенье.** Роспуск Ленинградской городской думы в 1917 г. I Всероссийский съезд коммунистов-мусульман в 1919 г. Польское восстание в 1830 г.
30. **Понедельник.** Союз коммунистов поручает Марксу и Энгельсу составить Манифест Коммунистической Партии в 1847 г.

ДЕКАБРЬ-

1. **Вторник.** Финляндский сейм ратифицирует мирный договор с РСФСР в 1920 г. Вошел в силу земельный кодекс в 1922 г.
2. **Среда.** Покушение на Александра II в Москве в 1879 г. Бегство Деникина, Корнилова, Алексеева, на Дон. Ликвидация контр-революционной ставки в 1918 г.
3. **Четверг.** Ставка Верховного Главнокомандующего Духонина ликвидирована в 1917 г.
4. **Пятница.** Доклад Ленина о перевыборах в Учредительное собрание во ВЦИК'е в 1917 году. II Всемирный съезд КИМ в 1922 г. Об'единенный германский коммунистический партейтаг в Берлине в 1920 году.
5. **Суббота.** Съезд советов предлагает Антанте вступить в мирные переговоры в 1919 г. В Брест Литовске подписано соглашение с немцами о приостановке военных действий в 1917 г.
6. **Воскресенье.** Декрет о суде, коим, между прочим, учреждаются революционные трибуналы для борьбы с контр-революцией, мародерством и хищничеством в 1917 г.
7. **Понедельник.** Заключение мирного договора РСФСР с Австрией в 1921 г. Первые переговоры представителя РСФСР т. Красина с уполномоченным английского правительства в 1921 г.
8. **Вторник.** Образование рабоче-крестьянской академии Генерального Штаба в 1918 г.
9. **Среда.** Родился П. А. Кропоткин, общепризнанный глава научного анархизма в 1842 г. Призыв Советской власти бороться с контр-революционными восстаниями Корнилова, Каледина, Дутова, поддерживаемых рабдой. Заключение перемирия на Румынском фронте в 1917 г.
10. **Четверг.** Вышел первый в России профессиональный орган „Профессиональный Союз“ в 1905 г. Закрытие Сената в 1917 г. Первый съезд советов Закавказских советских республик в 1922 г.
11. **Пятница.** Умерла основательница Шведской Компартии Ката Дальстрем в 1923 г.
12. **Суббота.** Начало забастовки на бумаго-прядельной фабрике Кеннга в С.-Петербурге в 1878 г.
13. **Воскресенье.** Красные войска берут Полтаву в 1919 г.
14. **Понедельник.** Отречение и бегство украинского „гетмана Скоропадского и его министров“ в 1918 году.
15. **Вторник.** Заключено перемирие между РСФСР и Германией, Австро-Венгрией, Болгарией и Турцией в 1917 г. Генерал Каледин взял Ростов в 1917 г. Декрет о ВСНХ в 1917 г. Об'единение Советов в Сибири в 1917 г. Смерть русского первопечатника Ивана Федорова в 1583 г.
16. **Среда.** Первый Всегерманский Съезд Советов Рабочих Депутатов в 1918 г. Арест Совета Рабочих Депутатов в С.-Петербурге в 1905 г. Временное рабоче-крестьянское революционное правительство в Латвии в 1918 г. Первый Всегерманский Съезд Советов Рабочих Депутатов в 1918 г.
17. **Четверг.** Высылка представителя РСФСР Мартенса из Америки в 1920 г. Введение гербовой бумаги в России в 1699 г.
18. **Пятница.** В. И. Ленин исключен из университ. за участие в студенческих беспорядках в 1877 г.
19. **Суббота.** Демонстрация „Землеольцев“ перед Казанским Собором в Ленинграде в 1876 году. Открыта XI Всероссийская конференция РКП в 1921 г.
20. **Воскресенье.** Образование ВЧК в 1917 г. Открылся X-й Всероссийский съезд Советов в 1922 г.
21. **Понедельник.** Открылся VIII съезд Советов в 1920 г. Начало арестов по первому делу „Союза Борьбы“ в Ленинграде в 1895 г. Основание первого кооператива (Рочдельского) в 1844 г.
22. **Вторник.** Взоруженное восстание в Москве. Разгром дома Фидлер в 1905 г. Начало мирных переговоров в Брест-Литовске в 1917 г.
23. **Среда.** В Зерентуйской каторжной тюрьме некоторые политические подвергнуты телесному наказанию, в виде протеста покончил с собой Е. Сосонов в 1910 г.
24. **Четверг.** Образование рабочей партии в Америке в 1920 г.
25. **Пятница.** Открыт Всероссийский съезд жел.-дорожников в 1917 г. Умер В. Короленко в 1921 г.
26. **Суббота.** Восстание декабристов в 1825 г. Заключено предварительное русско-итальянское соглашение в 1921 году.
27. **Воскресенье.** Доклад Ленина во ВЦИК'е о национализации банков в 1917 г. Разрешено издавать газеты (куранты) в России в 1702 г.
28. **Понедельник.** Корниловцы захватывают Донецкий район в 1917 г. ВЦИК предлагает всем советам организовать местные свои отделы в 1917 г. Учреждение коммунистического университета имени Свердлова в 1919 г.
29. **Вторник.** Появление первого номера марксистской газеты „Звезда“ в 1910 г. Декрет о выборном начале и организации власти в армии в 1917 г. Первое разделение России на губернии в 1708 году.
30. **Среда.** Образовалась германская коммунистическая партия в 1918 г. Опубликован декрет ВЦИК о ликвидации безграмотности в 1919 г. Состоялся съезд Советских Социалистических Республик, Опубликована декларация и договор СССР в 1922 г.
31. **Четверг.** Демонстрация в Екатеринославе в 1901 г.

Календарь природы среднего Прикамья.

(Из 40-летних наблюдений Пермской Метеорологической станции).*)

К помещаемому нами в „Уральском Справочнике“ календарю природы Прикамья, во избежание недоразумений, необходимо сделать некоторые пояснения. Центром всех наблюдений, произведенных составителями календаря, является г. Пермь и его окрестности по радиусу 15—26 кил в период 40 лет: с 1881 по 1920 год включительно. При этом в календаре уделено наибольшее внимание наблюдениям климатических явлений, точные записи которых производились неуклонно. За ними следуют сельско-хозяйственные наблюдения, далее явления в жизни растений и на последнем месте—явления в жизни животных.

Такое неодинаковое внимание к наблюдениям, конечно, зависит от тех условий жизни, в каких приходилось находиться наблюдателям. Легче всего соблюдать точность во времени и в определении характера явлений по метеорологии и климатологии, так как у наблюдателя под руками всегда все способы к наблюдениям, но те явления, наблюдения за которыми требуют удаления на более продолжительное время и на большее расстояние от места своего жилища (явления из жизни растений и животных), становятся уже затруднительными.

Все явления в природе распределены одно за другим в хронологическом порядке, начиная с первого весеннего тепла, когда температура воздуха в тени достигала 0° и выше. Этот день назван **началом весны**, в климатическом смысле. Равным образом началом лета отмечен такой день, с которого начинается постоянное тепло, т. е. температура воздуха все время (с этого первого летнего дня) держится выше 0° до того дня (конец лета), когда температура воздуха охлаждается до 0° и ниже. Последний летний день называется **началом осени**. Зима начинается с того дня (7 декабря), с которого продолжается непрерывный холод (ниже 0) до первого весеннего тепла.

Если времена года считать в климатическом отношении, основываясь на количестве тепла и холода, то начало наступления и продолжительность их не совпадет с астрономическим делением и разность между ними для каждой местности будет своеобразна.

Для среднего Прикамья продолжительность времен года в климатическом отношении определяется нижеследующая:

Весна с 14 марта по 22 мая, 70 дней.

Лето с 23 мая по 17 сентября, 118 дней.

Осень с 18 сентября по 6 декабря, 79 дней.

Зима с 7 декабря по 13 марта, 98 дней.

Теплая поверхность земли, т. е. между последним весенним и первым осенним инеем, находится в течение 104 дней.

Р. Кама свободна от льда, т. е. со дня исчезания весной льда до осеннего замерзания воды у берегов, в течение 173 дней, а навигация продолжается 182 дня**).

Земля свободна от снега в течение 190 дней.

*) Близость деревьев и кустарников в саду Метеорологической станции и в садах селений и города Перми облегчали несколько способ наблюдений. При этом замечено, что в селениях растения развиваются несколькими днями ранее, чем в лесу.

**) По отдельным годам бывают большие отклонения и были годы, когда навигация на Каме продолжалась до 204 дней.

Январь.

19. Самое сильное охлаждение.

Март.

5. Первый мелкий дождь.
14. Начало весны: первое весеннее тепло в тени.
25. Начало тетеревиного токования.
27. Прилет грачей.

Апрель.

6. Зимний путь портится в городе и по трактовым дорогам.
8. Прилет скворцов и лебедей.
12. Мелкие речки вскрываются. Движение сока у березы.
15. Прилет жаворонка, зяблика, чижа, зеленушки, пиголицы, гусей, коноплянки, полевого кулика. Медведь оставляет берлогу.
18. Зимний путь по проселочным дорогам портится. Прилет вьюрка, журавля, чайки сизой утки краквы.
20. Первый крупный дождь. Прилет плиски—трясогузки белой, бекаса, барашка, чернети.
22. Прилет чайки обыкновенной, утки шилохвостки, нырца хохлатого.
23. Вскрытие реки Камы (начало движения льда). Прилет голубя вяхиря. Снег исчезает на открытых полях.
25. Полный ледоход на реке Каме. Прилет коршуна.
26. Прилет пустельги, чокана попутчика.
27. Цветение белоцветки, подснежника.
29. Прилет зуйка. Цветение Мать и мачиха.

М а й.

1. Начало навигации. Прилет крохали малого, жаворонка лесного, появление насекомых (комаров—толкунцев, бабочек: крапивницы, желтянки).
2. Прилет чайки малой, гоголя.
3. Лед исчезает на реке Каме.
4. Прилет пеночки обыкновенной.
5. Прилет горихвостика. Выгон скота на подножный корм. Начало сева овса. Первое пение соловья.
7. Начало сева пшеницы и ячменя. Цветение ольхи.
8. Прилет кукушки.
9. Цветут земляные орешки.
10. Цветет Испод обыкновенный.
11. Вылет шмелей.
12. Цветет золотянка.
13. Цветение медунки, калужницы б., волчьих ягод. Прилет дупеля. Первая гроза.
14. Цветение фиалки собачей.
15. Снег исчез под лесом. Прилет ласточки деревенской (косатки), варакушки.
17. Цветение фиалки трехцветной, одуванчика. Самый большой разлив реки Камы.
18. Прилет ласточки береговой, славки черноголовой. Цветение черемухи. Выход молодых скворцов из яиц.
19. Развертывание листовых почек у березы, черемухи, рябины и других деревьев и кустарников. Цветение птицемлечника желтого.
20. Последний снег, падающий, но не покрывающий сплошь земли.
20. Цветение котовника. Прилет ласточки городской.
21. Цветение смородины красной.
22. Цветение березы белой, рябины.
23. Цветение подорожника среднего. Прилет иволги, соловья.
24. Прилет стрижа башенного. Цветение кислицы об. Конец сева пшеницы и ячменя. Снег исчез в оврагах.

25. Прилет турухтана. Цветение живучки ползучей.
26. Конец сева овса. Последний иней.
27. Цветение сочевичника весеннего.
28. Прилет пеночки мухоловки.
29. Прилет коростеля.
30. Цветение ромашки об.

Июнь.

2. Цветение земляники.
4. Цветение жимолости красной.
5. Цветение тысячелистника.
8. Цветение незабудки средней.
9. Начало колошения ржи. Цвет костеники.
11. Цветение незабудки болотной.
12. Цветение хлопунчиков.
13. Цветение герани лесной, сердечника полевого.
14. Цветение лопчатки серебристой.
23. Цветение озимой ржи.
26. Цветение василистника, подорожника ланцевидного.
28. Цветение ятрышника пятнистого.
29. Цветение василька посевного.

Июль.

1. Первые зрелые плоды земляники.
2. Цветение подорожника большого, ночной фиалки.
8. Цветение ежи сборной. Начало сенокоса.
9. Цветение молодина острого, дикой рябины.
14. Первые зрелые ягоды красной смородины. Цветение каваллерийской шпорцы.
15. Первые зрелые ягоды княженики, голубики, черники. Цветение лабазника.
19. Первые зрелые ягоды черной смородины.
21. Цветение картофеля огородного, огурцов грядных. Прекращение пения полевого жаворонка.
22. Цветение куколя. Первые зрелые ягоды малины. Вызревание озимой ржи (налив зерна).
26. Цветение льна обыкновенного (посевного).
29. Первые зрелые ягоды черемухи. Наибольшее тепло воды р. Камы.

Август.

1. Конец сенокоса.
2. Начало жатвы озимой ржи.
5. Начало жатвы ячменя.
10. Самый низкий горизонт воды р. Камы.
11. Первые зрелые семена березы.
16. Начало сева озимой ржи.
17. Начало жатвы овса.
19. Начало жатвы пшеницы.
24. Конец жатвы озимой ржи.
25. Конец жатвы ячменя. Пролет ласточки деревенской.
26. Конец сева озимой ржи.
29. Уборка с поля озимой ржи. Ночной пролет куликов.

Сентябрь.

3. Последняя гроза. Пролет зябликов.
8. Уборка с поля ячменя. Первый иней.
12. Начало уборки картофеля.
13. Пролет жаворонков. Отлет ласточек.

17. Пролет скворцов.
18. Начало осени (первый утренник). Начало уборки с поля овса и пшеницы.
22. Пролет вальдшнепов и грачей. Общий листопад.
25. Конец уборки картофеля.

Октябрь.

1. Первый снег.
3. Последний крупный дождь.
5. Начало уборки капусты с огородов.
15. Отлет грачей.
19. Вода начинает мерзнуть в пруду.
23. Вода мерзнет у берегов р. Камы.
25. Конец пастбы скота на подножном корму.
30. Конец навигации.

Ноябрь.

1. Снег остался на земле на зиму (после первого снега *) ровно через месяц).
13. Зимний (санный) путь устанавливается.
15. Ледостав на р. Каме.

Декабрь.

7. Начало зимы (постоянная температура воздуха ниже 0°).
13. Самое высокое давление воздуха.
25. Самая низшая температура воздуха.

*) Факт, установленный и рядом других наблюдателей природы и оправданный в 1924 г. когда снег остался на зиму к годовщине Октябрьской революции (7 ноября) через месяц после первого снега—5—7 октября (по нов. стилю).

Дебесское Районное Кредитное Т-во

„РАЙКРЕДИТ“

Дебессы, Вотской Автономной области,

ПОКУПАЕТ

для снабжения членов и населения района: сел.-хозяйствен. инвентарь, машины и орудия, товары крестьянского потребления и предметы первой необходимости в деревне. —

ЗАГОТОВЛЯЕТ и ПРОДАЕТ:

льнотовары, хлебопродукты, ячмень, кожсырье, мясо, пушнину, мочальные изделия, смолотовары, тряпье и проч.

ОБЪЕДИНЯЕТ 12 кооперативов района и крестьян района.

Текущие счета: „Госбанка“—Ижевск № 11, „Возкобанка“—Пермь № 150 и Вятка № 157.

Телеграфный адрес: Дебессы „РАЙКРЕДИТ“.

Государственное устройство СССР.

Советская власть—власть классовая, власть рабочих и крестьян. Во всех других странах мира тоже власть классовая, но там у власти буржуазия, которая старается замаскировать свою сущность. Рабочий же класс России, взявший власть в свои руки в 1917 году, сразу объявил, что он ставит: „своей основной задачей уничтожение всякой эксплуатации человека человеком, полное устранение деления общества на классы, беспощадное подавление эксплуататоров, установление социалистической организации общества и победы социализма во всех странах“. Затем, в этой же „декларации прав трудящегося и эксплуатируемого народа“: „Россия объявляется Республикой Советов Рабочих, Солдатских и Крестьянских Депутатов. Вся власть в центре и на местах принадлежит этим Советам“.

Прообраз „диктатуры пролетариата“ дала уже в 1871 году во Франции Парижская Коммуна. Она продержалась и героически защищалась несколько месяцев, но затем под напором крупных сил, не только буржуазии французской, но и буржуазии других стран, парижский пролетариат не смог удерживать дальше свои позиции и коммуна героически умерла. Много причин было этому поражению, но главные: не централизованный в то время характер французской промышленности, отсутствие крепкой политической партии, запоздала и недостаточная поддержка периферии, мягкая политика по отношению к буржуазии, французских коммунистов... Парижская коммуна умерла.

Но уже через несколько лет, в 1905 году, в первую русскую революцию, возникли ячейки будущей советской системы государственности. Совет рабочих депутатов Петербурга был той ячейкой, которая послужила в будущем образцом для мощной сети советов в 1917 году. Советы были и есть органы рабочего класса через которые он сначала думал, а затем и претворил в дело свое желание самому управлять жизнью страны. Советская система будет той системой, той формой, к которой со временем перейдет весь мир, ибо рабочий класс победит.

Конституция Советских республик (утв. в 1918 г.) вместе с декларацией прав трудящегося и эксплуатируемого народа составляет основной закон РСФСР. Основной закон СССР составляет конституция СОЮЗА Советских Социалистических Республик, принятая на II сессии ЦИК СССР созыва 6 июля 1923 года.

Все законы советских республик—законы строго классовые. Все преимущества, все свободы и все права даны в СССР только рабочему классу и беднейшему крестьянству, трудящимся массам. Эти права: 1. Свобода совести (церковь отделяется от государства и школа от церкви, а за всеми гражданами признается свобода религиозной и антирелигиозной пропаганды). 2. Свобода выражений своих мнений (уничтожается зависимость печати от капитала и предоставляются в руки рабочего класса и крестьянской бедноты все средства к изданию печатных произведений и обеспечивается свободное распространение последних во всей стране). 3) Свобода собраний (предоставляются помещения и т. д.). 4. Свобода Союзов (оказывается всяческое материальное и иное содействие). 5. Всеобщее полное и всестороннее и бесплатное образование. 6. Почетное право защищать Революцию с оружием в руках.

Основной закон (Конституция) Союза Советских Социалистических Республик.

(Пост. II сессии ЦИК СССР I созыва от 6 июля 1923 г.—„Вестн. Правительства СССР“ № 2 и С. У. 1923 г., № 81, ст. 782).

Раздел первый.

Декларация об образовании Союза Советских Социалистических Республик.

Со времени образования советских республик государства мира раскололись на два лагеря: лагерь капитализма и лагерь социализма.

Там, в лагере капитализма—национальная вражда и неравенство, колониальное рабство и шовинизм, национальное угнетение и погромы, империалистические зверства и войны.

Здесь, в лагере социализма—взаимное доверие и мир, национальная свобода и равенство, мирное сожительство и братское сотрудничество народов.

Попытки капиталистического мира на протяжении десятков лет решить вопрос о национальности, путем совмещения свободного развития народов с системой эксплуатации человека человеком, оказались бесплодными. Наоборот, клубок национальных противоречий все более запутывается, угрожая самому существованию капитализма. Буржуазия оказалась бессильной наладить сотрудничество народов.

Только в лагере советов, только в условиях диктатуры пролетариата, сплотившей вокруг себя большинство населения, оказалось возможным уничтожить в корне национальный гнет, создать обстановку взаимного доверия и заложить основы братского сотрудничества народов.

Только благодаря этим обстоятельствам, удалось советским республикам отбить нападение империалистов всего мира, внутренних и внешних, только благодаря этим обстоятельствам удалось им успешно ликвидировать гражданскую войну, обеспечить свое существование и приступить к мирному хозяйственному строительству.

Но годы войны не прошли бесследно. Разоренные поля, остановившиеся заводы, разрушенные производительные силы и истощенные хозяйственные ресурсы, оставшиеся в наследство от войны, делают недостаточными отдельные усилия отдельных республик по хозяйственному строительству. Восстановление народного хозяйства оказалось невозможным при раздельном существовании республик.

С другой стороны, неустойчивость международного положения и опасность новых нападений делают неизбежным создание единого фронта советских республик перед лицом капиталистического окружения.

Наконец, само строение Советской власти, интернациональной по своей классовой природе, толкает трудящиеся массы советских республик на путь объединения в одну социалистическую семью.

Все эти обстоятельства повелительно требуют объединения советских республик в одно союзное государство, способное обеспечить и внешнюю безопасность, и внутренние хозяйственные преуспевания, и свободу национального развития народов.

Воля народов советских республик, собравшихся недавно на съезды своих советов и единодушно принявших решение об образовании „Союза Советских Социалистических Республик“, служит надежной порукой в том, что Союз этот является добровольным объединением равноправных народов, что за каждой республикой обеспечено право свободного выхода из Союза, что доступ в Союз открыт всем социалистическим советским рес-

публикам как существующим, так и имеющим возникнуть в будущем, что новое союзное государство явится достойным увенчанием заложенных еще в октябре 1917 года основ мирного сожительства и братского сотрудничества народов, что оно послужит верным оплотом против мирового капитализма и новым решительным шагом по пути объединения трудящихся всех стран в Мировую Социалистическую Советскую Республику.

Раздел второй.

Д о г о в о р.

Российская Социалистическая Федеративная Советская Республика (РСФСР), Украинская Социалистическая Советская Республика (УССР), Белорусская Социалистическая Советская Республика (БССР) и Закавказская Социалистическая Федеративная Советская Республика (ЗСФСР—Советская Социалистическая Республика Азербейджана, Советская Социалистическая Республика Грузии и Советская Социалистическая Республика Армении) объединяются в одно союзное государство—„Союз Советских Социалистических Республик“.

Предметы ведения верховных органов власти Союза Советских Социалистических Республик.

1. Ведению Союза Социалистических Республик, в лице его верховных органов, подлежат:

а) представительство Союза в международных сношениях, ведение всех дипломатических сношений, заключение политических и иных договоров с другими государствами;

б) изменение внешних границ Союза, а также урегулирование вопросов об изменении границ между союзными республиками;

в) заключение договоров о приеме в состав Союза новых республик;

г) объявление войны и заключение мира;

д) заключение внешних и внутренних займов Союза ССР и разрешение внешних и внутренних займов союзных республик;

е) ратификация международных договоров;

ж) руководство внешней торговлей и установление системы внутренней торговли;

з) установление основ и общего плана всего народного хозяйства Союза, определение отраслей промышленности и отдельных промышленных предприятий, имеющих общесоюзное значение, заключение концессионных договоров как общесоюзных, так и от имени союзных республик;

и) руководство транспортным и почтово-телеграфным делом;

к) организация и руководство вооруженными силами Союза ССР;

л) утверждение единого государственного бюджета Союза ССР, в состав которого входят бюджеты союзных республик; установление общесоюзных налогов и доходов, а также отчислений от них и надбавок к ним, поступающих на образование бюджетов союзных республик; разрешение дополнительных налогов и сборов на образование бюджетов союзных республик;

м) установление единой денежной и кредитной системы;

н) установление общих начал землеустройства и землепользования, а равно пользования недрами, лесами и водами по всей территории Союза ССР;

о) общесоюзное законодательство о межреспубликанских переселениях и установление переселенческого фонда.

п) установление основ судостроительства и судопроизводства, а также гражданского и уголовного законодательства Союза;

- р) установление основных законов о труде;
- с) установление общих начал в области народного просвещения;
- т) установление общих мер в области охраны народного здоровья;
- у) установление системы мер и весов;
- ф) организация общесоюзной статистики;
- х) основное законодательство в области союзного гражданства в отношении прав иностранцев;
- ц) право амнистии, распространяемое на всю территорию Союза;
- ч) отмена нарушающих настоящую Конституцию постановлений с'ездов советов и центральных исполнительных комитетов союзных республик;
- ш) разрешение спорных вопросов, возникающих между союзными республиками.

2. Утверждение и изменение основных начал настоящей Конституции подлежит исключительному ведению С'езда Советов Союза ССР.

О суверенных правах союзных республик и о союзном гражданстве.

3. Суверенитет союзных республик ограничен лишь в пределах, указанных в настоящей Конституции, и лишь по предметам, отнесенным к компетенции Союза. Вне этих пределов каждая союзная республика осуществляет свою государственную власть самостоятельно; Союз ССР охраняет суверенные права союзных республик.

4. За каждой из союзных республик сохраняется право свободного выхода из Союза.

5. Союзные республики, в соответствии с настоящей Конституцией, вносят изменения в свои конституции.

6. Территория союзных республик не может быть изменяема без их согласия, а равно для изменения, ограничения или отмены статьи 4-й требуется согласие всех республик, входящих в Союз ССР.

7. Для граждан союзных республик устанавливается единое союзное гражданство.

О С'езде Советов Союза Советских Социалистических Республик.

8. Верховным органом власти Союза Советских Социалистических Республик является С'езд Советов, а в период между С'ездами Советов — Центральный Исполнительный Комитет Союза ССР, состоящий из Союзного Совета и Совета Национальностей.

9. С'езд Советов Союза Советских Социалистических Республик составляется из представителей городских советов и советов городских поселений, по расчету 1 депутат на 25.000 избирателей, и представителей губернских с'ездов советов по расчету 1 депутат на 125.000 жителей.

10. Делегаты на С'езд Советов Союза ССР избираются на губернских с'ездах советов. В тех республиках, где нет губернских объединений, делегаты избираются непосредственно на с'езде советов данной республики.

11. Очередные С'езды Советов Союза ССР созываются ЦИК'ом Союза ССР один раз в год; чрезвычайные с'езды созываются ЦИК'ом Союза ССР по его собственному решению, по требованию Союзного Совета, Совета Национальностей, или же по требованию двух союзных республик.

12. При чрезвычайных обстоятельствах, препятствующих созыву в срок С'езда Советов Союза ССР, ЦИК'у Союза ССР предоставляется право отсрочки созыва С'езда.

О Центральном Исполнительном Комитете Союза Советских Социалистических Республик.

13. Центральный Исполнительный Комитет Союза ССР состоит из Союзного Совета и Совета Национальностей.

14. Съезд Советов Союза ССР избирает Союзный Совет из представителей союзных республик, пропорционально населению каждой, всего в составе 371 члена.

15. Совет Национальностей образуется из представителей союзных и автономных советских социалистических республик по 5 представителей от каждой и представителей автономных областей РСФСР, по одному представителю от каждой. Состав Совета Национальностей в целом утверждается Съездом Советов Союза ССР.

Примечание. Автономные Республики Аджарии и Абхазии и автономная область Юго-Осетии посылают в Совет Национальностей по одному представителю.

16. Союзный Совет и Совет Национальностей рассматривают все декреты, кодексы и постановления, поступающие к ним от Президиума ЦИК'а и Совнаркома Союза ССР, отдельных наркоматов Союза, ЦИК'ов союзных республик, а также возникающие по инициативе Союзного Совета и Совета Национальностей.

17. ЦИК Союза ССР издает кодексы, декреты, постановления и распоряжения, объединяет работу по законодательству и управлению Союза ССР и определяет круг деятельности Президиума ЦИК'а и Совнаркома Союза ССР.

18. Все декреты и постановления, определяющие общие нормы политической и экономической жизни Союза ССР, а также вносящие коренные изменения в существующую практику государственных органов Союза ССР, обязательно должны восходить на рассмотрение и утверждение ЦИК'а Союза ССР.

19. Все декреты, постановления и распоряжения, издаваемые ЦИК'ом, обязательны к непосредственному исполнению на всей территории Союза ССР.

20. Центральный Исполнительный Комитет Союза ССР имеет право приостанавливать или отменять декреты, постановления и распоряжения Президиума ЦИК'а Союза ССР, а также Съездов Советов и ЦИК'ов союзных республик и других органов власти на территории Союза ССР.

21. Очередные сессии ЦИК'а Союза ССР созываются Президиумом ЦИК'а три раза в год. Чрезвычайные сессии созываются по постановлению Президиума ЦИК'а Союза ССР, по требованию Президиума Союзного Совета или Президиума Совета Национальностей, а также по требованию ЦИК'а одной из союзных республик.

22. Законопроекты, восходящие на рассмотрение ЦИК'а Союза ССР, получают силу закона лишь при условии принятия их как Союзным Советом, так и Советом Национальностей, и публикуются от имени ЦИК'а Союза ССР.

23. В случаях разногласий между Союзным Советом и Советом Национальностей, вопрос передается в создаваемую ими согласительную комиссию.

24. При недостижении соглашения в согласительной комиссии, вопрос переносится на рассмотрение совместного заседания Союзного Совета и Совета Национальностей, при чем, в случае отсутствия большинства голосов Союзного Совета или Совета Национальностей, вопрос может быть передан, по требованию одного из этих органов, на разрешение очередного или чрезвычайного Съезда Советов Союза ССР.

25. Союзный Совет и Совет Национальностей для подготовки их сессий и руководства работой последних выбирают свои Президиумы, в составе по семи членов каждый.

26. В период между сессиями ЦИК'а Союза ССР высшим органом власти является Президиум ЦИК'а Союза ССР, образуемый ЦИК'ом в количестве 21 члена, в число которых входят в полном составе Президиумы Союзного Совета и Совета Национальностей.

27. Центральный Исполнительный Комитет избирает по числу союзных республик 4-х председателей ЦИК'а Союза ССР из состава членов Президиума ЦИК'а Союза ССР.

28. Центральный Исполнительный Комитет Союза ССР ответственен перед С'ездом Советов Союза ССР.

О Президиуме Центрального Исполнительного Комитета Союза ССР.

29. Президиум ЦИК'а Союза ССР в период между сессиями ЦИК'а Союза ССР является высшим законодательным, исполнительным и распорядительным органом власти Союза ССР.

30. Президиум ЦИК'а Союза ССР наблюдает за проведением в жизнь Конституции Союза ССР и исполнением всех постановлений С'езда Советов и ЦИК'а Союза ССР всеми органами власти.

31. Президиум ЦИК'а Союза ССР имеет право приостанавливать и отменять постановления СНК и отдельных наркоматов Союза ССР, а также ЦИК'ов и Совнаркомов союзных республик.

32. Президиум ЦИК'а Союза имеет право приостанавливать постановления с'ездов советов союзных республик с последующим внесением этих постановлений на рассмотрение и утверждение ЦИК'а Союза ССР.

33. Президиум ЦИК'а Союза ССР издает декреты, постановления и распоряжения, рассматривает и утверждает проекты декретов и постановлений, вносимых Советом Народных Комиссаров, отдельными ведомствами Союза ССР, ЦИК'ами союзных республик, их президиумами и другими органами власти.

34. Декреты и постановления ЦИК'а, его президиума и СНК Союза ССР печатаются на языках, общеупотребительных в союзных республиках (русский, украинский, белорусский, грузинский, армянский, тюрко-татарский).

35. Президиум ЦИК'а Союза ССР разрешает вопросы о взаимоотношениях между СНК Союза ССР и народными комиссариатами Союза ССР, с одной стороны, и ЦИК'ами союзных республик и их президиумами—с другой.

36. Президиум ЦИК'а Союза ССР ответственен перед ЦИК'ом Союза ССР.

О Совете Народных Комиссаров Союза ССР.

37. Совет Народных Комиссаров Союза ССР является исполнительным и распорядительным органом ЦИК'а Союза ССР и образуется ЦИК'ом Союза ССР в составе:

Председателя Совета Народных Комиссаров Союза ССР;

Заместителя Председателя;

Народного Комиссара по Иностранным Дела́м;

Народного Комиссара по Военным и Морским Дела́м;

Народного Комиссара Внешней Торговли;

Народного Комиссара Путей Сообщения;

Народного Комиссара Почт и Телеграфов;

Народного Комиссара Рабоче-Крестьянской Инспекции;

Председателя Высшего Совета Народного Хозяйства;
Народного Комиссара Труда;
Народного Комиссара Продовольствия; *)
Народного Комиссара Финансов.

38. Совет Народных Комиссаров Союза ССР, в пределах предоставленных ему ЦИК'ом Союза ССР прав и на основании Положения о Совете Народных Комиссаров Союза ССР, издает декреты и постановления, обязательные к исполнению на всей территории Союза ССР.

39. Совет Народных Комиссаров Союза ССР рассматривает декреты и постановления, вносимые как отдельными наркоматами Союза ССР, так и ЦИК'ами союзных республик и их президиумами.

40. Совет Народных Комиссаров Союза ССР во всей своей работе ответственен перед ЦИК'ом Союза ССР и его президиумом.

41. Постановления и распоряжения СНК Союза ССР могут быть приостанавливаемы и отменяемы ЦИК'ом Союза ССР и его президиумом.

42. Центральные исполнительные комитеты союзных республик и их президиумы опротестовывают декреты и постановления СНК Союза ССР в президиум ЦИК'а Союза ССР, не приостанавливая их исполнения.

О Верховном Суде Союза ССР.

43. В целях утверждения революционной законности на территории Союза ССР, при ЦИК'е Союза ССР учреждается Верховный Суд, к компетенции которого относятся:

а) дача Верховным Судом союзных республик руководящих разъяснений по вопросам общесоюзного законодательства;

б) рассмотрение и опротестование перед ЦИК'ом Союза ССР по представлению прокурора Верховного Суда Союза ССР постановлений, решений и приговоров верховных судов союзных республик, по соображениям противоречия таковых общесоюзному законодательству, или поскольку ими затрагиваются интересы других республик;

в) дача заключений по требованию ЦИК'а Союза ССР о законности тех или иных постановлений союзных республик с точки зрения Конституции;

г) разрешение судебных споров между союзными республиками;

д) рассмотрение дел по обвинению высших должностных лиц Союза в преступлениях по должности.

44. Верховный Суд Союза ССР действует в составе:

а) пленарного заседания Верховного Суда Союза ССР;

б) гражданско-судебной и уголовно-судебной коллегии Верховного Суда Союза ССР;

в) военной и военно-транспортной коллегий.

45. Верховный Суд Союза ССР в составе его пленарного заседания образуется из 11-ти членов, в том числе председателя и его заместителя, 4-х председателей пленарных заседаний верховных судов союзных республик и одного представителя ОГПУ Союза ССР, при чем председатель и его заместитель и остальные пять членов назначаются президиумом ЦИК'а Союза ССР.

46. Прокурор Верховного Суда Союза ССР и его заместитель назначаются президиумом ЦИК'а Союза ССР. На обязанности прокурора Верховного Суда Союза ССР лежит дача заключений по всем вопросам, подлежащим разрешению Верховного Суда Союза ССР, поддержание обвинения в заседании его и, в случае несогласия с решениями пленар-

*) Этот комиссариат теперь уже упразднен. Но образован новый: Народный Комиссариат Внутренней Торговли—Ред.

ного заседания Верховного Суда Союза ССР, опротестование их в президиум ЦИК'а Союза ССР.

47. Право направления указанных в ст. 43 вопросов на рассмотрение пленарного заседания Верховного Суда Союза ССР может иметь место исключительно по инициативе ЦИК'а Союза ССР, его президиума, прокурора Верховного Суда Союза ССР, прокуроров союзных республик и ОГПУ Союза ССР.

48. Пленарные заседания Верховного Суда Союза образуют специальные судебные присутствия (составы) для рассмотрения:

а) уголовных и гражданских дел исключительной важности, затрагивающих по своему содержанию две или несколько союзных республик, и

б) дел персональной подсудности членов ЦИК'а и СНК Союза ССР. Принятие Верховным Судом Союза ССР к своему производству этих дел может иметь место исключительно по особым на каждый раз постановлениям ЦИК'а Союза или его президиума.

О народных комиссариатах Союза Советских Социалистических Республик.

49. Для непосредственного руководства отдельными отраслями государственного управления, входящими в круг ведения СНК Союза ССР, образуется 10 народных комиссариатов, указанных в ст. 37-й настоящей Конституции, действующих на основе положений о народных комиссариатах, утвержденных ЦИК'ом Союза ССР.

50. Народные комиссариаты Союза ССР делятся на:

а) общесоюзные народные комиссариаты — единые для всего Союза ССР;

б) объединенные народные комиссариаты Союза ССР.

51. Общесоюзными народными комиссариатами Союза ССР являются народные комиссариаты:

по иностранным делам;
по военным и морским делам;
внешней торговли;
внутренней торговли;
путей сообщения;
почт и телеграфов.

52. Объединенными народными комиссариатами Союза ССР являются народные комиссариаты:

высший совет народного хозяйства;
продовольствия; *)
труда;
финансов и
рабоче-крестьянской инспекции.

53. Общесоюзные народные комиссариаты Союза ССР имеют при союзных республиках своих уполномоченных, непосредственно им подчиненных.

54. Органами объединенных народных комиссариатов Союза ССР, осуществляющими на территории союзных республик их задания, являются одноименные народные комиссариаты этих республик.

55. Во главе народных комиссариатов Союза ССР стоят члены Совета Народных Комиссаров — народные комиссары Союза ССР.

56. При каждом народном комиссаре, под его председательством, образуется коллегия, члены которой назначаются СНК Союза ССР.

*) См. сноску на стр. 23.

57. Народный комиссар вправе единолично принимать решения по всем вопросам, подлежащим ведению соответствующего комиссариата, доводя о них до сведения коллегии. В случае несогласия с тем или иным решением народного комиссара, коллегия или отдельные ее члены, не приостанавливая исполнения решения, могут обжаловать его в СНК Союза ССР.

58. Распоряжения отдельных народных комиссариатов Союза ССР могут быть отменяемы президиумом ЦИК'а и СНК Союза ССР.

59. Распоряжения народных комиссариатов Союза ССР могут быть приостанавливаемы ЦИК'ами или президиумами ЦИК'ов союзных республик, при явном несоответствии данного распоряжения союзной Конституции, законодательству Союза или законодательству союзной республики. О приостановке распоряжения ЦИК'и или президиумы ЦИК'ов союзных республик немедленно сообщают Совету Народных Комиссаров Союза ССР и соответствующему народному комиссару Союза ССР.

60. Народные комиссары Союза ССР ответственны перед СНК, ЦИК'ом Союза ССР и его президиумом.

Об объединенном государственном политическом управлении.

61. В целях объединения революционных усилий союзных республик по борьбе с политической и экономической контр-революцией, шпионажем и бандитизмом, учреждается при СНК Союза ССР объединенное государственное политическое управление (ОГПУ), председатель которого входит в СНК Союза ССР с правом совещательного голоса.

62. ОГПУ Союза ССР руководит работой местных органов ГПУ через своих уполномоченных при Советах Народных Комиссаров союзных республик, действующих на основании специального положения, утвержденного в законодательном порядке.

63. Надзор за закономерностью действий ОГПУ Союза ССР осуществляется прокурором Верховного Суда Союза ССР на основе специального постановления ЦИК'а Союза ССР.

О союзных республиках.

64. В пределах территории каждой союзной республики, верховным органом власти последней является С'езд советов республики, а в промежутках между С'ездами—ее центральный исполнительный комитет.

65. Взаимоотношения между верховными органами власти союзных республик и верховными органами власти Союза ССР устанавливаются настоящей Конституцией.

66. Центральные исполнительные комитеты союзных республик избирают из своей среды президиумы, которые в период между сессиями ЦИК'ов являются высшими органами власти.

67. ЦИК'и союзных республик образуют свои исполнительные органы—Советы Народных Комиссаров в составе:

Председателя Совета Народных Комиссаров;

Заместителей Председателя;

Председателя Высшего Совета Народного Хозяйства;

Народного Комиссара Земледелия;

Народного Комиссара Финансов;

Народного Комиссара Продовольствия *);

Народного Комиссара Труда;

Народного Комиссара Внутренних Дел;

*) См. сноску на стр. 23.

Народного Комиссара Просвещения;
Народного Комиссара Здравоохранения;
Народного Комиссара Юстиции;
Народного Комиссара Рабоче-Крестьянской Инспекции;
Народного Комиссара Социального Обеспечения, а также, с правом

совещательного или решающего голоса, по решению ЦИК'ов союзных республик, уполномоченных народных комиссаров Союза ССР по иностранным делам, по военным и морским делам, внешней торговли, путей сообщения, почт и телеграфов.

68. Высший Совет Народного Хозяйства и Народные Комиссариаты Продовольствия, Финансов, Труда, Рабоче-Крестьянской Инспекции союзных республик, подчиняясь ЦИК'ам и Советам Народных Комиссаров союзных республик, осуществляют в своей деятельности директивы соответственных народных комиссариатов Союза ССР.

69. Право амнистии, а равно право помилования и реабилитации в отношении граждан, осужденных судебными и административными органами союзных республик, сохраняется за ЦИК'ами этих республик.

О гербе, флаге и столице Союза Советских Социалистических Республик.

70. Государственный герб Союза Советских Социалистических Республик состоит из серпа и молота на земном шаре, изображенном в лучах солнца и обрамленном колосьями, с надписью на шести языках, упомянутых в ст. 34: „Пролетарии всех стран, соединяйтесь!“ На верху герба имеется пятиконечная звезда.

71. Государственный флаг Союза ССР состоит из красного или алого полотнища, с изображением на его верхнем углу у древка золотых серпа и молота и над ними красной пятиконечной звезды, обрамленной золотой каймой. Отношение длины к ширине 1:2.

72. Столицею Союза Советских Социалистических Республик является гор. Москва.

6 июля 1923 года.

Список областей, губерний, округов и уездов Союза Советских Социалистических Республик.

Административное деление

Р. С. Ф. С. Р.

Центр Республики *г. Москва*.

1. Алтайская губ.

(Губцентр—*г. Вирнаул*).

1. Барнаульский.
2. Вийский.
3. Рубцовский.

2. Архангельская губ.

(Губцентр—*г. Архангельск*).

1. Архангельский.
2. Емецкий.
3. Мезенский.
4. Онежский.
5. Печорский.
6. Пинежский.
7. Шенкурский.

3. Астраханская губ.

(Губцентр—*г. Астрахань*).

1. Астраханский.
2. Енотаевский.
3. Красноярский.

4. Брянская губ.

(Губцентр—*г. Брянск*).

1. Бежецкий.
2. Жиздринский.
3. Карачевский.
4. Почепский.
5. Севский.

5. Владимирская губ.

(Губцентр—*г. Владимир*).

1. Александровский.
2. Владимирский.
3. Вязниковский.
4. Гавровский.
5. Меленковский.
6. Муромский.
7. Переславль-Залесский.
8. Судогодский.
9. Юрьевский.

6. Вологодская губ.

(Губцентр—*г. Вологда*).

1. Вельский.

2. Вологодский.
3. Грязовецкий.
4. Идниковский.
5. Каргопольский.
6. Тотемский.

7. Воронежская губ.

(Губцентр—*г. Воронеж*).

1. Вобровский.
2. Богучарский.
3. Валуйский.
4. Воронежский.
5. Нижнедевицкий.
6. Новохоперский.
7. Острогожский.
8. Россошанский.
9. Усманский.

8. Вятская губ

(Губцентр—*г. Вятка*).

1. Вятский.
2. Котельнический.
3. Малмыжский.
4. Нолвинский.
5. Омутинский.
6. Слободской.
7. Уржумский.
8. Халтуринский.
9. Яранский.

9. г. Грозный.

(На правах губернии).

10. Гомельская губ.

(Губцентр—*г. Гомель*).

1. Гомельский.
2. Клинцовский.
3. Новозыбковский.
4. Речицкий.
5. Стародубский.

11. Енисейская губ.

(Губцентр—*г. Красноярск*).

1. Ачинский.
2. Канский.
3. Красноярский.
4. Минусинский.
5. Хакасский.
6. Туруханский.

12. Иваново-Вознесенская губ.

(Губцентр—*Иваново-Вознес.*)

1. Иваново-Вознесенский.
2. Кинешемский.
3. Макарьевский.
4. Радниковский район.
5. Тейковский.
6. Шуйский.
7. Юрьевский.
8. Середский.

13. Иркутская губ.

(Губцентр—*г. Иркутск*).

1. Бодайбинский район.
2. Верхотенский.
3. Зиминский.
4. Иркутский.
5. Киренский.
6. Тулунский.
7. Черемховский.

14. Калужская губ.

(Губцентр—*г. Калуга*).

1. Калужский.
2. Козельский.
3. Ливинский.
4. Малоярославецкий.
5. Медынский.
6. Мосальский.
7. Мещевский.
8. Спасо-Деменский.
9. Тарусский.
10. Юхновский.

15. Костромская губ.

(Губцентр—*г. Кострома*).

1. Бауский.
2. Галицкий.
3. Кологривский.
4. Костромской.
5. Нерехтский.
6. Солигалицкий.
7. Чухломский.

16. Курская губ.

(Губцентр—*г. Курск*).

1. Белгородский.
2. Борисовский.
3. Курский.
4. Львовский.

5. Рыльский.
6. Старооскольский.
7. Щигровский.

17 Ленинградская губ.

(Губцентр—г. Ленинград).

1. Волховский.
2. Вытегорский.
3. Гдовский.
4. Кингисеппский.
5. Ленинградский.
6. Лодейнопольский.
7. Лужский.
8. Тropicкий.

18. Московская губ.

(Губцентр—г. Москва).

1. Богородский.
2. Бронницкий.
3. Волоколамский.
4. Воскресенский.
5. Дмитровский.
6. Егорьевский.
7. Звенигородский.
8. Каширский.
9. Клязьминский.
10. Коломенский.
11. Ленинский.
12. Можайский.
13. Московский.
14. Орехово-Зуевский.
15. Подольский.
16. Сергиевский.
17. Серпуховский.

19. Мурманская губ.

(Губцентр—г. Мурманск).

20. Нижегородская губ.

(Губцентр—г. Н.-Новгород).

1. Арзамасский.
2. Балахвинский район.
3. Выксунский.
4. Ветлужский.
5. Городецкий.
6. Канавинский район.
7. Красно-Бакчинский.
8. Лукояновский.
9. Лысковский.
10. Нижегородский.
11. Павловский.
12. Растяпинский район.
13. Семеновский.
14. Сергачский.
15. Сормовский район.

21. Новгородская губ.

(Губцентр—г. Новгород).

1. Боровичский.
2. Валдайский.
3. Демьянский.
4. Маловишерский.
5. Новгородский.
6. Старорусский.

22. Ново-Николаевская губ.

(Губцентр—г. Н.-Новоникол.)

1. Каинский.
2. Каменский.
3. Каргатский.
4. Ново-Николаевский.
5. Черепановский.

23. Омская губ.

(Губцентр—г. Омск).

1. Калачинский.
2. Омский.
3. Славгородский.
4. Тарский.
5. Татарский.
6. Тюкалинский.

24. Орловская губ.

(Губцентр—г. Орел).

1. Болховский.
2. Дмитровский.
3. Елецкий.
4. Ливенский.
5. Малоархангельский.
6. Мценский.
7. Орловский.

25. Пензенская губ.

(Губцентр—г. Пенза).

1. Городищенский.
2. Инсарский.
3. Керенский.
4. Краснослободской.
5. Мокшанский.
6. Наровчатский.
7. Нижне-Ломовский.
8. Пензенский.
9. Разувский.
10. Саранский.
11. Спасский.
12. Темниковский.
13. Чембарский.

26. Псковская губ.

(Губцентр—г. Псков).

1. Велижский.
2. Великолуцкий.
3. Невельский.
4. Новоржевский.
5. Опочецкий.
6. Островский.
7. Порховский.
8. Псковский.
9. Себежский.
10. Торопецкий.
11. Холмский.

27. Рязанская губ.

(Губцентр—г. Рязань).

1. Зарайский.
2. Касимовский.
3. Раненбургский.
4. Рязанский.

5. Рязанский.
6. Скопинский.
7. Спасский.
8. Шацкий.

28. Самарская губ.

(Губцентр—г. Самара).

1. Бугурусланский.
2. Бузулукский.
3. Мелекесский.
4. Пугачевский (б. Николаевский).
5. Самарский.

29. Саратовская губ.

(Губцентр—г. Саратов).

1. Аткарский.
2. Балашовский.
3. Вольский.
4. Кузнецкий.
5. Новоузенский.
6. Петровский.
7. Саратовский.
8. Сердобский.

30. Северо-Двинская губ.

(Губцентр—г. В.-Устюг).

1. Великоустюжский.
2. Вилегодский.
3. Верхне-Томский район.
4. Вознесенский-Вохомский.
5. Енангский.
6. Квачменско-Городецкий.
7. Котласский.
8. Красноборский район.
9. Лальский.
10. Ленский.
11. Никольский.
12. Нюксенский.
13. Опарянский.
14. Подосиновский.
15. Рослятинский.
16. Сольвычегодский.
17. Усть-Алексеевский.
18. Черевковский район.

31. Смоленская губ.

(Губцентр—г. Смоленск).

1. Бельский.
2. Вяземский.
3. Гжатский.
4. Дорогобужский.
5. Духовщинский.
6. Ельнинский.
7. Поречский (Демидовский).
8. Рославльский.
9. Смоленский.
10. Сычевский.

32. Тамбовская губ.

(Губцентр—г. Тамбов).

1. Борисоглебский.
2. Кирсановский.
3. Козловский.

4. Липецкий.
5. Моршанский.
6. Тамбовский.

33. Тверская губ.(Губцентр—г. *Тверь*).

1. Бежецкий.
2. Весьегонский.
3. Вышневолоцкий.
4. Кашинский.
5. Кимрский.
6. Новоторжский.
7. Осташковский.
8. Ржевский.
9. Тверской.

34. Томская губ.(Губцентр—г. *Томск*).

1. Кузнецкий.
2. Мариинский.
3. Нарымский.
4. Томский.
5. Щегловский.

35. Тульская губ.(Губцентр—г. *Тула*).

1. Алексинский.
2. Белевский.
3. Богородицкий.
4. Веневский.
5. Ефремовский.
6. Новосильский.
7. Тульский.

36. Ульяновская губ.(Губцентр—г. *Ульяновск*).

1. Алатырский.
2. Ардатовский.
3. Карсунский.
4. Сызранский.
5. Ульяновский.

37. Уральская область.(Центр обл.—г. *Свердловск*).

1. Верхне-Камский округ.
2. Нижне-Тагильский.
3. Свердловский округ.
4. Златоустовский.
5. Ишимский.
6. Кунгурский.
7. Курганский.
8. Пермский.
9. Сарапульский.
10. Тобольский.
11. Троицкий.
12. Ирбитский.
13. Тюменский.
14. Челябинский.
15. Шадринский.

38. Царицынская губ.(Губцентр—г. *Царицын*).

1. Второй Донской.
2. Ленинский (б. Царевский).

3. Николаевский.
4. Усть-Медведицкий.
5. Хоперский округ.
6. Царицынский.

39. Череповецкая губ.(Губцентр—г. *Череповец*).

1. Белозерский.
2. Кирилловский.
3. Тихвинский.
4. Устюжнинский.
5. Череповецкий.

40. Юго-Восточная область.(Губцентр—г. *Ростов*).

1. Донской округ.
2. Сальский.
3. Кубанский.
4. Терский.
5. Ставропольский.
6. Армавирский.
7. Черноморский.
8. Майкопский.
9. Грозненский.

41. Ярославская губ.(Губцентр—г. *Ярославль*).

1. Даниловский.
2. Мологский.
3. Пешехоно-Володарский.
4. Ростовский.
5. Рыбинский.
6. Угличский.
7. Ярославский.

АВТ. КАРЕЛЬСКАЯ ССР.(Центр—г. *Петрозаводск*).

1. Кемский.
2. Олонецкий.
3. Подынский район.
4. Петрозаводский.
5. Повенецкий.
6. Пудожский.
7. Ухтинский район (в составе Кемского у.).

**АВТОНОМНАЯ НЕМЦЕВ
ПОВОЛЖЬЯ ССР.**(Центр г. *Покровск*).

1. Вольский кантон.
2. Голо-Карамышский кантон.
3. Золотовский кантон.
4. Каменский "
5. Краснокутский "
6. Красноярский "
7. Маркштадтский "
8. Медведицко-Крестово-Буеракский кантон.
9. Палласовский кантон.
10. Покровский "
11. Рвоненский "
12. Ст. Полтавская.
13. Тонкошуровский кантон.
14. Федоровский кантон.

АВТ. ВОТСКАЯ ОБЛАСТЬ.(Центр области—г. *Ижевск*).

1. Глазовский.
2. Ижевский.
3. Можгинский.
4. Селтинский.

АВТ. КАЛМЫЦКАЯ ОБЛАСТЬ.(Центр области врем.—г. *Астрахань*).

1. Богадахуровский улус.
2. Большедербетовск. улус.
3. Икицохуровский улус.
4. Калмыцко-Базаринский ул.
5. Манычский улус.
6. Малодербетовский улус.
7. Ремонтинский улус.
8. Хошеутовский улус.
9. Яндыко-Мочажный улус.
10. Эркетеньевский.

**АВТ. КОМИ (ЗЫРЯНСКАЯ)
ОБЛАСТЬ.**(Центр области—г. *Усть-Сысольск*).

1. Усть-Сысольский.
2. Усть-Вымский.
3. Усть-Куломский.
4. Ижмо-Печорский.

АВТ. МАРИЙСКАЯ ОБЛАСТЬ.(Центр области—г. *Краснококшайск*).

1. Козьмодемьянский кантон.
2. Краснококшайский.
3. Сернурский.

**АВТ. МОНГОЛО-БУРЯТСКАЯ
ССР.**(Центр ССР—г. *Верхнеудинск*).

1. Агинский аймак.
2. Аларский.
3. Баргузинский.
4. Боханский.
5. Верхнеудинский.
6. Троицкосавский.
7. Тункинский.
8. Хоринский.
9. Эхериг-Вулагатский аймак.

ОЙРАТСКАЯ АВТ. ОБЛАСТЬ.(Центр—с. *Улала*).

Состав области 24 волости.

**ЧЕРКЕССКО-АДЫГЕЙСКАЯ
АВТ. ОБЛАСТЬ.**(Центр учрежд. в г. *Краснодаре*).

1. Псекупский округ.
2. Фарский округ.

АВТ. ЧЕЧЕНСКАЯ ОБЛАСТЬ.(Центр. учрежд. размещены в г. *Грозном*).

1. Веденский округ.
2. Гудермесский округ.
3. Ново-Чеченский округ.
4. Налтеречный округ.
5. Нажай-Юртовский округ.
6. Петропавловский "
7. Урус-Мартановский "
8. Шалинский округ.
9. Шатоевский "

ОБЪЕДИНЕННАЯ КАВАРДИНО-ВАЛКАРСКАЯ АВТ. ОБЛАСТЬ(Центр области—г. *Нальчик*).

1. Балкарский округ.
2. Ваксанский "
3. Мало-Кабардинский округ
4. Нальчикский округ.
5. Урванский округ.

ОБЪЕДИНЕННАЯ КАРАЧАЕВО-ЧЕРКЕССКАЯ АВТ. ОБЛАСТЬ.(Центр области—г. *Баталпашинск*).

1. Баталпашинский округ.
2. Мало-Карачаевский "
3. Учкуланский "
4. Хумаринский "
5. Эльбурчанский "

АВТ. БАШКИРСКАЯ ССР.(Центр республики—г. *Уфа*).

1. Аргашский кантон.
2. Велебеевский "
3. Вирский "
4. Зиялаирский "
5. Месягутовский "
6. Стерлитамакский кантон.
7. Тамьян-Катайский "
8. Уфимский "

АВТ. ГОРОКАЯ ССР.(Центр республики—г. *Владикавказ*).

1. Владикавказский округ.
2. Назрановский.
3. Сунженский.

АВТ. ДАГЕСТАНСКАЯ ССР.(Центр республики—г. *Махачкала Петровск. порт*).

1. Аварский округ.
2. Андийский.
3. Анцинулакский.
4. Буйнакский.
5. Гунибский.
6. Даргинский.
7. Дербентский.
8. Казанкумукский.

9. Кайтаго-Табасаранский.
10. Кизлярский.
11. Кюринский.
12. Махач-Калининский (Петровский) округ.
13. Тамурский.
14. Хасав-Юртовский.

АВТ. КИРГИЗСКАЯ ССР.(Центр республ.—г. *Оренбург*).

1. Адаевский уезд.
- (Центр—г. *Александровск*).

2. Акмолинская губ.(Губц.—г. *Петропавловск*).

1. Акмолинский.
2. Атбасарский.
3. Кокчетавский.
4. Петропавловский.
5. Черлаковский.

3. Актыбинская губ.(Губцентр—г. *Актыбинск*).

1. Акбулакский.
2. Актыбинский.
3. Иргизский.
4. Темичский.
5. Тургайский.
6. Челкарский.

4. Букеевская губ.(Губцентр—г. *Урда*).

1. Денгизский.
2. Джангадийский.
3. Таловский.
4. Урдинский.

5. Кустанайская губ.(Губцентр—г. *Кустанай*).

1. Боровский район.
2. Денисовский.
3. Кустанайский.
4. Урацкий.
5. Федоровский.

6. Оренбургская губ.(Губцентр—г. *Оренбург*).

1. Каширинский район.
2. Оренбургский.
3. Орский.

7. Семипалатинская губ.(Губц.—г. *Семипалатинск*).

1. Бухтарминский.
2. Зайсанский.
3. Каркаралинский.
4. Павлодарский.
5. Семипалатинский.
6. Усть-Каменогорский.

8. Уральская губ.(Губцентр—г. *Уральск*).

1. Гурьевский уезд.
2. Джамбейгинский.
3. Илекский.
4. Уральский.

АВТ. КРЫМСКАЯ ССР.(Центр республики—г. *Симферополь*).

1. Акмечетский район.
2. Алуштинский.
3. Армянский.
4. Бахчисарайский.
5. Джанкойский.
6. Евпаторийский.
7. Карасубазарский.
8. Керченский.
9. Подгорное-Петровский.
10. Сарабузский.
11. Севастопольский.
12. Судакский.
13. Феодосийский.
14. Ялтинский.

АВТ. ТАТАРСКАЯ ССР.(Центр республики г. *Казань*).

1. Арский б) Казанский у.
2. Бугульминский.
3. Буинский.
4. Елабужский.
5. Лаишевский.
6. Мамадышский.
7. Мензелинский.
8. Набережно-Челнинский.
9. Свияжский.
10. Спасский.
11. Тетюшский.
12. Чистопольский.

АВТ. ЯКУТСКАЯ ССР.(Центр—г. *Якутск*).

1. Верхоянский.
2. Вилюйский.
3. Колымский.
4. Ленский.
5. Олекминский.
6. Якутский.

ДАЛЬНЕ-ВОСТОЧНАЯ ОБЛАСТЬ.**1. Амурская губ.**(Губцентр—г. *Благовещенск*).

1. Благовещенский.
2. Завитинский.
3. Свободненский.

2. Забайкальская губ.(Губцентр—г. *Чита*).

1. Борзинский.
2. Нерчинский.

3. Петровский.
4. Сретенский.
5. Читинский.

3. Приморская губ.

(Губцентр—г. Владивосток).

1. Владивостокский.
2. Николаевский.
3. Никольско-Уссурийский.
4. Спасский.
5. Хабаровский.

4. Камчатская губ.

(Губцентр—г. Петропавловск-Камчатский).

1. Анадирский.
2. Гижигинский.
3. Командорский.
4. Охотский.
5. Петропавловский.
6. Чукотский.
7. Прилегающие острова.

Б. С. С. Р.

(Центр республики—г. Минск).

1. Бобруйский.
2. Борисовский.
3. Вочейковский.
4. Витебский.
5. Полоцкий.
6. Горецкий.
7. Пугумский.
8. Климовичский.
9. Минский.
10. Могилевский.
11. Мозырский.
12. Мстиславский.
13. Оршанский.
14. Рогачевский.
15. Слуцкий.

Украинская ССР.

(Центр республики—г. Харьков).

1. Волынская губ.

(Губцентр—г. Житомир).

1. Житомирский район.
2. Коростеньский.
3. Шенетовский.

2. Донецкая губ.

(Губцентр—г. Артемовск).

1. Артемовский.
2. Луганский.
3. Мариупольский.
4. Старобельский.
5. Таганрогский.
6. Шахтинский.
7. Сталинский.

3. Екатеринославская губ.

(Губц.—г. Екатеринослав).

1. Екатеринославский.
2. Криворожский.
3. Павлоградский.
4. Запорожский.
5. Бердянский.
6. Мелитопольский.
7. Александрийский.

4. Киевская губ.

(Губцентр—г. Киев).

1. Белоцерковский.
2. Бердичевский.
3. Киевский.
4. Шевченковский.
5. Малинский.
6. Уманский.
7. Черкасский.

5. Одесская губ.

(Губцентр—г. Одесса).

1. Зиновьевский.
2. Николаевский.
3. Херсонский.
4. Балтский.
5. Одесский.
6. Первомайский.

6. Подольская губ.

(Губцентр г. Винница).

1. Винницкий.
2. Гайсинский.
3. Каменецкий.
4. Могилевский.
5. Проскуровский.
6. Тульчинский.

7. Полтавская губ.

(Губцентр—г. Полтава).

1. Волоотовский.
2. Красноградский.
3. Кременчугский.
4. Лубенский.
5. Полтавский.
6. Прилукский.
7. Роменский.

8. Харьковская губ.

(Губцентр—г. Харьков).

1. Ахтырский.
2. Изюмский.
3. Купьянский.
4. Сумский.
5. Харьковский.

9. Черниговская губ.

(Губцентр—г. Чернигов).

1. Конотопский.
2. Нежинский.
3. Новгород-Северский.

4. Сновский.
5. Черниговский.

Молдавская С.С.Р.

Автономная обл. Кара-Киргиз (входит в РСФСР).

З. С. Ф. С. Р.

(53 округа).

Азербейджанская ССР.

(Центр—г. Баку).

1. Агдашский.
2. Бакинский.
3. Геокчайский.
4. Джеванширский.
5. Ганджинский.
6. Джебраильский.
7. Закатальский.
8. Казахский.
9. Кубинский.
10. Кубатлинский.
11. Ленкоранский.
12. Нухинский.
13. Сальянский.
14. Таушский.
15. Шамхорский.
16. Ш-махинский.
17. Шушинский.
18. Авт. Нахичеванская обл.

Армянская ССР.

(Центр—г. Эривань).

1. Ленинаканский.
2. Даралагезский.
3. Зангезурский.
4. Иджеванский.
5. Караалинский.
6. Лорийский уезд.
7. М-гринский район.
8. Ново-Баязетский уезд.
9. Эриванский уезд.
10. Эчмиадзинский уезд.

Грузинская ССР.

(Центр—г. Тифлис).

1. Ахалцыхский.
2. Ахалкалакский.
3. Борчал.
4. Горийский.
5. Душетский.
6. Земо-Сванетия.
7. Зугдидский.
8. Кутанский.
9. Ланчутский.
10. Озургетский.
11. Рачинский.
12. Сенакский.
13. Сигнахский.
14. Телавский.
15. Тонетский.
16. Тифлиский.
17. Шаропанский.

Юго-Осетинск. авт. область.

(Центр—г. Цхинвали).

Абхазская ССР.

(Центр—г. Сухум-Кале).

1. Гагринский.
2. Гудаутский.
3. Гумистинский.

4. Коджорский.

5. Самурзипканский.

Аджарская авт. ССР.

(Центр—г. Батум).

1. Аджарисцкалийский.
2. Батумский.
3. Кедийский.

4. Кобулетский.

5. Хулоский.

Узбекская ССР (Узбекистан).

Туркменск. ССР (Туркменист.).

Таджикская Автономная ССР.
(входит в Уз. ССР).

Состав правительства СССР.

Ц И К:

Председатели: т.т. Калинин М. И., Петровский Г. И., Нариманов Н. Н.,
и Червяков А. Г.

Секретарь—т. Енукидзе А. С.

Члены: т.т. Андреев А. А., Игнатовский В. М., Каменев Л. Б.,
Кульбиширов, Курский Д. И., Мясникян, Раковский Х. Г., Рудзутак Я. З.,
Скрыпник Н. А., Смирнов А. П., Сталин И. В., Томский М. П., Фрунзе М. В.,
Пхакая М., Цюрупа А. Д., Чубарь В. Я.

С О В Н А Р К О М:

Председатель—т. Рыков А. И., заместители председателя: т.т. Ка-
менев Л. Б. (он же председатель СТО СССР), Цюрупа А. Д. (он же пред-
седатель Госплана), Орахелашвили М. Д., Чубарь В. Я.

Наркоминдел—т. Чичерин Г. В., Наркомвоен и по морским делам—
Фрунзе М. В., Наркомвнешторг—т. Красин Л. Б., Наркомпуть—т. Руд-
зутак Я. З., Наркомпочтель—т. Смирнов И. Н., Наркомрабкрин—т. Куйбы-
шев В. В., Наркомтруд—т. Шмидт В. В., Наркомвнугторг—Шейнман, Нар-
комфин—т. Сокольников Г. Я., председатель ВСНХ—т. Дзержинский Ф. З.

Состав правительства РСФСР.

В Ц И К:

Председатель—т. Калинин М. И., секретарь—т. Киселев А. С.

Члены: т.т. Догадов А. И., Енукидзе А. С., Залуцкий П. А., Исла-
мов Р., Каменев Л. Б., Курский Д. И., Мендешев С. Г., Молотов Б. М.,
Рогов М. И., Смидович П. Г., Смирнов А. П., Сталин И. В., Толокон-
цев А. Ф., Томский М. П., Цюрупа А. Д.

С О В Н А Р К О М:

Председатель—т. Рыков А. И., заместители председателя: т.т. Ка-
менев Л. Б., Цюрупа А. Д., председатель ВСНХ—т. Богданов А. П.,
Наркомзем—т. Смирнов А. П., Наркомфин—Милютин Н. А., Наркомтруд—
т. Бахутов А. М., Наркомвнудел—т. Белобородов А. Г., Наркомюст—
т. Курский Д. И., Наркомпрос—т. Луначарский А. В., Наркомздрав—
т. Семашко Н. А., Наркомсобес—т. Яковенко В. Г., Наркомрабкрин—
т. Шверник Н. Наркомвнугторг—Лобачев И. С.


Природа и климат Урала.

К Л И М А Т.

Географические и климатические границы.

Уральский хребет имеет значительное протяжение с севера на юг (2390—2650 километров) и считается границей между Европой и Азией. Но средняя высота Уральских гор не превосходит 500 метров (полверсты), и самые высокие вершины гор даже на Северном, наиболее возвышенном, Урале поднимаются не выше 1700 метров (не выше 2 километров). Урал (по-татарски „пояс“) не отличается и шириной—в самом широком месте на Южном Урале насчитывают не более 160 километров, а обычная ширина горного Урала от 40 до 80 километров.

Поэтому, несмотря на свое пограничное географическое положение, Уральский хребет не является резкой климатической границей, ни заградительной стеной для растительного и животного мира обоих материков.



Река Юрезань и линия Сам. Зл. ж. д.

Среди лесов Северного и Среднего Урала преобладающими породами являются пихта, ель, сосна, лиственница и отдельными рощами встречается кедр. Родина всех этих деревьев—Сибирь. Но, не встречая преграды, пихта, ель, лиственница (сибирская, а не европейская) перебрались за Урал и постепенно распространились вглубь Европейской России (пихта до Онежского озера).

Животный мир Уральских лесов пополняется почти исключительно из Сибири.

Уральский хребет составляет лишь границу для водораздела западного и восточного склона европейских и азиатских рек. Но и водораздел на Среднем Урале так близко переплетает истоки рек Обского и Камского бассейна, что становится вполне возможным устройство транс-уральского водного пути (до войны проект был близок к осуществлению и серьезно обсуждался на земских собраниях).

Но тем не менее Уральский хребет оказывает то или иное влияние на характерные особенности климата—температуру, ветры, осадки и другие условия земледельческой культуры.

Климатические районы.

В климатическом отношении Уралобласть делится на три, резко отличающиеся один от другого, района, именно:

1. *Предуралье*, занимающее западные отроги и предгорья Урала.
2. *Горная полоса* и
3. *Зауралье* на восточном склоне Урала, захватывающее также и переходную полосу Западно-Сибирской равнины.

Затем резкие климатические особенности мы найдем на протяжении Уральских гор с севера на юг: на Северном (68° — $61,4^{\circ}$ с. ш.), Среднем (62° — 55° с. ш.) и Южном Урале (55° с. ш.) с типичными особенностями флоры и фауны.

Характер климата.

Климат Уралобласти в большинстве ее административных округов и Башреспублики (б. Уфимской губ.) имеет резко выраженный континентальный характер (относительно жарким летом и холодной зимой). Этим характером климата обуславливаются резкие колебания метеорологических элементов по временам года и по отдельным резко выделяющимся годам, как по температуре, так и количеству атмосферных осадков.

Годовая и месячные температуры.

По отношению к Европейской России Урал (с Печерским и Тобольским севером) входит в три ее области годовых изотерм (областей, очерченных линиями равной годовой температуры).

Нижнее течение р. Оби от 63° с. ш. и бассейн р. Печеры от 64° с. ш. входят в область годовых изотерм— 4° ниже нуля.

Верховья р. Печеры, притоки Камы р.р. Вишера и Колва (Чердынский район), Богословский Урал и Тобольский округ имеют годовые изотермы от -4° до 0° . Южная граница этой области годовых изотерм спускается по течению р. Сев.-Двины к Архангельску и захватывает Кольский полуостров.

Остальная часть Уралобласти и Башкирская республика (б. Уфимская губ.) входят в область Европейской России годовых изотерм от 0° до $+4^{\circ}$. Эта область захватывает Вятку, Казань, Симбирск, Н.-Новгород, Кострому, Вологду, Петрозаводск и Финляндию.

Это изменение температуры Урала главным образом по географической широте относится только к средней годовой и преимущественно к изотермам июля (летней температуре). Зимой, как почти во всей Европ. России, так еще более резко в Уралобласти, температура заметно убывает не только по широте местности, но и с увеличением долготы.

В зависимости от времени года направление месячных изотерм, особенно изотерм июля и января, значительно различается по долготе. Так, изотерма июля $+18^{\circ}$ проходит через Чердынь, Богословский Урал, верховья Лозьвы-Сургут. Изотерма $+19^{\circ}$ идет по среднему течению р. Туры—Алапаевск—Пермь и по линии ж. д. спускается на Вятку. Изотерма июля 20° , начинаясь у Кургана, проходит г. г. Троицк, Уфа, устья р. Вятки. В июле изменение температуры имеет незначительный уклон по долготе. Между тем, изотермы января имеют резкий поворот с севера на юг, особенно в Зауралье. Январская изотерма— 18° (самая низкая во всей Европе) спускается от устья р. Колвы (Предуралья) в устье р. Пелым (Зауралья) и по р. Тоболу спускается к Ялуторовску, Ишиму, Кургану. На Тобольском

севере январские изотермы (от -18 до -26°) спускаются от Ледовитого океана к Нарыму и Таре. Линия -16° январской изотермы спускается из Чердынского района верхнего течения Камы к Усолью и идет по горно-заводской ж. д. до ст. Невьянск, верхнее течение р. Пышма и между Свердловском и Камышловом делает поворот на зав. Миасс и г. Верхне-Уральск.

Пермский, Кунгурский с г. Красноуфимском, Свердловский, Златоустовский округа и южная половина Башреспублики остаются в границах между линиями январских изотерм 16° и 15° . Сарапульский округ (исключая Осинского района, примыкающего к пермской январской температуре) и Бирский кантон Башреспублики входят уже в границы еще более теплого зимнего климата, как удаленные от Уральских гор. Весь этот район до устья р. Камы входит в границы изотерм 15° и 14° .

Господствующие ветры.

Резкий поворот январских изотерм 18° — 16° в Зауралье с севера на юг объясняется тем, что южную часть Урала зимой захватывают холодные Средне-азиатские антициклоны, а в Предуралье циклоны, идущие с Ледовитого океана, посещают только Верхне-Камский округ и скоро исчезают, редко переходя за Урал. Зимние бураны в степях Южного Урала достигают иногда необычайной силы и нашли свое художественное описание в литературе (Аксакова рассказ „Буран“, Пушкина в „Капитанской дочке“).

Из ветров на Урале чаще всего дуют юго-западные, северо-восточные и северо-западные; в Зауралье в степных равнинах преобладают юго-восточные. На Тобольском севере выделяются северные и северо-восточные, принимающие характер муссонов (летом). Зимой, весной и осенью в Тобольском севере преобладают южные ветры.

Уральский хребет, несмотря на свою небольшую высоту и ширину, все же задерживает доступ холодных сибирских ветров в западные округа Уралобласти и поэтому температура за Уралом падает зимой ниже, чем в Европейском Предуралье. Зима Предуралья находится также в некотором влиянии от теплого морского течения Гольфштрима (особенно это заметно в 1924—25 г.). В Архангельске зимой теплее, чем у нас в Зауралье, даже в южных округах—Челябинском и Троицком, но за то лето Южного Зауралья имеет температуру западных губерний Европейской России. Кумысолечебные районы ковыльных степей Башреспублики имеют лето такой же температуры, что в Кишеневе (Бессарабия).

Минимум и максимум температур.

В исключительных случаях месячные изотермы и особенно температуры отдельных дней изменяются на Урале с большими колебаниями против средних годовых и месячных изотерм.

Так, на севере Урала наибольшие температуры достигают 35° — 40° ниже по R, а на юге наблюдаются жары выше $+40^{\circ}$. В Богословском заводе отмечен в истории метеорологических наблюдений мороз 52° , а в Соликамске в 1835 г. был такой мороз со снегом 17 июня (нов. ст.), что „крестьяне, шедшие из деревень в город, померзли“. В Березове в 1839 г. отмечен минимум температуры (в декабре) 59° . Там же отмечено тепло в июле 1849 г. $+34^{\circ}$. (Амплитуда колебаний температуры 93°).

В горной полосе и даже на юге области есть еще одно отрицательное явление в метеорологических элементах Урала—ночные заморозки даже в теплое время года. Предуралье и север Урала в этом отношении более благополучны.

Южные районы характеризуются быстрым переходом зимы к лету, а на севере происходит нередко столь же быстрый переход лета к зиме.

Для сравнительных данных приводим пределы *средней годовой и средних местных температур* в границах бывших Пермской, Свердловской (Екатеринбургской) и Уфимской губерний (границы географического Урала), *наибольшие абсолютные температуры и средние амплитуды* (разности температур наиболее холодного и наиболее теплого месяцев в году—января и июля), а также *десятидневия*, в течение которых *устанавливается с осени и весны температура 0°* (замерзание или оттаивание почвы).

Средняя годовая и средние месячные температуры. Использованы показания 25 л. довоенного времени, обработаны проф. А. И. Кайгородовым.

Средние годовые и средние месячные температуры:

Бывшие губ. Урала	Год	Март	Апрель	Май	Июнь	Июль	Август	Сентябрь	Октябрь
Пермская и Екатеринбург. (сев. и средн. Урал)	*) **) (1)-2,5	(6,5)-(8)	0—3,5	7—12	14—17	17,7—20	14,5—18	7,8—11,8	(0,3)-3,2
Уфимская (Башреспубл.) (южн. Предур.)	2,5-3,5	(7)	4—8	11,7-14,3	17—19	19,7-21,7	17—19,5	10,7-12,7	3—4

Примечания *). Числа в скобках (1), (6,5) обозначают температуру ниже 0°.

Показания температуры за год и по месяцам приведены к уровню моря; если известна высота местности, то приведенные цифры нужно уменьшить, согласно нижеследующих данных:

Высота местности в метрах	40	80	100	140	180	220	260	300	340	380	420	460	500	540	580	620	660
Понижение температуры в градусах . .	0,2	0,4	0,5	0,7	0,8	1,0	1,2	1,1	1,6	1,8	2,0	2,2	2,4	2,5	2,7	2,9	3,1

**) Средняя годовая температура б. Перм. и Екате́ринб. губ. меньше средней годовой по Уралобласти (+4°), так как рассматриваемый район захватывает только гористую область и предгорья Предуралья и Зауралья—Северного и Среднего Урала.

Бывшие губернии Урала	Абсолютные наибольшие температуры	Средняя месячная амплитуда (разных температур)	Десятидневия, когда устанавливается температура 0°	
			Осенью	Весной
Пермская и Екатеринбург.	>30°—35°*)—<40°	34°—30°	3/X—23/X	6/IV 16/IV
Уфимская (Башрееспублика)	—40°*)—<45°	34°—36°	23/X—2/XI	1/IV—11/IV

Примечания. *) 35 и 40° указывают температуры внутри рассматриваемых областей, а знаки > и < обозначают „больше“ и „меньше“ в отдельных районах.

Атмосферное давление.

Распределение ветров зависит, гл. образом, от атмосферного барометрического давления воздуха: из районов с высоким давлением воздуха ветры стремятся в те районы, где барометрическое давление ниже (теплее).

В среднем годовом выводе атмосферное давление на Урале (без Тобольского севера—по довоенным данным) заключается в пределах от 761 м.м. на севере до 765 м.м. на Южном Урале. Максимум воздушного давления приходится на январь—февраль, минимум (тепла) на июль месяц.

О с а д к и.

Осадки обуславливаются температурой, барометрическим давлением и господствующими ветрами области. Уральский хребет на распределение осадков по Уралобласти оказывает значительное влияние. Как составная часть Европейской России, при разграничении последней на области годовых осадков, Предуралье (без Печерского севера), горная полоса Урала и Башреспублика входят в область Европейской России с годовым количеством осадков от 400 до 500 миллиметров (1 мил. в дождемере равен 899 ведам воды на десятину). В Зауралье, включая Тобольский север до 65° с. ш., количество годовых осадков равно 300—400 м.м. Осадки приносятся в Предуралье циклонами, идущими с запада, которые, дойдя до предгорья Урала, исчезают и в редких случаях переходят за Урал.

Крайний север Тобольского округа имеет наименьшее количество годовых осадков—до 25 м.м. зимой и до 50 м.м. летом.

Рассматривая распределение годовых осадков по Уралобласти детально, найдем, что наибольшее количество осадков получают (летом и зимой) округа Верхне-Камский, Пермский (до Оханска и Осы), Кунгурский (с Красноуфимским районом), Верхотурский, Богословский районы Тагильского округа, горная полоса Среднего Урала и Златоустовский округ. В горной полосе Урала (горнозаводском районе) осадки гораздо обильнее, чем по ту или другую сторону Урала, доходя в центре Уральского хребта до 750 милл. в год, против 400—500 м.м. Предуралья и 300—350 Зауралья. В Зауралье наиболее обеспечена осадками средняя половина быв. Тобольской губ. (в особенности Тавдинский край и район слияния р.р. Тобола и Иртыша)—более 200 м.м. летом и 50—75 м.м. зимой.

По временам года наибольшее количество осадков выпадает в летние месяцы (июль), наименьшее зимой (февраль). В частности в бассейне р. Камы месячный ход осадков таков: декабрь—январь 20 м.м., февраль—март 16 18 м.м., апрель свыше 20 м.м., май 40 м.м., июнь, июль, август 65 м.м. в мес., сентябрь 55 м.м., октябрь 40 м.м., ноябрь 28—29 м.м.

Колебание количества осадков в разные годы в области довольно значительно, особенно на севере.

Осадки в среднем Урале и Башреспублике.

Приводим распределение атмосферных осадков в границах бывш. губерний: Пермской, Екатеринбургской (Свердловской) и Уфимской по месячным средним за 25 лет. Показания в миллиметрах (1 мм. в дождемере=899 ведам воды на десятину).

Месяцы	Бывшие губернии				Месяцы	Бывшие губернии						
	Пермская и Екатеринбургск.		Уфимская (Башреспуб.)			Пермская и Екатеринбургская		Уфимская (Башреспублика)				
Январь	В 20	З 30	В-З 20—30	Ц 40	Июль	ЮЗ 60	ЮВ 60-50	С 70	В 70-80	Ю З 50	60—70	С В 80
Февраль	В 10	З-С 20	Ц 30	В-З 20	Август	ЮЗ 60	ЮВ 50-60	Ц Ю 70	С 70-80	З 50	В 60—70	
Март	В 10	20	В-З 10	20	Сентябрь	В 30—40	50	СЗ 60	З 40	В 50		
Апрель	20	З 30	20		Октябрь	В 30	40	СЗ 50	40	Ц 50		

Месяцы.	Бывшие губернии.		Месяцы.	Бывшие губернии	
	Пермская и Екатеринбургск.	Уфимская (Башреспуб.)		Пермская и Екатеринбургская	Уфимская (Башреспублика)
Май . .	СВ-ЮЗ 40 50	40 В 50	Ноябрь .	В 30 40 Ц 50	З-В 30-40 Ц 50
Июнь .	ЮВ-ЮЗ-С Ц 60 70	З-Ю 60 70-80	Декабрь.	В 20 30 ЦЮ 40	В 20-30 Ц 40-50 З 30-40

Обозначения: С—север, Ю—юг, В—восток, З—запад, Ц—центр, СЗ—северо-запад, СВ—северо-восток, ЮЗ—юго-запад. Буквы, разделенные тире (напр. Ю—З) обозначают две самостоятельные части света (юг—запад). Если даны только два обозначения, напр. СВ ЮЗ
40 50 это значит, что область по количеству осадков делится на две разные части с количеством осадков 40 и 50. Если кроме чисел, помеченных сверху странами света, имеются без этих пометок, напр. В 50 СЗ
30-40 60, то число без пометки страны света - 50—принадлежит преобладающему району, а с востока или северо-запада имеются полосы с осадками 30—40 и 60 м.м.

ФЛОРА и ФАУНА УРАЛА.

В связи с различными климатическими условиями на обширном пространстве Уралобласти, наличием здесь горного Уральского хребта, растительный и животный мир Урала представляет большие разнообразия.

Уральская флора (растительный мир) представляет смесь западных и восточных форм флоры Европейской и Сибирской и распространена в зависимости от ее естественно-исторических поясов. При этом, вследствие глубокой древности Уральских гор, мы находим здесь растения, которые ведут свое начало от отдаленных эпох*).

Из различных видов растений на Урале насчитывается около 1 тыс. цветковых и более 40 сосудистых тайнобрачных.

На севере Уральский хребт протягивается к Ледовитому океану через хмурую тундру. Тундра простирается на запад—до Север. Двины, а на востоке тянется через всю Сибирь до Берингова пролива. Среди этой унылой тундры наиболее здесь высокий Северный Урал столь же угрюм и однообразен. Его мрачные вершины лишены лесной растительности, покрыты снегами, никогда вполне не тающими. Склоны гор усыпаны щебнем, кое-где они покрыты мхами и лишайниками. В ущельях гор почти нет признаков жизни. На горах Северного Урала мы встретим только вереницы саней, запряженных оленями, с табунами оленей позади. Это самоеды и вогулы перебираются с одного склона Уральских гор на другой, поэтому Северный Урал нередко называется „самоедским“. По высоким вершинам Урала проходит так называемая „альпийская область“ растительности, т. е. растительность крайних северных стран. Она идет островами по Северному, Среднему и по отдельным вершинам северной части Южного Урала. Среди лишайников и мхов, покрывающих так называемые „россыпи“ скал и каменных глыб, в

*) Так, напр., в Пермском округе по реке Каме, у Полазны, на гипсовых обнажениях сохранилась, по Сюезу, любопытная флора третичных реликтов. Тут сосновый бор и целый десяток альпийских растений вдали от горного Урала, напр., куропаточья трава, дриада и др. Безусловно этот уголок требует немедленной охраны, как памятника природы.

Уральской, Альпийской области встречаются и кустарные ивы, прижатые к земле ели, пихты, кедр, корявые березы, рябины, малины, можжевельники (верес), кустики голубики и морошки. Только Сибирская ольха достигает и в этой суровой области растений значительных размеров, имея южную границу своего распространения у истоков р.р. Вишеры и Лозьвы. Изредка на пологих склонах гор на водоразделах Северного Урала (а также на вершинах Южного Урала—Иремеле и Яман-Тау) встречаются пестреющие яркими цветами альпийские луга (на почвах, образовавшихся от выветривания горных пород) и рядом с лишайниково-каменистыми участками представляют поразительную и красивую картину.

Ниже Альпийской области (с высоты 600—700 метров над уровнем моря), как горный хребет Урала, так и оба склона его покрыты лесом. Уралобласть—одна из лесистых, имея около 34 мил. дес. леса. Башрееспублика, как лесостепная, имеет меньшее количество леса, но и здесь площадь лесов в Предуральских северо-восточных кантонах (Уфимском и Бирском) значительна.

Среди лесной растительности преобладают хвойные леса. Леса Урала, как и Сибирской тайги, составляют уцелевшую часть огромного лесного пояса, появившегося в послеледниковый период. Этот лесной пояс тянулся от берегов Немецкого моря через всю Северную Европу, Урал и Сибирь до Тихого океана. Преобладающие породы хвойного леса Уралобласти в настоящее время являются—пихта, ель, сосна и лиственница (Сибирская). От верховьев р. Чусовой и от северных границ Ирбитско-Туринского округа (по р. Нейва) до 65° с. ш. распространен сибирский кедр. В некоторых местах своей кедрово-болотистой подзоны кедр становится преобладающим, но обыкновенно растет совместно с другими хвойными, гл. образом, елью и пихтой. По глубоким моховым болотам и на сырых песках кедр идет рядом с сосной. На Тобольском севере Сибирская ель распространена до 66,46° с. ш., а сосна до 66,20° с. ш. На влажных торфяниках и на горах, на границе леса около вершин, растет „рямовый“ (болотистый) кедр, у которого придаточные корни спасают его от мерзлоты почвы.

Лиственница также растет (преимущественно в Зауралье) в виде примеси к пихте и ели на сухих, гористых местах; имеются чистые рощи лиственницы около Билимбаевского зав. и др. местах, они также требуют охраны, как памятники природы. Границы распространения кедра, ели и пихты вклиниваются в горной полосе к югу, так как в горах климат суровее, чем на равнинах Среднего и Южного Предуралья и Зауралья. В Зауралье по р.р. Тавда, Тура, Конда, Сосьва и на юге преобладает сосна (сосновые бора на песках), достигая сплошного или островного распространения до р. Миасс и уходя островами в пределы Курганского округа до границы южной лесной площади Зап.-Сиб. равнины. Ель и пихта доходят в горной полосе до северных границ Южного Урала, имея южную границу своего распространения в Предуралье у южных границ Кунгурского округа, а в Зауралье у северных границ Шадринского округа, составляя в Тюменском и Тобольском округах сплошные леса сибирской тайги до с. Самарова.

Повсеместно по Уралу распространены береза и осина, разрастаясь отдельными рощами на местах вырубки хвойных пород и в виде примеси к ним. На мягкой и влажной почве береза подымается на горах выше всех деревьев, образуя светлые зеленые рощи, а на тундре Тобольского севера, около Обдорска, мы находим полярную, низкорослую березу и

такую же корявую ель. Другие представители северных лиственных деревьев и кустарников составляют примесь к хвойным лесам.

В Башреспублике находятся сплошные площади лиственного леса, состоящего из дуба, липы, с примесью вяза, клена и др. ценных пород.

Дубовые и липовые леса хищнически уничтожаются. В прежнее время северная граница дуба в Предуралье доходила до Оханска и верхнего течения р.р. Сылвы и Уфы. Северная граница клена с Южного Урала идет через Пермь, где он сохранился лишь в садах.

Липа на Северном Предуралье доходит до Чердыни, в горной полосе до Н.-Тагила, а на северном Зауралье граница ее распространения, пересекая течение р.р. Сосьвы и Лозьвы, доходит до Тобольска и, достигая по Иртышу до р. Тары, возвращается через Ишим-Ялуторовск к Уралу.

Заканчивается растительность Уралобласти на юге лесостепной полосой, идущей из пределов Курганского округа и захватывающей часть Шадринского округа и Челябинский округ. В Троицком округе находим ковыльную степь степной области. Лесостепь и ковыльная степь покрывают Башреспублику. Р. Белая, от верховьев до впадения в р. Каму, проводит по своему левому берегу границу лесостепи и степной области от северо-восточного лесного угла б. Уфимской губ. Остров лесостепной растительности находится на юге Кунгурского округа (между реками Ирень и Сылва и между верховьями р. Уфа и ее притоком Ай).

Как общий закон Евр. России, леса в Уралобласти встречаются при средней температуре наиболее теплого месяца не ниже $+10^{\circ}\text{C}$; где ниже, там тундра. При средней температуре июля $+18^{\circ}=23^{\circ}\text{C}$ —лесостепь, при средней температуре $+20-23^{\circ}\text{C}$ —Степь. (Проф. Каминский).

Фауна Урала (животный мир).

Большое разнообразие представляет и животный мир Уралобласти. Главное богатство Северного Урала—пушной зверь,—представители большей частью Сибирской тайги. Наиболее ценный вид пушного зверя—соболь. Перед войной, благодаря усиленной скупке пушнины для заграницы и лесным пожарам, соболя на Урале оставалось немного. Но за последние годы соболь вновь распространился, как и другие звери. Ончуков в „Перм. Краев. Сборнике“ свидетельствует, что в Верхне-Камском округе на Вишере и вообще в лесах Сев. Урала зверя появилось много больше, чем прежде. За Уралом в Богословском горном округе за сезон 24 года охотники по р. Лозьве убили по 10—11 соболей, обеспечив себя этим на целый год (сообщение проф. Емельянова). Появилась в большом количестве куница и ее помесь с соболем „кидасы“. Массовое распространение белки повсюду. В истоках р. Туры Тагильского округа замечены бобры (сообщение Винокурова), когда-то широко распространенные по всей Европе и Сибири, а ныне бобры стали редкостью (найлены колонии бобров еще в Смоленской губ.).

Одним из ценных и охраняемых обитателей Северо-Уральских лесов является лось (сохатый). Северный олень, как предмет охоты, дошедший когда-то по Уральским лесам до южных степей Кирреспублики, теперь стал домашним животным жителей севера.

Из копытных животных на Южном Урале сохраняется косуля (дикий козел); около Нязе-Петровского завода и в даче Каслинского завода ранее встречалась в большом числе.

За главными промысловыми зверями идут медведь, лисица, волк, рысь, выдра, барсук, горноста́й, хорек, заяц и др. Белка или векша подошла даже к большим городам, окруженными хвойными лесами (Пермь).

В степях и на севере в тундре, в противоположность тайге, больше птиц, чем зверей. Для Среднего Урала насчитывается 196 видов птиц, а для Южного Урала около 300 видов.

При обилии озер (300 тыс. десятин) и болот в Зауралье и в Тобольском севере среди птиц значительное количество голенастых и водоплавающих (турухтан, дупель, вальдшнеп). В лесном Предуралье значительна лесная фауна птиц. Во время короткого северного лета перелетные птицы в огромном количестве слетаются на полосу тундры Тобольского севера, делая приюты на Урале. За птицами на севере охотятся соколы, ястребы, а из животных—рыжие лисички, белый большой волк, горностаи, ласки, ловящие не только птиц, но и зайца беляка (обитателя севера).

Для оленеводов-вогул Чердынского Урала большое зло—белый волк и орлы, последние заклевают большое количество оленят, несмотря на караул оленьих стад.

В тундре прекрасный тундровый лебедь (пролетом встречается в Зауралье), который на этом угрюмом севере поет и танцует, тут же чайки хохотуньи, красивые северные гуси, их сородичи казарки, утки, кулики, гагары.

Из певчих птиц Урала отмечаем: вьюрок, снегирь, чиж, соловей, жаворонок, свиристель, трясогузка и др. Из куриных пород—куропатки, (белая и горная), рябчик (предмет широкого промысла), глухарь и др.

Многочисленна и разнообразна фауна пресмыкающихся и земноводных (ящериц, ужей, ядовитых змей, изредка на Среднем Урале встречается речная черепаха). Лягушка встречается и в тундре у Обдорска. Тут же муравей.

Рыбы в бассейнах Камы и Оби свидетельствуют о многих общих чертах этих бассейнов.

В низовьях Оби главные, наиболее ценные промысловые рыбы—сиговые: муксун, сырок, нельма, сиг (пыжьян), щокур и обская сельдь. До 1 ф. достигает обский ерш, крупных размеров щука, налим (1—2 п.), язь.

В Камском бассейне присутствует два представителя лососевых: белорыбица, очень близкая разновидность обской нельмы, и красуля или лень, обычная для вод Сибири. В обоих бассейнах осетр. В реках и озерах Урала—лινь, карась, лещ, язь, плотва. В горных реках и речках хариус.

Раки—обитатели Европейского склона рек, были пересажены в реку Исеть в 1821 и 1840 г.г. и получили широкое распространение по всему бассейну Иртыша.

В Оби рыба в районе от 58,4° до 67,4° с. ш. страдает от замора,—отравления воды р. Оби болотистой железистой водою Обских притоков из болот тайги.

Рыба при этом явлении погибает и обширная, богатая рыбою, река становится совершенно безжизненной. Явление особенно частое в холодные зимы (Киселева „Известия Института Исследов. Сибири“).

Климатические условия для сел.-хоз. растений.

Весьма ценные показания по сельско-хозяйственной метеорологии Уралобласти призваны собрать опытные поля Уральской (Пермской) областной сел.-хоз. опытной станции. Эти поля находятся в следующих районах: в северном лесном Предуральском районе—Чердынское опытное поле около дер. Тюлькино (в 60 в. от Чердыни и 38° в. от Соликамска), Оханское Менделеевское поле (в 5 в. от ж. д. ст. Менделеево) в цент-

ральном (среднем) Предуралье; в среднем Зауралье—Камышловское поле (35 в. от ст. Поклевской), в южном Зауралье—Шадринское (20 в. от Шадринска), Ялуторовское поле (Западно-Сибир. равнина). Заложено поле в Челябинском округе (в 8 в. от г. Челябинска на хуторе „Митрофановском“). В летний период 1924 по области работало 26 метеорологических станций, из них в Перми Митрофаньевская I разряда (наиболее оборудованных).

Характеризуется Предуралье, по данным Оханского и Чердынского полей, так: климат—влажнее Зауралья. Годовое количество осадков в Перми—в районе Оханского поля 554 м.м. (среднее за 20 лет), в районе Чердынского поля 491 м.м. (среднее за 16 лет). Лето коротко и менее теплое, чем в Зауралье. Последний раз весной средняя суточная температура воздуха ниже нуля: в Перми—30 апреля (среднее за 13 лет), в Чердыни—2 мая (среднее за 18 лет). Первый раз осенью средняя температура за сутки ниже нуля в Перми—2 октября (среднее за 18 лет), в Чердыни—29 сентября (среднее за 18 лет). Промежуток между этими показаниями температуры нуля в Перми 155, в Чердыни 150 дней (период весны и лета). Заморозки поздно кончаются и рано начинаются. В Перми последний заморозок весной (по данным за 20 лет) бывает в период 26 апреля—6 июня, среднее показание—20 мая, а первый заморозок осенью—ранее 8—15 сентября и позднее 19 октября. В Чердыни последний заморозок весной в период 6 мая—5 июня, среднее 26 мая, первый заморозок осенью 13—15 сентября—11 октября. Зима снежная, для перезимовки хлебов и многолетних трав (клевера) удовлетворительная. В Перми снег покрывает землю слоем в 10 сант. 3 ноября, сходит с полей 28 апреля (среднее за 19 лет).

Зауралье в районе Камышловского и Шадринского полей характеризуется в климатическом отношении так: климат сухой, особенно суха весна.

Годовое количество осадков в районе Шадринского поля 319 м.м., в районе Камышловского поля—387 м.м. Лето коротко, но более теплое и несколько длиннее, чем в Предуралье. На Шадринском поле последний раз весной суточная температура ниже 0°—24 апреля, первый раз осенью суточная температура ниже 0°—12 октября. На Камышловском поле последний день весной с температурой 0°—26 апреля, осенью первый такой день—8 октября. Промежуток теплого периода в Шадринске 170 дней, на Камышловском поле 164 дня (среднее за 7 лет 1916—1922 г.г.). Заморозки (утренники) на Шадринском поле кончаются весной 27 мая—13 июня, начинаются осенью 7 августа—12 сентября. На Камышловском поле заморозки кончаются 28 мая—17 июня, начинаются осенью 7 августа—11 сентября.

Срок произрастания для полевых растений на Шадринском поле для яровой пшеницы 109 дней, для овса 96, картофеля 126, на Камышловском поле для хлебов—112 дней, для картофеля—121 день (среднее за 5 лет 1917—1921 г.).

Зима малоснежная для озимых хлебов и многолетних трав неблагоприятная. Клевер, равно и озимая рожь, гибнут при зимовке чаще, чем в Предуралье (в районе Камышловского поля—среднего Зауралья—реже, чем в южном Зауралье—в Шадринском округе). Пермский клевер мало надежен в районе среднего Зауралья и безнадёжен в южном Зауралье. Для среднего Зауралья, по данным опытных полей, возможно подсеять клевер на части поля под яровую пшеницы, следующую за паром, и оставлять в случае удачных зимовок на два года, а в случае гибели в первую или вторую перезимовку—заменять посевами однолетних трав (вика, чечевица, мотыльковые, люцерна).

В среднем и южном Зауралье оказывается надежной озимая пшеница (более ценная, чем озимая рожь).

Крайний предел хлебных растений в Зауралье.

Уральской областной станции предстоит сделать опыты с хлебными культурами на Тобольском севере, поэтому интересно сообщение Сюзева о культуре ячменя и овса на восточном склоне Северного Урала под $64\frac{1}{2}^{\circ}$ с. ш. в селе Саран-Пауль по р. Ляпину, притоку р. Сосвы.

Пришлыми русскими и зырянами в селе Саран-Пауле делаются успешные попытки возделывания ячменя, который здесь вызревает, хотя и не всегда. До сего времени в Зап.-Сибирской равнине не было известно сел. хоз. культуры ячменя далее $58\frac{1}{2}^{\circ}$ с. ш. Ячмень, выращенный под $64\frac{1}{2}^{\circ}$ с. ш., взят 18 августа 1919 г. и имеет стебли прямостоящие, колосовые до 114 сантиметр. длины, толщиной 4 миллиметра, колос двухрядный 17 сантим. длины, листья 18 сантим. дл. при ширине 1 сантим. Кущение весьма слабое, обычно бывает только 1—2 колоса. Нижние цветковые чешуйки часто покрыты сизым восковым налетом и оттого колос северного ячменя кажется лиловым.

В этом же селе довольно успешно произведена культура овса. До сего времени посевы овса известны не севернее $58^{\circ}30'$ с. ш. Посев овса произведен был уже не первый год на возвышенном открытом поле, на распаханном торфянике среди смешанного редколесья. Растение дает большую часть одиночные стебли, иногда до 3 метельчатых, прямостоящих стеблей до 80 сантиметров длины и 3—4 бесплодных стебля, кущение слабое, 17 августа зерновка была довольно полная, но еще незрелая. В этом же селе делаются опыты посева ржи и разводится картофель. („Изв. Инст. Иссл. Сиб.“ Томск*).

Град на Урале.

Град сравнительно нечастое явление на Урале и почти совершенно не посещает лесистый север Уралобласти—Верхне-Камский и Тобольский округа. Но в некоторые годы опустошения от града по области все же довольно значительны. Так за 1924 г. из общего числа погибших посевов (46082 дес.) почти половина выбита градом. Градобития начались в половине мая (12 мая) в Сарапульском округе и прошли полосой на юго-восток по округам Кунгурскому, Шадринскому, частью Ирбитскому, Челябинскому, Златоустовскому и Троицкому в период времени по 15 июля. В июле град посетил Тюменский и Екатеринбургский округа (2, 28 и 29 июля).

Град чаще бывает около гор. Горы служат градоотводом для равнин, но общая причина града—быстрое испарение в жаркие дни почвенной влаги и охлаждение ее в высоких слоях атмосферы, куда она поднимается в виде паров,—вызывается истреблением лесов.

Богатства Урала промышленной фауной.

Насколько богат Урал пушным зверем и лесной птицей, можно судить по добыче здесь в довоенное время сырого пушного сырья. По самым скромным подсчетам, емкость всей Уральской области (Тобольский Север, Сев. Урал и южные округа) по добыче пушнины можно опреде-

*) Отметим, по газетным известиям, что в настоящее время во Франции Блярингем, после 20-ти летних опытов, вывел новый сорт хлебных злаков, которое могут выращиваться и на крайнем севере.

лить до 4 милл. руб. за один охотничий сезон. В частности, по Тобольскому северу ежегодно добывалось: белки до 2 милл. шт., чернобурых лисиц 450, других сортов 14.000, песцов голубых 100, белых 30.000, неполнозрелых 60.000, бурого медведя 600 шт., горностая 42.000, соболя 2.500, бобра до 50 шт., зайца 100.000 шт., выдр 2.000, белого медведя 75, некоторое количество ласки, колонка, куницы, росомахи, рыси, бурундука, разной оленины до 25 тыс. шт., шкур лосей до 4.600 шт. шкурки, крылья и хвосты разных птиц: лебединых, сов, белых орлов, гагары, бел. куропаток, тетерев, сорок и др. Крыльев белой куропатки с Тоболо-Печерского сезона вывозилось, совместно с заготовкой пушнины, свыше 100 тыс. пар. Битых рябчиков, тетерев, бел. куропаток вывозилось с севера до 200 тыс. пар, а всего с Урала по железной дороге на Ленинград—Ригу перевозилось битой дикой лесной птицы до 500 тыс. шт. рябчиков, тетерев, куропаток.

На пристань Якшу на Печере привозилось и шло, таким образом, через Урал в довоенные годы белки до 100 тыс. шт., соболя и куницы до 300 шт., зайца 3.000 шт., горностая свыше 30 тыс. шт. и другой ценной пушнины до 400 шт.

Охотничье население бывш. Пермской губ. (Предуралье) выручало от продажи пушнины до 750 руб. Зауральские округа: Шадринский, Челябинский, Екатеринбургский (Свердловский), Ирбитский, Тюменский давали в общей сложности пушнины (зайчины, горностая, лисицы, хорь и др.) на 600 тыс. руб. ежегодно.

Итого ежегодная ценность Уральской пушнины и лесной дичи может быть определена свыше 4 милл. руб. зол.

В сезон 1922—23 г. государственные и кооперативные заготовки одной пушнины (без заготовок лесной птицы) оцениваются в 1.805 т. руб. зол., а на сезон 1923—24 г. эти заготовки были намечены только „Хлебопродуктом“ и „Уралторгом“ на сумму 2.330 тыс. руб. зол. что близко к реальным довоенным ресурсам пушного сырья Уралобласти.

Из тьмы веков—к Октябрьской революции.

(Краткий очерк истории Урала).

I. Вода. леса и руды.

Еще в 1896 г. Урал выплавлял 654 098,3 тонны (39,9 милл. пуд.) чугуна, а Юг тогдашней империи лишь 631.444,4 тонны (38,7 милл. пуд.). Но в 1907 г. Урал выплавил 631.147,5 тонн (38,5 милл. пуд.), а Юг уже 1.819.672 тонны (111 милл. пуд.).

То же самое в отношении и железо-стальных полупродуктов:

На Урале:

1890 год	344.262,5 тонны (21 милл. п.).
1907 год	600.000 тонн (36,6 милл. п.).

На Юге.

1890 год	114.714 тонн (7 милл. п.).
1907 год	1.419.673,7 тонн (86,6 милл. п.).

Сведения о металлообрабатывающей промышленности Юга и Урала за последний (1924 г.) дают те-же результаты. Производство основного продукта чугуна возросло на Юге с 104.919,6 тонн (6,4 милл пуд.—1922-23 г.) до 378.688,5 тонн (23 милл. п.—1923-24 г.)—почти в четыре раза, на Урале за это же время возросло лишь меньше, чем в два раза—с 144.262,3 тонны (8,8 милл. пуд.) до 250.819,6 тонн (15,3 милл. пуд.).

Итак, Юг обошел Урал!

Но этот факт отнюдь не умаляет того огромнейшего значения, которое играет Уральская заводская промышленность в общем хозяйстве СССР.

Урал был и остается одной из главных артерий, наполняющих живой кровью наше хозяйство.

У нас о нем имеется вполне определенное, яркое представление, как о крае заводов, шахт и металла.

Какие-же причины привели наш край к столь высоко развитой промышленности, которая позволяет Уралу занять одно из первых мест в союзе трудящихся?

Основных причин две: 1) природа, местоположение и богатство полезными ископаемыми края и 2) общее экономическое (а за ним и общественное) развитие страны.

Бросим беглый взгляд в глубины минувших веков. Нашему взору представится дикий горный Урал, на две трети покрытый лесами, на остальную треть—степью. Вдоль и поперек изрезан реками, речушками и озерами. Немногочисленные разрозненные племена туземцев, главным образом кочевников, являются неограниченными хозяевами бесконечных дебрей и степей.

А в глубине гор таились неисчислимы богатства! Полный конгломерат полезных ископаемых. Чего только нет: золото, платина, серебро, никкель, свинец, кобальт, цинк, иридий, драгоценные камни, залежи лучших в мире железных руд, месторождения каменного угля, графита, мрамора, поваренной соли, асбеста, торфа и пр. и пр.

Все блага мира, как говорят, рассыпаны были щедрой рукой природы по Уралу.

И часто, почти на поверхности земли, в ее верхних рыхлых слоях. Легко добыть; протяни лишь руку и поднимешь золото!

Недаром, в песнях, сказаниях и легендах (сагах) скандинавцев, имевших еще в доисторическую эпоху связь с местностями, прикасающимися к Уралу (Биармией), рассказывается об этой земле, как о земле чудес и богатств!

История определенно установила, что население нашего края еще в XI—XII в.в. по Р. Х. уже научилось (конечно, еще примитивными способами) добывать и обрабатывать металл. Археология своими раскопками это подтверждает. Так по всему Уралу найдено много медных изделий (топоры, серпы, кайла, молотки и пр.): в 1774 г. в шахте Гумешевского медного рудника (в б. Екатеринбургском у.) на глубине 15 саж. была найдена березовая крепь и 2 меховые рукавицы, а еще в 1743 г. найдены на глубине 14 саж. 4 кожаные сыромятные сумки, 2 медных ломка, железный лом с костяным черенком и много др. вещей. На основании научных данных все эти находки относятся к так называемому „новому чудскому“ периоду (VIII—XII в.в. по Р. Х.).

Но богатств ископаемыми еще недостаточно для широкого развития металло-обрабатывающей промышленности.

В 1722 г. генерал-майор Геннин, посланный на Урал царем для налаживания железных и медных заводов, по прибытии на место прежде всего потребовал от комиссара (управителя) сведений: „при каких реках есть удобные места для строения заводов, чтоб воды, руды, лесов при том было довольно“.

Кроме руд (ископаемых), для развития промышленности необходимы еще леса (топливо) и реки (пути сообщения и в то время движущая сила-энергия). Этого на Урале было достаточно. Вся его северная и средняя части почти сплошь покрыты лесами, дешевым топливом и материалом для фабричных строений.

Теперешние реки: Волга, Кама, Вятка, Чусовая, Вишера, Белая, Колва, Южная Кельма, Печера, Уфа, Аем, Юрезань, Тобол, Исеть, Пышма, Урал, (Яик) и масса других речушек, представляли хорошую для того времени систему путей сообщения и давали возможность связываться жителям края между собой, а также с центром и северо-западом России.

II. Колонизация края.

Первые смутные полуисторические предания об Урале и его жителях относятся к глубокой древности.

О пермяках, как о весьма древнем народе, говорит византийский историк Халкохондил.

Повидимому, первое соприкосновение восточно-славянского мира с урало-алтайским произошло в эпоху гуннского нашествия: славяне вошли в состав гуннского государства и частью были увлечены на Запад, в бассейн Дуная.

По весьма скудному началу нашей писанной истории (летописи) мы можем заключить, что исконное, туземное население Урала (Предуралья и Зауралья) состояло из ряда мелких племен: мордвы, черемис, вогул, печоры, югры, остяков и пр. и более многочисленных народностей: пермяков, башкир и татар.

Первое более или менее достоверное описание народностей Перми (или скандинавское название того времени—Биармии) дает нам норвежец Отер, который говорит о биармийцах как о великом, многочисленном и сильном народе, населяющем местность к востоку от сев. Двины до Урала.

Татары же и башкиры и до сих пор носят ясно выраженные черты когда-то многочисленных народностей.

Колонизация Урала русскими началась с северо-западной его части. Уже в XII и XIII столетиях Пермь, Печора и Югра составляли владения нового-родских князей и платили последним дань. Покорение этих местностей некоторыми историками (Карамзин) относят к началу XI века.

О жизни русских данников вот что записано в летописи Нестора (1096 г.): занесен рассказ о югорцах, будто они ходят к горе „и в горе той просечено

оконце мало, но кажут на железо и помавают рукою, просяще железо; и аще кто дает им нож-ли, секиру-ли, дают скорую протаву“.... Ясно, что речь идет о северном Приуралье, где происходил обмен выделяемых тут-же железных изделий на сибирские меха.

Итак, первыми колонизаторами были пронырливые новгородские купцы, которых привлекли богатства Урала. Сначала торговые сношения, а потом и покорение слабых народностей „под нози князей новгородских“!

Приблизительно в XII в. колонизаторская сфера новгородцев расширилась: колонизаторы появились на берегах Камы в пределах б. Пермской губ.

В половине XV в. мы уже имеем определенные исторические сведения о том, что посадские люди Калининковы (из Новгорода) завели солеварение выше с. Верх-Боровского по речке Боровой. Скудость рассолов принудила их позднее переселиться на речку Усолку,—место нынешнего г. Соликамска.

Когда „вольный“ Новгород пал, то вместе с ним и уральские данники подпали под власть крепнущего Московского государства. Князь Иоанн III решил обоими ногами укрепиться в подвластном крае. В 1472 г. за оскорбление московских купцов, бывших на Урале (главным городом всей области тогда была Чердынь), Иоанн послал туда воеводу Федора Пестрого, который и „взял землю Пермскую“. С этого времени начинается со стороны Чердыни постепенное распространение власти Москвы к Уральскому хребту и даже за Урал.

На р.р. Каму и Чусовую явились промышленники Строгановы. Пользуясь широким покровительством московских царей, эти промышленники проявили все свойства „пробойных“ новгородских купцов. Строгановым отвели огромные площади земли от Чердыни вниз по р. Каме (по обе ее стороны) до р. Чусовой. Широкий путь этой фамилии ознаменован в истории поголовной бедностью и нищетой населения!

Когда Москва, с помощью Строгановых, Ермаковскими казаками покорила Сибирь, колонизация пошла еще более быстрым темпом. Так, по сохранившимся данным, в Соликамском уезде в 1579 г. считалось 23 деревни, 11 починок и 33 займища с 144 дворами, а в 1624 г. в нем уже было 3 погоста, 49 деревень, 30 починок с общим количеством дворов 385. В течение XVII в. русские проникли на всю территорию западного Приуралья.

Колонизация Зауралья шла в несколько ином направлении: с севера на юг и с запада на восток. Здесь первыми русскими поселениями были город Лозвинск, вскоре уничтоженный, и Верхотурье, основанный в 1596 г. Позднее стали колонизоваться реки Нейва, Реж, Ница и Ирбит (1639—1645 г.). Гораздо больше препятствий встречала колонизация в пределах нынешних Камышлова и Шадринска, где русским пришлось непосредственно столкнуться с враждебным населением башкир и татар.

Надо отметить, что большую роль в колонизации Урала сыграли массами возникавшие монастыри, своими привилегиями собравшие вокруг себя переселенцев, а позднее (с Никона) старообрядцы, уходившие в большом числе на Урал от преследований „православной“ никоновщины.

Как и всякий путь колонизации, колонизация Урала залита кровью туземцев. Покоренные племена облагались податью, правительство не признавало за прежними владельцами инородческих земель права собственников: „все было взято на великого государя“ и от него уже зависело кому и на каких условиях дать землю. Колонизаторы принесли с собой и „русскую гражданственность“, с ее поборами, произволом воевод и навязыванием православной веры.

Этого инородцы безропотно стерпеть не могли.

В 1581 г. князь Пелымский Кихек, набрав войска из сибирских татар, остяков, вогуличей, вотяков и башкирцев, напал на Чердынь, Камское, Усолье и на построенные Строгановым Чусовские Городки и Сылвенский и Яйвинский остроги, выжег посады и села, „умертвил и пленил множество христиан“. В 1651 г. приверженцы сибирских кучумовичей (наследники татарского царька

Кучума, покоренного Ермаком) ворвались в окрестности города Шадринска и сожгли Далматовский монастырь.

В августе 1662 г. возмущение охватило всю южную часть б. Пермской губернии, где „изменники башкирцы и черемисы и выезджие татары многие слободы повоевали, лкдей побили и скот отогнали и дворы выжгли“. В то же время башкиры с прежними татарами действовали в пределах нынешних Кунгура и Красноуфимска. Мятежников насчитывалось до 20000 чел. В 1663 г. мятежники опустошали волости Невьянскую и Ирбитскую. В с. Покровском „крестьян всех присекли и церковь божью и дворы все сожгли“.

Но все эти мятежи и восстания жестоко подавлялись, щедро обливая путь колонизаторов кровью.

III. Возникновение и развитие горнозаводской промышленности.

Купцы новгородские и московские проникли впервые на Урал, гонимые жадной наживы и потребностью в новых рынках. Как почти и всегда в средние века купец был первым колонизатором. За купцами потянулись князья и правительство.

Спрашивается: что гнало русских „завоевателей“, владетелей и без того огромных пространств, в дикие Уральские дебри? Какие мотивы руководили московскими царями, когда они тратили силы и средства, чтобы укрепиться на Урале, а потом создать фабрики, щедрой рукой раздавать их и уральские земли своим любимчикам и фаворитам?

Воля щедрость „государевы“?!

Нет. Экономическое развитие страны исключительно питало вождения, как купцов—первых колонизаторов, так и их последователей—правительств и промышленников.

Примерно, в середине XVII в. старую феодальную Россию овеяло первым дыханием капитализма „от Запада“. Развилась торговля, начали возникать мануфактуры.

В начале XVIII столетия капитализм (потребность в национальной фабрично-заводской промышленности) стал уже насущной необходимостью русского государства. Эта потребность особенно сильно сказалась в военных столкновениях с государствами Запада, где последние выступали с сравнительно высоко-развитой техникой.

Вполне понятно, почему взгляды русского правительства устремились на восток, в уральские хранилища металла.

Из летописей еще 1491 г. мы видим попытки князя Ивана Васильевича отыскать руды: князь послал тогда в Предуралье специальных людей „руды искать“. Но эти первые попытки успехом, повидимому, не увенчались.

В 1574 г. в грамотах, данных московским правительством Строгановым, даются уже некоторые предначертания и указания на предмет возможной разработки руд.

Через 54 года лишь один татарин, живший у р. Ницы, нашел железную руду.

Здесь был построен первый уральский завод—Ницинский (1631 г.), но от времени он разрушился и уже к 1740 г. от него оставались лишь следы.

В 1635 г. около нынешнего села Григоровского (б. Соликамский у.) был построен Пыскорский медеплавильный завод.

С 1667 г. по 1676 г. московским правительством было снаряжено на Урал ряд экспедиций по изысканию ископаемых. Некоторые из этих экспедиций руководились иностранными мастерами (Самуил Фритш, Ганс Герольд и др.).

Развитие горной промышленности зашагало быстрыми шагами с Петра I. Этот, кажется, единственно умный из всех русских царей, великолепно понимал значение металло-обрабатывающей промышленности для всего госу-

дарства. Поэтому то он так горячо и взялся за развитие горного дела: им выписывались более опытные мастера с Запада, посылались туда для учебы русская молодежь, строились заводы. Для управления горным делом Петром позднее создана т. н. Берг-Коллегия.

Свою точку зрения Петр ясно выразил в своем указе от 4 марта 1702 г., в котором подчеркнута мысль: правительство готово идти на какие угодно затраты, лишь бы *„без постороннего свейского железа приняться было можно“*.

Начинается быстрый рост заводов. В 1699 г. был основан завод Невьянский, в 1700 г.—Каменский, в 1703 г.—Алапаевский и др.

К тридцатым годам XVIII столетия насчитывалось уже до 30 заводов, а в 60-х годах их было—140, с выплавкой 155737,7 тонн (до 9,5 м. пуд.) чугуна.

Как мы видели выше, непосредственной причиной возникновения горнозаводской промышленности явилась общегосударственная нужда (военная техника). Заводы строились по инициативе правительства, находились всецело в ведении казны. Но царская казна нам известна. И не мудрено, что от „нерадения, крамолы и великого воровства“ казенные заводы начали приходить в упадок.

Правительство принуждено было обратиться к помощи частно-предпринимательской инициативы. Начало этому положил Петр I.

Чтобы избавиться от рутины казенного производства, Петр I передает часть предприятий в б. Верхотурском у. Н. Демидову, с тем, чтобы он поставлял по условленным ценам в казну железо и воинские припасы. В 1703 г. царским указом к заводам Демидова приписываются до 15 слобод со всеми крестьянами для „умножения железа“. В 1710 г. Демидову разрешается строить новые заводы, а в 1724 г. к нему же переходят Алапаевские заводы.

Таким образом Демидовы явились первыми промышленными царьками на Урале, у которых насчитывалось несколько десятков заводов и *миллионы* десятин земельных владений.

При приемниках Петра I на Урал проникают новые частные промышленники, щедро наделяемые правительством заводами и землями: Шемберги, Шуваловы, Ягужинские, Турчаниновы, Воронцовы, Гурьевы и др.

Петр I сдает заводы частному предпринимателю, сдает их на т. н. посессийных условиях. В основе этих посессийных отношений лежало право для горнозаводчиков пользоваться землей, лесом и др. угодиями, принадлежащими казне, лишь с горнозаводской целью, т. е. постольку, поскольку продолжалось производство необходимых для казны продуктов. В любое время казна могла взять предприятия обратно. Кроме того, Петр I отдавал заводы частным предпринимателям постольку, поскольку было это выгодно всей промышленности, а не промышленникам.

При преемниках же Петра этот принцип был нарушен: предприятия раздавались направо и налево; раздача возвелась в систему.

Начинается хищническая работа предпринимателей, которая, будучи усугублена роскошью и мотовством заводчиков, тормозила развитие производства.

Вот что говорит Р. Попов о Шемберге—этом любимчике всесильного временщика Бирона:... „Шемберг грабил без всяких церемоний: не вносил 5000 руб., назначенных в виде подати, не платил денег за заводы, приписал к заводам 3000 крестьян, получил казенную ссуду в 50000 руб. и право брать из главной канцелярии *сколько понадобится*, не свыше 20000 руб. в год, забрал с казенных заводов 9344 тонны (570 000 пуд.) железа и пр.“).

После падения Бирона была прекращена и эта „плодотворная“ деятельность Шемберга. Его заменил временщик Елизаветы гр. Шувалов, которому в 1759 г. были переданы те же Гороблагодатские заводы.

*) Р. Попов.—Горнозаводский Урал.—Стр. 208.

Шувалов своим хозяйничаньем привел заводы в полный упадок; при Екатерине II эти заводы перешли в казну с задолженностью в 2 000.000 руб.

Богатства Урала, легкость их добывания, хищническое хозяйничанье, монопольный характер производства, льготы и привилегии, даваемые правительством,—все это привело к тому, что заводы не специализировались, техника не обновлялась, леса близкие к заводам истреблялись самым неразумным образом.

Это было основной причиной того, что горнозаводская промышленность Урала шла вперед слабо, и уже в начале XX-го столетия старый Урал, несмотря на все свои бывшие преимущества, уступил первенство молодому Югу, о чем нами говорилось в начале очерка.

IV. Промышленность и крестьянство.

Развитие промышленности на Урале, естественно, немедленно-же потребовало большого количества рабочих рук. Их можно было взять лишь из крестьянства.

Крестьяне того времени представляли из себя массу различных категорий: государственные, крепостные, вольные поселенцы, беглые, не имеющие родства, старообрядцы и пр.

Все они попали в жестокую кабалу заводчиков.

По царским указам к заводам приписывались целые крестьянские поселения государственных крестьян (потомки вольных когда-то поселенцев), отдавались в распоряжение тех-же заводов различного рода „неимеющие родства“, беглые, сосланные и пр.

В половине XVIII в. приписных крестьян уже насчитывалось 102500 душ мужск. пола. Цифра внушительная!

Заводчики стремились обеспечить свои предприятия рабочей силой „вполне“. У одного Шувалова было приписано свыше 30000 душ.

Часто за неимением свободных крестьян вблизи завода их „доставали“ за 400—600 верст и даже... к оренбургским заводам приписывались казанские крестьяне!

Большинство из этих крестьян по закону от земли не отрывались: они лишь должны были на заводе отработать причитающиеся подати, при чем не только за самого работника, но и за семейных—старых и малых, и даже... мертвецов, если последние померли после ревизии.

Но из среды крестьянства зародился и выросал слой работников, совершенно отличных от хлебопашцев, это—слой подневольных мастеровых, обязательных горных работников, взятых на завод на постоянную работу.

Положение „крепостных“ горнозаводских работников было ужасно: таких мрачных страниц, какие вписаны в историю Уралом, не видно даже в зверином разгуле помещичьего крепостничества.

Все стремления заводчиков были направлены к тому, чтобы казенных мастеровых, а также и государственных крестьян, свободных по смыслу закона, свести на положение бесправных рабов, целиком закрепощенных за заводом. Для этой цели применялись все способы принуждения, злоупотреблений и все формы закабаления.

Заводские крестьяне лишались уже права выбора промысла; их хозяйство целиком зависело от завода: они были рабами завода. Они несли непомерный, нечеловеческий труд и получали мизерную заработную плату (2 гроша за рабочий день, на земляных работах—1723 г.).

Приводим „скромное“ мнение современника: „Налог работ усмотрен столь велик, что работник того в день выработать отнюдь не может, ни конный, ни пеший... Производимая плата делается зачетом в будущий оклад за все в перепись положенные души токмо на самых годных в работу... оттого великое неуравнение и неудобноносимая тягость и раззорение нашлося“...

Защиты, управы на заводчиков искать было негде: подкуп закрыл рот „правосудию“.

Петр I так предписывал Демидову: „С правдою усмотря... ленивых по вине сам наказывай батогами, плетью и железами“... но так... „чтобы чрезмерной жестокостью их врозь не разогнать“... Самый подходящий расчет... для заводчиков!

Кнуты, железа, шпирутены, каторга! Много мрачных страниц в нашей истории ими исписано...

А сколько, благодаря дикому разгулу предпринимателей, темных дел в эту историю не попало...

Во время следствия на заводах Паходяшина (Богословские) несколько человек „пропали без вести“ и как раз те, которые должны были дать очень важные сведения. За одно намерение подать жалобу Александру I расстреляны двое мастеровых Каштымского завода. Демидов, услышав о приезде Воронцова, приказал спрятать в подземелье проживающих беглых, а затем приказал затопить их водой из Невьянского пруда.

В старом доме Демидова в Невьянске находили человеческие остоны, прикованные на цепях к стенам, и еще в 30-х годах XIX в. Зотов, управляющий Каштымскими заводами, забивал людей до смерти и ходил по заводу со сворой казаков, стреляя в ослушников..

Все эти факты говорят вполне красноречиво о лице тогдашнего правосудия.

V. Крестьянские восстания и Емельян Пугачев.

История оставила нам довольно скудные сведения о крестьянско-рабочем движении времен крепостничества.

Но и по неполным сведениям мы можем вполне определенно сказать, что волнения крестьянского и горнозаводского населения часто прокатывались по Уралу.

Более или менее массовые волнения мы видим уже в 1760 г., центральным пунктом которого был Масленский острог. Среди приписных к частным заводам (главным образом) разразился целый ряд вспышек недовольства, которые, разрастаясь, захватили почти все Уральские заводы. Это волнение окончательно ликвидировано правительством лишь через пять лет. Результаты его следующие: правительственных войск в усмирении участвовало свыше 1500 чел.—с пушкой и артиллерийскими служителями; по усмирении 350 с лишним повстанцев было отправлено в тюрьму, свыше 300 под конвоем отправлено на заводы—каторгу. Остальное население было затнуто жестокими репрессиями.

По примеру масленских крестьян в 1763 г. отказались работать крестьяне, приписанные к заводам Турчанинова.

В 1755 г.—волнения на Авзяно-Петровском заводе (Шувалова).

Эти волнения распространяются на окрестные деревни и слободы. Начинаются беспорядки среди приписных Вознесенского и Камских заводов.

Край глухо волнуется, нарастает в массах злоба и недовольство.

Правительство вынуждено командировать на Урал „патентованного“ усмирителя крестьянских восстаний Воронцова. Этот последний „усмиряет“: одних побитых кнутом, плетью и батогами насчитывает 421 чел.

Подоплека этих волнений ясна. Вот она (словами бунтовавших): „мы готовы умереть, а на работы не пойдем. В заводские тягчайшие работы ныне уже и впредь идти не желаем, за великотягчайшими, несноснотерпимыми работами, в которых тягчайших смертельных и тиранско-мучительных работах многие число крестьян смертельно бито, а иных и до смерти много убито“...

Но еще слишком слабы и разрознены были силы угнетаемых, чтобы осуществить свои „невеликие“ желания!

Наиболее крупным по размаху и по глубине было знаменитое восстание, руководимое Емельяном Пугачевым. Восстание началось на Яике в 1773 г., откуда быстро распространилось не только по Уральской области, но и по Заволжью, где к пугачевцам массами присоединялись крепостные крестьяне, угнетаемые помещичьей эксплуатацией. Идеология Емельяна была очень туманной (что вполне понятно в крестьянских движениях того времени). Он объявил себя, как известно, царем Петром III, бросил в беспокойные массы лозунг: на бояр и воевод—насилльников! Он обещал крестьянам освобождение от крепостной зависимости и землю, горнозаводскому населению он обещал отмену обязательных работ на заводах.

Все поднялись на зов „настоящего“ царя на бар и насильников.

Загуляли пугачевские молодцы по барским усадьбам, да заводам... Пролитась и боярская кровь.

Правительство совершенно не было подготовлено к такому внезапному, широкому волнению, а с малыми силами выступать против него было бессмысленно.

Около года в-волюшку гуляли пугачевцы, одних заводов сожгли 56. А сколько погромили усадеб, захватили, кровью крепостных созданных, богатств!

Но в 1774 г. движение было подавлено: правительство выступило с 10000-ным войском, в то время, как у Пугачева регулярного войска было лишь 3000 чел. Эти неравные силы определили и судьбу восстания, и судьбу самого Пугачева. В 1775 г., 10-го января (ст. стиль), в Москве на „Болоте“ (Болотная пл.) был казнен славный вождь угнетенных в дикий период крепостничества.

VI. Реформа 1861 года на Урале.

В ближайшее послепетровское время железное производство в России имело, можно сказать, мировое значение,—в России приготавлилось железа столько-же, сколько во всех остальных странах мира, взятых вместе. Железо экспортировалось за границу.

Но это было лишь ярким и коротким периодом расцвета промышленности. Первая уже половина XIX в. явилась временем упадка.

Вот цифры: в 60-х г.г. XVIII в. выплавлено было 155737,7 тонн (9,5 милл. пуд) чугуна, а в конце столетия лишь около 131147,5 тонн (8 милл. пуд.). Сократился и вывоз за границу: в 1800 г. было вывезено 34754 тонны (2120000 пуд.), а в 1860 г. (в среднем за десятилетие) лишь 12246 тонн (747000 пуд.).

Еще в 30-х г.г. XIX в. Россия выплавляла около 12% общей мировой добычи чугуна, а в 1859 г. на ее долю приходилось лишь 4%.

В чем-же дело?! Может быть эту картину упадка мы видим по всему миру? Нет. В других странах мы видим обратное.

В Англии, например, выплавлялось чугуна в 1796 году—131147,5 тонн (8 милл. пуд.), а в 1859 г. уж 3833000 тонн (234 милл. пуд.).

Чем-же в таком случае объяснить эту „несчастную долю“ России?

Причины: 1) монопольный характер нашей промышленности, чересчур покровительственная политика правительства и 2) крепостное право.

О первой причине мы уже говорили выше, к каким пагубным последствиям она веда и, наконец, привела.

О второй же причине поговорим подробнее.

Горнозаводская промышленность опиралась на подневольный крепостной труд. Дешев-ли он? Да, чрезвычайно дешев! Но выгоден ли для расширяющегося производства? Нет. Потому что он палочный труд, малопроизводительный. Цифры: нашему российскому помещику крепостное тягло (повинность) одного человека стоило 4407,9 литра (21 четверть) ржи и давало прибыли 3242,9 литра (15,5 четвертей) ржи, в то время как 4302,9 (20,5 четвертей)

ржи стоил вольно-наемный труд *мужчины и женщины*, дававший прибыли 9025,7 литров (43 четв.).

Как видим, производительность наемного труда выше крепостного в 2 с лишним раза.

Вот те причины, которые вели нашу промышленность к упадку.

Заслуга правительства Александра II только и заключается в том, что оно разглядело эти причины, и не „добрая воля и желание“ царя, а исключительно эти экономические причины, а затем—нарастающее недовольство низов, родили реформу 1861 г., раскрепощающую крестьянство.

Двинула ли вперед промышленность эта реформа?

Безусловно. Если в 1865 г. на Урале было выплавлено чугуна 131040 тонн (около 8 милл. пуд.), то 1899 г. дает уже 540540 тон (33 милл. пуд.). Увеличение в 4 раза, в то время как за предыдущее столетие это увеличение было в 2 раза.

В 1865 г. на Урале было добыто 376740 тонн (23 милл. пуд.) руды, в 1899 г.—1588860 тонн (97 милл. пуд.), как видим, производительность поднялась. Но реформа не уничтожила другую причину медленного развития промышленности: ее монопольный характер.

Нам интересна и другая сторона вопроса: лицемерным манифестом 19-го февраля правительство говорило, что облегчает положение крестьянского и заводского населения. Так-ли это?

Прежде всего реформа все горнозаводское население, независимо от его состава и дробления на различные разряды (фактически разнородные), чисто механическим путем, грубо разбила на две категории: 1) мастеровых и 2) сельских работников. К первой категории были отнесены все работники, занимающиеся техническим горнозаводским трудом, ко второй—исполняющие различного рода подсобные работы, но вместе с тем занимающиеся и хлебопашеством; при чем по смыслу реформы большее количество земли получала—вторая категория. Промышленники об этом пронюхали еще до издания реформы, и мошенническим путем (перечислением из разряда в разряд) стали массами плодить «мастеровых»: промышленникам, чтобы сохранить рабочие руки, выгодно было как можно в меньшем количестве наделить население землей.

В результате реформы и всякого рода злоупотреблений получилась следующая картина: *мастеровых*, по области, не получивших вовсе или получивших до 2-х десятин, оказалось—74,5%, получивших от 2 до 5 десятин—25,5%—в среднем 1,9 дес. на душу. Но если из всей этой площади мы возьмем землю, лишь годную для пашни, то средняя подушная норма выразится лишь в 0,3 дес.

Средняя норма *сельского работника* выразилась: общего количества земли—2,4 дес. на душу, земли годной—1,3 дес.

На таком земельном наделе большая часть населения не в состоянии была поставить обеспечивающего х-ва и фактически осталась прикрепленной к заводам, хотя юридически была и свободной.

Каково-же стало положение го нозаводского рабочего в смысле условий продажи труда? Обеспечен-ли стал рабочий работой? Нет, горнозаводское население не было обеспечено и работой на заводах: так с 1862 г. по 1865 г. по 6. Пермской губернии заводское население, занятое техническим трудом, сократилось на 20%.

Отмена крепостного права не облегчила положения рабочего, но она очистила перед ним путь более быстрого развития и организации, как класса, —будущего диктатора.

VII. От 1905 года—до Октября 1917 года.

Реформы 1861 г. не уничтожив монопольно-военный характер уральской промышленности, тем самым не предотвратили и ее дальнейшего падения. Раз-

вращенные громадными прибылями (в 60 х г.г. некоторые предприятия давали 150—170 % дивиденда), заводчики погрязали все больше и больше в казенной рутине и традиции: совершенно не заботились об улучшении техники, о правильном лесном хозяйстве, о развитии путей сообщения и пр.

Производительность не увеличивалась, а наоборот, стремительно падала. Результаты оказались плачевными: в 1908 г. на одного доменного рабочего на Урале выплавлялось лишь 90,1 тонны (5500 пуд.) чугуна, в то время как на Юге—262 тонны (16000 пуд.)

При таком положении заводов себестоимость продукции с каждым годом росла: так на Кушвинском заводе в 1862 г. пуд чугуна производству стоил 22,5 коп., а в 1902 г.—уже 44,08 коп.

Избалованная, незнавшая целое столетие конкуренции, уральская промышленность, несмотря на все свои ресурсы, не выдержала натиска молодого Юга.

Само собой понятно, что в развивающейся конкуренции уральские промышленники хотели взять перевес (не имея ничего другого) безмерной эксплуатацией рабочего класса. На Урале широко стала применяться система сдельных плат, при чем, если заработок рабочего повышался, администрация понижала расценки. Рабочие все время были в кабале у предпринимателей, которые подолгу не платили заработка, держали их умышленно в невежестве, т. к. это давало возможность усиливать эксплуатацию. Правительство и промышленники усиленно спаивали население. Так, в Верхотурском округе (зав. Богословские) расход на водку составлял 3179000 руб., т. е. по 13 руб. на душу, считая в том числе женщин и детей, в районе Надеждинского завода этот расход выражался в еще большей цифре—40 р. 30 к. на человека в год.

На этом тяжелом фоне развивалась и классовая борьба. Надо отметить, что, благодаря общей низкой культурности рабочих, а главным образом, благодаря тому, что горно-военный режим прошлых лет воспитал целые поколения рабочих, находившихся еще долго под гипнозом ужасных, свирепых страниц прошлой борьбы,—благодаря этому развитие революционной борьбы, развитие истинной рабочей партии шло медленнее, чем в других рабочих центрах России. Этому медленному темпу способствовал, безусловно, и сам характер уральского рабочего, долгие годы после реформы бывшего полурабочим, полукрестьянином, полухозяйчиком.

Но там, где были угнетенные, не могло не быть все шире и шире разветвляющейся классовой борьбы.

Следуя общему закону, чисто рабочее революционное движение проходит первую стадию кружковщины, в большинстве интеллигентской, с уклонами, или целиком, народническими. Таковы семидесятые и начало восьмидесятых годов. Но уже к концу этих лет движение принимает более ясно выраженный политический—рабочий цвет.

Первой политической организацией на Урале надо считать «Уральский рабочий союз» (1898 г.) Правда, состоял он, главным образом, из интеллигенции, но, связавшись с рабочими, он сумел зажечь революционное движение и поднял златоустовских рабочих на небывалое еще до этого организованное выступление—забастовку. Эта забастовка кончилась победой рабочих.

Этот союз существовал недолго и был разгромлен царской жандармерией. Вскоре его сменила «Восточная группа Уральского союза С.-Д и С.-Р» (основное ядро—в б. г. Екатеринбурге). «Группа» развила кипучую деятельность по пропаганде революционных идей. Нужно сказать, что этот «Союз» с.-д. и с.-р. не был обоснован чисто марксистской идеологией и поэтому вызвал насмешку со стороны тогдашнего заграничного органа с.-д. «Искры».

Чисто социал демократические организации на Урале начали выкристаллизовываться лишь к 1903 г., до этого здесь, по вполне понятной причине,

играли большую роль с.-р., которые еще долго и впоследствии тормозили развитие классовой борьбы.


1905 г. и годы реакции характерны для Урала, как годы общего революционного под'ема, революционной действенностью, а затем собиранием пролетарских сил и выковыванием большевистского ядра.

Сначала идет массовая организация кружков по изучению марксизма, массами распространяются листовки, организуются массовки (сходбища) рабочих, маевки. Скоро эта мирная форма выливается в форму, более устрашающую, форму демонстраций и стачек.

В мимолетные дни „свобод“ 1905 г. с.-д. комитеты вышли на полулегальное положение. Работа закипает с еще большей энергией. На заводах (напр., Мстовилихинский) образуются зародышевые советы рабочих депутатов. Рабочие начинают „распоряжаться“.

А затем знаменитый „манифест“ и... новая волна рабочих волнений... Но правительство уже приготовилось: перестало говорить с рабочими языком лицемерных манифестов,— оно стало говорить жандармерией и казаками. Стачки с отрядами „черной сотни“... и началась черная реакция.

Меньшевики окончательно изменили делу рабочих. Началась борьба против меньшевизма.



Погрузка соли в баржи на р. Каме вблизи Березниковского содового завода.

Над собиранием истинно революционных сил, над созданием большевистской армии на Урале много поработал ряд видных партийных работников (некоторые из них теперь уже умерли)—Я. М. Свердлов (умер), Сергеев Фед. Ан. (*Артем*—умер), Преображенский, Сосновский и др.

К началу империалистической войны большевистские организации уже настолько окрепли, что в состоянии были развить работу по агитации против войны, против участия рабочих представителей в военно-промышленных комитетах и пр. (напр., в б. Екатеринбурге).

Война бросила рабочих в еще большую нужду, чем та, которую они испытывали в мирное время. Количественно война также и уменьшила рабочий класс. Но война дала нечто большее: она раскрыла глаза рабочим, открыв бездну нищеты и горя, ввергнув в нее рабочих, война и организовала их, как стойкую армию против царя, против капитала, за Октябрь 1917 г.—за Власть Советов!

— Издательство —
Сев.-Зап. Областного
Отделения Гл. К-ры.

„Известия ЦИК СССР и ВЦИК“

— Издательство —
Сев.-Зап. Областного
Отделения Гл. К-ры.

заканчивается печатанием и в феврале 1925 г. выйдет
в свет

„ВСЯ СИБИРЬ“

(2-й год издания).

Адресная и справочная книга на 1925 г. со включением
Уральской области.

С приложением карты Азиатской части СССР в красках.

ПРОГРАММА ИЗДАНИЯ:

1-й отдел — Общий обзор.

А. Сибирь и Дальний Восток.

1. А. Е. Административное устройство Сибири в связи с происходящим экономическим районированием.
2. Проф. Д. М. Позднеев. Остров Сахалин.
3. Его же. Соседи Сибири и экономические взаимоотношения с ними.
4. В. В. Внутренняя торговля Сибири.
5. Проф. Д. М. Позднеев. Торговля Сибири.
6. Горн. инженер П. Медведев. Череповские буро-угольные копи.
7. Его же. Сучанские каменно-угольные копи.
8. П. Зуев. Золото-промышленность Сибири.
9. Ф. Скурский. Об электрофикации Сибири.
10. Юв. Кудрявцев. Охотничий промысел Сибири.
11. Ученый агроном А. Пляшкевич. Сибирское маслоделие.
12. А. Бутылин. Машиноснабжение Сибири.
13. А. Ив. Колган. Сельско-хозяйств. кооперация Сибири.
14. Н. Н. Лоскутов. Сельско-хозяйственный кредит в Сибири.
15. Единый сельско-хозяйственный налог 1923—24 г. в Сибири.
16. Инж. Лыщинский. Доронинское содовое озеро.

Цена

книги

5 рублей,

в

переплете

6 рублей.

17. А. Тугаринов. Туруханский край.

18. Г. А. Мучник и Н. К. Аникьев. Революционное движение на Дальнем Востоке (краткий исторический очерк).

19. Чарквиани. Золотопромышленность на Дальнем Востоке.

20. А. Д. Гаччиладзе. Внешняя торговля Дальне-Восточной области.

21. В. И. Воротников. Обзор Дальне-Восточной промышленности за 1923—1924 операционный год.

Б. Уральская область.

2-й отдел Справочный.

1. Административные органы.
2. Коммунальное хозяйство. Коммунальные предприятия.
3. Промышленные и торговые предприятия.
4. Почтово-телеграфные учреждения.
5. Биржа.
6. Кредитные учреждения.
7. Суд, прокуратура.
8. Госстрах.
9. Транспортные учреждения.
10. Партийные и профес. организации.
11. Общества, научные, просветительные и т. п.
12. Учебные заведения.
13. Периодические издания.
14. Театры, кинематографы, артелища.
15. Больницы, амбулатории, артелища.

Главный склад издания—Москва, Тверская, 48, Главная
контора газеты „Известия ЦИК СССР и ВЦИК“

Итоги административного и хозяйственного районирования Урала.

Краткая история районирования и основные его задания.

Естественно-географические и хозяйственные особенности Урала еще издавна обращали на себя внимание государственных деятелей, экономистов, ученых, а также, в последние десятилетия перед русской революцией, земских учреждений, торгово-промышленных и кооперативных кругов. Не говоря о мнении на этот счет таких ученых, как Менделеев, Реклю и Семенов—Тянь-Шанский, нужно отметить один из этапов прочно установившейся идеи целостного хозяйственного организма Урала,— это исследование бывшего министерства торговли и промышленности, давшее характеристику Урала, как многогранно-единого хозяйственного района. Земские учреждения—Пермской, Уфимской, отчасти Вятской, а впоследствии и Оренбургской губерний начали строить некоторые свои хозяйственные предприятия, исходя из единства культурных и хозяйственных интересов этих губерний, занимавших наиболее обжитую и промышленную часть Урала.

С раскрепощением России от царизма, в 1917—1918 г. перед Уралом уже ясно открылись его культурно-хозяйственные перспективы. В 1918 г. создано Уральское общество областников, углубившее идею самоуправления Урала. Созданная в том же году комиссия по определению границ Урала наметила территорию области Урала в объеме, значительно ближе Ишима и Тобольска, но и значительно южнее, чем теперь,— до Аральского моря, а на Севере не только до берегов Ледовитого океана (Карское море), но и до р. Индиги, по западной стороне Уральских гор, дающей Уралу выход за границу через почти незамерзающий морской порт.

Спустя 2—3 года, в начале 1921 г. созданная на Урале особая комиссия уже более конкретно установила общие естественно-исторические и экономические основания для определения границ области и ее отдельных частей, совокупность условий ожидаемого развития на Урале сельского хозяйства, промышленности и внутриобластного товарооборота. В результате этой работы принципы районирования сводились к следующему: а) основная задача заключалась в определении экономически целостной территории, управляемой и политически и экономически в одних и тех же территориальных границах и в увязке административного аппарата с местным хозяйством; б) определение границ области должно исходить из следующих факторов: сырье (ископаемое, лес, продукты земледелия и животноводства и пр.), обуславливающее возникновение и развитие промышленности; топливо; живая рабочая сила; естественные и др. пути сообщения; в) область должна представлять из себя экономический организм, мощный и многогранный по наличности в ней естественно-производственных сил; г) намеченные новые деления области на территориально составные части не должны быть незыблемые; наоборот, проведение новых железных дорог, открытие новых ископаемых, развитие производств, постройка новых заводов, заселение пустырей и еще малодоступных районов, напр., на Севере, могут вызвать перераспределение границ и изменение самого объема и характера территориальных делений.

В центре со своей стороны пришли к тем же выводам о необходимости районирования областей и в первую очередь Урала. „Изо дня в день, из недели в неделю, из месяца в месяц приходилось убеждаться в том,—говорил председатель Совета Народных Комиссаров Рыков на XII Съезде РКП,—что управлять страной, которая охватывает $\frac{1}{6}$ часть суши,

управлять ею из Москвы на основе бюрократического централизма невозможно". Эти слова подчеркивали давно назревшую необходимость создания областных объединений с правами и полномочиями, далеко превосходящими компетенцию губернских исполнительных комитетов для того, чтобы значительная часть работы по управлению такой огромной страной, как Россия, с плеч центрального правительства была переложена на областные органы власти.

В конце 1923 г. областной съезд советов Урала признал, что создание Уральской области и организуемые на Урале органы власти реализуют положенные в основу районирования общие принципы: разгрузку в работе центральных органов власти и приближение местных органов власти к населению, упрощение аппарата управления, объединение в одном областном органе административных и хозяйственных функций и возможное согласование их в окружном и районном масштабе. Ставя организацию Уральской области, как цельной экономической величины, во главу всей государственной работы на Урале, тот же областной съезд советов определил и принципы районного деления, как основы всей реформы, и учитывая, что реформа совпала с началом оздоровления и подъема хозяйства Урала, ставил перед областными, окружными и районными вновь образуемыми органами управления задачи широкого культурно-хозяйственного значения.

И Урал их достиг, благодаря, в значительной степени, реформе.

Границы Уральской области.

В историческую дату отныне для Урала—12 ноября 1923 г., основываясь на постановлении Всероссийского Центрального Исполнительного Комитета от 3 ноября 1923 г. о введении в действие „Положения об Уральской области“, Президиум ВЦИК'a принял в основе уральский проект границ области Урала. Правда, большинство заинтересованных соседей Урала—автономных республик и губерний, а также народных комиссариатов, запрошенных административной комиссией ВЦИК'a по поводу этого проекта, дали такие отзывы, что, в случае удовлетворения их претензий полностью, от всей „Уральской области“ осталась бы почти что только немного расширенная, дореволюционная Пермская губерния. Желательные для них изменения затрагивали 11 из всех 15 округов Урала, распространялись на 1.280.000 чел. (или 21% всего населения Уральской области) и на площадь около 1.280.000 квадр. километров (или 70% общей территории ее). Заявка же самого Урала о границах области оставляла под сомнением территорию меньше 57.000 кв. килом. с населением всего лишь в 140.000 чел. (т. е. 3% по территории и 2% по населению).

Уральскую область можно было бы считать окончательно оформленной, как целостную административно-хозяйственную единицу Республики, но еще не разрешенные вопросы о границах задерживают планомерное углубление работы. Эти вопросы должны быть окончательно разрешены уже в 1925 г.

Если начать обзор границ с запада, то прежде всего является целесообразным присоединение к Уралу двух северо-восточных волостей Вятской губ.—Кайгородской и Трушниковской. Еще 10 лет назад Пермское и Вятское губ. земства приступили совместно к эксплуатации кайских фосфоритов; теперь достроен и уже пущен в ход Пермский суперфосфатный завод, а фосфоритные рудники остались за пределами области вне хозяйственного объединения. За пределами Уральской области остается также верхний последний участок (меньше 105 килом.) судоходной Камы, а леса Кайского края уже находятся в полосе хозяйственного влияния Уральского лесного треста.

Вотская автономная область заявляла еще раньше о передаче ей города Сарапула и территории, частью заселенной и вотяками, вдоль

линии Казань-Екатеринбургской жел. дороги, протяжением почти на 105 килом. При таком выделении необходимо было бы, в силу непосредственного тяготения к Сарапулу и для достижения хозяйственной целостности, отдать Вотской области районы: Каракулинский, Вотский и Фокинский, т. е. 40% всего нынешнего Сарапульского округа. Если проект создания „Вятско-Ветлужской области“ осуществится, то Вотская область может быть объединена хозяйственно с этой областью, а следовательно Сарапул оказался бы вновь соединенным с Вяткой, от которой он отошел уже несколько лет назад. Вопрос о выделении Сарапула из Уральской области можно ставить лишь в случае осуществления проекта „Средне-Волжской области“ с центром в крупном городе—Казани,—куда в известной мере тяготели и тяготеют закамская часть Сарапульского округа и самый город Сарапул. Но в последнее время Вотская область выразила неожиданную охоту присоединиться, напротив, к Уралу.

Граница с Татарской Республикой очень извилиста, но в общем особых споров не вызывает.

Башкирская Республика, наравне с Вотской областью, претендует на часть территории Камбарского района, как на местность, частично заселенную башкирами. Сарапульский округ хлопочет, наоборот о присоединении из Башкирии Янаула и ряда прикамских сельсоветов, тяготеющих к Сарапулу. 27 июля 1924 г. в Уфе состоялось соглашение Уралобласти с Башреспубликой о создании специальных окружно-кантонных комиссий для регулирования всех пограничных споров, упорядочения землепользования и пр. Граница Урала и Башкирии, выделенной 5 лет тому назад без предварительного согласования на местах вопроса о точном разграничении, требует окончательного установления и целого ряда исправлений, особенно по округам Златоустовскому и Свердловскому. В вопросе об упорядочении границ с Башкирией прежде всего требуется оформить установившееся фактическое землепользование трудового населения пограничной полосы, закрепив за малоземельными крестьянами земли, из года в год обрабатываемые ими; исправить границу по совокупности экономических, национальных и административных признаков, затем закрепить все это постановлением ВЦИК.

Весь Златоустовский округ и три района Сарапульского разбиты на временные районы, впредь до выявления окончательных границ области. Оставшийся теперь в размерах только половины бывшего уезда, растянутый на 296 килом. в длину полуостровом между Мясогустовским и Тамьян-Катайским кантонами,—Златоустовский округ в административном и хозяйственном отношении до сих пор является неустановившимся. От урезанного округа может быть следовало еще передать в Башреспублику население, которому нужно сохранить связь с обрабатываемой землей, если эту землю нельзя передать наоборот в Златоустовский округ.

Киргизская Республика заявляет о передаче ей города Троицка с окрестностями и всей территории округа вдоль Троицко-Орской железной дороги (более 212 килом.). Вместе с Троицком пришлось бы передать 7—9 районов, связанных только с Троицком, т. е. по существу больше половины всего Троицкого округа.

Тобольский округ, как будто не может быть нигде, как с Тюменью и Свердловском. Омск, бывшая резиденция степного генерал-губернаторства, не имел крепкой связи с Тобольским краем. Если не считать сибирских пушников, лезших везде, вопреки законам экономического влияния, то и Томск и Ново-Николаевск слишком далеки от Тобольского Севера и лежат в стороне, обратной всем экономическим и культурным тяготениям Тобольского Севера. Из Тобольска—прямой и ближайший путь зимой и летом к железной дороге на Тюмень, а, при достройке

Тавдинской линии через Ирбит, будет только 510 килом. прямого железнодорожного пути от Тобольска до центра Урала. Березовский и Кондинский районы непосредственно связаны с Уралом несколькими оживленными зимними дорогами и товарообменом. Тобольский округ культурно и хозяйственно был тесно связанным с северной частью Зауралья и никуда больше не тяготеет. Только юго-восточная часть Александровского района сильнее тяготеет к Сибири (к Томску) и восточная половина Загваздинского района—к Омской губернии (к Усть-Ишиму), и переходят к ним. Округ в целом останется в составе Уралобласти. Культурно-экономическая работа по обслуживанию народностей Севера уже широко осуществляется Уралом. Уралу под силу будет вложить много средств в Тобольский Север для того, чтобы поднять его (как равно и Ишимский) округ на более высокий культурный и хозяйственный уровень.

Только северные границы Уральской области не вызывают спора с соседями: для установления границы размежеваны долина р. Таза и водораздел Обской и Тазовской губы с Енисеем. Эта граница согласована с Енисейским Губисполкомом и Сибревкомом. Северо-западная граница областей Уральской и Коми (зырян), вдоль Уральского горного хребта по водоразделу Уссы и других правых притоков Печоры с левыми притоками Оби, также не встречает возражений со стороны области Коми, тем более, что в хозяйственном отношении приполярная полоса этой области несомненно связана с Уралом.

Все „пограничные“ округа, 13 из всех 15-ти, заинтересованы в установлении точных, экономически целесообразных постоянных границ Урала, как области.

Из частей Пермской, Тобольской, Оренбургской, Уфимской и Вятской губерний постепенно и естественно образовалась Уральская область. Это хозяйственное новообразование проверено долгим опытом еще старых объединенных работ земских и общественных учреждений.

Периодом районирования закончится это естественное образование с достижением культурной, производственно-хозяйственной и административно-политической целостности нового хозяйственного организма Республики.

Территория области и состав населения.

Общая территория области составляет 1.655.000 кв. килом. (8% всей площади Республики), при чем около двух третей этого обширного пространства приходится на малозаселенный Север до берегов Ледовитого океана.

В области, в указанных границах,—47 городов, 158 фабрично-заводских и др. поселков городского типа, 852 населенных пункта в полосе отчуждения ж. д. и 22.858 населенных пунктов сельского типа. Среди чисто сельских селений только до двух десятков из них достигают 3 тыс. населения в каждом.

Наиболее крупные населенные пункты в области: Свердловск с В.-Исетском—102 тыс. населения, Пермь с Мотовилихой—99 тыс., Челябинск—55 тыс., Тюмень—43 тыс., Нижний-Тагил—38 тыс., Златоуст—34 тыс., Троицк—25 тыс., Курган—22 тыс., Сарапул—20 тыс.

По совокупности данных последней переписи и учета—населения в области около 6.210 тыс. человек, что составляет 6,3% населения Республики.

Область, состоящая теперь из 15 округов со средним количеством населения в 414 тыс. человек на округ (колебанием от 190 до 676 тыс.) характеризуется прилагаемой таблицей. По размеру занимаемой площади, округа представляют большое разнообразие; каждый из 4 северных округов превышает 63.600 килом.

Населенность и административное деление области.

Наименование округа и окружного центра.	Население округа (в тыс. челов.)			Плотность (челов. на 1 кв. килом.)	К о л и ч е с т в о			Сколько килом. от окружного до областного центра
	В окружном центре	Остальное (в район.)	В С Е Г О		Районов	Сельсовет.	Населен. пунктов	
Верхн.-Камский (Усолъе)	10	333	343	5	10	211	2610	578
Свердловский (Свердловск)	102	435	537	17	16	161	608	—
Златоустовский (Златоуст)	34	166	200	14	5	42	505	405
Ирбитский (Ирбит)	10	265	275	4	13	178	966	200
Ишимский (Ишим)	13	369	382	10	14	321	754	610
Кунгурский (Кунгур)	17	434	451	20	13	248	2132	276
Курганский (Курган)	22	417	439	16	15	273	80	347
Пермский (Пермь)	99	565	664	19	19	288	7135	377
Сарапульский (Сарапул)	20	486	506	24	14	237	1319	510
Тагильский (Нижн.-Тагил)	38	333	371	6	15	113	1305	141
Тобольский (Тобольск)	15	175	190	1	11	133	1047	510
Троицкий (Троицк)	25	245	270	7	12	148	1114	380
Тюменский (Тюмень)	43	403	446	12	13	314	1076	323
Челябинский (Челябинск)	55	404	459	18	16	192	849	245
Шадринский (Шадринск)	17	660	677	27	17	345	870	214
И т о г о	520	5690	6210	13	203	3204	23900	в ср. 341

На юго-западе, юге и юго-востоке Уральская область граничит с национальными об'единениями: Вотской Автономной областью, Татарской, Башкирской и Киргизской Республиками, что создало крайне извилистую зигзагострельчатую, а в ряде случаев совершенно неправильную в экономическом и административном отношении линию разграничения. Но в результате состав Уралобласти оказался более однородным в национальном отношении. Остался все же ряд островов, с компактными группами национальных меньшинств, вкрапленных среди великорусского населения Урала.

В численном отношении национальный состав Уральской области характеризуется следующими цифрами (в тысячах челов.): русских—5773, татар—191, пермяков—114, башкир—91, украинцев—59, белоруссов—30, остяков—20, поляков—16, мари—15, евреев—14, немцев—13, эстов, латышей, литовцев—12, вотяков—10, ногайцев—9, самоедов—5, мордвы—5, зырян—5, вогул—4, мещеряков—4, чувашей—3, киргиз—3, цыган—2, калмыки—1.

В В.-Камском и Тобольском округах нерусское население немногим превышает треть всего населения этих округов; в остальных оно колеблется от 1% (в Ирбитском) до 21% (в Троицком).

Почти все пермяцкое население сосредоточено в четырех районах Верхне-Камского округа (Кудымкорский, Косинский, Юрлинский и часть Майкорского). Здесь производится перерайонирование—ввиду недоучета в прошлое время некоторых бытовых особенностей этих районов.

Несмотря на значительное количество татар в области, остается в ней всего один татарский район—Красноярский (Сарапульского округа). В остальных районах татары составляют меньшинство населения, но в отдельных случаях занимают все же центральное положение (напр., поселок Варна в Троицком округе).

Башкирских районов два—Яланский, Катайский, Челябинского округа).

Марийское население сосредоточено в Манчажском районе (11 тыс. мари при 32 тысячах населения) и нескольких ближайших районах Кунгурского округа (Суксунский, Ачитский, Артинский).

Остяки занимают всю среднюю часть Тобольского округа (в 5 районах по р. Оби) и только теперь вовлекаются в общественную и культурную работу.

Самоеды занимают своими кочевьями самую северную часть Тобольского округа (полуостров Ямая, бассейн р. Таза и др.)

Вогулы и зыряне—преимущественно восточную часть Севера.

Районирование здесь приблизило аппарат управления к населению, кроме Березова и Сургута, теперь добавились им равноценные Обдорск и Самарово.

При территориальной разбросанности национальностей на Урале район является той основной административно-хозяйственной единицей, в которой легче всего найти свое непосредственное отражение национально-бытовым особенностям.

В связи с районированием перестраивается и сеть педагогических учебных заведений—основы национальной культуры. Как областные, функционируют педагогические техникумы национальных меньшинств: два татаро-башкирских, урало-марийский, пермяцкий (последний переформируется из русского) и формируется остяцко-самоедо-вогульский.

Общая грамотность населения Уральской области—28%: в сельских местностях—23,2% и в поселениях промышленно-городского типа—48,6%. Наибольшая грамотность—в горнозаводских округах, к восточным границам области она уменьшается: Тагильский округ—44%, Свердлов-

ловский—37%, Пермский 35%, Златоустовский—34%, Троицкий—31%, Ирбитский—29%, Верх-Камский—28%, Кунгурский—28%, Челябинский—25%, Сарапульский—25%, Шадринский—24%, Курганский—23%, Тюменский—23%, Тобольский—21%, Ишимский—17%.

Характеристика округов.

Представляя целостностный хозяйственно-административный организм, Уральская область, на пути к району—средоточию всей *местной* культурно-хозяйственной жизни и основной ячейке организованного хозяйства, находит в своем составе наиболее крупные хозяйственные объединения районов по совокупности своих естественно-исторических и современных хозяйственных условий, тяготеющих к окружному центру. Около него в настоящее время, в результате районирования, концентрируются интересы определенной группы районов, составляющих округ.

Лишь в почвенном отношении Уральская область делится на несколько полос, не совсем совпадающих с округами. Тундра—в низовьях Оби и Таза; лесная слабо подзолистая полоса по Оби в бассейне Сев. Сосьвы. Южнее начинаются земледельческие участки „типично-подзолистых“ почв Урала в округах В.-Камском, Пермском, Сарапульском, Тагильском, Тобольском, северо-восточной части Ирбитского, Тюменского и Ишимского, в половине Свердловского и в части Кунгурского округов. Златоустовский округ (кроме Миасского района) расположен на южно-уральском подзоле. Богатая лесостепь Зауралья—Курган, Ишим, Тюмень, Шадринск, Челябинск, северная часть Троицкого и восточная часть Свердловского округа и широкая полоса Кунгурского округа—лежит в подзолисто-черноземной полосе, а юг и восток Троицкого округа—в черноземной.

В с.-х. отношении округа располагаются на ряд специальных районов: ржаные округа Приуралья—Сарапульский, Верх-Камский, Пермский и Кунгурский; в Зауралье рожь в меньших размерах дают северные округа—Тюмень, Ирбит, Тагил, Тобольск. Пшеничны округа—южное Зауралье, Троицкий, Челябинский, Шадринский, Курганский, Ишимский и все остальные округа. В Приуралье пшеницею относительно выделяется Кунгурский округ. Из „других яровых“ культур особенно овес распространен по всему Уралу.

В итоге районирования характеристика округов, в торгово-промышленном отношении, в отличие от прежних губерний и уездов с их административно-хозяйственными отличиями, отставшими от действительности, сводится схематически в такую картину в пределах новообразования:

1) *Свердловский округ*—металлургия и сельское хозяйство с кустарными промыслами, издавна развитыми. Заготовки хлеба невелики—22780 тонн, а мяса, кожи и проч. довольно значительны. Товарная емкость округа—весьма высокая. Главный торговый пункт—Свердловск, значение которого выходит далеко за пределы округа. Другие значительные пункты (но несравненно меньшего масштаба)—Кыштым, Невьянск, Уфалей, Реж и пр.

2) *Верх-Камский округ*—промышленный (соляная, каменно-угольная, горно-металлургическая и химическая промышленность и в перспективе лесная). В сельско-хозяйств. отношении округ является потребляющим; местные хлебозаготовки ничтожны (11390 тонн.). Мясные и сырьевые заготовки тоже невелики, исключая пушнины (339 тыс. беличьих единиц;—второе место после Тобольского округа).

Центры товарного снабжения—Усолье, Кизел, а центр пушных заготовок—Чердынь.

3) *Златоустовский округ*—металлургический и потребляющий, заготовка хлеба всего 10570 тонн. Прочие заготовки не играют роли. Товарная емкость сравнительно невелика. Торговые пункты: Златоуст, Миасс, Сатка.

4) *Ирбитский округ* почти исключительно сельско-хозяйственный. Ведутся крупные хлебные заготовки (42605 тонн). Прочие заготовки, если не считать конопли, не играют большой роли, кроме пушных (до 100 тыс. беличьих единиц на Туринско-Тавдинском севере округа). Товарная емкость сравнительно невелика. Округ тяготеет в товарном снабжении к Свердловску. Главный товарный пункт—Ирбит, затем—Туринск.

5) *Ишимский округ*—имеет такой же характер, как Тюмень, но еще более резко выраженный,—крупные заготовки хлеба (48800 тонн), мяса, кожевенного сырья и особенно масла. Товарная емкость—значительна, при чем в товарном снабжении существует тяготение к Омску. Значительных торговых пунктов, кроме Ишима, нет, из пунктов заготовок выделяются Петухово и Голышманово.

6) *Кунгурский округ* по хлебу—производящий (заготовки 55300 тонн). Из прочих заготовок имеет значение заготовка семян клевера и отчасти волокна. Играет роль в обороте производство и сбыт кожевенных товаров. Торговые центры—Кунгур и Красноуфимск.

7) *Курганский округ*—по преимуществу сельско-хозяйственный, скотоводческий. Значительны заготовки хлеба (91100 тонн), масла, мяса. Торговый центр—Курган, тяготеющий к Челябинску и Петропавловску. Крупные пункты заготовок—Лебяжье, Макушино и др.

8) *Пермский округ*—промышленный-потребляющий. Заготовка местного хлеба не обеспечивает всей потребности округа. Довольно значительны заготовки мяса, кожевенного сырья и волокна. Товарная емкость очень велика ввиду наличия крупных заводских центров (Мотовилиха, Чусовая, Лысьва). Довольно распространены пушные заготовки. Центры товарного внутреннего снабжения—Пермь, Чусовской, Лысьвенский и др. заводы, с. Ильинское).

9) *Сарапульский округ*—по хлебу является производящим (заготовка 45865 тонн). Заготовки прочих с.-х. продуктов невелики, если не считать клевера. Товарная емкость округа, как чисто крестьянская, сравнительно невелика. Торговый центр—Сарапул, затем Воткинск и пристани по Каме (Оса, Частые). В отношении товарного снабжения округ живет отчасти внеобластными базами. Господствующая промышленность—кожевенная.

10) *Тагильский округ*—район крупной металлургии, благородных и цветных металлов, в с.-хоз., в общем, потребляющий. Небольшие заготовки хлеба (14650 тонн) и мяса далеко не покрывают потребности ряда крупных потребляющих пунктов: Тагил, Надеждинск, Алапаевск, Кушва, Салда, Тура, рудники и прииски и др. Товарная емкость значительна. Север округа дает значительные количества пушнины (свыше 200 тыс. беличьих единиц). Главные торговые пункты—Тагил, Кушва, Верхотурье, Алапаевск, Надеждинск, Турьинские рудники.

11) *Тобольский округ*—потребляющий; незначительная заготовка хлеба (1640 тонн) не покрывает потребности. Заготовки прочих с.-х. продуктов также ничтожны. Зато громадное значение и размеры имеет заготовка пушнины (до 3 милл. беличьих единиц, что составляет значительно более половины всей пушной емкости области). Меньшее значение имеет сбыт рыбы (на сумму менее 1 милл. руб. в год). Упадочное состояние главного северного промысла—оленоводства и совершенное отсутствие лесного обесценивает округ в смысле промышленном. Товарная емкость сравнительно невелика. Главный торговый пункт—Тобольск,

тяготеющий к Тюмени и отчасти к сибирским базам. Пункты заготовок (базы): Сургут, Самарово, Березов, Обдорск.

12) *Троицкий округ*—по своему скотоводческо-степному характеру является значительным районом по заготовке мяса и кожевенного сырья. Хлебные заготовки тоже значительны (30900 тонн). Товарная емкость невелика. Торговый центр—Троицк тяготеет к Челябинску и отчасти к Кустанаяу. Из других торговых пунктов выделяется только г. Верхне-Уральск. Из промышленности здесь выделяется в настоящее время добыча золота (Кочкарь).

13) *Тюменский округ*—преимущественно с.-хозяйственный. Значительные заготовки хлеба (30900 тонн), мяса, кожевенного сырья и особенно масла. Товарная емкость значительна. Крупною торговой базой является Тюмень; затем—Ялуторовск, Шатрово. Имеет некоторое значение сбыт продукции местной средней промышленности (в Тюмени).

14) *Челябинский округ*—имеющий уголь, в общем в сельско-хозяйственном отношении сходен с Курганским и Шадринским округами: крупные хлебозаготовки (57000 тонн); масло, кожевенное сырье, мясо, овчина, отчасти пушнина. Товарная емкость значительна. Торговый центр—Челябинск. Более важные заготовительные пункты: Шумиха, Мишкино. Некоторое значение имеет сбыт местной промышленной продукции.

15) *Шадринский округ*—имеет значительную заготовительную мощность хлеба (87830 тонн), мяса, кожевенного сырья, овчины, шерсти. В нем ведутся также наиболее мощные по всей области яичные заготовки (300 тыс. шт.). Товарная емкость значительна. Главный торговый центр—Шадринск, тяготеющий к Свердловску, затем Камышлов, Катайск, Далматов, Каменск, Багаряк, которые также тяготеют к Свердловску.

Таким образом, независимо от путей сообщения, связи и культурного состояния, область была разбита на производственные части, при чем промышленные с разбивкой на группы, а земледельческие с основными линиями разграничения по системам хозяйства и почвенно—климатическим условиям.

Самое округирование производилось примерно так (округ представлялся мощным Уральским уездом с возможным увеличением за счет соседних уездов): выделялись общепризнанные окружные центры, имеющие тенденцию к дальнейшему развитию: их оказалось 11—12. Выделение дополнительно ряда окружных пунктов из числа бывших уездных и районных, может в известных условиях развернуть и их в окружные; их набралось еще 8—10.

При округировании были учтены наиболее сгущенные по плотности пункты населения, крупные естественные препятствия (лесные массивы, большие болота, горы); приняты во внимание торгово-промышленные и культурные тяготения, с вероятными изменениями их в ближайшие годы; места и характер развертывания промышленности и ряд других определяющих признаков.

Остались и спорные моменты. Это прежде всего проектированный северный округ (Сургут, Самарово, Березов, Обдорск и низовья Таза с центром в г. Самарово, близ устья Иртыша). Тобольский округ состоит из двух частей: южной земледельческой и обширной северной промысловой. Именно северная часть округа требует особого подхода: Тобольск на 425 килом. дальше, чем Самарово; север—остяко-вогуло-самоедский край, а юг—русско-татарский и т. д. Тем не менее, из соображений культурных, административных и бюджетных, Северный округ не выделен из Тобольского, что, однако не исключает возможности организации Северного округа в ближайшем будущем.

Не имеют удобного центра округа Шадринский, Кунгурский и отчасти Ирбитский. Шадринск (16 тыс. насел.), как экономический и даже культурный центр, выше Камышлова и Каменска, но расположен в тупике, в далеком углу округа, это положение не изменится и с окончанием жел. дороги Курган—Свердловск. Камышлов представлял бы такие же неудобства для Шадринской части округа. Третий пункт—Каменск; совершенно правильное географическое расположение его в ближайшей к областному центру части округа, на пересечении двух будущих железных дорог: Свердловск—Курган и Челябинск—Богданович, почти в центре богатых Синарских железных рудников; у Каменска есть определенные перспективы развития. Но в настоящее время Каменск (5 тыс. населения) втрое меньше Шадринска, и ни Шадринский округ, ни область не могут, повидимому, сейчас выделить достаточные средства на ускорение развития Каменска. Шадринск в это время укрепляется, как окружной центр, а Каменск задерживается, оставаясь пока районным центром.

Кунгурский округ в производственном и с.х. отношении построен правильно, но через него проходит две больших железных дороги: Пермская в северной части и Казанская в южной; сходятся они за пределами округа. Таким образом, Кунгурская и Красноуфимская части округа как бы разделяются, и никаким одним существующим центром не могут быть хорошо охвачены. Выбор пал на Кунгур (17 тыс. населения), как больший, чем Красноуфимск (9 тыс.), и более промышленный; между тем Красноуфимск занимает более центральное положение. Развитие работы Казанбургской жел. дороги, проведение линии Уфа—Кунгур, конечно изменят внутреннюю экономику округа и определят, в результате постоянный центр округа.

В Верхне-Камском округе центром назначен новый город Усолье, наиболее удобно расположенный для всех частей округа по водным, железно-дорожным и грунтовым путям сообщения, промышленный центр. В целях размещения окружных учреждений в Усолье производятся частичные коммунальные улучшения.

В остальных округах центры остаются совершенно бесспорными. Вопрос о судьбе уездных городов, в связи с округированием, для Урала почти не существует. Из 26 уездных (включая губернские) городов 15 при районировании стали окружными. Из остальных 11—8 и в условиях районных центров остаются такими, как были; это Верхотурье, Верхнеуральск, Туринск, Березов, Сургут, Оханск, Ялуторовск и Чердынь. Районирование задержит возможный рост Камышлова, Красноуфимска и Осы и отразится на Шадринске при выводе из него окружных организаций, но с развитием районов, как преемников уезда в отношении развития местного хозяйства, прежние уездные города и большинство районов приобретут не менее важное значение в культуре и в экономике районов, чем то было в уездах.

Многие крупные уральские центры до районирования не были уездными городами, и районирование даже укрепило их положение. Это Миасс, Надеждинск, Мотовилиха, Лысьва, Кушва, Обдорск и т. д. и даже некоторые чисто сельско-хозяйственные (Катайск, Шатрово, Ильинское, Кудымкор, Мишкино и ряд других).

К характеристике округов в торгово-промышленном отношении нужно присовокупить характеристику еще главных торговых центров.

Исключительное положение в области в качестве торгового центра занимает г. Свердловск. При исчислении оборотов на него падает свыше 50% всех оборотов области и даже больше. Это объясняется тем, что здесь сконцентрированы центры почти всех уральских организаций и наиболее крупные представительства.

Чрезвычайно важным торговым пунктом является *Пермь*. Пермь служит областной базой для товаров, привозимых и увозимых водой (напр., соль, керосин). Кроме того, к ней тяготеют, как в отношении товарного снабжения, так и в отношении заготовок (главным образом сырьевых), округа Пермский, Верхне-Камский, Кунгурский и Сарапульский, с плотным и многочисленным населением. По культурно-хозяйственному значению—это второй центр Урала и во всяком случае столица Прикамья.

На третьем месте стоит *Челябинск*, как торговый центр южного Зауралья—Златоустовского, Троицкого, отчасти Курганского округов и крупным центром заготовок сельскохозяйственных продуктов.

Тюмень—товарная база для округов Тюменского, Ишимского, Тобольского (отчасти и Курганского) и крупный центр заготовок хлеба, мяса и масла, а для Севера неизбежный транзитный путь товаров в северном направлении, рыбы и пушнины—в центр Урала.

Крупными пунктами являются: *Шадринск*—центр очень высокого по своей товарности земледельческого района; *Сарапул*—сверх земледельческой продукции и транзита, пункт развитой кожевенной промышленности. Нужно еще отметить *Тобольск*,—организующий центр главных пушных заготовок и рыбного промысла на всем огромном Севере, развитие которого не за горами. *Ирбит*, сохраняя значение окружного торгово-промышленного центра, свое значение, как ярмарочный товарообменный путь всероссийского и Уралосибирского значения, потерял.

Р а й о н ы .

Сеть районов получилась болсе пестрая. Районный центр должен по возможности совпадать с установившимся экономическим центром всего района, административно удобным для населения и расположенным на основных путях сообщения. Район—не уезд (т. е. не промежуточная инстанция), а укрупненная волость с правами уездов. Районный центр—основной опорный пункт всей работы округа. Поэтому было важно правильно установить сеть и осторожно отнестись к уменьшению числа райцентров. При образовании районов за основу бралась волость; при разделении волости между районами соблюдалась осторожность, особенно если не было закончено землеустройство и сельское общество не желало делиться.

Предварительные бюджетные соображения показали, что для среднего района надо иметь около 25 тысяч населения. Вместе с тем было нежелательно загружать райисполкомы больше, чем 20 сельсоветами, или иметь в земледельческой полосе сельсоветы на расстоянии более 30 килом. от центра. Район с большим радиусом плохо охватывал бы периферию; неудобства большого района особенно сказались бы на крестьянской бедноте.

В одних округах было стремление создать компактный, не громоздкий район (в согласии с основной идеей районирования), удобный для населения и легко прощупывающий всю свою территорию. Так поступили Ирбит, Ишим, Троицк. Менее выдержаны другие округа. Если при этом тот или иной район сейчас немного слаб, то в течение ближайших лет он укрепитя, и это было достаточным основанием для организации района.

Подходом в других—было стремление построить районы уже и теперь финансово-мощными; большинство округов подходили к образованию своих районов, именно с этой меркой. В этом случае район стал походить на уезд, терял свое наиболее желательное свойство—быть не-

большим, но крепким административно-хозяйственным органом, прилегающим почти непосредственно к населению. Его отдаленные сельсоветы получают сходство с волостями и образуют штат уполномоченных, с которыми и имеет дело население. Такой подход получил несколько коррективов.

При создании сети районов возникал вопрос о целесообразности организации в окружном городе и райцентре, т.е. района непосредственно вокруг окружного города; такой район пользуется особым материальным вниманием и отнимает у окружных органов много времени. В четырех округах райцентр совсем не совпадает с окружным, в остальных 10 совпадает с окрестным. В 8 случаях из 10 пригородный район несоразмерно велик, больше обычного в 2—3 раза по количеству населения, что объясняется густотой населения близ города и огромным радиусом по сравнению со средним районом округа. В четырех случаях предположено выделить из пригородного района другие нормальные районы; в двух округах эти неудобства еще не изжиты.

Из 203 районов (на июль 1924 год) около 90% уже имеют свой несомненно постоянный райцентр. Район уже и теперь — хозяйственная единица, являющаяся и некоторым культурным центром. В райцентр постепенно и естественно стягивается большинство учреждений района, некоторые окрываются вновь: школа повышенного типа, больница, агрономические и ветеринарные пункты, читальня и клуб, участок милиции, народный судья и народный следователь, страховой агент, финансовый инспектор, сберегательная касса, почтовое отделение, нередко телефон, кооператив, профессиональные и другие организации.

Состав райцентров таков: 79—городов и поселков фабрично-заводского типа (включая некоторые поселки ж.-д. станций) и 116 — населенные пункты сельского типа. Они группируются так:

Города	28	} 132
Заводы и прииски	34	
Крупн. полузаводские селения	17	
Крупные села	53	
Средней мощности селения сел. типа	63	} 8
Случайные центры	8	
		203

Первые 132—вполне определившиеся уже издавна райцентры. Значительная часть районов, благодаря своему новому положению (райцентра), тоже могут быстро развиваться, и лишь меньшинство из них останется такими райцентрами, какими среди городов были некоторые захудалые уездные города (напр., Оханск или Верхотурье, ставшие теперь, кстати сказать, хорошими райцентрами). Из 8 случайно попавших в райцентры: 2—в национальных районах, 2—неизбежны за отсутствием лучших, 2—временные центры и 2—в расформировываемых районах.

В земледельческих районах не всегда райцентр—наиболее крупное по размерам селение района, отдельные крепкие райцентры не превышают 1000 человек населения. Наоборот, в заводских или смешанных районах райцентр выделяется обычно и своим размером.

Что касается характера семи районов, то из 203 районов: 17 заводских и приисковых, 6 промысловых, 24 полузаводских и полужемледельческих, 5 на половину земледельческие и промысловые и 151 земледельческий. Из 62 районов, образованных на территории наиболее промышленной губернии Урала—быв. Екатеринбургской, имеется: 37 земледельческих, 14 смешанных и только 11 заводско-приисковых.

Через 97 районов проходит железная дорога, при чем 77 райцентров расположены не далее 5 кил. от железно-дорожной станции и 24

райцентра являются пароходными пристанями (из них 4 одновременно и ст. железной дороги) крупных рек. 103 района образованы без нарушения старых волостных границ, а в 100 районах старая волость входит не целиком, при этом волость редко делилась пополам, обычно выделялись в соседний район отдельные удаленные селения и выселки.

Из существующих районов, в результате изучения их, около 22 могут подвергнуться еще некоторым изменениям (в большинстве незначительным). После этого сеть районов будет уже твердою. Ниже приводится список районов на июль 1924 года, состояние которых к 1 января 1925 года почти не изменилось.

Список районов по округам.

I. Верхкамский округ (центр г. Усолье).

1. Березовский, с. Березовка.
2. Кизеловский, г. Кизел.
3. Косинский, с. Коса.
4. Кудымкорский, с. Кудымкор.
5. Левенский, п. Ленва.
6. Майковский, з. Майкор.
7. Ныробский, с. Ныр-б.
8. Соликамский, г. Соликамск.
9. Чердынский, г. Чердынь.
10. Юрлинский, с. Юрла.

II. Свердловский округ (г. Свердловск).

1. Арамилский, с. Арамиль.
2. Белоярский, с. Белоярское.
3. Березовский, з. Березовский.
4. Егоршинский, с. Егоршино.
5. Каслинский, з. Касли.
6. Кыштымский, г. Кыштым.
7. Михайловский, з. Михайловский.
8. Невьянский, г. Невьянск.
9. Назеппетровский, з. Назеппетровский.
10. Первоуральский, з. Первоуральский.
11. Полевской, з. Полевской.
12. Режевской, з. Реж.
13. Сергинский, з. Нижние-Серги.
14. Староуткинский, з. Старая Утка.
15. Сысертский, з. Сысерт.
16. Уфалейский, з. Верхний-Уфалей.

III. Златоустовский округ (г. Златоуст).

1. Катавиновский, з. Катав-Ивановский.
2. Кусинский, з. Куса.
3. Миасский, г. Миасс.
4. Миньярский, з. Миньяр.
5. Саткинский, з. Сатка.

IV. Ирбитский округ (г. Ирбит).

1. Байкаловский, с. Байкаловское.
2. Благовещенский, с. Благовещенское.
3. Гаринский, с. Гарь.
4. Еланский, с. Елань.
5. Заводоирбитский, з. Ирбитский.
6. Зайковский, с. Зайковское.
7. Знаменский, с. Знаменское.
8. Ирбитский, г. Ирбит.
9. Невьянский, врем. с. Костинское.
10. Слободотуринский, слоб. Туринская.
11. Табаринский, с. Табары.
12. Тавдинский, ст. Тавда.
13. Туринский, г. Туринск.

V. Ишимский округ (г. Ишим).

1. Абатский, с. Абатское.
2. Армизонский, с. Армизон.
3. Аромашевский, с. Аромашево.
4. Бердюжский, с. Бердюжье.
5. Больше-Сорокинский, с. Больше-Сорокино.
6. Викуловский, с. Викулово.
7. Голышмановский, с. Голышманово.
8. Жиликовский, с. Жиликовка.
9. Ильинский, с. Ильинское.
10. Ларихинский, с. Лариха.
11. Петуховский, пос. Юдино.
12. Сладковский, с. Сладковское.
13. Устьламенский, сл. Усть-Ламенская.
14. Частоозерский, с. Частоозерское.

VI. Кунгурский округ (г. Кунгур).

1. Артинский, з. Арты.
2. Ачитский, с. Ачит.
3. Березовский, с. Березовка.
4. Богородский, с. Богородское.
5. Красноуфимский, г. Красноуфимск.
6. Кунгурский, г. Кунгур.
7. Манчажский, с. Манчаж.
8. Ординский, с. Орда.
9. Суксунский, з. Суксун.
10. Уинский, с. Уинское.
11. Устькишертьский, с. Усть-Кишерть.
12. Шамарский, ст. Шамары.
13. Югооскинский, с. Юго-Оскоино.

VII. Курганский округ (г. Курган).

1. Белозерский, с. Белозерское.
2. Варгашинский, ст. Варгаши.
3. Звериноголовский, п. Звериноголовский.
4. Куртамышский, с. Куртамыш.
5. Лебяжьевский, ст. Лебяжье.
6. Лопатинский, с. Лопатинское.
7. Макушинский, с. Макушино.
8. Марайский, с. Марайское.
9. Мокроусовский, с. Мокроусово.
10. Половинский, с. Половинское.
11. Утятский, с. Утятское.
12. Чаусовский, г. Курган.
13. Чашинский, с. Чашино.
14. Чернавский, с. Чернавское.
15. Юргамышский, ст. Юргамыш.

VIII. Пермский округ (г. Пермь).

1. Добрянский, з. Добрянка.
2. Ильинский, с. Ильинское.
3. Карагайский, с. Карагай.
4. Красноверещагинский, п. Красное Верещагино.
5. Калининский, с. Калинино.

6. Ленинский, вр. с. Григорьевское.
7. Лысьвенский, з. Лысьва.
8. Мотовилихинский, з. Мотовилаха.
9. Нердвинский, с. Нердва.
10. Нытвинский, з. Нытва.
11. Оханский, г. Оханск.
12. Очерский, з. Очер.
13. Сергинский, с. Серьга.
14. Сивинский, с. Сива.
15. Сосновский, с. Большая-Соснова.
16. Чермозской, з. Чермоз.
17. Чусовской, з. Чусовской.
18. Юговской, з. Юговской.

IX. Сарапульский округ (г. Сарапул).

1. Бикбардинский, з. Бикбарда.
2. Большеусвинский, с. Большая Уса.
3. Воткинский, г. Воткинск.
4. Еловский, с. Елово.
5. Камбарский, з. Камбарка.
6. Каракулинский, с. Каракулино.
7. Кыасовский, с. Кыасово.
8. Красноярский, с. Краснояр.
9. Осинский, г. Оса.
10. Рябовский, с. Рябки.
11. Сарапульский, г. Сарапул.
12. Фокинский, с. Фоки.
13. Частинский, с. Частые.
14. Черновской, с. Черновское.

X. Нижне-Тагильский округ (г. Нижний Тагил).

1. Алапаевский, г. Алапаевск.
2. Верхотурский, г. Верхотурье.
3. Висимшайтанский, з. Висимо-Шайтанский.
4. Ивдельский, с. Ивдель.
5. Кушвинский, г. Кушва.
6. Кыновский, вр. з. Серебрянка.
7. Кытлымский, вр. с. Павда.
8. Лялинский, з. Новая Ляля.
9. Махневский, с. Махнево.
10. Надеждинский, г. Надеждинск.
11. Нижнетуринский, з. Нижняя-Тура.
12. Петрокаменский, с. Петрокаменское.
13. Салдинский, з. Нижняя Салда.
14. Сосвинский, з. Сосвинский.
15. Тагильский, г. Нижний-Тагил.

XI. Тобольский округ (г. Тобольск).

1. Александровский, с. Нижне-Думнокольское.
2. Березовский, г. Березов.
3. Демьянский, с. Демьянское.
4. Дубровный, с. Дубровное.
5. Загваздинский, вр. с. Загваздино.
6. Кондинский, с. Нахрачи.
7. Обдорский, г. Обдорск.
8. Самаровский, с. Самарово.
9. Сургутский, г. Сургут.
10. Тобольский, г. Тобольск.
11. Чернаковский, слоб. Черная.

XII. Троицкий округ (г. Троицк).

1. Брединский, пос. Бреды.
2. Варнинский, пос. Варна.

3. Верхнеуральский, г. Верхнеуральск.
4. Каракульский, пос. Каракульский.
5. Кизильский, пос. Кизильский.
6. Кочкарский, п. Кочкарь.
7. Магнитный, п. Магнитный.
8. Нижнеуфевский, п. Нижне-Уфевский.
9. Полтавский, п. Полтавка.
10. Степной, пос. Степной.
11. Троицкий, г. Троицк.
12. Уйский, п. Уйский.

XIII. Тюменский округ (г. Тюмень).

1. Емуртлинский, с. Емуртла.
2. Иевлевский, с. Иевлево.
3. Исетский, с. Исетское.
4. Липчинский, с. Липчинское.
5. Нижнетавдинский, с. Тавдинское.
6. Ново-Займский, с. Ново-Займка.
7. Покровский, с. Покровское.
8. Суерский, с. Суерское.
9. Талицкий, з. Талица.
10. Тюменский, г. Тюмень.
11. Шатровский, с. Шатрово.
12. Юргинский, с. Юрга.
13. Ялutorовский, г. Ялutorовск.

XIV. Челябинский округ (г. Челябинск).

1. Бродокалмакский, с. Бродокалмак.
2. Воскресенский, с. Воскресенское.
3. Еткульский, п. Еткульский.
4. Катайский, д. Тандрыкулово.
5. Козьинский, с. Коела.
6. Коровинский, с. Коровье.
7. Косулинский, с. Косулино.
8. Кочердыкский, с. Кочердык.
9. Миасский, пос. Миасский.
10. Мишкинский, с. Мишкино.
11. Устьуйский, п. Усть-Уйский.
12. Челябинский, г. Челябинск.
13. Чудиновский, с. Чудиново.
14. Шумихинский, с. Шумиха.
15. Шучанский, с. Щучье.
16. Яланский, д. Мартыновка.

XV. Шадринский округ (вр. центр гор. Шадринск).

1. Багарякский, с. Багаряк.
2. Батурицкий, с. Батурино.
3. Белоярский, с. Белоярское.
4. Верхтеченский, с. Верхтеченское.
5. Грязновский, с. Грязновское.
6. Далматовский, г. Далматов.
7. Исетский, г. Шадринск.
8. Каменский, г. Каменск.
9. Камышловский, г. Камышлов.
10. Каргапольский, вр. с. Каргаполье.
11. Катайский, с. Катайск.
12. Мехонский, с. Мехонское.
13. Новопышминский, с. Курья.
14. Ольховский, с. Ольховка.
15. Песчанский, с. Песчанка.
16. Пышминский, с. Пышма.
17. Смолянский, с. Смолино.

Общие результаты реформы.

Основное значение Урала в экономике России заключается в горной и металлургической промышленности его, но вместе с тем на Урале не менее того развито и сельское хозяйство. Уже с 1924 г. Уральская область вновь становится производящей (не только с бездефицитным зерновым балансом, но обеспечивает возможность вывоза хлеба за пределы Урала). На Урале существует к тому же своеобразная органическая связь между сельским хозяйством и промышленностью: крестьяне доставляют рабочую и гужевую силу для массовых лесозаготовок, имеющих решающее значение для металлургической и горной промышленности.

Если к этому добавить отдаленность Урала от центра России, то общая целесообразность создания Уральской области, независимо и от результатов реформы по районированию, совершенно очевидна.

В соответствии с новым административно-территориальным делением Урала перестроилась и вся система местного управления. Эта перестройка задавалась целями: 1) сокращения числа административных учреждений и равномерной нагрузки вновь образовавшихся учреждений; 2) повышения квалификации местных органов государственной власти; 3) приближения аппарата управления к широким массам трудящихся; 4) вовлечения всей самодеятельной массы их в систему непосредственной общекультурно-хозяйственной работы; 5) правильного разделения между областью, округами и районами компетенции по управлению местным хозяйством и 6) правильного построения единого хозяйственного плана области.

Эти цели в общем достигнуты.

Организационная перестройка государственного управления в области свелась к созданию: а) полномочного областного органа власти—областного исполнительного комитета, б) сильных низовых органов власти—районных исполнительных комитетов и в) промежуточных органов—окрисполкомов, более близких к населению, чем губерния, и более мощных, чем прежний уезд.

Таким образом, существовавшая пятиступенчатая система (область,—губерния,—уезд,—волость,—сельское общество) заменяется четырехступенчатой: область,—округ,—район и сельское общество.

Внутреннее административное и хозяйственное деление Уральской области по этой схеме—на округа и районы—в общем к 1925 году закончено. Более или менее крупные ошибки, допущенные отдельными округами при внутреннем районировании, постепенно устраняются. Конечно, в будущем потребуются целый ряд дополнительных изменений и исправлений, после детального изучения каждого случая в отдельности.

Реорганизация всей существующей системы государственных, хозяйственных и кооперативных организаций произведена более или менее правильно.

Сама по себе трудная задача по перестройке аппарата на огромной территории Урала еще осложнялась спешностью проведения реформы и отсутствием какого бы то ни было опыта в этом деле.

В результате районирования получилось упрощение системы и сокращение числа административных органов. Так было:

До районирования:

1) Облэконо	1
2) Губисполкомов	4
3) Уисполкомов	28
4) ВИК'ов	984
5) Сельсоветов	6063
	<hr/> 7080

После районирования:

1) Облисполком	1
2) Окрисполкомов	15
3) Райисполкомов	203
4) Сельсоветов	3211
	<hr/> 3430

Вместо 7080 административных учреждений в результате районирования осталось всего 3430.

Особенно важное значение имеет достигнутая в результате районирования стройность системы управления.

Следующая схема дает наглядное сравнение систем до и после районирования с точки зрения стройности и равномерной нагрузки ее:

- | | | |
|--------------------|-----------------------|--------------------|
| 1) Система 1923 г. | 1) На 1 облэосо . . . | 4 гика. |
| | 2) „ 1 губисполком | 7 уисполкомов. |
| | 3) „ 1 уисполком . | 35 волисполкомов. |
| | 4) „ 1 волисполком | 6 сельсоветов. |
| | 5) „ 1 сельсовет . | 3,6 нас. пункта. |
| 2) Система 1924 г. | 1) На 1 облисполком | 15 Окрисполкомов. |
| | 2) „ 1 окрисполком | 14 райисполкомов. |
| | 3) „ 1 райисполком | 16 сельсоветов. |
| | 4) „ 1 сельсовет . | 6,7 насел. пункта. |

До районирования областной центр непосредственно руководил лишь 4 губисполкомами. Слабый количественно и качественно уездный аппарат должен был руководить 35 административными единицами. Это вызывало крайне слабую нагрузку областного центра и перегрузку уисполкомов, которые в таких условиях осуществлять на деле действительное руководство низовыми органами власти были не в состоянии. Все эти крупные административно-организационные недостатки реформой почти совсем устранены.

Сокращение штатов государственного советского аппарата характеризуется следующими цифрами:

Управленческий аппарат до районирования составлял 30111 работников (100%). После районирования их оставалось только 18485 работников (62,21%). Технических работников на местах (агрономы, врачи, землемеры, лесная стража, учителя, милиция и др.) было до районирования 46351 (100%), а после—только 38874—81,9%.

Весь аппарат управления, состоящий на государственном или местном бюджетах, составлял до районирования—75462 чел. (100%), а теперь, после районирования, составляет 58359 раб. (77,3%).

Таким образом, количественно аппарат управления сократился на 22,7%; при чем управленческий аппарат сократился на 38,7% а число исполнительных работников на местах всего на 12,1%.

Таким образом реформа дала значительное количественное сокращение советского аппарата, достигнутое, главным образом, за счет управленческого аппарата ведомств и административных органов власти.

Замена ранее назначавшихся центром областных органов выборными дала целый ряд положительных результатов. Эта замена увеличила авторитет руководящих областных органов и усилила их связь с местными, также выборными, организациями.

Широкое вовлечение в областные руководящие органы местных окружных и районных работников, обеспечивая постоянную живую связь областных центров с местными организациями, облегчает систематический контроль и проверку мест над мероприятиями области и ведет за собою постоянный учет и взаимный обмен живым опытом управления.

Достигнуто единство воли и руководства всей административной хозяйственной и культурной жизнью Урала.

Далее нужно сказать о результатах, достигнутых по своим линиям областными, окружными и районными исполнительными комитетами, и обусловленных уже их задачами.

Областной Исполнительный Комитет, об'ем его задач, итог работ.

Областной Исполнительный Комитет—центральная и наиболее разработанная идея районирования. Он является основным фактором организации и развития хозяйства Урала, которое может быть построено только на базе широких хозяйственных особенностей Урала. Овладев хозяйством обширной и законченной области, Областной Исполнительный Комитет должен взять на себя всю тяжесть планового регулирования областного хозяйства и освободить и разгрузить от него центральные органы, децентрализовать государственную экономическую политику, должен вполне охватить хозяйство области и иметь перспективы его развития.

К осуществлению этой задачи наиболее мощные старые местные органы—губисполкомы не были способны. Они охватывали лишь небольшие территории, при том не совпадавшие с основными экономическими свойствами округов. Все наиболее значительные экономические процессы совершались через голову губисполкомов. При недостатке квалифицированных сил, они к тому же были распылены по губерниям. Особенно это чувствовалось в условиях отдаленного от центров и глухого Урала. Область стала концентрировать силы в едином областном центре.

Г. Свердловск—центр тяготения управляющих органов уральской крупной промышленности, привлекающий большую часть торговли Уральской области, был естественным местом действия областного органа и концентрации в нем квалифицированных сил.

Областным аппаратом проделана прежде всего вся огромная работа по районированию Урала: 1) составлено предварительное экономическое описание округов, 2) разработаны перспективные планы хозяйства области, уточняемые и перерабатываемые вторично, 3) составляются статистические ежегодники Урала и периодические квартальные обзоры хозяйства Урала, 4) регулярно ведутся ежемесячные конъюнктурные обзоры хозяйства Урала, 5) начата работа по составлению баланса отдельных отраслей хозяйства Урала, 6) проведен сплошной с.-х. учет, давший представление о сельском хозяйстве области в 1924 г., 7) ведется научная разработка материалов по составлению уральского торгового баланса, по определению взаимоотношения Уральского рынка с внеуральскими и емкости рынков для главных уральских продуктов, 8) ведутся топографические и почвенно-ботанические исследования и работы, и в частности научно-экономическое изучение обширного Севера, 9) ведутся работы по картографии Урала, 10) составляются карты естественно-исторических районов Урала и т. д.

В отношении промышленности большими достижениями уже областного масштаба являются: составление фундаментального обзора работы уральской промышленности за первое полугодие 23—24 г. (по всей крупной и средней промышленности), составление производственной программы по всей крупной и средней промышленности на 1924—25 г., установление полного фактического постоянного надзора и руководства в отношении крупной и средней промышленности, финансирование ее и т. д.

В области торговли, кроме выше упомянутых достижений, выполняется большая работа по овладению рынком, по учету перспектив рынка на 1924—1925 г., по разработке плана реализации урожая и хлебо-заготовительной кампании, по разработке политики хлебных цен и железнодорожных хлебных тарифов, по финансированию хлебозаготовок, по изучению мясной торговли, по развитию кооперации, по созданию областных торговых предприятий, начата работа по составлению экспортно-импортного плана области и т. д.

В отношении сельского хозяйства, кроме сельско-хозяйственного учета и перспективного пятилетнего плана развития сельского хозяйства и сельско-хозяйственных предприятий,—область определила главные задачи сельско-хозяйственной работы на 24—25 год в областном масштабе: систему сельско-хозяйственного кредита, снабжение области сельско-хозяйственными машинами и орудиями, большое расширение агрономической сети, учет государственных земельных имуществ и т. д.

В области финансов результатом работы в областном масштабе явилось упорядочение местной бюджетной и налоговой работы, установление единых принципов, норм и ставок при составлении бюджета, успешное и планомерное проведение налоговой кампании по с.-х. налогу и планомерное составление бюджетов на 1924—25 г.

В области *кредита* осуществляется планирование и координирование работы банков области.

Далеко не полная характеристика работы в областном масштабе освещает полную и широту охвата областью в первый же год районирования областного хозяйства, чего слабые и ограниченные масштабом и правами губисполкомы осуществить не могли.

Разделение функций по руководству и управлению хозяйством и административной культурной работой между областью и центром в общем еще далеко не закончено. Но в отношении промышленности в последнее время наметилось уже довольно отчетливое соотношение. Выделены предприятия общесоюзного значения—Надеждинский комбинат, Уральский медный трест, Южно-Уральский металлургический трест, Пермский горнозаводский трест, Уральский платиновый трест, Кизеловские каменно-угольные копи, трест „Русские Самоцветы“; федеративного значения: Уральский золоторудный трест, областного значения, Свердловский и Средне-Уральский горнозаводские, металлургические тресты, Уральский асбестовый трест, Пермский соляной трест, северный химический трест (б. Уралхим). Камуралобумлес, Текстильный трест, Егоршинские, Полтаво-Брединские и Челябинские каменноугольные копи; окружного значения: 10 промкомбинатов и объединений.

В общем за областными органами осталось осуществление крупных задач областного масштаба: регулирование торговли в областном масштабе, управление уральской крупной индустрией и учреждениями областного значения, а также регулирование и руководство в отношении предприятий и учреждений окружного значения, а за окружными органами—управление окружными предприятиями и учреждениями. В общем, в области достаточно твердо установился один из основных принципов районирования—централизация регулирования и децентрализация управления местным хозяйством и культурными функциями.

Разделение функций между областью и округами отчетливо проведено бюджетным перечнем области. Согласно этого перечня, на областной бюджет отнесены Облисполком и его отделы, кроме отнесенных на госбюджет, выборный состав окрик'ов, места заключения областного значения, областные предприятия, дороги областного значения, областные профтехнические школьные и культурно-просветительные учреждения: Уральский и Пермский университеты, Коммунистический университет, рабочие факультеты, биологические—исследовательский институт, сельско-хозяйственные и педагогические и промышленные техникумы—в частности, непринятые на госбюджет,—областная опытно-сельско-хозяйственная станция, музей Уральского общества любителей естествознания, музей просвещения, библиотека национальных меньшинств, Свердловский химико-бактериологический институт, хирургическая больница, лечебница нервно-больных, глазная лечебница, гинекологическое

отделение повивального института, Пермский химико-бактериологический институт, Пермская психолечебница и Александровская больница, Свердловский венерический диспансер, семь тюремных больниц, курорты областного значения, борьба с вредителями, сельско-хозяйственные агрикультурные мероприятия, гидротехнические, осушительные и обводительные мероприятия областного значения и т. д.

Кроме того, Облсполком имеет особый субвенционный фонд для дефицитных бюджетов в отношении субсидирования: а) народного образования—по содержанию педагогического персонала школ I и II ступени, б) здравоохранения—на содержание сельского медицинского персонала и в) в особо важных и неотложных восстановительных коммунальных работах и работах по электрификации.

Основные принципы построения областного бюджета: а) сохранение на содержании Облсполкома учреждений и мероприятий, имеющих лишь действительно областное значение, и б) регулирование бюджетов отдельных округов путем субсидирования главнейших их нужд из субвенционного фонда.

Главное организационное преимущество областного аппарата: концентрация и рациональное использование квалифицированных сил; затем приближение аппарата с функциями центральной организации к местному хозяйству и населению и, наконец, разделение руководства и управления окружной средней промышленностью, чрезвычайно упростившее работу областных и окружных органов.

Недостатком областного аппарата является: его недостаточно пока живая связь с окружными и низовыми органами, объясняемая дальностью расстояний, а также исключительно трудными и большими задачами по овладению областным хозяйством, отвлекшими в первый период главное внимание Облсполкома.

Окружной Исполнительный Комитет, об'ем его задач и итог работ.

Окружной Исполнительный Комитет—более мощный орган управления, чем уисполком и более близкий к населению, чем губисполком, сосредоточил в себе их наиболее ценные особенности.

Структура Окрисполкома значительно упрощена не только по сравнению с губисполкомом, но и по сравнению с уисполкомом. Из числа отделов быв. губисполкома и уисполкома в Окрисполкоме отсутствуют теперь отделы РКИ, продовольствия, труда (превращенный в инспекцию труда), а также (в большей части округов) отделы народного образования, здравоохранения, социального обеспечения (об'единенные в общий отдел). Образование в округах общих отделов, об'единяющих функции по народному образу, здравоохранению и собезу, создание в округах с сильным коммунальным хозяйством самостоятельных отделов местного хозяйства и слияние в округах с слабо развитыми коммунальными хозяйствами отделов комхоза с общими отделами после организационного укрепления последних,—дало в округах экономии сил и целесообразное использование их.

Штат Окрисполкома со всеми отделами в среднем несколько превышает 400 человек, втрое менее штата губисполкома, почти в два раза превосходит штат быв. уисполкома. По отдельным округам штат окрисполкомов колеблется большею частью, примерно, от 300 до 600 человек.

Качественно аппарат Окрисполкома по сравнению с аппаратом уисполкома значительно усилился.

Значительная часть окрисполкомов по своей рабочей мощности и масштабу работ, несмотря на большое сокращение аппарата, стоит почти на одном уровне с бывшими губисполкомами области.

В общем окрисполкомы получили права бывших губисполкомов.

После районирования значительная часть доходов местного бюджета переходит в областной бюджет (100 % отчисления от промналога, 50 % отчисления от лесного дохода, 25 % надбавки к промналогу, часть надбавки к сельско-хозяйственному налогу), хотя на окружном и районном бюджетах остаются почти все те же расходы, что находились ранее на губернском и уездном бюджетах.

С районированием установилось вполне здоровое разделение труда между областью и округами и почти полная хозяйственная самостоятельность округов, близкая к самостоятельности бывших губерний.

Одновременно с районированием все округа области получили полную бюджетную самостоятельность и вместе с нею право полного хозяйственного самоопределения. В ведение округов передана вся средняя промышленность. В торговой деятельности им предоставлено пaeвое участие в областных торговых организациях.

Округа ведут изучение местной промышленности, торговли, сельского хозяйства и кооперации, статистики и финансового хозяйства в целом. В окружных городах под'ем строительства и работ по городскому благоустройству, под'ем в сельско-хозяйственной работе, торговля и кредит, и развитие кооперации увязываются в одну систему.

Бюджет округа составляется в доходной части: а) из местных налогов, б) отчислений от госналогов и доходов: 50 % от лесного дохода, 100 % от государственной рыбной промышленности, 100 % от эксплуатации рыбных угодий, 50 % от государственных имуществ и в) надбавок к госналогам и пошлинам: 100 % к подоходно-поимущественному налогу, 25—50 % к промналогу, 100 % к судебным пошлинам, нотариальным сборам, охотничьему сбору, и части надбавки к сельско-хозяйственному налогу. В расходной части окружной бюджет обслуживает по содержанию ОКРИК'а и его отделов (кроме отнесенных на облбюджет и госбюджет) районную милицию, окружные места заключения, окружные предприятия и хозяйства, окружные дороги, низшие профтехнические, сельско-хозяйственные, промышленные школы и курсы, школы I ступени, полное содержание школ II ступени, детские дома окружного значения, библиотеки, музеи, окружные дома крестьянина, лечебные учреждения окружного и межрайонного значения, окружные курорты, окружные землеустроительные, агрикультурные, гидротехнические мероприятия, судебно-следственные участки в районах (кроме хозяйственных и канцелярских расходов) и т. д.

Достигнуто большое приближение административного аппарата к населению. Разгрузка окружных отделов сообщила работе их много более плановой характер, позволила им в большей степени сосредоточиваться на руководстве районами, дала возможность более полно охватить округа и его районы через райисполкомы. Упрощение задач, сокращение объема работ, сосредоточение их, главным образом на руководстве райисполкомами, общее направляющее руководство ими со стороны областного центра сделали окрисполкомы плановыми и регулирующими органами второго порядка после области.

Главною же работою окрисполкомов в истекшем году было изучение и организация низового аппарата—райисполкомов и сельсоветов.

Районный Исполнительный Комитет, объем его задач, итог работ. Сельсоветы.

На ряду с идеей создания областных органов, районирование выдвинуло другую важную идею—укрепление низового аппарата и создание низовых органов управления хозяйством—Районные Исполнительные Ко-

митеты (Райисполкома, Рики), с учреждением их система государственных органов, проводящих задачу овладения хозяйством, получает свое полное завершение.

Районирование поставило следующие основные принципы построения низового аппарата: 1) создание сильных низовых органов, способных руководить культурно-хозяйственной административной жизнью районов, 2) сокращение числа, укрупнение и усиление низовых органов, 3) расширение прав и функций низовых органов и приближение их к населению, 4) а также и вообще удешевление низового аппарата и т. д.

Сокращение числа низовых органов Уралобласти таково: До районирования: ВИК'и 984. Сельсоветы. 6063. После районирования: РИК'и 203, сокращ. на 89,4%, Сельсоветы. 3211 сокращ. на 47%. Штат РИК'а установлен был в 14 человек (3 члена РИК'ов и 11 сотрудников), предварительный штат нового укрупненного сельсовета—2 человека. В результате общий штат низовых органов уменьшился:

До районирования:	После районирования:	% сокращения:
ВИК'и . . . 5504	РИК'и . . . 2842	48,4
Сельсоветы 9097	Сельсоветы. 6422	29,3

Фактически в ряде случаев от штата допускаются, в зависимости от величины и мощности районов, большие отступления. Например, в Челябинском округе штат РИК'ов в среднем 14, но в двух РИК'ах—22 и 35 человек. Штат сельсоветов значительно изменен в сторону усиления, в сельсоветах с населением до 2000 человек оставлено 2 человека (председатель и секретарь); в сельсоветах с 2000—4000 человек—3 человека (дополнительно делопроизводитель) и в советах с населением свыше 4000 человек—4 чел. (заместитель председателя, делопроизводитель).

Сильнее всего произведено укрупнение районов (6—7 раз) в В.-Камском, Шадринском и Тюменском округах, наибольшее укрупнение сельсоветов—в В.-Камском, Ирбитском и Сарапульском (в 3 раза). Наибольшая нагрузка окрисполкомов по числу районных органов—в округах Шадринском, Челябинском и Свердловском (16—17 РИК'ов), наименьшая в Златоустовском (5). Наибольшая нагрузка РИК'ов (23—24 сельсовета), в округах Тюменском, Ишимском; наименьшая (7—8 раз) в Златоустовском, Тагильском.

В связи с районированием произошло сильное качественное изменение состава низовых органов власти, особенно значительное в РИК'ах. Процент партийных выборных работников РИК'ов повысился с 49,6 до 80,1 и % работников РИК'ов выбранных из рабочих, увеличился с 13,6 до 20,9. Одновременно достигнута полная ликвидация безграмотности, в составе РИК'ов и значительно увеличен процент лиц с высшим и средним образованием (с 4,5 до 5,9).

Кроме подбора лучших работников из ВИК'ов, этому сильно способствовала массовая переброска уездных работников, в связи с сокращением уездных учреждений. Повысился значительно также рабочий состав РИК'ов в связи с увеличением их бюджета и штата и увеличением окладов зарплаты, что дало возможность РИК'ам произвести больше переброски свободных технических работников из города в деревню.

Работники РИК'ов, принявшие на себя значительную часть функций бывших уисполкомов, большей частью являются работниками, хотя и сильно повышенного типа, но сравнительно с волостными, но все же в значительной степени сохраняют волостной масштаб, волостной темп работы и по преимуществу волостной административный уклон. Работники сельсоветов подвергались качественному улучшению в меньшей степени. Работа по улучшению рабочего состава низовых органов только еще

началась. Повышен. типа и темпа работы РИК'а и сельсовета в сильной степени способствовало расширению их прав. РИК'у предоставлены в значительной части права бывшего уисполкома.

РИК'и обладают правами низового органа власти, руководящего хозяйством и административно-хозяйственной жизнью района; выполняют и производят надзор и контроль за деятельностью всех должностных лиц в районе, статистическое изучение района, проведение призывов, учет военнообязанных, конского состава, составление и исполнение своего районного бюджета, изыскание местных средств, эксплуатацию предприятий и имущества, изыскание средств путем кредитных операций, руководство районной налоговой работой, руководство районными агрономическими и землеустроительными работами, проведение мероприятий по под'ему сельского хозяйства, наблюдение за ведением государственного и местного лесного хозяйства, наблюдение за районной промышленностью и торговлей, содействие развитию в районе кредита, руководство коммунальным имуществом и учреждениями общественного пользования, содержание местных дорог и пожарной охраны; содержание школ, детских домов и мелко-санитарных мероприятий, наблюдение за работой судебных органов, за почтовыми операциями и прочие функции, перешедшие в большинстве случаев от уездов.

РИК—тот же уисполким на территории небольшого района.

Районам передаются все мелкие предприятия, значительная часть налогов, взимаемых на территории района; значительная часть районных расходов по содержанию культурных учреждений района и т. д. Несколько задерживается только децентрализация содержания личного состава школьных работников, в целях обеспечения окружным органам возможности наблюдения за их качественным подбором.

Председатель РИК'а берет на себя общее руководство, военное дело, торговлю, промышленность, охрану труда, собес, здравоохранение, статистику, загс и административное управление; заместитель—земельное дело и комхоз, второй член РИК'а финансово-налоговую часть и народное образование.

Одним из наиболее важных результатов районирования, повысивших уровень районной работы, является концентрация в районном центре большей части основных учреждений района. Скромный штат РИК'а в 14—15 работников, мало отличающийся по количеству работников от ВИК'а (6—8 работников), получает значение организующего центра целой системы учреждений и работников, обслуживающих весь район. Сильный сдвиг в сторону дифференциации функций РИК'а и к обрастанию его районными учреждениями дает прежде всего, образование при РИК'ах финансово-налоговых частей. Наряду с этим постепенное прикрепление к РИК'у агрономов, ветеринарных работников, землеустроителей, страховых агентов, районных статистиков, районной милиции, медицинских и школьных учреждений, судебно-следственных органов и т. д.—шаг за шагом превращают Райисполком в сложный и сильный административный центр.

РИК'и получают возможность разрешения для населения в райцентре всех финансовых, административных, культурных, сельско-хозяйственных, земельных и юридических вопросов. Примерно, по данным Свердловского округа, на 1 район в среднем приходится: 1 школа-семилетка, 20 школ I ступени, 1 детский дом, 2 библиотеки, 2 избы-читальни, 1 народный дом, 1 клуб, 2 амбулатории, 2 фельдшерских пункта.

В Челябинском округе: 1) в каждом районе РИК, районная милиция, комитет крестьянской взаимопомощи, народный суд, почтовое отделение, врачебный участок, фельдшерский участок, земельная комиссия; 2) не в каждом районе следственные участки (12 на 16 районов), аптеки (14 на

16 районов), агрономические участки (8 на 16), ветеринарные участки (13 на 16), землеустроительные участки (6 на 16), школы II ступени и семилетки (8 на 16), больницы (6 на 16). На один район в среднем приходится: 17 школ I ступени, 1 детский дом, 43 библиотеки, 4 избы-читальни, 1 народный дом, 10 больничных коек 2,75 фельдшерских участка.

В результате усиления РИК'а работниками, авторитетность его в населении значительно возрасла. Особенно большую и все растущую авторитетность РИК'у придает его способность на месте, без всякой волокиты, разрешать все вопросы, интересующие население. В Окрисполком население обращается только в редких случаях (для обжалования и в случаях недостаточного усвоения низовыми органами их функций.)

Большое значение имеет расширение прав сельсовета, позволяющее большинство дел, получавших решение в волости, ныне решать в сельсовете. В результате, РИК и сельсовет приблизили власть к населению.

Расстояние населенных пунктов от сельсовета, обычно, не превышает 7—8 километров, тогда как расстояние наиболее удаленных пунктов от волысполкома обычно составляло 20—30 килом. и иногда доходило до 40—50 килом. и более. Расстояние населенных пунктов района от райцентра редко превышает 30—50 килом., тогда как расстояние наиболее удаленных населенных пунктов до уездного центра было в большинстве уездов более 100—150 килом.

Укрупненный волысполком—райисполком разрешил проблему самостоятельного волостного хозяйства.

РИК'и большей частью не только выполнили свой текущий минимальный бюджет, но нередко оказались в состоянии в течение летнего сезона произвести некоторые ремонтные работы, увеличить жалование квалифицированным работникам и осуществили почти все намеченные по бюджету расходы. Райбюджет обеспечил деревню неотложною ремонтно-строительною работою, дав устойчивость и техническому аппарату сельских работников, которых она не имела много лет. Обычная мощность районного бюджета от 200 до 100 тыс. рублей в год.

В доходную часть райбюджета включены: 100% отчислений от наследственных пошлин, 50% отчислений с доходов от государственных имуществ, 50% от надбавки к патентному сбору, 100% ренты, 20—30% надбавки к с.-х. налогу, все местные налоги (за исключением налога с грузов и биржевых сделок). Район несет следующие расходы: часть на содержание раймилиции (кроме начальника), содержание РИК'а (кроме выборного состава), места заключения районного значения, содержание коммунальных зданий и районных предприятий, содержание санитарного надзора и пожарной охраны, дорог районного значения, хозяйственные расходы и технический персонал школ I ступени, полное содержание следующих учреждений районного значения: детских домов, детских садов, очагов, площадок, избы-читальни, народных домов, лечебных учреждений и фельдшерских пунктов, учреждений охраны материнства и младенчества, транспорт больных, районные земельные комиссии, землеустройство, агрокультурные мероприятия; хозяйственные и канцелярские расходы по агрономическим и ветеринарным пунктам, по агро-пропаганде в районе, по сборным пунктам, следственным участкам, инвалидные учреждения, трудовую сел.-хоз. помощь, пенсии и пособия районным работникам и гражданам.

В районах большинства округов области ведется работа по выявлению и изучению районного хозяйства.

Главной работой, выполненной по областной программе и давшей районам знание районного сел. хозяйства, является проведенный по области сплошной сельско-хозяйственный учет.

В районах ведется постоянное наблюдение за рыночными государственными, кооперативными и частными ценами, за подвозом хлеба и пригоном скота на рынки районов, а также за видами на урожай. Значительная часть районов имеет особых постоянных агентов учета хозяйства—районных статистиков. Районами значительной части округов ведется наблюдение и учет районной промышленности, торговли и кооперации.

Будучи сильными и авторитетными органами, райисполкомы на первых же порах оказались в состоянии взять на себя также функции простейшего регулирования и управления районным хозяйством.

Передачей райисполкомам мелких районных предприятий была усилена значительно бюджетная мощь РИК'ов и завершено овладение промышленностью сверху до низу: в ведении областного органа сосредоточивалась крупная промышленность, в ведении округа—средняя и в ведении района—мелкая.

РИК'и активно содействуют округу в планомерном регулировании и кредитовании мелкой промышленности. РИК'ами приняты меры к улучшению дорог, постройке мостов и упорядочению пожарного оборудования.

Словом, низовой аппарат уже при своих первых, еще неуверенных шагах, принял достаточно реальное построение и зачатки плодотворной работы.

Права и обязанности сельсоветов, по сравнению с прошлым об'емом их, также значительно расширены. На них возложены: регистрация актов гражданского состояния (браков, рождений и смертей), выдача удостоверений личности, засвидетельствование подписей на документах, выдача удостоверений и справок, учет населения, прием жалоб на незаконные действия должностных лиц, составление списков налогоплательщиков, сбор налогов и недоимок, поддержание дорог, эксплуатация коммунальных домов и предприятий, первичный учет военно-обязанных граждан, лошадей, повозок и упряжи, содействие РИК'ам и окружным органам и агентам власти и т. д.—словом, все функции бывших волисполкомов.

Правовые возможности используются низовыми органами пока еще далеко не в полной мере. Все же уже через несколько месяцев после районирования, об'ем функций низовых органов в сильнейшей степени практически расширился, а характер, тип и темп их работы значительно повысился.

На очередь встал вопрос о создании особых бюджетов сельсоветов, которые, в частых случаях, могут разгрузить район, в отношении, как культурно-просветительной, так и хозяйственной работы по непосредственному управлению местными предприятиями (мельницами, электростанцией и т. п.). Это тем легче сделать, что сельсоветы опрутся в своей работе на сельско-хозяйственную, кустарно-промысловую и потребительскую кооперацию.

Упомянутый в начале очерка Областной с'езд Советов Урала, говоря о последнем звене управления на местах—о сельских советах, постановил: поскольку центры районов—райисполкомы удаляются в сравнении с бывшим волостным центром от отдельных деревень, постольку со всей настойчивостью должно быть обращено внимание на то, чтобы значительная часть функций бывших волисполкомов была передана сельскому совету, который неизбежно должен укрепиться и вырасти.

Таким образом, реформа, уже в течение первого года ее проведения на Урале, дала ожидаемые практические результаты в отношении административном и хозяйственном. Эти итоги укладываются в рамки единого хозяйственного плана по Уралу.

ОТДЕЛ II-й.

ЭКОНОМИЧЕСКИЙ

Промышленность. Лесное Хозяйство. Торговля (районн. справочник). Сельское хозяйство. Урал и Печора. Потребительская кооперация. Сельско-хозяйственная и кустарно-промысловая кооперация. Финансы. Страхование. Пути сообщения (транспортные н-ры).

Управление Государствен. Объединения Каменноугольной Промышленности Кузнецкого бассейна

== „КУЗБАССТРЕСТ“ ==

гор. Ново-Николаевск, Советская ул., д. № 21.

ПРОДАЕТ каменный уголь (паровичный и кузнечный) высокого качества Анжерских и Судженских каменноугольных копей и **КОКС ЛИТЕЙНЫЙ**.

Продажа производится непосредственно с копей (ст.ст. Анжерка и Судженка, Томской жел. дор.) и складов в городах Сибири: Красноярске, Томске, Ново-Николаевске, Барнауле, Бийске, Семипалатинске и Омске.

Телеграфный адрес везде: „КУЗБАССТРЕСТ“.

В. С. Н. Х.

Первая Государственная Фабрика Сепараторов

„УРАЛСЕПАРАТОР“

г. Пермь, Береговая ул., № 50/51.

Т е л е ф о н № 21-12.

Адрес для телеграмм: Пермь, „Уралсепаратор“.

Текущие счета: Сельхозбанк, № 152.

Промбанк, № 27.

Изготавливает сепараторы по типу „Альфа-Лаваль“ 5-ти ведерные.

Расчет франко фабрика: при заказе 25% наличными, остальные звенеслями на срок по соглашению. Кроме того, имеет ячейку по авторемонту.

Управляющий фабрикой Брезгин.

Техно Химическая Лаборатория

Пермской Окружной Ассоциации Изобретателей „КРУПЕРИЗ“

ИЗГОТОВЛЯЕТ ФАБРИКАТЫ:

С заказами обращаться:
ПЕРМЬ, ул. ЛЕНИНА,
дом № 125, кн. № 1.

минерально-костяное масло для велосипедов, швейных и пишущих машин. — Жидкий костяной клей в флаконах (клеит все). — Водонепроницающую, смягчающую кожу, мазь для обуви. — Мазь для чистки металлов. — Мыло для грязных рук рабочих (по образцу пензового). — Фосфорно-кислую известь для животных и птиц.

ПРОМЫШЛЕННОСТЬ.

Всю Уральскую промышленность можно разбить на три основные группы:

1. Фабрично-заводскую промышленность, охватывающую крупные и средние промышленные заведения (заведения, имеющие не менее 16 рабочих при механическом двигателе или не менее 30 рабочих без двигателя).

2. Мелкую промышленность, охватывающую мелкие промышленные заведения (заведения, имеющие механический двигатель, или специально оборудованные помещения и применяющие наемный труд)

3. Кустарную промышленность, охватывающую кустарные домашние производства.

Вполне исчерпывающие современные сведения имеются только по фабрично-заводской промышленности. По данным переписи 1920 года, из всего числа зарегистрированных промышленных заведений по области (138 тыс. заведений с 260 тыс. занятых в них лиц) оказалось заведений, применяющих наемный труд, 8,9 тыс. с 217,6 тыс. занятыми на них лицами, на долю мелких промышленных заведений из них приходилось около 15%, остальные 85% падают на долю фабрично-заводской промышленности. Значение мелкой промышленности по производительности еще ниже, так как она не в такой степени механизирована, как фабрично-заводская промышленность.

В настоящее время можно предполагать, что значение мелкой промышленности еще более уменьшилось.

По указанным соображениям, сведения о мелкой промышленности, в данном справочнике не приводятся, к тому же эти данные можно встретить в других печатных изданиях (в аналогичном Уральском торгово-промышленном справочнике за прошлый 1924 год и ежегоднике Уралстатбюро на 1923 г. и на 1925 г.). Кроме того, Урал на своей обширной территории, в южных своих округах, имеет развитое маслоделие, продукция которого за 1923—24 г. оценивается свыше 6 милл. руб. К этому еще следует добавить, что продукция маслоделия, помимо удовлетворения нужд потребительской кооперации, экспортируется и за границу.

Ввиду этого для освещения современного состояния и для практических справок также помещаются сведения и о маслоделии.

Сведения о кустарной промышленности даются в отделе кустарно-промысловой кооперации, тесно связанной с этой отраслью народного труда Урала.

Фабрично-заводская промышленность.

В 1923—24 операционном году на территории Уральской области всего действовало 585 фабрично-заводских предприятий с занятыми на них 110 тысяч. рабочими (в среднем 188 рабочих на одно заведение).

Указанные предприятия по производственным признакам распределяются на следующие отрасли промышленности.

Производственный состав фаб.-заводской промышленности в 1923—24 г.

ГРУППЫ ПРОИЗВОДСТВ	Число действовавших завед.	Среднее число рабочих	% рабочих
Всего по области	585	110024	100
I. Обраб. минер. веществ	34	2839	2,58
II. Горная промышленность	66	26847	24,40
III. Металлическая	99	48454	44,04
IV. Обработка дерева	68	4379	3,98
V. Химическая пром.	15	2561	2,33
VI. Пищевая промышленность	147	3111	2,83
VII. Кожевен. и мехов. пром.	35	2276	2,07
VIII. Произв. одежды и обуви	12	1169	1,06
IX. Текстильн. пром.	9	5067	4,60
X. Обработка бумаги	8	1507	1,37
XI. Типограф. и литогр.	32	1529	1,39
XII. Электр. и водопров.	27	857	0,78
XIII. Ж.-д. депо и мастер.	33	9428	8,57

Основным ядром Уральской промышленности являются металлическая, на долю которой приходится 44⁰/о общего количества рабочих и горная, имеющая 24⁰/о общего числа рабочих, в общем на обе отрасли падает свыше 68⁰/о рабочих. За ними идут: текстильная, дающая 4,6⁰/о рабочих, обработка дерева около 4⁰/о, остальные отрасли занимают сравнительно незначительное место (ж.-д. депо в расчет не принимаются, как обслуживающие исключительно собственные нужды).

Работа указанных всех 585 предприятий, при затрате на них за год 29,9 милл. человеко-дней, в оценке валовой продукции, по современным ценам выразились в сумме 175,9 милл. руб. (в среднем по 300 тыс. р. на одно предприятие). *)

Отдельно по отраслям промышленности валовая продукция распределяется в следующем виде:

Валовая продукция фабрично-заводской промышленности в 1923—24 г. (в тысячах черв. рублях).

Всего по области 175.977,6.

*) Под валовой продукцией понимается: стоимость всех заготовленных предприятием конечных изделий и полуфабрикатов, за вычетом стоимости полуфабрикатов, израсходованных в передаче на этом же предприятии.

Группы производств	Валовая продукция	Группы производств	Валовая продукция
1. Обработ. минерал. вещ.	4230,1	8. Произв. одежды и обуви . . .	1436,5
2. Горная промышленность	29447,2	9. Текстильн. промышл.	7462,8
3. Металлическая	81939,1	10. Обработка бумаги	3161,9
4. Обработка дерева	11402,6	11. Типограф. и литогр.	2067,1
5. Химическая пром.	6434,6	12. Электрост. и водопров.	2080,2
6. Пищевая пром.	13683,6	13. Ж.-д. депо и мастерск.	5372,8
7. Кожев. и мехов. промыш.	7259,1		

Наибольшая доля этой суммы, как и следовало ожидать, приходится на металлическую и горную промышленность, дающим в общей сумме около 111 милл. руб. или 63% всей валовой продукции, за ними идет пищевая промышленность, давшая 13,6 м. руб., или 8%, обработка дерева—11,4 м. руб.—6,5%, текстильная 7,4 милл. руб.—4,2%, кожевенная—7,2 м. р. или 4%, остальные отрасли дают от 2 до 4 милл. руб.

Таким образом основной облик Уральской фабрично-заводской промышленности, как по числу рабочих, так и по стоимости валовой продукции есть „горнозаводский“.

Если сопоставить работу Уральской трестированной промышленности, составляющей 77% всей промышленности, в оценке продукции по довоенным ценам, как дающей наиболее точное соотношение результатов работы, то увидим, на сколько Уральская промышленность окрепла и каких больших результатов она, в сравнении с 1920—21 г. достигла.

Г О Д Ы	1913	1920—21	1921—22	1922—23	1923—24	1924—25
Вся трестированная промышленность в тыс. довоенных рублях	188541	20046	24400	44266	66353	87253

Результаты сравнения работы 1923—24 г. с 1920—21 г. вполне удовлетворительные, за четыре года продукция возросла в 3,3 раза.

Сравнение с довоенным 1913 г. указывает, что до довоенного уровня продукция еще не достигла, в настоящее время она составляет немного более одной трети и в 1924—25 г., при выполнении намеченной программы, она должна будет составить около половины довоенной выработки.

Приведенные данные указывают, что Уральская промышленность находится на пути восстановления.

Целый ряд принятых мер Облсовнархозом и трестами, как-то: концентрация производств, наибольшая загрузка предприятий, более рациональное ведение заводского хозяйства, уплотнение рабочего времени и проч. дают свои положительные результаты.

Все приведенные выше данные указывают, что Уральская фабрично-заводская промышленность, после упадка в 1920 г. „становится на ноги“, увеличивая из года в год не только продукцию, но постепенно достигая положительных результатов и в организации производства.

Валовая продукция 1923—24 г., указанная выше, является результатом работы всей фабрично-заводской промышленности, т. е. результатом работы всего капитала, вложенного в фабрично-заводскую промышленность, как государственного, так кооперативного и частного.

Государственная промышленность в 1923—24 операц. году дала продукцию на сумму 170,7 милл. руб. или 97,04% всей продукции, кооперативная—3,9 мил. руб. или 2,20% и частная промышленность—1,3 мил. руб. или 0,76%. Видим, что кооперативная и частная промышленность в общей фабрично-заводской промышленности Урала занимают очень незначительное место и в особенности последняя.

Кооперативный капитал наибольшее участие принимает в пищевой и кожевенной промышленности, на его долю приходится около одной четверти всей продукции этих отраслей. Участие в остальных отраслях кооперативного капитала незначительно.

Частный капитал вообще в Уральской фабрично-заводской промышленности занимает ничтожное место.

Наибольшее применение он нашел в производствах: одежды и обуви, продукция которых составляет около 8,3% всей продукции этого производства, затем, дает 4,5% продукции пищевой промышленности и 4,7% по обработке бумаги.

Из числа частных предприятий наибольшие значительные следующие два:

1. „Американская объединенная компания“—эксплуатирующая на концессионных началах Алапаевское месторождение асбеста и 2.—Фабрика искусственных жерновов и наждачных изделий (около ст. Мраморная), принадлежащая г. Стурковичу.

Из 170,7 милл. руб., представляющих стоимость валовой продукции Государственной промышленности, на долю трестированной промышленности приходится 135,4 мил. руб. или 79,3% продукции государственной промышленности, 15,8 мил. руб. или 9,2% падает на долю государственных предприятий окружного значения (промкомбинаты) и остальные 19,5 мил. р. или 11,5% приходятся на долю остальных государственных предприятий местного значения.

В общей сложности на долю трестированной промышленности и предприятий окружного значения приходится всего 151,2 мил. руб. или 88,5% всей продукции государственной промышленности, или около 85% всей продукции фабрично-заводской промышленности.

Таким образом Тресты и Промкомбинаты вместе взятые, в настоящее время являются основными промышленными организациями, сосредоточивающими в себе более восьми десятых всей фабрично-заводской промышленности.

Ввиду такого крупного значения этих организаций как по размеру выпускаемой продукции, так и коммерческого их значения, помещаем их перечень с краткими о них данными.

Государственные промышленные объединения Уральской области.

Металлургическая промышленность.

1. *Надеждинский Комбинат* „Горнозаводск“. Правление в г. Надеждинске, Тагильского окр.—3 действующих заведения с 8728 рабочих. Главные предметы выработки: чугун, рельсы, средне-сортовое железо, мелко-сортовое железо, обручное и кровельное железо. Имеет общесоюзное значение.

2. *Свердловский Горно-металлургический трест „Гормет“*. Правление в г. Свердловске. Объединяет 12 действующих заведений с числом рабочих 9117. Вырабатывает: чугуны, чугунное литье, котельное и кровельное железо, динамное железо, цельнокатанные и цельнотянутые трубы, проволока, катанная, железная и проволока тянутая, гвозди проволочные, сортового железо, разн. машинные части и ремонт их, стальные канаты, ткань проволочная, плетенье проволочное, имеет Федеративное значение.

3. *Артинский завод* (автономный, на правах треста) с числом рабочих 238. Вырабатывает косы и серпы. Консервированная (ремонтируется). Имеет областное значение.

4. *Павловский завод* (автономный, на правах треста) с числом рабочих—211. Вырабатывает косы. Имеет областное значение.

5. *Пермский Горнозаводский трест „Металл“* Правление в з. Лысьва, Пермск. окр. объединяет 5 действующих заведений с числом рабочих 8674. Вырабатывает: котельное железо, средне-сортовое железо, чугунное литье, мостовые фермы, железные конструкции, заклепки, кровельное железо, жести луженую, оцинкованное железо, листовое и сортовое железо, посуду эмалированную, луженую и оцинкованную. Имеет общесоюзное значение.

6. *Прикамский металлургический округ „Камметалл“*. Правление в з. Чермозе, Пермского окр. Объединяет 7 действующих заведений с числом рабочих 2253. Вырабатывает: котельное и кровельное железо, разное чугунное литье, проволоку тянутую, рельсовые скрепления, имеет областное значение.


7. *Южно-Уральский трест „Южурал“* Правление в г. Златоусте. Объединяет 7 действующих заведений с числом рабочих 10549. Предметы выработки: чугуны, чугунное литье, стальное, фасонное литье, крупносортовое и среднесортное железо, сталь „самозакалка“, сталь „инструментальная“, поковки разные, пилы поперечные, продольные—лесорамные и маховые, топоры колунные и плотничные, кайлы, кирки, лопаты и разный шанцевый инструмент, столярные и слесарные инструменты, напильники разные, ножи сенокосильные, вкладыши к ним, столовые ножи и вилки, разные механические изделия, проволока разная, гвозди проволочные и конноподковные, порошок металлургический, огнеупорный кирпич, круги масляные вулканизированные, круги магнезиальные и керамиковые. Имеет общесоюзное значение.

8. *Симский горный округ „Симокр“*—Аша-Балашовский завод, ст. Вавилово Самаро-Златоустовской жел. дор. Объединяет 3 действующих заведения с числом рабочих 2173. Предметы выработки: чугуны, чугунное литье, стальные отливки, цемент. Имеет областное значение.

9. *Н.-Тагильский металлургический трест „Металлзав“*. Правление в Н.-Тагиле. Объединяет 6 действующих заведений с числом рабочих 3585. Предметы выработки: чугуны, кровельное железо, средне-сортовое железо, мелкосортное железо, накладки, подкладки, болты, костыли, рельсовые скрепления. Имеет областное значение.

10. *Алапаевский горнозаводский округ*. Правление в г. Алапаевске. Объединяет 3 действующих заведения с числом рабочих 1911. Предметы выработки: кровельное железо, рельсовые скрепления, имеет областное значение.

11. *Уральский медный трест* („Уралмедь“) — г. Невьянск. Объединяет 5 действующих заведений с числом рабочих 2243. Предметы выработки: медный колчедан, серный колчедан, цинкованный колчедан, красная медь. Имеет общесоюзное значение.



Горная промышленность.

12. *Уральский железорудный трест*. [Н.-Тагил. Объединяет 3 действующих заведения с числом рабочих 1551. Предметы выработки: руда железная, руда марганцевая, доломит и флюсы, хромистый железняк. Имеет областное значение.

13. *Егоршинский каменноугольный трест*. „Егортрест“ — ст. Егоршино, Пермской жел. дор. с числом рабочих 172. Предмет добычи: антрацит. Имеет областное значение.

14. *Кизеловский каменноугольный трест*. „Кизелкопи“ — зав. Кизел, В.-Камского округа. Объединяет 7 действующих заведений с числом рабочих 4091. Предмет добычи — каменный уголь. Имеет общесоюзное значение.

15. *Челябинский каменноугольный трест*. „Челябкопи“ — гор. Челябинск, с числом рабочих 1348. Добывает каменный уголь. Имеет областное значение.

16. *Уральский асбестовый трест* „Ураласбест“ — ст. Баженово Пермской жел. дор. Объединяет 4 действующих заведения с числом рабочих

4246. Предмет добычи: сортированный асбест, асбестовые изделия, картон асбестовый. Имеет федеративное значение.

17. *Уральский платиновый трест* „Уралплатина“—г. Свердловск. Объединяет 9 действующих заведений с числом рабочих 5039. Предмет добычи: золото, платина, иридий. Имеет общесоюзное значение.

18. *Уральский золоторудный трест* „Уралзолото“—г. Свердловск. Объединяет 5 действующих заведений с числом рабочих 995. Предмет добычи: золото, платина, иридий. Имеет федеративное значение.

19. *Пермский соляной трест* „Пермсоль“—зав. Березняки В.-Камского округа. Объединяет 4 действующих заведения с числом рабочих 1134. Добывает поваренную соль. Имеет областное значение.

20. *Трест „Русские Самоцветы“*. Объединяет 2 действующих заведения с числом рабочих 136. Предметы добычи: изумрудное сырье, огранка драгоценных камней, разные художественные изделия из драгоценных и не драгоценных камней. Сопоры, броши, ожерелья, будуарные художественные вещи, чернильные приборы, коллекции минералов и проч. Имеет общесоюзное значение.

Лесобумажная промышленность.

21. *Камско-Уральский лесобумажный трест*. „Камураллесобумтрест“—г. Свердловск. Объединяет 9 действующих заведений с числом рабочих 1815. Предметы выработки: спирт метиловый, уксусный порошок, ацетон химически-чистый, скипидар, смолу, древесный спирт и древесн. масла, целлюлозу, картон, бумагу оберточную, газетную и писчую, пиленный материал, лес круглый, разную столярную мебель. Имеет областное значение.

Химическая промышленность.

22. *Северный химический трест*—г. Свердловск. Объединяет 7 действующих заведений с числом рабочих 1881. Предметы добычи и выработки: хромистые руды, серный колчедан и медный, сода кальцинированная и каустическая, хромпик натровый и калиевый, хромокалиевые квасцы, серная кислота 51° В, кислота азотная и соляная, медный купорос, суперфосфат, динамит, бисульфат, купоросное масло. Имеет областное значение.

Текстильная промышленность.

23. *Уральское Объединение Текстильных фабрик*. „Уралтекстиль“—г. Свердловск. Объединяет 8 действующих заведений с числом рабочих 5211. Предметы выработки: сукно гражданское и военное, полотно разное, брезент, мешки, нити, шпагат, валенки, шерсть битая, канаты разные, вата разная, одеяла, ремни верблюжьи, веревка. Имеет областное значение.

Предприятия окружного значения.

24. *Златоустовский Промкомбинат*—Правление в г. Златоусте. Объединяет 13 действующих заведений с числом рабочих 350. Предметы выработки: чугунное литье, жернова естественные и искусственные, строитель-

ный кирпич, пиломатериал, разная мебель, дубные кожи, полушубки и тулупы, разная обувь, пиво, мука разная.

25. *Кунгурский Компромком* и Кунгурское Кожоб'единение. Правление в г. Кунгуре. Об'единяет 3 действующих заведения с числом рабочих 593. Предметы выработки: стекло оконное, стеклянная посуда, кирпич, дубные кожи, обувь разная, пиво.

26. *Курганский Промкомбинат*. Правление в г. Кургане. Об'единяет 4 действующих заведения с числом рабочих 478. Предметы выработки: турбины и принадлежности к ним, части мельничного оборудования, стекло оконное и разные стеклянные изделия, молочная посуда, кожа и разная обувь, клепка и разные деревянные изделия из нее, пиво.

27. *Пермский Промкомбинат*—Правление в г. Перми. Об'единяет 10 действующих заводов с числом рабочих 1372. Предметы выработки: с.-х. машины, гвозди, кожа и разная обувь, типографские и плакато-картонажные изделия, растительное масло, олифа, спички, пиво, дрожжи и солод.

28. *Свердловский Промкомбинат*—г. Свердловск. Об'единяет 8 действующих заведений с числом рабочих 1141. Предметы выработки: жернова естественные и искусственные, точила разные, бытовой камень, обработка деталей для с.-х. машин, веялки, сортировки, разная мебель, пиломатериал, кожи дубовые, чугун и медное литье, бумага разная, пиво, фруктовые воды.

29. *Сарапульский Промкомбинат*—г. Сарапул. Об'единяет 5 действующих заведений с числом рабочих 848. Вырабатывает: дубные кожи и обувь, канаты бельные и смольные, масло растительное и мука разная.

30. *Троицкий Промкомбинат*—г. Троицк, с числом рабочих 152. Предметы выработки: выделанные кожи и обувь, пиленный материал, мука.

31. *Тюменский Промкомбинат*—г. Тюмень. Об'единяет 10 действующих заведений с числом рабочих 2356. Предметы выработки: стекло листовое, стеклянная посуда, пивные бутылки, гвозди, хоз. посуда, разный механический ремонт, дубные кожи, валеная обувь, тулупы и полушубки, спички, дрожжи, спирт сырец, пиво, мука разная.

32. *Челябинский Промкомбинат*—г. Челябинск. Об'единяет 7 действующих заведений с числом рабочих 825. Предметы выработки: с.-х. машины и орудия, предметы хозяйственного обихода, механические изделия, выделка кож, типографские и переплетные работы, аптекарские товары, масло растительное, олифа, жижи, дрожжи, спирт.

33. *Шадринский Промкомбинат*—г. Шадринск. Об'единяет 7 действующих заведений с числом рабочих 168. Предметы выработки: валеная обувь, шерсть, мука, простого и вальцевого размола.

Прежде чем перейти к более конкретному описанию каждой отрасли промышленности, несколько остановимся на том—какая доля продукции 1923—24 г. приходится на предприятия, расположенные на территории того или иного административного округа Уральской области.

Распределение продукции фабрично-заводской промышленности по районам выработки (по административным округам Уральской области)

(в тысячах червонных рублей).

Группы производств	Валовая продукция 1923—24 г. по области в червонных рублях	Валовая продукция промышленности в тыс. червон. руб.														
		В.-Камский	Свердловский	Златоустовский	Ирбитский	Ишимский	Кунгурский	Курганский	Пермский	Сарапульский	Татильский	Тобольский	Троицкий	Тюменский	Челябинский	Шадринский
По всем групп. произв.	175977,6	14796,0	45220,3	19253,7	676,6	400,9	3359,0	1885,9	25833,9	1820,2	44779,9	278,2	2946,0	6055,9	4340,3	4380,8
в %	100	8,4	25,7	10,9	0,4	0,2	1,9	1,1	14,7	1,0	25,4	0,2	1,7	3,4	2,5	2,5
I. Обработ. мин. вещ. . .	4230,1	166,3	691,1	1722,3	—	—	514,0	195,2	582,6	2,2	69,5	—	—	282,7	—	4,2
II. Горная пром. . . .	29447,2	8367,0	4848,2	994,4	—	—	—	—	251,7	44,2	13316,6	—	628,4	—	996,8	—
III. Метал. и металлообр.	81939,1	1774,6	22159,4	15083,7	38,8	170,1	186,9	83,0	18614,3	19,3	23007,8	16,4	11,2	349,3	296,4	127,9
IV. Обработка дерева. .	11402,6	41,7	1846,0	643,9	238,4	—	81,0	67,1	2041,7	585,0	4794,4	159,6	68,4	774,7	60,7	—
V. Химическ. пром. . . .	6434,6	3737,1	1280,5	—	—	—	10,1	0,8	679,7	6,2	—	—	21,4	658,0	40,8	—
VI. Пищевая пром. . . .	13683,6	461,9	3476,2	281,5	262,9	102,3	47,7	1069,4	912,6	98,2	665,7	—	1368,9	1755,5	2130,8	1050,0
VII. Кожев. и мех. пр. .	7259,1	—	1206,3	123,1	3,6	88,2	1486,4	234,3	651,5	196,1	36,7	21,2	753,3	1242,4	346,0	870,1
VIII. Пр-во одеж. и обуви.	1436,5	—	108,7	35,5	—	—	—	—	23,2	590,6	—	—	—	509,1	—	169,4
IX. Текстильн. пром. . .	7462,8	—	6220,6	—	—	—	364,8	—	17,3	150,1	—	—	—	—	—	710,0
X. Обработка бумаги . .	3161,9	—	369,6	—	—	—	—	—	162,2	—	1545,7	—	—	—	—	1084,4
XI. Типогр. и литогр. . .	2067,1	35,6	1022,8	49,9	14,7	14,0	17,6	46,2	363,6	47,8	123,0	28,1	32,6	115,5	65,7	89,9
XII. Электрост. и водопр.	2080,2	123,4	551,6	—	48,4	—	17,4	69,3	691,7	80,6	3,7	52,9	28,6	149,6	203,8	59,2
XIII. Ж.-д. депо и маст.	5372,8	88,4	1439,4	319,4	19,7	26,3	633,1	120,6	841,8	—	1216,8	—	33,2	219,1	199,3	215,7

Видим, что продукция по округам (районной выработки) распределяется далеко неравномерно.

Наибольшая доля падает на Свердловский округ—25,7% всей продукции, с ним конкурирует Тагильский округ, имея 25,4% всей продукции. На оба названные округа падает половина всей продукции фабрично-заводской промышленности, за ним идет Пермский округ, имея 14,7% всей продукции, затем идут округа: Златоустовск, имеющий 10,9% и В.-Камский, имеющий 8,4%

На все перечисленные пять округов приходится 85,1% всей продукции фабрично-заводской промышленности, т. е. почти вся промышленность находится в округах, расположенных на склонах Уральского хребта. На все остальные 14 округов приходится только 14,9% всей продукции.

Наименьшая доля продукции падает на промышленность Тобольского округа, всего 0,2% всей продукции.

Свердловский округ на своей территории имеет предприятия всех отраслей Уральской промышленности—самым крупным из них по продукции являются: металлическая (22 милл. руб.), текстильная (6 милл. руб.), горная (4,8 милл. руб.) и пищевая (3,4 милл. руб.). остальные занимают сравнительно незначительное место.

Пермский округ также на своей территории имеет предприятия—всех отраслей. Наибольшее значение в нем имеет металлическая промышленность и затем обработка дерева. Удельный вес каждой отрасли в пределах округа видим из таблицы.

Переходя к описанию отраслей промышленности поясняем, что это описание построено по следующей схеме: отрасли промышленности расположены в том порядке, в каком они до сего времени располагались в предыдущих таблицах, т. е. по обще-принятой классификации.

Каждая отрасль в свою очередь разбита на свои основные производства. Само описание производств по возможности охватывает:

1. Происхождение сырья, и, для ископаемых, запасы в недрах.
2. Число заведений и рабочих.
3. Выработка в натуральных единицах и в оценке за 1923—24 г. и сравнение ее с выработкой 1922—23 г.
4. Значение производства в Уральской промышленности.
5. Перспективы развития производства в будущем.
6. Какие промышленные организации являются наиболее крупными в данном производстве.

Обработка минеральных веществ.

В этой отрасли промышленности в 1923—24 г. было занято 2839 рабочих, что составляет 5,6% всего количества рабочих на Урале.

Валовая продукция ее оценивается в 4,2 милл. рублей.

Продукция в натуральном виде в 1923—24 г., в сравнении с 1922—23 годом, была такова:

	1922—23 г.	1923—24 г.		1922—23 г.	1923—24 г.
Известняк	56707 тонн.	72203 тонн.	Корунд пород	сведений нет.	437 тонн.
Глина белая	18673 "	24943 "	Изумруд (сырье)	Сведений нет.	10116 грамм.
Песок разный	11793 "	14197 "	Естествен жернова	206 пар.	350 пар.
Кварц	5421 "	14116 "	Кирпич огнеупорн.	190 тонн.	610 тонн.
Пазель	2948 "	6827 "	Оконное лист. стекло	7000 ящик.	7000 ящик.
Фосфорит	1818 "	1765 "	Хозяйствен. аптекар. посуда	2240 штук.	2717 штук.
Борзовит	212 "	1094 "	Жернова искусствен.	1213 пар.	416 пар.
Доломит	2981 "	5893 "	Круги точильные	16000 штук.	3000 штук.
Магнезит	16347 "	31364 "	Цемент	30000 бочек.	46000 бочек.
Алебастр	сведений нет.	1115 "			

Эта отрасль в большей своей части обслуживает металлургическую промышленность, поставляя для нее флюсы для доменной плавки и огнеупорные глины и изделия из нее, а также строительный материал.

Наиболее интересным производством, с точки зрения рынка, в этой отрасли является стекольное производство, производство цемента и искусственных жерновов.

В 1923—24 г. всего действовало пять следующих стекольных заводов:

1. Ялуторовский завод — „Коммунар“ Тюменского Промкомбината, с 268 рабочими на нем. Работал 9 месяцев. Валовая продукция за 1923—24 г. оценивается в 199 тыс. руб. Вырабатывает, главным образом, оконное стекло, затем разную стеклянную посуду. Стеклоплавильных печей действует 1.

2. Талицкий завод этого же Промкомбината. Рабочих 234. Продукция 19 тыс. руб. Работал в 1923—24 г. 1 мес. Имеет одну печь. Вырабатывает, главным образом, пивные бутылки.

3. Боровлянский завод Курганского Промкомбината. Рабочих 142. Продукция 119 тыс. руб. Печь одна. Вырабатывает оконное стекло, аптекарскую посуду, пивные бутылки и чайную посуду.

4. Сылвенский завод отдела подсобных предприятий Пермской жел. дор. Рабочих 217. Продукция 113 тыс. руб. Работал 8 месяцев. Одна печь. Вырабатывал оконное стекло, аптекарскую и хозяйственную посуду.

5. Сарсинский стекольный завод, Свердловского Промкомбината. Рабочих 235 чел. Продукция 463 тыс. руб., работал 11 мес. Вырабатывает оконное стекло, бутылки, разную стеклянную посуду и огнеупорный кирпич.

Фабрик по изготовлению искусственных жерновов и наждачных изделий действовало в 1923—24 г. три.

1. Фабрика „Уральский алмаз“. Свердловского Промкомбината с 59 рабочими. Валовая продукция за 1923—24 г. оценивается в 96814 рублей. Вырабатывает искусственные и естественные жернова, точильные круги и строительные камни.

2. Фабрика жерновов Златоустовского Промкомбината. Рабочих 36. Продукция 32835 рублей.

3. Кроме того действовала фабрика Стуркевича. Рабочих 33. Продукция около 65 тыс. рублей. Вырабатывает искусственные жернова, точила наждачные, круги наждачные и бруски.

Цемент вырабатывается на Катаев-Ивановском металлургическом заводе Южно-Уральского треста (стоимость цемента включена в продукцию по металлургическому заводу).

Переходя к краткому описанию ископаемых этой отрасли промышленности, следует сказать, что разнообразие их настолько велико, что один простой перечень их занял бы несколько страниц этого справочника, кроме того, обследований и разведок этих ископаемых было произведено настолько мало, что они охватывают очень незначительную часть их. Ввиду этого, данные приводятся только о тех ископаемых, которые в настоящее время представляют тот или иной интерес и с которых имеются те или иные сведения.

В общем же следует сказать, что сырья для этой отрасли промышленности на Урале имеются громадные запасы. В настоящее время разработка и обработка их ведется только для местных нужд. Исключением служат одни лишь самоцветы.

При наличии таких громадных запасов сырья и его разнообразия, при наличии топлива и достаточной сети железных дорог, будущее этой отрасли на Урале полностью зависит от капитала и инициативы.

Самоцветы, под таким общим названием идут все Уральские драгоценные камни.

Урал по разнообразию драгоценных и полудрагоценных камней занимает первое место на земном шаре, а некоторые виды их являются единственными во всем мире.

Добывается на Урале: знаменитые Уральские изумруды, таинственные красно-зеленые александриты, темные аметисты, вишнево-желтый берилл, вишнево-красный турмалин-шерл, рубины, хризобериллы, сапфиры, хризолиты, встречаются и алмазы. Добываются редкие по красоте: малахит, яшма, орлец, авантюрин, белоснежный алебастр, голубоватый топаз, разноцветные мраморы и много других ценных камней, которым „несть числа“.

Распределяются эти богатства по Уралу далеко неравномерно. Сосредоточены они, главным образом, на восточном склоне Урала и незначительная часть их находится на западном склоне.

Все месторождения этих минералов представляют отдельные гнезда. Наиболее мощные гнезда следующие:

Мурзинские копи находятся в 40 километрах от гор. Алапаевска и в 14 килом. от Нейво-Шайтанского зав. Всех отдельных копей в этом районе насчитывается до 100. Главными минералами Мурзинских копей являются бериллы, аметисты, сапфиры, турмалины, пириты, родциты и др. Здесь же встречаются топазы, носящие название на Урале „тяжеловесов“.

Уральские топазы вообще по своему качеству превосходят все заграничные топазы, поэтому и носят за границей название „Сибирских бриллиантов“.

Изумрудные копи лежат в 35 килом. от ст. Баженово и в 53 килом. от гор. Сьердловска. На этих коях вместе с изумрудами добываются фелакиты, александриты, хризобериллы и др.

Лучшие сорта изумрудов своим зеленым цветом и прозрачностью не уступают лучшим колумбийским. В настоящее время эти копи эксплуатируются трестом „Русские самоцветы“.

Кыштымские копи расположены в Кыштымской заводской даче, Свердловского округа. Эти копи имеют самые разнообразные минералы, как-то: корунд, авгит, адуляр, алмазный шпат, рутин, хризопраз и много др.

Горнощитские копи находятся в 16—18 км. от гор. Свердловска. Копи дают очень хороший мрамор, горный хрусталь, встречаются и др. камни—авантюрин, турмалин и проч.

Кроме указанных месторождений, имеются еще и другие месторождения менее значительные, поэтому на них мы не останавливаемся.

Малахит находится, главным образом, на рудниках: Медно-Рудянском, Гумешовском, Турьинском и др.

Орлец—один из самых красивых поделочных камней. Наиболее богатое месторождение его—Малоседелничковское в 25 км. от г. Свердловска, затем по реке Пушварихе близ ст. Косулино, Омской жел. дор. и много других.

Орлец встречается огромными массами.

Яшма на Урале встречается всевозможных цветов, в самом разнообразном переплетении их между собою. Главные месторождения—близ д. Макаровой на реке Чусовой (добывается голубая и палевая яшма).

Красная и сургучная яшма добывается у озера Лушкуль и дер. Тунгатаровой (Троицкого округа). Тагильская—в округе Н.-Тагила.

Много еще разных ценных минералов имеется на Урале, но всех их в этом справочнике на перечислить.

Из всех указанных выше минералов как в довоенное время, так и в настоящее изготавливаются самые разнообразные вещи до высокохудожественных включительно.

В довоенное время месторождения самоцветов (изумрудные копи) эксплуатировались главным образом французской компанией „Новая компания изумрудов“.

В настоящее время эти месторождения перешли в ведение Гостреста „Русские самоцветы“, который помимо добычи самоцветов производит и обработку их на гранильной фабрике в гор. Свердловске.

На фабрике имеется в настоящее время 86 чел. рабочих. В среднем за год было занято 46 рабочих.

Вырабатываются: разные украшения (супиры, броши, бусы, ожерелья, кулоны, серги и пр.), настольные принадлежности (письменные приборы, пресс-папье, прессбювары, пепельницы и пр.) и технические принадлежности.

Работа треста пока ведется в ограниченном размере; добыча производится при старом оборудовании копей и приблизительно теми же способами.

Нужно полагать, что в недалеком будущем трест свою работу разовьет шире, так как все необходимые благоприятные условия для него имеются налицо (изобилие сырья, установленная связь с иностранными рынками).

Броме указанных драгоценных и ценных камней, на Урале имеются неисчислимы запасы разных ископаемых, имеющих также крупное значение, как в промышленности, так и в общежитии человека.

Разработка этих камней в настоящее время (да и в довоенное время) ведется в самых ограниченных размерах и почти исключительно для собственных потребностей.

Сама разработка часто носит кустарный характер и ведется, главным образом летом, ввиду этого трудно подвергается учету. В силу этого приведенные выше данные далеко не исчерпывают всю реальную добычу этих ископаемых. Из них наиболее существенные на Урале имеются: корунд и наждак дает месторождение Кособродское близ Мраморского завода. Запас по обследованию в годы войны исчисляется в несколько тысяч тонн. Эксплуатируется заводами „Алмаз“ и зав. Стурзовича.

Казылтышское и Теченское, заключают в себе сотни тысяч тонн запасов рогово-обманковой корундовой породы.

Ильменское месторождение в Златоустовском округе, на протяжении 15 км. имеет выходы синих и голубоватых кристаллических корундов, идущих на Златоустовский завод для производства наждачных и корундовых кругов.

Кроме того имеется еще Борзовское месторождение в 12 км. от зав. Кыштыма.

Магнетиты имеются в Свердловском округе, месторождения: Ключевское, Усть-Сысертское. В Златоустовском округе, месторождения:—Саткинское, с мощностью пласта в 35 метров, Катав-Ивановское с мощностью пласта в 4—5 метров.

Фосфориты имеются в Свердловском округе, месторождения—Пачкунское и Липовское.

Наиболее мощные залежи фосфорита и на небольшой глубине дает Кайское месторождение, находящееся в Слободском уезде, Вятской губернии. Запас этого месторождения исчисляется до 3250 тыс. тонн. Это месторождение будет снабжать фосфоритом Пермский суперфосфатный завод.

Тальки имеются большие запасы в Свердловском округе (у Точильной горы, вдоль озера Таватуй, Билимбаевской и Ревдинской дачах и пр. местах). Имеются тальки и в Златоустовском округе.

Полевые шпаты и кварц. В Свердловском округе близ ст. Крутиха Пермской жел. дор. неисчерпаемые запасы их.

В Златоустовском округе—Миасское месторождение, в Челябинском округе месторождения Сыростанское и Чебаркульское близ ст. Полетаево, запасы неограниченные.

Квар на этих месторождениях добывается для фарфоровых заводов.

Огнеупорные глины распространены по всему Уралу, наиболее известные месторождения находятся в Свердловском, Пермском, Тагильском, Златоустовском и Челябинском округах.

Алунит. Квасцовый камень имеется вместе с каолином в Журавлинском месторождении Пермского округа. Там же встречается и боксит, служащий для получения алюминия.

Раньше это месторождение разрабатывалось, как месторождение, дающее огнеупорную глину высокого качества. В 1921 г. эта глина признана за алюминиевую руду.

Графит. Наиболее мощным месторождением является Боевское, в Свердловском округе (граф. сланец с содер. до 50%).

Полтавское близ ст. Полтавской, с запасом до 800 тыс. тонн, содержится в антрацитах до 5%.

Строительные материалы, как-то: граниты, известняки, зеленокаменные породы, разные мраморы, эмеевики, хлоритовые сланцы, цементный материал, гипсы, мергели, кварцитаы, гравии, кварцевые пески и цветные глины, встречаются в Свердловском, Тагильском, Кунгурском, Пермском и Ирбитском округах. Запасы строительных материалов громадны. (См. Ур. Т. Пр. Справочн. за 1914 г.).

Лесное хозяйство.

Уральская Область в границах, установленных после районирования, занимает площадь вместе с Тобольским Севером в 165715730 гектар (151679326 дес.), общая площадь лесничеств занимает 83890313 гектар (76784750 десятин), имеет удобной лесной площади 38529711 гектар (35266180 дес.) и покрытой лесом 36404580 гектар (33321050 дес.), что даст средний % лесистости по Уралу 23,3%.

Рассматривая распределение лесов по роду их владений в прошлом, мы видим следующую картину в гектарах.

Крестьянские	Казенные б. Мин. Землед.	Бывш. казен. Горнозав.	Удельные	Посессионные	Частновладельческ.	Прочие
3190038	24574220	1771094	209177	1367062	7032515	385600

Указанная таблица говорит о крайней пестроте лесовладений на Урале и о преобладающем наличии бывших казенных лесов.

Остановливаясь на характеристике распределения лесов Уральской Области, мы видим из прилагаемой таблицы их крайне неравномерное распределение.

НАИМЕНОВАНИЕ ОКРУГОВ	Приходится на 1 душу гектар	% лесистости	НАИМЕНОВАНИЕ ОКРУГОВ	Приходится на 1 душу гектар	% лесистости
В.-Камский	20,2	87	Свердловский	4	63
Ирбитский	9,3	29	Тагильский	12,9	57
Ишимский	1,3	13	Тобольский	66,3	14
Златоустовский	5,6	61	Троицкий	0,9	6
Курганский	0,8	12	Тюменский	3,5	37
Кунгурский	1,8	33	Челябинский	0,7	9
Пермский	3,9	69	Шадринский	0,7	17
Сарапульский	0,9	23			
			Всего по области	5,6	23

Имея средний % лесистости 23%, мы наблюдаем чрезвычайно резкие колебания: с одной стороны В.-Камский Округ, где лесистость 67%, с другой—Троицкий с лесистостью 6%. Вот два крайних полюса, характеризующих крайнюю пестроту распределения лесов на Урале.

На ряду с районами, богатыми лесом и имеющими будущность для лесной и деревообрабатывающей промышленности, мы имеем районы с ясно выраженной лесостепью (Троицкий округ).

Значительные лесные богатства с одной стороны, и крайне удобные способы эксплуатации леса благодаря наличию таких мощных рек, как Кама, в Предуралье и р. р. Тура и Тавда в Зауралье, создали благоприятные условия для сбыта древесины и лесные массивы, расположенные по р. Каме давно уже стали предметом особого внимания лесопромышленника, а в годы войны привлекает внимание лесопромышленника и р. Тавда. На ряду с этим мы имеем постоянного крупного потребителя древесины — металлургию.

Равным образом работы, связанные с эксплуатацией леса, играют громадную роль в бюджете крестьянского хозяйства. По приблизительным подсчетам по Уралу на лесозаготовках занято до 75000 человек, ежегодный заработок которых определяется до 15000000 рублей.

Если принять во внимание огромное защитное и водохранильное значение лесов Урала, то будет совершенно ясно насколько важное значение имеет лесное хозяйство Урала в общей экономике Республики.

Остановившись на оценке современного состояния лесного хозяйства Уральской Области, необходимо отметить следующие основные положения.

Первым условием правильного ведения лесного хозяйства является изучение объекта его — леса.

Между тем мы имеем устроенных и исследованных лесов всего лишь 16389000 гектар (15000000 дес.); следовательно, на значительной площади лесов хозяйство ведется на ощупь. Положение еще больше обостряется, если принять во внимание, что всего лишь 6552240 гектар (6000000 дес.) устроено после 1900 года.

Если ко всему сказанному прибавить, что почти весь плановой материал утерян за время гражданской войны на Урале, то следует сделать вывод, что и в когда-то устроенных дачах хозяйство ведется в настоящее время на ощупь и фактически лесоустройство нужно для всех лесов Уральской области.

Безпорядочные рубки последнего десятилетия, когда в целях обороны и за отсутствием транспортных средств лес рубился почти исключительно в ближайших к пунктам сбыта участках, настолько истощили наиболее доступные части дач, что в настоящее время, несмотря на очень слабую эксплуатацию лесов области в целом (44,3%), почти во всех Округах имеется ряд дач, где годичная лесосека использована на десятки лет вперед и таким образом размер отпуска в наиболее доступных местах значительно должен быть сокращен.


Помимо нарушения планов лесного хозяйства и истощения доступных лесных массивов лесное хозяйство получило в наследство от периода гражданской войны огромную площадь вырубленных, но не очищенных лесосек, делающих невозможным естественное лесовозобновление и являющихся очагом массового распространения лесных пожаров и лесных вредителей. По данным на 1 октября 1924 года площадь неочищенных лесосек по Уралу определяется 143868 гектар.

Как непосредственный результат захламленности лесов и отсутствия средств на противопожарные мероприятия, мы имеем колоссальные лесные пожары в течение последнего пятилетия.

Площадь, охваченная пожарами в гектарах

Г О Д Ы	Всего	В том числе повальных
1920 г. . . .	373590	69830
1921 г. . . .	614750	403218
1922 г. . . .	7310	538
1923 г. . . .	40680	7326
1924 г. . . .	422550	18575

Эти цифры говорят уже о тех убытках, которые государство терпит от пожаров. Так, например лишь только в лето 1924 года убытки от пожаров определяются в 700 тыс. рублей.



Сплав леса на р. Ляле.

Между тем противопожарные мероприятия проведены крайне незначительные.

Чтобы закончить вопрос о состоянии охраны леса, необходимо в двух словах остановиться на самовольных порубках.

Самовольные порубки в 1923—24 году дали 31640 зарегистрированных случаев, составляющие 399581 куб. метр. (41146 куб. саж.) древесины на общую сумму 320532 руб., что составляет 8,8% дохода от продажи леса, 11,4% в отношении к фактическому отпуску леса местному населению и 40% к расходу на содержание лесной стражи.

Основные причины, вызывающие столь значительные порубки: слабость охраны (об'езды и обходы превышают довоенные размеры).

Что же касается лесокультурных работ на Урале, то нужно отметить следующее.

Мы имеем сравнительно удовлетворительное естественное лесовозобновление и в сосновых насаждениях на лесосеках сплошной рубки мы наблюдаем возобновление материнской породой.

В ельниках мы имеем смену пород и лесосеки возобновляются лиственными породами, под пологом которых появляется быстро ель.

Несмотря на это, мы имеем значительное количество необлесившихся гарей и пустырей общей площадью в 562995 гектар, причем до 153020 гектар приходится на округа, где лесистость колеблется от 6—17%. Кроме того, в наиболее интенсивных по сбыту древесины округах: Свердловском и Сарапульском мы имеем площадь гарей до 109300 гектар.

Все это говорит за то, что необходимость искусственного лесовозобновления налицо.

Одновременно необходимы мероприятия, способствующие естественному лесовозобновлению. Нужно широко прививать меру, практикуемую в целом ряде округов, это отдача необлесившихся лесосек под временное сельскохозяйственное пользование.

Останавливаясь на вопросе эксплуатации Уральских лесов, необходимо прежде всего, установить размер годичной лесосеки. Если годичную лесосеку определять от всей удобной лесной площади, то последняя выразится около 97100000 куб. метр. (10 мил. куб. саж.). Но при наших транспортных условиях, наличии населения нужно говорить лишь об эксплуатируемой части лесов Уралобласти, годичная (1923—24 г.) лесосека которой определяется по массе в 34544352 куб. метр. (3.556.654 к. саж.) древесины, в том числе 9491122 к. м. (977197 куб. саж.) строевой древесины, считая эксплуатируемую лесную площадь в 19063664 гектар (17448940 дес.), а фактический отпуск в 1923—24 г. составлял: строевого 3662696 куб. м. (377105 куб. саж.), дровяного 11757604 к. м. (1210543 куб. саж.), а всего 15420300 к. м. (1587648 куб. саж.).

Прилагаемая таблица дает нам данные использования лесосек по округам в 1923—24 году.

НАИМЕНОВАНИЕ ОКРУГОВ	% использо- вания сче- той годичной лесосеки	НАИМЕНОВАНИЕ ОКРУГОВ	% использо- вания сче- той годичной лесосеки
В.-Камский	26,1	Приписан к тресту	66,1
Златоустовский	100	Тагильский	16,1
Приписан к тресту	82,2	Приписан к тресту	39,6
Ирбитский	32,9	Тобольский	26
Ишимский	107	Троицкий	23,5
Курганский	74,5	Тюменский	36
Кунгурский	23,7	Приписан к уч. завод	62
Пермский	77,6	Челябинский	56,2
Приписан к тресту	79	Шадринский	29,9
Сарапульский	34,9		
Свердловский	54	Всего по области	44,6

Рассматривая таблицу, мы можем сделать следующие основные выводы. Несмотря на то, что средний по Уралу % использования лесосеки определяется в 44,6%, по целому ряду округов мы имеем полное использование лесосеки, а в округах Шадринском, Челябинском, Троицком и Ишимском ощущается недостаток в древесине главным образом строевой. Незначительный % использования лесосеки в округах Челябинском и Шадринском необходимо отнести за счет крайне неравномерного распределения лесов по территории округов, благодаря чему наиболее удаленные от населенных пунктов леса не подвергаются эксплуатации.

Если же мы посмотрим существующие нормы отпускам древесины на хозяйство в указанных округах Шадринском и Ишимском 0,9 куб. м. (0,1 куб. саж.) строевой и 16 куб. м. (0,12 куб. саж.) дровяной, Челябинском строевой 4,8 куб. м. (0,5 куб. саж.) и дровяной 7,28 куб. м. (0,75 куб. саж.), то будет совершенно очевидно, что наши безлесные округа нуждаются в возе древесины, главным образом, строевой.

Недостаток в древесине особенно сильно ощущается в настоящее время, когда мы наблюдаем увеличивающийся рост покупательной способности крестьянского хозяйства. По приблизительным подсчетам потребность населения безлесных районов Урала определяется в 2750714 к. м. (283211 к. с.) в то время, как фактический отпуск в 1923—24 году определяется всего лишь в 339342 к. м. (34959 куб. саж.).

Второй вывод, который необходимо сделать, это создание условий для эксплуатации лесных массивов верховьев Камы. Использование лесосеки в В.-Камском округе в размере 26,9%, при наличии мощной реки Камы, дающей возможность снабжать безлесный Юг и давать древесину на экспорт, нельзя признать явлением нормальным. Объяснение этому нужно искать в том, что мы имеем в районе Камы преобладающую породу ель. Сосновые насаждения сохранились лишь в очень незначительном размере и имеют островной характер, а спрос на сосну значительный. Ель же не имеет никакого спроса, несмотря на ее высокие технические качества. Поэтому максимальное сохранение сосняков и возможно больший сбыт ели являются настоятельно необходимыми. Нужно создать условия, при которых сбыт Уральской ели был бы обеспечен.

Третий вывод, который напрашивается из анализа таблицы, это в целом ряде округов в дачах, обслуживающих металлургическую промышленность Урала (Златоустовский, Свердловский и Нижне-Тагильский округа), мы имеем напряженное состояние лесосеки и при дальнейшем развитии производства мы встречаемся с недостатком древесины в этих районах.

Наконец, рассматривая фактический отпуск древесины по потребителям, мы устанавливаем следующие районы с преобладающим сбытом древесины:

1. Округа—В.-Камский, Пермский, Свердловский, Тагильский и Златоустовский с ярко выраженным спросом на древесину со стороны промышленности. К этой же группе должны быть отнесены округа—Ирбитский и Тобольский; имеющие ценные леса по бассейну рек—Тавды и Конды, но временно не эксплуатируемые, почему в настоящее время преобладает отпуск леса местному населению. При этом необходимо установить, что лесные массивы В.-Камского, Пермского, частью Тагильского, Ирбитского и Тобольского

округов являются базой для развития лесной и деревообрабатывающей промышленности. Годичная лесосека в этом районе по массе определяется в 9382740 куб. метр. (966038 куб. саж.), из них строевой 3375691 к. м. (347558 куб. саж.).

Округа же—Златоустовский, Тагильский, Свердловский и восточная часть Пермского составляют горнозаводскую часть Урала и лесные массивы этого района обслуживают металлургическую промышленность. Годичная лесосека этого района определяется в 20396000 куб. метр. (2100000 куб. саж.), из них дровяной 16011909 куб. метр. (1648571 куб. саж.).

2. Округа—Ишимский, Курганский, Сарапульский, Челябинский, Троицкий и Шадринский являются самыми безлесными в пределах области и здесь леса обслуживают нужды местного населения и промышленного значения не имеют.

3. Округа—Тюменский и Кунгурский занимают в отношении характера сбыта древесины промежуточное положение. На ряду с отпуском леса местному населению, имеющему преобладающее значение в настоящее время, мы имеем значительные запасы древесины, которые дают основания говорить о возможности сбыта древесины для промышленных целей. Этими общими замечаниями можно ограничиться в отношении эксплуатации лесов Урала.

Необходимо лишь только отметить, что наличие еловых насаждений в бассейне реки Камы говорит о перспективах развития крупного целлюлозного дела.

Осветив вопрос об эксплуатации уральских лесов, необходимо остановиться на вопросе о доходности наших лесов. Леса Урала являются одним из крупнейших источников дохода, давшим в 1923—24 году 2923796 р., что составляет 64,4% от всех неналоговых поступлений по области.

Сравнивая доходность 1923—24 г. с фактической доходностью 1922 г. (867183 руб.), мы отмечаем увеличение доходности больше чем в три раза. Объяснение этому росту необходимо искать с одной стороны в переходе на твердую валюту, а с другой—упорядочением взысканий за отпускаемую древесину.

Однако необходимо отметить, что указанная доходность не выявляет собой полной стоимости отпущенной древесины, так как мы имеем весьма крупный отпуск леса металлургии по льготной цене (63 коп. за куб. саж.). По приблизительным подсчетам размер дотации в виде льготного отпуска леса металлургии определяется в сумме до 1500000 рублей.

Кроме того, необходимо отметить чрезвычайно большой отпуск леса бесплатно и по льготным ценам местному населению и на общественные надобности. Придавая чрезвычайно важное значение увеличению лесных доходов, необходимо ставить вопрос о дальнейшем увеличении их, идя по пути максимального сокращения льготных отпусков: продажа леса с торгов, установленная 11-й сессией ВЦИК'а, поможет нам выявить действительную стоимость отпускаемой древесины.

В заключение необходимо отметить, что несмотря на то, что леса Урала представляют собой громадную ценность, таят в себе богатые перспективы развития деревообрабатывающей промышленности и главным образом бумаж-

ной, благодаря наличию мощных запасов еловых насаждений, дают государству значительные доходы, которые занимают солидное место в неналоговых поступлениях государственного бюджета, нуждам лесного хозяйства уделяется до сих пор крайне мало внимания. До сих пор лесное хозяйство находится в самых тяжелых условиях и целый ряд работ, крайне важных и необходимых не выполняются из-за отсутствия средств.

И если на 8-м году существования Советской власти почти во всех отраслях народного хозяйства мы наблюдаем неуклонный рост производства, значительные достижения, то в области лесного хозяйства мы можем отметить лишь только начало его восстановления. Решения 11-й сессии ВЦИК'а по вопросу о лесном хозяйстве дают нам уверенность в том, что мы неуклонно пойдем по пути восстановления и улучшения разрушенного лесного хозяйства.

Деревообрабатывающая промышленность.

Лесопильная и деревообрабатывающая промышленность в пределах нынешней Уральской области (быв. Пермской, Екатеринбургской, Тюменской и Челябинской губ.) начала развиваться приблизительно с 1905-9 года. До этого периода она имела в значительной мере местное, внутриуральское значение. Количество лесопильных заводов к этому времени было незначительное, а сами заводы носили полукустарный характер. Не существовало также ряда мелких одно и двухраменных заводов, которые начали интенсивно строиться в период 1909—1914 г.

За период 1909—1915 г. были построены почти все крупные предприятия данной отрасли промышленности: Надеждинский—6 рам, Лобвинский—8 рам, Лялинский—6 рам, Пермолес—16 рам и ряд деревообделочных заводов: „Пермолес“, Лялинская деревообделочная фабрика и деревообделочный завод Уральского Техничко-Промышленного т-ва в г. Свердловске.

К началу мировой империалистической войны Уральская лесопильная промышленность имела до 162 заводов с 216 рамами, в Пермской губернии—31 завод с 62 рамами, в Екатеринбургской—99 завод. с 118 рамами, в Тюменской—22 завод. с 24 рамами, в Челябинской—10 завод. с 12 рамами. Выработка их в год достигала 1512000 куб. мет. (54.000.000 куб. фут.) пиломатериалов.

По статистическим данным выработка всех лесопильных заводов в России достигала в год до 16.098.000 куб. мет. (571.000.000 куб. фут.), следовательно, Уральская промышленность давала около 9,5% выработки всей страны.

В этот же период, т. е., начиная с 1909/10 г. по 1917 г., уральская продукция начинает все более и более проникать на внеуральские рынки и его крупными потребителями становятся: Сибирь, Туркестан, Низовья Волги и отчасти центр. Налаживается и экспорт за границу, преимущественно в Англию, достигая 10—12.000 стандартов.

Вырабатываемые на Урале в довоенное время 1.512.000 куб. метр. (54.000.000 куб. фут.) пиломатериалов распределялись по рынкам сбыта

следующим образом: Урал потреблял около 33,4%, а на внеуральские рынки поступало 66,6% всей выработки, в том числе: Сибирь и север—26%, Туркестан и Ср.-Азия—14,6%, центр и низовья Волги—23%, экспорт—3%.

В период 1918—22 года лесопильная промышленность в связи с гражданской войной, претерпевает ряд потрясений, и почти что сходя на-нет в 1918/19 году—в 1920/21 и 21/22 г.г. начинает несколько оживать. Начинается некоторая организационная работа по ее собиранию, сводившаяся скорее к регистрации оборудования и его мощности, чем к серьезному плановому развитию промышленности.

Так, в 1920/21 году было выработано около 182.000 куб. мет. (6.500 000 к. ф.) пиломатериалов, а в 1921/22 году было выработано (5.120 000 куб. футов) 144.000 куб. метр. пиломатериалов.

К концу 1921/22 года началась перестройка лесной промышленности, при чем все заводы, перешедшие к Гублесам, Кустам и Губкомбинатам, сохранили преимущественно местное значение, а другие, более мощные, приобрели областное, как Свердловский Деревокуст и общереспубликанское значение—как Камуралбумлес. При этом на внеуральском рынке по своей структуре и по своему заданию мог выступать лишь Камуралбумлес, и если другие предприятия изредка выступали на этих же рынках, то случайно и в весьма ограниченных размерах.

При дифференцировании промышленности имелось в виду произвести и концентрацию, но, к сожалению, она была проведена недостаточно полно, и много мелких заводов, которые по своему техническому состоянию, обеспеченности сырьем и местоположению носили исключительно местный характер,—попали к крупной организации и только тормозили работу и задалживали средства. Все же по сравнению с предыдущими годами были сделаны значительные успехи. Так, 35-ю работавшими рамами Камуралбумлеса (вместо 115 рам при Ураллесе и Уралтопе) дано за 1922/23 операционный год около 154.000 куб. мет. (5.500.000 к. ф.) пиломатериалов или на раму в год уже приходится около 4.400 куб. мет. (157.000 куб. фут.) вместо 1.570 куб. мет. (56.000 к. ф.) в 1920/21 году.

Кроме этого, некоторое количество пиломатериалов дали разные местные организации и мелкие лесопильные заводы. Исходя из количества действующих в 1922/23 году рам, кроме принадлежавших Камуралбумлесу, и считаясь с наличием у них сырья можно определить выработку их до 70.000 куб. мет. (2.500.000 к. ф.). Таким образом вся выработка Уральской лесопильной промышленности в 1922/23 г. выразилась в 224.000 к. м. (8.000.000 куб. фут.) пиломатериалов со следующим приблизительным распределением.

Р Ы Н К И	Заводы Камурал- бумлеса	Заводы других организаций	В С Е Г О
Внутриуральский рынок .	33%	70%	46%
Сибирь и север	33%	18%	28%
Турекрай	21%	6%	16%
Центр и низовья Волги .	13%	6%	10%
	100%	100%	100%

Из таблицы видно, что уже в 1922/23 году вывоз за пределы Урала составляет 54,0%, при чем Камураллес имеет перевес в сторону внеуральского рынка 67%, а остальные организации, преимущественно обслуживают местный рынок 70%.

Характерной является доля участия НКПС, как главного потребителя пиломатериалов. В отношении продукции Камуралбумлеса 0%, полученный железными дорогами в различных районах, определяется следующим образом:

На Урале 76,8%, в Сибири 43,5%, Средняя Азия 67,7%, низовья Волги 15,5% всей отправленной на эти рынки.

В отношении продукции остальных организаций можно считать, что до 50% пошло для НКПС.

За 1923/24 год по предварительным неполным сведениям производительность заводов и распределение продукции характеризуется следующими цифрами:

Р ы н к и	Заводы Камурал- леса		Остальные заводы		В С Е Г О		Приме- чание
	Куб. мет.	%	Куб. мет.	%	Куб. мет.	%	
Уральский	50000	32	81000	85	131600	52	Данные о производстве заводов, кро- ме КУЛ'а, взяты у Обл- статбюро.
Сибирь и север	39000	25	8400	9	47600	19	
Турккрай	28000	18	5600	6	33600	13	
Центр и низовья Волги	39000	25	—	—	39200	16	
Переходящий остаток на складах	156000	100	95000	100	251400	100	Распреде- ление их по рынкам сле- дано прибли- зительно.
Осталось на биржах	36000	—	14000	—	50400	—	
	53000	—	25200	—	78400	—	

В 1923/24 году положение крупной промышленности на внеуральских рынках, бывших ранее потребителями уральской древесины, становится значительно прочнее, в то время, как местный рынок, главным образом, на 60% обеспечивается мелкой промышленностью.

Производительность 1924/25 года определяется в значительной мере финансовым положением лесопильной промышленности в течение 1923/24 лесозаготовительного сезона, прошедшего под флагом острого недостатка ресурсов и связанного с ним сокращения лесозаготовок. В связи с этим, несмотря на благоприятную рыночную конъюнктуру, на увеличивающийся спрос, производственная программа лесной промышленности, как во всесоюзном масштабе, так в частности и на Урале сокращена. При этом надо отметить, что при резком сокращении количества рам с 52 до 37, благодаря произведенному за этот год капитальному ремонту заводов и поднятию производительности почти до довоенного уровня (на заводах Камураллеса) — валовая выработка пиломатериалов снижается в значительно меньшей мере.

По заводам Камурал- бумлеса	З А Д А Н И Е по остальным заво- дам примерно	В С Е Г О
120400 к. м.	140000 к. м.	260400 к. м.

Это положение, в частности по крупной промышленности (заводам КУЛ'а) безусловно временное, даст возможность закрепить позиции и уже в насту-

пившем 1924/25 году вести заготовку для обеспечения заводов в 1925/26 году на выпуск (по Камураллесу) свыше 168.000 к. м. (6 мил. куб. фут.), а если даже считать по остальным заводам около 140.000 к. м. (5 миллионов к. ф.) все же это даст увеличение до 308.000 к. м. (11 мил. к. ф.), при чем рост идет по линии крупной промышленности.

Указанную продукцию предполагается распределить по рынкам следующим образом в куб. метрах:

Р ы н к и	Заводы КУЛа	Остальные заводы	В С Е Г О		
Урал	42000	89600	131600	53%	
Сибирь и север	30800	14000	44800	18%	
Средняя Азия	33600	5600	39200	16%	
Центр и низовья Волги	28000	5600	33600	13%	
		134400	114200	249200	100%
Остается на разных складах и биржах	75600	61600	137200	—	

Основными моментами, определяющими будущность Уральской деревообрабатывающей промышленности и в частности существующих заводов, являются: 1) их территориальное расположение, 2) мощность обслуживающих или имеющих для эксплуатации лесных массивов, 3) наличие рынков сбыта и условия сбыта.

В довоенное время стоимость продфуража и гужтранспорта на Урале вследствие дешевизны не являлась препятствием для постройки лесозаводов в районах, отдаленных от железной дороги, мест потребления и даже от лесных массивов. Заводы, находившиеся в 15—25 килом. от лесных массивов и мест потребления, могли хорошо и выгодно работать.

В настоящем, положение сильно изменилось, и право на существование остается лишь за заводами, расположенными на сплавных реках, у линии железных дорог, при близких массивах; все же остальные в лучшем случае могут иметь лишь местное значение и то до поры до времени, а большей частью постепенно будут ликвидированы.

По своему расположению все существовавшие заводы можно разбить следующим образом:

Г у б е р н и и	Количество заводов				Из них дей- ствовавших в 1923 году
	Количество рам				
	На сплавной реке и у ли- нии ж. д.	На сплав. реке не у ли- нии ж. д.	У линии ж. д. не на реке	Не на реке и не у ли- нии ж. д.	
Пермская	5—9	13—18	5—5	17—12	16
Екатеринбургская	8—24	—	22—25	11—19	11
Тюменская	9—18	3—4	—	1—2	9
Челябинская	—	—	3—5	2—3	4
Всего	22—51	16—22	30—35	31—36	40

Таким образом будущность могут иметь преимущественно заводы I и II группы в зависимости от совокупности остальных условий, благоприятствующих их работе.

Здесь главное внимание надо остановить на мощности лесных массивов.

В виду того, что снабжение сырьем производится главным образом сплавом, при рассмотрении этого вопроса приходится придерживаться бассейнов рек.

Из них наиболее важными являются: бассейн р. Камы (Пермская губерния и Серебрянский район Екатеринбургской губ. бассейн р. Тавды (быв. Тюменской губернии), бассейн р. Туры (быв. Тюменской и частью Екатеринбургской), бассейн р. Ляли и Лобвы (Н.-Павдинский округ быв. Екатеринбургской губ.), бассейн р. Тобола, Иртыша и Оби (быв. Тюменской губернии).

Здесь и должны быть ударные пункты, лесопильной промышленности.

Р. Кама. Годичный отпуск товарного и делового леса в бассейне р. Камы по данным Облесотдела до 2913600 к. м. (300000 к. с.). Из них следует считать до 728400 к. м. (75000 куб. саж.) сосны (25%), остальное — ель.

Самым больным моментом в эксплуатации камских массивов является это преобладание ели в то время, как рынки требуют сосны не менее 75%. т. е. обратного соотношения пород. Этим выдвигаются на очередь вопросы о снижении отпускных размеров леса, уменьшении оборота рубки и побуждении низовых рынков к увеличению потребления ели за счет сосны — на ж.-д. строительство (шпалы и т. д.).

Из указанных (2917600 к. м.) товарного леса требуется применительно к довоенным данным, для низовьев Волги не менее 1456800 к. м. (150000 к. с.), в том числе до 388480 к. м. (40000 к. с.) сосны.

Таким образом для переработки на Урале остается до 1456800 к. м. (150000 к. с.), в том числе до 339920 к. м. (35000 к. с.) сосны.

Если даже считать возможным сбыт сосны и ели поровну, в распиловку может поступить до 679840 к. м. (70000 к. с.).

Исходя из нормальной производительности одной рамы в год при двухсменной работе в 11200 к. м. (400000 к. ф.) пиломатериалов, — для обеспечения работы одной рамы потребуется в среднем 34965 куб. метр. (3600 к. с.) сырья, следовательно, в бассейне Камы может работать до 20 рам, с нормальной выработкой до 224000 к. м. (8000000 к. ф.) пиломатериалов. Местный рынок, потреблявший до войны около 98000 к. м. (3500000 к. ф.), должен в ближайшее время взять до 56000 куб. м. (2000000 к. ф.), для чего понадобится до 5 рам, расположенных в разных районах, удобных для транспортировки продукции непосредственно к местам потребления.

Остальные 168000 к. м. (6000000 к. ф.) должны пойти на внеуральские рынки. Заводы для переработки этой древесины на 15 рам должны быть расположены в пунктах, связанных, с одной стороны, с Камой, как источником получения сырья и транспортного пути в низовья Волги, а с другой с железной дорогой для отправки на Средне-Азиатские рынки и за границу. Таким местом является район г. Перми, где в настоящее время имеется 5 рам, снабжающих преимущественно местный и ближайшие рынки.

Очередным вопросом является постройка одного или двух заводов на 10 рам и капитальное переоборудование существующих с концентрацией производства на одном.

Вырабатываемые 224000 к. м. (8000000 к. ф.) по рынкам сбыта распределяются следующим образом: местный рынок 56000 к. м., Турккрай 16800 к. м., центр и низовья Волги 105000 к. м., экспорт 46200 к. м.

Следует отметить, что вопрос эксплуатации Камского бассейна связан с устройством лесного хозяйства, так как из боязни истощения лесов, в особенности сосновых насаждений, лесные органы уменьшают отпуск сосны чуть ли не на 30—40 % против возможного.

Р. Тавда. Бассейн р. Тавды, образуемый р.р. Сосьвой, Лозьвой, Пелымом и более мелкими притоками, дает возможность брать ежегодно до 582720 куб. метр. (60000 куб. саж.) вне пределов Надеждинского Комбината и до 720400 к. м. (75000 к. к.), включая массивы последнего. Весь этот район слабо населен, и потребность в товарном лесе, за исключением металлургических заводов, весьма незначительная; следует считать, что до 679.840 куб. метр. (70000 к. с.) может пойти на другие рынки в разделанном и круглом виде. Учитывая расположение массивов, сплавных и жел.-дор. транспортных путей, приходится отметить два главных пункта для постройки лесозаводов. I—перехватывающий большую часть течения р. Сосьвы и примыкающий к железной дороге на пристани Филькино или в г. Надеждинске с дальнейшей отгрузкой продукции по железной дороге на Уральские (южные) и другие рынки и II—у ст. Тавда, где сосредотачивается весь лес с низовьев р. Сосьвы, р. Лозьвы, Пелыма и верховьев самой Тавды и откуда возможна отгрузка, как водой в Сибирь, так и по Северо-Восточной жел. дороге на Урал (южный), Среднюю Азию, Сибирь и другие рынки.

В I районе может быть пропущено до 150—200000 куб. метр. (15—18000 к. с.) сырья, на что потребуется 5 рам с производительностью в 56000 к. м. (2000000 к. ф.) пиломатериалов в год. Во II районе должно быть пропущено до 485600 куб. метр. (50000 к. с.), для чего надо 14 рам с производительностью до 156800 к. м. (5600000 к. ф.) пиломатериалов.

Всего следовательно бассейн р. Тавды может дать до 212800 к. м. (7600000 к. ф.).

В Надеждинске имелся 6 рамный завод, который сгорел в 1922 году, восстановление возможно при сравнительно небольших затратах. На ст. Тавда имеется старый 3-х рамный завод и недоконченный 4-х рамный. Если очередными задачами поставить немедленную достройку 4-х рамного завода, на р. Тавде будет 7 рам у ст. Тавды и 1 несколько ниже у д. Жиряковой специально для баржестроения. Следующей задачей является постройка на ст. Тавда 6 рамного завода вместо существующего 3 рамного. Таким образом там будет 11 рам с производительностью до 123200 к. м. (4400000 к. ф.) пиломатериалов. Этим можно считать вопрос об эксплуатации бассейна р. Тавды на ближайшие годы разрешенным.

Вся продукция в 179200 куб. м. (6400000 к. ф.) по рынкам сбыта распределяется примерно следующим образом: в куб. метрах.

	Надеждинский комбинат	Тавдинский район	ВСЕГО
Урал	33600	19600	53200
Сибирь и Север	—	44800	44800
Турккрай	8400	28000	36400
Экспорт	14000	30800	44800
Итого.	56000	123200	179200

На экспорт может пойти около 25% продукции, т. е. до 10000 стандартов в зависимости от спроса на внутренних рынках, являющихся более выгодными.

Остальные 3 рамы в дальнейшем должны быть поставлены при впадении р. Тавды в Тобол, на месте сгоревшего Бочалинского завода, чтобы можно было использовать массивы по р. Тоболу и низов р. Тавды.

Важным моментом для целесообразной эксплуатации бассейна р. Тавды является получение возможности использования насаждений шпального характера, путем постройки специального шпалоразделочного и шпалопроточного завода у стаяции Тавда, и эксплуатация дровяных насаждений с организацией у ст. Тавда центрального углежжения.

Р. Тура. Массивы бассейна р. Туры сравнительно небогаты товарным лесом и кроме того в значительной степени истощены рубками в довоенное время и густым населением. Годичный отпуск товарника дает до 234000 к. м. (24000 к. с.), что обеспечивает до 7 рам, из коих одна должна обслуживать местное население верхней части Туры, а остальные 6 с выработкой 67200 к. м. (2400000 к. ф.) являются промышленными в широком смысле этого слова.

Для полного использования всех массивов лучшим пунктом постройки завода является г. Тюмень. Снабжение сырьем идет по р. Туре, а отгрузка, как водой в Сибирь, так по железной дороге в любом направлении. Сейчас в Тюмени имеется 4 завода на 8 рам, все старые, расхлябанные и имеющие ряд других недостатков по месторасположению: неудобство выгрузки лесоматериалов, отгрузки продукции и т. п. Должен быть построен новый 4-рамный завод и переоборудован один 2-х рамный.

Назначение пиломатериалов по рынкам сбыта: в куб. метрах: Урал 22400, Сибирь и Север 42000, Средняя Азия 2800.

Р.р. Ляля и Лобва. Лесные массивы этих рек, вернее их верхней части, обслуживают заводы Н.-Павдинского округа. Леса этого района, в особенности по р. Ляле сильно потрепаны рубками прежних лет. Годичный отпуск товарника на пятилетие можно считать до 485600 куб. метр. (50000 куб. саж.), что обеспечивает работу 12 рам с производительностью 134400 куб. метр.

(4800000 к. ф.) пиломатериалов, распределяющихся по рынкам сбыта следующим образом: Урал—56000 куб. м., Турккрай—50400 куб. м., центр—14000 куб. м. Экспорт—14000 куб. м.

В настоящее время там имеется 2 завода на 6 и 8 рам с нормальной выработкой 156800 к. м. (5600000 к. ф.) в дальнейшем две рамы должны быть сняты.

Бассейн р.р. Иртыша и Оби. Остается еще Тобольский Север с главными потребителями: Госрыбпромышленность и экспорт по Великому Северному пути за границу через устье Оби или в будущем при проведении в жизнь проекта Обь—Беломорской железно-дорожной линии, по этой линии через Архангельский порт. Наиболее удобными пунктами является р. Иртыш у г. Тобольска, как пункт пересечения Оби с проектом железно дорожной магистрали и с. Самарово на Оби у устья реки Конды, куда свободно доходят морские пароходы. Говорить что либо определенное о массивах, обеспечивающих эти пункты за отсутствием материалов, невозможно, но по имеющимся сведениям можно с уверенностью сказать, что 8 рам, существовавшие в довоенное время, будут безусловно обеспечены. Вопрос заключается в восстановлении заводов, вернее их постройке вновь и связан неразрывно с установлением морского пути с одной стороны и, если не говорить о проведении Обь—Беломорской дороги, то хотя бы достройкой линии Тавда—Тобольск, для чего давно уже проделана вся предварительная работа, произведены изыскания, составлена смета и проект эксплуатации. (Все это проведено еще при постройке Северо Восточно-Уральской ж. д.). Указанные 8 рам (4 у Тобольска и 4 у Самарово) дадут до 67200 к. м. с назначением для местной промышленности 39200 к. м. и экспорта 28000 к. м.

Суммируя вышеизложенное, будем иметь для промышленных целей, не считая обслуживания потребности местного населения в тесном смысле слова.

	Число заводов	Число рам	Выход пиломатер.
По Каме	6	20	224000 к. м.
„ Тавде	4	16	179200 к. м.
„ Туре	2	6	67200 к. м.
„ Н.-Шавде	2	12	134400 к. м.
„ р. Оби	2	8	67200 к. м.
Всего	16	62	672000 к. м.

С распределением по рынкам сбыта в куб. метрах.

	Кама	Тавда	Тура	Н.-Павда	Обь	ВСЕГО	
Урал	56000	53200	22400	56000	—	187600	28%
Сибирь и Север . . .	—	44800	42000	—	39200	126000	19%
Турккран	16800	36400	2800	50400	—	106400	16%
Центр и низовья Волги	105000	—	—	14000	—	119000	18%
Экспорт	46200	44800	—	14000	28000	133000	19%
	224000	179200	67200	134400	67200	672000	100%

Из числа необходимых заводов:

1. Имеется вполне пригодных 2 завода с 12 рамами.
2. Требуют капитального ремонта и переоборудования 6 зав. с 13 рам.
3. Требуется построить новых 8 заводов с 37 рамами, причем оборудование для 2 и 3 группы почти на 60% имеется в наличии.

Как видно из суммировки возможной продукции она удовлетворяет довоенную потребность лишь на 44% и следует считать, что в течение 5—6 лет при постепенном развитии лесопильного дела примерно следующим образом: в 1924—25 году—260400 куб. мет. в 1925—26 году—308000 куб. мет. в 1926—27 г.—392000 куб. мет. в 1927—28 г.—504000 куб. мет. в 1928—29 г.—560000 куб. мет. в 1929—30 г.—672000 куб. мет.

Сбыт продукции, даже в случае невозможности экспорта будет обеспечен и на внутреннем рынке. % продукции, намечаемой для экспорта, значительно увеличен против довоенного; это вызывается политикой международной торговли СССР с одной стороны, и постройкой специально экспортного завода на Оби—с другой. Для проведения в жизнь такого плана помимо расходов по переоборудованию и новым постройкам понадобятся крупные суммы на лесозаготовки. Считаясь с тем, что этот капитал имеет весьма медленное обращение (оборот 1½—2 года) рассчитывать на возможность быстрого развития полной производительности собственными ресурсами не приходится, в особенности в таких районах, как Кама и Тобольский север, где требуется капитальное лесоустройство, проложение жел. дорог, переброска рабочей силы, механизация и т. д., здесь необходимо привлечение капиталов извне, в виде государственного, банковского или частного капитала.

Ход развития лесной промышленности в первую очередь зависит от возможности сбыта: основными условиями, от которых зависит успешность конкуренции на рынках, являются: Политика Н.Б.З. в отношении попенных и Тарифная политика Н.К.П.С.

Чтобы иметь возможность конкурировать с более выгодно расположенными в смысле близости транспорта лесными массивами, учитывая даже

сравнительную дешевизну рабочей силы на Урале, все же необходима увязка в отношении попенных, железнодорожных тарифов и водных фрахтов, с рыночными ценами, в противном случае продукция Урала не сумеет выдержать конкуренции даже на внутреннем рынке, не говоря уже о выступлении на экспортном.

Механизированной деревообрабатывающей промышленности с внеуральским значением сейчас на Урале нет, ничтожна она была и в довоенное время. Однако, в 1909—16 годах некоторые зачатки ее уже намечались. Различного рода предприниматели, в том числе поставщики пиломатериалов, соприкасаясь как таковые с потребителями Уральского леса в Турккрае, Центре и Сибири убедились, что еще больший выход Уральская древесина получит на внеуральском рынке, если она пойдет в виде фабрикатов или полуфабрикатов, экономя при этом на дорогостоящем провозе отбросов (стружки, опилки и т. д.). Начинали намечаться в период 1909—11 г. ряд товариществ и акционерных компаний на постройку специальных заводов по изготовлению в массовом количестве: окон, дверей, плинтусов, наличников, колесных скатов, сельско-хозяйственных машин (со значительным количеством дерева) и т. д. Но все это в силу разных обстоятельств не было проведено в жизнь за исключением одного предприятия—лесопильного и деревообделочного завода Уральского Техничко-Промышленного Товарищества в г. Свердловске,—завод специально построенный и несвязанный с моментов возникновения войны и еще 2 завода: деревообделочные фабрики „Пермолес“ и Николае-Павдинская. Последние две были исторически связаны с войной, предназначались для заготовки ящиков, и потому не успели заняться вопросами рынка мирного времени. Первая же успела в этом отношении занять известное положение не только на внутри-уральском рынке, но и начала проникать и на внеуральские рынки, и только начавшаяся война и все последующие события прервали завязавшиеся отношения. Однако, за период 1912 год. до 1914—15 завод успел выпустить на Сибирском рынке, отправляя туда значительное количество готовых рам и дверей (Чебаркульским копиям); завязал сношение с Турккраем, начав туда отправлять в полуфабрикате рамы и двери (для г. Ташкента), начались, но не успели осуществиться переговоры о значительных поставках окон и дверей для Москвы. Причинами такового успеха были: преимущество в смысле сроков изготовления механическим путем против ручного; недостаточность и перегруженность существующих заводов заказами в центре (Москва); и, наконец, многие ценили эти изделия из Уральской сосны, как более прочной и стойкой.

К этому же времени, а особенно в период 1915—16 годов стала определенно намечаться потребность в значительном количестве для Сибири веялок, сортировок и простых молотилок—этих трех видов сельско-хозяйственных орудий, остроенных в значительной части из дерева. Потребность таковых для Сибири выразилась до 15.000 штук в год. Кустарь быв. Уфимской и Пермской губернии, готовивший их, уже не мог ни по количеству, ни по ценам конкурировать с механизированной промышленностью. Существовавшие заводы прямого назначения в Свердловске и в Челябинске (бывш. Шголь) определенно не могли справиться с потребностью и потому

владельцами деревообделочных фабрик „Пермолес“ и Лялинской было приступлено к разработке вопроса о переходе в 1917 году на изготовление веялок и сортировок. Но все дальнейшие события, общее изменение рыночной конъюнктуры покупательской способности не дали возможности развиваться этой по существу интересной для Урала промышленности.

Можно одно с уверенностью сказать, что Урал, имея много лесных отходовных материалов с одной стороны, имея возможность дешевле других изготавливать необходимые металлические части, с другой, и имея, наконец, под боком большого потребителя—Сибирь, на сельскохозяйственные машины простого типа, должен и может развить механизированную деревообрабатывающую промышленность.

Для иллюстрации нашей теперешней возможности следует указать. Всего в данное время находится в работе 2 деревообделочных завода:

Уральский пролетарий в г. Свердловске и Лялинская деревообделочная фабрика на ст. Ляля.

Оба завода могут переработать в год максимум в изделиях из дерева на 3650 к. м. досок; при двух сменах и при некоторых затратах на оборудование, выработка может быть доведена до 7120 к. м.

Если перевести на веялки, то это составит около 15.000 штук, т. е. годовую потребность мирного времени в веялках одной Сибири.

За годы войны обнаружился большой недобор в изделиях из дерева. По имеющимся сведениям, взятым приблизительно (но отнюдь не преувеличенным) выясняется, что потребуется приблизительно 84.840 куб. мет. леса на разные изделия из дерева.

Оставив на выполнение кустарей изготовление колес, обода, полозьев, хомутных клещей, ложек, вальков и т. д., все выше упомянутые предметы могли бы изготовить на Уральских заводах.

Центр по существу с Уралом конкурировать не должен, так как перевозить веялки в Сибирь, задалживая ежегодно до 2.500 вагонов (6 веялок на вагон) на дальнее расстояние весьма трудно и дорого стоит. Поэтому Урал как будто имеет перспективу в дальнейшем развить деревообрабатывающую промышленность, изготавливая веялки, рамы и двери не только для себя, но и для рынков потребителей его древесины.

Кроме этого, надо отметить громадную потребность железной дороги в строительном материале (вагонная обшивка и т. п.). Видное место может занять и производство ящиков для снарядов, жирности, экспорта, явц и т. п., дающее возможность использовать отходы лесопильного производства.

Кроме лесопильной и деревообрабатывающей промышленности на Урале предстоит широкая будущность целлюлозной и древесно-бумажной промышленности. Громадные еловые массивы, расположенные по водным артериям, могут дать колоссальное количество балансов и Урал может удовлетворить значительную часть потребности в целлюлозе бумажной промышленности Республики. Продукция существующих бумажных и картонных фабрик почти целиком расходуется на местном рынке, лишь частично удовлетворяя запросы Сибири и Центра.

Горная промышленность.

Добыча каменного угля.

При громадных богатствах Урала лесами и доступности их для эксплуатации, главным топливом Уральской промышленности до сего времени является древесина.

Минеральное топливо как в довоенное, так и в настоящее время составляет менее половины всего топлива промышленности.

В 1916 г. по приблизительным данным, потребление древесного топлива Уральской промышленностью и ж. д. транспортом составляло около 57%, остальные 43% падают на минеральное топливо (из них 19% составляет ввозное топливо).

Современные данные устанавливают следующие соотношения.

В 1923—24 опер. году всеми действующими фабрично-заводскими предприятиями было потреблено топлива 1900 тыс. тонн (в переводе на условное 7000 калорийное), из которых на древесное топливо падает около 65%, а остальные 35% приходятся на минеральное топливо и из него 31% на каменный уголь (без кокса).

В абсолютных данных каменного угля и антрацита в натуральном виде в 1923—1924 г. промышленностью потреблено 812 тыс. тонн, из которых 37,7 тыс. тонн (приблизительно) составляют ввоз (Кузнецкий уголь). 774,3 тыс. тонн приходится на долю Уральского каменного угля.

В общем итоге Уральская каменноугольная промышленность дает фабрично-заводской промышленности 24,6% всего топлива и 79% всего минерального топлива, т. е. около одной четвертой части всего топлива промышленности составляет уральский каменный уголь.

Сопоставляя этот расход с добычей каменного угля на Урале в 1923—24 г. видим, что 67% добычи угля потребляется Уральской промышленностью (в том числе и каменноугольной). Остальные 33% добычи идут прочим потребителям, из них, главным образом, ж. д. транспорту.

Таким образом, положение Уральской каменноугольной промышленности и ее развитие тесно связано с развитием Уральской промышленности и ж. д. транспорта.

Крупным недостатком Уральской каменноугольной промышленности является то, что она не имеет хорошо коксующихся каменных углей, необходимых для металлургических процессов. Поэтому уральские каменные угли преимущественно идут на отопление паровых котлов, как стационарных, так и паровозных.

Несмотря на это, значение каменноугольной промышленности, ввиду постепенного истощения ближайших лесов, в общей экономике Урала должно из года в год возрастать.

Значение это еще больше возросло бы, если бы на Урале удалось открыть месторождения коксующихся каменных углей, или найти способ, хотя бы частичного применения в металлургических процессах Егоршинского антрацита.

Всего на Урале имеется пять основных каменноугольных месторождений: *Кизеловское, Егоршинское, Челябинское, Богословское и Полтаво-Брединское.*

Кизеловское месторождение. находится почти полностью в В.-Камском округе и незначительной частью в Пермском, расположено вдоль Луньевской ж. д. ветки, Пермской жел. дор. Площадь месторождения имеет около 6 километров ширины и до 100 килом. на север от верховьев реки Лытвы через Луньевскую, Кизеловскую копи, Половинку, Губаху, Усьву до копи.



Северная группа Кизеловских копей.

На этом месторождении имеются следующие копи: *Луньевская*, вблизи ж. д. станции Луньевка, имеет несколько пластов угля. Разрабатывается два пласта—*Никитский*, мощностью 2—3 метра и более и второй пласт *Анатолевский* или *Николаевский* мощностью 1—2 метра.

Уголь слабый, содержит: золы 24—30%, серы 2—5%, летучих веществ 27—32% и углерода 52—59%. В 1913 г. добыто 156 тыс. тонн, в 1923—24 г.—71 тыс. тонн.

Копь имени *Ленина* имеет 3 пласта, мощностью 6—8 метров. Пласты разделены пустой породой. В 1923—24 г. добыто 159 т. тонн.

Копь им. *Троцкого* имеет такой же характер залегания.

Копь им. *Володарского* имеет 7 пластов, из которых—6 с мощностью 1 мерт и один 2,4 метра. В 1923—24 г. добыто 109 тыс. тонн.


Копи им. *Ленина* и *Володарского* дают крепкий уголь, хорошо выдерживающий перевозку, но не спекается в кокс. Содержание угля: 3—4% серы, 31—35% летучих веществ, 17—20% золы и остальное углерод.

Губахинские копи вблизи ст. Губаха.

Разрабатывается копь В.-Губаха, содержащая 2 пласта: 1,4 и 0,6 метра. В.-Губаха в 1923—24 г. дала 109 тыс. тонн.

Нижне-Губахинская копь имеет 4 пласта от 0,6 до 4-х метров. Содержание угля: серы 2,5—4%, золы 14—18% и летучих веществ 33—36%. Уголь крепкий, хорошо сохраняется на воздухе, но коксуется плохо. В 1923—24 г. копь дала угля около 19 т. тонн.

Копь *Половинка* имеет 4 пласта: 0,7; 2,4; 1,4; 0,6 метра. Содержание угля: 13—18% золы, 3,5—8% серы, 33—36% летучих веществ, уголь плотный, слоистый, на открытом воздухе сохраняется плохо. В 1923—24 г. дала 78 тыс. тонн угля.



Губахинская электростанция.

Усьвинская копь находится в Пермском округе, по реке Усьва, вблизи ст. Усьва. Имеет пласты 2—4 метра. В 1923—24 г. дала около 41 тыс. тонн.

В 6 километрах южнее, расположена копь *Баская*.

Общий запас этого месторождения принимается в 200 милл. тонн, а вероятные запасы определяются в 240 милл. тонн. Работы почти все подземные. Копи этого района оборудованы хорошо и являются в этом отношении первыми на Урале. Они достаточно электрофицированы, имеют врубовые машины и пневматические молота.

В 1924 г. на ст. Губаха закончена постройкой центральная электрическая станция, в настоящее время она уже дает энергию на ближайшие копи. В будущем с постановкой всех машин, на которые рассчитала станция, все Кизеловские копи будут электрофицированы полностью.

Кизеловское месторождение в настоящее время является основным поставщиком каменного угля на Урале как для транспорта, так и для промышленности.

Челябинское месторождение находится в Челябинском округе, в 12 километрах от г. Челябинска. Имеются следующие копи:

1. Кыштымская копь около раз'езда Козырево, Омской жел. дор.
2. Тугайкульская копь—бездействует.
3. Южная группа копей вблизи раз'езда Потанино.

Уголь этого месторождения залегает несколькими пластами, один под другим. Число пластов точно не определено, но предполагается, что их не менее 10. Мощность пластов разная, от 1,5—2 до 14 метров. Общий возможный запас этого месторождения определяется в 100 милл. тонн.

Челябинский уголь—бурый, влажный, невысокого качества. Средняя проба дала 20—25% золы. Теплотворная способность 3000—3500 калорий, тоже для сухого до 6200 калорий.

Разработка велась большею частью открытым способом, но в настоящее время переходит на подземные работы.

На копиях имеется центральная электростанция, но в виду малой загрузки копей не работает,—электроэнергия получается с Челябинской городской станции.

Северная группа копей в настоящее время не работает. Работы ведутся только на южной группе копей.

Челябинское месторождение эксплуатируется Челябинским каменноугольным трестом.

В 1923—24 опер. году трестом добыто угля 192 т. тонн.

Ввиду накопления больших запасов угля, его разрушения и плохой сортировки угля, понизившего сильно качество угля, в 1922—23 и в начале 1923—24 г. круг потребителей Челябинского угля сократился и управлению копей пришлось пережить тяжелые материальные затруднения.

После целого ряда принятых управлением мер, как-то: перевод северной группы копей на консервацию, сокращения числа рабочих и служащих (приблизительно на 60%), хорошей сортировке угля и других организационных мероприятий, положение копей, во второй половине 1923—24 г. изменилось к лучшему.

Производительность рабочих увеличилась, себестоимость снизилась и качество угля улучшилось. В настоящее время состояние копей удовлетворительное.

Лучший Челябинский уголь потребляется железными дорогами. Более худшие сорта идут на отопление жилых помещений и паровых котлов.

Егоршинское месторождение находится в Свердловском округе, близ станции Егоршино, по обоим берегам р. Бобровки, разработка ведется несколькими копами. Копь Артема является самой мощной, имеет 16 пластов общей мощностью 32 мил. тонн.

Копь дает антрацит с содержанием углерода—71,2%, золы—17,1%, влаги—5,3%. Калорийность 6320; по некоторым другим данным она выше 7891.

Добытый антрацит имеет много мелочи. Добыча в 1913 г.—42,6 тыс. тонн, 1922—23 г. 50 тыс. тонн и в 1923—24 г.—23 тыс. тонн.

Ключевская копь менее мощная, находится в 1 килом. от копи Артема. Имеет четыре рабочих пласта мощностью 1,5 метра, 0,8, 1,66 и 1,6 метров.

	Содержание антрацита.				
	Кокса.	Лет. вещ.	Золы.	Серы.	Влаги
I анализ . .	92,16%	7,84%	8,17%	0,67%	1,49%
II анализ . .	92,62%	7,38%	9,26%	0,75%	1,48%

Разведанный запас определяется в 1850—2500 тыс. тонн.

В 1923—24 г. дала антрацита 15 тыс. тонн.

Бурсунская копь имеет 5 пластов мощностью 1,32—2,30 метр. и еще 2 восточных пласта общей мощностью 2,6 метра. Содержание: углерода—81,80%, лет. вещ.—13,20%, золы—3,90%, влаги—1,10%, серы—0,058%. Запас 820—3280 тыс. тонн.

В 1923—24 г. работала 6 месяцев, в которые дала 9,5 тыс. тонн.

Неработающие копи:

Черемшанская находится в 190 килом. от ст. Егоршино по реке Черемшанке.

Имеет 2 пласта мощностью 2—6 метра и 0,4—1,2 метра. Антрацит слабый, разбитый прослойками, запас определяется в 1570—2700 тыс. тонн.

Копь Клара Лара находится в 27 кил. от ст. Алтынной Пермской ж. д. Имеет два пласта, один на глубине 74 метров, мощностью 2 метра и под ним второй—1,9 метра. Запас определяется в 770—1570 тыс. тонн.

Общий запас Егоршинского месторождения определяется в 33—42 мил. тонн.

Оборудование Северных копей недостаточное. Основной копью и лучше оборудованной является копь Артема.

С постройкой новой центральной электростанции копи достаточно электрифицированы.

Егоршинское месторождение эксплуатируется Егоршинским каменноугольным трестом.

В 1923—24 г. трест дал около 47 тыс. тонн антрацита.

Низкие сорта антрацита (Егоршинская мелочь) идут на отопление паровых котлов Уральских заводов. Сбыт их обеспечен.

Сбыт более высоких сортов антрацита ограничен, ввиду этого перед трестом стоит задача расширить круг потребителей и на этот сорт. Для этой цели управлением принимаются меры по изучению способов более широкого применения антрацита не только в силовых установках, но и возможности замены кокса при металлургических процессах.

Богословское месторождение находится в Тагильском округе, в 3 вил. от Богословского завода и ж. д. ст. Богословск. Уголь этого месторождения бурый, с влажностью до 34%, при высыхании рассыпается. Содержание углерода 33—34%, водорода 2% $\text{O} + \text{H}$ —13%, влаги 28—30%, золы 17%, серы 0,02—0,06%, теплотворная способность 3500—3700 кал.

Добыто в 1913 г. 185 т. тонн, в 1916 г.—300 т. тонн, в 1922—23 г.—182 т. тонн и в 1923—24 г.—207 т. тонн. Копи оборудованы вполне удовлетворительно.

Разработка ведется открытыми работами. Копи имеют надлежащее количество экскаваторов. Запас разведанного угля для вскрышных работ постепенно вырабатывается, после чего разработка должна будет перейти на подземные работы.

Богословское месторождение находится в ведении Надеждинского комбината. Вся добыча угля комбинатом ведется для собственных нужд.

Остальные месторождения Урала в настоящее время не разрабатываются. Эти месторождения следующие:

В Троицком округе:

Бородинское месторождение по реке Тогузан, в 12 вил. от разезда № 16 Орско-Троицкой жел. дор.

Полтавское месторождение расположено по реке Каратаны-Ахт. В 1917 г. здесь добыто было около 20 т. тонн, в 1921—22 г. 16 т. тонн.

Месторождение имеет до 32 пластов антрацита, из которых 23 пласта рабочих, мощностью в среднем 1—1,2 метра, общая мощность 20—28 метров.

Брединское месторождение находится в 70 вил. от Полтавского, по реке Сеймахашиты и в 6 вил. от Рымнинского разезда. Действительный запас определен в 230 т. тонн, а вероятный—в 2600 тыс. тонн.

В Пермском округе имеется месторождение близ Чусовского завода—Ванькурское, расположенное по р. Чусовой, имеет хороший уголь.

Сысоевское месторождение находится в районе Пашийского завода. Уголь слабый, разработка подземная. Уголь шел для нужд парового хозяйства Пашийского завода.

Ломовское месторождение расположено при впадении р. Ломовки в р. Бын. Мощность пласта 2 метра, содержит до 30% серы. Уголь слабый.

В Тагильском округе имеется месторождение, называемое Воровским, представляющее северную часть Егоршинской угленосной полосы.

Указанными месторождениями пока разведки Урала и исчерпываются.

Северный Урал совершенно не разведан, — что там имеется—неизвестно.

В 1923—24 г. в каменноугольной промышленности было занято 9075 рабочих. Всего добыто около 1030 тыс. тонн угля, на 1924—25 г. предполагается добыть на:

Кизеловских коях сколо	656	тыс	тонн
Челябинских	200	”	”
Богословских	278	”	”
Егоршинских	59	”	”

В с е г о . 1183 тыс. тонн

В предшествующие годы на Урале добывалось:

Г о д ы	1913	1916	1917	1920—21	1921—22	1922—23	1923—24
Тонн (тыс.)	1200	1470	1600	993	1025	1156	1183
В ‰	100	123	133	83	86	96	99

Видим, что современная добыча угля почти достигла довоенной (99‰) и лишь на 34‰ не достигла добычи 1917 рекордного года.

При постепенном, хотя и очень медленном, переходе Уральской промышленности с древесного топлива на минеральное, достаточности запасов угля в недрах, развертывании Уральской промышленности, усиливающейся работе транспорта, каменно-угольной промышленности в будущем предстоит все большая и большая работа.

Развертывание работ этой промышленности естественными и экономическими условиями обеспечено.

Рудная промышленность.

Добыча железных руд.

Вся Уральская металлургия построена на рудах Уральского происхождения, поэтому рудная промышленность, являясь поставщиком сырья для основной Уральской промышленности—металлургии, имеет крупное значение в промышленности Урала.

Богатства Урала железными рудами громадны; месторождения руд разбросаны по всему Уралу.

Капитальных разведок на Урале до сего времени произведено мало и поэтому точные геологические запасы руд неизвестны. По имеющимся данным разведок, запасы приблизительно исчисляются:

1. Руд несвободных от титана около 38 мил. тонн.
2. Руд свободных от титана, по одним подсчетам около 526 мил. тонн, по другим около 400 мил. тонн, из которых 220 мил. тонн могут идти непосредственно в плавку.

Все же не смотря на такие громадные запасы, рудный вопрос для Урала в настоящее время начинает приобретать остроту. Причина остроты—небрежное отношение к рудному хозяйству в прошлом.

Рудное хозяйство на Урале изстари находилось в ведении металлургических заводов. Каждый завод сам производил для себя разведки и сам же производил добычу руд.

Месторождения для эксплуатации выбирались главным образом по богатству содержания железа в руде.

Добыча велась самым примитивным способом,—вся разработка строилась на „мускульной силе“, никаких современных технических приемов разработок не вводилось. Иллюстрацией чего может служить сдача добычи руд артелям на подрядных условиях. Хозяйство велось без расчетов на будущее.

Рудные месторождения использовались самым нерациональным образом. Из добытых руд в большинстве случаев отбирались только „рудные сливки“, все остальное, что не составляло „сливок“ безжалостно шло на

сторону—в отвалы. В самый отвал нередко сваливались вместе с подрудками и мелочью и пустая порода.

Такое небрежное ведение рудного хозяйства в прошлом дало и соответствующие результаты. Рудники оказались: 1) без достаточно необходимой рабочей подготовки, 2) без современных технических приспособлений как по разработке, так и по обогащению руды, 3) с громадными на своих площадях отвалами и 4) без достаточно точных разведок. Не оказалось и достаточного количества ж.-д. путей, связывающих месторождения с доменными цехами.

В таком виде рудное хозяйство сохранилось и до сего времени.

С 1920—21 г. Уральская металлургия при малой выплавке чугуна жила главным образом за счет перешедших остатков добытых руд, сосредотачивая все свое внимание на более острых своих нуждах (топливо и пр.) и, понятно, уделить внимания рудному вопросу в то время металлургия и не могла и не было острой необходимости.

Но в связи с постепенным развертыванием металлургии и истощением готовых запасов руды, потребность в ней стала увеличиваться; по производственному плану эта потребность в 1928—29 г. определяется в 1360 тыс. тонн, т. е. добыча руды с 1923—24 г. должна увеличиться в течении пяти лет в три раза.

При подсчетах рудных ресурсов обнаружилось, что существующее в настоящее время рудное хозяйство может обеспечить металлургию только по 1928—29 опер. год, т. е. давши в этом году 1360 тонн руды, а далее оно, по своему техническому состоянию и по своей подготовке, добычу руды на этом уровне держать не сможет, таким образом с 1928—29 года производственный баланс металлургии должен будет нарушиться.

Во избежание перебоев в снабжении рудой в будущем, и вообще для реорганизации ведения всего рудного хозяйства, в настоящее время Уралсовнархозом, рудному вопросу на Урале уделено серьезное внимание. Им к проведению намечен целый ряд как организационного, так и технического порядка.

В связи с этим, для более рациональной постановки дела и сосредоточения сил и средств, с 1 июля 1924 года из Средне-Уральского Треста выделены главные рудники—гора Высокая и гора Благодать со всеми прилегающими к ним разработками ископаемых. Управление всеми выделенными рудниками организовано в виде отдельной самостоятельной единицы, под названием „Уральский железнорудный трест“.

Из числа крупных технических мероприятий, намеченных к проведению в течении ближайших лет, следует отметить:

1. Постройку на рудниках г. Благодать магнитной и аггломерационной фабрик для утилизации подрудков, шлихов, эфелей, сернистых и магнитных руд. Для этой же цели на этих же рудниках намечено достроить промывочную фабрику гумболяда.


2. Такие же постройки предполагается произвести и на рудниках гор. Высокой.

3. Введение механизации в горных работах и транспорта руд на Бакальских рудниках и ряд других мер для полной утилизации Бакальской мелочи.

Считается необходимым произвести также постройку агломерационной и магнитной фабрики на Ауэрбаховском руднике. Кроме этих крупных мероприятий предполагается на рудниках ввести целый ряд других второстепенных усовершенствований.

Независимо от этого для создания баз будущего должны производиться разведки и изучения существующих месторождений и в первую очередь Синарского и Симского месторождений (последнего подготовка).

В план работы на предстоящее пятилетие включены рудники: г. Благодати, г. Высокой, Лебяжинский—Железнодорожного треста, Ауэрбаховский рудник—Надеждинского комбината, рудники Алапаевского округа, группы Н.-Сергинских, Бисертских, Билимбаевских и Сысертских рудников—Гормета и частью его же Синарские рудники.



Погрузка колчедана при Левшинских пристанях рабочими и грузчиками 6 июля 23 г. ст. Левшино.

Заводы Пермского треста с 1924—25 г. переходят на привозные руды Железнодорожного треста и частью на Бакальские.

Надеждинский завод в 1924—25 г. получит около 170 т. тонн своей руды с Ауэрбаховского рудника и около 67 т. тонн от Железнодорожного треста. Заводы Южного Урала обеспечиваются Бакальской рудой.

Тагильские заводы на две трети обеспечиваются рудой Железнодорожного треста и остальное количество получают от Алапаевского округа.

Заводы Гормета должны питаться рудой со своих рудников, имеющий быть значительный дефицит в руде покрывается из запасов готовых руд на Синарских рудниках. По использовании указанного запаса, дефицит должен будет в будущем покрываться частичной разработкой Синарских рудни-

ков, с тем, чтобы в будущем это месторождение превратилось в основную рудную базу.

В истекшем 1923—24 году на всех рудниках было занято 5244 рабочих. Добыча руд за год выразилась в 461 т. тонн, против 193 тыс. тонн, добытых в 1922—23 г., на 1924 — 25 г. намечено добыть 725 тыс. тонн.

Добыча руды и задание на 1924—25 год по трестам распределяется:

НАЗВАНИЕ ПРЕДПРИЯТИЙ	В тыс. тонн	
	Добыто в 1923-24 г.	Намеч. на 1924-25 г.
1. Надеждинский Комбинат	153,7	168,8
2. Пермский трест	18	—
3. Гормет	51	70,3
4. Алапаевский округ	31	68,2
5. Уральский Железоруд. трест	66,6	171,7
6. Южно-Уральский трест	142	246
Всего тыс. тонн	461	725
В 0/00	100	157

В 1924—25 г. предполагается добыть руды на 57% более предшествовавшего года, при увеличении задания на выплавку чугуна на 36%.

При сравнении этих данных видим, что рудный центр перемещается с севера на юг, сосредоточиваясь на месторождениях г. Благодати, Высокой и главным образом на Бакальском.

Добыча руды в предшествующие годы и сметные предположения на будущее пятилетие видны из следующих данных:

Б ы л о д о б ы т о							Сметное предположение				
Годы	1913	1916	1920	1921	1921-22	1923-24	1924-25	1925-26	1926-27	1927-28	1928-29
Тысячи тонн	1800	1526	139	80	193	461	725	1057	1226	1306	1360
%	100	85	8	4,5	10,8	25,6	40,3	58,7	62,6	72,6	75,6

Добыча 1923—24 г. составляет 25,6% довоенной добычи, а по сравнению с предшествовавшим годом дает увеличение на 139%.

Далее, по сметным предположениям, добыча постепенно увеличивается и в 1928—29 г. она должна дать 1360 тыс. тонн, т. е. увеличить добычу по сравнению с 1923—24 г. в три раза.

Краткую характеристику всех основных железорудных месторождений Урала и о запасах руды в недрах, дает следующая таблица:

Важнейшие месторождения железных руд на Урале.

Название месторож- дений	Местонахождение	Характер ископаемого	ЗАПАСЫ		Средн. годовая доменная добыча (1912—14 гг. в мил. тонн).	Примечание
			Действит.	Вероятн.		
			В мил. тонн			
В.-Камский округ.						
Кутымское.	В бассейне Улса, притока р. Вишеры	Руда, железный блеск высокого качества, содерж. Fe 68%.	0,13	Неизвестн.	До 0,03	Вследствие отдаленности от заводов и бездорожья, месторождения промышленного значения в настоящее время не имеют.
Юбрышкинск., В. и Н. Чувадьские, Шудьинские и друг.	Вернее течение р. Вишеры, по р. Язьве, Улье, Вильве и др.	Магнитный железняк с 60% Fe. и бурый железняк с 52—55% Fe.	0,65	Значит.	Незнач.	
Троицкое.	В 42 км. от Кизеловского завода.	Преимущественно бурые железняки с содерж. 50—63% Fe.	3,3	Неизвестн.	Нет. дан.	
Пермский округ.						
Пашийское.	В дачах Пашийского, Теплогорского, Чусовского и друг. заводов.	Конгломераты и красные железняки, с 38—43% Fe.	Невыяснен.	3,3	До 0,15	Качество руды низкое, потому промышленное значение не велико. Обслуживают Пашийск. дому.
Зыковское.	В 14 км. от Пашийского завода.	Красные железн. с 46% Fe.	0,03	Незначит.	Нет. дан.	
Сергиевское.	В 8 км. от Пашийского завода.	Красные железняки и конгломераты с 48% Fe.	0,3	Неизвестн.	До 0,03	
Свердловский округ.						
Сергинская группа.			0,4	0,7		Подготовлен. и разведан. руд на 1922—23 г сметн. добыча 11,15 т. тонн.
Шайтанская группа.		Руда в виде бурого железняка, содерж. 40—52% Fe, залегание б. ч. мелкими гнездами, руда нуждается в механич. обогащении; часть руд содержит значительный % фосфора и включения фосфоритов часть хромов., никкелев., кобальтов. соединения.	Невыяснен.	0,03		
Билимбаевская "	В районе соответственных заводов Свердловского Горнозаводского треста.		0,4	0,2		
Кыштымская "			0,03	1,9		
Уфалейская "		Нет данных.	Неизвестн.			
Северская "		Невыяснен.	Вероятн.	3,8		
Сысертская "			Возможн.	1,2		
Исетская "				5,6		Из них 2,3 миллион. тонн вероятн. запасов.

Название месторож- дений	Местонахождение	Характер ископаемого	ЗАПАСЫ		Среди годов. довоенная добыча (1912 — 14 гг. в мил. тонн)	Примечание
			Действит.	Вероятн.		
			В мил. тонн			
Нейво-Руданск. групп.		Руда в виде бурого железняка, со-держ. 40—52% Fe, залегание б. ч. мелкими гнездами, руда ну-ждается в механич. обогащении; часть руд содержит значительный % фосфора и включения фосфо-ритов, часть хромов., никкелев., кобальтов. соединения.	0,01	Вероятн. 2,0	Точных данных не имеется.	
Режевская группа.	В районе соответствен-ных заводов Свердловского Горнозаводского треста.		Невыяснен.	0,8		
Группы Синяры и Ка-менского завода.	Близ ст. Синарской и Каменского завода.	Бурый железняк с 45—55% Fe, месторождение Алапаевского типа, вполне благонадежное.	„	13,0	Нет дан.	Возможные запасы весьма значительны, перспективы широкие, но развитие про-изводит. пока затрудняется транспортными условиями.
Н.-Тагильский округ.						
Ауэрбаховск., Покров-ское, Самское, 1-е и 2-е Северные и разн. мелкие.	В Богословском горном округе.	Красный, бурый и магнитный железняки с 40--65% Fe.	11,15	Неизвестн.	0,26	Ауэрбаховское, Покровск. и особенно Самское м-ние обслуживают Надеждинск. завод.
Гороблагодатское.	В 2 км. от Кушвинского зав. (Гора Благодать).	Магнитный железняк: а) в ко-ренном залегании содержит Fe 30—65%, б) в россыпном -- 58%. Чистых руд 67,5 мил. тонн, сер-нистых 26 мил. тонн, серномеди-стых 3,7 мил. тонн.	Невыяснен.	98,4	0,15	На протяжении 28 км. тянутся месторожден. этой группы, запасы их пока не выяснены, но д. б. значи-тельны. Обслуживает Ср.-Уральский, Пермский и Бо-гословск. Горнозав. тресты.
Высокогорское.	Примыкает к гор. Н.-Та-гилу (Гора Высокая).	Магнитн. железн. с 55—60% Fe.	„	49,2	0,2	Обслуживает заводы Ср.-Уральского, Пермского и Свердловского Горнозавод-ских трестов.
Лебяжинское.	В 5 км. от г. Н.-Тагила.	Магнитн. железн. с 60% Fe.	„	4,9	0,04	В виду обилия запасов горы Высокой, особого зна-чения не имеют.
Группа остальных ме-сторождений Высокогор-ского района.	Вблизи заводов.	Магнитный и бурый железняк.	„	3,3	Не было.	

Название месторож- дений	Местонахождение	Характер ископаемого	ЗАПАСЫ		Средн. годов. довоечная добыча (1912—14 гг. в млн. тонн)	Примечание
			Действит.	Вероятн.		
			В млн. тонн			
Алапаевское. Троицкий округ. М-ние горы Магнитной.	В 3--15 км. от г. Ала- паевска. В 8 км. от станции Магнитной.	Бурый железняк с 44% Fe. Магнитный железняк, содерж. 60—65 Fe. Коренное залегание в виде гнезд и штоков, руды сер- нисты, необходимо обогащение. Россышные залежи в глинах высо- косортных руд	Невыяснен. „	57,4 147,5	0,13 Около 0,04, отсут. сообщ. тормозило п тормоз разв. этого громади. дела будущ.	Пластовое местор. снабж. рудами Алапаевский зав. Из них россыин. богатых 7,2 млн. тонн, корен. богат. 91 млн. тонн, из коих 35 м. тонн бессери., и наконец свыше 50 млн. тонн бедн. руд, как последн., так и сернистые, нужд. в предва- рительном обогащении.
М-ние горы Велико- петровской. Златоустовский округ. Бакальское.	В 32 км. от ст. Карталы Троицко-Орской жел. дор. В 1,5 км. от ст. Бакал Сам.-Златоуст. жел. дор.	Бурый железняк. Бурый железняк, с глубиною переходящий в шпатовый; сод. Fe в среднем 55—56%, превосходной чистоты руды.	„ „	Нет свед. До 41	Не было. 0,3	Представл. интер., вслед. близости к Полтавск. антра- цитовым копиям. Главн. пласты достигают мощности 8—10 метр., по типу — классич. метазомат- ич. месторожд. шпатового железняк.
Златоустовская груп.	В окрестностях гор. Зла- тоуста.	Бурый железняк с 54—55% Fe, местами содерж. фосфор и крем- незем.	„	1,6	Незначит.	Промышлен. значен., при близости Бакальских руд, сводится почти к нулю.
Кусинская группа.	В Кусинской даче.	Бурый железняк с 53% Fe.	„	1,6	„	То же. Геологич. строение подобно Бакальскому.
Саткинская „	В Саткинской даче.	Бурый железняк, Fe 55%, SiO ₂ — 11—12%, P-а, 12%.	„	Незначит.	„	18 небольших месторожд. гнездов, типа, промышлен. значение незначительно.
Комаровская „	В дачах Авзяно-Петров- ской, Зигайинск., Инзерск., Лопаштинской и Узянской.	Бурый железняк содержит в среднем 55—56% Fe. Качество руд разнообразно, но значительно ниже Бакальских.	„	16,3	В 1914 г. до- быто: в Узянск. 0,03 Инзерск. 0,02, Лапышт. 0,02.	По всем данным полный запас значительно выше.
Белорецкая „	В даче Белорецкого Гор- ного округа.	Бурый железн., Fe 45%, SiO ₂ — 15%, P (иногда) до 0,14%, пре- имуществен. залегание гнезд.	„	5,9	Незначит.	Данные весьма неполные.

Добыча медных руд.

По запасам медных руд и по выплавке меди Урал занимает первое место в СССР.

Месторождения руды разбросаны по всему Уралу, большая часть их находится на восточном склоне, запас этих месторождений определяется в 62 мил. тонн руды и на западном склоне с запасом в 3,6 мил. тонн руды. В переводе на металлическую медь, весь запас руды на Урале может дать около 1,53 мил. тонн меди. Наиболее крупные месторождения руды находятся в Свердловском и Тагильском округах. В настоящее время Уральские месторождения медной руды эксплуатируются Уральским медным трестом („Уралмедь“) для выплавки меди и Уральским химическим трестом („Уралхим“) для выработки серной кислоты.

Трестом „Уралмедь“ в 1923—24 г. эксплуатировались следующие рудники: Обновленный, Белореченский, Карпушинский и Калатинский. Всего на этих рудниках в среднем за год было занято около 1000 рабочих.

За 1923—24 г. на указанных рудниках было добыто руды: медистого колчедана 101 т. тонн, серного колчедана 8,9 т. тонн и цинкового колчедана 2,2 т. тонн.

Выработка, главным образом, была сосредоточена на Карпушинском и Белореченском рудниках и частью на Обновленном руднике.

На Калатинском руднике основной добычи не производилось, а руда получалась от очистки бункеров и квершлаггов.

Цинковый колчедан добывался на Карпушинском руднике попутно с медистым колчеданом. В настоящее время цинковый колчедан на Урале практического применения не имеет и добыча его производится в „запас“ для будущей цинковой промышленности.

Серный колчедан добывался на Обновленном руднике, но в виду большого накопления его запасов и сравнительно малого спроса серного колчедана на рынке, добыча его в первом полугодии приостановлена.

Трестом „Уралхим“ в 1923—24 г. эксплуатировался Зюзеловский рудник. На нем в среднем за год занято было около 144 рабочих. За год всего добыто: серного колчедана 17,5 т. тонн, медистого колчедана 0,5 тыс. тонн.

Добыча медной руды (медистого колчедана) на Урале в 1923—24 г. и в прошлом была такова:

Годы	1900	1910	1913	1916	1920	1921—22	1922—23	1923—24
Тыс. тонн	105	375	671	500	4	4	61	118

Добыча 1923—24 года по сравнению с довоенным 1923 г. составляет около 18%, по сравнению с 1922—23 г. около 190%.

В 1920—1921 г. добыча руды производилась в ничтожном количестве.

Видим, что добыча руды начинает вновь возрастать, задание на 1923—24 г. по тресту „Уралмедь“ вновь увеличено приблизительно на 16%.

Развитие добычи медной руды в будущем целиком зависит от работ указанных выше трестов. Нужно полагать, что со средоточием, в настоящее время, выплавки меди исключительно на Урале добыча руды в будущем должна увеличиться.

Добыча торфа.

Все необходимые условия для образования торфа на Урале имеются налицо, в виду этого залежи торфа на Урале разбросаны почти всюду и в особенности на восточном склоне и северной части. Почти вблизи каждого промышленного предприятия имеются залежи торфа. Достаточно точных разведок и подсчетов всех запасов залежей торфа до сих пор на Урале нет. По приблизительным данным эти запасы определяются до 11590 мил. куб. метров сухого торфа, что составит в переводе на 7000 калорийное топливо около 2344 мил. тонн. Средняя теплотворная способность Уральского торфа при 25° С — 3400 калорий. Вес 1 куб. метра ручного резного торфа в среднем равен 0,23 тонны при 25 % влажности и машинной резки 0,4 тонны при влажности в 20 %. Добыча торфа до сих пор на Урале ведется преимущественно ручным способом. Специальных машин при выработке торфа применяется мало. При большом наличии на Урале древесного топлива и каменного угля торф в общем расходе топлива в настоящее время занимает незначительное место. Нужно полагать, что в будущем, с уменьшением запасов древесного топлива, торфу, при его громадных запасах, суждено будет занять в общем расходе топлива более почетное место, чем в настоящее время. Уже в настоящее время на добычу торфа и на его залежи обращено хозяйственными органами серьезное внимание, и в частности, строящаяся могучая Свердловская электростанция рассчитана исключительно на питание торфом из находящегося вблизи города торфяника. По расчетам это торфяник обеспечит указанную станцию на 100 лет.

Исчерпывающих данных о современной добыче торфа нет.

Добыча торфа носит сезонный характер и внешних устойчивых признаков производства не имеет, поэтому в большинстве случаев ускользает от наблюдения, к тому же, сама добыча торфа, обслуживая нужды предприятия, считается подсобным производством, и в виду этого, зачастую сведения о ней в отчетах отсутствуют.

По сметным предположениям в 1923—24 г. предполагалось добыть всеми трестами Урала около 154 тыс. тонн, из них для металлической промышленности около 114 тыс. тонн, для бумажной 3 тыс. тонн, горной 21 тыс. тонн, текстильной 16 тыс. тонн.

Кроме того, добыча торфа ведется и другими предприятиями, в частности: Свердловским Комхозом на торфяниках № 1 и № 2, лежащими вблизи города, в 1923—24 г. на них добыто около 3,1 тыс. тонн, Акционерным Обществом „Хлебопродукт“ на торфянике № 5 также вблизи г. Свердловска, на этом торфянике добыто около, 2,8 тыс. тонн, Об'единением Бондюжских заводов на Частинских торфяниках Сарапульского округа, в 1923—24 г. на них добыто прессованного торфа, при 4-х прессах, около 8,3 тыс. тонн. Таким образом, можно приблизительно считать добычу торфа на Урале в

1923—24 г. около 170 т. тонн. Если сопоставить эту добычу с добычей 1915 г. и всех последующих годов, то увидим, что добыча настоящего года превышает все указанные годы, в сравнении с 1915 г., на 39 %, с 1918 г. на 130 % и с 1920 г. на 35 %.

Из этих данных видим, что на торф, как на топливо, начинают обращать все большее и большее внимание.

Асбестовая промышленность.

Как по количеству запасов асбеста, так и по его качеству, Урал занимает первое место не только в СССР, но и во всем мире.

Уральский асбест экспортируется за границу и по своему качеству на зарубежных рынках занимает первое место, легко конкурируя с африканским и американским асбестом.

Самыми крупными месторождениями асбеста на Урале являются: Баженовское, находящееся в Свердловском округе, в 35 килом. от ст. „Баженово“ Пермской ж. д.

Месторождение дает лучший по качеству асбест и является самым мощным по запасу асбеста (запас определяется в 4 мил. тонн).

Алапаевское месторождение, находящееся в Тагильском округе, в 32 кил. от г. Алапаевска, занимает второе место, запас этого месторождения определяется в 1,5—1,7 мил. тонн. Невьянское месторождение находится в Свердловском округе, в 15 кил. от ст. „Анатольская“ Пермск. ж. д. Запас этого месторождения определяется в 800 тыс. тонн.

Кроме указанных 3 основных месторождений асбеста на Урале имеется еще около 5 менее мощных месторождений.

В настоящее время эксплуатируются только указанные выше три месторождения. Баженовское и Невьянское месторождения эксплуатируются гострестом „Ураласбест“, Алапаевское месторождение эксплуатируется Американской акционерной кампанией по концессионному договору.

В 1923—24 опер. году Трестом „Ураласбест“ было добыто:

В Баженовском районе (на об'единенных рудниках):

Сортированного асбеста 7,3 тыс. тонн.

Асбестита 2,0 „ „

В Невьянском районе: Сортированного асбеста 1,0 тыс. тонн.

Асбестита 0,4 „ „

На указанных рудниках в 1923—24 г. было занято в среднем около 2900 рабочих и на 1 октября 1924 г. их числилось около 4000, в том числе в Баженовском районе на 1 октября было около 3600.

Сортированный асбест идет главным образом на зарубежный рынок и частью на внутренние рынки и, сравнительно в незначительном количестве, расходуется в предприятиях треста на изготовление асбестовых изделий и картона. Первые изготавливаются на специальной фабрике, находящейся в том же Баженовском районе. На этой фабрике за 1923—24 г., при 88 рабочих, в среднем за год изготовлено набивки около 30 тонн, крученки около 4 тонн.

Асбестовый картон изготавливается на Мезенской картонной фабрике „Коминтерн“, расположенной в 5 кил. от ст. „Баженово“. Эта фабрика за 1923—24 г., при 43 рабочих в среднем за год, дала около 62 тонн картона.

Американская объединенная кампания за 1923—24 г., эксплуатируя Алапаевское месторождение, дала сортированного асбеста около 0,5 т. тонн, при 89 в среднем за год рабочих.

Общая добыча асбеста на Урале в 1923—24 г. и 1922—23 г. выражается в следующих цифрах:

В 1922—23 г. около 6 тысяч тонн.

„ 1923—24 г. „ 11,2 „ „

В довоенном 1913 г. на Урале всего добыто было асбеста 24 т. тонн. Добыча 1922—23 г. по сравнению с 1913 г. составляет 25 %, — 1923—24 г. составляет 46,6 %.

Задание на асбест на 1923—24 г. по тресту „Ураласбест“ выполнено с превышением на 8,6 %, на 1924—25 г. задание осталось в том же количестве (около 7,3 тыс. тонн).

Из этих данных видно, что асбестовая промышленность также начинает возрождаться.

Перспективы асбестовой промышленности вполне удовлетворительные, так как за это говорят и богатства запасов асбеста в недрах, и его качество, и спрос Уральского асбеста за границы; но полное развитие этой промышленности зависит от достаточного наличия оборотных средств.

Д о б ы ч а с о л и .

Урал обладает мощным соленосным районом, расположенным по левому берегу реки Камы в пределах В.-Камского округа.

Разведанные запасы соли определяются около 1640 мил. тонн.

Солеваренная промышленность является самой раннею промышленностью на Урале. Выварка соли началась с XV века и, несмотря на это, до сего времени, т. е. за четыре с лишним столетия, при сравнительно развитом солеварении, соли добыто около 2% общего разведанного ее запаса.

Соль на Урале получается выварочным путем, из рассолов, выкачиваемых из буровых скважин.

Довоенная выварка соли на Урале равнялась в 1910 г.—345 тыс. тонн и в 1913—238 тыс. тонн, что составляло около 17% общероссийской добычи соли (в настоящее время Урал дает приблизительно 16% всей добычи соли по СССР).

В дореволюционное время почти вся выварка соли была сосредоточена в частных руках; более крупные солеварни принадлежали Строганову и фирме „Любимов, Сольва и К^о“.

В настоящее время все солеварни находятся в ведении Гостреста „Пермьсоль“.

В 1923—24 г. трестом „Пермсьоль“ непосредственно эксплуатировались четыре следующих завода: Березниковский завод, давший соли 23,4 т. тонн, Ленвенский 33,3 т. тонн., Усть-Боровской 28,5 т. тонн., Усольский 32,0 т. тонн.

Всего выварено за год на этих заводах 117,2 т. тонн соли.

Занято рабочих на указанных заводах в среднем за год было около 1407 чел. и на 1 октября 1924 г. их состояло 1134 чел.

В работе было: варниц 33—36, буровых скважин 16—17.

Программное задание на этот год выполнено с превышением на 19,6%, на 1924—25 г. намечено выварить соли 124,5 т. тонн.

Следует отметить, что трестом „Пермсьоль“ за этот год, в области рациональной постановки дела, сделано очень много—увеличено производство против задания на 19,6%, в одно и то же время произведено крупное сокращение числа рабочих (до 34%), понижена себестоимость соли и проведен целый ряд других мероприятий.

Кроме указанных 4 солеваренных заводов в 1923—24 г. действовало еще 2 солеваренных завода—Деляхинский и Усть-Усольский, находящиеся в арендном пользовании артели солеваров (коллектив рабочих).

На этих заводах при 230 рабочих в среднем за год, при работе 5 скважин, выварено соли около 12,6 тыс. тонн.

Таким образом Урал в 1923—24 году дал всего выварочной соли 129,8 тыс. тонн, против 113 тыс. тонн прошлого 1922—23 г.

Уральская соль (носящая название „Пермянка“), обладая лучшими качествами, имеет широкое применение,—она идет не только на удовлетворение потребностей человека, но имеет и промышленное значение, обслуживая рыбный промысел Севера и основную химическую промышленность.

При указанных условиях будущее Уральской солеваренной промышленности, при колоссальных запасах рассола, обеспечено. Главным недостатком ее в настоящее время является—изношенность оборудования варниц, на восстановление которого требуется значительный капитал.

Металлическая промышленность.

Эта отрасль по существу состоит из двух самостоятельных производств,—металлургия и металлообрабатывающей промышленности, о размерах каждого из них и об удельном их весе в обще-уральской фабрично-заводской промышленности дают представление следующие данные за 1923—24 год.

	Число заведений	Среднее число рабочих за год	Валовая продукция в мил. руб.	В % к итогу всей Уральск. промышлен.	
				По числу рабочих	По валовой продукции
Металлургия	35	34961	66,4	31,7	37,7
Металлообработка	64	13493	15,5	12,2	8,8
Всего	99	48454	81,9	43,9	46,5

Из этих данных видим, насколько крупное значение имеет во всей фабрично-заводской промышленности металлическая промышленность в целом; по числу рабочих она составляет 43,9 % и по стоимости валовой продукции 46,5 %.

В отдельности из этих процентов на металлургию приходится—по числу рабочих 31,7 % и по продукции 37,7 %, на металлообрабатывающую промышленность приходится незначительная доля—всего 12,2 % по числу рабочих и 8,8 % по продукции. Таким образом, в конечном итоге металлургия является основной промышленностью не только в металлической промышленности, но и во всей фабрично-заводской Уральской промышленности.

Значение ее еще более увеличится, если мы к приведенным данным по ней еще прибавим аналогичные данные других отраслей промышленности, которые неразрывно связаны с металлургической промышленностью, являясь для нее или подсобными, или перерабатывающими ее продукты. Такими отраслями будут: вся рудная промышленность, поставляющая всю продукцию металлургии; обработка минеральных веществ, поставляющая металлургии около одной трети своей продукции; каменноугольная промышленность, дающая металлургии топливо около 40 % своей добычи; торфяная промышленность, дающая 70 % своей добычи и, наконец, полностью углежжение, учтенное нами в общей промышленности—в производстве „обработка дерева“.

Обрабатывающий продукт металлургии будет металлообрабатывающая промышленность, — ее условно отнесем также полностью.

В результате получим следующие данные:

	% к Уральскому итогу.	
	По числу рабочих.	По валовой продукции.
Обработка минеральных веществ (одна треть)	0,8	0,8
Рудная промышленность (полностью)	5,8	2,3
Каменноугольная промышленность (40 %)	3,7	1,7
Торфяная „ (70 %)	0,5	0,2
Углежжение (полностью)	1,8	3,0
Металлообрабатывающая промышлен. (полностью)	12,2	8,8
Металлургическая промышленность (полностью)	31,7	37,7
Всего	56,5	54,5

Видим, что значение металлургии в общ-фабрично заводской промышленности с прибавлением к ней производств полностью или частично зависящих от нее, еще более увеличилось и в общем итоге оно, по числу рабочих, составляет 56,5 % и по продукции — 54,5 %.

В действительности значение металлургии будет еще более, если принять во внимание лесозаготовки металлургии (заготовка дров), на которых обращается около 20 тысяч рабочих и около 36 тыс. конных подвод, нами неучтенных. Кроме того, имеется целый ряд других производств, в большей или меньшей степени, экономически связанных с существованием Уральской металлургии, как-то: металлообрабатывающая кустарная промышленность, му-

комольное производство, в части цензовых мельниц, перемалывающих зерно, главным образом, для фабрично-заводских районов и проч. производства.

Таким образом, значение металлургии на Урале, как в общей промышленности, так и в общей экономике Урала, велико.

Уральская металлургия своим железом обслуживает не только Урал, но и Сибирь.

Кроме того, Уральское железо идет на Дальний Восток, на рынки центральной России и Ср. Азии. Ввиду этого Уральская металлургия является промышленностью не местного значения, а общесоюзного.

Следующие данные о выплавке чугуна в С. С. С. Р. и по Уралу в отдельности характеризуют участие Урала в общесоюзном производстве черного металла.

Районы.	Годы.	1860	1865	1890	1900	1910	1913	1916	1917	19 ²⁰ ₂₁	19 ²¹ ₂₂	19 ²² ₂₃	19 ²³ ₂₄
		В Т Ы С Я Ч А Х Т О Н Н.											
Вся Россия		335	300	915	1933	3044	4606	3801	3035	114	171	300	600*)
Урал		238	202	454	822	657	914	754	720	72	75	144	250
Урал в % % ко всей России		71	67	50	43	22	20	20	23	63	44	48	42

Из этих данных видим, что Урал около 60 лет тому назад давал около трех четвертей всего чугуна в России. Затем, с развитием металлургии Юга, значение Урала начинает постепенно падать и в 1913 г. Урал дал только одну пятую часть всей выплавки.

После общего упадка промышленности в период войны, а затем голодного года, Урал оправился скорее Юга и его значение вновь возросло, — в 1920—21 г. он дал 63 % общего количества чугуна.

После того, как Юг стал оживать, значение Урала вновь начало падать и в 1923—24 г. выплавка чугуна на Урале составляет около половины общей выплавки по СССР. Очевидно, что в недалеком будущем Урал снова займет свое положение, бывшее в 1913 г.

Крупным недостатком Урала является то, что он не имеет коксующихся каменных углей. Вся выплавка чугуна на Урале ведется на древесном топливе.

В связи с этим, хозяйство металлургических заводов имеет своеобразный характер, в нем громадное место занимает организация по заготовке топлива (рубка дров, возка и сплав их, углежжение, надзор за лесами и пр.). Насколько лесные операции являются громадными, можно судить по одному уже тому, что на одно углежжение в 1923—24 г. потрачено около 2.428 150 куб. мет. (250 тыс. куб. сажен) дров.

Вопросу о переходе Уральских домен с древесного топлива на минеральное уделяется серьезное внимание, и в особенности за последнее время.

*) Точных данных по России не имеется, но не менее 600 т. тонн.

Для этой цели с июня месяца 1924 г. на Н.-Салдинской домне ведется пробная плавка чугуна на сибирском коксе. Кроме того, предполагается пустить на коксе одну домну в Надеждинском заводе.

Первые опыты работы Н.-Салдинской домны на коксе дали технически удовлетворительные результаты; в экономическом отношении эти результаты нельзя признать достаточно удовлетворительными, так как Камм-ровский кокс недостаточно высокого качества и кроме того, ввиду дальнего его транспортирования, несколько высок в цене. Последние причины сами по себе устранимы, и очевидно плавка чугуна на минеральном топливе на Урале, в недалеком будущем, из опытных стадий перейдет в практическое, постоянное применение. Смета на 1924—25 г. предусматривает расход кокса на плавку чугуна около 108 тыс. тонн.

Все металлургические заводы Урала находятся в ведении Государства. Управление заводами сосредоточено в металлургических трестах, под общим надзором и руководством Уралоблсовнархоза.

Реализация продукции трестов ведется через синдикат „Уралмет“ (г. Свердловск, Пушкинская, 3) и незначительная часть (около 10 % всей продукции) самими трестами.

В области управления заводами в 1923—24 г. Облсовнархозом произведены некоторые изменения. Из более громоздких трестов, имевших в своих составах разбросанные предприятия, далеко отстоящие от правлений, организованы более мелкие—компактные единицы, в состав которых вошли более жизненные предприятия, связанные собою территориально и экономически, и имеющих свой законченный цикл производств.

Так из Средне-Уральского металлургического треста образовано два—Алапаевский Горный округ и Тагильский горно заводский трест. Из Пермского металлургического треста выделен: 1) Прикамский металлургический округ и 2) Павловский косный, на правах автономного завода.

Из Южно-Уральского металлургического треста выделен—Симский горный округ. Из Свердловского металлургического треста выделен Артинский косный завод с правами автономной единицы.

В начале 1924—25 г. из предприятий окружного значения, бывшего в составе Челябинского Промкомбината, выделен в самостоятельную единицу механический завод имени Колющенко.

В 1923—24 г. на Урале было в действии 19 доменных печей и 25 мартеновских печей. Сравнение количества действующих печей с двумя предшествующими годами и процент нагрузки их видим из следующих данных:

	Г О Д Ы		
	1921—22	1922—23	1923—24
Число действующих домен. печей	12	16	19
% нагрузки	20,6	29,7	47,3
„ „ мартеновск. печей	15	24	25
% нагрузки	17,6	31	42,4

Рост продукции металлургической трестированной промышленности с 1920—21 г. и сравнение ее с довоенным годом характеризуют следующие данные:

	Г О Д Ы				
	1913	1920—21	1921—22	1922—23	1923—24
Валовая продукция в тысячах довоен. руб.	156598	16485	19613	35666	55600
В % к 1920—21 г.	—	100	118,9	216,3	337,2
В % к 1913—г.	100	10,5	12,5	22,8	34,1

Приведенные данные о числе действующих доменных печей и их нагрузке и валовой продукции ясно указывают на крупный рост металлургии по сравнению с 1920—21 г. (хотя данные о валовой продукции и охватывают продукцию и металлообрабатывающей промышленности, но значение ее, по сравнению с продукцией металлургической промышленности, не велико и на общем выводе оно не отражается).

По сравнению с довоенным 1913 г. металлургическая промышленность в 1923—24 г. составляет более одной трети. Эти достижения для металлургии, представляющей тяжелую индустрию, а в уральских специфических условиях в особенности, следует также считать значительными. Оценка предполагаемой продукции в 1924—25 г., по сравнению с 1913 г., дает 48,6%, таким образом на будущий год уральская основная промышленность по продукции будет составлять половину довоенной.

В натуральных единицах выработка металлургии в 1923—24 г. и в 1922—23 г. (без заводов Башреспублики) была такова:

(в т о н н а х)

Наименование предм. выработки.	Г о д ы		Наименование предм. выработки.	Г о д ы	
	1922—23	1923—24		1922—23	1923—24
Чугун	142670	245815	Проволока катанная . .	10696	13972
Ферро марган.	2031	295	Рельсы крупные	36642	31106
Доменные отливки . . .	1802	2801	„ мелкие	999	2440
Мартенов. металл. . . .	189574	—	Балки и швеллера . . .	622	65
Железо сортов. и сталь .	30319	49975	Жесть белая	1277	4193
„ кровельное	45454	75151	Железо оцинкованное . .	2836	4144

Выработка 1923—24 г. по сравнению с 1922—23 г. на все изделия увеличилась. Исключение представляет выплавка ферро-марганца, который обычно на Урал идет с юга России, так как выплавка его на древесном топливе невыгодна. Выработка рельс полностью зависит от заказов Наркомпути, таким образом незначительное снижение выработки крупных рельс объясняется не техническими условиями, а исключительно спросом их железной дорогой.

Задание на 1924—25 г. по всем видам выработки увеличено, — так по сравнению с фактической выработкой 1923—24 г. выплавка чугуна увеличена на 36,1%, мартеновский металл на 57,8%, прокатка сортового

железа и катанной проволоки на 66,8%, кровельное железо на 55,1%, производство оцинкованного железа и жести увеличено почти в два раза.

При этом следует отметить, ввиду благоприятной конъюнктуры рынка на металло-изделия, Облсовнархозом указанные задания пересмотрены и почти все они увеличены, поэтому приведенные данные представляют минимум увеличения.

Металлообрабатывающая промышленность в 1922—23 и в 1923—24 г.г. выпустила следующие изделия:

Наименование изделий	Г о д ы		Наименование изделий	Г о д ы	
	1922—23	1923—24		1922—23	1923—24
Проволоки танцовой (тонн)	5323	4570	Водяных турбин (штук)	13	9
Стальных канатов "	237	205	Маслоб. прессов "	9	10
Ткани проволочн. (метр)	32000	3000	Плугов "	13711	2547
Гвоздей кровельн. (тонн)	2670	2883	Молотил. машин "	1945	1649
Рельсовых скрепл. и болтовых изделий.	4259	7469	Веялок "	355	479
Ножей и вилок (дюж.)	11000	11000	Сортировок "	239	946
Топоров (штук)	311000	363000	Кос "	802000	453000
Труб водопровод (тонн)	770	82	Вулканов компл. "	819	2629
Чугун. хоз. посуды "	3128	3915	Стамесок и долот "	42000	37000
Посуды эмалиров. "	311	540	Пил поперечных "	34000	45000
" оцин. и луж. "	884	3014	Напильников разн (дюж.)	61000	73000
Мостов. ж. д. ферм "	868	1441	Сверл спиральн. (штук)	14000	49000
Дроби "	82	115	Метчиков (комп.)	16000	21000
Товарных вагонов (штук)	30	70	Динамо машин и электромоторов (штук)	141	170
Самоваров "	238	1006	Трансформаторов "	6	52

Кроме указанных изделий, в 1923—24 г. вырабатывались: сабаны, медогонки, пилы маховые, гвозди резные, вагонетки, товарные платформы, бороны железные, разные части с.-хоз. машин, разные части динамо-машин; и электромоторные принадлежности, просорушки, соломотрясы, части оборудования мельничных поставов, капитальный ремонт паровых и прочих машин. Указанная выработка относится ко всем цензовым заводам Урала, но главная доля из них падает на государственные заводы, находящиеся в ведении или Трестов, или Промкомбинатов.

Негосударственных заводов в металлообрабатывающей промышленности имеется очень незначительное число, всего значится кооперативных 5 зав. с 163 рабоч., частных же заводов, удовлетворяющих цензу, — совсем не значится.

Техническая возможность выработки заводов металлообрабатывающей промышленности, конечно, более указанной; размер выработки зависит от спроса. Выработка 1923—24 г. указывает, что спрос начинает увеличиваться. В общем же итоге следует сказать, что металлообрабатывающая промышленность на Урале, как в довоенное время, так и в настоящее время развита слабо.

Все благоприятные условия, необходимые для ее развития на Урале, имеются в избытке.

Эти условия: богатства Урала разным железом, обладающего для поковок лучшими качествами; наличием меди; полная обеспеченность топливом

как минеральным, так и древесным; наличие достаточно приличной сети железных дорог, связывающих Урал со всеми рынками СССР; наличие двух местных крупных ярмарок, одной из них Ирбитской и вновь открытой Свердловской, имеющей общесоюзное значение; соседство с Уралом громадных сибирских рынков и целый ряд второстепенных условий (наличие строительных материалов, наличие вспомогательных материалов, в виде — песков, разных глин, графита, наличие на заводах разных браков железа, наличие серной, азотной и соляной кислот и проч.).

Указанные условия являются настолько ценными, а сосредоточие их в одном месте настолько редким, что вряд-ли в СССР найдется район, который мог бы в этом отношении конкурировать с Уралом.

Возможности металлообрабатывающей промышленности колоссальны.

До сего времени Уральская металлургическая промышленность свой фабрикат сбывает главным образом в виде сырья (чугун, разное железо, жель, сталь, проволоку и т. п.) В будущем, с развитием металлургии Юга, имеющей свой великолепный кокс, Уралу конкурировать на рынках с ним по продаже того же сырья будет трудно. Очевидно, вопрос о переработке этого сырья на месте станет сам по себе, так как сбывать на рынке вместо сырья, изделия из него будет много выгоднее, для этого лишь потребуются основательно изучить потребности и емкость рынков. Главным потребителем этих изделий будут Сибирские и С.-Азиатские рынки, к изучению которых в первую очередь и следует приступить.

Уже в настоящее время Облсовнархоз начинает обращать внимание на развитие металлургической промышленности. Из числа усиливающихся или вновь открытых производств следует отметить: производство сшивной посуды на Дыбенском заводе, производство специальной стальной проволоки для стальных банатов, на Белорецком заводе (до сих пор ввозившиеся на Урал из-за границы), производство тянутых труб (задание которых на 1924—25 г. увеличивается на 65%) и проч. более мелкие производства.

В ы п л а в к а м е д и.

Все Уральские медноплавильные заводы находятся в ведении государственного Треста „Уралмедь“.

В 1923—24 г. действовали следующие два завода: Калатинский медноплавильный завод и Н.-Кыштымский электролитный завод (частично Пышминско-Ключевской).

Калатинский завод ведет выплавку меди непосредственно из руды. Первый процесс этой выплавки — „рудная плавка“ дает штепи, с содержанием меди около 23%, второй процесс „Бesseмерование“ — дает черновую медь, и третий процесс „рафинирование“ — дает красную медь (штыковую).

Н.-Кыштымский завод производит только электролиз красной меди (Калатинской меди), для извлечения из меди металла „Доре“, содержащего золото и серебро.

После электролиза меди, катодная медь Н.-Кыштымским заводом переплавляется или в инготбарсы, или вайербарсы, в зависимости от заказов на них.

Калатинский завод в 1923—24 г. выплавил красной меди 2833 тонны. Н.-Кыштымский завод дал инготбарсов 2080 тонн и вайербарсов 73 тон. На указанных заводах в среднем за год всего было занято рабочих около 1640 человек.

Размер современной выплавки меди с предшествующими годами характеризуют следующие данные:

1913 г.	1920—21 г.	1921—22 г.	1922—23 г.	1923—24 г.	Предположено на 1924—25 г.
В т о н н а х					
2582	Не было	836	1671	2883	3573
В ц е п т а х					
100%	—	32	65	111	138

Выплавка меди в 1923—24 г. уже превышает довоенную на 11%, а в 1924—25 г. она будет превышать на 38%.

По сравнению с 1921—22 г. и 1922—23 г., этот год также дает крупное увеличение—на 243%—1921—22 г. и на 73% 1922—23 г.

В довоенное время Урал давал меди около половины (56% в 1913 г.) всей выплавки меди по России. В настоящее время вся выплавка меди по СССР сосредоточена на Урале, таким образом Урал теперь дает все 100%.

Медное дело на Урале имеет все шансы на развитие. За это говорят и солидные запасы руды, наличие топлива, наличие крупных и достаточно оборудованных заводов.

В особенности это дело обещает быть выгодным при утилизации сернистых газов, выделяющихся из медноплавильных печей.

При современной выплавке меди, указанный газ, не принося никакой пользы, уходит в воздух, тогда как он мог быть использован для получения серной кислоты.

Для иллюстрации того, какие богатства „улетают в воздух“, приведем следующие приблизительные расчеты. Уральский колчедан на одну тонну меди содержит 10 тонн серы, из которой можно получить до 30 тонн 100% серной кислоты, т.-е. в 1923—24 г. могло быть получено около 28 т. тонн серы, а из нее около 84 тыс. тонн серной кислоты.

Для справок, помещаем данные по основным заводам металлургической промышленности, характеризующие как их состояние, так и их работу в 1923—24 году. *)

*) Данные об оборудовании и его состоянии полностью заимствованы из аналогичного „Уральского Торгово-Промышленного справочника“ за 1924 год.


Заводы расположены по Трестам, в составе которых они находятся в настоящее время (на 1-е февраля 1925 г.).

Заводы Н.-Тагильского Горнозаводского округа.

Нижне-Тагильский металлургический и механический завод. Находится в 3 км. от ст. „Тагил“ Пермской жел. дор., в Тагильском округе. Основан в 1726 году.

Завод имеет основное оборудование: 3 доменных печи, 2 мартеновских, 2 кровельных стана, 3 вагранки, 1 отражательную печь, цех рельсовых скреплений, мощное оборудование механического цеха, цех для изготовления медных паровозных топок и мощную электрическую станцию, дающую энергию в город, завод и во все окрестные рудники.

В 1911 году произвел: рельсовых скреплений 9 тыс. тонн, медных паровозных топок 310 тонн и чугуна литья 2 тыс. тонн; в 1914 г. — чугуна 15 тыс. тонн, мартеновского металла 19 тыс. тонн, кровельного железа 3 тыс. тонн.



Мартеновский цех.

В старое время завод имел очень крупное значение. Во время всеобщего Уральского кризиса завод пришел в упадок, но перед войной несколько оправился и начал обновлять свое оборудование. Построил 1 новую домну, новый цех паровозных топок. Как металлургический завод, основывается на рудах горы „Высокой“. В древесном топливе ощущается недостаток.

В 1923—24 г. при работе 1 домны, 1 мартеновской печи и 3-х кровельных клетях дал: чугуна 10,4 тыс. тонн, железа кровельного 4,4 тыс. тонн, мартеновского металла 8,2 тыс. тонн.

Рабочих на 1 октября 1924 г. имелось 1635 челов. Завод включен в пятилетний план по доменному производству и по прокатке кровельного железа.

Верхне-Салдинский завод. Находится в Тагильском округе, в 2 км. от ст. В.-Салдинская, Алапаевской ветки Пермской ж. д.

Имеет: 2 мартеновских печи, 3 сортовых стана, 1 вагранку. Оборудован хорошо.

В 1913 году произвел мартеновского металла 25 тыс. тонн, сортового железа 7 тыс. тонн, железа для креплений 7 тыс. тонн. Оборудован на среднее и мелко-сортовое железо. Работает на чугуна Н.-Тагила и Н.-Салды. Топливом обеспечен.

В 1923—24 г. при работе 2 мартеновских печей и 2 сортовых станов дал: мартеновского металла 19,1 тыс. тонн, железа сортового 8,4 тыс. тонн. Рабочих на 1 октября 1924 г. имелось 1046 человек. Завод включен в пятилетний план.

Нижне-Салдинский чугуно-плавильный и железоделательный завод. Расположен в 2-х килом. от ст. „Н. Салда“, Алапаевской ветки, Пермской жел. дор., Тагильского округа. Основан в 1762 году. Имеет домен—6, мартен—1, Бессимеровских конверторов 2, рельсопрокатный стан 1. Оборудован хорошо, за исключением 3-х домен, которые разрушены.

В 1914 г. было выплавлено чугуна—44 тыс. тонн и в 1916 г.—53 тыс. тонн, Бессимеровских слитков в 1913 г.—38 тыс. тонн, сортового железа разного в 1913 г. было выработано 7 тыс. тонн, рельс в том же году—39 тыс. тонн, железа для креплений в 1913 г.—8 тыс. тонн. Рабочих в 1911 году было 1953 человека.

В 1923—24 г. при работе 1 доменной печи и 1 рельсопрокатного стана дал: 7,08 тыс. тонн чугуна и 1,23 тыс. тонн рельс. Рабочих на 1 октября 1924 г. числилось 615 человек.

Заводы *Антоновский* и *Черноисточинский*, расположенные по Н.-Тагильской узкоколейке Тагильского округа, в настоящее время сильно устарели и не работают. Раньше катали котельное железо (имея по 1 стану) на привозной сугутке.

Нижне-Туринский железоделательный завод и *Серебрянский* железоделательный завод тоже в настоящее время сильно устарели, консервированы и едва-ли при современном положении заводов возродятся.

Верхне-Туринский металлургический завод находится в 4 килом. от ст. „Верхняя“ Богословской жел. дор. Тагильского округа. Имеет доменных печей 3, вагранки 2 и отражательных печей 2. В настоящее время действует и производит разное фасонное чугунное литье—в 1923—24 г. дал литья—0,1 тыс. тонн. Рабочих на 1 октября 1924 г. числилось 109 чел.

Кушвинский завод. Расположен в 2 кл. от ст. „Гороблагодатская“ горнозаводской линии, Пермской жел. дор. Имеет 4 доменных печи и 3 мартеновских. Оборудование исправно.

В 1913 году произвел: чугуна 27,4 тыс. тонн, мартеновских слитков—34 тыс. тонн. Рабочих было в 1911 г.—2925 человек.

В 1923—34 году при 1 доменной печи и 1 мартеновской произвел: чугуна—7,54 тыс. тонн. и мартеновских слитков—4,80 тыс. тонн. Руду имеет с соседней горы „Благодать“, топлива древесного в обрез и требуется

его экономить. Рабочей силы достаточно—на 1 октября 1924 года числилось 147 человек. Завод включен в пятилетний план по выплавке чугуна.

Заводы Надеждинского Промкомбината.

Надеждинский металлургический завод. Основан в 1895 году, находится при ст. „Надеждинск“ Богословской ветки Пермской жел. дор. Завод имеет основное оборудование: доменных печей 8, мартеновских печей 9, сортовых станков 3, рельсовых 1, кровельных 18, вагранок 2, отражательных печей 1. Все оборудование завода по своей мощности и размаху исключительное на Урале. Подача руды и топлива на домны производится по воздушной электрической жел. дор. Доменные печи мощные, совершенной конструкции. Доменный газ используется в 4 крупных газовых двигателях, общей мощностью в 4100 лощ. сил. Завод может катать крупные балки, тяжелые рельсы, средние и мелкие сорта железа, профальное, обручное и проч. железо. Кроме того, завод имеет хорошее оборудование для прокатки кровельного железа. Оборудование завода современное и хорошо сохранилось.

Одна из домн завода занята выплавкой ферро-марганца для мартеновских печей всех Уральских заводов.

Древесного топлива на полную производительность не хватает, но обеспечить им завод легко доставкой такового из соседних дач. Каменный уголь получает из копи своего района.

В 1913 году завод произвел чугуна 170 тыс. тонн, мартеновских слитков в 1914 году—167 тыс. тонн, сортового балочного железа и рельс в 1914 г.—83 тыс. тонн, кровельного железа в том же году—15 тыс. тонн. Рабочих было в 1911 году—34950 человек.

В 1923—24 г. действовало: доменных печей 2, мартеновских 6, прокатных станков: кровельных 7, клетей и сортовых—2, 1 стан рельсовый. Чугуна произвел в 1923—24 г. 65,34 тыс. тонн, мартеновских слитков 79,46 тыс. тонн, рельс 1 сорта—12,47 тыс. тонн, рельс II сорта—2,70 тыс. тонн, рельс широк.—11,54 тыс. тонн, железа сортового—1,93 тыс. тонн и железа кровельного—15,13 тыс. тонн. Рабочих на 1 октября 1924 г. было 7113 человек.

Сосьвенский завод расположен на р. Сосьве в 85 килом. от Верхотурья. Имеет оборудование: 1 домну, 1 мартен и 1 вагранку. В настоящее время, ввиду близости Надеждинского завода, потерял значение металлургического и начал производить сел.-хоз. машины и орудия, чугунную посуду и пр.

В 1923—24 г. произвел: топоров—10 тыс. штук, ж.-д. подкладок—5 тыс. скат., кайл 2 тыс. шт., болтов, гаек—0,05 тыс. тонн. Топливом, сырьем и рабочей силой обеспечен—на 1 октября 1924 г. числилось рабочих 350 человек. В пятилетний план завод не включен.

Заводы Алапаевского горного округа.

Алапаевский металлургический завод. Основан в 1707 году, находится в 1,5 км. от ст. „Алапаевск“. Имеет основное оборудование: доменных печей 3, мартеновских 3, сортовых станков 4, кровельных 4, 1 су-

туночный, вагранок 1, отражательных печей 2. Оборудование исправное, за исключением 2-х доменных печей, требующих основательного ремонта.

В 1913 г. произвел чугуна—36 тыс. тонн, мартеновских слитков в том же году—38 тыс. тонн. Кровельного железа в 1913 г.—8 тыс. тонн, чугуна в 1911 г.—2 тыс. тонн. Рабочих в 1911 году было—1760 человек. В 1923—24 г. на заводе работали: 1 доменная печь, 2 мартеновских, кровельных клетей 3, сортовых 2.

Производительность 1923—24 г.: чугуна—15,08 тыс. тонн, отливок домен.—0,85 тыс. тонн, мартеновские слитки—15,13 тыс. тонн, мартеновские отливки—0,36 тыс. тонн, железо листовое—4,66 тыс. тонн, железо сортовое—0,97 тыс. тонн, железо лопатное—0,16 тыс. тонн.

Рабочих на 1 октября 1924 г. имел 1639 человек.

Завод работает на рудах своего района и имеет их огромные запасы. Топливом древесным обеспечен, даже имеется избыток, каменный уголь из соседних Егоршинских копей. Связан узкоколейкой, а потому вопрос снабжения топливом облегчается. Будущее завода очень хорошее. Включен в пятилетний план.

Верхне-Сипячихинский металлургический завод. Находится в 14 км. от ст. „Алапаевск“ и имеет 1 домну, 1 мартен и 4 кровельных стана. Прокатные устройства устарели. Работал на руде Алапаевского месторождения. Топлива имеется избыток. Не включен в пятилетний план ввиду того, что не имеет стана для прокатки сутунки, что вызывает излишние перевозки материалов.

В 1914 г. чугуна произвел—21 т. тонн, слитков мартеновских в 1915 г.—20 т. тонн, кровельного железа в 1913 г. 8 т. тонн.

В настоящее время завод не работает. Рабочих числится 28 человек.

Нейво-Шайтанский завод расположен в 36 км. от ст. „Алапаевск“, соединен узко-колейной жел. дорогой. Имеет: 1 доменную печь, 5 кровельных станов и 1 вагранку. Доменная печь устарела и не работает. Кровельные станы исправные.

Произвел чугуна в 1913 г.—13 т. тонн, кровельного железа в 1913 г.—6,8 т. тонн. В 1911 г. было рабочих 466 человек.

В 1923—24 г., при 3 кровельных клетях выработал кровельного железа—4,74 т. тонн. На 1 октября 1924 г. числилось 244 человека рабочих. Включен в пятилетний план по прокатке кровельного железа.

Заводы Свердловского Горнометаллургического треста.

Верх Исетский механический и металлургический завод. Основан в 1725 г. Находится в 3 км. от ст. „Свердловск I“, Пермской жел. дор. и соединен широкой колеей. Имеет оборудование: мартеновских печей 3, сортовых станов 1, кровельных 10, вагранок 2, отражательных печей 1, механический цех и пр. Оборудование в большинстве случаев современное и сохранилось. В особенности хорошо оборудовано производство кровельного железа.

В 1914 г. произвел мартеновских слитков 37 т. тонн, кровельного железа в 1913 г.—23 т. тонн, чугуна и разных изделий в 1911 г.—1,3 т. тонн. Рабочих было в 1911 г.—990 человек.

В 1923—24 г. при работе 1 мартена и 4 кровельных клетей произвел: мартеновских слитков—17,95 т. тонн, железа лопат—0,03 т. тонн, железа кровельного—12,11 т. тонн, железа паров.—0,44 т. тонн, авио-стали—0,01, железа динамного—0,13 т. тонн, железа обручного—0,12 т. тонн.

Следует отметить прокатку этим заводом динамного железа для электрических машин. Несмотря на новизну и трудность производства, завод добился прекрасных результатов. Магнитная кривая В. Исетского железа лежит между самыми лучшими рыночными сортами динамного железа Германии и прекрасно может работать в динамо-машинах. Завод работает на привозном чугуне. Дровесины крайний недостаток, усугубляется большой потребностью в ней города. В пятилетний план включен.

Билимбаевский завод. Основан 1731 г. Находится в 3 км. от ст. „Билимбай“, Пермск. ж. д. Имеет 1 доменную печь, вполне исправную, с производительностью 10 тыс. тонн.

Завод выплавил чугуна в 1914 г.—10,6 т. тонн с 717 рабочими.

В 1923—24 г. выплавил чугуна 7,69 т. тонн.

Рабочих на 1-е октября 1924 г. считалось 233 человека. Запас дровесины ограничен. Включен в пятилетний план.

Верхне-Сергинский завод. Основан в 1743 г. Находится в 18 км. от ст. „В. Серги“, Пермской ж. д. Имеет основного оборудования: доменную печь 1, мартеновскую 1, сортовых станов 2, волочильный цех, гвоздарный цех.

Произвел чугуна в 1914 г.—10,2 т. тонн, мартеновских слитков в 1914 г.—9 т. тонн, сортового железа в 1914 г.—8,5 т. тонн, проволоки в 1911 г. 1,5 т. тонн и гвоздей 800 тонн. Рабочих в 1911 г. было 980 человек.

В 1923—24 г. произвел проволоки тянутой—4,54 т. тонн и гвоздей проволочных—2,95 т. тонн. Дровесины недостаток, поэтому завод утратил металлургическое значение и работает, как проволочный и гвоздарный.

Атигский завод. Расположен в 2 км. от ст. „Атиг“, Пермск. ж. д., Свердловского округа. Имеет оборудованный цех тянутой проволоки и гвоздарный.

Произвел в 1911 г. тянутой проволоки 700 тонн и гвоздей —2,6 т. тонн. Рабочих в 1911 г. было 111 человек.

Сведения за 1923—24 г. (число рабочих и производительность) даны вместе с Верхне-Сергинским заводом (см. В. Сергинский завод 1923—24 г.).

Нижне-Сергинский завод расположен в 4 км. от станции того же названия, Пермской ж. д. и имеет 1 вполне исправную доменную печь.

Выработал чугуна в 1914 г.—12 т. тонн. В 1911 г. было рабочих 1222 человека.

В 1923—24 г. при работе 1 доменной печи, 1 мартеновской печи и 1 стана листового, выработал чугуна—10,98 т. тонн, мартеновских слитков —9,05 т. тонн, мартеновских отливок—0,18 т. тонн, сутунка—4,18 т. тонн,

железа котельного—3,07 т. тонн. Рабочих на 1 октября 1924 г. было 611 человек. Дровесиной и рабочими обеспечен. Включен в пятилетний план.

Верхне-Уфалейский металлургический завод. Основан в 1765 г. Находится при ст. „Уфалей“, Пермской ж. д. Имеет оборудование: доменную печь 1, кровельных станов 5, отражательную печь 1. Оборудование исправно.

Завод произвел чугуна в 1913 г.—9,9 т. тонн, кровельного железа в 1913 г. 7 т. тонн. Рабочих в 1911 г. было 740 человек.

В 1923—24 г. при работе доменной печи, 5 кровельных клетей—завод произвел (сведения даны совместно с Нижне Уфалейским заводом): чугуна—8,11 т. тонн, чугунных отливок—0,82 т. тонн, мартеновских слитков—7,74 т. тонн, мартеновских отливок—0,13 т. тонн, железа кровельного—10 т. тонн. Рабочих на 1 октября 1923 г. числилось—1887 человек. Запас дровесиной ограничен. В настоящее время работает совместно с Н.-Уфалейским заводом. В пятилетний план включен по выплавке чугуна и прокатке кровельного железа.

Нижне-Уфалейский металлургический завод. Основан в 1818 г. Находится при ст. „Уфалей“, Пермской ж. д. Имеет оборудование: 1 доменную печь, 2 мартеновских, 1 сортовой и 4 кровельных стана. Оборудование хотя и требует ремонта, но, за исключением домны, работает.

Завод дал чугуна в 1913 г.—6,5 т. тонн, мартеновских слитков—в 1914 г.—17 т. тонн, кровельного железа в 1913 г.—6,5 т. тонн. В 1911 г. число рабочих было 1491 человек.

В 1923—24 г. действовала 1 мартеновская печь (выраб. см. В.-Уфал.). Включен в пятилетний план по мартеновскому производству.

Первый Уральский завод цельнотянутых труб (Шайтанский) Основан в 1730 г. Находится в 3 км. от ст. „Хромпик“, Пермской ж. д. Имеет мартеновскую печь 1, сортовой стан 1, трубопрокатный 1, вагранку 1. Завод переоборудован в 1920 г., когда у него было ликвидировано доменное производство, а прокатка была приспособлена к производству труб.

Произвел, кроме чугуна, мартеновских слитков в 1914 г.—8,5 т. тонн. Рабочих в 1911 г. было 1265 человек.

В 1923—24 г. работали: 1 мартеновская печь, 1 стан трубопрокатный, 3 стана холодной протяжки. Произвел: мартеновских слитков—6,87 т. тонн, трубы цельнотянутые—0,66 т. тонн. Число рабочих на 1-е октября 1924 г.—835 человек. Включен в пятилетний план по прокатке труб и мартеновскому производству.

Ревдинский металлургический завод. Основан в 1732 г. Находится при ст. „Ревда“ Пермской ж. д. Имеет: 2 доменных печи, 1 мартеновскую, 1 сортовой стан, 1 вагранку, современный проволочно-сортовой стан большой производительности. Завод произвел чугуна в 1913 г.—11 т. тонн, мартеновских слитков в 1914 г.—13 т. тонн, сортового железа в 1914 г.—10 т. тонн. Работал на привозной руде до 70%. Рабочих в 1911 г. было 3295 человек.

В 1923—24 г. работали: 1 мартеновская печь и 5 кровельных клетей. Произвел: мартеновских слитков—14,40 т. тонн, мартеновских отливок—0,33 т. тонн, железа сортового—0,03 т. тонн, проволоки катанной—


13,75 т. тонн. Рабочих на 1 октября 1924 г. — 1368. В настоящее время завод работает на привозном чугуна. Топлива в обрез, потому домна не работает. Включен в пятилетний план.

Бисертский металлургический завод. Основан в 1762 г., находится в 3,5 км. от ст. „Бисертский завод“. Имеет оборудование: доменную печь 1, мартеновскую 1, сортовой стан 1, вагранок 2. Произвел чугуна в 1913 г. — 10 т. тонн. Руда до 70% привозная. Дровесиной завод обеспечен. Рабочих в 1911 г. было 1132 человека.

В 1923—24 г. произвел чугуна — 5,26 т. тонн. Рабочих на 1 октября 1924 г. — 266 человек. Включен в пятилетний план по выплавке чугуна.

Сысертский металлургический завод. Основан в 1732 г., находится в 37 км. от ст. „Мраморская“ Пермской ж. д. Имеет оборудование: доменных печей 2, мартеновских 1, сортовых станок 2, вагранок 2, отражательную печь 1. Рудой и топливом завод обеспечен в своей даче.

В 1923—24 г. произвел чугуна переделного — 5,34 тыс. тонн. Число рабочих на 1 октября 1924 г. 98 человек.



Завод „Металлист“.

Михайловский механический завод. Находится в 8 км. от ст. „Михайловская“ Пермской жел. дор. Основное оборудование: кровельных станок — 8 и отражательная печь 1. Оборудование устарелое. Завод обеспечен рабочими и дровесиной. Производительность в 5 тыс. тонн. В 1923—24 г. произведено чугуна литья — 0,02 т. тонн. Рабочих на 1 октября 1924 г. 15 чел.

В пятилетний план включен.

Старо-уткинский завод. Расположен в 6 км. от ст. „Уткинский завод“ Пермской жел. дор., имеет 1 домну. Завод дал чугуна 12 тыс. тонн в 1911 г. и 11 тыс. тонн в 1914 г. Работал частично на местной и до

80% на привозной руде. Топлива в обрез. Имел рабочих 1352 человека. В настоящее время завод не работает.

Северо-Полевской завод. Основан в 1735 г. Находится в Свердловском округе, в 15 км. от ст. „Мраморская“ Пермской жел. дор. Имеет оборудования: доменных печей 2, мартеновских 2, сортовых станков 9, вагранку 1, отражательную печь 1.

Производство катаной проволоки, гвоздей, шурупов. Рудой и древесиной обеспечен в своей даче. Состоит на консервации, вследствие отсутствия жел.-дор. под'ездных путей.

Режевский завод. Основан в 1754 г. Находится в Свердловском округе, в 1,5 км. от ст. „Реж“ Пермской жел. дор. и имеет 2 домны. Произвел чугуна в 1914 г.—10,3 тыс. тонн. Древесиной не обеспечен. Бездействует. Рабочих было 437 человек.

Каслинский завод. Находится в Свердловском округе, в 26 км. от ст. „Маук“ Пермской жел. дор. Имеет вагранок 4. Оборудование устарелое. Завод знаменит своим художественным литьем. В настоящее время работает. Произвел художественного и промышленного литья в 1911 г.—3,6 тыс. тонн. Рабочих в 1911 г. было 2008 чел. (из них куренных 897 ч.).

В 1923—24 г. произвел чугунного литья—3,44 т. тонн. Рабочих на 1 октября 1924 г. было 1306 человек. Работает на древесном топливе и на коксе. Крупным недостатком завода является удаленность от жел.-дор. магистрали и отсутствие под'ездной жел.-дор. ветки. Включен в пятилетний план.

Машино-строительный и чугунно-литейный завод „Металлист“. Находится в г. Свердловске. Вырабатывает: паровые машины, паровые котлы, локомотивы, различные металлообрабатывающие станки, всевозможные другие механизмы и инструменты и, кроме того, производит всевозможный ремонт.

В 1923—24 г. было произведено: чугунного литья—0 25 т. тонн, механических изделий—0,26 т. тонн, котельных изделий—0,07 т. тонн. Рабочих на 1 октября 1924 г. было 203 человека. Включен в пятилетний план.

Завод „*Сталькан*“. Основан в 1912 г. Находится в г. Свердловске. Вполне современно оборудован и изготавливает стальные канаты для самых разнообразных надобностей.

В 1923—24 г. дал: стальных канатов—2,33 т. тонн. Рабочих на 1 октября 1924 г. было 46 человек. Включен в пятилетний план.

Каменский завод. Основан в 1786 г. Находится в Свердловском округе в 2 км. от ст. „Синарская“ Пермской жел. дор. Имеет 1 доменную печь, 3 вагранки. Руды с Синарского месторождения огромные запасы. Древесины мало. Завод находится на консервации.

Нязе-Петровский завод предположен к ликвидации.

Заводы Уралтекстиля.

Механический и чугунно-литейный завод „Машиностроитель“. Находится в г. Свердловске. Оборудованы механический и литейный цеха. Производит разного рода машины, станки, запасные части и проч. Обслуживает главным образом нужды своего треста.

В 1923—24 г. произвел медного литья—0,001 т. тонн, чугунного литья—0,11 т. тонн. Число рабочих на 1 октября 1924 г.—153 человека.

Заводы Прикамского металлургического округа.

Майковский чугунно-плавильный и железоделательный завод. Находится в В.-Камском округе в 18 килом. от пристани Усть-Пожва на р. Каме. Завод имеет основное оборудование: 1 доменную печь, 1 мартеновскую печь, 1 сутуночный стан, 4 кровельных стана, 1 вагранку, 1 отражательную печь. В 1915 г. доменный цех современно оборудован. В довоенное время получал руду из Н.-Тагила с перегрузкой с ж. д. на водный путь и с Вишеро-Колвинского района сплавом по рекам. Завод топливом обеспечен.

В 1913 году при 1.366 чел. рабочих произвел чугуна 6,2 т. тонн и чугунного литья 0,5 т. тонн. В ближайшем будущем завод значения иметь не будет.

В 1923—24 году дал чугуна переделн. 11,46 т. тонн. Рабочих на 1 октября 1924 г. имелось 442 чел.

Пожевской металлургический завод находится в В.-Камском округе, в 6 кил. от пристани „Усть-Пожва“ на р. Каме и в 67 кил. от ст. „Солеварни“. Основан в 1773 г. Завод имеет основное оборудование: 1 мартеновскую печь, 2 сутуночных стана, 6 кровельных клеток, 1 вагранку и 1 отражательную печь, оборудование штамповочного цеха топоров и лопат и цеха сшивной посуды.

В 1911 г. произвел мартеновских слитков 8 т. тонн, сутунки, чугунного литья и кровельного железа 5,7 т. тонн, штамповочных лопат 246 тонн, сшивной посуды 0,8 т. тонн, шайбы, огнеупорный кирпич и проч. Оборудование устарелое и годны для работы только мартеновский и лопатный цех. Работал на привозном чугуне из Кизела и др. заводов. Древесным топливом обеспечен из своей дачи, каменным углем с Кизелкопей, а нефтью — доставляемой по р. Каме. Пути сообщения открыты только летом по Каме и ее притокам, консервирован с 1 октября 1922 г.

Добрянский железоделательный завод. Расположен на р. Каме в 3 км. от пристани „Добрянка“, в 39 км. от ст. Левшино. Основан в 1752 г. Находится в Пермском округе.

Основное оборудование: 2 мартеновских печи, 1 сортовой стан, 1 листовой стан (котельного железа), 10 кровельных станов, 3 вагранки, 2 отражательных печи, и печи для обжига огнеупорного кирпича. В 1913 г. произвел: мартеновских слитков 26,5 т. тонн, кровельного железа 15 т. тонн, железа котельного 4,8 т. тонн. В 1911 г. рабочих 4850 чел. (в том числе куренных 2965 чел.). В 1923—24 г. при работе 1 кровельной клетки произвел кровельного железа 1,08 т. тонн, котельного жел. 0,46 т. тонн. Рабочих на 1 октября 1924 г. 38 человек.

Полазнинский чугунно-литейный завод. Находится в 2 килом. от пристани „Полазна“ на р. Каме и в 21 килом. от ст. Левшино Перм. ж. д. в Пермском округе. Основан в 1797 г. Основное оборудование: 2 кровельных стана, 1 вагранка, 1 пудлинговая печь. В 1911 году при 592 чел.

работях работал как чугунно-литейный. В 1923—24 г. дал: чугунного литья 0,07 т. тонн. Рабочих на 1 октября 1924 г. 99 чел.

Чермозский железоделательный завод. Находится в 4 килом. от пристани „Усть-Чермоз“ на правом берегу р. Камы, в 85 км. от ст. „Левшино“ Перм. ж. д. в Пермском округе.

Основное оборудование: 2 мартеновских печи, 1 сутуночн. стан, 14 кровельн. станков, 2 вагранки, 1 отражательная печь, 1 электростанция. Имеется хорошо оборудованный цех огнеупорных изделий. Произвел в 1914 г. при 2733 чел. рабочих чугунного литья 1,7 т. тонн и других изделий 0,2 т. тонн. В 1914 г. — мартеновских слитков 34,8 т. тонн, кровельного железа 26 т. тонн. Оборудование завода хорошее. За 1922—23 г. его 26-тонный мартен дал хорошие технические результаты, а прокатки кровельного железа оказались наиболее дешевыми в округе. Дровесиной завод обеспечен из своей дачи. Доставка сплавом. Торф добывается с болот в непосредственной близости от завода. Большой недостаток в сырье. Завод всегда работал на привозном чугуне.

В 1923—24 г. при работе 1 мартеновской печи, 3 кровельных станках дал: мартеновских слитков 11,8 т. тонн, кровельного железа 8 т. тонн, гвоздарной сутунки и заготовки 0,21 т. тонн. Рабочих на 1 октября 1924 г. 1141 человек.

Юго-Камский железоделательный завод. Находится в 14 км. от пристани „Юго-Камский завод“ на р. Каме и в 57 км. от г. Перми в Пермском округе. Основан в 1746 г.

Имеет основное оборудование: 1 мартеновскую печь, 2 сортовых стана, 2 кровельных, 1 вагранку, 2 отражательных печи. Под'ездные жел.-дор. пути отсутствуют; оборудование устарелое. Механическое и литейное оборудование исправные.

Рабочих в 1911 г. было 800 челов. и произвели проволоки тянутой 1,6 т. тонн, гвоздей 1 т. тонн, молотилок 12 т. штук. В 1914 году произвел слитков мартеновских 12 т. тонн, сортового железа 8 т. тонн, кровельного 12,2 т. тонн. В 1923—24 г. дал: медного литья 0,03 т. тонн, проволоки катанной 0,1 т. тонн, тянутой 0,02 т. тонн. Рабочих на 1-е октября 1924 г. 109 челов.


Воткинский машиностроительный завод находится в Сарапульском округе при ст. „Воткинской“ Казанбургской жел. дор. и при судоходной пристани на р. Сиве.

Имеет основное оборудование; 3 мартеновских печи, 4 сортовых стана, 1 листовой стан, 2 кровельных, 4 вагранки, 2 отражательных печи и мощное оборудование кузнечно-котельного и механического цехов. В 1911 году произвел мартеновских слитков 16,5 т. тонн, сортового железа 10 т. тонн, котельного железа 3 тысячи тонн, чугунного литья 1,3 тысячи тонн, жел.-дор. мостов 4 т. тонн, сел.-хоз. машин 0,2 т. тонн, жел.-дор. скреплений 6,5 т. тонн и 17 новых паровозов и 9 новых речных судов. 2 ноября 1922 года консервирован и вряд ли возродится, не имея вблизи ни рудной, ни топливной базы.

Заводы Пермского горнозаводского треста.

Лысьвенский металлургический и механический завод находится в Пермском округе, при ст. „Лысьва“ Зап.-Уральск. ж. д. Основан в 1785 г.

Имеет основное оборудование: 3 мартеновских печи, 1 сортовой стан, 1 сутуночный, 4 кровельных, 13 жестепрокатных, 6 жестеотделочных, хорошо оборудованный цех цельнотянутой посуды, оцинкованной и эмалированной, вновь оборудовано производство шанцевого инструмента и проч. Хорошая электрическая станция, 2 вагранки, 1 отражательная печь, цех огнеупорных изделий. Переоборудован недавно. Завод работает на привозном чугуна с Теплогорского, Пашийского и Чусовского заводов. Топливом обеспечен.



Электрический цех Лысьвенского завода.

В 1911 году при 4658 рабочих произвел: жести разной 24 т. тонн, посуды разной 100,5 т. тонн. В 1914 году дал: мартеновских слитков 56 т. тонн, кровельного железа 13 т. тонн, жести грубой 28 т. тонн. В 1923—24 г., при работе 2 мартеновских печей, 4 кровельных клетей и 6 клетей для жести, 1 стана сутуночного, дал: мартеновских слитков 28,13 т. тонн, кровельного железа 9,84 т. тонн, черной жести 0,97 т. тонн, луженой жести 4,23 т. тонн, оцинкованного железа 4,15 т. тонн и сутунки 0,59 т. тонн. Рабочих на 1 октября 1924 г. 4258. Включен в пятилетний план.

Чусовской железоделательный завод. Находится в Пермском округе, при ст. „Чусовая“ Перм. ж. д.

Имеет оборудование: 2 доменных печи, 4 мартеновских, 3 сортовых стана, 1 листовой, 3 вагранки, кузнечный и штамповочный цеха, полное оборудование для производства железных конструкций, цех огнеупорных изделий. Оборудование доменного цеха устарело. Остальные цеха в порядке.

Древесинной завод обеспечен из своей дачи, доставляемой сплавом. Рудой снабжался преимущественно с местных рудников и отчасти привозной из Н.-Тагила. Завод имеет выгодное расположение при крупной жел.-дор. станции на сплавной реке Чусовой и в непосредственной близости к Кизелкопам.

В 1914 году произвел чугуна 23 т. тонн, мартеновских слитков 80 т. тонн, сортового железа 27 т. тонн, катанной проволоки 0,23 т. тонн. Рабочих было в 1911 г. 2356 чел. В 1923—24 году при работе 1 доменной печи, 1 мартеновской, 2 сортовых станах и 1 листовом дал: чугуна 9,29 т. тонн, мартеновских слитков 20,07 т. тонн, листового железа 2,13 т. тонн, сортового железа 4,7 тонн, котельного 0,84 т. тонн, болванки 0,35 т. тонн, мостовых ферм 0,93 т. тонн, конструкций 0,48 т. тонн. Рабочих на 1 октября 1924 г. 2256 человек. Включен в 5 летн. план.

Теплогорский чугуноплавильный завод. Находится в Пермском округе близ ст. „Теплая Гора“ Пермской жел. дор. Основан в 1882 году. Имеет 1 доменную печь, хотя и старую, но хорошей конструкции. В 1911 году при 210 чел. рабочих дал: чугуна 13 т. тонн. В 1923—24 г. дал: чугуна 15,44 т. тонн. Включен в пятилетний план.

Нытвенский железоделательный завод. Находится в Пермском округе в 7 килом. от пристани „Нытва“ и соединен ширококолейной веткой с Пермской жел. дор. Основан в 1756 г. Основное оборудование: 10 кровельных станков, 1 вагранка, 1 отражательная печь, оборудование для плужного производства. Оборудование новое. В 1914 г. произвел: кровельного железа 18 т. тонн. В 1911 году плугов 12 т. шт. В 1923—24 г. при 2 кровельных клетях дал: кровельного железа 4,45 т. тонн. Рабочих на 1 октября 1924 г. 387 чел. Древесным топливом не обеспечен и оборудован на нефти, которую получает по Каме. Сутунка привозная с Чусовского завода. В пятилетний план включен.

Пашийский чугуноплавильный завод. Находится в Пермском округе в 8 кил. от ст. „Пашия“ Горнозаводской линии Пермской жел. дор. Имеет 4 доменных печи. Завод построен для переработки руды Зыковского и Сергинского рудников. Имеет подездные пути. Оборудование доменного цеха хорошее. В 1914 году завод дал: 33,7 т. тонн. Рабочих в 1911 г. было 456 чел. В 1923—24 году при 1 доменной печи дал 11,95 т. тонн. Рабочих на 1 октября 113 чел. В пятилетний план включен.


Бисерский чугуноплавильный завод и *Кусье-Александровский* чугуноплавильный завод. Находятся в Пермском округе. Оба завода основаны в XVIII столетии и требуют капитального ремонта. Имеют по одной доменной печи. В 1911 г. дали 8,1 т. тонн чугуна, а в 1914 г. 31 т. тонн. Заводы работали частью на местных рудах, частью на привозных, более богатых рудах. Топливом обеспечены. В настоящее время заводы не работают, предназначены к ликвидации.

Заводы Симского горного округа.

Аша-Балашевский чугуноплавильный завод. Находится в Златоустовском округе, близ ст. „Аша-Балашевская“ Самаро-Златоустовск. жел. дор. Имеет оборудование: 2 доменных печи, 3 мартеновских. Оборудование совре-

менное, хотя и сильно поношенное. В 1914 году произвел: чугуна 34 т. тонн, мартеновских слитков 34 т. тонн. Имел рабочих в 1911 г.—1824 чел. В 1923—24 г. при работе доменной печи и 2-х мартеновских дал: чугуна разного 17,31 т. тонн, отливок из домен 0,23 т. тонн, мартеновских слитков 12,25 т. тонн, слитков железных 9,72 т. тонн. Включен в пятилетний план.

Миньярский железоделательный завод. Находится в Златоустовском округе в 3 километр. от ст. „Миньяр“ Самаро-Златоустовской жел. дор. Оборудование: 4 сортовых стана и кровельное—сильно изношено. Может катать железо и сталь всех сортов. Дровесины для потребности завода достаточно; работает на привозной болванке. В 1914 году произвел сортового железа 22 т. тонн. Рабочих в 1911 г. было 1288 чел. В 1923—24 г. при 3 сортовых станах завод дал: железа сортового 16,85 т. тонн. Завод в пятилетний план включен.



Симский сельскохозяйственный машино-строительный завод. Находится в Златоустовском округе, в 9 килом. от ст. „Симская“ Самаро-Златоустовской жел. дор. Раньше имел одну домну, 1 вагранку, 1 отражательную печь. В настоящее время за недостатком топлива и устарелостью конструкции, значение металлургического потерял и перешел на изготовление сел.-хоз. машин в небольшом масштабе, используя литейную и механический цех. В 1923—24 г. произвел: чугунного литья 0,23 т. тонн. В пятилетний план не включен.

Заводы Южно-Уральского металлургического треста.

Саткинский чугуно-плавильный завод. Находится в Златоустовском округе, при ст. „Сатка“ Самаро-Златоустовской жел. дор. Основан в 1811 г.

Имеет оборудование: 2 доменных печи. Оборудован современно. В 1913 году выплавил чугуна 38 т. тонн. В 1911 году было рабочих 1883 чел. (из них куренных 1087 чел.). В 1923—24 году при работе 1-й доменной печи дал: чугуна штыкового 19 т. тонн, доменных чугуновых отливок 0,10 т. тонн.

Катав-Ивановский металлургический и цементный завод. Находится в Златоустовском округе при ст. „Катав-Ивановская“ Самаро-Златоустовской жел. дор., соединен широкой колеей. Имеет 2 доменных печи, 1 мартеновскую, 1 вагранку, цементный завод частично современно переоборудован. В 1923—24 году при работе одной доменной печи дал: чугуна 1,5 т. тонн, цементу выпущено 46 т. бочек. В пятилетний план включен по выплавке чугуна.

Усть-Катавский вагоно-строительный завод. Находится в Златоустовском округе, полустанок „Пост-Завод“ Самаро-Златоустовской жел. дор. Имеет 2 сортовых стана, 2 вагранки, кузнечный, механический и проч. цеха для производства вагонов и запасных частей паровозов. Годовая производительность 1800 новых товарных вагонов. В 1923—24 г. завод дал 1,9 т. тонн сортового железа, 70 штук вагонов и 13 шт. платформ. В пятилетний план включен.

Златоустовский чугуно и стали-литейный завод. Находится в Златоустовском округе в 6 км. от ст. „Златоуст“, Самаро-Златоустовской жел. дор. Основное оборудование: 2 доменных печи, 6 мартеновских, 2 сортовых стана, 1 листовая, 2 вагранки, 1 отражательную печь, кузнечно-молотовой, инструментальный, механический цеха, электростанция и проч. Прокатная фабрика—новая, закончена переоборудованием в 1923 г., с производительностью в 73 тыс. тонн сортового железа. Все оборудование современно. В 1913 г. произвел: чугуна 39 т. тонн, мартеновских слитков 18 т. тонн, сортового железа 1,5 т. тонн, чугунолития 1 т. тонн, котельного железа 200 т. тонн, шанцевого инструмента 91 тонну. Рудой завод пользуется с Бакальского месторождения. Дровесины на полную производительность не хватает. Ввозит кокс, каменный уголь и нефть. Рабочих в 1911 году было 5843 чел. (из них 985 куренных). В 1923—24 г. при 2 мартеновских печах, 2 сортовых станах и 1 листовом, завод дал: мартеновского металла 13,61 тыс. тонн, сортового железа 7,75 т. тонн, топоров 351 т. штук, лопат 161 т. шт., ножей сенокосных 272 т. шт., вкладышей 114 т. шт., кроме того, изготовлялись: ножи столовые и вилки, столярный и слесарный инструмент. Рабочих на 1 октября 1924 г. — 5423 ч. В пятилетний план включен по всем производствам.

Белорецкий металлургический завод. Находится в Башреспублике, на Белорецкой узко-колейной жел. дор. в 140 км. от главной магистрали. Имеет 2 доменных печи, 4 мартеновских, 2 сортовых стана, 1 вагранку и 1 отражательную печь. Хорошо оборудовано производство тянутой и катанной проволоки, имеется быстроходный стан с производительностью 25 т. тонн катанной проволоки. Завод переоборудован во время войны и имеет хорошо сохранившееся оборудование. Руду имеет с Артинского месторождения и с горы Магнитной. Дровесиной полностью из своей дачи не обеспечен, но может заимствовать из соседних дач. Наибольшая производительность

была в 1916 г., когда завод дал чугуна 21,5 т. тонн, мартеновских слитков 57,2 т. тонн, сортового железа 5 т. тонн, проволоки катанной 23 тыс. тонн и тянутой 19 т. тонн, гвоздей 13 т. тонн. В 1923—24 году при 2 мартеновских печах, 2 прокатных станах дал: мартеновских слитков 29,02 т. тонн, сортового железа 12,0 т. тонн, рельс 1,9 т. тонн, проволоки тянутой 8,64 т. тонн, гвоздей 4,53 т. тонн. Рабочих на 1 октября 1924 г.—3101 чел. Завод включен в пятилетний план по мартеновскому, сортовому и гвоздарному производствам.

Тирлянский прокатный завод. Находится в Башреспублике, при ст. „Тирлян“, Белорецкой узко-колейной жел. дор. Имеет 1 отражательную печь и 12 кровельных станов современной конструкции. Наибольшая производительность была в 1914 г., когда завод дал кровельного железа 25 т. тонн, чугунного литья 500 тонн и разных других изделий 200 тонн. В 1923—24 г. при 6 кровельных клетях дал—кровельного железа 10,41 т. тонн. Рабочих на 1 октября 1924 г. числилось 847 человек. Это единственный завод, который работает на кровле в Южно-Уральском Горнозаводском тресте. Работает на сутунке Белорецкого завода. Топлива достаточно. Включен в пятилетний план.

Узянский завод в 50 км. и *Зигаинский* в 85 км. от Белорецкого завода, находятся в Башреспублике. Имеют по 1 домне, устарели и закрыты. Руду имели с Комаровского месторождения, а в топливе ощущался большой недостаток. Первый предназначен к ликвидации.

Инзерский завод. Находится в Башреспублике, в 96 км. от станц. „Белорецкой“. Завод имеет 2 домны. Произвел чугуна в 1911 г. 9,2 т. тонн при 299 чел. рабочих. В 1923—24 году при 1 домне произвел чугуна 4,67 т. тонн. Рабочих на 1 октября 1924 года числилось 136 человек. В пятилетний план не включен.

Лапыштинский завод. Находится в Башреспублике, в 61 км. от ст. „Белорецкий зав.“. Имеет 2 домны устарелой конструкции. Рудой обеспечен с Комаровского месторождения, в топливе—большой недостаток. Консервируется.

Авзяно Петровский завод. Находится в Башреспублике в 89 км. от ст. „Белорецкий зав.“ и имеет 2 домны устарелой конструкции.


В 1917 г. дал чугуна 9 т. тонн, 1923—24 году дал чугуна 0,08 т. тонн. Рабочих на 1 октября 1924 г. числилось 65 человек.

Кусинский чугуно-плавильный, чугуно-литейный и молотильный завод. Находится в 4,5 км. от ст. „Куса“, Пермской жел. дор., Златоустовского округа. Имеет: 1 доменную печь, 4 вагранки и 2 отражательных печи. Оборудование исправно. Может производить чугун, чугунное литье всех видов и молотилки. Произвел чугуна в 1913 г. 5,5 тыс. тонн. Руды получает с Бакала. Запас древесины—ограничен. Рабочих было в 1911 г. 1117 чел.

Миасский завод. Находится в 6 км. от ст. „Миасс“, Самаро-Златоустовской жел. дор., Златоустовского округа. Оборудован заново в 1914 г. для производства напильников. В 1923—24 г. произвел стальных напильников 72 т. дюжин. Рабочих на 1 октября 1924 г. 476 человек. Включен в пятилетний план.

Завод „Магнезит“. Находится при ст. „Сатка“, Самаро-Златоустовской ж. д., Златоустовского округа, имеет основное оборудование 10 шахтенных печей и 1 трубопечь. Оборудование вполне исправное. В 1923—24 году произвел: магнезита сырого 25,05 тыс. тонн, магнезитного порошка—9,34 т. тонн и кирпича магнезитного—1376 т. штук. Рабочих на 1 октября 1924 г. 660 человек. Включен в пятилетний план.

Завод „Пороги“. Находится в Златоустовском округе, в 19 км. от ст. „Бердяуш“, Самаро-Златоустовской жел. дор. Оборудован для производства 655 тонн электро-ферросплавов (считая по феррохрому). В 1914 г. дал ферро-хрома—480 тонн и ферросилиция—240 тонн. Оборудование исправное и работает. В 1923—24 г. дал: ферромарганца—0,23 т. тонн и ферросилиция—0,01 т. тонн. Рабочих на 1 октября 1924 г. 61 человек. Включен в пятилетний план.



Златоустовский завод.
(Общий вид).

Никольский чугуно-плавильный завод. Находится в Златоустовском округе близ ст. „Злоказово“, Пермской жел. дор. Имеет 1 домну, 1 вагранку и 1 отражательную печь. Домна требует ремонта, топлива недостаток. Завод не работает.

Автономные заводы. (Областного значения).

Артинский косный завод „Красная Коса“. Находится в Кунгурском округе в 53 км. от „Красноуфимска“. Имеет оборудование для массового производства кос и серпов и 1 вагранку. Оборудование исправно. Произвел в 1911 г. литья 60 тонн и кос 550 тонн. Включен в пятилетний план. В настоящее время в ремонте.

Павловский косный завод. Основан в 1917 г. Находится в Пермском округе в 22 км. от пристани „Таборы“ и в 35 км. от ст. „Верещагино“, Пермской жел. дор. Сообщение автомобильное. Оборудован хорошо. Произво-

дительность 500 т. кос в год. В 1923—24 г. выработал 453 тыс штук кос. Рабочих на 1 октября 1924 г. 211 человек.

Механический завод им Колмощенко. Находится в г. Челябинске. Имеет литейный цех, вагранки 2, меднолитейную вагранку для медного литья и отделение для производства ковного чугуна. Механический цех имеет 34 различных установленных станков, деревообделочный цех с 17 станками, кузнечный цех при 2-х паровых молотах, мощностью в 3 и полтары тонн, одним фракционным прессом при 17 горнах, прессовый цех при 5 различных прессах, плужной цех при 4 сверлильных станках, сборный цех и 2 силовых станции. В 1923—24 г. произведено молотилок 272 штуки, плугов 357 штук, в 1924—25 опер. году предполагает изготовить (имеет заказы) на 10.000 плугов, 675 молотилок К. Н. 4 и 180.000 дюжин пар петель. Рабочих на 1 октября 1924 г. 387 человек.

Химическая промышленность.

Химическая промышленность на Урале возникла в 1883 году и по сравнению с другими уральскими отраслями является молодой промышленностью.

Уральская химическая промышленность распадается на две группы,— основную химическую промышленность, вырабатывающую щелочи, соли, кислоты, сухая перегонка дерева и т. д., и прочую химическую промышленность (производство спичек; мыла и химико-фармацевтических препаратов).

Заводы, вырабатывающие продукты основной химической промышленности, находятся в ведении Уральского химического треста (за исключением одного завода сухой перегонки дерева, находящегося в ведении „Камуралесбумтреста“). Заводы прочей химпромышленности находятся в ведении разных учреждений.

Из заводов Северного химического треста (б. Уралхима) в 1923—24 году действовали следующие заводы: Березниковский содовый завод, Шайтанский хромпиковый завод, Полевской химический завод, Пермский суперфосфатный завод и Кыштымский азотно-кислотный завод.

В довоенное время химическая промышленность вывозила значительную часть своей продукции за пределы Урала, тогда товарооборот Урала выражался следующими цифрами в тысячах тонн:

	Ввоз.	Вывоз.
Химических и москательных товаров	359	1490
Мыло, свечи и спички	99	137

В настоящее время Северный химический трест (б. Уралхим) вырабатал на своих заводах разных продуктов химической промышленности: в 1922—23 г. 28743 тонны, в 1923—24 г. 44824 тонны, и имеет задание на 1924—25 г. 52340 тонн.

Свою продукцию Северный химический трест (б. Уралхим) сбывает, главным образом, в Европейской части СССР, через Московскую, Ленинградскую, Самарскую и Нижегородскую конторы; в Сибири через конторы Госбанка (Н.-Николаевск, Иркутск, Семипалатинск, Красноярск и Томск).

Сравнительно значительная часть (около 20—21%) химпродуктов потребляется Уралом.

Рост послереволюционной выработки химической промышленности характеризуют следующие данные о ее выработке в оценке валовой продукции по довоенным ценам:

	1913 г.	1920 г.	1921-22 г.	1922-23 г.	1923-24 г.	Задание на 1924-25 г.
В тысячах червонных рублей.						
Валовая продукция .	5872	1251	2313	2795	3790	4716
В % к 1913 г. .	100	21,3	39,3	47,6	64,6	81,1
В % к 1920-21 г.	—	100	184,9	223,4	303,3	376,5

В 1923—24 г. продукция по сравнению с 1920—21 г. увеличилась в три раза, по сравнению с 1913 г. она дает 64,6%. Программное задание на 1924—25 г. предусматривает продукцию в размере 81,1% довоен.

Основную химическую промышленность на Урале ожидает большая будущность. Проф. Н. Юшкевич в ст. „О перспективах минеральной химической промышленности на Урале“ (Урал. вып. I. 1922 г.) характеризует возможность развития этой промышленности на Урале и получения в громадных количествах ее продукции по низкой стоимости.

„Основные продукты минеральной химической промышленности—серная кислота и сода имеют особенно благоприятные условия для своего развития на Урале.

Серная кислота может получаться на Урале в количествах, превосходящих потребность страны без затраты исходного материала, путем переработки сернистого газа, выделяющегося из медеплавильных печей в огромных количествах в атмосферу.

Содовая промышленность, имеющая на Урале в Соликамско-Усольском районе неограниченное количество исходного сырья (соляного рассола и известняка) рядом с большими запасами Кизеловского минерального топлива, находится и будет в будущем находиться в особо благоприятных условиях. Расположение этого района на главной водной Волжской системе и примыкание его к союзной сети железных дорог ставит Уральскую содовую промышленность вне конкуренции с содовыми предприятиями других районов СССР (юга).

Обладая двумя основными собственными химическими продуктами и располагая большими запасами исходных материалов для фабрикации целого ряда вторичных минеральных препаратов, Урал имеет полную возможность стать монопольным поставщиком массовых минеральных химических товаров на внутренние рынки СССР, не имея равных себе конкурентов и, кроме того ряд своих химических товаров может с успехом вывозить за границу.

Из заводов прочей химической промышленности, работавших в 1923—24 г., следует отметить следующие:

БЦСНХ.

Промышленное Объединение Государственных
Предприятий АБССР.

БАШПРОМ-УФА

Центральный склад в Уфе. Отделение в Свердловске, ул. Троицкого, 22.

Представительства: в Москве, Новая Божедомка, 7, кв. № 5.

Оренбург, Акционерное Общество „Кирторг“

ПОКУПАЕТ: за наличные и в порядке товарообмена:

шерсть овечью, верблюжью, кожевенное сырье, анилиновые краски, железо, гвозди, сульфат, кальцинированную соду, нашта-тырь, нефтепродукты, минерал. масла, ячмень, хмель, пробки, продукты вещевого довольствия, бакалейно-колонияльные товары, хлеб, фураж и предметы фабрично-заводского оборудования для своих предприятий.

ПРЕДЛАГАЕТ товары производства объеди- няемых им предприятий:

СУКНО, БАЙКУ, БОБРИК, ОДЕЯЛА, СТЕКЛО оконное—русское, бемское одинарное, полуторное, двойное и по заказу—тройное и четверное. ПОСУДУ стеклянную—хозяйственную и аптекарскую, пивные бутылки, бутылки для минеральных жидкостей и т. п., ламповые стекла. КАРТОН и ОБЕРТОЧНУЮ БУМАГУ. КОЖЕВЕННЫЕ ТОВАРЫ (мостовье), ПЕНЬКОВЫЕ ИЗДЕЛИЯ—веревку, канат, приводные ремни, ЖЕРНОВА, точильные камни, бруски, ПОЖАРНЫЕ МАШИНЫ, НЕФТЯНЫЕ ДВИГАТЕЛИ и всевозможное МЕДНО-ЧУГУННОЕ ЛИТЬЕ.

Тюменская спичечная фабрика „Пламя“. Тюменского Промкомбината. На ней в среднем за год было занято 319 раб., на 1-е октября 1924 г. их состояло 560 ч. За год выработано спичек 43522 ящика.

Пермская спичечная фабрика „Труд“. Пермского Промкомбината. Рабочих в среднем за год было 162, на 1 октября 1924 г. их состояло 159. Спичек выпущено за год 29552 ящика.

Свердловская спичеч. фабрика „Факел“ за ветхостью ликвидирована. *Выработка галеновых препаратов.* вырабатывающих указанные препараты—на Урале имеется одна фабрика, находящаяся в г. Челябинске. На

ней в 1923—24 г. было занято 33 человека. Валовая выработка за этот год оценивается около 40809 руб. Вырабатывает разные галеновые препараты (медицинское и туалетное мыло, разные мази, настойки, экстракты, зубной порошок, крем для обуви и проч.). Находится в ведении Челябинского Промкомбината.

Заводы сухой перегонки дерева. Более крупным заводом по сухой перегонке дерева на Урале является Всеволодо-Вильвенский завод „Метил“ (ст. „Вильва“, Перм. ж. д.), находящийся в ведении „Камураллесобумтреста“.

В 1923—24 г. на заводе было занято 149 рабочих. Валовая продукция оценивается около 175 тыс. руб. Вырабатывает ацетон, спирт метиловый.

Для развития химической промышленности на Урале имеются все необходимые условия.

Для выработки основных химпродуктов (реактивов) серной кислоты и соды, Урал располагает неисчислимыми запасами.

Исходного сырья для серной кислоты—колчедана—на Урале имеются громадные запасы, а главным образом, следует отметить то, что она может получаться из сернистого газа, выделяющегося из медноплавильных печей, без специальной затраты колчедана, что ставит это производство на Урале вне конкуренции.

Производство соды также обеспечивается громадным запасом соляного рассола и топлива.

Пищевая промышленность.

В состав Уральской пищевой промышленности входят следующие производства:

№	Наименование производств	Число заводов	Среднее число рабочих за год	Валовая продукция	% к итогу пищевой промышл.	% к итогу по области
					по числу рабочих	
1	Мукомольное	117	1823	6689463	58,8	1,7
2	Крахмально-паточное	1	9	11117	0,3	—
3	Винокур-дрожж. и водочное производство	6	243	1357096	7,8	0,2
4	Пивоваренное	8	489	3286165	15,8	0,4
5	Маслобойное	3	172	803997	5,6	0,2
6	Махорочное	6	54	248321	1,7	—
7	Кофейное	1	4	12324	0,1	—
8	Прочие производ.	6	308	1275152	9,9	0,3
	Всего	148	3102	13683635	100	2,8

Из этих данных видим, что пищевая промышленность в общей фабрично-заводской промышленности занимает незначительное место, составляя всего лишь около 2,8% по числу рабочих.

Наиболее крупными производствами в пищевой промышленности являются: мукомольное составляет по числу рабочих 58,8%, пивоваренное—15,8%, вино-дрожжевое 7,8%, маслобойное 5,6%.

Следует отметить, что большинство заводов пищевой промышленности имеют незначительное по ценности оборудования, а само производство ведется при малом числе рабочих, в виду этого, по своему размеру, в состав ценовой промышленности не входят.

Такие заведения, как колбасные, кондитерские, большинство мукомольных мельниц на учете не состоят. Полностью лишь учтено дрожже-винокуренное и пивоваренное производства.

В целом вся Уральская пищевая промышленность является промышленностью местного значения, и обслуживает исключительно местные потребности, исключение из этого составляет консервное производство и частично мукомольное.

Мукомольное производство.

Из удовлетворяющих цензу мельниц в 1923—24 году действовало 117, в среднем за год на них было занято рабочих около 1823 человек, из них 63,3% приходится на мельницы, находящиеся в ведении государственных учреждений и 36,7% на мельницах кооперативных и частных.

В 1922—23 г. и в первых трех кварталах 1923—24 г. 49 государственных мельниц объединялись Облмелъконторой. 1 августа 1924 г. Облмелъконтора была ликвидирована и из 49 мельниц, бывших в ее ведении, наиболее крупные мельницы (товарные), расположенные главным образом на железно-дорожной магистрали, переданы в ведение Акционерного О-ва „Хлебопродукт“ (правление в г. Свердловске), остальные мельницы переданы округам для обслуживания местных нужд.

В ведении Акц. О-ва „Хлебопродукт“ в настоящее время находится 18 мукомольных мельниц с годовой производительностью 308 тыс. тонн. На 16 действующих его мельницах, в 1923—24 г. всего перемолото зерна 99,7 т. тонн. По округам указанные мельницы распределяются в следующем виде:

Название округов	Число действовавших заведен.	Число рабочих на 1-X—1924 г.	Размолото муки тонн
Курганский	1	87	4258
Троицкий	1	82	9005
Свердловский	4	189	38887
Челябинский	6	208	20878
Шадринский	4	120	22053
Итого	16	686	95081

Средняя себестоимость размола зерна на мельницах акц. о-ва в начале и в конце года выражалась за пуд. и тонну:

1923—24 год.	Сортовой размол		Сеянный размол		Простой размол	
	За 1 пуд.	За 1 тонн	За 1 пуд.	За 1 тонн	За 1 пуд.	За 1 тонн
I квартал	24,0	Руб. 14 К. 64	17,6	Руб. 10 К. 73	11,0	Руб. 6 К. 71
IV „	18,1	Руб. 11 К. 04	17,6	Руб. 10 К. 73	10,1	Руб. 6 К. 16

„Хлебопродукт“ на своих мельницах размалывает зерно как своей заготовки, так и разных учреждений и частных лиц. Мука своего зерна им сбывается Госучреждениям, кооперации и частным лицам.

За 1923—24 г. им всего продано муки на 2906 тыс. рублей, из них по сделкам—госучреждениям 16,5%, кооперации 8,9%, частным лицам 8,7% и непосредственно из своих лабазов 65,9%.

Общая выработка муки этого года и предшествовавшего по Уралу выражается:

Сорта муки	В тоннах	
	1922—23 г.	1923—24 г.
Сортовой муки (крупчат.) . . .	2899	17723
Сеянки пшеничной	14365	42391
Муки простой пшеничной . . .	124455	106961
„ ржаной	68763	86322
„ прочей	25110	10106
Муки суррогата	885	352
Отруби и мякоть	6765	17838
Всего	243242	281693

Размол 1923—24 г. по сравнению с 1922—23 г., помимо того, что дал увеличение,—он значительно изменился по роду размола.

В 1922—23 г. размол пшеницы на высшие сорта (крупчатку и сеянную муку) составлял около 14% простого размола, в 1923—24 г. высшие сорта составляют уже около 56%.

Общее экономическое улучшение Урала отразилось и на благосостоянии потребителей, которые предъявляют требование на муку более высокого качества.

Пивоваренное производство.

Всего в 1923—24 г. на Урале действовало 9 пивоваренных заводов; из них 6 заводов находятся в ведении Промкомбинатов, 1 в аренде Т. О. П. Пермской ж. д., 1 в ведении В.-Уральского РИК'а и Троицкий завод находится в ведении Уралмехобойни.

Общая годовая выработка пива по округам распределяется:

№	Округа	Число заводов	Среднее число рабочих за год	Получено пива за 1923—24 г.	
				В ведах	В литрах
1	Свердловский	1	272	408770	5027871
2	Кунгурский	1	18	5017	61709
3	Шадринский	1	3	160	1968
4	Троицкий	2	45	81084	997333
5	Тюменский	1	112	194446	2391686
6	Златоустовский	1	27	28259	348078
7	Пермский *)	1	39	64854	797704
8	Курганский	1	35	48096	591581
	Всего	9	551	830726	10217930

*) Выработка показана по заводу Т. О. П.

Свердловский пивоваренный завод, находящийся в ведении Свердловского Промкомбината, является более крупным и более удовлетворительно — оборудованным, пиво этого завода считается лучшим на Урале. В 1925 г. открылся еще один пивоваренный завод в Перми, находящийся в ведении Пермского Промкомбината.

Маслобойное производство.

Более крупными маслобойными заводами на Урале являются 3 следующих завода.

1. *Зюкайский завод*, находящийся в Пермском округе, в 17 килом. от ст. Верещагино, Пермской жел. дор. Состоит в ведении Пермского Промкомбината. Хорошо оборудован. Имеет 7 гидравлических прессов лучшей системы, 2 двигателя в 70 лощ. сил. Рабочих в среднем за 1923—24 гсд имел 55 чел. Выработал в этом году всего масла: льняного 370 тонн, конопляного около 4 тонн, жмыхов 1082 тонн, олифы 269 тонн.

2. *Грязновский завод* Шадринского Промкомбината. Во второй половине уничтожен пожаром. Всего в 1923—24 г. был в работе 6 месяцев. За это время им было выработано: растительного масла 205 тонн, олифы около 16,7 тонн.

3. *Челябинский завод* находится в ведении Челябинского Промкомбината. Рабочих, в среднем за год, было 102. Имеет 6 прессов, работало 5, 4 двигателя в 420 лощ. сил. Завод перерабатывал, главным образом, свое сырье, частью и чужое. В этом году выработал растительного масла 783 тонн, олифы 309 тонн.

Размер выработки пищевых продуктов и наркотиков *остальных продуктов* в 1923—24 г. виден из следующих данных:

Наименование продуктов	М е р а	1923—24 г.
Спирт ректификац.	л и т р	221000
„ сырец	„	492000
Дрожжи	т о н н	770
Табак махорка	„	196
Консерв. мясных	б а н о к	1875000

Кроме того, на Урале в 1923—24 г. работало два водочных завода, давших разных виноградных вип и настоек 163947 литр. (13329 вед. Оба завода находятся в гор. Свердловске, один из них принадлежит Управлению Уполномоченного Госспирта на Урале, а другой Уралоблзу.

В гор. Перми имеется специальный солодовенный завод Т. П. О. Пермской жел. дор., давший в 1923—24 году 152 тонны солоду.

В гор. Шадринске на крахмально паточном заводе Шадринского Промкомбината в 1923—24 г. выработано крахмалу около 73 тонн и патоки около 50 тонн. На заводе имеется 1 механический двигатель в 5 сил.

Из крупных предприятий по обработке мясных продуктов следует отметить Об'единение Государственных холодильников и боен „Уралмясохладобойня“ (Правление в гор. Свердловске). В ведении этого об'единения находятся 3 прекрасно оборудованных хладобойни.

Троицкая хладобойня — прекрасно оборудованный мясозаготовительный завод, постройки 1917 года, имеет 2 холодильника емкостью до 1640 тонн,

при суточном замораживании до 82 тонн; при них две бойни с пропускной способностью до 600 голов скота в сутки.

Тюменская хладобойня имеет холодильник емкостью 429 тонн скоропортящихся продуктов, при суточном замораживании до 18 тонн; при ней имеется бойня с пропускной способностью до 150 голов в сутки.

Курганская бойня, пропускная возможность ее 400 голов в сутки, имеется холодильник.

Кроме указанных 3-х функционирующих хладобойен имеется еще Челябинский холодильный пункт, также находящийся в ведении Уралмясохладобойни. Этот холодильник полностью не достроен. При нем имеются мясопсосочное и салотопенное отделения.

Первые три хладобойни также при себе имеют мясообрабатывающие отделения (колбасное, коптильное, мясопсосочное и салотопенное). Значение холодильников в районах заготовки мяса и скоропортящихся продуктов огромно. Благодаря им мясозаготовители могут в любое время года производить убой скота, заготавливать масло, рыбу, солености, копчености и прочие скоропортящиеся продукты. В холодильники продукты принимаются на хранение от всех заготовителей. Так в 1923—24 г. хладобойни за хранение мяса получили: в гор. Троицке—5983 руб., в Челябинске—11251 руб.

Из мясообрабатывающих заводов следует еще отметить *Курганский консервный завод „Уралмясохладобойни“*. Завод расположен в гор. Кургане, имеет 5 механических двигателей мощностью в 148 лошадиных сил. В 1923—24 г. на нем в среднем за год было занято 205 рабочих. Выработал за этот год мясных консервов 1874,8 тыс. банок, копченостей свыше 3 тонн, колбасы разной 13 тонн, сала 38,3 тонны. При заводе имеется специальное отделение для изготовления банок для своих консервов и разных жестяных изделий. За 1923—24 г. в этом отделении изготовлено было банок 1,8 мил. штук, ведер 7,6 тыс. и разных изделий около 100 т. штук.

Троицкий консервный завод в 1923—24 г. не работал. Выработка рыбных консервов и засол рыбы находится в ведении Областного государственного объединения рыбных промыслов „Облгосрыбпром“ (правление в г. Тобольске). Этим объединением в 1923—24 г. было выработано (на бывш. заводе Плотникова) 38 тысяч банок рыбных консервов. В этом году производилась перестройка завода. В настоящее время завод работает. Кроме консервов „Облгосрыбпром“ производит засол разной рыбы (моксун, сырок и пр.).

Кожевенная промышленность.

(Выделка кож, изготовления обуви и одежды).

Большинство Уральских кожевенных заводов, помимо основного своего производства по выделке кож, имеет и раскроечно-посадные отделения и пошивку обуви. Последняя производится или в собственных, специально оборудованных помещениях, или через местных кустарей, выполняющих заказы у себя на дому. Кроме того, некоторые кожзаводы объединяют и овчинно-шубные заедения. В некоторых случаях выделить данные по кожевенному производству, от производства обуви и пошивки меховой одежды, не представлялось возможным, поэтому данные приводятся по указанным выше двум производ-

ствам вместе. В 1923—24 г. всего действовало 47 заводов с 3445 на них рабочими. Из них на долю государственных заводов приходится 84%, кооперативных 10% и частных 6%. Результат работы указанных 2-х производств в 1922—23 и 1923—24 г.г. виден из следующих данных:

ПРЕДМЕТЫ ВЫДЕЛКИ.

Единицы счета

1922—23 г. 1923—24 г.

В тысячах.

1. Выделано кож:

Полувал	Штук.	27	33
Разных дубовых кож	„	653	552
Сыромятных кож	„	4	4
Овчин	„	71	67

2. Производство обуви и меховой одежды:

Сапоги мужские разные	Пар.	73	170
Ботинки разные	„	9	34
Прочая обувь	„	64	93
Борчатки	Штук.	3	6
Валенки	Пар.	55	77

Приведенными данными, конечно, далеко не охвачены все изделия этих производств. Более полно охвачено кожевенное производство и отчасти пошивка кожанной обуви, менее — овчинно-шубное и совершенно не имеется данных о производстве одежды (кроме меховой).

Пошивка обуви, выделка овчин и изготовление одежды, в большинстве случаев производится кустарным способом и по своему размеру и оборудованию в состав фабрично-заводской не входит. Тем не менее, приводимые данные заслуживают внимания в коммерческом отношении, так как в настоящее время кустарная промышленность работает слабо, обслуживая, главным образом, местные нужды или в лучшем случае выполняет заказы тех же кожевенных или овчинных заводов, изготавливая для них обувь, меховую одежду и проч. Такое же положение приблизительно и с пимокатным производством.

Территориально эти производства разбросаны по всем округам области.

Кожевенное производство наиболее развито в Сарапульском, Кунгурском и Свердловском округах, овчинно-шубное — в Тюменском и пимокатное в том же Тюменском и Шадринском округах.

В довоенное время Сарапульская и Кунгурская обувь славилась и шла за пределы Урала. Вывозились за Урал и Тюменские полушубки, и Шадринская валеная обувь. Приблизительно такое же положение и в настоящее время, разница лишь в размере вывоза.

С образованием окружных предприятий „Промкомбинатов“, наиболее мощные кожевенные заводы перешли в их ведение.

Кожевенное производство на Урале возникло давно (около 100 лет тому назад), привилось оно здесь прочно. Имеет достаточное количество квалифицированных мастеров, а для пошивки обуви — кустарей. Имеет довольно мощные заводы с вполне удовлетворительным оборудованием, а главным плюсом

Уральской кожпромышленности является—наличие под рукой в фабрично-заводских районах хороших рынков сбыта, что, очевидно, и было основным стимулом для первоначального ее возникновения.

Наиболее мощные заводы этих производств следующие:

1. Сарапульские кожзаводы—Сарапульского кожноб'единения—завод № 1 (бывший Смагина). Имеет 113 дубильных чанов и 6 барабанов. Имеет раскроечно-посадочное и пошивочное отделения. В 1923—24 году рабочих было занято 451 чел. Выпускает разную дубную кожу, вытяжки и разную кожаную обувь.

Завод № 2-й (быв. Барабанщикова). Оборудование 48 дубильных чанов и 3 барабана. Рабочих 111. Выделывает хром, дубную кожу и производит пошивку обуви. На обоих заводах за год пошито обуви свыше 45 тыс. пар.

Кунгурского кожуправления. Кожзавод № 1-й (быв. Н-ков Фоминых). Оборудование 145 дуб. чанов, барабанов 5, швейных машин 24. Вырабатывает дубную кожу, вытяжки, заготовку разную, производит пошивку разной обуви, рукавиц, перчаток и проч. кожаных изделий. В 1923—24 г. пошито сапог мужских 53 тыс. пар, детских около 16 тысяч пар, ботинок разных свыше 16 тыс. пар. Рабочих около 450 человек.

Свердловского Промкомбината.—Завод „Красных Орлов“. Оборудование 157 дуб. чанов, в работе 66. Рабочих 184. Вырабатывает дубную кожу и производит ее отделку.

Завод „Рабочий Труженик“. Оборудование 50 дуб. чанов, 3 барабана. Рабочих 93. Вырабатывает дубную кожу.

Кожзавод „Красный посадчик“. Рабочих имеет 84 чел. Производит, главным образом, разные заготовки и вытяжки для обуви. В 1923—24 г. дал вытяжек 32 тыс. пар, головок 29 тыс., рукавиц 16 тыс. пар, голенищ 14 тыс. пар и прочих разных заготовок около 65 тыс. пар.

Тюменского Промкомбината—Тюменский кожевенно-механический завод. Оборудование—246 дуб. чанов, из них в работе 134, барабанов 5, действующих 3, швейных машин 35. Рабочих 391 чел. Вырабатывает дубные кожи, сыромять, хром, замшу. Выделывает овчины. Произвел пошивку меховой одежды—борчаток 281, борчаток недомерок и детских 797, пиджаков 3364, полшубков 3516, яг козых 106, собачьих 12, тулупов 199, детских 194, рукавиц 2384 пары. Кроме того, производит пошивку перчаток, портфелей и проч. предметов из кожи.

Юргинский кожзавод. Оборудование—39 дубильных чанов, работали 11, барабанов 4. Рабочих имеет 27. Вырабатывает дубные кожи. Кроме того, двигатель используется при этом же заводе в мукомольном и маслобойном производстве.

Златоустовского Промкомбината—имеется два завода. Миасский и завод № 6. Оборудование заводов—28 дубильных чанов, действует 5, барабанов 1. Рабочих 66. Вырабатывают дубные кожи и овчины (овчины на заводе № 6).

Пермского Промкомбината. Кожевенный завод „Труженик“ в г. Перми. Оборудование—дубильных чанов 61, в работе 42, барабанов 4, в действии 2, швейных машин 14. Рабочих 168. Вырабатывает дубную

кожу, вытяжки, разные заготовки, производит пошивку разной обуви. В 1923—24 г. пошито обуви: сапог гражданских 25,6 тыс. пар, полусапожек 587 пар, ботинок разных 8454 пар., штаблет 594 пары, сандалий 3607 пар, туфель, котов, бахил около 4,2 тыс. пар.

Кроме того при заводе имеется шорно-седельное производство, которое в 1923—24 году дало около 100 комплектов сбруи.

Челябинского Промкомбината — кожзавод (в г. Челябинске) имеет 60 дуб. чанов, действуют все. Рабочих 154. Вырабатывает дубную кожу.

Курганского Промкомбината — кожзавод имени **Грунт**. Оборудование: 36 дуб. чанов, 3 дубильных барабана. Рабочих 67. Вырабатывает разную дубную кожу и сыромять.

Троицкого Промкомбината — кожзавод (бывш. Яушева). Оборудование — 74 дуб. чанов, действуют все. Рабочих 138. Вырабатывает разную дубную кожу, вытяжки, заготовки. Производит в незначительном количестве пошивку обуви.

Из кооперативных и артельных заводов в настоящее время наиболее значительные: Осинский кожзавод „Труженик“, Осинского отделения Пермского „Кустар-сельсоюза“. Оборудование — 16 дуб. чанов. Работал 6 месяцев. Рабочих было 47. Вырабатывал дубные кожи и производил пошивку обуви (около 5 тыс. пар).

Тагильский кожзавод, Окружного Союза кооперативов. Оборудование — дуб. чанов 6. Работал 7 месяцев. Рабочих было 33. Вырабатывает дубную кожу.

Кожзавод Плехановской Трудовой Артели, вблизи г. Кунгура (около 6 км.). Имеет дуб. чанов 6, действуют все, швейных машин 3. Работал все 12 месяцев. Занято было в среднем за год 82 человека. Вырабатывает дубную кожу, вытяжки и производит в значительном количестве пошивку обуви. В 1923—24 г. пошито обуви: сапог гражданских около 6 тысяч пар и ботинок 800 пар.

Следует отметить еще один специальный замшевый завод, находящейся в г. Тобольске. Принадлежит он вновь образованному Тобольскому промкомбинату. Рабочих имеет 14. Оборудование — замшевых чанов 5, мялок 4. В 1923—24 г. переработал кож: верблюжьих 1888 шт., оленьих 257, лосевых 26 и козлиных 220.

Остальные кожзаводы менее значительны.

Из пимокатных заводов отметим, как более крупные, следующие:

1. Поклевский пимзавод имени Октябрьской революции, Уралтекстиля. Оборудование — 3 шерсточесальных машины. Рабочих 229. Выработал 30 тыс. пар валенок.

2. Тюменский пимзавод „Угольник“, Тюменского Промкомбината. Оборудование — 8 шерсточесальных машин. Рабочих 236. Выработал около 32 тыс. пар валенок и 2417 концов кошмы.

3. Шадринского „Пимкуста“ — Могильский пимзавод. Оборудование — 3 шерсточесальных машины. Рабочих 24. Выработал около 1000 пар валенок.

4. Шадринский пимзавод Трудовой артели пимокатов № 1. Рабочих 50 человек. Выработал около 12 тыс. пар валенок и 921 шерстяных шляп.

Текстильная промышленность.

Уральская текстильная промышленность построена на обработке шерсти, льна, пеньки и в незначительной доле на хлопке (производство ваты).

Все предприятия этой промышленности находятся в ведении треста „Уралтекстиль“ (кроме одной Сарапульской канатной фабрики).

Выработку в натуральных единицах за 1922—23 и 1923—24 г.г. характеризуют следующие данные:

И з д е л и я.	1922—23 г.	1923—24 г.
Нитки тонн	98	212
Шпагат „	229	114
Вязка „	98	212
Полотно разное метр.	2106 тыс.	5363 тыс.
Брезент вазовой шт.	1085	1705
Мешки „	3934 тыс.	3402 тыс.
Одеяла шерст. „	2953	5182
Ремни верблюжьи метр. . . .	3000	1000
Сукно разное „	359 тыс.	567

Сравнение выработки этого года с довоенной и с предполагаемой на 1924—25 год дает валовая продукция в оценке по довоенным ценам:

(В тыс. рублях):

	1913 г.	1920—21 г.	1921—22 г.	1922—23 г.	1923—24 г.	Задача 1924—25 г.
Валовая продукция	4870	1877	2070	3353	3788	4191
В % к 1913 г.	100	38	42	69	78	86
В % к 1920—21 г.	—	100	110	178	202	223

Данные о валовой продукции говорят, что текстильная промышленность развивается и в недалеком будущем должна достигнуть довоенной выработки.

Изделия текстильной промышленности, помимо Уральского рынка, идут на рынки Сибири и Европейской России.

Во втором квартале 1923—24 г. было продано: на уральских рынках 51,3% всей продажи этого квартала, на рынках Сибири—19,2% и России—29,5%.

Филиалы имеются: в Москве, Иркутске, Перми, Тобольске, Котельниче и Семипалатинске. Последние два ведут главным образом закупку сырья.

Из находящихся в ведении треста в 1923—24 г. действовали следующие фабрики.

Льно-прядельно-ткацкие:

1. Свердловская фабрика им. Ленина, находящаяся в г. Свердловске. В работе было 33 ватера и 133 ткацких станка. Рабочих в среднем за год было занято 1727 человек. Выработка мешков 133 тыс., полотна 453 т. метр. (за вычетом расхода на мешки), ниток и вязок—368 тыс. килограм., брезентов штучных 884.

2. Черноусовская фабрика имени Ногина. Оборудование—12 ватеров, ткацких станков 63. Рабочих было в среднем за год 814. Фабрика вырабатывала мешков 800 тыс. штук, полотна 305 метр.; кроме того, вырабатывались нитки и шпагат.

3. Шадринская фабрика „Красный Октябрь“ имеет 13 ватеров, 92 ткацких станка, из них действовало 84. Рабочих в среднем за год находилось 759.

Вырабатывала также мешки, полотно разное и нитки.

Канатные фабрики. Кунгурская фабрика „Свобода“. Оборудование—прядильных колес 16, крутильных машин 4, действовали 2. Рабочих 186 человек.

Вырабатывала бельные и смольные снасти и возжевую воровину, вязку, шнур и прочую бельную веревку.

Фабрика № 1 „Пролетарий“ (вблизи г. Перми). Имеет 3 прядильных колеса. Рабочих 48. Вырабатывала бельную снасть.

Кроме того, действовала Сарапульская канатная фабрика „Гудок“, принадлежащая Сарапульскому Промкомбинату (передана в этом году Уралтекстилем). Оборудование—2 крутильных колеса. Рабочих 67. Вырабатывала бельные и смольные снасти и возжевую воровину.

При фабрике имеется маслобойное производство и краскотерочное.

Фабрики по обработке шерсти. Первая государственная Уральская суконная фабрика имени Кутузова (село Арамиль, Свердловского округа). Оборудование—сельфакторов 16, действовало 14. ткацких станков 135, действовало 106, сукновалов 11, действовало 8. Рабочих 1270.

Изготовили сукна разного 555 тыс. метров, одеял 5182 штук.

Камышловская фабрика в 24 км. от ст. „Баженово“ Пермской ж. д. Оборудование—сельфакторов 8, ткацких станков 28. Изготавливает суровье, полотно и нитки.

Кроме того, имеется в г. Свердловске ватная фабрика имени Розы Люксембург. Оборудование этой фабрики—ватных машин 4, трепальных 1, шерстечесальных 5. Двигатель 1 в 25 лощ. сил.

Работала 8 месяцев. Рабочих на 1 октября 1924 г.—37 чел., за этот год дала: бытой шерсти 15877 кг., шерстяной ваты 7256 кг. и хлопковой ваты 16109 кг.

Пимокатные фабрики отнесены в производство обуви.

Типографии и литографии.

Всего на Урале в 1923—24 г. действовала 31 типография (удовлетворяющих цензу). На них в среднем за год было занято 1572 рабочих, на 1 октября их состояло 1747.

Распределение типографий по области характеризуют следующие данные:

Г О Р О Д А	Число типо- графий	Рабочих		Печатных машин				Всего печатных машин
		Среднее за год	На 1-е октября	Ратаци- онных	Плоских машин	Амери- канки	Прочие	
Пермь	5	325	358	—	28	1	—	29
Свердловск	4	673	750	2	42	6	3	53
Златоуст	2	65	70	—	7	1	—	8
Челябинск	2	83	87	—	9	—	—	9
Кизел	1	26	22	—	—	—	3	3
Курган	1	38	48	—	3	4	—	7
Шадринск	1	32	35	—	4	2	—	6
Камышлов	1	11	10	—	2	1	—	3
Ишим	1	13	20	—	2	—	—	2
Ирбит	1	12	15	—	4	3	—	7
Троицк	1	22	24	—	4	—	3	7
В.-Уральск	1	8	11	—	3	—	2	5
Ялуторовск	1	7	7	—	—	—	1	1
Тюмень	1	70	70	—	—	—	8	8
Оханск	1	8	8	—	4	—	—	4
Н.-Тагил	1	51	61	—	—	2	11	13
Сарапул	1	30	35	—	3	3	—	6
Надеждинск	1	22	23	—	2	2	3	7
Оса	1	6	6	—	4	—	—	4
Тобольск	1	21	27	—	3	1	—	4
Усолье	1	23	25	—	5	—	—	5
Кунгур	1	26	35	—	—	—	3	3
Всего по области	31	1572	1747	2	129	26	37	194

Существовавшая в начале года Невьянская типография во втором полугодии слита с Н.-Тагильской типографией.

Самые крупные типографии находятся в г. Свердловске, в Перми, Н.-Тагиле и Челябинске. Наиболее лучшие по оборудованию и по своей мощности являются: типография Гранит Авц. 0-ва „Уралмаша“, находящаяся в г. Свердловске. В ведении этого же Авц. 0-ва имеется хорошо оборудованная хромо-литография и 2 типографии Пермполиграфа в г. Перми, объединяемые Пермским Промкомбинатом.

В довоенное время лучшие предприятия полиграфического производства сосредоточивались в Перми, где были лучшие на Урале типографии с отделениями литографии, цинкографии и пр. (губернского правления и губернского земства). В революционное время лучшие оборудования были вывезены из Перми в Свердловск, чем Пермь значительно была обескровлена и за счет этого оборудования усилилось сравнительно бедное в дореволюц. время полиграфическое производство Свердловска.

Большое значение имеет не только на Урале, но и за пределами его плакатно-картонажная фабрика в Перми, находящаяся в ведении Пермского Промкомбината, являющаяся по разнообразию вырабатываемой продукции единственной в СССР и поэтому имеет большое промышленное значение.

Электростанции.

Всего на Урале имеется городских электростанций общего пользования 18. По городам они распределяются:

№ по порядку	Местонахождение станций	Выработано в 1923—24 г. электроэнер. квч (в тыс.)	№ по порядку	Местонахождение станций	Выработано в 1923—24 г. электроэнер. квч (в тыс.)
1	Тюмень элект. станция	487	10	Оханск элект. станция	5
2	Кунгур "	48	11	Троицк "	73
3	Тобольск "	157	12	В.-Уральск "	29
4	Чердынь "	28	13	Ирбит "	53
5	Оса "	37	14	Камышлов "	92,9
6	Красноуф. "	30	15	Шадринск "	149
7	Сарапул "	298	16	Свердловск "	2356
8	Верхотурье "	5,9	17	Челябинск "	1149
9	Пермь "	3665	18	Курган "	415
					9077,8

Верхотурская и Оханская электростанции переведены на консервацию, первая с 1 янв. 1924 г. и вторая с 1 февр. 1925 г. Кроме указанных городских электростанций, имеется целый ряд электростанций при заводах. Все металлургические заводы имеют свои электростанции. С постройкой новых двух крупных станций—Кизеловской и Егоршинской—нужно считать достаточно электрофицированной и каменноугольную промышленность. Кроме того, целый ряд заводов фабрично-заводской промышленности других отраслей также имеют свои электростанции. В общем следует считать Уральскую фабрично-заводскую промышленность электроэнергией достаточно обеспеченной. В 1923—24 г. всеми электростанциями фабрично-заводской промышленности выработано электроэнергии 81996 тыс. квч, из них 56683 тыс. квч. израсходовано на собственные нужды и 25313 тыс. квч отпущено на сторону, в том числе 9077 тыс. отпущено на сторону городскими электростанциями и из остальных 16236 тыс. квч общего отпуска на сторону заводскими станциями отпущено около 14000 тыс. квч промышленным заведениям и около 2230 тыс. на освещение квартир. Наиболее крупные станции на Урале имеются: при Надеждинском заводе—в 10000 квч, Мотовилихинском—5800 квч, Златоустовском заводе—5250, на Новой Ляле при бумажной фабрике и деревообрабатывающих заводах—5140 квч, Лысьвенском заводе—4500 квч, Белорецком заводе—3400 квч, Саткинском заводе—3000, город. Пермская—3000, Н.-Тагильском заводе—2500 квч. Затем следует отметить крупную Губахинскую районную электростанцию, которая должна будет обслуживать Кизеловский район. Кроме указанных функционирующих крупных станций, следует отметить Свердловскую строящуюся станцию. Мощность этой станции проектом предусмотрена в 11000 квч при 5000 резервных. В первую очередь оборудование предполагается установить на 3000 квч при

3000 резервных. Во вторую очередь (через 5—6 лет) довести мощность станции до 8000 квч при том же резерве и в третью очередь поставить полностью оборудование, доводя его до мощности в 11000 квч при резерве в 5000. В настоящее время постройка станции близится к концу, все деревянные постройки закончены, главное здание по кладке кирпича закончено на 90%, железобетонные работы выполнены на 30%, установлены на 50% фермы для машинного зала, закончены фундаменты под котлы. К концу 1925 г. станцию предполагается по программе 1-й очереди постройкой совершенно закончить. Основным энергетическим ресурсом до сего времени на Урале являлось топливо и главным образом Уральский каменный уголь.

„Белый уголь“ занимает очень незначительную долю в Уральской энергетике. Общие запасы водяной энергии на Урале, могущие быть использованными, определяются (по подсчетам проф. Грум-Гржимайло) не более 200 т. лош. сил, из них находится в пользовании около 20 тыс. лош. сил, т. е. около 10% всего запаса. По местным Уральским условиям, большинство рек по разным причинам являются, для использования их силы, недостаточно удобными, в виду этого возлагать на „белый уголь“ больших надежд не приходится. Очевидно в будущем, при расширении электрофикации, необходимо будет считаться с источником топлива и его местонахождением, учитывая для этого не только запасы каменного угля, но и запасы торфа, — древесное топливо из расчета должно быть исключено. В частности Свердловская строящаяся электростанция рассчитана на торфяном топливе. Торф для станции будет добываться из Сухоречинского и Широко-Реченского торфяников, вблизи которых она строится (в 5 км. от г. Свердловска). Запас этих торфяников определяется: Сухоречинского, общий с заливаемой водою его частью — 22307,4 тыс. куб. метра и без заливаемой части 15697,8 тыс. куб. метр., Больше-Речинского — 18652,7 тыс. куб. метров. По подсчетам эти запасы, при полной работе Свердловской станции, без заливаемой части торфяника, обеспечивают ее работу на 75 лет и с заливаемой частью до 100 лет.

Общий обзор о работе Уральской государств. промышленности в 1923—24 г. и ее перспективы.

Сравнение выработки в оценке валовой продукции всей трестированной промышленности в 1923—24 г. с 1920—21 г. дает увеличение в 3,4 раза, с довоенной выработкой 1923—24 г. дает более одной трети. Смета на 1924—25 год предусматривает увеличение продукции по сравнению с 1923—24 годом на 31%. При этом, в связи с благоприятной конъюнктурой рынка для изделий Уральской трестированной промышленности, смета пересматривается в сторону увеличения выработки.

Уральская металлургия, несмотря на свои специфические условия топливного хозяйства, несмотря на разбитое наследство всего заводского хозяйства, перешедшего от бывших владельцев, мало интересовавшихся им, развертывается и с каждым годом крепнет. Таким образом, нужно признать, что единое государственное планирование промышленностью дало положитель-

ные результаты. Пятилетний производственный план, разработанный Уралоблсовнархозом, оказался жизненным. Целый ряд рациональных мер, проведенных им, дал возможность не только выполнить задания каждого года, но и превышать их. Бывшие кризисы с топливом изжиты, в настоящее время Уральская металлургия располагает полуторо-годовым запасом древесного топлива. Меры для разрешения Уральской рудной проблемы приняты. В области рационального ведения хозяйства введен также целый ряд мероприятий. По сбыту продукции Синдикатом „Уралмет“ также достигнуты положительные результаты. Сбыт продукции по кварталам в 1923—24 г. был: I—19 мил. р., II—23 мил. руб., III—28 мил. руб. и IV—28 мил. руб. Весь сбыт составляет около 98 мил. руб. Видим, что сбыт из квартала в квартал увеличивается и в особенности в третьем квартале, достигая в нем до 28 мил. руб.; при этом следует отметить, что в этом квартале произошло самое крупное снижение цен на металлоизделия. Основными рынками сбыта в этом году были рынки Европейской части С.С.С.Р. (до 60% общего сбыта), второе место по сбыту занимал Урал.

На рынки Сибири и Сред. Азии падает незначительная доля сбыта. Таким образом, Сибирские рынки, бывшие в довоенное время основными для Уральской металлургии, пока занимают в сбыте последнее место. К изучению Сибирских рынков должно быть приступлено в ближайшее время.

Как общее и нормальное явление, при возрождении одновременно всех отраслей народного хозяйства после их крупных потрясений войной и голодным годом, Уральская Госпромышленность нуждается в оборотных средствах, и в особенности при значительном развертывании производственной программы на 1924—25 г.г. В этом отношении очевидно должны будут пойти на встречу Госбанки, предоставляя более долгосрочные те, или иные ссуды. Основной капитал, хотя и медленно, но все же восстанавливается, как путем установленных отчислений на амортизацию, так и путем текущих ремонтов.

М а с л о д е л и е .

Маслоделие в Уральской области развито в следующих 6-ти земледельческих округах: Ишимском, Курганском, Тюменском, Челябинском, Шадринском, Троицком и отчасти Тобольском.

В остальных горнозаводских и полужемледельческих округах Урала маслоделие развито слабо, и если оно имеется, то носит домашний характер.

В указанных выше 7 округах всего значилось работавших в 1923—1924—975 маслозаводов.

Домашние сепараторы и сепараторы Совхозов учету не подлежали.

На всех 975 маслозаводах в 1923—24 г. переработано 149 тыс. тонн молока.

По округам число заводов и количество переработанного молока по ним распределяется:

Продукция маслодельных заводов Уральской области по маслодельным округам области за 1923—24 год.*)

МАСЛОДЕЛЬНЫЕ ОКРУГА.	Число заводов	Переработано		П О Л У Ч Е Н О.					
		молока.		М а с л а		С ы р а		Прочих продук- тов на сумму в черв. рубл	Всего на сумму в черв. рублях
		Тонн	На сумму в червон рублях	Тонн	На сумму в червон. рублях	Тонн	На сумму в червон рублях		
По всем маслодель- ным заводам области	975	148895	5026347	6634	5825175	284	169245	13792	6008212
Ишимский	307	50235	1718163	2326	2011544	9	3160	957	2015661
Челябинский	145	16161	549306	730	624543	22	9591	977	635111
Курганский	207	40176	1328808	1787	1549911	34	20997	1365	1572273
Троицкий	65	5997	227229	202	172050	171	107792	289	280131
Тюменский	174	28755	989084	1307	1212623	—	—	972	1213595
Шадринский	68	6691	201198	265	239346	48	27705	9232	276283
Тобольский	9	380	12559	17	15158	—	—	—	15158

Округа по количеству переработанного молока (в % к общему итогу) распределяются в следующем порядке: Ишимский 33,7%, Курганский 27%, Тюменский 19,3%, Челябинский 11,2%, Шадринский 4,5%, Троицкий 4,0% и Тобольский 0,3%.

Из переработанного в 1923—24 г. 149 тыс. тонн молока получено: масла 6,62 тыс. тонн на сумму 5825 тыс. руб., сыру 284 тонны, на сумму 169 тыс. руб. и прочих молочных продуктов на 13,7 тыс. руб.

Таким образом, вся продукция маслозаводов оценивается в 6008,2 тыс. р.

Главными заготовителями масла и сыра в 1923—24 г. в указанных округах были: Окросюз с.-х. кооперации, заготовивший масла 3,5 тыс. тонн, Союз Потребкооперации—1,4 тыс. тонн, Акцион. О-во „Хлебопродукт“—6,87 тыс. тонн, Акц. К^о „Маслоэкспорт“—0,66 тыс. тонн, Госмолоко—0,08 тыс. тонн, а всего 6,54 тыс. тонн.

Данных о выработке за предшествующий 1922—23 год не имеется. Приблизительную картину о ней дают сведения о заготовке масла.

1922—23 г. 1923—24 г. Предположено
заготовить
в 1924—25 г.

Заготовлено масла на Урале тыс. тонн . 1,62 6,54 10,00

В ‰‰‰ 100 408 617

В 1923—24 г. масла заготовлено в 4 раза более чем в 1922—23 г. В 1924—25 г. предполагается заготовить на 53% более заготовки 1923—24 года.

Точных данных о довоенной выработке масла нет. Приблизительные сведения о ее размере дают данные железнодорожной транспортной статистики.

*) Данные таблицы получены по первичным материалам 706 заводов, по остальным 269 заводам данные получены путем исчисления по средним на завод (средние указ. в таблице относятся к 706 заводам). Дополненный позднее материал, по заводам, не доставившим сведения, значительных расхождений с исчисленными данными не дал.

Отправлено в 1913 году масла коровьего со станций жел. дор., находящихся на территории Уральской области (в тысячах пудов):

В эти же данные внесена и ст. Петропавловск Сибирской жел. дор., находящаяся вне территории Уральской области. Южный Ишимский маслодельный район, находясь вблизи, тяготеет к ней, кроме того, в Акмолинской губернии, на территории которой находится станция Петропавловск, маслоделия почти нет. По данным отчета Сибирских маслодельных артелей за 1913 г., в их Петропавловской конторе, из 37 маслодельных артелей состояла 31 артель Ишимского района и только 6 артелей Акмолинского района. Всеми уральскими станциями в 1913 году было отправлено масла 21548 тонн (1315,5 тыс. пуд.), а с Петропавловской станции вся отправка составит 25267 тонн (1542,5 тыс. пуд.). Если из общей отправки масла выделить количество масла, падающего на 6 артелей Акмолинского района и незначительную часть масла „киргизского“, а также масло, изготовленное на домашних сепараторах и Пермский округ, то можно приблизительно считать выработку в 1913 г. масла маслозаводами указанных 7 округов в 21300 тонн (1300 тыс. пуд.). Сопоставляя выработку 1923 — 24 г. с выработкой 1913 г., получаем, что современная выработка составляет около 31,1% довоенной.

В виду сокращения в настоящее время числа коров по этим округам на 34% с довоенным, очевидно и реальная возможность выработки масла по ним также должна уменьшиться приблизительно в той же пропорции (в действительности реальная возможность должна еще более понизиться, так как личное потребление молока осталось почти без изменения, оборудование заводов и их инвентарь требуют ремонта, вновь построенных маслозаводов нет). Исходя из довоенной выработки в 21,3 тыс. тонн и процента уменьшения числа коров, реальную возможность выработки масла в 1923—24 г. по указанным 7 округам можно определить максимум в 14 тыс. тонн (858 тыс. пуд.).

В этом случае выработка масла 1923—24 г. составляет 47% от реально-возможной.

Средняя годовая доходность одного хозяйства и от одной коровы в 1923—24 г. выразилась:

Маслодельные округа	Валовой годовой доход на		
	1 хозяйств.	1 корову	1 завод
	Р	у	б л е й
1. Ишимский округ . . .	38,3	18,3	6565,5
2. Челябинский „ . . .	17,2	12,3	4380,0
3. Курганский „ . . .	27,8	17,0	7595,5
4. Троицкий „ . . .	23,3	15,2	4309,7
5. Тюменский „ . . .	24,9	13,4	6974,9
6. Шадринский „ . . .	14,7	9,6	4062,7
7. Тобольский „ . . .	17,0	9,3	1684,2
По всем 7 округам . . .	26,5	15,2	6162,3

Число хозяйств и число коров для расчета взяты наибольшее—июньское. По этим данным доходность одного хозяйства в среднем по области определяется в 26,5 руб. и от одной коровы в 15,2 руб.

По формам владения маслозаводы распределяются (в данный подсчет включено 875 заводов).

О к р у г а	Шадринский	Троицкий	Челябинский	Тюменский	Курганский	Тобольский	Ишимский	В с е г о по округам	В %
Наименование владельцев									
Маслодельные артели . .	20	3	27	23	92	—	37	202	23,1
С.-х. кредитные т-ва . .	30	8	43	18	78	3	13	193	22
О-ва потребителей . . .	6	8	19	25	10	—	91	159	18,2
Сел.-хоз. коммуны	1	—	3	—	1	—	—	5	0,6
Госмолоко	8	—	—	—	—	—	—	8	0,9
Частные	3	1	—	2	—	—	—	6	0,7
Сел.-хоз. товарищества . .	—	47	25	58	19	2	145	296	33,8
РИК	—	2	1	—	3	—	—	6	0,7
	68	69	118	126	203	5	286	875	100

На долю маслодельных артелей приходится 23,1% всего числа заводов, с.-х. товариществ 33,8%, с.-х. кредитных товариществ 22%, о-ва

потребителей 18,2%, на долю государственных учреждений приходится всего 1,6% и частных лиц только 0,7%.

Свою продукцию маслозаводы входящие в кооперативные объединения, сбывают своим окружным объединениям, остальные заводы сбывают непосредственно указанным выше заготовителям.

В довоенное время, в конечном итоге, продукция сибирского маслоделия шла главным образом на заграничные рынки.

В 1913 г. из всего количества вывезенного из Сибири масла 76,2 тыс. тонн, за границу было вывезено 95,3% этого количества и 4,7% — на внутренние Российские рынки (в том числе 2,1% в Польшу, ныне являющейся также заграничным рынком). Главными заграничными рынками являлись — Германский (39,1% всего ввезенного масла в 1911 г.), Английский (38,4%) и рынок Дании (17,1%).

На указанных выше заграничных рынках, русский экспорт масла имел довольно крупное значение, так в 1911 г. русский экспорт в Англии составлял 14,8% всего ввезенного масла и в Германии в том же году составлял 58,5% всего ввезенного в нее масла.

В настоящее время экспорт масла на указанные рынки начинает налаживаться. О размерах современного вывоза данных не имеется. Нужно полагать, что этот вывоз пока незначительный. Вообще, в деле экспорта масла предстоит проделать соответствующими организациями крупную работу и, главным образом, обратить внимание на самое производство масла, на качественную сторону выработки, так как русское масло, прежде чем попасть на заграничные рынки, проходит целый ряд экспертиз. Большое значение имеет для экспортного масла ледники, как на месте хранения масла, так и при его транспортировании (вагон-ледник).

Для поднятия сельского хозяйства необходимо маслоделие поддержать, а в связи с этим для сбыта его продукции необходимо установить возможно скорее связи с заграничным рынком. Для более рациональной постановки всего дела по маслоделию следует весь экспорт масла сосредоточить в одном учреждении (в одних руках).

Материалами при составлении отдела „Промышленность“ служили: 1) материалы Уралстатбюро — „Уральский статистический ежегодник“ том I-й за 1923 г. и том II-й за 1922—23 и 23—24 г.г. Квартальные обзоры народного хозяйства за 1923—24 г. Первичные материалы отдела Промышленной Статистики. 2) Материалы Уралоблсовнархоза: объяснительная записка к сметам на 1924—25 опер. год. Изд. 1924 г. Обзор работы Уральской крупной Государственной промышленности за первое полугодие 1923—24 г. Изд. 1924 г. 3) Материалы по районированию „Урала“ том III изд. Уралэкономсовещания. 4) Уральский Торгово-Промышленный справочник—1924 г. Изд. редакции газ. „Звезда“. 5) Отчет строительной конторы о постройке Свердловской электростанции.

Промышленность Башреспублики.

Башкирский Совет Народного Хозяйства объединяет в себе всю промышленность А. Б. С. С. Р., соединенную в большинстве своем в тресты — *Башпром*, *Башгортрест*, *Башторг*, *Южураллес*, сейчас главным образом вся промышленность А. Б. С. С. Р. объединяется трестом Башпром и Южураллес.

Башпром, или полнее — Башкирское Об'единение Государственных предприятий Башкирской Автономной Соц. Сов. Республики — существует на основе Положения о местных трестах с декабря 1922 года; образовался он из ликвидированных трестов „Уфпрома“, „Винсельпрома“, кожевенного и силикатного и в начале своей деятельности имел в своем составе до 22 предприятий по отраслям: стекольной, бумажной, текстильной, кожевенной, винокуренной, пивоваренной и маханической промышленности. Такое разнообразное по виду Об'единение промышленности, признано местной властью наиболее целесообразным и выгодным.

Роль правления Башпрома первые годы сводилась к организации и управлению промышленностью, ее восстановлению после разрушений, нанесенных гражданской войной, снабжению сырьем и необходимыми средствами.

За прошедший период состав предприятий подвергся изменению. Часть предприятий (винокуренные заводы) в это-же время была передана организовавшемуся отделению Госспирта, а некоторые (Типолитография) — *выделены* на полный хозрасчет и возвращены Б.Ц.С.Н.Х.

Из прилагаемых ниже сведений о выполнении производственных заданий виден неуклонный рост производительности, досведенной теперь почти до довоенного времени.

Стеклозаводы Башпрома	Фактич. выполн.		Провз. программа
	В 1922—23 г.	В 1923—24 г.	На 1924—25 г.
Красноусольский завод	59582 п.	76540 п.	175000 п.
Зиновьевский	16123 „	23420 „	26000 „
Тогустемировский	10922 „	12285 „	17760 „
Натальинский	10926 „	13905 „	34582 „
Пивоваренный	62959 в.	144800 п.	300000 в.
Суконная ф-ка	99515 ар.	245398 ар.	300000 ар.
Бумажная „	4387 п. картона и бумаги.	7918 п. картона. 44701 п. обертки. 3098 п. бел. бум.	123600 п.
Кожезаводы	7962 п.	6443 п.	14200 „
Кан. вер. завод	670 „	3494 п. веревки и канята.	8000 „
Чугун. лит. завод	на 44511 р.	на 74572 р.	69466 р.
Типо-литография Б.Ц.С.Н.Х. . .	на 60488 р.	на 217299 р.	—
Гортрест.			
Тубинская золотопром. фабр. .	Добыча золота.	Добыча золота.	—
Бакаринская золотопром. фабр.	Не существовала.	„ „	—

Общее количество рабочих и служащих на 1/X—1924 года, занятых на перечисленных предприятиях выражается:

рабочих	3110 чел.	рабочих Башгортреста	525 чел.
служащих	327 "	служащих	93 "
или: рабочих Башпрома .	2448 "	рабочих типографии	136 "
служащих	203 "	служащих	31 "

К новому операционному году (1924—25) основной капитал Башпрома выражается в 1880000 руб., а оборотный капитал за истекший год составлял 3000000 рублей, банковский подтоварный и вексельный кредит—700000 рублей.

Вся продукция предприятий Башпрома реализуется на рынках Урала, Сибири, Туркестана и центральных областей; в текущем операционном году предполагается реализовать продукции на 3101437 р., считая таковую по заводской себестоимости. Товары (до 60%) продавались Госорганам, кооперации (30%) и частным лицам (10% за наличный расчет).

Для полного обеспечения предприятий на 1924—25 операционный год всем необходимым сырьем, необходимо затратить 1062263 р. 52 к.

В настоящее время производится усиленная заготовка топлива, кожевенного сырья, шерсти, пеньки, пшеницы и хмеля. Заключены договора с Кожсиндикатом, с рядом Сибирских организаций и др.

В 1922—23 и 24 г. Башпром выступал с своей продукцией на Нижегородской и Ирбитской ярмарках.

Деревообрабатывающая промышленность Башреспублики.

До октябрьской революции и после, почти до 1919 года, все лесозаводы и пр. деревообрабатывающие предприятия принадлежали частными лицами и разным обществам. Закон национализации все предприятия крупные и мелкие сосредоточил в руках „Башгута“, организации лесопромышленного характера, работавшей на полухозрасчете. С укреплением новой экономической политики „Башгут“ был реорганизован в „Башорлес“, лесной трест, к которому помимо предприятий, расположенных в Башреспублике, был присоединен Оренбургский лесозавод.

Первые зачатки разумной концентрации всех предприятий по деревообрабатывающей промышленности были проведены формой организации „Башорлес“, когда выбирались сильные и более механизированные и не очень изношенные предприятия и пускались в работу в первую очередь.

В ведении Башорлеса имелось:

12 лесозаводов в 1211 двигательных сил, в 33 распиловочных рамы, пропускной способностью около 226600 куб. метр. (8 мил. куб. фут.) сырья в рамосмену 354510 куб. метр. (36500 к. с.) в год. *)

Фанерную фабрику в 75 двигательных сил, производительностью до 2000 куб. метр. фанеры в год в две смены.

*) Помимо прочих разных оборудований, некоторые заводы имеют мельницы общей сложностью в десять поставов, пропускной способностью в 500 тонн в год.

Стружечное дело в 5 станков, на 990 тонн стружки в год в одну смену.

Фабрику сельскохозяйственных орудий в 103 двигательных силы, одна распиловочная рама. Производство веялок, ульев и проч. Предельная нагрузка не установлена на отдельные сорта фабрикатов.

Трест имел 5 лесозаводов в Бирском районе в 138 двигательн. силы, в 5 рам, пропускной способностью до 170000 к. м. (600000 к. ф.) в одну смену в год. Трест владел заводами без арендных прав до передачи таковых местным хозяйственным органам.

Изношенность оборудования всех предприятий Треста колеблется в среднем в 27%.

Развитие лесной промышленности по Башреспублике не ограничивалось только работой „Башорлеса“, были в полной мере сырьевые заготовки „Башпула“ и дровяные заготовки частных лиц и различных хозяйственных органов. Исключая „Башпул“, все остальные органы были случайными лесозаготовителями.

Из лесных массивов в настоящее время, как и в довоенное время, вырабатываются строевой, пиловочный и фанерный лес, перерабатываемые в разные сорта пиломатериалы, подтоварник, мочало, луб, лыко, липовый тесок, плашка липовая, березовая, осиновая и дубовая, корье дубовое и ивовое, обод дубовый и пальмовый, мочальные кули, дрова разных пород, черемуховая спица, обруч, полоз, французская дубовая клепка, яичная стружка и яичные ящики, фанера, древесная бумага и др. кустарно-щепные товары.

Строевой лес в большинстве своем поступает на Оренбургский рынок и часть его и прочие лесоматериалы на Уфимский. Общее количество поступающих на рынок лесоматериалов по отношению к довоенному периоду не превышает 20—30%.

Как и в довоенное время Оренбургский рынок, так и Уфимский часть лесоматериалов потребляют сами и часть отправляют на рынки Союза Республик.

В довоенный период реализовались лесотовары: дрова на местном рынке и жел. дор. Самаро-Златоустовской, Волго-Бугульминской и Ташкентской и на горных заводах, расположенных в восточной части и верховьях рек Белой и Инзера; строевой и пиловочный лес на местных рынках и отправлялся на внутренний рынок Европейской России и Сибири.

Рынки местные и внутренние создали 2 крупных промышленных пункта: Уфимский и Оренбургский. Промышленный Уфимский пункт снабжался древесиной исключительно сплавом по реке Белой и Уфе с ее притоками: по реке Белой строевым и пиловочным лесом, кустарно-щепным сырьем и дровами. Строевой лес с реки Белой и ее притоков поступал исключительно сосновой породы и высшего качества, а с реки Уфы и ее притоков, породы ель и пихта среднего качества. На оренбургский промышленный пункт строевой, пиловочный и дровяной лес поступал сплавом по реке Сакмаре и ее притокам. Бирские пункты заготавливаемые лесотовары отправляли судами и плотами по реке Таныпу, Белой и Каме непосредственно в низовья Волги. Горные заводы, потребляя дровяной и строевой лес из прилегающих Башкирских дач, получают таковое вывозкой гужом и частью сплавом.

Ориентировочные данные по лесничествам, снабжающим промышленные пункты, выявляют следующее:

1. Гор. Уфа ежегодно может получать строевой древесины с реки Белой и ее притоков Инзера, Зелима, Лемезы и Нугуша, сосновой породы до 291378 куб. метр. и поделочно-дровяной 48563 куб. метр., с реки Уфы строевой древесины 339941 куб. метр., исключая дровяной отход при сплошной рубке, а также специально дровяного леса.

2. Гор. Оренбург может получить строевого и пиловочного леса сплошной вырубкой 166337 куб. метр. и выборочной 77700 куб. метр., а дровяного леса 499809 куб. метр.

3. Бирские пункты—строевой, пиловочной и поделочной древесины 291378 куб. метр. и дровяного леса 440952 куб. метр.

4. Уфимский и Бирский пункты, кроме того, могут вырабатывать кустарно-щепное сырье: мочало, луб, лыко, корье, обруч и др.

5. Горные заводы из прилегающих к ним лесничеств могут получить строевой древесины 560222 куб. метр. (54680 кубов) и дровяной 1443530 куб. метр. (148625 кубов).

Получение всего количества леса как строевого, так и поделочного и дровяного, для выше приведенных промышленных пунктов в большей мере зависит от эксплуатационных удобств л—в и весеннего половодья, когда можно лес моём сплавлять до крупных водных артерий.

Работа Башорлеса. На 1923—24 операционный год трест „Башорлес“ имел программу на заготовку, вывозку и сплав: дров в (90000 к. с.) 874140 к. м., строевого и пиловочного леса 919784 куб. метр. (94700 к. с.), поделочного и прислужного материала на 148602 куб. метр. (15300 к. с.), а всего на 1942520 куб. метр. (200000 к. с.).

В силу денежных затруднений производственная программа несколько раз изменялась и в конечном результате было принято к исполнению задание центра по лесозаготовкам 456492 куб. метр. (47000 к. с.) и распиловке 118435 куб. метр. (4193000 к. ф.), с небольшим увеличением по выполнению договоров на поставку дров, крепежного материала и обруча.

На выполнение работ, согласно сметных цен, за исключением Южного района, полагалось 359000 р., израсходовано 481300 р., перерасходовано 122300 р. В процентном отношении задание выполнено: дрова по заготовке 66,3 %, по вывозке 92,6 % и сплаву 40 %; строевой лес по заготовке 127 %, по вывозке 129 % и сплаву 84 %, фанерный лес по заготовке 11,3 %, по вывозке 17,5 % и сплаву 49,7 %, липовой плашки по заготовке 19 %, по вывозке 137 %, крепежного материала по заготовке 244 %, по вывозке 36 % и сплаву 17,5 %; обруча по заготовке 67,3 %, по вывозке 67 % и сплаву 75,5 %; мочала по заготовке 0 %, кулей заготовлено и вывезено 48,5 %, заготовки в общем прошли слабее вывозки, это объясняется тем, что к вывозке подлежали заготовки прежних лет, в общем % выполнения по заготовкам дровяного и строевого леса 95 %, а по вывозке 110 %, в заготовках и вывозке прочих лесоматериалов работа прошла слабее, в среднем заготовки 18 %, а вывозка 26 %. Несмотря на то, что программа „Башорлес“ была доведена до минимума, выполнить ее он не мог, по

причине отсутствия средств. Сплав не выполнен исключительно за отсутствием средств, эта же причина повлияла на заготовку мочала и липовой плашки.

Отсутствие средств, несвоевременная выплата, задолженность и несвоевременное производство работ по заготовке, вывозке и сплаву сильно повлияли на цены работ, пришлось переплачивать: по заготовке и вывозке до 25 %, а по сплаву от 50 до 100 %.

Сокращение производственной программы и отсутствие средств вызвало сокращение штатов и частичное закрытие районов.

Задолженность рабочим и служащим вызвана тем, что средства расходовались не по прямому назначению — велись заготовки, на которые специальных средств не было; кроме того штаты служащих в районах и рабочих на заводах, согласно производства, были велики, на что опять-таки требовались средства, а их не было. Все вместе взятое повело к тому, что работы остановились и если велись где, то в кредит, чем задолженность все более и более увеличивалась.

На 1-е августа 1924 г. задолженность рабочим и служащим составляла 193644 руб. Все вышеозначенные причины повели к тому, что трест Башорлес постановлением ВСНХ РСФСР был ликвидирован.

Ликвидационная комиссия по делам „Башорлеса“, ознакомившись с положением активных и пассивных сторон треста, нашла, что полная ликвидация и разделение имущества „Башорлеса“ на два маленьких треста по территориальному признаку на „Орлес“ в Киргизии и „Башлес“ в Башкирии, затормозят развитие лесной промышленности до потребных, для лесов Башкирии, размеров. Был выработан проект создания Треста крупного общегосударственного значения с широким полем действия, способного охватить всю юго-западную лесистую часть Урала.

Президиумом ВСНХ РСФСР от 31-го октября 1924 года был решен вопрос о создании *Южно-Уральского Лесного Треста* с следующим постановлением:

1. Включить в состав Треста Южно-Урал-Лес все заведения и склады, входившие в состав ликвидируемого „Башорлеса“.

2. Утвердить намеченную Промпланом ВСНХ РСФСР производственную программу Южно-Уральского Треста на 1924—25 операционный год, как минимальную в следующих размерах:

по заготовке пилов. сырья 132965

дров и проч. 145689

Итого . . 278654 к. м. (28689 к. с.)

по вывозке дров и лесоматериалов,

включая и старую продукцию . . . 337318 к. м. (34730 к. с.)

по дереворазработке и распилке сырья 119630 к. м. (4131807 к. ф.)

с выработкой пиломатериалов . . . 69865 к. м. (2455084 к. ф.)

и древесной стружки 33 тонны (20000 пуд.)

выработать молотилок 2000 штук.

выработать веялок 12000 „

Всего на сумму по себестоимости,
включая расходы по вывозке и сплаву 3064500 руб.

Наличие обильных лесных площадей, развитая сеть водных сообщений, достаточное количество унаследованных предприятий в виде лесозаводов, ободных и друг. заведений и трудовые навыки по лесоразработкам у местного населения—рынки сбыта с удобным фрахтовым сообщением—говорят за то, что лесной промышленности Башреспублики принадлежит большое будущее.

Лесное хозяйство Башреспублики.

По количеству имеющихся лесных площадей Башреспублику в общем объеме СССР следует отнести к средне-лесному. Общая лесная площадь республики к началу 1924 года равняется 6771556 гектар (6197997 десят.). А по роду их владений в прошлом распределялась в гектарах.

Казенных	Удельных	Частно-владельческих	Башкирских и крестьян.	Прочих
596371	95752	1425776	4435484	218173

В довоенное время относительно правильная постановка лесного хозяйства была лишь в лесах казенных, удельных и отчасти частновладельческих, где рубка леса производилась на отводимых годовичных лесосеках, определяемых на данных лесоустройства. В остальных же лесах большую часть практиковался хищнический способ, бессистемный и выборочный, вырубались леса лучшего качества, ближайшие к селениям жел. дорог и берегам сплавных рек, что сказалось на возрастном составе лесонасаждений.

Леса Башреспублики, не считая приписанных к заводам, разделены на 88 лесничеств, которые в свою очередь разделены по принципу экономического тяготения на 9 инспекторских районов. Общая лесная площадь Башреспублики, равная, как уже указывалось выше, 6771556 гектар, по кантонам распределяется таким образом в гектарах (в скобках десятин):

Наименование кантонов	Количество лесничеств	Общая земельная площадь	Лесная площадь		
			Общая	Эксплуатируемая	Процент лесистости
Аргашский	2	524422	70827	56489	13,5
Белебеевский	15	2500557	384458	344796	15,4
Вирский	17	2419454	796243	702073	32,9
Зилаирский	16	3303163	1771897	1372774	53,3
Месягутовский	7	1209629	596440	579154	49,3
Стерлитамакский	9	1864605	864153	829154	46
Тамьяно-Катайский	10	1906604	1630074	1333858	84,5
Уфимский	12	1730449	657464	645730	38
	88	15458883 (14149393)	6771556 (6197992)	5864032 (5367339)	41,6

В действительности территория Башреспублики в отношении распределения лесных площадей делится на две половины — западную — относительно безлесную и восточную — более лесистую. Границами между двумя этими половинами служит, с одной стороны, р. Уфимка до устья р. Иртыш и р. Иртыш, а далее на юг р. Большой Ик. Западная половина, включающая в свой состав Белебеевский кантон, западную часть Стерлитамакского, Бирского и Уфимского кантонов и юго-западную часть Зилаирского кантона, отличается значительным безлесьем. Лесная площадь этой половины встречается отдельными дачами, разделенными между собой значительными площадями безлесных пространств, имея волости и целые районы, где процент лесистости падает до нуля. Общий процент лесистости этой половины едва достигает 15—20 процентов общей ее площади.

Восточная часть носит более выраженный лесной характер, где леса занимают 50—60% общей площади, хотя и здесь часть территории, расположенная в степях Зауралья, относительно безлесна. В этой части сплошные леса, начинаясь в северной части Зилаирского кантона, охватывают весь горный район и тянутся сплошной лентой на север и заканчиваются в северо-восточной части Бирского кантона.

По составу лесонасаждений леса Республики представляют крайнее разнообразие. Более значительное распространение имеют следующие породы: из лиственных — осина, липа, береза, дуб, ильм, клен, вяз, из хвойных — ель, пихта, сосна. Менее распространенные — ольха, осокорь, тополь; из кустарных пород весьма распространены черемуха, орешник и тал., чистых насаждений почти не встречается. В северных кантонах республики преобладающим насаждением является лес хвойный, а в южных лиственный.

По приблизительным данным по составу насаждений леса республики распределяются: в гектарах:

Хвойных	Лиственных	Смешан.	Вырубок угодий и неудобн.
959009	3621809	646579	1090744

Относительно лесоэксплуатации лесов Башреспублики надо заметить, что ввиду отсутствия точных лесоустроительных данных о составе и количестве лесных площадей Башреспублики размер годичной лесосеки, приближающийся к нормальной, установлен или по устарелым лесоустроительным отчетам и др. плановым материалам или по позднейшим глазомерным данным. Годичная лесосека при обороте рубки для хвойных пород в 100 лет и лиственных пород в 60 лет определена в 49786 гектар (45571 десятин), из коих 10491 гектар хвойных и 39295 гектар лиственных. Запас древесной массы на десятине различен и в среднем принимается в 242 куб. метр. (25 куб. саж.) для хвойных и 145 куб. метр. (15 к. саж.) для лиственных пород.

Исходя из этого, общий запас древесной массы на годичной лесосеке составит, примерно, 7284450 куб. метр. (750000 куб. саж.), из коих строевой и поделочной массы до 3690788 куб. метр. (380000 куб. саж.) и дров до 3593662 куб. метр. (370000 куб. саж.).

По кантонам годичная лесосека распределяется:

Наименование кантонов	Площадь в гектарах		Запас в куб. метр.	
	Хвойных	Лиственн.	Строевого и поделочного леса	Д р о в
Аргаяшский	—	405	29137	23994
Белебеевский	16	3524	233102	237958
Бирский	1597	4112	388504	378791
Зилаирский	2196	9455	844996	825571
Месягутовский	1608	4454	407929	388504
Стерлитамакский	2306	5408	709019	689694
Т. Китайский	1418	6545	602181	582756
И т о г о	10491	34003	3214868	3127268

За 1923—24 г. было отпущено: из годичной лесосеки с учетом по площади 10770 гектар (9858 дес.), что составляет 21,7% от общей ее площади сырорастущего леса с учетом по количеству 484240 куб. метров (49857 куб. саж.) или 33,2% от возможного ежегодного отпуска и мертвого леса 2061684 куб. метр. (109310 куб. саж.) или 43%.

При полной реализации возможной к отпуску древесины лесное хозяйство Башреспублики должно было бы приносить весьма значительный доход, равняющийся, примерно, 8—10 мил. рублей.

Беря два последних операционных года, мы видим, что стоимость отпущенных лесоматериалов в 1922—23 операц. году выражается в сумме 1549927 руб. и в 1923—24 г. 1172865 руб., что в среднем с 1 десятины эксплуатируемой лесной площади получается доход 25 коп. Основным потребителем древесины в пределах Башреспублики является крестьянское население, на долю которого падает ежегодно до 50% всего отпуска. Остальное количество вырабатывается лесозаготовительными органами и различного рода организациями. А в общем из всей годичной лесосеки ежегодно сбывается 35—40%. Причина такого явления заключается в том, что весь восточный горный район Башреспублики заселен слабо, имеющееся население ведет полукочевую жизнь, само потребляет леса мало и не обладает покупной стоимостью. При этом данный район, перерезанный одной только Самаро-Златоустовской жел. дорогой, не имеет своих значительных рынков сбыта, т. е. имеющиеся горные заводы работают не все и не с полной нагрузкой; под'ездные пути отсутствуют, а сплавные реки лежат в районе только своими истоками, со слабой под'емной силой воды, так что и сплав древесины почти невозможен.

Рубка и разработка тех или иных ассортиментов затруднены горным характером поверхности района, состоящей из крупных склонов и узких долин.

Пути транспорта, кроме указанной выше С.-Златоустовской железн. дороги в Башреспублике, имеются еще: р. Белая с ее притоками Уфимкой, Симом и Зилимом и др., при чем сплав древесины по р. Белой и ее притоку Уфимке возможен в продолжение всей навигации, а по другим притокам лишь в весенний период. Для сплава заготовленной древесины из горно-лесных районов используются в весенний разлив сравнительно большое количество мелких рек и речушек, по которым сплав производится молевой.

Кроме бассейна р. Белой в Южном Урале Башреспублики протекает р. Сакмара и ее притоки, по которым возможна лишь молевая гонка заготовленной древесины в г. Оренбург.

С организацией государственной лесопромышленности в лице Трестов, сперва „Башгут“, а потом „Башорлес“, открывались лесозаготовительные районы по географическим признакам, делящим лесные массивы в условиях сплава.

Таких районов было шесть:

Северный лесной массив бассейнами рек делится на два заготовительных района, тяготеющих к разным промышленным пунктам: один к г. Уфе, а второй к низовьям Волги, а именно:

1. Верхне-Уфимский район обнимает леса бассейна реки Уфы и ее притоков: Ай, Юрязань, Сарс и Тюй. Лесотовары район заготавливает для Уфимского промышленного пункта, как-то: лес строевой, пиловочный, фанерный и дровяной, липовую плашку, липовую досочку, мочало, луб, лыко, корье и проч. кустарно-щепное сырье. Строевой, пиловочный, фанерный и дровяной лес транспортируется до гор. Уфы молевым и плотовым сгоном, а кустарно-щепное сырье сгоняется белянами до г. Уфы и далее к низовьям Волги. Беляны строятся на пристани Манаево на реке Уфе при устье реки Юрязани. Липовая досочка должна заготавливаться на Манаевском лесопильном заводе. Сгон по реке Уфе может вестись с начала весны и до поздней осени, а по притокам: Аю, Юрязани, Тюю и Барсу—ранней весной во время большой воды. Районная контора должна быть в селе Байках.

2. Бирский район включает леса бассейна реки Таныпа, отчасти р. Белой и р. Камы. Заготавливаются лесотовары для внутреннего рынка, как-то: бревна строевые и пиловочные, шахтовая стойка, дровяной лес, плашка липовая, осиновая, дубовая, березовая и ильмовая; клепка дубовая и осиновая; мочало, луб, лыко, обруч, корье и проч. кустарно-щепное сырье. Транспортируется вырабатываемая продукция в низовья Волги; лесотовары—транзитными плотами, а кустарно-щепное сырье судами и белянами. Строевой и дровяной лес по реке Таныпу сгоняется до р. Белой, а отсюда транзитными плотами и далее. Для кустарно-щепного сырья на реке Таныпе пристанях Казанча и Чумара строятся беляны.

В районе имеются лесопильные заводы: Бирский в г. Бирске, Андреевский в с. Андреевке, Ангасякский в с. Ангасяке, Мордвиновский на пристани Чумара, Казанчинский в с. Казанчах и Николо-Березовский на реке Каме при с. Николо-Березовке; на лесозаводах вырабатывались теса для постройки белян, продажи местному населению и липовая досочка для транзита в низовья Волги. Сгон лесотоваров по реке Таныпу до реки Белой плотами и

белянами возможен ранней весной в полую воду. Сбыт выработанной продукции, в особенности кустарно-щепного сырья, в низовьях Волги обеспечен, так как на него спрос большой, а заготовки его ограничены. Районная контора должна быть в г. Бирске.

Восточный лесной массив бассейнами рек, водоразделами, хребтами гор и наличием в нем горных заводов: Кагинского, Верхне-Авзянопетровского, Нижне-Авзянопетровского, Узьянского, Лапыштинского, Зигагинского, Инзерского, Лемезинского, в округе которых можно взять только часть строевой древесины, делится на три заготовительных района:

1. В Инзерский район входят леса, расположенные по верхнему течению Инзера, в вершинах реки Лемезы. Так как район находится в пределах влияния горных заводов, крупных потребителей дровяной древесины и части строевой, то в заготовку остается ценный строевой и пиловочный лес сосновой породы, необходимый для лесопильных заводов гор. Уфы, а потому районом ведется главным образом заготовка строевого и пиловочного леса, фанерной березы, частично дровяного (отход от строевого), а также некоторых сортов кустарно-щепного сырья, здесь кроме строевого леса можно заготавливать мочало, липовую плашку, фанерную березу и кленку.

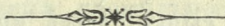
Вся заготовленная древесина транспортируется в г. Уфу моьевым и плотовым сгоном. Районная контора должна находиться в Инзерском заводе.

2. Симский. В районе леса расположены по нижнему течению рек: Инзера, Сима и Лемезы, преимущественно лесных насаждений. Вырабатываются следующие лесотовары: дровяной лес, липовая плашка, фанерная береза, мочало, луб, лыко, клепка дубовая и осиновая, спица, обруч, куль, рогожа, корье, липовая дощечка и другое кустарно-щепное сырье. Транспортируются лесотовары: дровяной и фанерный лес в г. Уфу, моьевым и плотовым сгоном, а все прочие лесотовары кустарно-щепного сырья—белянами до Уфы и в низовья Волги. Беляны строятся на реке Лемезе, пристань Нижние Лемезы, и на р. Симу, пристань Куликово. Ценные лесотовары как-то: мочало, луб, лыко, клепка, куль и рогожа могут транспортироваться по Самаро-Златоустовской жел. дор. с гужевой подвозкой их к станции Улу-Теляк и Иглино с расстояний от 20 до 50 килом., также могут вывозиться и в г. Уфу с расстояний от 40 до 70 килом. Сплав возможен молевой и плотовой до спада внешних вод, а белянами—ранней весной в период таяния снегов. Районная контора должна быть в с. Охлебинино.

3. Стерлитамакский район охватывает лесные массивы, расположенные по рекам: Зилиму, Нугушу и между Нугушем и Белой. Так как насаждения разнохарактерные, то и заготовки ведутся следующих лесотоваров: строевого и пиловочного леса, фанерной березы, дровяного леса и кустарно-щепного сырья. Вырабатываемые лесотовары, дрова и строевой лес частью идут в гор. Стерлитамак для местных нужд, а остальные лесотовары в гор. Уфу. Транспортируются лесотовары моьевым и плотовым сплавом; молевой сплав до реки Белой возможен ранней весной в период таяния снегов, а плотовой по реке Белой до спада вод; кустарно-щепное сырье в полую воду можно

отправлять от г. Стерлитамака судами. Районная контора должна находиться в г. Стерлитамаке.

4. Южный лесной массив. Лесной массив, охватывая верховье р. Сакмары, весь тяготеет к промышленному пункту гор. Оренбургу и годичный запас древесины строевого, пиловочного и дровяного леса берется для г. Оренбурга, массив компактный, с лесами мало эксплуатировавшимися, благодаря их отдаленности от рынка и серьезных условий транспорта, мольевой сгон на протяжении от 800 до 900 килом. и его длительность от 2¹/₂ до 3 месяцев; кроме того, сплав должен начаться с самого начала таяния снегов. Производство района—заготовка строевого, пиловочного и дровяного леса с транспортированием их в гор. Оренбург, а частью в гор. Уфу, при чем сплав в гор. Уфу передается Стерлитамакскому району на пунктах вывозки или же после мольевого сгона до группировочной пристани Юмагузино или же до г. Оренбурга. Районная контора должна находиться в Кананикольском заводе.



Государственное Соляное Об'единение „ПЕРМСОЛЬ“

Уральская Областная Контора

реализует наиболее **качественную**

СТОЛОВУЮ СОЛЬ „пермянку“

франко-вагон промысла „ПЕРМСОЛЬ“
по **ПРЕЙСКУРАНТНЫМ ЦЕНАМ** в день отгрузки.

Госорганам и кооперации **льготные** условия отпуска и **кредит.**

Адрес: Свердловск, Пушкинская, 4.

Адрес телеграфн.: Свердловск, „Соль“

Торговля Уральской области.

Состояние торговли по материалам финорганов. Общее представление о состоянии торговли и ее динамике, о географическом распространении, распределении по разрядам патентов, роду и характеру торговли, категориям владельцев, группам товаров и т. п., могут дать только материалы финорганов. Материалы эти на Урале были статистически изучены двумя учетами торговли.

Первый учет был проведен в декабре 1923 г., для выяснения числа предприятий, действовавших во втором полугодии—апрель—сентябрь 1922—1923 г., и их оборота за это полугодие, с выделением из общего числа действовавших в течение полугодия предприятий, сохранившихся, существовавших на 1 октября 1923 года. Второй учет был произведен в июле 1924 года; с выяснением числа предприятий, действовавших в течение первого полугодия октябрь—март 1923—24 г., и их оборота за это полугодие, с выделением числа предприятий, сохранившихся, существовавших на 1 апреля 1924 г. Эти учеты и позволяют сравнить состояние торговли к началу отчетного 1923—24 года—к 1 октября и к середине года—1 апреля.

Торговая сеть. На 1 октября 1923 года всего по Уральской области существовало 11.968 предприятий, на 1 апреля 1924 г., 9.832, т. е. число предприятий сократилось на 2.136. Для выяснения более полной картины развития торговой сети на Урале за период нэпа приведем данные торговой переписи марта 1923 года, охватившей только города и поселения городского типа.

В городах и поселениях городского типа в марте 1923 года по данным переписи было 9.278 предприятий, на 1 октября 1923 года по данным учета торговли 6.521 и на 1 апреля 1924 г.—5.964. Наблюдается определенное и резкое сокращение числа торговых предприятий, происходящее за счет мелкой розничной торговли. Число предприятий розничной торговли 1-го разряда в марте 1923 г. было 6.058, 1 октября 1923 г.—1645 и 1 апреля 1924 г.—893. Картина получается совершенно определенная. Первый период новой экономической политики породил огромное число мелких разносных торговцев, которые насколько быстро возникли, настолько же быстро стали и умирать. Карликовый период торговли начинается и она приобретает более нормальный характер.

Сравнение с данными переписи марта 1923 г. можно произвести только для городов и поселений городского типа. Данные по всей области, включая и сельские местности, дают ту же картину. Число торговых предприятий по разрядам патентов на 1 октября 1923 г. и 1 апреля 1924 года составляло (в итоге по области).

	I разр.	II разр.	III разр.	IV разр.	V разр.
На 1-е октября 1923 г. .	2267	5554	3500	430	217
На 1-е апреля 1924 г. .	1162	4282	3673	460	255
Увелич. или уменьшен. .	—1105	—1272	+ 173	+ 30	+ 38

Сокращение числа торговых предприятий происходит и в этот период исключительно за счет мелких предприятий 1-го и 2-го разрядов, при увеличении числа предприятий высших разрядов, начиная с 3-го.

Состояние торговой сети по категориям населенных пунктов к началу отчетного года—на 1 октября и к середине отчетного года—на 1 апреля представляется в следующем виде:

Категории населенных пунктов	Число торговых предприятий		Увеличение или уменьшение	
	На 1 октября	На 1 апреля	В абсолют. цифрах	В %
Гор. Свердловск	862	990	+ 128	+14,8
Окружн. города	4648	3618	-1030	-22,2
Пр. гор. пос. гор. типа	2280	2078	- 202	- 8,9
Сельские местности	4178	3146	-1032	-24,7
Всего по области	11968	9822	- 2136	-17,9

Сеть торговых предприятий, в смысле обслуживания деревни, следует признать безусловно недостаточной.

Приведем таблицу сопоставления общего числа поселений и числа поселений с торговыми предприятиями по группам населенных пунктов.

	Города	Поселения гор. типа	Сельские местности	Всего
Число населенных пунктов	39	200	23698	23937
Число пунктов с торг. предпр. на 1 октяб. 1923 г.	39	116	1205	1360
% имеющих предприятия	100	58	5,1	5,6
Число пункт. с торг. предпр. на 1 апр. 1924 г.	39	127	1189	1355
% имеющих предприятия	100	63,5	5,0	5,7

Положение, когда из 23.698 сельских пунктов, торговые предприятия имели на 1 октября 1.205 и на 1 апреля 1.189, т. е. 5%, конечно, нельзя признать удовлетворительным.

С точки зрения необходимости максимального приближения торгового аппарата к деревне и следует рассматривать приведенные выше цифры сокращения числа торговых предприятий. Важно в этом отношении отметить, что максимальное сокращение сети на 24,7% дают именно сельские местности.

По контрагентам сокращение сети происходит исключительно за счет частной торговли при расширении кооперативной и государственной. В итоге по области изменения эти выражаются в следующих цифрах.

	Государствен- ных	Кооператив- ных	Частных
На 1 октября 1923 г.	478	1778	9712
На 1 апреля 1924 г.	554	1970	7308
Увелич. или уменьш.	+ 76	+ 192	- 2404

Кооперация за рассматриваемый период добилась больших успехов, но во всяком случае этот рост пока еще недостаточен.

Торговые обороты. Если при рассмотрении торговой сети мы видим крайне слабое обслуживание периферии и сосредоточение торговли в крупных центрах, то по торговым оборотам это положение проявляется особенно резко. В этом отношении чрезвычайно показательна следующая табличка. В абсолютных цифрах и в процентах к итогу оборота по области оборот отдельных категорий населенных пунктов составлял (в тыс. рубл.):


Категории населенных пунктов	За полугодие апрель— сентябрь 1923 г.		За полугодие октябрь—март 1923—24 г.			
	В абсолют. цифрах	В % %	В абсол. цифрах	В % %	Увеличение	
					В тыс. р.	В % %
Город Свердловск	34013	49,6	49446	39,0	15432	45,4
Окружные города	20109	29,3	50553	39,7	30444	151,4
Проч. гор. и пос. горт. . .	9050	13,2	17741	14,0	8690	95,0
Сельские местности	5411	7,9	8906	7,3	3495	64,6
Всего по области	68584	100	126647	100	58062	84,7

Совершенно исключительное место в торговых оборотах области занимает город Свердловск. За полугодие апрель—сентябрь он дает половину общеобластного оборота. Правда, нужно учесть, что здесь, по Свердловску, по месту нахождения правления были показаны обороты филиалов и отделений, находящихся вне города. Но и за полугодие октябрь—март 1923—24 г., хотя здесь показан чистый оборот, г. Свердловск без иногородних филиалов, он дает 39 % общеобластного оборота. Если же учесть весь оборот товаров, отпуск их из правлений по филиалам и т. п., то вес Свердловска должен еще возрасти. Свердловск является крупнейшим оптовым центром, центральной базой распределения товаров по всей области. В нем находятся главнейшие торговые организации уральской промышленности, правления областных торговых организаций, представительства всевозможных внеобластных торговых предприятий. Чтобы охарактеризовать значение в этом отношении Свердловска, перечислим некоторые организации с указанием их оборота за 1923—24 хозяйственный год.

Уралторг с оборотом за год 2110 т. р. (до марта оборот включен по Екатеринбургскому Пайторгу), Уралсоль 1974 т. р., Уралкнига 544 т. р., Промвиноделие при Облзу 600 т. р., Всеростекстиль 5463 т. р., Егорьевско-Раменский трест—2660 т. р., Швейсиндикат 1044 т. р., Ленинградкожтрест 888 т. р., Резинотрест 1470 т. р., Сахаротрест 4874 т. р., Уралмехохладобойня 408 т. р., Центробумтрест 586 т. р., ЭТЦ 806 т. р., Эльмаштрест 278 т. р., Продасиликат 494 т. р., Жирсиндикат 298 т. р., Ленинградтабактрест 1427 т. р., Крымтабактрест 1032 т. р., Донгостабаб-фабрика 215 т. р., Уралсибгум 1690 т. р., Сельпромторг 489 т. р., Уралоблсоюз 17021 т. р., Т. П. О. Пермской ж.-д. 4079 т. р., ЦРК (Потребкоммуна) 3471 т. р. Характер торговли г. Свердловска, как оптового центра, достаточно выявляется из того, что из 49446 т. р. его оборота за полугодие октябрь—март 30993 т. р. приходится на чисто оптовую торговлю, 11696 т. р. на оптово-розничную и только 6756 т. р. на чисто розничную.

Вторым по значению торговым пунктом является г. Пермь с оборотом за полугодие октябрь—март 1923—24 г. в 13999 т. р. По сумме оборота за это полугодие окружные города Области располагаются следующим образом (в тысяч. руб.): Свердловск 49446, Пермь 13999, Челябинск 8041, Тюмень 5758, Ишим 2653, Шадринск 2650, Тобольск 2436, Курган 2433, Н.-Тагил 2361, Златоуст 2068, Ирбит 2066, Кунгур 2006, Троицк 1601, Сарапул 1532 и Усолье 811.

Окружные города вместе со Свердловском за то и за другое полугодие дают около 80% общеобластного оборота. Оборот сельских местностей составляет ничтожную долю.



Камский склад нефтесиндиката в Левшине.

Общий торговый оборот Уральской области для предприятий, действовавших на 1 октября 1923 года и 1 апреля 1924 года за полугодие апрель—сентябрь 1923 года и октябрь—март 1923—24 г. по данным учетов определяется в 68584 т. р. и 126647 т. р., что дает рост на 84%. Приводя эти цифры, следует иметь в виду, что они не отражают полного оборота Уральской области. Прежде всего в них не включен оборот предприятий, действовавших и закрывшихся в течение полугодия, и к концу его не существовавших. Затем в них нет данных о сбыте продукции уральской промышленности за пределами Урала. Наконец, некоторые поправки в данные финорганов можно внести после сопоставления с другими источниками, указанными нами вначале. Исчисления общей суммы торгового оборота Урала и его развития мы сделаем в конце обзора в особом разделе. Но во всяком случае приведенные цифры дают правильный ориентировочный материал о числе и оборотах действительно уральской торговли, об изменениях в ней, происходящих как в смысле общего товарооборота, так и по характеру торговли, контрагентам, населенным местностям и т. п.

Наибольший рост оборота дают окружные города, в $2\frac{1}{2}$ раза на 151%, затем прочие города и поселения городского типа почти в два раза, на 95%. Темп роста оборотов Свердловска несколько отстает от других городов. Особенно важно отметить, что сельские местности при значительном сжатии сети отстают и по темпу роста оборотов.

Развитие торговли, в смысле изменения сети и роста оборотов, по материалам двух учетов по округам Уралобласти, рисуются в следующем виде:

О к р у г а	Число предприятий			Сумма оборотов	
	На 1-е октября 1923 г.	На 1-е апреля 1924 г.	Увеличе- ние или уменьше- ние	За полугод. апрель — сентябрь 1923 г.	За полугод. октябрь — март 1923-24 г.
Верхне-Камский	349	280	— 69	1353,4	3276,2
Свердловский	1379	1462	+ 83	35641,1	54865,8
Златоустовский	294	343	+ 49	1265,4	3544,6
Ирбитский	457	418	— 39	420,6	2912,1
Ишимский	499	231	— 268	976,3	3200,2
Кунгурский	1112	605	— 507	377,9	3011,2
Курганский	869	506	— 363	488,8	3156,6
Пермский	1308	1193	— 115	6259,2	17737,2
Саяноульский	707	474	— 234	1574,0	2229,6
Тагильский	814	648	— 166	7297,3	6522,3
Тобольский	479	375	— 104	383,9	3395,7
Троицкий	346	684	+ 338	668,4	2285,5
Тюменский	976	877	— 99	3527,7	6719,8
Челябинский	1431	614	— 817	6785,7	8685,1
Шадринский	948	1122	+ 174	1564,7	5105,3

В таблице более достоверными, несомненно, являются данные о числе торговых предприятий. В этом отношении характерно, что наиболее значительное сокращение сети дают земледельческие округа, за исключением только Троицкого и Шадринского. В части картины движения оборотов, данные являются значительно менее достоверными, темп роста при сопоставлении двух колонок по некоторым округам объясняется не только действительным ростом оборота, но и большей полнотой и различием методов учета. Дело в том, что второй учет на 1 апреля 1924 г., в части оборотов госторговли и кооперации, был более полным. Кроме того, при нем суммы оборотов всех филиалов и отделений, показанные при первом учете по месту нахождения управления (уплачивающий уравнильный сбор), в большинстве случаев по Свердловску, были разбиты и распределены, путем специального опроса правлений, по всем филиалам и по тем пунктам, где они находятся. Очевидно, этим объясняется столь бурный рост по Тобольскому, В.-Камскому, а отчасти по другим округам.

Устраняя влияние этого момента—различия методов учета, ясно, что наибольший рост дают округа с наименее развитой торговлей, которые переживают период первоначального бурного, так сказать, экстенсивного, а не интенсивного роста, вовлечения в товарооборот до сих пор совершенно незатронутых групп и слоев населения. Снижение оборота по Тагильскому округу объясняется тем, что при первом учете по нему были показаны обороты Средне-Уральского треста и Надеждинского комбината.

Ответ на вопрос, за счет каких предприятий по размерам происходит рост оборотов, дает следующая табличка: (в тысяч. руб.).

	Сумма оборотов		У в е л и ч е н и е	
	За полугодие апрель—сен- тябрь 1923 г.	За полугодие октяб. — март	В абсолютн. цифрах	В %
2-й разряд	8107	9394	1287	15,9
3-й "	15280	28039	12759	83,5
4-й "	7004	21923	14919	213,0
5-й "	38194	67290	29096	76,2

Наименьший рост оборота дают предприятия 2-го разряда—на 15,9 %, наибольший рост, на 213 %—предприятия 4-го разряда, т. е. по преимуществу предприятия крупной розничной и отчасти мелкой оптовой торговли. Розничная торговля, очевидно, развивается в форме более крупных предприятий при сокращении числа мелких. Сокращение общего числа торговых предприятий и особенно низших разрядов, при значительном росте оборотов, главным образом высших разрядов, указывает на процесс концентрации, укрупнения торговли, изживания мелких карликовых ее форм.

Наиболее важное разделение торговли на оптовую, оптово-розничную и чистую розничную можно привести только за полугодие октябрь—март, так при первом учете этот вопрос не выяснялся. Разбивка предприятий по этим категориям производилась по показаниям фининспекторов и, повидимому, дала довольно удовлетворительный результат. Распределение оборота между оптовой, оптово-розничной и розничной торговлей по категориям населенных пунктов представляется в следующем виде:

Категории населенных пунктов	О п т о в ы е		Оптово-розн.		Р о з н и ч н.		В С Е Г О	
	В тыс. руб.	В %	В тыс. руб.	В %	В тыс. руб.	В %	В тыс. руб.	В %
Свердловск	30993,5	62,7	11696,0	23,7	6756,5	13,6	49446,0	100
Окружные города . .	13135,1	29,9	14509,1	28,7	20909,6	41,4	50553,9	100
Проч. гор. и посел. гор. типа	2501,2	14,1	2707,1	15,3	12532,7	70,6	17741,0	100
Сельск. местн.	26,4	0,3	609,7	6,8	8270,7	92,9	8906,8	100
Всего	48656,2	38,4	29521,9	23,3	48469,5	38,3	126647,7	100

Нужно оговориться, что эта таблица дает распределение оборота, совершенного на территории Урала, и если включить сбыт трестированной промышленности на внеуральских рынках, то доля оптовой торговли в общем торговом обороте еще значительно повысится. Без сбыта на внеуральских рынках оборот чисто-оптовой торговли составляет 48.656 т. р., или 38,4 % общеобластного оборота.

В качестве крупного оптового центра, как уже отмечалось, выделяется город Свердловск—62,7 %, оборот которого падает на чисто оптовую торговлю, 23,7 % на оптово-розничную и только 13,6 % на чисто-розничную.

В окружных городах чисто розничная торговля составляет 41,4 % всего оборота, в прочих городах и поселениях городского типа уже 70,6 %, в сельских местностях даже 92,9 %.

Соотношение и характер государственной, кооперативной и частной торговли. Важнее распределение на оптовую, оптово-розничную и чисто-розничную торговлю государственной, кооперативной и частной торговли.

Приведем следующую табличку распределения оборота за то же полугодие октябрь—март 1923—24 года.

К О Н Т Р А Г Е Н Т Ы	Оптовая	Опгово- розничн.	Розничн.	ВСЕГО
	В т ы с я ч а х р у б л.			
Государственная	31579	17453	3422	52454
Кооперативная	17037	8982	18670	44690
Частная	40	3086	26377	29503
В с е г о	48656	29521	48469	126647
В % % к итогу оборота каждого рода торговли:				
Государственная	64,9	59,1	7,1	41,4
Кооперативная	35,0	30,4	38,5	35,3
Частная	0,1	10,5	54,4	23,3
В с е г о	100	100	100	100
В % % к итогу оборота каждого контрагента:				
Государственная	60,2	33,3	6,5	100
Кооперативная	38,1	20,1	41,8	100
Частная	0,1	10,5	89,4	100
В с е г о	38,4	23,3	38,3	100

Государственная торговля в подавляющей части является оптовой; на чисто оптовую торговлю падает 60,2 % всего оборота госторговли, на оптово-розничную (в которой, конечно, преобладает оптовый оборот)—33,3 %, и чисто розничная государственная торговля занимает ничтожное место. В общем оптовом обороте госторговля занимает 64,9 %, в оптово-розничном обороте—59,1 %. Господствующее положение госторговли в оптовом обороте, у основных источников распределения товарной массы, питающей всю торговлю, из этих данных выясняется совершенно определенно.

У кооперации оптовый оборот также занимает значительное место—38,1 % всего кооперативного оборота, но все-таки здесь на первый план выдвигается чисто розничная торговля—41,8 %.

Частная торговля почти целиком является чисто розничной. Розничный оборот в ней составляет 89,4 %, оптово-розничный—10,5 %, оптовый—менее десятой доли процента. Чисто оптовой частной торговли на Урале почти нет, частный оптовик является мелким оптовиком, ведущим вместе с тем и розничную торговлю. Но и в этой форме частный опт развит слабо. В чисто розничной торговле частная торговля занимает преобладающее положение, составляя более половины—54,4 % общего оборота и значительно обгоняя кооперативную торговлю.

На соотношении государственной, кооперативной и частной торговли в общем обороте и по разрядам патентов необходимо остановиться более подробно, приведя данные в сопоставлении с предыдущим учетом. Распределение и рост оборотов государственной, кооперативной и частной торговли по данным учета за второе полугодие 1922—23 г. и первое

полугодие 1923—24 г. в общеобластном обороте представляется в следующем виде:

Контрагенты	С у м м а о б о р о т а					
	За полугод. апр.—сент. (в тыс. руб.)	В % % к итогу	За полугод. октяб.—март (в тыс. руб.)	В % % к итогу	У в е л и ч е н и е	
					В абсолютн. цифрах (в тыс. руб.)	В % %
Государствен. . .	31134,3	45,4	52454,6	41,4	21320,3	69,5
Кооперативн. . .	15985,1	23,3	44689,9	35,3	28704,8	179,6
Частн.	21466,4	31,3	29503,1	23,3	8037,7	37,4
Всего	68584,8	100	126647,6	100	58062,8	84,7

Наиболее быстрый рост обнаружила кооперативная торговля, давшая увеличение оборота более, чем в два с половиной раза на 179,6%. Рост государственной торговли значительно отстает от кооперативной, показывая увеличение только на 68,5%, хотя, нужно принять во внимание, что, если учесть обороты по сбыту продукции уральской промышленности вне области, то процент увеличения оборота госторговли значительно увеличится. Частная торговля дает наименьший рост оборотов—только на 37,4%.

Вследствие указанного различия в темпе роста заметно изменился удельный вес государственной, кооперативной и частной торговли в общем обороте. Значение кооперации весьма заметно усилилось, она заняла второе место, повысившись с 23,3% до 35,3% общего торгового оборота. Значение госторговли несколько снизилось—с 45,4% до 41,4%, но она всетаки сохранила первенствующее положение. Удельный вес частной торговли значительно понизился с 31,3% до 23,3% и она оттеснена на последнее место.

Соотношение оборотов государственной, кооперативной и частной торговли по округам приведем только за полугодие октябрь—март 1923—24 г., так как данные разбивки и соотношения по округам за это полугодие являются более достоверными. Процент государственной, кооперативной и частной торговли к общему обороту составлял:

О к р у г а	Государст.	Кооперат.	Частная	ВСЕГО
Верхне-Камский . . .	10,8	70,8	18,4	100
Свердловский	59,7	28,3	12,0	100
Златоустовский . . .	15,6	31,5	52,9	100
Ирбитский	6,1	73,8	20,1	100
Ишимский	4,3	80,2	15,5	100
Кунгурский	35,2	43,1	21,7	100
Курганский	20,8	61,5	17,7	100
Пермский	46,0	25,0	29,0	100
Сарапульский	15,3	48,1	36,6	100
Тагильский	24,3	51,1	24,6	100
Тобольский	33,7	33,7	32,6	100
Троицкий	19,3	6,1	74,6	100
Тюменский	28,2	36,3	35,4	100
Челябинский	28,7	29,4	41,9	100
Шадринский	13,4	51,6	35,0	100

Основным является сопоставление частной и кооперативной торговли, так как госторговля в большей своей части является оптовой,

Частная торговля оказывается сильнее кооперативной в следующих округах: Троицком—74,6% всего оборота, Златоустовском—52,9%, Челя-

бинском—41,9 %, Пермском—29 %. В Тобольском и Тюменском округах обороты кооперации и частной торговли почти равны. В остальных округах кооперация преобладает над частной.

Значительно показательнее соотношение государственной, кооперативной и частной торговли в оборотах предприятий различных разрядов. (Данные приводим в итоге по области).

	Полугодие апрель — сентябрь				Полугодие октябрь — март			
	Госторговля	Кооперация	Частная	И т о г о	Госторговля	Кооперация	Частная	И т о г о
2-й разряд	0,6	2,0	97,4	100	0,7	2,0	97,3	100
3-й "	4,9	33,0	62,1	100	5,1	38,1	56,8	100
4-й "	33,3	28,9	37,8	100	31,4	53,1	15,5	100
5-й "	73,4	23,2	3,4	100	65,6	33,0	1,5	100
В с е г о	45,4	23,3	31,3	100	41,4	35,3	23,3	100

Частная торговля сохраняет безусловно господствующее положение только в предприятиях 2-го и 3-го разрядов, т. е. в мелкой розничной торговле. Предприятия 1-го разряда, конечно, целиком являются частными. Но уже в четвертом разряде частная торговля потерпела громадный урон, снизившись с 37,8% до 15,5% и уступив первенство кооперации. В 5-м разряде вес частной торговли совершенно ничтожен и обнаруживает тенденцию дальнейшего снижения.

Процесс вытеснения частной торговли и усиления кооперативной и государственной по категориям населенных пунктов выявляется в следующих цифрах. Процент государственной, кооперативной и частной торговли к итогу оборота по категориям населенных пунктов составлял:

	Полугодие апрель — сентябрь				Полугодие октябрь — март			
	Государств.	Кооперативн.	Частная	В с е г о	Государств.	Кооперативн.	Частная	В с е г о
Город Свердловск	60,7	23,4	15,9	100,0	61,9	26,5	11,6	100,0
Окружные города	51,0	19,7	29,3	100,0	48,7	30,0	21,3	100,0
Пр. гор. и посел. гор. типа	38,4	32,1	29,5	100,0	19,1	50,9	30,0	100,0
Сельские местности	1,2	44,9	58,9	100,0	4,2	64,0	31,8	100,0

Прежде всего следует отметить весьма значительное увеличение кооперативной торговли в сельских местностях—с 44,9 % до 64 %. Со второго места кооперация перешла на первое, значительно оттеснив частную торговлю, снизившуюся с 58,9 % до 31,8 %.

Сильный рост кооперативная торговля показала и в прочих городах и поселениях городского типа—с 32,1 % до 50,9 %, что указывает на усиленное развитие Ц. Р. К. В остальных пунктах рост кооперации не столь значителен.

Распределение торговли по группам товаров. Особенно важным является распределение торговли по группам товаров. К сожалению, данные финорганов дают по этому основному вопросу далеко не всегда удовлетворительный материал. При проведении учета за полугодие октябрь—

март в этом отношении были использованы все возможности. Оборот сложных предприятий, показывающих оборот общей суммой со всеми филиалами по правлению, был разбит по каждому филиалу и лавке и, таким образом, оборот каждой лавки, торгующей специальной группой товаров (мясная, хлебная и т. п.), относился к соответствующей товарной группе.

Кроме того, оборот некоторых крупнейших универсальных магазинов, как то Свердловский Ц. Р. К. (Потребкоммуна), Уралторг и т. п., также распределялись по товарным группам. В результате оборот действовавших на 1 апреля 1924 года предприятий за полугодие октябрь—март распределяется по товарным группам следующим образом:

№ по ряду	РОД ТОРГОВЛИ	Оборот за полугодие октябрь—март				% оборота каждой группы к итогу
		Государственная	Кооперативная	Частная	Всего	
1	Хлебофуражн. (мука, зерно, крупа) . . .	3145077	5616316	2118447	10879840	8,6
2	Печеным хлебом и кондитерскими изделиями	30384	93934	656327	780645	0,6
3	Овощная и зеленая	3600	588	43225	47413	0,0
4	Фруктами и ягодами	—	—	743	743	0,0
5	Молочными продуктами и яйцами	5136	53462	39136	97734	0,1
6	Мясо—рыбная	1202351	869882	3213478	5285711	4,2
7	Смешанная с естн. припасами	—	85290	928082	1013372	6,8
8	Бакалейная	3161123	2989838	3743486	9894447	7,8
9	Винно-гастрономическая	334561	21620	146000	502181	0,4
10	Пивом и напитками (фруктов воды и проч)	599789	—	10251	610040	0,5
11	Табачными изделиями	865404	12913	53790	932107	0,7
12	Смешанная разн. товар.	5285089	24118836	8203320	37607245	29,6
13	Кожевенная (в т/ч. обувь)	4315542	1258679	1453673	7027894	5,5
14	Галантерейная	67539	341056	1283653	1692248	1,3
15	Мануфактурная	12197761	5606838	3230922	21035521	16,6
16	Готовым платьем, бельем, и головн. уборами	971964	—	229835	1201799	1,0
17	Метал. и металлическ. издел.	6395301	424043	1209715	8029059	6,3
18	Машинами, земледельч. оруд. и с.-хоз. инвентарем	613834	571716	69050	1254600	1,0
19	Электро-техн. принадлежн.	107533	—	38849	146382	0,1
20	Москательн. химическ. (в том числе аптеки)	1456868	54180	157394	1668442	1,3
21	Нефтяными продуктами	1255422	58714	2822	1316958	1,0
22	Топливом	1467248	—	4000	1471248	1,2
23	Строительн. материалами	3687686	224414	42230	3954330	3,1
24	Книгами, писчебум. и канцелярскими принадлежностями	1295342	226690	140447	1662479	1,3
25	Глиняной и стеклян. посуд.	549439	124097	316251	989787	0,8
26	Кустарными издел. (в т./чис. щепная)	10148	270255	172349	452752	0,4
27	Старьем	—	—	210334	210334	0,2
28	Скотом	22367	—	83349	105716	0,1
29	Гостиницы и постоялые дворы	58518	3075	207043	268636	0,2
30	Рестораны, буфеты, билиарды, столов. пивн. лавки	215651	547017	418314	1180982	0,9
31	Бани, купальни, мойка	24408	—	52900	77308	0,1
32	Кредитные учреждения	140935	135233	—	276168	0,2
33	Транспортные конторы	985745	—	—	985745	0,8
34	Агентурно-комиссионное дело	—	—	49741	49741	0,0
35	Подрядчики на работы	—	—	45668	45668	0,0
36	Сырье: пушнина, щетина, кожсырье, лен. Прочие	1218586	581420	180883	1980889	1,6
37	Прочие	982462	472126	757423	2212011	1,7
	Всего	52672813	44762232	29513130	126948175	100

В общем итоге оборота на первом месте стоит смешанная торговля разными товарами—29,6 %, затем мануфактурная—16,6 %, хлебо-фуражная—8,6 %, бакалейная—7,8 %, смешанная с естественными припасами—6,8 %, металлы и металлические изделия—6,3 %, кожевенно-обувная—5,5 %, мясо-рыбная—4,2 %, строительные материалы—3,1 %, остальные группы занимают совершенно незначительное место. Основным недостатком как полученной общей суммы оборота по данным финорганов, так и особенно распределения по группам товаров, является недоучет оборота сельскохозяйственных товаров, идущих из деревни в город. Весь оборот при непосредственной продаже крестьянином производителем потребителю, без участия торговых посредников, финорганами не регистрируется совсем, поэтому, естественно, что большая часть оборота с хлебом, мясом, молочными продуктами, овощами, яйцами и т. п. в учет не вошла, и данные, приведенные в таблице, являются в этой части крайне преуменьшенными. Должную поправку можно было бы сделать только при учете оборотов базарной и ярмарочной торговли, но эта задача до сих пор еще не разрешена.

То же следует сказать и относительно оборотов группы кустарных изделий, занимающей совершенно ничтожное место—в 0,4 %. Если даже считать, что значительная часть кустарных изделий проходит по другим группам, как-то кожевенно-обувной, глиняной посуды, металлических изделий и т. п., то все-таки вес оборотов кустарных изделий будет крайне ничтожен. Это, очевидно, указывает на то, что сбыт кустарных изделий кустарями в значительной степени происходит непосредственно потребителю, без участия торговых посредников и, следовательно, также не учтен в приведенных суммах оборота.

Сравнительно незначительное место занимает и группа металлов и металлических изделий—6,3 % и вообще фабрикатов Уральской промышленности, что, очевидно, объясняется тем, что сбыт продукции крупной трестированной промышленности в подавляющей части происходит на внеуральских рынках и, следовательно, не включен в сумму Уральского оборота по данным учета. Достаточно указать, что сбыт продукции металлопромышленности на Уральских рынках дает за 1922—1923 г. — 26,5 % общей суммы сбыта, за 1923—24 г. даже только 17,9 %, все остальное сбывается вне Урала.

Таковы основные замечания к приведенному распределению оборота по группам товаров.

Характер государственной, кооперативной и частной торговли, в смысле товарных групп, существенно различен. В государственной торговле на первом месте стоит мануфактурная торговля—23,2 %, на втором металлы и металлические изделия—12,1 %. Понятно, что если ввести поправку на оборот на внеуральских рынках, то группа металлов переместится на первое место. В частной торговле далеко вперед выдвигается смешанная разными товарами—27,8 %, бакалейная—12,6 %, мануфактурная—11,0 %, мясо-рыбная—10,9 %, хлебо-фуражная—7,2 %. Больше половины—53,9 % всего кооперативного оборота дает смешанная группа, 12,5 % хлебо-фуражная, 12,5 % мануфактурная и 6,7 % бакалейная.

В смысле соотношения оборотов государственной, кооперативной и частной торговли в различных товарных группах следует отметить, что частная торговля занимает господствующее положение в овощной группе—91,2 % общего ее оборота, печеного хлеба и кондитерских изделий—84,1 %, мясо-рыбной—60,8, смешанной с естественными припасами—91,6 %, галантерейной—75,8 %, скотом—78,8 %.

Приводя эти цифры, следует иметь в виду, что универсальная торговля первичной кооперации не разбита по группам и, следовательно,

при разбивке часть оборота падет на эти группы и, следовательно, процент частной торговли несколько снизится, но во всяком случае положение о преобладании в этих отраслях частной торговли, несомненно, останется верным.

Продолжительность существования торговых предприятий. Все приведенные данные учета торговли, как уже указывалось выше, относятся к предприятиям, действовавшим на 1 октября 1923 года и 1 апреля 1924 года, и к оборотам этих предприятий. Одной из отличительных черт современной торговли является крайняя ее неустойчивость, текучесть. Соотношение общего числа действовавших в течение полугодия предприятий, сохранившихся к концу полугодия и закрывшихся по первому и второму учету, было таково:

	По учету за апрель — сентябрь 1923 г.	По учету за октябрь — март 1923/24 г.
Всего действовало в течение полугодия	20138	16040
Сохранилось к концу полугодия.	11968	9832
Закрылось	8170	6208
% закрывшихся	40,5	38,7

Смертность торговых предприятий, т. е. процент закрывшихся к общему числу существовавших, по тому и другому учету чрезвычайно велика и дает около 40 %. Наибольшая смертность, неустойчивость предприятий, естественно, в низших разрядах. Процент закрывшихся предприятий по разрядам патентов по первому учету в декабре 1923 года и второму в июле 1924 г. составлял:

	1-й разр.	2-й разр.	3-й разр.	4-й разр.	5-й разр.
Полуг. апрель—сентябрь 1923 г. . .	42,3	42,8	28,2	35,5	29,1
Полуг. октябрь—март 1923/24 г. . .	52,8	48,4	29,4	41,0	30,3

Из предприятий 1-го и 2-го разряда, действовавших в течение полугодия, к концу полугодия выживает только около половины, а остальные закрываются. Меньше, но также крайне высок, процент смертности и для крупных предприятий 4-го и 5-го разрядов. Наиболее устойчивыми и по тому и по другому учету являются предприятия 3-го разряда, что очевидно, объясняется тем, что по этому разряду проходит значительная часть кооперативных предприятий.

Из приведенных данных о смертности предприятий ясно, что весь оборот каждого полугодия, т. е. оборот не только действовавших к концу полугодия, но и всех существовавших в течение полугодия предприятий, будет больше приведенного выше. Надбавка не будет, однако, особенно велика вследствие того, что закрываются, являются наименее устойчивыми преимущественно мелкие предприятия низших разрядов. Оборот закрывшихся предприятий за полугодие октябрь—март 1923—24 г. будет у госторговли 399.763 р., кооперативной торговли—4.627.255 р., частной—8.704.934 р., а всего 13.731.952 р. Таким образом, общий оборот всех предприятий на территории Уральской области, действовавших в течение полугодия октябрь—март, будет по данным учета определяться 140.379.670 р.

На этом мы закончим обзор общего состояния торговли по материалам финорганов и обратимся к рассмотрению других источников.

Биржевая торговля. В течение 1923—24 г. на Урале функционировало шесть товарных бирж. Старейшей биржей является Пермская, возникшая в октябре 1921 года; через полгода, в марте 1922 г., возникли

Свердловская и Челябинская биржи, в январе 1923 г. начала функционировать Тюменская и в январе 1924 г. Курганская и, наконец, в конце истекшего хозяйственного года Сарапульская.

Биржевой оборот показывает картину быстрого роста. Оборот товарных бирж по биржевым и внебиржевым сделкам за 1922—23 и 1923—24 г. составлял:

	В тысяч. рублях		Отношение оборота 1923—24 г. к обороту 1922—23 г. в %
	1922—23 г.	1923—24 г.	
Свердловская	20011,9	65823,2	328,9
Пермская	5722,4	17460,9	305,1
Тюменская	1468,9	4081,2	277,8
Челябинская	1518,1	6338,5	417,5
Курганская	—	1479,5	—
Сарапульская	—	1729,9	—
В с е г о	28726,3	96913,2	337,6

Обороты биржевой торговли в истекшем году в итоге по всем биржам превышают обороты предыдущего года в три с третью раза. Наибольшее возрастание дала Челябинская биржа—в четыре с лишним раза, затем Свердловская—в три с четвертью раза и Пермская в три раза. Меньше всего возрасли обороты Тюменской биржи—меньше, чем в три раза.

В общем, рост биржевого оборота обгоняет рост общего торгового оборота, что совершенно естественно, так как он происходит не только за счет развития торговли, но и за счет большего охвата торгового оборота биржами.

На первом месте по размерам оборота стоит Свердловская биржа, обороты которой составляют $\frac{2}{3}$ всего оборота биржевой торговли, что понятно само собой, так как Свердловская биржа является по существу областной биржей; второе место занимает Пермская биржа с оборотом за год 17,5 миллионов руб. Последнее место занимает Курганская биржа с оборотом меньше полутора миллионов руб. за девять месяцев. Интересно, что Сарапульская биржа, возникшая всего только в июне, дала сразу весьма большой оборот в 1730 тыс. руб. за три месяца своего существования.

Данные биржевой торговли позволяют проследить движение оборота по месяцам. Приведем таблицу движения оборота в сумме по всем товарным биржам по биржевым и внебиржевым сделкам за 1923—24 г. (в тыс. руб.):

октябрь	5.940,3	февраль	8.629,6	июнь	5.242,6
ноябрь	4.959,5	март	5.930,0	За 3 квартал	19.249,3
декабрь	6.305,2	За 2 квартал	22.461,9	июль	8.267,5
За 1 квартал	17.205,0	апрель	6.366,0	август	9.810,4
январь	7.902,3	май	7.640,7	сентябрь	19.919,1
				За 4 квартал	37.997,0

Принимая первый квартал за 100, второй квартал дает 124,8, третий 111,9, четвертый 228,0.

Начало истекшего хозяйственного года именно—октябрь мес. дал значительное оживление оборота бирж по сравнению с последним месяцем предыдущего года. В ноябре месяце на Урале резко обнаружился кризис сбыта промышленных товаров и оборот бирж заметно снизился,

но в декабре оборот снова выправился, превысив даже оборот октября. Таким образом, несмотря на ноябрьский кризис сбыта, оборот товарных бирж Уральской области за первый квартал истекшего хозяйственного года значительно возрос по сравнению с средне-квартальными оборотами 1922—23 года. Второй квартал, вследствие весьма благоприятной торговой конъюнктуры, в связи с повышением цен сельскохозяйственных товаров и увеличением покупательной способности сельского населения, дал новое возрастание биржевых оборотов, которое продолжалось до марта. В марте месяце наблюдается резкий перелом в сторону снижения торговых оборотов.

Снижение биржевых оборотов в марте мес. объясняется отчасти тем, что в это время происходила Ирбитская ярмарка, на которую и была отвлечена торговля. По данным ярмарочного статистического бюро, оборот Ирбитской ярмарочной биржи выражался в 1042,4 тыс. руб. Однако, основной причиной понижения оборотов в марте месяце следует считать сжатие банковского кредита, общую неустойчивость рынка в связи со снижением цен и т. п., как следствия денежной реформы, проведенной в марте месяце. Весь последующий квартал на рынке прошел под влиянием этих же неблагоприятных условий. На размеры оборота бирж в третьем квартале влияли, кроме того, обычное для летних месяцев выжидательное настроение и, что особенно важно отметить, недостаток товаров нужного ассортимента.

Четвертый квартал истекшего хозяйственного года характеризуется резким увеличением биржевого оборота. Это увеличение падает преимущественно на сентябрь мес. Резкий скачек в оборотах бирж за сентябрь мес. объясняется в значительной степени тем, что в сентябре прошли ряд крупных сделок и договоров на поставку в течение длительного периода, главным образом, хлебофуража. По ряду других товаров, особенно мануфактурных, в течение всего квартала мы имеем острый недостаток товаров и снижение оборота.

По контрагентам суммы оборота по биржевым и внебиржевым сделкам за 1922—23 и 1923—24 г. распределяются следующим образом:

	Общая сумма оборота	Распределение оборота по продаже			Распределение оборота по покупке		
		Гос.	Коопер.	Частн.	Гос.	Коопер.	Частн.
1922—23 в тыс. руб.	28721,3	23218,7	3111,7	2390,9	19667,7	5119,9	3933,7
В % %	100	80,9	10,8	8,3	68,5	17,8	13,7
1923—24 в тыс. руб.	96913,2	75789,9	17215,9	3907,4	56658,7	32887,7	7366,8
В % %	100	78,2	17,8	4,0	58,5	33,9	7,6

Таблица определенно отмечает некоторое сокращение удельного веса государственной торговли, значительное увеличение веса кооперативной и определенное сокращение частной.

Биржевой оборот совершенно правильно отражает происходящие изменения в соотношении контрагентов в общем торговом обороте. При разбивке оборота по кварталам указанные тенденции проявляются еще резче. Оборот частной торговли по кварталам дает снижение даже и в абсолютных цифрах.

Биржевой оборот частных лиц по кварталам составлял:

	П р о д а ж а			П о к у п к а		
	Число сделок	Сумма оборота в тыс. руб.	Средняя сумма 1 сделки в тыс. руб.	Число сделок	Сумма оборота в тыс. руб.	Средняя сумма 1 сделки в тыс. руб.
I квартал	222	1631,8	7,4	870	1469,8	1,7
II "	292	1152,9	4,0	1368	2376,7	1,7
III "	250	623,0	2,5	1384	1961,9	1,4
IV "	226	499,7	2,2	1141	1558,4	1,4

Решительная борьба с частным оптовиком дала определенные результаты. Оборот биржевой частной торговли по продаже, в известной мере отражающий оптовую частную торговлю, дает снижение в четвертом квартале по сравнению с первым больше, чем в три раза. Вместе с этим понизилось число сделок и резко проявилось измельчение сделок. Средняя сумма одной сделки по продаже частных лиц в первом квартале достигала 7,4 тыс. руб., в четвертом квартале уже только 2,2 тыс. руб.

Покупки частных лиц на бирже, отражающие до некоторой степени питание частной розничной торговли, дают также снижение абсолютных сумм оборотов, хотя и не столь значительное, как по продажам.

Распределение торгового оборота по важнейшим группам товаров по обороту всех товарных бирж области дает такую картину.

ГРУППЫ ТОВАРОВ	В тыс. руб.	В %	ГРУППЫ ТОВАРОВ	В тыс. руб.	В %
Хлебо-фураж	15847,6	16,4	Топливо.	7958,5	8,2
Проч. продукты питания	16223,2	16,7	Кожевенные товары.	4580,1	4,7
Текстиль	20260,5	21,0	Сел.-хоз. сырье	1352,4	1,4
Металлы и мет. изд.	9397,9	9,7	Электро-тех. пр.	523,8	0,5
Моск. хим. товары	3696,2	3,8	Прочие товары	10742,4	11,1
Лесные и строит. матер.	5522,1	5,7	Общий оборот	96913,2	100,0
Бумага	808,5	0,8			

На первом месте стоят обороты с текстильными товарами, оборот которых составлял 21% к общей сумме оборота, затем следуют хлебо-фураж—16,4%, прочие продукты питания—16,7% и, наконец, только на четвертом месте металлы и металлические изделия—9,7%. Незначительный вес металлической группы объясняется тем, что главная часть сбыта металлопромышленности не проходит по оборотам уральских бирж.

Сбыт продукции трестированной промышленности.

Общий оборот по сбыту продукции трестированной промышленности в 1923—24 г. по сравнению с предшествующим годом по отраслям промышленности представляется в следующем виде:

В тысячах рублей.

	Металлич.	Горная	Камен.-угольн.	Химическ.	Лесобумажная	Текстильная	Всего
1922—23	32886	3625	4409	1820	4825	6875	54474
1923—24	65646	6220	6462	4083	6503	9698	98612
Увеличение в %	100	70	46	124	34	41	81

Общий сбыт всей трестированной промышленности дает увеличение на 81 %, при чем максимальное увеличение дают: химическая на 124 %, металлическая на 100 % и горная на 70 %. По сумме оборота значительно выделяется металлическая промышленность, составляющая 66,6 % общего оборота, затем текстильная 9,8 %, каменноугольная и лесобумажная по 6,6 %, горная 6,3 % и химическая 4,1 %.

По кварталам годовой оборот по фактическим продажам, а не по сделкам запродаж, распределяется так: первый квартал 19.118 тыс. руб., второй 23.449 тыс. руб., третий 27.125 тыс. руб., четвертый 28.920 т. руб. Разбивка оборота по сделкам дает другую картину—преобладание оборота по запродажам первого полугодия над вторым. Начало истекшего хозяйственного года характеризуется определенной депрессией рынка. Отразился на замедлении роста оборотов финансовый кризис, начавшийся с весны 1924 года и захвативший всех крупных потребителей уральских фабрикаторов. Однако, начиная со второй половины года, благодаря постепенному возрастанию спроса и, главным образом, со стороны широкого потребительского рынка, оборот по фактическому сбыту промышленности определенно возрастает. В конечном итоге в течение всего года наблюдается процесс постепенного развития торговых оборотов и итоги реализации за 1923—24 г. следует признать вполне удовлетворительными. В целом по всей промышленности продажа продукции даже несколько превысила размеры годового производства (продано 98.612 тыс. руб., выработка 97.754 тыс. руб.).

По рынкам сбыта продукция Уральской промышленности распределялась следующим образом. Сбыт по районам в процентах к итогу сбыта в 1922—23 и 1923—24 г. составлял:

	Металлическая	Горная	Каменно-угольная	Текстильная	Химическая	Лесобумажная	Всего
Европ. Россия.							
1922—23	69,8	83,2	—	8,8	80,0	47,0	52,9
1923—24	74,7	73,9	—	26,2	75,5	28,3	61,7
Урал.							
1922—23	26,5	16,8	100	82,5	15,0	40,7	42,2
1923—24	17,9	25,4	100	43,5	19,3	42,5	27,8
Сибирь и Сред. Рос.							
1922—23	8,7	—	—	8,7	5,0	12,3	4,9
1923—24	7,4	1,8	—	30,3	5,0	29,2	10,5

Каменный уголь сбывался исключительно на Урале, продукция текстильной и лесобумажной промышленности преимущественно на Урале. Продукция металлической, горной и химической промышленности в подавляющей доле на внеуральских рынках, преимущественно Европейской России. При сравнении 1922—23 и 1923—24 г. определенно выявляется увеличение доли сбыта в Сибири и Средней Азии. Это особенно важно отметить, имея в виду, что полное завоевание восточных рынков должно быть одним из условий дальнейшего развития уральской трестированной промышленности.

Следует еще остановиться на экспорных операциях, не выделенных в таблице. Главную роль здесь играет асбест, которого в 1923—24 г.

было вывезено за границу 7847 тонн (479 тыс. пуд.) на сумму 1.740 т. р., что составляет 60,5% от общего итога продажи асбеста и асбестовых изделий. По сравнению с прошлым годом экспорт значительно увеличился и в будущем при развертывании асбестовой промышленности, несомненно, будет иметь для Урала весьма существенное значение.

Распределение оборота по контрагентам показывает определенную тенденцию некоторого сокращения доли продаж госорганам, значительного увеличения кооперации и сокращения частным. Сравнение в этом отношении 1922—23 и 1923—24 г. дает такую картину:

В тысячах рублей.

ОТРАСЛИ ПРОМЫШЛЕННОСТИ	Госорганы		Кооперация		Частн. лиц		Всего	
	1922—23	1923—24	1922—23	1923—24	1922—23	1923—24	1922—23	1923—24
1. Металлическая	27427	53369	3848	9847	1611	2429	32886	65646
% %	83,4	81,3	11,7	15,0	4,9	3,7	100	100
2. Химическая	1309	3260	82	294	429	529	1820	4083
% %	71,9	79,8	4,5	7,2	23,6	13,0	100	100
3. Текстильная	3988	5916	1526	2570	1361	1212	6875	9698
% %	58,0	61,0	22,2	26,5	19,8	12,5	100	100
4. Лесобумажная	4270	5169	82	711	473	582	4825	6462
% %	88,5	80,0	1,7	11,0	9,8	9,0	100	100
Всего	37496	67714	5337	13422	3573	4752	46406	85888
% %	80,8	78,8	11,5	15,7	7,7	5,5	100	100

Несмотря на некоторое сокращение, подавляющую роль в сбыте продукции трестированной промышленности продолжают занимать госорганы.

Исчисление общего торгового оборота за 1923—24 г.

Приводя в первых отделах настоящего обзора данные учетов торговли по материалам финорганов о географическом распространении торговли, распределении по разрядам патентов, роду и характеру торговли, категориям владельцев, группам товаров и т. п., мы указывали, что данные эти несколько преуменьшают оборот и что для получения общего торгового оборота области необходимо внести ряд дополнений. Основные, наиболее крупные недочеты материалов финорганов—это недоучет оборотов предприятий, пользующихся льготами, или совсем освобождаемых от уплаты уравнительного сбора, т. е. главным образом кооперации, и недоучет оборотов по сбыту трестированной промышленности, особенно на внеуральских рынках.

Постараемся дополнить данные учетов торговли по другим, имеющимся в нашем распоряжении материалам. Начнем с кооперации. Напомним, что торговый оборот кооперации по данным учета дает 49.317 т. р., из которых 44.690 тыс. руб. падает на кооперативы, действовавшие на 1 апреля, и 4.627 тыс. руб. на действовавшие в течение полугодия, но к 1 апреля закрывшиеся. По данным статистического отдела Уралоблсоюза,

торговый оборот всей системы потребкооперации на Урале по полугодиям 1923—24 хозяйственного года выражается следующим образом:

	Уралобл- союз	Окрсоюз	Ц.Р.К. и городск. кооперат.	Сельские Е.П.О.	Т. П. О. Уралпо и отд. Сиб- центрос.	Вся система
	(В т ы с я ч а х р у б.)					
Октябрь—март 1923—24 г.	8858,2	12727,5	15580,2	9335,2	2401,1	48901,5
Апрель—сентябрь, 1923—24 г.	8163,5	2011,7	25388,3	15873,3	4086,4	65523,2
Весь 1923—24 год	17021,7	24739,2	40968,5	25208,5	6487,5	114424,7

Таким образом, оборот всей кооперации за полугодие октябрь-март, выявленный учетом (49.317 т. р.), лишь немногим больше оборота одной потребкооперации по данным Уралоблсоюза. Скольконибудь полных данных по материалам кооперативной статистики об оборотах сельскохозяйственной, кустарно-промысловой и проч. кооперации нет. Продажный оборот 16 селькустсоюзов за полугодие октябрь-март определяется в сумме 7.628,3 тыс. руб. Исходя из того положения, что обороты окрпотребсоюзов за 1923/24 г. почти равны сельским потребительским обществам (24.793 т. р. и 25.208 т. р.), условно примем, что и торговые обороты низовой сельскохозяйственной и кустарно-промысловой кооперации равны оборотам окрселькустсоюзов. При таком расчете общий оборот системы селькусткооперации за полугодие октябрь-март определится в сумме 15.256,6 тыс. руб.

Таким образом, общий оборот потребительской, сельскохозяйственной и кустарно-промысловой кооперации за полугодие октябрь-март определится в сумме 64.158,1 тыс. руб., против 49,317 тыс. руб. по данным учета. Столь значительное расхождение на 14.841 тыс. руб., однако, при настоящем положении статистики оборотов является вполне понятным. Во-первых, кооперация пользуется целым рядом льгот по обложению и оборот ее в значительной мере совсем не выявляется финорганами, и несмотря на то, что при учете пробел этот восполнялся путем получения данных от самих кооперативов, несомненно, недоучеты были. Кроме того, весьма вероятно, что обороты, показываемые кооперативами финорганам для обложения уравнительным сбором, ниже оборотов по статистической отчетности Уралоблсоюза.

Далее нужно учесть, что обороты потребкооперации, определяемые Уралоблсоюзом в 48.901 тыс. руб., получались не на основании сплошных данных, а отчасти на основании исчислений по среднему обороту на общество и, поскольку при выводе средних оборотов принимались наиболее аккуратные по отчетности и, весьма вероятно, более мощные общества, в результате могло получиться преувеличение оборота.

Для определения кооперативного оборота за второе полугодие апрель-сентябрь по потребкооперации мы имеем сумму по данным Уралоблсоюза в 65.523,2 тыс. руб. Оборот селькустсоюзов за третий квартал—апрель-июнь равен 4.439,7 тыс. руб. Хотя данных за четвертый квартал нет, но есть основания принять оборот четвертого квартала равным третьему. Считая и теперь оборот первичной селькусткооперации равным окрсоюзам, получим оборот всей сельскохозяйственной и кустарно-промысловой кооперации за полугодие апрель-сентябрь равным 17.760 т. р.

Таким образом, весь кооперативный оборот за второе полугодие 1923/24 г. определится в 83.283,2 тыс. руб., оборот за первое полугодие, принимая максимальный оборот по данным Уралоблсоюза, равен

64.158,1 тыс. руб. и годовой оборот 1923/24 г. в результате исчислится в сумме 147.441,3 тыс. руб. Оговоримся еще раз, что в части потребкооперации мы взяли максимальный расчет и, может быть, несколько преувеличили обороты.

Перейдем к госторговле. По данным учета, оборот государственных торговых предприятий в пределах Уральской области, действовавших на 1 апреля, за полугодие октябрь-март составлял 52.454 тыс. руб., оборот действовавших в течение полугодия, но закрывшихся—399 т. р. Прибавляя сбыт трестированной промышленности за пределы области 37.078 т. р., получаем общий оборот госторговли за полугодие октябрь-март в 89.931 тыс. руб.

У нас нет оснований для внесения каких либо изменений и поправок в эту сумму. Вопрос заключается в исчислении оборота госторговли за второе полугодие 1923/24 года.

Оборот трестированной промышленности по фактическим продажам, а не по сделкам запродаж за первое полугодие составлял 42.567 тыс. руб., за второе полугодие 56.045 тыс. руб., что дает увеличение на 31 %.

В продажном обороте товарных бирж госторговля за второе полугодие по сравнению с первым показала рост на 44 %. Периодический учет оборота крупных государственных торговых организаций города Свердловска дает во втором полугодии по сравнению с первым рост даже на 70 %. Учитывая все это, мы примем для остальной госторговли, кроме трестированной промышленности, увеличение оборота по сравнению с первым полугодием, весьма осторожно, на 50 %. При общем обороте госторговли за первое полугодие в 89.931 тыс. руб. и сбыте трестированной промышленности в 42.567 тыс. руб., оборот остальной госторговли составляет 47.364 тыс. руб. Делая к этой сумме накидку в 50 %, получаем для второго полугодия 71.046 тыс. руб. Прибавляя к этой сумме 56.045 т. р. оборот—по сбыту трестированной промышленности, получим общий оборот госторговли за второе полугодие апрель-сентябрь 1923/24 г. равным 127.091 т. р.

Остается исчисление оборота частной торговли. С исчислением оборотов частной торговли мы находимся в особенно затруднительном положении, так как здесь нет других источников, по которым можно было бы проверить данные финорганов, которые далеко не являются безупречными. По данным учета оборот частных торговых предприятий, действовавших на 1 апреля за полугодие октябрь—март, равнялся 29503 т. руб., оборот действовавших, но закрывшихся—8705 т. р., а всего 38208 т. р. Позднейшие данные отчетности Облфо, учитывающие дополнительные данные по выяснению оборотов и обложению частной торговли, определяют ее оборот в 42709 т. р. Эту сумму мы и примем за исходную при исчислении оборота за второе полугодие апрель—сентябрь.

За неимением массовых данных основанием для определения изменений объема частной торговли могут служить товарные биржи. В этом отношении следует взять обороты по покупке частных лиц на биржах, учитывая, что покупки эти являются одним из источников, питающих частную розничную торговлю. Оборот по покупке частных лиц на биржах в первом полугодии составлял 3846,5 т. р., а во втором полугодии составлял 3520,3 т. р., что дает снижение на 8,5 %. Принимая во внимание, что биржевой оборот полностью не отражает розничного частного оборота и учитывая некоторый рост оборота частной торговли по данным частичного учета, будет правильнее принять оборот частной торговли за второе полугодие равным первому.

Таким образом, за весь 1923—24 г. оборот частной торговли определится в сумме 85418 т. р.

Чтобы дать картину роста общего товарного оборота и изменения состояния государственной, кооперативной и частной торговли за 1923—24 г. по сравнению с предыдущим годом, укажем, что общий торговый оборот за второе полугодие апрель—сентябрь 1922—23 г. определялся в 92294,8 т. р., из которых 46334 т. р. госторговля, 19611,8 т. р. кооперация и 25849 т. р. частная. В результате приведенных исчислений рост общего товарного оборота и изменение соотношений контрагентов за три полугодия представляется в следующем виде:

	Госторг.	В %/о/о	Коопер.	В %/о/о	Част.	В %/о/о	ВСЕГО	В %/о/о
	(В т ы с я ч а х р у б.)							
Апрель—сентябрь 1923 г. . . .	46334	50,7	19611,8	21,2	25849	28,1	92294,8	100
Октябрь—март 1923—24 г. . .	89931	45,6	64158	32,6	42709	21,8	196798	100
Апр.—сентябрь 1923—24 г. . .	127091	50,2	83283	33,0	42709	16,8	253083	100
За весь 1923—24 г.	217022	48,2	147441	32,9	85418	19,1	449881	100

Общий оборот 1922—23 г. исчислялся в 150 мил. руб., хотя нужно оговориться, что исчисления эти были менее полны, чем для истекшего 1923—24 г. Принимая оборот 1923—24 г. в 449881 т. р., получаем рост в 3 раза. Оборот товарных бирж дал рост в 3,4 раза, но как мы указали выше, рост этот объясняется не только действительным ростом общетоварного оборота, но и большим вовлечением торговли на биржу. Оборот по сбыту трестированной промышленности за 1922—23 г. составлял 55848 т. р., за 1923—24 г.—98612 т. р., что дает рост только на 76 %. Все это заставляет думать, что полученный нами рост общего оборота в три раза ближе к действительности, чем рост в 3,4 раза по данным биржи. Во всяком случае, несомненно, что товарооборот Уральской области в 1923—24 г. дал картину бурного роста. Темп роста был особенно силен в первом полугодии 1923—24 г., давшем по сравнению со вторым полугодием 1922—23 г. прирост на 113 %. Важно отметить, что во втором полугодии 1923—24 г. по сравнению с первым темп роста сильно замедляется—28,4% вместо 113% предыдущего полугодия. Такое замедление темпа, даже помимо некоторого влияния периода проведения денежной реформы, является совершенно естественным. Понятно, что в первоначальный период рост молодого организма, молодой, только нарождающейся и восстанавливающейся торговли, происходит наиболее бурно. Рост происходил за счет открытия новых рынков вовлечения в товарооборот, до этого остававшихся совершенно вне его, групп населения и отраслей хозяйства. И понятно, что после этого периода должен был наступить и действительно наступил период более замедленного, спокойного роста. Кроме того, рост оборота предыдущего периода в значительной степени происходил за счет роста производственного, а не непосредственно потребительского потребления. Рост будущего периода в значительно большей степени будет связан с ростом покупательной способности населения,


В смысле соотношения контрагентов исчисленный оборот дает, уже отмеченную нами выше по данным учета торговли, картину некоторого сокращения удельного веса государственной торговли, быстрого роста кооперации и сокращения частной торговли. Следует отметить, что соотношение государственной, кооперативной и частной торговли в обороте действовавших на 1 апреля предприятий и в общем исчисленном нами за полугодие октябрь—март обороте отличается уже не столь значительно,

В % к итогу оборота за полугодие
октябрь—март

	Оборот действо- вавших предприя- тий по данным учета	Полный оборот по исчислениям
Государственная	41,4	45,6
Кооперативная	35,3	32,6
Частная	23,3	21,8
Итого	100	100

Вследствие основной наиболее крупной поправки по сбыту трестированной промышленности на внеуральских рынках, естественно, в исчисленном обороте несколько повышается вес госторговли и соответственно понижается кооперации и частной.

Ярмарочная торговля. Среди ярмарок Уральской области прежде всего следует остановиться на Ирбитской. В довоенное время Ирбитская ярмарка, при значительном упадке общего оборота, не только не утрачивала, а скорее усиливала свое значение в качестве пушной и сырьевой. Попытки восстановления Ирбитской ярмарки и были направлены на восстановление ее именно в качестве всероссийского пушного и сырьевого торжища. Теперь, после опыта трех лет можно определенно говорить, что Ирбит совершенно не оправдал надежд и в этом отношении. Привоз товаров на Ирбитскую ярмарку во время ее расцвета в 1881 г. составлял 69 мил. руб., в 1914 г.—22.840 тыс. руб., в 1923 г.—3.187 т. руб. и в



Левшинская пристань Бондюжских химических заводов.

1924 г.—2.892 т.руб., Привоз пушнины в 1914 г. 7.561 т. р., в 1923 г.—472 т. р., в 1924 г.—291 т. руб. Привоз пушнины уменьшился более значительно, чем общий привоз, ярмарка стала менее пушной, чем в довоенное время. Пушнина в общем привозе составляла в 1914 г.—32%, в 1923 г.—15%, в 1924 г.—11%. Примерно такая же картина и относительно сырья. В привозе ярмарки 1924 г. 41% занимает текстиль и готовое платье, 9% кожаные изделия, 3% металлы и т. п., а все про-

мышленные товары в сумме—75,4%. Им противопоставлялись—пушнина—11%, кожсырье, волокно, шерсть, щетина и т. п.,—4,8%, хлебо-фураж, мясо, жиры, рыба—9,1%, всего 24,6%. При таком соотношении, несмотря на то, что торговля промтоварами в значительной степени производилась не с держателями пушнины, сырья и хлеба, а госорганами между собой, большая часть привоза промтоваров на сумму в 906 тыс. руб. осталась непроданной. Характерно, что из привоза пушнины в 292 тыс. руб., продано только 71 т. р., и осталось непроданной на 221 т. р., т. е. 75,6% привоза. Частными лицами продано только на 50,5 тыс. руб. и непроданный остаток составляет 172,7 тыс. руб., т. е. даже 77% привоза. Пушнина продана, главным образом, мелкими держателями и увезена обратно более крупными, считавшими условия продажи на ярмарке для себя невыгодными. Общий продажный оборот ярмарки 1924 г. выразился в 1765 т. р.

В смысле районов обслуживания, ярмарка 1924 г. определенно выявилась, как ярмарка не общесоюзная, и даже не Урало-Сибирская, а почти чисто Уральская. Привоз по районам в процентах к общему итогу привоза составлял:

	У р а л	С и б и р ь	Остальная Россия
Ярмарка 1923 г. . .	24,6	47,6	27,8
„ 1924 г. . .	90,0	0,9	9,1

Сибирь на ярмарке не участвовала. Если в 1923 г. некоторый интерес к ярмарке у Сибири еще был, то в 1924 г. он не проявляется совершенно.

Таким образом, не теоретическими положениями, а практикой жизни доказано, что Ирбитская ярмарка утратила свое значение не только, как общетоварная, но и как пушная и сырьевая. Практика двух лет в полной мере подтвердила то положение, что поскольку заготовки пушнины, взамен прежних анархических методов закупки, принимают все более и более планомерный характер через специальные заготовительные организации, имеющие широко разветвленный аппарат на местах, Ирбитская ярмарка должна утратить свое значение... Главные партии пушнины и сырья идут и пойдут впредь мимо Ирбита и на Ирбитскую ярмарку будет поступать пушнина только сравнительно небольшого района.

Таким образом, Ирбитская ярмарка в качестве всероссийского пушного и сырьевого торгового центра несомненно отжила свое время и постановлением, как местных, так и центральных организаций она признана ярмаркой местного окружного значения.

Отчетных данных об остальных ярмарках нет, так как до сих пор не поставлена статистика ярмарочной торговли. Имеющиеся материалы, однако, говорят за то, что если крупные ярмарки восстанавливались плохо и показывали картину упадка, то ярмарочный торг развивался в форме мелких и средних сельских ярмарок, которые не только не утратили, а скорее усилили свое значение.

Несомненно, что в современной торговле, особенно в смысле вовлечения в товарооборот деревни, ярмарочная торговля играет и будет играть весьма крупную роль.

Движение цен.

Движение цен в 1923/24 г. складывается под воздействием регулирующих мероприятий государства. Общий уровень товарных цен по

средней по Уралу стоимости бюджетного набора изменялся в течение 1923/24 г. следующим образом:

Октябрь 1923 г.	10,56	Февраль . . .	13,30	Июнь	11,19
Ноябрь	10,67	Март	12,98	Июль	11,23
Декабрь	11,84	Апрель	11,96	Август.	11,14
Январь 1924 г.	12,34	М а й	11,58	Сентябрь. . . .	10,33

Таким образом, истекший год в смысле движения цен разбивается на два периода: период под'ема цен до денежной реформы и снижения цен после денежной реформы. Первый период характеризуется борьбой с ножницами. К началу отчетного года разрыв ценностных отношений между промышленными и сельско-хозяйственными товарами достиг максимальных пределов. Относительный уровень цен в октябре 1923 года по отношению к довоенному для сельско-хозяйственных товаров составлял в городах промышленных округов 0,59, сельско-хозяйственных округов 0,48, для промышленных товаров в городах промышленных округов 1,69, в городах сельско-хозяйственных округов 1,83. Таким образом, в городах сельско-хозяйственных округов уровень цен промышленных товаров был почти в четыре раза выше сельско-хозяйственных. Столь резкое раздвижение ножиц вызвало кризис сбыта, который на Урале особенно болезненно сказался в ноябре. Все это привело к необходимости борьбы за сближение ножиц, за понижение цен промышленных и повышение сельско-хозяйственных товаров. Принятые в общесоюзном масштабе мероприятия для снижения цен промышленных товаров дали определенные результаты.

Движение стоимости групп сельско-хозяйственных и промышленных товаров бюджетного индекса отдельно по городам промышленных и сельско-хозяйственных округов на 1-ое число каждого месяца за весь год представляется в следующем виде:

	Сел.-хоз. товары		Пром. товары	
	Города с.-х. округов	Города пром. округов	Города с.-х. округов	Города пром. округов
	В р у б л я х			
Октябрь	3,00	4,56	7,74	7,71
Ноябрь.	3,44	5,49	7,32	7,03
Декабрь	3,75	5,78	7,74	7,45
Январь	4,20	6,43	7,61	7,51
Февраль	5,25	7,60	7,58	7,05
Март	5,16	6,94	7,19	6,46
Апрель	5,14	7,58	7,39	6,60
Май	5,07	7,45	6,15	5,86
Июнь	5,02	6,90	5,75	5,71
Июль	5,06	7,37	5,66	5,44
Август.	5,28	7,39	5,56	5,47
Сентябрь.	5,09	6,86	5,49	5,36

Стоимость группы сельско-хозяйственных товаров с октября по февраль поднялась в городах сельско-хозяйственных округов с 3 р. до 5 руб. 25 к., в городах промышленных округов с 4 р. 56 к. до 7 р. 60 к.,

стоимость группы промышленных товаров за тот же период, наоборот, снизилась в городах сельско-хозяйственных округов с 7 р. 74 к. до 7 р. 19 к., в городах промышленных округов с 7 р. 71 к. до 7 р. 05 к. Раствор ножниц, вследствие этого, был сильно сжат, относительный уровень цен сельско-хозяйственных товаров в городах сельско-хозяйственных округов поднялся с 0,48 до 0,66, в городах промышленных округов с 0,59 до 0,83; наоборот, уровень цен промышленных товаров снизился в городах промышленных округов с 1,69 до 1,30, в городах сельско-хозяйственных округов с 1,83 до 1,53.

Денежная реформа и требование устойчивости новой валюты выдвинуло задачу снижения общего уровня товарных цен. Энергичные мероприятия в этом отношении в период проведения денежной реформы, выражающиеся в снижении себестоимости, торговых и накладных расходов, твердой линии на кооперативную торговлю, установлении предельных цен на ряд предметов первой необходимости для государственной и кооперативной торговли, обязательство вывешивания цен для всех торговцев, включая и частных, регулирование отпуска и распределения товаров и т. п., привели к неуклонному снижению общего уровня товарных цен в период после денежной реформы. Перелом в сторону снижения уже в марте месяце показали и сельско-хозяйственные товары, которые до этого неуклонно повышались. Здесь, несомненно, сказались не только результаты принятых мероприятий, но и непосредственные выгоды, которые принесла крестьянину денежная реформа. Стоимость бюджетного набора в среднем по Уралу снизилась с 13 р. 30 к. в феврале до 10 р. 33 к., в сентябре, т. е. на 2 р. 97 к. Снижение средних по Уралу розничных цен на некоторые важнейшие товары выражалось следующим образом:

Название товаров	Единица меры	11 марта	1 апреля	1 мая	1 июня	Снижение в %
Рожь	Пуд.	103	87	78	69	33,0
Пшеница	„	169	140	130	121	28,4
Овес	„	88	70	71	64	27,3
Мука ржаная	„	133	106	99	90	32,3
„ пшеничная	„	209	180	167	152	27,3
Картофель	„	33	25	22	23	30,3
Масло топленое	Фун.	66	49	47	43	35,0
Мясо	„	21	22	23	24	—
Соль	Пуд.	118	90	86	87	26,3
Мыло	Фун.	33	30	29	28	15,1
Сахар	„	43	36	36	37	14,0
Ситец	Арш.	49	40	37	36	26,5

Как видно из таблички, за период проведения денежной реформы происходит снижение цен всех приведенных товаров, как сельско-хозяйственных, так и промышленных.

Для выяснения разницы высоты уровня цен по городам в пределах Уральской области приведем следующую табличку движения стоимости бюджетного набора по окружным городам (в рублях).

	1 октября	1 января	1 апреля	1 июля	1 сент.
<i>Промышленные округа.</i>					
Свердловск	12,1	14,4	11,8	14,0	12,0
Пермь	10,4	14,1	14,6	12,3	11,6
Усолье	11,8	14,4	14,6	11,9	11,4
Нижний Тагил	12,8	16,3	13,9	12,0	12,2
Златоуст	11,7	12,7	12,9	11,9	11,7
Средняя по городам промышл. округ.	11,8	14,3	13,6	12,4	11,8
<i>Сельско-хоз. округ.</i>					
Челябинск	10,2	13,6	11,2	11,5	11,3
Ишим	9,7	11,0	10,1	10,6	10,5
Троицк	8,9	11,9	11,2	11,5	10,6
Курган	9,7	12,0	11,6	9,3	9,5
Сарапул	8,6	11,1	11,5	11,2	10,8
Кунгур	9,5	12,6	13,3	11,3	11,2
Тюмень	11,7	10,6	11,3	9,9	10,4
Ирбит	9,6	13,2	11,9	10,2	10,8
Шадринск	10,0	11,1	11,3	10,6	9,6
Тобольск	11,1	14,1	13,3	11,1	11,2
Средняя по городам сел.-хоз. окр.	9,9	12,1	11,7	10,7	10,6

Прежде всего бросается в глаза резкая разница уровня цен в городах промышленных и сельско-хозяйственных округов. Амплитуда колебаний стоимости бюджетного набора весьма значительна и устойчива. Разница стоимости набора между самым дорогим и самым дешевым городом составляла на 1 октября 4,2 р., на 1 января—5,2 р., на 1 апр.—4,5 р., на 1 июля—4,7 р. Однако к концу года замечается уменьшение этой разницы и она выражается на 1 сентября уже только в 2,5 руб.

Разница уровня цен, включая сельские местности, естественно, будет еще больше. Цены в сельских местностях на промышленные товары выше, чем в городах, на сельско-хозяйственные товары, наоборот, ниже, чем в городах. Движение цен в сельских местностях в общем аналогично городам.

Систематическая регистрация сельских цен на Урале введена только с апреля 1924 г. Сравнение стоимости группы промышленных товаров бюджетного набора по городам промышленных, сельско-хозяйственных округов и сельских местностей представляется в следующем виде:

	Города промышленных округов	Города сельско-хоз. округов	Сельск. местн. сельско-хоз. окр.	Отношение сельских местностей к город. промышл. округов
Апрель	6,60	7,39	7,46	113
Май	5,86	6,15	6,46	110
Июнь	5,61	5,75	5,92	106
Июль	5,44	5,66	5,92	107
Август	5,47	5,56	5,92	108
Сентябрь	5,36	5,49	5,88	110

Разница цен промышленных товаров в сельских местностях и в городах промышленных округов колеблется от 6 до 13%, причем сле-

дует иметь в виду, что при расчете взяты цены кооперации. Если взять для сельских местностей цены частной торговли, то разница будет еще больше.

Разница цен на сельско-хозяйственные товары в обратную сторону более низких цен в сельских местностях значительно больше, чем на промышленные. Стоимость сельско-хозяйственных товаров бюджетного набора такова:

	Промышлен. города	Сельско-хоз. города	Сельск. местно- сти сел.-хоз. округов	Отношение промысл. городов к сельским местностям
Апрель	7,58	5,44	4,48	169
Май	7,45	5,07	4,26	175
Июнь	6,90	5,02	4,27	162
Июль	7,37	5,06	4,47	165
Август	7,39	5,28	4,25	178
Сентябрь	6,86	5,09	3,92	175

Стоимость набора сел.-хоз. товаров в бюджетном наборе в городах промышленных округов почти на три четверти выше, чем в заготовительных районах, спускаясь только в июне и июле месяцах до 62%.

Анализ движения оптовых цен показывает также значительное снижение. Оптовые преysкурантовые цены на некоторые важнейшие товары с октября 1923 г. по сентябрь 1924 г. снизились следующим образом: железо сортовое с 3 р. до 2 р. 50 к., на 16,7%; кровельное с 5 р. 40 к. до 3 р. 60 к., на 33,3%; гвозди проволоочные с 6 р. 50 к. до 4 р. 50 к., на 31%; сода каустическая с 6 р. до 4 р. 5 к., на 31,5%; кальцинированная с 3 р. 30 к. до 1 р. 55 к., на 53%; керосин с 1 р. 38 к. до 1 р. 18 к., на 14,5%; драп шленский с 31 р. 35 к. до 14 р. 20 к., на 54,7%; сукно шодди—с 6 р. 98 к. до 3 р. 70 к., на 46,6%; резиновые галоши с 5 р. до 3 р., на 40%; стекло оконное ящик с 70 р. 69 к. до 53 р., на 25%. Снижение оптовых цен дает больший процент, чем розничных.

Ценностные соотношения и после февраля, в период проведения денежной реформы, продолжали изменяться в сторону сжатия ножиц. Относительный уровень цен сельско-хозяйственных товаров с февраля по август 1924 г. повысился в городах промышленных округов с 0,83 до 0,92, в городах сельско-хозяйственных округов с 0,66 до 0,79; уровень промышленной группы за тот же период, наоборот, снизился в городах промышленных округов с 1,30 до 1,15, в городах сельско-хозяйственных округов с 1,53 до 1,33. Новое раздвижение ножиц начинается с августа месяца, но оно носит теперь другой характер естественного сезонного раздвижения в осенний период реализации урожая.

Число торговых предприятий Уральской области действовавших на 1-е апреля 1924 г., и их оборот за полугодие октябрь—март 1923—24 г. *)

Название районов	Государственные			Кооперативные			Ч а с т н ы е			В с е г о		
	Число торг. предпр., действ. на 1 апр. 1924 г.		Оборот за полугодие октябрь—март	Числ. торг. пред., действ. на 1-е апр. 924 г.		Оборот за полугодие октябрь—март	Числ. торг. пред., действ. на 1-е апр. 924 г.		Оборот за полугодие октябрь—март	Числ. торг. пред., действ. на 1-е апр. 924 г.		Оборот за полугодие октябрь—март
	В с е г о	Из них с дан. об обороте		В с е г о	Из них с дан. об обороте		В с е г о	Из них с дан. об обороте		В с е г о	Из них с дан. об обороте	
Свердловский округ.												
Г. Свердловск.	131	124	30608366	63	63	13119342	796	629	5718360	990	816	49446068
Р а й о н ы .												
Арамилский	—	—	—	6	6	203624	7	7	17500	13	13	221124
Белоярский	—	—	—	17	15	303718	5	—	—	22	15	303718
Березовский	—	—	—	5	5	46748	10	7	26100	15	12	72848
Егоршинский	—	—	—	8	8	82154	9	9	14550	17	17	96704
Каслинский	—	—	—	6	5	32802	34	31	63499	40	36	96301
Кыштымский	—	—	—	10	8	272409	22	18	41420	32	26	313829
Михайловский	—	—	—	4	4	39327	3	3	10500	7	7	49827
Невьянский	2	2	2156087	19	15	358246	115	95	252942	136	112	2767275
Нязе-Петровский	—	—	—	1	1	5985	13	13	24990	14	14	30975
Перво-Уральский	—	—	—	19	19	369187	10	10	69400	29	29	438587
Полевской	—	—	—	5	5	81406	1	1	1930	6	6	83336
Режевской	—	—	—	19	17	230638	21	10	47450	40	27	278088
Сергинский	—	—	—	7	7	195398	12	10	85170	19	17	280568
Старо-Уткинский	—	—	—	5	5	67073	9	9	61100	14	14	128173
Сысертский	—	—	—	9	5	38146	6	6	7340	15	11	45486
Уфалейский	—	—	—	3	3	80327	11	11	66584	14	14	146911
Раз'ездные по округу	—	—	—	—	—	—	39	35	66000	39	35	66000
Всего по округу	133	126	32764453	206	191	15526530	1123	904	6574835	1462	1221	54865818
Верх-Камский округ.												
Г. Усолье.	6	6	271847	7	7	315215	48	48	224120	61	61	811182
Р а й о н ы .												
Березовский	—	—	—	2	2	863	—	—	—	2	2	863
Кизеловский	—	—	—	28	27	1428888	61	61	236395	89	88	1665283
Косинский	1	1	2984	3	3	19303	—	—	—	4	4	22287
Кудымкорский	—	—	—	12	11	78399	—	—	—	12	11	78399
Ленвенский	1	1	4852	9	8	138281	7	6	10439	17	15	153572
Майковский	—	—	—	5	5	38916	2	2	11000	7	7	49916
Ныробский	2	2	14203	4	3	11968	—	—	—	6	5	26171
Соликамский	—	—	—	8	8	66404	7	7	16750	15	15	83154
Чердынский	8	6 1/2	61975	16	15 1/2	216641	21	19	54600	45	40 3/4	333216
Юдинский	1	1	1010	4	4	14892	2	2	1850	7	7	17752
Раз'ездные по округу	—	—	—	—	—	—	14	5	12200	14	5	12200
Всего по округу	19	17 1/2	356871	98	94	2329770	162	150	567354	279	261 1/2	3253995

*) Примечание к районному справочнику:

1) В графе число предприятий, в т. ч. с данными об обороте, в знаменателе приводится число предприятий, показывающих оборот по месту нахождения правления, т. е. в другом населенном пункте.

2) Разница между суммой числителя и знаменателя дроби и предыдущей графой, всего "показывает число предприятий, совсем не имеющих данных об обороте.

Название районов	Государственные			Кооперативные			Частные			В с е г о		
	Число торгов. предпр., действ. на 1 апр. 1924 г.		Оборот за полугодие октябрь — март	Числ. торг. пред., действ. на 1-е апр. 1924 г.		Оборот за полугодие октябрь — март	Числ. торг. пред., действ. на 1-е апр. 1924 г.		Оборот за полугодие октябрь — март	Числ. торг. пред., действ. на 1-е апр. 1924 г.		Оборот за полугодие октябрь — март
	В с е г о	Из них с дан. об обороте		В с е г о	Из них с дан. об обороте		В с е г о	Из них с дан. об обороте		В с е г о	Из них с дан. об обороте	
Златоустовский округ.												
<i>Г. Златоуст.</i>	12	11/1	525123	17	17	720441	118	115	823060	147	143/1	2068624
Районы.												
Катав-Ивановский . . .	1	-/1	—	4	4	93298	27	26	214060	32	30/1	307358
Кусинский	—	—	—	1	1	58100	2	2	43000	3	3	101100
Миасский	2	2	28697	7	7	69142	92	83	487250	101	92	585089
Миньинский	1	1	348	3	3	85549	32	24	246620	36	28	332517
Саткинский	1	-/1	—	7	7	89957	10	10	40000	18	17/1	129957
Раз'ездные по округу	—	—	—	—	—	—	6	6	20000	6	6	20000
Всего по округу .	17	16/1	554168	39	39	1116487	287	266	1873990	343	321/1	3544645
Ирбитский округ.												
<i>Г. Ирбит.</i>	4	4	135893	6	6	1545681	139	111	385368	149	121	2066942
Районы.												
Байкаловский	—	—	—	5	5	24832	7	7	16477	12	12	41309
Благовещенский	—	—	—	10	9	38814	1	1	1000	11	10	39814
Гаринский	—	—	—	2	—	—	—	—	—	2	—	—
Еланский	—	—	—	10	8/2	16368	—	—	—	10	8/2	16368
Заводо-Ирбитский . . .	—	—	—	6	6	19254	—	—	—	6	6	19254
Зайковский	—	—	—	7	5/2	13248	11	11	20317	18	16/2	33565
Знаменский	—	—	—	8	6/1	6113	—	—	—	8	6/1	6113
Ирбито-пригор.	—	—	—	5	3/2	4789	—	—	—	5	3/2	4789
Невьянский	—	—	—	13	12/1	16534	3	3	4727	16	15/1	21261
Слободо-Туринский. . .	—	—	—	6	5	33908	—	—	—	6	5	33908
Табаринский	1	—	—	1	—	—	—	—	—	2	—	—
Тавдинский	—	—	—	1	1	710	—	—	—	1	1	710
Туринский	4	3	42206	15	13/1	429274	27	25	32233	46	41/1	503713
Раз'ездные по округу	1	-/1	—	1	-/1	—	124	93/1	124389	126	93/3	124389
Всего по округу .	10	8	178099	96	89	2149525	312	252	584511	418	349	2912135
Ишимский округ.												
<i>Г. Ишим.</i>	9	6/2	133351	19	12	2072032	89	82	448480	117	100/2	2653863
Районы:												
Армизонский	—	—	—	1	1	1950	—	—	—	1	1	1950
Аромашевский	—	—	—	3	3	7219	—	—	—	3	3	7219
Б.-Сорокинский	—	—	—	1	1	633	—	—	—	1	1	633
Викуловский	—	—	—	2	1	866	—	—	—	2	1	866
Голышмановский	—	—	—	15	15	213628	8	7	2910	23	22	216538
Жуляковский	—	—	—	2	1	14896	—	—	—	2	1	14896
Ильинский	—	—	—	7	5	95686	1	1	15000	8	6	110686
Ларихинский	—	—	—	7	4	17750	—	—	—	7	4	17750
Петуховский	1	1	4503	27	27	136320	24	23	23865	52	51	164688
Сладковский	—	—	—	5	—	—	—	—	—	5	—	—
Усть-Ламенский	—	—	—	1	1	3933	1	1	500	2	2	4433
Раз'ездные по округу	—	—	—	1	1	1200	7	7	5549	8	8	6749
Всего по округу .	10	7/2	137854	91	72	2566113	130	121	496304	231	200/2	3200271

Название районов	Государственные			Кооперативные			Частные			В с е г о		
	Число торгов. предпр. действ. на 1 апр. 1924 г.		Оборот за полугодие октябрь—март	Числ. торг. пред., действ. на 1-е апр. 1924 г.		Оборот за полугодие октябрь—март	Числ. торг. пред., действ. на 1-е апр. 1924 г.		Оборот за полугодие октябрь—март	Числ. торг. пред., действ. на 1-е апр. 1924 г.		Оборот за полугодие октябрь—март
	В с е г о	Из них с дан. об обороте		В с е г о	Из них с дан. об обороте		В с е г о	Из них с дан. об обороте		В с е г о	Из них с дан. об обороте	
Кунгурск. округ.												
Г. Кунгур.	15	12	1022687	26	19	633624	167	125	350075	208	156	2006386
Районы.												
Артинский . . .	—	—	—	5	5	53539	30	10	21600	35	15	75139
Ачитский . . .	—	—	—	11	11	71772	10	10	26900	21	21	98672
Березовский . . .	—	—	—	13	13	55863	29	21 ^{1/2}	46900	42	34 ^{1/2}	102763
Богородский . . .	—	—	—	7	7	4950	4	3	7650	11	10	12600
Кунгурский . . .	—	—	—	5	5	53721	4	4	9900	9	9	63621
Красноуфимский . . .	4	2 ^{1/1}	35797	9	9	240265	87	49	67100	100	60 ^{1/1}	343162
Мавчажский . . .	—	—	—	8	5	31136	—	—	—	8	5	31136
Ординский . . .	—	—	—	5	4	18339	13	2	2800	18	6	21139
Суксунский . . .	—	—	—	14	13	16225	16	10	11800	30	23	28025
Уинский . . .	—	—	—	7	7	7359	—	—	—	7	7	7359
Усть-Кишертский . . .	—	—	—	7	7	5745	1	1	1250	8	8	6995
Шамарский . . .	—	—	—	7	7	33439	—	—	—	7	7	33439
Юго-Осокинский . . .	—	—	—	3	3	21610	5	4	4912	8	7	26522
Разъездные по округу	1	-1	См. Кунгур IV р.	17	9 ^{1/4}	49927	75	61	104315	93	70 ^{1/5}	154242
Всего по округу	20	15 ^{1/1}	1058484	144	128	1297514	441	302	655202	605	445 ^{1/1}	3011200
Курганский округ.												
Г. Курган.	17	13	592756	16	15	1427094	169	156	413300	202	184	2433150
Районы.												
Белозерский . . .	—	—	—	19	13	29251	—	—	—	19	13	29251
Варгашинский . . .	—	—	—	11	4	6400	—	—	—	11	4	6400
Звериноголовский . . .	—	—	—	7	7	16280	2	2	4000	9	9	20280
Куртамышский . . .	3	2	52610	6	6	109134	28	28	26800	37	36	188544
Лебяжьевский . . .	—	—	—	22	19	150678	15	12	21080	37	31	171758
Лопатинский . . .	—	—	—	14	12	20950	—	—	—	14	12	20950
Макушинский . . .	1	1	10725	18	12	81390	19	14	16170	38	27	108285
Марайский . . .	—	—	—	11	10	20400	—	—	—	11	10	20400
Мокроусовский . . .	—	—	—	12	8	22450	3	3	3700	15	11	26150
Половинский . . .	—	—	—	5	3	2498	1	1	750	6	4	3248
Утятский . . .	—	—	—	7	6	15100	—	—	—	7	6	15100
Чаусовский . . .	—	—	—	10	7	11800	—	—	—	10	7	11800
Чашинский . . .	—	—	—	8	5	14080	1	1	1200	9	6	15280
Черновский . . .	—	—	—	5	5	7100	—	—	—	5	5	7100
Юргамышский . . .	—	—	—	3	3	3400	—	—	—	3	3	3400
Разъездные по округу	1	1	300	8	4	3950	64	53	71264	73	58	75514
Всего по округу	22	17	656391	182	139	1941955	302	270	558264	506	426	3156610
Пермский округ.												
Г. Пермь.	48	48	8034548	25	23	2356366	605	483	3608621	678	554	13999535
Районы.												
Б.-Сосновский . . .	—	—	—	1	1	6480	2	—	—	3	1	6480
Добрянский . . .	—	—	—	5	5	49111	6	6	19600	11	11	68711
Ильинский . . .	2	2	13013	11	10	195518	15	10	56290	28	22	264821
Карагайский . . .	—	—	—	3	3	21005	2	2	10740	5	5	31745
Кр.-Вережанинский . . .	2	1 ^{1/1}	17284	13	13	155150	29	29	97452	44	43 ^{1/1}	269886
Кудтаевский . . .	—	—	—	1	1	14342	1	1	10000	2	2	24342

Название районов	Государственные			Кооперативные			Частные			В с е г о		
	Число торгов. предпр., действ. на 1 апр. 1924 г.		Оборот за полугодие октябрь—март	Числ. торг. пред., действ. на 1-е апр. 1924 г.		Оборот за полугодие октябрь—март	Числ. торг. пред., действ. на 1-е апр. 1924 г.		Оборот за полугодие октябрь—март	Числ. торг. пред., действ. на 1-е апр. 1924 г.		Оборот за полугодие октябрь—март
	В с е г о	Из них с дан. об обороте		В с е г о	Из них с дан. об обороте		В с е г о	Из них с дан. об обороте		В с е г о	Из них с дан. об обороте	
Ленинский	—	—	—	1	1	6564	4	3	8500	5	4	15064
Лысьвинский	—	—	—	11	11	550864	14	14	114300	25	25	665164
Мотовилихинский	3	3	70184	18	18	308559	89	67	504585	110	88	883328
Нердвинский	—	—	—	1	1	3600	1	1	1500	2	2	5100
Нытвинский	—	—	—	—	—	—	11	10	27000	11	10	27000
Оханский	1	1	11296	9	9	73409	21	11	21183	31	21	105888
Очерский	—	—	—	7	6	52736	13	10	23220	20	16	75956
Сергинский	—	—	—	1	1	13427	1	1	10000	2	2	23427
Сивинский	—	—	—	6	6	13011	5	5	28530	11	11	41541
Чермозский	—	—	—	1	1	2700	—	—	—	1	1	2700
Чусовской	—	—	—	14	14	465927	33	33	273052	47	47	738979
Юговской	1	1	13500	2	2	14430	10	10	40400	13	13	68330
Юго-Камский	—	—	—	5	3	20394	4	3	11756	9	6	32150
Разъездные по округу	—	—	—	25	25	102754	110	88	284367	135	113	387121
Всего по округу	57	57	8159825	160	154	4426347	976	787	5151096	1193	998	17737268
Сарапульский округ.												
Г. Сарапул	13	11	235522	11	11	724218	138	112	572531	162	134	1532271
Районы.												
Бикбардинский	2	1	33597	5	3	14754	—	—	—	7	4	48351
Б.-Усинский	—	—	—	3	3	16102	—	—	—	3	3	16102
Воткинский	2	2	34338	11	11	32193	101	59	46210	114	72	112741
Еловский	1	1	4534	5	5	13405	3	3	6686	9	9	24625
Каракулинский	2	2	5776	5	5	14185	24	24	19417	31	31	39378
Князевский	—	—	—	5	5	5661	2	2	877	7	7	6538
Камбарский	—	—	—	3	3	15026	4	4	12587	7	7	27613
Красноярский	—	—	—	7	7	10272	2	2	4823	9	9	15095
Осинский	8	6	27099	16	15	200420	32	30	62247	56	51	289766
Рябовский	1	—	—	1	1	4750	5	4	19208	7	5	23958
Сарапульский	—	—	—	1	1	1363	2	2	600	3	3	1963
Фокинский	—	—	—	4	4	9450	—	—	—	4	4	9450
Черновский	—	—	—	3	2	1461	3	1	1200	6	3	2661
Разъездные по округу	—	—	—	3	3	9286	46	35	69839	49	38	79125
Всего по округу	29	23	340866	83	79	1072546	362	278	816225	474	380	2229637
Тагильский округ.												
Г. Н.-Тагил	7	6 1/2	1178253	11	9	1060087	78	48	123569	96	63 1/2	2361909
Районы.												
Алашаевский	3	3	40182	27	16	206793	35	24	243000	65	43	489975
Верхотурский	3	2	43072	12	12	19649	40	33	45568	55	47	108289
В.-Шайтанский	—	—	—	21	19 1/2	465122	59	38	198903	80	57 1/2	664025
Ивдельский	2	2	15370	1	1	66943	—	—	—	3	3	82313
Кушвинский	1	1	6872	4	4	219555	61	50	192020	66	55	418447
Кытлымский	—	—	—	3	3	96212	3	2	87800	6	5	184012
Махневский	—	—	—	10	5	36158	5	1	2500	15	6	38658
Надеждинский	3	3	299091	12	12	340400	129	129	527460	144	144	1166951
Н.-Туринский	—	—	—	15	15	490684	13	13	140800	28	28	631484
Ново-Лялинский	—	—	—	6	6	204549	13	12	30600	19	18	235149
Петро-Каменский	—	—	—	17	12	82486	1	1	500	18	13	82986
Салдинский	—	—	—	2	1	178	8	6	4241	10	7	4419
Серебрянский	—	—	—	6	4 1/2	39614	1	—	—	7	4 1/2	39614

Название районов	Государственные			Кооперативные			Частные			В с е г о		
	Число торгов. предпр. действ. на 1 апр. 1924 г.		Оборот за полугодие октябрь — март	Числ. торг. пред., действ. на 1-е апр. 1924 г.		Оборот за полугодие октябрь — март	Числ. торг. пред., действ. на 1-е апр. 1924 г.		Оборот за полугодие октябрь — март	Числ. торг. пред., действ. на 1-е апр. 1924 г.		Оборот за полугодие октябрь — март
	В с е г о	Из них с дан. об обороте		В с е г о	Из них с дан. об обороте		В с е г о	Из них с дан. об обороте		В с е г о	Из них с дан. об обороте	
Сосьвинский	—	—	—	3	2 ¹ / ₁	4580	—	—	—	3	2 ¹ / ₁	4580
Тагильский	—	—	—	2	2	775	4	1	1000	6	3	1775
Раз'ездные по округу	—	—	—	—	—	—	27	17	7772	27	17	7772
Всего по округу	19	17 ¹ / ₁	1582840	152	128	3333785	477	375	1605733	648	520 ¹ / ₁	6522358
Тобольск. округ.												
Г. Тобольск.	17	14 ¹ / ₁	612427	12	12	822056	155	108	1001660	184	131 ¹ / ₁	2436143
Районы.												
Александровский	16	8	47673	10	2 ² / ₃	5500	1	1	20000	27	6 ¹ / ₃	73173
Березовский	18	9 ¹ / ₆	116755	15	15	110465	—	—	—	33	21 ¹ / ₆	227220
Демьянский	—	—	—	7	7	4709	—	—	—	7	7	4709
Дубровский	—	—	—	11	11	21297	—	—	—	11	11	21297
Загвоздинский	—	—	—	3	3	12154	—	—	—	3	3	12154
Обдорский	27	27	364900	3	3	94500	2	2	10000	32	32	469400
Самаровский	7	1 ¹ / ₅	52504	12	11	93307	—	—	—	19	12 ¹ / ₅	145811
Сургутский	6	6	73500	8	8	39500	3	3	13000	17	17	126000
Тобольский	—	—	—	2	2	2560	12	12	11330	14	14	13890
Черноковский	—	—	—	9	9	13821	—	—	—	9	9	13821
Раз'ездные по округу	11	7 ¹ / ₁	95500	9	6 ¹ / ₂	17000	34	32	62280	54	43 ¹ / ₃	174780
Всего по округу	102	74 ¹ / ₆	1363259	101	94	1236869	207	158	1118270	410	326 ¹ / ₆	3718398
Троицкий округ.												
Г. Троицк.	17	16	395888	7	7	46022	347	313	1159392	371	336	1601302
Районы.												
Брединский	—	—	—	1	—	—	5	3	5024	6	3	5024
Варнинский	—	—	—	2	—	—	24	18	31224	26	18	31224
Верхне-Уральский	5	2	41026	8	3	78432	82	61	244453	95	66	363911
Каракульский	1	1	5000	2	—	—	10	10	14150	13	11	19150
Кизельский	—	—	—	3	1	250	1	—	—	4	1	250
Кочкарский	—	—	—	4	—	—	39	39	76812	43	39	76812
Магнитный	—	—	—	8	1	2500	2	1	2500	10	2	5000
Нижне-Увельский	—	—	—	2	—	—	4	3	3000	6	3	3000
Полтавский	—	—	—	7	2	11230	2	2	1101	9	4	12331
Степной	—	—	—	—	—	—	3	3	4827	3	3	4827
Троицкий	—	—	—	1	—	—	6	6	7050	7	6	7050
Уйский	—	—	—	3	—	—	2	2	1882	5	2	1882
Раз'ездные по округу	—	—	—	7	1 ¹ / ₁	См. Челяб.	79	68 ¹ / ₁	153818	86	68 ¹ / ₃	153818
Всего по округу	23	19	441914	55	14 ¹ / ₂	138434	606	530	1705233	684	563 ¹ / ₂	2285581
Тюменский округ.												
Г. Тюмень.	56	51	1900901	26	17 ¹ / ₁	1704205	468	418	2152927	550	486 ¹ / ₁	5758033
Районы.												
Городовой	—	—	—	14	14	29518	4	3	5708	18	17	35226
Емуртинский	—	—	—	20	20	24860	3	3	2840	23	23	27700
Иевлевский	—	—	—	8	8	14842	—	—	—	8	8	14842
Исетский	—	—	—	15	15	28831	1	1	30	16	16	28861
Липчинский	—	—	—	5	5	11262	4	2	2700	9	7	13962
Н.-Тавдинский	—	—	—	9	6	33610	1	1	1000	10	7	34610
Ново-Запьянский	1	—	—	9	3	27636	24	22	36436	34	25	64072
Покровский	—	—	—	8	6	5295	—	—	—	8	6	5295

Название районов	Государственные			Кооперативные			Частные			В с е г о		
	Число торг. предпр. действ. на 1 апр. 1924 г.		Оборот за полугодие октябрь — март	Числ. торг. пред. действ. на 1-е апр. 1924 г.		Оборот за полугодие октябрь — март	Числ. торг. пред. действ. на 1-е апр. 1924 г.		Оборот за полугодие октябрь — март	Числ. торг. пред. действ. на 1-е апр. 1924 г.		Оборот за полугодие октябрь — март
	В с е г о	Из них слан. об обороте		В с е г о	Из них слан. об обороте		В с е г о	Из них слан. об обороте		В с е г о	Из них слан. об обороте	
Суевский	—	—	—	9	9	3420	—	—	—	9	9	3420
Талицкий	—	—	—	9	9	6960	36	31	71800	45	40	78760
Шатровский	—	—	—	13	12	11115	—	—	—	13	12	11115
Юргинский	—	—	—	10	10	105208	—	—	—	10	10	105208
Ялutorовский	—	—	—	19	19	428940	42	42	53170	61	61	482110
Раз'ездные по округу	1	—	—	1	1	370	61	44	56227	63	45	56597
Всего по округу .	58	51	1900901	175	154 ¹ / ₁	2436072	644	567	2382838	877	772 ¹ / ₁	6713811
Челябинский округ.												
Г. Челябинск.	34	30 ¹ / ₁	2470735	20	20	2115631	399	323	3454650	453	373 ¹ / ₁	8041016
Р а й о н ы.												
Госкопи	—	—	—	4	4	155055	6	6	9015	10	10	164070
Катайский	—	—	—	3	2	22756	—	—	—	3	2	22756
Косулгинский	—	—	—	8	5	57950	—	—	—	8	5	57950
Кочердыкский	—	—	—	1	1	20488	—	—	—	1	1	20488
Мишкинский	1	1	20060	7	2 ¹ / ₁	58802	9	7	12740	17	10 ¹ / ₁	91602
Мнаский	—	—	—	1	1	10000	—	—	—	1	1	10000
Усть-Уйский	—	—	—	3	3	51792	1	1	2000	4	4	53792
Челябинский	—	—	—	19	1	1539	6	4	8886	25	5	10425
Чудиновский	—	—	—	1	1	36924	1	1	5000	2	2	41924
Шумихинский	1	-1 ¹ / ₁	—	8	1	3265	21	20	46277	30	21 ¹ / ₁	49542
Щучанский	1	-1 ¹ / ₁	См. Челяб.	4	1 ¹ / ₁	7692	5	4	11102	10	5 ¹ / ₂	18794
Яланский	—	—	—	1	1	14549	—	—	—	1	1	14549
Раз'ездные по округу	—	—	—	14	-5	См.сел.мес.	35	32	88230	49	32 ¹ / ₅	88230
Всего по округу .	37	33 ¹ / ₁	2490795	94	50	2556443	483	398	3637900	614	481 ¹ / ₁	8685138
Шадринский округ.												
Г. Шадринск.	15	9 ¹ / ₂	430698	14	13 ¹ / ₁	1307718	211	193	912000	240	215 ¹ / ₃	2650416
Р а й о н ы.												
Багарякский	—	—	—	8	8	34792	1	1	1070	9	9	35862
Батуринский	—	—	—	8	8	28288	—	—	—	8	8	28288
Белоярский	—	—	—	13	13	34645	3	3	3865	16	16	38510
Верх-Теченский	—	—	—	7	7	34482	3	2	2965	10	9	37447
Грязновский	—	—	—	14	14	27190	8	8	11470	22	22	38660
Долматовский	1	1	12516	14	14	104607	7	6	22300	22	21	139423
Исетский	—	—	—	20	17	53897	1	—	—	21	17	53897
Каменский	—	—	—	14	14	161471	51	15	48800	65	29	210271
Камышловский	8	7	224943	25	21	311353	101	84	140350	134	112	676646
Каргапольский	1	1	7107	11	11	69240	2	2	3700	14	14	380047
Катайский	—	—	—	19	18	123290	12	11	43400	31	29	166690
Мехонский	1	1	7177	6	6	47960	1	1	500	8	8	55637
Н.-Пышминский	—	—	—	17	17	75981	1	1	8500	18	18	84481
Ольховский	1	1	3652	16	16	90815	4	4	5200	21	21	99667
Песчанский	—	—	—	12	12	25230	2	2	1700	14	14	26930
Пышминский	1	-1 ¹ / ₁	См. Шадр.	17	14	28910	2	1	1200	20	15 ¹ / ₁	30110
Смолинский	—	—	—	10	10	49526	1	1	500	11	11	50026
Раз'ездные по округу	—	—	—	51	13 ¹ / ₃₄	24447	387	304	577855	438	317 ¹ / ₃₄	602302
Всего по округу .	28	21 ¹ / ₂	686093	296	281	2633842	798	639	1785375	1122	941 ¹ / ₂	5105310
Всего по области	584	517	52672813	1972	1709	44762232	7310	5997	29513130	9866	8223	126948175

Сельское хозяйство.

Значение сельского хозяйства в экономике Урала.

В общем народном хозяйстве России, по преимуществу земледельческой, Урал считается областью горно-заводско-промышленной, как один из немногих металлургических центров, но в жизни самого Урала сельское хозяйство и совокупность всей его сел.-хоз. промышленности количественно далеко не равновелики. Стоимость всей продукции Области в довоенное время нормально определялась для сельского хозяйства в 370 милл. руб. и выше, а для промышленности несколько менее — 300 милл. руб. Иначе говоря, на 1 руб. 25 коп. стоимости сел.-хоз. продуктов на Урале вырабатывалось фабрично-заводских изделий примерно на 1 рубль. При этом сельское хозяйство Уральской области, как основное занятие более $\frac{3}{4}$ населения, поддерживает и горнозаводскую промышленность Урала, обеспечивая ее продовольствием, сырьем и необходимою рабочею сезонною силою и представляя крупный спрос на местные промышленные изделия.

Сел.-хоз. продукция и сырье. Занимая такое место в экономике Урала, сельское хозяйство обеспечивает рабочее и сельское население в 1924—1925 г. сел.-хоз. продуктами и сырьем, выбрасывает часть их за пределы Урала и создает этим самым значительный прирост ценностей Урала. Во второй половине 1924 г. Урал стал на одном из первых районов государственных и кооперативных хлебозаготовок. (К 1 января 1925 г. заготовлено свыше 500 тыс. тонн хлеба).

Валовой урожай хлебов, зернового фуража и бобовых культур, не считая сена, картофеля и пр., и несмотря на минимальную среднюю урожайность крестьянской десятины 0,66—0,74 тонн (40—45 пуд.), определился в 1924 г. в 2.072.133 тонн (126 $\frac{1}{2}$ милл. пуд.) (данные Уралоблзу), удовлетворяя нормальную продовольственную потребность сел.-хоз. населения и значительную часть продовольственных нужд населения фабрично-заводских районов и городов Урала. С поправкой на недооценку урожая 1924 г. и посевной площади, валовой сбор можно повысить до 2.457.074 — 2.620.879 тонн (150—160 м. п.). Согласно плана по восстановлению сел. хоз. на Урале, валовой сбор на 1923—1924 г. исчислялся только в сумме 1.736.333 тонн (106 милл. пуд.), с обеспечением сел.-хоз. населения области чистым сбором хлебов по 0,29 тонн (18 пуд.) на душу. Ныне это обеспечение, как видим, значительно выше.

Сельское хозяйство в 1924 г. значительно выросло. В прошлом году хлеба и фуража для удовлетворения всего населения области не хватало; города и заводы должны были частично довольствоваться за счет ввозного хлеба, которого только по железной дороге в пределы области было заброшено

около 130 тыс. тонн. Общий недостаток хлеба и фуража выразился в прошлом году около 180 тыс. тонн (11 милл. пуд.). В 1924 г. чистый сбор хлеба увеличился. Излишек хлеба у сеющего населения выразился в 623 тыс. тонн. и у всего населения области — 252 тыс. тонн. Значительно увеличилась в 1924 году и продукция скотоводства.

Общая продуктивность скота исчисляется на 1924/1925 год в 581.508 тонн ($35\frac{1}{2}$ милл. пуд.) молока. За вычетом потребности населения в молочных продуктах, выпойки телят и сыроварения (на сыр поступает 4.750 тонн (290 тыс. пуд. молока), половина означенного общего сбора молока поступает на производство масла, в количестве 12 826 тонн (783 тыс. пуд.).

В результате естественного и нормального отхода скота от убоя (в 1924 г. на Урале числится 1.553 380 лошадей, 3.020.683 рог. кр. скота, 2.996.940 овец, 79.730 коз всех возрастов), сельское хозяйство дает *материал для подошвенного товара* в количестве около 36.460 штук; полуваду 65.500 шт., мостовья 313.370, конины 48.700, выростка 106.390, опойка 272.600, овчины и козлины — 1.077.150 и жеребка 8 130 штук.

На основании того же отхода скота, с добавлением отхода свиней (из общего количества их в 1924 г. 846.676 голов), определяется и *мясной фонд* Урала в 1924/1925 г., исчисляемый в общем около 61.910 тонн. (3.779.500 пуд.). Общая потребность населения Уралобласти этим количеством не удовлетворяется; недостаток мяса исчисляется в 22.933 тонн. (1.400 т. пуд.) и ввозится из Киргизии и Сибири.

Культура масличных растений на Урале дает 28.994 тонн. (1.770.000 пуд.) валового сбора семян, из которых, за вычетом посевного материала и части, поступающей на кустарные маслобойни, остается 9.666 тонн. (590 тыс. пуд.), преимущественно льняных.

Лен дает 23.083 тонн (1.409.200 пуд.) волокна (чесаного льна, пачеси, изгребя). Конопля дает 3.088 тонн (188.500 п.) пеньки и 2.162 тонн. (132 тыс. пуд.) пакли.

В общем продукция и сел.-хоз. сырье 1924/1925 г. по Уралобласти может быть оценена приблизительно в следующие круглые суммы: хлеба и зерновой фураж — 100 милл. руб., технические культуры — 18 милл. р., мясо-продукты — 20 милл. р., кожевенное сырье — 20 милл. р., масло коровье — 12 милл. р., сено, картофель и т. п. — 50 милл. р., охота, рыбная ловля и проч. — 10 милл. р. Итого 230 милл. руб.

Товарная продукция всей промышленности Урала в 1924 — 1925 г. исчисляется стоимостью в 150 милл. рублей, без кустарных промыслов.

Таким образом, при составлении стоимости сел.-хоз. продукции (по данным Уралоблвнуторга) со стоимостью промышленной продукции (по данным Уралплана), состояние ценности сельского хозяйства и промышленности Уральской области в 1924 — 1925 г. выражается примерно уже как 1 руб. 50 коп. продукции первого на 1 р. продукции второго.

Платежеспособность сельского хозяйства. Товарная емкость сельского земледельческого населения Урала, как разница между валовой про-

дукцией урожая и собственным потреблением в хозяйстве, определяется Уралпланом в 1924/1925 г. в 60 милл. руб.; это указывает на то, что сельское хозяйство является и крупным потребителем товаров, как уральского производства, так и внеуральского.

Наконец, сельское хозяйство является *основой государственного и местных бюджетов* Уральской области (областного, окружного и районных). Общий бюджет по области в 1924/1925 г. исчислен в 34.170.400 р. в расходной части и в 31.685.300 руб. в доходной (дефицит 2.485 тыс. р.). Общая сумма единого сельско-хозяйственного налога, которым обложено сельское хозяйство в 1924/1925 г., составляет 24.781.000 руб.

Очевидно, до восстановления и надлежащего дальнейшего развития крупной заводско-фабричной и горной промышленности Урала, сельское хозяйство еще долгие годы будет иметь преобладающее значение в экономике Урала.

Полеводство.

Состояние сельского хозяйства в 1924 г. В 1924 г. сельское хозяйство сделало очень крупный шаг вперед в отношении увеличения площади посевов, с одной стороны, и возврата к нормальному соотношению культур—с другой. Если в 1924 г. еще не достигнуто размеров посева 1916 г. и низка урожайность десятины, то в сравнении с 1922 и 1923 г. территориальное увеличение посевной площади расширилось в значительной степени, о чем свидетельствуют следующие данные о более характерных изменениях по округам в посевах 1916—1924 г. *) (в гектарах и десятинах):

	1916 г.	1922 г.	1923 г.	1924 г.	0/0 0/0 соотношения 1924 к 1916 г.
	В гектарах и в тысяч. десятин				
Зауралье.					
Ишимский окр.	352.891 гтр. (323 т. д.)	92.866 гтр. (85 т. д.)	154 048 гтр. (141 т. д.)	255.655 гтр. (234 т. д.)	72,4
Троицкий „	434 831 гтр. (398 т. д.)	68.830 гтр. (63 т. д.)	113 624 гтр. (104 т. д.)	218.508 гтр. (200 т. д.)	50,3
Челябинск. „	644.599 гтр. (590 т. д.)	115.809 гтр. (106 т. д.)	171.529 гтр. (157 т. д.)	227.249 гтр. [208 т. д.]	65
Шадринск. „	640.229 гтр. (586 т. д.)	144.762 гтр. [832,5 т. д.]	302 634 гтр. (277 т. д.)	419.536 гтр. (384 т. д.)	78
		222.878 гтр. (204 т. д.)		427.183 гтр. [391 т. д.]	
		257.840 гтр. [236 т. д.]		504.754 гтр. (462 т. д.)	
		541.900 гтр. [496 т. д.]			
Тюменский „	309.517 гтр. (283,3 т. д.)	131.105 гтр. (120 т. д.)	—	269.639 гтр. (246,8 т. д.)	87
Курганск „	461.817 гтр. (422,7 т. д.)	161.696 гтр. (148 т. д.)	—	418.880 гтр. (383,4 т. д.)	90,6
				46.652 гтр. (42,7 т. д.)	
Златоустов. „	96.690 гтр. (88,5 т. д.)	22 943 гтр. (21 т. д.)	—	46.652 гтр. (42,7 т. д.)	48,3

*) Цифры в квадратных скобках [тысячи десятин] взяты из других источников, ввиду расхождений в показаниях статистики областных учреждений.

	1916 г.	1922 г.	1923 г.	1924 г.	% % соотношения 1924 к 1916 г.
	В гектарах и тысяч. десятин				
Тагильский окр.	91.227 гтр. (83,5 т. д.)	63.367 гтр. (58 т. д.)	58 997 гтр. (54 т. д.)	84.126 гтр. (77 т. д.)	91,2
Тобольский "	37.146 гтр. (34 т. д.)	21.851 гтр. (20 т. д.)	28.406 гтр. (26 т. д.)	32.776 гтр. (30 т. д.)	87
Ирбитский "	198 842 гтр. (182 т. д.)	133,290 гтр. (122 т. д.)	137 660 гтр. (126 т. д.)	172.621 гтр. (158 т. д.)	86,6
Свердловск. "	181.580 гтр. (166,2 т. д.)	80.630 гтр. (73,8 т. д.)	—	140.938 гтр. (129 т. д.)	77,5
Приуралье.					
Кунгурский окр.	480 718 гтр. (440 т. д.)	139.845 гтр. (128 т. д.)	184.639 гтр. (169 т. д.)	287.338 гтр. (263 т. д.)	59,8
		151.863 гтр. (139 т. д.)		297.171 гтр. (272 т. д.)	
Сарапульск. "	558.288 гтр. (511 т. д.)	174.807 гтр. (160 т. д.)	257.840 гтр. (236 т. д.)	368.186 гтр. (337 т. д.)	65,9
Пермский "	413 636 гтр. (378,6 т. д.)	158 200 гтр. (144,8 т. д.)	212.281 гтр. (194,3 т. д.)	255.327 гтр. (233,7 т. д.)	61,7
В.-Камский "	155.906 гтр. (142,7 т. д.)	83 033 гтр. (76,0 т. д.)	—	101.715 гтр. (93,1 т. д.)	62,3

В общем сел.-хоз. статистика по области считает посев в 1916 году равным 5.059.994 гтр. (4631,4 тыс. дес.), 1922 г. — 1.740.418 гтр. (1593 т. д.), 1923 г. — 2 911.621 гтр. (2665 т. д.), в 1924 г. — 3.571.516 гтр. (3269 т. д.). Общее количество пашни по Уралобласти по данным Облфо равно 7.939.076 гтр. (7.266.617 т. д.), а по данным Уралстатбюро — 10.791.026 гтр. (9877 д.) [с запасным, переселенческим фондэм]. Засеяно же, по сводке Уралоблфо, в 1924 г. 3.674.408 гтр. (3.363.177 д.) [а по данным Уралстатбюро — 3.571 621 гтр. (3.269 096 д.), т. е. по тем и другим данным менее половины всей пашни. Из них яровыми засеяно 2.829.711 гтр. (2 590.028 дес.) [или 2.746.648 гтр. (2514 т. д.) по данным Статбюро] и озимыми — 844 697 гтр. (773.149 д.) или 825.524 гтр. (755,6 д.) [по данным статбюро]. Но по сравнению с размерами посевной площади 1916 г. засев 1924 г. составляет уже 70 — 70,6%. По отношению к прошлогоднему посеву (1924 г.) он составляет превышение на 22 — 23%. В частности, посев озимой ржи по сравнению с 1916 г. увеличился почти на 17% (16,9); площадь под яровыми (в частности под пшеницей) составляет 63% площади яровых 1916 г.; площадь овса восстановлена больше, чем на половину против 1916 г. Посев льна восстановлен до прежних размеров; посевные травы достигли почти 31% 1916 г. А картофель в 1924 г. занял по области 37.415 гтр. (34.246 д.) и значительно превысил площадь того же 1916 г. (напр., в Пермском округе, картофель 1924 г. составляет 455% довоенного посева).

В нижеследующей таблице даны цифры посевной площади 1924 г. по округам, озимых и яровых, сравнительно с общим количеством пашни (данные Уралоблфо*):

Название округов	Число крестьян. хозяйств	П а ш н и в гектарах и тыс. десятинах		Засеяно из общего количества пашни		
				Всего	В том числе	
					Озимого	Ярового
1. В.-Камский	61212 (57892)	297656 гтр. [464330]	272444 д. 425 т.д.]	105763 гтр. (96805 д.)	39636 гтр. (36279 д.)	66127 гтр. (60526 д.)
2. Свердловский	94957 (97456)	246226 [219382]	225370 208 т.д.]	147092 гтр. (134633 д.)	22842 гтр. (20907 д.)	124250 гтр. (113726 д.)
3. Златоустовск.	33986 (33826)	101091 [159511]	92528 146 т.д.]	48504 гтр. (44396 д.)	9808 гтр. (8977 д.)	38697 гтр. (35419 д.)
4. Ирбитский	55089 (53637)	303199 [316837]	277517 290 т.д.]	173112 гтр. (158449 д.)	36508 гтр. (33416 д.)	136604 гтр. (125033 д.)
5. Ишимский	71731 (71108)	588519 [727632]	538670 666 т.д.]	256013 гтр. (234328 д.)	44348 гтр. (40592 д.)	211664 гтр. (193736 д.)
6. Кунгурский	91253 (90978)	738811 [914238]	676232 836,8 т.д.]	298137 гтр. (272884 д.)	101067 гтр. (92506 д.)	197070 гтр. (180378 д.)
7. Курганский	89425 (88682)	835480 [1384107]	764713 1266,87 т.д.]	425631 гтр. (389579 д.)	68595 гтр. (62785 д.)	357036 гтр. (326794 д.)
8. Пермский	110716 (119467)	551284 [813943]	504589 745 т.д.]	263228 гтр. (240932 д.)	92255 гтр. (84441 д.)	170973 гтр. (156491 д.)
9. Сарапульский	87273 (94230)	873731 [990498]	799726 906,6 т.д.]	369031 гтр. (337773 д.)	167247 гтр. (153081 д.)	201784 гтр. (184692 д.)
10. Тагильский	72485 (72402)	141789 [139299]	129779 127,5 т.д.]	84602 гтр. (77436 д.)	18140 гтр. (16603 д.)	66463 гтр. (60833 д.)
11. Тобольский	23126 (24277)	54931 [6304]	50278 57,7 т.д.]	32563 гтр. (29805 д.)	11818 гтр. (10819 д.)	20744 гтр. (18987 д.)
12. Троицкий	52045 (51584)	682090 [1484763]	624315 1359 т.д.]	227330 гтр. (208075 д.)	26374 гтр. (24140 д.)	200956 гтр. (183935 д.)
13. Тюменский	65772 (86914)	512365 [758223]	468966 694 т.д.]	273248 гтр. (250103 д.)	60274 гтр. (55169 д.)	212973 гтр. (194934 д.)
14. Челябинский	84095 (83999)	965206 [1305149]	883451 1194,6 т.д.]	427955 гтр. (391705 д.)	60362 гтр. (55249 д.)	367592 гтр. (336456 д.)
15. Шадринский	165774 (142006)	1046700 [1039006]	958042 951 т.д.]	542200 гтр. (496274 д.)	85420 гтр. (78186 д.)	456778 гтр. (418088 д.)
Всего . .	1178939 (1168518)	7939077 гтр. [7266618 т. д.]	7266618 т. д. [3674408 гтр.]	3674408 гтр. (3363177 д.)	844697 гтр. (773149 д.)	2829711 гтр. (2590028 д.)

В 1925 году посев предполагается произвести на площади свыше 4.206.282 гтр. (3.850 т. д.), что составит 83 86% довоенной площади.

Соотношение культур. В 1924 г. продолжался, уже отмеченный в „Ур. справочнике“ за 1924 г., поворот сельского хозяйства в сторону довоенного соотношения культур на Урале — с восстановлением наиболее ценной и рентабельной пшеницы, которая с 38% занимаемой в 1916 г. площади снижалась в 1922 г. до 21%, овес с 37% снижался до 21%. Их места занимали рожь, отчасти просо. В 1924 г. пшеница вновь заняла уже 32% посевной площади, восстановил отчасти свое довоенное место и овес, заняв около 30% (29,9%) посева.

*) Цифры в квадратных скобках [тысячи десятинов] взяты из других источников, ввиду расхождений в показаниях статистики областных учреждений особенно резко в Троицком, Челябинском, Тюменском округах [вероятно, пашня с данными переселенческого фонда].

О соотношении культур в 1924 г., в сравнении с 1916 г., по округам, в процентном отношении дает представление следующая таблица:

	Р о ж ь		Пшеница		Другие яровые		Техн. растен. (льном, коноп.)		Посевные травы	
	1916 г.	1924 г.	1916 г.	1924 г.	1916 г.	1924 г.	1916 г.	1924 г.	1916 г.	1924 г.
В п р о ц е н т а х										
В.-Камский . . .	35	39	0,4	0,3	60	56	2,8	3,9	2,2	0,5
Свердловский . .	2	15	35	30	60	49	1,4	2,6	1,7	2,6
Златоустовский .	12	20	38	27	48	49	1,6	3,2	—	0,1
Ирбитский . . .	15	21	32	36	49	40	2,9	2,4	0,7	2,7
Ишимский . . .	6	17	50	42	41	38	2,4	2,6	—	0,1
Кунгурский . . .	25	35	21	17	41	43	2,3	3,1	10,2	1,9
Курганский . . .	4	16	53	46	42	36	1,3	2,5	0,1	—
Пермский . . .	28	36	3,2	3,4	63	56	2,4	3,2	3,8	1,6
Сарапульский . .	43	46	9	6	43	45	2,4	2,9	2,5	0,6
Тагильский . . .	13	21	13	18	71	57	0,9	1,3	1,2	2,1
Тобольский . . .	33	37	11	12	53	45	3,9	5,7	—	—
Троицкий . . .	0,3	11	71	54	26	33	2,0	1,5	—	—
Тюменский . . .	15	22	39	34	45	41	1,1	1,9	0,1	0,4
Челябинский . . .	2	14	54	47	42	36	1,9	2,8	0,1	0,1
Шадринский . . .	2	15	55	46	41	36	1,9	3,3	0,2	0,8
По области	14%	23%	38%	32%	45%	41% ^{*)}	2,0%	2,7%	1,8%	0,8%

В полной мере восстановления довоенного соотношения культур в 1924 г. не достигнуто, но тем не менее Уральская область в целом (Зауралье и Предуралье) снова приобретает характер пшенично-овсяно-ржано-ячменного района, при чем, как и в довоенное время, пшеница преобладает в Зауралье, а рожь в Предуралье. Увеличение травяного клина, в частности, клевера и картофеля, характеризует сельское хозяйство Урала не только с точки зрения количественного расширения посевной площади культур, но и его интенсификации, перехода от зернового хозяйства к продуктивно-скотоводческому. Рост технических культур свидетельствует о пробуждении производственно-кустарного дела и находится отчасти в связи с кризисом крупной текстильно-мануфактурной промышленности (высокие цены на мануфактуру). Есть данные, свидетельствующие о том, что площадь подо льном и коноплей, по сравнению с 1916 г.—83.644 гтр. (76.559 д.) льна и 16.229 гтр. (14.854 д.) конопли—увеличилась в 1924 г. до 88.305 гтр. (80.825 д.) льна и 17.353 гтр. (15.883 д.) конопли. Возобновившийся сбыт семян клевера, повышение цен на него и общее стремление к многополью восстанавливают и эту семенную продукцию в клеверных (предуральских) районах. Развивается культура подсолнечника в Троицком, Челябинском, отчасти в Курганском и Шадринском округах.

^{*)} В частности овса в 1916 г. по области было 37%, ячменя 3,6%, а в 1924 году овса 36%, ячменя 3%.

Характеристика округов в с.-х. отношении.

(Сел.-хоз. районирование Урала).

По состоянию площади посевов и по процентному соотношению культур в 1924 г. (см. табл. на 222 стр.) представляется возможным характеризовать каждый округ в сел.-хоз. отношении и определить место каждого из них в общем хлебном балансе Уралобласти, наметить общие сел.-хоз. районы с преобладающими продовольственными и кормовыми культурами.

Верх-Камский округ, богатый лесами и углем, не обеспечен своим хлебом, требуя ввоза хлебов. По соотношению культур — это овсяно-ржаной-ячменный район; пшеницы здесь по климатическим условиям чрезвычайно мало (0,3%), меньше, чем технических культур (3,9%).

Свердловский округ с развитою промышленностью, кустарными промыслами, и со значительным сельским хозяйством, но хлебный баланс очень неустойчив. Округ в 1924 г. овсяно-пшенично-ржаной, причем рожь (15%), как наследие голодного года приобрела устойчивость и медленно уступает свое место яровому клину.

Златоустовский округ с незначительным земледелием, всегда жил крупной металлической промышленностью и широко развитой кустарной, за счет привозного хлеба. Овсяно-пшенично-ржаной район, как и Свердловский, также значительно отставший в восстановлении пшеничных посевов, хотя замена ржи идет быстрее, чем в Свердловском округе.

Ирбитско-Туринский округ с некоторым избытком хлебов и отчасти маслично-прядильных продуктов пшенично-овсяно-ржаной на юге и овсяно-пшенично-ржаной на севере с устойчивою культурою ржи, особенно в Туринском крае, как более суровом по климату.

Ишимский земледельческо-скотоводческий округ — пшенично-овсяно-ржаной также далеко неизжитою рожью, понижающею ценность его хлебного вывоза.

Кунгурский земледельческий и полупромысловый, округ — с избытками хлебов, но с неустойчивым их урожаем в бывшем Красноуфимском уезде округа, в настоящее время носит характер ржано-овсяно-пшеничного района. Но это будущий район широкого распространения лучшего пермского клевера, а южные районы в довоенное время были районами пшеницы и Красноуфимский край носил характер овсяно-пшенично-ржаного района.

Курганский округ — скотоводческий, пшенично-овсяно-ржаной, с избытками хлебов, но с осевшею значительно культурою ржи.

Пермский округ наполовину земледельческий, наполовину горнопромышленный с нехваткою хлебов. Район овсяно-ржаной, с небольшим посяевом пшеницы и с более значительною, чем она, культурою клевера, но с сильной тенденцией увеличения ярового клина за счет озимового.

Сарапульский хлеботородный округ с ржано-овсяною продукцией с немного большим распространением пшеницы, чем в Перми, и с посевами на юге гречихи (15%), гороха, клевера и др. трав (повсеместно) с тенден-

цией, как и Пермский округ, увеличения посева пшеницы и кормовых трав за счет озими. До войны давал значительное количество яровых хлебов для вывоза по Каме. Будущий район крестьянского садоводства.

Тагильский промышленный округ, с систематическим ввозом хлебов в горнозаводскую часть, с преобладающею (на севере) овсяной и в части округа Среднего Зауралья — ржано-пшеничной продукцией, усилившиеся с 1924 г. за счет овса, и может быть назван овсяно-ржано-пшенично-ячменным районом.

Тобольский округ — край пушнины, рыбы и олея, в северной части совершенно неземледельческий и живущий привозным хлебом. Лишь южная часть округа живет своим хлебом, имея иногда даже его избытки, оставаясь, как и до войны, овсяно-ржаным и ячменно-пшеничным с.-х. районом (с 12% посева пшеницы и почти таким же процентом ячменя).

Троицкий округ земледельческий (отчасти скотоводческий и полупромышленный) подверженный частым засухам. Входит в велико-сибирский пшеничный район, но рожь, случайно осевшая здесь, все еще занимает 11% посевной площади и поэтому район носит характер пшенично-овсяно-ржаного района.

Тюменский округ, включивший в себя богатый овсяный Ялуторовский уезд, в значительной степени (свыше $\frac{1}{3}$) пшеничный и, кроме того, скотоводческий, может быть охарактеризован в 1924 г., как с.-х. район пшенично-овсяно-ржаной.

Челябинский округ, бывший исключительно почти пшенично-овсяным, пока имеет 14% озимового клина, но в будущем, вероятно, вновь составит основной пшенично-овсяный район.

Шадринский округ, бывш. житница Урала, входит в довоенный пшенично-овсяный с.-х. район, но также пока характеризуется, как пшенично-овсяно-ржаной район.

В общем в Приуралье — округа по преимуществу ржаные, а в Зауралье — пшеничные. Овес — универсальная культура для всех округов Урала. Ячмень, как наиболее северная культура, распространен в В.-Камском, Тагильско-Верхотурском и Тобольском округах (свыше 10%) и до 10% в округах: Пермском, Свердловском, Ирбитском. *Районы кормовых трав*: Кунгурский, Пермский, Тагильский, Свердловский, Ирбитский и Сарапульский.

Районы наибольшего распространения льна и конопли в Зауралье: Челябинский (2.66%), Шадринский, Курганский, Ишимский. В Предуралье: Сарапульский, Кунгурский, Оханский район (быв. уезд) Пермского округа.

Озимый клин 1924—25 г. в общей перспективе сельского хозяйства Урала.

Нельзя не остановить внимания на озимом клине 1924/25 г. Вместо 844.687 гтр. (773.140 д.) озимовой ржи засева прошлого 1923/24 г. под снег на весну 1925 г. ушло намеченных Уралоблзу 910.742 гтр. (833,6 т. дес.) против 706.437 гтр. (646,6 т. дес.) в 1916 г. Рожь, как культура устойчивая, дает на Урале более или менее верные урожаи, но реставрация дешевой ржаной продукции, хотя бы и улучшенного сорта

ржи „Вятки“ (через совхозы), не столь целесообразна, как продукция яровых. Усиление озимого клина коснулось, главным образом, Предуралья—западных округов области (б. Пермской губ. в границах 1922—23 г.). Хотя нужно сказать, что увеличение озимого клина выражается только в абсолютной цифре увеличения их площади (в 9,3% против 1923—24 г.), а в процентном отношении—к увеличению процента других культур—значительно отстает; так яровые культуры 1924 г. против 1923 г. в общем сравнительном процентном соотношении увеличения культур усилились на 29,8% (в 3 раза более, чем озимовые). В Зауралье рожь завоевала себе более серьезное внимание, чем до войны, и здесь довоенное соотношение культур совершенно ею разбито. Курганский, Троицкий и Челябинский округа засевали в 1916 г. только 32.339 гтр. (29.600 дес.) ржи, а в 1924—1925 г. здесь под рожью имеется 144.215 гтр. (132.000 д.), т. е. почти на 500% больше.

При рыночной цене на рожь (ниже цен на овес, как это наблюдалось повсеместно осенью 1924 г.), культура ржи явно становится малоприбыльной даже в основных ржаных районах (там она вытесняется картофелем и клевером). Округа на это и отзываются. Курганский округ уже снизил озимый клин с 68.830 гтр. (63 т. д.) до 34.961 гтр. (32 т. д.) и даже в Пермском округе яровой клин расширен в 1924 г. в несколько раз сильнее озимового против 1923 г. С другой стороны, избытку пшеничной и овсяной продукции нужно найти также выгодный сбыт, повышающий хозяйственные прибыли зауральских пшенично-овсяных районов, за отдаленностью их от экспортного внешнего рынка.

Урал нуждается, таким образом, не столько в форсировании засева мало-рентабельных культур, сколько в интенсификации сельского хозяйства в сторону производства кормовых культур (клевер, вика, чечевица, горох, бобы), технических культур (лен, конопля, мак, подсолнечник), ячменя для вновь развивающегося пивоваренного производства, корнеклубнеплодов. Переработка с.-х. продуктов и продуктов скотоводства в более высокие и ценные рыночные товары, т. е. широкое развитие сельско-хозяйственной промышленности и кустарных промыслов, а главное—поднятие урожайности крестьянской десятины—вот что стоит на прямом пути от расширяемого до нормальных (довоенных) пределов полеводства к интенсификации с.-х. труда на Урале.

Средняя урожайность 1 десятины полевых культур.

В период 1901—1914 г. сбор хлебов с одной крестьянской десятины в границах быв. Пермской губ. (Предуралье и Зауралье) по данным земской статистики, был равен: для ржи 0,89—0,92 тонн (54—56 п.), для пшеницы 0,87—0,89 тонн (53—54 п.), для овса 0,81—0,84 тонн (49—51 п.) и для ячменя 0,98—1,06 тонн (60—65 п.). По данным статистики быв. министерства земледелия эта урожайность была даже несколько выше: от 1,00—1,05 тонн (61 до 64 п.) у крестьян и до 1,08—1,20 тонн (66 и 73 п.) у помещиков. В 1920 году, в результате всех неблагоприятных условий для сел.-хоз. культуры—периода военного коммунизма, средняя урожайность по Уралобласти упала: для ржи до 0,44 тонн (27 п.), пшеницы

0,25 тонн (15,5 п.), овса 0,32 тонн (19,4 п.), ячменя 0,63 тонн (38,9 п.). В 1922 г. урожайность вновь повысилась: для ржи 0,74 тонн (45 п.), пшеницы 0,72 тонн (43,7 п.), овса 0,85 тонн (52 п.), ячменя 0,94 тонн (57,5 п.). В 1923 г., в результате неблагоприятных метеорологических условий, снизил урожайность 1922 г. ржи, пшеницы до 0,41 тонн (25 п.), овса до 0,49 тонн (30 п.), ячменя до 0,60 тонн (37 п.). Более благоприятные условия вегетационного периода 1924 г. приблизили урожайность к урожайности 1922 года. По балловой оценке урожайности истекшего года, принятой областной экспертизой, средняя цифра урожая определяется: для ржи 0,75 тонн (45,8 п.), пшеницы 0,63 тонн (38,9 п.), овса 0,68 тонн (41,1 п.) и ячменя 0,72 тонн (43,6 п.). В среднем для всех продовольственных хлебов 0,67 тонн (40,5 п.) с десятины.

На урожайности последних лет, помимо метеорологических факторов, сказывается, прежде всего, неурегулированность землеустройства, сокращение скотоводства, отсюда плохая обработка и недостаточное удобрение полей, недостаток живого и мертвого инвентаря, плохой посевной материал, засоренность полей и массовое появление вредителей и ряд других хозяйственных и психологических моментов, связанных с периодом войны и революционного переустройства всего хозяйственного и бытового уклада деревни.

В 1924 г. значительная часть этих факторов уже устранена агрикультурными мероприятиями земорганов, внедрением в уральскую деревню земельно-правовых начал, расширением землеустроительных работ; пробудилась сельско-хозяйственная инициатива самого крестьянского населения, особенно нового молодого поколения пахарей (организация с.-х. кружков), и можно быть уверенным, что при общих благоприятных метеорологических условиях, с переходом к новым системам хозяйства, в урожайности десятины крестьянских полей Урала не будет в дальнейшем тех резких колебаний, какие видны на показаниях с.-х. статистики последнего десятилетия. Данные опытных полей Уральской (Пермской) опытной с.-х. станции говорят, что при дальнейшей широко-поставленной работе станций суровые почвы Урала могут быть приведены в высококультурное состояние, с урожайностью свыше 1,6 тонн (100 п.) и даже свыше 3,2 тонн (200 п.) для основных продовольственных хлебов.

Примечание. 1. Не останавливаясь на обзоре интересных данных опытов Урал. обл. станции по обработке и удобрению полей для повышения их урожайности, отсылаем желающих с ними ознакомиться по докладу проф. Варгина „Результаты работ опытных полей Урал. области“. Изд. Ур. Облзу 1924 г.

Общие достижения и задачи с.-х. кампаний.

В результате сельско-хозяйственных посевных кампаний периода НЭП'а приближены к разрешению, в течение последнего 1924 г., две задачи, стоящие перед сельским хозяйством Урала: 1) увеличение посевной площади, по сравнению с 1916 г., размера довоенных посевов (достигнуто 70,6%) и 2) восстановление наиболее рентабельных культур и наиболее экономически целесообразного соотношения их между собою. В процессе дальнейшего естественно-исторического развития сельского хозяйства на Урале достигением этих заданий будет намечено правильное сельско-хозяйственное районирование, которое бы дало твердое основание для построения бюджетных расчетов, как по Области, так и для каждого индивидуального хозяйства.

В экономике каждого из округов сельское хозяйство должно занимать определенное место. Конечно, уже теперь стал виден общий уклон, который должен быть принят каждым сельско-хозяйственным районом в дальнейшем своем развитии. В зависимости от этого стало возможным ориентироваться в своем развитии промышленным районам и городам Урала.

Благодаря этим, хотя и неполным еще, достижениям, сельское хозяйство Урала вступило в период систематического и законосообразного вовлечения в общий товарооборот.

Примечание 2. Пока такое сел.-хоз районирование, намеченное в 1924 г. Урал-статбюро и Облзу, нельзя признать вполне бесспорным; требуется дальнейшее с.-х. обследование округов и их районов и нужны проверенные данные опытных полей Пермск. области, сведения о новых улучшенных сортах хлебов и корм. трав для каждого сел.-хоз. района. Такие опыты еще проверяются. Намечены широкие опыты и в крестьянских хозяйствах.

Коллективизация сельского хозяйства.

Значительное явление в жизни с.-хоз. Урала последних лет (начиная с 1919 г.) составляет коллективизация сельско-хозяйственного труда.

Если к видам коллективистической формации отнести не только коммуны и производственно-кооперативные хозяйства (земледельческие артели), приближающиеся по своему социально-экономическому построению к коммунам, но и общественные запашки комитетов крестьянской взаимопомощи, засева в общественные фонды и школьные посевы, — то будет очевидным, что в структуре хозяйства Урала коллективная форма землепользования приобретает по Области весьма значительное применение. При благоприятных условиях это важное для развития и улучшения сельского хозяйства явление может стать могучим фактором не только сельско-хозяйственного прогресса, но и социально-экономического и бытового переустройства деревни.

В 1924 г. рост коллективного хозяйства по области характеризуется следующими данными:

ВИДЫ ХОЗЯЙСТВА	Число их	Общее количество пашни в гектарах	Засеяно гектар. в 1924 г.
С.-х. коммуны	262	29687 гтр. (27172 дес.)	13440 гтр. (12302 дес.)
Коллективные хозяйства	168	6028 гтр. (5517 дес.)	3790 гтр. (3469 дес.)
Земледельческие артели	232	12869 гтр. (11779 дес.)	5686 гтр. (5204 дес.)
Кооперативы (разные)	56	1665 гтр. (1525 дес.)	698 гтр. (639 дес.)
Общественные запашки	1231	22773 гтр. (20844 дес.)	10460 гтр. (9575 дес.)
Засев в общественный фонд . . .	15	17882 гтр. (16367 дес.)	3173 гтр. (2904 дес.)
Школьные посевы	167	1550 гтр. (1419 дес.)	602 гтр. (551 дес.)
Всего	2131	92455 гтр. (84623 дес.)	37849 гтр. (34644 дес.)

Из этого общего числа собственно коллективными хозяйствами, с обобщением средств производства, можно назвать только коммуны и земледельческие артели. Их общее число в 1924 г. — 494. Коммуны особого развития достигли в Ирбитском и Шадринском округах. Коллективные хозяйства — также в Ирбитском и Шадринском. Артели в Ирбитском и отчасти в Свердловском и Пермском. Общественные запашки в Курганском, Троицком, Тюменском и отчасти в Кунгурском. Школьные посевы распространены в Тюменском округе. В остальных округах распространение вообще разного вида коллективных форм хозяйства более или менее равномерно, но без видимого систематического массового уклона хозяйства. (Более подробные сведения о коммунах и земледел. артелях читатель найдет в отделе „Сельско-хоз. кооперации“).

Сельско-хозяйственный инвентарь. Поскольку увеличение посевной площади и восстановление наиболее рентабельного соотношения и характера с.-х. культур свидетельствуют о росте и интенсивности сельского хозяйства в области, поскольку коллективные формы землепользования делают хозяйство наиболее восприимчивым к техническим улучшениям, а сближение с рынком и промышленностью обуславливает снабжение сельского хозяйства не только товарами обычного хозяйственного обихода, но и средствами механизации хозяйства, — постольку наличность усовершенствованного сел.-хоз. инвентаря в хозяйстве и система снабжения последнего инвентарем прокладывают путь дальнейшим прогрессивным течениям в сельском хозяйстве, главным образом — механизации его.

Планом машиноснабжения на 1924—25 г. устраняются известные затруднения, преграждающие развитие механизации. Мероприятиями правительства по снабжению деревни машинами и с.-х. орудиями, через Уралсельхозбанк и Госсельсклад, сильно возросший спрос сельского хозяйства Урала на с.-х. машины и орудия удовлетворяется в значительной мере. Так, за 1924 г. через Госсельсклад, Уралоблсоюз, Челябинское Отделение Синдиката „Сельмаш“ и непосредственно с.-х. и потреб. кооперативам продано машин и орудий на сумму около 2260000 руб.

Всего с.-х. орудий и машин у сельского населения Уралобласти состояло на 1 января 1923 г.: плугов одно-лемешных 180495 шт., 2-х лемешных 28184, борон зиг-заг, дисковых, пружинных 18156, буккеров, культиваторов и окучников 8193, сеялок рядовых 13405, лобогреек 20413, самосбросок 28106, сноповязалок 8167, конных граблей 27094, сенокосилок 28157, молотилок ручных 12847, конных 45427, сложных 211, сеялок 64830, сортировок 2564.

Отпускается сельскому населению в 1924—25 г.: плугов 19700 шт., борон разных 3050, культиваторов 2920, сеялок рядовых 2000, дисковых 400, травяных 80, жаток 2950, конных граблей 2000, сенокосилок 2500, молотилок 1920, сеялок 2000, сортировок 1500 и куколетборников 500.

Голодные годы вызвали не только уменьшение с. х. инвентаря, но и распродажу некоторых машин начисто. В 1924—25 г. машиноснабжение восполняет эту убыль. На 10% будет усилен состав плугов, борон, само-

сбросок, на 15%—сеялок рядовых, почти на 60%—сортировок и т. д. Предусматривается широкое применение буккеров, культиваторов, дисковых и травяных сеялок, конных граблей и сенокосилок.

Тракторное хозяйство в области, возникшее в 1922 г. привозом с американского тракторного отряда в совхоз „Тойкино“ (Сарап. окр.) и Харбинского отряда в совхоз „Дворецкий“ (Перм. окр.)—также усиливается. К имеющимся комплектам тракторов (72) в 1925 г. добавится 50 мелких тракторов в 20 сил каждый „Фордзон“, которые будут предоставлены кооперативам, артелям и т-вам в первую очередь лесостепных округов, и 20 тракторов в 30 сил каждый „Интернационал“ для совхозов. Для подготовки механиков в 1924 г. учреждены курсы трактороведения, а в 1925 г. откроется школа механиков.

Коммуна „Марс“ на Каме уже получила трактор „Фордзон“, приобретенный при помощи с.-х. банка. Всего по области с.-х. коммуны имеют 12 тракторов. Сел.-хоз. артели и т-ва 9, комитеты взаимопомощи—1 и 50 тракторов совхозы сельско-промыш. акц. об-ва „Трактор“, организованного в Свердловске для широкого распространения в области мотокультуры, совхозы об-ва „Трактор“ имеют посева тракторной вспашки 1639 гтр. (1500 дес.) яровых и 546 гтр. (500 дес.) озимовых.

План машиноснабжения реально обеспечен емкостью сельского хозяйства и его спросом—с одной стороны, и ассигнованиями земельного ведомства, кредитами Сельхозбанка, Госсельсклада, Синдиката „Сельмаш“ и наличностью у последних товарного фонда—с другой. В общем эта операция спроектирована *в сумме стоимости с.-х. машин и орудий в 3.300.000 руб.*

Продажа с.-х. машин и орудий в деревню, несмотря на ее малую покупательную способность, облегчается предоставлением сельским хозяевам широкого отпуска с.-х. инвентаря в кредит, как через Уралсельхозбанк, так и через Госсельсклад. Причем С.-Х. Банк кредитует чрез кооперативы первичной степени, минуя окружные союзы, а Госсельсклад допускает кредитование и индивидуальных хозяйств под единоличное обязательство и под поручительство 2—3 благонадежных в имущественном отношении хозяев. Кредитование допускается до 1—4 лет в зависимости от стоимости с.-х. орудия и машины, количества их и капитальности приобретаемых заемщиками механических средств хозяйства. При кредитовании Сельхозбанком соблюдается удовлетворение в первую очередь тех округов, сельское хозяйство которых имеет наибольшее значение в общей экономике области, примерно в таком порядке: Шадринский, Челябинский, Ишимский, Курганский, Тюменский, Сарапульский, Пермский и т. д. В 1925 г. предположено отпустить для кредитования Уральской деревни 8 мил. руб., кредит пойдет, главным образом, на закупку сел.-хоз. инвентаря.

Коренное улучшение сельского хозяйства Урала.

Работа опытных учреждений. Улучшению систем хозяйства на Урале не благоприятствовали годы империалистической и гражданской войны, общая революционная перестройка социально экономических отношений среди крестьянства и стихийные бедствия 1921 г. Но в связи с возрождением

сельского хозяйства на Урале, в период новой экономической политики, твердо поставлен вопрос о коренном улучшении сельского хозяйства. В виду этого в 1923—24 г. кроме тех отмеченных достижений, которые характеризуют лишь рост посевов и восстановление довоенного соотношения с.-х. культур на Урале, встала задача о возможно широком практическом применении достижений опытных сел.-хоз. учреждений области, проверенных опытными полями способов поднятия урожайности крестьянских десятин. Введение в крестьянское хозяйство достижений опытных полей, в свою очередь, порождает его полное, коренное переустройство: на смену трехполья идет многополье, хозяйство приспосаблиется к запросам рынка, и первостепенное значение приобретает для деревни вопрос о широком развитии сел.-хоз. промышленности, переработки сел.-хоз. сырья и сел.-хоз. продуктов в более ценные рыночные товары.

Основным вопросом коренного улучшения крестьянского хозяйства в Уральской области является кормовой вопрос, при чем естественные кормовые угодья и их значительная наличность в некоторых округах Уралобласти*) не притупляют остроты этого вопроса, так как все естественные сенокосные и выгонные угодья дают крайне низкую урожайность трав и требуют мелиоративных улучшений и улучшения травяного покрова. Разрешение кормового вопроса ставится поэтому в зависимость от разнообразных естественно-географических и экономических условий каждого более или менее типичного сел.-хоз. района Урала. В отношении постановки кормового вопроса Уралобласть может быть грубо приблизительно разделена на шесть районов: 1) *Среднее и Южное Предуралье*, 2) *Северное Предуралье*, 3) *Южное Зауралье*, 4) *Среднее Зауралье*, 5) *Северное Зауралье* и 6) *Горнозаводский район*. (Варгин „Результаты работ опыт. полей Ур. области“).

Предуралье. Предуралье в целом покрыто почвами более или менее подзолистыми: на севере (В. Камский окр.) преобладают легкие песчаные почвы, а в Среднем и Южном Предуралье—глинистые, тяжелые. По климатическим условиям основным наиболее надежным кормовым растением для Предуралья является известный пермский поздно-цветущий (розовый) клевер. На основании указания местных хозяйственно-экономических соображений для Предуралья в целом еще земскими агрономами намечен девятипольный севооборот, пригодный для широкого распространения здесь вместо трехполья во всех земельных обществах с малыми запасами естественных кормовых угодий. Это так называемый 9-типольный предуральский севооборот: 1) пар с удобрением навозом, 2) озимовое, 3) яровое (с подсевом клевера с тимо-

*) По данным Уралстатбюро в области числится сенокоса 3948639 гтр. (3614,18 тыс. дес.) и выгона 2210461 гтр. (2023,23 тыс. дес.). В округах сенокос и выгон распределяются так: В. Камский округ 270950 гтр. (24,3 тыс. дес.), Свердловский 518957 гтр. (47 тыс. дес.), Златоустовский 249099 гтр. (228 тыс. дес.), Ирбитско-Туринский 340873 гтр. (312 тыс. дес.), Ишимский сенокоса 308097 гтр. (282 тыс. дес.) (о выгоне нет свед.), Курганский 327762 гтр. (300 тыс. дес.), Кунгурский 376927 гтр. (345 тыс. дес.), Пермский 267094 гтр. (336 тыс. дес.), Сарапульский 172621 гтр. (158 тыс. дес.), Тагильский 51309 гтр. (468 тыс. дес.), Тобольский сенокоса 92866 гтр. (85 тыс. дес.) (выгон в лесных пространствах), Троицкий 756038 гтр. (692 тыс. дес.), Тюменский 652247 гтр. (597 тыс. дес.), Челябинский 538623 гтр. (493 тыс. дес.), Шадринский 772426 гтр. (707 тыс. дес.).

феевкой), 4) травы 1-го года пользования, 5) травы 2-го года, 6) травы 3-го года, 7) пар (без навоза) с пастбищем до взмета, 8) озимовое или ценное яровое, 9) овес, чечевица, вика. При этом все годные под посевы хлебов естественные (весьма плохие) выгоны, залежи и луга должны быть обращены в пашню. Основная культура этого севооборота—клевер. Но, будучи надежным по климатическим условиям, урожай клевера, по выгоде сбора сена, на господствующих подзолистых почвах Предуралья находится, как показали опыты еще до войны, в полной зависимости от удобрения. Таким удобрением для клевера являются уральские и камские фосфаты.

Несмотря на фронт гражданской войны, проходящий через Пермь, и годы разрухи, Пермская центр. станция выяснила для Среднего Предуралья за последние годы вполне определенное и важное новое положение о том, что необходимым условием для полного проявления действия удобряющих фосфатных препаратов, на урожае клевера, однолетних мотыльковых и в меньшей степени на хлебах, на подзолистых и глинистых почвах является известкование таких почв. Это крупное достижение Пермской с.-х. станции. Для Северного Предуралья получение высоких урожаев клевера, равно и однолетних мотыльковых, на супесчаных почвах обеспечивается внесением в почву, добавочно к суперфосфату и извести, калийного удобрения (в очень хорошей форме этого удобрения—зола).

Таким образом, уже в настоящее время, в результате работ опытных учреждений Урал области, устанавливается возможность проводить суровые почвы Предуралья в высококультурное состояние путем очень малой затраты навоза, подкрепленного суперфосфатом и известью. Через несколько лет дальнейших работ Пермской станции, по мнению проф. В. Н. Варгина, можно будет иметь достаточно надежные выводы о практической целесообразности и неизбежности указанных положений в условиях сельского хозяйства Предуралья.

При практическом осуществлении 9-типольного предуральского севооборота возникает ряд других вопросов, требующих опытной разработки. Главнейшими из них В. Н. Варгин считает следующие: 1) не лучше ли после трав сеять первый хлеб по пласту, не подвергая дернину паровой обработке; 2) не выгоднее ли ограничить пользование травами двумя годами, 3) не лучше ли сеять один чистый клевер, используя его только один год, 4) не выгоднее ли не пользоваться отавою трав 1-го и 2-го года пользования для выпаса скота, чтобы обеспечить высокие сборы сена, 5) какая разница будет, если травы 3-го года использовать для сбора сена, а не для пастбища, 6) что выгоднее сеять после второго пара в девятиполье—озимую рожь или ценное яровое (пшеницу, ячмень), 7) о культуре чечевицы в девятиполье, 8) о культуре бобов, картофеля и корнеплодов в приусадебном севообороте и т. д. („Результаты работ опытных полей Уральской области“—В. Н. Варгина, изд. 1924 г.).

Южное и Среднее Зауралье.—В Южном Зауралье—легкие суглинистые, черноземные почвы; малоснежная зима и нередко засушливое лето, особенно первая половина его, решающая судьбу урожая господствующих здесь яровых хлебов; поздние весенние и ранние осенние заморозки и вообще резкие колебания температуры,—такие условия совершенно не благоприятствуют

посевам клевера. В Среднем Зауралье,—с более суровыми летними заморозками, но с более многоснежной зимой и менее засушливым летом,—преобладают почвы серые, переходные к подзолистым, большую часть тяжелые глинистые. Клевер, равно как и озимая рожь, гибнут здесь при зимовке чаще, чем в Предуралье, но реже, чем на юге Зауралья, поэтому культура клевера здесь не исключается из хозяйства, но должна вестись в ограниченных размерах (хотя бы на семена, которые отличаются здесь большою доброкачеством).

Исходя из этих данных зауральских опытных полей (Камышловского и Шадринского), для Южного и Среднего Зауралья намечен четырех-польный севооборот с пятым выводным травяным пастбищно-сенским клином, с превращением выгонов, шутмов (залежей) и др. угодий, пригодных для посева хлебов,—в пашню. Четырехполье: 1) нар, 2) хлеб (яр. пшеница, оз. рожь), 3) сборный кормовой клин, 4) хлеб—пригоден обычно для засушливых черноземных районов Зауралья.

Сборный кормовой клин может быть занят кормовыми растениями: пропашными—картофель, корнеплоды, однолетними—виковая и гороховая смеси, мотыльковыми, на зерно (бобы, чечевица) просо. Пятый выводной клин является также сборным: культура засухоустойчивых растений (люцерна) на сено, культура трав для выгона. Для четырехполья в Зауралье выяснены достаточные основания, подтверждающие выгоду замены им трехполья уже теперь, а в ближайшие годы ценность этого материала будет проверена практикой крестьянского хозяйства и дальнейшей работой опытных полей.

Гибкость четырехпольного севооборота, допускающего расширение посевов одних растений и сокращение других, является очень выгодной стороною четырехполья и делает этот севооборот незаменимым при разнообразных условиях обширного Зауралья. Само собой понятно, что одним чередованием культур в четырехполье Зауралья и 9-типолье Предуралья сложная проблема организации и коренного улучшения хозяйства Урала не разрешается. Наряду с вопросами о севооборотах сел.-хоз. опытные учреждения продолжают разрабатывать другие важные вопросы, связанные с введением в крестьянское хозяйство многополья и с вопросом кормления продуктивного скота (напр., вопрос о полевой культуре чечевицы и бобов также благоприятно разрешает вопрос о нехватках белка в кормах Зауралья), вопросы обработки паров, способ в посева и пр., все они неизбежно являются очередными проблемами организации и коренного улучшения крестьянского хозяйства Урала и по всем этим вопросам в докладах и отчетах Уральской (Пермской) с.-х. станции мы найдем ценные опытные данные.

Горнозаводский район. Каменистая почва, изломанный рельеф, наиболее суровый климат с поздними весенними и ранними осенними заморозками, наиболее обильной осадки, все эти условия ставят для опытного дела в этом районе особые задачи о способах улучшения земледельческого хозяйства, являющегося большим подспорьем для горнозаводского населения, в годы проявленных кризисов. Главным делом агрономов в Горном Урае должно быть обновление и поднятие урожайности естественных лугов и выработка методов сушки трав на сено, часто гибнущее от дождливой погоды.

Горный Урал — район будущего улучшенного молочного скотоводства, с малым посевом хлебов. Здесь требуется выбор скороспелых и выносливых сортов хлебов и возможно сохранение трехполья с навозным удобрением, получаемым за счет естественных лугов.

Северное Зауралье. В этот район входят восточные склоны Северного Урала (68° — 61° с. ш.) и низовья реки Оби, так называемый Тобольский север Уралобласти. Земледелие здесь пока возможно только до 58° сев. шир. Тундры — на крайнем — севернее, болота и луга — несколько южнее благоприятствуют здесь оленеводству (в полярной зоне) и молочному скотоводству (в обширных долинах бассейна Оби с ее притоками с восточного склона Уральского хребта). В этом отношении секцией севера при Уралоблисполкоме предприняты в 1924 г. практические меры как для изучения и улучшения оленеводства, так и для изучения кормовых угодий севера и развития скотоводства (молочного, мясного, смешанного). Очередные задачи опытных учреждений Уралобласти в этом обширном и новом сел.-хоз. районе пока не выяснены.

Таким образом 1924 г. был поворотным годом в деле опытного изучения сельского хозяйства на Урале. Работавшие в этом направлении Пермская опытная сел.-хоз. станция, Менделеевское (Оханское), Шадринское и Камышловское опытные поля, после временных перерывов в работе из-за войны и голода, дали вновь проверенные сел.-хоз. опытом ответы более или менее положительные на многие основные вопросы коренного улучшения сельского хозяйства на Урале. А главное — основой опытного дела на Урале теперь являются многопольные хозяйства передовых крестьян и коллективные хозяйства коммун, артелей и других сел.-хоз. производственных объединений Уральской кооперации. В 1925 г. в Предуралье ставятся широкие опыты с удобрением суперфосфата подзолистых почв.

Так, Пермский Окружной совет Доброхима отпускает в распоряжение агрономических участков округа для закладки показательных опытов в крестьянских хозяйствах (16 тонн 1000 пуд.) суперфосфата. Закладка опытов агрономическим персоналом будет проводиться по разрабатываемой профессором В. Н. Варгиным инструкции.

Многополье на смену трехполья.

Многопольные севообороты введены в области на площади в десятинах.

	381 хуторана- ми и отруб- никами	3378 об- щинниками (в 5 общинах)	172 коллек- тивами	В С Е Г О	Какие севооборо- ты (скол. полей)
Н а п л о щ а д и д е с я т и н					
Верх.-Камский на	20 гтр. (18 дес.)	37 гтр. (34 дес.)	—	57 гтр. (52 дес.)	9
Пермский „	1164 гтр. (1065 дес.)	11770 гтр. (10773 дес.)	—	12934 гтр. (11838 дес.)	9
Сарапульский „	288 гтр. (264 дес.)	3641 гтр. (3333 дес.)	1451 гтр. 1328 „	5381 гтр. (4925 дес.)	9
Кунгурский „	2398 гтр. (2195 дес.)	13199 гтр. (12081 дес.)	—	15597 гтр. (14276 дес.)	9

		381 хуторяна- ми и отруб- никами	3378 об- щинниками (в 5 общинах)	172 коллек- тивами	В С Е Г О	Какие севооборо- ты (скол. полей)
Н а п л о щ а д и д е с я т и н						
Тагильский	на	687 гтр. (630 дес.)	673 гтр. (616 дес.)	—	1360 гтр. (1246 дес.)	9
Златоустовск.	„	—	14 гтр. (13 дес.)	—	14 гтр. (13 дес.)	5
Свердловский	„	с в е д	е н и й	н е т.		
		782 гтр.	1183 гтр.	4507 гтр.	6472 гтр.	
Шадринский	„	(716 дес.)	(1083 дес.)	(4125 дес.)	(5924 дес.)	4 и 8
			5900 гтр.		5900 гтр.	
Челябинский	„	—	(5400 дес.)	—	(5400 дес.)	„
Всего по Уралу .		5339 гтр. (4888 дес.)	36418 гтр. (33333 дес.)	5958 гтр. (5453 дес.)	47715 гтр. (43674 дес.)	—

Таким образом переход к многополью пока не носит массового характера (ограничивается только переходом 5 общин) и захватывает главным образом Пермское Предуралье. Задерживающим фактором перехода к многополью бесспорно приходится признать не только общую культурную отсталость деревни, недостаток агрономических знаний, а главным образом задержки в землеустройстве. Без землеустройства перейти к многополью невозможно, особенно целым земельным обществом. Землеустройство самое неотложное дело на Урале с его наиболее выраженной чересполосицей, пестропольем и дальнеземельем. Помимо чисто технических затруднений в землеустроительных работах (недостаток технических работников), землеустройство задерживается классовым расслоением деревни, в период упадка особенно обострившимся. Многоземельные зажиточные члены земельных обществ, разными путями и методами, не допускают бедноту до переделов всего общественного земельного фонда, и только когда эти факторы будут устранены, Уральская деревня, уже имеющая значительное число сторонников многополья среди бедняков и передовых земледельцев (средняков), проявит массовый переход к многополью.

Сеть агрономических пунктов.

Задача восстановления сельского хозяйства на Урале, выдвижение вопросов о коренном улучшении его и в результате практического осуществления разработанных учреждениями опытного с.-х. дела, построение нового крестьянского хозяйства новой деревни—все эти задачи в значительной мере результат долгих, многолетних работ агрономической организации Урала с сетью участковых агрономических пунктов, непосредственно связанных с деревней с земледельцами практиками.

В 1923/24 г. агрономическая организация Уралобласти состояла из 194 агрономов (без техников сельского хозяйства). Из них в Областном Земельном Управлении работало 10 агрономов, в окружных земельных управлениях—40 агрономов и 144 агронома работало в участках. Работа уча-

сткового агронома была особенно трудною. На агрономический участок без севера, приходилось по 8822 кв. км. по 320 населенных пунктов и по 49234 гтр. (43223 дес.) сева. На совещании земельных работников в феврале 1924 г. было решено строить агрономическую сеть из расчета по 6000 зем. дворов на участок, но с 81 участка к 1 января 1924 г. сеть увеличилась к 1 января 1925 г. только до 130 участков, т. е. до 50% намеченной сети агроучастков.

По округам агросеть разбита таким образом: Верхнекамский—8 уч., Златоустовский—4, Ирбитский—7, Ишимский—6, Кунгурский—11, Курганский—11, Пермский—19, Сарапульский—14, Свердловский—5, Тагильский—6, Тобольский—3, Троицкий—5, Тюменский—7, Челябинский—16, Шадринский—8. Всего 130. Намечено в первую очередь в 1925 г. увеличить сеть агроучастков в Тагильском, Троицком, Свердловском, Ирбитском, Шадринском и Тюменском, пока в общем до 160. Учреждение агропункта в каждом из 204 административных районов—это задача уже дальнейших лет.

Задачи агросети сводились не только к устройству с.-х. курсов, чтению лекций, к организации с.-х. библиотек, с.-х. кружков, показательных полей (эта работа менее существенного значения), но к проведению в экономику крестьянского хозяйства более основных начал агрикультуры—восстановления с.-х. культур, к интенсификации сельского хозяйства, к механизации его и коренного переустройства всего крестьянского сельского хозяйства.

Помощь сельскому хозяйству в 1925 года.

В целях практического осуществления и проведения в жизнь намеченных Областной с.-х. станцией севооборотов, *землеустройство* на Урале является самой главной задачей в 1925 году. В этом году землеустройство на Урале преимущественно—внутриселенное, предпринимается в тех округах, которые отличаются наибольшей запутанностью в землепользовании и выдвинули наибольшее число сельских обществ и хуторских хозяйств, желающих перейти на многопольные севообороты. Сюда входят Пермский (Оханская часть), Сарапульский и Кунгурский округа.

Клеверные семена. В целях облегчения перехода на многополье указанным округам, через Сельхозбанк, отпускается в долгосрочный срок: 115 тонн (7000 пуд.) клеверных семян натурой и деньгами на покупку 28,25 тонн (1725 пуд.) клеверных семян, в общем 143,25 тонн (8725 п.), что обсеменит до 9532 гтр (8725 дес.).

Безвозвратные пособия и ссуды. Кроме того многопольным хозяйствам будут выданы безвозвратные пособия (на молотилки, сушилки, сортировки) в общей сумме до 100.000 руб., ссуда им же в сумме до 150.000 руб. и в оборотно-торговые фонды их до 200 000 рублей.

Засушливым округам—Шадринскому, Троицкому и др., ввиду еще не намечившихся гнезд перехода на Зауральское четырехполье, будут выдаваться ссуды и единоличным хозяйствам, выделяющим у себя выводной клин или применяющих широкорядный посев и т. д.

Машины в деревню. В широких размерах будет облегчено распространение машин и улучшенных орудий для поднятия сел.-хоз. техники

путем заброски в сельско-хозяйственные районы с.-х. инвентаря на указанную выше сумму в 3300 тыс. руб. и на известных уже выше условиях.

Расширение посевной площади. Несмотря на значительное расширение посевной площади в 1924 году, на Урале все же наблюдается менее быстрое увеличение ее в сравнении с другими районами СССР. В силу этого положения Облисполком признал необходимым дальнейшее расширение посевной площади, предполагая, что таковая в 1925 году может увеличиться до 15% против 1924 года и составит в общем 86% площади посева 1916 г.

Причем, в некоторых округах это достижение может, по проектируемому плану, превзойти площадь посева 1916 г. Курганский округ предусматривает засев в 1925 г. 110% площади 1916 г., Сарапульский 108%, Тюменский 104%. Некоторые округа еще не достигнут размеров 1916 г.: Тагильский дойдет до 96%, Ирбитский 95%. Наименьшие достижения нужно ожидать в Троицком округе (вероятное расширение посева которого определяется лишь в 55% засева 1916 г.). В этом округе, пострадавшем и в 1924 г. от неурожая, в качестве мер борьбы за восстановление сельского хозяйства, намечены: а) широкая семенная и продовольственная ссуды, потерявшие для других округов свое значение, б) широкое кредитование на с.-х. нужды и на восстановление хозяйства натурой и деньгами, в) ирригация и мелиорация засушливого степного (песчаного) района, г) развитие тонкорунного овцеводства, д) учреждение опытного поля и метеорологической станции, е) переселение в округ земледельческого населения из малоземельных областей Евр. России, 800 т. дес.

Другие мероприятия. Более частные операционные задачи сельского хозяйства в Уральской области в 1925 г., как-то: сортирование семян, борьба с вредителями сельского хозяйства, метеорологические наблюдения т. д., все это само собою охватывается операционным планом полеводства в 1925 г.

Ж И В О Т Н О В О Д С Т В О .

Рабочий скот.

Животноводство, как источник сырья и разных продуктов, занимает в экономике Уральской области и в дальнейшем развитии и восстановлении сельского хозяйства весьма существенную роль. Упадок полеводства был результатом упадка животноводства не в меньшей мере, чем от других причин, вызвавших крушение прежде всего живой рабочей силы деревни и продуктивного скота. Значительный процент безлошадных крестьянских хозяйств не позволяет использовать все новые условия землепользования для деревенской бедноты, а низкая продуктивность молочного скота задерживает развитие и восстановление молочной с.-х. промышленности.

Коневодство. Изучение животноводства в 1924 г. вернуло Урал, прежде, всего к установлению наличности наиболее типичных прослоек улучшенной лошади и районов их распространения. В значительной мере уже в настоящее время механизированное сельское хозяйство Урала требует сильной рабочей лошади, тягоподъемность которой соответствовала бы в полной мере тягосиловой норме каждого с.-х. орудия и машины. Запряжка машины, рассчитанной за границей на одну пару лошадей, в условиях русского сель-

ского хозяйства вообще и в частности на Урале, требует 2—3 пар, однолошадная запряжка требует пары лошадей. Очевидно, с дальнейшим распространением в уральской деревне с.-х. машин—вопрос об улучшении крестьянской лошади получает первостепенное значение. В Горнозаводских районах для заводских работ также требуется улучшенный тип рабочей лошади—тяжеловоз. Несмотря на полуслучайный характер распространения кровных жеребцов и конных заводов в довоенное время, у нас имеется несколько пунктов улучшенной лошади, в разных округах.

Районы и типы улучшенной лошади. Влияние на улучшение коневодства имели, прежде всего, частные коннозаводства, из которых нужно отметить следующие: 1) в б. Камышловском уезде—завод рысистых лошадей (Поклевского-Козелл), существовавший 35 лет, 2) в б. Ирбитском уезде 2 завода рысистых лошадей в 22 матки (Виноградова и Казанцева), 3) в Свердловском—5 заводов с 39 матками, и более 7 жеребцов (Давыдова, Бекетова, Оленина, Водарского и Линдера), 4) в б. Красноуфимском уезде—2 завода (Поклевского и Голубцова), в б. Осинском у. 2 завода (Чердынцевых на 12 маток, 6 жеребцов и Поклевского в Бикбарде), 5) в Сарапульском—3 завода на 20 маток (Корешова, Мошкина и Дедюхина), 6) в Перми—1 зав. на 6 маток (Грибушина), 7) в Шадринском—с 103 чистокровными, из них 80 рысистых (Андреева), послуживший материалом для открытия ряда новых заводов, 8) в Тюменском—заводе с 40 орловскими матками (Подарцева), существовавший 40 лет, и 2 завода с 23 матками (Панфилова и Ерданова), существовавшие 20 лет), 9) в б. Ялуторовском у.—1 завод на 20 маток (Колмакова), существовавший 12 лет, и 1 завод на 20 маток (Кузнецова), существовавший 25 лет; заводы Подарцева, Калманова и Кузнецова оказали особенно заметное влияние на улучшение местного крестьянского коневодства, 10) в Курганском—ряд заводов, из них 7 наиболее известных с 137 матками в общем, часть из них верховых (40 мат.) и орловских (заводы: Ушкова, Меншиковых, Татищевых, Смолина, Нейман и др.). Кроме этих заводов здесь возникал ряд мелких заводов по 5—10 маток каждый, в общем с 82 матками, 11) в Челябинском—1 зав. (Покровских) (не считая нескольких мелких), имевший ценных производителей при 15 чистокровных матках, преимущественно рысистых, 12) в Троицком—1 зав. (Якушевых) на 25 маток рысистых и 18 чистокровных.

Кроме того, в Курганском уезде существовало до 15 крестьянских заводов в 5—6 маток, такие же мелкие крестьянские заводы в Ирбитском, Верхотурском и Кунгурском уездах.

На быв. земских случайных пунктах были производители в следующих районах: в Оханском—клеядесдали, клепера и обвинки, в Красноуфимском—клеядесдали и клепера, в Свердловском—чистокровные английские, клепера, шведки, в Осинском, Ирбитском, Камышловском—ардены, першероны; в Чердынском—финки и т. д. И везде был распространен рысак разных типов, которому отдавалось преимущество.

В результате изучения коневодства на Урале, Уралоблзу признало, что бывшие в довоенное время конные заводы, конюшни и земские случайные пункты оказали значительное влияние на выработку среднего типа улучшенной

крестьянской рабочей лошади на Урале, особенно в районах этих заводов, конюшен и конских рассадников.

Лучшие породы для Урала. Основным материалом для улучшения крестьянской лошади на Урале признан Орловский рысак (с его резвостью, с лучшим сердцем и легкими, выносливостью при дальних дорогах). Хороши тяжеловозы ардены и першероны. Они обладают скороспелостью, стойко передают свои качества потомству. Годны особенно для населения, занятого на перевозке заводских грузов в горно-заводском районе. При недостатке горных арден, в подзаводских районах пригоден также более легкий брабансон.

Для северных районов области, с более суровым климатом, более глубокими снегами, плохими дорогами и скудными кормовыми запасами, — пригодны отродья местной северной лесной лошади („вятка“, „обвинка“, по реке Обве, приток Камы *) и в Зауралье „тавдинка“ и лошадь по р. Оби, („обское отродье“). У них неоценимые качества для той местности по своей выносливости, но типичных из них найти трудно. На охрану их не было обращено должного внимания, только всесоюзная выставка выдала награду паре тавдинок, прибывших на выставку в экипаже и очень легко проделавших путь от Свердловска до Москвы без жел.-дорож. перевозки.

В южных округах Зауралья крестьянский конский состав пополняется киргизской лошастью; до войны табуны этих лошадей пригоняли на все значительные конские базары Зауралья.

Конский состав в 1924 году. На почве общего подъема сельского хозяйства Урала и его животноводства, в количественном росте конского состава к 1925 году достигнуты крупные результаты, особенно в увеличении молодняка. Общее количество лошадей всех возрастов в крестьянских хозяйствах и комхозах зарегистрировано Уралстатбюро 1562307 голов меньше против количества лошадей, зарегистрированного сел. хоз. переписью 1916 г., на 30% (657851 гол.). Таким образом, в 24 году имелось 70% довоенного конского состава. В сравнении с 1923 годом прирост конского стада 24 года равен 15%. (Более на 214348 голов). В процентном отношении по округам Уралобласти распределение конского состава свидетельствует, что наиболее обеспеченным рабочим скотом следующие округа: Шадринский (13% общего состава), Тюменский (11%), Ишимский (10,15%). Курганский (9,23%), и остальные округа имеют от 2 до 8%. На 100 хозяйств в 1916 г. числилось лошадей 202 лошади, а в 1925 году 133 головы. Наименьшее количество лошадей в Сарапульском и Кунгурском округах (ниже довоенного конского состава этих округов на 20%).

Наиболее интенсивным ростом отличаются цифры молодняка, что дает основание для дальнейшего усиления конского состава хозяйств: некоторые округа дают жеребят до 1 года больше, чем в довоенное время (1916 г.), наприм., Тагильский (14,8%).

Меры по улучшению коневодства базировались на деятельности: а) двух государственных (сборных) конских заводов (Павловский, Свердловский окр. и

*) Обвинки улучшены еще при Петре I приливом крови эстонских знаменитых в свое время клеберов.

Курганский), б) улучшенных и одобренных жеребцов—производителей в числе 3824, покрывших 27365 маток (по 12 округам).

Мероприятия по коневодству. В 1925 г. в целях дальнейшего улучшения крестьянской лошади намечается земельными учреждениями, на основе истории опыта по улучшению лошади на Урале и в связи с общим подъемом и требованиями сельского хозяйства, следующие мероприятия:

1. *Работа Павловского и Курганского конских заводов*, имеющих уже 100 маток, преимущественно рысистых, с 7 жеребцами, из коих 5 рысистых, 1 арден и 1 местный улучшенный.

2. *Расширение сети государственных случных пунктов*, насчитывающих у Облзу и Окргу в наличности 255 жеребцов, и использование отмеченной выше сети улучшенных и одобренных жеребцов с усилением их продуктивности (числа покрытий) улучшающими материалами признаются как природные типы местной рабочей лошади, так и полученной в результате многолетней гнездовой работы конных заводов, конюшен и случных пунктов установившийся в константе племенной материал. Для большинства округов Урала признается наиболее пригодным производителем и в настоящее время—рысак. Для местной улучшенной лошади признается преимущественно улучшение в себе, не прибегая к метизации.

3. *Устройство коллективных конских рассадников и содействие широкой организации коневодческих товариществ*, с предоставлением крестьянским коневодческим т-вам лугов и выпасов из земельного фонда, льгот по единому с.-х. налогу и т. д. Коневодческие т-ва стали организовываться только летом 1924 г. и их еще немного. В Ирбитском и Курганском округах—по несколько кооперативов, а в других—по одному, по два.

4. *Искусственное оплодотворение.* В 1924 г. оно применялось в Тюмени и Сарануле, а в 1925 г. будут прибавлены еще два пункта—в Камышлове и Красноуфимске.

5. *Сокращение безлошадности* в сельском хозяйстве путем выдачи ссуд из сел.-хоз. Банка и закупки на средства Банка лошадей в Сибири и друг. мероприятиями.

Крупный рогатый скот.

Районы и типы скота. В шести округах Уральского маслоделия, в Зауралье, рогатый скот дает значительную доходную статью в бюджете крестьянского хозяйства. Тогда как в Приуралье в потребительных округах молочное скотоводство и маслоделие в большом упадке и скот держится лишь ради навоза. Особым значением рогатый скот пользуется в горнозаводском районе, где родина наиболее продуктивного уральского молочного скота (тагилок и суксунок).

Среди общей массы, пользующейся плохим уходом простой крестьянской коровы (пермянки), в Приуралье по р. Обве на хороших природных пастбищах выделяются обвянки, получившие одобрительный диплом на Всесоюзной Выставке (выделяются по жирности молока и выносливости сурового климата).

Но на Урале имеются районы высоко молочного местного скота, иногда с прилитой кровью „иностранных пород“. Так естественные и бытовые условия создали типичные отродья тагильского и суксунского скота. Молоко тагилок имеет больший процент жира (5%), чем холмогорки, кровь которых к ним была прилита лет 200 назад. Годовая молочность отдельных экземпляров тагилок до 300 пуд. в год. Получили премию на Всесоюзной Выставке. Район распространения тагилок—Нижний Тагил, б.б. волости Салдинская (В. и Н.), Лайская, Черноисточинская, Висимо-Шайтанская, Тагильского округа. „Тагилка“, впрочем, распространена по всему Уралу (в городах) и далеко за пределами Урала—в Сибири, куда она экспортировалась до войны.

Суксунский скот имеет меньшее распространение, насчитывает небольшое число типичных представителей отродья, ограничиваясь Суксунским заводом и ближайшими районами Кунгурского округа.

Охранными свидетельствами пользовалось в общем 4000 голов того и другого скота.

В районах скотоводческих, в Зауралье, встречается киргизский скот, отличающийся своими мясными качествами. В северной Зауральской части области по р. Тавде установлен тип улучшенной северной коровы „тавдинки“ (жирномолочность, средний удой). Есть и другие гнезда, разбросанные по Уралу, отличающиеся теми или иными улучшенными качествами скота, как результат преимущественно естественного подбора и улучшенного ухода за скотом, начавшего играть видную роль в экономике сельского хозяйства (прежние фермы, немногие имения, ярославки, симменталки). Особенно заметны лучшие качества крестьянского скота в бывших земских и кооперативных случных пунктах.

Чистокровный заграничный скот на Урале, как показал опыт земских его рассадников, не может переносить нашего сурового климата и нашего содержания и скоро вырождается. Метисы от него тоже дают иногда не улучшение, а ухудшение.

Мероприятиями, благоприятствовавшими восстановлению молочного скотоводства на Урале, в 1924 г. были *кредиты Сельхозбанка* на восстановление промышленного маслоделия, преимущественно, артельного, в Курганском, Ишимском, Челябинском, Тюменском, Шадринском, организация *экспорта масла* и выгодного *сбыта* его, ссуды на покупку коров и ряд льгот для скотоводческих районов (скидка с сельхозналога и пр.). В районах горнозаводских и промышленных развитию скотоводства содействует неограниченный сбыт молочных продуктов на местных заводских рынках. Для Приуралья развитию и улучшению скота будет содействовать сел.-хоз. кооперация и переход к многополью с клеверным 3-хпольным клином и высокая цена на сливочное масло этого потребительного масляного района. Ряд районов—долины р. Оби, Обвы, р.р. Тавды, Конды ждут в ближайшую очередь организации высокопродуктивного скотоводства на богатых природных кормовых угодиях.

Количество рогатого крупного скота в 1924 г. Общий состав стада рогатого скота в 1924 г. по области определен в 3.020.683 голов,

превысив состав 1923 г. на 903.322 головы, или на 43%. Общее количество рогатого скота в 1924 г. по отношению к 1916 г. (100%) составляет уже 81,5%. Особенно сильным увеличением дойных коров было в Сарапульском, Тюменском, Ирбитском, Кунгурском, Свердловском, Тобольском округах. Слабое увеличение—в Зауральских округах: в Ишимском, Челябинском. В Троицком округе, постигнутом неурожаем, только около половины скота против 1916 г. На 100 голов крупного рогатого скота по области приходится:

в 1916 г.	быков	3,3%	коров	50,5%	телят от 1 г.	21,5%	телят до 1 г.	24,7%.
в 1924 г.	„	1/2%	„	46,3%	„	23,8%	„	28,7%.

Наиболее благоприятным в 1924 г. стал состав молодняка. Количество телят в 1923 г. против 1916 г. составляло 74%. В 1924 г. их стало 103% против 1916 г. Особенно усилился молодняк в Челябинском, Сарапульском, Троицком, Ирбитском, Шадринском и Свердловском округах, что дает основания для дальнейшего увеличения стада в 1925 г.

Существующие рассадники крупного рогатого скота (Тагил, Суксун, Елизаветская ферма (около Свердловска) и совхозы, приняв более упорядоченное направление, были почти исключительным источником племенного материала в 1924 г.

Мероприятия по восстановлению молочного скотоводства
Среди мероприятий, содействующих развитию и улучшению крупного рогатого скота в 1925 г., отмечаем кредиты Уралсельхозбанка на приобретение племенного скота 100 т. руб., устройство теплых скотных дворов 150 т. р., на контрольные союзы 50 т. руб. Улучшение молочного скота пойдет главным образом через сел.-хоз. кооперацию—путем широкой организации показательных кормлений, контрольных союзов, устройство случных пунктов, правильного использования племенных телят, с устройством выставок скота и развитием маслоделия и сыроварения с кооперативным сбытом масла и сыра. В Свердловске открыта контора „Маслоэкспорт“, с своей стороны отпускающая кредиты на развитие маслоделия и восстановления скотоводства.

Устройством рассадников крупного рогатого скота в каждом округе будет удовлетворен в значительной мере спрос на племенной материал.

Укреплением существующих рассадников, определением естественных гнезд улучшенного скота и другими мероприятиями задача облзу восстановить количество молочных коров на Урале к 1926 г. в полном довоенном составе 1916 г. с выработкой масла до 16400 тонн (1 милл. пуд.).

Мелкий скот. Свиноводство. Свинья, как крестьянская копилка, представляя также одну из значительных статей в бюджете крестьянина, после годов сильного упадка, в 1923/24 г. вновь быстро достигла широкого распространения в силу условий своего естественного прироста и легкости восстановления свиного стада.

После годов упадка увеличение численности свиней на Урале достигает 247%. В сравнении с одним 1923 г. увеличение на 146%, составляя около 70% от численности свиного стада 1916 г. В 1924 г. свиней всех возрастов числилось весной 846.676 г. в крестьянских хозяйствах, 9150 голов в колхозах, при этом в округах: Свердловском, Челябинском и Шадринском

численность свиней превысила довоенную (до 147—105 % последней) и почти довоенного размера достигла в Сарапульском округе. Быстро восстанавливается свиноводство в Курганском, Кунгурском, Ишимском, Тюменском округах. Медленнее возрастает в северных округах. В 1924 г. в процентном отношении свиней по округам числится от общего их числа по области (100 %): в Шадринском—14,74 %, Тюменском—12,5 %, Ирбитском—10,5 %, Сарапульском—9,5 %, Ишимском—8,58 %, Кунгурском—7,9 %, Пермском—7,25 %, Челябинском—6,5 %, в Курганском и В.-Камском по 4,5 %, в Свердловском и Тагильском около 4 % в каждом, Тобольском—2,6 %, Златоустовском—2,2 % и Троицком—1 %.

В области существовало в течение 1924 г. 10 рассадников свиней с 140 племенными матками; часть племенного материала, в порядке освежения крови, выписана из Центральной России и распространена, наряду с местным племенным приплодом 8,58 %, среди кооперативов и их членов.

Дальнейшею работою в 1925 г. по развитию свиноводства в Области является создание сети районных рассадников, по одному на округ, в составе 10 маток в каждом рассаднике. Дополнительно уже к существующим будут учреждены такие рассадники: в Тюменском, Тобольском, Курганском, Троицком и Златоустовском—по одному и Ишимском округе—два. Расширение сети рассадников вызовет увеличение свиноводства и поднятие его экономического значения в области, так как простая местная порода не может оправдать тех надежд, какие на нее возлагаются, как на крестьянскую копишку, и упадок цен на свинину в 1924 г. об этом ярко свидетельствует. Нужен экспорт свинины и заготовка рационально выкормленных улучшенных пород на дальний рынок потребителя.

Овцеводство и козоводство. Овцеводство, как источник ценного сырья в сел.-хоз. промышленности и крестьянском хозяйстве (шерсти, овчин) достигло в 1924 г. значительного развития в Уральской области. За год против 1923 г. количество овец увеличилось на 1046201 голову, или на 56 %. Против 1916 г. овцеводство восстановилось до 77,2 % (мнее на 22,8 %). Переписью Уралстатбюро 1924 г. в крестьянских хозяйствах зарегистрировано овец всех возрастов 2996940 голов и 17935 голов в колхозах. Особенно усиленно идет развитие овцеводства в Челябинском округе, Курганском, Тагильском, Свердловском, Ирбитском. Численность овец в Челябинском и Курганском округах уже превзошла численность 1916 г., поровнение дают Тагильский и Свердловский округа. Но особенно усилилось овцеводство в Шадринском округе и чрезвычайно замедлилось в Троицком в связи с общим упадком сельского хозяйства и животноводства в последнем. Наибольшее количество овец в абсолютных цифрах в округах: Ишимском (359 тыс.), Курганском (307 тыс.), Шадринском (302 тыс.). В Тюменском, Челябинском, Пермском и Сарапульском округах свыше 200 тыс. в каждом. В Кунгурском, Троицком, Свердловском, Ирбитском свыше 150 тыс. В В.-Камском и Тагильском свыше 100 тыс., в Златоустовском—69 тыс., Тобольском 56 тыс.

Наряду с развитием тонкорунного овцеводства в Троицком округе, в 1925 г. намечено устройство рассадников овец сибирской шленки на 50 маток в Шадринском округе и каракулей в Свердловском. Единоличными

хозяевами и сел.-хоз. кооперативами Прикамья приобретаются романовские овцы (из Ярославской губ.).

Количество воз достигло в 1924 г. по Уральской области 79730 голов. Дальнейшее развитие козоводства находится в связи с общими возможностями развития этой подсобной с.-х. отрасли в горнозаводских и промышленных районах с их ограниченным участием в сельском хозяйстве области.

Птицеводство. Наконец, в 1924 г., земельными учреждениями Уральской области, согласно с задачами центральной секции по птицеводству при Госплане, обращено серьезное внимание на развитие птицеводства, как на источник яичного экспорта и сырья (пух, перо). Приведена в известность численность домашней птицы, определяющаяся приблизительно в $5\frac{1}{2}$ милл. штук кур и свыше $1\frac{3}{4}$ милл. гусей. Исчисленная продуктивность их определилась в 44 милл. шт. яиц, до $1\frac{1}{2}$ милл. штук откормленной битой птицы, до 132 тонн (8000 пуд) чистого пуха и сотни тонн пера.

Пред птицеводством встает не только внутренняя потребность в яйцах городского и фабричного Урала, в битой птице и пр., но в значительной мере экспорт за пределы Урала и за границу.

В связи с такой государственною перспективою птицеводства встали вопросы, улучшения птицеводства и увеличения его, восстановление и организация племенных пунктов, пунктов переработки пуха и пера и сортировочных яичных. Инициативу по улучшению крестьянской куры на Урале взяло на себя Пермское Отделение Российского (Московского) об-ва птицеводства. В Перми имеется несколько рассадников улучшенной и чистокровной птицы, приплод от которых, выведенный в инкубаторах, идет в деревню (по 2 руб.) через секцию птицеводства при Пермском Селькустоюзе. Секцией взята заготовка 60 вагонов яиц для экспорта.

Огородничество. В сравнении с предыдущими годами огородничество утеряло и темп своего развития и свое значение в бюджете рабочего городского и заводского населения Урала. Рынок стал полностью удовлетворяться овощами потребности городских и промышленных районов, в которых, в силу этого, стали забрасываться потребительские коллективные огороды. Под огородной площадью можно считать около 1092500 гект. (1 милл. десятин) по области. Задачею будущего является усиление продуктивности огородничества, определение специальных огородных районов, улучшение сортов овощей и распространение их в первую очередь в означенных огородно-промышленных районах для массовой культуры. Кафедра садоводства и огородничества при Пермском Агрономическом факультете уделяет развитию садоводства и огородничества на Урале большое внимание. Ягодное садоводство также—одна из самых прибыльных отраслей сел.-хоз. Сарапульский округ в Прикамье и южные округа Зауралья, а также Башреспублика могут поставить эти отрасли на должную высоту.

Совхозы. Рассадниками культурных починаний в сельск. хозяйстве и ближайшим источником племенных животных, улучшенных сортовых семян, служа и опытно-показательным целям, должны быть, при условии полной организованности и точнейших расчетов, советские хозяйства—совхозы.

Положение совхозов в 1924 г. представлялось в следующем виде. По области насчитывалось 82 совхоза, с общею площадью земли в 115878 гек-

тар (106063 дес.), в среднем около 1420 гектар (1300 дес.) в каждом. Большинство из совхозов работает почти исключительно в производственно-коммерческом направлении, добываясь, по крайней мере, этих результатов. В 15 совхозах культивируются племенные животные, 3—коннозаводских совхоза, 2 промышленно-тракторных, в 8 совхозах организовано семеноводство, в 15 показательные участки, 3 технических совхоза.

Кроме указанных выше Павловского и Курганского конных заводов и хозяйства „Трактор“, нужно особо отметить в числе совхозов опытно-показательную ферму Уралоблзу в с. Елизавета, со значительными достигнутыми результатами в области полеводства и животноводства.

Распространение сортовых семян. В Уральской области снабжение крестьян семенами сортовых хлебов через совхозы идет таким порядком.

Различные сорта испытываются и сравниваются на опытных полях: в Шадринске, Камышлове, Ялutorовске, Оханском, Менделеевском поле и Пермской опытной станции на своем учебном участке „Липовая Гора“. Семена тех сортов, которые окажутся лучшими, размножаются до 2-х тонн (насколько возможно на небольших опытных полях), и поредаются в совхозы. В совхозах, у которых пахотной земли много, семена размножаются до тысячи тонн и через сельско-хозяйственный банк, земельные органы и кооперацию, а также отчасти и прямо через совхозы идут уже для населения.

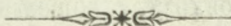
В 1924 году опытные поля передали совхозам вновь 160 тонн (9800 п.) сортовых семян, при чем в этом числе находится 8 сортов овса, 7 сортов пшеницы, 1 сорт озимой ржи „Вятка“, 1 сорт озимой пшеницы, сорт льна долгунца и т. д., всего 21 сорт разных семян.

Кроме того, Уральским областным сельско-хозяйственным банком к посевной кампании 1925 года закуплено семян для распределения среди населения: овса сортов: „Шведский“, „Виктория“, Шведский „Беляк“, „Золотой дождь“ и „Односторонка“—928 тонн (56700 п.). Пшеницы сортов: „Красноколоска“, „Белоколоска“, „Сойотка“—221 тонн (13500 п.). Ржи „Ивановской“ (выведенной Тобольской с.-х. школой) и ржи „Вятка“—239 тонн (14600 п.), улучшенных местных сортов пшеницы—910 тонн (60000 п.), и улучшенных сортов местного овса—328 тонн (20000 п.). Всего Уральской областной сельхозбанк думает распределить среди крестьян Урала—2697 тонн (164700 п.) семян.

Семена сельхозбанком выдаются в ссуду с уплатой осенью, при чем за каждый взятый пуд сортовых семян крестьянин обязуется уплатить банку 1½ пуда сортовых семян из своего урожая. Кроме того, за банком остается право покупки у крестьянина всего излишка урожая сортовых хлебов.

Большое значение для Уральской области в деле распространения сортовых семян имеет „Тракторное общество“, располагающее своими совхозами в Зауралье и Прикамье.

В настоящем году непосредственно через совхозы и через областной с.-х. банк предполагается передать крестьянам сортовых семян 1098 тонн (67000 п.), улучшенных местных 1274 тонн (77770 п.), а всего 2373 тонн (144770 п.).



Урал и Печера.

Экономические перспективы Припечерского края.

(К вопросу о торгово-промышленных связях Урала и Печеры).

Урал недавнего прошлого, в силу своего географического положения, значительной сравнительной мощности его перерабатывающей промышленности и сельского хозяйства, наличности широко разветвленного и весьма активного товарного оборота, промышленной и торговой предприимчивости и ряда других благоприятных обстоятельств, имел обширную зону культурно-экономического влияния.

В определенном историческом аспекте мы можем проследить это влияние на экономике Западной Сибири, Уфимской Башкирии, хозяйственном развитии значительной части Оренбургского края, степного района, Приуральского Прикамья. Зона экономического влияния Урала была наиболее сильно выражена по направлению на восток и юго-восток. Но она охватывала также и обширные, слабо населенные северные пространства, тяготение коих к Уралу определялось потребностями рынка сбыта продукции северных промыслов и необходимостью получения отсюда товарного снабжения и промышленных фабрикатов.

В этом многолетнем длительном процессе установления и развития торгово-промышленных связей сложились границы *экономического* Урала, довольно несходные с существующими географическими и естественно-историческими определениями его территории.

Этот экономический Урал сложился ныне в областную организацию, в состав коей вошла почти целиком прежняя Тобольская губ., относимая всегда по своей структуре к району Западной Сибири. В настоящее время Уральская область охватывает весь восточный склон Уральского хребта, полуостров Ямал и значительную часть океанского побережья. Включая в состав своего хозяйства колоссальную территорию—около 1.064 тыс. кв. кил. (933 тыс. кв. верст) слабо обжитого Тобольского севера, Урал тем самым берет на себя чрезвычайно ответственную колонизационную задачу, в выполнении коей он наиболее приспособлен.

Прежнее экономическое влияние Урала в северном направлении не ограничивалось однако территорией Тобольского севера. В течение не одного столетия Урал оказывал чрезвычайно сильное влияние также и на всю торгово-промышленную жизнь территории, примыкающей к западному склону Северного и Приполярного Уральского хребта.

В данном случае речь идет о так называемом Печерском крае.

Печера—главная река северо-восточного пустынного угла Европейской России, своим бассейном захватывает огромную площадь в 330.070 кв. кил.

(289.535 кв. верст), т.-е. пространство равное территории быв. Пермской и Екатеринбургской губ., вместе взятых. Общая длина водного пути по Печере и ее притокам составляет свыше 5830 кил. Этим водным путем обширный край имел основную связь с Уралом по Камско-Печерскому водоразделу, где притоки этих рек разделяются расстояниями (волоками) в 4—8 кил. и где налицо имеются все необходимые условия для создания постоянного транзитного пути—водного или железнодорожного.

Печера почти на 2 тыс. килом. своего протяжения разделяется на три зоны: верхнюю Печеру, которая большей своей частью входит в границы нынешней Уральской области; прилегающий край характеризуется наличием громадных лесных массивов, слабо еще использованных; здесь же наиболее ценные охотничьи промысловые районы. Среднее течение Печеры от устья Волосницы до Усть-Цильмы также имеет крупные лесные богатства, главным образом, по притокам Печеры—Илычу, Мылве, Щугору и др., здесь имеет место уже промышленное рыболовство. В зоне среднего течения Печеры находятся Ухтинские нефтеносные месторождения. Основная масса оленеводных стад принадлежала здесь ижемцам. Наконец, низовая Печера составляет главный район промыслового рыболовства, добычи весьма ценной рыбы—семги. Прилегающие тундровые пространства, побережье океана и острова доставляли наиболее ценную пушнину—песца.

Наиболее важное для Урала значение имеет верхняя Печера, где сосредоточены колоссальные лесные ценности. Значение этих лесов определяется тем, что эксплуатация их в широких размерах мыслится в едином хозяйственном плане со всеми остальными лесными массивами Камо Печеро-Вычегодско-Обского водораздела. Территория этого водораздела, около 3400 кв. килом. (3 тыс. кв. верст), большею своею частью входит в пределы нынешнего Верхне-Камского округа.

Помимо географической близости, общности решения транспортной проблемы, постановки вопроса о создании крупной лесной промышленности, необходимо упомянуть еще, что оленеводное хозяйство Тобсевера и Припечерья всегда имело некоторую связь. Хозяйства Печеры и Тобольского севера стремились в прошлом ко взаимному сближению (перевальные торговые пути по Илычу и Щугору, проекты жел.-дор. путей и пр.).

В настоящее время Припечерский край отошел по национальному признаку в состав автономной Зырянской области, а низовья Печеры—к Архангельску.

Поскольку можно судить по печатным материалам, современная экономическая жизнь Припечерья, оторванная от Урала периодом хозяйственной разрухи, строится сейчас под уклоном использования естественных богатств края в интересах экспорта и установления торгово-промышленных связей с Северной областью.

Вряд ли, однако, многолетние и естественные экономические связи Урала с Припечерьем могут так легко и навсегда нарушены.

Как только завершится процесс восстановления Уральского промышленного хозяйства, как только окрепшая экономика Урала позволит выдвинуть для решения ряд важных вопросов об использовании северных лесных массивов, об улучшении водных путей на территории указанного водораздела

и может быть даже и о железно-дорожном строительстве—все это будет содействовать вовлечению Печерского края в орбиту экономического тяготения к Уралу.

А пока что позволяем себе несколько остановиться на тех вопросах, коими определялась ранее природа торгово-промышленной связи Припечерья с Уралом и которые снова могут быть видвинуты в перспективе их будущих взаимоотношений.

Лесная промышленность.

Одной из основных и самых существенных задач экономической работы на Севере, первой по очереди и наиболее сложной в ее выполнении, является развитие лесной промышленности в условиях и объеме, диктуемых требованиями современного экономического момента.

Следует помнить, что богатства Севера должны сыграть крупную роль в процессе развития экономических связей СССР с иностранными рынками. Эти сношения по товарообмену и по восстановлению всего нашего хозяйства должны базироваться на самом широком использовании неиссякаемых ранее и скопившихся за время войны, так необходимых для промышленности иностранных стран, запасов нашего сырья. И несомненно, мы окажемся в более выгодном положении только в том случае, если оценив создавшееся положение, наиболее полно учтем свои сырьевые ресурсы, наметим целесообразный план их расходования, чтобы избежать обесценений наших природных богатств, как это и наблюдалось в прежнее время хищнического хозяйничанья в России своего и иностранного капитала.

Лесная промышленность, согласованная с задачами государственного строительства, хотя бы в области только колонизационной проблемы, могла бы сыграть весьма крупную роль в крайне своеобразных экономических условиях нашего Севера.

По данным 1918 года, общая площадь лесов в России (Европейской, Азиатской, Кавказ), считая леса всех прежних категорий (быв. казенные, удельные, частновладельческие и др.), выражалась цифрой в 487955 тыс. гектар (446624 тыс. десятин), в том числе в Европейской России в 179487 тыс. гектар (164284 тыс. дес.), Азиатской России в 300995 тыс. гектар (275500 тыс. дес.), Кавказе в 7473 тыс. гектар (6840 тыс. дес.); кроме того в Сибири имелось еще неучтенных лесов около 3277,7 тыс. гектар (300 миллионов десятин). Чтобы оценить значение этих цифр, надо иметь ввиду, что конкуренты СССР по лесной торговле имеют площади лесов в значительно меньшем размере, а именно: Канада 323895 тыс. гектар (296460 тыс. дес.), Северо-Американские Соединенные Штаты 245221 тыс. гектар (224450 тыс. дес.), Швеция и Норвегия 26411 тыс. гектар (24174 тыс. дес.).

По количеству вывозимого на мировой лесной рынок лесного материала (около половины общего количества) до войны Россия вместе с Финляндией занимала первое место, а по количеству пиленого леса—первое даже без Финляндии. По стоимости вывозимого леса (около трети общей ценности)

России принадлежало второе место, что обуславливалось, главным образом, значительным отпуском дешевого необделанного леса в Германию.

На Европейском лесном рынке Россия занимала первое место и по количеству и по стоимости вывозимого лесного материала, так как крупные мировые поставщики леса: Северо-Американские Соединенные Штаты и Канада ранее большую часть своего леса направляли в Южную Америку, Австралию и другие страны. За время войны лесное хозяйство Севера уже к 1918 году упало на 80% и более, и в частности лесозэкспорт через Архангельский порт, давший в 1913 г. 984078 тонн (60078 тыс. пудов) древесины, в 1917 году уже отпустил только 304,1 т. тонн (18568 тыс. пудов) и в 1918 г. 196560 тонн (12000 тыс. пуд), т.-е. за 5 лет (1913—1917 г.) уменьшение лесозэкспорта выразилось в 70%, тогда как за предыдущее пятилетие наблюдалось обратное — увеличение от 45 до 140% в среднем.

Указанный выше колоссальный лесной фонд СССР использовался прежде в интересах государства в довольно слабой степени и весьма нерационально. Это положение особенно ярко бросалось в глаза по отношению к лесам Северной полосы. Северный край, обнимающий пространство пяти прежних северных губерний (Архангельская, Олонецкая, Вологодская, Вятская и Пермская), при общей территории свыше 179176,7 тыс. гектар (164 мил. дес., имеет лесной площади около 99421,2 тыс. гектар (91 мил. дес.), из коих 67637,5 тыс. гектар (62 мил. дес.) тяготеют к портам Белого моря и Северного Ледовитого океана, а именно: к Архангельскому порту тяготеют 25596 тыс. гектар (23428 тыс. дес.), Мезени 11162,4 тыс. гектар (10217 тыс. дес.), Онеге 2930,2 тыс. гектар (2682 тыс. дес., Западным Беломорским портам 7812,7 тыс. гектар (7151 тыс. дес.), Коле 1139,5 т. гектар (1043 тыс. дес.), устьям реки Печеры 15603,7 тыс. гектар (14282 тыс. дес.).

Статистика лесного хозяйства говорит нам о крайне низкой степени доходности, какую давали в довоенное время леса Севера в государственном хозяйстве. Так, например, в 1914 году с одной десятины лесов была показана доходность: в Архангельской губ. — 14 коп., Вологодской — 14 коп., в 1917 г. в Архангельской — 2½ коп., Вологодской — 18½ коп., в 1918 году в Вологодской 3 копейки. По Вятской губернии доходность с 45 коп. в 1910 году дошла до 1 руб. 25 коп. в 1918 г., а в Пермской губернии та же доходность с 15 коп. в 1900 году повысилась лишь до 25 коп. в 1917 году.

Такая малая доходность объяснялась тем, что леса Севера использовались в совершенно ничтожных количествах. В то время как в остальных 62 губерниях Европейской России прежняя норма отпуска леса с десятины удобной лесной площади составляла 1,17 куб. метр. (41,45 куб. фут.), в 5 северных губерниях (Архангельской, Вологодской, Олонецкой, Пермской и Вятской) эта норма понижалась до 0,16 куб. метр. (5,8 куб. фут.). Если бы отпуск древесины из лесов северных губерний сравнивался только с отпуском его в остальных 62 губерниях прежней Европейской России, то получилось бы увеличение ежегодного отпуска на 74, 9 тыс. куб. метр. (2645 тыс. куб. фут.) в год, и общая доходность лесов Европейской России, вместе 66 миллионов рублей составила бы 270 миллионов.

В Архангельской губернии действительный отпуск лесов в 1918 году по всей губернии составлял только 37 % назначенного к отпуску количества, при чем эта средняя по направлению от Архангельска к Уралу сильно понижалась. Так, в то время как средний действительный отпуск леса за трехлетие 1906—1908 г.г. в Придвинском районе Архангельской губернии равнялся 0,51 куб. метр. (18 куб. фут.) с десятины лесной почвы, в Пинежском эта средняя равнялась уже только 0,16 в. мет. (6 в. фут.), Мезенском 0,06 куб. м. (2 в. ф.) и Печерском 0,03 куб. м. (1 в. фут.).

В Вологодской губернии 85 % предназначенного к отпуску леса оставалось неиспользованным, по Пермской губ. (в прежних ее границах, вместе с б. Екатеринбургской губ.) из общей лесной площади в 20758,3 тыс. гектар. (19 мил. дес.) в 1908 году было использовано лишь 56 % леса, предназначенного к отпуску, несмотря на то, что Уральский лес пользовался особой высокой расценкой на зарубежных рынках и при наличии благоприятных условий мог бы получить широкий и регулярный сбыт из северных районов Приуралья для экспорта.

Убыточность своевременного неиспользования лесов Севера велика. Все колоссальные запасы древесины, накопившиеся веками, вследствие отсутствия правильного отпуска лесного материала превращаются в перестой и гниющий валежник, заболачивают почву, расстраивают соседние насаждения. Лес, как организм живой, достигая известного предела, дает громадный процент фауности, достигающий в некоторых насаждениях до 50—60 %. Все это ведет к общему обесценению лесов Севера.

К этому следует добавить, что естественные условия роста здешних лесов (зависимость прироста древесины от климата, условия лесовозобновления, смена пород и проч.) мало изучены. Громадные лесные массивы или не исследованы вовсе или исследованы рекогносцировочно и поэтому сколько нибудь точного представления о составе насаждений нет. В 1909 году площадь устроенных лесов, например в Вятской губернии, не превышала 2949,8 тыс. гектар (2,7 мил. дес.), а в Пермской 2622 тыс. гектар (2,4 мил. дес.). Самый аппарат лесного хозяйства был чрезвычайно массивен, средний размер лесничества для Пермской губ. выражался в 327762 гектар (300 тыс. дес.), наименьший в 32766 гектар (30 тыс. дес.), наибольший в 2075,8 тыс. гектар (1900 тыс. дес.), тогда как в Финляндии и Швеции обычная средняя величина лесничеств достигает только 81939 гектар (75 тыс. дес.).

Отмеченные выше положения мало переменились и для послевоенного периода.

Необходимость широкого использования лесных богатств Севера сама собой очевидна. Стремясь к восстановлению своего хозяйства СССР придется в мировой борьбе за лесной рынок усилить эксплуатацию своих лесных районов и прежде всего использовать богатый, примыкающий к океану Северный край, на долю которого в упомянутой борьбе выпадает выдающаяся роль.

Широкая и правильная эксплуатация лесов Севера имеет значение не только для усиления его вывоза за границу, но и для обслуживания важных задач горнопромышленного дела. Так по заявлению проф. Менделеева, „при

помощи 16388,2 тыс. гектар (15 мил. дес.) лесов Пермской губернии и Уфимской, отводя их железному делу Урала, возможно правильно и без конца долго получать, не истощая запасов леса, по 4914 тыс. тонн. (300 мил. пудов) чугуна на древесном угле".

Вопрос о лесных богатствах Севера и необходимости усиления их эксплуатации уже достаточно разрабатывался в прежнее время в особенности в связи с вопросом о проведении Великого Северного пути и выявлением лесных концессий на Севере. В виду этого, не останавливаясь на чрезвычайно обширных материалах по этому вопросу, мы рассмотрим лишь положение лесного хозяйства и его перспективы только на территории Севера, так называемом Камско-Печерском крае.

Из всего Северного района, на громадном пространстве коего бесполезно гибнут громадные лесные ценности, наибольшего внимания заслуживает Северо-Восточный угол Европейской России, где наиболее ценные неиспользованные еще или мало использованные лесные массивы расположены в бас. р.р. Камы, Печеры и Вычегды, по многочисленным мелким и крупным их притокам, главным образом, в верховьях этих рек. Во всем этом районе эксплуатация лесов была до войны совершенно ничтожна, то же положение сохранилось и после войны. Только в последние годы при содействии возникших при участии иностранного капитала обществ началась некоторая эксплуатация леса в верховьях Вычегды (Помоздинская дача).

Из статистических данных видно, что площадь лесничеств *Печерского края* определялась всего свыше 39331,5 тыс. гектар (36 мил. дес.), из них Печерского—29922,5 тыс. гектар (27388 тыс. дес.), Ижемского—1511 тыс. гектар (1383 тыс. дес.), Печерско-Вологодского—5946,7 тыс. гектар (5443 тыс. дес.), Сидоровского—1056,5 тыс. гектар (967 тыс. дес.). Если из этой территории исключить Большеземельскую тундру, то все же лесная площадь Печеры и ее притоков достигает свыше 21850,8 тыс. гектар (20 мил. дес.), из них, как сказано выше, свыше 15295,6 тыс. гектар (14 мил. дес.) тяготеют к портам Северного Ледовитого океана.

По данным железнодорожного изыскания в наиболее нас интересующем районе: Ухта—Печера—Кама видно, что леса здесь по природным своим свойствам высокого качества, но вследствие беспорядочной эксплуатации во многих случаях испорчены, завалены мертвым от бурелома и порубок лесом, испещрены массой фаутных экземпляров. В лесах преобладают хвойные насаждения, главным образом, сосна и ель, в меньшем количестве пихта, лиственница, кедр. В общем полнота леса средняя, на долю товарника, т. е. бревен в 9,23 метра (13 арш.) длины при 2,6 сант. (6 верш.) и выше в верхнем отрубе приходится около 25%. В отношении эксплуатации большинство дач находится в благоприятных условиях в районе сплавных рек.

Что касается всего Печерского района, то здесь до войны особой экспедицией было произведено обследование лесов на площади до 9610 т. гектар (8796 тыс. дес.) (43%) в 22 килом. (20-тиверстной) полосе по самой Печере, от границ Пермской губернии и до устья и по главным ее притокам, т. е. в районе, доступном для эксплуатации. Это обследование, пока единственное, дает некоторую характеристику лесохозяйственной ценности лесов данного района.

В обследованном районе лесная площадь составляла 5970,7 т. гектар (5465 тыс. дес.), в том числе лесные массивы, заключающие в себе насаждения: сосны—1685,8 тыс. гектар (1543 тыс. дес.), ели—3689,5 тыс. гектар (3377 тыс. дес.), березы—510,2 тыс. гектар (467 тыс. дес.), лиственницы—80,8 тыс. гектар (74 тыс. дес.), кедра—13,2 тыс. гектар (12 тыс. дес.), прочего леса—89,6 тыс. гектар (82 тыс. дес.).

Насаждения лучшего товарного леса, вполне доступные для эксплуатации в данных экономических условиях или в ближайшем будущем, составляли: лес с господством сосны—917,7 тыс. гектар (840 тыс. дес.), ели—125,6 т. гектар (115 т. дес.), лиственницы—80,8 т. гектар (74 т. дес.).

Относительно возраста лесных насаждений те же данные дают следующую картину: сосна на 43,7 тыс. гектар (40 тыс. дес.) спелая, на 204,3 тыс. гектар (187 тыс. дес.) была возрастом в 188—228 лет и на 669,7 тыс. гектар (613 тыс. дес.) более молодые насаждения (около 100 лет). Ели спелой имелось на 3,3 тыс. гектар (3 тыс. дес.), средней—45,9 тыс. гектар (42 тыс. дес.) и молодой—75,4 тыс. гектар (69 тыс. дес.). Лиственницы около 4,4 тыс. гектар (4 тыс. дес.) спелой, 30,6 тыс. гектар (28 тыс. дес.) средней и 44,8 тыс. гектар (41 тыс. дес.) молодой. Кедр около 3,8 тыс. гектар (3½ тыс. дес.) спелого, 7,6 тыс. гектар (7 т. дес.) среднего и 1,1 тыс. гектар (1 тыс. дес.) молодого.

Определяя на основании этих данных запасы товарного леса в обследованной полосе Печерского края, получаются следующие цифры (в тыс. дерев):

	Сосны.	Ели.	Листвен.	Кедр	Всего
В районе Арханг. Печеры .	568 т.	209 т.	412 т.	7830	1197 т.
В районе Волог. Печеры .	2186 „	172 „	90 „	77640	2525 „
В с е г о					3722 т.

На основании этих данных возможный годичный отпуск товарного леса всего по бассейну р. Печеры исчислялся: сосны—51716 шт., ели—16864 шт., лиственницы—7341 шт., кедр—1050 шт., всего—76971 шт. Вводя некоторые поправки к исчислению этого отпуска, можно совершенно свободно увеличить его на 30% и считать за округлением в 100 тыс. шт. с общим весом около 32760 тонн (2 мил. пудов) древесины. Цифра далеко ниже действительной, так как не принят в расчет лесной массив в 2403,6 тыс. гектар (11 мил. дес.), расположенный на необследованном районе Печеры за 22 кил. (20-тиверстной) полосой, а также значительная часть лесов Верх-Печерского лесничества. Не принят во внимание также ежегодный прирост деревьев, годных по своим размерам для сбыта.

В общем, по категорическому утверждению некоторых обследовании лесные массивы верхней и средней Печеры могут дать не менее 300 тыс. товарных бревен ежегодно.

Несмотря на такие возможности, леса Печеры, как сказано выше, эксплуатировались в самой ничтожной степени.

В то время, когда в бассейне р.р. Волги и Северной Двины имелось много лесопромышленников, конкурировавших между собой при покупке леса, в бассейне реки Печеры такой конкуренции не было никогда. Так из данных

прошлого известно, что на торгах в Вологде в 1910 году, несмотря на большой спрос на лес со стороны лесопромышленников, участки леса, примыкающие к Печере, остались не сданными для разработки.

На Печере все лесное дело находилось в руках иностранной кампании „Стелла-Поларе“, заключившей с казной контракт на 13 лет, срок коему в 1913 году был продолжен еще на несколько лет.

Насколько невыгодно было для казны монопольное хозяйничанье иностранцев на Печере, видно из того, что плата за сосновое бревно 9,23 метра (13 аршин) длины и 2,6 сант. (6 вершков) в верхнем диаметре в бассейне Камы в среднем равнялась в 2 руб. 75 коп., а в бассейне Печеры сосна таких же размеров расценивалась в пределах 67 коп. — 1 руб. 7 коп. Такая разница в расценке Камского и Печерского леса существовала в районах близких друг к другу.

Долголетнее монопольное хозяйничанье фирмы „Стелла-Поларе“ несомненно самым невыгодным образом отразилось на лесном хозяйстве Печеры. Для вырубki выбирались здесь наиболее ценные лесонасаждения и на отведенных лесосеках вырубали только лучшие экземпляры деревьев. По свидетельству С. В. Мартынова, бывшего на Печере в 1904 году, эксплуатация казенных лесов производилась беспорядочно. Наблюдалось лесоистребление в тесном смысле слова.

Вырубку обусловленных договором 150 тыс. дерев ежегодно фирма производила в наиболее выгодных для нее условиях, не считаясь с местными экономическими особенностями и интересами населения, сосредоточив всю заготовку леса в ближайших к устью Печеры районах.

Что же касается средней и верхней Печеры, там лесозаготовки постепенно сокращались. Так по сведениям Троицкого лесничества, общая площадь которого равняется 1311,1 тыс. гектар (1200 тыс. дес.), за период 1914—17 г.г. всего было предназначено к отпуску сосны, ели и лиственницы 190 тыс. бревен, из них было фирмой „Стелла-Поларе“ заготовлено там 23 тыс. бревен и осталось неиспользованными следовательно 167 тыс. шт., при чем в 1916, 17 и 18 г.г. никаких отпусков и никаких заготовок фирмой из этого лесничества не производилось. Это обстоятельство крайне тяжело отразилось на местном припечерском населении (в. в. Щугорская, Савиноборская, Троицко-Печерская и часть Тулпанской), издавна получавшим средства к существованию заработками при заготовке леса.

Упомянутая фирма „Стелла-Поларе“ заготавливаемый ею лес по Печере и ее притокам обыкновенно сплавом доставляла к устьям Печеры на лесопильный завод. Этот завод был оборудован на 10 рам, снабжен необходимыми станками, динамо-машинами, имел ремонтно-механическую мастерскую, литейную, кузнечную, буксирное пароходство, оборудованную баржу с подъездными путями, амбарами для 15 тыс. стандартов-досок. Производительность завода была рассчитана на разделку в течение года от 200—250 тыс. бревен длиной от 7,10—8,52 метр. (10—12 аршин), толщиной от 2,2 сант. (5 верш.) и выше. Летом 1918 года завод работал на 1 смену в семь рам и рассчитывал переработать около 38 тыс. заготовленных фирмой бревен. Позднее завод сильно пострадал за время гражданской войны на Печере и работа его была совершенно приостановлена.

Выработанный на заводе распиленный лес отправлялся за границу морским путем. По официальным сведениям, было отправлено с Печеры досок в 1912 г.—12575 стандартов, в 1913 г.—14825 стандартов.

Следует отметить, что большинство лесопильных заводов на Севере находилось в руках иностранцев, при чем сами заводы распределялись таким образом: 21 в Архангельском уезде, 1—в Пинежском, 2—в Мезенском и 1, как указано выше, находится на Печере.

Лес за границу из русских портов отправлялся не в одном только разделанном виде, за последние перед войной годы его начали отправлять в виде бревен, кругляков. В 1900 г. в таком виде было отправлено 60 тыс. бревен на специально выстроенных для этой цели пароходах.

Между тем в экономической литературе достаточно утвердилось уже то положение, что будущность лесного хозяйства Севера заключается не в экспорте леса кругляками, в неразработанном или полуобработанном виде, а в созданий лесной деревообрабатывающей промышленности на местах и в вывозе уже готовых изделий и древесной массы. В частности, по отношению к Печерскому бассейну отмечалось, что все громадное количество веками незатронутого лесного баланса при наличии железно-дорожных путей пойдет по водным артериям к линии железной дороги и создаст возможность возникновения здесь целлюлозных бумажных фабрик, в которых так нуждается СССР, вывозя из-за границы на громадные суммы бумагу и целлюлозу. В указанных условиях мыслимо также возникновение здесь массового производства продуктов сухой перегонки дерева.

На указанных выше вопросах позволим себе остановиться ввиду их чрезвычайно важного значения.

Специальной литературой и в докладах лесных съездов всегда отмечалось, что Россия, выбрасывая на мировой рынок громадные количества пиленных лесных продуктов, почти не имеет у себя других деревообрабатывающих производств и принуждена ввозить к себе то, что могла бы приготовить у себя дома не только для внутренних потребностей страны, но и для удовлетворения спроса на мировом рынке. Здесь идет речь о выработке древесного спирта и уксуса, высокосортной канифоли, скипидара, производство коих недоступно для мелких кустарных предприятий, а требует уже более совершенного технического оборудования, а также относительно производства целлюлозы, доступного лишь специальным фабрикам.

Отсюда совершенно понятна крайняя необходимость в экономических интересах страны более интенсивного использования лесов Северного края путем возможно подробной разработки всего получаемого материала, в том числе неполномерных и фаутных бревен на соответствующий товар, а также утилизации вершин, сучьев и пней для получения путем химической их обработки побочных продуктов лесной промышленности.

Рассматривая постановку дела использования лесов у наших западных соседей—Норвегии и Швеции, а также Финляндии, нельзя не прийти к выводу, что в условиях северного лесного хозяйства некоторые промышленные предприятия могли бы получить значительное развитие. Сравнительная простота получения древесной массы, не требующая сложных машин и вспомо-

гательных химических процессов, способствовала широкому развитию этого вида промышленности в указанных выше странах, где устройство многочисленных древесномассных мельниц значительно облегчилось обилием даровой силы, падения воды горных потоков и водопадов. В районе Камско-Печерского Края водная энергия для этой цели могла бы быть широко использована, так как река Печера в ее верховьях и притоки Камы отличаются довольно крутым подъемом и изобилуют потребным для этой промышленности лесом.

Довольно благоприятны условия Камско-Печерского края для развития целлюлозной промышленности в виду наличия еловых и пихтовых лесов, а также минеральных веществ, употребляемых при выработке целлюлозы.

Как сказано, древесномассные и целлюлозные производства получили особое развитие в Швеции, в Норвегии и в Германии, которые для этой цели закупали в России массу лесного сырья, в особенности Германия, потреблявшая до войны громадное количество русского сырья—балансов.

Брайне серьезный статистический материал относительно развития производства древесной массы и целлюлозы в различных странах в связи с требованием на эти материалы для промышленных целей мы находим в записке о проведении Индиго-Печерского пути, составленной инженером Жемеровым. Рассматривая вопрос о перспективах в лесном деле на Севере и в частности в Печерском крае, инженер Жемерсв приходит к следующим выводам: 1) требование на мировом рынке на древесно-бумажную массу и на целлюлозу громадно, 2) для покрытия собственной надобности России ежегодно не хватало до 196,5 т. тонн (12 мил. пуд) древесной массы и целлюлозы, почему скорейшее, возможно широкое развитие этой промышленности в С.С.С.Р. является настоятельно необходимым, 3) Печерский край с его колоссальными запасами почти дарового топлива и целлюлозного сырья, с залежами из известняков, железного колчедана и с многочисленными и многоводными реками является удобным районом для насаждения в нем древесной и целлюлозной промышленности, 4) ввиду подмеченной во многом аналогии русских условий с условиями Северо-Американских Соединенных Штатов С.С.С.Р. в ближайшие годы может выработать до 655,2—819 т. тонн (40—50 мил. пудов) древесной массы и целлюлозы в год, 5) если в Печерском крае будут устроены на первое время лишь три-четыре целлюлозные фабрики, то производительность их может выразиться в 163,8 т. тонн (10 мил. пудов) сухой целлюлозы в год.

Ознакомление с довольно обширной литературой, касающейся положения лесной промышленности на Севере в довоенном периоде и возможности ее развития в будущем, приводит к следующим выводам:

1. Колоссальные лесные ресурсы нашего Севера в особенности северо-восточного района Европейской России (Камско-Печерско-Вычегодский край) до настоящего времени эксплуатировались лишь в весьма незначительной степени. Самая эксплуатация путем применения частно-капиталистического начала велась самым нерациональным и хищническим способом, используя при выборочной рубке почти исключительно наиболее ценные экземпляры лесных насаждений для вывоза на внешние рынки. Масса леса, не удовлетворяющего высоким товарным требованиям наших прежних заграничных

контрагентов, также и все остатки древесины при выработке товарника оставались не использованными, бесполезно гнили на месте.

2. Громадные лесные богатства северо-восточного района СССР, скопленные веками, являются одним из важнейших материальных фондов, требующих хозяйственного плана для проведения как культурно-устроительных задач, так и ряда необходимых хозяйственно-эксплуатационных мер для правильного использования всех этих природных богатств.

3. Перспективы широкого развития в указанном районе лесной промышленности, включая сюда заготовку и сбыт леса для заграницы и нашего внутреннего потребления, а также переработку древесины в некоторые ценные товары, являются вполне реальными, считаясь как с современной конъюнктурой внешних потребительских рынков, так равно и с положением лесного хозяйства в таких странах, как Швеция, Норвегия, Финляндия, Канада, находящихся в сходных природных условиях по сравнению с районом Камско-Печерского края.

4. Необходимым условием для широкой эксплуатации лесных массивов Камско-Печерского края и для создания выхода их товарной продукции на внутренние и внешние рынки является осуществление уже намеченной транспортной проблемы. В программу ее входят: а) создание железно-дорожных магистралей, прорезывающие лесные территории Севера по обследованным уже трассам: Обь-Котлас-Архангельск или Петропавловск-Тюмень-Богословск-Печера-Индиго, б) проведение линий под'ездного значения к Пермской железной дороге, вроде проектированной Усолье-Чердынь-Ухта и в) осуществление проектов соединения водных бассейнов Камы и Печеры (проект 1918 года) и восстановления связи Камы с Вычегдой через Северо-Екатерининский канал.

Выполнение всей этой схемы железно-дорожного и водного строительства в интересах развития лесной промышленности мыслится в условиях широкого привлечения сюда иностранного капитала на началах концессии или образования смешанных торгово-промышленных акционерных товариществ.

5. Вся сумма других необходимых мероприятий в данной области должна сводиться к основной задаче: подготовке к наиболее интенсивному использованию лесных богатств Северо-Востока. В числе условий для возникновения здесь лесопромышленных предприятий должны быть в первую очередь проведены широкие научно-экономические обследования наших лесных массивов.

6. В задачи этих обследований должен быть включен и колонизационный вопрос в смысле определения размеров и характера пригодного для сельскохозяйственных целей колонизационного фонда в качестве необходимой предпосылки для развития промышленной жизни данного района Севера.

7. Помимо создания крупной лесной промышленности является возможным развитие здесь массы мелких лесных промыслов кустарного типа на началах их кооперирования.

Лес—основное богатство Камско-Печерского района.

Вопросы северного лесного хозяйства, связанные тесно с задачами оживления промышленной жизни северных окраин СССР, сами по себе имеют

колоссальное экономическое значение. Их трудно охватить в схематическом обзоре. Важно только отметить, что эти вопросы с течением времени становятся все более актуальными в хозяйственных перспективах одинаково как Уральской Области, так и соседней Северной Области и Области Коми, требующая для своего решения какого-то единого согласованного плана.

Пушной промысел.

Весьма тесную связь с наличием громадных лесных пространств имеет в Камско-Печерском крае довольно широкое развитие охотничьих промыслов на дичь и пушного зверя.

Территория, на которой существует промысловая охота, далеко выходит за пределы лесной местности описываемого нами района: она на север захватывает обширные пространства тундры до самого Ледовитого океана, а также острова Вайгач и Новую Землю (входившие ранее в территорию Печерского уезда). На восток охотничий район по течению крупных и мелких рек захватывает Северный и Приполярный Урал, к югу промышленное значение охота имеет в северо-восточной части нын. Верхне-Камского и Пермского округов опять таки по направлению Уральского хребта, на запад — охотничий район захватывает большие пространства по левым притокам Печеры, а также по системе реки Вычегды (нынешн. Область Коми).

Во всем этом необозримом районе местное население охотится (главным образом осенью и зимой) на лесную дичь: рябчиков, куропаток, тетеревей, косачей; на пушного зверя: медведя, волка, лисицу, куницу, песца, горностая, соболя, зайца, по побережью Ледовитого океана и на островах бьют морского зверя: нерпу, тюленей, а также белого медведя.

Имеющиеся статистические данные относительно степени развития охотничьего промысла по отдельным районам обширного Северо-Восточного края весьма скудны и в значительной степени устарели, но считаясь с большой консервативностью и постоянством экономической структуры Северного края, мы считаем возможным использовать этот материал.

Собственно охотой в прежние годы занималось почти все население Припечерского края для удовлетворения своих продовольственных нужд, ружья не имелись в редком доме, но собственно охота, как промысел, занимает меньшее число населения. На территории нын. Верхне-Камского Округа, в зоне промысловых охот, по последним данным насчитывалось всего до 6.600 охотников, в той или иной степени занятых промыслом: общая величина доходности их достигала до 500 тыс. руб. в год. В Печерских волостях б. Усть-Сысольского уезда по переписи зарегистрировано до 40 % охотничьих хозяйств. В пяти волостях, расположенных на Печере в низовьях и по среднему течению, насчитывалось свыше 800 охотничьих хозяйств, не считая волостей по Ижме, где охотничий промысел также был чрезвычайно развит.

Экономическая литература довоенного времени не имела сколько-нибудь серьезного обследования доходности охотничьего промысла. На основании отдельных попыток такого учета можно установить, что в зависимости от

целого ряда местных условий, также изменчивости величины добычи, средняя величина доходности по расчету на одного охотника колебалась в широких пределах от 10 до 150 руб., доходя иногда до 400 руб. (в Чердынском районе). При охоте в одиночку, на одного охотника в среднем добыча за сезон определялась: рябчиков—10 пар, куропаток—15, тетеревей, глухарей, косачей по 25 шт., белки, горностая и зайца по 20 шт. В артели же в силу того, что она имеет возможность вести промысел в лучших условиях, при разделе приходилось на одного охотника по 170 пар дичи и 230 шт. разного пушного зверя за охотничий период.

По данным официальной статистики, дающей лишь минимальные цифры, население одной только Архангельской Печеры имело от промысла охоты доходности: В 1899 г. 36889 руб., в 1900 г. 33404 руб., в 1905 г. 65017 р., в 1906 г. 105982 руб., в 1907 г. 56315 руб., в 1908 г. 70377 р., в 1909 г. 120240 руб., в 1910 г. 160760 р., в 1912 г. 71774 руб., в 1913 г. 144973 руб. Наконец, в 1917 г. по данным Печерского продовольственного комитета общая доходность от промыслов по добыче дичи и пушного зверя выразилась в 1645 тыс. рублей (по значительно уже повышенным в этом году ценам).

Следует оговориться, что колебание цифр доходности и увеличение ее, в особенности в последние годы, надо объяснить не развитием промысла, а скорее возрастанием цен на продукты охоты. Об этом говорит, например, сравнение цифр доходности от промыслов дичи за два года—за 1908 и 1917 г. В 1908 году разного рода лесной дичи на Печере было получено—93137 пар. на 32575 руб., а в 1917 г. дичи было получено несколько большее количество—100 тыс. пар, но уже на сумму 250 тыс. рублей, в силу того, что они расценивались по 2 руб. 50 коп. за пару.

В наши подсчеты не вошла доходность охотничьего промысла населения средней и верхней Печеры. Некоторым показателем в этом отношении служит величина провоза продуктов охотничьего промысла через Якшу, достигавшая раньше до 120—150 тыс. руб. за сезон.

Вычегодский район собирал прежде ежегодно пушнины и дичи на сумму около 500 тыс. руб.

В целом, следовательно, Печерско-Камско-Вычегодский, район по самым скромным подсчетам, давал разных продуктов охотничьего хозяйства ежегодно на сумму свыше полутора миллиона рублей.

Количественная сторона охотничьего промысла также трудно поддается какому либо статистическому учету, совершенно немыслимому в условиях громадного слабо населенного края. Только на основании отдельных отрывочных обследовательских показаний можно установить, что в зависимости от условий сезона здесь добывалось: белки от 500—700 т. шт., горностая до 30 т. шт., лисиц и куниц около 2 тыс. шт. Наиболее ценная пушнина—песец белый и голубой добывались на территории, охватывающей Новую Землю, Больше-Земельскую и Канпинскую тундры, Больше-Усинский край; здесь обычно добывалось до 8 тыс. штук белых песцов, до 100 шт. голубых, до 7 тыс. шт. крестоватиков. Кроме указанных зверей, добывались еще здесь медведи, рос-

сомаха, выдра, норка, заяц. Повторяем, все указанные данные имеют весьма условный характер и должны считаться минимальными.

Но во всяком случае, если взять за основу только эти данные, то все же можно установить, что рассматриваемый нами обширный охотничий район является важнейшим на всем Европейском Севере и по количеству добычи пушнины, и по ее ценности.

С течением времени, однако, лесной охотничий промысел начал заметно падать, количество дичи и пушного зверя стало уменьшаться против прошлого, вследствие вырубки лесов и лесных пожаров, ввиду несвоевременной и хищнической охоты (применение разного рода самозовных приборов) и т. п.

Благодаря своеобразной экономической обстановке охотничьего промысла, реализация результатов охоты для населения была всегда чрезвычайно убыточна в силу главным образом того обстоятельства, что забирая у скупщиков пищевые продукты и охотничьи принадлежности и другие, товары охотники — промышленники находятся в полной от них экономической зависимости и вынуждены были отдавать добычу на 20 и более процентов дешевле, чем при вольной продаже. Если охотник заранее забрал в долг хлеб и товар у предпринимателя, что почти всегда и было, он тем самым принимал на себя обязательство сдавать продукты охоты этому самому лицу, подчиняясь его расценке.

Как общее положение, сами охотники никогда не передавали ни дичи, ни мехов прямо для вольной продажи. Весь процесс сбыта проходит под флагом участия скупщинического аппарата. На местах оперировали скупщики, непосредственно получавшие дичь и пушнину от охотника, а затем, в дальнейшем, все собранное передавалось уже или крупным скупщикам или представителям крупных предпринимателей, приезжавшим из центра. В низовой и средней Печере скупщиками дичи и пушнины являлись главным образом усть-цилемские и ижемские торговцы, при чем первые из них обычно заготовленную дичь направляли на Пинежскую ярмарку (6—12 декабря), а оттуда крупными партиями она шла целыми обозами в Петроград и Москву. Ижемские скупщики отправляли дичь прямо в Москву, минуя передаточные пункты; чердынские скупщики более всего внимания отдавали скупке пушнины.

Печерская дичь, поступающая на наши крупные центры, всегда считалась самой лучшей, отборной.

Убыточность участия хищнического посредничества в промысловой охоте была чрезвычайно очевидна. Например, по данным статистического обследования видно, что в то время как цена пары рябчиков на местах скупщиками в последние перед войной годы обычно устанавливалась в 30—35 коп., на рынках она существовала — в Ижеме 55—60 коп., Пинеге 70—75 коп., в 1905 г. рябчики в Вологодской губ. расценивались в 20 коп., а на Московском рынке эта цена была уже 1 руб. 20 коп.

Как сказано, общим условием существования охотничьего промысла, как ранее, так и ныне, является снабжение охотников со стороны скупщиков огнеприпасами и охотничьими принадлежностями. В каком размере это производилось со стороны ижемцев и усть-цилемских предпринимателей, связанных в этих операциях заданиями крупных центров, мы не знаем, но у нас

имеется сведение относительно операции чердынских купцов, которыми, например, в зиму 1914—15 г.г. через пристань Якшу было отправлено на Печеру: ружей 1,43 тонн (87 пуд.), пороху 1,86 тонн (113 пуд.), дробь, свинца 9,23 тонн (563 пуд.), пистонов 344 кг. (21 пуд.), гильз для ружей 312 кг. (19 пуд.), капканов 918 кг. (56 пуд.). В дальнейшем, за последующие 5—6 лет, количество этого охотничьего снаряжения, отправляемого на Печеру, упало, особенно за годы войны.

Для борьбы с эксплуатацией трудового охотничьего населения Севера частными посредниками наилучшим орудием могла служить кооперация. К сожалению, в довоенном периоде кооперативная самодеятельность на Печере была весьма слаба. Только в некоторых районах, как Ижемском и Усинском, имелись более или менее активные кооперативы, ставившие целью организацию промыслового населения.

Вот почему, когда в 1918 году чердынские купцы, в течение почти 2 столетий державшие в своих цепких руках всю промышленную жизнь Печеры, главным образом пушное дело, прекратили свои операции, вместе с этим прекратилось и регулярное снабжение охотничьего населения продовольствием и огнестрельным снаряжением. В течение нескольких лет, приблизительно с 1917 и до 1921 года, охотничий промысел края находился в периоде полного упадка. Начиная с указанного года, в связи с возобновлением товарного снабжения края, добыча здесь пушнины стала постепенно развирываться и близка уже ныне в некоторых районах к довоенным размерам.

Вопросы упорядочения охотничьего вопроса затрагивались ранее в связи с общей постановкой лесного хозяйства Севера. Так на областном съезде в Архангельске в 1919 году по докладу Силантьева „Охотничье хозяйство в России“ было установлено, что:

1. Повсеместное в России обеднение охотничьих угодий дичью, являющееся следствием нерационального пользования ею, безотлагательно требует перехода от безучетной охоты к организации правильного охотничьего хозяйства.

2. Первым шагом к организации русского охотничьего хозяйства должно служить всестороннее обследование охотничьих угодий в фаунистическом и экономическом отношениях, при посильном участии в работах всех лесничих и таксационных партий, занятых обследованием лесов Сибири и Севера Европейской России. Необходимо выработать критерий, на основании которого можно было бы относить те или иные местности к промысловому району.

3. Для скорейшего проведения в жизнь мероприятий по упорядочению охотничьего хозяйства желательно, чтобы в круг деятельности лесоустроительных партий входило также и собиранье материалов для составления организационного плана эксплуатации дичи, как-то: проектирование границ завазников, оброчных статей, размеров пользования по числу голов или в процентах от наличного количества дичи, соотношении между площадью и числом охотников и т. п.

4. Помимо работ об упорядочении работ охотничьего хозяйства в лесничествах вообще, необходимо для популяризации этого дела и подготовки

соответствующего персонала завести в некоторых наиболее для того подходящих дачах, преимущественно при лесных школах, показательные охотничьи хозяйства с широкими применениями мер ухода за дичью, приемов дичиразведения и промыслового звероводства.

Эти положения сохранили свое значение и в настоящее время в программе упорядочения охотничьего дела на Севере.

Суммируя все имеющиеся материалы, относящиеся к современному положению и возможному развитию охотничьего промысла в Камско-Печерском крае, в границах, близких к описанному уже выше лесопромышленному району, мы приходим к следующим выводам:

1. Природные условия данного обширного края дают возможность существования здесь в весьма широких размерах промысловой охоты на лесную дичь и пушного зверя.

2. Для полного устранения частно-предпринимательского аппарата и создания новых путей для развития и поддержания промысла в будущем, неотложно необходимо:

а) научно-экономическое обследование, хотя бы по весьма сжатому плану, для определения наиболее ценных районов охоты на лесную дичь и пушного зверя, мощности этих районов, современного положения охоты и выяснения необходимых условий для ее развития в современной экономической обстановке,

б) установление, на основании материалов этого обследования, наиболее отвечающего интересам трудового населения, плана ведения охотничьего хозяйства на Севере,

в) объединение дела снабжения промыслового населения всем необходимым для промысловой деятельности и для сбыта результатов охоты в едином хозяйственном аппарате, каковым, естественно, и является кооперативная организация,

г) установление и проведение в жизнь в государственном масштабе целого ряда лет для борьбы с хищническим способом охоты, для сохранения и разведения наиболее ценных пород пушного зверя, для улучшения техники, промысла и прочее.

О л е н е в о д с т в о .

Из общих данных относительно доходности, полученной в 1917 году населением Печерского края от занятий разного рода промыслами и от сбыта местных продуктов, видно, что из 8 мил. рублей на долю дохода от оленеводного промысла (оленье мясо, шерсть, изделия из меха, замши и др.) причиталось 3040 тыс. руб. Это одно уже говорит о крайне важном значении этого промысла в ряду других, характеризующих экономический быт этого Припечерского района.

В частности, промысел этот является одним из главных источников существования населения Ижемского района, отчасти также Пустоозерской волости и местностей по реке Усе. Огромные тундры края, обеспечивающие для оленей подножный корм в течение круглого года, дают возможность на-

селению разводить очень большие стада оленей, не требующих кроме пастбы никакого за собой ухода и в то же время дающих крупный доход. Так, по исчислению известного знатока Северного края Журавского, полная внимательная утилизация оленя в прежнее время давала в промысле до 500 % на затраченный капитал.

Общая численность оленьих стад в тундрах северной полосы СССР по официальной статистике достигает до 5 мил. голов. Конечно, эти цифры далеки до достоверности и скорее могут быть названы значительно преуменьшенными. В частности, в Архангельской губ. цифра оленьих стад с давних времен колебалась по годам в пределах от 400 до 500 тыс. голов. Для 1913 года, последнего по нашим данным, величина оленьего стада на Европейском Севере указана была в 433 тыс. голов. В Архангельской губернии эта цифра оленей распределялась между тремя районами: Печерским, Мезенским и Александровским. Основное ядро оленеводства находилось на Печере.

В Печерском районе количество оленей за период 1905.—13 год исчислялось таким образом:

	1905 г.	1906 г.	1907 г.	1908 г.	1909 г.	1913 г.
Печерский уезд	291242	302315	256935	267650	312459	297593

В этот подсчет не вошли волости по р. Усе (Усть-Усинская, Колвинская, Балбанская), а также стада Зауральских самоедов.

Оленеводство в указанных районах, являясь совершенно самостоятельным промыслом, связано с необходимостью для владельцев стад постоянного передвижения на очень большие расстояния в течение всего года. С давних времен, в зависимости от климатических условий, состояния пастбищ и от других обстоятельств, установился определенный маршрутный годичный круг передвижений стад оленей. В октябре и начале ноября стада оленей подгонялись обычно с Севера к местам оседлости владельцев и здесь производился убой и ликвидация годичного прироста. Отсюда оставшиеся стада направлялись на юго-запад в верховья рек, впадающих в Печеру с левой стороны (Ижма, Цильма и другие), и кочевали здесь до марта месяца. В марте снимались и шли на Север к побережью Ледовитого океана. В июле стада подходят к берегу моря и в конце этого месяца начиналось обратное движение стад на юг.

В довоенное время оленеводство оседлых жителей в большинстве случаев связывалось с торговлей с кочевыми самоедами тундры. В этих случаях владельцы оленей наезжали к своим стадам, брали там ездовых оленей и раз'езжали на них по тундре, развозя товары самоедам и забирая от них продукты оленеводства, охоты и рыболовства. Нормальное стадо считается в 200—300 голов, а стадом, при котором самое оленеводство может приносить некоторый доход, считается не менее 50 голов.

Статистическим исследованием Припечерских волостей в 1903—4 году установлено было, что крупные промысловые стада оленей большей частью концентрировались в руках меньшинства, составляющего не более 30 % общего числа хозяйств.

Ежегодный прирост одних только Ижемских стад исчислялся в среднем 50—60 тыс. голов, из них половина шла на убой, что давало от 820 до

983 тонна (от 50 до 60 тыс. пуд.) лучшего мяса. Считая же, что по всему обширному краю ежегодно убивалось свыше 100 тыс. оленей ($1\frac{1}{5}$ стада), общий мясной фонд оленины для рынка достигал до 4914 тонна (300 тыс. п.).

В убой обычно поступают олени старше 10—12 лет, все экземпляры с повреждениями и молодь 6 месяцев. Туши на месте замораживались, передки обычно засаливались и оставались для местных продовольственных надобностей, а задки и языки отправлялись на Пинежскую ярмарку для дальнейшего экспорта.

По данным экономической литературы утилизация оленя слагалась из следующих элементов (при оценке по ценам довоенного времени): от убитого оленя получается шкура стоимостью 4 р. 50 коп.—5 руб., зад—2 руб.—2 р. 50 коп., мясо 49.2 кгр. (3 пуда)—3 руб. 50 коп., язык 30 коп., камус 80 к., всего 11—12 руб., а если есть пыжик, то доход повышается еще на 2—3 руб.

Все продукты оленеводства обычно вывозились гужевым путем. Эта перевозка на расстоянии многих сотен кил. обесценивала товар на месте (например, печерские цены на олени меху составляют не более половины архангельских цен). Авторитетными обследованиями установлено, что весьма низкие цены на продукты оленеводства объяснялись с одной стороны невыгодными условиями товарообмена, а с другой—большими затратами, связанными с операцией (проезд, перевозка товаров за большие фрахты по бесконечным пространствам тундр и проч.).

Несмотря на все это, продукты оленеводства в последнее перед войной время получали значительный выход на внешние рынки. Например, в Архангельске спрос на олени туши для вывоза на заграничный рынок постоянно превышал предложение. Для нужд Урала неоднократно делались попытки со стороны общественных организаций и заводских округов к заготовке крупных партий оленины (например, Богословский округ). В 1917 г. с Печеры было вывезено оленины за пределы края до 623 тонн (38 тыс. пуд) на сумму 1140 тыс. руб.

Давнишними и главными заготовителями оленины, как и других ценных товаров тундр, обычно являлись ижемцы. Они привозили к местам убоя вместе с товарами также посуду и соль для организации засола. Но, обыкновенно, главное внимание обращалось на скупку шкур, а мясо после убоя иногда оставалось неиспользованным. Самый засол производился ижемцами крайне примитивно (так назыв., кислый), почему оленина находила потребителя только ввиду крайней своей дешевизны (в прежнее время за пуд по 1 р. 20 к.—1 р. 40 к.).

При широкой и рациональной постановке дела для заготовки оленины требуется: 1) организация заготовительных пунктов, где должен иметься запас соли и посуды для мяса, 2) улучшение способов консервирования мяса настолько, чтобы оно выдержало дальнюю перевозку, 3) устройство ледников вместительностью до 163,8 тонн (10 тыс. пуд.) мяса каждый в 3 наиболее важных пунктах по Усе (Колва, Балбан, Азьева), как раз именно в тех пунктах, где уже имелась налицо кооперативная инициатива для сношения с оленеводами и по снабжению их товарами для заготовки оленины.

Оленья шерсть также пользовалась постоянным спросом за границу.

Одним из весьма ценных продуктов оленеводства является получаемая из шкур оленей—замша.

По приблизительным подсчетам ижемцами скупалось ежегодно от 100—150 тыс. штук оленьих шкур, переработка которых сосредоточена была на мелких заводиках кустарного типа (простые избушки с самым примитивным оборудованием). Таких заводиков на Ижме насчитывалось в 1912 году всего 54, при 269 рабочих, с общей суммой производства в 496475 руб. В 1917 г. с Ижмы вывезено было замши на сумму 1320 тыс. руб. По последним данным, в настоящее время в Усть-Цильме (Печерский уезд) действует только одна замшевая фабрика, рассчитанная на выпуск 25 тыс. штук замшевых кож. Обделанная в желтый вид, ижемская замша, поступавшая в Москву, уходила затем в виде полуфабрикатов в Лондон, а в последние до войны годы—в Германию и возвращалась к нам в виде разных замшевых изделий.

По авторитетным уверениям знатоков края, при наличии правильной организации сбыта продуктов оленеводства, оно одно могло бы обогатить занимающееся им население и сделать северные тундры объектом крупного экономического значения.

Одним из препятствий к развитию оленеводства являются периодически возникающие падежи оленей от эпизоотических заболеваний, при чем, нередко появляясь на отдельных экземплярах, эпизоотия губит целые многочисленные стада. Так, только за 4 года 1896—1899 в 6 волостях Печерского уезда от эпизоотии погибло 307 тыс. оленей, что при самой минимальной стоимости одного экземпляра в 10 руб., составляет ущерб для местного хозяйства на сумму свыше 3 милл. руб.

Вся экономическая обстановка оленеводства является аналогичной той, которая свойственна всем другим промыслам северо-востока. Это, во-первых, необходимость снабжения оленеводов привозимыми извне жизненными припасами и другими товарами, во вторых—получение последних в обмен на продукты промыслов, в третьих—приведение этих продуктов на местах в пригодный для продолжительного транспорта вид.

Все эти операции проходили ранее через целую сеть мелких и крупных предпринимателей и только в сравнительно недавнее время (1917-18 г. г.) заготовку оленьины вели некоторые кооперативы на Печере.

Рыболовство.

По отношению к рассматриваемому нами району существует представление о значительных природных рыбных богатствах—морских и речных и возможности их использования не только для внутренних потребительных рынков СССР, но даже и для экспорта.

Приходится, прежде всего, отметить некоторую преувеличенность этих представлений. Если основываться на экономических данных довоенного времени, то приходится установить, что в числе остальных природных богатств края рыбные, несомненно, находились по размерам добычи и по состоянию техники на последнем месте, обслуживая, главным образом, потребительные

нужды туземного населения. И если можно было говорить о рыбных богатствах данного края, то только имея ввиду потенциальные возможности.

Рыбные промыслы края разделяются на морские, речные и озерные.

Что касается морских промыслов, то о них много говорить не приходится. Если уже другие, ближе лежащие к портам и к удобным путям сообщения, районы нашего севера отличаются крайней отсталостью развития морских рыбных промыслов и самый промысел пока дает ничтожные результаты по сравнению с тем, что он дает в результате промышленной деятельности хотя бы тех же наших энергичных соседей-норвежцев, то что уже говорить об отдаленном, заброшенном северо-востоке. Между тем, по удостоверениям многих компетентных исследователей, в Печерской, Мезенской и Чешской губ. вполне возможно широкое развитие летних рыбных промыслов (камбала, навага, сельдь, семга). Здесь наблюдаются периодические массовые подходы морской рыбы к берегам, и добыча ее, особенно по побережью, могла бы достигнуть громадных количеств, хотя и теперь, как сказано, рыбный промысел занимает главное место в бюджете населения Канинской и Тиманской тундры, а в особенности—наважий промысел.

Наглядную характеристику случайности в деле развития здесь рыбной промышленности как раз и дает факт возникновения наважьего промысла в бассейне рек Чешской губы. Промысел этот существует всего только около 30 лет и лов наваги, начатый первоначально только для собственного потребления, скоро превратился в довольно выгодный промысел, дающий ежегодно в последние перед войной годы для вывоза до 2784,6 тонн (170 тыс. пуд.) наваги и создавший в силу своей доходности прилив сюда нового колонизационного элемента.

Что касается собственно морских промыслов в районах, близких к устью Печеры, то размер их, кроме ловли семги, выражался в довольно скромных размерах.

Причины, мешающие развитию морского рыбного промысла по побережью океана в этом районе те же самые, которые свойственны всему русскому рыбному промыслу на крайнем севере и не только Европейской России, но и Сибири—это: а) существующая архаическая промысловая техника, б) неимение приспособленных судов для дальних выездов рыбаков для ловли в море, в) неимение дорого стоящего промыслового снаряжения, г) отсутствие ледников для хранения рыбы в летнее время, неимение на месте консервных заводов и незнание способов хранения рыбы вообще, д) отсутствие такого рода организации, которая, ставя перед собой те или иные определенные задания по добыче морской рыбы, могла бы снабжать население всем необходимым для промысловой работы.

Статистические данные, которые имеются у нас, дают такую картину состояния и развития рыбной промышленности в Припечерском районе (в речных и озерных водах):

Было добыто рыбы в тоннах и пудах:

	семги		наваги		речн. рыб.		общ. ст.
В 1903 г.	159,2 т.	9720 п.	44,2 т.	2700 п.	989,4 т.	60410 п.	262581 р.
" 1913 "	218,1 "	13316 "	16,0 "	980 "	934,9 "	57073 "	349787 "
" 1917 "	167,1 "	10200 "	—	—	901,0 "	55000 "	3924000 "

В пояснение этих цифр следует сказать, что сюда не входит стоимость рыбы, добытой в среднем и верхнем плесе Печеры, а также в районе Чердынского края, как не имеющей транзитно-промыслового значения. Вообще же рыбные ресурсы этого края даже приблизительно не учтены, но в то же время известно, что некоторые озерные бассейны Чердынского уезда, например, Чусовское озеро могут дать значительную добычу рыбы.

Из приведенной выше таблицы видно, что наибольшее количество рыбы, которое было добыто в Печере для рыночных целей, не превышало 1310,4 тонн (80 тыс. п.) в год. Значение этой цифры будет понятно, если мы отметим, что на Тобсевере добывалось в прежнее время рыбы от 11500 до 16400 тонн (от 700 тыс. до 1 мил. пуд.) в год.

Рыбные ресурсы Припечерского края некоторыми обследованиями определяются возможностью добычи здесь и вывоза в одном только Уральском транзитном направлении до 1638 тонн (100 тыс. пуд.) разной рыбы в год, не считая отправки ее морским путем на Архангельск и зимним на Котлас.

На ряду с этим утверждением следует отметить одно любопытное обстоятельство—это то, что Печерский бассейн, имея громадные, слабо использованные рыбные богатства, особенно в низовой приоканской полосе и вывозя некоторое количество рыбы на Урал, сам в течение зимы получал привозную рыбу, поступавшую сюда гужом с Оби через Ляпино для продовольствия населения средней Печеры.

В промысловом отношении рыбная ловля имела серьезное значение, только начиная с Усть-Щугора, затем ниже по течению Печеры она принимала все более и более значительные размеры в волостях Усть-Кожвинской и Красноярской, Усть-Усинской, наконец, составляла главное промысловое занятие в волостях: Усть-Цилемской и Пустозерской, при чем только в двух последних добывалось ежегодно свыше 491,4 тонн (30 тыс. пуд.) разного рода рыбы, в том числе семги свыше 65,5 тонн (4 тыс. пуд.).

Наиболее промысловое значение в указанном районе имела добыча семги, как наиболее ценной породы рыб, выдерживающей все накладные расходы по добыче и перевозке на дальнее расстояние.

Из статистических сведений о промысловом рыболовстве на Печере видно, что добыча семги составляла в 1913 году около 30% всего ее количества, полученного в этом году на Архангельском Севере. Из приведенной выше таблицы видно, что промысел этот за довоенный период оставался все время почти на одном уровне, с тенденцией даже в сторону уменьшения количества добытой рыбы. Стоимость одного пуда добытой семги на Печере была ниже всех других районов Архангельской губернии. Так, пуд семги расценивался в 1905 году в 12 р. 93 коп., в 1906 году—8 р. 90 к., в 1907 году—9 р. 75 к., в 1908 г.—12 р. 91 к., в 1909 г.—15 р. 74 к., или в среднем, за все эти годы—12 руб. 25 коп., тогда как эта же средняя для Архангельска выражалась цифрой—17 р. 21 коп. Таким образом, потери населения отдаленных уездов Мезенского и Печерского от разницы цен при ликвидации результатов рыбного промысла в общем были значительны в силу отсутствия организованного сбыта и полной зависимости работы промышленников от частных предпринимателей.

На Печере долгое время полными хозяевами рыбных промыслов, в том числе и семужного, являлись чердынские купцы. Они ежегодно привозили на Печеру разного рода товары, необходимые населению, орудия лова, снабжали ловцов солью, посудой для засола рыбы, организовывали артели, а затем в конце навигации все добытое на местах собирали и увозили вверх по Печере. Разумеется, здесь применялась полная кабала как путем повышения цен на передаваемые населению товары, так и установлением произвольно низких цен на добытую рыбу (особенно семгу).

В последние довоенные годы на Печере начала создаваться конкуренция чердынцам в лице ленинградских предпринимателей, начавших здесь производить заготовку семги и при том по ценам, несколько выше установленных чердынцами. Так, в 1913 году ленинградские скупщики принимали семгу по 26—27 руб. пуд, в то время как местными скупщиками и чердынцами эта цена была установлена в 20 руб. пуд. Но при этом, несмотря на очевидную выгодность ленинградских цен, население в большинстве случаев все же стремилось не порывать связи с чердынцами, боясь лишиться кредита и дальнейшего снабжения товарами. Кроме того, чердынцы сумели так в течение многих лет опутать население, что оно поголовно находилось у них в неоплатных долгах и в силу этого продолжало сдавать им результаты своего промысла.

Вторым обстоятельством к некоторому раскрепощению печерского населения от купеческой кабалы явилось объединение Печеры с центром установлением сравнительно с недавнего времени морского пароходства, делавшего несколько рейсов во второй половине лета между Архангельском и устьем Печеры.

Закабалая население, чердынцы ровно ничего не сделали для улучшения технической стороны промысла, и только ленинградские предприниматели ввели новый более рациональный способ засола, а также стали устраивать ледники для хранения семги.

Все сказанное в отношении чрезвычайно низкой расценки результатов промысла, зависимости от скупщиков и недостатков технической обстановки относится также в еще большей степени и к добыче речной и озерной рыбы, имеющей и рыночную потребительскую ценность (как, например, нельма, хариус, сига и др.). Но засол этой рыбы, называемый „печерский“, был настолько своеобразный, что рыба эта находила себе сбыт по невысокой цене только среди беднейшего населения Урала.

Говоря об условиях развития промысловой жизни обширного Припечерского края, с его крайне слабо населенной территорией, необходимо прежде всего учесть незначительность развития здесь земледелия. Так, по данным за 1919 год (наиболее типичный), всего здесь было посеяно тонн (пудов): ржи 19,7 (1194), ячменя 582,2 (35532), картофеля 150,6 (9191). Собрано же было тонн (пудов): ржи 59,2 (3616), ячменя 2068,6 (126285), картофеля 519,7 (31727). Кроме того получено сена 45143,3 тонн (2756 тыс. п.). Этими количествами продовольственных продуктов удовлетворялась лишь часть потребностей свыше чем 60 тыс. населения. При этом

надо иметь в виду, что в некоторых районах Печеры земледелие совершенно невозможно по суровости климата.

В силу этого население Печеры в деле его снабжения продовольствием и всеми другими необходимыми товарами всегда зависело от привоза их со стороны. Как сказано выше, почти все дело снабжения промыслового населения Печеры продовольствием и необходимыми товарами издавна производилось через чердынских купцов и только в самые последние до войны годы товарное снабжение стало в значительных размерах поступать и через Архангельск морским путем.

По нашим сведениям, 15 Чердынскими фирмами было доставлено на Печеру через Якшу в зиму 1914—1915 г. 4282 тонны (261361 пуд.) и в зиму 1915—1916 г. 3530 тонн (215560 пуд.) разных товаров продовольств. (хлеб), соли, мочала, мочальных снастей, конопля, пеньковой снасти, нитки суровой, якорей лодочных, цепей и колец, гвоздей разных, смольной пакли.

Сюда же входят товары чисто бытового значения. Со стороны же Архангельска снабжение Печерского края морским путем характеризуется следующими данными о ввозе сюда разного рода товаров в 1912—1913 г. г., как-то: хлебных товаров (хлеб в зерне и муке, крупы, овес, крендели), соли, керосина и нефти, разных крепких напитков, кондитерских и бакал. товаров, железа, жел. и чугунных изделий, канатов, веревок и снастей, стекла и изделий из него, мыла и мануфактуры. Считая эти, а также и другие промыслового характера товары, подробной номенклатуры коих у нас не имеется, всего было указанным путем завезено на Печеру товаров в пудах в 1912 г. 4632 тонны (282791 п.), в 1913 г. 7330 тонн (447529 п.).

Кроме того, было сюда же привезено разных заграничных товаров на 12 тыс. рублей.

Не имеется сведений о товарах промыслового значения, поступивших на Печеру через Котлас по Вычегде летним путем и гужевым—зимним. Но во всяком случае снабжение товарами с Чердынской стороны долгое время имело весьма крупное значение и только в последние годы стало постепенно сокращаться. С 1918 г. чердынские купцы на Печере уже не оперировали и с этой стороны на Печеру поступило лишь около 655 тонн (40 тыс. п.) разного рода товаров (хлеб, порох, конопля, мануфактура, железные изделия и т. п.), доставленных сюда Уральской Областной Экономической Экспедицией в 1918 году.

Приведенные данные относительно величины товарного снабжения Печерского края, приблизительная стоимость коего определялась довольно солидной цифрой, косвенно говорят и о размерах того товарообменного эквивалента, который составлялся из произведений этого края и который, несомненно, в действительности был значительно выше приведенных нами выше официальных показателей доходности пушного и рыбного промыслов Печеры.

Нарушенное в корне за годы войны товарное снабжение Печеры с Пермской стороны, повидимому, еще долго не будет восстановлено.

Из сказанного выше о рыбной промышленности Припечерья можно сделать некоторые выводы:

1. Подобно другим естественным богатствам, рыбные ресурсы Припечерья, считая в том числе прибрежную полосу и, главным образом, низовья Печеры, использовались ранее лишь в незначительной степени.

2. Существовавшая до войны в этом районе рыбная промышленность носила примитивный характер и сильно эксплуатировала труд населения.

3. Интересы края в связи с оскудением других источников питания населения и необходимостью восстановления прежних товарообменных связей настоятельно требуют энергичных мер к развитию здесь рыбной промышленности до максимальных размеров.

4. Для осуществления этой задачи необходима организация достаточно мощного хозяйственного аппарата, который, считаясь с особенностями этого края, мог бы широко поставить здесь рыбные промыслы, объединив в себе функции снабжения населения промысловыми товарами, заготовку и транспорт. В этом деле кооперация должна занять главное место.

Как и в других отраслях экономической работы на Севере, осуществление этого плана требует обстоятельного ознакомления со всеми местными особенностями края для выделения наиболее ценных в промысловом отношении районов, создания соответствующей технической обстановки, выработки плана снабжения промыслового населения продовольствием, усовершенствованными орудиями лова и проч.

В настоящем схематическом очерке мы затронули лишь основные элементы народного хозяйства Припечерья: лесную промышленность, пушное дело, оленеводство и рыболовство, т. е. те самые, которые в недавнем прошлом служили объектами торгово-промышленных связей этого края с Уралом и на основе коих в дальнейшем будут строиться новые экономические взаимоотношения между ними.

Вместе с этим нельзя не упомянуть, что всеми исследователями Печеры отмечаются некоторые перспективы развития здесь промышленности по использованию ископаемых богатств. Давно известные, той или иной мощности, местонахождения здесь железных и медных руд, графита, брусняного камня, а в последнее время—значительных залежей каменного угля, делают эти перспективы реальными в условиях проведения здесь железных дорог, развития колонизации, установления тесной связи с промышленным хозяйством Урала и пр.

Наиболее важное экономическое значение могли бы иметь в этих условиях нефтяные месторождения Ухты, о которых создавалась уже довольно обширная литература.

Все эти перспективы развития горного дела в Припечерье мы считаем, однако, слишком отдаленными в той же степени, в какой об этом можно говорить, напр., относительно развития горнозаводской промышленности на близком к Печере нашем богатом Вишерском районе.

В послевоенном периоде восстановление экономических связей Урала и Печеры шло весьма замедленным темпом, неорганизованным путем, через случайные выступления здешних хозорганизаций и кооперации. С проведением экономического районирования Урала и образования автономной области Коми положение не изменилось, если не говорить о совершенно неосновательных домогательствах этой области на включение ее в состав верхнего Припечерья—северной окраины быв. Чердынского уезда.

Совершенно ясно, что возможность оживления хозяйственной жизни Припечерья лежит в плоскости договоренности Урала и Печеры, возможности создания здесь при участии обеих сторон мощного промышленного комбината, подобно организуемого ныне на Тобсевере.

Вторая задача, давно уже стоящая на очереди, это необходимость всестороннего изучения природы и экономики Припечерья, так как без этого нет прочной базы для разрешения многих хозяйственных вопросов, хотя бы тех же: лесного, транспортного, колонизационного и др.

Эту почетную и ответственную задачу должен принять на себя Пермский Государственный Университет, в зону научной работы коего входит и Область Коми.

Литература. Леса Севера и их главнейшие нужды, 1912 г., Мартынов—Печерский Край, А. А. Жилинский—Крайний Север Европейской России, Печерский Край, подворно-экономическое обследование, железно-дорожные обследования Обь-Котлас и Усть-Цильма-Индиго, обзоры Архангельской губ. за последние годы, рукописные материалы Печерских экспедиций 1918 и 1920 г., Печера и Кама - Удинцева, Северо-Уральский район и его богатства—В. Панченко, записка об экономическом положении района Камско Печерской жел. дор.—Чермак.

СНАБЖАЕТ

население сел. - хозяйств.
машинами, семенами,
племенным скотом.

ПРОИЗВОДИТ

переработку сельско-
хозяйственных продуктов
молоко на масло.

ДЕРЖИТ

случной пункт
рогатого скота.

Лысьвинско-Соинское

СЕЛ.-ХОЗ. КРЕДИТНОЕ Т-ВО

— город Лысьва, Пермского округа, —
Коммунистическая, 20.

ДЕРЖИТ
случной пункт
рогатого скота.

ЗАНИМАЕТСЯ

Корреспонден. операциями
от с.-х. банка по выдаче
ссуд крестьян. населению.

СБЫВАЕТ

сырье от своих членов
и снабжает последних
продуктами фабричного —
производства.

Потребительная кооперация.

Организационное построение.

Союзная сеть. Потребительная кооперация Урала в настоящее время представляет собой новую систему, районировавшись по принципам окружного административного деления, перестроив свои губсоюзы на более мелкие союзы окружного типа. В 15 вновь образованных административных округах было создано 13 окружных союзов. Без своих союзов остались округа: Свердловский и Верхне-Камский. Район В.-Камского округа вошел тогда в состав Пермского окружного союза. Свердловский же округ обслуживается непосредственно Уралоблсоюзом, возникновением которого на месте быв. Уральской Конторы Центросоюза завершилось союзное районирование потребительной кооперации области.

Образование окружных союзов совершилось путем раздела ценностей Губсоюзов на основе особых принципиальных положений, выработанных рядом состоявшихся по этому вопросу совещаний.

Прекратившие свое существование Екатеринбургский, Пермский, Тюменский и Челябинский губсоюзы выделили из себя следующие окружные союзовые объединения: Нижне-Тагильский, Шадринский, Ирбитско-Туринский, Пермский, Кунгурский, Саранульский, Тюменский, Ишимский, Челябинский, Южно-Уральский (Златоустовский), Троицкий и Курганский.

Районный союз в б. Тобольской губ.—Обь-Иртышский остался в неприкосновенности и является 13-м по счету союзом окружного типа.

Позднее, в конце 1924 г. возник еще один окружной союз В.-Камский, для образования которого потребовался новый раздел ценностей Пермского союза, так как при первом разделе причитавшиеся на долю В.-Камского округа ценности остались в капиталах Пермского союза. В.-Камский союз открыл свои действия лишь в ноябре месяце.

Таким образом, в течение 1924 г. путем районирования в 15 административных округах образовалось 14 окружных союзов и один областной союз.

При районировании границы окружных союзов были точно согласованы с границами административных округов. На практике такое согласование границ создало ряд неудобств. Некоторые отдельные кооперативные районы, будучи отнесены к одному округу, в действительности обнаружили экономическое тяготение к другому. Связь этих районов со своими союзами вскоре же оборвалась и кооперативы этих районов были поставлены в необходимость стучаться в двери соседнего союза. В результате часть низовых кооперативов оказалась как бы вне системы,—это усложняло их хозяйственное обслуживание, кредитование, плановую увязку, и общее руководство ими со стороны союзов.

Все дефекты кооперативного районирования точно пока еще не выявлены, но о неправильном отнесении некоторых районов можно уже и теперь сказать с достаточной определенностью. Так, Красноуфимский кооперативный район с широкой низовой сетью является оторванным от Кунгурского союза. Район этот экономически совершенно не связан с Кунгуром, находится в значительном от него территориальном расстоянии и не имеет удобных путей сообщения. В Красноуфимске имеется контора Кунгурского союза, которая действует самостоятельно, ведя свои операции, формально на доверенности Кунгурского союза, главным образом, с областным союзом и госпредприятиями. Как сама контора, так и первичные кооперативы этого района настойчиво добиваются организации у них самостоятельного мелко-районного союза.

Петуховский кооперативный район Ишимского округа является обособленным. Не обслуживаемый Курганским союзом, к которому он фактически, в той или иной мере тяготеет, Петуховский район почти не связан со своим Ишимским округом. Благодатная почва для развития в этом районе кооперации потребовала спешного разрешения вопроса о нем, и там создан теперь своеобразного типа крупнорайонный, много-лавочный кооператив, обслуживаемый областным союзом.

Камышловский район, находясь вблизи Свердловска, естественно, тяготеет к этому последнему, а не к Шадринскому, куда он отнесен, Осинский район тяготеет к Перми, а не к Свердловску и т. д.

Дело наиболее рационального распределения первичных кооперативов по окружным союзам осложняется экономической слабостью самих окружных союзов. Недостаток оборотных средств не позволяет окружным союзам развить свою хозяйственную деятельность до необходимых размеров и экономически охватить низовую сеть своего округа. Жесткие экономические и финансовые условия мешают союзам сосредоточить внимание на объединяемых кооперативах и последние часто вынуждены, через головы своих союзов, тянуться к более мощным кооперативным центрам. Если, таким образом, отсутствие экономического тяготения некоторых отдельных районов к своим союзам выявилось с достаточной очевидностью, то, с другой стороны, это отсутствие тяготения требует весьма тщательной проверки.

Эта проверка в 1925 г., очевидно, будет сделана как в отношении наиболее рационального распределения первичной кооперации по окружным союзам, так и в отношении целесообразности существования самих окружных союзов. Дело в том, что экономическая слабость некоторых окружных союзов и образовавшийся более или менее значительный разрыв между ними и низовой сетью внушают серьезные опасения за дальнейшую судьбу этих союзов. Этого рода причины привели к тому, что в отношении двух окружных союзов приняты уже определенные решения. Так, ликвидирован Пермский окружной союз, оказавшийся в крайне критическом финансовом положении. Собственных средств у этого союза, в конце концов, после нескольких разделов почти не оказалось, баланс его дефицитен, связь с периферией нарушена. Такое же решение принято в отношении Н.-Тагильского союза, дальнейшее существование которого признано нецелесообразным.

На месте Пермского союза организована база областного союза, с товарной нагрузкой, вполне достаточной для обслуживания как первичной кооперации Пермского округа, так и крупных ЦРК Пермского, В.-Камского и Кунгурского округов, являющихся членами Уралоблсоюза.

Но открытие областной базы в Перми неизбежно ставит под удар Кунгурский союз, утрачивающий почву с отрывом от него Красноуфимского района, и В.-Камский союз, тяготеющий к Перми вместе с оторвавшимся от него Кудымкорским районом.

С организацией областной базы в Перми, однако, не сказано еще последнее слово об этом районе. Решающую роль в судьбе Пермского союза, собственно, сыграл двукратный раздел его ценностей. Не оправившись от первого раздела и не успев встать на ноги, союз подвергся вторичной хирургической операции, для выделения ценностей для В.-Камского союза. Но Пермский район с прилегающим к нему Прикамьем является районом с сильно развитой культурной и экономической жизнью. Район этот имеет все права на самостоятельное кооперативное широкое развитие и с установлением здесь хозяйственной деятельности областной базы несомненно возникает вопрос об организации в Перми крупного союза с районом деятельности на три округа.

Происшедшие изменения в первоначальном построении союзной системы и возможность этих изменений в будущем свидетельствуют о том, что районирование потребкооперации на Урале не является еще законченным, и 1925 г., повидимому, пройдет под знаком дальнейших перестроений союзной сети, выравнивания ее рядов и исправления границ и районов.

Проведенное районирование союзной системы завершилось организацией в центре областного союза. Союз этот является кооперативной организацией 3 й степени смешанного типа: он является и союзом-союзов и союзом кооперативов. По уставу членами областного союза могут быть как союзные объединения области, так и первичные кооперативы, насчитывающие в своем составе не менее 3000 членов. В настоящее время членами союза состоят все окружные союзы и следующие центральные рабочие кооперативы: Свердловский, Н.-Тагильский, Алапаевский, Надеждинский, Пермский, Кизеловский, Усольский, Лысьвенский, Мотовилихинский, Чусовской, Челябинский, Челябинки, Тюменский, Южно-Уральский (Златоустовский), Белоярский и Миасский.

Придание областному союзу характера смешанной организации об'ясняется следующими моментами.

Особое место в кооперативной системе Урала занимает рабочая кооперация. Этот вид потребкооперации получил весьма значительное развитие: число членов в отдельных кооперативах достигает десяти и более тысяч, а ежемесячные обороты по продаже выражаются в сотнях тысяч руб. Обороты эти в отдельных кооперативах так велики, что они равняются всему обороту окружного союза или даже превышают его. Хозяйственное обслуживание таких кооперативов не под силу окружным союзам. До проведения реорганизации союзной сети крупные рабочие кооперативы обслуживались, главным образом, Уралконторой Центросоюза. Невключение крупных ЦРК в число членов возникшего Уралоблсоюза было бы равносильно оставлению рабочей

кооперации без всякого союзного объединения. И плановое снабжение, и идейное руководство рабочей кооперации сделалось бы в таком случае весьма затруднительным.

Второй момент состоит в том, что при организации областного союза было решено не создавать самостоятельного союза для Свердловского округа. При наличии в одном и том же центре двух одноразных по целям и задачам, но далеко не одинаковых по хозяйственному положению, организаций, перевес в отношении обслуживания первичной сети был бы несомненно на стороне сильнейшей из них и Свердловский окружной союз явился бы в таком случае лишней ступенью, со всеми вытекающими отсюда последствиями.

Таким образом, силою вещей областному союзу признан характер союза союзов и союза кооперативов. Здесь уместно было бы говорить разве о создании особого филиала или базы областного союза в Свердловске для обслуживания низовой сети этого округа. Пока этого, однако, нет, для организационного обслуживания кооперации Свердловского округа областной союз имеет особый инструкторский аппарат, что же касается хозяйственного обслуживания, то для него областной союз практически вполне приспособился, имел на своих складах достаточный подбор необходимых товаров.

Организация областного союза с точки зрения объединения всей системы потребительной кооперации области имеет весьма большое значение.

В основание союза положено объединение закупочной деятельности всей системы потребкооперации Урала, совместные хозяйственные выступления системы кооперации на рынке. При полной свободе выбора отдельными организациями контрагентов для своей хозяйственной деятельности политика областного союза ставится таким образом: что отдельные, обособленные торговые действия отдельных организаций становятся хозяйственно не выгодными и кооперативно нецелесообразными. Областной союз призван быть крупным оптовиком и комиссионером, делающим закупки и производящим сбыт на объединенные всей системой материальные средства и на комиссионных началах. Имея в центрах единые торговые представительства и развивая, преимущественно, транзитные, внескладские операции, областной союз двигает товарные массы в места потребления, оправдывая свои расходы за счет минимального наложения на товар. В области сбыта продуктов сельского хозяйства и сырья, областной союз, находясь на стыке интересов потребления и производителя, согласовывает эти интересы, внося в это дело экономически регулирующее начало.

Такое положение областного союза, при областном кооперативном строительстве, оправдывает его существование как организации 3-ей степени стоящей между центром и периферией. Кратковременное существование союза (союз открыл свои действия 5 мая 1924 г.) не позволяет еще судить о его достижениях в этой области, хотя достижения эти уже являются значительными. Но дальнейшее развитие его деятельности должно привести к тому, что областной союз сделается единственным хозяйственным и организационным центром всей системы потребительной кооперации Урала.

Организационный аппарат системы централизован. Руководящим центром его является организационный отдел Уралоблсоюза. Отделом осуществляется

единая организационная политика, направленная к объединению в областном центре отдельных частей кооперативной системы.

Окружные союзы и крупные ЦРК—члены областного союза обслуживаются в организационном отношении непосредственно орготделом Уралоблсоюза, первичная кооперация округов обслуживается организационными аппаратами окружных союзов, согласовывающими свою деятельность с организационной политикой Уралоблсоюза.

Статистический учет хозяйственной деятельности кооперативной системы концентрируются в особом отделе Уралоблсоюза.

Взаимоотношения Уральской системы с Всесоюзным центром кооперации—Центросоюзом построены на принципе свободных хозяйственных действий отдельных организаций Уральской кооперации при единой политике областного центра, направленной к объединению этих отдельных хозяйственных действий. Что касается организационных взаимоотношений, то в этом отношении взят курс твердой централизации. Организационная политика направляется из областного центра, политика же Центросоюза проводится через областной союз, при чем последний группирует у себя всю отчетность и в областных сводках доставляет ее Центросоюзу.

Первичная сеть и торговые предприятия. Первичные организации потребительной кооперации распадаются на две основных группы: рабочие кооперативы и сельские потребительные общества. Есть еще группа кооперативов—это городские потребительные общества, но при обзорах эти организации, обычно, приравниваются к рабочим кооперативам и в статистическом учете составляют с ними одну группу. Городские кооперативы объединяют, главным образом, рабочих имеющих в городах промышленных предприятий, служащих различных учреждений и организаций и прочий трудовой люд. Они часто носят название центральных рабочих кооперативов. Население фабрично-заводских районов по социальному положению мало отличается от населения городов, поэтому совершенно правильно рассматривать рабочие и городские кооперативы как одну группу первичной потребительной кооперации.

Группа рабочих и городских кооперативов, впрочем, разделяется на Урале на две части по другим признакам: по числу входящих в их состав физических членов и по размеру торгового оборота. Среди рабоче-городских потребительных обществ выделяется группа кооперативов с большим развитием своей деятельности. При организации областного союза и решении вопроса о членстве в нем первичной кооперации было принято, что право на вступление в члены Уралоблсоюза имеют кооперативы, насчитывающие в своем составе не менее 3000 членов. Таких кооперативов насчитывается в настоящее время 16, все они состоят членами Уралоблсоюза (см. выше—состав членов областного союза).

Всех рабочих и городских кооперативов в области к 1 января 1924 г. насчитывалось 120, на 1 октября число этих кооперативов сократилось на 5 (115). Сокращение объясняется двумя причинами. Во первых, приостановкой или закрытием на Урале некоторых промышленных предприятий и, во вторых, более точным выявлением действительного количества рабочих коопе-

ративов, проведенным областным союзом в минувшем году. Результатом такого учета и явилось перенесение некоторых рабочих кооперативов в группу сельских потребительных обществ.

Наибольшее число рабочих и городских кооперативов имеется в Свердловском округе. На 1 января 1924 г. их числилось 41, на 1 октября—31. За ним следует Н.-Тагильский округ—20 кооперативов. Пермский округ на 1 января 1924 г. имел 23 рабочих кооператива, а на 1 октября—12. Такое значительное уменьшение числа рабочих кооперативов в этом округе объясняется как раз указанной выше причиной, а также отделением от Пермского союза В.-Камского округа, унесением с собой 6 рабочих кооперативов.

Златоустовский округ насчитывает 12 рабочих кооперативов, в остальных округах их имеется по 1, 2, 3 и 4.

Рабочие и городские кооперативы в подавляющем большинстве представляют собою тип многолавочного потребительного общества. Каждый из них имеет по несколько лавок и отделений, число которых в отдельных кооперативах достигает 30 и больше (Надеждинский ЦРК).

Наибольшее число торговых пунктов падает на Свердловский округ: 96 на 1 января и 168 на 1 октября. В Н.-Тагильском округе на 1 января имелось 69 лавок и на 1 октября 110. В Пермском 73 и 96, Южно-Уральском 25 и 62. Всего в рабочих и городских кооперативах на 1 янв. насчитывалось 316 лавок, на 1 октября их имеется 556.

Как видно, число торговых предприятий рабочей кооперации быстро растет, что указывает на стремление рабочей кооперации широко раскинуть сеть своих лавок и приблизить ее к рабочему потребителю.

Сельских потребительных обществ на 1 января 1924 г. числилось 813, на 1 октября число их возросло до 1011. Увеличение числа сельских потребительных обществ следует отнести почти исключительно за счет проведенной в 1924 г. реформы добровольного членства. Формально добровольное членство закреплено в потребкооперации лишь в 1924 г., хотя фактически оно установилось раньше: еще в первом периоде неп'а, когда потребовалось составление паевых капиталов, население, формально кооперированное, делилось на активных и не активных участников, т. е. внесших в кооперативы пай и не сделавших такого взноса. Сельское население тогда, впрочем, довольно пассивно относилось к кооперации и вступало в кооперативы неохотно, так как внесение пая не давало никаких преимуществ. С объявлением добровольного членства население проявило интерес к кооперации и при проведении реорганизации обнаружило стремление к открытию новых потребительных обществ. Всякое более или менее значительное село, даже многодворная деревня изъявили желание иметь свою потребительную лавку, и если мы имеем не столь значительное увеличение числа потребительных обществ после реорганизации, то это объясняется только тем, что реорганизации был придан планомерный характер, сдержавший стихийное зарождение „карликовых“ кооперативов.

Наибольшее число сельских потребительных обществ, естественно, падает на земледельческие округа. Первое место в этом отношении принадлежит Шадринскому округу, число кооперативов в котором на 1 января 1924 г.

выражается в 119 и на 1-е октября—122. Второе место занимает Пермский округ—112 на 1 января и 92 на 1 октября. Третье место занимает Кунгур—54 и 114, четвертое Тюмень—88 и 103; пятое Ирбитско-Туринский 61 и 75; шестое—Курган—78 и 63; седьмое Сарапул—49 и 69; восьмое—Челябинск—44 и 59; девятое Свердловск—51 и 56; десятое—Тобольск—41 и 56; одиннадцатое Тагил—48 и 51; двенадцатое Ишим—39 и 48; тринадцатое Троица—38 и 47; четырнадцатое В.-Камский округ 44 и пятнадцатое Южно-Уральский—5 и 12.

Наибольший прирост числа потребительных обществ приходится на долю Кунгурского округа: количество кооперативов увеличилось за время реорганизации почти вдвое, при чем увеличение это, хотя не столь интенсивное, продолжается.

Обычный тип сельского потребительного общества на Урале—однолавка. Вопрос о многолавках и однолавках на Урале не может быть разрешен только в пользу одного из этих типов: не везде позволяют географические и проч. условия остановиться на типе многолавочного кооператива.

Вопрос о многолавочном строительстве до известной степени был заострен в момент проведения административного и кооперативного районирования. Новый административный район охватывает территорию в несколько прежних волостей и в нем теперь оказывается несколько потребительных обществ, действующих, обычно, в границах прежних волостей, на одну прежнюю волость. Согласование границ кооперативных с административными и выдвигало вопрос о перестроении однолавок на многолавки. Вопрос этот однако, пока оставлен без надлежащего общего разрешения, хотя многолавочные кооперативы, в некоторых округах уже возникают.

Число торговых предприятий сельской кооперации располагается по округам, примерно, в том же порядке, как располагаются сами потребительные общества: на первом месте находится Шадринск—150 лавок на 1 янв. и 193 на 1 октября; второе принадлежит Перми—114 и 122 и т. д.. Общее число торговых предприятий сельской кооперации по области на 1 янв. 1924 г. составляет 999 и на 1-е октября 1421.

Всех потребительных обществ—рабоче-городских и сельских в области на 1 января 1924 г. было 933 с числом лавок 1126, на 1-е октября число потребительных обществ увеличилось до 1315, а число лавок до 1977. Увеличение составляет: к числу кооперативов 120,7%, к числу лавок—150,3%.

Кооперирование населения и паевой капитал. Кооперирование населения в различных группах потребительских обществ протекает не одинаково. В то время, как в рабочей кооперации кооперирование проходит достаточно успешно,—вовлечение в кооперацию сельского населения совершается весьма медленно.

Процент кооперирования населения в рабоче-городских районах в отдельных округах достигает 29,1% ко всему населению (В.-Камский округ), падая до 4,9% (Тобольск). В сельских же местностях он достигает только 7,1% ко всему населению (Ирбитско-Туринский округ), падая до 2,3% (Сарапул). По числу домохозяйств кооперирование в рабочих районах дости-

гает 116,5%. В среднем по области процент кооперирования составляет на 1 октября: в рабочих районах ко всему населению 16,6% и в сельских 4,2%. Если трудоспособное (взрослое) население исчислить в 50% по отношению к общему его числу, то кооперирование выразится в среднем по области: в рабочих районах: 33,2% и в сельских — 8,4%. По числу домохозяйств кооперирование в среднем по области выражается в рабочих районах в 70,2% и в сельских 20,9%. Абсолютные цифры говорят следующее: Число кооперированного населения в рабочих районах составляло: на 1 января 1924 г. — 177234 чел., на 1 октября 1924 г. — 205826 чел.. Увеличение 116,1%. В сельских местностях: на 1 января 1924 г. — 196021 чел., на 1 октября 1924 г. — 214464 чел.. Увеличение 111,0%. Всего на 1-е января 1924 г. — 373255 чел., на 1-е октября 1924 г. — 420290 чел.. Увеличение 112,6%. Средние цифры не дают полной картины и, чтобы ее дополнить, следует указать, что кооперирование в отдельных рабочих районах достигает 100% рабочих, занятых на производстве, т. е. членов профсоюзов. Сильно развившиеся кооперативы насчитывают своих членов многими тысячами единиц. Так, Свердловский ЦРК на 1 октября имеет 15942 члена, Надеждинский — 11263, Пермский — 7053, Кизеловский — 9090, Лысьвенский — 8781 и т. д. В то же время в сельских местностях потребительное общество, насчитывающее 1000 и более членов, вообще представляет довольно редкое явление.

Слабый приток сельского населения в потребительную кооперацию объясняется различными причинами.

Менее развитое, по сравнению с рабочими, сельское население труднее усваивает происшедший переход потребкооперации к новому порядку вещей. Приученное в распродовский период смотреть на кооператив, как на казенный распределитель предметов широкого потребления, оно и теперь не отрешилось от этого взгляда.

Нет сомнения, значительную роль оказывает плохая постановка торговли потребительных лавок в деревне из-за недостатка опытных работников по торговле, не налаженность связи кооперации с фабрикой и госторговлей, недостаток опытных инструкторов для деревни, малая вообще покупательная способность сельского населения и наличие сельско-хоз. кооперативов в сельских местностях, получающих кредит на производственные нужды крестьянского двора. Но вне сомнения с более широкой постановкой культурной работы в деревне и накоплением там денежных средств, потребительная кооперация на Урале, в совместной работе с госторговлей, займет и на деревенском рынке господствующее положение.

Также различно в рабочей и сельской кооперации происходит составление паевых капиталов.

Впереди других в этом отношении также идет рабочая кооперация. Наибольший индивидуальный паевой взнос имеют крупные ЦРК. В Лысьвенском ЦРК средний паевой взнос на члена на 1 октября выражается в 6 р. 77 коп., в Усольском 6 р. 10 к., Белорецком 4 р. 45 к., Надеждинском 4 р. 23 к., Свердловском 3 р. 50 коп. и т. д. Средний паевой взнос 16 крупных

ЦРК на 1 октября равен 3 р. 54 коп. на члена по всем рабочим и городским потребительным обществам 3 р. 09 коп.

По округам наибольший средний паевой взнос на члена в рабочей кооперации приходится на Челябинский округ (3 р. 61 коп.), наименьший на Кунгурский (1 р. 30 коп.). Наибольший средний паевой капитал на один рабочий кооператив приходится на Свердловский округ — 182712 рублей, наименьший на Тобольский — 1500 руб.

Паевой капитал всей рабочей и городской кооперации области равен на 1 января 1924 г. 279091 р., на 1 октября 635437 руб., при чем половина этого капитала — 342509 руб. принадлежит 16 крупным ЦРК.

В сельской кооперации дело с паевыми капиталами обстоит следующим образом. Средний по области индивидуальный паевой взнос на 1 января 1924 г. был равен 73 коп., на 1 октября он увеличился до 1 р. 75 коп. Наибольший паевой взнос на пайщика приходится в Тобольском округе (3 руб. 84 коп.), наименьший в В.-Камском (76 коп.). Наибольший средний паевой капитал на одно общество приходится в Ишимском округе — 53805 р., наименьший в Южно-Уральском 3066 руб. Всего паевого капитала сельской кооперации на 1 января 1924 г. было 124963 руб., на 1 октября его имеется 375149 рублей.

Весь паевой капитал рабочей, городской и сельской потребительной кооперации на 1 января 1924 г. составлял 422054 руб., на 1 октября он выражается в 1010586 руб., составляя 289,4% этого капитала на 1 января. На одного пайщика в среднем по области приходится 2 р. 39 к.

Паевой капитал в балансах кооперативов занимает весьма небольшое место: в рабочих и городских кооперативах он составляет 4,4% общей суммы баланса, а в сельских 4,8%.

И индивидуальный паевой взнос, и средний паевой капитал на одно общество, и место паевого капитала в балансах, и, наконец, весь паевой капитал всей потребкооперации составляет только 2 р. 39 коп., а в сельской кооперации он равен всего лишь 1 р. 75 коп. Вести большое торговое дело с такими ничтожными капиталами, естественно, весьма затруднительно. Незначительность своих средств не дает возможности ни развернуть торговую деятельность на свои средства, ни привлечь для этой цели кредиты. Условия кредитования, как известно, достаточно тяжелы, но они становятся особенно тяжелыми для организации, не обладающей своими средствами и работающей, преимущественно на чужие. Кредиты даются на короткие сроки и при медленном обороте организации не имеют возможности погашать их своевременно. Отсюда, главным образом, та масса протестованных векселей, принявших почти эпидемический характер, какую мы наблюдали за истекший хозяйственный год.

Составление паевого капитала в возможно больших размерах и в возможно короткие сроки составляет особую заботу потребкооперации Урала. От того, насколько успешно пойдет составление этого капитала, — будет зависеть все будущее кооперации области. Это особенно важно при том новом курсе, который взят за последнее время госпромышленностью. Покупка товаров с уплатой в большем размере задатка наличными или даже исключительно за

наличный расчет (мануфактура) вынуждает кооперацию изыскивать средства внутри себя. А средства эти можно получить в первую очередь лишь в форме паевого капитала.

Положение это учтено уже кооперативными центрами, и еще сентябрьское собрание уполномоченных Уралоблсоюза приняло решение довести в ближайшее время паевой капитал потребительной кооперации до трех миллионов рублей. К настоящему времени паевой капитал подходит уже к 1,5 миллионам рублей и рост его продолжается.

Хозяйственная деятельность.

Первичная сеть. В торговом обороте так же как и в процессе кооперирования и в паевом капитале, первое место принадлежит рабочей кооперации. Весь товарооборот (по продаже товаров) всех кооперативов Урала за весь 1923—24 хозяйственный год (с октября по октябрь) составляет 66177 тысяч рублей, из них 16 крупных ЦРК сделали оборот в 19470,8 тысяч рублей или 29,4%, остальные рабочие и городские потребительные общества 21497,7 тысяч рублей (32,5%) и сельские 25208,5 тысяч рублей (38,1%). Характерно, что 16 крупных ЦРК сделали оборот почти равный обороту всех остальных рабочих и городских кооперативов и только на 8,7% меньше оборота всех сельских потреббществ, исчисляемых тысячу единицами. Отсюда ясно, на сколько сильно развита рабочая кооперация на Урале по сравнению с сельской.

Средний товарооборот на один из 16 крупных ЦРК с 48589 рублей в октябре 1923 года возрастает к апрелю 1924 г. до 136326 рублей и понижается в сентябре до 124981 руб. Если октябрь 23 года принять за 100%, то апрель по отношению к октябрю составит 281% а сентябрь 258%. На одно потреббщество из прочих рабочих и городских кооперативов оборот в те же месяцы составляет 7295 руб., 23441 руб. и 22704 руб. Принимая октябрьский оборот за 100, получим в апреле 321% этого оборота и в сентябре 311%. В сельских кооперативах имеем цифры на одно общество 886 руб., 2769 руб., 2277 руб. В процентах к первому обороту второй составит 316% и третий 257%. Вершиной торгового оборота за этот год является апрель, что объясняется общим оживлением торговли за этот месяц в связи с ликвидацией разменного кризиса. Любопытно отметить, что средний оборот крупного ЦРК на протяжении всего года более среднего оборота остальных рабочих и городских кооперативов в 6 раз и в 50 раз больше оборота сельского общества.

Картину средних оборотов рабочей кооперации следует дополнить указанием на обороты некоторых отдельных кооперативов. Они являются внушительными: месячный оборот Надеждинского ЦРК выражается в 400—450 тыс. руб., Кизеловского 200 тыс. руб., Свердловского 170 тыс. руб. и т. д.

В обороте низовой сети участвуют как собственные средства — паевой, собственный и прочие капиталы, так и заемные средства в виде денежных и товарных кредитов — банков, кооперативных союзов, госпромышленности. Соотношение заемных и собственных капиталов в общей сумме оборотных

средств далеко говорит не в пользу низовой сети. Заемные средства на протяжении всего года значительно превышают собственные, при чем обнаруживается тенденция к все большему превышению заемных средств над собственными. В рабочих и городских кооперативах, в среднем на одно общество соотношение было такое: на 1 января 1924 г. собственных средств было 29,5%, а заемных 70,5%, на 1 октября собственных средств—26,9%, а заемных—73,1%. В сельских кооперативах та же картина: на 1 января 1924 г. в среднем на 1 общество приходилось собственных средств 36,9% и заемных 63,1%, на 1 октября собственных 29,5% и заемных 70,5%. Отсюда не следует, что собственные средства в кооперативах уменьшаются, наоборот, они, как увидим дальше, в абсолютных цифрах возрастают, но возрастание заемных средств происходит быстрее, чем возрастание собственных, и соотношение между ними, поэтому меняется в пользу заемных.

Общее возрастание средств низовой сети видно из следующих цифр, почерпнутых нами из авторитетных источников.

Общая сумма балансов всех рабочих и городских кооперативов на 1 янв. 1924 г. составляла 6967,5 тыс. руб., на 1 октября она увеличилась до 14469,9 тыс. руб.

Активы располагаются следующим образом:

	На 1 января 1924 г.		На 1 октября 1924 г.	
	В тыс. руб.	В %	В тыс. руб.	В %
Общая сумма оборотн. средств .	5522,2	79,3	12390,4	85,7
В том числе: на 1 января.				
Касса и тек. сч.	348,9	5,0%		
Товары	4031,6	57,9		
Дебиторы	1141,7	16,4		
В том числе: На 1 октября.				
Касса и тек. сч.	749,2	5,2		
Товары	7781,0	53,8		
Дебиторы	3860,2	26,7		
Имущество	1326,8	19,0	1525,6	10,5
Производств. предприятия	3,2	0,1	138,8	1,0
Прочие активы	115,3	1,6	415,1	2,8
Итого	6967,5	—	14469,9	—

Пассивы располагаются:

Заемные средства	3890,8	55,9	9052,7	62,5
В том числе средств союза:				
На 1 января	340,9	4,9		
„ 1 октября	307,3	2,1		
Собственные средства:				
Паевой капитал	277,6	4,0	634,9	4,4
Собствен. в неделим. капит. . . .	1572,8	22,5	2083,1	14,4
Расходы	1177,1	16,9	2542,9	17,6
Прочие пассивы	49,7	0,7	156,3	1,1
Итого	6967,5	—	14469,9	—

В том числе общая сумма балансов 16 крупн. ЦРК 4413,0 — 8340,1 —

В % к сумме баланса всех раб. и городских кооперативов 63,3 — 57,6 —

Общая сумма балансов всех сельских кооперативов на 1 янв. 1924 г. составляла 4195,7 т. р., на 1 октября она увеличилась до 7825,3 т. р.

Активы располагаются следующим образом:

	На 1 января 1924 г.		На 1 октября 1924 г.	
	В тыс. руб.	В %	В тыс. руб.	В %
Общая сумма оборотн. средств	2713,2	64,6	5802,3	74,1
В том числе: на 1 января.				
Касса и тек. сч.	153,2	3,6%		
Товары	2048,1	48,8		
Дебиторы	511,8	12,2		
В том числе: На 1 октября.				
Касса и тек. сч.	534,1	6,8		
Товары	3493,7	44,6		
Дебиторы	1775,5	22,7		
Имущество	1425,7	34,0	1768,0	22,6
Производствен. предприятия	—	—	145,8	1,9
Прочие активы	56,8	1,4	108,2	1,4
И т о г о	4195,7	—	7825,3	—

Пассивы располагаются:

Заемные средства	1710,7	40,7	4192,5	52,3
В том числе средств союза:				
На 1 января	945,2	22,5		
„ 1 октября	2148,5	27,5		

Собственные средства:

Паевой капитал	136,4	3,3	377,6	4,8
Собствен. неделим. капитал	1307,4	31,2	1901,8	24,3
Доходы	911,3	21,7	1306,9	16,7
Прочие пассивы	129,9	3,1	146,5	1,9
И т о г о	4195,7	—	7825,3	—

Абсолютные цифры балансов прогрессивно растут. Общая сумма балансов сельской кооперации увеличилась с января по октябрь почти вдвое, а в рабочей кооперации—более чем вдвое. Но составные части балансов увеличиваются далеко неодинаково. Оборотные средства, так сказать, крепнут, но крепость их совершается за счет увеличения чужих средств, а не собственных. В то время, как чужие средства в рабочей кооперации с янв. по октябрь увеличились на 6,6%, а в сельской даже на 11,6%—паевые капиталы увеличили свое место в балансах сельской кооперации на 1,5%, а в рабочей даже только на 0,4%.

Большой задачей для кооперации является установление нормальных цен. В этом отношении многое уже сделано, но еще больше предстоит сделать то, что теперь уже можно сказать, что цены на кооперативные товары не выше, а в многих случаях даже ниже рыночных. Не сделано же то, что

правильной калькуляции цен все же не существует. Кооперативы часто снижают цены, потому что их надо снижать, а не потому, что путем правильной калькуляции их можно уложить в ту же норму, а быть может и еще более низкую. Правильная калькуляция предусматривает не только точный учет всех составных частей расходов и наложений, но и самый размер этих расходов. Иначе говоря, путем правильной калькуляции можно подойти к точному определению нормального процента расходов и нормального процента торговой прибыли.

Такой именно калькуляции в первичной кооперации пока еще нет. Расходы и наложения в различных кооперативах пестрят цифрами. По статистическим данным, общая сумма расходов, в среднем, на 1 крупный ЦРК составляла в квартале октябрь—декабрь 23—22,2% к обороту, за январь—март—24 г.—16,6%; апрель—июнь—13,4% и июль—сентябрь—13,5%. В остальных рабочих и городских кооперативах за те же кварталы эти расходы составляли 25,9%, 14,0%, 12,5% и 13,3%. В сельских кооперативах эти расходы еще более высоки: 40,8, 17,6, 17,8 и 17,9%. Расходы по содержанию аппарата составляют в среднем: в крупных ЦРК—4,7% к обороту, в прочих рабочих и городских—4 2/10% и в сельских—5,7%. Такую же пеструю картину представляет нагрузка на одного сотрудника. В крупных ЦРК в среднем за год 995 р., в остальных рабочих и городских—1170 руб. и в сельских 628.

Расходы высоки. Если представить себе, что среднее наложение на товары в первичных кооперативах не должно превышать 12%, что вообще считается нормальным, даже если допустить этот процент наложения в 15, то, судя по приведенным данным, кооперативы должны торговать в убыток, или держать высокие цены на свои товары. Судя по незначительной нагрузке на сотрудника, аппараты первичных кооперативов недостаточно рационализированы, хотя нагрузка сама по себе не служит единственным показателем степени этой рационализации. При том же составе сотрудников товаров может быть пропущено больше, это увеличило бы нагрузку на одного, но дело в том, что приток товаров часто нельзя увеличить за недостатком средств. Штат же сотрудников приходится иметь в определенном числе.

Есть, наконец, еще одна причина недостаточно высокой нагрузки—это недостаток на местах подготовленных работников. Подобрать соответствующий контингент квалифицированных сотрудников не всегда удается.

Таким образом, низкая, сравнительно, нагрузка на сотрудника в аппарате первичной кооперации объясняется, как недостаточно совершенным техническим построением этого аппарата и общим недостатком квалифицированных сотрудников, так и, с другой стороны, недостатком оборотных средств, увеличение которых дало бы возможность усилить приток товаров и увеличить нагрузку аппарата первичной кооперации.

Союзная сеть. Прекратившие свое существование Губсоюзы к моменту раздела их ценностей имели баланс в 7554,4 тыс. руб. Эта сумма состояла: из своих средств 43,6% (неделимый и проч. капитал) и средств занятых 56,4%. И те и другие находились: в обороте 72,7% (денежные и товарные ценности и дебиторские счета) и в неликвидных ценностях 27,3% (имущество 26,1%, промысл. предпр. 1,2%).

Положение губсоюзов к моменту раздела нельзя признать хорошим, устойчивым. Если заемные средства немногим превышали собственные (56,4% и 43,6%), то, с другой стороны, большая половина собственных средств была вложена в неликвидные ценности—недвижимое имущество.

Такое же почти положение ценностей отражается в первых балансах возникших 13 новых союзов. Баланс их равен на 1 января 1924 года 6477,4 тыс. руб. Он состоял: из своих средств в 2987,2 т. р. (46,1%) и заемных 3490,2 тыс. руб. (53,9%). Средства находились: в обороте 4751,0 т. р. (73,3%) и в неликвидных ценностях 1726,4 т. р. (пром-предприятия 1,3%, имущество 25,2% и прочие активы 0,2%).

За 9-ти месячный период работы окружные союзы сделали некоторые успехи. Баланс их на 1-е октября возрос до 10594,0 т. руб., составляя к балансу на 1 января 163,5%. Оборотные средства увеличились до 8663,8 т. р. (81,8% баланса), но увеличение это, как и в первичной кооперации, совершилось за счет увеличения чужих средств, а не собственных: чужие средства увеличились до 6827,2 т. р. (64,4% баланса вместо 53,9% на 1 января), собственные же увеличились до 3766,8 тыс. руб., снизив свое место в балансе до 35,6% (вместо 46,1% на 1 января).

Не блещет своими успехами и паевой капитал союзов (37,5 т. р.—0,58% на 1 января и 152,8 т. р.—1,4% на 1 октября), хотя следует оговориться, что рост его гармонирует с ростом паевого капитала первичной кооперации. Пaeвой капитал союзов составляется из отчислений части паевых капиталов низовой сети, а рост этого капитала, как мы знаем, достаточно медлен.

Сами по себе абсолютные цифры балансов недостаточно красноречивы и убедительны. Сумма балансов союзов ничего не говорит, но если сделать некоторые сравнения, то сумма эта получает уже определенную обрисовку и место. Общая сумма балансов 13 окружных союзов равна 10594,0 т. р., а общая сумма балансов 16 крупных ЦРК на то же число составляет 8340,1 тыс. руб. Общая сумма балансов всей рабочей кооперации равна 14469,9 т. р., т. е. значительно превышает балансы союзов. То же самое с оборотными средствами. Последние в 13 союзах на 1 октября составляют 8663,8 т. р., а в 16 крупных ЦРК на то же число они равны 7416,4 т. р. У всей же рабочей кооперации оборотные средства в полтора раза превосходят оборотные средства союзов.

Если к сказанному, добавить, что союзы призваны объединять и обслуживать первичную кооперацию и в том числе, конечно, рабочую, то приведенные цифры позволяют сделать вывод, что для такого объединения и обслуживания они чересчур слабы. В этом случае лишний раз приходится признать правильной политику областного союза, взявшего курс на хозяйственное обслуживание крупной рабочей кооперации и предоставившего окружным союзам обслуживать мелкие рабочие кооперативы и сельские потребительные общества. И если окружные союзы тесно свяжутся с остальной низовой сетью, сумеют объединить вокруг себя и в достаточной мере хозяйственно обслужить, то на ближайший период они на все 100% выполнят свою задачу.

Откуда окружные союзы получают товары? Общая сумма поступления товаров за время с 1 янв. по 1 октября 1924 г. выражается в 15425,1 т.

руб. На долю кооперативных центров из этой суммы падает 5781,0 т. руб. (37,4%), на долю госорганов 5955,3 тыс. руб. (38,7%), своих членов 2897,3 тыс. руб. (18,8%) и частных лиц 791,5 тыс. руб. (5,1%). С января по октябрь забор товаров окружными союзами у своих центров снизился на 5%, у госорганов, наоборот, увеличился на 6%. Покупки у своих членов и у частных лиц остались без изменения. Было бы поспешным сделать из приведенных цифр вывод, что у окружных союзов обнаруживается тенденция работать помимо своих центров, непосредственно с госорганами: процент снижения забора у кооперативных центров не так велик, при чем в данном случае могли играть роль случайного явления.

Общая сумма проданных союзами за то же время товаров составляет 18381,5 тыс. руб. Из них продано низовой сети 9221,5 т. р. (50,2%), кооперативным центрам 3898,2 т. р. (21,2%), госорганам 1893,0 т. р. (10,3%), частным лицам 1786,2 т. р. (9,7%) и продано через свои розничные магазины 1582,6 т. р. (8,6%).

Размер отпуска товаров низовой сети с января по октябрь возрос в абсолютной цифре с 3223,6 т. р. до 9221,5 т. р., т. е. почти втрое, но в процентном отношении он не изменился (50,6 и 50,2%). Изменение в сторону увеличения в абсолютных и относительных цифрах наблюдается в отпуске товаров госорганам (январь—март 465,8 т. р.—7,3%; июль—сентябрь 710,5 т. р.—13,0%), что указывает на увеличение заготовок для госорганов помимо областного союза, хотя здесь такие могли играть известную роль случайные явления.

Заслуживает внимания „продажа через розничные магазины“. Эта продажа составляет: в январе—марте—586,0 т. р.—9,2% и в июле—сентябре 440,9 т. р.—8,1%. По вопросу о розничной торговле союзов существует два мнения: положительное и отрицательное. Сторонники первого, стоя на принципиальной точке зрения и держась за чистоту кооперативного строительства, которое должно быть очищено от „всякой скверны“, не мыслят и практической допустимости такой торговли. Розничная торговля союзов вносит конкурирующее начало во взаимоотношения с первичной кооперацией, сбивая ее цены и отвлекает союзы от прямых их задач. Целесообразнее нагружать товарами кооператив в тех местах, где необходимо усиление кооперативной торговли в целях борьбы с частным рынком. Сторонники второго мнения, не отрицая принципов и чистоты строительства, считают практически такую торговлю союзов в некоторых местах неизбежной при современных условиях. Нагрузка кооператива полезна, если она в меру, но она вредна, если мера эта нарушена. Что делать, если при всякой нагрузке кооператив не справляется с своей задачей, очевидно, в помощь ему следует открывать магазины союза, что касается конкуренции, то родственные организации всегда смогут ее избежать.

Таковы эти два мнения. Мы не разрешим здесь этого, отнюдь не принципиального спора, ограничившись изложением этих двух точек зрения и указанием на то, что розничная торговля союзов за истекший хозяйственный год имела место и что она в некоторых союзах имеет место до настоящего времени.

Расходы союзов, как и в первичной кооперации, являются высокими. В процентах к обороту они выражаются: за квартал январь—март—8,9%, апрель—июнь—8,2%, июль—сентябрь—10,5%, при чем содержание одного только аппарата в эти кварталы составляет 3,9%, 3,1% и 3,5%. Если сравнить общие расходы с расходами их в довоенное время, то получим большую разницу: в довоенное время эти расходы в союзах часто составляли 6,5—6 и даже 5,5% к обороту. Нагрузка, наоборот, в союзах низка: с 1492 р. на сотрудника в январе она к октябрю понижается до 1476 р.

Высокие расходы и низкую нагрузку в союзах нельзя отнести только за счет несовершенств аппаратов или недостаточно удачного подбора сотрудников. Эти причины существуют, быть может, сами собой, но главная причина заключается несомненно в недостатке оборотных средств. Мы познакомились с балансами союзов и знаем, каких успехов они достигли. Недостаток оборотных средств составляет целое бедствие для кооперативных союзов и для всей кооперации вообще. Увеличение оборотных средств дало бы возможность увеличить товарооборот и за счет этого увеличения снизить расходы и повысить нагрузку.

Уралоблсоюз. Хозяйственное объединение Уралоблсоюзом кооперативной системы Урала совершается постепенно. Прделана большая организационная работа прежде, чем намеченные мероприятия получили те или иные конкретные формы.

Из приведенных выше данных о поступлении товаров в окружные союзы видно, что закупки их у кооперативных центров составляют 37,4% общей суммы поступивших товаров. В этой сумме доля Уралоблсоюза составляет 2914,6 т. р. или 18,8%. Хозяйственная связь Уралоблсоюза с окружными союзами начала особенно крепнуть в последние месяцы (первые месяцы нового хозяйственного года). Отпуск окрсоюзам за квартал июль—сентябрь из общего товарного оборота Уралоблсоюза в 3488,0 т. р. составлял 562,2 т. р. или 17,0%, в октябре из товарооборота в 2638,7 т. р. он достиг 742,3 тыс. руб. или 28,3% и в ноябре из товарооборота в 3453,1 т. р.—977,3 т. р. или также 28,3%. Таким образом, почти треть всего товарного отпуска Уралоблсоюза за последние месяцы приходится на долю окружных союзов.

Еще более тесная связь Уралоблсоюза установилась с первичной рабочей кооперацией. Отпуск этой кооперации за последний квартал прошлого года достиг 1494,2 т. р. или 48,1% всего товарного оборота. Вся же первичная кооперация области, включая сюда и низовую сеть Свердловского округа, втягивает в себя более половины всего товарного оборота Уралоблсоюза.

Отпуск рабочей кооперации за весь хозяйственный год из общего отпуска в 17021,7 т. р. составляет 6996,4 т. р. или 41,1%.

Отпуск товаров первичной кооперации Свердловского округа за 7 месяцев минувшего хозяйственного года (присоединение этих кооперативов к Уралоблсоюзу состоялось 1 марта) из общего товарного отпуска за это время в 10609,8 тыс. руб. составлял 2395,7 т. р., или 22,6%.

Общий отпуск товаров Уралоблсоюза за весь минувший хозяйственный год составляет 17021,7 т. руб., а вместе с переработками 18006,8 т. руб. Распределяется этот отпуск по контр-агентам следующим образом:

Отпущено рабочей кооперации	6996,4 т	руб. 41,1%
Окружным союзам	3941,5	„ 23,2%
Госорганам	2552,1	„ 15,1%
Прочим кооперативным организациям	2007,0	„ 11,4%
Сельской кооперации	1149,5	„ 6,9%
Частным лицам	375,2	„ 2,3%

Итого 17021,7 т. р. 100 %

За октябрь—ноябрь этого года общий отпуск составляет 5666,8 т. р.

В том числе:

Рабочей кооперации	2451,5 т	руб. 42,2%
Окружным союзам	1719,6	„ 32,1%
Госорганам	644,0	„ 11,0%
Сельской кооперации	464,8	„ 8,2%
Прочим кооперативным организациям	322,6	„ 5,5%
Частным лицам	64,3	„ 1,0%

Итого 5666,8 т. р. 100 %

Отпуск Уралоблсоюзом продуктов сельского хозяйства за год выражается в сумме 6002,9 т. р. На долю хозорганов из этой суммы падает 1974,6 т. р., или 32,8%, рабочей кооперации 2019,8 т. р.—33,6%, окружных союзов 976,2 т. р.—16,4% и прочих кооперативных организаций 1032,3 т. р.—17,2%. Характерно, что в первом квартале прошлого хозяйственного года, т. е. когда была еще Уралконтора Центросоюза, отпуск продуктов сельского хозяйства госорганам составлял 48,4%, а отпуск всей кооперации Урала 51,6%. Второй квартал дает такое изменение в этом отпуске: госорганам 31,6% и кооперации 68,4%. В третьем квартале, т. е. когда образовался уже Уралоблсоюз, это изменение еще более значительно: госорганам 20,7% и кооперации 79,3%. Наконец, в 4 квартале госорганы занимают в этом отпуске только 14,7%, а кооперация 85,3%, при чем из этого последнего количества рабочая кооперация имеет 50,2%. Положение это сохраняется до настоящего времени. В этом изменении усматривается курс к снабжению хлебом рабочего населения промышленных районов Урала через рабочие кооперативные организации. Дело хлебоснабжения ставится, таким образом, на основу самостоятельности рабочего населения.

Снабжение рабочего потребителя хлебом и вообще продуктами питания составляет одну из основных задач потребительной кооперации. Во главе этого снабжения на Урале стоит центр рабочей кооперации—Уралоблсоюз. В текущую кампанию системой потребительной кооперации был принят хлебозаготовительный план в 147420 тонн. Осуществление этого плана должно обеспечить снабжение хлебом объединенного в кооперации рабочего населения до будущего урожая. Заготовки должны производить Уралоблсоюзом путем наличной покупки у производителя через кооперативные организации сельскохозяйственных округов с переброской продуктов в промышленные районы Урала. К концу декабря месяца общая заготовка хлебопродуктов по области выразилась в 106.470 тонн, при чем к этому времени около 65 520 тонн было уже передано организованному потребителю. Это количество составляет около 20% годовой потребности в хлебе рабочих всей промышленности Урала.

Следует заметить, что хлебозаготовки, в особенности в начале кампании проходили с весьма заметными трениями: ощущался недостаток денежных средств, выдерживание лимитных цен затрудняло покупки, наконец, хлебозаготовкам осенью крайне неблагоприятствовала погода, создавшая полное бездорожье, не позволившее подвозить хлеб к ссыпным пунктам.

Поступление товаров в Уралоблсоюз характеризуется следующими данными:

Общая сумма поступивших товаров определяется в 14195,1 тыс. руб. В том числе поступило: от кооперативных организаций на 8054,9 т. р. или 56,8%, от госорганов 5812,0 т. р.—40,9% и частных лиц 328,2 т. р.—2,3%. Кроме того, получено от собственной переработки 476,7 т. р. и всего, таким образом, поступило на 14671,8 т. р.

В сумме поступивших товаров от кооперативных организаций, окружным союзам принадлежит видное место: сумма проданных ими товаров выражается в 4173,1 т. р., что составляет 29,4% к общей сумме поступивших товаров и 51,8% к сумме товаров, поступивших от кооперативных организаций. С другой стороны, госорганы доставили Облсоюзу товаров на 5812,0 т. р. или 40,9% всего поступления и Центросоюз на 2510,8 т. р. или 17,7%. Эти данные являются показательными. Окружные союзы доставили Уралоблсоюзу, главным образом, продукты сельского хозяйства, в чем усматривается путь установления связи с Облсоюзом, помимо связи по получению ими товаров, также связи по сбыту. Связь, таким образом, устанавливается обоюдная: с одной стороны по снабжению окружных союзов товарами госпромышленности и с другой—по сбыту продуктов сельского хозяйства. Значительное превышение забора товаров у госпромышленности под забором у центросоюза свидетельствует о самостоятельном выступлении областного союза на рынке и непосредственной связи его в покупках с первоисточником.

Хозяйственное положение Уралоблсоюза видно из следующих данных его баланса.

На 1 января 1924 года общая сумма баланса равнялась 5304,1 т. р. Актив составляли: оборотные средства 4780,6 т. р.—90,1% и вне оборотные средства 523,5 т. р.—9,9%. Пассив составляли: заемные средства 4240,4 т. р.—79,9% и собственные средства 1063,7 т. р.—20,1%. Оборотные средства в 4780,6 т. р. состояли из заемных 4240,4 т. р. и собственных 540,2 т. р.

На 1 октября общая сумма баланса Уралоблсоюза возросла до 9230,0 т. р., составляя к январьскому балансу 174%. Оборотные средства в этом балансе составляли 8776,5 т. р.—95,1% и внеоборотные 453,5 т. р.—4,9%. Заемные средства выражались в сумме 7877,9 т. р.—85,4% и собственные в 1352,1 т. р.—14,6%. В оборотных средствах заемные составляли 7877,9 т. р. и собственные 898,6 т. р.

Общие расходы Уралоблсоюза за год, в среднем, составляют 4,7% к обороту. Наименьший расход в 2,74% приходится на февраль, наибольший в 6,61%—на сентябрь.

Средняя за год нагрузка на одного сотрудника выражается в 5494 р. Наименьшая нагрузка в 2564 р. приходится на август, наибольшая в 7339 р.—на апрель. В ноябре нагрузка достигла 8281 р. на сотрудника.

Торговый оборот (по продаже) всей системы потребительской кооперации за 1923—1924 хозяйственный год выразился в сумме 114424,7 т. р. Распределяется этот оборот по отдельным группам кооперативных организаций следующим образом:

Союзные объединения 41760,2 т. р.— 36,5%

Первичная кооперация:

16 кр. ЦРК 19470,8 т. р.

Остальн. раб. и гор 21498,7 „

Сельские п. о. 25208,5 „

Транспортн. кооперац. 4416,1 „

Воен. потреб. общ. 830,3 „

71423,4 т. р.— 62,4%

Контора Сибкрайсоюза 1241,1 т. р.— 1,1%

114424,7 т. рублей.

Суммы оборота представляются достаточно солидными как сами по себе, так и в общем торговом обороте области. Данные, помещенные в „Обзоре хозяйства Урала“ за прошлый год, следующим образом распределяют места между государственной, кооперативной и частной торговлей. Общий оптовый, торговый оборот за квартал октябрь—декабрь 23 года равен 66 миллионам рублей. Первое место в этом обороте принадлежало государственной торговле (55,3%), второе кооперации (28%) и третье—частной торговле (16,7%). В следующем квартале январь—март 24 года, отличающемся значительным увеличением общего оборота, положение несколько изменилось в пользу потребительской кооперации. Места распределились в том же порядке, но государственная оптовая торговля уступила 4% своего оборота кооперативной торговле и 1,3% — частной: за государственной торговлей осталось первое место в 50%, за кооперативной—второе в 32% и за частной—третье 18%. Такое, примерное, положение, с некоторым сокращением оборота частной торговли, сохранялось до конца хозяйственного года.

В розничной торговле положение не столь благоприятное для потребительской кооперации. По данным официальной статистики за 23 г. в розничной торговле частная торговля занимала место в 42—96,7%, в округах, кроме Свердловска, она составляла 58,1—62,6% всего розничного оборота. Позднейших сведений мы не имеем, но наблюдения показывают, что к концу минувшего хозяйственного года положение значительно изменилось в пользу кооперации. Местами частная торговля вытеснила совершенно или представляет собою ничтожную величину. Это в особенности наблюдается в рабочих районах и заводских центрах Урала, в местах значительного развития крупных ЦРК. Положение менее благоприятное для кооперации чисто в сельских земледельческих местностях, где развитие торговой деятельности потребительных обществ, вследствие ряда психологических и финансово-экономических причин, происходит довольно медленно.

Пособиями для составления настоящего очерка служили: материалы официального характера сведения и сводки статистического отдела Уралобласти, такие же сведения некоторых окружных союзов. Вюллетень облннторга за 1924 г.

Сел.-хозяйственная и кустарно-промысловая кооперация Урала.

Роль и значение кооперации в сельском хозяйстве и кустарной промышленности Урала.

Проекты правительственного содействия сел.-хоз. кооперации в 1925 г.

Сельское хозяйство Урала возрождается, посевная площадь Уралобласти составляет уже к 1925 г. более 70 % довоенной площади. Восстанавливается скотоводство, расширяются посевы ценных культур, но доходность от всего крестьянского хозяйства, в частности, урожайность крестьянской десятины (40—45 п.), продуктивность скота остаются крайне низкими и сглаживают впечатление от общей картины здорового возрождения народного хозяйства Уралобласти. Однако, большое и первостепенное значение сельского хозяйства на Урале, его роль, как фактора возрождения всей крупной Уральской промышленности, не могут мириться с низкой доходностью крестьянского хозяйства и настоятельно требуется поднятие урожайности крестьянской десятины, самое серьезное внимание ко всем нуждам уральской деревни. Бедные почвы Урала, плохо обрабатываемые и выпаханные, дошли до такой степени истощения, когда необходимо применить искусственное удобрение (суперфосфат), широко использовать сел.-хоз. машины и улучшенные сел.-хоз. орудия, произвести мелиоративные работы и сооружения на большой площади «бросовых» земель*), улучшить продуктивный скот, расширить и углубить сел.-хоз. знания населения, особенно его молодого поколения. Наконец, перед Уралом, с его запасом белого угля (силы воды), стоит план широкой электрификации всего его хозяйства, в частности сел.-хоз. кустарной промышленности, пока, после войны, слабо развитой.

Все эти задачи возрождения крестьянского хозяйства на Урале могут быть выполнены только через сел.-хоз. кооперацию, через ее широкую, правильно построенную сеть организованных масс крестьянских хозяйств, через самодеятельное и хозяйственно-инициативное передовое крестьянство. В минувшем 1924 г. XIII Съезд РКП (б.) вновь обратил особое внимание и придал особое значение сел.-хоз. кооперации для деревни. Новый декрет о сел.-хоз. кооперации 1924 г. облегчает организацию сел.-хоз. кооперативов и допускает открытие сельских кооперативов даже в самой небольшой деревушке инициативной группой в 5 чел. Кредит на все производственные нужды деревни направляется с 1925 г. почти исключительно через сел.-хоз. кооперативы с кредитными функциями и сел.-хоз. кооперации предоставляется так же и торговая деятельность (частичная замена торговли потребительной кооперации, еще крайне мало распространенной среди сельского населения). Но перед сел.-хоз. кооперацией стоят, конечно, прежде всего не торговые, а производственные задачи, и производственная программа и снабжение деревни средствами производства (машинами), а не торговля предметами потребления, должна привлечь внимание де-

*) Пашня в целом по Уралу не достигает и $\frac{1}{5}$ часть его территории (1655 тыс. кв. километров). Почти 70% этой территории и составляют леса 71779 тыс. гек. неудобн. и не учтенной земли.

ревенских кооператоров в 1925 г. Увлечение торговой деятельностью придает сел.-хоз. кооперации нездоровый уклон лишь в первый момент накопления капитала. От торговли чисто потребительными товарами сельскосоюз в центре уже совершенно отказался.

По отношению к Уральской с.-х. кооперации отметим, что деревенское совещание при Областном Комитете РКП вынесло следующее постановление, принятое на пленуме Обкома в январе т. г.: «не ослабляя внимания к задачам строительства потребительной кооперации, на ближайшее время сосредоточиться на работе по развитию сел.-хоз. производственной кооперации». Оба вида кооперации должны установить более тесную смычку с беднотой, но деревенская беднота становится твердо на ноги главным образом через производственную сел.-хоз. кооперацию, так как она дает орудия, машины, семена и кредит на постановку сельского хозяйства.

Исключительно важное значение приобретает на Урале кустарно-промысловая кооперация; в настоящее время объединенная по Уралобласти в союзах с универсальной сел.-хоз. кооперацией. Кустарные промыслы имели в большинстве округов Уралобласти до войны значительное распространение и широкий рынок. Развитию их способствовали климатические, бытовые и естественно-природные условия. Суровый климат, подзолистые песчано-глинистые почвы севера, короткий вегетационный период для культуры сел.-хоз. растений и наличие большого контингента безземельного или малоземельного горнозаводского населения, не имевшего приложения всех своих рук на заводах, вследствие промышленного кризиса, нередко посещавшего старый полукрепостной Урал,—в то же время при богатстве Урала сырыми материалами для кустарного производства (лесом, металлами, камнями),—все эти факторы в общей сложности создали на Урале в период 1895—1915 г., по самым скромным подсчетам,—100-тысячную армию населения (в этом числе 30 тыс. в одном Южном Урале), занятого кустарными промыслами. Немало способствовала материальному и профессионально-производственному укреплению Уральского кустаря широкая сеть мероприятий быв. Пермского Губернского Земства, под общим названием «содействия кустарной промышленности». «Содействие» это на первых порах,—в конце 90-х гг. прошлого века,—окрашено было даже некоторой идеологией утопического народничества. Трудовой кустарь являлся опорой для народнического «социализма» для борьбы с отрицательными сторонами эксплуатации крупного частного капиталистического производства.

В настоящее время содействие кустарной промышленности—широкое кооперирование кустаря, конечно, не может быть противопоставлено развитию крупной национализированной промышленности и должно находиться в полной взаимосогласованности со всеми мероприятиями Советской власти по развитию народного хозяйства во всей его стройной системе—без конкуренции той или другой его отрасли между собой. Но и в настоящее время кустарные промыслы в общей сел.-хоз. хозяйственной экономике Урала имеют свое старое значение—это борьба с безработицей в деревне, с малой доходностью крестьянской семьи при чисто земледельческом однообразном зерновом хозяйстве. В настоящее время по 51 губернии РСФСР, по данным Нар. Ком. Труда, числится в губ. городах около 40 тыс. безработных из сельских местностей, что составляет около 18% общего количества безработных СССР. Промышленность города не может занять эту армию безработных деревни. В то же время, по бюджетным данным 1922—1923 г. по 14 губерниям, бюджет крестьянского хозяйства не велик—со средней валовой доходностью 753 руб., что дает среднего дохода на душу 35 руб. 40 коп. В частности, на Урале валовой доход от занятия сельским хозяйством выражался в довоенное время всего лишь в 200—300 руб.,*) при чистой доходности

*) Валовая средняя доходность современного крестьянского хозяйства на Урале, по данным Уралстатбюро, исчисляется для разных округов 123—135 руб.

141—176 руб., а годовой заработок кустаря-крестьянина Вятско-Пермского Предуралья был в среднем 142 руб., достигая в Зауралье 600 руб. у кустаря-гранильщика. Из годового запаса рабочего времени одного крестьянского хозяйства в Предуралье в 1081 день на сельское хозяйство уделяется всего 34%, а в Зауралье из 900 дней крестьянская семья уделяет на сельское хозяйство только 33%.

Очевидно, в связи с переходом деревни к новой денежной налоговой политике, заработок населения в кустарной промышленности у себя же в деревне приобретает крайне жизненное значение. И внимание центра и РКП(б.) к развитию кустарных промыслов за минувший год уже отмечено в печати. XIII съезд РКП, придавая вопросу кооперативного строительства существенно важное значение в укреплении мощи СССР, отметил, что и на кустарно-промысловую кооперацию падают задачи деятельного содействия промышленному росту страны. Речь Предсовнаркома тов. Рыкова на очередном собрании уполномоченных Всероссийского Союза Промысловой Кооперации, бывшем в июне 1924 г., предопределяет пути дальнейшего строительства промысловой кооперации и ее значение, как фактора, имеющего важное государственное значение*).

Как отмечает официальный орган Наркомзема «Сельско-Хозяйственная Жизнь», на недавно состоявшемся заседании Президиума Земплана, по заслушивании доклада представителя НКЗ по вопросу о развитии кустарных промыслов, как средства борьбы с безработицей, принят проект постановления СТО о развитии кустарных промыслов в деревне и создании благоприятных условий для работ промысловой кооперации. Одновременно управлению сельского хозяйства и отделу Экономики и Статистики предложено Земпланом разработать вопрос о кустарных промыслах в соответствии с экономической политикой, выявленной в перспективном плане Наркомзема**).

По последним газетным известиям, Наркомфин СССР разработал законопроект, по которому предполагается освободить от подоходного промыслового налога всех проживающих в сельских местностях кустарей и ремесленников, если промысла и ремесла являются лишь подсобным к основному их занятию сельскому хозяйству, заработком и если работа ведется без наемного труда, а силами крестьянской семьи в свободное от занятия сельским хозяйством время.

Таким образом 1925 г. явится новым годом укрепления и расширения сельско-хозяйственной кооперации в целом и организационно и производственно соединенной с ней кустарно-промысловой кооперации в частности. Уральская сел.-хоз. и кустарно-промысловая кооперация, конечно, не останутся в стороне от этой общей тенденции в кооперативном развитии СССР.

Организационное и союзное строительство сел.-хозяйственной кооперации в 1924 г.

В августе 1924 г. исполнилось 3 года союзного строительства сельско-хозяйственной кооперации. 3 года назад слабые, только что возродившиеся

*) В этой речи т. Рыкова обращается особое внимание на то обстоятельство, что кустарной промышленности предстоит длительное существование. В силу указанного обстоятельства с особой необходимостью выясняется необходимость промысловой кооперации, как посредника между кустарем (производителем) и потребителем его продуктов—крестьянским хозяйством. Без нее таковым посредником выступает частный капитал, эксплуатирующий и кустаря (производителя) и крестьянина (потребителя). И если до сих пор кустарно-промысловой кооперации не уделяли должного внимания со стороны государственных органов, то теперь, по словам т. Рыкова, развитию промысловой кооперации будет оказано действительно необходимое ей содействие.

**) Докладчик Наркомзема выдвинул среди благоприятных условий для развития промысловой кооперации необходимость для нее освобождения от взносов залогов на торгах и поставках, приравнение промысловой кооперации в отношении отпуска леса к государственной деревообрабатывающей промышленности Всеколесу и др. При этом, с своей стороны, докладчик НКЗ полагает, что только пропорционально росту кустарной промышленности, ее удельному весу в крестьянском хозяйстве, будет сокращаться отлив рабочей силы из деревни в города („Сел.-Хоз. Ж.“ № 4—25 г.).

после гражданской войны разрозненные сельско-хозяйственные организации объединились вокруг своих губернских союзов и Всероссийского Центрального Союза сельских кооперативов. К началу 1924 г. из общего количества первичных сельско-хозяйственных кооперативов (свыше 30 тыс. по РСФСР—без Украины и Кавказа) Союзами их было объединено около 70% общего числа; остальные 30% остаются пока еще вне воздействия Союзов. Значительный процент таких «диких», необъединенных в союзной сети, кооперативов имеется и в Уралобласти.

На Урале, в связи с районированием Области на 15 административных округов, строительство сел.-хоз. кооперации,—как и строительство Уральской Потребкооперации,—за 1923—24 г. переживало и до некоторой степени переживает организационный и финансовый кризис. (Только что с 17 фев. ликвидирован Свердловский Окрселькуст на почве финансового кризиса). Губернские союзы распались на окружные (по числу округов). При этом в общем стремлении к уменьшению накладных расходов—существовавшие в 23 г. обособленно два самостоятельных союза кустарно-промысловой и кредитной кооперации—Кунгурский и Пермский—в конце отчетного—24 года слились со своими окружными (Кунгурским и Пермским) союзами сельско-хозяйственной кооперации—в «Селькустсоюзы», сокративши свои штаты и торговые операции и решительно перейдя на производственную программу.

При этом необходимо отметить, что окружное административное деление области не везде совпадает с экономически целесообразным кооперативным районированием и в части округов разошлось с интересами кооперированного населения.

Так, В.-Камский Селькустсоюз оказался весьма слабым, как по числу членов своих первичных производственных кооперативов, так и по организационному руководству в работе. Пермский Кустсоюз принужден был исключить из своих рядов ряд первичных кооперативов Осинского района (Сарапульского округа), несмотря на категорическое заявление представителей последних на 3-м Съезде уполномоченных «Перм. Союза», что они не имеют «ни малейшего экономического тяготения к Сарапулу», отдаленному от них двойным расстоянием. На съезде было выяснено, что Осинские кооперативы в своей производственной и заготовительно-сбытовой работе издавна связаны исключительно с г. Пермью (3-е Очеред. Собр. Уполн. Перм. куст.-кред. союза. Пермь 1924 г.).

Областное Объединение Уральской сел.-хоз. кооперации.

Общего Областного Центра потребительной и сельско-хозяйственной кооперации в Уралобласти пока нет, что затрудняет ведение торговых операций, предоставленных декретом 24 г. также и с.-х. кооперации. Потребительная кооперация имеет свой старый областной центр—бывшую «Урал-контору» Центросоюза—«Уралоблсоюз», который издает свой еженедельный журнал «Уральский Кооператор» освещающий работу Потребобществ Уралобласти. В Уралоблсоюз входят также кооперативы интегрального типа.

У сельско-хоз. и кустарно-промысловой кооперации Урала такого областного Союза с торгово-заготовительными операциями нет, нет и своего областного кооперативного журнала. В августе 1924 г. организовано лишь Уральское Областное Бюро сел.-хоз. кооперации—«Уралсельхозбюро». Бюро никаких самостоятельных заготовок, как продуктов сельского хозяйства, так и потребительных товаров, не ведет, а только наблюдает за ходом заготовок окружных союзов и вообще регулирует вопросы организационно-хозяйственного порядка и идейно руководит системой сельско-хозяйственной кооперации Уралобласти.

За истекший период времени (с 1 августа 24 г.) работа «Уралсельхозбюро» была направлена на изучение финансовой мощи с.-х. кооперации и производится статистическое обследование союзов с.-х. кооперации, внедрение в систему здорового кредита. В задачи Уралсельхозбюро также входит разграничение функций между сельско-хозяйственной и потребительной кооперацией, установление организационной связи и идейного руководства над работой организационно-инструкторскими отделами союзов в округах.

Подлежит исследованию вопрос о создании низового кредитного аппарата, наиболее целесообразно удовлетворяющего производственные нужды деревни. Сельское хозяйство Урала находится сейчас в процессе наивысшего восстановительного напряжения и требует в первую очередь—*кредита*. Все средства для кредита сельскому хозяйству Урала должны быть концентрированы в одном органе—«Уралсельхозбанке» и правильно распределяться, глав. образом, по кооперативам сельско-хозяйственного типа, с кредитными функциями, с полной нагрузкой их средствами и работой по сбыту продуктов сельского хозяйства. Уралсельхозбанком уже определена на ближайшие годы (25—29 г.г.) твердая сеть сельско-хозяйственных кооперативов с кредитными функциями, с определенно очерченным районом деятельности и охватом известного количества членов—крестьянских дворов.

Для учета работы сельско-хозяйственной кооперации требуется достаточно сильная инструкторская и организационная помощь и правильно поставленное счетоводство.

В настоящее время, в большинстве, сельско-хозяйственные кооперативы слабы организационно, некредитоспособны и не могут оказать должного прогрессивного влияния на сельское хозяйство.

Уральский «Маслоцентр» и «Масло-Экспорт».

Первая и основная задача с.-х. кооперации в 25 году—разграничение работы внутри сельско-хоз. кооперации во всероссийском масштабе. Для этого уже созданы «Льноцентр», «Маслоцентр», Союз «Картофель».

В союзном строительстве кооперации Урала эта задача диктует жизненно-необходимую новую систему обособленного объединения—молочно-масляной кооперации, с выделением ее из потребительной и универсальной (общей) с.-х. кооперации, т. к. необходимо связать уральские маслодельные артели с их Всероссийским союзом молочной кооперации.

Роль частного капитала в развитии молочной промышленности (после национализации масло-заводов) ничтожна (7—8% товарного масла) и развитие молочной кооперации зависит всецело от поддержки ее правительственным кредитом. Между тем хотя на Урале в современных административных границах числится около 1200 маслодельных заводов, но они рассеяны между артелями, кредитными сел.-хоз. кооперативами, коммунами, потребобществами, союзами и частными организациями. При таком положении не представляется возможным руководить работой по восстановлению кооперативного маслоделия Урала. В результате Уральское маслодельное и сыроваренное производство качественно пало, и крестьянин теряет значительную долю своего дохода. Многие из маслодельных заводов стоят, другие, хотя и работают, но плохо оборудованы, требуют ремонта.

В Сибири уже закончена организация молочной кооперации сверху до низу (помимо Краевого союза имеется 10-ть крупно-районных союзов). Очередь за Уралом. По сообщению «Молочного Хозяйства» (журнала Всероссийского «Маслоцентра»), на Урале создается 4 районных союза молочной кооперации (Курганский, Ишимский, Ялуторовский, Челябинский), которые будут иметь 811 маслодельных и сыроваренных заводов, с охватом 17752 крестьянских хозяйств и 380466 коров.

С своей стороны, вопрос о молочно-масляной кооперации на Урале подробно исследовал Областной Комитет РКП и нашел, что у маслодельных и сыроваренных артелей имеется много своих специальных запросов, они нуждаются в специальном кредите, поэтому Обком постановил молочно-масляные кооперативы объединить в особую молочно-масляную кооперацию. Вся организационная работа по объединению этих кооперативов должна кончиться к первому марта.

Уралсельхозбанк отпустит средства молочно-масляным кооперативам. Кооперативной комиссии Обкома поручено связаться со всеми организациями, занятыми покупкой масла, и установить между ними и масло-молочными кооперативами деловые сношения.

Кроме кооперативного центра, развитию кооперативного маслоделия на Урале, специально для заграничного экспорта, с января 1925 г. содействует открытая в Свердловске Главная Уральская контора государственной организации «Масло-Экспорт».

Уральская контора «Масло-Экспорт» открывает свои пункты в местностях, особенно благоприятных для развития скотоводства и молочного хозяйства. Пункты отпускают первичным сельско-хозяйственным кооперативам денежный кредит и снабжают их высокосортной «бахмутской» солью (для посолки «экспортного» масла), боченочной клепкой, пергаментом, сепараторами, маслобойками и проч.

Такие пункты «Масло-Экспорт» уже открыты: в Ялutorовске, Шадринске, на станции Омутинской, в Челябинске, в Троицке, на станции Петухово и на станции Мишкино. Скоро будут открыты пункты: в Тюмени, в Ирбите, в Туринске, в Кунгуре, в Алапаевске.

Для кредита на восстановление уральского кооперативного маслоделия Уральской конторой испрошен 1.352.750 р. План заготовок экспортного масла на Урале составлен на 1925 г. около 3 тыс. тонн.

Состояние и динамика сел.-хоз. кооперации Урала.

Состояние и динамика сел.-хоз. кооперации на Урале за отчетный 1923—24 г. представляется, по данным «Уралсельхозбюро» и по анкетам «Уральского Торг.-Пром. Справочника», в следующем виде.

В системе «Уралсельхозбюро» в 1924 г. находилось 15 окружных «Селькред.» «Сельпром.» и «Селькуст.» союзов и один районный союз (Верхне-Уральский). Свердловский «Окрселькустсоюз» с 17 февраля 1925 г. ликвидирован, след.: в 1925 г. числится 14 окружных союзов. На 1-е января 1924 г. все 15 союзов объединяли 1543 первичных кооперативов (в том числе сел.-хоз. артели и коммуны). В них числилось физических членов (лиц)—116.377 чел. (как представителей крестьянских хозяйств—дворов). Среднее число членов на 1 кооператив равнялось 75 чел. Процент втянутых сел.-хоз. кооперацией в свою систему крестьянских дворов (хозяйств) с полевым посевом в отношении к общему числу хозяйств Уралобласти—был равен 9,96%. В 1924 г. мы видим значительный рост, как числа кооперативов, так и числа их членов, и соответственно процентный рост кооперирования крестьянских дворов. На 1 июля 1924 г. на территории Уралобласти числилось уже 2012 кооперативов (юридических лиц), с числом физич. членов 185.785. Таким образом, за полгода прирост в системе сел.-хоз. кооперации выразился в 469 кооперативов, с количеством 69.408 членов, т. е. около 70 тыс. крестьянских хозяйств были вновь вовлечены в сеть сел.-хоз. кооперации, и общий областной процент кооперированных крестьянских дворов,—по отношению к их общему числу (1.168.518),—поднялся с 9,96% до 15,9%. В среднем на 1 кооператив во второй половине отчетного года приходилось 92 члена, и один кооператив (в среднем) обслуживал 517 хозяйств Области, имеющих полевые посевы,

Наибольшее количество членов на 1 кооператив падает на кредитные и сел.-хоз. кустарно-промышленные т-ва и артели с кредитными функциями: на 1 января 1924 г. в среднем в 1 кредитном кооперативе состояло 111 член., а на 1 июля 1924 г. 144 члена. Сведения по некоторым округам, ответившим на нашу анкету, на 1 октября 1924 г. и на 1 января 1925 г. *) свидетельствуют о дальнейшем росте числа сел.-хоз. кооперативов и особенно числа их членов, даже при исключении из общеобластного числа малодетельных кооперативов из сети союзных строителей. Такое исключение нежизнанных кооперативов окружными союзами наблюдалось на собраниях уполномоченных окружн. союзов в 1923—24 г.г. В общем по Уралобласти в настоящее время насчитывается объединенных в окружные союзы около 2115 сел.-хоз. кооперативов с круглым числом членов 186 тыс. Более точные сведения по некоторым отдельным округам области приводятся нами ниже. Процент кооперирования крестьянских дворов по отдельным округам и районам округов значительно колеблется.

По данным на 1 июля 1924 г. процент кооперированных крестьянских хозяйств (дворов) и число дворов, обслуживаемых в среднем по округам одним кооперативом, видны из следующей таблицы:

Наименование округов	% кооперирован. крестьянских хозяйств	1 кооператив на число дворов	Наименование округов	% кооперирован. крестьянских хозяйств	1 кооператив на число дворов
1. Нижне-Тагильский	5,87	1645	9. Ирбитско-Туринский	15,81	466
2. Прикамский (Сарапульский)	6,31	92	10. Челябинский	16,39	712
3. В-Камский	9,12	609	11. Шадринский	17,10	459
4. Свердловский	9,57	964	12. Троицкий (вместе с районным В.-Уральским)	22,78	579
5. Пермский (на 1 окт. 1924 г.)	10	715	13. Тюменский	24,31	508
6. Кунгурский	10,46	568	14. Курганский	33,59	471
7. Тобольский	12,63	449	15. Ишимский	34,11	388
8. Златоустовский	12,71	573			

Таким образом наибольший % кооперированных крестьянских дворов мы находим в западно-сибирских округах, присоединенных при районировании Урала к Уралобласти. Это округа с развитым маслодельно-сыроваренным производством. До войны они были захвачены широкою сетью сибирской кооперации.

По отдельным видам сел.-хоз. кооперативы (на 1 июля 1924 г.) подразделяются на следующие группы:

Виды кооперативов	О б щ е е		Среднее число членов на 1 кооператив	% видовых кооперативов к общему числу по области
	Число кооперативов	Число членов в них		
Сел.-хоз. т-ва универс. типа с кред. функциями	931	133654	144	46,35
Сел.-хоз. товарищества	317	23669	81	15,60
Машинные	57	2728	48	2,85
Т-ва по электрофикации сел.-хоз.	4	312	78	0,26
Сел.-хоз. коммуны	142	4430	31	7,10

*) Сельскохозяйственные — В.-Камский, Ишимский, Шадринский совсем не ответили на анкету „Уральского Торгово-Пром. Справочника“, часть других союзов не прислали полных сведений о числе своих членов — первичных кооперативов и их численном составе, поэтому общеобластной обзор ограничивается сведениями на 1 июля 1924 г., а в обзорах деятельности окружных союзов указаны имеющиеся данные в нашей анкете и в изданных уже отчетных данных Челябинского и Пермского союзов.

Виды кооперативов	О б щ е е		Среднее число чле- нов на 1 кооператив	% видовых кооперативов к общему числу по области
	Число коопера- тивов	Число членов в них		
Сел.-хоз. куст.-пром. артели	185	4481	24	9,13
Сел.-хоз. артели (типа колхозов)	171	4142	24	8,55
Куст.-пром. производственные артели	63	1303	21	3,15
Артели по сыроварению	10	447	45	0,20
„ по маслоделению	115	10027	78	5,75
Мельничные (мукомольные) артели	7	259	37	0,46
Птицеводные и яично-заготов. артели и о-ва.	*) 1	6	6	0,07
Пчеловодные артели	4	86	22	0,28
Молочно-контр. товарищества и союзы	5	258	52	0,25
Всего по Области на 1-е июля 1924 г.	2012	185802	92	100%

Как видно из этих данных, всего больше среди Уральских селско-хозяйственных кооперативов кредитных товариществ и селско-хозяйственных универсальных товариществ с кредитными функциями, кредитирующих крестьянские хозяйства на их производственные нужды. Вне сомнения, и в будущем сел.-хоз. товарищества с кредитными функциями будут развиваться наиболее интенсивно, так как более устойчивы материально, и разработка их сети по производственным районам области входит в задачу центральных и областных кредитных учреждений (Уралсельхозбанка).

Смешанное селско-хозяйственное кредитное товарищество универсального типа совмещает в себе всю кооперативную работу, необходимую для поднятия сельского хозяйства своих членов, объединяет немногочисленные культурные силы деревни за одним общим делом, и поэтому пока является наиболее лучшим видом сел.-хоз. кооператива для Уральской деревни. Организация же узко специальных, производственных сел.-хоз. кооперативов, чисто бытовых, машинных входит в задачу 1925 г., но выполнение ее тогда «возможно» и только в тех пунктах и районах, где деятельность универсальной и кредитной сел.-хоз. кооперации настолько разовьется и окрепнет, что каждая отрасль сельского хозяйства и крестьянского труда будет требовать специальной организации, а число культурных кооперативных работников Уральской деревни значительно возрастет.

Мало по Уралу товариществ по электрификации. По 15 округам Урал-области из 2 тыс. с лишним первичных кооперативов сел.-хоз. кооперации имеется в настоящее время в 1925 г. только 5 товариществ по электрификации. Очевидно, еще слаба работа в этой области, а надо ее выдвинуть, выполнить заветы «Ильича».

Селско-хозяйств. земледельческих артелей (колхозов) и сел.-хоз. коммун на Урале по области в 1924 г. числится 493:261 коммуна и 232 сел.-хоз. землед. артели, но как видно из таблицы, далеко не все коммуны и колхозы состоят в сети союзного объединения Уральской сел.-хоз. кооперации.

Рост средств (баланса) селско-хозяйственной кооперации.

Сводный баланс 15 окружных союзов на 1-е октября 1923 г. равнялся 4.627.452 руб. золотом, на 1-е сентября 1924 г. Областной баланс равен 12.421.475 руб. зол., баланс возрос почти в 3 раза. Наибольший баланс имеет Тюменский союз—2.443.291 руб. 45 коп. зол. Наименьший баланс у Н.-Тагильского союза—50.120 руб. зол.

*) Пермское птицеводное общество представлено в союзе лишь яично-заготовительной артелью „Курочка“ из 6 членов, а общество насчитывает около 30 членов.

Если рассматривать балансы окружных союзов по их составным статьям, то необходимо признать первым в области по качеству (именно по устойчивости и правильности распределенных средств по балансу) баланс Ишимского Окresельского союза, равный 1.506.922 руб. Ишимский Окresельский выделяется из всей системы селеско-хозяйственной кооперации области. Ишимский союз в 1923 г. проделал опыт беспримерной в Республике работы. Союз—в целях оказания действительной помощи кооперированному крестьянскому населению и завоевания доверия у крестьян к селеско-хозяйственной кооперации—взял на себя уплату единого селеско-хозяйственного налога. Работа эта была проделана очень удачно и крестьяне с большим подьемом возвратили своему союзу внесенный союзом за них единый сел.-хоз. налог, причем расплата шла крупным рогатым скотом и овцами. Союз получил всего 1500 рогатого скота и 200 овец, из этого количества весь молочный скот был тщательно отобран и немедленно долгосрочной ссудой возвращен обратно в крестьянские хозяйства. Удачный опыт привел союз к мысли взять на себя и уплату семенной ссуды. Этой операцией союз окончательно завоевал мужика. Нет сомнения—опыт Ишимского союза надо учесть многим другим хозяйственным кооперативам.

По отдельным округам балансы союза возросли за 1924 г. в 4 и больше раз, сравнительно со слабо развивавшимися балансами 1923 г.

Переломный момент нарастания кооперативных средств в Уралобласти совпал в 1924 г. с момента перехода государства на твердую денежную валюту вместе с началом энергичного продвижения в деревню банковых и товарных кредитов.

Балансы низовой кооперации. Кооперативов, кредитных и сел.-хоз. товариществ с кредитными функциями, с суммой баланса свыше 2500 руб. и числом членов свыше 20 на 1 июля 24 г. числится по области 657. Общий баланс их 6.790.432 руб. Но паевой капитал равен лишь 240.370 руб.

Банковский кредит уральской кооперации

Задолженность всей системы союзов селеско-хозяйственной кооперации Урала банкам (Госбанку, Уралсельхозбанку, Промбанку и Всекобанку) равна к концу 1924 г.—3.643.348 руб., что составляет почти 25% в отношении всех средств баланса. На первый взгляд этот процент казалось бы должен был оказать существенную помощь низовой системе с.-х. кооперации, но на деле оказывается, что на 75% он не достигает желательных результатов производительного кредита—по той причине, что он является краткосрочным кредитом, мало приемлемым для деревни при современном ее безденежьи. У некоторых окружных союзов банковский долг превышает 400 тыс. руб., и это уже тяжелое бремя для сел.-хоз. кооперации.

Повидимому, неустойчивостью баланса на банковом кредите нужно объяснить причину ликвидации Свердловского окружного селькустесоюза.

Однако, несмотря на большие денежные затруднения, с.-хоз. кооперация оказывает крестьянскому хозяйству Урала значительную помощь и снижает свои расходы: селеские кооперативы, имевшие в конце 23 года в среднем 36 проц. расхода, в июле 24 года имели его вдвое меньше.

В 1925 г. понижается и процент банкового кредита, особенно высокий для членов низовой селеской кооперации.

В прошлом 1923—24 операционном году Уралсельхозбанк выдавал ссуды населению долгосрочные из 6% и краткосрочные из 12 процентов. Так как эти ссуды выдавались не прямо крестьянину, а проходили через кооператив, который раздавал их от себя, то он накладывал еще дополнительно на долгосрочные ссуды от 3 до 6 процентов и краткосрочные от 6 процентов. Таким образом, кредит крестьянину приходился уже по долгосрочным ссудам из 9—12 процентов и по краткосрочным ссудам из 18 процентов.

В виду этого съезд пайщиков Уралсельхозбанка постановил на 1925 г. удешевить кредит, предоставляемый банком крестьянству.

Съездом установлены следующие проценты по ссудам, которые сельхозбанк будет взимать в 1925 году: по долгосрочным ссудам свыше 1 года 6 процентов, по краткосрочным до 12 месяцев 9 процентов, на 3 процента меньше прошлого года. По ссудам на лошадей будет взиматься не свыше 8 процентов. Кооперативам предоставляется право в свою пользу взимать не свыше 3 процентов.

Таким образом, ссуда на лошадь будет приходиться крестьянину, члену кредитного т-ва, из 11 процентов. Получив, например, 60 руб. в ссуду на лошадь, крестьянин должен через год возратить в кооператив эти 60 руб. и 6 р. 60 к. процентов, всего 66 р. 60 к.

Заготовки с.-х. кооперации.

Все заготовки Уральской с.-х. кооперации ведутся окружными союзами изолированно, так как никаких самостоятельных заготовок, как продуктов сельского хозяйства, так и товаров, областной центр Уральской с.-х. кооперации—«Уралсельхозбюро»—не ведет, а лишь регулирует и наблюдает за ходом этих заготовок. Во 2-й половине операционного года все внимание Уралсельхозбюро сосредоточено на хлебозаготовках. К началу марта 1925 г. всей системой сельско-хоз. кооперации Уралобласти заготовлено около 100 тыс. тонн (6 милл. 700 тыс. пуд.) разных зернопродуктов, что близко к полному выполнению задания Уралплана для Уральской кооперации. Из этого количества заготовлено для Всероссийского сельско-хозяйственного союза 36 тыс. тонн (2 миллиона 200 тыс. пуд.).

Параллельно с хлебозаготовками вся система сел.-хоз. кооперации перешла на другие виды заготовок—сырьевые, пушные заготовки. Заготовлено мяса 819,6 тонн (50 тыс. пуд.). Пушнины заготавливается на сумму 264 тыс. рублей и дичи до 3,2 тыс. тонн (200 тыс. пуд.). В районах индивидуальной промышленности—маслоделия—округах: Ишимском, Курганском, Тюменском, Челябинском производится значительная заготовка масла, которая в этом году только по системе кооперативного сбыта должна достигнуть 7065 тонн (431 тыс. пуд.). К сентябрю 1924 г. было продано масла: в Ишимском округе 2049 тонн (125 тыс. пуд.), в Курганском 1426 тонн (87 т. пуд.), в Тюменском 885 тонн (54 тыс. пуд.), в Челябинском 491,8 тонн (30 тыс. пуд.), в Шадринском 147,5 тонн (9 тыс. пуд.), в Троицком 131 тонна (8 тыс. пуд.).

В 1923—24 г. уральская выработка масла была около 6,54 тыс. тонн. На 1924—1925 г. рассчитывается выработка 10 тыс. тонн (610 т. п.) масла.

По предположениям Облземуправления, в 1926 г. коров на Урале будет столько, сколько их было перед войной, когда вырабатывалось (в 1913 г.) около 21,3 тыс. тонн (около миллион пуд.) масла. (См. на стр. 169. Маслоделие).

Всесоюзный сельскосоюз отмечает успешность хлебозаготовок уральской кооперации, так как на юго-востоке хлебозаготовки еще в октябре—ноябре 24 г. утратили свою интенсивность и частный капитал на Урале не имел того сколько-нибудь значительного влияния на хлебозаготовки, какое он оказал в других областях и губерниях Республики.

Окружные союзы с.-х. кооперации за 1924 г. и основные задачи их деятельности в 1925 г.

Ирбитско-Турьинский Окрселькустсоюз (г. Ирбит, Советская ул., № 4) начало деятельности ведет с декабря 1921 г. В составе союза на 1 января 1925 года имеется 121 кооператив с 8750 физич. членами: кредитных с.-х. т-в 43 (с 6833 чл.), сел.-хоз. артелей 45 (с 1275 чл.), сел.-хоз. коммун 9 (с 181 чл.), машинных т-в 14 (с 249 чл.) и кооперативов смешанного типа 10 (с 167 чл.). Союз значительно вырос за год.

На 1 января 1924 г. в союзе состояло 78 кооперативов с 2143 членами, а на 1 июля—115 кооп. с 8475 членами.

Так как район деятельности союза чисто земледельческий, со слабо развитой промышленностью и кустарными промыслами, то работа союза направлена на дальнейшее развитие сбытовых операций, главным образом, по сбыту хлебофуража и технических культур.

В этом отношении, по мнению правления союза, перспективы ближайшего будущего нужно признать вполне благоприятными, так как союз уже в настоящий момент кооперирует *свыше 12% крестьянских хозяйств*.

Содействие союза восстановлению сельского хозяйства округа проявляется в распространении с.-х. машин, сортовых семян, племенных животных (округ с хорошими породами лошадей, особенно в районах бывших частных конских заводов и в Туринском крае—известные местные северные лошади «Тавдинка» и «Туринка»).

Основной капитал союза на 1 января 25 г. 13.970 р. Баланс на 1 августа 24 г.—247.592 р. Общий оборот за 1924 г.—2.717.670 р. Рынками сбыта являются преимущественно Уралобласть и Ирбитская ярмарка, ныне имеющая характер только окружной ярмарки.

Среди членов союза—первичных кооперативов—по величине баланса выделяются: Килачевское кред. т-во, имеющее баланс в сумме 24.480 руб., с числом членов 315. Чубаровское кред. т-во, с балансом 22.314 р., числом членов 514. Харловское—с балансом 15.451 р., при числе членов 550 чел.. Чурманское—членов 252, баланс 10.157 р., Знаменское—372 члена, баланс 11.229. Ирбитско-заводское (д. Лаптево, Ирб. зав. р.)—169 членов, баланс 8260 р. Всего кооперативов с балансом свыше 2500 р. по Ирбитскому округу насчитывается 32.

Златоустовский Окрсельпромсоюз (г. Златоуст, Таганайская ул., № 12) объединяет селско-хозяйственные и кустарно-промысловые кооперативы. Начало деятельности с февраля 1922 г. Район деятельности союза—Златоустовский округ со включением в него Миасского района,—это районы южно-уральской кустарной промышленности, которая насчитывала армию кустарей в 30000 человек и давала стране ценностей на 5¹/₂ миллионов рублей золотом в год, по ценам довоенного времени. Для союза представляется возможность возрождения этих промыслов. Кустари остались на месте и занимаются своим мелким сельским хозяйством. Оборудование мастерской у каждого кустаря цело. Дело только за организационным оживлением. Эту задачу и выполняет Златоустовский Окрсельпромсоюз. Уже сейчас кустарная промышленность начинает понемногу возрождаться, но пока в очень незначительной степени, так как необходима государственная поддержка «Сельпромсоюзу» оборотными средствами. Союз в 1924 г. поставил своей задачей возродить кустарную промышленность Южного Урала хотя бы на 15%. В округе насчитывается в настоящее время около 20 артелей, с общим числом членов 550—650 чл., но в союзе состояли на июль месяц 24 года только 7 т-в и 2 артели.

Другие виды кооперативов, входящих в сеть кооперации союза: селско-хоз. и кредитных т-в 16, колхозов 27, всего 52 кооператива с наибольшим числом физ. членов в следующих кооперативах: 384 члена в Айлинском кред. т-ве, 342 члена в Златоустовском с.-х. обществе. Самое наибольшее число членов (660) и наибольший баланс (25124 р.) имеет Миасское универсальное сел.-хоз. кред. т-во. Чебаркульское (с. Чебаркуль) 290 членов. Баланс 21449 р. Баланс свыше 10 тыс. в сел.-хоз. т-вах: Травниковском (153 чл.) и «Обувь»—трудовая кустарно-промышленная артель в Златоусте (у «Обуви» паевой капитал 2015 руб.). Средний годовой общий оборот для всех кооперативов округа от 10 до 100 тыс. руб.

Основной и паевой капитал союза 30000 руб.

Общий оборот за отчетный год 2500 тыс. руб. золотом.

Рынок сбыта: внешний рынок и СССР, Нижегородская ярмарка и Ирбитская.

Задачи союза в 1924 г.:

Увеличение и усовершенствование производства кустарно-промысловых изделий, расширение производства сельско-хозяйственных машин и орудий, общий подъем сельского хозяйства округа, в частности развитие маслоделия.

Предметы закуп-сбыта союза: 1) *Кустарно промысловые изделия*: мелкий инструмент, ножи, вилки, посуда, обувь и т. д., 2) сельско-хозяйственные произведения: хлебофураж различных культур и сортов, масло, сыр, яйца и т. д., 3) лесные материалы и щепные изделия, 4) сельско-хозяйственные машины и орудия: плуги, веялки, молотилки и мельничные поставы, 5) продукты смолокурения.

Курганский „Селькредсоюз“ (г. Курган, ул. Свободы, № 81) начал свою деятельность 1 февраля 1922 г. В союзе состояло на 1 июля 188, а на 1 декабря 24 г.—184 первичных кооператива—кредитных, сел.-хоз. и кустарно-промысловых т-в, с кредитными функциями 61 с 12774 чл., с.-х. т-в 40 с 12032 чл., 22 с.-х. коммуны с 590 чл., с.-х. артелей 11 с 159 чл., куст.-пр. артелей 5 с 68 чл., маслод. артелей 49 с 3991 чл. Общее число физич. членов в союзе 29584. На 1 января 24 г. было в союзе 124 кооп. с 11.765 чл. Увеличение на 1 декабря—60 кооперативов с числом членов около 17 тыс., но в настоящее время, с выделением маслодельных артелей в свой районный союз селькредсоюз вновь приближается к составу своих членов к январю 1924 г. и вычеркивает из своей деятельности «монопольное» производство и сбыт экспортного масла, но расширяет перспективы будущего производством и сбытом с.-х. продукции по всему округу, насаждением культурно-племенных рассадников животноводства,^{*)} снабжением населения с.-х. инвентарем на 100% потребности и вовлечением всего бедняцкого и средняцкого населения в систему с.-х. кооперации.

В настоящее время Курганский союз объединяет 30—35 проц. бедноты, 50—55 проц. середняков и только 10-20 процентов зажиточных. Значит, при помощи сельско-хозяйственной кооперации Курганского округа поднимается действительно трудовое крестьянское хозяйство.

За отчетный год Селькредсоюзом проведены следующие мероприятия, для поднятия крестьянского хозяйства. Им выданы ссуды: на покупку лошадей 55725 рублей, на оборудование маслодельных заводов 30300 рублей, в оборотные средства кооперативов 27150 руб., на сельско-хозяйственный инвентарь 16225 руб., на животноводство 9400 руб., на переработку сельско-хозяйственных продуктов 5350 рублей, в основной капитал первичных кооперативов 4000 рублей, на уборку урожая 3650 рублей, мелких ссуд 2200 руб.

Сбыт заготавливаемых продуктов ведется исключительно по линии с.-х. кооперации, т. е. через «Сельскосоюз» (Москва, Свердловск).

В союзном объединении состоят следующие предприятия: 17 паровых и газогенер. мельниц, лесопильный завод, клепочный завод, механическая мастерская пимокатов и кожевенный завод.

Общий оборот с 1 января по 1 декабря 24 г.—2.500.000 руб.

Баланс на 1 августа 24 г.—1.022.700 р. Паевой капитал на 1 декабря 37.259 руб.

Среди общего числа первичных кооперативов, кред. т-в и сел.-хоз. т-в с кред. функциями, маслодельных артелей с балансом свыше 2500 р.—100 кооперативов. Балансы свыше 20 тыс. руб. имеют: Введенское с.-х. т-во Белоусовского р. (23.822 р.), Доможировская маслодельная сел.-хоз. артель

^{*)} Союз имеет племенные свиньи рассадники.

Белозерского р. (23430 р.), Звериноголовское т-во (33660 р.), Зарослинская маслодельная артель Белозерского р. (27736 р.), Казаркинское с.-х. т-во Макушинского р. (20257 р.), Куртамышское с.-х. т-во (21406 р.), Лопатинское т-во (27271 р.), Мендерское Белозерского р. (29446 р.), Мокроусовское т-во (25368 р.), Макушинское сел.-хоз. кред. т-во (26 т. р.), Першинское т-во Белозерского р. (20393 р.), Сосновское т-во, Утяжского р. (32205 р.), и Скопинское т-во (44276 р.).

Наибольшее число членов у Чашинского т-ва 511 чл. (с балансом 16734 р.), Сосновского т-ва 544 чл., Введенского, Белоусовского р.—519 чл., Романовского (село Шмаковское)—659 чл., Варгашинского—637 чл., Лопатинского—514 чл., Лебяжьевского—567 чл., Куртамышского—598, Куренинского—504, Казаркинское—565, Звериноголовского—712, Арлагульского, Лебяжьевского р.—730 (с балансом—5886 р.) и Байдарского—626 членов.

Свердловский (б. Екатеринбургский) Окрселькустсоюз. (Свердловск, ул. Троцкого, 34) работал, как окружной союз, с 16 марта 1924 г. по 17 февр. 1925 г. с объединением 102 кооперативов в составе 9618 членов.

Союз давно уже проявлял признаки серьезного финансового расстройства в своих делах, и в настоящее время работает ликвидационная комиссия по его делам, но для сел.-хоз. и особенно кустарно-промысловой кооперации в Свердловском округе широкая будущность. В Свердловском округе насчитывается уже 1318 кустарных предприятий. Они объединяют 13400 кустарей, которые создали разнообразное производство: сел.-хоз. машины, молотилки, веялки, сортировки, плуги, бороны «Зиг-Заг»; водяные турбины; хозяйственное и машинное литье; сотенные веса, метрические гири; всевозможные кузнечные поковки, кузнечные меха; железную посуду—черную и оцинкованную; сундуки, обод, колеса, телеги; обувь, кожаную и валеную; изделия из мрамора; жернова; изделия из цветных камней; деревянную посуду. Имеются производства известковое и овчинно-шубное; вырабатываются продукты сухой перегонки, дерева.

Рынок сбыта для кустарных изделий—местные рынки и рынки Сибири. Союз вел заготовки хлебофуража и продавал его на Уральские заводы.

Составляют предмет продажи союза нефте-продукты.

Средний годовой оборот Свердловского окрселькустсоюза за истекший год (с 16 марта по 1 окт. 1924 г.): куплено 1.660.806 руб., продано 1.578.671 р.

Союз имел кредитных средств до 450.000 руб., а его периферия—до 600 тыс. руб.

Из предприятий, входивших в состав объединения, необходимо отметить Балтымское племенное хозяйство на площади 220 гект. (рассадник свиней норкширов и коров местной улучшенной породы) и Шиловское семенное хозяйство, на площади 199 гектар.

Баланс союза на 1 авг. 1924 г.—1.997.532 руб.

Среди первичных кооперативов с балансом свыше 2500 руб. в округе—45 кред. т-в и кустарно-пром. артелей.

Баланс от 20 до 80 тыс. имеется у кустарно-промышленных артелей: «Трудовик» в Перво-Уральском зав. (80964 руб.), «Смычка» в Н.-Исетском зав. (56208 руб.), «Примерный Труд» в Свердловске (23459 руб.), Покровской артели (25631 руб.), Измодековской, Белоярского р. (20184 руб.), Носково-Шинеловский, Белоярского р. (20541 р.), «Новая Жизнь» в с. Шарташ (22826 р.), Нижне-Уфалейской сапожн. артели (23314 руб.), «Энергия»—сапожная артель в з. Березовском (23547 руб.) и у сел.-хоз. кустарно-промысловых т-в: Аятского, Кыштымского р. (42715 руб.), В.-Таволжского, Невьянского р. (23215 руб.), Логиновского, Белоярского р. (26520 руб.), Невьянского, в зав. Невьянском (32878 руб.), Нязе-Петровского (22412 руб.), Ново-Ипатьевского (20380 руб.), Режевского (28699 руб.), Тюбукского (29763 руб.), Ташкинского,

Кыштымского р. (23308 руб.) и коммуны «Красный Пахарь» в Тюбукее, Каслинского р. (29763 руб.).

Наибольшее количество членов у В. Тагильского т-ва—968 (баланс около 16 тыс.), Логиновского т-ва—462 чл., Черемисского, Режевского р., 401 (при балансе 12749).

Тюменский Окрсельскосоюз (Тюмень, Базарная площадь, № 18) объединяет сел.-хозяйственные, кустарно-промысловые и кредитные кооперативы. Начало деятельности с 1 янв. 1924 г. с районом—Тюменский округ и часть Армизонского и Усть-Ламинского районов (бывш. волостей) Ишимского округа. На 1 января 1925 г. в сети союза значится 180 кооперативов с 24.094 физ. членами. Виды кооперативов: с.-х. кооперативы с кредитными функциями—121, членов в них 21955, с.-х. т-ва и артели без кредит. функций—16 с 793 чл., с.-х. коммуны 19 с 531 чл., кустарные артели и т-ва—11 с 257 чл., маслод. артели—5 с 343 чл., мукомольные артели—4 с 44 чл., машинные т-ва—2 с 143 чл. На 1 янв. 1924 г. в союзе состояло 163 кооператива с 16482 чл., след. за отчетный год сеть союза расширена 17 кооперативами с увеличением общего числа физич. членов—7612. Процент кооперированных крестьянских дворов (24%) уступает лишь Курганскому и Ишимскому округам (33—34%).

В связи с выделением в 1925 г. маслозаводов в маслосоюз, Тюм. союз предполагает развитие своей деятельности сосредоточить на сел.-хоз. заготовках, снабжении населения сел.-хоз. инвентарем и поднятии кустарных промыслов с расширением рынка сбыта на восток (Семипалатинск, Алтай), пользуясь удобными водными сообщениями с этими Сибирскими рынками сбыта. С развитием горнозаводской промышленности на северном Урале (в Богословском горном округе), Тюменскому союзу также предстоит значительно расширить свой Уральский рынок и оживить производство кустарн. промысла, так как до войны между Тюменью и Богословским округом, соединенным с нею дешевым водным путем, всегда происходил оживленный товарообмен.

В настоящее время, как отмечено выше, Тюменский союз имеет наибольший баланс среди всех других окружных союзов с.-х. кооперации Уралобласти—2.443.291 руб. (на 1 сентября 1924 г.). Общий оборот его за истекший год—2.858.534 руб. Основной капитал 358.591 руб. 50% своих капиталов союз предоставляет для кредитования первичным кооперативам. В составе объединения находятся следующие предприятия: Ялutorовская сел.-хоз. показательная ферма с опытно-показательным полем, лабораторией и рассадником племенных свиней, показательные пасеки—Ялutorовская и Успенская при коммуне «Свободный Сибиряк».

На Ирбитской ярмарке союз делает закупку предметов широкого потребления.

Кооперативов с балансом свыше 2500—67 сел.-хоз. и кред. т-в.

Баланс свыше 10 тыс. имеется у 28 товариществ.

Наивысший баланс у т-в: Гилевского 41.598 р., Иевлевского—35.447 р., Ингульского, Суеровского р.—50.040, руб. Коркинского контрольного—35.492 р. Ново-Займского—32.558 и Покровского—33.509 руб.

Челябинский „Сельпромсоюз“ (Челябинск)—«Союз сел.-хоз. хозяйственных обществ»—объединял к 1 июля 1924 г. 118 кооперативов, из них 85 сел.-хоз. товариществ, 33 сел.-хоз. коммуны и артели. Сведения о их деятельности имеются лишь о 102 кооперативах. Неизвестно о работе некоторых коммун и артелей. В 102 кооперативах общее число членов—13.751. На 1 сел.-хоз. кооператив приходится населения 3868. Большинство кооперативов возникли в 1924 г., и только 7% до 1922 г. По социальному положению, членов: 98,5% крестьян, 0,78% рабочих и 0,72% прочих.

Кооперация объединяет бедняцкий и середняцкий элемент крестьянства (94%); беспосевных и с посевом до 3 дес. в Союзе 36,5%, сеющих от

3 до 10 десят.—57,83 % и с посевом свыше 10 дес.—5,6 %. Главные товары сел.-хоз. кооперации: мука, сахар, керосин, мануфактура, скоб. товар, галантерея, бакалея, кожев. товары и проч. товары; главную долю оборотов низовой сельской кооперации по продаже составляет мануфактура (37 проц.), а затем бакалея (19 проц.) и кожтовары (ок. 12 проц.). Особенно значителен проц. мануфактурной торговли.

Наибольшее преобладание надбавки на товары в 20—25 % или близкие к ним—18—20 % и 25—27 %.

Сел.-хоз. низовые кооперативы имеют более низкие надбавки, чем потребительные. Среди последних преобладают надбавки в 30 %.

Средний баланс 1 сел.-хоз. кооператива на 1 июля 6.534 руб.

Кооперативов с балансом свыше 2500 руб. 51 сел.-хоз. т-в, артелей и коммун. С балансом свыше 10 тыс.—17 кооперативов.

Наивысший баланс 77.347 р. у Селезянской универсальн. артели. У остальных 16 кооперативов баланс от 10 до 28 тыс., именно у товариществ: Бродокалмакского, Белоноговского, Воскресенского, Долгодеревенского, Емалжегинского, Каратабанского, Караблевского, Карасинского, К.-Камышловского, Ново-Кочердинского, Петуховского, Птичинского, «Равенство» (в поч. Корвинском), Сигаровского, Тайнинского, Щучанского.

Баланс Оксельпромсоюза на 1 января 1924 г.—57.377 руб., а на 1 августа 444.829 руб. Из этих цифр видна картина сильного роста средств сельской кооперации.

Низовая кооперация возрасла на привлечении чужих средств.

Наиболее распространенными по округу кооператив. предприятиями являются мельницы и маслодельные заводы. Сельпромсоюзом по 1-е июля заготовлено масла 280 тонн (17 тыс. пуд.). Задолженность Сельпромсоюза на 1-е июня 295.640 руб. По сел.-хоз. кооперации преобладают сроки банковского кредита свыше 3 мес.

Кунгурский Селькустсоюз (г. Кунгур) преемственно существует с 18 авг. 1920 г. и с 1924 года объединяет бывш. Кунгурский союз сел.-хоз. и кредитных кооперативов и Кунгурский союз производственно-трудовых, сел.-хоз. и кредитных кооперативов, для совместной работы по улучшению сельского хозяйства и развития кустарных промыслов.

На 1 янв. 1924 г. в составе союза было 70 кооперативов, с 3.308 чл., на 1 июля—160 коопер. с 9.513 членами, на 1 октября—183 первичных кооператива (число физическ. членов неизвестно). На 1 июля в союзе состояли 50 кооперативов с кредитн. функциями (5654 чл.), сел.-хоз. т-в 55 (с 2.184 чл.), машинных т-в 4 (с 397 чл.), 3 т-ва по электрификации (268 чл.), 9 сел.-хоз. коммун (с 150 чл.), кустарно-промышлен. артели—11 (с 525 чл.), сел.-хоз. артели 5 (с 74 чл.), 10 сыров. артелей (с 447 чл.) и 1 маслобойн. артель (с 29 чл.).

Через первичные кооперативы союз ведет заготовки и сбыт хлебопродуктов (овса, ржи, пшеницы) и, как союз клеверного округа, заготавливает семена клевера и тимopheевки, а также мясо, масло и сыр голландский. Сбытовые операции производственной кооперации выражаются в следующих цифрах: рожь—687,3 тонн (41959 п.), мука—151,1 тонн (9241 п.), овес—2283,6 тонн (139413 пуд.), семян льна—163,8 тонн (10000 пуд.), клевера—163,8 тонн (10000 пуд.), разных культур—65,6 тонн (4000 пуд.) и сыра—210,3 тонн (12838 пуд.).

Продукты производства кунгурских кустарей: кож. обувь всех сортов, веревки, кошма, с.-х. машины и орудия, сбруя, дуги, телеги, ходки, самовары, скобян, изделия, мебель, каменорезные изделия, деготь и товары овчино-шубного производства. Союз непосредственно имеет кожевенный завод и мельницу с нефтян. двигателем.

Первичные кооперативы снабжаются союзом—семенами, минерал-удобрениями, машинами, сырьем, кредитом.

Проводятся агрикультурные мероприятия и оказывается агрономическая помощь.

В связи с бытовыми операциями, первичные кооперативы ведут торговлю товарами широкого потребления и хозяйственного обихода.

Капиталы союза: паевой—13.052 руб., основной—45.369 руб., запасный—24.348 руб. Прочие капиталы—28.251 руб.

Годовой оборот за отчетный год 1.200.044 руб.

Баланс союза на 1 августа 775.393 руб.

Балансы первичных кооперативов. Кредитных т-в и сел.-хоз. с кредитными функциями, имеющих баланс свыше 2500 руб., 38: Артель рабочих Суксунского зав. (60 чл.) с балансом 27 тыс.; *Осинцовское* (Усть-Кисертского р.) сел.-хоз. т-во (83 чл.) баланс 29307 руб.; *Русско-Потамское* Ачитского р. (152 чл.), баланс 27737, *Саранинская* кустарно-промышлен. артель (зав. Саранинский) 74 чл., баланс 28 тыс. руб. С балансом свыше 10 тыс. руб.: *Березовское* сел.-хоз. т-во (13 тыс.), *Каширино-Зуевское* (10455), *Комаровская* артель веревочного производства (18 тыс.), *Крисуофимское* кустарно-промышленное т-во (16 тыс.), *Сосновское* сел.-хоз. т-во (13 тыс.), *Торговижское* куст.-пром. т-во (10839).

Наибольшее число членов (215) в *Сажино-Коневском* кустарно-пром. и кредитном т-ве, с балансом 5495 руб.

По приблизительному подсчету, производственную кооперацию можно подразделить таким образом: занимаются исключительно земледелием 8.448 чел., или 78,2 проц., занимаются земледелием и кустарным промыслом—3.314 или 20 проц. и занимаются исключительно кустарным промыслом—216 или 1,8 процент.

С классовой точки зрения производственная кооперация округа объединяет, главным образом, средняцкие хозяйства и затем бедняцкие.

Зажиточное население занимает третье, —незначительное место.

Хозяйственная работа первичных кооперативов выражается в сбыте и переработке продуктов сельского хозяйства, в кредитовании населения семенами и деньгами, сел.-хоз. машинами и т. д.

В области коллективизации труда (общественный, артельный труд) принимают участие сел.-хоз. артели и коммуны. Последние обладают земельной площадью в 2500 гектар (2.289 дес.)

Перспективы будущего. При развитии организационно-хозяйственной работы союза, возможно в будущем в течение года, по заявлению правления союза,—увеличить % кооперированного населения до 16% к наличному числу хозяйств округа. (В 1924 г. этот % = 10). В связи с увеличением кооперированного населения, расширением финансовой мощи союза, увеличится и основная его работа по заготовке сельско-хозяйственных продуктов и сырья, по производству кустарных изделий и сбыту таковых и снабжению производственных артелей. В общем, работа союза будет полностью зависеть от финансового положения его, т. к. все заготовки хлебных продуктов и сырья для производства сопряжены с наличными расчетами производителю, а сбыт сел.-хоз. продуктов и кустарных изделий, получаемых от первичных кооперативов с полной оплатой при сдаче,—приходится производить эти расчеты с рассрочкой платежа.

Из этого общий вывод, что кооперативное строительство округа будет главным образом зависеть от того, насколько пойдут кооперации навстречу кредитные учреждения, кредитующие на указанные выше операции, впредь до укрепления союза в финансовом отношении.

Рынками сбыта для продукции Кунгурской кооперации являются: Москва, Ленинград, Свердловск, Челябинск и др. города Республики через кооперативные и государственные организации.

За период с 1 октября 1923 г. по 15 сентября 1924 года Кунгурский Селькустсоюз *выступал на 8 ярмарках*, на каковых сбыто товаров на 7455 руб.

Пермский Селькустсоюз (Пермь. Черный рынок, корпус № 3) явился в результате слияния существовавших до декабря 1924 г. двух союзов: союза селско-хоз. и кредитной кооперации (Селькредсоюза) и союза кустарно-промысловых и кредитных кооперативов (Кустаркредсоюза). Оба союза сорганизовались в 1921 г.: «Кустарсоюз» в августе, «Селькосоюз» в октябре, и были сначала губерскими союзами. С переходом союзов в границы одного Пермского округа, их кооперативная сеть и производственная программа должны были значительно сократиться, что сильно ослабило деятельность обоих союзов и необходимо повлекло их слияние. Слияние стало необходимым—в целях, поднятия работоспособности остающейся кооперативной сети, для уменьшения накладных расходов и концентрации Банковских денежных средств.

Но тогда же на собрании уполномоченных было заявлено, что «в будущем, очевидно, существование отдельных функций с.-х. производства будет разделено».

После районирования сеть Сельскосоюза с 152 кооп. сократилась на 1 окт. 1923 г. до 92 кооперативов. Губкустарсоюз на 1 янв. 1923 г. имел 86 кустарн. объединений с 3213 чл., а на 1 янв. 1924 г. по Округу—осталось только 24 кооп. с 1655 членами. Но за отчетный 1924 г. оба союза значительно вновь пополнили свои поредевшие ряды. Селькредсоюз к концу отчетного года имел 167 коопер. объединения, число которых в августе поднималось даже до 192, из которых 21 кооператив 18 авг. были выделены в Верхне-Камский округ.

Кустарсоюз заслужил доверие кустарей и также значительно расширил свою периферию: на 1 марта в нем состояло 31 куст. объединений с 1811 чл., на 1 сент. 47 объединений с 2450 чл. и на 10 ноября 24 г. 68 объединений с 2771 чл. Рост капиталов (паевого и др.) этих объединений таков: на 1 янв. 1923 г. только—243 р., на 1 янв. 24 г.—26052 р., на 1 сент.—34.807 р. Баланс Кустарсоюза с отделениями и агентствами на 1 янв. 23 г.—87.349 р., на 1 янв. 24 г.—611.497 р., на 1 августа—735.904 р. и 1 октября—891.879 р. Баланс возрос за 24 г. на 43%, но собственные капиталы союза (около 70 т.) оставались без изменения и составляли только 11% баланса.

Несмотря на финансовые затруднения, Пермский Кустарсоюз занимал одно из первых мест среди других губерских союзов, так как в Пермском крае кустарные промыслы имеют значительное распространение. На первое место надлежит поставить *мебельное производство*, пустившее глубокие корни в Юговском районе. Кустарями выполняются изделия из дуба, американского типа столы, шифоньеры, буфеты и проч. В Югу, кроме мебельного промысла, объединяемого столярной артелью, имеются экипажное, коженно-обувное производства, которые объединены Юговским кредитным товариществом.

Другим важным кустарным промыслом является *рогоже-кулеткацкое* производство. Этим наиболее богат Осинский район, где кустари—кулеваны могут вырабатывать до 1.000.000 шт. кулей и рогож. Пермский Кустарсоюз до районирования при замочке мочала в 492 тонны (30.000 пуд.), предоставил работу кустарям на выработку до 200.000 шт. рогож и 400.000 шт. кулей. Развито рогоже-кулеткацкое производство и в Чусовском районе (Перм. окр.), где В.-Чусовское Кредитное Т-во ведет крупные операции по заготовке куля. На этом районе всецело и сосредоточено теперь внимание Селькустсоюза.

Сбыт куля Кустарсоюз производил по договорам на рынке центральных губерний.

Вторую роль занимает в кустарном производстве Перм. округа—Очерский район. Здесь вырабатываются артелию «Работник» вилы, железные лопаты, но, главным образом, молотилки особого Очерского типа, имеющие широкое распространение далеко за пределами Уральской области. Могут по заказам готовиться льномялки.

Прочие виды кустарных промыслов, как-то: металло-обрабатывающий, кошменный, пимокатный, коженно-обувный также имеют крупное значение в деле развития и укрепления кустарно-промышленного Обединения округа и на почве расширения и инструкторского углубления работы среди кустарей Пермский Селькустсоюз будет иметь весьма важное экономическое значение в деле укрепления хозяйственного благосостояния населения Пермского края. В каких мероприятиях по содействию в развитии кустарных промыслов, хотя бы наиболее главных, основных из них—проявится деятельность Обединенных союзов, покажут отчетные данные за 1925 г.

По отчету Кустарсоюза, «за последнее время особенно сильно заметно увеличение роста кустарной кооперации Пермского округа», и соответственно росту кустарных артелей увеличиваются требования на охват их работы союзом, но Кустарсоюз принужден заявить в своем отчете:

„Чрезвычайно слабые собственные капиталы кооперации, без которых совершенно немыслима в данное время работа, недостаточное банковское кредитование—не только по сумме, но и по их краткосрочности и, совершенное отсутствие долгосрочных банковских кредитов в нашей производственной кооперации особенно необычайно усложняют ее работу“.

И лишь «при величайшем напряжении, нарушая ход хозяйственных и торговых операций», Кустарсоюз в отчетном году «обязательства свои оплатил полным рублем».

Торговый оборот союза выразился: куплено товаров на—1.102.515 р., продано на—1.149.857 р.

С своей стороны, правление обединенного Селькустсоюза признает, что «работа Кустарного отдела может протекать планомерно при условии долгосрочного кредитования, так как суммы по этому отделу оборачиваются только 2 и, самое большое, 2½ раза в год».

Селькредсоюз за 24 г. В системе Селькредсоюза на 1 октября (167 кооперативов) находилось с.-х. т-в 79 с 3677 чл. (47 чл. на 1 кооператив), с.-х. и кред. т-в 61 с 6288 чл. (103 чл. на 1 кооп.), молоч. и маслод. артелей 10 с 1658 чл. (166 чл. на 1 артель), с.-х. коммун. коллективных артелей 10 с 214 чл., и спец. кооперативов 7 с 76 чл. Так. обр., самые крупные—молочные артели. Колхозы без изменения и заметного развития.

Общее количество членов Селькредсоюза за 1924 г. к концу декабря возросло свыше 13 тыс.

По социальному положению члены Селькредсоюза за 1924 г. делятся так: бедняков (безземельных и имеющих до 5 дес.)—27,3%, маломощных 44,9%, середняков 17,4%, зажиточных 10,4%, кооперировано крестьянских дворов 10%.

Члены Селькредсоюза по социальному положению: 50% бедняков, 40% средняков и 10% проч.

Заслуживают внимания сведения об обеспечении инвентарем членов первичных кооперативов Селькредсоюза и некооперированного населения.

Каждая сотня дворов в Пермском округе имеет среди кооперированных крестьян: лошадей 90, плугов 30, жаток 5, зерноочист. машин 17, молотилок 12. Среди некооперированных крестьян: лошадей 80, плугов 10, жаток 2, зерноочист. машин 9, молотилок 5.

Кооператорам легче приобрести машины и инвентарь. Но среди самих членов первичных кооп. союза имеется еще 17% без лошадных, 9% без коровных и 5,7% безкотных.

Оборот Селькредсоюза за 1923—24 г.г. вместе с отделениями сделан в 1.138.333 руб. Торговля производилась—30% сел.-хоз. продуктами, 8% сел.-хоз. машинами, 2% семенами, 15% хлебо-фуражем и 44% рыбой и др. продуктами. К концу года накладные расходы составляли 9,68%. Громадной статьей расхода является банковский процент, равняющийся $\frac{1}{4}$ всех расходов.

Наценка на товары в среднем за год выразилась в 11,4%.

«Имея в распоряжении до 40000 руб. собственных капиталов, Селькредсоюз работал, главным образом, на предоставляемом банковском кредите и товарном кредите от Государственных торговых организаций, а также частью на оборотах своей торговли.

Ближайшей задачей укрепления своего финансового положения, для достижения основных и текущих целей, Селькредсоюз ставит исключительно накопление собственных средств, но не торговлей и банковскими кредитами, а привлечением сбережений и вкладов трудового крестьянского населения».

Но пока Селькредсоюзу в 1925 г. необходимо довести кредитование в банках (Госбанке, Всекобанке и Сельхозбанке) до 282.500 руб.

Союз взял на себя выполнить план заготовок: 115 тонн (7 тыс. пуд.) клевера, 11794 тонн (720 тыс. пуд.) хлеба, 656 тонн (40 тыс. пуд.) льносемян, 819 тонн (50 тыс. пуд.) льно-кудели, масла животного 228 тонн (13.600 пуд.). Всего на сумму 309.600 руб. Заготовка достигла уже значительного % к заданию.

Смета доходов Селькредсоюза на 1925 г. 276.490 руб. и смета расходов 176.648 руб., чистая прибыль за истекший 1924 г. равна 5.391 р.

В заключение отметим резолюцию собрания уполномоченных Селькредсоюза, характеризующую деятельность союза за 1923—24 г.:

„Отмечая большой количественный рост кооперации за истекший год и внутреннее ее укрепление (по числу членов), собрание упол. омоченных констатирует, что: а) несмотря на некоторый рост собственных средств, финансовое положение, как самого Союза, так в особенности низовой кооперации, продолжает оставаться в тяжелом положении, ибо преобладающее положение в средствах кооперации занимает краткосрочный Банковский капитал с высоким процентом, с одной стороны, и отсутствуют долгосрочные кредиты, с другой; б) несмотря на целый ряд постановлений, преобладающая часть первичных кооперативов универсального типа продолжает до сих пор в большем размере,—выходящем за пределы удовлетворения потребностей своих членов,—вести торговлю потребительными товарами в ущерб производственно-сбытовым операциям, (особенно в области хлебозаготовок); в) в области использования низовой сетью кооперативов, представляемых со стороны государства кредитов, во многих из них замечается использование их не по назначению, с одной стороны, и наложение выходящего из установленных пределов процента за пользование ими населением,—с другой, а также полное отсутствие финансовой дисциплины, определяющейся несвоевременным погашением, выдаваемых как Союзу, так и Банкам, обязательств.“

Наиболее сильных кооперативов округа кредитных и сел.-хоз. товариществ, балансом свыше 2500 руб.—39 кооперативов.

Баланс свыше 20 тыс. имеют: производительная артель з. Очерского «Работник» (21.680 р.). Лысьва-Соинское сел.-хоз. т-во (34.532 р.) и «Крестьянское» сел.-хоз. т-во в районном г. Оханске (53.819 р.). Наибольшее число членов у Васильевской маслодельной и сыроваренной артели, Ильинского района—900 членов. Свыше 400 чл. имеют в своем составе сел.-хоз. кред. т-ва В.-Чусовское (412 чл.) «Земледелец», с. Таборы (474 чл.), Филатовская маслодельная артель Ильинского района (433 чл.).

Из отчетов о деятельности низовой кооперации видно, что 80% всех кооперативов занимаются разными сел.-хоз. производственными мероприятиями, имеют маслодельные, сыроваренные заводы, мельницы, зерносушилки, случайные пункты, прокатные пункты, показательные поля и коллективные запашки. 15%—ничего этого не имеет и ничем не занимается и остальные 5%—отчасти занимается не кооперативной работой и подлежит реорганизации.

Производство молочных и маслодельных заводов низовой сети кооперативов выражается в следующем виде:

За 1923 г. выработано масла 18 тонн, сыра 23 тонны, за 1924 г. к 1 августа масла 54 тонны, сыра 14 тонн.

Сарапульский (Прикамский) окружной союз сельскохозяйственных, кредитных и кустарно-промысловых кооперативов, «Окрсельсоюз» (в г. Сарапуле), создан в сентябре 1922 года из бывшего Кустарсоюза (начало организации Союза 1917 год).

На 1 января 1924 г. в Окрсельсоюзе состояло членами 48 кооперативов: 24 кредитн. и с.-х. т-в с кредитными функциями (1916 чл.), сел.-хоз. т-в 15 (122 чл.), 5 с.-х. коммун (с 38 коммунарами), кустарн. артелей 4 (с 54 чл.). Всего 48 кооп. с 2130 членов.

На 1-е июля 1924 года в составе Союза числилось 102 кооператива, с числом физических членов 5948, из них: сельскохозяйственных товариществ—52, с 1080 чл., кредитных и с.-х. т-в с кредитными функциями—43, с 4666 чл., кустарно-промысловых—7, с 195 чл. и отсутствуют сел.-хоз. коммуны. Увеличение за полгода на 54 кооператива и 3811 членов.

Имеется 2 отделения Союза в поселке Воткинске и в гор. Осе. В Воткинске имеется механическая и чугунно-литейная мастерская, переданная в аренду промысловому т-ву «Пресс».

Деятельность Союза ставит своими задачами: снабжение населения чрез кооперативы рабочим скотом, закупаемым в Сибири, племенными животными, сел.-хоз. машинами, орудиями, домашним инвентарем, железом и другими товарами производственного сел.-хоз. значения. Довольно твердую основу для деятельности Союза дают производство и сбыт кустарных изделий: кожаной обуви, телег, ходков (тарантасов) Воткинских и Камбарских, мочала, кулей, рогож, сбруи и проч. Союз ведет заготовку и сбыт хлебных и других продуктов сельского хозяйства и сырья, а также оказывает организационную, инструкторскую и агрономическую помощь кооперированному населению.

На 1-е августа 1924 года паевой капитал состоял из 8301 р., основной собственный 16.258 руб., запасный 6.129 руб., специальные 15.843 руб.

Общий баланс Союза на 1-е августа 24 г.—339.702 руб. Собственные средства к балансу составляют 46.6%. Кредит в банках открыт на 90.000 р.

Балансы низовой кооперации. Кооперативов — с балансом свыше 2500 руб.—25 т-в.

Наибольшие балансы, —свыше 20 тыс.,—имеются у кредитных и сел.-хоз. т-в с кредитными функциями: Каракулинского—37.048 р., при 159 членах; Аряжского (село. Аряж)—24.203 руб., при 53 членах,—и Осинского (г. Оса)—24.115 руб., при 52 чл. Баланс от 10 до 20 тыс.: у Воткинского кустарно-пром. т-ва—15.236 р., при 36 чл., Еловского сел.-хоз. т-ва—17.504 руб., при 84 чл., Камбарского производственного т-ва—16.276 р., при 31 чл., Маркидановского с.-х. т-ва (Бикбардинского р.)—11.524 руб., Рябовского сел.-хоз. т-ва—19.302 руб., Фокинского и Частинского (с. Фоки и с. Частые) свыше 14 тыс. руб. у каждого. Наибольшее количество членов—203 имеет Частинское сел.-хоз. т-во.

Оценка работы Прикамского Окрсельсоюза и направление ее в 1925 г. выражены в следущ. постановлении президиума Сарапульского Окрисполкома (от 14 февраля 1925 г.):

1. Работу Окрсельсоюза, как в области заготовительной, так и в снабженческой в общем признать удовлетворительной и взятую союзом линию постепенного отхода от торговли потребительными товарами — считать правильной.

2. Для укрепления и правильного развития деятельности земледельческих артелей и сел.-хоз. товариществ считать необходимым включение в штат организационного отдела Сельсоюза 1—2 агрономов и обязать районных

агрономов оказывать всевозможное содействие по составлению хозяйственных планов и работ в этих т-ствах по сельскому хозяйству, возведению ими построек, организации и устройству случных и зерноочистительных пунктов, племенных рассадников, опытных полей, огородов и т. п.

3. Констатируя стихийный рост сельско-хоз. кооперативов, преимущественно универсального типа, иногда и без учета экономических на то возможностей, с единственной целью «поторговать», дальнейшее возникновение таких кооперативов признать нежелательным и направлять в сторону организации их по узко-специальному значению по экономическим предпосылкам данной местности.

4. Предложить рикам и сельсоветам оказывать всяческую поддержку сельско-хозяйственной и промысловой кооперации в деле вовлечения масс крестьянства в с.-х. кооперацию и образованию паевых капиталов.

5. Предложить ОкрККОВ (комитетов крест. взаимопомощи) дать указания на места о принятии активного участия в деле вовлечения крестьян в сел.-хоз. кооперацию.

6. Предложить рикам категорически отказаться от вмешательства во внутреннюю жизнь кооперации, оказывая ей всяческое содействие, а также обеспечить полную выборность управленческих органов кооперации при пере-выборах их правлений.

7. Считать необходимым со стороны Сельсоюза и Внуторга изучить возможность выполнения низовой сельско-хозяйственной кооперацией договоров на заготовку хлеба с государственными организациями.

8. Учитывая на местах большой недостаток в счетных работниках, предложить Окромно расширить план преподавания в школе II-й ст. по счетоводству, а также считать необходимым расширить организацию вечерних счетоводных курсов.

9. Обратить внимание Сельсоюза на необходимость усиления внимания промыслово-кустарной кооперации, вместе с тем признать, что со стороны Сельхозбанка должно быть оказано большее кредитование ее и на более продолжительные сроки.

10. Констатируя тяжелое финансовое положение союза, выражающееся в привлечении чужих средств к продактивам до 90 %, а также не окрепшую первичную сеть как сельско-хозяйственную и кустарно-промысловую кооперацию—признать необходимым принятие Окрсельсоюзом самых решительных мер к ликвидации задолженности кооперативов союзу, достигающей до 80 т. р. и погашению задолженности кооперативов по членским и паевым взносам.

11. Поддерживать ходатайство Сельсоюза перед Сельхозбанком и другими кредитными организациями об отпуске союзу долгосрочной от 2-х до 3-х лет ссуды в размере до 100 тыс. рублей.

12. Обратить внимание Сельхозбанка и Госбанка на необходимость кредитовать как союз, так и его первичную сеть более длительными кредитами.

13. Придавая серьезное значение вкладным операциям в деле увеличения оборотных средств первичной сети и привитию этих мероприятий среди широких крестьянских масс,—предложить всем советским, профессиональным и хозяйственным органам районов и сельсоветов держать свои свободные средства в кооперативах с кредитными функциями, имеющих здоровые балансы.

14. В целях правильного продвижения в крестьянские хозяйства и правильного использования сельско-хозяйственного кредита,—считать необходимым создание в кредитных кооперативах учетно-ссудных комиссий с участием представителей РайККОВ, рика и агронома и представителя от специального вида кооператива. Сельхозбанку совместно с Сельсоюзом дать на места об этом соответствующие указания.

15. В целях борьбы с часто повторяющимися случаями растраты и хищения средств в первичных кооперативах, предложить Уполномоченному и прокуратуре дать указания судебным и следственным работникам производить в срочном порядке расследование и разбор таких дел, назначая разбирательство их в местах где произошло хищение и в открытых судебных заседаниях.

Мы привели постановление Сарапульского Окрисполкома полностью, так как в общем оно правильно характеризует положение первичных кооперативов сел.-хоз. кооперации Урала и положения эти могут в значительной части их отнесены и к другим округам Уралообласти, указывая их основные задачи и дефекты в работе в бытовых условиях уральской деревни.

Сеть первичных кооперативов и балансы в остальных союзах.

*Верхне-камский окружной союз с.-х. кооперативов** (г. Усолье) новый союз, созданный Пермским Селькредсоюзом и лишь с августа 1924 года открывший свою деятельность в составе 37 с.-х. кооперативов, из которых 19 с.-х. и кред. т-во, 7 молочных, несколько земледельч. коллектив. артелей и 2 коммуны. В числе 37 с.-х. кооперативов В.-Камскому сельсоюзу передано от Пермского Селькустсоюза 21 кооператив с 947 членами. Основн. капитал около 15 тыс. руб.

В В.-Камском округе кооперативы с наиболее значительными балансами следующие: Зырянское с.-х. т-во с кред. функциями (с. Зырянка, Ленвенского р.) имеет 585 членов. Баланс 26540 р. с паевым капиталом 1248 р., Пыскорское с.-х. т-во имеет 336 членов, баланс 3722 р.

С балансом от 10 до 12 тыс.: «Хлебопекарь» в Солкамске, «Север» (с. Север) и Усть-Изунское (Кизеловского р.)

Н.-Тагильский Сельсоюз (Н.-Тагил). Баланс союза на 1 августа 24 г. — 24064 р. Паевой капитал около 5 тыс. руб.

Кооперативов с балансом свыше 2500—8 сел.-хоз. т-во. Наиболее мощных два. Наибольший баланс у Верхотурского с.-х. и куст.-пром. т-ва—44831 р. при 482 чл. и у Черноисточинского 11283 р. при 53 чл.

Троицкий Сельсоюз (г. Троицк). Баланс союза на 1 августа 24 г.—358539 руб. Капитал собств.—30817 р. Кооперативов с балансом свыше 2500 р.—34 сел.-хоз. т-ва. Наивысший баланс по округу у следующих т-во: Фершеннекутского 22014 р. при 300 чл., Сухтелинского 10314 р., Супалинского 10214 р., Ичигинского 19426 р., Верхне-Уральского городского кред. т-ва 14451 р., Березовского 19927 р. и Березинского 14274 р. Наибольшее число членов в В.-Уральском кред. т-ве—460.

Шадринский Сельсоюз (г. Шадринск.). Баланс союза на 1 августа 24 г.—916431 р. Капиталы—паевой 39244 р., основной 338687 р. Кооперативов с балансом свыше 2500 р. числится в округе 121. Баланс свыше 10 тыс. имеется у 35 кооперативов.

Наивысший баланс 71—77 тыс. р. у трех кооперативов: Каргапольской маслодельной артели—71795 р. при числе членов 1829., промыслово-кооперативного т-ва «Мельник» в г. Шадринске—71171 р. при 23 членах и с.-х. коммуны Мехонского района—77741 р. (при 94 членах). Баланс свыше 30 тыс. имеют с.-х. т-ва с кредитными функциями: Белозерское (31756 р.), Иванищевское (33931 р.), Шадринское (33854 р.). Выделяются коммуны «Заря» в Багарякском районе—26834 р. при 88 чл., «III Интернационал» В.-Теченского р.—24117 при 59 чл., «Красная Заря», в Каргапольском р.—28333 р. при 92 чл., «Карл Маркс», в Кыштымском р.—26705 р. при 57 чл., «Муравейник», Мехонского р.—20 т. при 90 чл., «Рондо», Далматовского р.—22214 р., «Свободный труд», Катайского р.—22714 р. при 81 чл., сел.-хоз. артель «Лобяжье», в Покровском р.—24713 р., Ольховское кред. т-во—22181 р. при 369

*) Верхнекамский, Тагильский, Шадринский, Троицкий и Ишимский сельсоюзы не прислали сведений о своей деятельности за 1924 год и не ответили на анкету „Ур. Справочник“.

чл., Тамакульское, Долматовского р.—22536 р. при 299 чл., Огневское—24149 р. при 579.

Ишимский Сельсоюз. (г. Ишим). Всего кооперативов по округу с балансом свыше 2500 насчитывается 80. Баланс свыше 20 тыс. имеют сел.-хоз. т-ва Арамашевское (21 т.), Б.-Сорокинское (24 т.), Гагарьевское (21 т.), Загрямецкое (32 т.), Малсыяское (23 т.), Озерминское (90533 р.), Сладковское (24 т.). Число членов в этих т-вах 140, 241, 373, 480, 245, 500.

С балансом от 10 до 20 тыс. 16 товариществ.

Наибольшее количество членов в Арамашевском т-ве (500 чл.) и Больше-сорокинском (467 чл.).

Баланс союза отмечен нами выше. Какой характер будет носить деятельность союза в 1925 г., с выделением в особый уральский центр молочно-маслодельных кооперативов, покажут отчетные данные за 1925 г.

Основные задачи сел.-хоз. кооперации на Урале в 1925 году.

В 1924 г. мы имели довольно большой успех в кооперировании крестьянства (вовлечено в сельско-хозяйственную кооперацию более $\frac{1}{6}$ всего уральского крестьянства); в будущей работе надо обратить больше внимания на качественное улучшение уже существующих сельско-хозяйственных кооперативов. Главным образом необходимо усилить специальное производственное назначение сельских кооперативов.

Из опыта прошлых лет выяснилось, что одни смешанные кооперативы не могут обслуживать основные нужды крестьянина и неспособны использовать как свои крайне скудные денежные средства, так и кредиты, получаемые от различных организаций. Поэтому сами крестьяне и все партийные и советские организации должны создавать кооперативы со специальными производственными назначениями. Это уже общепризнанное положение для всей с.-х. кооперации СССР.

Сюда надо отнести молочные, земледельческие артели, картофельные товарищества, птицеводные, но в то же время необходимо придать специальное производственное назначение и существующим смешанным кооперативам.

Чтобы работа пошла хорошо, следует привлекать к работе в с.-х. кооперации, по заявлению, ее областных руководителей—лучших беспартийных деревенских работников, преданных интересам трудового крестьянства и советскому строительству.

Для осуществления уральской кооперацией всех ее задач, необходимо напрячь все силы для привлечения к кооперативному объединению и к работе в кооперации маломощных хозяйств. Сколько их вовлечено в сеть кооперации, видно из отчетов Курганского, Челябинского и Пермского Селькредсоюзов. Больше % пока падает на середняков. Зажиточных ничтожный. Поэтому, нужно облегчить вступление в члены сельско-хозяйственной кооперации маломощным крестьянам, предоставить им преимущества в кредитовании, льготы по уплате членских взносов и паев (деятельное участие должны оказать комитеты взаимопомощи).

Как ни тяжело было еще материальное положение крестьянского населения Урала, как ни мала доходность его хозяйства (не свыше 150 руб. в среднем по округам), но жизненным будет только тот сельско-хозяйственный кооператив, который пойдет по указанному здесь пути и который сумеет изыскать наибольшие средства путем привлечений населения к взносу паевых вкладов и членских взносов. Чем больше будет доверия кооперативу от населения, тем полнее кооператив исполнит свои задачи и усилит смычку города с деревней, поэтому постановление Сарапульского Окрисполкома, направленное к контролю за расходованием кооперативных средств и накоплением капиталов, заслуживает внимания и для всех других Окрисполкомов.

Уральские кустари.

(Из общая численность и значение их продукции в народном хозяйстве Урала).

Среди материалов по районированию Урала, разработанных Уральским Областным Экономическим Совещанием, мы не находим никаких обзоров и перспективных планов по развитию кустарных промыслов Урала.—«Область кустарного производства осталась в стороне в силу трудности перспектив из-за подвижности развития и упадка*»). Сельско-хоз. кооперация Урала также объединяет пока незначительное количество кустарных артелей (248 по всем округам с 5784 членами).

Но Всесоюзная сельско-хоз. выставка в своем Кустарном Павильоне вновь ярко определила значение кустарной промышленности в народном хозяйстве СССР., указавши на ее большие возможности впереди.

Действительно, кустарный промысел по всему Союзу в большом упадке, но в этой области много «возможностей», особенно при электрификации промыслов. У нас на Урале Уралстатбюро установлено, что в Свердловском (быв. Екатеринбургском) округе, центральном округе наиболее развитой до войны мелкой промышленности Среднего Урала, современная продукция уральских кустарей равна лишь 20% довоенного времени. В Златоустовском округе,—центре кустарной промышленности Южного Урала, имевшей весьма важное значение в хозяйстве не только Юго-Востока и Западной Сибири, но и всей России,—в особенности в годы войны 1914—1917 г.г.,—по плановым предположениям Южно-Уральского Сельпромеоюза можно,—хотя с большим трудом,—в течение 1924—25 г.г. кустарную промышленность поднять до 15% дореволюционного уровня**). Если обратимся к показаниям статистики по этим двум и остальным округам Уралобласти, то красноречивый язык цифр говорит следующее:

Свердловский округ. По данным сплошной подворной переписи 1912 г. статист. бюро Пермской губ. Земства (в бывш. Екатеринбургском уезде***) было зарегистрировано 14303 кустаря (11381 мужч. и 2922 женщ.). Для 8556 кустарей—промысел был основным занятием.

В уезде было около 4 тыс. (3943) специальных кустарных заведений, с общим числом рабочих 8003 ч.

В горнозаводских районах уезда кустарными промыслами,—наиболее развитыми в этих районах,—было занято от 8,2% до 17,6% всего рабочего мужского населения (не считая подсобных занятий). Валовой оборот кустарных промыслов при том же обследовании определялся около 5 мил. золотых руб., а вместе с др. видами мелкой промышленности (мукомол. и др.), не охваченными земским обследованием,—оборот был равен 20 мил. руб. По размерам оборота выделялись: сапожный промысел (848 т. р.), экипажный (669 т. р.), кузнечно-слесарный (569 т. р.), пимокатный (147 т. р.), маслобойный (83 т. р.), овчинный (58 т. р.).

Кустари работали главным образом на скупщиков и на вольную продажу и заработок кустарей, семейных и наемных, по 3943 заведениям исчисляется лишь суммой 1650 т. зол. руб. Большинство промыслов было связано с обработкой металлов. Выдающийся промысел округа—гранильный и каменорезный, предметы выработки которых проникли на иностранные рынки.

*) „Материалы по районированию Урала“, Т. IV Перспективные пятилетние планы развития главных отраслей народного хозяйства Уральской Области. 1923 г.

**) „Уральский Кооператор“ № 18—19 „Положение Куст. Промышленности Южн. Урала“. Статья Зиберова.

***) Территория Свердловского округа близко подходит к границам бывш. Екатеринбургского уезда.

Кроме того, гранильщиками составлялись разнообразные коллекции уральских минералов и в связи с гранильным промыслом был развит ювелирный промысел.

Ювелиры самостоятельно производили художественные изделия из золота, серебра и уральской платины.

Послевоенное обследование кустарной промышленности в бывш. Екатеринбургской губ. произведенное Губ. Сов. Нар. Хоз. в начале 1922 г., после декрета о Кустарной и Мелкой промышленности, насчитывает уже только 3 тысячи кустарей, из которых большинство не работало в промысле. В 1923 г. по второму учету, охватившему 56 волостей (из 62), в округе оказалось 1318 кустарных мелких заведений и 4910 кустарей*).

Наиболее жизненными районами оказались: Свердловск с 740 заведениями и с 955 кустарями, город Невьянск—164 заведения с 933 куст., горно-заводские районы: Арамилский, Белоярский, Каслинский, Н.-Сергинский, Режевский, Полевский. В этих районах было куст. заведений 420 и 1500 кустарей.

Валовой оборот кустарных заведений определен в 3 мил. руб. Кустарей, объединенных в артели, около 53% и около 9% кустарных заведений. Обработка металлов, как и в довоенное время, по обследовании 1912 г., стоит на первом месте в округе, но сократилась, сравнительно с дореволюционным периодом, по числу кустарей на 59% и кустарно-промысловых заведений на—77%.

Сапожный промысел сократился на 67% по числу мастерских и еще более по числу рабочих, и обслуживает только местные нужды. Большой кризис переживает гранильный и каменнорезный промысел из-за отсутствия сырья (самоцветов) и слабого сбыта изделий на внутренний рынок, как предметов роскоши. Повидимому, только заграничный экспорт художественных изделий уральских кустарей может возродить этот промысел как Свердловского, так и Кунгурского округа, где материалом для каменнорезного промысла служит гипс и мягкие селенитовые породы. (Экспонаты Всесоюзной с.-х. выставки 1923 г.). В полном застое сундучный промысел.

Скорняжный промысел по числу рабочих сократился на 18%, шмокатный—68%, деревообделочный—33%.

В Свердловском Окрселькустсоюзе организационная работа по объединению кустарей и развитию их промыслов была одной из основных задач. В союзе за 1924 г. состояло 65 куст.-промысловых артелей, и куст.-пром. т-в.

Союз давал кустарям заказы на различные изделия. Так в отчетном истекшем году Нижне-Исетская артель «Смычка» взяла заказ на изготовление: двух сотенных весов, метрических гирь разного размера 175 штук, кузнечных мехов. Нязе-Петровское кредитное товарищество изготавливает 500 штук плетовых ободов. Невьянское кредитное товарищество готовит по заказу: котелки из черного железа 500 штук, 200 скатов колес для ходоков на железном ходу. Покровская трудовая артель получила заказ на чугунное литье: 1.64 тонн (100 пуд.) горшков, прокатных ведер, 3.60 тонн (220 пуд.) втулки.

Недостаток собственных средств и долгосрочных кредитов, недостаток инструментов и изношенности заведений, высокие цены на сырье и вспомогательные материалы, неурегулированность налогов на лиц, занятых кустарным промыслом, все эти общие причины и для других округов, задерживают развитие кустарных промыслов в самом центральном районе Уралобласти.

Другую убедительную картину упадка кустарного промысла на Урале дают данные по Златоустовскому округу и прилегающих к нему горно-заводских районов Южного Урала.

Южно-Уральская кустарная промышленность по ценности продукции не уступала Средне-Уральской промышленности Свердловского округа. По ценам

*) Материалы о состоянии Кустарной Промышленности Свердлов. Окр. Изд. Окрисполкома.

довоенного времени давала продукции на $5\frac{1}{2}$ милл. зол. рублей. Почти все снабжение крестьянских хозяйств не только Златоустовского округа и Южного Урала, но и Западной Сибири и некоторых губерний Европейской России—мелким инвентарем и в особенности оборудованием разного рода отраслей сельско-хозяйствен. промысла (пчеловодства маслоделия и др.) шло за счет кустарных изделий Южного Урала. Здесь сосредоточивались заказы разных земств на сел.-хоз. машины и орудия: плуги, культиваторы, лапчатые бороны, триера, сортировки, молотилки, даже мельничные поставы и, в особенности, на инвентарь маслоделия и пчеловодства (молокомеры, маслоотжиматели, медогонки, дымари, вальцы, ульи и пр.).

Широко было развито кустарное производство златоустовских ножей, вилок и ремесленного инвентаря (молотков, клещей, топоров, вил, лопат, граблей и др.). Златоустовские изделия конкурировали даже с Золингеновскими и ничуть не уступали им по изяществу. Широко были распространены деревообделочные промыслы, связанные с кузнечно-слесарными работами, и сухая перегонка дерева (скипидар, деготь, смола, лаки). Всего кустарей Южного Урала только в металлургическом отделе насчитывалось до 10 тысяч человек и вдвое более—до 20 тысяч в других промыслах. Следовательно, вся довоенная армия кустарей Южного Урала (современных Южных округов Уралобласти и прилегающих к ним кантонов Башпресублики) должна исчисляться в 30 тыс. человек.

Возникший в настоящее время в Златоусте «Сельпромсоюз», как отмечено выше, надеется в ближайшее время поднять кустарную промышленность Южного Урала лишь до 15 % довоенного уровня, насчитывая в районах своей деятельности пока только около 20 кустарно-промышленных артелей, с общим числом членов 550—650 человек.

Имеются данные земского обследования кустарных промыслов на территории бывш. Златоустовского уезда, но они относятся к 1911 г. и не учитывают широкого развития кустарных промыслов в границах современного Златоустовского округа за года войны 1914—17 г., когда кустари обслуживали военные нужды.

В 1911 г. в Златоустовском уезде зарегистрировано 1368 хозяйств с кустарным промыслом, с годовым оборотом не менее 800 тыс. зол. рублей. Кустарей насчитывалось 1701. Сюда не входят Миасский и Белорецкий районы.

По отдельным видам промыслов хозяйства с кустарными промыслами распределяются так: кожевенный промысел—28 хозяйств, сапожный—135, овчинный—20, мебельный—18, маслособойный—29, кузнечный и кузнечно-слесарный—478, производство сел.-хоз. машин и орудий—47, гончарный—43, обработка точильных камней—51, кирпично-делательный—38, портняжный—119, гармонный—7, деревообделочный—213.

Даже по этим сравнительным данным видно, что число кустарей в Златоустовском округе в 1924 г. равнялось не более $\frac{1}{3}$ их довоенного общего количества на территории бывш. Златоустовского уезда.

Очевидно, что возрождение производства южно-уральских и в особенности златоустовских кустарей,—если это удастся достигнуть в ближайшие годы,—будет большим достижением в народном хозяйстве не одной только Уралобласти, причем по заявлению автора корреспонденции в «Ур. Кооператоре», южно-уральские (златоустовские) кустари остались на месте, занимаются сельским хозяйством и якобы «оборудование мастерской у каждого кустаря цело». Этого нельзя сказать о кустарях Предуралья и Прикамья, где национализация мастерских кустарей отозвалась и на их инвентаре, особенно после целого ряда эвакуаций.

Для экспорта кустарных изделий Южного Урала приобретают наибольший интерес художественные изделия из стали и Каслинское художественное литье (ныне не работает).

В других трех южных округах Уралообласти—*Троицком, Челябинском* и *Курганском* нет данных земского обследования кустарных промыслов в этих округах *) и показателем состояния в них кустарной промышленности за последние годы является только регистрация кустарей, произведенная Челябинским Губкустарпромом в 1921 г. По этой регистрации числилось: в Курганском округе 2900 кустарей, в Челябинском 3446 и Троицком 2700 кустарей. Во всех этих трех округах, как округах земледельческих и скотоводческих, наиболее развиты промыслы по обработке сырья и продуктов животноводства и, за немногими исключениями, кустари работают в настоящее время лишь на местный спрос. Наибольшее число кустарей сосредоточено в промыслах шмокатном, сапожном, кузнечном и по обработке дерева—плотники, столяры и бондари (последние удовлетворяют спрос на деревянную посуду со стороны маслодельных заводов. Заводы, между прочим, подорвали гончарный промысел по выработке крынок). Имеются крестьянские портные, овчинники, шубники, шорники, шапочники.

В Курганском округе существовали промыслы по выделке кирпича (в Белозерской волости), по качеству не уступавшего шадринскому кирпичу. Были крестьянские мастера по изготовлению сох, борон и молотилок (в Иковской волости). В с. Усть-Суеровском добывалась белая глина.

В Челябинском и Троицком округах промыслом, имеющим широкое значение для рынков сбыта, является вязание пуховых платков, так называемых, «оренбургских». Но каких либо сведений об этом характерном для округов промысле нет. Очевидно, зарегистрировать этот промысел, как женский домашний, в 1921 г. было довольно трудно.

Мало обследованы кустарные промыслы *Тюменского округа* и почти отсутствуют современные данные о кустарных промыслах в *Тобольском округе*. В Тобольском округе художественные изделия из мамонтовой кости (небольшое производство, сосредоточенное в Тобольске) приобрели после Всесоюзной выставки интерес для заграницы и могут быть предметами экспорта, как изделия весьма оригинальные, отражающие природу севера и быт его охотничьего населения **). Около г. Тобольска сосредоточены и другие промыслы этого округа, имеющие связь с рыболовством, наличием судоходных рек и лесов. Отметим выработку замши из лосиных и оленьих шкур и приготовление из нее перчаток.

На крайнем севере, около Березова, характерный промысел—приготовление стружки тала (отли), которые заменяют осякам полотенца и скатерти (экспонат Всесоюзной выставки 1923 г.). Там же промыслы по выделке шкур белки, лисы, оленя, горностая, гагары и др.—пошивка одежды инородца-оленовода и северного охотника, выделка принадлежностей для упряжи и разных других принадлежностей северного населения, местного значения. Художественные пошивки из мехов в самоедском стиле могут быть выгодным товаром для заграничного экспорта.

Тюменский округ в довоенное время, вместе с бывш. Ялуторовским округом,—насчитывал около 9900 кустарей и в силу отдаленности от европейских рынков тюменские кустари обслуживали широкий Сибирский рынок изделиями своего промысла. Г. Тюмень является центром шмокатного промысла, в Ялуторовском районе—центр овчинно-шубного промысла, со сбытом

*) В нашем распоряжении имеется лишь «Опыт обзора крестьянских промыслов Тобольской губ.» составленный агрономом Скалзубовым в 1894 г. для сельско-хозяйственной и кустарной выставки в гор. Кургане в 1895 г. В этот обзор вошли округа: Тобольский, Тюменский, Курганский, Ишимский и Туринский. Но этот «опыт обзора» имеет, конечно, уже чисто историческое значение.

**) Д. М. Бобылев «Экспортное хозяйство Урала». Изд. «Уралкниги», Свердловск, 1924 г.

шуб и полушубков на сибирских рынках, Ирбитской и бывш. Крестовской ярмарках.

Широкую известность приобрел тюменский холст, имевший ранее рынки сбыта даже в Вост. Сибири и Туркестане. Выработка его исчисляется довольно крупной суммой.

На Ирбитскую ярмарку вывозилось из Тюменского округа вязанные изделия: варежки, чулки, шарфы, а также овчинные и кожаные рукавицы.

Производство ковров, сосредоточенное в некоторых районах Тюменского округа и отмеченное у Семенова—Тяньшанского в XVI т. «России», как характерный промысел широкого сбыта в Москву, Ленинград, Варшаву, ныне, как сообщает Д. М. Бобылев («Экспортное хозяйство Урала»),—находится в упадке. Оно уничтожилось почти совершенно еще до войны.

В соседнем с Тюменским округе Ишимском в довоенное время также не производилось кустарной переписи. «Слишком приблизительные» данные дает о кустарных промыслах Ишимского округа лишь перепись 1920 года. Зарегистрировано 564 кустарно-ремесленных заведений с 738 занятыми в них рабочими: 446 заведений кузнечных (459 рабочих), 32 кожевенных и овчинно-шубных (86 раб.), 22 по обработке шерсти (24 раб.), 32 сапожных (73 раб.), 10 деревообделочных (10 раб.) и 9 кирпиче-гончарных (12 раб.). Имеется местного значения производство дуг, саней, сит, рогож и бондарной посуды (для маслозаводов).

По остальным семи округам Уралобласти, в границы которых вошли бывшие уезды Пермской губ., обследование кустарных промыслов, как и по Свердловскому округу, произведено оценочно-статистическим бюро б. Пермск. Губ. Земства и данные этого обследования дают более или менее ясное представление о числе кустарей, районах распространения их промысла и валовых оборотах кустарной промышленности (в границах бывш. уездов).

В границах современных округов эти данные представляются в такой таблице:

НАЗВАНИЕ ОКРУГОВ	Год зем- ского об- следования	В с е г о		
		Ч и с л о		Оборот в тыс зол руб.
		Хозяйств, заведений	Л и ц	
Верхне-Камский	1912—13	317	2071	319,5
Ирбитский	1913	779	5739	459,4
Кунгурский	1914—13	3667	9359	2882,4
Пермский	1912—13	3697	7500	2500,0
Сарапульский	1913	1869	16796	791,6
Тагильский	1913	1622	3760	1371,3
Шадринский	1913	5635	12631	2600,0

В общем можно считать, включая вышеуказанные имеющиеся данные по всем 15 округам Уралобласти, что лиц, занятых кустарной промышленностью, в момент ее нормального состояния, на Урале, было не менее 100 т. ч., что составит около 4% взрослого работоспособного населения Уралобласти.

К этим цифровым данным приходится добавить лишь следующее, что в настоящее время в Верхне-Камском округе кустарной промышленности почти нет, она очень слаба. Пока кустарную промышленность В.-Камского округа объединял Пермский «Кусткредсоюз», там было в 1921—22 году 12—14 артелей, а затем они, благодаря слабому руководству, распались.

В Пермском, Сарапульском и Кунгурском округах кустари проявляют большое тяготение к кооперативно-артельному объединению и возрождение в

этих округах кустпромышленности зависит лишь от налоговой политики и долгосрочного кредита, которого пока тоже нет у Селькустсоюзов, чтобы они могли его направить на возрождение кустарных промыслов Предуралья.

Для экспорта из Предуралья могут быть отмечены изделия старинного кружевного промысла, существующего и доньше в некоторых районах Кунгурского округа (а также и Свердловского), и каменнорезные изделия, экспонированные на Всесоюзную выставку 1923 г. (Красно-Ясылской каменнорезной артелью).

Ценность вырабатываемой продукции предуральских кустарей, сравнительно с довоенной ценностью, не выше 20%, как и в Свердловском и Южно-Уральском округах.

Но уже можно сказать определенно: в Предуралье, как в Свердловском и Златоустовском округах, наметился путь возрождения кустарных промыслов.— этот путь, благодаря которому кустарь сможет улучшить свое положение.— кооперация.

В настоящее время Уральский Облсполком привлекает ряд областных учреждений и Уралсельхозбанк к серьезному и всестороннему обследованию положения кустарных промыслов Уралобласти и на данных этого обследования, вне сомнения, будут разработаны практические задачи проведения тех мероприятий по содействию кустарной промышленности, которые уже имели место в довоенное время в плане земской деятельности. Как в довоенное время, так и теперь, основными тормазами в работе кустаря были: 1) трудность получения некоторого сырья и 2) неорганизованность сбыта изделий. Вот на эти то стороны и должно быть обращено внимание кооперации в данное время. Уральский кустарь заслуживает самого серьезного внимания к себе.

Учреждениями, ведающими объединением кустарей, вычислено, что в ближайшие пять лет наш уральский кустарь может дать населению Уральской области следующее количество своих изделий: 100.000 подков, изделий из железа 3.280 тонн, чугунного литья 1.840 тонн, телег и ходков 6.000, колес 20.000, кожаной обуви 985 тонн, пимов 200.000 пар, полушубков 200.000, плугов 2.000, сеялок 1.300, борон железных 4.000, сортировок 1.500, триеров 500. Вся эта выработка оценивается по золотому рублю в 5 миллионов.

Еще нужно учесть выработку кустарных сыроваренных, маслодельных заводов.

Пятилетняя выработка кустарей-маслоделов всей Уральской области исчислена в 20.070 тонн масла, т. е. на 36.750.000 зол. руб.

Таким образом в общем хозяйственном обороте нашего края кустарный промысел имеет очень большое значение. А теперь, когда уральская заводско-фабричная промышленность еще не совсем восстановлена, значение кустарного производства особенно велико. Кустарь помогает сельскому хозяину поднимать хлебопашество и скотоводство. Он же помогает заводскому рабочему приобретать недорогие изделия, необходимые для его быта.

Кроме того, должно быть оттенено значение кустарной промышленности со стороны художественного творчества, влияющего и на нашу крупную промышленность. Здесь можно с уверенностью сказать, что значительное количество всех художественных изобретений, имеющих в настоящее время свое место в крупной индустрии, было взято от кустарной промышленности.

Выявить ассортимент художественных кустарных изделий Урала, оригинальных по проявлению народного творчества (игрушки, предметы резьбы по дереву и камню, гипсу, гончарные изделия, вышивки, кружева, пестряди, набойки) так-же очередная задача дня.

Кооперация Башреспублики *).

Сел.-хоз. кооперация.

Башсельскосоюз (Уфа, Пушкинская ул., № 54). Всебашкирский союз сельско-хозяйственных, кредитных, кустарно-промышленных кооперативов и колхозов Башкирской Республики. Районом своей деятельности имеет всю территорию республики, но фактически, за отдаленностью и отсутствием экономической связи юго-восточные кантоны: Зилаирский, Тамьян-Катайский и Аргаяшский—не обслуживаются Башсельскосоюзом. Аргаяшский кантон обслуживается *Аргаяшским Сельпромсоюзом* в составе 16 универсальных с.-х. т-в и земледельческих артелей (1880 чл.). Восемь волостей *Зилаирского* кантона составляют район деятельности Сельскосоюза „*Крестьянское Дело*“, в составе (на 1 июля 24 г.) 13 унив. с.-х. и кредитных т-в (1752 чл.). Затем в сети Башсельскосоюза работают: *Бирский* кантонный «Сельпромсоюз», 60 объединений с 4824 чл., *Белебеевский* «Кантсельскосоюз» с районом деятельности 10 волостей—центральных и южных, в составе 98 объединений—преимущественно земледельческих артелей (типа колхозов—2439 чл.), Стерлитамакский Сельсоюз (46 кооперативов с 2439 чл.) и Месягутовский Сельсоюз с числом юридических лиц (кооперативов) 58 и 1774 физ. членов. (Все данные на 1 июля 1924 г.).

На 1 октября 24 г. во всей сети Башсельскосоюза состояло 416 кооперативов с 35.665 членами (представителями крестьянских домов). На первом месте из видовых кооперативов стоят по числу членов (кооперированных крестьянских дворов) «Универсалы»—сел.-хоз. и кредитные т-ва—132, с общим числом в них членов (крестьянских дворов)—28182. Среднее число членов на одно товарищество—213,5. Затем идут земледельческие артели и товарищества (колхозы). Их общее число—234 (94 артели и 140 товариществ) с числом в артелях—2519 членов-хозяйств и в т-вах 3419 членов-хозяйств, итого 5938 чл. В среднем на 1 земледельческую артель и т-во приходится 29,2 чл.-хоз.

Сел.-хоз. коммун в Башсельскосоюзе 32, с общим числом коммунаров 671 (21 член на 1 коммуну).

В союзе 15 маслодельных артелей (т-в) с 671 членом (хозяйством). В среднем на 1 артель 46 членов.

Три или четыре пчеловодных т-ва с 182 членами**).

За 1924 г. сельско-хозяйственная кооперация Башреспублики, как и Уралобласти, значительно выросла количественно и поднялась, соответственно проценту кооперированных на 1 октября 24 г. крестьянских дворов, ее хозяйственная мощь.

Количественный рост членов Башсельскосоюза виден из следующих сравнительных данных, представленных в «Уральский т.-пр. справочник» организационно-инструкторским отделом союза:

	Колич. кооперат.	Число членов	% кооперир. крест. хозяйств (к их общему числу)
На 1 января 1924 г.	280	10248	2,2 %
„ 1 июля „	329	23300	5,1 %
„ 1 октября „	416	35665	7,7 %

*) Башреспублика на территории бывш. губерний Оренбургской и Уфимской входит в область Урала по своим естественно-географическим и др. условиям и составляет с Уралом одно целое по всем прежним описаниям не только географических, но и экономических справочниках Урала, как одной естественно-обособленной области.

**) В отчете правления на 1 октября число пчеловодных т-в из 10-ти существующих в республике не указано. На 1 июля было 3.

Общее число крестьянских хозяйств Башреспублики—456.429 и увеличение числа кооперированных хозяйств Башсельскосоюзом на 1 октября по отношению к данным на 1 января 1924 г. достигает 352 %.

Обслуживает сельско-хозяйственная кооперация Башреспублики бедноту и среднее крестьянство. Наиболее характерным показателем социального состава кооперированной Башсельскосоюзом массы являются— 11 тыс. безлошадных хозяйств (членов первичных кооперативов), составляющие 30,7 % общего числа членов Башкирской с.-х. кооперации, 46,1 % дают однолошадники (тоже бедняки в условиях земледелия Башреспублики). Двухлошадных— 17,7 % и 3-лошадных—3,9 %. Многолошадных (преимущественно юридические лица кооперативы)—1,6 %.

По основному занятию 92 % членов всей кооперативной сети—земледельцы (хлебопашцы).

Здесь мы позволим себе привести сравнительные данные о социальном составе сельской кредитной кооперации бывш. Уфимской и Оренбургской губерний в довоенное время и % кооперированных дворов к каждому элементу классового расслоения крестьянства [из брошюры В. Южакова (Юнг) «Кооперация в деревне» Пермь. 1911 г.].

К 1 января 1908 г. в кредитных товариществах Уфимской губ. участвовало уже 115 тысяч дворов из общего числа в 416 тысяч крестьянских дворов в губернии, т. е. четвертая часть (25 % кооперированных дворов). Из числа членов коопераций лишь 1,4 % не вели сельского хозяйства. Если сравнить распределение всех крестьянских дворов в губернии по числу рабочих лошадей в 1908 г. и распределение по числу лошадей членов кооперации, ведущих сельское хозяйство, то получится:

	В п р о ц е н т а х.	
	Все дворы губернии.	Члены кооперации (% кооперированных).
Безлошадные	17,7 %	3,0 %
С 1 лошад.	37,5 %	25,4 %
С 2 лошад.	24,2 %	30,3 %
С 3 и более лош.	20,6 %	40 %
	100 %	98,7 %

К низшим слоям (до 1 лош.)—беднякам принадлежала большая половина уфимского крестьянства (55,2 %), а в кредит. товарищества входило их *вдвое меньше*, чем следует по численности их в деревне, всего 28,4 %. Наоборот, к высшему слою—более крупному крестьянству—относится всего пятая часть всех дворов, а в кооперации их входило *вдвое больше*, чем следует по пропорции. Иначе сказать, из всех бедняков—крестьян благами кредитной кооперации пользовались лишь 15 %, т. е. сравнительно незначительная часть; из середняков—крестьян (2 лош.)—35 %, а из крупно—крестьянских хозяйств—55 % (больше половины).

Уже одного этого сопоставления довольно, чтобы пролить достаточный свет на вопрос, кому и чему служила кредитная кооперация в деревне в до-революционную эпоху.

Еще более характерные цифры довоенного времени имеются для кооперации б. Оренбургской губернии, также отчасти составляющей ныне территорию Башреспублики.

Для быв. Оренбургской губ., если сравнить по группам распределение числа всех дворов в губернии и всей суммы ссуд, выданных кредитн. т-вами, получится.

	В п р о ц е н т а х.	
	Все дворы губер.	Вся сумма кред.
Безлошад. и однолош.	41,2 %	11,6 %
С 2 лошад.	24,1 %	19,6 %
С 3 и бол. лош.	34,7 %	69 %
	100 %	100 %

Неравномерность пользования кредитом бросается в глаза. Сельско-хозяйственная кооперация в довоенной деревне Башреспублики была типичным учреждением для снабжения средствами более «крепких» слоев крестьянства*).

Несколько характерным представляется для современной сел.-хоз. кооперации Башреспублики национальный состав ее членов: русских—53,9 %. татар—21 % и башкир—19,1 % (6 % других национальностей республики). Очевидно, что русские земледельцы, как более культурные хлебопашцы Башреспублики, имеют большее тяготение к кооперации, чем господствующие национальности Башреспублики, процент которых в кооперации к их общему числу в республике будет составлять еще более резкий контраст с русскими кооператорами, представителями национального меньшинства рассматриваемой территории.

В соответствии с небольшим процентом членов РКП в деревне Башреспублики партийный состав ее кооператоров: 94 % беспартийных и 5,8 % — членов РКП (б.), но в органах управления низовой (сельской) кооперации % партийных членов правления поднимается до 32 %, в ревизионных комиссиях до 37,8 %.

Баланс Башсельскосоюза всей его кооперативной сети по Республике (с кантонными союзами) достиг на 1 июля 24 г. суммы 2.141.992 червон. руб. При сравнении с балансом на 1 января 24 г., составлявшим 904.946 руб., увеличение за 6 месяцев составит в два с половиной раза.

Собственный капитал вырос с 118.729 руб. на 1 янв. до 476.438 руб. на 1 июля, что дает увеличение в 4 раза. Чистая прибыль за 6 месяцев работы выразилась в сумме 172.230 руб.

Источниками средств являются: 1) кредиты по союзной кооперативной линии (вверх и вниз) 30 % к балансу; 2) займы в Башсельхозкредите, Госбанке и др. кредит. учреждениях 29,5 %; 3) задолженность разным учреждениям и частным лицам 15 %; 4) вкладов 0,5 %, собственный капитал 25 %.

Усиление хозяйственной мощи дает возможность переходить низовой кооперации с.-х. универсальным т-вам *постепенно на производство*. По обследовательским данным в первичных кооперативах уже имеется 87 предприятий и 36 из них производственных предприятий, преимущественно мельницы, и 51 предприятие агрикультурного значения (зерноочистительные обозы, прокатные и случные пункты).

Баланс Башсельскосоюза в районе непосредственно им обслуживаемых кооперативов (на 1 июля 95 кооперативов) на 1 января 1924 г. был равен 277.442 руб., на 1 июля—902.669 руб. и на 1 октября—940.552 руб. (кредиты 81,4 %, паевой капитал—17,4 %).

Баланс Бирского Сельпромсоюза на 1 января 1924 г.—69.706 руб., на 1 июля—144.101 руб., Белебеевского кантсельскосоюза (на те же даты отчетного года) 38.368 руб. (1 янв.) и 54.318 руб. (1 июля). Стерлитамак-

*) Не можем не выразить пожелания, чтобы подобные отчетные данные разрабатывались и в современной сел.-хоз. кооперации—инструкторскими отделами «Сельскосоюзов».

ского сельсоюза—62408 руб. (1 янв.) и 187726 руб. (1 июля), Месягутовского сельсоюза—19640 руб. и 52252 руб., Зилаирского сельсоюза «Крестьянское дело»—164412 руб. (1 янв.) и 209873 руб. (1 июля), Аргаяшского селпромсоюза—19298 руб. (1 янв. 1924 г.). На 1 июля или 1 октября сведений нет.

Наиболее крупными, универсального типа, кооперативными объединениями, членами Башсельского союза, являются следующие 17-ть товариществ: 1) Красно-Горское, 2) Топоринское (152 чл.), 3) Благовещенское (728 чл.), 4) Иглинское (160 чл.), 5) Бромское (273 чл.), 6) Улу-Телякское (99 чл.), 7) Красно-ярское (287 чл.), 8) Чишминское (281 чл.), 9) Охлебининское (126 чл.), 10) Давлекановское (234 чл.), 11) Зелим-Каранское «Урал» (300 чл.), 12) Кармаскалинское (114 чл.), 13) Аднагуловское (221 чл.), 14) Бuzдяковское (208 чл.), 15) Языковское (234 чл.), 16) Баскаковское (145 чл.) и 17) Шингакульское товарищество.

Большинство из этих т-в находится в Уфимском кантоне (бывш. уезде). В Т.-Катайском кантоне Белорецкого с.-х. кред. т-во имеет 400 членов.

Потребительная кооперация.

За отсутствием отчетных данных за 1924 г. Всебашкирского союза потребительских обществ (Башсоюза) *) состояние потребительской кооперации и ее росте за истекший год характеризуется лишь следующими сведениями о союзном составе кооперативной сети Башреспублики:

Башсоюз (Уфа, В. Торговая площадь); начало деятельности 1 сентября 1922 г. с районом по всей Башреспублике, объединяет в своем составе 3 церабкоопы, 5 городских потребительных обществ и 108 сельских п. о-ва, с числом членов в городах—16366 и 11481 в сельских местностях. Баланс в зол. рублях на 1 января 1924 г.—954399 и 1 июля 775572 червонных руб.

Районные союзы:

Бирский райсоюз (г. Бирск), начало деятельности фактически с 1 янв., а официально с 23 июля 1924 г., район—Бирский, кантон со включением района Емашинского потребит. общества, Угельно-Дувелийской волости, Уфимского кантона. На 1 января 1924 г. в составе членов союза было 37, а на 1 июля 1924 г.—35 потребительн. общества, а на 1 января 1924 г. было 37 кооперативов, с числом членов 671 (1 января) и 3961 чл. (на первое июля). Баланс в январе—295422 руб., в июле—411768 руб.

Белебеевский райсоюз. (Белебей), начало деятельности с 3 янв. 1924 г., с районом—Белебеевский кантон, в составе 31 потребительного общества (на 1 июля) и 21-го общества на 1 января. Число членов в январе—3172 и в июле 5328 чл. Баланс январский—180674 руб. и июльский—275865 руб. Во всей сети Башсоюза, след., состоят в союзном объединении на 1 июля 1924 года 182 потребобществ с числом физических членов—53782, на 1 января 1924 г. в сети было 27849 чл. в 174 потребобществах. Число членов в городах осталось почти без изменений за рассматриваемый период (6 месяцев) 16328 чл. в январе, 16366 чл. в июле, но сильно возросло число сельских кооператоров: в январе 1924 г. 11481 член., в июле 37416 членов.

Основная задача кооперации Башреспублики—сельско-хозяйственной—перейти на производственную программу своей деятельности, специализируя существовавшие до сих пор «универсалы»,—а потребительной—завоевать сельский рынок, шире кооперируя земледельческое население.

*) На свой запрос и анкету «Уральского торг.-пром. Справочника» редакция издательства «Звезды» не получила от Башсоюза ответа.

Финансы Урала.

1923—24 год в истории Советской России будет отмечен, как год окончательного выхода ее из того тупика, в который она была вовлечена политикой царизма. На пути выхода из этого тупика лежало казавшееся непроходимым топкое болото падающей валюты. Денежная реформа, искусно подготовленная постепенным и последовательным внедрением в денежный оборот червонца, быстро завоевавшего себе, благодаря проведенной политике НКФ, всеобщее доверие страны, оказалась достаточно прочным мостом для перехода Республики на твердый экономический грунт. Отныне перед Советской Россией открыты широкие горизонты, и путь продвижения ее вперед к намеченной цели гладок.

1923—24 год в истории Урала является историческим, так как в этом году Урал сделал громадное достижение, он районировался.

Если принять во внимание ту обстановку, в которой эта труднейшая задача была поставлена и столь блестяще решена, то факт этот надлежит отметить, как один из изумительных примеров проявления местной инициативы в деле государственного строительства.

Раскинувшийся на пространстве, на целую четверть более обширном, чем территория всей Франции с ее 86 департаментами, Урал до районирования имел всего четыре административных центра—условие, при котором правильное управление краем делалось совершенно невозможным. Необходимо было увеличить число управляющих единиц, хотя бы в той мере, которая диктовалась минимальными требованиями назревшей нужды. Необходимо было приблизить власть к населению, оторванному от нее громадами пространства и испытывавшему по этой причине все тяжелые последствия несвоевременного удовлетворения своих жизненных нужд. Цель эта, поставленная еще Уралсоветом во 2-й половине 1923 года, была достигнута Уралоблисполкомом в истекшем хозяйственном году. Результаты районирования не замедлили сказаться во всех отраслях хозяйственной жизни Урала, что явствует из роста поступления доходов. Эти доходы, единственное назначение которых удовлетворять потребности растущего экономически края, получив возможность в свою очередь расти, тем самым приобретают способность обеспечить развитие и его экономического роста. Именно в этом создании условий, способствующих экономиче-

скому росту Урала, и заключается все колоссальное значение совершившегося факта его районирования. Благодаря районированию каждая часть его территории и расположенные на ней поселенные пункты могли получить и потому получили большую долю административного внимания, что жизненные запросы их категоричнее выявлялись и находили более скорый ответ и удовлетворение, объясняется то иначе необъяснимое явление, что и сельское хозяйство и промышленность—эти две основных базы, на которых стоит благополучие настоящего и будущего Урала, во многих отношениях дали сдвиг в сторону продвижения их к своему довоенному положению более сильный, чем тот, который сделан Союзом Республик в целом.

Вот несколько ярких примеров, подтверждающих высказанную мысль:

1-й пример.—Посевная площ. хлебн. растений в тыс. гектар.

Г О Д Ы	Р ж и		% отнош. пос. площ. Урала к пл. СССР	Пшеницы		% отнош. пос. площ. Урала к пл. СССР
	СССР	Урал		СССР	Урал	
1922 г.	23211	546	2,3	11781	429	3,6
1924 г.	27528,3	833	3,0	17289	1147	6,6
% увеличен. площ. .	18,8%	52,0%	—	43,3%	169,3%	—

Этот пример показывает, что темп роста посевной площади, довольно значительный по Союзу, в несколько раз превышает по Уралу, и доля участия Урала в посевной площади по Союзу вследствие этого дала в 1924 году по сравнению с 1922 годом повышение для ржи на 30,4% (увеличившись с 2,3% до 3,6%) и для пшеницы на 83,3% (увеличившись с 3,6% до 6,6%). При этом надлежит иметь в виду, что Урал не есть край чисто крестьянский. Округа Тагильский, Свердловский, Златоустовский и в значительной степени Пермский являются по преимуществу промышленными. Процент земледельческого населения в них сравнительно невелик. Больше четвертой части населения в Пермском округе, больше трети в Свердловском и почти половина в Тагильском живут главным образом на заработки неземледельческие. Урал, как известно, вообще несравним ни с одним другим районом Республики. Его особенность, заключающаяся в том, что в нем сконцентрировались все условия, благоприятные для процветания промышленности и достаточно хорошие для ведения сельского хозяйства, создала в нем почву для образования на его территории общественного класса, представляющего собою нечто среднее между классом рабочих и классом крестьян. Представителей этого класса нельзя назвать рабочими, ибо у них есть и усадьбы и наделные земли, как и у крестьян, и их нельзя назвать и крестьянами, т. к. для большинства из них сельское хозяйство играет второстепенную роль в их доходе, половину, а иногда и больше которого они получают от заработков на уральских горных заводах и промыслах. Класс этих неимеющих классового имени людей составляет 11,4% всего населения Урала.

2-й пример.—Количество скота в миллионах голов.

Г О Д Ы	Лошадей		% отнош. числ. голов на Урале к числ. гол. по СССР.	К о р о в		% отнош. числ. голов на Урале к числ. гол. по СССР.
	СССР	Урал		СССР	Урал	
1923 г.	20,0	1,3	6,1	38,6%	1,2	3,1
1924 г.	21,0	1,6	6,5	42,9	1,4	3,5
% увел.	4,6%	23,1%	6,6	11,3%	16,6%	12,9
Овец и коз.			Свиней.			
1923 г.	56,7	2,0	3,5	9,1%	0,3%	3,3
1924 г.	61,1	3,1	5,1	15,0	0,8%	5,3
% увел.	8,1%	55,0%	45,7	64,4%	166,6%	60,6

Из приведенных таблиц явствует, что и в развитии скотоводства по Союзу доля участия Урала растет с превышением среднее союзного темпа этого роста в пять раз для лошадей (23,1% против 4,6%), в 1,5 раза для коров (16,6% против 11,3%), почти в 7 раз для овец и коз (55,0% против 8,1%) и в 2,5 раза для свиней (166,6% против 50,6%).

3-й пример.—Результаты обложения.

Г О Д Ы	Посев в тыс. гектар.		Крупн. рог. скот в тысяч. голов		Рабочий скот в тыс. голов	
	По 21 губ. Союза	По Уралу	По 21 губ. Союза	По Уралу	По 21 губ. Союза	По Уралу
1923 г.	18995	2913	6017,0	2122,8	4180,9	1336,5
1924 г.	20568	3574	6718,8	3020,4	4437,0	1553,7
% увел.	8,3%	23,1%	11,7%	42,2%	6,2%	16,2%

Таблица результатов обложения подтверждает выводы двух предыдущих. Согласно данным, которые приведены в ней и взяты из отчетов 21-ой губернии (Фингазета № 209), расширение посевной площади в общем итоге по этим губерниям в 1924 г., по сравнению с 1923 г., выразилось в 8,3%, в то время, как по Уралу она стала больше на 23,1% обнаружив темп роста почти в три раза более интенсивный. Аналогичную картину рисуют приведенные данные и в отношении увеличения крупного рогатого скота и лошадей. Темп роста и здесь почти тот же, т. е. почти в три раза более сильный, чем он выявился из сравнительных данных о количестве того и другого скота по 21 губернии Союза.

4-й пример. Выпуск металла в тысячах рублей.

Г О Д Ы	Черного металла		% участ. в добыче Союза	Красного металла		% участ. в добыче Союза
	СССР	УРАЛ		СССР	УРАЛ	
1922—1923 г.	46363	4840,9	10,4%	21136	1019,0	4,8%
1923—1924 г.	78349	7391,2	9,4%	24857	1610,0	6,5%
% увел (+) или ум. (—)	+70,0%	+52,7%	—9,6%	+18,1%	+58,0%	+31,2%

Если в темпе роста выпуска черного металла Урал и дал в 1924 году по сравнению с 1923 г. против Союза снижение (52,7% против 70,0%), то в темпе выпуска красного металла с лихвой возместил это снижение, показав превышение союзного в 3,25 раза (58% против 18,1%). Благодаря этому, процент увеличения совокупного выпуска того и другого металла дал по Уралу даже некоторое превышение над союзным.

5-й пример. Биржевая торговля и торговля производственных объединений ВСНХ. (Конъюнктурные обзоры—„Экономическая Жизнь“).

	Москов. Биржа	95 производ. об'ед. ВСНХ	Урал	% отношен. к оборотам	
	В миллионах рублей			Московск. Биржи	Об'единен. ВСНХ
Август	116,5	73,1 %	8,5	7,3 %	11,6 %
Сентябрь . . .	205,5	123,5	19,9	9,2 %	15,4 %
% увеличения.	76,4 %	69,0 %	123,8 %	27,0 %	32,8 %

Приведенные примеры иллюстрируют не только очевидный рост хозяйства Урала, но и показывают, что рост этот идет шагами, более крупными, чем по всему Союзу в целом.

Теперь, после столь успешных достижений, перспективы Урала ясны. Уже не в одном только расширении площади посева озимых и яровых хлебов видит, например, Облзу свою задачу в настоящий момент. Его цели иные: изменение техники и методов самого ведения хозяйства, всемерное повышение урожайности, которой мешают уральские засухи и вредители полей, всемерное улучшение качества крестьянского скота, мелиорация. „Главная задача земельных органов в настоящее время—это усиление влияния на сельское хозяйство через землеустройство, сельско-хозяйственный кредит, кооперацию и путем развития культурно-экономических мероприятий, при чем особенное внимание должно быть обращено на улучшенные приемы обработки почвы и уход за растениями, а также улучшенные способы посева и подготовку семенного материала“. По мнению Облзу, „сельское хозяйство вступило в такую фазу, когда дальнейшее его развитие не будет давать резких скачков; развитие пойдет более ровным темпом, без больших внешних эффектов, но вместе с тем оно с каждым годом будет приобретать все большую и большую устойчивость“.

Перспективы трестированной уральской промышленности рисуются в ее производственной программе и тех задачах по удешевлению производства и по борьбе с вкладными расходами, которые она себе ставит на 1924/25 г. Свою производственную программу она предполагает расширить, по сравнению с 1923/24 г., на 60%, и достигнутые ею успехи в истекшем операционном году дают ей право на такое расширение. При этом уральская промышленность имеет в виду поднять заработок рабочих против про-

шлогодних его размеров на 10%, принимая, как правило, в дальнейшем производить повышение такового в тесной связи с общим улучшением производства, зависящим от последовательного сокращения накладных расходов и рационального использования труда.

Таков, в коротких словах, поступательный ход развития экономики Урала и его расчеты на ближайшее будущее. Как это было видно, и сельское хозяйство, и промышленность Урала идут твердым и уверенным шагом по пути восстановления своей мощи. Финансы Урала—это зеркало его экономики. В них в полной мере находит свое отражение экономический рост области. Какова же картина, даваемая этим отражением? Каков же был 1923/24 г. на Урале по отношению к торговле, в отношении поступлений доходов, каковы были бюджеты Урала, как расширилась сеть его сберегательных касс, какие успехи достигнуты им в деле государственного страхования и насколько он был насыщен валютой—этим орудием распределения богатств и является задачей настоящего очерка.

Данные о сбыте трестированной промышленности в минувшем году (смотри таблицу ниже) показывают резкое понижение таковой за 3-й квартал этого года, явившееся однако лишь естественным результатом заминки, вызванной проведением денежной реформы, колоссальное значение которой для всего Союза в целом отмечено в начале статьи.

Обороты трестированной промышленности Урала в 1923—24 г.

Отрасли промышленности	1 квартал	2 квартал	3 квартал	ИТОГО
	В т ы с я ч а х р у б л е й			
Металлическая	16280	24141	12919	49640
Горная	1016	1548	1490	4054
Каменноугольная	1880	1743	1410	5033
Химическая	530	1236	1100	2866
Лесобумажная	1398	1301	1654	4353
Текстильная	2058	2689	1725	6472
Итого	23162	28958	20290	72418

По той же указанной выше причине показывают значительное снижение оборотов в 3-ем квартале и 4 товарных биржи Урала: Свердловская, Челябинская, Пермская и Тюменская. Обороты этих бирж за 3-й квартал дали сумму в 18946 тыс. руб. против 22 милл. рубл. за 2-й квартал.

Само собою разумеется, что реформа, предпринятая с целью получить взамен падающей твердую и стойкую валюту, если и могла повести к угнетенному состоянию товарного рынка, то лишь временному, и потому естественно; т. к. цель оказалась достигнутой, уже с июля месяца 4-й квартал деятельность товарных бирж чрезвычайно оживилась, дав общий квартал оборот в 35 милл. рублей, т. е. в сумме превысившей за предшествовавший период оборот 2-го квартала почти на 60 %.

Ту же картину оживления торговли, начиная с июля, рисуют и отдельные рынки, как это явствует из следующей таблицы:

Наименование рынков	Торговые обороты за:		% -е увеличе- ние для июля по сравнению с июнем
	И ю н ь	И ю л ь	
	В тысячах рублей		
По области:			
Текстильный рынок . . .	1362,9	1511,1	110,9
Кожевенный " . . .	168,9	271,6	166,7
Хлебный " . . .	192,6	330,4	171,5

Те последствия какие имели, с одной стороны, районирование Урала, а с другой—блестящее проведение денежной реформы в области проведения налогов характеризуются следующими данными:

Государственных налогов в 1922—23 году поступило:

Наименование налогов	По С. С. С. Р.		По У р а л у		% к по- ступ. по СССР
	Сумма поступлен. в мил. р.	% поступ. к итогу	Сумма поступлен. в мил. р.	% поступ. к итогу	
Прямых	106,5	45,3	4,3	56,6	4,0
Акцизов	109,4	46,6	2,8	36,8	2,5
Пошлин	18,9	8,1	0,5	6,6	2,5
Итого	234,8	100,0	7,6	100,0	3,2

Поступление государственных налогов за 9 месяцев 1923—24 года было таковым:


Наименование налогов	По С. С. С. Р.		По У р а л у		% к по- ступ. по СССР
	Сумма поступлен. в мил. р.	% поступ. к итогу	Сумма поступлен. в мил. р.	% поступ. к итогу	
Прямых	308,9	63,0	12,9	72,9	4,1
Акцизов	146,3	29,8	3,6	20,3	2,5
Пошлин	35,2	7,2	1,2	6,8	3,4
Итого	490,4	100,0	17,7	100,0	3,6

Нетрудно усмотреть из приведенных таблиц, что, по сравнению с 1922—23 годом, удельный вес Урала, как составной части Союза, в отношении поступления налогов в 1923—24 году дал увеличение на 0,4%.

Всего государственных налогов и сборов в 1923—24 году по Уралу поступило:

В т ы с я ч а х р у б л е й							
Промналог	Подходный	Сельхозналог.	Косналоги	Герб. сбор.	Прочие	Всего	В том числе прямых нало- гов.
3661	1514	9577	5125	1928	79	21884	14752
16,7%	6,9%	43,8%	23,4%	8,8%	0,4%	100%	67,4%

Относительное значение отдельных налогов, выраженное процентным отношением сумм их поступлений к общей сумме таковых говорит как будто бы о том, что акцизы стоят на первом после сельхозналога месте. Но понимать таким образом значение акцизов, конечно, нельзя, ибо они в указанной сумме составляют совокупность целого ряда отдельных акцизов, такую же, какую составляет итог прямых налогов, объединяющий все остальные, кроме акцизов и гербового сбора, перечисленные выше налоги. Поэтому противопоставлять акцизы каким-либо отдельным прямым налогам было бы неправильно,—их можно противопоставить лишь общей совокупности последних. При таком условии окажется, что прямые налоги дают 67,4 всех налоговых поступлений или в три раза больше, чем акцизы.



Уральская золотосплавочная лаборатория.

(Печи для плавки золота).

Столь сравнительно небольшой процент участия акцизов в доходной части государственного бюджета Урала есть, как известно, результат сознательной политики Советов, и эта политика, как явствует из вышеприведенных сравнительных данных о поступлении налогов, проводится на Урале даже более успешно, чем по Союзу в целом. В последнем поступлении акцизов за 9 месяцев дали 29,8% к общей сумме налоговых поступлений, по Уралу же 20,3% при неизменившейся по сравнению с 1922—23 г. экспрессией взыскания их (доля участия Урала в поступлении акцизов по Союзу в 1923—24 г. осталась та же—2,5%).

Советская власть, вынужденная при настоящем экономическом положении Республики еще пользоваться, несмотря на свое отрицательное отношение к акцизам, ими, как источником государственных доходов, принимает все меры к тому чтобы ослабить роль этого источника в бюджете, имея в виду в последствии вовсе отказаться от него. Поэтому понижение участия акцизов

в общей сумме налоговых поступлений по Уралу надлежит считать, как особое достижение.

Прямые налоги, взимаемые с граждан Республики, суть промысловый, подоходный и сельхозналог.

Промысловый налог взимается с торговли, промыслов и личных промысловых занятий и состоит из патентного и уравнительного сбора. Первый есть как бы аванс второго, ибо уплачивается до начала налоговой кампании путем выборки патентов, стоимость коих зачитывается при исчислении окладов уравнительного сбора, производимом в определенном процентном отношении к оборотам предприятий. Взимание патентного сбора производится по полугодиям.

В 1923—24 году было зарегистрировано следующее число выбравших патенты торговых и промышленных предприятий:

	Торговых		Промышленных	
	1 полугод.	2 полугод.	1 полугод.	2 полугод.
Государственных . . .	853	945	585	595
Кооперативных . . .	2461	2699	649	975
Частных	13593	12502	12673	9093
Итого .	16907	16146	13907	10663

Уравнительный сбор с мелких предприятий, как с частных, так и с государственных и кооперативных, взимается в порядке Положения о государственном промысловом налоге 18 января 1923 г. с крупнейших государственных предприятий, трестов, синдикатов, а также акционерных и смешанных обществ, банков и союзов кооперативов в порядке Временных Правил.

В порядке Положения 18/1—23 г. в 1923—24 г. из числа выбравших патенты (самые мелкие торговые предприятия 1-го разряда уравнительным сбором не облагаются) было привлечено к уравнительному сбору предприятий:

	Торговых		Промышленных	
	1 полугод.	2 полугод.	1 полугод.	2 полугод.
Государственных . . .	234	163	169	154
Кооперативных . . .	1576	848	462	250
Частных	10955	7981	12562	8171
Всего .	12765	8992	13196	8535

В порядке Вр. Правил привлечено в 1-м полугодии 501 предприятие (55 объединений) и во 2-м—770 предприятий (79 объединений).

По всем этим предприятиям исчислено оборотов:

	1 полугодие	2 полугодие
По государственным . .	42217483	75199000
„ кооперативным . . .	15541402	27372000
„ частным	53457892	151947000
Итого	111216777	154518000

Финансовые результаты промыслового налога в 1923—24 году получились такие:

	1 полугодие	2 полугодие	Всего
Патентный сбор	557045	642921	1199966
Уравнительный	800491	1374695	2175186
Штрафы	109714	176263	285977
Итого	1467250	2193879	3661129

Подходный налог, как и промысловый, взимается на основании двух законоположений: Положения о государственном подоходно-поимущественном налоге и Положения о подоходном налоге от 20 июня с государственных и кооперативных предприятий и смешанных обществ.

Налогу, взимаемому по правилам Положения о подоходно-поимущественном налоге, подлежат физические и юридические лица, при чем круг последних ограничен акционерными обществами и кредитными учреждениями. Все прочие юридические лица, как-то: тресты, синдикаты, комбинаты и т. д. и нетрестированные государственные предприятия облагаются по Положению от 20 июня.

Физические лица, подлежащие подоходно-поимущественному налогу, как и предприятия, облагаемые промысловым налогом, сначала уплачивают авансовый сбор в виде основного налога, затем, если доход их превышает необлагаемый минимум, платят налог по совокупности дохода, при чем уплаченные суммы основного налога при начислении окладов налога по совокупности зачитываются в уплату таковых.

Подходный налог с физических лиц, как основной, так и с дохода по совокупности, взимается, как и промысловый, по полугодиям.

Для взимания основного налога все граждане делятся на три категории: А—рабочие и служащие, получающие заработную плату выше 75 руб. в месяц, Б—лица ненаемного труда и В—лица, получающие доход от фундированных источников такового.

В 1923—24 году основного налога было начислено:

По категории		Число плательщиков		Сумма налога	
		1 полугодие	2 полугодие	1 полугодие	2 полугодие
„	„ А“	2784	11553	14862	65927
„	„ Б“	20555	19181	98047	94789
„	„ В“	49365	42661	288916	251004
Итого		72704	73395	401825	411720

В этом же 1923—24 году налога по совокупности было начислено:

Число плательщиков		Сумма дохода		Сумма налога после зачета	
1 полугодие	2 полугодие	1 полугодие	2 полугодие	1 полугодие	2 полугодие
13260	15543	10963937	11810946	521071	538200

Юридические лица, подлежащие обложению подоходным налогом по Положению 20 июня 1923 года, привлекаются к таковому раз в год. Их было привлечено и на них было начислено налога в кампанию 1923—24 года:

	Число	Сумма дохода	Сумма налога
Госпредприятий	37	2650501	222894
Кооперативных союзов	27	677846	42006
Кооператив. первичных	19	281105	16705
Смешанных обществ	2	52783	4222
В с е г о	85	3662236	285829

Касаясь кампании по единому сельхозналогу, прежде всего необходимо отметить ту специфическую особенность этой кампании, которую она приобрела с переходом республики с календарного года на хозяйственный год. При этом переходе оказывается необходимым, говоря о сельхозналоге, с одной стороны, приводить данные о том, как проходила реализация налоговых исчислений, произведенных в году, предшествовавшем окладному, с другой, показать, во что определились начисления этого налога, подлежащие реализации в году, который должен следовать за окладным.

В 1923—24 г. взимался контингент сельхозналога, исчисленный по данным учета объектов обложения в летние месяцы 1922—23 года. Учет этот производился и самый налог затем взимался по правилам Положения о едином сельхозналоге от 10 мая 1923 г. Согласно правил этого Положения, отдельно учитывалась пахотно-сенокосная земля и отдельно скот. Налог не был прогрессивным. Всего пахотно-сенокосной земли в переводе на пашню было тогда учтено по Области 5514335 гект. (5047263 десятины), а скота, в переводе на крупный рогатый скот,—2423205 голов. Валовой сбор, согласно балловых оценок, был исчислен в 107 мил. ржаных единиц. Налог взимался частью натурой, частью деньгами. Размеры денежной и натуральной части были установлены такие: 36% натуры и 64% деньгами. Первоначальное начисление налога без применения скидок и льгот выражалось в 26001027 смешанных единиц, из которых 6216109 единиц было пшеничных. Окончательная цифра налога, за вычетом скидок и льгот, определилась в 20392322 смешан. единицы или в 4,03 пуда на едока. На 1-ое сентября 1923—24 года налога поступило 307470 тонн. (18771060 пудов) или 91,56% контингента. 59,8% этого количества поступило деньгами, 15% облигациями и только 25% натурой.

30-го апреля 1924 года было утверждено ЦИК и СНК СССР новое положение о едином сельхозналоге, устанавливающее прогрессивность обложения крестьянских хозяйств и единое основание для такового пашню или посев с переводом на них покосов и скота. Валовой сбор хлебов определился в 2555,3 тыс. тонн (156 мил. пудов.) Сумма единого сельхозналога, исчисленная на 1924—25 г., выражается, без надбавки в местные средства, в 17794437 руб. Контингент этот, после применения скидок и льгот, должен снизиться приблизительно на 21%.

Среди пошлин и сборов, взимаемых на Урале, доминирующее значение имеет гербовый сбор, являющийся по существу не столько пошлинным сбором, сколько налогом на обращение, ибо львиная доля его поступлений получается от обложения пропорциональным сбором торговых и других всякого рода сделок и счетов. Поэтому рост гербового сбора стоит в полной зависимости от экономического роста вообще, от роста промышленности и торговли,

от роста их оборотов. Гербовый сбор есть действительное зеркало этого роста. Поэтому данные о поступлении гербового сбора в 1923—24 г. представляются исключительно показательными. В 1923—24 году поступило гербового сбора более, чем в 1922—23 году на 509 %.

Поступление это по кварталам шло с таким возрастанием:

Октябрь—декабрь	23 г.	249065	руб. 84	коп.
Январь—март	24 г.	440624	„ 27	„
Апрель—июнь	„	560804	„ 48	„
Июль—сентябрь	„	677551	„ 38	„
Итого		1928045	руб. 97	коп.



Уральская золотосплавочная лаборатория
(Аналитическое отделение).

Под косвенными налогами разумеются акцизы и таможенный сбор. Поступление таможенных сборов на Урале, где таможни нет, ничтожно— всего 2882 руб. (в 1922—23 г.—2006 руб.). Общая сумма поступления косвенных налогов по Области в 1923—24 году выразилась в 5124914 р. против 1964670 руб. 22—23 года, т. е. дала увеличение на 161,3 %. Наибольший доход от обложения акцизами дало пиво—1101980 руб., затем соль—835641 р., далее табачные изделия—647268 р., нефтепродукты—577302 р., спички—490184 р., дрожжи—448015 р. и текстиль—303026 р.

Государственный бюджет.

Общее по Уралобласти поступление государственных доходов за 1922—23 и 1923—24 г. г. (за вычетом отчислений в местные средства) составляет: за 1922—23 г. 11519,4 т. р., за 1923—24 г. 22637,5 т. р. (перечень доходов, поступивших за 1923—24 г., указан ниже).

Государственные доходы Области за 1923—24 г. возросли против предыдущего года на 11118,1 тыс. руб., т. е. увеличились почти вдвое.

В абсолютных цифрах наибольшее увеличение дали доходы налогового характера, из них акцизы — 2978,1 тыс. руб. (26,8% общей суммы увеличения), единый сельхозналог — 2909,1 тыс. руб. (26,1%), гербовый сбор — 1520,2 тыс. руб. (13,6%) и промналог — 1255,9 тыс. руб. (11,3%). Наибольший темп роста, если отбросить ничтожный по своим размерам налог с наследств, составляет гербовый сбор, поступления коего увеличились почти в 6 раз (на 480,2%). Из неналоговых доходов значительно увеличились поступления по доходам разного рода (на 670,8 тыс. руб.) и лесной доход (на 518,6 тыс. руб.). В общем увеличение поступления госдоходов произошло по всему фронту, за исключением незначительного снижения доходов от реализации займов.

В значении того или иного дохода в общей сумме произошли некоторые изменения:

	Поступило за вычетом отчислений в мест. бюджет	
	В 1922/23 г. В тыс. руб.	В 1923/24 г. В тыс. руб.
Единый сельхозналог	2797,0	5706,1
Акцизы	1964,3	4942,4
Прочие налог. и пошл.	1355,9	5353,0
Лесные доходы	1168,2	1686,8
Проч. неналог. доходы	937,0	1655,2
Чрезвычайн. доходы	3297,0	3294,0
В с е г о	11519,4	22637,5

Если в госбюджете Области в 1922/23 г. первое место принадлежало чрезвычайным доходам (реализация госфондов и реализация госзаймов), то в 1923/24 г. его занял сельхозналог. Удельный вес налоговых доходов увеличился с 53,2% в 22/23 г. до 70,6% в 23/24 г., в соответствии с чем роль неналоговых и чрезвычайных доходов упала с 46,8% до 29,4%.

Расходы по Наркоматам (ведомственным) и неведомственным выразились за тот-же период в следующих цифрах:

НАИМЕНОВАНИЕ РАСХОДОВ	Оплачено кредитов в		Оплачено в 1923/24 г. против 22/23 г. более (+) менее (-)
	тыс. рубл.	тыс. рубл.	
	1922/23 г.	1923/24 г.	В процентах
Ведомственн.	10378,9	9853,4	— 5,1
Неведомственн. *)	7462,2	19180,2	+157,0
В с е г о	17841,1	29033,6	+ 62,7

Из сравнения явствует, что ведомственные расходы в 1923/24 г. уменьшились против 1922/23 г. на 525,5 т. р., а неведомственные увеличились на 11718 т. р. или на 157%. В итоге расходы 1923/24 г. возросли против 1922/23 г. на 11192,5 т. р. или на 62,7%. А так как доходы увеличились на 11118 т. р. или на 95,5%, то бюджетный дефицит 23/24 г. по сравнению с 22/23 г., увеличившись незначительно в

*) Неведомственные составляют: субвенции, валютные операции, по финанс. промыш.

абсолютной сумме (на 74,4 т. р.), значительно уменьшился относительно — по отношению к сумме расходов:

	В т ы с. р у б л е й	
	Бюджет 1922/23 г.	Бюджет 1923/24 г.
Расходы	17841,1	29033,6
Доходы	11519,4	22637,5
Дефицит	6321,7	6396,1
%-ое отношение дефицита к расходам	35,4 %	22,0 %

Уменьшение дефицита на 13,4% свидетельствует о несомненном улучшении бюджета. Если же сравнить цифры обыкновенных расходов (ведомственные расходы) с цифрами обыкновенных доходов, то в 1923/24 г. Урал не только покрыл эти расходы, но и дал излишек в 9490,1 т. р. против дефицита в 2156,5 т. р. в 1922/23 г.

Улучшение бюджета отражает в некоторой степени и улучшение экономического положения. Поэтому, приведенные выше цифры дают основание заключить, что Урал изживает последствия империалистической и гражданской войн и голода 21 года. Это еще более подтверждают бюджетные предположения на 1924/25 год и сравнение их с бюджетом 1923/24 г.

Доходная часть бюджета на 1924/25 г., исчисленная весьма осторожно и обоснованно, по выявлении и уточнении доходных источников выразилась в сумме 40629 т. р.:

НАИМЕНОВАНИЕ ДОХОДОВ	Поступило в 1923/24 г. в тыс. руб.	Предположено к поступлен в 1924/25 г. в тыс. руб.	Предположено к поступл. в 24/25 г. против 23/24 г. более (+) менее (-)	
			В тыс. руб.	В процентах
Обыкновенные.				
Налог с наследств	1,6	1,7	+ 0,1	+ 6,3
Единый сельхозналог	5706,1	13805,6	+ 8099,5	+ 141,9
Промналог	1827,6	3237,1	+ 1409,5	+ 77,1
Подход.-поимущ. налог	1380,4	2824,2	+ 1443,8	+ 104,6
Рента	52,0	157,0	+ 105,0	+ 201,9
Акцизы	4942,4	5869,6	+ 927,2	+ 18,8
Гербовый сбор	1836,8	2988,0	+ 1151,2	+ 62,7
Прочие пошлины	254,6	294,5	+ 39,9	+ 15,7
Единовремен. налог	—	533,0	+ 533,0	—
Лесные доходы	1686,8	2495,8	+ 809,0	+ 48,0
Доходы от прочих госимуществ	61,3	136,2	+ 74,9	+ 122,2
Доходы от промышлен. и торговли	3,1	2721,3	+ 2718,2	—
Прочие доходы	1590,8	128,4	— 1462,4	—
Итого обыкновен.	19343,5	35192,4	+15848,9	+ 81,9
Чрезвычайные фонды.				
Реализация госфондов	246,6	188,4	— 58,2	— 23,6
Реализация займов	3047,4	5248,2	+ 2200,8	+ 72,2
Итого чрезвыч.	3294,0	5436,6	+ 2142,6	+ 65,0
В с е г о	22637,5	40629,0	+ 17991,5	+ 79,5

Что доходные предположения вполне реальны, подтверждает поступление доходов за октябрь т. г. (1924/25 г.) в сумме 6796 т. р. или в размере 16,7 % годового плана. Правда, в эту сумму входит 4935 т. р. поступлений по сельхозналогу, но если отбросить сельхозналог (выполнение которого обеспечено), то и тогда выполнение годового плана в октябре составит 7 %, несмотря на то, что в этом месяце еще не было поступлений доходов от промпредприятий и торговли и не производилось реализации крестьянского выигрышного займа, доходы от которого предположены в сумме 3 милл. руб. За вычетом этих двух доходов октябрьское поступление дает исполнение в размере почти 9 % годового плана.

Удельный вес налоговых доходов в сметных предположениях на 1924/25 г. по сравнению с поступлениями за 1923/24 г. несколько увеличился.

Увеличение в бюджете доли налоговых доходов, происшедшее главным образом вследствие увеличения поступлений сельхозналога, однако не свидетельствует о сдвиге обложения в сторону сельского населения. Необходимо принять во внимание, что в крестьянском хозяйстве в истекшем году произошли значительные перемены, в корне изменившие экономику деревни. Хотя сумма сельхозналога по сравнению с 1923/24 г. и увеличена на 41,9 %, но в то же время цены на продукцию сельского хозяйства повысились значительно больше, посевная площадь увеличилась на 22,5 %, валовой сбор хлебов—на 50 %. Следует также учесть прекращение эмиссионного налога, от которого, едва-ли не больше всех, страдала деревня.

Что касается расходной части бюджета на 1924/25 г., то таковая предположена в сумме 27.147 т. р., на 1.886,6 т. р. менее, чем израсходовано в истекшем году:

	Оплачено кредитов в 1923/24 г.	Предполо- жено расходов на 1924/25 г.	Предположено против 22/23 г. более (+) мнее (—).	
	В тысячах руб.		В тыс. руб.	В процентах.
Ведомственные расходы	9853,4	11687,3	+ 1833,9	+ 18,6
Субвенции	271,4	870,6	+ 599,2	+ 220,8
Валютные операции	5885,2	3542,6	— 2343,2	— 39,8
Финансирован. промышл.	13023,6	11047,1	— 1976,5	— 15,2
Всего	29033,6	27147,0	— 1886,6	— 6,5

Как видно из таблицы, уменьшение коснулось только расходов по валютным операциям и финансированию промышленности. Уменьшение последних расходов служит также показателем развития и укрепления хозяйства Урала, т. к., поскольку положение промышленности улучшается, поддержание ее со стороны государства требует все меньших и меньших затрат.

В итоге госбюджет Уралобласти на 1924/25 год сведен с активным сальдо в 13482 т. р. Таким образом, в 1924/25 году Урал вступает в новый для него период, когда ему не только не потребуется подкрепление кассовой наличности, но, наоборот, он сможет своим излишком подкрепить другие, дефицитные районы Союза.

Кредит и банки.

На 1-ое октября 1924 г. на Урале действовало 34 кредитных учреждений банковского типа.

Рост сети кредитных (банковских) учреждений в 1923/24 году виден из следующей таблицы:

Название кредитных учреждений.	Действовало к 1-му октября 1923 года.	Открыто в течение 1923/24 г.	Действовало к 1-му октября 1924 года.
Госбанк	11	3	14
Промбанк	1	4	5
Всекобанк	1	2	3
Уралсельхозбанк	4	7	11
О-ва Вз. Кред.	1	—	1
Всего	18	16	34

Такое увеличение сети объясняется, в значительной степени, районированием Области, повлекшим за собою развитие экономической самостоятельности новых административных районов—округов. В текущем хозяйственном году Урал имеет в каждом окружном центре филиал Госбанка и, за исключением окружных центров Севера (Н.-Тагила, Тобольска и Усолья и Златоуста)—отделения Уралсельхозбанков.

Сводные балансы по Уралу показывают значительный рост в течение года общего объема работы банков.

Балансы и балансовые остатки.	Госбанк.		Промбанк.		Уралс/х банк.		Всекобанк.		О-ва Вз. Кр.		Итого.	
	В тыс. руб.	Увел. с на- чала года.	В тыс. руб.	Увел. с на- чала года.	В тыс. руб.	Увел. с на- чала года.	В тыс. руб.	Увел. с на- чала года.	В тыс. руб.	Увел. с на- чала года.	В тыс. руб.	Увел. с на- чала года.
Балансы.												
На 1 октября 23 г. . .	4627	1,0	1600	1,0	2754	1,0	348	1,0	27	1,0	9356	1,0
„ 1 января 24 г. . .	8627	1,9	3434	2,2	3703	1,3	881	2,5	33	1,2	16678	1,8
„ 1 апреля „ . . .	13362	2,9	6553	4,1	5092	1,8	1848	5,3	47	1,7	26902	2,9
„ 1 июля „ . . .	14262	3,1	9028	5,6	7922	2,9	3141	9,0	52	1,9	34405	3,7
„ 1 октября „ . .	17576	3,8	11801	7,4	10205	3,7	4029	11,6	69	2,4	43680	4,7
Капиталы												
На 1 октября 23 г. . .	1392	1,0	568	1,0	1544	1,0	144	1,0	12	1,0	3660	1,0
„ 1 января 24 г. . .	1597	1,2	961	1,7	1899	1,2	460	3,2	13	1,1	4930	1,4
„ 1 апреля „ . . .	6332	4,6	1476	2,6	2031	1,3	791	5,5	16	1,3	10646	2,3
„ 1 июля „ . . .	6935	5,0	2172	3,8	2128	1,4	1229	8,5	17	1,4	12481	3,4
„ 1 октября „ . .	10357	7,4	2954	5,2	2323	1,5	1776	12,3	18	1,5	17428	4,8
Учетно-ссудные операции.												
На 1 октября 23 г. . .	3803	1,0	1201	1,0	1889	1,0	307	1,0	20	1,0	7220	1,0
„ 1 января 24 г. . .	6916	1,8	2663	2,2	2605	1,4	776	2,5	18	0,9	12978	1,8
„ 1 апреля „ . . .	9547	2,5	4537	3,8	3281	1,7	1346	4,4	27	1,4	18738	2,6
„ 1 июля „ . . .	10122	2,7	6798	5,7	4581	2,3	2184	7,1	27	1,4	23712	3,3
„ 1 октября „ . .	12527	3,3	9181	7,6	5344	2,8	3066	10,0	34	1,7	30152	4,2
Тексчета и вклады.												
На 1 октября 23 г. . .	1564	1,0	479	1,0	102	1,0	178	1,0	4	1,0	2327	1,0
„ 1 января 24 г. . .	1863	1,2	594	1,2	155	1,4	150	0,8	4	1,0	2766	1,2
„ 1 апреля „ . . .	1545	0,9	112~	2,4	290	2,8	641	3,6	5	1,3	3609	1,6
„ 1 июля „ . . .	2161	1,4	1818	3,8	475	4,7	1151	6,5	8	2,0	5613	2,4
„ 1 октября „ . .	4541	2,9	4574	9,5	685	6,7	1224	6,9	7	1,8	11031	4,7

В течение года общий баланс увеличился в 4,7 раза, сумма капиталов в 4,8 раза, задолженность по учетно-ссудным операциям в 4,2 раза и остаток по тексчетам и вкладам в 4,7 раза.

Соотношение между Госбанком и прочими кредитными учреждениями за это время изменялось следующим образом:

	Б а л а н с ы.		Учетно-ссудн. операц.		Тексчета и вклады.	
	Госбанк.	Прочие.	Госбанк.	Прочие.	Госбанк.	Прочие.
На 1 октября 23 г.						
в тыс. руб.	4627	4729	3803	3417	1564	763
в % % -тах	49	51	53	47	67	33
На 1 апреля 24 г.						
в тыс. руб.	13362	13540	9547	9191	1545	2064
в % % -тах	49	51	51	49	43	57
На 1 октября 24 г.						
в тыс. руб.	17575	26105	12527	17625	4541	6490
в % % -тах	40	60	42	58	44	59

Хотя Госбанк в общей системе кредита Области занимает главенствующее положение, но удельный вес его несколько уменьшился. Особенно заметная передвижка произошла в тексчетах и вкладах, где первое место на 1-ое сентября и на 1-ое октября 1924 г. принадлежит уже Промбанку. Это свидетельствует о достигнутой дифференциации банковской клиентуры и о разграничении сфер действия кредитных учреждений.

Работа в области банковского кредита протекает в плановом порядке, особенно после образования в июне 1924 г. Областного Кредитного Совета, призванного осуществлять мероприятия по внесению планомерности в деятельность кредитных учреждений, а также согласовывать их деятельность как между собой, так и с плановыми регулирующими органами.

Из отдельных видов кредита преобладающим является вексельный, причем доминирующей операцией в течение всего года была учетная.

Распределение кредитования между отдельными банками таково: промышленность является преимущественно клиентом Промбанка и в меньшей степени Госбанка, госторговля и крупные организации потребительской кооперации обслуживаются Госбанком, большой процент кредитования кооперации Всекобанком приходится на потребительскую кооперацию, меньший—на производственную; кредитование сельского хозяйства и с/х кооперации находится почти целиком в ведении Уралсельхозбанка. Наиболее разнородная клиентура в Госбанке и Промбанке. Всекобанк кредитует исключительно кооперацию, причем в крайне незначительном проценте в составе его клиентуры представлены госорганы, которым оказываются кредиты лишь по векселедательству кооперативных организаций. Кредитование уральскими филиалами банков частных лиц и учреждений производится в ничтожном размере. Так, задолженность на 1-ое сентября 24 г. частной клиентуры Госбанку составляла немного больше 0,5 % общей суммы задолженности по учетно-ссудным операциям, по Промбанку—около 0,2 %.

Если распределить балансовые данные на 1-ое октября 1923 г. и на 1 апреля и 1 октября 24 г. по операциям кредитных учреждений, нахо-

дящихся в областном центре, и по операциям на местах, то получается следующее:

Балансы и балансовые остатки.	В тысячах рублей.		Всего.	В процентах.		Всего.
	Областной центр.	Места.		Областной центр.	Места.	
Б а л а н с ы.						
На 1 октября 23 г.	6397	2959	9356	68	32	100
„ 1 апреля 24 г.	17987	8915	26902	67	33	100
„ 1 октября „	27558	16122	43680	63	37	100
К а п и т а л ы.						
На 1 октября 23 г.	3045	615	3660	83	17	100
„ 1 апреля 24 г.	8351	2295	10646	78	22	100
„ 1 октября „	12012	5416	17428	69	31	100
Учет-ссудные операции.						
На 1 октября 23 г.	5102	2118	7220	71	29	100
„ 1 апреля 24 г.	12058	6680	18738	64	36	100
„ 1 октября „	17608	12544	30152	58	42	100
Тексчета и вклады.						
На 1 октября 23 г.	1381	946	2327	59	41	100
„ 1 апреля 24 г.	2060	1549	3609	57	43	100
„ 1 октября „	6869	4162	11031	62	38	100

Из приведенных цифр следует, что банковское дело на Урале имеет централизованный характер. Так баланс и его главнейшие статьи 4 банков в Свердловске все время превышали баланс и главнейшие статьи местных кредитных учреждений. Происходит это, во - первых, потому, что нужда в кредите очень велика, средств же у банков недостаточно—более интенсивное распределение их между округами привело бы только к распылению; во-вторых, потому, что главнейшие промышленные и торговые организации Области имеют местопребывание в областном центре и, кроме того, такие банки с небольшим количеством филиалов, как Областная Контора Промбанка и Свердловское Отделение Всекобанка, обслуживают кредитные нужды в общеобластном масштабе.

Тем не менее децентрализация кредита, как показывает таблица, постепенно увеличивается. Более широкое проведение ее упирается в недостаток оборотных средств.

В текущем году на очереди стоят, организация банка коммунального кредита, городских ломбардов и развитие обществ взаимного кредита.

В отношении существующих кредитных учреждений Уралу в дальнейшем необходимо не столько расширение их сети, сколько снабжение их из центра достаточными средствами, соответствующими удельному весу Урала в хозяйстве Союза.


Государственные Трудовые Сберегательные Кассы.

К началу 1923—24 г. в Уральской Области насчитывалось всего 13 Сберкасс, из них 10 центральных, 2 приписанных (последние обе в Перми—одна почтово-телеграфная и одна железнодорожная) и Отделение Свердловской (бывш. Екатеринбургской) Центральной Кассы при Свердловской почтово-телеграфной конторе.

Очевидно, что такая слабая сеть не могла удовлетворить потребности населения в Сберкассах, так как быстрое обесценение совзнака и страхование Сберкассами совзначных вкладов в золотом исчислении создали громадный наплыв клиентуры. Поэтому уже в первом квартале отчетного года было обращено большое внимание на развитие сети Сберкасс, особенно типа приписанных.

С введением твердой валюты организация касс продолжалась не менее интенсивно, так как перед Сберкассами стали новые задачи—из страхового органа, каким они были в совзначный период, превратиться в сберегательный.

Достижение этого было осуществимо лишь при условии охвата Сберкассами широких слоев населения, т. е. путем дальнейшего развития сети Сберкасс и наибольшего приближения их к населению.



Уральская золотосплавочная лаборатория
(точные веса для развески золота).

К 1-му октября 1924 г. на Урале имелось Сберкасс всех типов 291, причем рост сети Сберкасс по квартальным периодам был следующий:

с о с т о я л о	Централь- ных	Приписанных к центральным				Всего
		Почт.- телегр.	Жел. дор.	Посред- ническ.	Прочих	
На 1-е октября 1923 г.	10	1	1	—	1	13
„ 1-е января 1924 г.	13	17	6	7	2	45
„ 1-е апреля „	14	106	21	67	4	212
„ 1-е июля „	14	122	22	69	3	230
„ 1-е октября „	16	176	22	73	4	291

Существующими кассами охватывается, главным образом, городское и заводское население. В крестьянскую массу Сберкассы проникли еще в весьма слабой степени. Округа, наиболее развитые в промышленном отношении, имеют

как это явствует из нижеприведенной таблицы, и наиболее густую сеть Сберегательных касс:

Распределение касс по округам (на 1-ое октября 1924 г.):

Наименование округа	Число касс	Наименование округа	Число касс
1. В.-Камский	7	9. Свердловский	49
2. Златоустовский	15	10. Тагильский	30
3. Ирбитский	5	11. Тобольский	10
4. Ишимский	8	12. Троицкий	13
5. Кунгурский	10	13. Тюменский	15
6. Бурганский	14	14. Челябинский	13
7. Пермский	79	15. Шадринский	8
8. Сарапульский	15		
		Итого	291

Общие размеры операций Уральских Сберегательных касс за период с ноября 23 г. (так как только с ноября отчетность по кассам была введена в золотом исчислении) по 30 сентября 1924 г. характеризуются следующими данными:

	Оставалось сберегательн. счетов на 1-е число месяца	Сумма вкладов и текстов в тыс. руб.		
		Оставалось	Приход	Расход
Октябрь 1923 г.	5000	82	Сведений нет.	
Ноябрь	6393	144	367	207
Декабрь	11645	304	534	462
Январь 1924 г.	16354	376	1125	763
Февраль	25399	738	949	877
Март	36487	811	291	582
Апрель	37554	520	156	287
Май	34845	389	156	190
Июнь	33182	354	227	221
Июль	32475	360	311	267
Август	32028	404	281	272
Сентябрь	31589	413	253	252
Октябрь	30360	414	—	—
Итого	30360	414	4650	4380

Из таблицы видно, что к началу операц. 1923—24 г. вкладчиков насчитывалось (по неточным данным) около 5000 с суммой вкладов в 82000 руб. Далее следует весьма интенсивный приток вкладчиков и вкладов, и к концу второго квартала имела максимальная цифра вкладчиков и вкладов, именно: вкладчиков на 1-ое апреля 37554 и сумма вкладов на 1-ое марта—811000 р., которая к 1-му апреля снизилась до 520000 р., т. е. начался с введением твердой валюты отлив вкладов, продолжившийся и далее, снизив сумму вкладов до 354000 руб. на 1-ое июня при 33182 вкладчиках.

Это снижение было максимальным. Начиная с июня, суммы вкладов начинают медленно расти, оставаясь в сентябре стабильными. Количество

вкладчиков хотя и уменьшилось к концу года до 30360, но это объясняется тем, что счета пассивных вкладчиков, у которых остались после совзнаков неподвижные вклады в 20 и менее копеек, были сведены в одну единицу (эта работа продолжалась с июня до сентября), а прилив вкладов дали привлеченные рядом мероприятий (развитие сети сберкасс, агиткампания) новые активные вкладчики.

Период совзнака, безусловно убыточный для касс, достиг весьма важной положительной цели—укрепил доверие населения к сберкассам, утраченное за время гражданской войны.

Из состояния вкладов за последние три месяца можно заключить, что в новый операционный год сберкассы Урала вступают с постоянной клиентурой, а вместе с тем с довольно широко развитой сетью.

В текущем году для закрепления достигнутых результатов и поступательного развития работы в условиях установившейся твердой валюты перед Уральскими Сберкассами встают следующие задачи: 1) более широко популяризовать значение Сберкасс для всех граждан, главным образом—трудящихся, 2) внедрить Сберкассы в крестьянские массы, чего в истекшем операционном году не было достигнуто, 3) расширить сеть Сберкасс и 4) возможно более упростить производимые Сберкассами операции, приблизив выполнение таковых к трудовой клиентуре.

Большим препятствием в росте числа вкладчиков и суммы вкладов является практикующаяся на уральских заводах выдача зарплаты рабочим и служащим в большей своей части товарными талонами на кооперацию.

Д е н е ж н о е о б р а щ е н и е.

Советская страна перешла на твердую валюту 10 марта 1924 года, когда был фиксирован выкупной курс совзнаков (50000 руб. зн. 23 г.—1 зол. руб.).

К этому времени (на 11 марта 24 г.) по всему Союзу имелось денег на 450,4 милл. руб., включая в эту сумму транспортные сертификаты и платежные обязательства Центрокассы.

Эта денежная масса по своему составу распределялась следующим образом:

	Сов- знаки	Банк- ноты	Трансп. сертиф.	Казби- леты	Серебр. монета	Боны	Обязат. Центро- кассы	Всего
В миллион. руб. . .	16,1	292,2	18,9	36,6	5,2	0,1	81,3	450,4
В % -тах . . .	3,6	64,9	4,2	8,1	1,1	—	18,1	100,0

Затруднительно высчитать, какая сумма этих денег находилась в это время в обращении Области. Но, принимая во внимание, что всего на Урале было выкуплено совзнаков на 27524 милл. руб. знак. 1923 г. или на 550480 зол. руб., что к общему количеству совзнаков, находившихся в обращении на 11 марта в сумме 16100 т. р. зол., составляет 3,42 %,—

можно с большей или меньшей вероятностью предположить, что денежная масса Урала, без обязательств Центрокассы, обращающихся у нас в незначительном количестве, не превышала 3,5 % — 4 % союзной массы (также без обязательств Центрокассы), равняясь в середине марта примерно — 13—15 милл. руб.

Такой расчет отчасти подтверждается размерами дальнейших, полученных Областью подкреплений через кассы финорганов и кредитных учреждений:

В тысячах рублей	Остаток касс к началу месяца	Поступило подкрепл. из район. вне Урала	Поступило из обращения	Выпущено в обращение	Отослано за пределы Урала	Остаток касс к концу месяца
В апреле	2477	1595	24235	24501	669	3137
„ мае	3137	405	27314	27769	1258	1829
„ июне	1829	1308	25919	26573	695	1788
„ июле	1788	1090	30572	31487	—	1963
„ августе	1963	2260	31426	33115	75	2459
„ сентябре	2459	2265	34633	37118	330	1909
Итого с 1 апреля по 30 сентября . .	2477	8923	174099	180563	3027	1909

За полгода, с апреля по сентябрь, финорганами и кредитными учреждениями было выпущено в обращение 6464 т. р. Превышение же поступивших подкреплений из районов вне Урала над отсылкой денежной наличности за пределы Области выразилось за это время в сумме 5896 тыс. руб., Так как прирост общей денежной массы по Союзу, без платежных обязательств Центрокассы, составил за 2-ое полугодие 1923—24 г. 224,1 милл. р. (всего находилось по Союзу в обращении на 1 апреля—398,3 милл. руб. и на 1 октября—622,4 милл. руб.), то на долю Урала в этом приросте приходится 2,63 %, а сумма, выпущенная в обращение его финорганами и кредитными учреждениями, равняется 2,89 % прироста денежной массы по Союзу.

Но деньги просачиваются на Урал и помимо финорганов и кредитных учреждений, путем получения наличными местными хозорганами и кооперацией в Центре и вообще за пределами Области. Что такое явление существует, доказывает превышение принятых к погашению и учету платежных обязательств Центрокассы над выпущенными. Так за апрель—сентябрь 1924 г. на Урале было выпущено обязательств на 481700 руб., принято же на 2740900 руб.

Несколько иначе обстояло положение с увеличением денежной массы в начале текущ. хозяйств. года. Поскольку Урал, вследствие неурожая в ряде районов СССР, выдвинулся в качестве хлебного, производящего района и занял видное место в хлебозаготовках, от октябрьской эмиссии тек. года в сумме 53,4 милл. руб. на его долю досталось уже 3442 тыс. руб. или 6,41 %. Через кассы финорганов и кредитных учреждений денежная масса на Урале увеличилась за октябрь на 2695 т. р., что составляет к эмиссии 5,05 %.

Денежная масса Области увеличивалась из месяца в месяц, причем в абсолютных цифрах октябрьское увеличение превышает апрельское более, чем

в 10 раз, темп же роста денежной массы, по сравнению с каждым предшествующим месяцем, был довольно неравномерным:

1 9 2 4 г.	Выпущено в обращение в тыс. руб.	Более предыдущего мес. в т. р.	Темп увеличения в %
В апреле . . .	266	—	—
„ мае . . .	455	189	71,1
„ июне . . .	654	199	43,7
„ июле . . .	915	261	40,0
„ августе . . .	1689	774	84,6
„ сентябре . . .	2485	796	47,1
„ октябре . . .	2695	210	8,5

Указанная неравномерность увеличения денежной массы зависела не столько от конъюнктуры уральского хозяйства, сколько от своевременности и размера получаемых Областью подкреплений денежной наличности.

Во второй половине апреля, когда совзнаки почти исчезли из обращения, распределение новой казначейской валюты по купюрам на Урале составляло:

	Разменное серебро	К а з б и л е т ы			Б о н ы			В с е г о
		1 р.	3 р.	5 руб.	50 к.	5 к.	1,2,3 к.	
В тыс. руб. . .	400	163	435	1743,5	332	35	23	3131,5
В процент. . .	13 %	5 %	14 %	56 %	—	12 %	—	100 %

Естественно, что 3131,5 тыс. руб. новой валюты, с значительно замедленной против совзнака скоростью обращения, для Урала было недостаточно, тем более, что 56% новых денег состояло из 5-ти рублевых казбилетов, а выпущенное серебро в обороте не участвовало, будучи припрятываемо населением, как редкость.

В результате недостатка мелких купюр Урал пережил разменный кризис, особенно остро чувствовавшийся в конце марта и в первой половине апреля. Кризис сопровождался понижением розничных и базарных оборотов, выпуском кооперацией суррогатов дензнаков и хождением червонца с дизажио и против казначейской валюты и против совзнаков. За размен 10 червонцев брали по червонцу, за червонец давали 9 руб. мелочью. Разменный голод постепенно ликвидировался в течение мая.

Кроме разменного голода, Урал переживал, в лице своих учреждений и предприятий, состоящих на бюджетном финансировании, также и голод денежных.

Резкое сжатие бумажной эмиссии на бюджетные нужды, а затем и полное ее прекращение, не могли не отразиться на кассах финорганов. Хотя Центр и подкреплял Область на сумму превышений открытых кредитов над заданиями по госдоходам, однако эти подкрепления приходили обычно с запозданием. Положение касс осложнялось еще и тем, что календарные сроки поступления доходов не совпадали со сроками текущих расходов.

В результате по кредитам образовалась задолженность и, как некоторый выход из положения, был установлен порядок оплаты в первую очередь

кредитов Военведа и золотоплатиновой промышленности, затем кредитов на зарплату и в последнюю, обычно 5—10 числа следующего месяца,—остальные.

Напряженность касс во втором полугодии 1923—24 года иллюстрируется следующими цифрами:

В тыс. рублей	Среднее суммы оборотной наличности по семидневию	Среднее общей суммы всех обязательств, подлежащих покрытию по семидневию	% средней наличности к средней задолженности
В апреле	488	2400	20,3
„ мае	371	2259	16,4
„ июне	376	1838	20,5
„ июле	527	1708	30,9
„ августе	558	1619	34,5
„ сентябре	995	1585	62,8

Положение с оплатой кредитов, особенно обостренное в апреле—июне, заметно улучшилось в конце последнего квартала истекшего года.

В настоящее время, в связи с поступлением сельхозналога, картина резко изменилась. Уже к концу первой половины октября кассовая наличность и тексчета финорганов в учреждениях Госбанка стали превышать сумму всех подлежащих покрытию обязательств.

Что касается состава денежной массы на Урале, то с таковым дают некоторое приблизительное представление следующие данные:

Обороты по обменному и особо-запасному фондам финорганов за февраль—сентябрь 1924 г.

В тыс. руб.	Получено из Центра	Выдано из фондов	Поступило в фонды	Отослано в Центр	Остается
Банкнот	—	—	5402,6	3276,8	2125,8
Казбилетов	3265,4	2850,4	—	—	415,0
Бон	904,2	635,3	—	—	268,9
Серебра	1013,0	884,7	—	—	128,3
Меди	20,0	13,9	—	—	6,1
Итого	5202,6	4384,3	5402,6	3276,8	2944,1

В приведенные результатные цифры входят подкрепления финорганами оборотной наличности и обменные операции. При помощи последних оборот приобретал тот состав денежной массы, который наиболее соответствовал его потребностям. Из таблицы видно, что оборот испытывал довольно сильную червонную инфляцию и определенно держал курс на более мелкокупюрные деньги.

Выпускаемое серебро в первое время исчезало из оборота и не возвращалось в кассы. Только лишь в июне, когда кассами НКФ было выпущено полноценной и разменной серебряной монеты на сумму свыше 500 тыс. руб., начался обратный прилив в кассы разменного серебра. В конце июля были отмечены первые случаи возврата в незначительном количестве полноценного

серебра, преимущественно полтинников. В августе к видам дензнаков, циркулирующим в Области, прибавилась медная монета пятикопеечного достоинства, которой было выпущено через кассы финорганов до 1-го октября на 13950 руб.

В октябре 1924 года обратный приток дензнаков характеризуется следующими данными по Свердловской Окраске, общими за небольшими отклонениями и для прочих касс Области: принято в разного рода платежи, считая общую сумму прихода в 100%: банкнот 77,8%, казбилетов 16,8%, бон 2,9%, разменного серебра 1,7%, полноцен. серебра 0,6%, медной монеты 0,2%, итого 100,0%.

Ближайшие перспективы денежного обращения на Урале надлежит признать благоприятными. Госбюджет Области сведен с превышением доходной части над расходной, вместе с тем твердая валюта дала возможность построить реальный кассовый план и продуктивно использовать те кассовые излишки казначейской наличности, которые будут переданы в учреждения Госбанка.

Местный бюджет.

Момент районирования Области, не совпадающий с окончанием бюджетного года, значительно усложнил технические трудности по составлению бюджета на 1923—24 год. Но и помимо этого, все те изменения в местном хозяйстве и администрирующих органах, которые невозможно было заранее предусмотреть и которые начали выявляться только по проведении районирования, привели к тому, что бюджет подвергался многократному пересмотру и перестройке.

Первый местный бюджет Области на 1923—24 г. был составлен еще до районирования, по прежнему административному делению—по отживавшим учреждениям и в отживавших границах. Естественно, что бюджет этот в условиях районированной Области не мог быть жизненным, почему и явилась необходимость составления нового бюджета на январь—сентябрь 1924 г., т. е. за период с того времени, с которого Урал начал существовать, как установленная законом административно-территориальная единица.

После всякого рода исправлений и урезок расходной части, вследствие невозможности и отказа центра в полном покрытии дефицита, первый свод областного местного бюджета на январь-сентябрь 1924 г. был окончательно сведен в размере 19.715.435 руб., в каковой сумме и был утвержден 3-й сессией Уралоблисполкома.

Сопоставление годового бюджета в прежних границах с новым девяти-месячным приводится в следующей таблице:

На 1923—24 год.	Доходы.	Расходы.	Дефицит.
Годовой (октябрь 23 г.—сент. 24 г. . .	18738978	22245537	3506559
На 9 мес. (январь-сентябрь 24 г.) . .	19715435	19715435	—

Таким образом местный бюджет в условиях районирования увеличился, особенно в доходной части, благодаря более полному охвату входящих в него статей, достигнутому отчасти уже в процессе исполнения бюджета.

Общий свод бюджета на январь—сентябрь представляется в следующем виде:

Доходная часть местных бюджетов на январь-сентябрь 1924 года (в тысячах рублей).

§§	Наименование доходов	Б ю д ж е т ы				Общий свод	% к итогу общего свода
		Областной	Окружные	Городские	Районные		
1	Свободные остатки, недоимки и недоплативш. доходы	228	326	190	153	897	4,5
2	Доходы от предпр., имуществ и оброчных статей	51	1204	3676	1554	6485	32,9
3	Отчислен. от госналогов и госдоходов . .	2210	2150	50	168	4578	23,2
4	Надбавки к госналогам и госдоходам . .	619	1464	568	438	3089	15,7
5	Местные налоги и сборы	14	692	550	2744	4000	20,3
6	Разные поступления	27	107	89	269	492	2,5
7	Займы, ссуды и пособия	100	68	4	2	174	0,9
Итого тыс. рублей .		3249	6011	5127	5328	19715	100,0

Расходная часть местных бюджетов на январь-сентябрь 1924 г.

§§	Наименование расходов	Б ю д ж е т ы				Общий свод	% к итогу общего свода
		Областной	Окружные	Городские	Районные		
1	Содержание общедministr. учреждений	218	802	143	1821	2984	15,1
2	Содержание милиции и угрозыска . . .	36	528	290	114	968	4,9
3	Содержание мест заключ.	327	140	11	10	488	2,5
4	Расходы по коммунал. хоз.	405	167	2001	514	3087	15,7
5	Расходы на содержание дорог и дорож. сооружений	165	131	27	119	442	2,3
7	Расходы по народн. образован.	660	2363	1361	1633	6017	30,5
8	Расходы по здравоохранению	402	1166	670	685	2923	14,8
9	Расходы по сельск. хозяйству	193	509	11	259	972	4,9
10	Расходы по расквартиров. воен. частей .	7	54	88	6	155	0,8
11	Расходы по Н. К. Ю.	—	333	55	55	443	2,2
12	Расходы по социальн. обеспеч.	5	187	92	49	333	1,7
13	Охрана труда	—	6	4	—	10	0,1
14	Разные расходы	5	32	—	9	46	0,2
15	Погашение задолжен. предыдущего периода	—	160	62	50	272	1,4
16	На образование запасафонда	75	459	25	16	575	2,9
Итого в тыс. рублей		2498	7037	4840	5340	19715	100,0

В области расходов главное, центральное место занимает народное образование — 30,5 % свода местных бюджетов. Второе место принадлежит коммунальному хозяйству — 15,7 %, затем идут: административные учреждения — 15,1 %, здравоохранение — 14,8 %, сельское хозяйство и милиция — 4,9 % и прочие расходы — 14,1 %.

Что же касается доходов, то на первом месте стоят доходы от предприятий, имуществ и оброчных статей (32,9 %), на втором — отчисления от госналогов и госдоходов (23,2 %), за отчислениями следует местные налоги и

сборы (20,3 %), надбавки к госналогам (15,7 %) и, наконец, остальные статьи (7,9 %).

Ограниченность доходной части бюджета объясняется, как это отметила 3-я сессия Облисполкома, утверждая свод бюджетов: отсталостью подъема сельского хозяйства Области по сравнению со средним его подъемом по Республике, слабым развитием местной средней промышленности и недостатком в оборотных средствах; слабым развитием городов Области и крайним разрушением их хозяйства.

Соотношение к областному своду сводов районных, городских, окружных областного бюджетов таково:

В процентах.	Общий свод.	Областной бюджет	Окружные бюджеты.	Городские бюджеты.	Районные бюджеты.
Доходная часть	100,0	16,4	30,5	26,1	27,0
Расходная „	100,0	12,7	35,7	24,5	27,1

Сопоставление бюджета Области с местными бюджетами других районов союза в 1923—24 г. в отношении суммы доходов и расходов на душу населения дает следующие цифры:

Р а й о н	Д о х о д ы		Р а с х о д ы		Дефицит в тыс. руб.	Количество населения
	Дох. смета в тыс. руб.	На душу в коп.	Расх. смета в тыс. руб.	На душу в коп.		
Уралобласть	26.287	413	26.287	413	—	6 364.927
Р. С. Ф. С. Р.	461.075	461	574 347	574	113.272	100.009.900
Томская губери.	5.928	536	6.063	539	135	1.105.473
Харьковская губ.	24.225	766	24.225	766	—	3.161 250
Белорусская Республ.	5.577	362	9 402	524	3.825	1 604.868

Как видно из таблицы, по населению Уралобласть составляет 6,3 % к населению РСФСР, тогда как доходы местных бюджетов Области с доходами местных бюджетов РСФСР выражаются в размере 5,7 %, а расходы—4,6 %.

Даже такая бедная Республика, как БССР, по расходам на душу населения превышает Уралобласть на 1 р. 11 к.

Исполнение бюджета в первом и втором кварталах было затруднено вследствие потерь на курсе совзначной наличности и общего перестройства в связи с районированием. В конце второго и в начале третьего кварталов сказались затруднения из-за денежной реформы и недостатка наличности в кассах. Планомерному исполнению мешали также позднее поступление отчислений от промналога, предоставленных на покрытие дефицита, и позднее проведение районного сбора.

Исполнение местного бюджета в 1923—24 году составило в доходной части 22693,2 тыс. руб. и в расходной части 20631,9 тыс. руб.

Если принять за годовую цифру бюджета 26.287 т. р. (исходя из 9-ти месячного бюджета на январь—сентябрь в сумме 19.715 т. р.), то бюджет был выполнен в доходной части в размере 87 % и в расходной— в размере 78 %.

*) За 12 месяцев из арифметического расчета за 9 месяцев.

Действительное же исполнение бюджета за январь—сентябрь 1924 г. в обнимаемый им период много выше и по отдельным округам представляется в следующем виде:

НАИМЕНОВАНИЕ ОКРУГОВ	За январь — сентябрь 1924 г.			
	Д о х о д ы		Р а с х о д ы	
	СУММА в тыс. руб.	% выполне- ния	СУММА в тыс. руб.	% выполне- ния
В.-Камский	616,1	66,1	825,2	70,9
Златоустовский	419,7	95,0	540,7	89,1
Ирбитский	500,3	84,1	558,5	93,9
Ишимский	416,6	75,4	434,7	73,9
Кунгурский	630,6	70,3	608,5	62,3
Курганский	729,4	95,6	753,6	98,9
Пермский	2810,9	117,1	2711,4	111,0
Сарапульский	832,3	85,4	932,6	91,9
Свердловский	3029,3	113,0	3085,2	110,7
Тагильский	1196,0	108,4	1336,0	115,9
Тобольский	304,0	54,7	347,5	56,7
Троицкий	570,4	104,1	538,9	90,3
Тюменский	996,7	91,8	990,1	91,2
Челябинский	1375,1	90,5	1468,0	94,8
Шадринский	800,2	61,8	791,4	61,1
Итого	15227,6	92,4	15922,3	92,5
По смете областного значения	3218,9	99,0	2157,0	86,4
Всего по области	18446,5*)	93,5	18079,3	91,7

Исполнение бюджета как в доходной, так и в расходной частях, довольно пестрое, но в общей сумме бюджет на январь—сентябрь 1923 г. надлежит признать составленным довольно удовлетворительно, поскольку выполнение его дало 93,5% доходного и 91,7% расходного планов, тем более, что составление бюджета происходило в период падающего совзнака и без наличия опыта в условиях районирования.

Что касается бюджета на 1924—25 год, то в основу его положен, как указала 3-я Сессия Облисполкома, — единый хозяйственный план и выработанная в осуществление этого плана сеть административных, судебных, культурных и хозяйственных учреждений, обслуживающих потребности населения.

В доходной части бюджет на 1924—25 год сведен в 31685,3 тыс. руб. и в расходной—в 34170,4 тыс. руб., при дефиците в 2485,1 тыс. руб., в каковую сумму входят условно принятые расходы.

По сравнению с бюджетом прошлого года новый бюджет дает на душу населения Уралобласти в доходной части—5 руб. 12 коп. и по расходной—5 руб. 52 коп. вместо 4 руб. 13 коп. в 1923—24 г.

*) 18446,5=22693,2 (общая сумма исполнения бюджета за 12 мес.) минус 2917,4 (поступления за 1-й квартал) и минус 1329,3 (перечисления в запасный фонд и полученные ссуды и дотации округами из облбюджета, не являющиеся доходными, а суммами, переходящими из одного бюджета в другой).

Общий свод бюджета на 1924—1925 г. приводится в следующих таблицах:

Д О Х О Д Ы.		Р А С Х О Д Ы	
Наименование доходов	Сумма в тыс. руб.	Наименование расходов	Сумма в тыс. руб.
Свободные остатки	1122,0	Общедминистр. учрежд	5341,3
Доходы от предпр., имущ. и оброчн. статей	9450,6	Милиция, уголовн. розыск и места заключения	1976,9
Отчисления от госналог. и госдоходов.	3831,9	Коммунальн. хозяйство	2967,0
Надбавки к госналог. и госдоходам.	11602,2	Дорожное строительство	773,1
Местные налоги и сборы	2366,0	Народное образование	11300,8
Разные поступления.	1172,0	Здравоохранение	4804,3
Займы, ссуды и пособия	2140,6	Сельское хозяйство	1415,3
		Расквартирован. войск.	196,1
		Органы юстиции	758,2
		Соц. обеспечение	611,8
		Погашение задолженности	541,7
		На образование запасафонда	1030,2
		Разные	2453,7
того	31685,3	Итого	34170,4

Цифры, в обилии приведенные в разных отделах статьи и красноречиво рисующие экономический и финансовый рост Республики в целом и особо Урала, позволяют сделать достаточно обоснованный вывод, что Урал не только не отстает в этом росте от роста Союза, но и обнаруживает тенденцию занять в этом Союзе то первое место, на которое выдвигают его таящиеся в его недрах несметные богатства сокровищ. К извлечению этих сокровищ до сего времени Урал, можно сказать, еще не приступал. К этой гигантской работе он приступает теперь. Ему мешали раньше сделать это те причины, которые, как указывалось выше, с районированием, ныне отпадают. Правильность этого положения должны доказать ближайшие годы.

Обзоры кредитных учреждений.

Госбанк на Урале.

Только что закончившийся хозяйственный 1923—24 год, прошедший на Урале под знаком общего подъема производительных сил, и в области банковского кредита ознаменовался достаточно интенсивным развитием.

Сеть учреждений Госбанка на Урале раскинута по всем 15-ти округам Урала и представлена Краевой Конторой, 9-ю отделениями и 6-ю агентствами, (отделения: Пермское, Челябинское, Тюменское, Тобольское, Саранульское, Курганское, Кунгурское Златоустовское, Троицкое. Агентства: Шадринское, Ишимское, Усольское, Ирбитское, Н.-Тагильское, Красноуфимское).

Сводный баланс всех действовавших на Урале в 1923—24 г. учреждений Госбанка возрос за год с 4,6 милл. рублей до 17,6 милл. руб., т. е. в 3,8 раза, причем в такой же примерно пропорции возрастают отдельно баланс областного центра (Краевой Конторы) и периферии (остальных уральских филиалов)—первый с 2,6 милл. руб. до 10 милл. руб. и второй 2 милл. руб. до 7,6 милл. руб.

Еще более ярко эта тенденция проявляется в развитии кредитной деятельности учреждений Госбанка. Общая сумма средств, вложенных Уральскими филиалами Госбанка в учетно-ссудные операции, за год возрастает с 3,7 милл. руб. до 10,8 мил. руб., т. е. увеличивается на 189,4%, а отдельно по центру с 2,3 милл. руб. до 6 милл. руб.—на 158,2% и по периферии с 1,4 милл. до 4,8 милл. руб., на 241,6%.

При рассмотрении движения задолженности по учетно-ссудным операциям различных категорий клиентуры, как центра, так и периферии, видим следующее:

По сводному балансу всех филиалов Госбанка по Уралу в течение 1923—24 гг. задолженность госпредприятий возрастает на 190,8%, кооперации на 183,9% и кредитных учреждений на 422,8%, а задолженность частных предприятий падает на 400,6%.

Отдельно по центру и по периферии задолженность основных групп клиентуры изменяется за это время таким образом: задолженность госпредприятий увеличивается по центру

на 147,80% и по периферии на 3150%, кооперации соответственно на 101,70% и на 251,50% и кредитных учреждений на 327,10% и на 967,10%, задолженность же частных предприятий сокращается по центру на 465,6 и по периферии на 388,20%.

Таким образом, как видно из приведенных данных, если не считать частной клиентуры, задолженность которой сведена по всему району почти к нулю (с 200 т. р. до 40 тыс. руб.) и особенно снижена по центру, все виды клиентуры усиливают свою задолженность Госбанку по Уралу в значительно больших размерах по периферии, чем в областном центре, что с несомненностью свидетельствует о более быстром развитии кредитной деятельности периферии и, следовательно, о более быстром и усиленном кредитовании низового хозяйственного аппарата.

Несколько более усиленный рост задолженности, как по центру, так и по периферии госпредприятий по сравнению с ростом задолженности кооперации — явление вполне закономерное, так как кредиты, предоставленные Уральскими филиалами Госбанка двум банкам — Всекобанку и Уралсельхозбанку из трех кредитующихся у них, этими последними использованы для кредитования исключительно кооперации и, следовательно, фактически кооперацией получены значительные средства от Госбанка, помимо непосредственных кредитов, через специальные банки. В общем результате, если учитывать и кредиты Госбанка другим банкам, кредитование кооперации даже превысило в своем росте кредитование госпредприятий. Так задолженность кооперации вместе с задолженностью Всекобанка и Уралсельхозбанка возрастает за год на 2350%, тогда как задолженность госпредприятий и Промбанка всего на 2080%.

Что касается частной клиентуры, то сокращение ее кредитования, наряду с усиленным кредитованием всех остальных категорий клиентуры является непосредственным результатом того курса борьбы с частным капиталом, который в связи с торговой политикой государства принят Госбанком и проводится в жизнь на Урале, как видно из указанных выше цифровых данных, достаточно энергично.

В общем итоге годовой кредитной деятельности Уральских филиалов Госбанка роль отдельных видов клиентуры в активах Госбанка претерпела некоторые изменения. По данным к началу прошлого года, из общей суммы задолженности всей клиентуры по учетно-ссудным операциям на долю госпредприятий падает 50,50%, кооперации 30,90%, кредитных учреждений 12,9% и частных предприятий 5,7%, к началу же тек. года соотношения эти выражаются в таком виде: госпредприятия 48,50%, кооперация 28,9%, кредитные учреждения 22,1% и частные предприятия 0,4%. Таким образом, при сокращении удельного веса кредитов частных предприятий на 5,3%, госпредприятий на 2% и кооперации также на 2%, кредиты кредитных учреждений усиливают свое значение в активах Госбанка по Уралу на 9,3%.

Если теперь проследить за счет каких средств по преимуществу Уральскими филиалами Госбанка была развита в прошлом году указанная активная кредитная деятельность, то из сопоставлений сводных балансов к началу и к концу 1923—24 года можно увидеть, что из трех главнейших источников средств, которыми оперировали они в течение года, максимальное развитие показывают капиталы, возросшие за год с 1,4 милл. руб. до 10,4 милл. руб. — на 645,5%, в то время, как вклады и тек. счета дают рост с 1,6 милл. руб. до 4,5 милл. руб. — на 181,20%, а средства Правления, составившие по балансу на 1-е октября пр. года 1,3 милл. руб., в балансе на 1-е октября тек. года в пассиве отсутствуют, так как к этому времени не район должен Правлению, а наоборот, Правление должно району 1,9 милл. руб.

Необходимо отметить, что хотя привлеченные из оборота посторонние средства в темпе общего своего роста за год на много отстают от роста капиталов, тем не менее за последние два квартала, т. е. уже после проведения денежной реформы, в их росте замечен более интенсивный рост в сравнении с ростом капиталов. За это время капиталы возрастают на 9,40% в третьем квартале и на 49,30% в четвертом, а вклады и тек. счета соответственно на 37,80% и 109,80%.

В этой тенденции, повидимому, в значительной мере отражается оздоравливающее влияние реформы денежного обращения, создавшей вообще для банковской работы твердую базу. В связи с этим и открывающиеся в наступившем хозяйственном году перспективы деятельности банков возможно расценивать как достаточно благоприятные.

Промбанк на Урале.

В настоящее время Промбанк имеет на Урале 5 филиалов: Уральскую Областную Контору в Свердловске и 4 отделения в Перми, Челябинске, Тюмени и Кургане. Результаты работ за 1923/24 г. Уральской конторы и ее филиалов выразились в следующих цифрах: сводный баланс Уральской конторы и ее филиалов на 1/X-24 г. составлял 1122,5 тыс. руб., дав увеличение за год (с 1/X-23 г. по 1/X-24 г.) в 7,2 раза. Акционерный капитал Промбанка на Урале составлял на 1/X-24 г. 2347,3 тыс. руб., который образовался из местных средств, собранных в оплату размещенных акций; за год размещено по подписке 30115 акций (из общей суммы 35000 акций, намеченных к размещению). По оплате акций поступило в течение года 2188,4 тысяч руб. Основными держателями акций Промбанка на Урале являются: промышленные организации, имеющие 72,6% всего количества размещенных акций, госучреждения 1,9%, транспорт и связь 2,7%, кооперация 16,4% и частные лица 0,7%.

Приток из местных средств на текущие счета выразился в следующем: всего поступило за год на текущие счета по всем филиалам Промбанка на Урале 67225,7 тыс. руб., остаток на 1/X-24 г. составлял 4654,4 тыс. руб. Все суммы, поступившие на текущие счета, отлича-

лись крайней подвижностью; в виде неподвижного остатка, в банке оседает из всех поступивших сумм на текущие счета, от 4,2% до 8% (подвижность по текущим счетам за 1923/24 г. выше чем в прошлом году, которая составляла в 1922/23 г. — 92,8%).

Главная масса поступлений на текущие счета падает на долю промышленных организаций—38,1%, затем идут торговые организации—29,1%, занятые сбытом торговых изделий промышленности и заготовки сырья, как синдикаты, торговые представительства трестов и заготовительно-сырьевые конторы. Значительно меньше имеют государственные и смешанные чисто-торговые организации (11,9%), госучреждения (8,4%), транспорт и связь—1,0%, кооперация—6,9%, частные лица—0,9%, кредитные учреждения—3,2% и разные—0,5%.

Переводные операции Уральской конторы и ее филиалов отличаются преобладанием переводов внутри С.С.С.Р.; переводные же операции с заграницей имеют ничтожное значение. Всего принято переводов за год 20845,1 тыс. руб. и выдано переводов за год на сумму 25290 тыс. руб. Из принятых переводов на долю Москвы приходится 10316 тыс. руб. и из выданных переводов на Москву падает 11289 тыс. руб.

Инкассовые операции в 1923/24 г. дали гораздо меньшие результаты, чем по другим операциям. Поступление за год выражалось в сумме 14455 тыс. руб., из них поступило векселей на сумму 11576 тыс. руб. и документов на сумму 2880,7 тыс. руб. Выдано 12721 тыс. руб., из них выдано и оплачено векселей на сумму 9422 тыс. руб. и документов на сумму 3299 тыс. руб. Остаток на 1/X-24 г. составлял 2629 тыс. руб. Большая часть всех поступлений на инкассо происходила от местных клиентов и меньшая часть от иногородних (причем инкассовые поручения Москвы составляют 1/2 прочих иногородних инкассовых поручений).

В отношении страхования, Промбанк на Урале охватывает страхование главным образом предприятий, подведомственных В. С. Н. Х.; всего заключено за год в области 1547 страховых, получено премий 296651 руб., а доход от страхования выразился в сумме 12752 руб.

Самую существенную роль играют в балансе Промбанка учетно-ссудные операции, общий оборот по коим выразился за год в 42300 тыс. руб. и общая задолженность клиентуры на 1/X-24 г. составляет 8976 тыс. руб.

Преобладающее значение среди учетно-ссудных операций имел вексельный кредит, общий оборот которого за год выразился в сумме 34709 тыс. руб. по выдачам и 26615 тыс. руб. по погашениям; погашения и выдачи составляют 71,5%, главное значение в вексельных кредитах имеет учет векселей. За год учтено 15089 векселей на сумму 30796 тыс. руб. За вексельным кредитом идет подтоварный кредит, общий оборот за год по которому выразился в 7259 тыс. руб. по выдачам и 7589 тыс. руб. по погашениям и составляет 17,2%; по фондовым операциям выдача составляла 3327 тыс. руб. (0,8%). По группам клиентуры выдачи кредитов по учетно-ссудным операциям распределяются: промышленным организациям 45%, торговым органам промышленности 27% (за исключением синдикатов, торговых представительств трестов и заготовительно-сырьевых контор). Чисто-торговые органы государт. имеют—7,1%, госучреждения—0,9%, транспорт—2,1%, кооперация—16,9%, частные лица—0,9%, кредитные учреждения—0,1% и разные—0,1%.

Результаты работ по товарно-комиссионным операциям сравнительно незначительны. Всего за год заключено было 156 сделок на сумму 1417310 руб. Первое место среди покупателей занимают государственные организации (77% всех покупателей). 2-ое место принадлежит филиалам Промбанка (16,7%) и остальной незначительный процент падает на кооперацию и частных лиц.

В отношении распределения товарных сделок по группам товаров, наиболее крупным являются хлебопродукты (давшие 40,4% всего оборота), затем идут кожаные товары (18,9%), текстильные товары (16,1%) и бакалейно-колонийальные товары (12,6%).

Промбанком сделана заявка о предполагаемых хлебозаготовительных операциях на период с 1/X-24 г. по 1/II-25 г. на 107.700 тонн (6575 тыс. пуд.) разных хлебопродуктов.

Всекобанк на Урале.

Всероссийский Кооперативный Банк. „Всекобанк“. Правление в Москве, Ильинка, 3. Филиалы Всекобанка на Урале: 1. Свердловское Отделение—г. Свердловск, ул. Ив. Малышева, 31, телефон 58 и 5—38. 2. Пермское Отделение—гор. Пермь, Красноуфимская, 16. 3. Челябинское Агентство—гор. Челябинск, Рабоче-Крестьянская, 62*). Производит следующие операции: учет векселей, выдача ссуд п/товары и товарные документы и другие обеспечения, специальные т/счета п/товары, выдача и оплата аккредитивов, прием на комиссии векселей и документов, прием переводов на территории СССР и за границу, прием вкладов на текущие счета, покупка и продажа товаров по поручениям и другие банковские операции.

Активные операции производятся только с кооперативными организациями, пассивные и комиссионные со всеми категориями клиентуры.

Примечание. *) Взаимоотношения названных филиалов таковы: Челябинское Агентство, подотчетно Свердловскому Отделению, Пермское Отделение самостоятельно, но так как Свердловское Отделение располагает правами областного представительства Всекобанка на Урале, то Пермское Отделение обязано информировать о своей работе Свердловское Отделение и согласовывать с последним те моменты в своей деятельности, которые определяются общеплановыми требованиями области.

Всекобанк начал свою деятельность на Урале с начала 1923 года преобразованием Покобанка в Свердловске в Банк всех видов кооперации Урала.

Начало работы Всекобанка на Урале характеризовалось весьма скромными размерами. Баланс Отделения на 1 ноября 1922 года составлял всего только 39.606 рублей. На 1 января 23 года баланс более чем удвоился, а спустя год после открытия возрос почти в 9 раз достигнув суммы 348.700 руб. А сводный по всем филиалам баланс нетто на 1 октября 1924 г. по сравнению с балансом на 1 октября 1923 года увеличился почти в 11 раз, достигнув 3.760.500 рублей; за первый же квартал 24/25 года баланс (нетто) возрос на 44%, а в абсолютных цифрах до 5093,5 тысяч руб. Если сравнить этот последний баланс с балансом на 1 ноября 1922 года, то получится увеличение в 129 раз.

Ниже помещаем таблицу, характеризующую эволюцию баланса (сводный баланс по всем Уральским филиалам) в его итоге и отдельных главнейших активных и пассивных статьях.

Д А Т Ы.	Б а л а н с.	Вклады и тек/счета.		Средства Правления.		Займы в Гос-банке.		Учетно-суд. операции.	
	Сумма.	Сумма	%.	Сумма.	%.	Сумма.	%.	Сумма	%.
В т ы с ы а ч а х р у б л е й									
1 января 1923 г. .	81,9	9,43	12,14	70,99	86,68	—	—	56,8	69,35
1 января 1924 г. .	852,9	149,6	17,50	460,4	54,0	214,9	25,20	776,2	91,0
1 января 1925 г. .	5093,5	2575,8	50,5	1332,8	26,2	718,6	14,1	4091,9	80,4

Как видно из этой таблицы в первые месяцы существования Всекобанка происходило за счет средств Правления Банка. Позже начинается увеличение притока местных средств в виде вкладов и текущих счетов, составляющих в последнем из приведенных балансов несколько более половины всех пассивов. Что касается средств Госбанка, то за очень редкими моментами они играли сравнительно небольшую роль. Привлечение пайщиков было одной из первоочередных работ и при том не только финансового значения, но и организационного. Важно было не только разместить возможно наибольшее число паев, но и глубже внедриться в кооперативную систему, связаться с низовой кооперацией, распределить, так сказать, по мелочам паевую сумму между возможно наибольшим числом пайщиков. Результаты, достигнутые в этом направлении, можно характеризовать следующими цифрами: на 1 января 1923 г. в районе Свердловского Отделения состояло в числе пайщиков Всекобанка всего только 31 кооперативная организация, а на 1 октября 1924 года таковых насчитывается 742 с числом паев 7892,51

Считая на 1 октября всего по области около 3250 кооперативов всех видов и степеней, должны констатировать, что за 2 года работы Всекобанка на Урале привлечено в число пайщиков 23% общего числа кооперативов в области. Если принять во внимание отсутствие у кооперации значительных собственных средств, обширность территории и то, что лишь со середины июля 1924 года Всекобанк имеет в пределах области 3 филиала, а до конца января прошлого года располагал всего одним Свердловским Отделением, надо признать наличность крупного успеха в смысле внедрения Всекобанка в кооперативную сеть Урала.

Параллельно с ростом числа пайщиков шло возрастание числа кредитруемых кооперативов, хотя последнее всегда несколько отставало от первого. Так по данным на то же 1 октября 1924 г. из 742 пайщиков располагали открытым кредитом 554 организации, или около 75%, а в отношении всего числа кооперативов в пределах области 17% с суммой открытого кредита или же 2830160 рублей, при чем на долю потребительной кооперации приходится 2030800 руб., т. е. 71%, а на долю производственной 799360 — 28% к сумме открытого кредита. Это явление объясняется до известной степени отказом в кредите малонадежным с точки зрения кредитоспособности организациям и кроме того слабо развитой в сравнении с размерами области сетью филиалов Всекобанка, вследствие чего огромные расстояния создают для многих первичных кооперативов весьма большие затруднения в использовании кредита. Тем не менее при тех ресурсах, которыми располагали филиалы Всекобанка, за 2 с лишним года его работы имеются крупные достижения в области обслуживания кредитом кооперации Урала. Процентное выражение распределения по округам задолженности кооперации на 1 января 1925 г. дает наивысшие цифры по Свердловскому округу 17,8% и по Пермскому 12,4 и наименьшую для кооперации Троицкого округа, а именно 1,1%. Кстати, из долю организаций Тобольского округа приходится 7,6%, кроме того, на внеобластные кооперативные организации 1,2%.

Районы деятельности трех филиалов Всекобанка имеют следующее разграничение: Свердловское отделение обслуживает округа: Свердловский, Тюменский, Шадринский, Тобольский, Ирбитско-Туринский, Нижне-Тагильский полностью, Ишимский в большей части, Сарапульский и Кунгурский округа и Аргаяшский кантон Башрееспублики частично; Пермское отделение обслуживает Пермский и Верхне-Камский округа полностью, Кунгурский и Сарапульский в большей части и Вотскую область частично; Челябинское отделение обслуживает Челябинский, Златоустовский, Курганский и Троицкий полностью, Ишимский частично и Кусталайскую губернию Кирреспублики.

Необходимо заметить то, что кредит Всекобанка до сего времени носил характер краткосрочного кредита на увеличение оборотных средств преимущественно для торговых операций. С середины лета прошлого года сроки постепенно удлиняются, достигая в исключительных случаях (для Тобольского севера) 6 месяцев. Плановое начало, внедряющееся во все стороны нашего хозяйства, побудило Всекобанк к переходу на целевые кредиты. Одновременно по-скольку появляется возможность выделять специальные капиталы, постольку в практике Всекобанка начинают проводиться специальные долгосрочные кредиты, как-то: на кредитные операции первичных кооперативов, в основные капиталы и проч. Независимо от собственных планов кредитования филиалы Всекобанка принимают участие в финансировании заготовительных операций по областным плановым заданиям. Наибольшее значение в этой отрасли кредитной работы за последние месяцы имеют хлебозаготовки, при чем большая часть хлебных кредитов Всекобанка в кампанию 24-25 года была направлена в потребляющие рабочие кооперативы.

Уралсельхозбанк,

выдал за год ссуд сельскому хозяйству—4421876 руб. распространил крестьянских паев по области 107792 по 5 руб. на сумму—538960 рублей.

Крестьянские пай дают отсрочку сельхозналога на 6 месяцев. Уральский Областной Сельско-Хозяйственный Банк открыт 1-го июня 1923 года. Учредителями банка являются: Наркомзем, Госбанк, Областной Исполком, Окружные Исполкомы и кооперативные организации. В настоящее время сеть филиалов Сельхозбанка на Урале состоит из областной к-ры в Свердловске и 10 отделений (в Перми, Кунгуре, Сарапуле, Шадринске, Челябинске, Кургане, Тюмени, Ишиме, Троицке и Ирбите. Банк создан для крестьянина, помочь ему кредитом скорее восстановить свое хозяйство. С этой целью Сельхозбанк выдал ссуд на производственные нужды сельского хозяйства—4421876 р. Ссуды эти были выданы в течении первого года по открытии банка на следующие нужды: на покупку лошадей, семенные ссуды, на покупку сел.-хоз. машин, на племенной скот, на маслоделие, на травосеяние, на уборку урожая и в основные капиталы сел.-хоз. и кредитных кооперативов. В наступающем новом 1924—25 операционном году Уралсельхозбанком намечено выдать ссуд сельскому хозяйству до 8 миллионов рублей сашком. Это уже в два раза более, чем было выдано за первый год существования банка. Таким образом Уралсельхозбанк стремится больше оказать ссудной помощи трудовому крестьянству Урала.

Помощь кредитом будет оказана еще больше, если само крестьянство будет вступать пайщиками в Уралсельхозбанк, будет покупать крестьянские пай. Крестьянину выгодно купить крестьянский пай Сельхозбанка. Он дает ему следующие льготы:

1) **Кто купил пай, тот может пай заложить в своем Исполкоме и ему отсрочат уплату сельхозналога на 6 месяцев.** На оплату налога крестьянин обычно продает хлеб. Призадержав хлеб у себя осенью, когда цены на него бывают очень низки и уплатить налог через 6 месяц, когда цены дорожают, это выгодно для крестьянина.

2) Крестьянин, имея пай, имеет право получить ссуду из Сельхозбанка в первую очередь. Это значит, что кто имеет пай, тот скорее получит ссуду.

3) На пай начисляется дивиденд и выплачиваются проценты. Это доход крестьянину.

4) **Кто имеет пай, тот становится пайщиком (акционером) Сельхозбанка и пользуется, как хозяин, правом решающего голоса** в управлении всеми делами банка. Здесь крестьяне сами будут участвовать в налаживании всей работы в банке и следить за тем, чтобы ссуды выдавались крестьянству правильно.

Пай стоит 5 руб. и приплачивается еще 50 коп. на организационные расходы. В течение первого года Уралсельхозбанк распределил крестьянских паев—107792 на сумму—538.960 руб. Из этого количества крестьянство использовало по отсрочкам сельхозналога—17532 пая на сумму 87660 руб. Надо думать, что по этим отсрочкам крестьянство получило не мало выгод, если мы вспомним, как низки были цены в момент уплаты налога в прошлом году и насколько цены на хлеб поднялись к весне.

Кроме того, все средства, внесенные за пай, остаются на местах и через кооперативы сразу же направляются в ссуды тому же крестьянству. Таким путем крестьянство, сдвигая своими свободными сбережениями сельско-хозяйственный кредит, помогает само себе и сможет скорее восстановить свое хозяйство.

Пермское Общество Взаимного Кредита

начало свою деятельность с 16 марта 1923 г., имеет главной целью обслуживание путем кредитования средней и мелкой торговли и промышленности, кооперации, ремесленников, служащих, рабочих и сельских хозяев, производит все разрешенные уставом банковские операции. Действует главным образом в районе Пермского округа. За истекший операционный год об-во нормально развивалось. Количество членов увеличилось до 324 челов. Капитал общества увеличился на 6858 руб. и в настоящее время на 1 октября 1924 г. выражается в сумме 17578 руб. Соответственно сему увеличилась ответственность членов, которая равняется 175785 руб. Благодаря усилению оборотных средств, увеличились все активные и пассивные операции Общества. Общество пользуется кредитом в Госбанке и Промбанке. Общество пережило экономический кризис, финансовую депрессию, падающую валюту и другие тяжелые условия работы, и в настоящее время после проведения твердой денежной реформы, соблюдая строго устав общества и направляя свою деятельность согласно видам правительства, Общество имеет все данные для дальнейшего развития своей деятельности.

Государственное страхование Урала.

Исходя из общих директив Главного Правления Государственного Страхования об укрупнении страховых участков и скорейшем завершении организации I-й Страховой Области СССР, Уральская Областная Контора Государственного Страхования закончила районирование страхового аппарата на Урале в последних числах марта 1924 г. и с 1 апреля этого же года открыла операции в областном масштабе.

После районирования Уральская Областная Контора Государственного Страхования обслуживает территорию Уралобласти с ее населением и с объектами страхования: дворовладений 1000709, посевная площадь 3571621 гектар. *) 3020683 головы крупного рогатого скота и 1553380 голов лошадей.

Аппарат Уралобстраха состоит из областной конторы, 14 окружных контор и 149 районных агентств (список агентств см. в адресном отделе).

Декретом 6 октября 1921 года устанавливалась государственная страховая монополия, которая осуществляется специальным государственным органом—Главным Правлением Государственного Страхования. Исключение сделано лишь для кооперации, которой предоставлено право взаимного страхования своих имуществ, но с обязательным перестрахованием крупных рисков в Госстрахе.

В круг деятельности Госстраха входят все существовавшие до Революции основные виды и формы страховых операций: так Госстрахом проводится: 1) страхование от огня, 2) рогатого скота от падежа, 3) тоже лошадей, 4) посевов от градобития.

Эти страхования проводятся, как в обязательном, так и в добровольном порядке. Кроме того, в добровольном порядке страхуются сельск. хоз. машины, орудия, домашнее имущество, хлебные насадки, мельницы, маслобойни, товары кооперативов и проч. транспортное Страхование (грузы на железн. дорогах, на пароходах, страхование самих судов, аэропланов и т. п.), страхование движимого и недвижимого имущества в городах, страхование фабрик и заводов, страхование жизни на случай смерти, на дожитие до определенного возраста и от несчастных случаев и перестрахование рисков. Все эти операции, за исключением перестрахования, которое ведется исключительно Главным Правлением Госстраха, а также страхования жизни, которое открыло свои операции с 1-го апреля 1924 года, проводились на территории Урала с конца 1922 года.

В прошедшем 1923—1924 операц. год. Госстрахом на Урале производились следующие страховые операции: 1) страхование от огня, 2) страхование посевов и растительных культур от градобития, 3) страхование крупного рогатого скота от падежа, 4) страхование лошадей от падежа и 5) страхование жизни с апреля мес. 1924 г. Первые два вида страхования, а именно страхование от огня и посевов от градобития, имели формы обязательного страхования повсеместно в Уральской Области, а страхование крупного рога-

*) По данным Уралстатбюро см. посевную площадь в сел.-хоз. на стр. 220.

того скота только на территории бывшей Пермской губернии (Пермский, Сарапульск., В.-Камск., Кунгурск. округа). Нормы (страховое обеспечение) по обязательному страхованию были установлены приблизительно в $\frac{1}{3}$ — $\frac{1}{4}$ действительной стоимости объектов, при чем сверх этой обязательной нормы эти объекты могли быть дострахованы в добровольном порядке.

Страхование транспортов, страхование лошадей от падежа и страхование жизни проводилось исключительно в добровольном порядке. Особенно следует отметить результаты по введенному лишь с апреля с. г. новому виду страхования, а именно—страхованию жизни.

В 1923—24 г. г. страхование проводилось по следующим нормам и тарифам.

Обязательное окладное страхование.

В сельских местностях.

Страховой район	Огневое страхование на средний двор			Страхование посевов от градобития			Страхование от падежа крупн. рог. скота		
	Норма страх. обеспечения в руб.	Т а р и ф		Норма страх. обеспечения в руб.	Т а р и ф		Норма страх. обеспечения в руб.	Т а р и ф	
		% к страхов. норме	В руб.		% к страхов. норме	В руб.		% к страхов. норме	В руб.
Бывш. Екатеринбургск. губ. .	125	0,8	1 —	10	2,2	— 22	Не про	водило	сь
„ Пермская „ .	100	0,8	— 80	10	2,2	— 22	15	5,5	— 82
„ Челябинская „ .	60	1,1	66	5	1,8	— 09	Не про	водило	сь
„ Тюменская „ .	80	1,5	1 20	10	2,0	— 20	Не про	водило	сь

В городских местностях.

Страхование строений установлено с нормами обеспечения в 50% от действительной оценки строений с тарифами от 35 коп. до 2 руб. 70 коп. со 100 руб. в зависимости от рода стен и крыши, а также горимости данного города, причем для членов профсоюза, красноармейцев и лиц, состоящих на социальном обеспечении, с премии делается скидка в размере 20%.

Страхование крупного рогатого скота проводилось по нижеследующим нормам и тарифам:

Екатеринбургская			Пермская			Челябинская			Тюменская		
Норма на 1 голову в рублях	Т а р и ф		Норма на 1 голову в рублях	Т а р и ф		Норма на 1 голову в рублях	Т а р и ф		Норма на 1 голову в рублях	Т а р и ф	
	% к страх. норме	В руб.		% к страх. норме	В руб.		% к страх. норме	В руб.		% к страх. норме	В руб.
15	5,5	— 82	15	5,5	— 82	20	5,0	1 —	20	5,0	1 —

Страхование посевов в городах проводилось по нормам и тарифам, установленным для этого вида страхования в сельских местностях.

Если принять в среднем на хозяйство по районам б. б. Екатеринбургской, Пермской и Тюменской губ. по 3 десятины посева, а по районам бывш. Челябинской губ. 4 десятины и для района бывш. Пермской губ. в среднем 2 головы страхуемого скота, то общая сумма страховых платежей по всем видам обеспечения в 1923—24 г. была определена на крестьянское хозяйство для районов бывш. Екатеринбургской губ. в 1 руб. 66 коп., Пермской 2 руб. 08 коп., Тюменской 1 р. 32 к. и Челябинской 1 р. 36 к. В среднем же по области страхование от огня составляет в сельских местностях 87 коп. на двор, а в городских 4 руб. 01 коп., страхование от падежа около 90 коп. за голову и от градобития 16,5 к. за десятину.

Результаты начисления оклада в городских и сельских местностях и взыскание страховых платежей за 1923—24 год характеризуются следующими цифрами:

По огневому страхованию.

Наименование местности	Количество дворов.	Начислено окл. вместе с недоим. в рубл.	Поступило окл. и недоим. в рубл.	Слож. с бедн. гражд. в рубл.	ВСЕГО поступило в рубл.	Осталось в недоимке на 1 окт. 24 г. в рубл.
Гордск.	64789	296889	220858	21381	242239	54650
Сельск.	1000709	822360	696404	13840	710244	112116
Всего . . .	1065489	1119249	917262	35221	952488	166756

По отношению к начисленному окладу % недоимки составляет по городским дворовладениям 18,1%, а в сельских местностях 12,4%. Из оставшейся за населением в сельских местностях недоимки около половины к началу 1924—25 операц. года сложено по классовому принципу.

По страхованию посевов от градобития.

Наименование местности	Количество гектар.	Начисл. оклада и проч. недоим. в рубл.	Поступило окл. с недоим. в рубл.	Сложено с бедн. насел. в рубл.	Всего поступило в рубл.	Осталось на 1 октября в недоимке в рубл.
Городск.	6491	1304	848	21	863	435
Сельск.	2752971	453966	399743	4720	344469	109503
Всего . . .	2759462	455270	340591	4741	345332	109938

Страхование посевов от градобития было повсеместным. Данный вид страхования по проверке дела, не пользовался достаточной популярностью среди крестьянского населения, до нынешнего лета, т. к. ввиду проведения

его в условиях падающей валюты, суммы выплачиваемого вознаграждения были настолько ничтожны, что не могли доказать населению выгоды его. Нынешнее лето отличалось повышенной градобойностью. Своевременная уплата страхового вознаграждения в последней четверти операц. года резко переломила психологию крестьянства и в данное время перспективы для развития его вполне благоприятны.

По страхованию крупного рогатого скота от падежа.

НАИМЕНОВАНИЕ МЕСТНОСТИ	Количество голов	Начислено оклада и причислен. недоимки	Поступило оклада и недоим.	Сложено с бедн. населен.	ВСЕГО	Осталось в недоим. на 1-октября
Городск.	53173	48491	41189	541	41730	6761
Сельск.	301998	251675	214696	4701	219397	32278
Всего	355171	300166	255885	5242	261127	39039

Выплаченные убытки в 1923/24 году по окладным страхованиям.

По огневому страхованию.

Выплаченные убытки по пожарным случаям в городских и сельских местностях и опустошительность пожаров в минувшем году иллюстрируется следующей таблицей:

НАИМЕНОВАНИЕ МЕСТНОСТИ	Колич. пожаров	Колич. дворов, пострадав- ших от пожаров	Сумма страх. обеспечен.	Выдано страх возна- гражден.	Падает на 1 пожар		
					Колич. дво- ров владель	Страх. обес- печен. в руб.	Сумма возна- гражд. в руб.
В городах	91	136	28734	22624	1,5	315	248
В сельск. мест	2097	3926	266000	221141	1,8	127	105
Всего	2188	4062	294734	243765			

Минувший год в пожарном отношении был благополучным. Месяцы наибольшей пожарности изобиловали дождями и поэтому, несмотря на изношенность пожарного инвентаря в сельских местностях, опустошительность пожаров близка к средней довоенного времени.

По сельско-хоз. страхованиям.

Сельско-хозяйственные виды страхования в сельских местностях были обеспечены страховой суммой в 25.615.470 рублей, в том числе посевы от градобития в 21.085.500 и рогатый скот от падежа в 4.529.970 рублей.

По означенным видам страхований выплачено страхового вознаграждения в следующих суммах:

Наименование местности	Количество ликв. актов	Посевов от град.		Рогатого скота от падежа	
		За градовую площадь в гектарах	Выплат. страхов. убытки в руб.	Количество павших животных	Выплатен. страхов. убытков в руб.
Городских		—	—	566	8205
Сельских	1080	86645	334602	4016	58270

Интенсивность поражаемости градобитием культур по области не одинакова. В округах: Златоустовском, Курганском, Троицком и Челябинском она составляет 62 %, в то время, как в остальных всего лишь 47 %. Здесь необходимо отметить характерное явление—отсутствие градобойных полос вблизи городских местностей. В отчетном году убытков от градобития на посевных городских землях не было, хотя посевы были выбиты. Выплата вознаграждения составляет 95,3 % суммы поступления.

Выплата убытков по страховым случаям падежа скота по 4 округам в сельских местностях составляет 1,3 % застрахованных животных, а по отношению к поступившим страховым платежам 27 %.

Окладное страхование в 1925 году.

Компания по окладному страхованию в текущем 1925 году проводится на несколько иных началах. Из обязательных видов сельского страхования установлено только страхование от огня при средней норме страхового обложения в 140 руб. при тарифной ставке для всей области в 0,75 %. В отличие от прошлого года окладные нормы будут применяться исключительно построечные. Позднее 4 сессия Уралоблисполкома 6 января 1925 г. на основе решений районных съездов постановила ввести в Урал-области обязательное страхование посевов от градобития и скота от падежа. Окладная норма для рогатого скота установлена в 20 руб. за голову при тарифе в 3,35 %. В городах, кроме этих видов обязательного страхования, будет действовать обязательное страхование рогатого скота и лошадей от падежа. Норма для страхования лошадей установлена в размере 40 руб. за голову при тарифе в 6,5 %. Норма для рогатого скота такая же, как и в сельских местностях (20 р. за голову при тарифе в 3,35 %). Окладные нормы по страхованию строений оставлены 1923—24 г., т. е. в размере 50 % стоимости строения, но с ограничением минимума и максимума страховых сумм. Дифференцирование по роду материала стен и крыш тарифные ставки снижены против 1932—24 г. в среднем на 60 %.

Добровольное страхование.

Если успех обязательного окладного страхования зависит, главным образом от организационных форм и структуры аппарата, то добровольные виды страхования требуют еще определенного экономического уровня.

Тарифы по страхованию строений и движимости.

Род стен и крыш	Разряды строений по жильцам, ремеслам и складам																							
	Свердловск и Пермь			Верхотур., Ирбит, Камышлов, Красноуф., Шадринск, Кунгур, Оса, Оханск, Сарапул, Соликамск, Чердынь			Алапаевск, Надеждинск, Тагил, Тюмень, Усолье, Тобольск, Челябинск, Курган, Троицк, Златоуст			Березов, Ишим, Сургут, Туринск, Ялуторовск, В-Уральск и сельск. местности бывш. Екатеринбург и Пермск. губернии			Миасс, Куртамыш и сельские местности бывшей Тюменской губернии			Сельские местности бывшей Челябинской губернии								
	1	2	3	1	2	3	1	2	3	1	2	3	1	2	3	1	2	3	1	2	3	1	2	3
Стр. кам. кр. проч. . . .	35	40	50	40	45	55	45	50	60	50	55	70	60	65	80	70	75	90	70	75	90	70	75	90
Движим. в них	40	45	55	50	55	65	55	60	70	65	70	80	75	80	90	90	95	105	90	95	105	90	95	105
Стр. кам. кр. непр. . . .	60	65	80	70	75	90	80	85	100	90	95	110	95	100	115	110	115	130	110	115	130	110	115	130
Движимость в них	80	85	95	90	95	105	100	105	115	110	115	125	120	125	140	130	135	150	140	145	155	140	145	155
Стр. смеш. кр. непр. . . .	90	95	110	100	105	120	110	115	130	120	125	140	130	135	150	155	160	175	155	160	175	155	160	175
Движим. в них	100	105	115	110	115	125	125	130	135	135	140	150	150	155	165	180	185	195	180	185	195	180	185	195
Стр. смеш. кр. непр. . . .	120	125	140	140	145	160	165	170	180	165	170	185	180	190	205	215	225	245	210	215	225	210	215	225
Движим. в них	150	155	165	165	170	175	185	190	200	200	205	215	220	225	235	255	260	275	255	260	275	255	260	275
Стр. дер. кр. проч. . . .	110	115	130	120	125	140	130	135	150	145	150	165	155	160	175	170	175	190	170	175	190	170	175	190
Движим. в них	115	120	130	125	130	140	135	140	150	150	155	165	165	170	180	190	195	205	190	195	205	190	195	205
Стр. дер. кр. непр. . . .	180	190	205	190	200	220	205	215	235	220	230	250	230	240	260	260	270	290	260	270	290	260	270	290
Движим. в них	190	205	220	210	220	235	225	235	250	240	250	265	255	265	280	290	300	315	290	300	315	290	300	315

Примечание 1. Строения разделяются на 3 разряда по их хозяйственному назначению; к 1-му раз. относятся жилые дома, надворные постройки, к 2-му оптовые склады, не представляющие особой опасности от огня, заведения и мастерские и к 3-му оптовые склады легко воспламеняющихся веществ и мастерские, обрабатывающие эти вещества.

Примечание 2. За строения, а также за движимость в строениях каменных, смешанных и деревянных, крытых соломой, тростником или камышом, премия взимается на 50% выше, чем за такие же строения (и движимость в них), крытые непрочно.

За движимость на открытом месте и под навесами взимается такая же премия, как и за движимость, находящуюся в каменных, крытых непрочно строениях.

Род стен и крыш	Разряды товаров																							
	Свердловск			Пермь			Верхотур., Ирбит, Камышлов, Красноуфимск, Надеждинск, Тагил, Шадринск, Кунгур, Оса, Оханск, Сарапул, Соликамск, Чердынь, Курган, Златоуст			Алапаевск, Усолье, Тюмень, Березов, Ишим, Сургут, Тобольск, Туринск, Ялуторовск, Челябинск, В-Уральск, Миасс, Троицк, Куртамыш			В сельских местностях бывш. Тюменской губернии			В сельских местностях бывш. Екатеринбургской, Пермской и Челябинской губерний								
	1	2	3	1	2	3	1	2	3	1	2	3	1	2	3	1	2	3	1	2	3	1	2	3
В кам. кр. проч. . . .	75	90	135	80	100	150	100	120	175	110	130	190	115	140	200	125	150	215	125	150	215	125	150	215
" " непр. . . .	115	140	215	130	155	225	155	185	265	170	200	285	180	215	300	195	230	320	195	230	320	195	230	320
В смеш. кр. проч. . . .	130	155	220	145	175	245	170	205	290	185	220	305	200	235	325	215	250	350	215	250	350	215	250	350
" " непр. . . .	175	210	290	195	230	320	230	270	370	250	290	395	270	310	420	290	330	450	290	330	450	290	330	450
В дер. кр. проч. . . .	165	195	260	180	210	280	215	250	325	235	270	350	250	290	375	275	310	400	275	310	400	275	310	400
" " непр. . . .	220	255	340	235	275	360	275	315	400	295	335	425	310	355	450	330	375	475	330	375	475	330	375	475
На открыт. месте	90	110	165	105	130	195	135	170	255	150	190	285	170	210	315	195	230	350	195	230	350	195	230	350

Примечание. За товары в строениях, крытых соломой, тростником или камышом, премия взимается на 50% выше, чем за товары в таких же строениях, крытых непрочно.

Товары распределены на 3 разряда в зависимости от их воспламеняемости, порчи от подмокания, удобства спасения при пожаре и т. д. Напр. мануфактура, земледельческие машины, железные изделия относятся к 1 разряду; лесные материалы в большинстве случаев ко 2-му; аптечный товар к 3-му и т. д.

В обеих таблицах ставки премии (платежа) показаны в копейках со ста рублей обеспечения в год.

Согласно циркуляра Госстраха № 35, все означенные ставки понижены на 20%.

В городах Государственным и общественным учреждениям, а также членам профсоюзов, красноармейцам, лицам, состоящим на социальном обеспечении, членам добровольных пожарных дружин, кроме того предоставляется еще скидка в 20% и льготные условия платежа премии с рассрочкой.

Результаты по добровольному страхованию за 1923—24 операционного года следующее:

Огневое страхование (добровольное).

	Поступление за год.			Убытки за год.		
	Число страховых.	Страховая сумма в тыс. руб.	Поступило прем.	Число страховых случ.	Число пострадав. единиц.	Выплат. убытков.
Всего	20674	119265	607957	77	101	23500

С финансовой стороны результаты добровольных страхований удовлетворительны. Горимость к полученной страховой премии составляет 34% или на 2% выше обязательного огневого страхования. Достигнутые результаты дают выполнение задания на 144.5%.

Сел.-хоз. страхование.

Страховые объекты	Вид страхования	Поступило за год			У б ы т к и		
		Число страховых.	Страхов. сумма в руб.	Поступило прем.	Число страхов. случаев	Число постр. единиц	Сумма оплачен. убытков
Кр. рог. ск.	—	6455	167698	8827	130	130	2953
Лошадей	—	2259	109877	9413	126	126	6155
Посевов от град.	—	1079	40170	911	5	26,32	534
Всего	—	9793	317745	19151	261	—	9642

Количество с.-х. рисков крайне незначительно. Приведенные цифры показательны в отношении страхования лошадей. Из общего числа 2259 страхований страховых случаев было 126 или 5,6%. Выплата убытков составила 65% полученной премии.

Из числа 2259 страхований—660 было заключено с ветеринарным осмотром и 1599 без осмотра.

По последним страхованиям было 108 страховых случаев и выплачено убытков 4405 рублей или 87% от полученной премии. Здесь недоброкачественность страховых рисков налицо.

Транспортное страхование.

Означенный вид страхования состоит в принятии на страх: а) путевых (железнодорожных, сухопутных, речных и морских) грузов, б) корпусов судов „каска“ и в) почтовых посылок с объявленной ценностью. Госстрах по этому страхованию отвечает за убытки от всех, могущих произойти в пути, сти-

хийных бедствий, не исключая кражи и пропажи как целых мест, так и части их. Существовавшие ранее тарифы ныне снижены до минимума (ниже довоенных).

Сухопутный тариф зависит исключительно от количества килом. пути следования товара и определяется:

Количество килом. пути:	Со ста руб-лей застрахо-ванной сум-мы в коп.	
1 — 424	10	До 1272 кил. тариф повышается на 2 к. за каждые 106 килом. пути. От 1908 кил. до 7420 кил. тариф повышается на 5 к. за каждые 318 кил.
424 — 530	12	
531 — 636	14	
1273 — 1590	30	
1591 — 1908	35	

Примечание 1. При ответственности лишь за кражу и пропажу целых мест, тариф понижается на 30%.

Примечание 2. Страхование грузов только от кражи и пропажи без ответственности за убытки от стихийных бедствий не принимается.

Примечание 3. За грузы, следующие в крытых вагонах с проводниками, скидка 20%.

Речной тариф зависит от класса товара, расстояния, способа отправки, т. е. в пароходе, в барже сплавом или за буксиром и от состояния самого пути и от разряда судна (баржи). Товары разделяются на 4 класса в зависимости от их горимости и порчи от воды. Суда разделяются на 3 разр. в зависимости от числа лет их службы. (До 9 вод—1 разр., от 10 до 11 вод—2 разр. и свыше 12—3 разр.).

Страхование грузов принимается только на судах, признанных Российским Регистром годными к перевозке грузов, при чем только в том случае, если количество перевозимого груза не превышает установленной нормы нагрузки.

Тариф по реке Каме и Каме в связи с Волгой следующий:

На пароходах			Н а с у д а х											
Число кило- метров	По р. Каме	По р.р. Каме в связи с р. Волгой	I разряд				II разряд				III разряд			
			З а т о в а р ы											
			1	2	3	4	1	2	3	4	1	2	3	4
до 212	8 к.	8—	9	18	31	45	12	24	42	60	16	32	56	80
„ 318	10 „	10—	11	22	38	55	14	28	49	70	18	36	63	90
„ 530	13 „	13—	15	30	52	75	20	40	70	100	26	52	91	130
„ 1060	22 „	22—	24	48	84	120	32	64	112	160	42	84	147	210
„ 1590	—	31	34	68	119	170	44	88	154	220	57	114	199	285
„ 1908	—	35—	39	78	137	195	51	102	178	255	66	132	231	330
„ 2120	—	39—	43	86	150	215	56	112	196	280	73	146	256	365
„ 2650	—	47—	52	104	182	260	68	136	238	340	83	176	308	440

При страховании грузов, следуемых в адрес Ярмаркомов, предоставляется скидка в 10%.

Тариф каско в виду сложности не приводится, все данные по страхованию корпусов пароходов и судов можно получить в местных конторах Госстраха.

Результаты операций по транспортному страхованию за 1923—24 г.

СТРАХОВАНИЯ	Количество страховых случаев	Страховая сумма в тысячах	Получено премии
Добровольные сухопутные. . .	890	3284	27920
Страхов. речн.	3	20	727
Обяз. неокл. судов. каско. . .	15	208	5715
Всего	993	5565	56465

Объем работ по транспортному страхованию главным управлением за Уралоблстрахом оставлен незначительный, т. к. главным страхователям—Волжскому Госпароходству, Акционерному 0-ву „Транспорт“ и Акц. 0-ву „Хлебопродукт“ выданы генеральные полисы и страхования по ним проводятся непосредственно главным управлением.

Достигнутые результаты дают выполнение задания на 119,2%.

Страхование жизни.

Этот вид страхования имеет своей целью обеспечение семьи в случае смерти работника, а также его самого на случай старости. Посему страхования заключаются на случай смерти или по смешанному плану. В первом случае застрахованная сумма выдается выгодоприобретателю только после смерти застрахованного, во втором случае, выгодоприобретателю в случае смерти застрахованного, а если последний доживет до обусловленного возраста, то ему самому.

Страхования заключаются с медицинским освидетельствованием и без такового, но в последнем случае ответственность Госстраха наступает только через 2 года. Предельная страховая сумма 10.000 руб.

Размер страхового платежа зависит от возраста страхующегося и от срока страхования. Так если 25-летнее лицо страхуется по смешанному плану до 60-летнего возраста, то оно за каждую сотню рублей должно ежегодно платить 3 р. 20 к., 35-летнее лицо при страховании до 70-летнего возраста 3 р. 70 к. и т. д.

Много льгот предоставляется страхователям при групповом страховании, т. е. когда страхуется не менее 10 человек, работающих в одном учреждении или предприятии.

Страхование заключается на суммы до 1500 р. без медицинского осмотра, но с немедленной ответственностью Госстраха.

Допускается рассрочка платежа по месяцам.

Если застрахованный потеряет трудоспособность более 30%, то от дальнейшего платежа он освобождается. Если потеря трудоспособности будет более высокая, напр., потеря правой руки или одной ноги, то Госстрах выплачивает часть (40 60%) застрахованной суммы и освобождает от дальнейшего взноса. Остальная часть страховой суммы выдается после смерти застрахованного или при дожитии до обусловленного возраста.

Кроме того, при групповом страховании предоставляется ряд других льгот.

Несмотря на то, что аппарат по страхованию жизни по области не вполне организован и правильно функционирует лишь в двух-трех округах. Результаты по этой страсти страхования превзошли все ожидания: с апреля по 1 октября 1924 г. заключено 1387 страхований на сумму 905235 руб. и таким образом выполнено задание Главного Управления Госстраха на 176%.

Работа по личному страхованию началась проводится в конце мая и развивается оно вполне успешно. Наибольшими симпатиями пользуется групповое страхование без медицинского освидетельствования. Последний вид страхования подходит к разрешению проблемы страхования „малоценной жизни“. Страхователями это учтено и групповое страхование получило широкое развитие.

Закрепление доверия к делу Государственного Страхования получило свое окончательное завершение в истекшем 1923—24 хозяйственном году, основными факторами чего явились своевременность и реальность выдававшихся потерпевшим вознаграждений за убытки. Осознание крестьянством необходимости и выгоды страхования послужило к расширению в наступившем 1924/25 хозяйственном году поля обязательного окладного страхования. Обязательное страхование скота, проводившееся в предыдущие годы только в б. Пермской губернии (Пермский, Сарапульский, В.-Камский и Кунгурский округа), в наступившем году распространяется по постановлениям Окружных С'ездов, принятых на основах постановлений Районных С'ездов, на все округа. По развитию добровольных и неокладных огневых страхований, как наиболее развитых, наблюдается здоровый рост: за 1922/23 г. полученная премия составляла 237558 р., а за 1923/24 г. полученная премия составила 590595 руб. с числом рисков в 10464—что составляет 249%.

Электро-Механическая фабрика
КУРИТЕЛЬНОЙ КРЕПКОЙ МАХОРКИ
Т-во ЯРОСЛАВЕЦ.

Г. Пермь, Советская, 65.

Имеется на фабрике МАХОРКА в любом количестве.

Телеграфный адрес: Пермь—ЯРОСЛАВЕЦ.

Пути сообщения и грузооборот Урала.

Значение путей сообщения. О значении путей сообщения для народно-хозяйственной жизни вообще говорить не приходится. Они, как нити, связывают отдельные экономические районы в одно целое, способствуют развитию производительных сил этих районов, развитию процесса специализации их в зависимости от природных условий и вообще ведут к лучшему использованию природных богатств края. Чтобы оценить все значение путей сообщения для народного хозяйства и государства, мы приведем небольшую справку о том, какое значение придается транспорту и какое место он занимает и занимает в государственном бюджете. В довоенном государственном бюджете, сведенном в 1913 году в 3.012 мил. руб., на долю транспорта приходилось 639,4 миллионов руб. или 21,2 %, т. е. одна пятая часть всех государственных расходов падала на расходы по транспорту. Еще большее значение транспорту придается советским государством. В государственном бюджете за 1922—1923 хоз. год и по бюджетной росписи на 1923—1924 г. расходы по транспорту по отношению к общей сумме государственных расходов выражаются в таких цифрах. Весь бюджет 1922—1923 г. равнялся 1549 мил. руб., из них на долю транспорта приходилось 498 мил. руб., т. е. 32,6 % к сумме бюджета. В 1923—1924 г. бюджет составлял 1726 мил. руб., а на долю транспорта приходилось 628 мил. руб., т. е. 36 %. Одна треть всех государственных расходов в 1922—1923 году приходилась на транспорт. По бюджетной росписи на 1923—1924 год в общей системе расходов, расходы по транспорту достигают уже 36 %, т. е. больше одной трети. Зато транспорт является и благодарной почвой. Помимо неисчислимой пользы, какую транспорт приносит для народно-хозяйственной жизни, он в довоенное время являлся для государства также и крупной доходной статьей. В 1913 году финансовый баланс транспортного хозяйства России выразился в таких цифрах: доход 1172,5 мил. руб., расход 705 мил. руб., таким образом, транспорт дал 467,5 мил. руб. чистого дохода.

Годы войны и революции, когда транспорт жил за счет старых запасов и средств, не пополняясь, разрушили наше транспортное хозяйство и оно стало дефицитным. Однако, последние годы дают определенные указания о восстановлении транспорта и о росте его доходных ресурсов.

В частности, для Урала, как увидим ниже, оздоровление железнодорожного транспорта идет довольно быстрым темпом.

Значение путей сообщения, в частности для Уральского хозяйства, приобретает особую актуальность вследствие того, что во-первых, богатства Урала расположены в значительной части на окраинах огромной территории области. Достаточно указать хотя бы на Прикамский лесной массив. Среди уральских лесов массивы по верховью Камы (В.-Камский округ) являются наименее истощенными и сохранившими богатый запас как строевого, так и особенно дровяного материала. Лесистость Верх-Камского округа составляет около 85 % к общей площади, вследствие чего эксплуатация лесных богатств в округе представляется сравнительно легкой. При наличии удобного и, главное, наиболее дешевого способа транспортирования—лесосплава и близости рынков сбыта (безлесный юго-восток и прикаспийский район) раз-

работка лесных богатств представляется весьма выгодной. Тот же район включает неисчерпаемые запасы ископаемых—это Кизеловское месторождение каменного угля и, главное, соляной район. Огромные же богатства включает и Н.-Тагильский округ с его широко развитой металлургической промышленностью. Затем северная часть Ирбитского округа и Тобольский округ дают опять таки лесные материалы и продукты охоты. Лучшее использование богатств этих районов возможно только при наличии путей, соединяющих эти районы с центром Урала или другими рынками и, понятно, крайне важное значение приобретают местные и подъездные пути сообщения, во-вторых, большая часть уральских товаров, передвигаемых как в пределах области, так и вывозимых за пределы—это громоздкие малоценные грузы, почему значение транспорта еще больше возрастает. С этими беглыми замечаниями и обратимся к характеристике отдельных видов транспорта на Урале.

Гужевые пути.

Под именем гужевых путей обыкновенно объединяются пути двоякого рода: это грунтовые дороги, т. е. дороги, проложенные в «естественной» обстановке и пути с каменной одеждой—шоссе и мощеные дороги.

Огромное достоинство гужевых путей заключается в дешевизне их, которая в связи с применением на них индивидуальных экипажей, делает эти дороги наиболее распространенным средством сообщения, проникающим в самые глухие уголки страны. С другой стороны, невозможность дешевой перевозки массовых грузов даже на близкие расстояния, а тем больше на дальние, ограничивает применение гужевого транспорта и они нормально являются подъездными путями или путями местного значения. Только в отдельных случаях относительная дешевизна гужевых путей может заставить прибегнуть к ним для транзитного обслуживания даже при большой длине,—это когда грузооборот районов, обслуживаемых ими, настолько мал, что всякая железная дорога оказывается при данных условиях невыгодной. Такими, например, путями у нас на Урале являются: Печерский тракт—508 кил., Тюмень-Тобольский—271 кил., Обдорский тракт—1335 кил., Тобольско-Ишимский—531 кил., соединяющие северные районы с центрами области. Впрочем, возможности этих районов чрезвычайно велики, поэтому улучшение полотна указанных дорог или прокладка рельсовых путей может вызвать значительное увеличение грузооборота.

Общее протяжение шоссеиных и грунтовых дорог по территории Уральской области определяется в 26.871 кил. Из них шоссированных путей 943 кил., остальные дороги являются грунтовыми трактами, полотно которых однако поддерживается на средства местного или государственного бюджета.

Дорогой государственного значения признан только один Сибирский тракт, протяжением в пределах Уральской области—1102 кил., от границы Вотской области до ст. Голышманова, Ишимского округа. Тракты—Печерский, Тюмень-Тобольский, Обдорский, все вместе протяжением в 2116 кил. и остальная часть Сибирского тракта в 143 кил. (от с. Голышманово до границы Омской губ.) признаны дорогами областного значения. Тракты окружного значения и поддерживающиеся за счет окружных местных бюджетов соответствующих округов определяются в 7960 кил.; остальные дороги являются дорогами местного значения и поддерживаются за счет районных бюджетов или совсем не поддерживаются.

(Список дорог по округам приведен в конце обзора).

Состояние гужевых путей как полотна, так и особенно мостов, в настоящее время заставляет желать лучшего. За годы войны и революции не-

которые участки дорог превратились в непроезжие места осенью, весной и даже летом в дождливую погоду. Даже прошедшим летом, отличавшимся дождливой погодой, скорость движения подвод с грузами на некоторых участках Сибирского тракта, по рассказам очевидцев, составляла всего только до десяти килом. в сутки. Ураломес, в своем отчете о деятельности, отмечает, что некоторые участки дорог, особенно окружного и местного значения, являются совершенно непроезжими. Такое состояние гужевого путей заставляет обратить на них особое внимание. Уральским управлением местного транспорта в истекшем хозяйственном году произведено несколько выездов с целью обследования состояния дорог. Работы по дороге государственного значения выражаются в следующей таблице:

	По плану намечено	Фактически выполнено	% выполнен.
Капитальный ремонт шоссе кил.	12,2	7,5	61,7
Постройка мостов в метр.	787,6	651,1	82,0
Постройка труб в метр.	—	94,6	100
Капитальный ремонт мостов в метр.	360,7	303	84,0

Выполнен, кроме того, ряд работ по улучшению состояния дорог областного и окружного значения. По этим дорогам выполненные работы выражаются в следующих цифрах: построено мостов и труб по дорогам областного значения 249 метров и окружного значения 738 метр., производилась также работа по ремонту как мостов и труб, так и полотна дороги. Необходимость улучшения состояния гужевого путей заставила местные хозяйственные органы обратить на дорожное дело сугубое внимание и среди других отраслей хозяйства оно постепенно занимает все более заметное место. Это лучше всего характеризуется теми расходами, которые приходится на дорожное дело. Рост расходов на 1 версту гужевого путей, выявленных Ураломесом, выражается в следующих цифрах: в 1922—23 г. государственных 20,3 р., областных и окружных 5,8 руб., в 1923—24 г. государственных 57,5 руб., областных 43,4 руб. окружных 19,4 руб. и по смете на 1924—25 г. государственных 97,5 руб., областных 85,4 руб. и окружных 50,3 руб.

Хотя приведенные цифры и свидетельствуют о росте расходов на дорожное дело, но все же эти ассигнования следует считать крайне незначительными. Сумма расходов на 1 версту трактов, содержавшихся за счет земств бывш. Пермской губернии, в 1913 году определялась в 86 рублей, тогда как в среднем по всем дорогам в 1924—25 г. на 1 версту расходы предположены всего в 61,5 руб. Если принять во внимание, что покупательная способность современного рубля вдвое ниже довоенной, то окажется, что современные ассигнования втрое ниже довоенных земских. Говоря о гужевом транспорте, нельзя обойти молчанием все развивающийся и приобретающий все большее значение автотранспорт, тот вид транспорта, который идет на смену гужевому. По данным Уральского управления местного транспорта на 1 июля 1924 года по Уральской области числилось следующее число машин:

	Число машин	Число мест или грузоподъемность в тоннах	Фактическая силовая мощ- ность (л. с.)
Легковые автомобили	63	328 мест	954
Полугрузовые автомобили	8	6,8 тонн	111
Грузовые »	48	124,0 „	857
Специальные »	9	25,0 „	156
Мотоциклы	29	39 мест	64
В с е г о	157	155,8 т. и 367 м.	2142

Под специальными автомобилями понимаются грузовые автомобили, приспособленные для специальных целей: пожарные, автобусы и т. п. Всего по Уральской области имеется 157 машин с общей силовой мощностью в 2142 л. с. Из них всех грузовых автомобилей 65 с грузоподъемностью 155,8 тонн и силовой мощностью 1124 л. с. Из общего числа машин в Свердловском округе находится 93, в Пермском—33, в Челябинском—11, Тюменском—5. На остальные округа приходится только 11 машин.

В настоящее время значение автомобильного транспорта ограничивается всего лишь передвижением грузов и пассажиров в городах или в пригородном сообщении на весьма недалекие расстояния. Развитию автомобильного сообщения, для передвижения как пассажиров, так и грузов, несомненно одним из препятствий является отсутствие шоссированных дорог. При дорожном строительстве ближайших лет необходимо учесть это в целях развития автомобильного движения.

Водный транспорт.

Обращаясь к характеристике водного транспорта, необходимо остановить внимание на том значении, какое водный транспорт занимает в хозяйстве Урала. Прежде всего, для некоторых округов области водный путь является одним из главнейших способов транспортирования массовых грузов, таких малоценных и громоздких, как лесные материалы, железо, чугун, хлеб и т. п., а для Тобольского округа, в частности транспортирование массовых грузов возможно только водным путем. Для того, чтобы иметь представление о значении водных путей для хозяйства Урала, приведем цифры общего грузооборота железно-дорожных и водных путей. Грузооборот по прибытию и отправлению в 1922—23 г. составлял: по прибытию весь железно-дорожн. грузооборот 3637 тыс. тонн (76,5%), весь водный 1119,1 тыс. тонн (23,5%), а всего 4756,1 тыс. тонн, по отправлению весь жел.-дор. грузооборот 3859,3 тыс. тонн (70,2%) и весь водный 1590,2 тыс. тонн (29,2%), а всего по отправлению 5449,5 тыс. тонн.

Из общей суммы грузооборота Уральской области по прибытию грузов, прибытие водным путем составляет около $\frac{1}{4}$ всего грузооборота, но еще большее значение приобретает отправление водным путем. Здесь процент отправления водным путем достигает 30 к общему грузообороту области по отправлению. Если отметить, что в указанное количество отправленных и прибывших грузов водным путем не полностью учтен сплав лесных материалов, производящихся в массовых количествах, то значение водных путей станет достаточно определенным. Наибольшее значение в грузообороте водного транспорта имеет система реки Камы. Распределение водного грузооборота по системам рек в 1923—24 г. представляется в таком виде: отправлено по системе р. Камы 1436,2 тыс. тонн (90,3%), по системе р. Оби 154 тыс. тонн (9,7%), а всего по двум системам 1590,2 тыс. тонн; прибыло по системе р. Камы 1006,4 тыс. тонн (90,8%), по системе р. Оби 112,7 тыс. тонн (9,2%), а всего прибыло по 2 системам 1119,1 тыс. тонн.

Из общего грузооборота водного транспорта, как по отправлению, так и по прибытию грузов, система реки Оби дает меньше 10%. Весь остальной грузооборот приходится по рекам Камского бассейна.

Незначительность грузооборота системы р. Оби следует объяснить тем, что бассейн Оби проходит по преимуществу по редко населенным районам с слабо развитой промышленностью. Кроме того, период навигации по р.р. Обского бассейна значительно меньше, нежели по рекам бассейна Камы. По средним многолетним данным период, когда реки свободны от льда и на них

возможно судоходство, определяется для рек Камской системы в среднем 200 дней от 10 числа апреля до второй половины октября, а для рек системы Оби период навигации определяется в 150—160 дней, от конца мая до начала ноября.

Длина судоходных и сплавных рек Уральской области представляется следующей таблицей в километрах, в скобках верст.

	Вся длина рек	Длина в пре- делах Ураль- ской обл.	В том числе	
			Пароходных	Судоходных и сплавных
<i>Система реки Оби.</i>				
Река Обь.	3766 (3553)	2175 (2052)	2175 (2052)	2175 (2052)
„ Иртыш приток Оби	3776 (3563)	986 (931)	986 (931)	986 (931)
„ Тобол „ Иртыша.	1596 (1506)	1161 (1096)	253 (239)	659 (622)
„ Тура „ Тобола	1004 (947)	1004 (947)	422 (398)	617 (582)
„ Ница „ Туры.	286 (270)	286 (270)	193 (183)	193 (183)
„ Тавда „ Тобола	753 (711)	753 (711)	753 (711)	753 (711)
„ Сосьва „ Тавды	687 (648)	687 (648)	364 (344)	374 (353)
„ Лозьва „ „	508 (480)	508 (480)	—	307 (290)
„ Сев. Сосьва „ Оби	848 (800)	848 (800)	—	494 (468)
„ Конда „ Иртыша	742 (700)	742 (700)	—	742 (700)
„ Ишим „ „	2268 (2140)	Нет свед.	Нет свед.	Нет свед.
„ Исеть „ Тобола	576 (525)	576 (525)	—	—
„ Тагил „ Туры.	381 (360)	381 (360)	—	296 (280)
„ Ишма „ „	493 (465)	493 (465)	—	—
„ Пелым „ „	349 (330)	349 (330)	—	—
<hr/>				
ИТОГО по системе Оби . .	18033 (16998)	10949 (10315)	5146 (4858)	7600 (7172)
<i>Система реки Камы.</i>				
Река Кама	1995 (1883)	1802 (1700)	825 (779)	825 (779)
„ Вишера приток Камы.	483 (456)	483 (456)	66 (64)	66 (63)
„ Колва „ Вишеры.	388 (366)	388 (366)	71 (67)	116 (110)
„ Чусовая „ Камы.	772 (728)	772 (728)	318 (300)	610 (576)
„ Сытва „ Чусовой.	362 (341)	362 (341)	—	167 (158)
<hr/>				
Итого по системе реки Камы	4000 (3774)	3807 (3591)	1280 (1210)	1787 (1686)
Кроме того, река Белая	1362 (1285)	Нет свед.	572 (540)	1290 (1217)
Река Уфа приток Белой	833 (786)	—	—	394 (372)

Длина всех главнейших рек, протекающих по Уральской области, определяется по системе реки Оби в 10.949 км., по системе реки Камы 3806 км., из них пароходных участков по Обскому бассейну считается до 5.146 км. и по Камскому—до 1.280 км. Длина судоходных и сплавных рек в таблице указана в 7.600 км. по Обскому бассейну и 1.788 км. по Камскому. В действительности длина сплавных путей далеко превышает указанную цифру. Ряд мелких рек, являющихся превосходными сплавными путями, в таблице совершенно не указаны и состояние сведений по этому вопросу не позволяет сделать хотя бы самые приблизительные расчеты об их длине.

Значение отдельных рек в хозяйстве области может быть выяснено размерами грузооборота их. Грузооборот главнейших рек представляется в следующей таблице.

		Отправлен. в тоннах	Прибытие в тоннах			Отправлен. в тоннах	Прибытие в тоннах
<i>Система р. Оби.</i>				<i>Система р. Камы.</i>			
Реки:	Обь	10104	6996	Реки:	Камз.	510372	941679,7
	Иртыш	27401	7766		Уфа.	40248	—
	Тобол	4514	157,3		Чусовая	247230	25366
	Тура.	84977	74609,3		Косьва.	49416	—
	Тавда	5598	195		Усолка.	11139	—
	Сосьва.	41293	22139,3		Боровая	28697	38560,3
	Лозьва.	—	697,7		Вишера	54685	—
					Колва	493234	—
Всего по системе Обь.		153887	112560,1	Всего по системе Камы		1435021	1005606
				Итого по области .		1588908	1118166,1

Наибольшее значение в грузообороте рек Обского бассейна имеют реки: Тура, Иртыш и Сосьва. Наименьшее значение имеют: Лозьва, Тавда и Тобол. В Камском бассейне преобладающее значение имеет Кама, за ней идут по отправлению Колва и Чусовая. По прибытию грузов после Камы идет река Боровая и Чусовая.

В заключение характеристики водного транспорта приведем еще цифровую справку о количестве судов, обращающихся по системам указанных рек. Число судов следующее:

	Непаровых	Паровых	У последних силовая мощ- ность
Система реки Камы	281	85	31.003 инд. сил.
» » Оби.	65	29	7.624
Всего.	346	114	38.627 инд. сил.

Общая грузоподъемность всех, как паровых, так и непаровых судов, обращающихся по Камскому бассейну, равняется 88.092 тонны и по бассейну Оби 33.781 тонна.

Железно-дорожный транспорт.

Железнодорожное хозяйство Урала не представляет единой хозяйственной единицы. По Уральской области проходят Пермская, Омская, Самаро-Златоустовская, Московско-Казанская (Казань-Свердловск) и Троицко-Орская жел. дороги. Троицко-Орская, Московско-Казанская и Самаро-Златоустовская жел. дороги проходят по территории области одной линией, Омская—двумя (Тюмень-Омск и Челябинск-Омск), а Пермская дорога представляет из себя сложную сеть, охватывая громадную территорию, и своими ветками связывая ряд отдаленных районов с центрами Урала.

Общая протяженность жел.-дор. путей нормальной колеи на Урале определяется 5500 к.м. (5188 верст), из них Пермская дорога дает 3340 к.м., Омская—859 к.м., Самаро-Златоустовская—632 к.м., Московско-Казанская—507 к.м., Троицко-Орская—162 километра.

Кроме того, в области имеются железные дороги узкой колеи, находящиеся в эксплуатации уральской промышленности, общей протяженностью в 1114 к.м. Всего, таким образом, общая длина железных дорог нормальной и узкой колеи в пределах области 6600 километров (6227 верст).

Считая эксплуатационную длину железно-дорожной сети по всему СССР в 67,6 тыс. км., имеем, что в пределах Уральской области находится около 10% всей железно-дорожной сети.

Распределение сети железных дорог проходящих по округам области, приводятся в следующей таблице:

Наименование округов	Территория в квадр. км.	Нормальной колеи		Узкой колеи		И Т О Г О	
		Длина линии в килом.	Приходит- ся на 1140 кв. килом.	Длина линии	Приходит- ся на 1140 кв. км.	Длина линии	Приходит- ся на 1140 кв. км.
1. Свердловский . . .	34435	1050	34,8	91	3	1142	37,8
2. Сарапульский . . .	20321	307	17,1	—	—	307	17,1
3. Кунгурский . . .	26383	375	16,2	—	—	375	16,2
4. Челябинский . . .	30892	438	16,1	—	—	438	16,1
5. Пермский . . .	36020	674	21,3	—	—	674	21,3
6. Тюменский . . .	43516	352	9,3	—	—	352	9,2
7. Н.-Тагильский . . .	81324	636	7,9	810	11,3	1445	19,1
8. В.-Камский . . .	87753	157	2	—	—	157	2,1
9. Ирбитский . . .	87776	211	2,8	41	0,6	252	3,3
10. Шадринский . . .	28570	108	4,3	—	—	108	4,3
11. Курганский . . .	30480	167	6,1	—	—	167	6,2
12. Троицкий . . .	39934	294	8,4	—	—	294	8,4
13. Ишимский . . .	41205	302	8,4	—	—	302	8,4
14. Златоустовский . . .	18673	429	26,2	170	1,1	599	27,2
Итого по 14 окр. . .	607394	5500	10,3	1111	2,0	6612	12,3
Итого по Области без севера	940493	5500	7,1	—	—	6612	6,7

Железнодорожной сети нормальной колеи, в среднем, по Уральской области приходится 7,1 км. на 1140 квадр. км. территории. Если считать всю территорию, включая и территорию необитаемого Тобольского севера вплоть до Ледовитого океана, то на 1140 км. территории придется только 3,7 км. В среднем, по всему Союзу Советских Республик приходится около 10,6 км. на 1140 кв. км. Таким образом, густота железнодорожной сети нормальной колеи в Уральской области значительно ниже, нежели в среднем по СССР Республик. Особенно низка густота железнодорожных путей области по сравнению с территорией Европейской России.

По отдельным округам области густота железнодорожной сети неодинакова. Наибольшее протяжение жел.-дор. линии приходится по округам: Свердловскому, Пермскому, Н.-Тагильскому, Челябинскому и Златоустовскому. Наибольшая густота жел.-дор. сети нормальной колеи приходится в округах: Свердловском—37,5 км. на 1140 кв. км. территории, Златоустовском—26,2 км., Пермском—20,2 км., затем идут округа—Сарапульский—17 км., Кунгурский и Челябинский—16 км. Наименьшая густота сети приходится в Ирбитском—2,8 км. и в В.-Камском только 2 км. на 1140 кв. км. территории. Если принять во внимание также длину железных дорог узкой колеи, то повысится густота жел.-дорожных путей в Н.-Тагильском округе. Здесь, вследствие большого протяжения узкоколеек, находящихся в распоряжении Уральской промышленности, густота сети выразится в 19 км. на 1140 кв. км. территории.

Как видим, в той или иной степени железными дорогами связаны четырнадцать округов. Совсем не имеет железных дорог ни нормальной, ни

узкой колеи один только Тобольский округ. Последний связывается с центрами Урала только летним водным путем и зимним гужевым по тракту Тюмень—Тобольск.

Состояние подвижного состава и полотна Пермской жел. дор.

Переходя к характеристике подвижного состава железных дорог, следует оговориться, что в этом отношении данные имеются только по Пермской железной дороге, которая на 80 % проходит по территории Уральской области. Что касается других дорог, то они охватывают Урал только частью своего протяжения и поэтому никаких данных о состоянии подвижного состава их относящегося к Уральской области, нет. Пермская железная дорога представляет весьма крупную величину в общей сети жел. дор. области и поэтому приводятся данные о ее состоянии.

Наличие подвижного состава на всем протяжении Пермской железной дороги видно из следующих цифр:

	1922—23 г.	1923—24 г.	Увеличение в %.
Паровозы	938	956	1,9
Вагоны товарного парка . .	14014	14598	4,2
Вагоны пассажирского парка.	707	773	9,3

Как видим, увеличилось наличие подвижного состава: паровозов на 18, вагонов товарного парка на 584 и пассажирских вагонов на 66. В процентах увеличение имеем больше всего вагонов пассажирских—9,3% и товарных—4,2%. Меньше всего увеличилось число паровозов, всего на 1,9%.

Обеспеченность железно-дорожного пути подвижным составом можно проследить по следующим данным. На 1 единицу подвижного состава приходится протяжение дороги на 1 паровоз в 1922—23 г. 4,4 км. в 1923—24 г. 4,3 км. на 1 товарный вагон в 1922—23 г. 0,28 км. в 1923—24 г. 0,28 км.

Если от этих данных обратиться к обеспеченности пути подвижным составом всей сети железных дорог СССР, то окажется, что на 1 паровоз в 1922—23 г., в среднем по Республике, приходилось 3,5 км. и на 1 вагон 0,17 км. В 1913 году, в среднем по России, приходилось на 1 паровоз 3,2 км. и на 1 товарный вагон 0,14 км. Совершенно ясно из этих данных, что в среднем по России обеспеченность подвижным составом жел.-дорожн. пути в настоящее время немногим меньше, нежели это было в 1913 году. Зато на Пермской железной дороге картина рисуется в значительном худшем положении. Это положение усугубляется еще и тем, что состояние подвижного состава на Пермской дороге в общем хуже, чем состояние его по всей сети жел. дор. Республики. Для выяснения состояния подвижного состава характерным показателем является количество исправных, годных к использованию, паровозов и вагонов. В этом отношении положение на Пермской жел. дор. в истекшем 1923/24 хоз. году, хотя и лучше предшествовавшего года, но все же остается довольно плохим. В настоящее время по дороге мы имеем следующее количество здоровых единиц:

	В %% к общему их числу	
	1922—23 г.	1923—24 г.
Паровозов	38,6	39,9
Вагонов товарного парка . . .	64,3	69,1
» пассажирского парка .	42,6	42,8

Состояние подвижного состава и полотна жел. дор. обуславливают и технические достижения дороги. В последнем отношении достижения дороги следует считать большими. Коэффициенты утилизации подвижного состава показываются в следующей таблице:

Наименование данных	В 1913 г.	1922—23	1923—24 г.
1. Средний суточный пробег (к.м). а) В поездах пассажирского движения	—	118,2	132,3
в) В товарных поездах, кроме хозяйственных паровозов	105	100,3	102,6
с) Рабоч. вагон. товарн. парка, кроме поездов пассажирского и хозяйственного движения	84,8	49,9	62
2. Средний вес поезда в товарном движении (в тыс. тонн):			
а) нетто	293,2	263,71	335,8
б) брутто	—	500,6	615,9
3. Средняя нагрузка товарного груженого вагона в тонн. (динамическая)	11,3	10,4	11,9
4. Средняя скорость движения поездов (к.м. в час.): а) фактическая коммерческая скорость поездов пассажирск. движения	30,4	22,2	24,5
б) фактическая коммерческая скорость поездов товарного движения в обоих направлениях	13,6	11,4	12,3

Показатели утилизации подвижного состава говорят о значительных достижениях дороги не только по сравнению с 1922-23 годом, но и с 1913 г. Наибольшего эффекта дорога достигла в отношении нагрузки товарных вагонов. Средний вес поезда в товарном движении увеличился по сравнению с 1913 годом на 14,5%, а средняя нагрузка товарного вагона—на 6,3 %. Остальные показатели, однако, еще далеко не достигают довоенных норм.

Менее заметны результаты дороги в области перевозок грузов и пассажиров. В годы войны и революции грузооборот дороги значительно понизился.

Движение грузооборотов Пермской дороги по годам видно из следующей таблицы:

(в тоннах)

	1913 г.	1917 г.	1918 г.	1919 г.	1920 г.	1921 г.	1922 г.	1922/23 год.	1923/24 год.
Погружено на своих станц.	—	3682224	2638818	1256346	2606058	2171988	2504502	2738736	2945124
Принято с чужих дорог	—	2638818	2052414	163800	555282	450450	515970	550368	856674
Весь грузооборот.	5943216	6321042	4691232	1420146	3161340	2622438	3020472	3289104	3801798

С 1917 года грузооборот понижался, достигнув в 1919 году 1420146 т. Увеличение грузооборота началось с 1922 года и продолжается до настоящего времени. Грузооборот дороги в 1923/24 году выразился в 3801798 тонн и составляет 64% к грузообороту довоенного времени. По сравнению с 1922/23 годом размеры перевозок грузов увеличились на 15,5%.

Коснемся еще результатов дороги по перевозке пассажиров. Количество перевезенных пассажиров определялось для 1922/23 хоз. года в 2793 тыс. человек, с пробегом 426 милл. пассажироверст. В 1923/24 году перевезено по предварительным данным 3876 тыс. человек и ими сделано 441 милл. пассажироверст. Рост перевозок пассажиров выразился в 38,7%, а пробег их всего лишь в 3,6%. Несоответствие роста числа перевезенных пассажиров с их пробегом указывает на то, что в минувшем году наблюдалось сильное развитие местного и пригородного движения. В среднем дальность следования пассажиров в верстах выражается в таких цифрах: 1913 г.—128, 1922/23 г.—153 и 1923/24 г.—114. В 1913 году по Пермской дороге было перевезено 5240 тыс. пассажиров и ими сделано 672,5 милл. пассажироверст. Следовательно, перевозки пассажиров в настоящее время достигают 74% довоенной, а пробег пассажироверст составляет по отношению к довоенному времени—65%.

Грузооборот Урала.

Грузооборот жел.-дорожн. путей сообщения. Мы уже указывали раньше, когда говорили о значении на Урале водных путей сообщения, что железнодорожный грузооборот Уральской Области определялся в 1922—23 хоз. году по отправлению в 3859,3 тыс. тонн и по прибытию в 3637 тыс. тонн. Обра-

щаяся для сравнения к предшествовавшему году, получаем следующий рост грузооборота:

	В т ы с я ч а х т о н н			
	Прибытие	Отправление	Общий грузо- оборот	Транспортный баланс ввоз.—вывоз+
1921—22 г.	1354,0	1283,0	2637,0	— 71
1922—23 г.	3637,0	3859,3	7496,3	+222,3
Рост абс.	2283,0	2576,3	4859,3	—
В % %	169	201	184	—

По прибытию грузооборот Урала возрос на 169% или больше, чем в полтора раза, по отправлению на 201% или в два раза. Общий грузооборот Области возрос на 184%. Значительное возрастание грузооборота Уральской Области свидетельствует о том, что Урал все больше и больше втягивается в рыночные отношения. Вместе с тем, в виду большого роста отправления, чем прибытия, в 1922—23 году изменился и характер транспортного железнодорожного баланса. Железнодорожный баланс для 1921—22 года определяется тем, что прибытие грузов на 71 т. тонн превышало отправление, т. е. баланс Области был ввозным. В 1922—23 году положение значительно изменилось: отправление грузов на 222,3 т. тонн превышает прибытие и таким образом транспортный железнодорожный баланс стал вывозным. К сожалению, полных данных о грузообороте всей Уралобласти за 1923—24 г. еще нет, но судя по росту грузооборота Пермской железной дороги, на который мы указали несколько раньше, грузооборот 1923—24 г. вновь значительно увеличился. Увеличилось, вероятно, также и превышение вывоза над ввозом.

Важнейшими центрами железнодорожного грузооборота по округам Области являются следующие пункты:

Наименование округов и центров	Отправление в тоннах	Прибытие в тоннах	Наименование округов и центров	Отправление в тоннах	Прибытие в тоннах
В-Камский округ.			Курганский.		
Ст. Губаха	99082	36839	Курган	13907	52090
„ Половинка	57100	9616	Пермский.		
„ Кизел	188190	69075	Пермь	116249	202253
„ Луьевка	62162	2719	Чусовская	32973	105078
„ В.Вильва	34824	2031	Сарапульский.		
„ Усолье	19444	15987	Сарапул	52416	29320
„ Солеварни	30941	82211	Камбарка	52908	4783
Свердловский.			Н.-Тагильский.		
Свердловск	149533	451679	Гороблагодатская	17478	56806
Егоршино	48910	38190	Н.-Тагил	62343	103899
Златоустовский.			Надеждинск	28108	60115
Златоуст	34349	130942	Троицкий.		
Навиллово	18575	41393	Троицк	21917	26110
Бердауш	95184	73562	Тюменский.		
Сатка	48354	69648	Тюмень	35168	79656
Ирбитский.			Челябинский.		
Ирбит	31276	10270	Челябинск	95070	173235
Турино	54841	3342	Потанино	257445	21082
Ишимский.			Шадринский.		
Ишим	13594	44014	Камышлов	11253	49173
Кунгурский.			Богданович	13415	16904
Кунгур	26421	39803	Синарская	18231	3931
Щучье озеро	17461	22457	Шадринск	14087	10762
Красноуфимск	56265	29419			

Обратимся дальше к характеристике железнодорожного грузооборота по группам грузов. В 1922—23 году распределение по группам грузов было следующее:

	Отправление в тоннах	В % к итого	Прибытие в тоннах	В % к итого
Хлебные грузы	371286	17,6	522325	25,0
Мясо всякое	7930	0,4	12760	0,7
Крупный рогатый скот	1605	0,0	3112	0,1
Рыба и сельди	6896	0,3	10303	0,5
Масло коровье	2440	0,1	1048	0,0
Дрова	275660	13,0	248354	11,9
Лесные строительные материалы . .	147650	3,9	99279	4,7
Нефть, керосин, бензин и прочее . .	24030	1,1	19492	0,9
Каменный уголь	441261	20,9	438654	21,1
Соль	35905	1,7	26814	1,2
Чугун, железо и сталь	224914	10,6	157314	7,6
Мануфактура	574	0,0	1786	0,1
Руды	156020	7,3	143485	6,8
Остальные комм. грузы	414889	23,1	405258	19,4
Итого коммерч. грузов . .	2111054	100	2089629	100
Вопиские грузы	74939	—	65570	—
Служебн. грузов	1673307	—	1478786	—
Итого грузов	3859300	—	3633985	—

На первом месте из общего грузооборота коммерческих грузов составляли перевозки хлебных грузов, которые занимают по отпавлению 17,6 % и по прибытию 25 %: второе место по прибытию и первое по отпавлению имеет каменный уголь: прибытие 21 %, отпавление 20,9 %.

Дальше идут перевозки дров 13 % по отпавлению и 11,9 % по прибытию, железа—по отпавлению 10,6 %, по прибытию 7,6 %, руд—по отпавлению 7,3 % и по прибытию 6,8 %, лесных строительных материалов—по отпавлению 3,9 %, по прибытию 4,7 %.

Железнодорожный транспортный баланс для этого года рисуется ввозным для хлебных грузов, мяса и скота, рыбы, из промышленных товаров, указанных в таблице, ввозным баланс является для мануфактуры и нефтепродуктов, кажушийся вывозным баланс нефтепродукта объясняется тем, что прибытие на Урал нефтепродуктов происходит водным путем. Это выясняется ниже, когда мы приведем баланс как железнодорожного, так и водного транспорта.

Грузооборот водного транспорта, выразившийся по прибытию в 1119,1 тыс. тонн и по отправлению в 1590,2 тыс. тонн по группам грузов представляется в следующей таблице.

НАИМЕНОВАНИЕ ГРУЗОВ	Отправление		Прибытие	
	В тоннах	В % к итогу	В тоннах	В % к итогу
Хлебные грузы	45373	2,9	42230	3,8
Соль	108305	6,8	12105	1,0
Рыба	4705	0,3	5590	0,5
Каменный уголь	14036	0,9	107	0,0
Железо, сталь, чугун	12414	0,8	9101	0,8
Дрова	539021	33,9	588582	52,6
Лесные строительные материалы	765077	48,1	371708	33,2
Нефтепродукты	4192	0,3	54472	4,8
Торф	20444	1,3	—	—
Строительные минеральн. материалы	10108	0,6	10779	1,2
Прочие грузы	66515	4,1	24426	2,1
Итого грузов	1590200	100	1119100	100

Преобладающие перевозки водного транспорта приходятся на лесные строительные материалы и дрова, обе эти группы, вместе взятые, составляют по отправлению 82 %, по прибытию 75,8 %. Затем по отправлению идет соль 6,8 % всех перевозок, а по прибытию нефтепродукты—4,8 % всех перевозок.

В виду громаднейшего значения к перевозкам водного транспорта лесных грузов приведем некоторые данные о сплаве лесных материалов в навигацию 1923—24 хоз. года.

Результат лесосплавной кампании 1923—24 хоз. года.

Общее количество сплавленного лесоматериала в указанную навигацию определяется в 4.342.504 куб. мет. (447,1 тыс. куб. саж.). Слав в предыдущую навигацию определен в 4.269.659 куб. мет. (439,6 тыс. куб. саж.). Из общей суммы сплавленного леса сплавлено за пределы области в 1923 г. 473 тыс. куб. мет. (48,7 тыс. куб.), в 1924 г. 229,2 тыс. куб. мет. (23,6 тыс. куб.). По бассейнам рек слав в 1924 г. распределяется следующим образом.

	В куб. мет.	В % к итогу
По бассейну Верхней Камы (выше Перми)	1844423	42,5
« « Средней Камы	59247	1,4
« « Чусовой	512825	11,8
« « Белой	925611	21,3
Итого по Камскому бассейну	3342106	77,0
По бассейну реки Туры	133062	3,0
« « « Тавды	784778	18,1
Остальные реки	82557	1,9
Итого по Обскому бассейну	1000397	23,0
Всего сплавлено	4342504	100

Как видим из таблицы, сплав больше чем на $\frac{3}{4}$ происходил по бассейну Камы, при чем больше всего сплавлено по бассейну верхней Камы. По Обскому бассейну сплавлено всего лишь $\frac{1}{4}$ часть сплава и здесь большая часть сплава приходится на реку Тавду с притоками.

Размеры сплава по обоим бассейнам находятся в зависимости от их географического положения. Камский бассейн выходит в безлесные низовья Волги и Прикаспийские районы, нуждающиеся в древесине. Обский бассейн, выходя к пустынным берегам Северного океана, естественно мог бы развить лесосплав только при наличии выхода по Северному морскому пути на внешний рынок. Пока же главная масса лесосплава Обского бассейна сосредоточена в районе Северных Уральских заводов.

Представляется интересным отметить, кто являлся сплавщиками. Следующая табличка показывает это. Сплавщиками были: металлургическая промышленность Урала—59,2%, лесная промышленность—29,0%, прочая трестированная промышленность—6,2, НКПС—2,9, местная мелкая промышленность и прочие учреждения—2,7. Всего 100%.

Больше, чем на половину (59,2%), сплав производился металлургической промышленностью, 29% сплавлено Камуралбумлесотрестом и Волго-Каспийским лесом, остальной сплав производился прочей трестированной промышленностью и НКПС.

По округам сплав распределяется следующим образом: 1) Пермский 29,5%, 2) Н.-Тагильский 19,2%, 3) В.-Камский 18,9%, 4) Златоустовский 15,3%, 5) Свердловский 10,6%, 6) Ирбитский 3,8%, 7) остальные округа 2,7%.

Общий грузооборот и транспортный баланс Области.

Результаты грузооборота, как железнодорожного, так и водного транспорта, за 1922—23 г. сведены в следующей таблице, которая вместе с тем показывает и транспортный баланс Урала.

НАИМЕНОВАНИЕ	Отправление в тоннах	Прибытие в тоннах	Транспорт. результат	
			Вывоз в тоннах	Ввоз в тоннах
Хлебные грузы	416660	564059	—	147399
Соль	144213	38623	105594	—
Рыба	11600	15795	—	4193
Мясо и скот	9549	15872	—	6336
Масло коровье	2441	1048	1392	—
Каменный уголь	455296	440401	14695	—
Железо, сталь, чугун	237327	166213	71122	—
Дрова	814480	803276	11369	—
Прочие лесные материалы	912716	503165	409269	—
Минер. строит. материалы	10022	13769	—	3753
Руды	156019	143139	12874	—
Нефтяные грузы	28119	73464	—	45331
Мануфактура	573	1785	—	12122
Остальные комм. грузы	501848	428834	52265	—
Воинские и служебные ж.-д. грузы	1748245	1546659	200852	—
Весь грузооборот	5449109	4756102	879432	—

Предметами ввоза в пределы Уральской области по нашим данным являлись: хлеб, рыба, мясо и скот, нефтепродукты и минеральные строительные материалы. Из указанных ввозных товаров только нефтепродукты являются целиком привозными, из мануфактуры на Урал привозятся хлопчатобумажные ткани и сукно, зато с Урала вывозятся в свою очередь грубые изделия из пеньки и волокна; остальные предметы ввоза в той или иной степени добываются на Урале. В отношении хлеба можно определенно сказать, что ввоз его на Урал является временным, связанным с чрезвычайно тяжелым положением в ряде округов, вызванным недородом предшествующих лет. В истекшем 1923—24 году хлебный баланс области является еще также ввозным, но размеры чистого ввоза определяются несравненно меньшими цифрами, а наступающий 1924—25 год обещает дать уже значительный вывоз.

За пределы Урала вывозятся прежде всего лесные материалы и дрова, соль, железо, сталь, чугун и руды. Из сельско-хозяйственных товаров вывозится масло коровье. Довоенный вывоз масла с Урала главным образом для экспортных целей составлял больше 16,400 тонн в год (1913 г. 18020 тонн). В годы войны и революции маслодельное производство Урала было сведено почти на нет, но с постепенным восстановлением сельского хозяйства возрождается и маслоделание.

В 1922—23 году вывоз масла за пределы Урала выразился 1393 тонн, а в 1923—24 году вывоз масла повысился до 4,914 тонн. В отношении баланса каменного угля следует сделать особую оговорку. Размеры добычи каменного угля несомненно недостаточны для потребностей Уральского хозяйства; вывозной же баланс для него следует объяснить следующим образом: главнейшим потребителем каменного угля является Пермская железная дорога, протяжение которой простирается за пределы Урала; снабжение дороги углем за пределами Урала и является вывозом угля.

Участие в грузообороте округов Урала. Рассмотрим дальше участие отдельных округов Урала в грузообороте.

	Отправлен.	В %	Прибытие	В %		Отправлен.	В %	Прибытие	В %
	в тоннах.	%	в тоннах.	%		в тоннах.	%	в тоннах.	%
В.-Камский .	1384.012,4	25,3	372.622	7,8	Свердловский	772.372,5	14,2	853.511,8	17,9
Златоустовск.	485.601,5	8,9	554.889,7	11,8	Н.-Тагильский	435.023,3	8,0	444.066,7	9,3
Пробитский .	157.269,3	2,9	17.670,8	0,4	Тобольский	37.998,3	0,7	13.812,5	0,3
Ишимский .	31.547,9	0,6	58.542,1	1,2	Троицкий .	47.715	0,9	51.498,4	1,1
Кунгурский .	199.590,3	3,7	146.896	3,2	Тюменский	186.599,3	3,4	230.088,2	4,8
Курганский .	46.360,3	0,8	81.957,3	1,7	Челябинский.	429.270,7	7,9	296.877,5	6,2
Пермский .	871.932	16,0	1474.392,5	31,0	Шадринский .	88.091,7	1,6	92.661,7	1,9
Сарапульский	275.714,8	5,1	66.553,6	1,4					
					Всего . .	5.449.099,3	100,0	4.756.140,8	100,0

На первом месте по размерам грузооборота по отправлению стоит В.-Камский округ, дающий 25,3 % всего грузооборота, затем идут Пермский (16 %) и Свердловский (14,2 %) округа, последнее место по размерам грузооборота по отправлению занимает Ишимский округ, меньше 31.547,9 тонн. Тобольский 37.998,3 тонн, Троицкий 47.715 тонн. По прибытию грузов первое место занимает Пермский округ 1.474.392,5 тонн или 31 % всего прибытия, затем Свердловский (17,9 %), Златоустовский (11,8 %) и Н.-Тагильский (9,3 %). Меньше всего прибыло в Тобольский округ—13.812,6 тонн и Пробитский—17.670,8 тонн.

Сделаем еще небольшую характеристику округов в отношении грузооборота их по группам грузов по отправлению.

В.-Камский округ. общий грузооборот округа по прибытию составляет 372.622 тонн, по отправлению 1.384.012,4 тонн. Преимущественными предметами вывоза из округа являются лесные грузы, лесные строительные мате-

риалы и дрова 754.500 тонн или больше половины всего грузооборота по отправлению, затем идет каменный уголь 181.000 тонн и соль 444.512,4 тонн.

Н.-Тагильский округ. Грузооборот округа по отправлению составляет 435.024 тонн, главные предметы отправления лесные материалы и дрова—126.044 тонн, железо и чугун—около 65.520 тонн, руды—около 32.760 тонн, каменный уголь—16.380 тонн и хлеб—19.656 тонн. Из перечисленных грузов дрова и лесные материалы, хлеб и каменный уголь потребляются в большей части внутри округа, остальные железо и чугун вывозятся за пределы округа.

Ирбитский округ. Около трети грузооборота по отправлению приходится на дрова и прочие лесные материалы и около 32.760 тонн отправляется хлеба.

Тобольский округ. Небольшой грузооборот в 37.998 тонн составляется из лесных материалов и дров (больше 50 %) и рыбы.

Свердловский. Характер грузов разнообразный, преимущественные перевозки: лесные материалы и дрова, хлеб, руда, железо, сталь, чугун, каменный уголь.

Пермский. Половину грузооборота по отправлению составляют лесные и строительные материалы и дрова, главнейшие остальные грузы: чугун, железо, сталь, каменный уголь, нефтепродукты, соль и хлеб; в отношении нефтепродуктов Пермский район является основным распределителем их по области.

Златоустовский. Из 485.600 тонн грузооборота по отправлению падает на отправление дров и лесных материалов 40.950 тонн, железа и стали 54.054 тонн, руды 70.434 тонн, хлеба 24.570 тонн.

Троицкий. Грузооборот по отправлению около 47.715 тонн, из них около 16.380 тонн хлебных грузов.

Курганский. Большая половина всего отправления падает на отправление хлебных грузов.

Тюменский. Отправление хлебных грузов и лесных составляет большую часть коммерческих грузов.

Челябинский. Около половины всех отправок падает на отправление каменного угля (180.180 тонн) и хлеба (около 65.520 тонн).

Шадринский. Преимущественно отправление хлебных грузов. В остальных итогах грузооборот по отправлению дает довольно пеструю картину.

Список железнодорожных линий нормальной колеи, проходящих по территории Уралобласти.

НАИМЕНОВАНИЕ ЛИНИИ.	Протя- жение в кил.	Важнейшие пункты, через которые проходит дорога.
1. Самаро-Златоустовская	632	Челябинск, Златоуст, Катав-Ивановский, Миньяр—
2. Московско-Казанская	507	Уфа.
3. Троицко-Орская	162	Свердловск, Красноуфимск, Сарапул, Казань.
4. Омская	858	Полетаево — Троицк, Троицк — Кустанай, Троицк — Бреды.
5. Пермская	3340	Тюмень — Ялуторовск, Ишим — Омск, Челябинск, Курган, Петропавловск — Омск.
а) Главная линия	—	Вятка — Пермь, Кунгур, Свердловск, Богданович — Камышлов, Тюмень и Свердловск — Челябинск.
б) Горнозаводская	—	Свердловск — Н. Тагил, Гороблагодатская, Чусовская — Пермь.
в) Западно-Уральская	—	Бердяуш — Кузино — Калино.
г) Луньевская линия	—	Чусовская — Усолье — Солеварни.
д) Алапаевская лин.	—	Н.-Тагил — Алапаевск, Егоршинская — Богданович.
е) Северо-Восточн. д.	—	Свердловск, Егоршино — Ирбит, Тавда.
ж) Богословская лин.	—	Гороблагодатская, Вья — Верхотурье — Надеждинск.
в) Шадринская	—	Богданович — Синарская — Шадринск.

Список шоссейных и грунтовых дорог Уральской области.

государственного, областного и окружного значения.

НАЗВАНИЕ ДОРОГ.	Протя- жение в кил.	Важнейшие пункты, через которые проходят дороги.
Сибирский тракт	1246	В пределах Пермского округа протяжение 214,5 кил.: от гр. Вятской губернии до гр. Кунгурского округа через с. Б.-Сосновское, с. Дубровское, г. Оханск, з. Юго-Камский, д. Полуденную, с. Култаево, с. В.Муллы, г. Пермь, д. Коянову, с. Янычи. В пределах Кунгурского округа протяжение 241 кил.: от гр. Пермского округа до гр. Свердловского округа через д. Мартынову, с. Кыласово, г. Кунгур, с. Сабарское, с. Б.-Ключи, с. Быковское, с. Ачит, с. Афонасьевское, Кленовское, с. Кириштанское. В Свердловском округе протяжение 163 к.: от гр. Кунгурского округа до гр. Шадринского округа через с. Гробово, з. Билимбаевский, с. Старые-Решеты, г. Свердловск, с. Косулино, с. Белоярское. В Шадринском округе протяжение 125 к.: от гр. Свердловского округа до гр. Тюменского округа через с. Грязновское, с. Чернокоровское, с. Обухово, г. Камышлов, с. Никольское, с. Ощепово, с. Куяровское, с. Сугат, д. Маркову. В Тюменском округе протяжение 315 к.: от гр. Шадринского округа до гр. Ишимского округа через д. Журавли, с. Тугулым, с. Усламинское, г. Тюмень, с. Богандинское, с. Романовское, г. Ялуторовск, с. Заводуковское, с. Н.-Займское, с. Вагай, с. Омутовское. В Ишимском округе протяжение 189 к.: от гр. Тюменского округа до гр. Омской губ. чрез Усть-Ламенское, с. Свистовское, с. Голышмановское, г. Ишим.
Печерский тракт	509	В пределах Пермского и В.-Камского округов от гор. Пермь через с. Левшино, з. Полазнинский, д. Фомину, г. Усолье, г. Соликамск, г. Чердынь, Усть-Волосницу и до пристани Якша.
Тюмень-Тобольский тракт.	272	В пределах Тюменского и Тобольского округов от г. Тюмени до г. Тобольска через с. Покровское, с. Иевлево.
Обдорский тракт	1335	В пределах Тобольского округа: от г. Тобольска до г. Обдорска через с. Самарово, г. Березов.
Тобольск-Ишимский тр.	530	В пределах Тобольского и Ишимского округов: от г. Тобольска до г. Ишима через с. Истятское, с. Абатское.
Свердловск-Троицкий тр.	352	В пределах Свердловского округа, Аргаяшского кантона Башреспублики, Челябинского и Троицкого округов: от г. Свердловска до г. Троицка через з. Сысертский, с. Тюбук, с. Куяш, г. Челябинск, с. Полетаево, ст. Увельская.
Троицко-Пресногорновск.	292	В пределах Троицкого и Курганского округов: от гор. Троицка до ст. Пресногорновская через ст. Ключевскую, Березовскую, Луговую, Озерную, Звериноголовскую.
Свердловск-Пресногорнов.	472	В пределах Свердловского, Шадринского и Курганского округов: через с. Косулино, г. Каменск, г. Далматов, г. Шадринск, с. Мишкино, г. Куртамыш.
Тюмень-Ирбитский тракт.	27	В пределах Тюменского и Ирбитского округов: от г. Тюмени через Туринск до г. Ирбита.
Бирский тракт	150	В пределах Уральской области, по Кунгурскому округу через с. Бушуево, с. Ордынское, с. Медянское, с. Богородское, с. Алмаз.

В.-Камский округ.

Ганско-Камский тракт	272	Ганны на Каме, Аксеево, Кочеево, Юмское, Кудымкор, з. Майкор, пристань Усть-Пожва на Каме.
Косинский тракт	154	Юкиево на Ганнском тракте, Коса, Селище, Уролка, Сиринская, Тюлькино на Каме.

НАЗВАНИЕ ДОРОГ.	Протя- жение в кил.	Важнейшие пункты, через которые проходят дороги.
Свердловский округ.		
Маук-Баженовский тракт.	83	Ст. Баженово, ст. Маук.
Маук-Нязе-петровский тр.	101	Маук, Нязе-Петровский завод, гр. Кунгурского округа.
Невьянско-Режевской тр.	122	Г. Невьянск, Осиновка, с. Коневское, Черемисское, с. Липовское, с. Останино, з. Режевской, гр. Н-Тагильского округа.
Верхотурский тракт	115	Г. Свердловск, Невьянск, гр. Тобольского округа.
Горнощитский тракт	180	Г. Свердловск, с. Мраморское, д. Кособродская, з. Полевской, з. В.-Уфалей, з. Кыштым.
Нязе-Петровско-Шайтан- ский тракт.	169	Нязе-Петровский завод, Михайловский завод, Уткинский з., Шайтанский завод.
Ишимский округ.		
Тобольско-Ишимский тр.	159	Гр. Тобольского округа, с. Балахлей, с. Буревский, с. Кротовское, Б.-Сорокинское, г. Ишим.
Ишим-Курганский тракт.	169	Г. Ишим, Бердюжья, Чистоозерная, Долгая, гр. Курганского округа.
Тобольско-Гольшманов- ский тракт.	70	Гр. Тобольского округа, Новая-Деревня, Аромашино, Малышинское, с. Гольшманово.
Кунгурский округ.		
Саранинская дорога	15	Г. Красноуфимск, с. Криулино, Ниж.-Саранинский зав.
Елмачиха-Уинский тракт.	85	Гр. Сарапульского округа, Осна, с. Уинское, Суда, Шляпниково.
Усть-Кишертецкий под'езд- ной путь.	37	Ст. Кишертъ, с. Усть-Кишертъ, с. Советинское, зав. Суксунский, Сибирский тракт.
Шумковский под'езд. путь	19	Ст. Шумково, с. Осинцево.
Тулумбасовский под'езд	13	Ст. Тулумбасы, с. Асово.
Троельжанский под'ездной путь.	52	Юго-Осокинский завод, Бымовский завод, д. Ерши.
Гороблагодатский тракт	104	с. Троельжанское, ст. Ергач, с. Кыласово.
Пермский округ.		
Лобаново-Сергинск. тракт	47	От с. Лобанова до с. Сергинского.
Кояново-Юговской тракт	13	От Юговского з. до д. Кояновой.
Слудско-Ильинский тракт	23	От с. Слудского на Каме до с. Ильинского.
Сарапульский округ.		
Юго-Осокинский тракт	31	Г. Оса, с. Горы, с. Комарово, гр. Кунгурского округа.
Бирско-Куединск. тракт	108	С. Крылово, с. Елпачиха, с. Краснояр, с. Усть-Шлыки, с. Аряж, ст. Куеда.
Каракулинский тракт	42	Дер. Сыропятова, Мостовая, Арзамасцева, Каракулина,
Коткинский тракт	100	от Вятского зав. до с. Елова через Неуймино, р. Каму, в пределах бывшего Оханского и Осинского уездов.
Камская дамба	—	
Н.-Тагильский округ.		
Богословский тракт	215	Богословский завод, Каква, Лобва, д. Ключи, Караул, Каменка, Ванюшино, Железянка, Мостовая, В.-Туринский з., Кушва, Лая, г. Н.-Тагил, Павловск, д. Анатольская.
Ирбитский тракт	156	Г. Верхотурье, д. Сидорова, Мугай, Топорково, Мысы, с. Монастырское, гр. Ирбитского округа.
Никито-Ивдельский тракт	147	Богословский завод, Туринские рудники, д. Колчанка, с. Петропавловское, с. Всеволодоблагодатское.
Николае-Павдинск. тракт	53	С. Караул, Мелехино, Юрта, Н.-Павдинский завод.
Туринский тракт	112	С. 15 кил. Ирбитского тракта, с. Красногорское, Рычкова, Усть-Салда, сел. Меркушино, Голубево, Богачева, с. Болотовское.
Кунгурский тракт	130	З. Кушвинский, В.-Баранчинский, Кедровка, Журавлик, Серебровский з., Кыновский з., Кумыш, Крутой.
Петрокаменский тракт	163	Г. Н.-Тагил, с. Воскресенское, с. Красногорское, с. Петрокаменское, Башкарка, Мурзинка, Нейво-Шайтанский з., Мелкозерова, г. Алапаевск.

НАЗВАНИЕ ДОРОГ.	Протя- жение в кил.	Важнейшие пункты, через которые проходят дороги.
Н.-Тагильский округ.		
Висимский тракт	118	Г. Н.-Тагил, с. Горбуново, Черноисточинский з., Каква.
Алапаевский тракт	97	Ирбитский тракт, д. Одино, зав. Нижняя-Сипячиха, В.-Сипячиха, гор. Алапаевск, с. Коптелово, с. Аромашево, с. Мираново.
Верхотурский под'ездной путь.	7	Гор. Верхотурье, ст. Верхотурье.
Серебрянский под'ездной путь.	6	Зав. Серебрянский, ст. Потяж.
Н.-Туринский под'ездной путь.	5	Зав. Н.-Туринский, ст. Тура.
Тобольский округ.		
Тобольско - Малиновский тракт.	213	Дер. Тарасово, Дубровное, Карагайское, Завоздино, Новая, Усть-Ишим.
Ашлыкская ветка	84	Каз. Мельница, Птицы, Ашлык, Шестово.
Тукузская ветка	48	Каз. мельница, с. Тукузское.
Троицкий округ.		
Орск-Миасский тракт . .	163	Г. В.-Уральск, ст. Кизильская, станция Магнитная, станция Янгельская, станция Н.-Кизильская, гр. Орского у.
Троицк-В.-Уральск	190	Г. Троицк, пос. Н.-Самарский, пос. Осиповский, станция Степная, станция Петропавловская, станция Карагай, г. В.-Уральск.
Троицк-Звериноголовский тракт.	119	Г. Троицк, станция Ключевская, станция Караульская, станция Крутоярская.
Троицк - Челябинск тракт	70	Г. Троицк, пос. Карсинский, пос. Ключи, Н.-Увельская, Кичисинская, гр. Челябинского округа.
Верх-Уральск.-Миасский тракт.	14	Г. В.-Уральск, п. Московской, гр. Златоустовск. окр.
Троицк-Кустанайск. тракт	55	Г. Троицк, Андреевский, Веренский, гр. Кирреспублики.
Троицк-Иргиз	96	Г. Троицк, пос. Михайловский, пос. Николаевский, гр. Кирреспублики.
Троицк-Орский тракт . .	290	Гор. Троицк, посел. Верлинский, посел. Тарутинский, пос. Лейпцигский, пос. Варна, пос. Катенинский, пос. Полтавский, пос. Княжевский, п. Брединский, п. Павловский.

Транспортные конторы и организации.

Первое Акционерное Транспортное Общество „Транспорт“.

Акц. О-во „Транспорт“ в настоящее время имеет на Уральский район, в состав которого входят Уральская и Вотская области, Башкирская и Киргизская республики, 14 контор и 4 отделения. Управление Уральским районом находится в гор. Свердловске. Конторы: в Свердловске, Перми, Уфе, Челябинске, Тюмени, Тобольске, Сарапуле, Кургане, Кунгуре, Кустанае, Шадринске, Вятке, Троицке и Котласе; отделения: в Н.-Тагиле, Ишиме, Ижевске и Котельниче. В круг деятельности Акционерного общества „Транспорт“ входят задачи: 1) ответственное транспортирование грузов и багажа по водным, железнодорожным и гужевым путям сообщения; 2) хранение грузов на складах и производство товарно-складочных операций; 3) отсчитка таможенных пошлин и исполнение всякого рода таможенных обрядностей по импорту и экспорту; 4) страхование, через органы Госстраха, грузов от огня и в пути следования и на месте хранения, а также страхование перевозных средств. 5) Выдача ссуд под товары, принятые Обществом для хранения и для транспортирования; 6) продажа железнодорожных билетов и плацкарт с доставкой на дом. В 1923—24 г. работа Акционерного Общества „Транспорт“ по Уральскому району выразилась в грузообороте 177872 тонны, из них по приему и отправке грузов 27357 тонн; по прибытию и сдаче грузов 20081 тонн; по погрузочно-разгрузочным работам на 40527 тонн; по разным гужевым перевозкам 89907 тонн и кроме того по товаро-складочному хранению 773989 тонн.

В 1924—25 году предполагено произвести следующие операции: по приему и отправке грузов 139827 тонн; по прибытию и сдаче грузов 41563 тонны, по разгрузочно-погрузочным работам 26884 тонны; по местным грузооборотам 141278 тонн. всего 349554 тонны. Кроме того товаро-складочное хранение (движение через склады Общества) 53375 тонн, а всего грузооборота на 402930 тонн.

Добровольный флот.

Основными задачами Добровольного флота являются: транспортирование и экспедиция грузов по всем главным путям сообщения: морским, речным, железнодорожным. Но главная его работа должна протекать на море и только в связи с утерей значительного количества судов за время империалистической и гражданской войны, не имея возможности в полной мере развернуть работу по своей основной линии, Доброфлот вынужден был обратить внимание на сушу.

Обязанность всех сухопутных контор, агентств и представительств,—быть подсобной организацией основного транспорта жел.-дорожн., водного и морского, т. е. приняв от какой-либо организации груз—транспортировать его по всем путям, способствовать скорейшему его продвижению, хранить его на месте назначения до окончательной сдачи владельцу, освобождая последнего за минимальную плату от всех хлопот, связанных с ними операциями, и, таким образом, привлекая большее количество грузов, как для жел. дороги, так и для речного и морского судопроизводства.

Открывая Уральское Отделение, Правление Д. Ф. главной задачей его деятельности полагало в возможности служить посредником при переброске с Урала за границу его экспортных богатств: пушных—в страны Запада, лесных—в Среднюю Азию, металлов и химических продуктов в страны Востока (Монголия, Китай, Персия и проч.). В свою очередь, конторы Д. Ф. должны транспортировать на Урал продукции этих стран в виде машин, сельскохозяйственных орудий, электрических и технических принадлежностей, кожсырья, хлопка, шерсти и пр. Затем, Агентства Уральского Отделения не должны были игнорировать так-же и транспортирование грузов внутри С.С.С.Р.

Сеть филиалов Доброфлота на Урале состоит в настоящее время из Уральского отделения в г. Свердловске, с подчиненными ему 4 агентствами в Перми, Челябинске, Тюмени, Тобольске и 1 агентства в Сарапуле (подчиненного Волжско-Камскому отделению Д. Ф.) и 1 агентства в Кургане (подчиненного Сибирскому отдел. Д. Ф.).

Грузооборот Уральского Отделения и его филиалов за истекший год (с 1 октября 1923 г. по 1 октября 1924 г.) выражается в 39063 тонны.

По роду грузов грузооборот распределяется: 1. По прибытию: бакалейные товары 29%, папиросы 8%, кожсырье 8%, мануфактура и готовое платье 4%, бумага 11%, электрические принадлежности 3%, соль 14%, пушнина 8%, импорт товаров 5%, прочих 10%. 2. По отправлению: лесоматериалы 44%, бумага 6%, кожсырье 14%, мануфактура 3%, папиросы 2%, бакалейные товары 13%, пушнина 8% и пр. грузы 10%. Клиентура распределяется след. образом: 1. По прибытию: госучреждения 78%, кооперация 6%, частные лица 16%. 2. По отправкам: госучреждения 94%, кооперация 3%, частные лица 3%. Грузооборот Уралотделения с его агентствами мог быть значительно больше, если-бы ему не мешала специфическая „болезнь“ госучреждений и кооперации на Урале—иметь такую роскошь, как транспортные аппараты при своих учреждениях (ЦРК, Гум, Уралтекстиль и пр.)

Эти аппараты, удорожая себестоимость перевозки грузов для владельцев их, сокращают грузооборот транспортных организаций Урала (Доброфлот и О-во „Транспорт“).

На это обстоятельство обращено серьезное внимание Окрпланов на местах, а так-же Уралплана, коими вопрос обследован, прорабатывается и в ближайшее время будет разрешен, повидимому, в том смысле, что транспортные аппараты при учреждениях должны быть ликвидированы.

В предстоящей работе Доброфлот ставит своей главной задачей выполнение работ по обслуживанию и транспортированию экспортных грузов, в частности пушнины, хлеба, масла, яиц и пр. с направлением таковых за границу. Таких грузов предусмотрено к перевозке около 52459 тонн, всего же к переработке предусмотрено 81967 тонн.

В связи с вхождением Д. Ф. акционером в Общество Совторгфлота, деятельность Конторы Д. Ф. на Урале в смысле привлечения возможно-большого количества грузов к морю, должна увеличиться.

Уралсибгроз.

В круг деятельности Урало-Сибирского Погрузочно-Разгрузочного Бюро Н.К.П.С. входит производство погрузочно-разгрузочных и гужевых работ на путях сообщения, по пунктам хлебозаготовительных органов, заводах и др. пунктах, имеющих грузовые операции. Урало-Сибирское отделение обнимает районы: Урала, Западной и Средней Сибири, Киргесублику и Туркестан, имея районные конторы в Вятке, Перми, Н.-Тагиле, Свердловске, Тюмени, Омске, Томске, Петропавловске, Челябинске, Оренбурге, Ташкенте с отделениями на всех крупных станциях Пермской и Омской жел. дороги и пристанях.

Предполагает в 1925 г. открыть конторы в Красноярске, Барнауле, Семипалатинске, Уфе и приступлено к созданию собственного обоза для производства гуже-перевозочных операций. Общий оборот за 1923—24 г. выразился в сумме 600.000 руб.

Волжское Государственное речное пароходство.

Волжское Государственное речное пароходство обнимает район реки Волги от г. Рыбинска до Астрахани и по ее притокам: Унже, Оке, Ветлуге, Суре, Косме, Вятке Белой и Каме и имеет 200 почтово- и товаро-пассажирских паротеплоходов мощностью 84865 инд. сил, грузоподъемностью 50684 тонны, 544 буксирных паротеплоходов мощностью 163569 инд. сил и до 1190 разного рода непаровых судов общей грузоподъемностью до 186098 тонн.

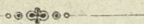
Главное Управление в Н.-Новгороде, проводит свою работу в зимний период посредством транспортных контор в Ленинграде, Москве, Н.-Новгороде, Баку, Оренбурге, Свердловске и Уральске.

На Урале работа производится главным образом через транспортную контору в Свердловске и агентство в Перми. Деятельность Волжского Госпароходства выражается в производстве операций по транспортированию пассажиров, грузов и багажа, по приему и хранению грузов и багажа, складочные, судные и торгово-комиссионные операции. Кроме того, производится кредитование, страхование и ссуды по складочным операциям.

За 1923—24 г. общий оборот выразился в сумме 34.687.434 руб.

Западно-Сибирское Государственное речное пароходство.

Пароходство действует в довольно обширном районе бассейнов рек: Оби с притоками: Иртыша, Тобола, Туры, Тавды, Сосьвы, Канды, Лозьвы, Черым, Томь, Чулым, Чая, Кеть, Васюган, Тым, Вах, Юган, Тубы, Аңгары, Малый Кас, Курейки и озера Байкала, расположенных на территории Сибири, Урала, Кирреспублики и Бурят. республики, имеет в основе своих задач производство следующих операций: перевозку пассажиров, багажа и грузов как от и до пристаней, расположенных на реках Сибири, так и до крупных пристаней реки Волги и обратно. Транспортирование грузов гужем. Хранение товаров, багажа и грузов. Подачу грузов с воды на железную дорогу. Страхование грузов в пути и на складах. Прием товаров на комиссию и исполнение всевозможных поручений по их продаже и покупке. Выдача ссуд под грузы, сдаваемые к перевозке или на хранение. В навигацию 1924 г. работа производилась в составе 48 паровыми судами, общей мощностью 18450 индикаторных сил и 112 непаровых с мощностью свыше 98360 тонн. В навигацию 1925 г. работа флота предполагается в 12.690.150.000 пудо-верст и 102.142.938 пассажиро-верст и предположено перевезти грузов 426311 тонн, багажу 1654 тонны, пассажиров 903564 человека. Пароходство имеет главное управление в г. Н.-Николаевске и агентства в Н.-Николаевске, Барнауле, Бийске, Камне, Томске, Тобольске, Тюмени, Таре, Омске, Павлодаре, Семипалатинске, Усть-Каменогорске, Красноярске, Заисане, Енисейске, Минусинске, Иркутске, Усолье, Балагомске.



БИСЕРСКИЙ

Государственный завод,

станция Бисер Пермского Округа
Уралообласти,

ПРЕДЛАГАЕТ:

**дверные, печные и оконные
приборы.**

Весовые (метрической системы)
ГИРИ, ВЕСЫ и БЕЗМЕННЫ.

ТОНКУЮ МЕЛКУЮ
КУХОННУЮ ПОСУДУ,

ЧУГУНКИ, СКОВОРОДЫ и пр. ИЗДЕЛИЯ.

АЛЕКСАНДРОВСКИЙ МЕХАНИЧЕСКИЙ ЗАВОД,

ВХОДЯЩИЙ В СОСТАВ

Государственного Кизеловского Каменноугольного Треста.

УПРАВЛЕНИЕ ТРЕСТА:

КИЗЕЛ, Верхне-Камского округа, Уральской области, **телеграфный адрес:** КИЗЕЛ, — „КИЗЕЛТРЕСТ“.

— **АЛЕКСАНДРОВСКОГО ЗАВОДА:** —
СТАНЦИЯ КОПИ, Пермской железной дороги.

ПРЕДСТАВИТЕЛЬСТВА:

в **МОСКВЕ**—Воротниковский переулок, № 3/10,
телеграф. адрес: Москва, „Кизелтрест“.
в **СВЕРДЛОВСКЕ**—ул. Ив. Малышева, № 64,
телеграф. адрес: Свердловск, „Кизелтрест“.
в **ПЕРМИ**—улица Коммунистическая, № 29. —
телеграфный адрес: Пермь, „Кизелтрест“.

Завод приспособлен для производства РУДНИЧНОГО ОБОРУДОВАНИЯ и изготовляет:

электрические подъемные лебедки, центробежные насосы низкого и высокого давления, пневматические врубовые машины, пневматическ. молотки, пневматическ. кайла, вентиляторы типа „Сирокко“, клепаные конструкции в виде клеток, мачт для электропередач и пр. Чугунное и бронзовое литье средних и мелких размеров, штампованные угольные лопаты, болты, коотыли, гайки и пр. мел. изд., а также различн. мелкое стальное литье.

Основан в 1889 г.

ЧУСОВСКОЙ

Основан в 1889 г.

ЦЕНТРАЛЬНЫЙ РАБОЧИЙ КООПЕРАТИВ

Почтовый адрес:

Чусовской завод,
Пермского округа
Центральному
Рабочему Кооперативу

Имеет 13 розничных магазинов: **с продажей**
мануфактуры, обуви, хлебопродуктов, бакалеи, —
галантереи, трикотажных товаров, мясо — рыбы,
молочных продуктов, посуды — фаянсовой, стеклянной,
глиняной, эмалированной и железной, готового платья,
охотничьих принадлежностей и проч.

Телеграфн. адрес:
Чусовая,
ЦЕРАВКООП.

При заводе —
общедоступная столовая
для рабочих и
буфет при клубе „Металлист“

При станции
ЧУСОВАЯ —
= буфет =
с винами.

Производствен. мастерские,
как-то:
— **ТИПОГРАФИЯ,** —
Заведение **ФРУКТОВЫХ вод,**
Портновская и Хлебопекарня.

ПРАВЛЕНИЕ.

ОТДЕЛ III-й.

А Д Р Е С Н Ы Й

**Списки Уралобласти и Баш-
республики: промышленности,
торговли (обзоры торговых пред-
приятий), потребительской коопе-
рации, сельско-хозяйственной и
кустарно-промысловой коопера-
ции, почтово-телеграфных учре-
ждений, страховых агентств.**

**ФИЗИКО-МЕХАНИЧЕСКАЯ
МАСТЕРСКАЯ**

ДИСКО В. В.

ПРИНИМАЕТСЯ РЕМОНТ:

пишущих машин, арифмометров, автоматических касс, негорюемых шкафов, велосипедов и других машинных предметов.

За ремонт полная гарантия.

АДРЕС: Пермь, ул. Зиновьева, 80.



Длительная рассрочка по продаже.

Кооперативное Товарищество

„ЖЕРНОВ“.

Горно-Промышленное производство мельничных камней на УРАЛЕ.

ВЫРАБАТЫВАЕТ ГОРНЫЕ ЖЕРНОВА.

Имеются все размеры.

За качество ручаемся. — Работаем с 1919 года.

ПРИНИМАЮТСЯ ЗАКАЗЫ.

— Много членов с 20-тилетней практикой. —

Предполагается делать искусственные жернова.

Продажа наших камней производится также Пермским Селькутсоюзом.

Адрес: Пермь, на Егошихе, у железного моста.

Для тел.: Пермь — „ЖЕРНОВ“.



**КОРОЛЕВСКАЯ КООПЕРАТИВНО-ПРОИЗВОД-
СТВЕННАЯ АРТЕЛЬ по производству:**

АЛЕБАСТРА,

НЕГАШЕНОЙ ИЗВЕСТИ и ГИПСА.

Правление: дер. Королева, Краснослудск. сельсовета, Мотовилихинского района, Пермского округа.
Склад: г. Пермь, Осинская, № 32.

ПРЕДЛАГАЕТ В НЕОГРАНИЧЕННОМ КОЛИЧЕСТВЕ:

**АЛЕБАСТР, негашеную известь, гипс и штукатурную
дранку** наивысшего качества.

ЦЕНЫ ВНЕ КОНКУРЕНЦИИ. — — — — — **Условия расчета и кредит согласно заказа.**

Список заведений фабрично-заводской промышленности Урала.

Наименование, местонахождение промышленного заведения и в чем ведении находится	Главный предмет вы- работка	Какие из них вы- рабатывались в 1923 - 24 хоз. г		Сколько мес. рабо- тал в 1923—24 г	На 1-е окт. 1924 г.			
		Единица учета	Количе- ство		Число рабочих	Механическ. двигат.		
						Число	Мощность в лошади- ных силах.	
Добывание и обработка минералов								
Свердловский округ.								
Месторожд. борзовита близ гор. Кыштым, трест Русские Самоцветы.	Добыча борзо- вита корунд. породы.	Пуд.	59914 26671	— 10	— 50	— —	— —	
Пачкуженско-липовская фосфор. разраб. Ре- жевской зав. ст. Реж, трест Уралхим.	Добыча фос- фор. и минер. красок.	"	102224 13367	10 —	80 —	1 —	27 —	
Уфалейские горные операции, В.-Уфалей- ский завод, трест Гормет.	Известняк. Доломит. Глина. Песок. Кварц.	"	455300 30286 365052 83567 89689	— 12 — — —	— 56 — — —	— 4 — — —	— 1 0 — — —	
Каменоломня городск. карьера, г. Сверд- ловск по Елизавет. тракту, Свердловского Промкомбината.	Обож. известь Камень бутов. Бут. камень. Щебень.	" к. с. "	12301 65000 167000 41	— — — 3	— — — —	— — — —	— — — —	
Наумрудные коня, 42 клм. от станции Баженово П. ж. д., трест Русские Самоцветы.	Наумрудн. сырье.	грамм.	10116	4	14	1	25	
В.-Камский округ.								
Карьер известняка Березниковск. содо- вого завода в 4 километрах ст. Вильва, Перм- ской ж. д., трест Уралхим.	Известняк камень.	пуд.	2009956	12	138	—	—	
Кунгурский округ.								
Алебастровый завод б. Щепоткина в 2 километрах от станции Кунгур, отдел под- обно-хоз. предпр. П. ж. д.	Алебастр.	"	87196	7	39	1	18	

- Примечание:** 1. В список вошли только цеховые промышленные заведения Уральской области.
 2. Список составлен на основании материалов текущей промышленной статистики Урал-
 статбюро действовавших на 1 октября 1924 г.
 3. К цеховым промышленным заведениям, согласно положению о статотчетности, обычно
 имеющим в своем составе не менее 16 рабочих, при наличии механического двига-
 теля, за исключением заведений, подлежащих акцизному и горному надзорам являю-
 щимся цеховыми и при всяком числе паемных рабочих.
 4. Действовавшими заведениями считались заведения, фактически действовавшие, хотя бы
 и неполностью, т. е. не все его производства (цеха) на 1 октября 1924 г.
 5. Заведения, находящиеся на охране (на консервации) и состоящие на ремонте показаны
 в графе 1-й сокращенным обозначением „консерв“ и „ремонт“, а все остальные заве-
 дения, не имеющие означенных обозначений, считать действовавшими.
 6. В графе 6-й рабочие учтены только постоянные заводские. Временные рабочие и ра-
 бочие на лесозаготовках в указанные количества рабочих не включены.
 7. Выработка указания в рублях относится к общей валовой выработке данных изделий.

Наименование, местонахождение промышленного заведения и в чем ведении находится	Главный предмет вы- работки	Какие из них вы- рабатывались в 1923 24 хоз. г		Сколько мес. рабо- тад в 1923—24 г.	На 1 окт. 1924 г.		
		Единица учета	Количе- ство		Число рабочих	Число Механическ. двигат.	Мощность в лошад. силах
Пермский округ.							
Вашкурская каменноугольная разработка Чусовского завода. Чусовской завод, ст. Чу- совая П. ж. д. 5 килом., Пермский Горноза- водский трест	Глина белая.	пуд.	35641	—	—	—	
	Глина красная.	„	104110	—	—	—	
	Песок.	„	280299	12	63	—	
	Камень изве- стковый.	„	748732	—	—	—	
	Камень буто- вый.	„	80580	—	—	—	
Н.-Тагильский округ.							
Нелобский кварцевый рудник, 12 кл. от ст. Нижняя Салда, Средне-Уральский трест. Известковый флюсовый рудник, 23 клм. от ст. Алапаевск А. ж. д. Средне-Уральский трест.	Добыча кварца	„	390540	12	64	—	
	Известяк.	„	477140	12	46	—	
	Обожженная известь.	„	797	—	—	—	
Шадринский округ.							
Богдано-Курьинский подрайон по добыче белой глины 18 клм. от станц. Кунара, села Куры, трест Уралзолото.	Огнеупорная глина.	„	1173798	12	6	—	

Добыча и обработка асбеста.

Свердловский округ.							
Ф-ка асбестов. картона „Компигтерн“ ст. Баженово П. ж. д. 4 километра, трест Урал- асбест. Объединение асбестов. предприятий 31 кл. от стан. Баженово П. ж. д. трест Ураласбест.	Асбест. карт.	пуд.	3819	—	—	—	—
	Электроэнер.	квч.	66000	12	47	3	120
	Пил. матер.	к. ф.	61911	—	—	—	—
	Асбестит	пуд.	124030	—	—	—	—
	Асбест. сырье.	"	375491	12	3652	2	1075
Ф-ка асбестовых изделий от ст. Баженово 32 кл. трест Ураласбест.	Асбест. сорт.	"	447342	—	—	—	—
	Электроэнер	квч.	2391595	—	—	—	—
	Набивка.	пуд.	1821	12	110	1	60
	Крученка	"	239	—	—	—	—
	Холст.	"	5	—	—	—	—
Н.-Тагильский округ.							
Красноуральский асбестовый рудн. 35 кл. от ст. Невьянск, трест Ураласбест.	Пряжа.	"	1	—	—	—	—
	Асбест. руда.	"	99886	12	437	13	101
	Асбестит.	"	26000	—	—	—	—
Асбестовый рудник Американской К ^о 5 кл. от ст. Озерная, Объединение Американск. К ^о .	Электроэнер.	квч.	28658	—	—	—	—
	Сырой асбест.	пуд.	36629	12	62	2	250
	Асбестит.	"	29000	—	—	—	—

Керамическое производство.

Свердловский округ.							
Кирпичный завод № 2 гор. выгон города Свердловска, ст. Свердловск Окрместхоза Свердловск.	Кирпич-сырец	тыс. ш.	2095	12	82	1	40
	Кирпич-красн	"	2708	—	—	—	—
Кирпичный завод № 1, бывш. Николаева, Московский тракт, Свердловский Окрместхоз.	Кирпич красный.	тыс. ш.	1535	11	118	1	28

Наименование, местонахождение промышленного заведения и в чем ведении находится	Главный предмет вы- работки	Какие из них вы- рабатывались в 1923—24 хоз. г.		Сколько мес. рабо- та в 1923—24 г.	На 1-е окт. 1924 г.			
		Единица учета	Количе- ство		Число рабочих	Механическ. двигат		
						Число	Мощность в лошад. силах	
Государственная гранильная ф-ка, гор. Свердловск ул. Ленина, № 30, трест Русские самоцветы.	Разных изде- ланий из минер. Подвески для украшен.	шт. пар. —	7108 21 —	— — 12	— — 86	— — 6	— — 160	
Ф-ка жерновов и наждачн. изделий, от ст. Мраморской 8 клм., владелец Стуркович.	Ляпис.-лазурн. вещей.	компл.	54	—	—	—	—	
	Огран. изумр.	шт.	2707	—	—	—	—	
	Жернова.	пар.	138	—	—	—	—	
	Точила разн.	шт.	445	—	—	—	—	
	Точильн. круги	”	1773	12	33	1	10	
Государственная ф-ка „Уральский Алмаз“ ст. Сибирская от Свердловск. 4 клм., Сверд- ловский Промкомбинат.	Бруски.	”	2712	—	—	—	—	
	Жернова разн.	пар.	352	12	38	1	23	
	Круги наждач.	пуд.	56	—	—	—	—	
	Кружодеры.	”	7	—	—	—	—	
	Точила разн.	”	319	—	—	—	—	
	Камень бут.	к. с.	1183	—	—	—	—	
	Ступени и кам.	”	488	—	—	—	—	
В.-Камский округ.								
Кирпичное заведение Кизеловского завода, в 1 клм. от ст. Кизел, трест Кизелкопи.	Кирпич красн.	тыс. ш.	1257	12	45	1	40	
Златоустовский округ.								
Магнитный рудник и зав. Магnezит, ст. Сатка, 1 1/2 клм. Сам.-Злат. ж. д., Южно- Уральский трест.	Магnezит сыр	пуд.	1528067 1376834	— —	— —	— —	— —	
	Кирпич. магн.	шт/пуд	364053	12	660	1	415	
	Электроэнерг.	квч	85946	—	—	—	—	
	Порошок мет. и кауст.	пуд.	605491	—	—	—	—	
	Хлорист. магн.	”	4502	—	—	—	—	
Кирпичный завод № 36, ст. Сатка, Сам- Злат. ж. д., Златоустовский Промкомбинат.	Строит. кирп.	тыс/шт	577	4	11	1	30	
Фабрика жерновов, 4 клм. ст. Сулей, Сам. Злат. ж. д., Златоустовский Промком- бинат.	Натур. жерн.	пар.	328	—	—	—	—	
	Пескуств. ”	”	141	12	38	2	23	
Кунгурский округ.								
1-я Кунгурская гончарная трудовая артель, в 4 3/4 кл. от ст. Кунгур, 1-я Кунгурская гончарн. труд. артель.	Посуда столов.	шт.	411625	12	23	1	6	
Покровский кирпичн. зав., в 5 1/2 клм. от ст. Усть-Кашерть, Пермск. ж. д., Кунгур- ский Промкомбинат.	Кирпич строит. Красный огне- упорный.	тыс. ш.	120	11	12	—	—	
Пермский округ.								
Сивинский черепично-кирпичный завод, с. Сива, от ст. Верецагино, П. ж. д., 36 клм., Сивинский РИК.	Черепица.	шт.	20182	5	8	1	8	
	Кирпич красн.	т./шт	95	—	—	—	—	
	”	”	2189	8	49	1	68	

Наименование, местонахождение промышленного заведения и в чем ведении находится	Главный предмет вы- работки	Какие из них вы- рабатывались в 1923—24 хоз г.		Сколько мес. рабо- та в 1923—24 г	На 1-е окт. 1924 г.		
		Единица учета	Количе- ство		Число рабочих	Механическ. двигат.	
						Число	Мощность в лоша- динах

Стекольное производство.

Кунгурский округ.							
Сарвинский стекольный завод, в 7 клм. от ст. Чад, Казанбургск. ж. д., Свердловск. Промкомбината.	Стекло листов.	ящик.	3179	—	—	—	—
	Разн. стекол. посуда.	шт.	815236	—	—	—	—
	Бутылки разн. Тес разный.	к. ф.	537425 31458	12	8	1	17
Курганский округ.							
Боровлянский стекольный завод, от ст. Курган 98 клм., с. Боровое, Белозерск. района, Курганский Промкомбинат.	Стекло окон.	ящ.	1368	—	—	—	—
	Аптекарь. пос.	шт.	123	—	—	—	—
	Разн. хоз. пос.	"	183649	12	132	—	—
Чимеевский стекольный завод, ст. Курган 84 клм., пос. Чимеево, Белозерск. района, консерв. Курганский Промкомбинат.	Аптекар. посуда	"	197829	—	—	—	—
	Ламп. стекла	"	99297	—	—	—	—
	Разн. стекл. пос.	"	230779	9	—	—	—
Пермский округ.							
Сылвенский стеклоделательный завод, на ст. Сытва, П. ж. д., Отдел подсобн. предпр. П. ж. д.	Оконное лист стекло.	ящ.	686	—	—	—	—
	Аптекарьск. и хозяйств. пос.	пуд.	8888	8	230	—	—
Тюменский округ.							
Ертарский стекольный завод, в 38 клм. от ст. Юшала, П. ж. д., Тюменский Промкомбинат.	Пивн. бут.	шт.	320418	1	234	—	—
Стекольный завод „Коммунар“, 6 клм. от ст. Ялуторовск Омск. ж. д., Тюменский Промкомбинат	Стекло листов.	ящ.	2522	—	—	—	—
	Бутыл. разн.	шт.	160278	9	268	1	11
	Разн. хоз. пос.	"	141963	—	—	—	—

Каменноугольная промышленность.

Свердловский округ.							
Каменноугольная копь „Ключевская“ от ст. Егоршино 4 клм., трест Егоркопи.	Антрацит.	пуд.	911143	9	172	1	30
В.-Камский округ.							
Володарская каменноугольная копь в 2 клм. от стан. Кизел, трест Кизелкопи.	Каменный уголь.	"	6696570	12	523	2	218
	Тоже.	"	9715617	12	1160	—	—
Объединение каменноугольных копей им. Ленина в 2 клм. от стан. Кизел, трест Кизелкопи	"	"	1163541	12	135	12	302
Нижне-Губахинские копи в 2-х клм. от стан. Губаха, трест Кизелкопи.	"	"	6379185	12	989	19	715
Верх-Губахинские копи в 2-х клм. от станции Губаха, трест Кизелкопи.	"	"	4776854	12	618	3	1350
Половинка, трест Кизелкопи.	"	"	4337891	12	266	28	801
Дуньевские копи в 7 1/2 клм. от станции Копи, трест Кизелкопи.	"	"	2546000	12	390	3	110
Усьвинская копь в 4 клм. от стан. Усьва, трест Кизелкопи.	"	"					

Наименование, местонахождение промышленного заведения и в чьем ведении находится.	Главный предмет вы- работки	Каким из них вы- рабатывались в 1923 — 24 хоз. г.		Сколько мес. рабо- тал в 1923 — 24 г.	На 1-е окт. 1924 г.		
		Единица учета	Количе- ство		Число рабочих	Механическ двигат.	
						Число	Мощность в лоша- динах.
Н.Тагильский округ.							
Богословская каменноугол. копь 3 км. от ст. Богословской, Надеждинский промкомбинат.	Каменный уголь.	пуд.	12666332	12	1265	34	1034
Челябинский округ.							
Каменноугольная копь, Челябинск района в 13 км. от ст. Челябинск, трест Челябинки.	Тоже.	.	11745269	12	1348	52	3267

Торфяная промышленность.

Свердловский округ.							
Гор. Свердловск, торфяник № 1 и 2 ст. Свердловск, Комхоз.	Торф. штаб.	пуд.	191733	3	22	—	—
Сухореченский и Ольхов. торфяник, ст. Свердловск трест. Гормет.	Тоже.	"	241090	3	98	—	—
Торфяник "Чистое болото" ст Уфалей П. ж. д., Гормет.	Тоже.	"	317967	3	33	—	—
Сарапульский округ.							
Частинские торфоразработки, с. Частые на р. Каме действ. сезонно, об'ед. Бондюжск. зав.	Т о р ф.	"	508298	3	—	4	50
Н.-Тагильский округ.							
Алапаевский торфяник 11 клм. от ст. Ала- паевск, Средне-Уральский трест.	Тоже.	"	300627	6	26	—	—
Гольянский торфяник. 4 клм. от ст. Тагил, Средне-Уральский трест.	Тоже.	"	281910	5	36	—	—
Горбуновский торфяник 7 клм. от ст. Тагил, Средне-Уральский трест.	Тоже.	"	398515	5	88	—	—
Н.-Шайтанский торфяник. 42 клм. от ст Алапаевск, Средне-Уральский трест.	Тоже.	"	11012040	3	24	—	—
Златоустовский округ							
Торфяник в 5 клм. от ст. Мнасс Ю. Ураль- ского треста.	Тоже.	"	1593290	7	230	8	456

Железорудная промышленность.

Свердловский округ.							
Железные рудники Бисертского завода, ст. Бисертск. з. Пермской железной дороги трест Гормет.	Руда железн.	пуд	1017915	—	—	—	—
Горный отдел, Билимб. зав. от ст. Билимбай 3 клм., трест Гормет.	Флюс.	"	18'652	12	162	1	10
	Рудная масса.	"	45966	—	—	—	—
	Руда железн.	"	591350	—	—	—	—
	Хромник жел.	"	2000	12	19	3	130
	Песок.	"	1570'0	—	—	—	—
	Бел. глина.	"	196000	—	—	—	—
	Доломит.	"	77000	—	—	—	—
	Известняк.	"	18736	—	—	—	—
	Кварцит.	"	114384	—	—	—	—
Горный п/отдел Нижне-Сергинск. завод станц. Михайловская, трест Гормет., консерв.	Руда железн.	"	474950	9	—	—	—
	Глина белая.	"	62401	—	—	—	—
	Кварцит.	"	33500	—	—	4	92
	Флюс.	"	108500	—	—	—	—
	Доломит.	"	28564	—	—	—	—

Наименование, местонахождение промышленного заведения и в чем ведении находится.	Главный предмет вы- работки.	Какие из них вы- рабатывались в 1923—24 хоз. г.		Сколько мес рабо- тал в 1923—24 г.	На 1-е окт. 1924 г.		
		Единица учета	Количе- ство		Число рабочих	Механическ двигат.	
						Число	Мощность в лоша- динах.
Сысертьский Горный п/отдел зав. Сысерть от ст. Мраморская 32 клм., трест Гормет.	Руды железн. Известняк. Глина белая. Кварц. Песок речной	пуд " " " "	793248 47250 208 7614 6180	— 11 — — —	— 14 — — —	— 2 — — —	— 30 — — —
Златоустовский округ.							
Госуд. рудник Бакальского района станц. Бакал. Южно-Уральский трест.	Руда железн. Известняк. Электроэнерг.	" " квч.	7133989 125225 377412	— — 12	— — 898	— — 25	— — 888
Пермский округ.							
Зыковский железный рудник от ст. Пашня Перм. жел. дор. 19 клм. Пермский Горнозавод- ский трест консерв.	Руда железн.	пуд	446100	10	—	4	160
Пролетарский железный рудник зав. Па- шня от ст. Пашня Перм. жел. дор. 15 клм. Пермский Горнозаводский трест консерв.	То же.	"	651500	10	—	7	248
Сараповский хромистый железняк ст. Бисер Перм. жел. дор. 2 клм. Пермский Горноза- водский трест консерв.	Хромистый железняк.	"	102130	1	1170	—	—
Н.-Тагильский округ.							
Алапаевский хромистый рудник, 4 клм. от ст. Алапаевск, Средне-Уральский трест.	Хромистый железняк.	"	65740	9	30	—	—
Сипячихинский железный рудник 26 клм. от ст. Алапаевск, Средне-Уральский трест.	Песок.	"	155410	10	18	3	72
Зыряновский железный рудник 10 клм. от ст. Алапаевск, Средне-Уральский трест.	Руда железн.	"	670278	12	268	—	—
	Доломит.	"	92980	—	—	—	—
	Песок.	"	600	—	—	—	—
Высокогорский рудник 4 клм. от стан. Тагил, Средне-Уральский трест.	Руда железн.	"	2519250	11	792	12	844
Лебяжинский марганцевый рудник 7 клм. от ст. Тагил, Средне-Уральский трест.	Руда железн.	"	127000	12	284	11	346
	Доломит.	"	48000	—	—	—	—
	Руда марганц.	"	3000	—	—	—	—
	Известняк.	"	462000	—	—	—	—
Ауэрбаховский рудник 11 клм. от стан. Богословская. Надеждинский Промкомбинат.	Руда железн.	"	9479336	12	1699	39	1298
	Фроловск. пес.	"	224640	—	—	—	—
	Кварц.	"	91541	—	—	—	—
	Известь.	"	834353	—	—	—	—
Благодатский рудник 4 клм. от ст. Кушва, Средне-Уральский трест.	Руда железн.	"	1629270	9	475	29	1480
	Песок.	"	9116	—	—	—	—

Железодельательная промышленность.

Свердловский округ.							
Бисертьский металл. зав. стан. Бисерть, трест Гормет.	Чугун.	пуд.	327147	—	—	—	—
	Электро-энерг.	квч.	108023	8	266	6	404
Уфалейские горно-металург. зав., ст. Уфа- лей П. ж. д., трест Гормет.	Чугун.	пуд.	545409	—	—	—	—
	Мартен. метал.	"	482681	12	1887	14	2504
	Железо кров.	"	610630	—	—	—	—
	Кириич. стр.	"	—	—	—	—	—
	огнеупорн.	т. ш	203129	—	—	—	—
	Древ. уголь.	пуд.	306828	—	—	—	—
	Электро-энерг.	квч.	687875	—	—	—	—

Наименование, местонахождение промышленного заведения и в чем ведении находится	Главный предмет вы- работки	Какие из них вы- рабатывались в 1923—24 хоз. г		Сколько мес. рабо- тал в 1923—24 г.	На 1-е окт. 1924 г		
		Единица учета	Количе- ство		Число рабочих	Число	Механическ. двигат. Мощность в лоша- динах.
Билимбаевский чугуно-плавильный завод 3 км. от ст. Билимбай, трест Гормет.	Чугун.	пуд.	469364	12	233	5	109
	Кири. красн.	т. ш.	265	—	—	—	—
Сысертский металлургическ. зав. 37 км от ст. Мраморская, трест Гормет.	Электро-энерг.	квч.	98323	—	—	—	—
	Чугун	пуд	333444	—	—	—	—
1-й Уральский завод целлюлоз. труб 4 кил. от ст. Хромник, трест Гормет.	Электро-энерг.	квч.	83813	12	98	31	1368
	Мартенов. металлы.	пуд	419078	12	835	6	1460
Трубы целлю- лоз. и целлюлоз. кат.	"	"	41454	—	—	—	—
	Кирич. красн.	т. ш.	129	—	—	—	—
Нижне-Сергиский металлургич. завод от станции Н.-Серги 4 км., трест Гормет.	Кири. огнеуп.	пуд	16134	—	—	—	—
	Электро-энерг.	квч.	487103	—	—	—	—
Март. метал.	Чугун.	пуд	69098	12	611	15	1129
	"	"	563581	—	—	—	—
Жел. котельн.	"	"	187984	—	—	—	—
	Сутунки.	"	255163	—	—	—	—
Кири. огнеуп.	"	"	98200	—	—	—	—
	Электро-энерг.	квч.	221734	—	—	—	—
Ревдинский металлургическ. завод 2 км. от стан. Ревда, трест Гормет.	Чугун. литье.	пуд	31823	12	1368	7	3057
	Март. метал.	"	898617	—	—	—	—
Сортовое жел.	"	"	2316	—	—	—	—
	Провол. катан.	"	839917	—	—	—	—
Трубы загот.	"	"	43258	—	—	—	—
	Кири. огнеуп.	"	83298	—	—	—	—
Верх-Исетский металлург. и механический зав. 3 км. от ст. Свердловск, трест Гормет.	Электро-энерг.	квч.	380716	—	—	—	—
	Мартен. метал.	пуд	1098659	—	—	—	—
Сутунка.	"	"	12737	12	1666	11	2665
	Жел. сортов.	"	46831	—	—	—	—
Жел. кровел.	"	"	749259	—	—	—	—
	Литье чугуна и медное.	"	61566	—	—	—	—
Механические изделия.	"	"	24551	—	—	—	—
	Кири. огнеуп.	"	168893	—	—	—	—
В.-Камский округ.	Электро-энерг.	квч.	671193	—	—	—	—
	Уголь древесн.	пуд	15822	—	—	—	—
Пожевской металлургическ. зав. в 64 км. от ст. Солевар. П. ж. д., прикамский метал- лургическ. округ, консерв.	Электро-энерг.	квч.	54459	—	—	—	—
	Чугун.	пуд	—	—	—	—	—
Мартен. мет.	"	"	—	6	152	15	690
	Кровельн. жел.	"	—	—	—	—	—
Железн. посуд.	"	"	—	—	—	—	—
	Чугун.	"	699227	—	—	—	—
Майковский чугуно-плавильный завод в 80 км. от ст. Солеварни, прикамский метал- лургическ. округ, консерв.	Уголь древесн.	"	343438	9	442	1	340
	"	"	—	—	—	—	—
Златоустовский округ.							
Электро-металлургический завод „Пороги“ в 19 км. от ст. Вердяш, Южно-Уральск. г/з. трест	Ферро-металлы	"	15434	—	61	2	850
	Карборунд.	"	595	12	—	—	—
Миньарский железо-делательн. зав., ст. Миньар, Южно-Уральск. г/з. трест.	Жел. сортовое	"	1028617	—	827	26	2214
	Сталь сортов.	"	—	—	—	—	—
Электро-энерг.	"	"	296475	12	—	—	—
	Электро-энерг.	квч.	—	—	—	—	—

Наименование. местонахождение промышленного заведения и в чем ведении находится	Главный предмет вы- работки	Какие из них вы- работывались в 1923—24 хоз. г.		Сколько мес рабо- тал в 1923—24 г	На 1-е окт 1924 г		
		Единица учета	Количе- ство		Число рабочих	Число	Механическ. двигат. Мощность в лоша- динах
Аша-Балашовский чугуно-плавильный и чугуно-литейный завод, при ст. Балашов, Южно-Уральск. г/з. трест.	Март. отлив.	пуд.	747197	—	688	8	900
	Чугун разн.	"	1070712	—	—	—	—
	Слитки желез.	"	5936044	—	—	—	—
	Стальн. отлив.	"	7685	—	—	—	—
	Кирп. огнеуп.	шт/пуд.	242114/79276	12	—	—	—
Саткинский чугуно-плавильн. и чугуно- литейный зав., при ст. Сатка С. Злат. ж. д. Южно-Уральск. г/з. трест.	Чугун литье.	пуд.	5709	—	—	—	—
	Электро-энерг.	квч.	501801	—	—	—	—
	Чугун штык.	пуд.	1157024	—	—	—	—
	Домен. отливк.	"	6004	—	858	5	795
	Чугун. литье.	"	9858	—	—	—	—
Катав-Ивановский металлургич. и цемен- тный завод, ст. Запрудовка С. Злат. ж. д., Южно-Уральск. г/з. трест.	Кот. мех. изд.	"	5322	12	—	—	—
	Электро-энерг.	квч.	1330467	—	—	—	—
	Чугун разн.	пуд.	966923	—	—	—	—
	Цемент.	бочки	46328	—	—	—	—
	Флисы и разн. ископаем. для пр-ва цемент.	пуд	1304576	12	1442	5	600
Пермский округ.	Кирпич. огнеу.	шт/пуд.	412304/106797	—	—	—	—
	Электро-энерг.	квч.	1140684	—	—	—	—
Теплогорский чугуно-плавильный завод, от ст. Теидаи гора П. ж. д. 2 км. Пермский горнозаводский трест.	Чугун.	пуд	941856	10	343	6	312
Пашайский чугуно-плавильный завод от ст. Пашня П. ж. д. 8 км., Пермский горно- завод. трест, консерв.	"	"	424637	8	—	3	235
Лысьвенский металлургический завод от ст. Лысьва П. ж. д. 1 км. Пермский горно- заводский трест.	Слитк. март.	"	1716476	12	4258	14	12062
Нытвенский железо-делательный завод от ст. Нытва П. ж. д. 1 км., Пермский горно- заводский трест.	Отлив. стальн.	"	20347	—	—	—	—
	Железо кров.	"	600489	—	—	—	—
	Кровел. желье.	"	58952	—	—	—	—
	Желье лужен.	"	258465	—	—	—	—
	Оцинков. жел.	"	253115	—	—	—	—
Добрянский железо-делательный завод от пр. Добрянка на р. Каме 3 км., Прикамского металлургического округа.	Электро-энерг.	квч.	2429819	—	—	—	—
	Кров. железо.	пуд.	272380	11	387	32	568
	Отливк. чугун	"	4978	—	—	—	—
Чусовской железо-делательный завод от ст. Чусовая 2 км, Пермский горно-зав. трест.	Жел. кровел.	"	65971	12	38	27	2413
	" котельн.	"	28386	—	—	—	—
	Литье чугуна.	"	479	—	—	—	—
	Электро-энерг.	квч.	120615	—	—	—	—
	Чугун тумбов	пуд.	19698	12	2265	6	2710
Чусовской железо-делательный завод от ст. Чусовая 2 км, Пермский горно-зав. трест.	Чугун.	"	366420	—	—	—	—
	Чугун. литье	"	51110	—	—	—	—
	Слитки март.	"	1223951	—	—	—	—
	Отливки "	"	4394	—	—	—	—
	Железо лист.	"	130674	—	—	—	—
	" сорт.	"	285316	—	—	—	—
	" кот.	"	51029	—	—	—	—
	Провол. тунут.	"	5514	—	—	—	—
	Швеллера.	"	3504	—	—	—	—
	Сталь поделоч.	"	934	—	—	—	—
	Мост. ж.-д. фер.	"	56950	—	—	—	—
	Жел. конструк.	"	28996	—	—	—	—
	Рельс. скрепл.	"	11363	—	—	—	—
	Кирп. огнеуп.	"	212465	—	—	—	—
	Электро-энерг.	квч.	1547812	—	—	—	—

Наименование, местонахождение промышленного заведения и в чем ведении находится	Главный предмет вы- работки	Какое из них вы- работывались в 1923 — 24 хоз. г.		Сколько мес. рабо- тал в 1923—24 г.	На 1-е окт. 1924 г.			
		Единица учета	Количе- ство		Число рабочих	Механическ. двигат.		
						Число	Мощность в лоша- динах	
Чермозской * железо-делательный завод пристань на р. Кама Чермоз 4 км., Прикам- ский металлургический округ.	Март. литье.	пуд.	725105	12	1141	16	2563	
	Жел. кровел.	"	486484	—	—	—	—	
	Гвозд. заготов.	"	13255	—	—	—	—	
	Кирпичогнеуп.	"	115008	—	—	—	—	
	Электро-энерг.	квч.	488701	—	—	—	—	
Полазипинский чугуно-литейный завод от ст. Левшино П. ж. д. 21 км., Прикамский металлургический округ.	Чугун. литье	пуд.	3799	3	99	4	203	
	посуда и печи							
	приборы.							
	Электро-энерг.	квч.	17141	—	—	—	—	
Н.-Тагильский округ.								
Надеждинский металлургический завод г. Надеждинск ст. Надеждинск, Надеждинский промкомбинат.	Чугун передел.	пуд.	3145483	12	7113	31	17630	
	Март. слитки.	"	4903124	—	—	—	—	
	Рельсы.	"	1738299	—	—	—	—	
	Жел. сортов.	"	178350	—	—	—	—	
	" кровельн.	"	923455	—	—	—	—	
	Чугун. литье	"	233972	—	—	—	—	
	Медное литье	"	5638	—	—	—	—	
	Кузнеч. работы	"	91561	—	—	—	—	
	Насечка пил	дюж.	51660	—	—	—	—	
	Кирп. огнеуп.	пуд.	403459	—	—	—	—	
	" строит.	т. шт.	897	—	—	—	—	
	Электро-энерг.	квч.	18491440	—	—	—	—	
Алапаевский металлургический железо- делательный завод ст. Алапаевск. Средне- Уральский трест.	Чугун разный.	пуд.	972362	12	1639	13	3340	
	Март. слитки.	"	944923	—	—	—	—	
	Лист. железо	"	284404	—	—	—	—	
	Жел. разное.	"	69757	—	—	—	—	
	Рельсы.	"	1152	—	—	—	—	
	Сталь круглая.	"	407	—	—	—	—	
	Литье чугуна.	"	30080	—	—	—	—	
	Кирпич. красн.	т. ш.	305	—	—	—	—	
	Электро-энерг.	квч.	1742521	—	—	—	—	
Н.-Туринский металлургический зав. 2 км. от ст. Н.-Тура. Средне-Уральский трест.	Прокатка жел.	пуд.	—	9	33	5	445	
Н.-Шайтанский железо-делательный завод 37 км. от ст. Алапаевск, Средне-Уральский трест.	Электро-энерг.	квч.	102906	—	—	—	—	
	Кров. железо	пуд.	289178	12	244	16	522	
	Электро-энерг.	квч.	29266	—	—	—	—	
В.-Сипячихинский металлургический завод 15 км. от ст. Алапаевск, Средне-Уральский трест.	Чугун литье	пуд.	—	12	28	3	135	
	Кров. железо	"	—	—	—	—	—	
	Март. метал.	"	—	—	—	—	—	
	Электро-энерг.	квч.	104845	—	—	—	—	
Н.-Салдинский металлургический завод 2 км. от ст. Н.-Салда Алап. ж. д. Средне-Ураль- ский трест.	Чугун. отливк.	пуд.	434815	12	615	13	10200	
	Рельсы.	"	74812	—	—	—	—	
	Трубы для март	"	3749	—	—	—	—	
	Рельсов. скреп.	"	125538	—	—	—	—	
	Кирп. огнеуп.	"	233060	—	—	—	—	
	Электро-энерг.	квч.	1106707	—	—	—	—	
Н.-Тагильский металлургическ. и железо- делательный завод ст. Н.-Тагил, Средне-Ураль- ский трест.	Чугун.	пуд.	724334	12	1635	72	5476	
	Март. слитки	"	503739	—	—	—	—	
	Ботели. изд.	"	11726	—	—	—	—	
	Машина части	"	23391	—	—	—	—	
	Кровельн. жел.	"	267758	—	—	—	—	
	Рельс. скрепл.	"	301787	—	—	—	—	
	Электро-энерг.	квч.	2577220	—	—	—	—	
В.-Туринский металлургический завод 4 км. от ст. Верхняя Тура, Средне-Уральск. трест.	Чугун литье	пуд.	10883	12	109	2	310	
	Валы	"	176	—	—	—	—	
	Чуг. отл. изваг.	"	3080	—	—	—	—	
	Прессован мет.	"	3436	—	—	—	—	
	Электро-энерг.	квч.	488496	—	—	—	—	

Наименование, местонахождение промышленного заведения и в чем ведении находится	Главный предмет вы- работки	Какие из них вы- рабатывались в 1923—24 хоз г.		Сколько мес. рабо- тал в 1923 24 г	На 1-е окт. 1924 г.		
		Единица учета	Количе- ство		Число рабочих	Механическ двигат.	
						Число	Мощность в лоша- динах
Кушвинский металлургический завод 2 км. от ст. Гороблагодат, Средне-Уральский трест.	Чугун разный	пуд	461957	12	147	39	3226
	Мартен. слит.	"	293555	—	—	—	—
	Кирп. огнеуп.	"	6891	—	—	—	—
	Электро-энерг.	кв.	2130902	—	—	—	—
В.-Салдинский металлургическ. и железо- делательный завод 2 км. от ст. В.-Салда, Средне-Уральский трест.	Слитки март.	пуд	1176659	12	1046	6	1595
	Жел. сортов	"	513393	—	—	—	—
	"Стутунка.	"	209198	—	—	—	—
	Сталь сортов.	"	7025	—	—	—	—
	Рельс. скрепл.	"	317165	—	—	—	—
	Проволока.	"	7999	—	—	—	—
	Медь разная.	"	198	—	—	—	—
	Электро-энерг.	кв.	301694	—	—	—	—
	Руда железн.	пуд.	1227196	12	449	—	—
	Известь обож.	"	5602	—	—	—	—
Алапаевский рудник 4 км. от ст. Алапаевск, Средне-Уральский трест.	Пес к. формов.	"	19229	—	—	—	—
	Глина огнеуп.	"	35809	—	—	—	—
	" обыкн.	"	6045	—	—	—	—
	Электро-маш.	штук	154	12	297	5	460
Металлургический и электромеханический завод „Вольта“ 3 км. от ст. Баранчевская Горно-завод. ж. д., Эльмаштреста.	Части для эле- ктро-машин.	"	468	—	—	—	—
	Чугун литье	пуд.	26886	—	—	—	—
	Электро-энерг.	кв.	344059	—	—	—	—

Медная промышленность.

Калатинский комбин. завод (рудник) от ст. Рудянка 7 км., Трест Уралмедь.	Медный колч.	пуд	6163426	12	866	24	1165
	Серный "	"	541710	—	—	—	—
	Цинков. "	"	163368	—	—	—	—
Эюзельский колчедановый рудник. Полев- ской завод, Трест Уралхим.	Колчедан сер.	"	1067078	—	—	—	—
	" мед.	"	15718	11	200	—	—
	Цемент. медь.	"	1211	—	—	—	—

Медеплавильные заводы.

Свердловский округ.							
Калатинский Медеплавильный зав. гор. Невьянск Уральский меди. трест.	Медь красн.	пуд.	160161	12	—	—	—
	Электроэн.	кв.	2546230	—	1252	5	4080
	Тоже.	"	133004	2	—	6	444
В.-Кыштымский чугуно-литейный завод, Трест Уралмедь консерв.	Черновая медь.	пуд.	16122	—	—	—	—
	Электроэн	кв.	143019	4	251	11	793
	Метал. дог.	п. ф.	167137	12	314	14	2064
Пышминско-Ключевской медеплавильный завод, Трест Уралмедь.	Чуг. и сталь ное литье.	пуд.	3596	—	—	—	—
	Медь красн.	"	173539	—	—	—	—
	Провода меди.	"	2812	—	—	—	—
Н.-Кыштымский электр. з. ст. Кыштым П. ж. д., Трест Уралмедь	Электроэнер	кв.	1693276	—	—	—	—
	Разн. чугун и медное литье.	пуд.	17897	12	310	10	2793
	Трубы водопр.	"	5445	—	—	—	—
Невьянский механич. завод в 2 км от ст. Невьянск Пер. ж. д., Трест Уралмедь.	Разн. мех. пзд.	"	29258	—	—	—	—
	Электроэнер.	кв.	790298	—	—	—	—
	Раз. ремонт на сумму.	"	14474	—	—	—	—

Наименование, местонахождение промышленного заведения и в чьем ведении находится	Главный предмет вы- работки	Какие из них вы- рабатывались в 1922—24 хоз. г.		Сколько мес. рабо- тал в 1923—24 г.	На 1-е окт. 1924 г.		
		Единица учета	Количе- ство		Число рабочих	Механическ. двигат.	
						Число	Мощность в лоша- динах

Золото-платиновая промышленность.

Свердловский округ.

Кыштымский золоторудный район город Кыштым, трест Уралзолото.	Золото Иридий.	—	—	—	—	—	—
Аятско-Шайдурихинский золотор. округ ст. Невьянск, трест Уралзолото.	Золото. Иридий осм. Платина.	—	—	—	—	—	—
Березовский золоторудный округ Берез. завод, трест Уралзолото.	Золото Серебро. Электроэнер.	—	—	—	—	—	—
Невьянский платин. округ ст. В.-Ней- винск П. ж. д., трест Уралплатина.	Золото. Платина. Иридий.	—	—	—	—	—	—
Золотоплатинные прииска Сысертского ок- руга, Полевской завод, трест Уралплатина.	Золото. Платина. Иридий.	—	—	—	—	—	—
Аффинажный завод гор. Свердловск, ули- ца Ленина, № 8, трест Уралплатина.	Золото. Серебро. Палладий. Платина ири- дий.	—	—	—	—	—	—

Златоустовский округ.

Миасский золотопромышлен. округ ст. Миасс, трест Уралзолото.	Золото. Иридий.	—	—	—	—	—	—
---	--------------------	---	---	---	---	---	---

Троицкий округ.

Гумбинский золотопромышленный округ, Черниговский район от ст. Кортоль 103 кило- метр трест Уралзолото	Золото.	—	—	—	—	—	—
Кочкарский золотопромышленный округ Кочкарский район ст. ж. д. Нижне-Увель- ская в. 38 кил. трест Уралзолото.	Тоже.	—	—	—	—	—	—

Соляная промышленность.

В.-Камский округ.

Дедюхинский сользавод в 3-х километр. от ст. Солеварни (гор. Дедюхин), Дедюхин- ской артели солеваров, консерв.	Соль поварен. Треска.	пуд. "	82388 3023	3 —	— —	3 —	85 —
Ленвенский Госуд Сользавод в 1 1/2 ки- лометр. от стан. Солеварни ст. Ленва, трест Пермсоль.	Соль поварен. Треска.	" "	2036379 14883	12 —	303 —	10 —	183 —
Березниковский Государ. сользавод. в 1 1/2 километр. от ст. Солеварни, трест Пермсоль.	Соль поварен. Треска	" "	1437430 8051	12 —	282 —	9 —	83 —
Усть-Боровской государ. сользавод в 42 километр. от станции Солевар (Стан. Усть- Боровская), трест Пермсоль.	Соль поварен. Треска	" "	1738164 41614	12 —	238 —	4 —	51 —

Наименование, местонахождение промышленного заведения и в чем ведении находится	Главный предмет вы- работки	Каким из них вы- работывались в 1923—24 хоз. г.		Сколько мес. рабо- тал в 1923—24 г.	На 1-е окт. 1924 г.		
		Единица учета	Количе- ство		Число рабочих	Механическ. двигат.	
Усольский государственный солязавод гор. Усолье в 1 1/2 км. от станции Солеварни, трест Пермсоль.	Соль поварен. Треска	пуд. "	1957182 16415	12 —	311 —	8 —	109 —
Усть-Усольский солязавод, завод Усть- Усоля в 26 км. от ст. Солеварни, Усть- Усольская артель солеваров.	Соль поварен. Треска	" "	528748 1755	9 —	103 —	1 —	20 —

Металлообрабатывающая промышленность.

Свердловский округ.

Машино-строительный и чугуно-литейный завод „Металлист“, г. Свердловск, ул. Свердлова, трест Гормет.

Каслинский чугуно-литейный завод, в 26 км. от ст. Маук, П. ж. д., трест Гормет.

Завод стальных канатов „Сталькан“, гор. Свердловск, Северная, № 41, трест Гормет.

Механический завод „Машинострой“, гор. Свердловск, Гилевская, № 7, Уралтекстиль.

Школа фабзавуча при Невьянском зав., г. Невьянск, Советская ул., № 25, трест Уралмедь.

В.-Нейвинский механич. зав., ст. В.-Нейвинск, П. ж. д., трест Ураллатина.

Верхне-Сергиский металлург. и Атигский пров. гвоздари зав., 18 км. от ст. В.-Серги, трест Гормет.

Михайловский механич. завод, в 8 км. от ст. „Михайловская“, П. ж. д., трест Гормет, консерв.

Механич. чугуно-литейный завод „Гера“, сел. Елизаветское, от ст. Уктус, 2 км., Свердловский Промкомбинат.

Посудно-механическая мастерская, город Свердловск, ул. Октябрьской революции, № 19, отдел подсобн. предпр. П. ж. д.

Разное чугун. и медн. литье.	пуд.	15479	12	203	6	290
Разн. мех. изд.	"	21985	—	—	—	—
Отр. разн. дет. на сумму	руб.	1250	—	—	—	—
Электроэнерг.	квч.	66329	—	—	—	—
Чугун. литье	пуд.	210377	—	—	—	—
Уголь древесн.	"	80406	12	1306	15	386
Электроэнерг.	квч.	—	—	—	—	—
Стальн. кан.	кнл.	205256	12	46	2	145
Разн. медное и чугу. литье.	пуд.	7066	—	—	—	—
Разн. мелк. поделк. на сумму	"	23746	12	153	2	40
Разн. рем. на сумму.	руб.	18259	—	—	—	—
Инструмент	штук.	404	—	—	—	—
Мебель.	"	147	11	116	2	33
Разн. слес. и хоз. вещи	"	29	—	—	—	—
Разн. чугун. и медн. литье	пуд.	17968	—	—	—	—
Разн. мех. изд.	"	23847	12	241	5	259
Электроэнерг.	квч.	12678	—	—	—	—
Пров. тянут.	пуд.	277321	12	598	11	1097
Гвозди провол.	"	180313	—	—	—	—
Ткань и маш. плетенье.	арш.	5393	—	—	—	—
Электроэнерг.	квч.	255420	—	—	—	—
Отливка чугу.	пуд.	1399	3	—	12	1078
Тес разный.	к. ф.	1155	—	—	—	—
Чугун. литье.	пуд.	2474	—	—	—	—
Медн. литье.	"	95	12	110	3	58
Обраб. разных деталей	ком.	1718	—	—	—	—
Изд. черн. жел.	пуд.	7282	12	74	5	19
Изд. лужен. жести посуд.	"	3931	—	—	—	—
Окрашен. и изд. из опинк. железа.	"	—	—	—	—	—

Наименование, местонахождение промышленного заведения и в чем ведении находится	Главный предмет вы- работки	Какие из них вы- работывались в 1923 24 хоз г.		Сколько мес. рабо- тал в 19 3—24 г	На 1-е окт. 1924 г.			
		Единица учета	Количе- ство		Число рабочих	Механическ. двигат.		
						Число	Мощность в лоша- динах	сил
Кузнечно-слесарная мастерская исправ- дома № 1, гор. Свердловск.	Разн. ремонт и Кузн поковки Слесари изд. на сумму.	руб.	9528	12	26	—	—	
	"	"		—	—	—	—	
	"	"		—	—	—	—	
Столярно-слесарно-кузнечная мастерская. гор. Свердловск, ул. Карла Либкнехта, № 12, Окрестхоз.	Ремонт и по- делка новых мех. изд. Рем. водопр. и экип. на сумму	шт. " " " руб.	590 — — — 6683	5 — — — —	10 — — — —	1 — — — —	12 — — — —	
Чугуно-литейный завод им. „Волова“, г. Свердловск, с. Шарташ, упр. подз. предпр. П. ж. д.	Чугун. литье Медное литье Гири мет. сист. Гири дес сист. Отр. дес. вес	пуд. " комп. штук "	12007 2 58 208 24	— 12 — — —	— 36 — — —	— 1 — — —	— 12 — — —	
Кузнечно-механич. мастерск., Н.-Исетский завода Свердловского округа, артель „Смычка“.	Лет. для д. вес. Част с-х. маш. С. х маш. Литье чугуна. Разн мех. изд. Утюги	комп. штук " пуд. штук. "	17 28 5 98 38 12	5 — — — — —	30 — — — — —	1 — — — — —	25 — — — — —	
Чугуно-литейн. механич мастерская, с. В.-Брусаны, от ст. Бажено 13 клм., куст. промысл. артель „Труд“.	Чугун. литье Мех ремонт Молотилки. Турбины	пуд. руб. штук "	2019 4481 93 2	12 — — —	30 — — —	2 — — —	33 — — —	
Шайтанск. артель Трудовик“, 1-й Ураль- ский завод, артель „Трудовик“.	Литье посуды. и с-х. Плуги Изгот раз пок. и мех. изд. Чугун литье	пуд. " штук. пуд. " "	10650 1 646 — — 811	9 — — — — 3	95 — — — — 21	2 — — — — —	42 — — — — —	
В-Камский округ.								
Ленинская электростанция, от ст. Кизел П. ж. д. 2 клм., трест Кизелкопи.	Слес. инструм. Части машин Жел. изд.	штук. " пуд.	1064 14411 121	— 12 —	— 301 —	— 83 —	— 6136 —	
Ремонтно-механическая мастерская Кизе- ловского района, от ст. Кизел, п. ж. д. трест Кизелкопи.	Чугун. литье Медн. литье. Свинц. цинк. Котельн. изд. Электроэнерг Машины части Инструмент. Разн. мех. изд.	пуд. " " " квч. пуд. штук. пуд	11039 1611 387 1213 378674 5497 8321 4577	12 — — — — — — —	270 — — — — — — —	29 — — — — — — —	953 — — — — — — —	
Александровский механический завод, от ст. Копи п. ж. д. 2 клм. трест Кизелкопи.	Чугун штык. Чугун изд. Медн. изд. Железн изд Пред. обор. копей.	пуд. " " " штук "	— 7171 95 6572 380	— 12 — — —	— 377 — — —	— 19 — — —	— 523 — — —	

Наименование, местонахождение промышленного заведения и в чем ведении находится	Главный предмет вы- работки	Какие из них вы- рабатывались в 1923—24 хоз. г.		(сколько мес. рабо- та в 1923—24 г.	На 1-е окт. 1924 г.		
		Единица учета	Количе- ство		Число рабочих	Механическ. двигат.	
						Число	Мощность в лоша- динах
Златоустовский округ.							
Чугуно-литейная и колесная мастерская, ст. Запрудовка, С.-Злат. ж. д., Златоустовск. Промкомбинат.	Чугун. отлив.	пуд.	1219	—	—	—	—
	Колеса.	штук.	162	5	52	1	20
	Разн. кол. дет.	"	1218	—	—	—	—
Слесарно-механич. мастерские, 4 клм. от ст. Златоуст, Златоустовская Потребкоммуна.	Ст. нож и вил.	дюж.	2441,5	—	—	—	—
	Разн. слес и стол инстр.	штук.	10277	12	38	2	42
	Рем. разн. изд на сумму	рубл.	310	—	—	—	—
Златоустовский чугуно-плавильн. и стале- литейный завод, г. Златоуст, Южно-Уральский г/з трест.	Мартен. мет.	пуд	846420	—	—	—	—
	Чугун и меди- лите.	"	66378	—	5423	5	3325
	Разн. сорт. ст.	"	473256	12	—	—	—
	Разн. мех изд.	"	96642	—	—	—	—
	Ст. нож и вил.	дюж.	8486	—	—	—	—
	Стол инстр.	штук	658809	—	—	—	—
	Слес. инстр.	"	464699	—	—	—	—
	Огнеуп. кирп. и издел.	пуд	106453	—	—	—	—
	Круги точильн	"	28161	—	—	—	—
	Электроэнерг	квч.	6527147	—	—	—	—
	Ст. напильн.	дюж.	72313	—	476	4	780
Миасский напильный завод, ст. Миасс, Южно-Уральский г/з трест.	Разн. флюсы и ископаемые.	пуд	304725	12	—	—	—
	Чугун литье.	"	14474	—	43	8	460
	Электроэнерг.	квч.	55988	12	—	—	—
Усть-Катавский машиностроительный зав., в 1/2 клм. от полуст. пост. — завод, С.-Злат. ж. д., Южно-Уральский г/з трест.	Железо сорт.	пуд	115561	—	853	8	1270
	Вагон. детали на сумму	руб.	526592	12	—	—	—
	Ремонт вагон.	штук.	25	—	—	—	—
	Вагон. и плат.	"	83	—	—	—	—
	Ирбитский округ.						
Чугуно-литейный и железоделательный зав., в 14 клм. от ст. Егоршино, П. ж. д., По- кровская кооперативн. артель.	Чугун. литье	пуд.	12663	—	—	—	—
	Железн. изд.	"	298	—	—	—	—
	Подковы	скат.	5359	—	—	—	—
Ремонтная мастерская селско-хоз. машин и орудий „Молот“, в 1 клм. от ст. Ирбит, артель „Молот“.	Рем. с.-х. маш.	пуд.	431	12	36	1	6
		штук.	138	12	15	1	12
Ишимский округ.							
Чугуно-литейный и механический завод, гор. Ишим, ул. Республики, № 54, Оксель- хозсоюза.	Чугун. литье.	пуд.	1240	12	26	2	18
	Разн. с.-х. прип.	штук.	70	—	—	—	—
	Жел. посуда.	"	605	—	—	—	—
	Разн. мех. рем. на сумму.	руб	25858	—	—	—	—
Кунгурский округ.							
Сукоунский механический зав., в 29 клм. от ст. Усть-Кисерт, Перм ж. д., коллектив рабочих.	Самовары.	штук	1282	—	—	—	—
	Разн. мед пос.	пуд.	2690	—	—	—	—
	Медное литье.	"	485	—	—	—	—
	Прокатк меди.	"	568	—	—	—	—
	Рем. с.-х. маш.	"	13	11	51	9	135

Наименование, местонахождение промышленного заведения и в чем ведении находится	Главный предмет вы- работки	Какие из них вы- работывались в 1923—24 хоз. г.		Сколько мес. рабо- тал в 1923—24 г.	На 1-е окт. 1924 г.		
		Единица учета	Колличе- ство		Число рабочих	Механическ. двигат.	
						Число	Мощность в лоша- динах
Курганский округ.							
Жестяно-лудильный з., ст. Курган, консерв.	Лужен. жел.	пуд	1062	—	—	—	—
Курганский Промкомбинат.	Молочи. пос.	"	2002	5	—	2	282
Учебно-показат. мастерск. г. Курган, ул Свободы, № 4. Облпрофобр.	Разн. мех. рем на сумму	руб	4164	12	9	1	16
Пермский округ.							
Лысьвенский механич зав., от ст Лысьва	Посуд. эмалир.	пуд.	33002	12	1421	—	—
П. ж. д.—Пермский горнозав. трест.	Изделия черн. оцанков. луж. и освинцов.	"	294872	—	—	—	—
Судостроительн. з „Старый Бурлак“, г.	Ремонт судов	руб.	61509	12	32	1	75
Пермь, от ст. Пермь II—Волжек. Госпар.	Чугун. литье.	пуд.	1016	—	—	—	—
	Медное „	"	218	—	—	—	—
	Разные поковк.	"	693	—	—	—	—
Судостроит. маст Заозерск. зат, от ст.	Пиленый мат.	к ф.	24970	—	—	—	—
Левшино 3 клм., упр. буск. судоходн. фл.	Ремонт паров. судов и непа- ровых.	руб	155159	12.	60	3	75
Главные маст. сл. связи и эл.-техники,	Пиломатериал.	к ф.	48621	—	—	—	—
г. Пермь, Пермской ж. д.	Ремонт теле- граф. и телеф. аппаратов.	руб	68623	12	59	5	9
	Прибор сигна- лизации.	штук.	175	—	—	—	—
	Разных частей инструментов	"	1603	—	—	—	—
Механич. з. № 1, г. Пермь, Казанск. тр.,	Чугун. литье.	пуд.	1527	10	34	3	26
от ст Пермь II 6 клм., УПЭС в г. Перми.	Медное литье	"	97	—	—	—	—
Полуденск. гвозд. з. от ст. Пермь II 54 клм.,	Гвозди	"	336	3	18	3	3
Пермск. местхоз.	Пиленый мат.	к. ф.	13226	—	—	—	—
Механич з. Исправд № 1, г. Пермь, ст.	Кровати жел.	штук.	28	—	—	—	—
Пермь II.	Жел. посуда	"	2320	—	—	—	—
	Подковы	пуд.	720	12	37	1	7
	Мебель и разн. столярн. изд.	штук.	272	—	—	—	—
	Одежда разн.	штук	30	—	—	—	—
	Обувь	пар.	192	—	—	—	—
Пермск гвозд з., г. Пермь, Займка, Ком- мунист., № 192, Пермского Промкомбината.	Гвозди.	пуд	22664	12	82	2	70
Троицкий округ.							
Механическ маст., г. Троицк, Толстов- ская, 15., Окреселькустсоюз.	Чугун. и меди литье.	"	692	12	33	1	12
	Ремонт с/х. машин и оруд	штук.	311	—	—	—	—
Тюменский округ.							
Чугуно-литейн. з. „Механик“ в 1 клм.	Чугун литье	пуд	10619	—	—	—	—
от ст. Тюмень, Тюменский Промкомбинат.	Медное „	"	208	12	294	1	120
	Раз. хоз посуд.	"	28320	—	—	—	—
	Разн жел изд.	"	13267	—	—	—	—
	Медное литье	"	28	—	—	—	—
Механич. маст. и лит. произв. в 2 ³ / ₄ клм.	Чугун. „	"	448	5	42	1	25
от ст. Тюмень, коопер. т-во коллект.							

Наименование, местонахождение промышленного заведения и в чем ведении находится	Главный предмет вы- работки	Какие из них вы- работывались в 1923—24 хоз. г.		Сколько мес. рабо- ты в 1923—24 г.	На 1-е окт. 1924 г.		
		Единица учета	Количе- ство		Число рабочих	Число Механическ. двигат.	Мощность в л.с. и лошадиных силах
Челябинский округ.							
Дробилит. з. в г. Челябинске, ул. Ком- муны, № 74, Мартынов, Комольцев	Дробь.	пуд.	7032	12	5	1	12
Шадринский округ.							
Чугуно-лит. маст., г. Каменск, 3 клм от ст. Синарская, Шадр. Окрсоюз п. о-в	Чугун. литье.	"	20695	11	94	2	20
Шадринск. с-х. мех. рем. маст., Шадр. Окрсоюз п. о-в.	Веялки	штук	2	9	42	1	14
	Детали с/х инвентаря.	"	595	—	—	—	—
	Рем. мех. с/х инвентар.	рубл.	21602	—	—	—	—
	Жестян. изд.	штук	245	—	—	—	—
	Подковы	пуд.	9	—	—	—	—

Производство машин., инструментов и орудий производств.

Свердловский округ.							
Шорно-экипажная мастерская "Транспорт" ул. Хохрякова, № 22. Окрместхоз.	Копшоек.	шт.	5	—	—	—	—
	Колес.	скатов.	29	12	30	1	3
	Саней город.	шт.	6	—	—	—	—
	Экипажей	"	56	—	—	—	—
	Коробков.	"	12	—	—	—	—
	Части сбруи.	"	906	—	—	—	—
	Хомутов.	"	36	—	—	—	—
	Частей для экипажей.	"	176	—	—	—	—
	Ремонт упряж и экипажей на сумму.	руб	14351	—	—	—	—
	Подков.	скатов.	151	—	—	—	—
Госуд. Электромеханич. завод. г. Сверд- ловск, городской выгон (б. Береновых). Электро- куст.	Ремонт электро-ма- шин.	шт.	174	12	33	1	15
Ремонтно-механическ. мастерск. г. Сверд- ловск, ул. Урицкого № 3, Управлен. Урал. Окр. связи.	Ремонт разн. машин и де- талей на сумму.	руб.	29140	12	39	5	12
Златоустовский округ.							
Юрюзанская механическая мастерская, ст. Юрюзань, Златоустовский Промкомбинат.	Разные вещи домашнего обихода	шт.	12704	3	34	1	20
Курганский округ.							
Петуховский механический завод, стан. Петухово, Омской ж. д., Курганев. Промко- бината.	Части для с-х. машин	шт.	67089	12	92	2	53
	Маслобойн. пресса.	"	3655	—	—	—	—

Наименование, местонахождение промышленного заведения и в чем ведении находится	Главный предмет вы- работки	Какие из них вы- рабатывались в 1923—24 хоз г.		Сколько мес. рабо- тал в 1923—24 г	На 1-е окт. 1924 г.		
		Единица учета	Количе- ство		Число рабочих	Механическ двигат.	
						Число	Мощность в лоша- динах
Кунгурский округ.							
Саранинский механический завод, в 4 клм., от ст. Сарана, Кооперативно трудовая артель.	Изготовлено частей для сельск-хоз. машин.	шт.	1328	12	105	1	10
Турбинный завод „Вотина“, ст. Курган, Курганский Промкомбинат.	Турбины.	”	7	—	—	—	—
	Детали мельн установ	”	56	—	—	—	—
	С.-Х машины и орудья.	”	108	—	—	—	—
	Литье чугуун и медное	пуд	7847	12	120	1	37
Пермский округ.							
Очерский механический завод, от стан. Верещагино Перм. ж. д. 21 клм., Пермского Промкомбината.	С.-Х Орудия	шт.	15	12	279	8	243
	Части с.-хоз орудий.	”	3433	—	—	—	—
	Чугун. литье Мука	пуд. ”	26361 100000	— —	— —	— —	— —
Юго-Камский железоделательный и меха- нический завод, от ст. Пермь II 51 клм., Прикамского металлургическ. Округа.	Молотилок	шт	27	3	109	10	1506
	Проводы с.-х машин.	”	12	—	—	—	—
	Пров. ложа катаная.	пуд.	5784	—	—	—	—
	Проволока тянутая	”	1289	—	—	—	—
	Литье чугуун.	”	94	—	—	—	—
	” медное	”	2344	—	—	—	—
	Электро-энерг.	квч.	24440	—	—	—	—
	Косы-литовки	шт.	452967	11	211	20	670
	Электро-энерг.	квч.	172945	—	—	—	—
	Сепаратор. Рем. легк. грузов авто- моб. и мото- циклет. раз. ремонт.	шт ”	18 54	10 —	90 —	10 —	170 —
Чугунно-литейный и механический завод, Очерский завод, Очерского района, Очерская артель „Работник“.	Молотильные барабаны	”	74	9	35	1	14
	Молотильные приводы.	”	61	—	—	—	—
	Молотильные вальцы.	”	1	—	—	—	—
	Ремонт моло- тилок	”	4	—	—	—	—
	Разные эки- пажи.	”	—	5	53	2	38
Юговской обозно-экипажный завод, от ст. Мулянка 16 клм., Юговской Промком- бинат.	Мебель разно- го рсда.	”	—	—	—	—	—
	Сортировки.	”	1	—	—	—	—
	Ремонт моло- тилок.	”	1	—	—	—	—
	Подковы	скатов.	48	—	—	—	—
	Мука разная.	пуд.	498	—	—	—	—

Наименование, местонахождение промышленного заведения и в чем ведении находится.	Главный предмет вы- работки.	Какие из них вы- рабатывались в 1923—24 хоз. г.		Сколько мес рабо- тал в 1923—24 г.	На 1-е окт. 1924 г.		
		Единица учета	Количе- ство		Число рабочих	Механическ двигат.	
					Число	Мощность в лоша- динах.	
Сарапульский округ.							
Сарапульский чугуно-литейный завод, г Сарапул, Сарапульский Промкомбинат.	Ремонт мех. Чугунное литье	руб пуд.	14248 2609	12	21	1	27
Воткинский машино-строительный завод, 6 клм, от ст Воткинская Каз. ж. д., Прикамский металлург округ	Электро-энерг.	квт	51807	3	272	24	3361
Н.Тагильский округ.							
Сосвинский завод 85 клм от ст. Верхотурье, Надеждинский Промкомбинат.	Разные кузнеч. изделия	пуд.	6755	12	350	26	854
	Чугунные отливки	"	18106	—	—	—	—
	Тес необрезн	к. ф.	533	—	—	—	—
	Электро-энерг.	квт.	103970	—	—	—	—
Тобольский округ.							
Пр-во машин, инструментов и орудий производства, и слесарно-механич. мастерская, Тобольск. пристань, Обл. Госрыбпром.	Разный мех. ремонт речных судов.	руб.	16382	12	12	2	6
Челябинский округ							
Госуд. Механический завод 6 Столь имени Колущинко, г. Челябинск Никольский поселок, ул. Стенки Разина, самостоятельн. управл.	С-Х. машин	шт	1303	—	—	—	—
	Части к с-х. машинам	"	4694	—	387	16	339
	Петли разн.	дюж. п.	55976	—	—	—	—
	Механич. изд.	пуд	15399	12	—	—	—
	Литье чугуна.	"	10480	—	—	—	—

Обработка дерева.

Свердловский округ.							
Углежение Сысертского завода, Свердловского округа, трест Гормет.	Уголь древесн	пуд.	319104	12	20	—	—
Углежение Нижне-Сергинского завода Н-Сергинский завод, Свердловского округа, треста Гормет	"	"	807102	12	80	—	—
Углежение Бисертского завода, Бисертск. зав. Свердловского округа, трест Гормет	"	"	435991	10	40	—	—
Углежение Уфалейского завода, В-Уфалейский завод, 1 клм. от ст. Уфалей, трест Гормет.	"	"	923168	12	100	—	—
Углежение Билимбаевского завода, зав. Билимбай Свердлов округа трест Гормет.	"	"	520721	12	12	—	—
Углежение Каслинского зав, Каслинск. завод, Свердловского округа, трест Гормет	"	"	325582	12	9	—	—
Златоустовский округ.							
Ковалевская, Артинская углевыжп. печи, ст. Куса,—Южно-Уральский треста.	Древесн уголь	"	251739	9	35	—	—

Наименование, местонахождение промышленного заведения и в чем ведении находится	Главный предмет вы- работки	Какие из них вы- работывались в 1923—24 хоз. г.		Сколько мес. рабо- тал в 1923—24 г.	На 1-е окт. 1924 г.			
		Единица учета	Количе- ство		Число рабочих	Механическ. двигат.		
						Число	Мощность в лошад. силах	
Углевыжигательные печи, стан. Юрюзань, Южно Уральский трест.	Уголь древесн.	короб.	16807	12.	49	—	—	
ст. Углевыжигательные печи сист. Шварц, Сатка.—Южно-Уральский трест.	смеш. породы.	пуд.	644818	12	85	—	—	
	Древесн уголь	короб.	45242					
		пуд	813798					
Пермский округ.								
Койвинское углежжение от ст. Пашня; Перм жел. дор., 13 к.лм., Пермский Горно- заводский трест консерв	Тоже.	пуд.	303394	7	—	—	—	
Углежжение Теплогорского завода, на ст Теплая-Гора Перм. ж. д, Пермский Горноза- водский трест.	"	"	849920	12	252	—	—	
Углежжение Чусовского завода от станц. Чусовая Перм. жел. дор., 1 к.лм., Пермский Горнозаводский трест.	"	"	472549	12	76	—	—	
Вильвенское углежжение Пашийского зав, от. ст. Пашня Пермской жел. дор., 34 к.лм., Пермский Горнозаводский трест.	"	"	247815	10	—	—	—	
Н.-Тагильский округ.								
Нейво-Шайтанское углевыжигат. завед., 38 к.лм. от ст. Алапаев., Средне-Уральск. трест.	"	"	65628	9	9	—	—	
Черновское углевыжигат. заведен., 79 к.лм. от ст. Алапаевск, Средне-Уральский трест.	"	"	261712	11	17	—	—	
Углежжение Н.-Салдинского лесничества, ст. Салда А. ж. д., Средне-Уральский трест	"	"	195216	12	21	—	—	
Черноисточинское углежжен. ст. Н.-Тагил, Средне-Уральский трест.	"	"	267650	12	35	—	—	
Углежжение Н.-Тагильского лесничества, ст. Тагил, Средне-Уральский трест	"	"	55692	11	7	—	—	
Углежжение Зауральского лесничества, ст. Н.-Тагил, Средне-Уральский трест.	"	"	490203	12	46	—	—	
Лугайское углежжение 45 к.лм., от ст Алапаевск, Средне-Уральский трест	"	"	475236	12	38	—	—	
Балакийское углежжение, 72 к.лм., от ст. Алапаевск, Средне-Уральский трест.	"	"	303237	12	33	—	—	
Центральное углежжение при Надеждин- ском заводе, ст. Надеждинск, Надеждинский Промкомбинат.	"	"	4459134	12	603	—	—	
Углежжение лесного отдела, Надеждинск. комб ст. Надеждинск, Надеждинск. Промкомб.	"	"	477900	12	81	—	—	

Лесопильные заводы.

Свердловский округ.

Лесопильный завод „Прогресс“, ст. Кау- ровка П. ж. д., Свердловский Промкомбинат.	Лесоматериал	кб. ф	505974	12	130	2	148
Лесопильный завод „Республиканец“, 7 к.лм. от ст. Монетная, Свердловский Промком- бинат, консерв.	"	"	229143	9	—	1	85
Лесопильное произв. Сысертского О-ва Н.-лей, Сысертский зав., ст. Мраморская 60к.лм., Сысертское О-во П.-лей.	"	"	5926	2	—	1	4

Наименование, местонахождение промышленного заведения и в чем ведении находится	Главный предмет вы- работки	Какие из них вы- рабатывались в 1923—24 хов. г.		Сколько мес. рабо- та в 1923—24 г.	На 1 окт. 1924 г.		
		Единица учета	Количе- ство		Число рабочих	Механическ. двигат.	
						Число	Мощность в лоша- динах
Лесопильный завод „Коммунар“, ст. Илим, П. ж. д., Отд. подсоб. предпр. П. ж. д. Ямской лесопил. завод г. Кыштым, Сверд- ловский округ, Кыштымский РИК.	Лесоматериал	к. ф.	274093	10	116	1	55
	Шпалы.	„	93087 275239	8	30	1	17
В.-Камский округ.							
Лесопильные заводы, электрическая лесопилка Кизеловского района, при ст. Кизел П. ж. д., трест Кизелкопи.	Разный пиленый мат.	„	108789	12	20	1	45
Златоустовский округ.							
Лесопильный зав. от ст. Златоуст 1 1/2 клм., Южно-Уральский трест.	„	„	44920	3	17	1	65
Лесопилка № 23, ст. Аша-Балашов, Южно- Уральский трест.	„	„	16658	3	23	1	45
Чебаркульский лесозавод, ст. Чебаркуль, Златоустовский Промкомбинат.	Пиленый мат., Размол зерна	„ пуд.	21069 9951	10	15	1	17
Ирбитский округ.							
Тавдинский лесопильный завод № 7 быв. Акц. Общества Логинов и К-о, в 1 клм. от ст. Тавда, Камуралбумлес, консерв.	Пиленый мат.	кб ф.	626227	10	—	2	125
Кунгурский округ.							
Кунгурские лесопильные заводы в 5 1/2 клм. от ст. Кунгур, Окрлесотдел.	„	„	221581	9	35	3	90
Пермский округ.							
Пермский Лесозавод № 2, г. Пермь, Заим- ка, при ст. Пермь II—Камуралбумлес.	„	„	1001144	12	157	3	125
Лесозавод № 1 „Пермолес“, гор. Пермь, заводский поселок, от ст. Пермь II 2 клм., Камуралбумлес.	„	„	120389	4	—	5	1240
Лесозавод № 3, г. Пермь, Пролетарская слобода, за Камой, Пермского Окрмесхоза.	„	„	342375	12	140	3	108
Оханский лесозавод, мельница и электро- станция, Оханск, около д. Кривошеиной, от ст. Нытва П. ж. д. 25 клм., Оханский РИК, консерв.	Пиленый мат. Муки разной. Электро-энер.	„ пуд. квч.	15868 8179 3973	3	—	1	36
Ляминский лесопильный завод, до ст. Ля- мино п. ж. д. 5 клм. Прикамский Горнозавод- ский округ консерв.	Пиленый мат. Шпалы	кб ф. „	13040 33415	1	—	12	512
Шалопропиточный завод г. Пермь, ст. Пермь II, 4 уч. служб. пути, Перм. ж. д.	Пропит. шпал.	шт.	348859	5	126	1	12
Деревосделочный завод Упр. Перм. ж. д., от ст. Пермь II—Управление Перм. ж. д.	Пиленый мат. Мебель Разн. дер. под. Обшивка ваг. Разн. ремонт и части издел.	кб. ф. шт. „ „ „	192975 1529 12264 35138 23288	12	110	60	262
Сарапульский округ.							
Сарапульский лесозавод, Сарапул, Набе- режная ул., Пристань р. Камы. Окрлесотдел.	Пиленый мат. Оглет. Яичн. ящик.	кб ф. шт. компл.	101859 4421 13000	10	15	1	10

Наименование, местонахождение промышленного заведения и в чьем ведении находится	Главный предмет вы- работки	Какие из них вы- рабатывались в 1923—24 хоз. г.		Сколько мес. рабо- тад в 1923—24 г.	На 1-е окт. 1924 г.		
		Единица учета	Количе- ство		Число рабочих	Механическ. двигат.	
						Число	Мощность в лошад. силах
Шольинский лесозавод, на ст. Камбарка, Казанбур. ж. д. Н. К. П. С.	Пиленый мат. Вагон. обшив Шпалы.	кб. ф. " "	155880 20686 12722	11 — —	49 — —	1 — —	45 — —
Лесопильный, мукомольный завод № 4, дер. Кряж, Ясинского района, 95 клм. от ст. Ергач, П. ж. д., Камуралбумлес консерв.	Пиленый мат. Мука.	" пуд	— 4963	3 —	— —	2 —	10 —
Лесопильный, мукомольный и смолоски- пидарный завод № 5, деревня Заводчик Кам- уралбумлесотрест, консерв.	Смола. Древесн. уголь Скипид. очищ. Деготь. Мука.	" " " " "	30 90 5 7 1085	3 — — — —	— — — — —	2 — — — —	51 — — — —
Н.-Тагильский округ.							
Лобвинский лесозавод, ст. Лобва, П. ж. д., Камуралбумлесотрест, консерв.	Пиломатериал. Шпалы.	кб. ф. "	466274 239242	6 —	— —	2 —	685 —
В.-Лялинский лесопильный завод, ст. Ляля П. ж. д., Камуралбумлесотрест.	Пиломатериал. Шпалы.	" "	2102759 248780	12 —	392 —	13 —	767 —
Верхотурский лесопильный завод, 3 клм. от ст. Верхотурье, Камуралбумлес, консерв.	Пиломатериал.	"	79636	6	—	2	53
Алапаевский лесопильный завод, ст. Ала- паевск, Средне-Уральский трест.	"	"	188217	12	23	1	25
Тобольский округ.							
Лесозавод № 2, пристань Тобольск, Отдел Местного Хозяйства.	Пиломатериал. Разн. мука.	" пуд	213110 61390	— 12	— 52	— 8	— 40
Лесопильный завод № 1 (бывш. Перело- мова) 11 клм. до прист. Тобольск, Местное Хозяйство.	Пиломатериал. Разн. мука.	кб. ф. пуд	210300 43891	— 10	— 36	— 4	— 20
Троицкий округ.							
Анненский лесозавод, ст. Карталь, Троиц- ко-Орской ж. д., Управление Тр.-Орской ж. д.	Пиломатериал. Мука пшенич. Мука ржаная.	кб. ф. пуд "	121563 60612 5530	12 — —	21 — —	3 — —	43 — —
Тюменский округ.							
Лесозавод „Деревообделочник“, в 4 клм. от ст. Тюмень, Камуралбумлесотрест, консерв.	Пиломатериал.	кб. ф.	219039	8	—	2	35
Лесозавод „Красный Октябрь“, в 2 клм. от ст. Тюмень, Камуралбумлесотрест.	"	"	633121	11	133	2	126
Багалинский Лесозавод (бывш. Переломо- ва) № 8 „Пролетар“, в 52 ³ / ₄ клм. от ст. Тавда, Камуралбумлесотрест, консерв.	"	"	151410	6	—	2	69
Жириковский лесозавод (бывш. Гусевой), дер. Жирикова, 33 ¹ / ₂ клм. от ст. Тавда Кам- уралбумлесотреста, консерв.	"	"	104442	4	—	2	60

Наименование, местонахождение промышленного заведения и в чем ведении находится	Главный предмет вы- работки	Какие из них вы- рабатывались в 1923 - 24 хоз. г.		Сколько мес. рабо- тал в 1923 - 24 г.	На 1-е окт. 1924 г.		
		Единица учета	Количе- ство		Число рабочих	Механическ. двигат.	
Лесозавод „Труд“ (бывш. Кюок), г. Тю- мень, в 2 3/4 км. от ст. Тюмень, Камурал- бумлесотрест, консерв.	Пиломатериал.	кб. ф.	72509	2	—	3	55
Лесозавод „Республиканец“, Тюмень, Бе- реговая, № 14. Отдел Местн. Хозяйства.	„	„	236793	8	68	2	90
Лесозавод „Большевик“, в 3 3/4 км. от ст. Тюмень, Сибрайлес.	„	„	635967	12	14	2	50
Челябинский округ							
Лесопильный завод в селе Коселга, в 560 км. от ст. Миасс, Челябинский Промком- бинат.	Разная мука.	пуд	54849 72103	— 12	8 —	2 —	51 —
Юргамышский лесопильный завод на ст. Юргамыш Омской жел. дор., Челябинский Окрлесотдел.	Пиломатериал	кб. ф.	103055	10	—	1	19

Производство разных изделий из дерева.

Свердловский округ.							
Деревообделочный зав. „Уральский Про- летарий“, г. Свердловск, Сибирский тракт, Свердловский Промкомбинат.	Веялки	шт.	1101	—	—	—	—
	Сортировки.	„	1045	12	146	2	61
	Вагон обшив.	кб. ф.	10928	—	—	—	—
	Мебель разн.	шт.	2153	—	—	—	—
	Разн. дер. изд.	„	11014	—	—	—	—
Златоустовский округ							
Столярная мастерская, ст. Златоуст. Злато- устовский Промкомбинат.	Разная мебель.	шт.	709	—	—	—	—
	Разн. ремонт. на сумму.	руб.	1224	3	31	2	12
Курганский округ.							
Клепальный зав., Окушевское л-во, 30 км. от ст. Зырянка, Курганский Промкомбинат.	Разн. клеенка	компл.	83347	—	—	—	—
	Пиломатериал	кб. ф.	34784	—	—	—	—
	Разн. дер. изд.	шт.	264715	12	57	4	174
Сарапульский округ.							
Шпалопропиточный завод, ст. Камбарка Моск.-Казан. ж. д., Техн. отд. 25 уч. службы пути Ц. ж. д.	Пропит. шпал.	„	234515	9	49	3	30
Н.-Тагильский округ.							
Деревообделочный завод, ст. Ляля П. ж. д., Камуралбумлестрест.	Мебель разная.	„	461	11	89	18	759
	Домашн. вещи.	„	84331	—	—	—	—
	Доски разн.	кб. ф.	218656	—	—	—	—

Наименование, местонахождение промышленного заведения и в чем ведении находится	Главный предмет вы- работки	Какие из них вы- рабатывались в 1923 - 24 хоз. г.		Сколько мес. рабо- та в 1923 - 24 г.	На 1-е окт. 1924 г.			
		Единица учета	Количе- ство		Число рабочих	Механическ. двигат.		
						Число	Мощность в лоша- динах	
Химическая пр—сть (не основная).								
Кунгурский округ.								
Воскотопный завод, Кунгурского о-ва пче- ловодства в 4 ³ / ₄ клм. от ст. Кунгур, Кун- гурское о-во пчеловодства.	Воск. свечи.	Пуд	267	12	8	—	—	
Пермский округ.								
Пермский свечной завод, г. Пермь, т-во Пермская свеча.	Воск. свечи.	„	552	10	5	1	6	
Спичечная фабрика „Труд“, гор. Пермь, ст. Пермь II—Пермский Промкомбинат.	Спички.	Ящ	29552	12	159	1	25	
Троицкий округ.								
Троицкий фосфорный завод, ст. Золотая Сонка, Самаро-Зл. жел. дор., Сев. хим. трест (б. Уралхим).	Клей.	Пуд.	805	8	66	2	30	
	Разное мыло.	„	342	—	—	—	—	
	Фосфор красн.	„	119	—	—	—	—	
Тюменский округ.								
Спичечная фабрика „Пламя“ быв. Логп- нова в 2 ³ / ₄ клм. от ст. Тюмень, Тюменский Промкомбинат.	Спички.	Ящ	43522	—	—	—	—	
	Дер лопаты.	Шт.	21200	12	560	3	37	
Челябинский округ.								
Фармацевтический завод в гор. Челябин- ске, ул. Карла Маркса 2, Челябинский Пром- комбинат.	Химико-фар- мац. препар.	Кгр.	6373	—	—	—	—	
	Тоже.	Дюж.	9653	—	—	—	—	
	Тоже.	„	—	12	36	1	8	
	Мыло.	Кгр.	4934	—	—	—	—	
	Тоже.	Дюж.	1748	—	—	—	—	
Производство пищевых продуктов, напитков и наркотиков.								
Свердловский округ.								
Колоткинская мук. мельница № 21 (быв. Журикова) 21 клм. от ст. Баженово, село Логиново, Окрисполком.	Мука разная.	Пуд.	56409	3	3	6	175	
Муком. мельница (б. Юрикова), 20 клм. от ст. Маук, Каслинский РНК.	„	„	150447	11	15	1	27	
Гос. мельница № 41 (б. Крутикова), 7 клм. от ст. Баженово, Белоярский РНК.	„	„	30107	—	—	—	—	
	Крупа.	„	6047	10	7	1	27	
	Пилен. матер.	кб. ф.	87596	—	—	—	—	
Гос. мельница (б. Первушина) № 12, им. „Калинина“ д. Ключи, 21 клм. от ст. Косу- лино, Хлебопродукт.	Мука разная.	пуд	85641	12	6	1	120	
	Пилен. матер.	кб. ф.	15415	—	—	—	—	

Наименование, местонахождение промышленного заведения и в чем ведании находится	Главный предмет вы- работки	Какие из них вы- рабатывались в 1923—24 хоз. г.		Сколько мес. рабо- тал в 1923—24 г.	На 1-е окт. 1924 г.		
		Единица учета	Количе- ство		Число рабочих	Механическ. двигат.	
						Число	Мощность в лоша- динах
Аверинская газогенераторная мельница, 48 клм. от ст. Полдневная, арендатор Перова.	Мука разная	Пуд	40162	7	—	1	25
Муком. раструс. мельница „Самопомощь“, 32 клм. от ст. Мраморская, Сысертское 6-во потребителей.	„	„	41026	9	—	1	40
Мукомольно-раструс. мельница (б. Ком- менберга), 22 клм. от ст. Маук, Каслинский сод.-хоз. кооператив.	„	„	63875	8	17	1	55
Госмельница № 2 „Пашевик“, г. Сверд- ловск, у ст. Свердловск 1, Хлебопродукт.	Мука крупч. Мука сеянка. Мука разная. Манная крупа.	„ „ „ „	306995 385656 791417 10268	— 12 — —	— 118 — —	— 2 — —	— 690 — —
Госмельница № 11 „Октябрьская револю- ции“ (быв бр. Ивановых), село Вобровское, 7 клм. от ст. Косулино, Окрисполком консерв.	Мука сеянка. Мука разная Крупа ячмен.	„ „ „	— — 325	— — 3	— — —	— — 2	— — 415
Госмельница № 15 „Красная Заря“ (б. Мер- курьева) в 21 клм. от ст. Баженово, д. Чер- ноусовская. Окрисполком, консерв.	Мука сеянка. Мука разная.	„ „	263 9558	— 3	— —	— 2	— 140
Госмельница № 16 „Красный Май“ (б. Трут- нева), в 5 клм. от ст. Баженово, Окриспол- ком, консерв.	Мука сеянка. Мука разная.	„ „	14140 16742	— 3	— —	— 2	— 190
Госмельница № 1 им. „Воронова“ (б. Ма- каровская), гор. Свердловск, Окрисполком, ремонт.	Мука сеянка. Мука разная.	„ „	11157 110328	— 2	— —	— 2	— 665
Госмельница № 4 (б. бр. Степановых), в 7 клм. от ст. Исток, Хлебопродукт.	Мука сеянка Мука разная	„ „	149833 102655	— 11	— 37	— 5	— 594
Госмельница „Красная Звезда“ № 7 (быв. Беленькова), в 16 клм. от ст. Косулино, село Арамилы, Хлебопродукт.	Мука сеянка Мука разная.	„ „	54995 150997	— 9	— 34	— 3	— 400
Мук. мельница № 1, г. Кыштым, Ц. Р. Б.	„	„	95921	8	18	1	25
В.-Камский округ.							
Электро-валяцовая мельница, в 1½ клм. от ст. Кизел Перм. ж. д., Кизеловское об-во потребителей.	Крупчатка Мука сеянка. Мука разная.	„ „ „	13598 48140 34889	12 — —	66 — —	3 — —	140 — —
Златоустовский округ.							
Госмельница № 12 им. Свиридова, Миасс, Златоустовский Промкомбинат, ремонт.	Мука сеянка Мука разная.	„ „	69840 101442	— 9	— —	— 2	— 117
Паровая вальцевая мельница № 47, ста- ница Кундровинск, в 17 клм. от ст. Миасс, Кундровинская артель „Металлист“.	„	„	120745	—	12	1	55

Наименование, местонахождение промышленного заведения и в чем ведении находится	Главный предмет вы- работки	Какие из них вы- рабатывались в 1923—24 хоз. г.		На 1-е окт. 1924 г.			
		Единица учета	Количе- ство		Число рабочих	Механическ. двигат.	
						Число	Мощность в лошади- ных силах
Мукомольная мельница трудовой артели, при ст. Бердауш, Трудовая артель.	Мука разная.	пуд	26843	12	4	1	70
	Масло льняное	"	95	—	—	—	—
	Жмыхи.	"	569	—	—	—	—
Мельница № 48 Миасского Исполкома, станция Сарафановская в 21 клм. от ст. Миасс, Арендатор Герасимов.	Мука разная.	"	102322	12	14	1	50
	Крупа пшено.	"	7437	—	—	—	—
Мельница № 42 Кундравинской артели, Миасс, Кундравин. артель „Металлист“.	Мука разная.	"	144660	12	14	1	45
Ирбитский округ.							
Госмельница № 19 „Свобода“, г. Ирбит, Ирбитский Окрик.	Мука сеянка.	"	62353	—	—	—	—
	Мука разная.	"	177718	8	34	1	50
Паровая раструсная мельница (б. Руда- кова), г. Ирбит, Т-во Потасюк и Волков.	Мука разная.	"	165063	—	—	—	—
Госмельница № 20, в г. Ирбите, Ирбит- ский Окрисполком.	Пшениц. матр.	к.ф.	32051	12	17	1	50
	Мука сеянка.	пуд.	88906	—	—	—	—
	Мука разная.	"	104317	—	—	—	—
	Крупа.	"	145	7	30	2	85
Мельница № 70 имени Октябрьской ре- волюции (бывш. Трясучкина), село Стриган- ское, в 75 клм. от ст. Талый Ключ, Стри- гановское ЕПО.	Мука разная.	"	149072	11	11	2	45
Ирбитский железопрокатный завод № 2, при ст. Талый Ключ, П. ж. д., Средне- Уральский горно завод. трест. консерв.	Прокатка кров. железа.	—	—	—	—	—	—
	Мука разная.	пуд	8665	2	—	4	60
Ишимский округ.							
Паровая мельница № 2, от ст. Голышма- нова, 2 клм., Окрисполкома.	Мука пшенич.	"	70520	11	9	1	60
	Мука ржаная.	"	81525	—	—	—	—
	Мука разная.	"	2745	—	—	—	—
Паровая мельница, при ст. Петухово, Курганский Окселькустсоюз.	Мука сеянка.	"	18299	11	14	1	75
	Мука пшенич.	"	56794	—	—	—	—
	Мука ржаная.	"	55357	—	—	—	—
	Мука разная.	"	1161	—	—	—	—
Госмельница № 4 (быв. Кузнецова) от, стан. Ишим, 3 клм. Окрисполкома.	Крупчатка.	"	4941	8	15	2	195
	Мука сеянка.	"	3689	—	—	—	—
	Мука разная.	"	138865	—	—	—	—
	Манная крупа.	"	778	—	—	—	—
Кунгурский округ.							
Полетаевская мукомольная мельница, в 6 клм. от ст. Кунгур, Коммерческ. п/отд. Окрик.	Мука разная	"	104343	11	11	5	150
Госмельница № 6 (б. Яршева), в 2-х клм. от ст. Красноуф., Окрик, ремонт.	"	"	5422	1	1	1	45
Саранинская мельница № 1, в 4-х клм. от ст. Сарана, Саранин. трудовая кооперат. кустар. пром. артель.	"	"	93712	12	5	1	100
Курганский округ.							
Паровая мукомол. мельница № 15, 26 клм. от ст. Юргамыш, село Кисляинское, Юрга- мышский РИК.	Крупа разная.	"	134999	—	—	—	—
	"	"	3213	12	14	1	35
Ральцовая мельница № 7, ст. Кунгур, 3 клм. займа Смолино, Акт. о во Хлебопрод.	Мука сеянка.	"	75351	—	—	—	—
Паровая муком. мельница № 16, имени Ленина, 43 клм. от ст. Юргамыш, дер. Соко- лово, Юргамышский РИК.	Мука разная.	"	184429	8	47	1	265
	"	"	10640	10	19	1	36

Наименование, местонахождение промышленного заведения и в чем ведении находится	Главный предмет вы- работки	Какие из них вы- рабатывались в 1923—24 хоз. г.		Сколько мес. рабо- тал в 1923—24 г.	На 1-е окт. 1924 г.		
		Единица учета	Количе- ство		Число рабочих	Механическ. двигат.	
						Число	Мощность в лоша- динах
Паровая муком. мельница № 55, 21 клм. от ст. Курган, имение Петровское, 2 Обл- конзавод.	Мука разная.	пуд.	122371	9	8	1	75
Паровая водяная мельница № 23, 97 клм. от ст. Юргамыш, д. Язев, Куртамышск РИК	"	"	91672	—	—	—	—
Паровая вальцов. раструсная мельница, 8 клм. от ст. Юргамыш-Воскресенский совхоз.	Крупа разная.	"	2239	12	7	1	45
Курганский с.-х. техникум.	Мука разная.	"	70283	—	—	—	—
Паровая муком. мельница № 57 им. Бра- зинского, 8 клм. от ст. Зырянка, село Чи- неево, Чинеевское об во п-лей.	Крупа разная.	"	4443	—	—	—	—
Паровая мельница № 58, 74 клм. от ст. Курган, село Чашино, Чашинское с.-х. кре- дитное т-во.	Электрэнерг.	к. в.	2436	11	12	1	75
Паровая вальцев. мельница, 16 клм. от ст. Юргамыш, с. Кинель, Курган, потребсоюз.	Мука разная.	пуд	94147	11	10	1	45
Паровая вальцов. мельница № 22, 58 клм. от ст. Юргамыш, село Куртамыш, Курта- мышск. артель „Зерно“	"	"	114354	8	13	1	45
Паров. мельница (б. Владимировз), 55 клм. до ст. Юргамыш, село Куртамышское, Кур- ганский Потребсоюз.	"	"	194922	—	—	—	—
Водян. раструс. мельница № 59, 106 клм. от ст. Курган, станица Алабугская, Аренда- тор бр. Пануловы.	Крупа разная.	"	8730	12	24	1	120
Паров. мельница № 60, 10 клм. от ст. Варгаши, село Барашково, Арендатор ком- муна „Красная машина“.	Мука сеянка.	"	477	—	—	—	—
Водяная мельница им. Пичугина, 21 клм. до ст. Курган, село Мало-Чаусово, Трудовая артель мукомолов.	Мука разная.	"	72796	—	—	—	—
Паров. мельница № 54 (быв. Смолино), 21 клм. от ст. Курган, село Мало-Чаусово, Арендатор Трудовая артель.	Крупа разная.	"	270	9	17	1	75
Паровая мельница № 56, 80 клм. от ст. Курган, станица Першина, Аренд. Першин- ское с.-х. кредит. т-во.	Мука сеянка.	"	19072	—	—	—	—
Камбинированное предприятие с. Ильинское от ст. Григорьевская 58 клм., Ильинское ОКРИК консерв.	Мука разная.	"	72555	—	—	—	—
Паровая мельница № 4 г. Пермь, Набе- режная, б. Винный склад, близ ст. Пермь II-я, коллектив безработных мукомолов.	Крупа разная.	"	8932	12	9	1	14
Мельница № 1 б. Седова, г. Сарапул, ул. Труда, № 9, пр. р. Камы Комироком. Окр. Местхоза.	Мука разная.	"	109299	11	5	5	45
Мельница бывш. Селиванова, 4 клм. от ст. Тагил, Средне-Уральский трест	"	"	37241	8	6	2	20
Надеждинская мельница № 21 ст. На- деждинск, Надеждинский комбинат.	Мука сеянка.	"	143910	9	19	1	63
	Мука разная.	"	53049	—	—	—	—
	"	"	143947	12	16	1	45
	"	"	117417	10	7	1	45
Мельница № 1 б. Седова, г. Сарапул, ул. Труда, № 9, пр. р. Камы Комироком. Окр. Местхоза.	Мука разная.	"	92917	6	—	4	176
	Масло растит.	"	1132	—	—	—	—
	Вата шерстян	"	1107	—	—	—	—
	Пилен. матер.	к ф.	173219	—	—	—	—
	Мука сеянка.	пуд.	47	12	44	4	175
	Мука разная.	"	174663	—	—	—	—
	Крупа разная.	"	3333	—	—	—	—
Мельница № 1 б. Седова, г. Сарапул, ул. Труда, № 9, пр. р. Камы Комироком. Окр. Местхоза.	Мука.	"	10946	11	25	2	50
	Солод.	"	23014	—	—	—	—
	Крупа.	"	68568	—	—	—	—
Мельница бывш. Селиванова, 4 клм. от ст. Тагил, Средне-Уральский трест	Мука разная.	"	792814	12	10	1	95
Надеждинская мельница № 21 ст. На- деждинск, Надеждинский комбинат.	"	"	479179	11	12	2	350

Наименование, местонахождение промышленного заведения и в чем ведении находится	Главный предмет вы- работки	Какие из них вы- рабатывались в 1923 - 24 хоз. г.		Сколько мес. рабо- та в 1923—24 г.	На 1-е окт. 1924 г		
		Единица учета	Количе- ство		Число рабочих	Механическ. двигат.	
						Число	Мощность в лоша- динах.
Мельнично-лесопильное пр-во с. Бродов- ское 38 клм. от ст. Невьянск, Бродовское о-во потребител.	Мука пшенич Крупа. Пшломатер.	пуд. " к.ф.	43784 5230 20168	9 — —	13 — —	1 — —	31 — —
Троицкий округ.							
Паровая мельница быв. Осетрова, ст Коч- карь, Домарино-Кочкарский район, ст. Нижне- Увельск 37 клм., трест Уралзолото.	Мука пшенич Мука ржаная Проч. мука	пуд " "	42973 16249 13833	12 — —	14 — —	2 — —	100 — —
Паровая мельница № 71, Черниговского района ж. д. ст. Орск, 103 клм., тр. Урал- золото, консерв.	Мука пшенич Мука ржаная. Мука проч.	" " "	236-2 3389 2588	10 — —	— — —	1 — —	75 — —
В-Санарский лесзавод и муком. мельница, пос. В.-Санарский, Кочкарск. района, ст. Троицк 47 клм., Троицкий Промкомбинат, консерв.	Пшломатериал. Мука пшенич. Мука ржаная Мука разная.	к ф пуд. " "	7619 13974 1490 2740	8 — — —	— — — —	2 — — —	43 — — —
Паровая мельница № 72 Свешникова И. станция Михайловская, ст. Картолы 90 клм., М. И. Свешникова.	Мука пшенич. " ржаная Мука разная.	" " "	25732 4083 142	12 — —	7 — —	1 — —	12 — —
Водяная турбин. мельница № 69, пос. Сартинский, ст. Орск., 130 клм, сел-хоз коммуны „Звезда“ консерв	" пшенич " ржаная. " разная	" " "	24530 10800 5123	9 — —	— — —	4 — —	189 — —
Паровая мукомольная мельница быв. Ко- тедьникова, пос. Чашенский, Троицкого окр. от ст. Троицка 90 клм., Степного РИК, конс.	" пшенич " ржаная.	" "	1800 700	5 —	— —	1 —	8 —
Паровая мельница № 68, ст. Магнитная, Троицкого окр. ст. Орск 138 клм., Магнит- ный РИК.	" пшенич " ржаная " разная	" " "	7300 1800 3150	5 — —	— — —	1 — —	44 — —
Паровая мельница № 65, гор. Верхне- Уральск ст. Миасс 155 клм, Верхне-Ураль- ский Райисполком, ремонт.	" сеяная. " пшенич. " ржаная	" " "	17729 175589 1789	11 — —	24 — —	2 — —	148 — —
Мельница № 8 совхоз Под'овинное, Кара- кульского района ст. Троицк 90 клм., Урал. объединение совхозов.	" пшенич " ржаная. " разная.	" " "	83877 80632 25583	12 — —	11 — —	1 — —	75 — —
Паровая мельница № 72, ст. Полотцкая от ст. Картадь 90 клм, Кизелов Райисполк	К р у п а. Масло сливоч Мука пшенич	" " "	726 107 46099	— — 9	— — 5	— — 1	— — 50
Гос. мельница № 15, быв Уртэп г. Троицк Окрмстхоз, ремонт	" ржаная " пшенич. " ржаная.	" " "	928 11387 3967	— 3 —	— — —	— 4 —	— 124 —
Паровая мельница № 74, ст. Кизеловская, от Картадь 116 клм, Кизеловского местхоза, консерв.	Масло разное. Мука пшенич " ржаная. " проч	" " " "	484 17667 528 2595	— 6 — —	— — — —	— 1 — —	— 75 — —
Мельница № 73, станция Остроленская, ст. Картадь 10 клм, В.-Уральский район. исполком.	К р у п а Мука пшенич. " ржаная " проч.	" " " "	95 33099 10156 19408	— 12 — —	— 11 — —	— 1 — —	— 33 — —
Пар. мельница № 75, станция В.-Петров- ская стан. Картадь 32 клм., Полтавского РИКА, консер.	" пшенич. " ржаная. " проч.	" " "	90692 5604 565	10 — —	— — —	1 — —	44 — —
Паров мельница № 66, гор. В.-Уральск., от стан. Миасс 156 клм., Верхне-Уральский райисполком.	" сеянка " пшенич. " ржаная " проч.	" " " "	7449 91544 5914 4198	11 — — —	16 — — —	1 — — —	55 — — —
Мельница № 21 быв. Юсупова, посел. Со- коловский, ст. Миасс 80 клм, Соколовское общество потребителей.	" пшенич. " ржаная. " разная. К р у п а.	" " " "	43749 14540 7950 115	11 — — —	10 — — —	1 — — —	28 — — —

Наименование, местонахождение промышленного заведения и в чем ведении находится	Главный предмет вы- работки	Какие из них вы- рабатывались в 1923—24 хоз. г.		Сколько мес. рабо- тал в 1923—24 г.	На 1-е окт. 1924 г.		
		Единица учета	Количе- ство		Число рабочих	Механическ. двигат.	
						Число	Мощность в лоша- динах
Мельница совхоз Песчаное, быв. Якушова ст. Троицк 37 клм. Троицкого ОКРЗУ.	Мука сеянка	пуд.	574	12	22	2	83
	" пшенич.	"	81408	—	—	—	—
	" ржаная	"	45986	—	—	—	—
	" проч.	"	1192	—	—	—	—
Паровая мельница № 72 ст. Уюская, до ст. Миасс С.-Зл. ж. д. 90 клм., Уюского райисполкома	" пшенич.	"	18050	10	7	1	42
	" ржаная	"	4547	—	—	—	—
	" проч.	"	762	—	—	—	—
Паровая мельница № 70 пос. В - Кизельский ст. Орск 160 клм. В.-Уральский райисполк	" пшенич	"	5465	2	9	1	34
	" ржаная.	"	2860	—	—	—	—
Гос мельница № 11 „Бр. пицевик“, ст. Троицк—Хлебопродукт.	" крупчат	"	102603	11	82	3	335
	" сеянка.	"	266055	—	—	—	—
	" пшенич.	"	42830	—	—	—	—
	" ржаная.	"	25106	—	—	—	—
	К р у п а	"	693	—	—	—	—
Тюменский округ.							
Гос. мельница № 3 быв. Шаткина в 2 клм. от ст. Тюмень, Тюменский Окрик, консерв.	Крупчатка	"	12064	—	—	—	—
	Сеянка	"	17260	—	—	—	—
	Мука ржаная	"	52777	—	—	—	—
	К р у п а.	"	113	4	—	1	180
Гос. мельница № 12 (быв Зап.-Сиб. тов.) с. Слобода в 35 клм. от стан. Ялут-ровск Ялуторовский райисполком	Крупчатка.	"	2728	—	—	—	—
	Сеянка	"	3321	10	11	1	115
Паровая м-ца № 12 с Кодское, в 106 клм. от ст. Ялуторовск, союз коммун Шатров- ского района	Разная мука.	"	47536	—	—	—	—
	Мука разная	"	191407	—	—	—	—
	Крупчатка.	"	14	9	31	1	70
	Сеянка.	"	18831	—	—	—	—
Гос. мельница № 7 быв. Гусевой, в 3 клм. от ст. Тюмень. Тюменский Промкомб. консерв.	Мука разная.	"	61398	—	—	—	—
	К р у п а.	"	7262	4	—	2	292
М-ца крупорубка, гор. Ялуторовск, в 1 клм от ст. Ялуторовск Ялуторовский селькуетсоюз, ремонт.	Мука разная	"	22442	—	—	—	—
	Крупа разная.	"	18809	6	—	1	11
Гос мельница № 2 быв. Гусевой, г. Ялу- торовск в 2 клм. от ст. Ялуторовск, Тю- менский промкомбинат консерв.	Крупчатка	"	29977	—	—	—	—
	Мука сеянка.	"	6893	8	—	1	225
	" разная	"	132010	—	—	—	—
Гос. мельница № 1 быв. Жернакова. в 2 клм от ст. Тюмень, ул. Ишимская № 33, Тюменский Промкомбинат.	К р у п а.	"	39585	—	—	—	—
	Мука крупч	"	23055	—	—	—	—
	" сеянка.	"	25102	—	—	—	—
	" разная.	"	227295	—	—	—	—
	К р у п а.	"	3054	11	27	1	180
Ишимский округ							
Омутинская нефтяная м-ца быв. Кузнецо- вой в 2 клм от ст. Омутинская Омск. ж. д., Вагайский РИК.	Мука сеянка	"	1805	—	—	—	—
	" разная.	"	87084	9	7	1	80
Челябинский округ.							
Паровая мельница № 21 (б. Луканина), гор. Челябинск, уезда Всеобуча, № 49, Че- лябинск, промкомбинат.	"	"	34071	10	3	1	65
Мельница и маслозавод. гор. Челябинск, улица Васенка, № 62, Челябин. промкомбин.	"	"	101016	12	6	1	55
Паровая вальцовая мельница № 46, ст Варламовская в 80 клм. от ст. Миасс, Ко- ельский РИК консерв.	Мука сеянка.	"	15354	9	—	1	75
	" разная.	"	28874	—	—	—	—
Паровая вальцовая мельница (б. Мезен- цева) в совхозе № 4, в 48 клм. от стан. Мишкино, Челябинский Окргзу.	Мука разная.	"	110162	11	10	1	75
Шаламовская мельница № 173, село Ша- ламово в 58 клм. от ст. Шумихи, Воскре- сенский РИК.	"	"	99893	12	11	1	30

Наименование, местонахождение промышленного заведения и в чем ведении находится	Главный предмет вы- работки	Какие из них вы- рабатывались в 1922—24 хоз. г.		Сколько мес. рабо- тал в 1923—24 г.	На 1-е окт. 1924 г.			
		Единица учета	Количе- ство		Число рабочих	Механическ. двигат.		
						Число	Мощность в лоша- динах	сил
Газогенераторная мельница № 1, при станции Шумиха, Шумихинский РИК.	Мука разная	пуд.	65082	4	17	2	78	
Госуд. мельница № 1 (быв. Масленник)	" сеянка.	"	20929	—	—	—	—	
" Интернационал", село Щучье в 2 клм. от ст. Чумаяк. Хлебопродукт.	" разная.	"	211602	—	—	—	—	
Паровая мельница (б. Степанова) № 2	К р у п а.	"	16587	6	—	2	580	
" Победа", в 11 клм. от ст. Челябинск, Хле- бопродукт, консерв.	Мука разная.	"	56677	—	—	—	—	
Госмельница № 4 (б. Первухина) "Крас- ная Звезда", в 11 клм. от ст. Мишкино, Омск ж. д., Хлебопродукт.	Крупа пшено	"	46355	6	—	3	570	
Паровая мельница № 3 (б. Архипова)	Мука разная.	"	21652	—	—	—	—	
" Коммунар", ст. Челябинск, Хлебопродукт.	" сеянка	"	4301	6	37	2	388	
Госмельница № 5 (б. Кудрявцева), в 1 клм. от ст. Каясан, Омск ж. д., Хлебопрод.	" "	"	104911	—	—	—	—	
Паровая мельница № 14 "Красноарм.", гор. Челябинск, Хлебопродукт.	" разная	"	142497	5	66	3	580	
Вальцово-муком. мельница " 33 (б. Ива- нова), гор. Челябинск, О-во потреб. Челяб.н. Окросюз	" сеянка.	"	3648	—	—	—	—	
Есаульская мельница Окросюза, в 8 клм от ст. Есаульская, О-во потреб. Челябинск. Окросюз.	" разная.	"	101898	5	28	2	195	
Паровая растр. мельница № 26, дер. Ду- лино, в 121 клм от ст. Шумиха, Трудовая артель мукомолов	" крупч.	"	358216	—	—	—	—	
Мукомольная мельница № 34, Палк. по- селок, в 49 клм от ст. Мзасс, Аренд. Годих.	" разная.	"	183491	10	72	1	160	
Паровая мельница Брызгалова, село Ка- расинское, в 21 клм. от ст. Мишкино, аренд. Брызгалов.	Мука разная.	"	161042	—	—	—	—	
Буткинская паровая м-ца 43 клм от ст. Поклевск, село Будки, Шадринский ОКРик	Крупа.	"	591	10	16	1	45	
Гос. мельница № 5 "Прогресс", Каменский завод 4 клм от ст. Синарская, Акц. о-во Хлебопродукт.	Мука крупч.	"	95743	—	—	—	—	
М-ца "Красная Звезда", дер. Хлызова, пригор. гор. Шадринск. Шадринский Окросюз.	Мука разная.	"	235112	12	60	2	224	
Гос. м-ца № 18 "Красный луч" бывш. Жиравкова, г. Шадринск. Акц. о-во Хлебопр.	" "	"	89053	8	13	1	50	
Мукомольная паровая м-ца с. Смоленское, Смоленское Е. П. О.	" "	"	41033	—	—	—	—	
Паровая раструсная м-ца "Красный Май" 32 клм. от ст. Шадринск, Ольховск. с.-х. кредитное т-во	Крупа.	"	2247	6	6	1	60	
Красногорская раструсная м-ца дер. Мона- стырская, близ ст. Синарская, Шадринский окр. потребсоюз.	Мука разная.	"	19514	6	—	2	56	
	" "	"	40320	6	—	1	30	
Шадринский округ.								
Буткинская паровая м-ца 43 клм от ст. Поклевск, село Будки, Шадринский ОКРик	Мука	"	200376	12	26	1	35	
Гос. мельница № 5 "Прогресс", Каменский завод 4 клм от ст. Синарская, Акц. о-во Хлебопродукт.	Кож.	шт.	582	—	—	—	—	
М-ца "Красная Звезда", дер. Хлызова, пригор. гор. Шадринск. Шадринский Окросюз.	Доски.	к.ф.	18872	—	—	—	—	
Гос. м-ца № 18 "Красный луч" бывш. Жиравкова, г. Шадринск. Акц. о-во Хлебопр.	Крупчатка.	пуд.	49405	—	—	—	—	
Мукомольная паровая м-ца с. Смоленское, Смоленское Е. П. О.	Сеянка.	"	269120	—	—	—	—	
Паровая раструсная м-ца "Красный Май" 32 клм. от ст. Шадринск, Ольховск. с.-х. кредитное т-во	Проч. мука.	"	120281	12	36	7	548	
Красногорская раструсная м-ца дер. Мона- стырская, близ ст. Синарская, Шадринский окр. потребсоюз.	Сеянка.	"	444+2	—	—	—	—	
	Мука проч.	"	105854	—	—	—	—	
	Масло растит.	"	2	10	28	1	52	
	Отруби.	"	6163	—	—	—	—	
	Сеянка.	"	68036	—	—	—	—	
	Проч. мука.	"	100054	8	33	1	55	
	Отруби	"	22945	—	—	—	—	
	Мука.	"	29422	—	—	—	—	
	Солод.	"	122	—	—	—	—	
	Слесар. изд.	шт	76	8	12	1	35	
	Мука.	пуд	134254	—	—	—	—	
	Солод	"	48	—	—	—	—	
	Суррогаты.	"	184	11	20	1	55	
	Сеянка.	"	28051	—	—	—	—	
	Мука проч.	"	84305	—	—	—	—	
	Отруби.	"	11024	12	11	3	111	

Наименование, местонахождение промышленного заведения и в чем ведении находится	Главный предмет вы- работки	Какие из них вы- работывались в 1923—24 хоз. г.		Сколько мес. рабо- тал в 1923—24 г.	На 1-е окт. 1924 г.			
		Единица учета	Количе- ство		Число рабочих	Механическ. двигат		
						Число	Мощность в лоша- динах	сил
Волковская м-ца № 3 „Кооператор“ село Волково 17 клм от ст. Синарская, Шадрин- ский окр Потребсоюз.	Сеянка.	пуд.	136650	—	—	—	—	
	Мука проч.	„	123734	12	46	3	192	
	Мякоть.	„	54969	—	—	—	—	
Паровая мельница и лесопилка дер. Ирюм Яутлинского района 48 клм, с.-х. артель „Единение“.	Мука.	„	28555	—	—	—	—	
	Пиломатериал	к. ф	45280	6	—	1	20	
Гос. мельница № 23 дер Ключиха 3 клм. от ст. Синарская, Шадринский Промкомбинат	Мука.	пуд.	11390	3	—	1	125	
Гос. м-ца № 13, г. Камышлов, ул. Ко- роткая, № 8, ст. Камышлов, Шадринский Промкомбинат.	Сеянка	„	17475	11	45	3	139	
	Прочая мука.	„	171939					
	Отруби.	„	5834					
Гос. мельница № 9 им. „Ленина“, г. Ша- дринск 4 клм. от ст. Шадринск, Акц о-во Хлебопродукт.	Крупчатка.	„	17365	9	65	1	250	
	Сеянка.	„	164861					
	Прочая мука	„	201080					
	Крупа.	„	1097	4	—	1	300	
	Мука.	„	120684					
Паровая вальцовая раструсная гос м-ца № 8, гор. Камышлов, быв Щербакова, Акц о-во Хлебопродукт, консерв.	Сеянка.	„	60272	12	17	2	175	
Гос. м-ца № 17 „Свободный Урал“, быв. Беленькова, село Сухолог 7 клм. от станц. Кунара, Шадринский ОКРЯк.	Прочая мука.	„	54614	—	—	—	—	
	Мякоть	„	21627	—	—	—	—	
	Крупа.	„	72	—	—	—	—	
	Мука	„	80578	12	7	2	80	
Водяная мукомольная м-ца, с. Барневское 12 клм от ст. Шадринск, Универсаль-кре- дитное т-во.	Суррогат.	„	564	—	—	—	—	
М-ца „Победитель“, село Кривское 19 клм. от ст. Замараево, Кривское Е. П. О. ремонт.	Мука.	„	115402	10	—	1	35	
Гос. мельница № 22 „Мукомол“, с Пе- ребор 38 клм от ст. Важенно, Шадринский Промкомбинат	„	„	140350	12	9	3	60	
Водяная вальцовая м-ца с. Жарниковское 60 клм. от ст. Шадринск. Шадрин. Промкомб.	Крупчатка.	„	43730	12	15	1	80	
	Сеянка.	„	1950					
	Прочая мука.	„	25560					
	Отруби.	„	1796	—	—	—	—	
	Крупа	„	50	—	—	—	—	
Раструсная мельница „Прогресс“ с. Кар- гановское, кредитн. т-во.	Мука.	„	101193	—	—	—	—	
	Солод.	„	176	9	17	2	81	
	Суррогаты.	„	2909	—	—	—	—	

Винокуренное, дрожжевинокурен. и пивоваренное производство.

Свердловский округ.

Дрожжевинокуренный завод (б. Частякова)
гор Свердловск, в 2 клм. от ст. Сибирская,
Уралоблсоюз.
Водочный завод, г Свердловск, Шарташ-
ская ул., Уралгосспирт.
Пивоваренный завод „Красный Пивовар“,
в 1 1/2 клм. от ст. Сибирская, Свердловский
Промкомбинат

Дрожжи.	пуд.	9050	—	—	—	—
Спирт сырец.	—	—	—	—	—	—
Спирт ректиф.	° (гр.)	588260	12	58	2	37
Наливки.	вед.	906	—	—	—	—
Настойки.	„	2711	6	8	1	315
Пиво.	вед.	408770	—	—	—	—
Солод.	пуд	14140	12	272	15	123

Златоустовский округ.

Пивоваренный завод „Ай“, гор. Златоуст,
Златоустовский Промкомбинат.

Пиво.	вед.	28299	12	37	1	6
-------	------	-------	----	----	---	---

Наименование, местонахождение промышленного заведения и в чем ведении находится	Главный предмет вы- работки	Какие из них вы- рабатывались в 1923—24 хоз. г.		(колько мес. рабо- тал в 1923—24 г.	На 1-е окт. 1924 г.			
		Единица учета	Количе- ство		Число рабочих	Механическ. двигат.		
						Число	Мощность в лоша- динах	сил
Кунгурский округ.								
Пивоваренный завод в 4½ клм от стан. Кунгур, Кунгурск. Промкомбин., консерв.	Пиво.	ведер	5017	8	—	—	—	—
Курганский округ.								
Пивоваренный завод, ст Курган, Курган- ский Промкомбинат.	„	„	48096	10	51	3	26	—
Пермский округ.								
Дрожжевинокуренный завод, ст Кукуш- тан, П. ж. д., ТПО П. ж. д.	Дрожжи.	пуд	7447	12	32	3	72	—
Дрожжевой завод, г Пермь, Трудовая № 2, ст. Пермь I—Пермское м. хоз	Спирт сырец.	ведер	9333	—	—	—	—	—
Пивоваренный завод, г. Пермь, Советская, № 12, от ст. Пермь I—Арендван ТПО Перм. ж. д.	Дрожжи.	квг	43882	6	6	2	—	—
	Пиво.	вед	64854	12	48	1	—	—
Тюменский округ.								
Талицкий Государствен дрожжевинок. зав в 4½ клм от ст Поклевская, Талицкий з., Тюменский Промкомбинат.	Дрожжи.	пуд.	23211	—	—	—	—	—
	Спирт сырец 40°.	ведер	40309	12	142	24	508	—
	Разной муки.	пуд.	40274	—	—	—	—	—
	Электр.	кв	84131	—	—	—	—	—
Пивоваренный завод „Нел“ № 1 (б. Яд- рышников), в 1¾ клм. от ст Тюмень, Иркут- ская ул., № 4, Тюменский Промкомбинат	Пиво.	ведер.	194436	—	—	—	—	—
	Дрожжи.	пуд	14	12	144	2	50	—
	Мыло разн.	„	1689	—	—	—	—	—
Челябинский округ								
Дрожжевинокуренный завод гор. Челябинск, Челябинский Промкомбинат.	Дрожжи.	„	5598	—	—	—	—	—
Челябинский маслозавод, гор. Челябинск., Челябинский Пром-нат.	Спирт сырец	вед.	268330	12	40	3	28	—
	Растит. масло.	пуд.	47781	—	—	—	—	—
	Жмыха.	„	132453	12	95	4	420	—
	Олифа	„	18840	—	—	—	—	—
Убойно-хладобойный пункт, раз'езд 2-я вер. Ом. ж. д., в 2 клм. от ст Челябинск, Уралмисохладобойни.	Копчен. изд.	„	278	—	—	—	—	—
	Хран. мяс. прод	на сум.	11251	4	15	—	—	—
Шадринский округ.								
Пивоваренный зав. (б. Зейдель), г. Шад- ринск, Водочная ул., № 31, Шадринск. ОКРИБ, консерв.	Пиво	ведер	160	2	—	—	—	—

Разные производства пищевой промышленности.

Свердловский округ.								
Табачная ф-ка в 1 клм. от ст. Сибирская, Уралоблсоюз	Махорка	пуд.	7406	12	36	—	—	—
Табачная ф-ка в 3 клм. от ст. Свердловск, Т-во Сибиряк.	„Сибиряк“.	„	2109	11	10	2	5	—
Фруктовый завод „Исетский Пивовар“ в 2 клм. от ст Свердловск, Свердл. Промкомбин	Разн. фрук. вод.	вед	3351	—	—	—	—	—
Промвиноделние Упол. Наркомзема на Урале, ул. Малышева, № 48, Облзу.	Розлив пива.	„	2214	9	24	—	—	—
	Вина разные.	„	9712	12	27	—	—	—

Наименование, местонахождение промышленного заведения и в чем ведении находится	Главный предмет вы- работки	Какие из них вы- работывались в 1923—24 хоз. г.		Сколько мес. рабо- тал в 1923—24 г.	На 1-е окт. 1924 г.		
		Единица учета	Количе- ство		Число рабочих	Механическ. двигат.	
						Число	Мощность в лоша- динах.
Колбасный завод № 1, Свердловск, Пуш- кинская, № 3, Арендатор Вишнев Меер	Колбасы изд.	пуд	3933	5	16	4	10
Пермский округ.							
Солодовня, г. Пермь, Займка, 2-я линия, Отд. Тр. Потр. Общ.	Солод	"	9263	10	13	1	5
Махорочная ф-ка, г. Пермь, Советская, 65, Т-ва Ярославца	Махорка	"	2196	11	6	1	5
Зюкайский Маслозавод от ст. Верецагино 15 клм., Пермский ОКРИК, ремонт	Масло растит. Олифа. Жмыхи.	" " "	22894 56141 16410	7 — —	— — —	2 — —	70 — —
Курганский округ.							
Консервный зав. ст. Курган, Уралмясохлад.	Мясн. консерв. Разн. изд. из м. Забито гол. ск. Разн. жел. изд.	шт. пуд. шт. "	3664868 53605 3671 109064	— 12 — —	— 214 — —	— 5 — —	— 198 — —
Городская скотобойня ст. Курган, Урал- мясохладобойня.	Забито скота.	"	2054	3	7	1	3
Троицкий округ.							
Консервный и пивоваренный завод, город Троицк, Троицк Мясохладоб.	Пиво.	вед.	8472	3	—	2	34
Хладобойня, гор. Троицк, Уралмясохладоб- ойня.	Витый кр. скот Скот мелкий.	" "	4127 4242	— 11	— 83	— 10	— 575
Пивоваренный завод „Урал“, г. В.-Уральск, от ст. Миясе 155 клм., Райисполком.	Пиво. "	вед. "	53712 18900	— 12	— 20	— 1	— 18
Шадринский округ.							
Крахмально-паточный завод село Полев- ское, 7 клм. от ст. Шадринск, Шадринский ОКРИК, консерв.	Сырой крахм. Патока.	пуд "	4468 3002	— 5	— —	— 1	— 5

Кожевенная и меховая промышленность.

Свердловский округ.							
Сысертский кожзавод № 5, в 31 ³ / ₄ кл от ст. Мраморская арендатор Шевелев.	Мостовье	шт.	4149	—	—	—	—
		пуд.	1300	—	—	—	—
	Полувал	"	288	—	—	—	—
			141	—	—	—	—
	Мелочь.	"	2470	12	16	1	50
			129	—	—	—	—
Кожзавод „Красный Посадчик“ Урала гор. Свердловск, ул. Мамина-Сибиряка № 177, Свердловский Промкомбинат.	Вытяжки.	пар.	32305	—	—	—	—
	Разная посад.	"	81362	—	—	—	—
	" загот.	"	10877	—	—	—	—
Кожзавод № 2 „Рабочий Труженик“ гор. Свердловск, городской выгон по Елизавет. тракту, Свердловский Промкомбинат.	Гот. раз. издел.	"	4331	12	86	1	2
	Копина	шт.	15611	—	—	—	—
		пуд.	4465	—	—	—	—
	Мостовье ялов.	"	17421	—	—	—	—
			5390	—	—	—	—
	Юфть	"	2566	—	—	—	—
			787	—	—	—	—
	Полувал.	"	4403	—	—	—	—
			2893	—	—	—	—
	Опоек. дубл.	шт.	2052	12	102	1	65

Наименование, местонахождение промышленного заведения и в чьем ведении находится	Главный предмет вы- работки	Какие из них вы- рабатывались в 1923—24 хоз. г.		Сколько мес. рабо- тал в 1923—24 г.	На 1-е окт. 1924 г.			
		Единица учета	Колличе- ство		Число рабочих	Механическ. двигат.		
						Число	Мощность в лошади- ных силах	
Златоустовский округ.								
Кожевенный завод № 6 (б. Щепкина) Саткинский зав., ст. Сатка С.-Зл. ж. д., Златоустовский Промкомбинат.	Кож. яловые	шт.	6849	—	—	—	—	
		пуд.	1235	—	—	—	—	
	" конск.	"	1720	12	54	2	36	
		"	401	—	—	—	—	
	Мелоч.(опойка)	"	4107	—	—	—	—	
Миасский кожевенный завод, г. Миасс (б. Журавлева), Златоустовского Промком- бината	Овчины.	шт.	1039	—	—	—	—	
	Полувал по- дошв.	шт.	662	12	12	1	18	
	Мостовые.	пуд.	329	—	—	—	—	
		"	3366	—	—	—	—	
		"	964	—	—	—	—	
	Мелочь.	"	3869	—	—	—	—	
		"	235	—	—	—	—	
Ирбитский округ.								
Ирбитский кожевенный завод Чувашева, г. Ирбит, Чувашева.	Разной кожи.	"	1153	8	3	—	—	
		"	290	—	—	—	—	
Ишимский округ.								
Ишимский кожзавод (бывш. Ваганова) г. Ишим—Займка, Окредсоюз потреб. об-ства.	Кож. разн.	"	5538	12	24	—	—	
		"	1218	—	—	—	—	
		пар.	8909	—	—	—	—	
Кожзавод Ст. Петухово, Омск. ж. д., Окред- союз потреб. об-ства.	"	шт.	4513	12	11	—	—	
		пуд.	1143	—	—	—	—	
Кунгурский округ.								
Кунгурский кожзавод, в 2 клм. от стан. Кунгур, Кооперативная трудовая артель.	Яловые конин.	шт.	10245	—	—	—	—	
		пуд.	2348	—	—	—	—	
Мелочь кожа.	"	"	1623	—	—	—	—	
		"	405	—	—	—	—	
Конина.	"	"	846	12	55	2	25	
		"	41	—	—	—	—	
Разная обувь.	пар.	"	15287	—	—	—	—	
	"	"	713	—	—	—	—	
Разные изде- лия из кожи.	шт.	"	5865	—	—	—	—	
	пуд.	"	2932	—	—	—	—	
Подшва.	"	"	24200	—	—	—	—	
		"	4032,43	—	—	—	—	
Выросток	"	"	7040	—	—	—	—	
		"	1759	—	—	—	—	
Конина.	"	"	4896	12	573	1	25	
		"	829	—	—	—	—	
Прочие кожи.	пар.	"	272130	—	—	—	—	
	"	"	116048	—	—	—	—	
Посадка и заг.	шт.	"	20219	—	—	—	—	
		"		—	—	—	—	
Разная обувь.	"	"		—	—	—	—	
	"	"		—	—	—	—	
Разн изд. из кожи.	"	"		—	—	—	—	
	"	"		—	—	—	—	

Наименование, местонахождение промышленного заведения и в чем ведении находится	Главный предмет вы- работки	Какие из них вы- рабатывались в 1923—24 хоз. г.		Сколько мес. рабо- тал в 1923—24 г.	На 1-е окт. 1924 г.			
		Единица учета	Количе- ство		Число рабочих	Механическ. двигат.		
						Число	Мощность в лошад.	Силах
Кожзавод Плехановской трудовой артели в 5 ³ / ₄ клм. от станц. Кунгур, дер. Полетаево.	Заготовка Яловка.	пар. шт.	251 2384	—	—	—	—	
	Ковина	пуд.	80612 226	—	—	—	—	
		"	56 175	—	—	—	—	
	Опоек.	"	9	—	—	—	—	
	Разн. обувь Опоyki.	пар. шт.	5732 91	—	—	—	—	
	Полувал	шт.	375	12	74	—	—	
	Юфть.	пуд.	143 240	—	—	—	—	
		"	44	—	—	—	—	
	Мелочь	"	1380	12	5	—	—	
	Красноуфимский кожзавод (бывший Ка- линина и К ^о) в 2-х клм. от станции Крас- ноуфимск, арендатор Калинин и К ^о	Юфть.	"	65 439	—	—	—	—
Конина		"	89,92 100	—	—	—	—	
		"	23	—	—	—	—	
Подувал.		"	221	—	—	—	—	
Мостовье.		"	101 485	—	—	—	—	
		"	102	10	10	4	15	
Сапоги муж		пар.	7176	—	—	—	—	
Обувь разная		"	3880	—	—	—	—	
Рукавицы		"	215	12	16	—	—	
Курганский округ.		Мостовье.	шт.	61	—	—	—	—
	Разной обуви.	пуд.	30	—	—	—	—	
		пар.	136	2	—	—	—	
	Разн. кож.	шт.	15173	—	—	—	—	
Курган, Курганский Промкомбинат.		пуд.	4758	12	87	4	52	
	Кож разных.	"	5301 1120	6	28	1	20	
		Обуви кож. раз	пар.	3133	—	—	—	—
	Рукавиц	"	53	—	—	—	—	
Пермский округ.	Кожки разные.	шт.	37519	12	163	2	50	
	Кож отделан	пуд.	7277	—	—	—	—	
		шт.	2325	—	—	—	—	
	Посадка разн.	кф.	2824	—	—	—	—	
	Заготовок раз	пар.	77	—	—	—	—	
	Обуви.	"	43401	—	—	—	—	
	Части упряжи	шт.	1105	—	—	—	—	
	Сарапульский округ.	Конских кож.	шт.	747	—	—	—	—
		Яловых	пуд.	238 4179	6	—	1	16
			"	672	—	—	—	—
Дубных		"	1551	—	—	—	—	
Заготовочно- раб.	"	775	—	—	—	—		
	руб.	45307	—	—	—	—		

Наименование, местонахождение промышленного заведения и в чем ведении находится	Главный предмет вы- работки	Какие из них вы- рабатывались в 1923 — 24 хоз. г.		Сколько мес. рабо- тал в 1923—24 г.	На 1-е окт. 1924 г.		
		Единица учета	Количе- ство		Число рабочих	Механическ. двигат.	
						Число	Мощность в лошади- ных силах
Кожзавод № 2 гор. Сарапул, ул. Азина № 90, пр. р. Камы, Сарапульский Окрик	Кож. конских.	шт.	2642	11	159	2	35
		пуд.	451,5	—	—	—	—
	„ яловых.	„	7412	—	—	—	—
			2959	—	—	—	—
	Сапог, ботинок.	руб.	46758	—	—	—	—
	Хром.	фут.	18556	—	—	—	—
Кожзавод Сарапульского Промкомбината, гор. Сарапул Пролетарская ул. № 25, прист. р. Камы, арендатор Хлебников	Полувал	шт.	40	6	14	—	—
		пуд.	2	—	—	—	—
	Яловых кож.	„	630	—	—	—	—
			134	—	—	—	—
	Разных кож по раскройке, заготовке и посадке.	на сумму	55359	—	—	—	—
	Разн. кожи.	шт.	2391	11	—	—	—
Тобольский округ. Замшевый завод пристань Тобольск, Окр. мест. хоз. консерв. за отсутствием сырья		пуд.	988	—	—	—	—
Троицкий округ.							
Кож. зав. быв. Демарина, Совх. Демарино, стан. Кочкарка в 37 клм. от ст. Увельская, трест Уралзолото.	Кож. конск.	шт.	1427	—	—	—	—
	Еловых.	„	504	—	—	—	—
	Мелочь	„	100	12	18	1	12
	Разной кож. обуви	пар.	2764	—	—	—	—
	Рукавиц.	„	670	—	—	—	—
	Разная кожа.	шт.	63223	—	—	—	—
Кож. завод. быв. Ишугева, гор. Троицк, Троицкий Промкомбинат.	Заготовка.	пар.	2807	—	—	—	—
	Сапог раз.	„	156	12	152	3	38
	Выделанных разных кож	шт.	2314	12	10	1	12
Тюменский округ.							
Тюменский кожзавод кустарного типа в 23/4 клм. от ст. Тюмень, Окружной потреб. союз консерв	Юфть.	шт.	1099	3	—	—	—
		пуд.	251	—	—	—	—
Кожзавод № 2 б. Лаврентьева в 23/4 клм от стан. Тюмень.	Кож. яловых.	„	200	2	—	—	—
			72	—	—	—	—
Кожзавод „Мостовье“ б. Малышева в 23/4 клм от ст. Тюмень, артель Мостовье консерв.	Кож. яловых.	„	794	—	—	—	—
			396	—	—	—	—
	„ конск.	„	60	3	—	—	—
			15	—	—	—	—
	Кож. юфт.	„	7160	—	—	—	—
			1775	—	—	—	—
Юргинский кожзавод в 421/4 клм от ст. Вагай, село Юргинское, Тюменский Пром- комбинат	Копина.	„	50	—	—	—	—
			12	—	—	—	—
	Опоек	„	4642	12	24	1	20
			256	—	—	—	—
	Кож. ялов.	шт.	520	—	—	—	—
		пуд.	91	—	—	—	—
Кожзавод „Гамбург“, б. Бейн, в 23/4 клм. от ст. Тюмень, Бейн	Копина	„	90	6	2	—	—
			23	—	—	—	—
	Мелочь.	„	340	—	—	—	—
			11,33	—	—	—	—
	Юфть.	„	10	—	—	—	—
			2	—	—	—	—

Наименование, местонахождение промышленного заведения и в чем ведении находится	Главный предмет вы- работки	Какие из них вы- рабатывались в 1923—24 хоз. г.		Сколько мес. рабо- та в 1923—24 г.	На 1-е окт. 1924 г.		
		Единица учета	Количе- ство		Число рабочих	Механическ. двигат.	
						Число	Мощность в лоша- динах, сил
Государствен. кожевен. механический за- вод, б Собенникова в 2 ³ / ₄ клм. от ст. Тю- мень, Тюменский Промкомбинат.	Кож ялов.	шт.	73894	—	—	—	—
	Конина.	пуд.	27775	—	—	—	—
		"	1538	—	—	—	—
	Опоек мел.	"	5851	—	—	—	—
		"	4841	12	383	5	160
	Овчин.	шт.	239	—	—	—	—
		пар.	67023	—	—	—	—
Разн издел. из кожи.	шт.	2384	—	—	—	—	
	"	9035	—	—	—	—	
Челябинский округ.							
Челябинский кожзавод, гор. Челябинск, городской выгон, Челябинский Промкомбинат.	Полувал	пуд.	2038	12	111	4	42
	Кожки ялов.	"	6674	—	—	—	—
	Мелочь.	"	50	—	—	—	—
	Конина.	"	1127	—	—	—	—
Шадринский округ.							
Гос. кожзавод им. 253 пол „Крас. Орлов“ г. Камышлов, Свердловский Пром- комбинат.	Кожки конские.	шт.	21597	12	162	3	57
	" - яловые	пуд.	5372	—	—	—	—
		"	56898	—	—	—	—
	Сыромять.	"	16500	—	—	—	—
		"	549	—	—	—	—
	Лайка.	шт.	72	—	—	—	—
		пуд.	100	—	—	—	—
Лоскут.	пуд.	496	—	—	—	—	

Текстильная промышленность.

Свердловский округ.							
Черноусовская фабрика имени Ногина, село Черноусово в 29 ¹ / ₂ клм. от ст. Баже- ново, Уралтекстиль	Прияжа.	кгр.	667462	—	—	—	—
	Шпагат	"	109076	—	—	—	—
	Нитки.	"	51204	—	—	—	—
	Полотно	метр.	1281362	—	—	—	—
	Брезент.	"	62069	—	—	—	—
Свердловская льно прядильная фабрика им. „Ленина“, гор. Свердловск, Уралтекстиль	Мешки.	шт.	804528	12	763	3	370
	Прияжа.	кгр.	1089024	—	—	—	—
	Нитки.	"	369158	—	—	—	—
	Полотно.	"	2248338	—	—	—	—
	Брезент	"	131780	—	—	—	—
1-ая Государ. Ур. суконная фабрика име- ни „Кутозова“ село Арамиль в 8 ¹ / ₂ клм. от ст. Исток, Уралтекстиль.	Мешки.	шт.	1328103	—	—	—	—
	Брезент. разн.	"	884	12	1740	3	825
	Прияжа.	кгр.	727037	—	—	—	—
	Суровья.	метр.	669469	—	—	—	—
	Сукно.	"	555325	—	—	—	—
Свердловская ватная фабрика, гор. Сверд- ловск, ул. Розы Люксемб., № 65, Уралтекст.	Одеяла	шт.	5182	12	1296	4	620
	Хлопк. вата.	кгр.	16109	—	—	—	—
	Шерст. „	"	7256	—	—	—	—
	Шерсть.	"	15877	8	37	1	25
	Шерст. пряжа	"	30826	—	—	—	—
Камышевская суконная фабрика имени Малышева, в 23 ¹ / ₄ клм. от ст. Баженово, село Камышевское, Уралтекстиль.	Суровье.	метр.	13947	—	—	—	—
	Полотно.	"	2875	8	192	4	177

Наименование, местонахождение промышленного заведения и в чем ведении находится.	Главный предмет вы- работки	Какие из них вы- рабатывались в 1923—24 хоз. г.		На 1-е окт. 1924 г.			
		Единица учета	Количе- ство	Сколько мес. рабо- тал в 1923—24 г.	Число рабочих	Механическ двигат.	
						Число	Мощность в лоша- динах.
2-ая Государственная канатная фабрика „Свобода“, в 4 ³ / ₄ клм. от ст. Усть-Кишерть, П. ж. д., Уралтекстиль	Ческа трепки Пряжа разная. Канаты разные Верев. разные. Проч. изделия	Килогр ” ” ” ”	188637 110314 186075 213272 120355	— — — — 12	— — — — 205	— — — — 1	— — — — 32
Пермский округ.							
Канатная фабрика № 1 „Пролетарий“, пригород. Пермь, д. Загарье, от ст. Пермь 6 клм., Уралтекстиль, консерв. за отсуэт. сырья	Канаты белы. ” смольн	пуд. ”	924 —	3 —	— —	3 —	31 —
Сарапульский округ.							
4-ая Канатная фабрика „Гудок“, г. Са- рапул, пристань р. Камы, Сарапульский Промкомбинат.	Трепка. Пряжа. Канаты. Снасти. Растит. масло Жмыхи.	клг. ” ” ” пуд. ”	111633 160834 66879 18646 4756 12301	12 — — — — —	86 — — — — —	1 — — — — —	16 — — — — —
Шадринский округ.							
Шадринская льно-прядильная и ткацкая фабрика „Красный Октябрь“, г. Шадринск, Советская № 1, Уралтекстиль.	Пряжа Полотно. Нитки. Мешки.	килогр. метр килогр штук	659876 1961745 688 1234334	— 12 — —	— 713 — —	— 2 — —	— 282 — —

Производство одежды и валеной обуви.

Свердловский округ.							
Мастерская платья, гор. Свердловск, ул. Малышева, № 22, Отд. П. П. Пермск. ж. д.	Разная одежда Белье. Шапки, фураж.	штук. ” ”	9121 1781 1284	12 — —	46 — —	— — —	— — —
Златоустовский округ.							
Овчино-шубное заведение, г. Миасс, Зла- тоустовск Промкомб., консерв. отсуэт. сырья.	Меховая ов- чинная одежда	”	1276	3	—	—	—
Пермский округ.							
Электро-механическая прачечная г. Пермь, усадыба Психиатрической лечебницы, от ст. Пермь П 2 клм., Окрадравотдел.	Выстир. белья.	пуд.	9372	12	50	1	16
Тюменский округ.							
Нимокатная фабрика „Угольник“, в 2 ³ / ₄ клм. от ст. Тюмень, Тюменский Промкомбин. Поклевский нимзавод им. „Октябр. Рево- люции“ при ст. Поклевск, Уралтекст.	Вален. обувь. Кошмы. Шерсть бит Заростка. Валенки.	пар. конц. кв. д. пар. ”	32439 2717 38950 16271 30246	— 12 — 11 —	— 280 — 265 —	— 1 — 3 —	— 15 — 45 —
Шадринский округ.							
Шадринская трудовая артель № 1 „Ни- мокат“, г. Шадринск, Уральская ул., № 40, Трудовая артель. Могильский нимзавод, село Могильское, 16 клм. от ст. Шадринск, Нимкуст. Шадр.	Валенки готов. ” полуфаб. ” шляпы Валенки. чесаная шерсть	” ” шт. пар. пуд.	12440 5290 921 1043 5134	— 9 — — 12	— 63 — — 17	— — — — 1	— — — — 16

Наименование, местонахождение промышленного заведения и в чем ведении находится	Главный предмет вы- работки	Какие из них вы- рабатывались в 1923 — 24 хоз. г.		Сколько мес. рабо- та в 1923—24 г.	На 1-е окт. 1924 г.		
		Единица учета	Количе- ство		Число рабочих	Механическ. двигат.	
						Число	Мощность в лоша- динах

Производство кожаной обуви.

Свердловский округ.							
Сапожная мастерская дома инвалидов № 3 им. Зиновьева, гор. Свердловск, ул. Карла Либкнехта № 2, Оксобес	Разной обуви.	пар.	1401	—	—	—	—
	Починка обуви	"	720	12	31	—	—
Сапожная мастерская, Свердловск, улица Троцкого, № 17, Цемахан и Сорокин.	Разн. кож. об.	"	1640	—	—	—	—
	Загот. ботинок	"	800	3	37	—	—
Златоустовский округ.							
Сапожная мастерская, г. Миасс, Златоу- стовский Промкомбинат.	Обувь разная.	"	1671	3	34	—	—
Сарапульский округ.							
Сапожная мастерская из безработных ко- жевников, г. Оса, пристань р. Камы, Оси- нская трудовая артель.	Отдел. вырос.	шт.	330	9	72	—	—
	"	п	55	—	—	—	—
Сапожная мастерская, г. Сарапул, улица Труда, № 79, пристань р. Камы, Сарапуль- ское Кожоб'единение.	Посадочная. Обуви.	руб.	9230	—	—	—	—
	"	"	59766	—	—	—	—
Подувал	шт.	4668	12	564	13	347	
	п.	2704	—	—	—	—	—
Прочих кож.	"	34267	—	—	—	—	—
Заготов. раб. Обуви.	"	5859	—	—	—	—	—
	руб.	495309	—	—	—	—	—
	"	553134	—	—	—	—	—

Обработка бумаги.

Свердловский округ.							
Обойная пакетная фабрика, г. Свердловск, Васенцовская, № 57, Янченко Ф. К.	Обои.	кусок	286031	—	—	—	—
	Кульки.	пуд.	11151	12	43	1	18
Михайловская писчебумажная фабрика в 8 км. от ст. Михайловская, Михайловский завод, Свердловский Промкомбинат.	Пакеты больш.	шт.	988	—	—	—	—
	Бумага разн.	пуд.	26857	11	181	13	398
Пермский округ.							
Картонная фабр. "Северный Коммунар", от ст. Бородулино, П. ж. д., 47 км, Кам- уралбумлестрест.	Картон древес.	"	35148	12	207	4	618
Гильзовая фабрика, г. Пермь, Советская, № 77, Трудовая артель Урал.	Гильзы	тыс.	3107	2	6	1	3
Н.Тагильский округ.							
Целлюлезный завод, ст. Ляля, П. ж. д., Камуралбумлестрест, консерв.	Целлюлеза.	пуд.	540032	9	—	22	504
Бумажная фабрика, ст. Ляля, П. ж. д., Камуралбумлестрест.	Бумага.	"	228812	12	261	59	4785
	Древес. масса.	"	143799	—	—	—	—
Шадринский округ.							
Сибирская писчебумажная фабрика № 42, село Сухой-Лог, 12 км. от ст. Богданович, Камуралбумлестрест.	Бумаги.	"	74912	—	—	—	—
	Электроэнерг.	к.в.	27374	12	289	11	566
Знаменская картонная фабрика, село Бе- лемеяшево, 37 км. от ст. Синарская, Кам- уралбумлестрест.	Картон.	пуд.	22749	12	133	3	450

Наименование, местонахождение промышленного заведения и в чем ведении находится	Главный предмет вы- работки	Какие из них вы- рабатывались в 1923—24 хоз. г.		Сколько мес. рабо- тал в 1923—24 г.	На 1-е окт. 1924 г.			
		Единица учета	Количе- ство		Число рабочих	Механическ. двигат.		
						Число	мощность в лошад.	силах

Типографии и литографии.

Свердловский округ.

Невьянская Гостипография (отд Н-Тагильской типогр) в 1 км от ст. Невьянск, Тагильская Окрטיפография.

Типография Свердловского отд. управл. Уралоблисполкома, г. Свердловск, Пушкинская № 15. Уралоблисполком

1-я Уральская хромо-литография г. Свердловск, Тургеневская ул. № 20. Уралкинига.

Типография им. Ешманова г. Свердловск, ул. Малышева, № 19, Управл. П. П. Перм ж д

Типография „Гранит“ г. Свердловск ул. Вайнера, Уралкинига.

Набрано букв	т. шт.	801	6	—	2	3
Отпеч. оттис.	"	987	—	—	—	—
Перепл. и сброш.	шт.	2372	—	—	—	—
Отлинов лист.	т. шт.	531	—	—	—	—
Разнос печати.	на сум.	43947	12	45	4	6
Разн. перепл.	"	6093	—	—	—	—
Литогр. оттис.	т. шт.	836	12	37	10	31
Разн. лит. раб.	на сум.	39123	—	—	—	—
Набрано букв	т. шт.	74915	12	272	20	34
Отпеч. оттис.	"	29999	—	—	—	—
Разн. перепл.	на сум.	163182	—	—	—	—
Перепл. книг.	шт.	171849	—	—	—	—
Набрано букв	в тыс.	156397	12	396	52	112
Отпеч. оттис.	"	43094	—	—	—	—
Перепл. книг	шт.	38672	—	—	—	—
Перепл. проч. раб.	т. лист.	11883	—	—	—	—
Разн. перепл. работ.	на сум.	31216	—	—	—	—

В-Камский округ.

Типография управл. Кизел-копей в 1/2 км от ст. Кизел П. ж д. Трест Кизелкопи.

Уральская типограф „Пахарь“ г. Усолье в 1 1/2 км от ст. Содевар. редакция местной газеты „Пахарь“.

Разн. типогр. работ на сумму	рублей.	16228	12	22	1	10
"	рублей.	19336	12	25	—	—

Златоустовский округ.

Типография Южно-Уральского треста гор. Златоуст, Южно-Уральский трест.

Типография Промкомбината гор. Миасс, Златоустовский Промкомбинат.

Типогр. работ	на сум.	39017	11	54	4	15
Разн. типогр. работ.	"	10928	12	16	1	2

Ирбитский округ.

Ирбитская Гостипография (б. Лопаткина) г. Ирбит, Окрик

Отпеч. оттиск	в тыс.	5526	—	—	—	—
Перепл. книг.	шт.	2841	—	—	—	—

Ишимский округ.

3-я Ишимская Гостипография б. Двойникова, Г. Ишим, Крестьянская № 5, Окрисполк.

Набрано букв.	т. шт.	2218	12	20	1	3
Отпеч. листов.	"	1396	—	—	—	—
Сброшюр. лист.	"	977	—	—	—	—
Разн. типогр. работ.	на сум.	9489	—	—	—	—

Кунгурский округ.

Кунгурская типография газеты „Искра“, гор. Кунгур, редакция газ „Искра“.

Отпеч. оттиск.	т. шт.	18119	—	—	—	—
Перепл. книг.	штук.	6487	—	—	—	—
Сброшюр. лист.	т. шт.	540	—	—	—	—
Сброш. брош.	штук.	1565	—	—	—	—
Разн. типогр. работ.	раб. ч.	23	12	35	1	6

Наименование, местонахождение промышленного заведения и в чем ведении находится	Главный предмет вы- работки	Какие из них вы- рабатывались в 1923—24 хоз. г.		Сколько мес. рабо- тал в 1923—24 г.	На 1-е окт. 1924 г.			
		Единица учета	Количе- ство		Число рабочих	Механическ. двигат.		
						Число	мощность в лошади- ных силах	связи
Курганский округ.								
Курганская Гостипография им. Пуринд, ст. Курган, Курганский Окрисполком.	Разн. типогр. работ.	на сумму.	46194	12	48	4	7	
Пермский округ.								
Типография исправдома № 2 г. Перми, ул. Карла-Маркса, Пермский исправдом	Отпеч. оттиск. Разн. типогр. работ.	т. шт. руб.	457 3765	6	21	1	5	
Оханская типография и переплетная, гор. Оханск от ст. Нытва Перм. ж. д. 25 клм., Оханского РИК'а.	Перепл. книг. Разн. типогр. работ.	штук. руб.	464 7808	12	8	—	—	
Пермская типография (б. № 5) г. Пермь, ул. Ленина № 46, Райпотребсоюз.	Отпеч. оттиск. Перепл. книг. Разн. типогр. работ.	т. шт. штук руб.	2284 22001 5773	12	25	8	8	
	Разн. перепл. работ.	"	1286	—	—	—	—	
Пермская 2-я типография г. Пермь, ул. 25 октября № 25, Пермполиграф	Отпеч. оттиск. Перепл. книг.	т. шт. штук	8997 15202	12	103	13	25	
Пермская типография № 3, гор. Пермь, ул. Карла-Маркса № 8, Перм. Госпроснаб.	Отпеч. оттиск. Перепл. книг. Литогр. работ.	т. шт. штук. руб.	1836 35895 1098	12	37	3	5	
Плакатно-картонажная, переплетная и типография гор. Пермь, ул. Ленина № 63, Пермский Промкомбинат.	Разн. плакат. картонаж. раб. Отпеч. оттиск. Сброшюр книг. Кульки бумаж. Литогр. работ.	руб. штук штук штук руб.	130600 52146 731691 2916 5504	12	172	18	37	
Сарапульский округ.								
Сарапульская типография газеты „Красное Прикамье“ г. Сарапул, ул. Всеобуча № 152, прист. р. Камы, Сарапульский окр. местхоз.	Набрано букв. Отпечатано Переплет. раб.	т. шт. оттиск руб.	17425 1487 4915	12	35	2	7	
Осинская типография и переплетная г. Оса, ул. Карла-Маркса № 129, пристань р. Камы, Осинский РИК.	Набр. букв. Отпечатано Разных типогр. Переплет. раб.	т. шт. оттиск. руб.	3184 696 10672	12	6	—	—	
Н-Тагильский округ.								
Н-Тагильская Гостипография г. Н.-Тагил, Окрисполком.	Набрано букв. Отпеч. оттиск Перепл. книг Отливов. лист	т. шт. " шт. шт. т. шт.	8548 38409 14772 1097	12	61	11	20	
Типография Надеждинского комбината, г. Надеждинск, Надеждинский Промкомбинат.	Набор букв. Отпеч. оттиск Отлив. бум. Перепл. книг Сброшюр. лист	" " " " "	7444 7579 1518 1627 2090	12	23	1	15	
Тобольский округ.								
Тобольская Гостипогр. „Северинин“, при- стань Тобольск, Отд. Мест. Хоз.	Разн. типогр. работ на сумму	руб.	28240	12	27	1	3	

Наименование, местонахождение промышленного заведения и в чем ведении находится	Главный предмет вы- работки	Какие из них вы- рабатывались в 1923—24 хоз. г.		Сколько мес. рабо- тал в 1923—24 г.	На 1-е окт. 1924 г.			
		Единица учета	Количе- ство		Число рабочих	Механическ. двигат.		
						Число	Мощность в лошад. силах	
Троицкий округ.								
Троицкая гостипография № 6 г. Троицк, Интернациональная ул. № 71, тип „Набат“.	Отпеч. оттиск.	т. шт	2455	12	24	1	10	
	Перепл. книг	шт	4510	—	—	—	—	
	Сброшюр. лист	т. шт	442	—	—	—	—	
В-Уральская гостипогр. г. В-Уральск, Советская ул., 25, станц. Мнасе 156 клм., В-Уральского Райисполкома	Отпеч. оттиск.	„	1430	12	11	—	—	
	Перепл. книг.	„	4487	—	—	—	—	
	Сброшюр. лист	„	398	—	—	—	—	
Тюменский округ								
Ялуторовская 1-я гостипограф. в 1 1/2 клм. от ст. Ялуторовск, Отд. Местн. Хозяйства..	Набрано форм	шт	446	—	—	—	—	
	Отпеч. оттиск	тыс.	1167	11	7	—	—	
	Сброшюр. лист.	„	1867	—	—	—	—	
	Перепл. книг.	шт	597	—	—	—	—	
Челябинский округ.								
Челябинская гостипография г. Челябинск, Рабоче-Крестьянская, 47, Комбинат № 1 ОКО.	Разн. типогр.	на сум	11878	12	14	—	—	
Типография Челябинского пром-та г. Че- лябинск, Рабоче-Крестьянская, 45, Челябн- ский Промкомбинат.	работ.	„	51131	—	73	—	—	
	Типогр. и пе- реплет. работ	„	2671	12	—	—	—	
	Отлито шриф- та и печатей	„	—	—	—	—	—	
Шадринский округ								
Шадринская электр-гостипография г. Ша- дринск, ул. Окт. Революц. № 103, Шадрин- ский Окрик	Набрано. букв.	т. шт.	12002	—	—	—	—	
	Отпечатано	т. шт.	5535	12	35	6	10	
	Перепл. работ	руб.	32262	—	—	—	—	
	Типогр. работ	„	9324	—	—	—	—	
Камышловская гостипография г. Камыш- лов, Московская ул. 1, Камышл. РИК	Типогр. работы на сумму.	„	16029	12	10	3	6,75	

Электростанции и водопроводы.

Свердловский округ

Силовая станция в 3 клм. от Егоршино,	Электро-энерг.	квч.	623222	9	16	2	1360
с. Егоршино, трест Егоркопи.	„	„	17948	—	—	—	—
Электростанция и мельница. в 1 3/4 клм.	Мука разная.	пуд.	42831	12	9	2	68
от ст. Кауровка, Н-Уткинское 0-во Потреб.	Электро-энерг.	квч.	2356293	12	138	12	2265
Электростанция „Луч“ гор. Свердловск,	„	„	—	—	—	—	—
Механическая ул., Электрокуст	„	„	—	—	—	—	—

В.-Камский округ.

Электростанция „Кизелстрой“, при стан.	„	„	142485	3	98	2	8000
Губаха Перм. жел. дор., Главэлектро ВСНХ,	„	„	—	—	—	—	—
взята на учет VI месяц.	„	„	5981	11	14	4	140
Чердынская электростанция г. Чердын,	Подача воды.	тыс. в.	621	—	—	—	—
пристань реки Колвы, Чердынский райисполк.	Мука разная.	пуд.	42904	—	—	—	—

Ирбитский округ.

Ирбитская электростанция гор. Ирбит,	Электро-энерг.	квч.	53650	11	8	2	50
Электрокуст.	„	„	—	—	—	—	—

Наименование, местонахождение промышленного заведения и в чем ведении находится	Главный предмет вы- работки	Какие из них вы- рабатывались в 1923—24 хоз г.		Сколько мес. рабо- тал в 1923—24 г.	На 1-е окт. 1924 г.		
		Единица учета	Количе- ство		Число рабочих	Механическ. двигат.	
						Число	Мощность в лошад. силах
Кунгурский округ							
Красноуфимская электростанция в 2 ³ / ₄ клм, от ст. Красноуфимск. Райисполком.	Электро-энерг.	квч	30092	11	8	2	50
Кунгурская электростанция гор. Кунгур. Окрестхоз.	"	"	48812	10	10	1	60
Курганский округ.							
Электростанц. центр, Курганский Промкомб.	"	"	415092	12	31	2	420
Пермский округ.							
Пермский водопровод г. Пермь, Красноуфимская, № 7, Пермский отдел Местхоза.	Подано воды.	педер	39073	12	37	4	200
Оханская электростанция г. Оханск, от ст. Нытва Перм. жел. дор. 25 клм., Оханский РИК ремонт.	Электро-энерг.	квч.	5041	4	—	1	45
Пермская электростанция г. Пермь, Советская № 48, Пермский Упэс.	"	"	3665484	12	164	4	6256
Сарапульский округ.							
Электрическая станц. г. Сарапул, Красноармейская № 96, Окружной Местхоз.	"	"	298151	12	24	5	400
Электрическая станция г. Оса, пристань реки Камы, Отдел Местхоза.	Мука	пуд.	37814 4329	12	10	3	150
Водопровод г. Сарапул, Набережная улица прит. реки Камы, Окружной Местхоз.	Подача воды.	тыс. в.	7424	12	22	6	145
Н.-Тагильский округ.							
Верхотурская электростанц. г. Верхотурье, Электрокуст. консерв.	Электро-энерг	квч.	5924	3	—	2	18
Тобольский округ.							
Электроводостан. прит. Тобольск, Местхоз.	"	"	157720	—	—	—	—
	Подача воды.	тыс. в.	6599	12	55	8	536
Троицкий округ							
В.-Уральская электростанц. г. В.-Уральск, Советская пл. ст. Миасс 156 клм. В.-Уральск Райисполком.	Электро-энерг.	квч.	29263	12	7	2	148
Троицкая электростанция г. Троицк, Троицкий Местхоз	"	"	73081	12	12	2	50
Тюменский округ.							
Тюменская электростанция в 2 клм. от ст. Тюмень, Окрестхоз.	"	"	487371	12	37	4	400
„Водопровод“ в 2 клм. от станц. Тюмень, Окрестхоз	Подано воды.	тыс. в.	17743	—	—	—	—
	Электро-энерг.	квч.	32230	12	31	5	596
Челябинский округ							
Электростанция г. Челябинск, Челябинск Промкомбинат	"	"	1149310	4	83	4	1478
Водопроводная станц. г. Челябинск, ул. Труда № 12, Управление водопровода.	Подано воды.	тыс. в.	10443	12	34	3	108

Наименование, местонахождение промышленного заведения и в чьем ведении находится.	Главный предмет вы- работки	Какие из них вы- рабатывались в 1923 — 24 хоз. г.		Сколько мес. рабо- та в 1923 — 24 г.	На 1-е окт. 1924 г.		
		Единица учета	Количе- ство		Число рабочих	Механическ двигат.	
						Число	Мощность в лошад. силах.
Шадринский округ.							
Шадринская электростанция г. Шадринск, Набережная № 7, Шадринский Округ.	Электро-энерг.	квч	149056	12	17	2	365
Камышловская электростанц. г Камышлов, Камышловский РИК	„	„	91641	12	11	3	93

Железно-дорожные депо и мастерские.**Свердловский округ.**

Депо Нязе-Петровск при ст. Нязе-Пет- ровск, Н. К. П. С.	Ремонт. паров	штук	2268	—	—	—	—
	" вагон	"	2930	—	—	—	—
	Осм. вагонов	"	1022	12	183	1	35
Депо Уфалей при ст. Уфалей, Н. К. П. С.	Ремонт паров.	"	1443	—	—	—	—
	" вагон	"	4277	12	239	9	109
Депо Шаля при ст. Шаля, Н. К. П. С.	Ремонт паров	"	2559	—	—	—	—
	" вагон.	"	433	—	—	—	—
	Осмотр "	"	56	12	51	—	—
Депо Кыштым Сойлановской (Сойлановско) ж. д. при ст. Кыштым, трест Уралхим	Ремонт паров	"	34	—	—	—	—
	" вагон.	"	57	—	—	—	—
	дрезин	"	2	12	6	1	60
Депо Кузино при ст. Кузино, Н. К. П. С.	Ремонт. паров	"	1350	—	—	—	—
	" вагон.	"	5827	—	—	—	—
	Осмотр "	"	26	12	90	—	—
	Ремонт "	"	81	—	—	—	—
	Осмотр "	"	27	—	—	—	—
	Разн. литье.	"	7466	—	—	—	—
	Кузн. поков	"	1837	—	—	—	—
	Разн. зак. стал.	"	3463	—	—	—	—
	части	"	—	—	—	—	—
	Разн. зак. дер.	к ф	11117	—	—	—	—
Депо Свердловск при ст. Свердловск Н. К. П. С.	Ремонт. паров.	штук	2530	—	—	—	—
	" вагон	"	41708	—	—	—	—
	Осмотр. "	"	117	12	884	2	60
Депо Егоршино при ст. Егоршино, Н. К. П. С.	Ремонт. паров.	"	288	—	—	—	—
	" вагон.	"	3339	—	—	—	—
	Осмотр вагон	"	98	—	—	—	—
	Электро-энерг.	квч.	3476	—	—	—	—
	Разн. литье.	пуд	4383	10	332	1	45

В.-Камский округ.

Депо при ст. Усолье Пермск. ж. д. Н. К. П. С.	Ремон. и осмот пар. и вагонов	штук.	5722	12	107	1	12
---	----------------------------------	-------	------	----	-----	---	----

Златоустовский округ

Жел. дор. мастерские ст. Златоуст 4-й участок сл. Тяги, Н. К. П. С.	Рем. паров.	"	4378	—	911	30	266
	" вагон.	"	38600	12	—	—	—

Ишимский округ

Депо Ишим ст. Ишим Н. К. П. С.	Тек. рем. пар	"	1438	9	327	4	95
	Сред. рем. "	"	17	—	—	—	—
	Тек. рем. ваг.	"	2366	—	—	—	—
	Периодрем ваг	"	49	—	—	—	—

Наименование, местонахождение промышленного заведения и в чем ведении находится	Главный предмет вы- работки	Какие из них вы- работывались в 1923 24 хоз г.		Сколько мес. рабо- тал в 1923—24 г.	На 1-е окт. 1924 г.		
		Единица учета	Количе- ство		Число рабочих	Механическ. двигат.	
						Число	Мощность в лоша- динах
Ирбитский округ.							
Депо обратное Туринск, ст. Туринск, Н. К. П. С.	Рем. пас. ваг	штук.	880	—	—	—	—
	Рем. паров	"	48	—	—	—	—
	Рем. тов. ваг	"	1695	12	59	1	10
Кунгурский округ.							
Депо Красноуфимск, станция Красноуфим. Казанбургск. ж. д., Н. К. П. С. Мастерская депо 13 участка сл. тяги при станции Кунгур, П ж. д. Н. К. П. С	Рем. паровоз.	"	1180	—	—	—	—
	Ремон. вагон.	"	1665	12	431	1	20
	Тек. рем. пар.	"	1392	—	—	—	—
	" вагон.	"	11080	—	—	—	—
	Осмотр.	"	74018	10	102	6	72
Курганский округ.							
Курганский уч. служб тяги, ст. Курган, Н. К. П. С.	Тек. рем. пар. и вагонов.	"	11906	—	—	—	—
	Кузнеч. наков	"	4718	12	287	3	54
	Чугун. литье	"	469	—	—	—	—
Пермский округ.							
Пермские железно-дорожные мастерские г. Пермь ст. Пермь I-я, Н. К. П. С. Депо Пермь I и II-я г. Пермь, Н. К. П. С. Депо Кизел, Бисер и Чусовая на ст. П. ж. д. Н. К. П. С. Депо Верещагино ст. П. ж. д., Н. К. П. С	Рем. паровоз.	"	31	12	712	44	589
	"	"	192	12	302	14	116
	Рем. вагонов.	"	5576	—	—	—	—
	" паровоз	"	4703	12	674	1	24
	" вагонов.	"	20840	—	—	—	—
" паровоз.	"	1652	12	219	2	120	
" вагонов.	"	10473	—	—	—	—	
Н-Тагильский округ.							
Депо Богословско-Сосвинск. ж. д., 1 клм до ст. Надеждинск, Надеждинск Промкомб. Депо Тагил, ст. Тагил, НКПС. Депо Верхотурье, при ст. Верхот., НКПС Депо Кушва, при ст. Кушва, НКПС. Депо ст. Вья, П. ж. д., Н-Тавдинск. ж. д., Уралплатина Депо Н-Тагильской ж. д., ст. Н-Тагил, Средне-Уральск. трест Депо Алапаевской ж. д., ст. Алапаевск, Средне-Уральский трест. Депо Кушва, Сылвинск. ж. д., ст. Кушва, Средне-Уральский трест. Депо В-Туринск. ж. д., ст. В-Тура, Ср- Уральский трест.	Рем. паровоз.	штук.	3402	12	652	25	4272
	Рем. вагонов.	"	12229	—	—	—	—
	Литье чугуна.	пуд.	4531	—	—	—	—
	Литье меди	"	906	—	—	—	—
	Поковк. разн.	"	22981	—	—	—	—
	Электроэнерг.	квч.	313581	—	—	—	—
	Рем. паровоз.	штук.	4438	12	370	3	67
	Рем. вагон.	"	14529	—	—	—	—
	Поковка разн.	пуд.	2819	—	—	—	—
	Рем. паровоз	штук.	163	12	21	—	—
	Рем. вагонов.	"	647	—	—	—	—
	Ремонт паров.	"	707	12	198	1	35
" вагон.	"	3033	—	—	—	—	
Чугун. литье.	пуд.	3639	—	—	—	—	
Медн. литье.	"	746	—	—	—	—	
Обт. бандаж	штук.	128	—	—	—	—	
Рем. паровоз. на сумму.	руб.	45513	12	63	1	25	
Электроэнерг.	квч.	9780	—	—	—	—	
Рем. паровоз.	штук.	153	12	118	14	297	
Рем. вагонов	"	1693	—	—	—	—	
Рем. паровоз.	"	122	12	94	—	—	
Рем. вагонов.	"	1313	—	—	—	—	
Рем. паровоз.	"	132	6	12	4	84	
Рем. вагонов.	"	119	—	—	—	—	
Рем. паровоз.	"	58	7	11	13	91	
Рем. вагонов.	"	158	—	—	—	—	
Рем. платф.	"	91	—	—	—	—	

Наименование, местонахождение промышленного заведения и в чем ведении находится	Главный предмет вы- работки	Какие из них вы- работывались в 1923—24 хоз. г		Сколько мес. рабо- тал в 1923—24 г.	На 1-е окт. 1924 г.		
		Единица учета	Количе- ство		Число рабочих	Механическ. двигат.	
						Число	Мощность в лоша- динах.
Троицкий округ.							
Ж. д. мастерск. ст. Троицк. НКПС.	Рем. вагонов.	штук.	219	2	—	17	172
	Рем. паровоз.	„	71	—	—	—	—
	Осм. вагонов.	„	97	—	—	—	—
Тюменский округ							
Депо Тюмень, при ст. Тюмень, НКПС	Рем. паровоз.	штук.	736	12	472	4	148
	Рем. вагонов.	„	6724	—	—	—	—
	Осм. вагонов.	„	354	—	—	—	—
Челябинский округ.							
Депо Челябинск, НКПС.	Рем. паровоз.	„	1232	12	538	2	100
	Рем. вагонов.	„	20510	—	—	—	—
Шадринский округ.							
Депо Шадринск. НКПС.	Разн. ремонт.	руб.	32279	12	44	1	25
Депо Камышлов, НКПС	Разн. ремонт.	руб.	150980	12	402	1	20

СССР.

ДЕДЮХИНСКАЯ

Кооперативно-Производственная Артель рабочих
солеваров

— Верхне-Камского округа. —

Годовая выработка по смете 14.743 тонн (900.000 пуд.), влажность соли до 5%.

— ПРАВЛЕНИЕ: —
Усолье—Дедюхин.ПЕРМСКОЕ АГЕНТСТВО:
Пермь, ул. Зинovieва, 24, тел. 104.Пермский представитель **В. А. Кедров.**Продажа **СОЛИ** своего
производства **ОПТОМ И В РОЗНИЦУ.****ПРАВЛЕНИЕ АРТЕЛИ:** адрес почтовый: г. Усолье, Уральской области,
Дедюхинский солеваренный завод.

— Для телеграмм: Усолье—Дедюхин, Солеваренная Артель. —

Список заведений фабрично-заводской промышленности Башреспублики *).

Наименование промышленного за- ведения	Местонахождение предприятия	В чем ведется на- ходится	Среднее число рабо- чих в 1913—24 г.		Число месяцев рабо- ты в 1923—24 году		Продукция в 1923—1924 году		
							Наименование выработанных изделий	Единица учета	Количество
Добыча и обработка камней, глины и стро- ительных материалов.									
Нурская каменоломня флю- сов и известняков.	Тамьян-Катайский кантон при ст. Белорецк.	Треста Юж- урал.	26	8			Известняк.	пудов	631727
Каменоломня доломита „Катайка“.	Т о ж е.	„	18	3			Доломит.	„	258830
Шупшинские копи и каме- ноломни формовочного песка и строительн. камня.	„	„	12	7			Глина красная.	„	14405
Бельская копь строительн. и формовочного песков.	„	„	17	2			Песок строит.	„	157236
Нурская копь строитель- ного камня.	„	„	—	—			Т о ж е.	„	—
„Волчья копь“ огнеупор- ного песка.	Тамьян-Катайский кантон в 4 клм. от ст. Белорецк.	„	17	2			Песок огнеупор.	„	11657
Копь огнеупорного песка, „Заводская гора“.	Т о ж е.	„	14	2			Т о ж е.	„	10378
Изязерские копи формо- вочного песка.	Там-же, в 80 клм. от ст. Белорецк.	„	6	2			Песок формов.	„	20900
Копи огнеупорной белой глины.	Там-же, в 4 клм от ст. Белорецк.	„	57	4			Песок огнеупор. Глина белая огнеупорная.	„	75971
Машакский кварцевый рудник.	Там-же, стан. Ма- шак, Белорецк. жел. дор.	„	16	3			Кварцит.	„	752152 100928
Кирпичный завод (бывш. Тюремного ведомства).	Г. Уфа.	Уфимского исправдома.	18	3			Кирпич сырец.	тысяч штук	72
Стекольное произ- водство.									
Красноусольский стеколь- ный завод.	Стерлитамакск. кантон.	Башпрома.	749	12			Бемское стекло.	пудов	34815
							Русское	„	11042
							Хозяйств. посуда.	штук	41410
							Ламповое стекло.	пудов	70083
									920
									103
									164
									614
									33989
									800
									2169
									120
									9478
									53
Петровский стекольный завод.	Тамьян-Катайский кант. в 40 клм. от ст. Белорецк.	Т.-Катайского Кантисполк.	97	3			Русск. окон. стек.	мест. пудов	164 614
							Хозяйств. посуда.	штук	33989
							Бутылочн. посуда.	пудов	800
							Ламповое стекло.	штук	2169
								пудов	120
								штук.	9478
								пудов	53

*) Списки составлены по данным промстатистики Башстатбюро.

**) В списки вошли действовавшие заведения на 1 октября 1924 г.

Наименование промышленного за- ведения	Местонахождение предприятия	В чем ведении на- ходится	Среднее число рабо- чих в 1923—24 г	Число месяцев рабо- ты в 1923—24 году	Продукция в 1923—1924 году		
					Наименование выработанных изделий	Единица учета	Количество
Зиновьевский стекольный завод.	Бирский кантон, с. Байки от ст. Суля в 130 клм.	Башпрома	217	12	Русское стекло.	пудов	8932
					Хозяйств. посуда.	пудов	2522
					Бутылочн. "	пудов	6746
Тогустемировский стеколь- ный завод.	Залаирский кант., Ташлинская вол., с. Ташлы.	"	57	9	Алтечная "	пудов	3672
					Ламповое стекло.	-	683
					Хозяйств. посуда.	пудов	509
Торфяная промышлен- ность.					Бутылочн. "	"	109915
Топорнинские торфяные разработки.	Уфимский кант. 60 клм. от ст. Уфа.	Башхлебо- продукта.	43	3	Торфяной сырец.	куб. с. пудов	1111 206640
Торфяные разработки „Жу- равлиное болото“.	Тамьян-Катайский кантон, гор. Бело- рецк.	Треста Юж- урал.	534	4	Т о ж е.	куб. с. пудов	3457 829680
Железо-рудная про- мышленность.							
Средне-Аршинский железн. рудник.	Т. Катайск. кант., раз'езд „Рудник“, Белорецк ж. д.	"	84	4	Бурый железняк сырой.	пудов	783475
Верхне-Аршинский же- лезный рудник.	Т. Катайск. кант, ст. Арша, Бело- рецк ж. д.	"	50	40	Т о ж е.	"	189602
Тирлянский железн. рудн.	Т. Катайск. кант., раз'езд „Рудник“, Белорецк ж. д.	"	89	4	Т о ж е.	"	264740
Калопитинский железный рудник.	Тамьян-Катайский кантон, в 88 клм. от ст. Белорецк.	"	25	1	Бурый железняк обоженный.	"	268310
Кут-Елиньский железный рудник.	Тамьян-Катайский кантон 70 клм. от ст. Белорецк.	"	25	2	Бурый { сырой железняк { обож.	"	239100 496041
Тирлянский железо-дела- тельный завод.	Там.-Кат. кант. при ст. Тирлян.	"	805	12	Кровельн. железо. Литье.	"	633002 24432
Белорецкий чугуно-пла- вильный и железо-делатель- ный завод.	Там.-Кат. кант. гор. Белорецк.	"	2801	12	Мартеновский металл. Прокатное железо. Литье.	"	1766781 1604312 23386
Иняерский чугуно - пла- вильный завод.	Там.-Кат. кант. в 70 клм. от ст. Белорецк.	"	125	12	Чугун штыковой. Отливки.	"	280404 4848
Добыча марганца.							
Кусимовский марганцевый рудник.	Там-же, в 40 клм. от ст. Белорецк.	"	2	1	Марганцев. руда.	"	295
Аюсзовский марганцевый рудник.	Т о ж е.	"	30	7	Т о ж е.	"	62677
1-й Иназгуловский мар- ганцевый рудник.	"	"	40	7	Т о ж е.	"	72200

Наименование промышленного за- ведения	Местонахождение предприятия	В чем ведении на- ходится	Среднее число рабо- чих в 1923—24 г. Число месяцев рабо- ты в 1923—24 году		Продукция в 1923—1924 году		
					Наименование выработанных изделий	Единица учета	Количество
Уразовский марганцевый рудник.	Там-Кат. кант. в 40 клм. от ст. Белорецк.	Треста Юж. Урал.	41	7	Марганцев руда.	пудов	160851
Кусаровский марганцевый рудник.	"	"	14	1	Т о ж е.	"	3681
Медедобыв. и обработ. промышленность.							
Таналыкский медный руд.	Залаирский кант., в 135 клм. от раз'езда Сарсинск, Орской ж. д.	"	—	—	Сведений нет.	—	—
Баймакский медно-пла- вильный завод.	Залаирский кант., Таналыкской вол. Баймак.	Башгортреста.	—	—	Действует с октября 1924 г.	—	—
Золото-промышлен.							
Байкаринский зол. рудник.	Залаирский кант. в 115 клм. Сар- синский раз'езд, Орской ж. д.	"	—	—	Золото лигатуры.	—	—
Тубинская золото - про- мывательная фабрика.	Залаирский кант. ст. Белорецк.	"	—	—	Т о ж е.	—	—
Вознесенская группа золо- тых приисков.	Т. Катайск. кант. в 25 клм. от ст. Миасс.	Уралзолото.	—	—	Осмист Придий. Золото шихов.	—	—
Александровский хроми- стый рудник.	Т. Катайск. кант. в 40 клм. раз'ез- да "Рудник". Белорецк. ж. д.	Треста Юж- урал.	6	4	Хромистый жел	пудов	8487
Металлообрабатываю- щая промышленность.							
Чугуно-медно-литейный и механический завод (бывш. Гутман).	Гор. Уфа.	Башпрома.	79	12	Чугунное и мед- ное литье.	руб.	72889
Белорецкий проволочно- гвоздильный завод.	Гор. Белорецк.	Треста Юж- урал.	633	12	Проволока тянут. железная.	пудов	44692
					Проволока стальн. переделан.	"	41785
					Проволока канатн.	"	7757
					Проволока тянутая прямоугольная.	"	4846
					Проволока телегр.	"	27780
					Гвозди обыкновен.	"	272402
					" конноподк.	"	3742
					Шпильки сапожн.	"	368
					Заклепки.	"	206
Ремонтная мастерская.	Гор. Уфа, ул. Егора Сазонова.	Горкомхоза.	39	12	Мелкие кузнечн ваделяя, ремонт	руб.	36354
Благовещенский государ- ственный завод № 2.	Уфимский кант. в 40 клм. от ст. Уфа.	Южураллеса.	239	12	Пиломатериал. Чугунное литье.	куб. ф. пудов	88258 887
					Улья.	штук	2044
					Веялки.	"	1724
Мастерская по ремонту сельско-хоз. машин.	Гор. Уфа.	Башсельхоз- склад.	—	—	Сведений нет.	—	—

Наименование промышленного за- ведения	Местонахождение предприятия	В чем ведений на- ходится	Среднее число рабо- чих в 1923—24 г	Число месяцев рабо- ты в 1923—24 году	Продукция в 1923—1924 году		
					Наименование выработанных изделий	Единица учета	Количество
Авто-ремонтная мастерск.	Г. Уфа, Пушкин- ская ул. 74.	Башцумт.	39	12	Ремонт автомоб. Ковка лошадей. Ремонт экипажей. Мелкофесарные и кузнеч. изделия.	руб.	21313
Лесопильные заводы.							
Лесопильный завод № 13 (быв. союза кредит. Т-ств.).	Гор. Уфа, Чер- ный Яр.	Южураллеса	315	10	Пиломатериалы. Шпалы. Бруссы. Проч материалы.	куб. ф.	853825 20245 3538 4545
Лесопильный завод № 2 (бывш. Иванова).	Т о ж е.	"	253	10	Продукция вместе с 13 лесозаводами.	—	—
Лесопильный завод № 3 (быв. Кунина).	Гор. Уфа.	"	278	9	Пиломатериал. Шпалы.	куб. ф.	221031 1112
Лесопильный завод № 4 (быв. Трупина).	"	"	55	6	Яичная стружка. Пиломатериал.	"	38357 147125
Лесопильно-мукомольный завод (бывш. Куликова и Круглова).	Уфимский кант., с. Колтавск, в 50 клм. от гор. Уфы.	Симской тру- довой артели.	10	11	Пиломатериал. Мука разная. Крупа.	" пудов "	31952 28210 1058
Фанерная фабрика (быв. Каншана и Ясса).	Гор. Уфа, Акса- ковская ул.	Трест Юж- ураллеса.	114	10	Фанера.	лист куб. ф.	299688 48136
Лесопильный завод № 1 (бывш. Альшанского).	Г. Стерлитамак в 90 клм от ст. Шафранова.	"	19	6	Пиломатериал.	"	30112
Лесопильно-мукомольный завод № 10 (б. Колотовых).	Уфимский кант. Охлебинино, в 140 клм. от ст. Уфа.	"	19	5	Т о ж е.	"	16633
Лесопильный завод Псеян- чинского сел.-хоз. коопера- тива.	Залаирский кант. пр. Псеянчино в 170 клм. от ст. Уфа.	Псеянчинского сел.-хоз. коо- ператива.	32	—	Т о ж е.	"	34615
Корьемольный завод (б. Симонова).	Гор. Стерлитамак.	Башпрома.	26	7	Корье дробил.	пудов	29698
Шпало-пропиточный зав.	Уфимский кант., раз'езд „Дема“ С.-З. ж. д. в 7 клм. от ст. Уфа.	Самаро-Зла- тоустовской ж д.	70	11	Пропит. шпалы. Брусев пер. Брусев мост.	штук копт. "	400357 100 95
Мукомольная промы- шленность.							
Паровая, вальцевая мель- ница № 3 (б. Петунина).	Гор. Уфа.	Башхлебопрод.	44	12	Мука. Крупа.	пудов	68429 356318
Паровая, вальцевая мель- ница № 6 (б. Черникова).	"	Уфимского горкомхоза.	—	—	Мука Крупа.	" "	3073 1476
Госмельница № 15 (б. Хакимова).	Уфимский кантон. Топорнино, в 60 кл. от ст. Уфа.	"	35	9	—	—	—
Паровая, вальцевая мель- ница № 1 (б. Заруцкого).	Уфимский кантон. Топорнино.	Башхлебопрод.	35	9	Мука. Крупа.	пудов	187991 126342
Водяная мельница № 8 (быв. Стахеева).	Уфимский кант. Булгаково, в 2 клм. ст. Уфы. Белебеевск. кант., Давдеканово, в 90 клм. ст. Уфа.	Уфимского горкомхоза. Т-ва „Прог- ресс“.	7	12	Мука. Крупа.	" "	195505 2412
Вальцевая мельница Т-ва „Прогресс“.	"	"	—	—	Действует.	свед.	нет.

Наименование промышленного за- ведения	Местонахождение предприятия	В чем ведении на- ходится	Среднее число рабо- чих в 1923—24 г.		Число месяцев рабо- ты в 1923—24 году	Продукция в 1923—1924 году		
			Наименование выработанных изделий	Единица учета		Количество		
Водяная вальцевая мель- ница № 10 (б. Якорь).	Белебеевский кант Давлеканово, в 90 км ст Уфа.	Башхлебо- продук.	34	11	Мука,	пудов	388428	
Газогенераторная валь- цевая мельница № 14 (б. Гарден и Левен).	Т о ж е.	"	29	10	Тоже.	"	281036	
Паровая вальцевая мель- ница № 19 (б. Темберг).	"	"	23	8	Тоже.	"	121609	
Газогенераторная вальце- вая мельница, арендатор Макрицкий.	Белебеевск. кант., ст. Раевка, в 108 км. гор. Уфы.	Арп. Мо- крицкий.	13	10	Тоже.	"	45638	
Механическая мельница № 5 (б. Кузнецова).	Г. Стерлитамак.	Стерлитамак ского РИК'а.	58	12	Мука. Крупа.	"	272894 101795	
Мукомольная мельница.	"	Трудовой рабо- чей артели.	—	—	Действует.	свед.	нет.	
Механическая вальцевая, газогенераторная мельница.	Стерлитамакск. кант., Мелеузов- ская волость, с Мелеуз, в 150 км. от гор. Стерли- тамак.	Мелеузовского сел.-хоз. т-ва.	24	3	Мука. Крупа.	пудов	21551 543	
Механическая газогене- раторная вальцевая мельни- ца (б. Панова).	Т о ж е.	Т о ж е.	24	1	Мука. Крупа.	"	20730 980	
Газогенераторная вальце- вая мельница (б. Ворель).	Стерлитамакск. кантон, Петров- ское, в 28 км. г. Стерлитамак.	Комитета крестьян. о-ва взаимного кредита.	18	1	Мука.	"	11006	
Паровая мельница круп- яника № 7 (б. Шитова).	Бирский кантон, Никола-Березовка.	Башхлебо- продукта.	21	11	Мука Крупа.	"	84522 58206	
Паровая мельница круп- яника № 2 (б. Новикова).	Гор. Бирск.	"	—	—	Действует.	свед.	нет.	
Водяная мельница № 18 (б. Брагина).	Зилаирский кант., Мураиталов. вол.	Зилаирского РИК'а	12	8	Мука.	пудов	77718	
Паровая вальцевая мель- ница № 11 (б. Бр. Зло- казовых).	с. Имангулово. Аргаяшский кант., с. Муслютово.	Аргаяшского РИК'а.	19	12	Тоже.	"	131127	
Винокуренно-пиво- варенная промышлен- ность.								
Пивоваренный завод № 1 (быв. Видинеева).	Гор. Уфа.	Башпрома,	96	12	Пиво.	ведер	144800	
Пивоваренный завод.	Гор. Уфа, Акса- ковская ул.	Васкес и К-о.	15	12	Тоже.	"	21384	
Пивоваренный завод (б. Дезорцева).	Г. Стерлитамак.	Медяков и Бахтияров.	13	10	Тоже.	"	10350	
Ректификацион. и водоч- ный завод при Госвинскладе.	Гор. Уфа.	Башспирта.	11	12	Наливки и настойки.	"	1972	
Разное производство вкусовой промышлен.								
Гильзовая и папиросная фабрика.	Гор. Уфа, Даш- ковская, 31.	Рефтова.	6	9	Гильзы. Папирсы.	тыс. шт	1930 1930	

Наименование промышленного за- ведения	Местонахождение предприятия	В чем ведении на- ходится	Среднее число рабо- чих в 1923—24 г. Число месяцев рабо- ты в 1923—24 году		Продукция в 1923—1924 году		
					Наименование выработанных изделий	Единица учета	Количество
Махорочная фабрика.	Гор. Белебей.	Щелкина.	3	12	Махорка курит.	пудов	218
Кожевенная промысл. Кожевенный завод № 1, Башцентросовнархоз.	Гор. Уфа, Боль- шая, 55.	Арен. Банни- кова.	22	12	Яловка.	штук	3610
					Конина.	пудов	639,10
					Выросток.	"	2654
					Полувал.	"	716
					Проч. кожи.	"	699
						"	44,82
Кожзавод № 4.	Гор. Уфа, Боль- шая, 37.	Арен. Ягудина.	6	9	Яловка.	"	842
					Конина.	"	389
						"	1700
						"	74,25
Кожевенный завод (бывш. Кобякова и Карнаухова).	Уфимский кантон, 12 клм. г. Уфа.	Башсоюз.	15	7	Яловка.	"	280
					Конина.	"	48
						"	987
						"	206,75
					Яловка.	"	1794,1
					Конина.	"	442
Кожевенный завод (быв. Искандарова).	Гор. Белебей.	Белебеевского райсоюза.	13	9	Верблюж.	"	1779
					Проч. кожи.	"	397
					Яловка.	"	7
					Кожа.	"	4,5
					Полувал.	"	830
					Проч. кожи.	"	35,4
Бирский кожевенный завод.	Гор. Бирск, в 100 кл. от ст. Уфа.	Башсоюз.	16	12	Яловка.	"	3242
					Конина.	"	835
					Выросток.	"	818
					Проч. кожи.	"	148
					Яловка.	"	69
					Конина.	"	28
Кожевенный завод (быв. Бр. Ибрагимовых).	Бирский кантон, с. Старо-Балта- чево, в 150 клм. от ст. Уфа.	Артели „Кож- труд“.	4	12	Яловка.	"	635
					Конина.	"	140
					Выросток.	"	3866
					Проч. кожи.	"	918,25
					Яловка.	"	1984
					Конина.	"	506,88
					Выросток.	"	2489
					Проч. кожи.	"	362
					Яловка.	"	730
					Конина.	"	28,71
					Выросток.	"	613
					Проч. кожи.	"	132,63
						"	1057
						"	227,17
						"	782
						"	103,5
						"	855
						"	37,75

Наименование промышленного за- ведения	Местонахождение предприятия	В чем ведении на- ходится	Среднее число рабо- чих в 1923—24 г	Число месяцев рабо- ты в 1923—24 году	Продукция в 1923—1924 году		
					Наименование выработанных изделий	Единица учета	Количество
Ярославский кожевенный завод.	Месягутовский кантон, с. Яро- славка.	Дерюгина.	2	9	Яловка.	штук	974
					Конина.	пудов	234
						"	20
					Выросток.	"	5,32
						"	10
					Проч. кожи.	"	0,9
						"	1190
						"	48,69
Кожевенный завод № 9 (быв. Бр. Шуровых).	Г. Стерлитамак.	Башпрома.	17	5	Яловка.	"	2991
					Конина.	"	776,89
						"	1241
					Выросток.	"	382,4
						"	5258
						"	465,38
					Полукожных.	"	2531
						"	364,76
					Полувал стелечн.	"	35
						"	23
					Проч. кожи.	"	1032
						"	68,74
Кожевенный завод № 2 (быв. Крычина).	"	"	12	4	Яловка	"	283
					Полукожи.	"	65,44
						"	1244
					Выросток.	"	180,46
						"	2630
					Проч. кожи.	"	306,05
						"	3988
						"	97,4
Кожевенный завод № 7 (быв. Бр. Садовских).	"	"	34	12	Яловка.	"	5857
					Конина.	"	1845,05
						"	2716
					Выросток	"	661,68
						"	7599
					Полукожи	"	718,35
						"	4068
					Полувал стел.	"	620,25
						"	295
					Проч. кожи.	"	185,3
						"	5359
						"	410,33
Посадочно - заготовочное производство.	Гор. Уфа, М.-Ба- занская, 37.	Артели "Кож- труд".	25	3	Ремни разн.	штук	6205
					Заготовка обуви.	пар	5423
					Плат.	пудов	30
					Разный лоскут.	"	130,93
					Проч. товаров.	пар	608
Текстильная промышл.							
Нижне Троицкая сукон- ная фабрика.	Белебеевск. кант. в 55 км. от ст. Белебей.	Башпрома.	486	12	Сукно грубое.	арш.	215180
					Одеяла.	штук	2318
					Шали.	"	483
					Ремни приводн. (верблюжьн).	арш	3494

Наименование промышленного за- ведения	Местонахождение предприятия	В чем ведении на- ходится	Среднее число рабо- чих в 1923—24 г.		Продукция в 1923—1924 году		
			Число месяцев рабо- ты в 1923—24 году		Наименование выработанных изделий	Единица счета	Количество
Капотно-веревочный зав. (быв. Круглова).	Гор. Уфа.	Вашпрома	18	12	Веревки. Канаты.	пудов	1234 2143
Производство одежды и обуви.							
Портновская мастерская.	Гор. Уфа, ул. Карла Маркса.	Коллектива безработных Швейников.	96	12	Действует.	свед.	нет
Сапожная мастерская.	Гор. Уфа, Верхне- торговая площадь.	Коллектива безработных Кожевников.	123	9	Изготовл. обуви разной. Отремонтиров. Сшиты рукавиц. Вытяжки и заго- товки. Поднаряды.	пар. " " " " " "	4613 2317 4443 4230 2512
Сапожная мастерская.	Гор. Уфа, ул. К. Маркса, 27.	Трудовой арт. Инвалидов.	20	12	Изготовлено обуви разной. Отремон. обуви.	" " " "	1535 1667
Обработка бумаги.							
Бумажная фабрика. „Кра- сный ключ“.	Уфимский кант., с. Иглино.	Вашпрома.	346	12	Картон. Бумага. Древесная масса. Кульки бумажн.	пуд. " " " " " "	8047 51518 37932 6853
Типографии.							
Типография „Октябрьский натиск“.	Гор. Уфа, Зен- цова, 22.	"	144	12	Печатные раб. Линовальн. " Переплетн. " Граверные "	руб.	190000
Типография Бюро кассы взаимопомощи союза Печ- атников.	Гор. Уфа, Зен- цова, 18.	Бюро кассы взаимопомощи союза Печат- ников.	18	2	Печатные раб. Переплетн. " Линовальн. "		
Типография.	Гор. Белебей.	Белебеевского райсоюза.	11	12	Печатные раб. Переплетн. "		
Типография.	Гор. Бирск.	Т-ва „Типо- граф“.	10	12	Печатные раб. Переплетн. "	руб.	12600
Типография.	Г. Стерлитамак.	Стерлитамак- ского местлхоза.	14	12	Сведений нет.		
Электростанция и водо- провод.							
Электрическая станция.	Гор. Уфа.	Уфимского горкомхоза.	50	12	Электрич. энерг.	клев.	766510
Городской водопровод.	"	"	48	12	Вода.	тыс. в.	38889

Наименование промышленного за- ведения	Местонахождение предприятия	В чем ведении на- ходится	Среднее число рабо- чих в 1923—24 г.	Число месяцев рабо- ты в 1923—24 году	Продукция в 1923—1924 году		
					Наименование выработанных изделий	Единица учета	Количество
Железнодорожн. депо и мастерские.							
Депо Уфа 3-го участка Службы Тяги.	Ст. Уфа.	Самаро-Зла- тоуст. ж. д.	592	12	Ремонт паровозов.	штук	4005
					Текущий ремонт и осмотр пассаж. вагонов	"	2951
					Текущий ремонт и осмотр товарн. вагонов.	"	31529
Уфимские главные жел.- дор. мастерские.	"	"	1117	12	Текущий ремонт паровозов.	"	737
					Ремонт и осмотр пассаж. вагонов.	"	1842
					Ремонт товарных вагонов.	"	12910
Мастерские Белорецкой жел. дор.	Тамьян Катайский кантон, ст. Тирлян.	Трест Южурал.	175	12	Литье чугуна.	пудов	28779
					Капитальн. и текущ. ремонт. паровозов.	штук	265
					Ремонт и осмотр вагонов.	"	170
					Построено новых вагонов.	"	10
Депо Тирлян.	Т о ж е.	"	62	12	Средний и текущ. ремонт паровозов	"	53
Депо Кандры.	Белебеевск. кант., ст. Канды.	Самаро-Зла- тоуст. ж. д.	—	—	Действует.	свед.	нет.
Ремонтно-Судовая мастер- ская при Старицком затоне.	Уфа, затон Ок- тябрьской рево- люции.	Бельского Гос- пароходства.	130	12	Действует.	свед.	нет.

Н Ы Т В Е Н С К О Е

районное кооперативно-промысловое товарищество

ВЗАИМОПОМОЩЬ ОХОТНИКА

РЕМОНТ всевозможных охотничьих **РУЖЕЙ** и других принадлежностей. **ИЗГОТОВЛЕНИЕ ЧУЧЕЛ:** деревянных, набивных и др. форм, **ЛЫЖ** и производство усовершенствованных **КАПКАНОВ.**

ПРИЕМ ЗАКАЗОВ: рыболовных сетей, лодок и проч. предмет. рыб-
ной ловли.

АДРЕС: завод Нытва, Пермского округа, Уральской Области, Союз Охотников и Рыбаков.

Список торговых предприятий Урала. *)

Порядковые №№ по округам	Категория владельца	Местонахождение, название предприятия и наименование учреждения или фамилия владельца, которому оно принадлежит	Разряд патента	Характер торговли	Род торговли и название главных товаров	Оборот за полугодие октябрь—март 1923-24 г.
Свердловский округ.						
Гор. Свердловск.						
1	е.	Склад Нижегород. обл. отд. Акц. О-ва Винторг.	5	Опт.-розн.	В и н о.	28064
2	м	Правление Акц. О-ва Хлебопродукт	5	"	Хлебные продукты.	491636
3	и	Окр. к-ра Акц. О-ва Хлебопродукт	5	"	"	См. пор. № 4
4	и	Лабаз № 1 окр. к-ры Хлебопродукт	4	"	"	226817
5	и	Лабаз № 2 " "	4	Розн.	"	См. пор. № 4
6	и	Лабаз № 3 " "	4	Опт.-розн.	"	"
7	и	Лабаз № 4 " "	4	"	"	"
8	и	Склад Ваширома	5	"	тек. изд., сушн., карт	73410
9	и	Областная к-ра Всероссийского Кожсиндиката	5	Оптов.	Кожевенная.	242160
10	и	Отд. Всеросс. Синдиката Силикатной промышл.	5	"	Посуда, стекло	228173
11	е	"Продасиликат".	5	"	С о л б.	365820
12	в	Уральская областн. к-ра Всеросс. Соляного Синдиката "Синдикатсоль".	5	"	Мануфактура.	2080550
13	в	Отд. Всероссийск. Текстильсиндиката	5	"	Готовое платье.	664556
14	в	Магазин Всеросс. Синдиката швейной промышл.	5	"	Скуп. и заг. пушн.	Св. нет.
15	т	Скупка и заготовка пушнины Всеросс. Синдик. швейной промышл.	5	"	"	"
16	с	Торговля Деткомиссии при ВЦИК	4	Опт.-розн.	Разные.	14500
17	с	Правление треста Гормет	5	Оптов.	Метал. и мет. изд.	666585
18	с	Торговые операции Краевой к-ры Госбанка	5	"	Разные.	131496
19	с	Госуд. трест "Русские самоцветы"	5	"	Урал. цветн. камни	Св. нет.
20	с	Торг. строительн. материал. Окркоммунотдела	5	"	Строит., скоб., моск. и др. товар.	132410
21	р	Гостинница № 1 Окркоммунотдела	5	Розничн.	Номера.	25500
22	р	Гостинница № 3 " "	5	"	"	16600
23	р	Гостинница № 5 " "	5	"	"	13000
24	а	Торговые бани Окркоммунотдела	4	"	Б а н и.	8530
25	а	Правление Уралмедторга	5	Оптов.	Медикаменты,	30061
26	а	Аптека им. Троцкого, Уралмедторга	4	Розничн.	"	7653
27	а	" им. К. Либкнехта Уралмедторга	4	"	"	3069
28	а	" им. Ив. Малышева " "	4	"	"	14405
29	д	Центральная аптека " "	4	"	"	22730
30	д	Отд. Егоро-Раменского хлопч.-бумажн. треста	5	Оптов.	Мануфактура.	753894
31	у	Столовая—буфет отдела трудов. исполз. безработных при Бирже Труда.	4	Розничн.	Стол буфет.	40900
32	у	Госстройконттора	5	Оптов.	Произв. стр. работ.	153100
33	у	Правление Камураллесобумтреста	5	Опт.-розн.	Бумага, картон и лесоматериалы.	2881426
34	с	Склад лесн. материал. по ул. Февральской рев. Камураллесобумтреста	5	"	Лесоматериалы.	См. пор. № 32.
35	с	Склад лесн. материалов при ст. Свердловск II Камураллесобумтреста.	5	"	"	"
36	о	Урало-Сибирск. отд. и магазин Крымтабактреста	5	"	Табачные изделия.	378124
37	о	Отд. Ленинградкожтреста	5	"	Кожевен. тов.	212274
38	о	Магазин Уральск. обл. отд. Ленинградтабактреста	5	"	Табачные изделия.	253701
39	о	Отд. Москвошвей	5	"	Готовое платье.	47448
40	т	Нефтеклад	5	Оптов.	Нефтепродукт.	177376
41	т	Отд. Облгосрыбпрома	5	Опт.-розн.	Р ы б н а я.	121870
		Правление Облмелъконторы	5	Оптов.	Мука, зерно.	631936

*) В список вошли предприятия Уралобласти IV и V разрядов, действовавших на 1 апреля 1924 г.

Порядковые №№ по округам	Категория владельца	Местонахождение, название предприятия и наименование учреждения или фамилия владельца, которому оно принадлежит	Разряд патента	Характер торговли	Род торговли и название главных товаров	Оборот за полугодие октябрь—март 1923-24 г.
42	е.	Магазин Облмелконторы	5	Опт.-розн	Мука, зерно.	217579
43		Лавка при мельн. № 2 Облмелконторы	4	"	"	51566
44		Коммерц. под'отдел Окредсотдела	5	Оптов.	Лесные материалы.	1524422
45		Отд. Омсельпрома	4	"	Д р о ж ж и.	45000
46		Правление Акц. О-ва Уралторг	5	"	Разные.	198397
47		Магазин № 1 Акц. О-ва Уралторг	5	Опт.-розн	Универсальн.	612987
48		" № 2 " " " "	4	"	Скоб., техн. и москат.	132713
49		" № 4 " " " "	4	"	Кожевенная.	18647
50		Правление и оптовый склад промвиноделия при Облзу	5	Оптов.	Вино и пиво.	45963
51	и	Магазин № 1 Промвиноделия	4	Розничн.	Вино и фрукт. воды.	40564
52		" № 2 " " " "	4	"	Винно-гастроном.	2301
53		Пивная лавка № 1 " " " "	4	"	П и в о.	31637
54		Пивная лавка № 2 Промвиноделия	4	"	"	25016
55		Буфет при Ипподроме	4	"	Буфет.	4606
56		Правление Промкомбината	5	Оптов.	Пиво, с.-х. машины, жернова, кож. тов.	1736430
57		Иивоваренный завод Промкомбината	5	"	П и в о.	См. пор.
58		Базисный склад " " " "	5	"	"	№ 56.
59		К-ра 1-го Акц. О-ва "Транспорт"	4	Опт.-розн.	Транспорт. и хран. гр.	23367
60		Отд. Резинотреста	5	"	Галоши, шины и техн. товары.	563519
61	в	Уральск. обл. К-ра Сахаротреста	5	Оптов.	Сахар.	1769235
62		Уральская К-ра треста "Северолес"	5	"	Лесной материал.	Св. лет.
63		Отд. Крахмалнатоки б. Северопатоки	5	"	Патока и хим. тов.	22212
64		Магазин № 1 Гос. Т-ва на паях "Сельпромторг"	5	Опт.-розн.	Разные.	51266
65		Магазин Сарапульских Гос. Кожзаводов	4	"	Кожевенная.	30502
66		Отд. Тюменского Промкомбината	5	"	Кожа, нумы, шубы, спички и проч.	173368
67		Отд. Казанск. области. к-ры табактреста Украины	5	Оптов.	Табачные изделия.	111459
68		Правление треста Ураласбест	5	"	Асбест и изделия.	261052
69		Спиртосклад Уралгоссипта	5	"	Вино.	44666
70		Магазин водочн. завода Уралгоссипта	4	Рознич.	"	3541
71	р	Уральское обл. отд. госуд. экспортно-импортной торг. к-ры "Уралгосторг"	5	Оптов.	Разные.	488387
72		Техническая к-ра Уралгосторга	5	Опт.-розн.	Технич. и хим. тов.	167631
73		Склад Уралгосторга	5	Оптов.	Пушнина и сырье.	118389
74		Магазин № 1 Уралкниги	4	Рознич.	Книжная, писчебум. и канцелар. принад.	79321
75		Магазин № 2 " " " "	4	"	"	37487
76		Магазин № 3 " " " "	4	"	"	55916
77		Магазин № 7 " " " "	4	"	"	10868
78		Уральск обл. к-ра Синдиката Уралмет	5	Оптов.	Металл. и метал. изд.	1690471
79		Магазин Уралмета	5	Рознич.	Металлич. изделия.	132472
80		Правление Уралмисохладобойни	5	Опт.-розн.	Мясо.	110780
81	с	Тотализатор Уралнаркомзема при ипподроме	5	Рознич.	Тотализатор.	21000
82		Уралоблгоссельсклад	5	Опт.-розн.	Сел.-хоз. маш. и оруд.	115377
83		Горно-механ. к-ра Облсавнархоза б. Уралпромбюро	4	Опт.-розн.	Буровые и техн. мат.	3500
84		Правление Уралтекстиля	5	Оптов.	Мануфактура.	4869928
85		Магазин № 1 Уралтекстиля	5	Опт.-розн.	"	1120811
86		Магазин № 2 " " " "	5	"	"	188712
87		Магазин № 1 Уралсигума	5	"	Галантер., мануф. и проч.	638646
88		Магазин № 2 " " " "	4	Рознич.	Винно-гастрон.	101114
89		Магазин № 3 " " " "	4	Опт. розн.	Винно-гастрон. и колоннальн.	62000
90		Магазин " " " "	5	"	Разные.	68008
91	г	Правление Уралхимтреста	5	Оптов.	Химическ. товар.	429419

Порядковые №№ по округам	Категория владельца	Местонахождение, название предприятия и наименование учреждения или фамилия владельца, которому оно принадлежит	Разряд патента	Характер торговли	Род торговли и название главных товаров	Оборот за полугодие октябрь—март 1923-24 г.
92	Государств.	К-ра Управления подсобн. предпр. Пермской ж. д.	4	Оптов.	Разные	101091
93		Магазин	4	Розничн.	Готовое платье, обув.	45213
94		Винно-гастрономич. магазин Уральс. обл. Комит. пом. инвалидам при Облсполкоме.	4	"	Винно-гастроном.	12000
95		Кондитерская и булочная, тоже	4	"	Кондит. и булочн.	10138
96		Магазин № 1 Уралкомбома	4	"	Винно табачн.	30478
97		Огд. Центробумтреста	5	Оптов	Бумага.	221752
98		К-ра при Уралгосторге по льнозагот. "Эксплеп".	5	"	Заготовка льна.	440164
99		Правление Электрокуста	5	"	Электро-техническ. принадл. и оборуд	26502
100		Магазин	4	Опт.-розн.		31852
101		Магазин № 1 Окружн. Военно-потребит. о ва .	4	Розничн.	Пред. шир. потр	38778
102	И о о п и в а т и е.	Магазин № 3 " " " " " " " " " " " "	4	"	"	44626
103		Правление Окреслькустсоюза	5	Оптов.	Разными.	1437409
104		Магазин № 2 " " " " " " " " " " " "	4	Розничн.	Кустари. издел.	44163
105		Уральская к-ра Сибкрайсоюза	5	Оптов.	Разными.	56701
106		Правление Т. П. О. Пермской ж. д.	5	"	"	35450
107		Магазин № 1 " " " " " " " " " " " "	4	Розничн.	Предм шир. потр.	33100
108		Магазин № 2 " " " " " " " " " " " "	4	"	"	58500
109		Магазин № 3 " " " " " " " " " " " "	4	"	"	54380
110		Магазин № 4 " " " " " " " " " " " "	4	"	"	25000
111		Правление Уралоблсоюза	5	Оптов.	Разными	8757944
112	И о о п и в а т и е.	Книжный склад Уралоблсоюза	4	Опт.-розн.	Книжная.	144775
113		Правление Ц. Р. К.	5	Оптов	Разными.	252005
114		Универсальный магазин Ц. Р. К.	5	Опт.-розн.	Универсальн.	437637
115		Бакалейный магазин " " " " " " " " " " " "	5	"	Бакалейная.	145839
116		Лавка № 1 " " " " " " " " " " " "	4	Розничн.	Разными.	46663
117		Лавка № 10 " " " " " " " " " " " "	5	Опт.-розн.	"	86936
118		Булочно-кондитерская " " " " " " " " " " " "	4	Розничн.	Булочно-кондитерск.	60727
119		Мясо-рыбная лавка № 1 " " " " " " " " " " " "	4	"	Мясо, рыба.	49843
120		Столовая № 2 " " " " " " " " " " " "	4	"	Столовая.	40667
121		Столовая № 3 " " " " " " " " " " " "	5	"	"	45685
122	Частные.	Столовая № 4 " " " " " " " " " " " "	5	"	"	37487
123		Столовая № 5 " " " " " " " " " " " "	5	"	"	38527
124		Столовая № 6 " " " " " " " " " " " "	4	"	"	14228
125		Столовая № 7 " " " " " " " " " " " "	4	"	"	16814
126		Биллиард при стол № 3 " " " " " " " " " " " "	5	"	Биллиард	3611
127		Биллиард при стол № 4 " " " " " " " " " " " "	5	"	"	1918
128		Буфет Ц. Р. К. в зале I кл. ст. Свердловск I .	5	"	Буфет.	101785
129		Буфет Ц. Р. К. в зале II кл. ст. Свердловск II .	4	"	"	См. № 128.
130		Буфет Ц. Р. К. в зале IV кл. ст. Свердловск I	4	"	"	См. № 128.
131		Буфет Ц. Р. К. при гостеатре им. Луначарского .	4	"	"	См. № 121.
132	Частные.	Кооператив "Возрождение"	4	"	Предм. шир. потр.	78900
133		Кооператив "Единение"	4	Опт.-розн.	"	30830
134		Кооператив "Экономия"	4	"	"	177521
135		Буфет при клубе "Профинтерн" кооп. "Экономия"	4	Розничн.	Буфет.	7500
136		Кооператив служащих Облсвиархоза и Урал-бюро В.Ц.С.П.С.	4	Опт.-розн.	Бакал.-мясная.	47800
137		Торговля Амирова Х. А. и Ко	5	"	Бакал.-табачная	175000
138		Пивная лавка Афонина	4	Розничн.	П и в о.	30000
139		Торговля Байер Г. Н.	4	"	Винно-гастроном.	19000
140		Торговля Бакирова А. Ш. и Ко	4	Опт.-розн.	Бакал.-табачн.	33000
141		Торг.-промышленн. к-ра Белоусова	5	Оптов.	Торг. пром. к-ра.	32100
142	Частные.	Пивная лавка Бехтерева А. Ф.	4	Розничн.	П и в о.	8500
143		Торговля Вушмакина Ф. С.	4	"	Бакалейная.	15000
144		Торговля Вишневской-Майер	4	"	Винно-гастроном.	71100
145		Торговля Власова В. П.	4	Опт. розн.	Хлебная.	19000

Порядковые №№ по округам	Категория владельца	Местонахождение, название предприятия и наименование учреждения или фамилия владельца, которому оно принадлежит	Разряд патента	Характер торговли	Род торговли и название главных товаров	Оборот за полугодие октябрь—март 1923-24 г.
146	Ч а с т н ы е	Торговля Горбачева Г. В.	4	Оп.-розн.	Скоб., москат. и др.	20000
147		Кафе-столовая Городилова Е. А.	4	Розн.	Кафе-столов.	40000
148		Биллиард при кафе-стол. Городилова	5	"	Биллиард.	8000
149		Торговля Григорьевой А. К.	5	Оп.-розн.	Мясная.	55000
150		Свердловское Торгово-Швейное Т-во	4	"	Мануф. и готов. белье.	74600
151		Торг. свечного завода „Восковая свеча“	4	"	Воск. свечи и предм.	26000
152		Торговля Жаровина И. Г.	4	Розн	церк. обих.	35000
153		„ Зюнова А. И.	4	Оп.-розн.	Кожевенная.	20000
154		Торг.-комисси. к-ра Кишис Б. Г.	5	"	Хлебо-фуражн.	3125
155		Кафе-столовая Рассохиной при кино „Лоранж“	4	Розн.	Торг.-комис.	30000
156		Торговля Кузьмина Н. С.	4	Оп.-розн.	Кафе-столов.	75000
157		Пивная лавка Кондратьева К. В.	4	Розн.	Хлебные тов.	21000
158		Торговля Крупн В. М.	4	Оп.-розн	Пиво.	18000
159		„ Лыцова Я. С.	4	Розн.	Москат. и др. тов.	25000
160		„ Мокина И. И.	4	Оп.-розн.	Бакалейн.	60000
161		„ Музафарова В. Т. и К ^о	4	"	Мануфакт.	31000
162		„ Мясникова А. П.	4	"	Хлебные прод.	50000
163		„ Паншина К. И.	4	"	Мануфакт.	74600
164	Г о с .	Пивная лавка Проворова П. К.	4	Розн	Пиво.	30000
165		Торговля Рывкина И. Г.	4	Оп.-розн.	Москательн.	21570
166		Столовая при гостиннице № 3 Соколова С. А.	4	Розн.	Столовая.	8000
167		Кожевенное Т-во Соркан и Цемехман	4	"	Кожевенная.	37000
168		Торгово-комиссионное Т-во „Жив-сырье“	4	Оп.-розн.	Пушнина.	85000
169		Торговое Т-во „Металл“	5	"	Железн. и чугу. изд.	120000
170		Торговля Трусова А. П.	4	"	Пиво.	60000
171		Пивная лавка Харитоновой	4	Розн.	Железо-скобян.	15000
172		Торговля Шишова В. Н.	5	Оп.-розн.	Бакалейная.	100000
173		„ Щербакова Ф. Г. и К ^о	4	"	Тряпье.	105000
174		„ Щепелева А. И.	4	Розн.	Кафе.	4000
175		Кафе Юдина при кино „Колизей“	4	"	Обои.	40000
176		Торг. к-ра обойной фабр. Янченко	5	Оп.-розн.		207780
Гор. Невьянск.						
177	Гос.	Нефтесклад	4	"	Нефтепродукты.	7231
178	"	Управление треста Уралмедь	5	Оптов.	Металл. изд.	2148856
179	Кооп	Кредитное товарищество	4	Розн.	Разные.	10122
180	"	Невьянский Ц. Р. К.	4	"	"	95149
Гор. Кыштым.						
181	Кооп	Лавка № 1 Ц. Р. К.	4	"	Смешанные.	60300
182	"	Лавка № 4 Ц. Р. К.	4	"	Мануфакт.	73965
183	"	Асбестовые рудн. Белоярского р. Асбест.-руд- ничный Ц. Р. К. „Асбест“	4	"	Предм. перв. необх.	198336
184	"	Березовский зав., Березовск. р. Березовск. Е.П.О.	4	"	"	32000
185	"	Черноусовское с., Белоярского р., Черноусовский Ц. Р. К. „Красный ткач“	4	"	Бакал.-мануфакт.	35443
186	"	Егоршино ст., Егоршинского р., отд. Т. П. О. Пермской ж. д.	4	"	Разные.	38188
187	Част	Буфет Бердюгина при ст. Егоршино	4	"	Буфет.	3500
188	Кооп	Покровское с. Егоршинского р, Покровская ко- операт.-производственная трудовая артель	5	Оп.-розн.	Чугунное литье.	23885
189	"	Аятское с., Невьянского р., Аятское Е. П. О.	5	Розн.	Разные.	15384
190	"	Калатинский з., Невьянск. р., Калатинск. Ц.Р.К.	4	"	"	51379
191	"	Корельское с., Невьянского р., Корельское Кре- дитное т-во.	4	"	"	2025
192	"	Полевской з., Полевского р., Полевской Ц. Р. К.	4	"	"	58452

Порядковые № по округам	Категория владельца	Местонахождение, название предприятия и наименование учреждения или фамилия владельца, которому оно принадлежит	Разряд патента	Характер торговли	Род торговли и название главных товаров	Оборот за полугодие октябрь---март 1923-24 г.
193	Кооп	Ревдинский з., Полевск. р., Ревдинский Ц. Р. К.	4	Розничн.	Разные.	44334
194	"	Кузино ст., П.-Уральского р., Кузинское Е.П.О	4	"	"	26006
195	"	В.-Уфалейский з., Уфалейского р., отд. Т. П. О Пермской ж. д.	4	"	"	10327
196	"	Н.-Уфалейский з., Уфалейского р., Н.-Уфалейский Ц. Р. К. „Самопомощь“.	4	"	"	40000
197	Част	При ст. Шаля Пермск. ж. д. Ст.-Уткинского р., Буфет Васильева.	4	"	Буфет.	6000
Верх-Камский округ.						
<i>Гор. Усолье.</i>						
198	Гос.	Отд. Акц. О-ва Уралторг	4	Оп.-розн.	Мануф., бакал. и склян. тов.	98578
199	"	Отд. Акц. О-ва Хлебопродукт	4	"	Разные.	10531
200	"	Нефтьсклад	5	Оптов.	Нефтепродукты.	15783
201	"	Агентство Всероссийск. текстильного синдиката .	5	"	Мануфактура.	140185
202	Кооп	К-ра В.-Камского Райпотребсоюза б. Пермского В.-Камского Райпотребсоюза.	4	"	Разные.	155847
203	"	Отд. Пермского Сельсоюза	4	Розничн.	Мануф., хл.-бакал. и сел.-хоз. инвент.	67045
204	"	Лавка № 2 Усольского район. рабоч. кооператива	4	"	Мануф., бакал. и хлебо-фураж.	22020
<i>Гор. Чердынь.</i>						
205	Гос.	Отд. Акц. О-ва Хлебопродукт	4	Опт.-розн.	Бакал. и товаро-обм. на пушн. и кожсырье	13664
206	"	Агентство Уралгосторга	4	"	Разные.	22229
207	Кооп	Агентство В.-Камского Райпотребсоюза б. Пермск. В.-Камского Райпотребсоюза.	4	"	Мануф., хл.-бакал. и и товаро-обм. на пуш.	106458
208	Гос.	Камень д., Ленвенск. р., отд. Усольск. Нефтьскл.	5	"	Нефтепродукты.	4852
209	Кооп	Березники зав., Ленвенского р., лавка № 3 Усольского Р. Р. К.	4	Розничн.	Мануф., бак.-таб. и пр.	70565
210	"	Ленва с., Ленвенского р., отд. В.-Камского Райпотребсоюза.	5	Оптов.	"	22216
211	"	Усольская ж.-д. ст. Ленвенского р., отд. Т. П. О. Пермской ж. д.	4	Розничн.	Разные.	Св. нет.
212	"	Александровский зав. Кизеловского р., торговля Кизеловского Е. П. О.	4	"	Мануфактур.-бакал.	112221
213	"	В.-Губахинская копь Кизеловск. р., отд. № 11 Кизеловского Е. П. О.	4	"	"	107894
214	"	Губаха жел.-до. ст. Кизеловского р., торговля Ц. Р. К. „Строитель“.	4	"	Разные.	84876
215	"	Кизел зав. Кизеловского р., отдел № 1 Кизеловского Е. П. О.	4	"	"	218825
216	"	Отд. № 2 Кизеловского Е. П. О.	4	"	Мануф.-бакал., мука.	112294
217	"	Кафе „Шахтер“ Кизеловского Е. П. О.	4	"	К а ф е.	13400
218	"	Луньевская копь, Кизеловского р., отд. № 17 Кизеловского Е. П. О.	4	"	Разные.	96263
219	"	Н.-Губаха с., Кизеловского р., отд. № 12 Кизеловского Е. П. О.	4	"	"	67870
220	"	Половинка с., Кизеловск. р., отд. № 10 Кизеловского Е. П. О.	4	"	"	104535
221	"	Кудымкор с., Кудымкорского р., вспомог. склад В.-Камского Райпотребсоюза	5	Оптов.	Мануф.-бакал.-гагант.	26395
222	Гос.	Серегово с., Чердынского р., нефтьсклад	4	Опт.-розн.	Нефтепродукты.	2927

Порядковые № по округам	Категория владельца	Местонахождение, название предприятия и наименование учреждения или фамилия владельца, которому оно принадлежит	Разряд налога	Характер торговли	Род торговли и название главных товаров	Оборот за полугодие октябрь—март 1923-24 г.
Златоустовский округ.						
<i>Гор. Златоуст.</i>						
223	Гос.	Нефтесклад	4	Опт. розн.	Нефтепродукты.	10002
224	"	Златоустовский Промкомбинат	5	Оптов.	Разные.	149982
225	"	Базисный склад Синдиката—соль	5	"	С о л ь.	7728
226	"	Правление Южно-Уральского горно-завод. треста	5	"	Металлы и мет. изд.	330050
227	Кооп	Торг. военно-потребит. О-ва	4	Розничн.	Бакал., мануфакт. галант.	63653
228	"	Торг. Д. П. Т. О.	4	"	"	80761
229	"	Контора Златоуст. Потребкоммун.	4	Опт.-розн.	Разные.	См. № 230.
230	"	Магазин "	4	"	"	25000
231	"	Кондитерская Златоуст. "	4	Розничн.	Кондитерск. изд.	3900
232	"	Контора Южно-Уральского Райпотребсоюза	5	Опт.-розн.	Разные.	388346
233	"	Магазин "	5	"	"	См. № 232.
<i>Гор. Миасс.</i>						
234	Гос.	Нефтесклад	5	Оптов.	Нефтепродукты.	20697
235	Част	Торговля т-ва Берляк	4	Розничн.	Разные.	40000
236	Гос.	Бропачева ж. д. ст. Кат.-Иван. р. Отд. Злат. баз. склада Синдикатасоль	4	Опт.-розн.	С о л ь.	См. пор. № 225.
237	"	Сулей ж. д. ст. Саткинского р. Отд. Злат. баз. склада Синдикатасоль	4	"	"	См. пор. № 225.
Ирбитский округ.						
<i>Гор. Ирбит.</i>						
238	"	Аптека Уралмедторга	4	Розничн.	Медикаменты.	10224
239	"	Аптека "	4	"	"	См. № 238.
240	"	Отд. Акц. О-ва Уралторг	4	Опт.-розн.	Разные.	125284
241	Кооп	К-ра Ирбито-Туринского Окргпотребсоюза	4	Оптов.	"	1170348
242	"	Ирбитское Е. П. О.	4	Розничн.	"	13034
243	"	К-ра Окрселькустсоюза	4	Опт.-розн.	"	215744
244	Част	Торговля т-ва "Промышленник"	4	"	Бакал.-мануф.	42735
245	"	Торговля Т-ва "Закупбыт"	4	"	Хлебная.	25641
246	"	Столовая Коноваловой	4	Розничн.	Столовая.	4624
247	"	Торговля Розенфельд и Черноцкого	4	Опт.-розн.	Хлеби, пушнина	9000
<i>Гор. Туринск.</i>						
248	Гос.	Аптека № 6 Окргздравотдела	4	Розничн.	Медикаменты.	5516
249	Кооп	Туринское О-во Потребителей Пермской ж. д.	4	Опт.-розн.	Предм. перв. необ.	13735
250	"	К-ра Отд. Окрселькустсоюза	4	"	Плуги, косы и проч. сел.-хоз. изделия.	50267
251	"	К-ра Отд. Окргпотребсоюза	4	"	Предметы перв. необх.	257656
252	"	Байкаловское с., Байкаловск р., Байкаловская Центролавка	4	Розничн.	Разные.	19266
253	Част	Скородумское с., Зайковского р., торговля Т-ва "Хлебобор."	4	Опт.-розн.	Хлебная.	8656
254	"	Разъездная торг. по округу Андиферова и Стихина	4	Розничн.	Скупка и прод. скота.	301
255	"	Разъездная торговля по округу Сабанина И. Н.	4	"	Р ы б а.	15000
Ишимский округ.						
<i>Гор. Ишим.</i>						
256	Гос.	Отд. Акц. О-ва Хлебопродукт	5	Опт.-розн.	Разные.	46147
257	"	Отд. Камоураллесобумтреста	4	"	Лесн. мат. и бум.	См. № 32.
258	"	Нефтесклад	5	"	Нефтепродукты.	41475
259	"	К-ра Первого Акц. Трансп. О-ва "Транспорт"	4	"	Транспорт. и хран. гр.	Св. нет.

Порядковые №№ по округам	Категория владельца	Местонахождение, название предприятия и наименование учреждения или фамилия владельца, которому оно принадлежит	Разряд патента	Характер торговли	Род торговли и название главных товаров	Оборот за полугодие октябрь — март 1923-24 г.
260	Гос.	Отд. Тюменского Промкомбината	5	Опт.-розн.	Разные.	20000
261	"	Пивная лавка "	4	"	П и в о	7617
262	"	Отд. Уралгоссельсклада	4	Розничн.	Сел.-х. орудия и маш.	16112
263	Кооп	Магазин Ишимского Е. П. О.	4	Опт.-розн.	Разные.	42580
264	"	Правление и оптов. склад Окпотребсоюза	5	Оптов.	"	1366082
265	"	Лабаз „Крестьянин“ Окпотребсоюза	4	Опт.-розн.	Хлеб., мануф. и др.	28043
266	"	Лабаз „Смычка“	4	Розничн.	Бак.-галант. и жел.-ск.	19140
267	"	Склад с/х. машин и орудий "	4	"	Сел.-хоз. машин. и ор.	117378
268	"	Правление Окружного союза с/х. кооперативов	5	Оптов.	Разные.	254109
269	"	Торговля Окр. союза с/х. кооперативов	5	Опт.-розн.	"	147664
270	"	Склад с/х. машин и орудий Оксоюза с/х. коопер.	5	"	Сел.-хоз. оруд. и маш.	См. № 269.
271	"	Отд. Т. П. О.	4	Розничн.	Разные.	Св. нет.
272	Част	Буфет Страхова при рабочем клубе	4	"	Буфет.	8000
273	Кооп	Голышмановское с. Голышм. р., Голышм. Е. П. О.	4	"	Разные.	10678
274	"	Голышманово ж. д. ст. Голышм. р., отд. Окр. союза с/х. кооперативов	5	Опт.-розн.	"	47128
275	"	Торговый пункт Голышмановск. отд. Окр. союза с/х. кооперат.	4	"	"	79409
276	"	Ильинское с., Ильинского р., Ильинское Е. П. О. „Пахарь“	4	Розничн.	Бакал.-мануфакт.	73304
277	Част	Торговля т-ва „Личный труд“	4	"	Бакал.-мануфакт. и железн. изд.	15000
278	Кооп	Петухово ж. д. ст., Петуховского р., отд. Окр. союза с/х. кооперативов	5	Опт.-розн.	Разные.	30182
279	"	Юдино с., Петуховского р., отд. Окр. союза с/х. кооперативов	5	Оптов.	"	16350
280	"	Юдино-Вознесенское Е. П. О.	4	Розничн.	"	3940
281	"	Хлебная торговля "	4	"	Хлебная.	1500
Кунгурский округ.						
<i>Гор. Кунгур.</i>						
282	Гос.	Отд. Акц. О-ва Уралторг	4	Опт.-розн.	Разные.	30078
283	"	Отд. Акц. О-ва Хлебопродукт	4	"	Хлебн. прод.	340233
284	"	"	5	"	Загот. пушн. и кож. сырья.	Св. нет.
285	"	Правление и магазин Веероса, Кожсиндиката	4	"	Кожевенная.	533534
286	"	Отд. Сельпромторга	4	"	Разные.	45031
287	"	Нефтьсклад	5	"	Нефтепродукты.	28584
288	"	К-ра Первого Акц. Транспортн. о-ва „Транспорт“	4	"	Транспортн. и хран. грузов.	Св. нет.
289	"	Пивная лавка Промкомбината	4	Розничн.	П и в о.	2800
290	Кооп	Кунгурское Е. П. О.	4	Опт.-розн.	Мануф.-галант. и бакалейн.	3900
291	"	Правление окр. союза с/х. кооперативов	5	"	Разные.	77911
292	"	Магазин окр. союза с/х. кооперативов	4	"	"	См. № 291.
293	"	Торговля Невольинского с/х. товарищества	4	Розничн.	Мануфакт.-бакал.	1200
294	"	К-ра Окрустарсоюза	4	Опт.-розн.	Разные.	160805
295	"	Магазин "	4	"	Кустари. и др. изд.	157692
296	"	К-ра Окпотребсоюза	4	"	Разные.	179980
297	Част	Пивная лавка Красноперова	4	Розничн.	П и в о.	3000
298	"	Комиссионная К-ра Осоевского	5	Опт.-розн.	Строит. материал	8000
<i>Гор. Красноуфимск.</i>						
299	Гос.	Отд. Акц. О-ва Винторг	4	"	В и в о.	9000
300	"	Отд. Акц. О-ва Хлебопродукт	4	"	Разные.	26797
301	"	Агентство Уралгосторга	5	"	Заготовка кож-сырья.	Св. нет.

Порядковые №№ по округам	Категория владельца	Местонахождение, название предприятия и наименование учреждения или фамилия владельца, которому оно принадлежит	Разряд налога	Характер торговли	Род торговли и название главных товаров	Оборот за полугодие октябрь—март 1923-24 г.
302	Кооп	К-ра отд. Окрпотребсоюза	4	Опт.-розн.	Разные.	133845
303	"	К-ра отд. Окрсельхозсоюза	4	"	"	66020
304	"	Березовка с., Березовского р., Березовское Е.П.О.	4	Розничн.	Мануф., бакал и гал.	18505
305	"	Раз'ездная торговля по округу Московского Губ-селькутсоюза.	4	"	Загот. с.-х. продукт.	5000
Курганский округ.						
<i>Гор. Курган.</i>						
306	Гос	Отд. Акц. О-ва Хлебопродукт	5	Опт.-розн.	Разные.	109684
307	"	Агентство Всеросс Кожепидиката	4	Оптов.	Загот. кож-сырья.	Св. нет.
308	"	Нефтеклад Сибрайнефеторга	4	"	Нефтепродукты.	53914
309	"	Вазисный склад Синдиката соль	4	Опт.-розн.	С о л ь.	8878
310	"	Отд. Акц. О-ва Уралторг	5	"	Мануф.-гал. и бакал.	275475
311	"	Лесной склад Окргемуправления	4	Розничн.	Лесн. матер.	6620
312	"	Аптека № 1 Под'отд. Меднабж.	4	"	Медикаменты.	6400
313	"	Аптека № 11 "	4	"	"	4000
314	"	Агентство Уралгосторга	4	"	Закупка сырья и пуш.	Св. нет.
315	"	К-ра Первого Акц. Транспортн. О-ва "Транспорт".	5	Опт.-розн.	Трансп. и хран. груз.	12000
316	"	Тотализатор Окргемуправления при ипподроме .	5	Розничн.	Тотализатор.	Св. нет.
317	Кооп	К-ра Окрпотребсоюза	5	Оптов.	Бакал., галан. и ман.	367643
318	"	Магазин "	4	Розничн.	Разные.	20321
319	"	Торговля объединения инвалидов	4	"	Бакал.-галантер.	8350
320	"	Пивной зал "	4	"	Столовая и пивная.	4500
321	"	Правление и склад Окружного Селькредсоюза .	5	Оптов.	Мануф.-гал. и бакал.	898680
322	Част	Харчевня Бондакова И. Я.	4	Розничн.	Харчевня.	3500
323	"	Чайно-столовая Т-ва "Пищевик"	4	"	Чайно-столовая.	4800
324	"	Торговля Т-во "Сибиряк"	4	Опт.-розн.	Бакал.-мануфактур.	13000
<i>Гор. Куртамыш.</i>						
325	Кооп	Отд. Окрпотребсоюза	4	"	Разные.	16050
326	"	Отд. Селькредсоюза	5	"	Мануфакт. скобян. и ваян. обувь.	75344
327	"	Лебяжье II пос., Лебяжьевского р., Лебяжьевское Многолапочное о-во потребителей.	4	Розничн.	Бакал.-галантер.	31400
328	"	Лебяжье ж. д. ст., Лебяжьевск. р., отд. Окр.-потребсоюза.	4	Опт.-розн.	Мануф.-бакал. и гал.	80168
329	"	Отд. Селькредсоюза	4	Розничн.	Разные.	3600
330	"	Макушино с., Макушинского р., Макушинское Многолапочное о-во потребителей.	5	Опт.-розн.	Мануф., бакал., галан.	33000
331	"	Макушинск. отд. Омского Линейн. тр.-потр. о-ва.	5	"	Хлебная.	18000
Пермский округ.						
<i>Гор. Пермь.</i>						
332	Гос.	Отд. Акц. О-ва Винторг	5	"	В и н о.	27596
333	"	Магазин Акц. О-ва Винторг	4	Розничн.	"	9000
334	"	Правление Отд. Акц. О-ва Уралторг	5	Оптов.	Разные.	205595
335	"	Магазин "	4	Опт.-розн.	Мануф.-галант.	205280
336	"	Бакал. магазин "	4	Розничн.	Бакалейная.	126885
337	"	Магазин "	4	"	Железо-скобян.	153165
338	"	Отд. Акц. О-ва Хлебопродукт	5	Оптов.	Разные.	877893
339	"	Магазин № 1	4	Опт.-розн.	Мучн. и мясо-рыбн.	25389
340	"	Магазин № 2	5	"	"	91661
341	"	Магазин № 5	4	Розничн.	Мучная.	5009
342	"	Отд. Уральск. Обл. К-ры Всеросс. Кожепидиката	5	Оптов.	Кож.-сырье и щетина.	30518
343	"	Отд. Всеросс. Синдиката швейн. промышленности.	5	Опт.-розн.	Готовое платье.	147262

Порядковые №№ по округам	Категория владельца	Местонахождение, название предприятия и наименование учреждения или фамилия владельца, которому оно принадлежит	Разряд покупателя	Характер торговли	Род торговли и название главных товаров	Оборот за полугодие октябрь—март 1923-24 г.
344	Г о с т е н.	Отд. Всеросс. Текстильного Синдиката	5	Оптов.	Мануфакт	1984635
345		Отд. Вятских дрожже-винокур.-пивоваренн. завод.	4	"	П и в о.	30795
346		Торговые операции Пермского отд. Госбанка	5	"	Разные.	38041
347		Магазин № 1 Госкожзавода „Труженик“	4	Опт.-розн.	Кожевенная.	390596
348		Магазин № 2	4	"	"	См. № 347.
349		Отд. Госрыбпрома	5	"	Рыбная.	501498
350		Книжный магазин Госпроснаба	4	Розничн.	Книжная.	76480
351		Универсальный магазин „ГУМ“	5	Опт.-розн.	Универсальная.	128425
352		Торгов. Кустанайского Мельпрода	5	"	Хлебная.	49916
353		Магазин санитарии и гигиены Уралмедторга	4	"	Предм. санитарии и гигиены.	103395
354	Г о с т е н.	Аптека 1-я Ленинская	4	Розничн.	Медикаменты.	См. № 353.
355		Аптека Пролетарская	4	"	"	"
356		Аптека Трудовая	4	"	"	"
357		Мучная торговля. Облмелконторы	5	Опт.-розн.	Мучная.	120358
358		К-ра 1-го Акц. Транспорти. О-ва „Транспорт“	4	Оптов.	Транспорт. и хранен. грузов.	939758
359		К-ра Пермского Райнефторга	5	Опт.-розн.	Нефтепродукты.	311209
360		Магазин Резинотреста	5	"	Галоши, шины и технич. товары.	193091
361		" треста Северонатока (ликвидирован).	4	"	Патока.	25335
362		" № 1 Сельпромторга	5	"	Мануф. бакал. галая.	361035
363		" № 2	5	Розничн.	Хлеб. фуражн.	76498
364	Г о с т е н.	Базисный склад Синдикатасоль	5	Оптов.	С о л ь	148142
365		Представительство Уралгосторга	5	"	Загот. пушнин. щетин. и проч. сырья.	82876
366		Правление Пермского горнозаводского треста	5	"	Металлы и мет. изд.	173461
367		Отд. Всерос. Синдиката пеньк. промышленности	5	Опт.-розн.	Мануфакт.	71157
368		Агентство сырьевой заготов. к-ры Ц. А. Т. О.	4	Оптов.	Пушн. щет. кож.-сыр.	134973
369		Кафе-рестор. „Интеграл“, Ц. Р. К.	4	Розничн.	Кафе-ресторан.	36000
370		Конт. Округстарсоюза (слился с Округстарсоюзом)	5	Оптов.	Разные.	138995
371		Магазин № 1 Округстарсоюза б. Округстарсоюза	5	Розничн.	Кожев. и посудн.	120254
372		Контра базы Уралоблсоюза б. Пермского В.-Камского Райпотребсоюза	4	Оптов.	Разные.	1364595
373		" окр. союза с.-х. и кред. кооперативов	5	"	Скупка пушнин.	74774
374	К о о п е р а т и в н.	Магазин окр. союза с.-х. и кред. кооперативов	4	Опт.-розн.	Молочные продукт.	26717
375		Кафе-столовая окр. союза охотников	4	Розничн.	Кафе-столовая.	24943
376		Магазин окр. союза охотников	4	"	Огне-припасы и заг. пушнин.	50843
377		" № 1 Т. Н. О. Пермской жел. дор.	4	"	Мануф.-бакал. и мучн.	53197
378		" № 3	4	"	Мануф.-галант. и парфюмерн.	78048
379		" № 4	4	"	Мануф.-бакал. и мучн.	28540
380		Торговля произв.-коопер. артели „Гастроном“	4	"	Гастрономич.	17720
381		" Рабкопа Ц.Р.К. б. „Деревообделочник“	4	"	Мануф.-галант. и бакалейная.	116466
382		Торговля Т-ва „Дружба“	4	Розничн.	Бакал.-табачн.	30000
383		" Габитова Г. Ш.	4	"	Бакалейная.	100000
384	Ч а с т н.	Буфет в зале I кл. ст. Пермь II, трудовой артели официантов	4	"	Буфет.	4304
385		Торговля Косовских и К ^о	4	"	Строител. товар.	20000
386		Буфет в зале I кл. ст. Пермь I, Кочкина И. А. и К ^о	4	"	Буфет.	9500
387		Торговля Лаптева Ф. В.	4	"	Скобяная и табачн.	9300
388		" Московского лаевого Т-ва „Лим“	4	Опт.-розн.	П а т о к а.	Св. нет.
389		Кафе „Альпийская роза“, Панцева Н. А.	4	Розничн.	К а ф е.	19500
390		Магазин 1-го Т-ва „Обувь“	4	"	О б у в ь	30000
391		" Петроградск. трудового Т-ва	4	"	Галант., парф. и обув.	42035
392		" Рутман В. М. и К ^о	4	"	Мануфактур.	80000

Порядковые № в по- округам	Категория владельца	Местонахождение, название предприятия и наименование учреждения или фамилия владельца, которому оно принадлежит	Разряд патента	Характер торговли	Род торговли и название главных товаров	Оборот за полугодие октябрь — март 1923-24 г.
393	Част	Торговля Сайфутдинова и Ко	4	Розничн.	Бакалейная.	8696
394	"	Магазин Северно-мануфактурного Т-ва	4	"	Мануфактур.	62870
395	"	Торговля Т-ва "Закупсбыт"	4	"	Бакалейн.-мучная.	93278
396	"	" " "Север"	4	Опт.-розн.	Хлебная и рыбная.	200000
397	"	" " "Торгпром"	5	"	Хлебно-бакал., табач. и конд. издел.	206886
398	"	Контора "Уралстрой"	5	Оптов.	Строит. работ.	7535
399	"	Торговля Уральского Т-ва	4	Розничн.	Мануф.-гал. и москат.	72000
400	"	" "Товторг"	4	"	Хлебная и рыба	10000
401	"	" Фуке И. Е.	4	Опт.-розн.	Ч а й	40000
402	"	Магазин центрального торгового Т-ва	4	Розничн.	Винно-бак. и табачн.	12000
403	"	Лавка № 3 Шакирова и Хайруллина	4	"	Мучная.	2000
<i>Гор. Оханск.</i>						
404	Гос.	Нефтесклад	4	Опт.-розн.	Нефтепродукты.	11296
405	Кооп	Магазин Е. П. О.	4	"	Разные.	58495
406	"	Кр.-Верещагино ж. д. ст., Верещ. р., центральн. склад базы Облсоюз	4	Розничн.	Рыба, мука, масло, ке- росин.	42125
407	"	Отд. Окселькредсоюза	4	"	Разные.	12240
408	"	Торговля Т. П. О. Пермск. жел. дор.	4	"	"	27345
409	Част	Буфет Чемоданова П. В. при ст. Кр.-Верещагино	4	"	Буфет.	18720
410	Гос.	Слудка с, Ильинского р., Нефтесклад	5	Опт.-розн.	Нефтепродукты.	11408
411	Кооп	Лысва зав., Лысв. р., столовая Лысв. Е. П. О.	4	Розничн.	Столовая.	2531
412	Гос	Мотовилиха з., Мотов. р., Отд. Акц. О-ва Винторг	4	"	В и н о.	6000
413	"	Магазин № 3 Акц. О-ва Хлебопроduct	4	"	Мучная.	42690
414	"	Магазин № 3 Сельпромторга	4	Опт.-розн.	Мануф.-бакал.	21494
415	Кооп	Мотов. Е. П. О. "Самопомощь"	4	Розничн.	Мануфакт.	74470
416	"	Т о ж е	4	"	Бакл.-галан. и скоб.	59361
417	"	Т о ж е	4	"	Б у ф е т.	5110
418	"	Т о ж е	4	Опт.-розн.	Разные.	12470
419	"	Т о ж е	4	Розничн.	Столовая.	9000
420	"	Пашня зав., Чусовского р., Пашинский Рабкоп	4	"	Мануф.-бакал. и галан.	79090
421	"	Чусовской зав., Чусовск. р., Чусовск. Церабкоп	4	"	Мануфакт.-галант.	10098
422	"	Буфет Ц. Р. К. в зале I кл. при ст. Чусовая	4	"	Б у ф е т.	27640
423	"	Магазин Ц. Р. К.	4	"	Бакалейная.	74353
424	"	Чусовая ст., Чусов. р., магазин Т. П. О. Перм. ж. д.	4	"	Мануф.-галан. и бакал.	70394
<i>Сарапульский округ.</i>						
<i>Гор. Сарапул.</i>						
425	Гос.	Отд. Акц. О-ва Хлебопроduct	4	Опт.-розн.	Хлебн. продук.	40527
426	"	Торг. операции Стд. Госбанка	5	Оптов.	Мануф., сахар и др.	Св. нет.
427	"	Агентство Казанского Текстильного Синдиката	4	Опт.-розн.	Мануфакт.	Св. нет.
428	"	Нефтесклад	5	"	Нефтепродукты.	25622
429	"	Отд. Сельпромторга	4	"	Разные.	75666
430	"	Отд. Синдиката соль	5	Оптов.	С о л ь.	30144
431	"	Отд. Ц. А. Т. О.	5	Опт.-розн.	Скупка кож.-сырья	10338
432	Кооп	Магазин № 1 Е. П. О.	4	Розничн.	Мануф.-галант. и бак.	70009
433	"	К-ра Окприотребсоюза	5	Опт.-розн.	Разные.	399608
434	"	Прикамский Окселькредпромсоюз	5	Оптов.	"	142595
435	"	Т о ж е	4	Опт.-розн.	"	58568
436	Част	Торговля т-ва "Посредник"	4	"	Бакал.-рыбная.	47850
<i>Гор. Оса.</i>						
437	Гос.	Отд. Акц. О-ва Хлебопроduct	4	Опт.-розн.	Загот. хлебн. прод.	Св. нет.
438	"	Нефтесклад	5	"	Нефтепродукты.	13292
439	"	Базисный склад Синдиката соль	5	"	С о л ь.	1705
440	Кооп	Отд. Пермского Сельского союза, б. Кустарсоюза	5	Оптов.	Кожн. хл.-фураж, се- мя льняное.	4433

Порядковые №№ по округам	Категория владельца	Местонахождение, название предприятия и наименование учреждения или фамилия владельца, которому оно принадлежит	Разряд патента	Характер торговли	Род торговли и название главных товаров	Оборот за полугодие октябрь—март 1923-24 г.
441	Кооп	Отд. Пермского Сельского союза б. Кустарсоюза	4	Розничн.	Разные.	53216
442	"	Отд. Окрпотребсоюза	4	Опт.-розн.	"	77924
<i>Гор. Воткинск.</i>						
443	"	Воткинское Е. П. О.	4	Розничн.	"	10701
444	Гос.	Галево с., Воткинского р., Нефтеклад	5	Опт.-розн.	Нефтепродукты.	32520
445	"	Федоровский з, Бикбардинск. р., склад Акц. О-ва Уралторг.	4	"	Разные.	33597
446	"	Елово с., Еловского р. Нефтеклад	5	"	Нефтепродукты.	4534
447	"	Каракулино с., Каракулин. р. Нефтеклад	4	"	"	5080
<i>Н.Тагильский округ.</i>						
<i>Гор. Н.-Тагил.</i>						
448	"	Нефтеклад	5	Опт.-розн.	Нефтепродукты.	61194
449	"	Отд. Облмелъконторы	4	"	Хлебная.	116224
450	"	Магазин Акц. О-ва Уралторг	4	Розничн.	Разные.	111392
451	"	Пивная лавка Свердловского Промкомбината	5	Оптов.	И и в о.	См. п. № 56
452	"	Книжный магазин Уралкниги	4	Розничн.	Книжки и канц. прии.	11843
453	"	Правление Средне Уральского горно-завод. треста	5	Оптов.	Металлы и мет. изд.	877600
454	Кооп	Отд. Свердловского Военно-потреб. о-ва	4	Розничн.	Мануф., бакал.-табач. и кожевен.	2263
455	"	К-ра Окрпотребсоюза	5	Оптов.	Разные.	587228
456	"	Магазин № 5 Окрпотребсоюза	4	Розничн.	Мануф., бакал. и гал.	56088
457	"	Магазин Ц. Р. К.	5	Опт.-розн.	Разные.	353091
458	"	Магазин	4	Розничн.	Мануфакт. и обувь.	См. п. № 457
459	Част	Торговля Трофимова Ф. М.	4	"	Хлебо-фураж.	2400
<i>Гор. Надеждинск</i>						
460	Гос.	Нефтеклад	5	Оптов.	Нефтепродукты.	52237
461	"	Правление Надеждинского Комбината	5	"	Металлы и мет. изд	240854
462	Кооп	Надеждинский Ц. Р. К.	5	Розничн.	Мануфактур.	67200
463	"	" "	4	Опт.-розн.	Разные.	43800
464	"	" "	4	"	"	60000
465	"	" "	4	Розничн.	Хлеби. продукт.	11700
466	"	Соловая "	4	"	Столовая.	7000
467	Част	Торговля Кокшарова и Ко	4	"	Мануфакт.-бакал.	35000
<i>Гор. Верхотурье.</i>						
468	Гос.	Отд. Акц. О-ва Хлебопродукт	4	Опт.-розн.	Хлеби. прод. и обмен соли на пушнину.	42697
469	"	Отд. Уралгосторга	4	Оптов.	Заготов. сырья.	Св. нет.
470	Кооп	Верхотурское О-во Потребителей	4	Опт.-розн.	Разные.	4073
471	Част	Торговля Власова Л. В.	4	"	"	25000
472	"	Торговля Молоковых А. П. и А. А.	4	"	"	3659
<i>Гор. Алапаевск.</i>						
473	Гос.	Отд. Уралгоссельсклада	4	Розничн.	Сел.-хоз машин. и ор.	35043
474	"	Аптека Уралмедторга	4	"	Мадикаменты.	534
475	Кооп	Торговля Селькустсоюза	4	"	Кустарные издел.	Св. нет.
476	"	Главный магазин Ц. Р. К.	4	Опт.-розн.	Мануф.-бакал. и кож.	89983
<i>Гор. Кушва.</i>						
477	Гос.	Винно-гастрон. магазин Промвинодел. при Облзу	4	Розничн.	Винно-гастрономич.	6872
478	Кооп	Магазин Т. П. О. Перм. ж. д.	5	"	Разные.	75107
479	"	Кушвинский Ц. Р. К.	4	"	Предметы перв. необх.	67776
480	Част	Торговля Валова В. П. и Ко	4	"	Разные.	67000
481	Кооп	В.-Уткинск. з., В.-Шайт. р., лавка № 1-2 Ц.Р.К.	4	"	"	46232

Порядковые №№ по округам	Категория владельца	Местонахождение, название предприятия и наименование учреждения или фамилия владельца, которому оно принадлежит	Разряд патента	Характер торговли	Род торговли и название главных товаров	Оборот за полугодие октябрь—март 1923-24 г.
482	Кооп	В.-Шайтанск. з., В.-Шайт. р., лавка № 1 Ц. Р. К.	4	Розничн.	Разные.	74963
483	"	Хлебная лавка Ц. Р. К.	4	"	Хлебная.	См. п. №482
484	Част	Торговля Балакина В. М.	4	"	Разные.	35000
485	Кооп	Краснооктябрьск. пр., В.-Шайт. р., Краси. Ц.Р.К.	4	"	Хлебно-бакалейн.	10759
486	"	Черноисточинск. з., В.-Шайт. р., лав. № 1 Ц.Р.К.	4	"	Мануф., бакал. и гал.	68005
487	"	Столовая Ц. Р. К.	4	"	Столовая.	6000
488	Част	Торговля Шведова П. В.	4	"	Разные.	2570
489	Кооп	Баранчинский з., Кушвин. р., Баранч. Ц. Р. К.	4	"	"	35401
490	"	В.-Туринский з, Кушв. р., В. Туринск. Ц. Р. К.	4	"	"	41271
491	Част	Гороблагодатская жел. дор. ст., Кушвинского р., буфет Бакулина А. Я., при ст. Гороблагод.	4	"	Б у ф е т.	2400
492	Кооп	Ново-Лялинский зав., Лялинского р., Ново-Лялинский Ц. Р. К.	4	"	Разные.	86677
493	"	Свердловск. пр., Н.-Туринск. р, отд. Н.-Исовского Ц. Р. К. "Искатель".	4	"	"	321593
494	"	Косьва прииск, Н.-Турин. р., торговля Ц. Р. К.	4	"	Мануф. галант. табач. и резин. изд.	145668
495	"	Ст.-Лялинск. з., Кытлымск. р., " "	4	"	Разные.	3 212
Тобольский округ.						
Гор. Тобольск.						
496	Гос	Отд. Акц. О-ва Хлебопродукт	5	Оптов	Загот. пушнина.	30014
497	"	Винный магазин Госспирта	4	Опт. розн.	Водочн. издел.	См. п. №69
498	"	Аптека № 7 Уралмедторга	4	Розничн.	Медикаменты.	7732
499	"	Магазин Уралт-кстиля.	4	"	Мануфактур.	128298
500	"	Контора Местхоза	5	Опт.-розн.	Разные.	27293
501	"	Магазин "	4	Розничн.	Бакал.-галантер. и кожаненная.	См. п. №500
502	"	Бани "	4	"	Б а н и.	10210
503	"	Нефтеклад	5	Опт.-розн.	Нефтепродукты.	22605
504	"	Контора Облгосрыбпрома	5	Оптов.	Рыбная и пушнина.	334211
505	"	Базисный склад Синдикат соль, при конторе агентства Доброфлота.	5	Опт.-розн.	С о л ь.	Св. нет.
506	"	Тобольская контора Уралгосторга	5	Оптов.	Разные.	10516
507	"	Сырьевая заготовит. к-ра центр. Акц. Торг. Т-ва	5	"	"	16567
508	Кооп	Контора Обл-Пртышского союза потребителей. кооперативов "Северосоюз".	5	Опт.-розн.	"	452188
509	"	Контора Окреселькустоюза	5	"	"	259800
510	"	Отд. Т. П. О. водников	4	Розничн.	Бакал.-галант.	67752
Гор. Березов.						
511	Гос.	Отд. Акц. О-ва Хлебопродукт	5	Опт.-розн.	Разные.	21500
512	"	" областн. к-ры Кожеиндиката	5	"	Мука, мануфак., таб. и скоб. тов.	См. п. № 9.
513	"	" Облгосрыбпрома	4	Розничн.	Мука, мануф., таб. и рыбол. принад.	См. п. №504
514	"	" Ново-Николаевской к-ры Сибпушнина	4	"	"	Св. нет.
515	"	Отд. Уралгосторга	5	Опт.-розн.	Мука, мануф., таб. и охотнич. прин.	39804
516	"	Отд. Тобольск. Сырьевой заготов. к-ры Ц.А.Т.О.	5	Розничн.	"	5951
517	Кооп	Торговля Потребит. О-ва "Экономия"	4	"	Мука, мануф., рыбол. прин. и скобян. тов.	19566
Гор. Обдорск.						
518	Гос.	Отд. Акц. О-ва Хлебопродукт	5	Опт.-розн.	Хлеби. продукты и мануфактур.	30300
519	"	Отд. Всеросс. Синдиката швейн. промышленности.	4	"	Хлеби. прод., готов. платье и охоти пр.	9000

Порядковые №№ по округам	Категория владельцев	Местонахождение, название предприятия и наименование учреждения или фамилия владельца, которому оно принадлежит	Разряд патента	Характер торговли	Род торговли и название главных товаров	Оборот за полугодие октябрь — март 1923-24 г.
520	Гос.	Отд. Облгосрыбпрома	5	Оп.-розн.	Разные и заготовка рыбы и пушнины.	32700
521	"	Агентство Сибпушкомпани	4	"	Хлебн. прод. и мануф.	35000
522	"	Агентство Уралгосторга	4	"	"	65000
523	"	Агентство Центросырья	4	"	"	32000
<i>Гор. Сургут.</i>						
524	"	Агентство Уралгосторга	5	Розничн.	Разные.	28000
525	Кооп	Александровское с., Александров р., Агентство Томского Губсоюз.	4	"	"	Св. нет.
526	Гос.	Наксемволь с., Березовск. р., отд. Сарынинск, торг. пункта Акц. О-ва Хлебопродукт.	4	"	Мука, мануфакт. и охотнич. принад.	8000
527	"	Полюват с., Березовского р., отд. Березовской К-ры Акц. О-ва Хлебопродукт.	5	"	"	7000
528	"	Отд. Березовской К-ры Кожеиндиката.	4	"	Мука, мануф., табак, охотн. прин. и скобян. товар.	См. п. № 9.
529	"	Отд. Березовск. Сырьевой Загов. К-ры Ц.А.Т.О.	4	"	Мука, мануф. и охот- принад.	Св. нет.
530	"	Сарап-Пауль с., Березовск. р., Торговый пункт Березовск. К-ры Акц. О-ва Хлебопродукт.	5	"	"	16000
531	"	Торговый пункт Березовск. К-ры Кожеиндиката.	4	"	Мука, мануф. табак и скоб. товар.	См. п. № 9.
532	"	Сартыня с., Березовск. р., Торгов. пункт Березовск. К-ры Акц. О-ва Хлебопродукт.	5	"	Мука, мануфакт. и охотн. принад.	13000
533	"	Торговый пункт Березовск. К-ры Кожеиндиката.	4	"	Мука, мануф., табак и скоб. товар.	См. п. № 9.
534	"	Шаркалы с., Березовского р., Торговый пункт Березовск. К-ры Акц. О-ва Хлебопродукт.	5	"	Мука, мануф., табак и охотн. принад.	3500
535	"	Кушеват с., Обдорск. р., Агентство Уралгосторга.	4	Опт.-розн.	Хлебн. и мануф.	10000
536	Кооп	Мужи с., Обдорского р., О-во потреб. "Олень".	4	"	Мануф.-бакал.	31500
537	"	Хе с., Обдорского р., об-во потреб. "Надежда".	4	Опт.-розн.	Мануф.-бакалейн	13000
538	Гос.	Елизаровское сел., Самаровск. р., торгов. пункт Березовск. к-ры Акц. О-ва Хлебопродукт.	5	Розничн.	Мука, мануф., охотн принадлежи.	См. п. 496
539	"	Самаровское с., Самаровск. р., отд. Акц. О-ва Хлебопродукт.	4	"	"	Св. нет.
540	"	Отд. Уралгосторга	4	"	"	52504
<i>Троицкий округ.</i>						
<i>Гор. Троицк.</i>						
541	"	Отделен. Акц. О-ва Хлебопродукт	4	Опт. розн.	Скупка продуктов.	Св. нет.
542	"	Магазин	4	"	Мануфакт.-галантер.	51232
543	"	Торговля Гомельницы № 11	4	"	Мучная.	9323
544	"	Правление Кумысайона	5	Розничн.	Биалиард.	1270
545	"	Нефтесклад	5	Опт.-розн.	Нефтепродукты.	46404
546	"	К-ра первого акц. транспорти. О-ва "Транспорт"	4	"	Транспорт. и хр. груз.	820
547	"	К-ра кожзаводов Троицкого Промкомбината . .	4	"	Кожвенная.	123511
548	"	Аптека Окредздравотдела	4	Розничн.	Медикаменты.	4462
549	"	Отд. Уралмясохладобойни	4	Оптов.	Разные.	32083
550	"	Отд. Акц. О-ва Уралторг	5	Опт.-розн.	"	57369
551	Кооп	Торговля Окпротребсоюза	4	"	Мануфакт.-галантер.	4778
552	"	Столовая 1-й артели военных инвалидов . .	4	Розничн.	Столовая.	2027
553	"	Контора Окресльпромсоюза	4	Опт.-розн.	Заготов. сырья.	4112
554	"	Торговля	4	"	Мануф.-бакал., галан.	22490
555	Част	Андропова А.	5	"	Мануфакт.-галантер.	32142
556	"	Карпова В. А.	5	"	Мануфактур.	71428
557	"	Т-ва "Оборот"	4	"	"	33327

Порядковые №№ по округам	Категория владельцев	Местонахождение, название предприятия и наименование учреждения или фамилия владельца, которому оно принадлежит	Разряд патента	Характер торговли	Род торговли и название главных товаров	Оборот за полугодие октябрь — март 1923-24г.
558	Част	Торговля Т-ва „Работник“	4	Опт.-розн.	Хлеб.-бакал. и мануф.	102900
559	"	" Т-ва „Самодетель.“	4	"	Скупка хлеба.	467
560	"	" Т о ж е	4	Розничн.	Мануфактур.	37226
561	"	" Т-ва „Хлебник“	4	Опт.-розн.	"	51612
562	"	" Тахватуллинна	4	"	Закупка скота.	2037
563	"	" Файзулина	4	Розничн.	Мясная.	1608
564	"	Буфет при Рабклубе Профбюро	4	"	Буфет.	2037
<i>Гор. Верхне-Уральск.</i>						
565	Гос.	Агентство Всероссийского Кожеиндиката	5	Опт.-розн.	Загот. пуши и др. сыр.	Св. нет.
566	"	Магазин Куспрома В.-Уральского Горисполкома	4	Розничн.	Кожевняная.	31720
567	"	Советская апт-ка	4	"	Медикаменты.	Св. нет.
568	Кооп	В.-Уральское О-во потребителей	4	"	Разные.	52735
569	"	Торговля Сельпромуоюза	4	Опт.-розн.	"	24197
570	"	Контора отд. Окргпотребоуюза	4	"	"	Св. нет.
571	Част	Торговля бр Поновых	4	"	"	50046
572	"	" Т-ва „Оборот“	4	"	"	37000
573	Кооп	Полтавский пос., Полтав. р., отд. Окргпотребоуюза	4	Розничн.	Мануфак.-бакал.	4142
574	"	Т о ж е	4	"	Скупка сел.-хоз. прод.	7088
575	"	Раз'ездная торговля по округу Окргпотребоуюза	4	"	Разные	См. п. №551
Тюменский округ.						
<i>Гор. Тюмень.</i>						
576	Гос.	К-ра отд. Акц. О-ва „Кожесырье“	5	Оптов.	Огнеприпасы и мануф.	18622
577	"	Отд. Акц. О-ва Хлебопродукт	5	"	Сел.-хоз. продукты и промысл. тов.	88465
578	"	Т о ж е	5	Опт.-розн.	Сел.-хоз. оруд. и прод.	70020
579	"	Отд. Всероссийского Кожеиндиката	5	"	Загот. пуши и пр. сыр.	6808
580	"	" " Синдиката—соль	5	"	С о л ъ	84527
581	"	" Уралгоссельсклада	4	"	Сел.-хоз. орудия.	17463
582	"	Тотализатор Окразу при инподроме	5	Розничн.	Тотализатор.	3826
583	"	Отд. Уралтекстиля	4	Опт.-розн.	Мануфактур.	19666
584	"	Бани Комхоза	4	Розничн.	Б а н и	2268
585	"	Нефтеклад	5	Оптов.	Нефтепродукты.	44396
586	"	Нефтелавка	4	Опт.-розн.	"	15235
587	"	Отд. производств.-торг. отдела Омской ж. д.	5	Оптов.	"	Св. нет.
588	"	К-ра отд. Облгосрыбпрома	5	Опт.-розн.	Рыбная.	42919
589	"	Торговля отд. Облгосрыбпрома	4	"	"	63309
590	"	К-ра отд. Облмельконторы	5	"	Хлебная.	93219
591	"	Торговля	5	"	"	См. п. №590
592	"	"	4	Розничн.	"	См. п. №590
593	"	К-ра Первого Акц. Транспорта. О-ва „Транспорт“.	5	Опт.-роз.	Транспортир. и хран. грузов.	Св. нет.
594	"	Правление Тюменского Промкомбината	5	"	—	929303
595	"	Магазин № 1 Промкомбината	5	Розничн.	Разные.	См. п. №594
596	"	Пивная лавка	5	Опт.-розн.	П и в о	"
597	"	Пивная лавка	4	Розничн.	"	"
598	"	Пивная лавка	4	"	"	"
599	"	Пивная лавка	4	"	"	"
600	"	Пивная лавка	4	"	"	"
601	"	Пивная лавка	4	Опт.-розн.	"	"
602	"	Склад лесн. материалов при Лесозаводе № 5 Промкомбината.	5	"	Лесные материалы.	"
603	"	Отд. Уралгосторга	5	Розничн.	Скупка пушнины.	84244
604	"	К-ра Отд. Уралмедторга	4	Оптов.	Медикаменты и пред. салит. и гигиен.	185898
605	"	Аптекарский склад Уралмедторга	4	"	"	41038

Порядковые №№ по округам	Категория владельца	Местонахождение, название предприятия и наименование учреждения или фамилия владельца, которому оно принадлежит	Разряд патента	Характер торговли	Род торговли и название главных товаров	Оборот за полугодие октябрь — март 1923-24 г.
606	Гос	Аптекарск. магазин Уралмедторга	4	Розничн.	Медикам. и предм. санитарии и гигиен.	1528
607	"	Аптека № 1	4	"	Медикаменты.	10654
608	"	Аптека № 2	4	"	"	12363
609	"	Аптека № 3	4	"	"	10358
610	"	К-ра Отд. Уралмясохладобойни	4	"	Мясная.	11968
611	"	Мясная лавка	4	"	"	См. п. № 610
612	"	Отд. Уралсибгума	5	"	Разные.	Св. нет.
613	"	Агентство Сырьевой заготовит. К-ры Ц. А. Т. О.	5	Оптов.	Скупка пушвины, щетины и др. сырья.	"
614	Кооп	Торговля Е. П. О.	4	Розничн.	Разные.	80390
615	"	Т о ж е	4	"	"	См. п. № 614
616	"	К-ра Окресельхозсоюза	5	Опт.-розн.	Куст. изд. с-х. оруд. и проч.	444387
617	"	Торговля	5	Розничн.	"	См. п. № 616
618	"	Торг. пункт Обь-Иртышского союза кооператив. "Северосоюз".	5	Опт.-розн.	Обмен рыбы на хлеб.	12543
619	"	К-ра Окприотребсоюза	5	Оптов.	Галант., мануф., бакал. и проч.	902146
620	"	Отд. Омского линейного трансп.-потребит. о-ва	4	Розничн.	Мануф., бакал. и др. товары.	Св. нет.
621	"	Буфет при железнодорож. клубе Ом. лин. т. п. о-ва	4	"	Б у ф е т .	"
622	"	Торговля Ом. лин. т. п. о-ва	5	"	Мука, рыба и др. тов.	"
623	"	Правление Тюменского Ц. Р. К.	5	Опт.-розн.	Разные	См. п. № 624—627
624	"	Магазин № 1 Ц. Р. К.	5	"	Мануф., галант., бакал. и скобян. товар.	116540
625	"	Магазин № 2	4	"	Мануф., бакал., скоб. тов. и шапки.	59886
626	"	Столовая № 1	5	Розничн.	Столовая.	47726
627	"	Буфет при ст. Тюмень. Ц. Р. К.	4	"	Б у ф е т .	15260
628	Част	Столовая Донжаева Л. Д.	4	"	Столовая.	12000
629	"	Кафе-столовая "Виктория"	4	"	Кафе-столов.	2843
630	"	Книжн. магазин "Книга народу"	4	"	Книжная	30786
631	"	Торговля т-ва "Восторг"	4	Опт.-розн.	Бакал.-гастрон.	43030
632	"	Поклевская ж. д. ст. Талицк. р. буфет Гольберга при ст. Цоклевской	4	Розничн.	Б у ф е т .	2800
633	Кооп	Володинское с., Юргинского р., Володинское с.х. куст. промысл. и кредитное т-во.	4	"	Разные.	52420
Челябинский округ.						
Гор. Челябинск.						
634	Гос.	Отд. Акц. О-ва Мельстрой	4	Опт.-розн.	Жернова и проч. принал. мельниц.	26174
635	"	Окр. к-ра Акц. О-ва Хлебопродукт	5	Оптов.	Разные тов. и хлебофураж.	121756
636	"	Отд. Всеросс. Кожсиндиката	5	"	Кожевенная.	86104
637	"	Магазин Всеросс. Текстильного Синдиката	5	Опт.-розн.	Мануфакт.	55369
638	"	Отдел. Уралмедторга	5	Оптов.	Медицин. имущество и медикаменты.	71611
639	"	Аптека № 1	4	Розничн.	Медикаменты.	40592
640	"	Аптека № 2	4	"	"	См. п. № 639
641	"	Аптека № 5	4	"	"	"
642	"	Нефтесклад	5	Оптов.	Нефтепродукты.	53503
643	"	Окреслоотдел	5	"	Дрова и лесн. матер.	100220
644	"	Торг. Бани Окроммуноотдела	4	Розничн.	Б а н и .	Св. нет.
645	"	Базисный склад Омсельпрома	5	Оптов.	П и в о .	"
646	"	К-ра Первого Акц. Трансп. О-ва "Транспорт"	4	Опт.-розн.	Транспортир. и хран. грузов.	9800

Порядковые №№ по округам	Категория владельца	Местонахождение, название предприятия и наименование учреждения или фамилия владельца, которому оно принадлежит	Разряд патента	Характер торговли	Род торговли и название главных товаров	Оборот за полугодие октябрь — март 1923-24 г.
647	Гос.	Отд. Синдиката Сельмаш.	5	Опт.-розн.	Сел.-хоз. машины.	31984
648	"	Отд. Синдиката Соль	5	"	С о л ь.	36493
649	"	Пивной склад Троицкой масохладобойни	5	Оптов.	П и в о.	52795
650	"	Отд. Уралгосселесклада	5	Опт.-розн.	Сел.-хоз. оруд. и машины.	53331
651	"	Отд. Уралгосспирта	4	Оптов.	Отпуск спирта для учр.	См. п. №69
652	"	Представит. Уралгосторга	5	"	Импорти товар.	86177
653	"	Отд. Акц. О-ва Уралторг	5	"	Разные.	308952
654	"	Магазин № 1	5	Опт.-розн.	Мануф.-бак и обувь.	278930
655	"	Магазин № 2	4	"	Разные.	49476
656	"	Магазин № 3	4	"	"	49978
657	"	Торг. Отд. Челябинской	5	Оптов.	Каменный уголь.	854848
658	"	Торг. Челябинск. Промкомбината	4	Опт.-розн.	Кожевенное.	Св. нет.
659	Кооп	Столовая артели инвалидов	4	Розничн.	Столовая.	11345
660	"	Лотто	5	"	Л о т т о.	4476
661	"	Книжи магазин кооперат. "Книга"	4	"	Книги, и канц. прин.	43439
662	"	Магазин Омск. лин. трансп. потребит. о-ва	4	"	Разные.	49805
663	"	К-ра Оксельпромеоюза	5	Оптов.	"	1180732
664	"	Магазин № 2 Оккуп	4	Опт.-розн.	Бакал.-галантер.	55934
665	"	Столовая № 1	4	Розничн.	Столовая.	11267
666	"	Столовая № 2	4	"	"	9939
667	"	К-ра Оксипотребсоюза	5	Оптов.	Разные.	503127
668	"	Контора Ц. Р. К.	5	Опт.-розн.	"	См. п. №669
669	"	Магазин	5	"	"	131508
670	Гос.	Мишкино ж. д. ст., Мишкин. р., Нефтеклад	5	"	Нефтепродукты.	20060
671	Кооп	Отд. Оксипотребсоюза	4	"	Разные.	38149
672	"	Мишкино с., Мишкин. р., Отд. Оксипотребсоюза	4	"	"	20653
673	"	Отд. Оксельпромеоюза	5	"	"	См. п. №663
674	Гос.	Шумиха ж. д. ст., Шумих. р., торг. Челябин. Отд. Акц. О-ва Уралторг	5	"	"	См. п. №653
675	"	Щучье с., Шумихинск. р., торг. Челябинск. Отд. Акц. О-ва Уралторг	4	"	"	"
Шадринский округ.						
<i>Гор. Шадринск.</i>						
676	"	Отд. Акц. О-ва Хлебопродукт	5	Оптов.	Хлебные.	150884
677	"	Отд. Обл. К-ры Всеросс. Кожеиндиката	4	Опт.-розн.	Скупка пушн. и кож-сырья	30447
678	"	К-ра Отд. Госмолоко	4	"	Молочные продукты.	Св. нет.
679	"	Аптека № 2 Уралмедторга	4	Розничн.	Медикаменты.	23395
680	"	Отд. Облмелкопторы	4	Опт.-розн.	Мучная.	См. п. №41
681	"	Отд. Акц. О-ва Уралторг	5	"	Разные.	88865
682	"	Нефтеклад	5	Оптов.	Нефтепродукты.	45163
683	"	Шадринский Цимкуст	4	Опт.-розн.	Валян. обувь и мануф.	41000
684	"	Отд. Уралгосторга по льнозагот. "Экспеди"	5	Оптов.	Скупка издел., льна, пеньки и проч.	Св. нет.
685	Кооп	Контора Оксипотребсоюза	4	Опт.-розн.	Хлебная.	205387
686	"	Магазин	4	"	Разные.	37829
687	"	Торговля Шадринского Е. П. О.	4	"	"	138000
688	"	Т о ж е	4	"	"	См. п. №687
689	"	Контора Окселькустеоюза	5	"	Хлеби, и сырье.	872002
690	"	Магазин	4	"	Разные.	См. п. №689
691	"	Торговля 1-го с/х.-промышл. т-ва	4	"	Бакал.-галант и таб.	20000
692	"	Торговля Т. П. О.	4	Розничн.	Мануф.-бакал.	20000
693	част.	Торговля Бузцева и Ко	4	Опт.-розн.	Мануф.-галант.	40000
694	"	Торговля Захарова и Ко	4	"	"	120000
695	"	Номера "Урал" Крашенинкова	4	Розничн.	Покера.	15000

Порядковые №№ по округам	Категория владельца	Местонахождение, название предприятия и наименование учреждения или фамилия владельца, которому оно принадлежит	Разряд патента	Характер торговли	Род торговли и название главных товаров	Оборот за полугодие октябрь — март 1923-24 г.
696	Част	Торговля Луткова С. Н.	4	Опт.-розн.	Мануфактур.	40000
697	"	" Мокеева В. Я.	4	"	Бакал.-галантер	40000
698	"	" Попова П. Ф.	4	"	Хлебная.	4000
699	"	" Тазыкова И. П.	4	"	Хлеб. и др. с.-х. прод.	100000
700	"	" Т-ва Кутузов и Галюков	4	"	Хлебная.	45000
701	"	Пивная лавка „Бавария“ Шольте	4	Розничн.	П и в н а я .	8000
702	"	Торговля Шварц и К ^о	4	Опт.-розн.	Мануф.-табачн.	56000
703	"	Торговля Якимова Н. К.	4	"	Мануф.-бак. и галант.	30000
<i>Гор. Камышлов.</i>						
704	Гос.	Магазин Акц. О-ва Хлебопродукт	4	"	Разные	29375
705	"	Аптека Уралмедторга	4	Розничн.	Медикаменты.	13585
706	"	Нефтьсклад	4	Опт.-розн.	Нефтепродукты.	39229
707	"	Магазин Акц. О-ва Уралторг	4	"	Разные.	127755
708	Кооп	К-ра Отд. Окпротребсоюза	4	"	"	51010
709	"	Магазин	5	"	"	28651
710	"	К-ра Отд. Окселькустсоюза	4	"	"	133159
711	"	Магазин Ц. Р. К.	4	"	"	27600
712	Част	Буфет Ефремова П. Е. при ст. Камышлов	4	Розничн.	Б у ф е т .	2350
<i>Гор. Каменск.</i>						
713	Кооп	К-ра Отд. Окпротребсоюза	4	Опт.-розн.	Разные.	22271
714	"	К-ра отд Окселькустсоюза	4	"	"	68710
715	Част	Богданович ж. д. ст., Грязнов. р., Буфет Ефремова Д. Е. при ст. Богданович	4	Розничн.	Б у ф е т .	2500
716	Кооп	Иванищевское с., Исетского р., Иванищевское Кредитное Т-во.	4	Опт.-розн.	Разные.	Св. нет.
717	"	Канашское с., Исетского р., Канашская с/хоз. артель „Эхо“.	4	"	"	"
718	"	Катайск. с., Катайск. р., К-ра Отд. Окпротребсоюза.	4	"	"	26063
719	"	К-ра Отд. Окселькустсоюза	4	"	"	33997
720	"	Катайская Е. П. О.	4	"	"	31500
721	"	Раз'ездная торговля по округу Артели „Пахарь“	5	"	Гусн.	Св. нет.

ПЕРМСКИЙ „СЕЛЬКУСТСОЮЗ“

г. Пермь, Черный рынок, корпус № 3.

ПРОИЗВОДИТ ЗАГОТОВКУ: разных хлебопродуктов (хлеб, масло, яйца), пеньки, льна, льно-кудели, льно-семена и клевера.

ПРЕДЛАГАЕТ: полевые, огородные и цветочные семена, сельско-хозяйствен. машины и части к ним, молочный и пчеловодный инвентарь.

Госорганам и кооперации ЛЬГОТНЫЕ УСЛОВИЯ и СКИДКА.

ИМЕЕТ ОТДЕЛЕНИЯ: { г. Осе, г. Усолье, с. Верещагино, селе Ильинске и г. Красноуфимске.

Список торговых предприятий Башреспублики. *)

Наименование гос. торговых предприятий	Местонахождение	Род торговли	Форма эксплуатации
г. У ф а.			
„Башмедторг“	Пушкинская, № 66.	Санитар. Гигиена и Парфюмерия.	е н н ы е с т в е н н ы е Г о с о у д а р с т в е н н ы е К о о п е р а т и в н ы е К о о п е р а т и в н ы е
„Башторг“	Ул. Е. Сазонова.	Мануфактура, кож. товар и разн. изд.	
„Башпром“	Октябр. революции, № 3.	Тоже.	
„Башкнига“	Зенцова, № 18.	Писчебум. и литерат.	
Башк. к-ра „Госторга“	Е. Сазонова, № 43.	Хлебозагот., заготовка кожсырья, пушнины и торг. промышл. товарами.	
„Сахаротрест“	Чернышевского, № 71.	Сахропродукты.	
„Чаеуправлен.“	Гостинный двор, № 43.	Чай, кофе и проч.	
„Южуралтрест“ (Южно-Уральск. Горнозавод. трест)	К. Маркса, № 14.	Железо-металлы и пр.	
Башк. к-ра „Вятторга“	Социалистич., № 24.	Спички.	
„Нефтесиндикат“	Сафроновская Набережная.	Нефтепродукты.	
„Хлебопродукт“	К. Маркса, № 25.	Хлебозаготов. и хлебофуражная торговля.	Г о с о у д а р с т в е н н ы е К о о п е р а т и в н ы е К о о п е р а т и в н ы е
„Илецк. Госуд. „Сольтрест““	Е. Сазонова (бывш. Гост. „Россия“).	Соль.	
„Швейсиндикат“	Ул. Е. Сазонова.	Готов. платья.	
„Кожсиндикат“	Ул. Аксаковская	Заготовка кожсырья, пушнины и торг. кожиздел.	
„Госсельсклад“	Телеграфная, № 12.	Сел.-хоз. произв. и мет. изд.	
„Горкомторг“	Ул. Зенцова.	Железо скоб. и элект. принад.	
„Башсельскосоюз“	Пушкинская, № 54.	Универсальная.	
„Башсоюз“	Верх. Торгов. Площадь.	„	
„Уфгорцерабкооп“	Угол. ул. Зенцова и Октябр. революции.	Мануфак., галантер. и бак. торгов.	
Уфим. Транспорт. Потреб. О-во „Водников“	Гостинный ряд.	„	К о о п е р а т и в н ы е К о о п е р а т и в н ы е К о о п е р а т и в н ы е
Уфим. Инвалидное Кооперативное Об'един. „УИКО“	Уг. ул. К. Маркса и Е. Сазонова.	Обувь, кожа, мебель, жестян. изд. и печ. хлеб.	
„Закупсбыт“	Верх. Торгов. Площадь, № 10.	Заготовка хлеба, продажа муки.	
Валеев и Ахмедзянов	Гостинный ряд.	Мануфактурная.	
Башк. к-ра „Жигули“ базсклад	Ленинская, № 81.	Пиво.	
Т-во „Васкез и К ^о “	Аксаковская, № 67.	„	
„Чулпан“	Гостинный ряд.	Бакалейная.	
„Торговое Дело“	„	„	
Братья Васильевы	„	Посуда.	
Т-во „Гастроном“	Ул. Е. Сазонова.	Винно - колониально-гострономическ.	
Белебеевский кантон.			
Белебеевск. Союз Потреб. О-в	Белебей, ул. Свобода, № 5.	Универсальная.	Кооперативные.

*) В список вошли предприятия, имеющие торговый патент не ниже 4 разряда.

Наименование гос. торговых предприятий	Местонахождение	Род торговли	Форма эксплуатации
Белебеевск. Город. О-во Потреб.	Белебей, ул. Свобода, № 5.	Универсальная.	Частн. Кооперативн.
„ Кантсельсоюз	„	„	
Давлекановск. Едино-рабоч.-крестьян. Потреб. О-во	Давлеканово, Белеб. контона Коммунист, № 2.	„	
Т-во „Трудовик“	Давлеканово, Белебеевск. К-на.	Хлебная торговля.	
Бирский кантон.			
Синдикат „Соль“	Бирск.	Соль.	Гос. Кооперативные.
Бирский Кантсельсоюз	Бирск.	Универсальная.	
„ Райсоюз Потреб. О-в	„	„	
Транспорт. Потреб. О-во „Водников,,	„	„	
Стерлитамакский кантон.			
Стерлитамакский Кантсельсоюз	Г. Стерлитамак.	„	Кооперативные.
Месягутовский кантон.			
Месягутовский Кантсельсоюз	Месягутово.	„	

Пермская Первая Трудовая ПТИЦЕВОДНАЯ Артель

г. Пермь, Брасный
Просп., № 82—88.

„КУРОЧКА“

г. Пермь, Красный
Просп., № 82—88

Имеется рассадник племенной птицы. = Ведется массовый искусствен. вывод молодняна.
В 1925 году намечено по плану вывести **7 000 штук.**

Разводятся породы: **Итальянцы, Миноры, Плимут-Роки,**
Фавероль, Бентамки, Индейки бронзовые — палевые.

ПРОДАЖА:

Племенные яйца от 3 к.—50 к штука, молодняк (1-одневный) от 80—1 р. 20 к., молодняк (4-хмесячный) от 2 р.—5 р. штука, инкубаторы комбинирован. системы Б. Ф. Наседкина-Советкина (горячей водой, керосин., электричеством) на 50 ящ. от 25 р.—40 р., на 100 ящ от 35 р. 50 р., на 300 ящ. от 50 р.—70 р., на 500 ящ. от 100 р.—150 р., эльвезы (искусственные наседки) от 15 р.—50 р., помки металлич. от 1 р.—3 р., кормушки: металлические для кур от 1 р.—3 р., деревянные для кур от 50 к.—1 р. 50 к., металлические для цыплят от 30 к.—1 р., колья для метки птицы за 10 штук 30 к., гнезда автоматические для носки яиц от 2 р. 50 к.—4 р. 50 к., гнезда контрольные от 3 р.—5 р., рамки для контрольных гнезд 1 р., костянная мука для кур за 1 ф. 15 к., сушоная кровь для кур за 1 ф. 10 к.

Цены франко г. Пермь.

УСЛОВИЯ выполнения заказа: 1) при заказе 50% стоимости 2) при отправке изделий налож плат. 50% под отправочные документы Яйца и птица высылаются большой скоростью.

КАЖДЫЙ инкубатор и эльвеза выпускаются со склада лишь после проверки, т.е. после фактического выпуска цыплят из данного аппарата с протоколом испытания.

СРОК выполнения заказа на инкубаторы и эльвеза с проверкой — 6 недель. Остальные предметы 2—3 недели. Яйца и молодняк немедленно в порядке очереди.

Для кооперативных товариществ и артелей на инкубаторы и эльвезы допускается рассрочка платежа до 3-х месяцев (по особому запросу),

Обзоры торговых предприятий.

Уралмет. Уральский Горнозаводский Синдикат. Правление в Москве, Софийская набережн., д. № 26. Уральская контора в Свердловске, Пушкинская, 3. Начало деятельности с 1-го июля 1922 года, основной капитал 6 мил. руб. В круг задач Синдиката входит реализация всех фабрикатов, изготавливаемых Уральскими Металлургическими Трестами и отдельными заводами, снабжение продовольствием, минеральным топливом, смазочными, химическими, электро-техническими и всякого рода техническими материалами, необходимыми в производстве и, объединяет работу Трестов по финансированию их. Сбывает продукцию Треста Ураласбест и следующих, входящих в Синдикат Трестов, округов и заводов: Надеждинского Комбината, Пермского Горнозаводского Треста, Алапаевского металлургического округа, Свердловского Горнозаводского Треста, Н.-Тагильского металлургического округа, Южно-Уральского Горнозаводского Треста, Симского округа, Прикамского округа, Уральского железорудного Треста, Павловского Косн. завода и Артинского Косн. завода. За 1923—24 г. общий оборот Синдиката составлял около 100 миллион. руб. Фабрикаты, реализуемые Синдикатом, расходятся по всей территории СССР. За истекший год Синдикат выступал на Нижегородской, Киевской, Бакинской, Ирбитской ярмарках.

Э. Т. Ц. Р.—Электротехнический Трест Центрального района—Уральское монтажно-строительное отделение (гор. Свердловск, ул. Малышева, № 54). Трест имеет подобных отделений и представительств 17, из которых ближайšie к Уралу—в Москве, Саратове и Омске. Уральское отделение открыло свои действия с 1-го июля 1922 г. с целью установления непосредственной связи с потребителями Уральской области и технического обслуживания их нужд. Район деятельности отделения—Уральская область, Башреспублика и восточная часть Вятской губернии. Отделение принимает заказы на комплектное оборудование центральных электрических станций, линий электропередач, освещение городов и поселков, электрическое оборудование промышленных установок, рудников, трамваев, железнодорожных сигнализаций и электрическую блокировку пути, речных судов, ремонт и установку турбогенераторов, изготовление лопаток для паровых турбин и проч. Основной задачей отделения является составление проектов и смет по запросам потребителей с приемом заказов по таковым. Имея в своем распоряжении монтажный аппарат, отделение ведет работу по всякого рода электротехническим оборудованьям. За 1923—24 операц. год отделением оборудованы 7 шт. сельских электростанций с соответствующими сетями и внутренней проводкой в домах, проверено и отремонтировано 9 паротурбин, оборудованы и пущены в ход трансформаторные подстанции в Челябинске, напр., 22000 и 16600 вольт, произведено много других электро-монтажных работ. Советы и техническая помощь представителям обществ и кооперативов оказывается бесплатно, а также безвозмездно составляются предварительные проекты и сметные соображения. Кооперативам и сельским обществам в деле электрофикации сел и деревень предоставляются особо льготные условия кредитования (рассрочка платежа до 2-х лет без начисления процентов). В распоряжении отделения имеется склад наиболее ходовых товаров и изделий на сумму свыше 150 тыс. рублей золотом. Обороты отделения с каждым годом возрастают. Так, оборот за 1923—1924 год выразился в окт. 810000 руб. против окт. 400000 в предыдущем году. Для розничной торговли имеются магазины в Свердловске (ул. Малышева, 64) и Перми (ул. К. Маркса, 10), комиссионерства в Челябинске, Тюмени и Тобольске. С октября 1924 г. в Перми открыто инженерное бюро.

Уралторг. Уральское акционерное общество торговли (г. Свердловск, ул. Малышева, 27). Начало деятельности с 1-го июня 1924 г. Основной капитал 2500 тыс. рублей. В основе задач имеет: снабжение промышленности Уральской области необходимым для нее сырьем, оборудованием, материалами и др. товарами, реализация ее продукции и торговля предметами широкого потребления. Общий оборот за 1923—24 г. выразился около 14 мил. руб. Имеет отделения в Перми, Челябинске, Тюмени, Кургане, Сарануле, Троицке, Н.-Тагиле, Кунгуре, Ирбите, Шадринске, Усолье, Камышлове и представительство в Москве.

Эльмаштрест. Уральское отделение Ленинградского Государственного электро-машинно-строительного треста (Свердловск, ул. Малышева, 58). В основе задач имеет: полное и всестороннее снабжение потребителей района электроизделиями, производство всякого рода электроинструментов и работ ремонтного характера. Сельская электрификация; составление смет и проектов по устройству электроосветительных и силовых установок, самое выполнение последних. Проектирование и устройство телефонных и радио станций. Обследование, консультация, ремонт электроустановок. Поставка всякого рода электроматериалов и машин разных мощностей, телефонного имущества, химической и аптекарской посуды и метрических гирь. Район деятельности обнимает: Уральскую область, часть Башреспублики (до г. Уфы) и Западную часть Сибири, до гор. Омска включительно. В состав треста входят заводы: в Ленинграде: динамо-машинный (б. Сименс-Шуккерт.), кабельный (б. Соед. каб. зав.), электро-механический и арматурный (б. Дюфлон и Константиновича—ламповый „Светлана“, фарфоровый (б. Корнилова), стекольный (б. Ритинг). На Урале: В. Баранче—электро-механический и чугуно-литейный (б. Вольт в Ревеле).

Уралхлебопродукт. Уральская областная контора Акционерного Общества „Хлебопродукт“ (г. Свердловск, ул. Урицкого, № 3). В основу задач Уралхлебопродукта входит:

заготовка сел.-хоз. продуктов и сырья, торговля зерновыми и хлебными продуктами и переработка зерна на муку. Производит операции по заготовке сельскохозяйственных продуктов и масла в округах: Челябинском, Шадринском, Курганском, Пермском, Кунгурском, Ирбитском, Сарапульском, Троицком, Ишимском, Тюменском, Свердловском; ведет продажу сел.-хоз. продуктов через лавазы в г.г. Свердловске, Н.-Тагиле, Перми и заводе Мотовилиха; производит заготовку пушнины в районах Тобольского округа: Самаровском, Березовском, Обдорском, Сургутском, Александровском, в районах В.-Камского округа: Чердынском, Нарокском, Гаринском, Касинском и Тагильского округа в районе Н.-Ивдельском. Общий оборот за 1923—24 г. выразился в сумме 8.883.450 руб. На 1924—25 г. имеет заготовительный план на заготовку 172 тыс. тонн хлеба в рж. единицах. Заготовку масла эксп. 4095 тонн. Заготовку пушнины 1.400.000 белчиных единиц и предполагается переработать на всех мельницах, находящихся в ведении Уралхлебпродукта 196.800 тонн пшеницы и 64.720 тонн ржи. Имеет отделения в городах: Кургане, Кунгуре, Камышлове, Тюмени, Троицке, Ирбите, Красноуфимске, Ялуторовске, Челябинске, Сарапуле, Шадринске, Ишиме, Перми, Обдорске, Березове, Чердыни и селах: Самарове, Гари и Никито-Ивдельске.

Уралгосторг. Уральское областное отделение Государственной импортно-экспортной торговой конторы (Свердловск, ул. Ленина, 43). Начало деятельности на Урале с 1922 г. Имеет при Уральском отделении пушно-сырьевую контору, агентство льняной конторы, отдел хлебной конторы и агентства пушно-сырьевой конторы: Тобольское, Ирбитско-Туринское, Ишимское, Верхотурское, Пермское, Чердынское, Кунгурское, Березовское, Самаровское, Сургутское, Обдорское и заготпункты льняной конторы: Сарапульский, Черновский. В основе задач Уралгосторга лежит заготовка экспортного сырья. В 1923—24 г. всего заготовлено сырья на сумму 3 милл. руб. На 1924—25 операц. год Уралгосторг имеет заготовительный план на заготовку для экспорта хлеба, пушнины, кожсырья, техн. культур и др., всего на сумму около 6 миллионов рублей.

Уралкнига (г. Свердловск, ул. Вайнера, 12) является издательским органом Уралобкома ЦКРКП. Действует с 19 июня 1923 года. Построена по принципу Акционерного Общества, с основным капиталом в 1200 тыс. руб. Имеет: представительства в г. Москве и Кунгуре. Отделения—г.г. Нижнем-Тагиле, Златоусте, Надеждинске. В г. Свердловске имеет книжный магазин, магазин канцелярских и писчебумажных товаров и предприятия: типографию „Гранит“, переплетную, хромофотографию и цинкографию. Основная задача Уралкниги—издательская деятельность. Район обслуживания: Уральская область и Вятско-Ветлужский край. В издательский план не периодической литературы входит издание: политической литературы, художественной литературы, детской литературы, рабоче-крестьянской Ленинской библиотечки. Серии библиотек: историко-революционную, уральскую экономическую, научно-популярную, сел.-хоз. хозяйственную, библиотеку крестьянина, библиотеку избы-читальни, рабочую библиотеку, библиотеку рабоче-крестьянского театра; на 1924—25 операц. год предполагается к изданию: политико-социальная, экономическая, научная и научно-популярная, крестьянская, комсомольская и специальная литература, беллетристика. Кроме того, Уралкнига издает следующие периодические издания: „Уральский Рабочий“—ежедневная газета. Тираж на 1-е января 1925 г. 55000 экз. С платным приложением к ней: двухнедельный иллюстрированный журнал „Товарищ Терентий“. „Труд и Знание“—научно-популярный 2-х недельн. журнал. „Красный Галстук“—детский пионерский двухнедельный журнал. „Уральский Рабочий“—ежедневная рабоче-крестьянская газета. „Крестьянская газета“—выходит 2 раза в неделю. Тираж на 1-е января 1925 года 16.000 экз. „На смену“—юношеская газета, выходит 2 раза в неделю. Тираж на 1-е января 1925 года 30.000 экз. „Коммунист“—газета на татарском языке, выходит 3 раза в неделю. Тираж на 1-е января 1925 года 2.500 экз. И „Уральский Коммунист“—двухнедельный журнал, орган Уральского Обкома РКП.(б).

Издательство Звезда, (г. Пермь, улица К. Маркса, 16) является издательским органом Окружкома РКП, Окрисполкома и Окрпрофбюро. Действует с 5 мая 1923 года. Издательство объединяет периодические издания: ежедневную рабочую газету „Звезда“ с тиражем на 1 марта 1925 г. 13750 экз. с бесплатным приложением „Письма рабочим“, еженедельную крестьянскую газету „Страда“,—тираж на 1 марта 8200 экз., еженедельную партийную газету „Наша Ком'чейка“, тираж на 1 марта 2200 экз., еженедельную пионерскую газету „Будь Готов“, с приложением „Как работать?“, тираж на 1 марта 4500 экз. Основная задача изд-ва: газетно-издательская деятельность, но в план работы входит не периодическое издание ежегодника Уральского торгово-промышленного справочника, имеющего целью ежегодно освещать: состояние экономической жизни Урала во всех ее отраслях, работу, ее результаты и достижения предприятий и организаций Урала и необходимые мероприятия в дальнейшей работе и получение в таковом необходимых хозяйственникам Урала разных сведений справочного характера. При издательстве специальные отделы: художественный и объявлений. Иллюстрирование брошюр, компоковка оригинальных рисунков и проч. Разработка и составление всевозможного вида реклам, как газетного характера, печатаемых и на страницах своих изданий и в виде вкладных листов, так и художественных стенплакатов, листовок, спец. щитов и проч. Штриховая цинкография. Изготовление всевозможного рода клише. Изд-во имеет исключительное право по приему и распространению изданий „Правда“ и „Беднота“, по Пермскому и В.-Камскому округам.

Госиздат. Уральское отделение торгового сектора Государственного Издательства РСФСР и при нем районная контора Периодсектора Госиздата. (Гор. Свердловск, уг. ул. Пушкинской и Ив. Малышева). Отделение открыто с 1 июля 1924 г. Основной задачей в работе отделения является продажа и распространение произведений печати (книги, учебные пособия, журналы, календари) и организация книжного дела на местах (по периферии). Район деятельности Отделения—Уральская область и часть Киргизской Республики (Кустанайская губерния), в район же деятельности отдела подписки (контора Периодсектора) включается и Башкортостан. Отделение Госиздата берет на себя систематическую поставку литературы для книготорговли, организаций и учреждений (по договорам), принимает и выполняет заказы на учебную и прочую литературу от органов просвещения (ОНО) и др. организаций, комплектует библиотеки по различным отраслям знания и поощряет (рассрочкой платежа и скидкой) коллективную закупку книг членам парт. и профорганизаций и крестьянам; организует выставки книг и временные киоски на съездах и конференциях; содействует по организации книжных кооперативов (т-ва, о-ва) на местах, оказывая им организационную поддержку. Контора Периодсектора (бывш. Отдела подписных и периодических изданий—ОПИРК) ведет работу по приему подписки на подписные (библиотеками) и периодические (журналы) издания, принимает заказы на скульптурные изображения (бюсты, барельефы) и берет на себя постановку памятников вождям революции. За время с июля по 1 ноября 1924 г. обороты Отделения и конторы достигли до 114143 руб. (брутто).

В 1924/25 операционном году Отделение предполагает усилить свою работу в области обслуживания периферии. Для этого оно поведет широкую кампанию за организацию книжных кооперативов и киосков во всех фабрично-заводских районах области, книжных полок в мелких первичных кооперативах и организует через ячейки РКП и профорганизации в наиболее слабо обслуживаемых районах сеть книжников.

Госпроснаб Пермское отделение (г. Пермь, ул. К. Маркса, 8). Существует с 1 октября 1922 г. В круг деятельности входит: снабжение школьно-просветительных и др. культурных учреждений своего района деятельности учебными пособиями, учебниками, канцелярскими и писчебумажными принадлежностями, прокат музыкальных инструментов, обучение переплетному делу в переплетной школе, эксплуатация кино-театров г. Перми. Имеет отделения: в г. Осе и Усолье, Пермского, Усольского и Сарапульского округов.

Текстильсиндикат. Свердловское отделение Всесоюзного Текстильного синдиката (г. Свердловск, ул. Вайнера, № 24/8). Начало деятельности с 1922 года. В круг задач входит: оптовая торговля хл.-бумажными, суконными, камвольными, трикотажными и шелковыми фабрикатами всех трестов СССР. Распространяет свою деятельность на районы Уральской области: Свердловский, Челябинский, Тюменский, Н.-Тагильский, Шадринский, Златоустовский, Ишимский, Кунгурский, Троицкий и Ирбитский округа, имеет агентство в Тюмени. Общий оборот за 1923/24 операционный год составляет 544871 червонцев. В перспективах имеет: завоевание мануфактурного рынка в Уральской области по сбыту текстильных изделий трестов через кооперацию и госорганы к потребителю.

Моссукно. Уральское отделение треста „Моссукно“ (г. Свердловск, ул. Вайнера, 7) Начало деятельность с 22 ноября 1922 года. Имеет в основе задач проведение на рынок продукции треста (сукно, трико, драп, шевит, одеяла, платки, пледы) через оптовую и розничную продажу, обнимая район деятельности: Уральскую область, Киргизскую и Башкортостан. Базистный склад в Свердловске, магазины в Оренбурге, Уфе и Перми.

Текстильсиндикат—Пермское отделение Всесоюзного текстильсиндиката (г. Пермь, угол ул. Коммунистической и Осинской) существует с мая 1923 г. В районах деятельности Пермского, Сарапульского, В.-Камского округов Уралобласти, Вятской губ. и Печерском уезде Архангельской губ. отделение ведет главным образом оптовую продажу текстильных изделий: сукно, шерстяные, хлопчатобумажные ткани, одеяла, платки, трикотажные изделия, мешки, брезенты, вата, шпагат и др. Кроме того производит розничную продажу означенных изделий через розничный магазин в Перми по ул. Советской. Имеет агентства в Вятке и Усолье.

Камвольный трест—Уральское областное отделение (г. Свердловск, ул. Ленина, Н.-Гостинный Двор, № 14). Начало деятельности с 4-го сентября 1924 года. Имеет в основе своих задач: изучение рынков Уралобласти и Сибири и приближение продукции фабрик Камвольного Треста непосредственно к потребителю, дав ему более дешевый товар; посредством оптово-розничной продажи изделий фабрик Камвольного Треста. Распространяет свою деятельность на Уральскую область, Западную и Восточную Сибирь. Имеет оптовый склад в Свердловске, оптово-розничные магазины в Свердловске и Омске и предполагается открыть филиалы в Иркутске и Томске.

Гум—Урало-Сибирское отделение Государственного Универсального магазина (г. Свердловск, ул. Малышева, № 31). За 1923—24 г. общий оборот выразился в сумме 2.088.296 руб., из них на Свердловское отделение падает 816.410 р., на Тюменское 596.718 р. и на Пермское 675.170 руб. В Свердловске имеет главный магазин № 1 (мануфактурный и галантерейный), магазин № 2 и магазин № 3 (вино-гастрономический)—по улице Малышева и магазин № 4 (мебельный) по ул. Вайнера; имеет отделения в Перми и Тюмени. Кроме того производит заготовку сырья по Уралу и Сибири.

Уральская Золотосплавочная и Химическая Лаборатория Н.К.Ф. С.С.С.Р (г. Свердловск, Тарасовская наб., № 6). Начало деятельности с 1857 года. Имеет в основе

задач производство различных операций с благородными металлами; покупка и прием благородных металлов от государственных учреждений и частных лиц. Производство сплава и опробования золота и серебра, а также руд и горнозаводских продуктов. Составление расчетов на принятые металлы. Производство расчетов с трестами золотодобывающими и наблюдение за выполнением их обязательств перед Наркомфином. Действует в районе Уральской области, рынков сбыта не имеет, т. к. имеет дело с продукцией, не подлежащей продаже на вольном рынке. Производит кредитование золотопромышленных предприятий под добытое ими золото.

Нефтесиндикат—Нефтяной торговый синдикат СССР. (Правление в Москве, Мясницкая, 20; управление Уральского района в г. Перми, Советская 26⁽²⁾). Основные задачи —реализация нефтепродуктов (керосин, нефть, бензин, разные масла и мази, гудрон, мылонафт и солидол) в районах Уральской и Вотской области и Башреспублики. Через сеть своих нефтескладов в Перми, Сарапуле, Галеве, Елове, Частых, Осе, Оханске, Таборах, Кунгуре, Слудке, Усолье, Серегове, Свердловске, Шадринске, Камышлове, Ирбите, Красноуфимске, Надеждинске, Невьянске, Н.-Тагиле, Кыштыме, Челябинске, Троицке, Мышкино, Миассе, Тюмени, Ялуторовске, Кустанае и Глазове.

Ленинградкожтрест.—Ленинградский Государственный трест Кожевенной Промышленности, Свердловское отделение (г. Свердловск, ул. Ленина, 25). Ленинградский кожтрест начал свою деятельность на Урале с 1-го апреля 1923 года. Производит оптовую-розничную торговлю обувью „Скорострел“ и дорожными вещами фабрики быв. „Бехли“. Район деятельности имеет по Уральской области, Вятской губ. и Башреспублике. За 1923—24 г. было реализовано 75000 пар. обуви на сумму 900.000 руб. Предполагает реализацию обуви в течение 1924—25 года довести до 250.000 пар в районах своей деятельности.

Кожсиндикат—Уральская контора Всероссийского Кожевенного Синдиката (г. Свердловск, ул. Ленина, Н.-Гостинный двор, 14). Кожсиндикат начал свою деятельность на Урале с 1-Х—23 г. в основу задач входят операции по заготовке кожсырья, продукции местной кожпромышленности, сбыт продукции кожпромышленности местной и СССР. Заготовка сырья производится (по местонахождению отделений) на территории Уралообласти, в Башреспублике, Вотской Области, Вятской, Вологодской и Северо-Двинской губерниях и продажа в тех-же местах частично через базы, частично по заказам. Общий оборот за 1923—24 г., выразился в сумме 4 мил. руб. В перспективах имеет: вести заготовку всего сырья для снабжения синдицированной и несиндицированной промышленности, при некоторой поддержке сырьем ВКС, закупить продукцию мест. кож. предприятий, как для снабжения местного потребителя и для продукции др. отделений ВКС и вести сбыт продукции по указанным районам. Отделения кожсиндиката: в Челябинске, Тюмени, Вятке, Перми, Сарапуле, Уфе; Агентства: в Свердловске, Ирбите, Шадринске, Златоусте, Кургане, Кустанае, Троицке, Бугульме, Белебее, Бирске, Стерлитамаке, Осе, Усолье, Ильинске, Кунгуре и в Глазове—контрагентство.

Крымтабактрест—Урало-Сибирское отделение (Свердловск, ул. Малышева, № 56). Начало деятельности с февраля 1923 года. Действует в районе Урала и Сибири. За 1923—24 операционный год оборот выразился в 1157896 руб. Предполагаемый оборот на 1924—25 операц. год около 2 мил. руб.; по реализации около 350 миллионов курительных единиц. Крымтабактрест реализует продукцию табачных фабрик треста: 1-й Государственной табачной фабрики, быв. Месаксуды в Керчи и 2-ой Государственной табачной фабрики быв. Стамболи в Феодосии.

Облгосрыбпром—Объ-Иртышское Областное Управление Государственными Рыбопромышленными предприятиями в г. Тобольске. Имеет район деятельности: Тобольский Север, Тазовский район, Уральская Область, Омский район. Имеет в основе своих задач ведение на началах хоз. расчета комбинированного рыбо-пушного хозяйства на Тобольском Севере. За 1923—24 г. общий оборот составил около 1250 тыс. руб. Имеет в своем ведении рыбные промысла, консервные фабрики, пушные фабрики, торговые предприятия, флот, пристани. Отделения в Свердловске, Тюмени, Ишиме, Омске. Есть предположение что облгосрыбпром, как предприятие Уральского областного значения с капиталом 1500 тыс. руб. войдет основой в учреждаемое Акц. о-во по эксплуатации рыбных и пушных богатств Уральского севера с предполагаемым капиталом 3 мил. руб.

Госрыбсиндикат—Пермская контора союзного Синдиката Государственной рыбной промышленности. (Пермь, Коммунистическая ул., дом № 66). Контора в Перми существует с 1 ноября 1922 г. Торговые операции конторы имеют свою целью реализацию рыбной продукции, как получаемой из Астрахани от Госрыбсиндиката по нарядам центра, так и заготавливаемых самостоятельно в Уральске и Сибире. Район деятельности конторы и Торгагентства распространяется, главным образом, на Пермский, В.-Камский и Кунгурский округа а также и на другие округа, Уральскую Область, Вятскую губ. без Мамыжского уезда и северную часть Вотской Области с г. Глазовым, имеет торгогентство в г. Вятке. За истекший операц. 1923—24 г. Пермская контора с Торгагентством реализовала рыботоргов 8360 тонн на сумму 1132354 руб.

Пермьсоль—Государственное соляное объединение треста Пермьсоль, Уральская областная контора (г. Свердловск, ул. Пушкинская, 4, правление треста в г. Усолье). Имеет главной целью—реализацию соли „Пермянки“, вырабатываемой на заводах треста, на-

ходящихся в районе В.-Камского округа,—главным образом соль столовую, но также применяемой для целей промышленности (рыбные промысла) и химический промышлен. Действует на территории Уралообласти,—отчасти Архангельской и Вологодской губ.

Промвиноделие—Промышленное виноделие при Областном Земельном Управлении на Урале (Свердловск, ул., Добролюбова, № 3). Начало деятельности с 1-го января 1923 года. Район деятельности распространяется на Уральскую Область и Западную Сибирь. В 1923—24 операц. году Промвиноотделение снабжало своим основным изделием (вином) свыше 50 кооперативных и государственных организаций, Уральской Области. Общий оборот за 1923—24 г. выразился в сумме 4068351 руб. В течение 23—24 г Промвиноделие в достаточной степени утвердилось в Уральской Области. Емкость Уральского рынка в отношении потребления вина чрезвычайно велика, почему Промвиноделие на ближайшее время не предполагает перебрасывать свою работу в другие районы (не отказываясь от случайных заказов). Ближайшей своей задачей Промвиноделие ставит улучшение качества вина и переход от примитивных способов производства к более усовершенствованным. Это последнее обстоятельство должно повести за собой уменьшение накладных расходов и хороший урожай винограда дает возможность Промвиноделению понизить существующие цены. Понижение же цен, в связи с улучшением качества вина, немедленно усилит сбыт, к чему Промвиноделие и готовится. Имеет в г. Свердловске оптовый винный склад с разливом вина, винно-гастрономический магазин, молочной магазин, 2 пивные лавки, буфет при ипподроме, и отделения в Кувше и Н.-Туре.

Апто—Уральское Областное Отделение Акционерного Общества по обслуживанию Госпромышленности и Транспорта (Свердловск, ул. Ленина, д. № 24. Правление в Москве, Петровка, 10). Начало деятельности на Урале с 1-го июня 1924 года. Имеет в основе своих задач: снабжение промышленности и транспорта необходимой продукцией, а также и сбыт на комиссионно-посреднических началах. Полное и всестороннее освещение состояния рынков всех районов С.С.С.Р., как-то: о возможном недостатке или избытке каких-либо товаров в отдельных пунктах, что дает возможность ликвидировать товарный голод в одних местах—путем переброски туда известных количеств товаров, равно как и устранить ненаходящий себе размещения на месте избыток товаров, в других местах путем вывоза в нуждающиеся районы. Обслуживание госпромышленности железнодорожного транспорта в плановом порядке по сметной системе. Общий оборот за время с 1-го июня по 1-е октября 1924 г. составил около 10 мил. рубл. В перспективах имеет: выявить потребности рынка и развить снабжение как сырьем, так и вспомогательными материалами госпромышленности, органов железнодорожного Транспорта, а также и сбыт продукции госпромышленности, настолько, чтобы последняя в результате имела возможность, зная рынки сбыта, обойтись без поддержки Апто.

Лесной Отдел—Свердловского Окружного Земельного Управления (г. Свердловск, угол улиц Вайнера и Ленина, № 8/24). Начало деятельности с 1-го декабря 1923 г. Имеет главной целью: рациональное использование древесины путем ведения хозяйственных разработок леса и снабжение предприятий, учреждений и населения дешевыми продуктами лесной промышленности, выражая свою деятельность в заготовке и поставке дров и всякого рода лесоматериалов на договоренных началах с потребителями. В течение 1923—24 года лесозаготовительным подотделом было поставлено дров 272 тыс куб. метр. (28000 куб. с.), шпал 900000 шт., круглого леса 92000 штук, ивового корья 920 тонн, пиленого материала 6440 куб. метр. (230 тыс. куб. фут.). Валовой оборот за 1923—24 операц. год достиг 2.200.000 р. На 1924—25 операц. год предполагено заготовить и поставить дров 242800 куб. метр. (25 тыс. куб. с.), шпал 1 мил. штук, бревен 100.000 шт., теса 14000 куб. метр. (500 тыс. куб. фут.), ивового корья 820 тонн, с общим оборотом в 2 мил. рублей. Обслуживает местный рынок Округа и рынки: Ташкентский и Сибирский. Имеет в своем ведении 3 лесопильных завода: Кыштымский, Хрусталинский и Дружининский и 19 лесничеств в Округе.

Пермтрансторг—Отдел Подсобно-Хозяйственных Предприятий Правления Пермской ж. д. (г. Свердловск, ул. И. Малышева, 22). Начало деятельности с 1921 года. Имеет главной целью: удовлетворять потребности Пермской ж. д. в кирпиче, оконном стекле, хозяйственной и аптекарской посуде, алебастре, извести, пиленом материале, чугуном, лите, луженой посуде, спецпрозодежде, верхнем и нижнем мужском и дамском платье через руководство работой своих предприятий, приемкой заказов, дороги, распределение их по заводам, контролирование работы предприятий, расчет по сданным заказам и финансирование предприятий. Общий оборот за 1923—24 г. выразился в сумме 8268 тыс. руб. Имеет в своем ведении: в г. Свердловске типографию, портновскую мастерскую, штамповочно-посудную мастерскую, литейный завод им. Валова, стеклоделательный завод „Красная Звезда“—ст. Сытва Перм. ж. дор., деревообделочный завод —им. Емшанов—ст. Пермь II, лесопильный завод „Коммунар“—ст. Илим Перм. ж. д., алебастрово-известковый завод, ст. Кунгур, Перм. ж. д., Полойский кирпичный завод, ст. Полой, Перм. ж. д., Верещагинский кирпичный завод ст. Верещагино, Перм. ж. д., Н.-Тагильский кирпичный завод, ст. Н.-Тагил, и номера „Заря“ в г. Перми. Предполагает в ближайшем времени сдать дороге и остаток реализовать на сторону: изделий из черного и луженого железа на 126924 р., алебаstra на 76395 р., кирпича на 70250 р., готового платья мужского и дамского, проз и спецодежды на 324993 р., типографских,

переплетных и линованных работ на 581215 р., оконного стекла, аптекарской и хозяйственной посуды и лампового стекла 254595 р., чугунного и медного литья на 53323 р., по номерам „Заря“ на 17111 р.

Уралкомпом—Торгово-промышленный отдел Уральского Областного комитета помощи больным и раненым красноармейцам и инвалидам войны при Уралоблисполкоме (г. Свердловск). Начало деятельности с февраля 1924 года. Имеет главной задачей изыскание материальных средств помощи инвалидам войны. Производит оптово-розничную торговлю бакалейными, гастрономическими, кондитерскими товарами, табачными изделиями и винами, кондитерское производство, покупка, обработка и продажа обтирочных материалов (тряпья, концов, пакли). Общий оборот с марта по 1 октября 1924 года выразился в 600000 руб. Имеет в г. Свердловске винно-гастрономический и табачный магазин, кондитерскую мастерскую и магазин, винно-гастрономический магазин, табачно-парфюмерный магазин, бакалейный магазин и фабрику ваты. Отделения в Ирбите и Надеждинске.

Жирсиндикат—Всероссийский синдикат жировой, свечной, гидрогенизационной и парфюмерно-косметической промышленности (правление в Москве, Ильинка, Юшков пер., 6. Урало-Сибирское агентство в Свердловске, ул. Троцкого, № 24). Начал свою деятельность на Урале с мая 1924 года, имея в основе своих задач регулирование сбыта вырабатываемых трестами продуктов: бельевого мыла, свечей, туалетного мыла, парфюмерии, косметики и осуществление самого сбыта; сбывает продукцию жировых трестов, находящихся в Москве, Ленинграде, Н.-Новгороде и Ростове-на-Дону.

Оборот Урало-Сибирского Агентства Жирсиндиката за май 1924 г.—сентябрь 1924 г. (пять месяцев) составил—318581 руб.

Уралмедторг—Акционерное общество торговли медицинским и ветеринарным имуществом на Урале (г. Свердловск, ул. Р. Люксембург, № 34). Начало деятельности с 16-го марта 1924 года. В круг деятельности входит: снабжение медикосанитарных и ветеринарных учреждений области медикаментами, перевязочными материалами, предметами ухода за больными, хирургическими инструментами, зубо-врачебным материалом и прочим мед. и вет. имуществом и продажа медикаментов и предметов санитарии и гигиены всему населению Области, через сеть его аптечных предприятий. Общий оборот с 16-го марта по 1-ое сентября 1924 г.—1.194 874 руб. Имеет в перспективе: завоз товаров в 1924/25 опер. году на сумму 2.243.000 руб. Оборот предположен в 3.483.000 р., из них розничных, по розничной продаже 75%, оптовой 25%, при чем в розничную продажу входит и отпуск медикаментов по рецептам. Увеличение сети аптечных предприятий Области на 26. Имеет отделения во всех окружных городах Уралобласти с подведомственными им складами, аптеками и лабораториями и магазинами: всего в 32-х пунктах.

Госкино—Урало-Сибирское Дальне-Восточное отделение (г. Свердловск, ул. Ленина, № 49). Начало деятельности с 19 декабря 1922 года. Имеет главной целью коммерческий и культурно-просветительный прокат кино-лент, производство кино-съемки, оборудование театров кино-аппаратурой и продажа фото-киноматериалов. Действует в районе Уральской области, Вотской области, Вятской губернии, Сибири и Дальнего Востока. Общий оборот с 1 января по 1 октября 1924 г.—630908 р. Отделению подведомственны: конторы проката в г.г. Н.-Николаевске, Хабаровске, и представительства по прокату в г.г. Иркутске, Чите, Владивостоке и кино-театры: г. Свердловск—„Госкино“, Н.-Николаевск—„Гигант“ и „Госкино“, Чита—1-ый „Госкино“ и 2-ой „Госкино“. Ведутся переговоры с местными организациями об организации Акц. О-ва „Уралкино“.

Башторг—Объединение Торговых Предприятий БЦСНХ (г. Уфа, ул. Егора Соколова, д. № 41). Начало деятельности с 1 февраля 1923 г. Имеет оборотный капитал 135 тыс. руб. Производит сбыт местной промышленности, снабжение необходимыми товарами первичных кооперативов. Оборот за октябрь 1924 г. 500.000 р. Общий оборот за 1923/24 г. составляет 30560 тыс. руб. и товарный оборот 2.433.385 руб. Имеет в г. Уфе магазин по продаже мануфактуры и резин. изделий (оптово-розничный), магазин по продаже железно-скобянных товаров и стекла (оптово-розничный), магазин по продаже мануфакт. и резин. изделий (розничный), и магазин по продаже кожен. товаров и обуви (оптово-розничный) с сапожной мастерской. Имеет в перспективах: закрепление связи с первичной кооперацией переход к оптовой торговле, с оставлением разницы исключительно для регулирования рыночных цен.

Башспирт. Управление Уполномоченного Госспирта по району Башреспублики (г. Уфа, Мало-Тракторная, 48). Начало деятельности с 1 октября 1922 г. основной капитал 894 тыс. руб. В основе задач имеет заготовку и реализацию спирта и водочных изделий. За 1923/24 операц. год продано наливок и настоек на 48895 р. и спирта на 10408 р., а всего на сумму 59299 руб. Башспирт имеет в своем ведении винокуренные заводы: Знаменский завод с ректификационным отделением, в Белебеевском кантоне, с производительностью в довоенное время в 124 килолит. (10000 ведер) в 40°. Пущенный с ноября месяца 1924 г. завод предполагает за год выкурить и отректифовать до 2030 килолит. (165 тыс. ведер) спирта в 40°. Александровский винзавод, находящийся в Уфимском кантоне, при селе Булгаково, с производительностью в довоенное время в 434 килолит. (35 тыс. ведер) спирта в 40°. Пущенный с ноября месяца 1924 г. винзавод предполагает за год выкурить до 491 килолит. (40 тыс. ведер) спирта в 40°. Башспирт предполагает за 1924/25 г. выкурить на действующих заводах до 2520 килолит.

(205 тыс. ведер) спирта в 40° и предполагает еще пустить в ход 3 завода: Белянковский, Березовский и Екатерининский, с производительностью в первом и во втором по 1231 килолит. (100 тыс. ведер) в каждом, в третьем до 923 килолит. (75 тыс. ведер). В довоенное время по бывш. Уфимской губ. работало до 25 винзаводов, с общей, средней производительностью 15682 килолит. (1275 тыс. ведер) спирта в 40°. Уфимский ликерно-водочный завод при Уфимском спирто-складе за истекший 1923/24 г. выработал всего до 25 килолит. (2 тыс. ведер) наливок и настоек, а на 1924/25 г. предполагается выработку довести до 405 килолит. (33 тыс. ведер).

Кожмехтрест—(г. Петропавловск, Акмолинской губернии, ул. Ленина № 1). Начал действовать с октября 1924 г. с основным капиталом 222 тыс. руб. и оборотный 289 тыс. руб. В состав треста входят: кожевенный завод в 4-х кил. от гор. Петропавловска с мощностью 80.000 кож в год, овчинный завод в городе с мощностью 50.000 овчин и пимокатный завод мощностью в 13120 килогр. (32 тыс. фунтов). При небольшой пристройке к овчинному заводу, его мощность может быть увеличена до 100.000 овчин. Трест имеет задание на 1924/25 опер. год для кожевенного завода только 50.000 яловых кож, благодаря его изношенности, овчинному и пимокатному заводам дано задание на полную нагрузку. Снабжение завода сырьем производится по договору с Кирторгом. Сейчас получено от Кирторга 14 тонн экстракта из заграничной Карской экспедиции. Остальным сырьем заводы обеспечены. Сбыт продукции завода вполне обеспечен потребностью местного рынка; прошлый год дал чистой прибыли 55.000 рублей.

Петропавловский консервный завод МХБ Н.К.В.Т. (г. Петропавловск, Акмолинской губернии). Начало деятельности с 1915 г. Производит выработку консервов воинских, паштетных, копчености, колбасы, жестяные изделия, имея район деятельности в общесоюзном масштабе. Общий оборот за истекший год 1.500 тыс. руб. При заводе имеется кожевенный завод и городская бойня. С укреплением скотоводческого хозяйства и с увеличением забойки и переработки мяса, общий оборот должен достигнуть до 6 мил. руб.

Кирмясохладобойня Н.К.В.Т. Акмолинского района (г. Петропавловск, ул. Ленина, 19). Имеет главной целью заготовку живого скота: крупного рогатого, баранов, свиной. Производит поставку (транспортирование живого скота и всех видов мясопродуктов), (охлажденное, замороженное мясо и мясные консервы). Главные рынки сбыта имеет в Москве, Ленинграде, Оренбурге и на Урале. К.М.Х.Б. в 1924 г. охватывает в отношении заготовок и сбыта всю Киргизию с 3 основными районами: Уральский, Оренбургский и Акмолинский, имея в таковых до 15 пунктов. В основе своих задач имеет снабжение не только своего района, но и соседних промышленных с значительным контингентом рабочего населения, в данном случае Уральскую область. В ведении К.М.Х.Б. находятся пункты: в Петропавловске, Кокчетаве, Атбасаре и Акмолинске.

Кирторг—Акмолинское губернское отделение Киргизского Акционерного Торгового Общества (г. Петропавловск, Правление в г. Оренбурге). Начало деятельности с I/XI—23 г. В круг задач входит заготовка кожевенного сырья, пушнины, шерсти овец и верблюжьей и снабжение сырьем местной промышленности. Действует главным образом в районе Акмолинской губ. Общий оборот за истекший год составил 969.727 руб. Имеет агентства с оптовыми складами в г.г. Акмолинске, Атбасаре, Кокчетаве и оптовый склад при губернском отделении в г. Петропавловске. В 1924—25 г. губернское отделение Акционерного общества „Кирторг“ предполагает заготовить в Акмолинской губернии: в сезон октябрь—март: кож сырых, крупных и мелких, не менее 115.000 штук. В сезон май—сентябрь: шерсти овец не менее 327 тонн, шерсти верблюжьей 81 тонна. Пушнины на 850.000 р. 150.000 штук. Заготовки производятся через кооперацию и собственным аппаратом с высылкой экспедиций по всей губернии, при чем экспедиции по сбору шерсти работают в южных уездах губернии, подвигаясь 800—900 кил. к югу от г. Акмолинска.

Махорсиндикат—Омская Государственная Махорочная фабрика Всероссийского Махорсиндиката (Омск, Омская ул., 81). Имеет главной целью развитие госмахорочной промышленности в Сибири с целью вытеснения частной кустарной промышленности и корчемства. Распространяет свою деятельность на Западную и Восточную Сибирь до Байкала. За 1923—24 г. общий оборот составлял 2.176.040 р., включая сюда филиалы фабрики и отделения. Имеет в своем ведении: Томский заготовительный склад и Торговое представительство; Бийский заготовительный склад сырья, Минусинский заготовительный склад и Урлютюпский Заготовительный пункт. В настоящее время фабрика вырабатывает до 66 тонн (4 тыс. пуд.) ежемесячно курительной махорки. В ближайшем будущем намечается довести выработку до размеров в количестве 98—132 тонн (6000—8000 пуд.).

Список потребительных кооперативов Урала *)

Наименование ко- оператива	Какого окружного союза и почтовый адрес	Число пайщиков	Сумма паявого ка- питала	Какие другие функ- ции выполняло об-во в 1923—24 хоз. г.
Городские и рабочие кооперативы.				
Авроринский Ц.Р.К.	Н-Тагильского, В-Шайтанский район	917	2855	
Алапаевский	гор. Алапаевск	2805	9240	
Арамильский	Свердловского, Арамильский район	4252	10547	Кирпичный сарай, кредит. отдел.
Артинское О.П.	Кунгурского, Артин. з. Красноуф. к-ры	5343	4450	
Атигское	Свердловского, Н.-Сергинский район	434	1658	Кирпичн. сарай.
Аша-Балашовский Ц.Р.К.	Златоустовского, Зав. Аша-Балашовск.	1454	7424	
Бакальский	Саткинское п. о.	656	2705	
Баранчинский	Н.-Тагильского, Кушвинского района	708	1581	
Белорецкий	Златоустовского, г. Белорецк	5424	23996	
Березовское О.П.	Свердловского, Березовский район	771	1330	Мельница, кузн., маслобойная.
Билимбаевский Ц.Р.К.	Перво-Уральский район	1046	3259	
Бисертский	Н.-Сергинский район	686	1699	Вагранка.
„Бумажник“ рабкоп при писчебумажн. фабрике.	Шадринского, ст. Богданович Перм. ж. д.	—	—	
Верх.-Нейвинское О.П.	Невьянский район	654	1358	Случной пункт,
Верх.-Салдинский Ц.Р.К.	Н-Тагильского, Н.-Салдинск. района	2240	5191	Мельница, кузница.
„Сергинский	Свердловского Н.-Сергинский район	757	2407	Кожзавод, кред. отдел.
„Тагильское О.П.	Невьянский район	335	422	
„Туринский Ц.Р.К.	Н.-Тагильского, В.-Турин з. Кушвин. р-на.	334	901	
„Уральское О.П.	Троицкого, г. В.-Уральск	572	670	
„Уфалейский Ц.Р.К.	Свердловского, Верх.-Уфалейский район	1409	6769	Мельница.
Верхотурское О.П.	Н.-Тагильского, г. Верхотурье	701	1120	
Висимо-Уткинский Ц.Р.К.	Шайтанского района	332	1194	Мельница.
„Шайтанск.	В.-Шайтанский район	1287	744	
„Возрождение“	Свердловского, г. Свердловск	1195	5376	
Воткинское О.П.	Сарапульского, Воткинский завод	818	2214	Колбасная зав., хлебопекарня.
Губахинский Ц.Р.К.	В.-Камского, Кизеловский район	703	2072	
Гумбейское О.П.	Троицкого, Магнитного района	337	630	
Добрянское	Пермского, зав. Добрянка	1530	941	
Егоршинский Ц.Р.К.	Свердловского, Егоршинский район	1135	2361	
„Единение“	г. Свердловск	597	1082	
Заводо-Петровское О.П.	Тюменского, гор. Ялуторовск	767	3685	
Златоустовский Ц.Р.К.	Златоустовского, гор. Златоуст	5510	16393	Произв. предпр.
Ильинский „Асбест“	Свердловского, Велоярский район	1465	5535	Лесопилка, пекарня.
Ивдельский Ц.Р.К.	Н-Тагильского, с. Ивдель т. р-на	799	1669	
Ирбитское О.П.	Ирбитского, гор. Ирбит	1800	2673	
Ишимское	Ишимского, гор. Ишим	866	1936	
Калатинский Ц.Р.К.	Свердловского, Невьянский район	1027	3788	Пекарня.
Каменское О.П.	Шадринского, г. Каменск	304	656	
Камышловский Ц.Р.К.	Свердловского, Велоярский район	494	1869	Маслобойная.

*) В список вошли кооперативы Уралобласти, действовавшие на 1 октября 1924 г.

**) Сокращения: р-на—районы, п. о.—почтовое отделение, т/р-на—того-же района, МЛД.—масло—лаводная артель, О. П.—общество потребителей.

Наименование ко- оператива	Какого окружного союза и почтовый адрес	Число пайщиков	Сумма паявого ка- питала	Какие другие функ- ции выполняло об-во в 1923—24 хоз. г.
Камышловское О.П.	Шадринского, г. Камышлов	1055	2142	Две мельницы, кол- басная, булочная.
Каслинский Ц.Р.К.	Свердловского, Каслинский район	1146	3082	Мельница, кред. отд.
Катав-Ивановский Ц.Р.К.	Златоустовского, Катав-Ивановский зав.	1867	7007	
Кизеловский Ц.Р.К.	В.-Камского, Кизеловск. района, з. Кизел.	9960	24707	
Косынский	Н.-Тагильского, Н. Туринского района	1409	2871	
Красноуральский Ц.Р.К.	" Петрокамского района	131	468	
Красноуфимское О.П.	Кунгурского, г. Красноуфимск	215	700	
Кунгурское "	" г. Кунгур	1426	3480	
Курганское "	Курганского, г. Курган	2103	4639	
Курьинское О.П. „Горняк“	Шадринского, с. Курьинское, Новош. р.	462	651	
Кусинское О.П.	Златоустовского, Кусинский зав.	1165	1808	
Купвинский Ц.Р.К.	Н.-Тагильского, Купвинского района	1314	2260	
Кытлымский "	" Кытлымского района	455	1623	
Кыштымский "	Свердловского, г. Кыштым	4590	7720	Мельница, кустан. мастерск. и конный двор.
Лысьвенский "	Пермского, зав. Лысьва т. района	8781	59428	Хлебопекарн., сапожн. мастерския.
Майкорское О.П.	В.-Камского, Майкорский район, з. Майкор.	884	1755	
Миасское "	Златоустовского, г. Миасс	1890	2613	
Миньярский Ц.Р.К.	" Миньярский зав.	1114	2297	Кирпичн. произв.
Михайловское О.П.	Свердловского, Михайловск. района	1054	1846	Мельница.
Мотовилихинский Ц.Р.К.	Пермского, зав. Мотовилиха	6186	12133	Пекарня.
Мраморское О.П.	Свердловского, Полевской район	116	264	
Надеждинский Ц.Р.К.	Н.-Тагильского, Надеждинский зав.	11263	47637	Пекарня, случной пункт.
Невьянский	Свердловского, г. Невьянск	1178	1587	
Нейво-Рудянское О.П.	" Невьянский район	685	1716	Мельница, кузница и лесопилка.
Нижне-Исетское "	Арамильского района	368	675	
" Исовский Ц.Р.К.	Н.-Тагильского, Н.-Туринского района	2623	8424	
" Садлинск. "	" Садлинского района	1145	2235	Мыловарен. завод
" Сергинский "	Свердловского, Сергинского района	1579	4684	
" Тагильский "	Н.-Тагильского, г. Н.-Тагил	4596	4501	
" Уфалейск. "	Свердловского, Верх.-Уфалейский район	1080	4623	
Низковское „Канат“	Кунгурского, с. Усть-Кимертское т. р-на	274	485	
Ново-Лялинский Ц.Р.К.	Н.-Тагильского, Н.-Лялинского района	2398	9859	
" Уткинское О.П.	Свердловского, Перво-Уральского района	404	878	Мельница, лесопилка, электро-станция.
Нытвенское "	Пермского, зав. Нытва т. р-на	430	1397	Хлебопек., Убойн. п.
Нязепетровский Ц.Р.К.	Свердловского, Нязе-Петровского района	1308	2428	Кредитн. отдел.
Осинское О.П.	Сарапульского, гор. Оса	475	1111	Пекарня, кондит.
Оханское "	Пермского, г. Оханск	2801	1765	завед. фрукт. воды.
Очерское "	" зав. Очер. т. же района	403	1016	
Павловское О.П.	" Очерского района	513	1052	
Пашинский Ц.Р.К.	" Чусовского района	1049	5207	Хлебопекарня.
Перво-Уральский Ц.Р.К.	Свердловского, Перво-Уральского р-на	2080	9556	Кузница, пекарня.
Пермский Ц.Р.К.	Пермского, г. Пермь	11720	20666	
Полевской Ц.Р.К.	Свердловского, Полевского района	1502	5013	Кирпичн. сарай.
Приискское О.П.	Троицкого Кочкарского	465	784	
Пышмин.-Блужевской Ц.Р.К.	Свердловского, района Медный рудник	102	553	
Ревдинский Ц.Р.К.	" Перво-Уральского района	1933	6750	
Режевское О.П.	" Режевского района	506	845	
Сарапульское О.П.	Сарапульского, г. Сарапул	2293	7586	Булочн., кондитер., колбасное заведен. мыловар. производ., швейная мастерск.

Наименование ко- оператива	Какого окружного союза и почтовый адрес	Число пайщиков	Сумма пассивого ка- питала	Какие другие функ- ции выполняло об-во в 1923—24 хоз. г.
Саранинское "	Кунгурского, (Кунгурской к-ры)	213	358	Хлебопекарня.
Сарсинское "	" (Красноуфимской к-ры)	241	861	
Саткинский Ц.Р.К. . . .	Златоустовского, Саткинский зав. . . .	1934	4605	
Свердловский "	Свердловского, г. Свердловск. . . .	15856	55785	
Северское О.П.	Свердловского, Полевского района	402	624	Пекарня, смолоскл- пидарн. завод.
Серебрянский Ц.Р.К. . . .	Н. Тагильского, Серебрянского района	625	1120	
Симское О.П.	Златоустовского, Симский зав.	486	806	
Соликамское О.П.	В.-Камского, г. Соликамск	350	793	
Старо-Дялинский Ц.Р.К. . . .	Н.-Тагильского, Кытлымского района	563	2709	Мельница. Маслоб., лесопилка.
" Уткинский "	Свердловского, с. Уткинское т. района	603	838	
Сылвинское О.П.	" Старо-Уткинского района	274	653	
Сысертский Ц.Р.К.	" Сысертского района	538	890	
Теплогорский "	Пермского, Чусовского района	530	289	Сапожно-пошивочн. Вулочн., типограф., портн. мастерск.
Тепло-Ключевское О.П. . . .	Свердловского, Березовского района	57	413	
Тобольское О.П.	Обь-Иртышского, г. Тобольск	854	1500	
Троицкое "	Троицкого, гор. Троицк	1564	2454	
Туринское "	Ирбитского, гор. Туринск	882	1146	Кредитн. отдел, маслозавод.
Тюменский Ц.Р.К.	Тюменского, гор. Тюмень	3740	5128	
Усольский "	В.-Камского, Ленвенского района	4373	26707	
Усть-Катавский Ц.Р.К. . . .	Златоустовского, зав. Усть-Катавский	489	963	
Ст.-Уткинское О.П.	Свердловского, Старо-Уткинского района	603	838	Дектярка, ободная.
Челябинский Ц.Р.К.	Челябинского, гор. Челябинск	3694	15600	
Челябинск. объедин. „Коопе- ратор“	" " "	528	2016	
Челябкопи	" " "	1612	3446	
Челябинск. кооператив. Т-во „Книга“	" " "	—	—	Маслоделн. зав. Маслоделие.
Чердынское О.П.	В.-Камского, гор. Чердынь	586	619	
Чермозское "	Пермского, Чермозского района	1805	15088	
Черноисточинский Ц.Р.К. . . .	Н.-Тагильского В.-Шайтанск. района	1134	2305	
Черноусовский раб. кооп. . . .	Свердловского, Белоярского района	727	3412	Маслоделн. зав. Маслоделие.
Чусовской Ц.Р.К.	Пермского, Чусовской т. р-на	5330	15295	
Шадринское О.П.	Шадринского, гор. Шадринск	1601	4795	
„Экономия“ Д.П.О.	Свердловского	2418	6289	
Юрезанский Ц.Р.К.	Златоустовского, зав. Юрезань	335	777	Маслоделн. зав. Маслоделие.
Ялutorовский "	Тюменского, гор. Ялutorовск	523	4747	

Сельские потребобщества.

Абатское О.П.	Ишимского, Абатское почт. отд.	928	4785	Дектярка, ободная.
Аблазовское О.П.	Троицкого, Магнитного района пос. Алап. . . .	73	179	
Абрамовское "	Свердловского, Сысертский район	191	196	
Аверинское "	" " "	243	295	
Авозбакевск. "	Тюменского, Ялutorовское п. о.	102	6	Маслоделн. зав. Маслоделие.
Агофоновское "	Кунгурского, с. Агафоновск	74	64	
Агбашевское "	Сарапульского, с. Акбаш	—	—	
Агаракское "	Тюменского, Агарасское п. о.	346	340	
Аджитаровск. "	Челябинского, д. Аджитаровка Яланск. р. . . .	103	103	Маслоделн. зав. Маслоделие.
Азигуловское "	Кунгурского, с. Азигулово (Красноуф. к-ры) . . .	63	66	

Наименование ко- оператива	Какого окружного союза и почтовый адрес	Число пайщиков	Сумма паяного ка- питала	Какие другие функ- ции выполняло об-во в 1923 - 24 хоз. г.
Айлинское О.П.	Златоустовского, с. Айлинское	265	515	
Аклушинское "	Сарапульского, Осинская почт.-т. к-ра	60	149	
Аксурское "	Обь-Иртышского, Дубровного района, село Аксурское	64	92	
Актабанская М.Л.	Курганского, с. Актабан Усть-Уйского р.	57	85	Маслоделние.
Алабужская "	Челябинского, с. Алабуга, Мнасского р.	97	51	"
Александровское О.П.	Кунгурского, Красноуф. к-ра, с Алек- сандровское	64	70	
Алмазовское "	Кунгурского, Богородского р-на (Кунгур- ской к-ры)	52	76	
Алтыновское "	Кунгурского (Красноуфимской к-ры)	Свед.	нет.	
Альняшинское "	Сарапульского, Б.-Усинская почт. т. к-ра	124	12	
Алымское "	Обь-Иртышского, с. Алымское, Тоболь- ского района	46	150	
Амурское "	Троицкого, пос. Амурский	52	298	
Андреевское "	Ирбитского, Ирбитская п.-т. к-ра	157	Св. нет.	
"	Пермского, с. Андреевка, Оханского р-на.	104	75	
"	Троицкого, Бердинского района, посел. Андреевский	78	86	
Андроновское "	Ирбитского, Слоб.-Турииск. п. о.	298	397	
Андрюшинское "	" Гаринское п. о.	241	335	
"	Тюменского, Н. Тавдинский район	142	337	
Анисимовское "	В.-Камского, Чердынский р-он, с Анисим.	206	42	
Антипинское "	Тюменского, Н. Тавдинского района	71	68	
Армизонское "	Ишимского, Армизонское почт. отд.	441	Н./св.	Производственные Кредитн. отдел. Т о ж е.
Аромашевское "	" Аромашевское "	704	691	
"	Н.-Тагильского, с. Аромашевское Ала- паевского района	208	623	
Архангельское "	В.-Камского, Кудымкорского района, с. Архангельское	208	122	
Аряжское "	Сарапульского, Викбардинск. почт.-т. к-ра.	758	408	
Асовское "	Кунгурского, с. Асовское (Кунгур. к-ры)	306	201	
Аспинское "	" с Аспинское (Кунгур. к-ры).	120	93	
Атаманское "	Троицкого, Брединское п. о., пос. Ата- манский	567	86	
Атяжское "	Шадринского, с. Атяж, Ольховского р-на.	122	262	Ветряная мельница.
Афанасьевское "	Кунгурского, Бисерть-Афанасьевск. п. о. (Красноуфимск. к-ры)	201	220	
Ачикульская М.Л.	Курганского, д. Ачикуль Белозерск. р-на.	57	122	Маслоделние.
Ачитское О.П.	Кунгурского, Ачитское п. о.	297	321	
Ашанское "	" Ординское п. о. с. Ашанское.	224	505	Кредитн. отдел.
Ашлыкское "	Обь-Иртышского, Ашлыкское п. о., Черна- ковского района	51	61	
Аятское "	Свердловского, Невьянск. р-он, Аятск. П.О.	372	704	Мельница, лесопилка, электро-станция.
Бабкинское "	Сарапульского, с. Бабка	—	—	
Багарякское "	Шадринского, с. Багаряк, того-же р-на	415	528	Мельница, кред. отд.
Баженовское О.П.	Ирбитского, Еланское п. о.	404	395	
Бажуковское "	Кунгурского, Ординское п. о., с. Бажуково.	50	69	
Базьяновское "	Обь-Иртышского, Самарского района, сел. Базьянское	110	245	
Байгозинское "	Челябинского, д. Байгозина, Мухам-Кул. района	134	217	
Байкальское "	Ирбитского, Байкальское п. о.	1136	1717	Кредитн. отдел.
Бакланское "	Шадринского, с. Бакланское, Каргап. р.	313	373	Сел.-хоз. мастерск., маслозавод.

Наименование ко- оператива	Какого окружного союза и почтовый адрес	Число пайщиков	Сумма паявого ка- питала	Какие другие функ- ции выполняло об-во в 1923—24 хоз. г.
Баксарское О.П.	Курганского, Лебяжьевского района	144	77	Маслоделение.
Бакшеевское "	Обь-Иртышского, Загваздинского района, сел. Башкеевское	272	436	
Балаирское "	Тюменского, Балаирское п. о., Талиц. р.	412	718	
Баладинское "	Челябинского, с. Баладино, Челябинск. р.	206	261	Кредитн. отдел.
Балахлейское "	Ишимского, Малиновское п. о.	165	117	Производственные.
Балинское "	Шадринского, с. Балинское, Катайск. р.	440	871	Кредитн. отдел.
Барабинское "	" Грязновского района, сел. Барабинское	183	183	
Баракская МЛА.	Курганского, Аул-Барак, Петропавловск. уезда Танкерсан. вол.	Св.	нет.	Маслоделение.
Барашковское О.П.	Курганского, Чаусовск. р-на, с. Барашково.	Св.	нет.	
Басинское "	Кунгурского, Богородское п. о.	45	70	
Басмановское "	Шадринского, с. Башмановское, Батурин- ского района	116	163	
Батуринское "	Шадринского, с. Батуринское того-же р.	140	337	
Батыревское "	Курганского, Лапатынского района	83	202	Маслоделение.
Башкарское "	Н.-Тагильского, с. ст.-Башкар., Петрокам. р.	73	261	
Башкирское "	Курганского, Половинского района	475	473	Маслоделение.
Белейское "	Шадринского, с. Белейское	109	100	
Беликульское "	" с. Беликульское	203	193	
Беловское "	" с. Беловское, Покровск. р.	137	355	
Белоевское "	В.-Камского, Кудымкорск. р-на, с. Беловск.	95	62	
Белозерское "	Курганского, с. Белозерское того-же р.	529	2645	Маслоделение.
Белослудское "	Ирбитского, Зайковское п. о.	213	261	
Белоярское "	Свердловского, Белоярское п. о. того-же р.	1154	907	Кредитн. отдел.
" "	Челябинского, с. Белоярское, Миасск. р.	405	659	Маслоделение.
" "	Шадринского, с. Белоярское, того-же р.	906	2548	Мельница, кред. отд.
Беляковское "	Курганского, Частоозерского района	56	27	
" "	Тюменского, Беляковское п. о. Талицк. р.	90	202	Водян. мельница.
Бердышевское "	Сарапульского, Черновская почт.-т. к-ра.	106	35	
Бердюжское "	Ишимского, Бердюжское почт. отд.	380	619	Производственные.
Березниковское "	Сарапульского, с. Березняки	—	—	
Березовское "	Кунгурского, Березовское п. о.	186	469	
" "	Кунгурского, Алтинское п. о., с. Березовск.	210	193	
" "	В.-Камского, Березовск. р-на с. Березовка.	485	232	
" "	Обь-Иртышского, Березовск. п. о. того-же р.	555	3257	
" "	Троицкого, Каракульск. п. о. пос. Березов.	326	405	Маслозавод.
Берлинская МЛА.	" Троицкая п/т к-ра пос. Берлинок.	58	66	"
Бершетское О.П.	Пермского, с. Бершеть, Юговского р-на	79	95	
Бисерское "	" с. Бисер, Чусовского р-на	219	784	
Бигурское "	Ирбитского, Зайковское п. о.	144	140	
Благовещен. "	" Благовещенское п. о.	461	335	
Бобровское "	" Еланское п. о.	515	587	
" "	Свердловского, Арамильский р-он, Боб- ровское п. о.	394	660	Лесоп., Деревообд.
Бобылевское "	Тюменского, Исетское п. о. того-же р-на	84	243	Маслозавод.
Богандинское "	" Богандинское п. о. Тюмен. р-на.	206	571	
Богдановичская МЛА.	Курганского, д. Богдановичи	32	Св. нет.	Маслоделение.
Богдановское О.П.	Пермского, с. Менделеево, Богдановского сельсовета	126	128	
Богородское "	Кунгурского, Богородское п. о.	92	156	
Богоявленское "	Пермского, с. Богоявленское, Караг. р-на.	59	27	Кузница.
Болчаровское "	Обь-Иртышского, Кондинск. р-на, с. Бол- чарово	108	184	
Большакинское "	Пермского, д. Большакино, Култаевск. р.	Св.	нет.	
Больше-Атлымское О.П.	Обь-Иртышского, Березовского р-на, сел. Б.-Атлым	89	364	

Наименование ко- оператива	Какого окружного союза и почтовый адрес	Число пайщиков	Сумма паявого ка- пала	Какие другие функ- ции выполняло об-во в 1923—24 хоз. г.
Больше-Балдинское	Тюменского, Червишевское п. о. Тюмен. р.	108	241	Маслозавод.
" Беркутское	Шадринского, с. Больше-Беркутск. Оль- ховского района	86	157	
" Бруснянское	Свердловского, Белооярский р-он, Лошнов- ское п. о.	213	302	
" Камаганская М.Л.	Курганского, д. Камаган, Чашин. р.	123	227	Маслоделие.
" Кочевское О.П.	Ирбитского, Зайковское п. о.	107	144	
" Крутихинск.	Тюменского, Вагайское п. о.	110	171	
" Молотовская М.Л.	Курганского, д. Б.-Молотова, Марайск. р.	Св.	нет.	
" Моговская	Курганского, д. Б.-Маховик, Лебяжье. р.	178	360	Маслоделие.
" Песнянская	" д. Б.-Песнянская, Мокроус. р.	92	230	"
" Приютинская	" с. Б.-Приютинское, Пету- ховского района	55	89	"
" Савинское О.П.	Пермского, д. Б. Савинская	Св.	нет.	
" Сарсинское	Кунгурского, Богородск. п. о., с. Б.-Сарсин.	81	93	
" Сидельников.	Свердловского, Арамилск. п. о., того-же р.	157	161	
" Сорокинское	Ишимского, Б.-Сорокинское почт. отд.	528	703	Производственные.
" Султановское	Челябинского, д. Б.-Султаново, Еланско- го кант.	72	89	Маслозавод.
" Сыроветское	Пермского,	Св.	нет.	
" Трифановское	Свердловского, Егоршинский р-он, В.-Три- фановское П.О.	142	161	
" Усинское	Сарапульского, В.-Усинское п. о.	267	599	Кредитн. отд.
Бондюжское О.П.	В.-Камского, Чердынск. п. о. того-же р-на, с. Бондюжское	316	111	
Боровиковское	Ирбитского, Еланское п. о.	186	185	
Боровинское	Тюменского, Боровинское п. о.	60	98	
Боровляинское О.П.	Курганского, Белозерского района	361	722	
Бочалинское	Тюменского, Бачалинское п. о., Иевлевск. р.	77	187	
Брединское	Троицкого, Брединское п. о. пос. Бреды	186	248	
Бреховское	Кунгурского, Б.-Ключевск. п. о., село Бреховское	864	975	
Бродовское	Н.-Тагильского, с. Бродовское, Петрока- менского района	115	438	Кредитн. отд., мель- ница, лесопилка
Бродоколмакское	Челябинского, п. о. Бродокалм. того-же р	220	473	Кредитн. отд.
Бруснянское	Свердловского, Белооярское п. о.	125	224	
Бруснянское	Шадринского, с. Бруснянское, Курьянск. р	62	88	
Брылинское	Курганского, Брылинское п. о.	492	434	Маслоделие.
Брюховское	Сарапульского, Еловское почт.-т. отд.	92	161	Кирпичный завод.
Бугаевское	Шадринского, с. Бугаевское, В.-Теченск. р.	423	423	Кредитн. отд.
Булатовское	Златоустовского, Уйское п. о., с. Булатово.	69	37	
Бульзинское	Свердловского, Каслинский р., Тюбук. п. о.	173	289	Мельн., кирпичный сарай
Буголинская куст.-пр. арт.	Обь-Иртышского, Дубровное п. о. т. р-на	7	—	
Булатовское О.П.	Кунгурского, Кунгурская п.-т. к-ра	31	84	
Бутаковское	Ирбитского, Костинское п. о.	98	98	
Буткинское	Шадринского, с. Буткинское того-же р-на.	358	795	Мельница, кож. зав.
Бутыринское	Курганского, Чистоозерского р-на	Св.	нет.	
Бутырское	Челябинского, с. Бутырское, Мишкинск. р.	150	170	
Бухталовское	Тюменского, Понизовск. п. о. Липчинск. р.	80	259	
Буллановское	Ирбитского, Туринская п.-т. к-ра.	85	190	
Бушуевское	Тюменского, Юргинское п. о. того-же р.	214	532	Маслозавод и кузн.
Бызовское	Н.-Тагильского, с. Бызовск. Петрокам. р.	115	213	
Быковское	Кунгурского, Ачинское п. о., с. Быково	78	97	
"	Шадринского, с. Быковское	131	201	

Наименование ко- оператива	Какого окружного союза и почтовый адрес	Число пайщиков	Сумма паявого ка- питала	Какие другие функ- ции выполняло об-во в 1923—24 хоз. г.
Бымовское П.О.	Кунгурского, Юго-Осокинск. п. о., сел. Бымовское	368	273	
Быньговское "	Свердловского, Невьянское п. о. т. р-на	242	323	Мельница.
Бырманское "	" Шамарское п. о., с. Бырманское	50	43	
Вагановское "	Челябинского, с. Ваганово, п. о. Чудиново того-же района	201	296	Маслозавод.
Вагинская М.Л.	Курганского, д. Вагина, Беловерск. р-на	93	201	Маслоделание.
Варлаковское О.П.	Челябинского, с. Варлаково, Воскресен. р.	270	103	Кредитный отд
Варламовское "	" п. Варламовск., Косельск. р.	270	471	Кирпичный сарай, 2 муком. мельн. и кредитный отд.
Варненское "	Троицкого, Варненское п. о. пос. Варна	135	136	
Васильево-Русаковское О.П.	Пермского, с. В.-Русаковское, Ильинск. р.	246	145	
Васильевское О.П.	Курганского, с. Васильевское	222	211	
Введенское "	Челябинского, с. Введенское, Миткинский. р.	128	242	Мельница.
Велижанское "	Тюменского, Велижанск. п. о. Н. Тавдинск. р.	161	71	Маслозавод,
Великопетров. "	Троицкого, с. Великопетровское	174	415	Маслозавод.
Верещагинское "	Пермского, с. Верещагино, того-же р-на	104	1302	
Веринское "	Троицкого, ст. Тугузак, Троицкой ж. д. пос. Веринский	70	15	
Верх-Боевское "	Свердловского, Сысертский р-он, Щелкуевское п. о.	161	135	
" Иньвенское О.П.	В.-Камского, Кудымкорск. р., с В.-Иньвен.	357	Н./св.	
" Мечинское "	Кунгурского, Суксунское п. о., Кунг. к-ры.	30	32	
Верхне-Аремзянское О.П.	Тобольского, Тобольск. п.-т. к-ра, село В.-Аремзянское	150	450	
" Бешкильское "	Тюменского, Красногорское п. о. Исетск. р.	70	155	
" Качкинское "	Пермского, с. В.-Качка	Св.	нет.	
" Кизильское "	Троицкого, В.-Кизильское п. о., В.-Уральского р-на.	Св.	нет.	Маслозавод.
" Муллинское "	Пермского, с. В.-Муллы, Мотовилих. р.	570	634	
" Полевское "	Шадринского, с. В.-Полевское, Исетск. р.	239	538	
" Санарское "	Троицкого, п. В.-Санарск., Качкарск. р.	56	269	
" Сидоровское "	Тюменского, Бочалинское п. о., Н. Тавд. р.	100	83	
" Талицкое "	Пермского, д. В.-Талица, Нытвенск. р-на	77	125	
" Уральское "	Троицкого, В.-Уральская п/т. к-ра, ст. В.-Уральск	218	399	Мельница.
" Чусовское "	Пермского, сел. В.-Чусовские городки Чусовского р-на	218	301	
" Ярское "	Шадринского, с. В.-Ярское, Долмат. р-на	1110	1220	Две мельницы.
" Мечинское "	Кунгурского, Суксунское почт. отд.	30	32	
" Санское "	Кунгурского, Березовское почт. отд.	32	33	
" Суерское "	Тюменского, Верх-Суерское п. о., Емуртлинский район	167	492	Маслозавод, паровая мельница и кирпич. сарай.
" Суксунское "	Кунгурского, Суксунское п. о.	47	53	
" Тисинское "	" Ачитское п. о., с В.-Тисинск. (Красноуфимск. к-ра)	70	124	
" Теченское "	Шадринского, с. Верх-Теченское, т. р-на	923	741	Кожзавод, Гред. отд.
" Юсьвинское "	В.-Камского, Кудымкорского р-на, село В.-Юсьвинское	167	112	
" Язьвинское "	В.-Камского, Чердын. р-н, с В.-Язьвинск.	407	Св/п.	
Веслянское О.П.	Кунгурского, Кунгурск. п.-т. к-ра, сел. Веслянское	130	138	
Ветлугинское "	Ирбитского, Костинское почт. отд.	58	128	
Викуловское "	Ишимского, Викуловское " "	628	929	Производственные.

Наименование ко- оператива	Какого окружного союза и почтовый адрес	Число пайщиков	Сумма паевого ка- питала	Какие другие функ- ции выполняло об-во в 1923 - 24 хоз. г.
Вильгорское О.П.	В.-Камского, Чердынского р-он, с. Виль- горское	266	172	
Вилкинское „	Челябинского, с. Вилкино Мишкинск. р.	91	76	
Вновь-Юрмытское О.П.	Шадринского, с. Вновь-Юрмытское Пыш- минского р-на	286	398	
Вогульское О.П.	Ирбитского, Костинское почт. отд.	80	82	
Ведениковск. „	Шадринского, с. Ведениковское, Ольхов- ского р-на	72	122	
Воздвиженское „	Свердловского, Каслинский р-он, Тюбук- ское почт. отд.	257	678	
Вознесенское „	Пермского, с. Вознесенское Верещ. р-на .	225	930	
„ „	Шадринского, с. Вознесенск. Ольховск. р.	308	384	
Волковское „	„ с. Волковское Камышл. р.	241	384	Кредитн. отд., водоп. мельница.
Володинское „	Кунгурского, Березовское п. о., с. Володин.	38	72	
Волочинское „	Н.-Тагильского, д. Володино, Н.-Турин. р.	267	656	
Воробьевское „	Пермского, с. Воробьевское, Ленинск. р.	—	—	
Воскресенское „	„ с. Воскресенское, Нердвин. р.	105	103	Кузница, прокатн. п.
„ „	Кунгурского Уинское п. о., с. Воскресенск.	62	71	
„ „	Свердловского, Каслинск. р-он, Тюбук. п. о.	116	178	Кожевен. маст.
„ „	Челябинского, с. Воскресенское, почт. отд. Воскресенское	450	994	Кредитн. отд., мель- ница, маслозавод, кожзав., дектапр. з., прокатн. п.
Всев.-Вильвен. „	В.-Камского, Кизеловск. р-он, В.-Вильва, Александровское почт. отд.	352	862	
Вьюхинское „	Свердловского, Арамильский р-он, Боб- ровское почт. отд.	184	549	
Вьялковское „	Ишимского, Армизонское п. о., с. Вьялковск.	305	Н./св.	Производственные.
Гагарьевское „	„ Казанское п. о. с. Гагарьевск.	497	554	Кредитн. отд.
Гаевское „	Тюменского, Исетское п. о. того-же р-на.	67	190	
Гайнское „	В.-Камского, Косинск. п. о. того-же р-на, с. Гайнское	227	193	
Галановское „	Сарапульского, с. Галаново	54	25	
Галевское „	„ Воткинская почт.-т. к-ра .	143	21	
Галкинское „	Шадринского, с. Галкинское, Пасчанск. р.	296	561	
Галухинское „	Кунгурского, Ординское п. о., с. Галухинск.	42	62	
Гамовское „	Пермского,	Орг. вновь.	377	
Гаринское „	Ирбитского, Гаринское п. о.	515	377	
Георгиевское „	Троицкого, Полтавское п. о., пос. Геор- гиевский	57	247	
Глинское „	Свердловского, Режевский р-он, Глинск. п. о.	510	445	Кредитн. отд.
Глубоко-Дударевское О.П.	Челябинского, п. Глубокинский, Челяб. р.	304	483	Прокат. пун., маслоз. куз.-слесари. маст., судные операции.
Глядянское О.П.	Курганского, Чернавского р-на	213	162	
Гоглинское „	Ишимского, Армизонск. п. о., с. Гоглинское.	73	Н./св.	Производственные.
Галендухинск. „	Свердловского, Режевский р-он, Глин- ское почт. отд.	165	441	
Голубковское „	Ирбитского, Невьянское п. о.	137	115	
Гольинское „	Сарапульского, Гольянская почт.-т. к-ра .	67	121	Пряничн., пекарня.
Голышмановск. „	Ишимского, Голышмановское п. о.	884	1390	Производственные.
Горо-Слинкинск. „	Обь-Иртышского, Тобольского р-на, с. г. Слинкинское	51	96	
Горнощитское „	Свердловского, Арамильский р-он, Н.-Исет- ское почт. отд.	210	249	
Городищенск. „	Ирбитского, Еланское почт. отд.	182	157	

Наименование ко- оператива	Какого окружного союза и почтовый адрес	Число пайщиков	Сумма пашего ка- питала	Какие другие функ- ции выполняло об-во в 1923—24 хоз. г.
Горшковское О.П.	Пермского, д. Горшки	65	110	Производственные.
Готопутовское "	Ишимского, Готопутовское п. о.	521	1526	
Григорьевское "	Пермского, с. Григорьевское, Ленинск. р.	165	334	Маслоделние.
Гренадерская М.Л.	Курганского, с. Гренадерское, Петух. р.	Св.	нет.	
Гротовское О.П.	Свердловского, Сергинский р-он. Гротов- ское почт. отд.	205	389	Кредитн. отд.
Грызановское "	Кунгурского, Ординск. п. о., с. Грызаново	92	92	
Грязновское "	Шадринского, с. Грязновское того-же р.			Мельн., лесопилка, кирпичн. сарай.
Губдорское "	Свердл. окр.	479	783	
Губернское "	В.-Камского, Чердынск. р на, с. Губдорск.	224	150	Мельн., лесопилка, кирпичн. сарай.
	Свердловского, Губернское п. о. Кыштым. р.	725	1548	
Гузе-Азевское "	Ирбитского, п. т. к-ра.	115	117	Маслоделние.
Давыдовское "	Курганского, с. Давыдовск. Черн. р-на	249	471	
Даньковская масл. арт.	Челябинского, п. Даньковск., Щучанск. р	46	30	Маслодел. завод.
Дворецкое О.П.	Пермского, с. Дворец, Очерского р-на	43	31	
Диевское с.-х. т-во.	Н.-Тагильского, д. Диево, Алапаевск р	8	80	Паровая мельница.
Деминское О.П.	Шадринского, с. Демино, Батуринск р	320	422	
Демьянское "	Обь-Иртышского, Демьянское п. о. того-же р	287	1239	Маслоделние.
Денисовская М.Л.	Курганского, с. Денисовское, Петухов р	Св.	нет.	
Денисовское О.П.	Пермского, с. Денисовка, кр. Верещаг. р на.	164	211	Хлебопекарня.
"	Троицкого, Каракульск. п. о. пос. Харлуша.	124	84	
"	Тюменского, Вешкильское п. о. Исетск. р.	59	64	Маслозавод.
Дерябинское "	Н.-Тагильского, с. Дерябинск., Верхотур р	350	601	
Дмитриевское "	Пермского, с. Дмитриевское, Ильинск. р	98	18	Маслоделние.
Долговское "	Курганского р. с. Долговское Курташ. р.	141	122	
Долговское П.О.	Курганского, с. Долговское Частоозер. р.	129	199	Маслозав, кред. отд.
"	Челябинского, п. Долгий, Коельского р.	201	566	
"	Шадринского, с. Долговское, Каргаполь- ского р-на.	398	1858	Маслозавод, сел. хоз. мастерская.
Долгодеревенское П.О.	Челябинского, ст. Долгодеревенская, Че- лябинского р-на	708	479	
Долматовское "	Ирбитского, Знаменское п. о.	125	170	Кредитн. отд.
"	Шадринского, с. Долматовское, того-же р.	1340	1454	
Доновская М.Л.	Курганского, с. Доновское, Усть-Уйск. р.	Св.	нет.	Производственные.
Дубровское П.О.	Ишимского, Армизонское п. о. с. Дубровин.	162	Н. св.	
"	Курганского, с. Дубровское, Лебяж. р-на.	178	280	Маслоделние.
"	Сарапульского, Дубровское почт. т. отд.	72	159	
Дубыньское "	Ишимского, Дубыньское п. о.	800	Н. св.	Производственные кредитн. отдел.
Дуванское "	Кунгурского, Шамарск. п. о., с. Дуванское.	47	59	
Дуванское "	Златоустовского, Башрееспублика, с. Дуван.	317	230	Маслозавод и кред. отдел.
Дулинская М.Л.	Челябинского, с. Дулино, п. о. Усть-Уйское того-же района	158	185	
Дымковское П.О.	Ирбитского, Благовещенское п. о.	361	609	Кредитн. отдел.
Егашинское "	Кунгурского, Богородское п. о. с. Егашино.	45	46	
Егвинское "	В.-Камского, Кудымк. р-на, с. Егвинское.	151	139	Мельница.
Екатерининск. "	Пермского, с. Екатерининское, Сивинск. р.	133	133	
Елантинское "	Златоустовского, с. Елантинское	134	218	Мельница.
Еланское "	Ирбитского, Еланское п. о.	228	Н. св.	
Еланское "	Тюменского, Еланское п. о., Талицкого р.	130	201	

Наименование ко- оператива	Какого окружного союза и почтовый адрес	Число пайщиков	Сумма пашного ка- питала	Какие другие функ- ции выполняло об-во в 1923—24 хоз. г.
Елизаветпольское П.О.	Троицкого, Полтавское п. о., пос. Елизавет- польский	170	459	
Елизаровское П.О.	Обь-Иртышского, Елизаровск. п. о. Са- марского района	168	107	
Еловское "	Сарапульского, Еловское почт. т. отд.	209	214	
Елошанское "	Курганского, с. Елошанское, Лебяж. р.	294	1033	Колбасная, маслосл.
Елпачихинск. "	Сарапульского, Елпачихинское п. о.	80	113	
Еманжелинск. "	Челябинского, п. Еманжелинский, Еткуль- ского района	181	229	Кредитный отд.
Емуртлинское "	Тюменского, Емуртлинское п. о. того-же р.	616	1376	4 Маслозавода.
Енапаевское "	Кунгурского, Богородское п. о., с. Енапаево	45	46	
Енбаевское "	Тюменского, Тюменск. город. п. т. к-ра	70	75	
Еральское "	Златоустовского, Еральское п. о.	143	259	
Ермолаевское "	Сарапульского, с. Ермолаево	231	70	
Ертарское "	Тюменского, Еланское п. о. Талицкого р.	340	431	Водян мельница
Ершовское "	Кунгурского, Кунгурская п. т. к-ра, с. Ершовское	114	41	
Есаульское "	Златоустовского, Вахресуб. с. Есаульское	101	Н. св.	
Еткульское "	Челябинского, ст. Еткульская, Етк. р-на	174	470	Кредитн. отдел.
Жилияковское "	Ишимского, Ишим. р. с. Жилияковское	777	1529	Производственные кредитн. отдел
Житниковск. "	Шадринского, с. Житниковское, Карго- польского р-на	192	373	
Жуковское "	Свердловского, Глинское п. о., Режев. р.	141	265	Кредитн. отдел.
Забегаловское "	Н. Тагильского, с. Забегаловское, Ала- паевского района	129	1481	Мельница
Заводо-Михайловское П.О.	Сарапульского, Фокинское почт. т. отд. зав. Михайловский	141	145	
" Успенское	Тюменского, Зав.-Успенское, п. о. Тюм. р.	160	538	
Завьяловское О.П.	Тюменского, Талицкое п. о., того-же р.	306	241	Водяная мельница и кузница
Зайковское "	Ирбитского, Зайковское п. о.	249	432	
Закамышловское О.П.	Шадринского, с. Закамышловское, Камыш- ловского района	115	72	
Заложинская МЛД.	Курганского, с. Заложное, Марайск. р-на	214	643	Маслоделние.
Заложинское О.П.	" с. Заложинск.	194	362	
Заманиловское "	Челябинского, с. Заманилово, У.-Уйск. р.	102	63	Маслозавод и про- катной пункт.
Заозерское "	Пермского, затон Заозерье, Мотовил. р.	64	114	
Запольское "	" д. Заполье, Ленинского р-на	37	41	
Запольское "	Сарапульского, с. Запольское	Св.	нет.	
Затеченское "	Шадринского, с. Затеченское, Далмат. р.	260	194	
Захаровское "	" с. Захаровское, Камышл. р.	264	138	
Зенковское "	Обь-Иртышского, Самаровского р-на, сел. Зенковское	126	345	
Златогоровское "	Свердловского, Логиновское п. о., Бело- ярского района	100	192	
Знаменское "	Ирбитского, Знаменское п. о.	254	258	
" "	Свердловского, Тюбукское п. о. Каслин- ского района	265	235	
" "	Шадринского, с. Знаменское Курьинск. р.	108	200	Водяная мельница.
Зыковское "	Ирбитского, Гаринское п. о.	220	220	
Зырянновское "	Тюменского, Червишевское п. о. Тюмен. р.	94	223	Маслозавод.
Зырянское "	Шадринского, с. Зырянское, Каменск. р.	328	429	Две водян. мельницы
Зюзельгинское "	Челябинского, Есаульское имение Окр- союза, Челябинского района	169	325	Маслоделние.
Зюкайское "	Пермского, д. Зюкайка, Кр. Верещаг. р-на	235	536	
Иванищевское "	Шадринского, с. Иванищевское, Исетск. р.	222	365	

Наименование ко- оператива	Какого окружного союза и почтовый адрес	Число пайщиков	Сумма паявого ка- питала	Какие другие функ- ции выполняло об-во в 1923—24 хоз. г.
Ивановское О.П.	Тюменского, Ивановское п. о. Покровск. р.	76	57	
Игнатьевское "	Ирбитского, Еланское п. о.	132	209	
Изоболдинское "	Сарапульского, Чегандинск. почт. т. отд.	284	275	Паровая мельница.
Измоленовское "	Н.-Тагильского, д. Измоленово, Махнев. р.	471	737	Мельница.
" "	Свердловского, Белозерское п. о. того-же р.	136	154	
Илимское "	Н.-Тагильского, с. Илимское	89	270	
Ильинское "	Ишимского, Ильинское п. о.	1054	4737	Производственные Кредитный отдел.
" "	Пермского, с. Ильинское, того-же р-на .	472	170	
" "	Шадринского, с. Ильинское, Камышл. р.	251	277	
Ирбито-Вершинское О.П.	" с. Ирб.-Вершинское Курь- инского р-на	254	347	
Ирбитско-Заводское "	Ирбитское, Ирбитско-Заводское п. о. . .	444	456	
Иргинское О.П.	Кунгурского, Иргинское п. о. (Красно- уфимской к-ры)	492	504	
Исетское "	Тюменского, Исетское п. о. того-же р-на .	416	1860	Маслозавод и кред. отдел.
Искорское "	В.-Камского, Ныробское п. о. того-же р-на, с. Искорское	149	113	
Истошенское "	Ишимского, Истошенское п. о.	252	235	Производственные
Ичкинское "	Шадринского, д. Ичкино, Мехонского р-на.	56	32	
Ишимовское "	Кунгурского, Богородское п. о., с. Ишимово.	Св.	нет.	
Юльское "	Сарапульского, Воткинская почт. т. к-ра .	378	243	
Кабанское "	Шадринского, с. Кабанское, Батур. р-на .	177	203	
Казанская куст.-пр. арт.	Обь-Иртышского, Загвоздинское поч. отд. того-же района	13	—	
Казанское О.П.	Ишимского, Казанское п. о.	721	1510	Производственные.
Казанцевская МЛА	Курганского, с. Казанцевское, Петуховск. р-на	113	93	Маслоделние.
" "	Троицкого.	76	55	Маслозавод.
Кайгородское О.П.	Н.-Тагильского, с. Кайгородское, Петро- каменского р-на	450	1318	Отсортнров. зерна па- куколотб. кредит. отдел.
Калиновское "	Шадринского с. Калиновское, Камыш- ловского р-на	135	223	
Калинское "	Пермского, с. Калино, Чусовского р-на	217	340	
Калмакское "	Ишимского, Калмакское п. о.	648	705	Производственные кредитн. отд.
Камбарское "	Сарапульского, Камбарское почт.-т. отд.	170	324	Паров. мельн., кож- завод лесопилка
Каменно-Санарское О.П.	Троицкого, хут. Кам.-Санарск. Кочкаров- ского р-на	60	37	
Каменское О.П.	Тюменского, с. Каменское п. о. Тюмен- ского р-на	116	192	Маслозавод.
" "	Челябинского, с. Каменское, Шумих. р-на.	225	204	Маслозавод и мельн.
Каминское О.П.	Курганского, с. Каминское, Петухов. р-на.	73	71	
Камышевское О.П.	Тюменского, Камышевское п. о. Шатров- ского р-на	61	148	
Камышевская МЛА	Курганского, с. Камышинское Лебяж. р-на.	91	154	Маслоделние.
Канапское О.П.	Шадринского, с. Канапск, Исетск. р-на.	516	2780	Мельница, кожзавод, кред. от.
Каравашинская МЛА	Курганского, с. Каравашинское, Петухов- ского р-на	83	100	Маслоделние.
Карагайское О.П.	Пермского, с. Карагай, того-же р-на	480	507	
Каракулинское "	Сарапульского, Каракулинск. почт.-т. отд.	523	542	Пар. мельница, со- лодовня.

Наименование ко- оператива	Какого окружного союза и почтовый адрес	Число пайщиков	Сумма паявого ка- питала	Какие другие функ- ции выполняло об-во в 1923—24 хоз. г.
Каракульское О.П.	Троицкого, Каракульск. п. о., пос. Кара- кульск	154	86	
Карасинская МЛА	Курганского, с. Карасинское, Частозер- ского р-на	30	45	Маслоделние.
Карасинское О.П.	Челябинского, с. Карасинское, Мишкин- ского р-на	121	155	Детт. зав., пряжик. Производственные.
Карасульское "	Ишимского, Карасульское п. о.	750	870	
Караульское "	Н.-Тагильск., с. Караульское, Лялин- ского р-на	240	392	
Карачельское "	Челябинского, с. Карачельск. Шумихин- ского р-на	140	355	
Каргалинское "	Ишимского, Каргалинское п. о.	118	311	Производственные.
Каргапольское "	Шадринск., с. Каргапольск. того-же р-на.	420	497	С.-х. маст. кред. отд.
Карчинское "	Кунгурск., Мончажское п. о., с. Карчинск.	80	110	
Карсинское "	Троицкого, пос. Карсинский, В.-Ураль- ского р-на	—	—	
Карьевское "	Кунгурского, Ординск. п. о. с. Карьевское	44	57	
Катайское "	Шадринского, с. Катайское того-же р-на.	1145	1343	Кредитн. отдел.
Катарацкое "	" с. Катараг.	333	342	
Катыревское "	Кунгурского, Манчажское п. о., с. Каты- ревское	54	54	
Качкинское "	Пермского, с. Качка.	99	141	
Кашиинское "	Свердловского, Сысертское п. о. того-же р-на	158	296	
Каширинское "	Кунгурского, Кунгурская п.-т. контора, с. Каширино	81	70	
Квашинское "	Шадринского, с. Квашинское, Камыш- ловского р-на	198	188	
Кельчинское "	Сарапульского, Воткинское п.-т. отд.	40	44	
Кичбаевское "	" гор. Сарапульск. п.-т. к-ра.	374	65	
Киевское "	Тюменского, Багадинское п. о., Тюмен- ского р-на	89	330	Маслозавод.
Кизакское "	Тюменского, Кизакское п. о., Емурт. р-на.	285	1100	"
Кизильское "	Троицкого, Кизильское п. о. пос. Кизильск.	231	244	"
Килачевское "	Ирбитского, Ирбитско-Заводское п. о.	295	537	
Килей-Томяковское О.П.	Челябинского, с. Томяково, Катайского р-на, п. о. Альменево	150	150	Маслоделние, ссудн. оп.
Киргинское О.П.	Ирбитского, Ирбитская п.-т. к-ра	177	153	
Киргишанское "	Свердловского, Бисертское п. о., Сер- гинского р-на	224	239	
Кирсановское "	Тюменского, Шороховское п. о. Исетск. р.	54	119	
Кирсинское "	Троицкого, В.-Кизильское п. о., пос. Кир- синский	183	19	
Кисляинское "	Челябинского, с. Кисляинское, Юргамыш- ского р-на	137	128	Кредитн. отдел.
Кичигинское "	Троицкого, Н.-Увельского р-на, п. Ки- чигинский	101	59	Маслозавод.
Кишкинское "	Н.-Тагильск., с. Кишкинское, Махневск. р.	60	235	
Киясовское "	Сарапульского, с. Киясово	77	120	
Клевакиинское "	Ирбитского, Костинское п. о.	82	140	
" "	Шадринского, с. Клевакиинское, Покров- ского р-на	221	109	Мельница.
Кленовское "	Кунгурского, Бисерть-Афанасьев. п. о., с. Кленовское	301	326	
" 1-ое "	Пермского, с. Кленовка, Ильинского р-на.	53	50	
" 2-ое "	" с Кленовка, Сосновского р-на.	170	52	
Клеповское "	Кунгурского, Березовское п. о.	125	248	

Наименование ко- оператива	Какого окружного союза и почтовый адрес	Число пайщиков	Сумма паявого ка- питала	Какие другие функ- ции выполняло об-во в 1922—24 хоз. г.
Ключевское О.П.	Кунгурского, Ключевское п. о.	112	163	
" "	Троицкого, п. Ключевский, Каракульск. р.	Св.	нет.	
" "	Шадринского, с. Ключевское, Долмат. р.	153	111	
Кодское "	Тюменского, Кодское п. о., Шатровск. р-на.	113	64	
Коельское "	Челябинского, п. Коельский, Коельск. р.	173	513	Маслозав. и ссудн. оп.
Козловское "	Сарапульского, с. Козлово	Св.	нет.	
Коксарлинское "	Челябинского, д. Коксарлино, Яланского кантона	69	5	Маслозавод
Кокуйское "	Кунгурского, Кунгурская п.-т. к-ра, с. Кокуйское	57	101	
Кокушинское "	Тюменского, Шороховское п. о., Исетск. р.	60	62	Маслозавод.
Колпашниковское О.П.	Кунгурского, Кунгурское п. о., с. Кол- пашниково	38	54	
Кольцовское О.П.	Пермского, с. Кольцово, Юговского р-на.	59	Орг. ви.	
Колчеданское "	Шадринского, с. Колчедан, Каменского р.	361	483	
Колюткинское "	Свердловского, Логиновское п. о., Бело- ярского р-на	115	360	
Комаровское "	Кунгурского, Кунгурск. п. о., с. Комаровск.	124	92	
" "	Сарапульского, Осинская почт.-т. к-ра	617	91	Вод. мельн. лесопилка.
Комиссаровское "	Тюменского, Комиссаровское п. о., Емурт- линского р-на	243	531	2 маслозавода.
Кондинское "	Обь-Иртышского, Кондинское п. о., Бе- резовского р-на	154	294	
Конеvское "	Обь-Иртышского, Самаровск. п. о., т. р-на, с. Коневское	65	96	
Коноваловская М.П.	Челябинского, п. Коноваловск., Челябин. р.	172	290	Маслозав., ссудн. отд.
Копалинское О.П.	Пермского, с. Копально, Чусовского р-на.	279	923	
Коптеловское "	Н.-Тагильского, с. Коптеловское, Ала- паевского р-на	172	276	
Корело-Кириинское П.О.	Свердловского, Северо-Коневское п. о., Невьянского р-на	265	226	Мельница.
Корепинское П.О.	В.-Камского, Ныробск. р-н, с. Корепинск.	134	156	
Коркинское "	Ирбитского, Туринская п.-т. к-ра	584	1282	
" "	Тюменского, Коркинское п. о., Суерского р.	114	502	Маслозавод.
Коровинское О.П.	Челябинского, с. Коровинское, Коровин- ского района	451	129	Кредитный отдел.
Королевское "	Пермского, с. Королевское, Очерск р-на	Св.	нет.	
Корчажинское "	Челябинского, д. Карчажная, Юргамыш- ского района, п. о. Юргамыш	200	953	Пимокати. и масло- завод, кредитный отдел, пимокатная мастерская.
Косинское "	В.-Камского, п. о. Косинское, того-же р-на	263	74	
Кособановское "	Кунгурского, Кунгурское п. о., с. Кособан	98	92	
Косолаповское "	Курганского, сел. Косолаповское, Усть- Уйского р-на	183	296	Маслоделние.
Костинское "	Ирбитского, Костинское п. о.	247	488	
Косулинское "	Курганского, с. Косулинское, того-же р-на.	Св.	нет.	
" "	Челябинского, с. Косулино, Косулинек р.	150	79	Мельница, маслозав., кредитн. отдел.
Кочевское "	В.-Камского, Юрдинского р-на, с. Кочевское	147	79	
Кочкарское "	Троицкого, п. о. Приискатель, п. Кач- карский, того-же р-на	133	122	
Кочневское "	Свердловского, Белоярского р-на, с. Коч- невское	81	167	
" "	Свердловского, Режевского р-на, с. Коч- невское	139	138	Мельница.
" "	Шадринского, с. Кочневское, Курьянск р.	185	118	

Наименование ко- оператива	Какого окружного союза и почтовый адрес	Число пайщиков	Сумма пассивого ка- питала	Какие другие функ- ции выполняло об во в 1923—24 хоз. г.
Кошаевское О.П.	Бурганского, Иргинское п. о., с. Кошаевка.	84	167	
Кошайское "	Н.-Тагильского, с. Кошайское, Сосвин- ского р-на	96	88	
Кояновское "	Пермского, с. Кояново, Юговского р-на	101	139	
Красновское "	Тюменского, Красновское п. о., Исетск. р.	104	189	
Красно-Исетское О.П.	Шадринского, сел. Красно-Исетск., Дол- матовского р-на	243	331	Водян. мельница
Красномыльское "	Шадринского, с. Красно-Мыльск., Исет- ского района	281	559	Кредитн. отд., мель- ница, с.-х. мастер.
Краснопольское "	Н.-Тагильского, с. Краснопольское, Петро- камского р-на	90	157	
Краснослободское "	Ирбитского, Слободо-Туринское п. о.	245	239	
Красный яр. II	Сарапульского, с. Красный Яр	68	168	
" I	с Красноярск	20	40	
Красноясыльское "	Кунгурского, Ординское п. о., с. Красно- ясыльск.	505	610	4 мельницы, кред. отдел.
Крестовоздвиженское О.П.	Кунгурского, Иргинское п. о., с. Кресто- воздвиженское	88	192	
Крестовское О.П.	Шадринского, с. Крестовское, Исетск. р.	нет.	88	Кредитный отд.
"	Шадринского, с. " Батайск. р.	108	88	
Кривецкое "	Пермского, с. Кривецкое, Ильинского р.	75	32	
Кривинское "	Курганского, с. Кривинское, Макуш. р-на	131	329	
Кривское "	Шадринского, с. Кривское, Ольховск. р.	313	721	Кредитн. отдел.
Кротовское "	Ишимского, Кротовское п. о.	468	425	Производственные кредитный отд.
Крутихинское "	Ирбитского, Ирбитско-Заводск. п. о.	194	300	
" "	Тюменского, В.-Суерское п. о. Емуртлин- ского р-на	297	1182	Маслозавод.
" "	Шадринского, с. Крутихинское. Долма- товского р-на	516	651	Кредитный отд.
Крыловское "	Сарапульского, Осинское почт.-т. к-ра	64	16	3 мельницы.
Куваевское "	Шадринского, с. Куваевское, Курьинск. р.	117	238	
Кувашинское "	Златоустовского, ст. Тундуш п. о.	78	60	
Кувинское "	В.-Камского, Кудымкорского р-на, сел. Кувинское	203	128	
Кудымкорское "	В.-Камского, Кудымкорского р-на	328	457	
Кузнецовское "	Ирбитского, Гаринское п. о.	118	213	
Кулаковское "	Тюменского, Тюменск. гор., почт.-т. к-ра,	121	204	
Кулбаковское "	Златоустовского, Вахреспуб. с. Кулбаково,	55	78	
Кулигинское "	Пермского, д. Кулигина	Св.	нет.	
Куликовская М.Л.А.	Курганского, д. Куликова, Белоз. р-на	190	160	Маслоделие.
Куликовское О.П.	Троицкого, В.-Уральская т.-т. к-ра, пос. Куликовский	124	253	
Култаевское "	Пермского, с. Култаево.	196	155	
Кумарьинское "	Ирбитского, Благовещенское п. о.	89	87	
Куминовское "	Слободо-Туринское п. о.	417	605	
Кунарское "	Шадринского, с. Кунарское	Св.	нет.	
Кундравинское "	Златоустовского, Кундравинское п. о.	664	723	Маслозавод, ремонт. мастерск.
Купросское "	В.-Камского, Майкорск. р-на, с. Купрос	201	193	
Курашимское "	Пермского, с. Курашим, Юговск. р-на	414	172	
Кургановское "	Свердловского, Мраморское п. о., Полев- ского района	89	287	
Куриловское "	Кунгурского, Кунгурское п. о., с. Курилово.	52	50	
Куровское "	Шадринского, с. Куровское, Камышл. р.	183	140	

Наименование ко- оператива	Какого окружного союза и почтовый адрес	Число пайщиков	Сумма паявого ка- питала	Какие другие функ- ции выполняло об-во в 1923—24 хоз. г.
Курское О.П.	Тюменского, Кизакское п. о., Емуртлин- ского р-на	100	318	Маслозавод.
Куртамышское "	Курганского, с. Куртамыш того-же р-на	446	1058	
Кусье-Александровское О.П.	Пермского, з. К.-Александровский. Чусов- ского района	535	1944	
Кутькинское О.П.	Тюменского, Ялуторовское п. о.	60	10	
Кушевское "	Обь-Иртышского, Кушевское п. о., Об- дорского р-на	107	535	
Кушниковское "	Обь-Иртышского, Сургутское п. о., сел. Кушеват	224	129	
Куяровское "	Шадринского, с. Куяровское, Пышмин- ского района	258	293	
Кыласовское "	Кунгурского, Кунгурская п.-т. к-ра, с. Кыласово	202	88	
Кыновское "	Н.-Тагильского, Кыновский з. того-же р.	150	585	Лесопилка, кузница.
Лайское "	" с. Лая, Н.-Тагильск. р-на.	154	425	
Ларихинское "	Ишимского, Ларихинское п. о.	845	1440	Производственные.
Лебяжье-М.А.	Курганского, с. Лебяжье, Чапинск. р-на.	97	32	Маслоделние.
Лебяжье-О.П.	" "	94	925	
Левшинское "	Пермского, с. Левшино, Мотовилих р-на.	427	674	
Лейпцигское "	Троицкого, Варненское п. т. к-ра, пос. Лейпцигский	84	33	Мельница.
Лемаз-Томаковское О.П.	Златоустовского, Башреспул. с. Л.-Томак.	—	—	
Леневское О.П.	Свердловского, Леневское п. о. Режевск. р.	118	213	Гончарн. мастер.
Ленинское "	Пермского, с. Ленино, того-же р-на	48	48	
Ленское "	Ирбитского, Благовещенское п. о.	160	281	Кредитный отдел.
Леушинское "	Обь-Иртышского, Нахранинск. п. о., Кон- динск. р-на	44	Св. нет.	
Липовское "	Ирбитского, Туринская п. т. к-ра	253	269	Кредитный отдел.
" "	Свердловского, Липовское п. о., Режев. р.	243	407	Мельница, лесопилка.
Липчинское "	Тюменского, Липчинское п. с., того-же р.	308	809	Маслозавод.
Лисьевское "	Курганского, Лисьевское, Лопатинск. р-на.	161	204	
Лихановское "	" с. Лихановское, Частозер. р.	181	361	
Лобановское "	Пермского, с. Лобаново, Юговского р-на.	264	268	
" "	Тюменского, Исетское п. о., того-же р-на	136	353	Маслозавод.
Лобановское О.П.	Шадринского, с. Лобановское, В.-Течен- ского района	166	329	Вод. мельница, кр.-ный отд.
Логиновское "	Свердловского, Логиновское п. о., Белояр- ского района	136	267	Мельн., лесопилка.
Локосовское "	Обь-Иртышского, Сургутского р-на, с. Ло- косовское	35	Св. нет.	
Локтинское "	Ишимского, Локтинское п. о.	741	389	Производственные.
Лопаревское "	Курганского, с. Лопаревское, Мокроусов- ского района	45	Св. нет.	
Лопатинское "	Курганского, с. Лопатинское, Мокроусов- ского района	318	383	
Лопушинское "	Курганского, с. Лопушинское, Мокроусов- ского района	72	177	
Лугово-Субботинское О.П.	Обь-Иртышского, Филлинское п. о., Демьян- ского района	101	9	
Луговское О.П.	Н.-Тагильского, с. Луговое, Петрока- менского района	98	98	
" "	Свердловского, Егоршинского т. р-на с. Луговое	100	348	
" "	Челябинского, п. Луговой, Усть-Уйского р.	191	152	Маслозавод.
Лужковское "	Пермского, з. Очер, того-же района	619	987	
Лучинкинское "	Тюменского, Тюменская гор. почт.-т. к-ра.	189	389	Вод. мельница

Наименование ко- оператива	Какого окружного союза и почтовый адрес	Число пайщиков	Сумма паявого ка- питала	Какие другие функ- ции выполняло об-во в 1923—24 хоз. г.
Лыбаевское О.П.	Тюменского, Лыбаевское п. о., Ялutorов- ского района	95	119	
Лыковское "	Тюменского, Ингалинское п. о., Суер- ского района	73	189	Маслозавод.
Ляпуновское "	Ирбитского, Байкаловское п. о.	487	791	Кредитн. отдел.
Магнитное "	Троицкого, Магнитное п. о., п. Магнитный.	79	95	
Мазунинское "	Кунгурского, Кунгурское п. о., с. Мазунино.	94	114	
" "	Сарапульского, гор. Сарапульская п.-т. к.-ра.	204	115	
Макарьевское "	Шадринского, с. Макарьевское, Белояр- ского района	92	159	Кредитный отдел.
Максимовское "	Кунгурского, Уинское п. о., с. Максимовское.	73	82	
Макушинское "	Ирбитского, Еланское п. о.	188	334	
" "	Курганского, с. Макушинское, того же р.	604	2970	Маслоделние.
Мелехинское "	Ишимского, Бердюжское п. о.	134	Св. пет.	
Мало-Атлымское О.П.	Обь-Иртышского, Кондинское п. о., Бере- зовского района	83	360	
Мало-Ашапское "	Кунгурского, Ординское п. о., с. М.- Ашапское	62	29	
Мало-Городищенское О.П.	Тюменского, М. Городищенское п. о.	91	334	Маслозав. и паров. мельн.
Малышенское О.П.	Ишимского, Малышенское п. о.	875	915	Производственные.
Мальковское "	Тюменского, Мальковское п. о., Тюмен- ского района	126	484	
Маминское "	Шадринского, с. Маминское, Багарак- ского района	386	589	Кожзав., мельн., вз- вест. копи и кредит- ный отдел.
Манчажское "	Кунгурского, Манчажское п. о.	140	233	
Марайское "	Курганского, с. Марайское т. р.-на	95	247	
Маринское "	Троицкого, Брединское п. о., п. Маринский.	160	226	2 мельницы.
Марковское "	Кунгурского, Березовское п. о., с. Марково.	78	110	
Мартыно-Быковское О.П.	Пермского, д. Мартынята, Ильинского р.	54	22	
Мартыновское О.П.	Кунгурского, Б.-Ключевское п. о., с. Мартыанов	48	47	
Марушевское "	В.-Камского, Ныробский район, с. Мару- шевское	Св.	нет.	
Маслейское "	Челябинского, с. Маслейское, Мишкин- ского района	145	81	Кредитн. отдел.
Масляное "	Ишимского, Масляное п. о., Абатск. р.	718	4442	Производственные.
Матасинское "	Курганского, с. Матасинское, Петуховск. р.	115	125	
Матвеевское "	Н.-Тагильского, д. Матвеева, Петрока- менского района	49	27	
Махневское "	Н.-Тагильского, с. Махневское, того-же р.	398	994	Мельница.
Медведское с.-х. т-во	Челябинского, с. Медведское, Щучан- ского района	56	90	Маслоделние.
Медведевское О.П.	Челябинского, с. Медведево, Челябин. р.-на.	815	572	Мельн., маслозав., судный отдел.
Меданское "	Кунгурского, Уинское п. о., с. Меданское.	47	45	Зерносушилка.
Межборская М.Л.А.	Курганского, д. Межборская, Черн. р.-на.	77	174	Маслоделние.
Межовское О.П.	Кунгурского, Ординское п. о., с. Межевское.	54	95	Зерносушилка.
Мезенское "	Ирбитского, Костинское п. о.	44	93	
Мелехинское "	Ишимского, Бердюжское п. о.	134	Св. пет.	
Мелкозеровское "	Н.-Тагильского, с. Мелкозеровское, Ала- паевского р.-на	76	97	
Мельниковское "	Златоустовского, Кундравинское п. о.	91	151	
Меньшиковское "	Пермского, с. Меньшиковское, Очерского р.	Ор.	вновь.	
Меньшиковское "	Курганского, д. Меньшикова, Утятск. р.-на.	63	39	Маслозавод.

Наименование ко- оператива	Какого окружного союза и почтовый адрес	Число пайщиков	Сумма паевого ка- питала	Какие другие функ- ции выполняло об-во в 1923—24 хоз. г.
Меркушинское О.П.	Н.Тагильского, с. Меркушин, Верхотурского района	255	457	
Мехонское "	Шадринского, с. Мехонское, того же р-на.	890	3698	С/х. маш., мельница,
Миасское "	Челябинского, ст. Миасская, Миасского р.	281	748	кред. отдел.
Мизон-вское "	Ишимского, Локтинское п. о., с. Мизон- новское	611	1118	Производственные.
Мингалевское "	Шадринского, с. Мингали, Батуринского р.	44	40	
Мининское "	Тюменского, Красногорское п. о., Пест- ского района	127	204	
Манское "	Златоустовского, Усть-Катавское п. о.	58	92	
Мироновское "	Н.Тагильского, с. Мироново, Алапаевск. р.	192	495	
Михайловское "	Сарапульского, Камбарская почт.-т. к-ра.	123	141	
" "	Челябинского, с. Михайловское, Н-Увель- ского района, Троицкого окр.	252	524	Маслозав., ссудн. операция.
Михинское "	Кунгурского, Уинское п. о., с. Михин- ское	32	48	
Мишкинское "	Сарапульского, Воткинская почт.-т. к-ра	94	43	
" "	Челябинского, с. Мишкино, Мишкинск. р.	646	843	
Могильниковское О.П.	Кунгурского, Могильняк п. о.	Св.	нет.	
Мокроусовское "	Курганского, с. Мокроусовск. т. р.	840	888	
Мокроусское "	Н.Тагильского, д. Мокроусская, Петро- каменского района	103	243	
Молебское "	Кунгурского, Шамарское п. о., с. Молебка.	214	105	
Молоковское "	Ирбитского, Зайковское п. о.	103	201	
Монастырская М.Л.	Курганского, с. Монастырское, Петухов. р.	81	Св нет.	Маслоделние.
Монастырское О.П.	Н.Тагильского, с. Монастырское, Ала- паевского района	241	414	
Моревское "	Курганского, с. Моревское, Варгашии р.	89	141	Маслоделние.
Морчанское "	В.-Камского, Чердынского р-на, с. Мор- чанское	202	155	
Моршихинское "	Курганского, с. Моршихинское, Маку- шинского района	289	400	Маслоделние
Мостовицкое "	Сарапульского, гор. Сарапульская п.-т. к-ра.	239	203	
Мостовское "	Кунгурского, Богородское п. о., с. Мостовск.	74	84	
" "	Свердловского, Перво-Майское п. о., Бе- резовского района	76	143	
" "	Тюменского, Мостовское п. о., Шатров- ского района	134	450	Маслозав. бездейств.
Мохиревское "	Тюменского, Беляковское п. о., Талицк. р.	118	58	
Мошевое "	В.-Камского, Соликамского р-на, с. Мошево	294	280	
Мугайское "	Н.Тагильского, с. Мугайское, Махнев- ского района	197	635	
Мужевское "	Обь-Иртышского, Мужевское п. о., Обдор- ского района	199	4616	
Мурзинское "	Н.Тагильского, с. Мурзинское, Петро- каменского района	139	281	
Мухаметкуловское О.П.	Челябинского, п. о. Мухамед-Куловское, Аргаяшск. к-на	199	249	Кредитн. отдел.
Мушаковское "	Сарапульского, гор. Сарапульская п.-т. к-ра.	412	81	
Мысаевское "	Обь-Иртышского, Дубровного р-на, с. Мы- саево	61	111	
Мысовское "	Пермского, с. Мысы, Ленинского р-на	124	164	
Мягко-Польское "	Кунгурского, Кунгурская почт.-т. к-ра.	30	76	
Мясниковское "	Шадринского, с. Мясниковское, Далма- товского района	174	164	
Наваринское "	Троицкого, Наваринское п. о., пос. На- варинский	335	368	Маслозавод.

Наименование ко- оператива	Какого окружного союза и почтовый адрес	Число пайщиков	Сумма паяного ка- питала	Какие другие функ- ции выполняло об-во в 1923—24 хоз. г.
Нагорная куст. пр. арт. . .	Обь-Иртышского, Загваздинское п. о., того-же района	32	—	
Насадское О.П.	Пермского, с. Насадка, Сергинского р-на.	231	347	
Наследничкое "	Троицкого, Брединское п. о., пос. Наслед- ничкий	187	389	Маслозав. и мельница.
Нахрачинское "	Обь-Иртышского, Нахрачинское п. о., Перво Кондинского района	170	560	
Невьянское "	Ирбитского, Невьянское п. о.	331	512	
Неймышевское "	Ирбитского, Благовещенское п. о.	75	180	
Некрасовское "	Шадринского, с. Некрасовское, Грязнов- ского района	133	153	
Нелобское "	Н.-Тагильского, д. Нелоба, Салдинского района	69	330	
Нердвинское "	Пермского, с. Нердва, того-же района	605	469	
Неумоинское "	Сарапульского, Воткинская почт.-т. к-ра.	339		
Нечкинское "	Сарапульского, гор. Сарапульская п.-т. к-ра.	83	63	
Нижне-Алабугское О.П. . .	Курганского, с. Н.-Алабуга, Чернав р-на.	294	888	
" Аремзянское "	Обь-Иртышского, Тобольская почт.-т. к-ра, с. Н. Аремзянское	51	Св. нет.	
" Арийское "	Кунгурского, Манчажск п. о. с Н. Арий- ское	100	94	
" Вартовское "	Обь-Иртышского, Сургутск. п. о., Нижне- Вартовское	54	Св. нет.	
" Глубокое "	Курганского, с. Н. Глубокое, Лебяжев- ского района	165	136	
" Иленское "	Ирбитского, Еланское п. о.	146	157	
" Кигинское "	Златоуст. Башреспубл., с. Н. Кигино	60	45	
" Лыское "	Сарапульского, Черновское почт.-т. отд.	83	91	
" Манайское "	Тюменского, Нижне-Монаяское п. о., Емуртлинск. района	402	1209	Маслозавод
" Муллинское "	Пермского, с. Н.-Муллы	117	171	
" Петропавловское О.П. . .	Шадринского, с. Н. - Петропавловское, В.-Теченского района	712	893	Две водян. мельницы.
" Сапарское О.П.	Троицкого, Троицкое п. о., пос. Н.-Са- нарский	122	278	
" Синячихинское О.П. . . .	Н.-Тагильского, Н.-Синячихинский зав., Алапаевского района	132	259	
" Сыповское "	Кунгурского, Уинское п. о., с. Н.-Сыповка.	35	48	
" Таволожское "	Свердловского, Невьянское п. о., т. р на, с. Н.-Таволга	166	199	
" Увельское "	Троицкого, с. Н. Увельское	Св.	нет.	
Никитинское О.П.	Н.-Тагильского, с. Никитинское, Салдин- ского района	62	138	
" "	Шадринского, с. Никитинское, Катай- ского района	172	190	
Николаевское "	Троицкого, Варненское п. о., пос. Нико- лаевский	67	21	Маслозавод.
" "	Челябинского, с. Николаевка, Коельск. р.	347	479	Маслоделние осуди- отдел
" "	Шадринского, с. Николаевское, Песчан- ского района	78	103	
Николо-Павловское О.П. . .	Н.-Тагильского, с. Николо-Павловское, Н.-Тагильского района	385	737	
Никольское "	Пермского, с. Никольское, Карагайск. р-на	Орг.	вновь.	
" "	Свердловского, Щелкуинское п. о., Сысерт- ского района	169	275	
" "	Шадринского, с. Никольское, Камышлов- ского района	313	276	Кожзавод, сапожн. маст.

Наименование ко- оператива	Какого окружного союза и почтовый адрес	Число пайщиков	Сумма паявого ка- питала	Какие другие функ- ции выполняло об-во в 1923—24 хоз. г.
Никольское О.П.	Златоустовского, Кусинское п. о.	234	186	Кредитн. отд.
Никулинское	Пермского, с. Никулино, Добрянск. р-на.	162	401	
Нилинское О.П.	Ирбитского, Ирбитская п.-т. к-ра	194	200	
Ново-Артаульское О.П.	Сарапульского, ст. Янаул, М.-Б. ж. д.	87	186	
„ Башкарское „	Н.-Тагильского, д. Н.-Башкарка, Петро- каменского р-на	59	93	Св. нет.
„ Белокатайск. „	Златоустовского, Башреспубл., с. Н.-Бело- катайское	144	93	
„ Вознесенское „	Пермского, с. Н.-Вознесенск., Очерск р.	88	69	
„ Глубоковское „	Курганского, с. Н.-Глубокое, Лебяж. р.	165	136	
„ Деревенское „	Шадринского, с. Н.-Деревенское,	335	484	Производственные.
„ Заимское „	Тюменского, Н.-Заимское п. о.	221	638	
„ Златоустовск. „	Кургурского, Н.-Златоустовское п. о.	302	319	
„ Казанское „	Сарапульского, Бигбардинское почт.-т. отд.	101	254	
„ Ковдыкское „	Тюменского, Томиловское п. о., Ялуте- ровского р-на	125	187	Маслозавод.
„ Кочердыкское „	Курганского, с. Н.-Кочердыкское Усть- Уйского р-на	63	156	Мук. мельница.
„ Лыпское „	Сарапульского, Черновского р-на	83	91	Производственные.
„ Масляное „	Ишимского, Масляное п. о.	362	3542	
„ Николаевское „	Курганского, с. Новониколаевское, Ло- патинского р-на	128	171	
„ Панышинское „	Н.-Тагильского, с. Н.-Панышино, Петро- каменского р-на	134	326	
„ Петропавлов. „	Шадринского, с. Н.-Петропавловск., Бело- ярского р-на	432	567	Четыре ветр. мелн., кредитн. отдел.
„ Пышминское „	Шадринского, с. Н.-Пышминское, т. р-на	610	472	Кредитный отдел.
„ Сельское „	Обь-Иртышского, Новосельское п. о., То- больского р-на	238	494	
„ „ „	Шадринского, с. Н.-Сельское	212	331	
„ Сыповское „	Куингурского, Уинское п. о., с. Н.-Сыповск.	35	48	
„ Шагиртское „	Сарапульского, Бигбардинск. почт.-т. отд.	97	83	Кредитный отдел.
Ножевское О.П.	„ Ножевское почт.-т. отд.	194	196	
Носовское „	Ирбитского, Табаринское п. о.	256	271	
Ныробское „	В.-Камского, п. о. Ныроб. т. р-на	107	61	
Обвинское „	Пермского, с. Обвинское, Карагайск. р-на.	102	153	Маслозавод.
Обдорское „	Обь-Иртышского, Обдорское п. о., того-же р.	201	906	
Обручевское „	Троицкого, Кизильское п. о., п. Обручевск.	380	380	
Обуховское „	Курганского, с. Обухово, Чернавск. р-на	83	нет.	
Огневское „	Шадринского, с. Огневское, Багарякск. р.	223	287	Водян. мельница.
Одиновское „	„ с. Одиновское, Каргапольск. р.	223	343	Производственные, кредитный отдел.
Озернинское „	Ишимского, Озернинское п. о.	339	435	
„ „ „	Курганского, с. Озернинское, Зверино- ловского р-на	148	462	
Окуневское „	Ишимского, Уктусское п. о. с. Окуневск.	176	282	
„ „ „	Шадринского, с. Окуневское, Каргаполь- ского района	274	159	Маслоделние.
Ольховское „	Сарапульского, с. Ольховка	Вн. орган.	348	Производственные, кредитный отдел.
„ „ „	Шадринского, с. Ольховское того-же р-на.	348	440	Маслозавод.
Омутинское „	Тюменского, Омутинское п. о.	609	1060	
Онуфриевск. „	„ Мминское, п. о., Исетск. р.	108	414	

Наименование ко- оператива	Какого окружного союза и почтовый адрес	Число пайщиков	Сумма паявого ка- питала	Какие другие функ- ции выполняло об во в 1923—24 хоз. г.
Опачевское О.П.	Кунгурского, Ординское п. о., с. Опачевск.	203	173	Прокатн. пункт.
Ординское "	" Ординское п. о.	473	287	Кредитн. отд., мельн. и зерносушилка.
Орловское "	Ишимского, Орловское п. о.	616	1795	Производственные.
Осиновское "	Сарапульского, Еловского р. д. Осиновка.	Вн.	возн.	
" "	Шадринского, с. Осиновское, Исетск. р-на.	288	759	Кредитный отдел.
Осинцевское О.П.	Ирбитского, Зайковского п. о.	137	133	
Осокинское "	В.-Камского, Соликамского р-на, с. Осо- кинское	54	109	
Останинское "	Н. Тагильского, с. Останинское, Алапаев- ского р-на	89	191	
" "	Свердловского, Режевский р-н, Глин- ское п. о.	109	170	
Островское "	Тюменского, Тугулымское п. о., Тюмен- ского р-на	52	57	
Оськинское "	Ишимского, Еввинское п. о., д. Оськино.	510	Н. свед.	Производственные.
Ошибское "	В.-Камское, Кудымкорского р-на, с. Ошибское	170	164	
Ошынское "	Сарапульского, В.-Усинского р-на, с. Ошья	331	193	
Ощепковское "	В.-Камского, Ленвенск р-на, с. Ощепково	64	193	
" "	Шадринского, с. Ощепковское, Пышмин- ского р-на	739	1163	Кредитный отдел.
Павловское "	Кунгурского, Ординское п. о., с. Пав- ловское	114	344	Мельница
" "	Троицкого, Брединское п. о., пос. Пав- ловский	160	235	
Надеринское "	Курганского, с. Надеринское Чаусов. р-на.	99	182	
Падунское "	Тюменского, Заводо-Уковское п. о. Ялу- торовск р-на	150	332	Маслозавод.
Пальменское "	Ирбитского, Табаринское п. о.	63	94	
Пальское "	Пермского, с. Пальское	Орг.	вновь.	
Памятинское "	Курганского, с. Памятинское Белозер- ского р-на	174	417	Маслоделание.
Пановское "	Обь-Иртышского, Загваздинского р-на с. Пановское	248	290	
Паньковское "	Кунгурского, Уинское п. о., с. Паньковск.	64	64	
Парамоновское "	Челябинского, с. Парамоново, Катай- ского р-на	144	144	Маслоделание.
Пегановское "	Ишимского, Пегановское п. о.	443	1915	Производственные. Кредитн. отд
Пельмское "	Ирбитского, Гаринское п. о.	176	192	
Пентюжское "	В.-Камского, Чердынского р-на с Пен- тюжское	246	129	
Перво-Майское "	Свердловского, Березовский р-н, Перво- Майское п. о.	155	232	
Первухинское "	Тюменского, Балаирское п. о. Талиц- кого р-на	118	338	
Перевозинское "	Сарапульского, Воткинской почт.-т. к-ра.	71	59	
Перемско-Останинское О.П.	Пермского, с. Перемское, Добрянск. р-на.	596	363	
Першинское О.П.	Шадринского, с. Першинское, Далма- товского р-на	152	220	
Песковское "	Шадринского, с. Песковское, Катай- ского р-на	92	61	
Песчано-Заозерское "	Шадринского, с. Песчано Заозерское, Ба- туринск р-на	73	88	
Песчанское "	Кунгурского, Березовск. п. о., с. Песчанск.	59	96	
" "	Шадринского, с. Песчанское, того-же р-на.	224	525	

Наименование ко- оператива	Какого окружного союза и почтовый адрес	Число пайщиков	Сумма паяного ка- питала	Какие другие функ- ции выполняло об-во в 1923—24 хоз. г.
Песьянское О.П.	Курганского, с Песьянское, Лебяжье р-на	129	29	Маслоделние.
"	Курганского, " Петуховск. р-на	67	113	Маслоделние.
Петровско-Андреев	Троицкого, Н.-Увельское п. о., с. Петровск.	177	196	
Петрокаменское	Н.-Тагильского, с. Петрокаменское того же р-на	139	323	
Петропавловское	Сарапульского, Петропавлов. почт.-т. к-ра.	249	380	Кузнеч мастерская.
"	Троицкого, Петропавлов п. о. Уйского р-на	306	277	2 мельн. и масло- завод.
"	Тюменского, Петропавловское п. о., Су- ертского р-на	359	1585	Маслозавод.
"	Шадринского, с Петропавловское, Ка- тайск. р-на	241	277	
Петуховское	Кунгурского, Суксунск. п. о., с. Петухово	66	106	
Печменское	Сарапульского, Осинская почт.-т. к-ра	184	108	
Пивкинское О.П.	Челябинского, с. Пивкино, Миасского р-на.	334	394	Масло-зав., кирп. з., кузн., судн. операц.
Пименовское	Курганского, с. Пименовское, Чаусов- ского р-на	237	419	Маслоделние.
Пинигинское	Ишимского Б. Сорокинское п. о.	104	125	Производственные.
Пироговское	Шадринского, с. Пироговск., Камениского р.	85	123	
Писанское	Ирбитского, Ирбито-Заводск. п. о.	126	199	
Питеевское	Пермского, с. Питеево, Нердвинского	159	81	
Плесовское	" В-Чусовские Городки, Чусов- ского р-на	55	114	
Плетневское	Тюменского, Омутинское п. о. Юргинск р	187	63	
Подкорытовск	Шадринского, с. Подкорытовское, Далма- товского р-на	223	531	
Пожевское	В.-Камского, с. Пижва	1347	618	
Покровское	Кунгурского, Березовск. п. о. с. Покровск.	132	263	
"	Н.-Тагильского, с. Покровское, Тагиль- ского р-на	61	124	
"	Тюменского, Покровское п. о., того же р-на.	215	394	
"	Шадринского, с. Покровское	106	107	
Покурское	Обь-Иртышского, с. Покурское, Сургутск. р.	59	Св. нет	
Покчинское	В.-Камского, с. Покчинское, Черд. р-на.	78	88	
Полазничское	Пермского, з. Палазна, Добрянского р-на.	440	386	
Полдневское	Свердловского, Полдневское п. о., 'Олев- ского р-на	414	1433	
Полетаевское	Челябинского, с. Полетаево, Челябинск. р.	201	234	Маслозав., судн. отдел.
Половинское	Курганского, ст. "Лебяжье", Омск. ж.-д.	230	756	Маслоб. завод.
"	" с Половинское, Усть-Уйск. р.	93	85	
Половодовское	В.-Камского, с. Половодово, Соликам. р.	78	69	
Полозовское	Сарапульского, Черновское п.-т. о.	146	75	
Полйское	Курганского, с. Полйское, Мокроусов. р.	147	324	
Полоцкое	Троицкого, п. Полоцкий, Брединск. р-на.	84	328	
Полтавское	Полтавское п. о., п. Полтавск.	166	779	
Поселковское	Тюменского, Заводо-Уковское п. о., Ялу- торовского р-на	81	151	
Потаскуевское	Тюменского, Талицкое п. о. того же р-на.	81	217	Вод. мельница.
Поташинское	Кунгурского, Артинское п. о., с. Поташин.	516	503	
Починковское	" Ординское п. о., с. Починково.	86	93	
"	Свердловского, Билимбаевское п. о., Перво- Уральского р-на	390	1046	
" Прогресс "	Курганского, с. Романовское, Белоз. р-на.	109	313	Кирпичн. сарай.
" "Поселковское"	Тюменского, Заводо-Уковск. п. о. Ялу- торовского р-на	81	151	

Наименование ко- оператива	Какого окружного союза и почтовый адрес	Число пайщиков	Сумма паявого ка- питала	Какие другие функ- ции выполняло об-во в 1923—24 хоз. г.
Прокутское О.П.	Ишимского, г. Ишимск. п.-т. к-ра	235	199	Производственные.
Прорывинское "	Курганского, с. Прорывинское, Зверино- головского р-на	293	660	Маслод. кирп., дект. зав.
Прошкинское "	Шадринского, с. Прошкинское, Песчан- ского р-на	158	219	
Пульниковское,,	Шадринского, с. Пульниковское, Пышмин- ского р-на	116	176	Маслозавод.
Путинское "	Пермского, с. Путино, Кр. Верещагин. р-на.	120	57	
Пушкаревское "	Ирбитского, Слободо-Туринского п. о.	204	236	
Пьянковское "	" Знаменское п. о.	261	368	
Пыскорское "	В.-Камского, с. Пыскор, Ленвенского р-на.	154	100	
Пятковское "	Тюменского, Пятковское п. о., Емуртлин- ского р-на	239	656	Маслозавод.
Ражевское "	Ишимского, Ражевское п. о.	825	375	Производственные, кредитный отдел.
Редутское "	Курганского, с. Редутское, Звериноголов- ского района	158	112	Маслоделние.
Реполовское "	Обь-Иртышского, Реполовское п. о., Са- марского р-на	101	555	
Речкинская М.Л.	Курганского, с. Речкинское, Белоз. р-на	190	259	Маслоделние.
Решевское О.П.	Н.-Тагильского, сел. Решы, Петрокамен- ского района	139	227	
Родинское "	Пермского, с. Родино, Ленинского р-на	51	41	
Рождественское I О.П.	" с. Рождественское, Нердвин- ского района	329	107	
" II "	Пермского, с. Рождественское	149	83	
Романовская куст. пр. арт.	Обь-Иртышского Романовское п. о.	7	—	
Романовское О.П.	Н.-Тагильского, с. Романовское, Сосьвин- ского района	106	81	
" "	Обь-Иртышского, Романовское п. о., сел. Романовск. Демьянск р-на	124	306	
Рудянское "	Шадринского, с. Рудянское, Новошым. р.	92	113	
Русско-Потамское О.П.	Кунгурского, Ачитское п. о., с. Русский Потам	39	52	
" Сингульское "	Тюменского, Ялуторовское п. о., того-же р.	Св.	нет.	
" Тавринское "	Кунгурского, Мончажское п. о., с. Русско- Таврии	53	52	
" Теченское "	Шадринского, с. Русско-Теченское того-же района	367	383	
Рябовское О.П.	Сарапульского, Рябовское п. о.	144	126	
Рябовское "	Ишимского, Кяргалинское п. о.	155	289	Производственные
Ряпосовское "	Н.-Тагильского, Алапаевского р-на, д. Ряпосово	103	86	
Сабарское "	Кунгурского, Суксунское п. о., с. Сабарка.	56	13	
Савинское "	Сарапульского, Бигбардинское поч.-т. отд.	61	30	
Сажинское "	Кунгурского, Березовское п. о., с. Сажинск.	51	102	
" "	" Мончажское п. о. с. Сажино.	261	211	
" "	" Суксунское п. о., с. Сажинск.	140	136	
Сайгатское "	Сарапульского, Фокинское почт. отд.	153	196	Кирпичное произв.
Саламатовск. "	Пермского, д. Гора-Саламатовская, Чусов- ского района	74	211	
Салдинское (Прокопьев.)	Н.-Тагильского, д. Салда	222	514	Крендельная мастер.
Салинское О.П.	Обь-Иртышского, Дубровное п. о., того-же р-на, с. Салинское	57	78	
Саламатовск "	Тюменского, Саламатовское п. о., Шат- ровского р-на	130	117	Маслозавод, бездейст.

Наименование ко- оператива	Какого окружного союза и почтовый адрес	Число пайщиков	Сумма паявого ка- питала	Какие другие функ- ции выполняло об-во в 1923—24 хоз. г.
Салтановское О.П.	В.-Камского, Чердынского р-на, с. Салтан.	89	54	
Самаровское "	Обь-Иртышского, Самаровское п.-т. о, того-же района	184	688	
Санкинское	Ирбитского, Благовещенское п. о.	61	108	
„Сапожник“ тр. арт.	Н Тагильского, г. Н-Тагил	18	90	Починка и шитье обуви.
Сарапульское О.П.	Н.-Тагильского, с. Сарапулка, Петрока- менского р-на	61	87	
" "	Свердловского, Березовское п. о, того-же р.	172	123	
Сарашевское	Сарапульского, Сарашевское почт. отд.	65	101	
Сартаковское "	Н.-Тагильского, д. Сартаково, Петрока- менского района	52	214	
Сафоно-Устьянцевская	Челябинского, п. Сафоновский, Миасск. р.	143	173	Маслоделие.
Сбродовское О.П.	Тюменского, Беликовское п. о, Талиц- кого района	119	362	Водян. мельница
Свердловское (Поклевск.) О.П.	Тюменского, Поклевское п. о., Талаяцк. р.	418	724	
Светляное О.П.	Сарапульского, Воткинской почт.-г. к-ра	242	193	
Северный „Коммунар“ О.П.	Пермского, Картон. фабр., Сивинск. р-на	167	330	
Северо-Коновское О.П.	Свердловского, Невьянский район, Северо- Коновское п. о.	193	368	Мельница.
Селянское	Обь-Иртышского, Самаровск. п. о., с. Се- ляновское	43	75	
Сельское	Пермского, с. Села, Чусовского района	Орг. вновь.		
Сенниковское	" с. Сеныч, Кр. Вережцаг. р-на.	233	132	
Серафимовское	" с. Серафимовское, Сивинск. р.	82	49	
Сергинское	" с. Серги, того-же района	497	441	
Сивинское	" с. Сива, того-же района	541	438	
Сивковская М.П.	Курганского, с. Сивковское, Частозер. р.	102	109	Маслоделие.
Сингинское О.П.	Тюменского, Юргинское п. о., Юргинск. р.	152	180	Маслозавод.
Сингульское "	Тюменского, Ялуторовское п. о. того-же р.	56	28	"
Ситниковское	Ишимского, Ситниковское п. о.	914	П. свед	Производственные Кредитн. отд. Маслоделие.
Скатинская М.П.	Курганского, с. Скатинское, Белоз. р-на.	118	212	
Скатинское О.П.	Шадринского с. Скатинское	149	123	
Скородумское "	Ирбитского, Зайковское п. о.	106	248	
Скородум-Созоновское О.П.	Тюменского, Архангельское п. о, Исет- ского района	255	820	Маслозавод
Скрипунское "	Обь-Иртышского, Самаровское п. о., с. Скрипунское	55	111	
Сладковское "	Ирбитского, Слободо-Туринское п. о.	342	520	Кредитн. отдел.
" "	Ишимского, Сладковское п. о.	827	8872	Производственные Кредитн. отд.
Сладчанское	Шадринского, с. Сладчанское, Мехонск. р.	126	464	
Слободо-Бешкильское О.П.	Тюменского, Слободо-Бешкильское п. о, Исетского района	90	153	Маслозав., бездейств.
" Кочердыкское "	Челябинского, с. Сл.-Кочердык, п. о. Кочердыкское	68	266	Маслозав., кр. отдел.
" Туринское	Ирбитского, Слободо-Туринск. п. о.	476	520	
Слудское О.П.	Пермского, с. Слудки, Ильинского р-на	191	266	
Смолинское "	Шадринского, с. Смолинское	365	387	
Снегиревское "	Кунгурского, Кунгурская почт.-т. к-ра, с. Снегирево	35	78	
Советинское "	Кунгурского, Сукеунское п. о, с. Сове- тинское	111	171	

Наименование ко- оператива	Какого окружного союза и почтовый адрес	Число пайщиков	Сумма пашего ка- питала	Какие другие функ- ции выполняло об-во в 1923—24 хоз. г.
Созоновское О.П.	Тюменского, Созоновское п. о., Покров- ского района	390	1149	Маслозавод
Солобаевское "	Тюменского, Исетское п. о., того-же р-на.	75	316	"
Солодиловское "	Шадринского, с. Солодиловск., Камыш- ловского района	116	109	"
Солянское "	Обь-Иртышского, с. Солянское, Демьян- ского района	70	Н. свед.	"
Соровское "	Шадринского с Соровское Исетского р.	Св.	нет.	"
Соседковское "	Н-Тагильского, д. Соседково, Петрока- менского района	62	224	"
Сосновское "	Кунгурского, Березовское п. о., с Со- сновское	184	278	"
" "	Челябинского, с. Сосновка, Коровинск р	216	324	Маслозавод.
" "	Шадринского, с. Сосновское, Ольховск. р.	94	223	"
Соусканское "	Обь-Иртышского, Тобольское п. о., с Соу- сканское	52	129	"
Спасо-Бардинское О.П.	Кунгурского, Усть-Кимертское п. о., с. Спасо-Бард.	128	120	Мельница
Средне-Мечинское "	Кунгурского, Кунгурская почт.-т. к-ра, с. Ср.-Мечинское	35	50	"
Сретенское "	Пермского, с. Сретенское, Ильинского р.	81	21	"
Станционное "	Троицкого, г. Троицк	114	148	"
Старо-Березовская М.А.	Курганского, ст. Березовское Петух. р.	75	125	Маслоделие.
" Паньшинск О.П.	Н-Тагильского, с. С.Паньшино, Петро- каменского р-на	69	224	"
" Рямовское "	Ишимского, Бердюжское п. о.	163	177	Производственные Кредит. отд.
" Супринск. култ пр. арт.	Обь-Иртышского, Дубровное п. о. того-же р.	16	—	"
" Шайтанское П.О.	Свердловского, Старо-Уткинское п. о., Старо-Уткинского р-на	436	795	Мельн., лесоп., эл.- станция.
Сташковское П.О.	Пермского, с. Сташково	55	127	Маслодельня, крендел
Степановское "	Кунгурского с. Степановское, Кунгур- ская п.-т. к-ра	155	167	"
Степное "	Троицкого, пос. Степной, Степное п. о.	193	6	Маслозавод.
Степновское "	Курганского, д. Степная, Уятского р-на.	94	450	Маслоделие.
Стерхо-Горское "	Обь-Иртышского, с. Стерхогорское, Демьян- ского р-на	52	Н. свед.	"
Столбовское "	Челябинского, с. Столбово Шумихинск. р.	266	219	Кред. отд., маслозав. мельница
Стрелецкое "	Троицкого, Степное п. о., пос. Стрелецк.	58	126	Маслозавод
Стриганское "	Ирбитского, Ирбитско-заводское п. о.	355	373	"
Стряпуинское "	Пермского, с. Стряпун., Ленинского р-на.	225	123	"
Сугоякское "	Челябинского, с. Сугояк, Брод.колмакск. р.	87	103	Маслозав. и ссудн. операции
Судинское "	Кунгурского, Уинское п. о., с Судинское.	172	153	"
Суерское "	Тюменского, Суерское п. о., того-же р-на.	458	1579	3 маслозав. и пар. мельница.
Суксунское "	Кунгурского, Суксунское п. о.	284	308	"
Суденское "	Златоустовского, ст. "Суден"	101	113	"
Сумская I М. А.	Курганского, с. Сумки, Половинск. р-на	Св.	нет.	"
Сумская II М. А.	Частооз. р-на	Св.	нет.	"
Сунгуровское О.П.	Тюменского, Исетское п. о., того-же р-на.	62	114	Маслозавод
Супринское "	Обь-Иртышского, Дубровное р-на, с. Су- принское	37	111	"
Сургутское "	Обь-Иртышск., Сургутск. п. о., того-же р.	297	692	"
Суходожское "	Шадринского, с. Суходожск., Новопыш. р.	255	504	Мельница.

Наименование ко- оператива	Какого окружного союза и почтовый адрес	Число пайщиков	Сумма пайного ка- питала	Какие другие функ- ции выполняло об-во в 1923—24 хоз. г.
Сухоруковское О.П.	Обь-Иртышского, с Сухорук., Самаров. р.	132	613	
Сызгинское "	Кунгурского, Манчажское п. о., с. Сызгинск	60	60	
Сыпучинское "	В.-Камского, Чердынск. р., с. Сыпучинск.	124	86	
Сырлинское "	Кунгурского, Сыринского п. о.	160	180	
"	Пермского, д. Мостогая, Сергинского р-на	Орг.	вновь	
Сюзьяновское "	Сарапульского, г. Осинская п. т. к-ра	62	89	
Сюзьвинское "	Пермского, с. Усть-Сеныч, Ленинск. р-на.	Св.	нет.	
Табаринское "	Ирбитского, Табаринское п. о.	378	661	
Таборское "	Пермского, с. Таборы, Нытвинского р-на.	224	253	
Таватуйское "	Свердловского, Невьянского р-на, Верх-			
	Нейвинское п. о.	247	427	
Тавдинское "	Ирбитского, ст. „Тавда“, Пермск. ж. д.	373	555	
"	Тюменского, Тавдинское п. о., того-же р.	265	338	
Тазовское "	Кунгурского, Березовск. п. о., с. Тазовское.	216	367	Маслозавод.
Тавизское "	Златоустовск., Башреспублика, с. Тавизск.	17	Н свед.	Кредитн. отдел
Талицкое "	Тюменского, Талицкое п. о., того-же р-на.	348	655	
Таловское "	Курганского, с. Таловское, Юргамышск. р.	525	360	
Тамакульское "	Шадринского, с. Тамакульск, Долматов р.	178	349	
Тандинская куст.-пр. арт.	Обь-Иртышского, Дубровное п. о. т. р-на	12	—	
Танышское О.П.	Сарапульского, Осинская п. т. к-ра	118	352	
Тарасковское "	Свердловского, Невьянск р-на, Верх-Ней-			
	винское п. о.	174	563	
Тардовское "	Златоустовск., Башреспублика, с. Тардов	88	90	
Тарутинское О.П.	Троицкого, Троицк. п. о. пос. Тарутинский.	215	248	Маслозавод.
Таушинское "	Сарапульского, Таушинское почт. т. отд.	625	428	
Таушкановское "	Шадринского, с. Таушкановское, Ново-			
	пышминского р-на	63	78	
Тахтаирское "	Обь-Иртышского, с. Тахтаирск. Тоболь-			
	ского р-на	75	105	
Таяндинское "	Челябинского, п. Таянды, Коельского р-на.	221	568	Кредитн. отд. мас-
				лозавод.
Тебеляковское "	Кунгурского, Суксунск. п. о. с. Тебеляково	74	69	
Темно-Осиновское "	Н.-Тагильского, д. Темно-Осиново, Пет			
	рокаменск. р-на	80	304	
Тепло-Дубровское "	Курганского, с. Тепло-Дубровское, Пе-			
	туховск. р-на	294	184	
Теплоуховское "	Шадринского, с. Теплоуховское	77	291	
Терпуговское "	Тюменского, Емуртлин. п. о. того-же р-на	149	540	Маслозавод и вод.
				мельница.
Терсюкское "	" Терсюкское п. о. Шатров-			
	ского р-на	189	552	
Тимеевское "	Сарапульского, ст. Агразь, с. Тимеевка			
	Княсов. р-на	64	156	
Тиминское "	Шадринского, с. Тиминское, Багаряк-			
	ского р-на	214	187	Водян. мельница.
Тимофеевское "	Тюменского, Липчинск. р-на, Усть-Ни-			
	цинское п. о.	147	28	Кредитный отд.
Тисовское "	Кунгурского, Суксунское п. о., с. Тис	43	120	
Тойкинское "	Сарапульского, с. Тойкино Черновск. р-на	238	151	
Токаринское "	Пермского, с. Токари, Очерского р-на	172	65	
Тобольская куст.-пр. арт.	Обь-Иртышского, г. Тобольск	19	110	
Травяное О.П.	Челябинского, Воскресенское п. о. т. р-на	216	142	
Травниковское с.-х. т-во	Миасск р-а п. о. Чебаркульск	—	—	
Травяное О.П.	Шадринского, с. Травяное, Каменск. р-на	119	167	
Троицкое "	Обь-Иртышского, Самаровское п. о.			
	с. Троицкое	101	505	

Наименование ко- оператива	Какого окружного союза и почтовый адрес	Число пайщиков	Сумма паявого ка- питала	Какие другие функ- ции выполняло об во в 1923—24 хоз. г.
Троицкое О.П.	Пермского, с. Троицкое, Сергинск. р-на	560	1120	Кред. отдел, произ- водство кирпича.
" "	Челябинского, Воскресенск п. о т. р-на	139	54	Маслозав., мельни- ца, ссудные опер
" "	Шадринского, с. Троицкое	696	823	Кредитн. отдел, кир- пичное производство.
Троельжанское "	Кунгурского, Кунгурское п. о., с. Тро- ельжаны	156	107	
"Трудовик" куст.-пр. арт.	Обь-Иртышского, Дубровн. п. о. того-же р-а.	7	—	
Тугулымское О.П.	Тюменского, Тугулымское п. о. Тюмен- ского р-на	318	892	Маслозавод. Кре- дитн. отд.
Тукузское "	Обь-Иртышского, Черноковское п. о., с. Тукузское	130	84	
Тулпинское "	В.-Камского, Ныробское п. о.	47	Н. свед.	
Тундринское "	Обь-Иртышского, Сургутского р-на с. Тундринское	158	74	
Тундровское "	Ишимского, Бердюжское п. о.	67	Н. свед.	Производств.
Турышинское "	Кунгурского, Азитское п. о, с. Турышино.	Св.	нет.	
Тушиноловское "	Ишимского, Тушиноловское п. о.	554	161	Производствен.
Тыгшское "	Шадринского, с. Тыгш	169	341	Кредитн. отдел.
Тюбеляское "	Златоустовского, Юрюзанское п. о.	273	148	
Тюбукское "	Свердловского, Тюбукское п. о. Каслин- ского р-на	614	906	Кредитн. отдел.
Тюльгашиинское "	Свердловского, Михайловское п. о. т р-на.	256	439	Маслобойка.
Тюменское О.П. "Пахарь"	Тюменского, г. Тюмень	351	477	Кредитн. отдел
Уваровское О.П.	Тюменского, Уваровское п. о. Емуртлин- ского р-на	267	579	Маслозавод.
Уватское "	Обь-Иртышского, Уватское п. о., Демьян- ского р-на	107	221	
Уинское "	Кунгурского, Уинское п. о.	363	485	
Уймужское "	Сарапульского, с. Уймуж, Краснояр- ского р-на	39	96	
Уйское "	Троицкого, Уйского р-на, пос. Уйский	69	—	
Уктузское "	Курганского, с. Уктузское Бердюжск. р-на	87	125	
Упоровское "	Тюменского, Упоровское п. о. Суер- ского р-на	84	240	Маслозавод.
Уразметовское О.П.	Кунгурского, Богородское п. о, с. Ураз- метовское	54	53	
Урминское "	Кунгурского, Шамарское п. о., с. Урмин- ское	196	186	
Усениновское "	Ирбитского, Туринская почт. т. к-ра	430	820	
Усовское "	Ишимского, Усовское п. о.	281	387	Производственн.
Усольское "	Тюменского, Покровское п. о., т. р-на	70	124	Маслозавод.
Успенское "	Тюменского, Успенское п. о, Тюменск р.	149	729	
Устиновское "	Ирбитского, Ирбитская п.-т. к-ра	140	Н. свед.	
Усть-Боровское "	В.-Камского, Соликамское п. о.	426	253	
" Бубинское "	Пермского, с. Усть-Бубинское, Кр. Вере- штинского района	98	110	
" Гареvское "	Пермского, с. Усть-Гареvское, Добрян- ского района	201	114	Маслод и сыроварня.
" Егвинское "	Пермского, с. Средне-Егва, Ильинск. р-на.	39	61	
" Зулинское "	В.-Камского. Юрлинское п. о.	85	53	
" Игумское "	В.-Камского, Кизеловское п. о.	338	414	
" Качкинское "	Пермского, с. У.-Качка	72	74	
" Кишертское "	Кунгурского, Усть-Кишертское п. о.	365	321	
" Ламенское "	Ишимского, Усть-Ламенское п. о.	830	Н. свед.	Производственн.

Наименование ко- оператива	Какого окружного союза и почтовый адрес	Число пайщиков	Сумма паявого ка- питала	Какие другие функ- ции выполняло об-во в 1923—24 хоз. г.
„ Миасское О.П.	Шадринского, с. Усть Миасское, Карга- польского района	230	696	
„ Ницинское „	Тюменского, Усть-Ницинское п. о., Лип- чинского района	122	413	
„ Сепычевское „	Пермского, с. У. Сепыч, Кр. Верещаг. р. „ Суерская М.Л.А.	43	50	
„ Сылвинское О.П.	Курганского, Белозёрского р-на, с. Усть- Суерское	138	364	Маслоделние.
„ Тунторское „	Пермского, с. У. Сылва, Мотовилих. р-на Сарапульского, с. Усть-Тунтор	892	865	
„ Туринское „	Кунгурского, Ординское п. о., с. Усть- Туринское	62	55	
„ Уйское „	Курганского, с. Усть-Уйское т. р-на	53	162	
Утинское „	Кунгурского, Ачитское п. о., с. Б.-Ут.	299	315	
Утичевское „	Курганского, с. Утиче, Мокроусовск. р. Уткино-Слободское „	184	113	
Уткино-Слободское „	Свердловского, Н.-Уткинское п. о., Пер- воуральского района	131	127	
Утчанское „	Курганского, с. Утчанское, Петуховск. р. Утятское „	187	277	Кожевен. мастерск.
Утятское „	Курганского, с. Утятское т. р-на	223	264	
Фатеевское „	Обь-Иртышского, Абалакское п. о., с. Фа- теево, Дубровного района	127	132	
Феклинское „	Челябинского, Белоярское п. о., с. Фек- лино, Миасского района	57	98	
Филатовское „	Шадринского, с. Филатовское, Новопыш- района	83	83	
Фирсовское „	Свердловского, Липовское п. о., Режев- ского района	195	206	Электро-станция, мельн.
Фокинское „	Сарапульского, с. Фоки, Фокинское п. о. Фоминское „	137	307	
„ „	Н.-Тагильского, Махневского р-на, с. Фо- минское	376	223	
„ „	Тюменского, Фоминское п. о., Липчин- ского района	108	144	
Харловское „	Ирбитского, Знаменское п. о.	212	361	Кредитн. отд.
Харлушевское „	Челябинского, г. Челябинск, пос. Харлуши. Хомутиное „	279	246	
Хомутиное „	Троицкого, с. Хомутиное	111	250	Кредитн. отд., масло- зав., кирпич. сарай. Маслозавод.
Худяково-Черкасское О.П.	Челябинского, Миасское п. о., т. р-на	Св. пет.	89	Кредитн. отд., масло- завод.
Хутор сел.-хоз. арт.	Н.-Тагильского, Алапаевского р-на, хутор „Ямовский ключ“	53		
Хэнское О.П.	Обь-Иртышского, Обдорское п. о., т. р-на, с. Хэнское	12	120	Крахм.-паточное и маслобойное пр-во.
Цингалинское О.П.	Обь-Иртышского, Филинское п. о., Демьян- ского района	229	2280	
Чайкинское „	Кунгурского, Уинское п. о., с. Чайкинск. Частинское „	158	368	
Частоозерское „	Сарапульского, с. Частые, того-же р-на	45	92	
Чашинское (Салтосарайское)	Курганского, с. Частозёрское, того-же р. „ с. Чаша, того-же р-на	109	306	
Чебаркульское О.П.	Златоустовского, с. Чебаркуль	64	60	Маслоделние
Чебачинская М.Л.А.	Курганского, Частозерского р-на, село Чебачинское	416	84	
Чекалкинское О.П.	Сарапульского	397	564	
Чекардинское „	Кунгурского, Суксунское п. о., с. Чекар- динское	55	121	Маслоделние.
Челноковское „	Ишимского, Челноковское п. о.	70	101	
Чемашевское „	Обь Иртышского, Березовского р-на, сел. Чемашевское	806	895	Кред. отд., производ.
		114	257	

Наименование ко- оператива	Какого окружного союза и почтовый адрес	Число пайщиков	Сумма паевого ка- питала	Какие другие функ- ции выполняло об-во в '923—24 хоз. г.
Червишевское О.П.	Тюменского, Червишевское п. о., Тюмен- ского района	78	107	
Черемисское "	Свердловского, Черемисское п. о., Ре- жевского р-на	445	1030	Мельница.
Черемуховская куст.-пр. арт.	Обь-Иртышского, Дубровное п. о. того-же р.	12	—	
Черемуховское О.П.	Обь-Иртышского, Дубровного р-на село Черемуховское	81	82	
" "	Тюменского, Талицкое п. о. того-же р-на.	160	222	
Черемховское "	Шадринского, с. Черемховское, Покров- ского района	129	58	
Червишанское "	Н. Тагильского, Петрокамск. д. Черемшанка.	63	275	
Чернавское "	Курганского, с. Чернавское того-же р-на.	247	267	
Черниговское "	Троицкого, Черниговское п. о., Магнит- ного района	288	289	
Черновское I "	Сарапульского, с. Черновское, Сарап. р-на.	196	270	Пекарня
" II "	с. Черново, Каракульск р.	Св.	нет.	
Черноковское "	Обь-Иртышского, Черноковское п. о. того-же района	85	257	
Чернокоровское "	Шадринского, с. Чернокоровское	116	151	
Чернореченское "	Троицкого, Степное п. о., пос. Чернореч.	54	201	Маслозавод.
Черноричское "	Ирбитского, Зайковское п. о.	213	230	
Черноярско-Лопавское О.П.	Кунгурского, Усть-Кисертское п. о.	68	92	Сыровария.
Четкаринское О.П.	Шадринского, с. Четкаринское	290	421	
Чимеево-Могильников. МЛД.	Курганского, Чапинск. р-на, с Чимеево	129	142	Маслоделие.
Чинеевское О.П.	Юргамышск. р-на, с Чинеев.	335	178	
Чубаровское "	Ирбитского, Еланское п. о.	377	504	
Чудиновское "	Челябинского, Чудиновское п. о. того-же р.	115	417	Кред. отд. маслозавод.
Чукреевское "	Ирбитского, Благовещенское п. о.	153	177	
Чулошинская МЛД.	Курганского, Полов р-на, с Чулошинск.	Св.	нет.	
Чумлякское О.П.	Челябинского, Чумлякское п. о. Щучан- ского района	507	410	Кред. отд., маслозав.
Чурманское "	Ирбитского, Байкаловское п. о.	165	131	
Чуртанское "	Ишимского, Вилуловское п. о.	268	870	Производствен.
Чусовское "	Шадринского, с. Чусовское, Катайск. р.	73	73	
Шабалинское "	с. Шабалин, Багарякск. р.	131	Н. свед.	
Шаблыбинское "	Ишимского, Ишимская почт. т. к-ра	187	349	Производствен.
Шабунинское "	Пермского, с. Шабуничи, Ленинского р.	159	314	
Шабуровское "	Сарапульского, д. Шабур, Частинок. р.	134	173	
Шадринское "	Ирбитского, Еланское п. о.	240	314	
Шайтанское "	Свердловского, Черемисское п. о. Режев- ского района	125	237	
Шашинское О.П.	Обь-Иртышского, Самаровского района, с. Шашинское.	83	146	
Шаламовское "	Челябинского, с. Шаламова, Миасск. р.	530	309	Кредитн. отд. кож- и маслозаводы.
Шамшинское "	Обь-Иртышского, Дубровное п. о., с. Шам- шинское	117	40	
Шакшерское "	В-Камского, Чердынское о. п.	175	160	
Шамарское "	Кунгурского, Шамарское п. о.	181	335	
Шарынинское "	Уинское п. о., с. Шарынино	58	120	
Шатановское "	Тюменского, Бочалинское п. о., Иевлев- ского р-на	32	260	
Шатровское "	Тюменского, Шатровское п. о. того-же р.	278	402	Кредитн. отд.
Шатское "	Шадринского, с. Шатское, Новопыш. р.	154	240	
Шевелевское "	Ирбитского, Туринская п. т. к-ра	186	274	
Шемахинское "	Свердловск., Михайловск. п. о., того-же р.	830	598	
Шеркальское "	Обь-Иртышск., Шеркальск. о. п., Березов. р.	103	428	

Наименование ко- оператива	Какого окружного союза и почтовый адрес	Число пайщиков	Сумма пашного ка- питала	Какие другие функ- ции выполняло об-во в 1923—24 хоз. г.
Шермейтское О.П.	Сарапульск., д. Шермейка, Красноярск. р.	162	186	Водян. мельница.
Шестаковское "	Курганского, Частоозерск. р., с. Шестаков.	171	170	
" "	Тюменского, Боровинское п. о., Юргин- ского р-на	153	76	Маслозавод.
Шипицинское "	Н.-Тагильского, Махневского р-на, с. Шя- пицинское	89	242	
Широковское "	Тюменского, Шатровское п. о., т р-на	91	88	Кузница.
" "	Шадринского, с. Широковск., Долматов. р.	535	643	
Ширяевское "	Кунгурского, Богородское п. о., с. Ширяево.	32	45	
Шиммарское "	" Ординское п. о., с. Шиммары.	48	53	
Шляпниковское "	" Ординское п. о., с. Шляпник.	108	74	
Шмаковское "	Ирбитского, Ирбитско-заводское п. о. . .	141	215	
Шогринское "	Свердловского, Шогринск. п. о., Егоршин. р.	162	163	
Шумихинское "	Н.-Тагильск., Петро-Камск. р., с. Шумиха.	95	70	
" "	Челябинского, Шумихинское п. о. т. р-на.	246	183	
Шутинское "	Шадринского, с. Шутинское, Катайск. р.	207	203	
Шутихинское "	" с Шутихинск., "	373	466	
Шухруповское "	Ирбитского, Туринская п. т. к-ра	190	232	
Щелкунское "	Свердловского, Сысертского р-на, Щелкун- ское п. о.	292	220	
Щекинское "	В.-Камского, Березовское п. о.	146	79	
Щербаковское "	Шадринского, с. Щербаковское, Каменск. р.	436	1303	Маслозавод.
Щукинское "	Тюменского, Емуртлинское п. о. того-же р	98	234	
Щучанское 1-е "	Челябинского, Щучанское п. о. того же р.	895	760	Кред. отдел., маслозав.
" 2 " Пахарь "	" Юргамышск. р-на, д. Щучья	92	Н. свед.	
Щучинская МЛА	Курганского, Варгаш. р-на, с. Щучанское.	203	343	Маслоделние.
Ювинское О.П.	Кунгурского, Манчажское п. о., с. Ювинск.	98	93	
Юговское "	Пермского, зав. Юговск. того-же р-на	453	642	Крендельная.
Юго-Камское "	" зав. Юго-Камский	767	599	
Юго-Коневск "	Шадринского, с. Юго-Коневское, Бага- рякского р-на	323	630	Кредитный отдел, водян. мельница 2 мельницы,
Юго-Осокинское О.П.	Кунгурского, Юго-Осокинское п. о . . .	207	435	
Юдино-Вознесенск "	Курганского, Петуховского р-на, с. Юдино- Вознесенское	550	759	
Юдинское "	Ирбитского, Ирбитская п. т. к-ра . . .	116	123	
Южаковское "	Н.-Тагильского, Петрокаменского р-на, с. Южаковское	134	148	Мельница
Юксеевское "	В.-Камского, Косинское п. о.	64	42	
Юмское "	" Юрлинское п. о.	171	193	Кузница.
Юргинское "	Тюменского, Юргинское п. о. того-же р-на	145	550	
Юринское О.П.	Сарапульскдо, д. Юрино Квясовск. р-на	Св.	нет.	
Юричевское "	Пермского, с. Юричевск., Нердв. р-на . .	82	40	
Юрлинское "	В.-Камского, Юрлинск. п. о.	153	89	
Юрмытское "	Шадринского, с. Юрмытское, Пышминск. р.	135	108	
Юсьвинское "	В.-Камского, Кудымкорск. п. о. . . .	177	149	
Юшковское "	Шадринского, с. Юшковское, Багаряк р-на	Св.	нет.	
" "	Челябинского, п. о. Мартыновка, Яланск. р.	273	280	Кред. отд., маслозав. Кредитн. отдел.
Ялунинское "	Ирбитского, Костинское п. о	182	364	
Янгельское "	Троицкого, Янгельское п. о., Магнит- ного р-на	150	302	Маслозавод.
Янычевское "	Пермского, с. Янычи, Юговск. р-на	85	104	
Ярковское "	Тюменского, Иевлевское п. о. того-же р-на.	189	1070	Маслоз. прокатн. пун.
Яровское "	" Талицкое п. о. того-же р-на	95	327	
Ярославская МЛА	Курганского, Чернавского р-на, с. Яро- славское	Св.	нет.	Маслоделние.
Ярославское О.П.	Ирбитского, Костинское п. о	92	119	
Яутлинское "	Тюменского, Шатровск. п. о. того-же р-на	248	152	
" "	Шадринского, с. Яутлинское	245	145	

Список потребительных кооперативов Башреспублики *).

Наименование и местонахождение кооперативов	Число членов на 1/X 1924г.	Наименование и местонахождение кооперативов	Число членов на 1/X 1924г.
Уфимский кантон.			
Уфимский гор. ЦРК, г. Уфа, уг. Октябр. Рев. и Зенцов.	5695	Ст. Ахметовское, Топор. в., с. Ст. Ахметово.	38
Уфимский ж. д. Ц. П. О., ст. Уфа, С.-Зл. ж. д., Софрон. пр.	3330	Размекеевское, Топорн. в., с. Размекеево.	92
Тр. Порт. О-во Водник., г. Уфа, В. Торг. пл., Гост. ряд.	566	Ст. Тукмалинское, Топорнин. в., Ст. Тукмалинск.	53
Колл. воен. кооп. секц., г. Уфа, К. Маркса, № 14	528	Искановское, Топорнин. в., с. Исканово.	101
<i>Един. Потреб. Общ.</i>		Каратчинское, Топорнин. в., с. Каратчин.	66
Архангельское, Архангельск. в., Архангельск. з.	173	Емашевское, Уд.-Дуванейск. в., с. Емаш.	53
Ираклинское, Архангельск. в., с. Иракши.	109	Нагаевское, Петровской в., с. Нагаево.	51
Иглинское, Иглинская в., с. Иглино	155	Ново-Юрмашевское, Петровской вол., с. Н. Юрмашево.	51
Кальтовское, Иглинск. в., с. Кальтовка	101	Гумеровское, Новоселовск. в., с. Гумерово.	113
Кияшевское, Иглинск. в., с. Кияшево	43	Языковское, Новоселовск. в., с. Языково.	236
Тавтимановское, Иглинск. в., с. Тавтиман.	43	Немецкое „Колонист“, Новоселовск. вол.	156
Федоровское, Федоровск. в., с. Федоровка.	222	Абраевское, Абраевск. вол., с. Абраево	48
Волковское, Федоровск. в., с. Волково	—	Шингак-Кулевское, Абраевск. в., с. Шингак-Кулев	147
Надиндинское, Федоров. в., с. Надиндино	73	Балышлинское, Абраевск. в., с. Балашлы.	60
Иликовское, Федоров. в., с. Иликово	79	Удрякбашевское, Абраевск. в., с. Удрякбашево	94
Усы-Степановское, Федоровской в., с. Усы-Степаново	—	Таптыковское, Булгаковск. в., с. Таптыково.	105
Сафаровское, Чишминск. в., с. Сафарово.	93	Булгаковское, Булгаковск. в., с. Булгаково.	148
Араслановское, Чишмин. в. с. Арасланово.	41	Новинское, Булгаковск. в., с. Новинское.	63
Черниговское, Чишминск. в., с. Чернигово.	43	Нурлинское, Дмитриевской в., с. Нурлино.	60
Ново-Никольское, Бул. Кудейской вол., с. Н. Никольское.	115	Дмитриевское, Дмитриев. в., с. Дмитриево.	54
Ново-Кулевское, Бул. Кудейской в., сел. Н. Кулево	—	Благовещенское, Благов. в., Благов. зав.	541
Красно-Горское и Буляр, Бул. Кудейской вол., с. К. Горки	80	Угузевское, Шарытовской в., с. Угузево	50
Ново-Александровское, Бул. Кудейской в., с. Н. Александр.	77	Стерлитамакский кантон.	
Ново-Сабаевское „Чуман“, Бул. Кудейской в., с. Н. Сабаево	71	Стерлитамакское, г. Стерлитамак	1300
Старо-Кулевское, Бул. Кудейской в., ст. Кулево	51	Верхотарское, Воскресен. в., с. Верхотарск.	70
Старо-Виязское, Бул. Кудейск. в., ст. Вияз.	55	Воскресенское, Воскрес. в. с. Воскресенское.	58
Старо-Кубовское, Бул. Кудейской в., ст. Кубово	60	Семенкинское, Бег. Абукановской вол., с. Семенкино	78
Улу-Телякское, Улу-Телякск. в., Улу-Теляк.	—	Араслановское, Араслановской в., с. Арасланово	88
Урман-Кудейское, Улу-Теляк. в., Н. Лемезы	89	Самойловск. Араслановск. в., д. Самойлово.	53
Дуван Табынское, Кармаскалинск. вол., с. Кулярово	—	Ст. Сагитовск. Араслановск. в., Сагитово.	65
Кармаскалинское, Кармаскалинск. вол., с. Кармаскалин.	95	Бурунов-Бареловское, Буруновск. вол., с. Буруново	37
Ново-Петровское, Кармаскалинск., вол., с. Н. Петровка	52	Кусянкуловское, Язнаевск. в., с. Кусянкулово	105
Топорнинское, Топорнинск. в., с. Топорино.	229	Бурлинское, Калч. Табынской в., с. Бурлы.	55
Бакаевское, Топорнинск. в., с. Бакаево	91	Залим-Карановское, Калч. Табынск. вол., с. Залим-Караново	105
		Мурзакаевское, Калч. Табынск. в., с. Мурзакаево	103
		Каран-Илгинское, Калч. Табынск. вол., с. Кар. Илгино	64
		Карагаевское, Калч. Табынск., с. Карагаево	59
		Трейнно-Гуровское, Миркитлинская вол., с. Трей-Гуров	66
		Ново-Кармалинское, Миркитлинской в., с. Кармалы	52

*) Списки составлены на основании материалов Башгеттривален, действовавших на 1-октябрь 1924 г.

*) Секращения: в—волость, с—село, д—деревня.

Наименование и местонахождение кооперативов	Число членов на I/X 1924 г.	Наименование и местонахождение кооперативов	Число членов на I/X 1924 г.
Нагадакское, Миркитлинск. вол., с. Тат. Нагад	50	Приютовское, Приютовская в., Прию- тово	59
Куганакское, Миркитлинск. в., с. Куган.	68	Резяновское, Резяновская в., с. Резяново.	72
Кузяновское, Петровской в., с. Кузяново	117	Тойняшевское, Резяновская в., с. Той- няшево	59
Макаровское, Петровской в., с. Макарово.	50	Старо-Дюмеевское, Резяновская в., Ст. Дюмеевское	66
Татбуканское, Петровск. в., с. Татбуканов.	57	Никифоровское, Слаковская в., д. Ники- форовка	55
Абдулиновск. Калгашевской в., Абдулино.	50	Чукадытамаковское, Чукадытамаковск в., с. Чукадытамак	167
Тукаевское, Уршаклинск., в., с. Тукаево	62	Тукаевское, Чукадытамаковск. в, Тукаево.	31
Ишлинское, Уршаклинск в., с. Ишлы.	55	Ново-Семенкинское, Чукадытамаковск в., Н.-Семенкино	151
Красноусольский ЦРК, Красноусольск. в., с. Красноусолие.	792	Юмашевское, Шаранская в., Юмашево	51
Белебеевский кантон.		Шаранское, Шаранская в., Шаран	102
<i>Един. Потреб. общ.</i>		Дюртюлинское, Шаранская в., с. Дюр- тюлли	80
Белебеевское, г. Белебей	1891	Зайтовское, Шаранская в., с. Зайтово	126
Аксаковское,	510	Чекмагушевское, Чекмагушевск. в, с. Туз- лукушево	109
Аднагуловское, Аднагуловск. в., д. Туй- маза	87	Каракучуковское, Чекмагушевск. в., д. Ка- ракучук	108
Муллинское, Аднагуловск. в., д. Муллино.	50	Бишкуразовское, Чекмагушевск. в., с. Биш- куразово	100
Какыр-Башевское, Аднагуловск. в., д. Ка- кыр. Башевск.	94	Тузлукушевское, Чекмагушевск. в., с. Туз- лукушево	101
Альшеевское, Альшеевск., в с. Альшеево	89	Старо-Калмашевское, Чекмагушевская в, Ст. Калмаш	120
Нигаметуллинское, Ахуновская в., д. Ниг- аметуллино	64	Куручевское, Куручевск. в., с. Куручево	77
Иваненковское, Ахуновская в, Ива- ненково	281	Урметевское, Куручевск. в., с. Урметево	62
Севадыбашевское, Ахуновская в, д. Се- вадыбаш	102	Уршакбаш Кармалинск., Кирг. Миякин., в. с. Уршакбаш. Кармалинск.	100
Старо-Кучербаевское, Ахуновск. в., д. Ст. Кучербаево	76	Бирский кантон	
Старо-Тавлоровское, Ахуновская в., д. Ст. Тавлорово	64	Потреб. О-во „Работница и крестьянка“, г. Бирск	98
Бакалинское, Бакалинская в., с. Бакалы.	119	<i>Един. Потреб. общ.</i>	
Ново-Юзеевск., Бакалин. в., д. Н.-Юзеево.	57	Накаряковское, Н.-Троицк. в., с. Нака- ряково	96
Ново-Усинское, Бакалинская в., д. Усы- Казани	63	Курачевское, Н.-Троицк. в., с. Курачево.	95
Курчевское „Хлебороб“, Бакалинская в., с. Курчеево	—	Артакульское, Н.-Троицк. в., с. Артакул.	70
Н.-Урсаевское, Бакалинская в., с. Н.-Ур- саево	100	Богдановское, Н.-Троицк. в, д. Богданово.	67
Знаменское, Белебеевск. в., с. Знаменское.	111	Ново-Троицкое, Н.-Троицк. в., с. Н.Троицкое	93
Усень-Ивановское, Белебеевская в., Усень- Иванов. зав.	114	Чураевское, Чураевск. в., д. Чураево	63
Кош-Елгинское, Бижбулякская в., Кош- Елга	—	Верх.-Яркеевское, Исмайловск. в., д. В.-Яр- кеево	204
Менеуз - Мамакское, Бижбулякская. вол. д. Менеуз-Тамакс	65	Кашкалевское, Кизганбашевск. в., д. Каш- калева	77
Буздякское, Буздякская в., с. Буздяк	69	Верх. Карышевское, Кизганбашевск. в., д. В. Карышево	102
Ново-Каргалинское, Буздяковская вол., Н.-Каргалы	124	Кизганбашевское, Кизганбашевск. в., д. Кизганбаш	139
Старо-Саплинское, Буздякская в., д. Ст. Саппы	63	Нов. Карышевское „Кр. Звезда“, Кизган- башевск. в., д. Н. Карышево	96
Нижне-Троицкое, Вер.-Троицк. в., с. Нижне- Троицкое	610	Больш.-Шадинск. „Труд крестьянина“, Кизганбашевск. в., д. Б.-Шады	85
Верхне-Троицкое, Верхне-Троицкая вол., с. В.-Троицкое	69	Иштыбаевское, Кизганбашевск. в., с. Иш- тыбаево.	81
Давлекановское, Давлекановск. в., с. Да- влеканово	450		
Ново-Янибековское, Давлекановская вол., д. Н.-Янибеково	74		

Наименование и местонахождение кооперативов	Число членов на I/X 1924 г.	Наименование и местонахождение кооперативов	Число членов на I/X 1924 г.
Ново-Кизгановское „Юлдуз“, Ст. Балтачевск., в. д. Н. Кизган	161	Нагушанское, Емашинск. в., с. Нагуша.	47
Ст. Болтачевск. Ст. Болтачев. в. Ст. Болтач.	185	Токушевское, Емашинск. в., д. Токушевск.	53
Сейтяковское, Ст. Балтачевск., в. д. Сейтяк.	53	Тастубинское, Емашинск. в., с. Тастуба.	78
Чишминское „Крестьянин“, Ст. Балтачевск., в. д. Чишмы	53	Усть-Икинское, Емашан. в., с. Усть-Икино.	78
В. Татышлинское, В. Татышлинск. вол., д. Татышлы	119	Тардавское, Дуван-Мечетлин. в., с. Тардав.	360
Челкаковское, Калмыковск. в., д. Челкак.	162	Т. Катайский кантон.	
Сеитбаевское, Калмыков. в., д. Сеитбаево.	80	Белорецкий ЦРК, г. Белорецк	2985
Тюинское, Казанчинск. в., с. Тюинск	82	Белорецкое ЕПО, г. Белорецк	399
Байкинское, Байкинск. в., с. Байки	220	Тирлянск. ЦРК, Белорецк. в., Тирлянск. з.	2187
Зиновьевское, Байкинской вол. Зиновьевка	107	Инзерск. ЦРК, Усман. Галин. в., Инзерс. з.	252
Черауловское, „Муравейник“, Киебаковский в., д. Чераул	211	Лапыштан. ЦРК, Усман. Галин. в., Лапыштанск.	—
Калтасинское, Киебаковск. в. д. Калтаса:	52	Казакуловское ЕПО, Усман. Галин. вол., д. Казакулово	86
Киебаковское, Киебаковск. в., д. Барыза.	24	Т.-Учалинское ЕПО „Урняк“, Т.-Учалинская в., д. Карагайская	134
Биявашское, Сарсинск. в., Бияваш	81	Узянское ЕПО, Узянская в., з. Узяновск.	1014
Саковское, Н.-Кабановская вол., с. Саково	89	В.-Авз. Петровское ЕПО, Узянск. в., В.-Авзян	853
Калегинское, Калегинская в., Калегино	92	Кагинское ЕПО „Наша лавка“, Узянск. в., Кагинск. з.	78
Касевское, Калегинская в., с. Касево	94	Тунгатаровское ЕПО, Тунгат. в., д. Тунгатарово	73
Н.-Березовское, Калегинская в., с. Н.-Березов.	133	Поляковское ЕПО, Тунгат. в., с. Поляково.	—
Кыртынское, Калегинская в., с. Карты	55	Аргаяшский кантон.	
Аскинское, Аскинская в., с. Аскино	334	<i>Един. Потреб. Обществ.</i>	
Бураевское, Бураевская в., с. Бураево	117	Аргаяшское, г. Аргаяш	123
Мишкинское, Мишкинск. в., д. Мишкино.	69	Байгазинское „Мой“, Мухаметкуловск. в., д. Байгазина	81
Арзаматовское, Мишкинская в., д. Арзаматово	34	Кунашакское „Мой“, Кунашак. в., д. Кунашак	250
Урьядинское, Мишкинская в., д. Урьяды	91	Зидаирский кантон.	
Стар. Янышевское, В.-Астаут. в., д. Стар. Янышева	50	Преображенское, Преображенск., в. г. Преображенск	250
Александровское, В.-Астаут. в., д. Александрова	57	Н.-Александровское, Преображенск. в., Н.-Александрова	133
Байгузинское „Уран“, Байгузинская вол., д. Янаул	98	Хайбуллинское, Хайбуллинск. в., д. Хайбул.	135
Истяжское, Байгузинская в., Истяжково	101	Федоровское, Хайбуллин. в., с. Федоровка.	48
Андреевское, Андреевской в., д. Андреево.	366	Кананикольское, Кананикольск. в., с. Кананикольское	211
Н.-Каинлыковское, Н.-Каинлыков. в., д. Н.-Каинлык	55	Назаровское, К.-Кипчакск. в., Д.-Саныков.	85
Н.-Буртюковское, Н.-Каинлыковская вол., с. Н.-Буртюково	53	Мраковское, К.-Кипчакск. в., с. Мраково.	—
Дубровское, Байкибашев. в., д. Дубровка.	98	Темясовское, Темясовск. в., с. Темясово	296
Ельдякское, Байкабашевск. в., с. Ельдяк.	59	Подольское, Тангауровск. в., Подольск.	70
Байкибашевское, Байкибашевск. в., с. Байкибашево	107	Юмагузинское, Тангауровск. в., д. Юмагузина	57
Месягутовский кантон.		Юлукское, Таналыкск. в., д. Юлук	78
<i>Един. Потреб. Общ.</i>		Отд. Тубанс. раб. кооп., Таналыкская в. с. Баймак	249
Месягутовское, г. Месягутово	232	Ташлинское, Ташлинск. в., с. Ташла	55
Больше-Окинское, Б.-Окинская в., Б.-Оки.	75	Аустьяновское, Ташлинск. в., с. Аустьяново.	103
Ярославское, Ярославск. в., с. Ярославка.	75	Н. Алексеевское, Ташлинск. в., с. Н. Алексеевка	135
Дуванское, Дуванской в., с. Дуван	248	Разномойское, Ташлинск. в., с. Разномойка.	—
Метелинское, Дуванской в. с. Метели	94	Городецкое отдел. Ташлинского ЕПО, Ташлинск. в., с. Городки	170
Верхне-Кигинское, В.-Кигинская в., д. В.-Киги	63		
Нижне-Кигинское, В.-Кигинск. в., д. Н.-Киги	84		
Ново-Белокатайское, Н.-Белокатайск. в., с. Н.-Белокатайск	135		

Список сел.-хозяйств., кустарно-промысловых и кредитных кооперативов Урала. *)

Наименование и вид кооперативов	Местонахождение	Число членов	Баланс на 1 июля 1924 г.	Сумма паяв. капит. на 1 июля 1924 г.	Сумма обор. по сбыт. произв. сельск. хозяйства за 1923 г.	Сумма оборота по продажам товаров за 1923 г.
Верх-Камский округ.						
Бурманковское сел. хоз. товарищество.	с. Бурманк., Кудымкор. р.	38	4700	—	—	—
Зырянское с.-хоз. т-во с кр. функц.	с. Зырянка, Ленвенск. р.	585	26510	1248	20150	11447
Пышорское сел.-хоз. товарищество	с. Пышор, " р.	336	3722	48	—	1890
Савинское " " " "	с. Савино, Чердынского р.	18	3974	251	234	329
"Север"—с.-хоз. т-во с кред. функц.	с. Север, Юрлинского р.	100	10621	314	4522	13333
Усть-Игумское " " " "	с. У. Игум, Кизеловск. р.	160	10029	546	68	12241
"Хлебопекарь" с.-х. т-во " " "	г. Соликамск Солик. р.	146	12024	317	—	20560
Златоустовский округ.						
Айлинское с.-хоз. и кред. т-во	с. Айлино, Саткинского р.	330	7254	—	—	7536
Еральское " " " "	с. Ерал, Миньярского р.	92	2614	86	—	—
Кундравинское с.-хоз. и кред. тов.	с. Кундравин., Миасск. р.	340	6774	337	1370	2460
Лакминское " " " "	с. Лайлы, Саткинского р.	130	2691	118	—	—
Миасское " " " "	г. Миасс Миасск. р.	560	25124	731	403	4519
Н.-Карасинское " " " "	с. Н.-Карасин., Миасск. р.	107	4688	92	—	—
"Обувь" трудов. куст.-пром. артель	г. Златоуст	38	10240	2015	—	—
Травниковское с.-хоз. и кред. т-во	с. Травниковск., Миасс. р.	214	10833	142	3282	5574
Филимоновское " " " "	с. Филимоново, " р.	405	5949	—	—	—
Чебаркульское " " " "	с. Чебаркуль, " р.	290	21449	312	1833	9873
Ирбитский округ.						
Благовещенское кред. товарищество	с. Благов., Благовещ. р.	159	5924	226	724	4207
Баженовское " " "	с. Баженово, Еланск. р.	332	3774	758	21611	5254
Бобровское " " "	с. Боброво, " р.	97	3525	102	3172	191
Голубковское " " "	с. Голубков., Невьянск. р.	100	2634	206	1011	3975
Дымковское " " "	с. Дымково, Благовещ. р.	75	4122	81	—	324
Ерзовское " " "	с. Ерзовск., Туринск. р.	70	4991	73	—	5567
Знаменское " " "	с. Знам., Знаменского р.	372	11229	435	3207	3907
Ирбитско Завод. " " "	д. Лаптева, Ирбитского р.	169	8260	248	2329	3650
Ключе-Ницинское " " "	с. Ключе Ниц., Ирбит. р.	80	2652	242	1638	2448
Краснослободское " " "	с. Краснос., Сл.-Турин. р.	218	6346	355	7743	1944
"Красный борец" машин. товариществ.	с. Ляпуново, Байкалов. р.	45	957	90	—	—
"Красная Звезда" с.-хоз. артель	д. Б.-Сергеева, " р.	24	477	48	—	—
Килачевское кредит. товарищество	с. Килач., Ирбитского р.	315	24480	722	12146	11950
Липовское " " "	с. Липовское, Туринск. р.	153	6913	237	—	6655
Луговское " " "	д. Луговая, " р.	122	5499	394	—	1542
Меньшиковская сел.-хоз. артель	д. Меньшик, Еланского р.	156	2339	180	3603	3754
Невьянское кредит. товарищество	с. Невьянск, Нев. янск. р.	89	4094	213	—	2976
Пельмское " " "	с. Пельмск., Гаринск. р.	90	6165	183	1327	7020
"Пионер" сел.-хоз. артель	х. Харлов, Знаменский р.	21	955	97	—	—
Поречинское кредит. товарищество	уч. Поречье, Туринск. р.	114	4872	460	8290	6454
"Роза Люксембург" сел.-хоз. артель	д. Бессонова, Еланск. р.	24	389	48	—	—
"Свободный орел" " " "	с. Чурманское Ирбит. р.	42	1322	84	—	—
Старо-Вяткинская " " "	д. Ст.-Вятск., Знаменск. р.	77	1504	134	—	—
Туринское кредитное товарищество	г. Туринск	52	3460	50	—	2940

*) В список вошли кооперативы Уралобласти с суммой баланса на 1 июля 1924 года свыше 2500 р. или с числом членов свыше 20 чел.

*) сокращения: с.—село, р.—район, д.—деревня, з.—завод, х.—хутор, п.—поселок.

Наименование и вид кооперативов	Местонахождение	Число членов	Баланс на 1 явля 1924 г.	Сумма наев. капит. на 1 явля 1924 г.	Сумма обор. по сбыт. продукц. сел. хо- зяйства за 1923 г.	Сумма оборота по продаже промтов- ров за 1923 г.
"Труженик" сел.-хоз. артель	д. Крутикова, Байкал. р.	55	1026	—	—	—
"Хлебороб" " " " "	д. Мосеево " р.	24	847	52	—	—
Харловское кредитное товарищество .	с. Харлово, Знаменск. р.	550	15451	1868	4997	2302
"Хлебороб" сел.-хоз. артель	д. Мокина, Невьянский р.	23	194	46	—	—
Чернавское кредитное товарищество	с. Чернавск., Табарин. р.	55	4217	202	1097	927
Чурманское с.-х., куст.-пр. и кр. товар	с. Чурман, Байкаловск. р.	252	10157	403	9815	12024
Чубаровское кредитное товарищество.	с. Чубарово, Еланск. р.	514	22314	1430	19160	10888
Шимельдейская сел.-хоз. артель . . .	д. Шимельдей, Знамен. р.	30	1190	60	—	—
Ишимский округ.						
Армизонское сел.-хоз. кредит. т-во . .	с. Армизон., Армизон. р.	245	16887	374	14826	13740
Аромашевское " " " "	с. Аромашево, Аромаш. р.	500	21193	181	26609	25822
Абатское " " " "	с. Абатское, Абатского р.	415	16265	400	20857	30592
Б.-Болдыревское " " " "	д. Б.-Болдырева " р.	160	5159	239	542	3008
Больше-Сорокинское с.-х. кред. т-во	с. В.-Сорок., В.-Сорок. р.	467	24321	467	2197	13692
Больше-Чирковское " товарищест.	с. Б.-Чирки, Голышман. р.	270	3361	336	3513	13981
Безруковское " " " "	с. Безрук., Жилияковск. р.	175	4432	73	—	—
Быковское " " " "	д. Быкова " р.	217	3500	139	1462	4776
Беляковское " " " "	с. Беляковск., Частоз. р.	87	13960	75	2054	1753
Бутыринское " " " "	с. Бутыринск., " р.	126	4867	99	—	—
Водолазовское " " " "	д. Водолазова, Абатск. р.	162	5349	49	1943	523
Вьялковское " " " "	с. Вьялково, Армизон. р.	245	16887	374	14826	13740
Вяткинское " " " "	д. Вяткина Аромашев. р.	150	4208	—	306	6597
Викуловское с.-хоз. и кредит. т-во . .	с. Викулов., Викулов. р.	276	14745	139	1655	1788
Воронинское сел.-хоз. товарищ. . . .	д. Воронина, Ларихин. р.	221	3279	50	546	3798
Гагаринское с.-хоз. и кредит. т-во . .	д. Гагарина, Бердюжск. р.	211	10850	254	2411	1809
Готопутовское с.-хоз. товарищество	с. Готопут., В.-Сорок. р.	214	9099	23	—	—
Голышмановское с.-хоз. кредит. т-во	с. Голышман. Голыш. р.	105	16963	5782	7409	22734
Гагарьевское " " " "	с. Гагарьевск., Ларих. р.	362	21186	67	9314	12647
Горбуновское с.-хоз. товарищество .	д. Горбун., У.-Ламенск. р.	280	12655	586	10785	18660
Дранковское " " " "	д. Дранкова, Голышман. р.	200	8670	416	4066	11072
Евсинское " " " "	с. Евсинск., У.-Ламен. р.	146	10993	131	2712	5098
Знаменщиновское с.-х. и кред. т-во	с. Знаменщ., Викулов. р.	120	4511	100	—	—
Земляно-Куликовское с.хоз. т-во . . .	с. Землян., Голышман. р.	152	18020	—	1401	3048
Зимино-Медвежское " " " "	с. З.-Медвеж. " р.	224	5470	28	1310	7331
Задонское " " " "	д. Задонская, Сладковск. р.	—	2701	48	—	2497
Загрямяцкое с.-х. и кредитное т-во . .	с. У.-Ламенск. У.-Лам. р.	373	32289	266	9313	21676
Ивановское сел.-хоз. товарищест.	д. Иванова, Армизонск. р.	131	895	22	9389	9035
Истошинское с.-х. и кредит. т-во . .	с. Истошин., Бердюж. р.	151	4883	31	1888	2552
Кротовское " " " "	с. Кротовск., Аромаш. р.	367	15636	357	6153	16763
Карьковское сел.-хоз. товарищест.	д. Карькова, Бердюжск. р.	78	4685	14	1825	1136
Кутыревское " " " "	д. Кутырева " р.	135	3543	22	1450	346
Кузнецовское " " " "	д. Кузнецова, Голышм. р.	180	5993	353	11924	3613
Казанское с.-хоз. и кредитн. т-во . . .	с. Казанск., Ильинск. р.	199	14938	—	3912	8883
Коптиловское сел.-хоз. товарищест.	с. Коптилов. " р.	135	2979	70	—	3490
Клепиковское " " " "	с. Клепиков., Ларихин. р.	135	7417	1281	3851	8253
Лыкошинское " " " "	д. Лыкошина, В.-Сорок. р.	157	3171	155	298	3751
Ларихинское с.-хоз. и кредит. т-во . .	с. Лариха, Ларихинск. р.	298	14708	199	3405	9723
Ловцовское сел.-хоз. товарищество	д. Ловцова, Сладковск. р.	106	4320	71	3326	1000
Масляное " " " "	с. Масляное, Абатск. р.	241	23002	120	—	—
Малиновское " " " "	с. Малиновск., Аромаш. р.	136	3109	132	1551	1789
Мало-Скарединское с.-хоз. т-во	с. М.-Скаред. " р.	330	4967	102	150	6600
Мурашевское " " " "	д. Мураш., Бердюжск. р.	65	3775	—	747	717
М.-Емешское " " " "	д. М.-Емешкая, Голыш. р.	194	3939	75	1253	3001
М.-Ченчерское с.-хоз. и кредит. т-во	д. М.-Ченчер, Ларихин. р.	360	9083	242	11593	1822
Матосинское с.-хоз. товарищество . .	с. Матосы, Петуховск. р.	110	7273	748	—	—
Михайловское " " " "	д. Михайлов, Сладков. р.	—	3146	—	—	1162
Медвежское " " " "	д. Медвежка, У.-Ламен. р.	92	2775	—	899	2763

Наименование и вид кооперативов	Местонахождение	Число членов	Баланс на 1 июля 1924 г.	Сумма паев. капит. на 1 июля 1924 г.	Сумма обор. по сбыт. продукции, сельск. хозяйству за 1923 г.	Сумма оборота по продаже товаров за 1923 г.
Назаровское с.-хоз. товарищество	д. Назарова, Абатского р.	194	8138	470	—	—
Николаевское "	д. Николаевка, Бердюж. р.	133	3219	—	—	—
Ново-Локтинское с.-хоз. товарищ.	с. Н.-Локт., Жиликовск. р.	250	9041	283	—	245
Ново-Травнинское "	с. Н.-Травн., Ларихин. р.	380	4702	52	1844	6784
Орловское "	д. Орлова, Армизонск. р.	45	13745	625	11785	13259
Овсовское "	д. Овсов., Аромашевск. р.	372	9112	219	2520	11137
Окуновское с.-хоз и кред. т-во	с. Окуново, Бердюжск. р.	150	5243	172	1113	277
Озернинское "	с. Озернинск., Викулов. р.	185	90533	—	21963	11121
Огневское сельско-хоз. товарищества	д. Огнева, Ларихинск. р.	139	5436	1700	4213	3676
Оськинское "	д. Оськина, У.-Ламенск. р.	203	9236	202	9078	9724
Половское с.-хоз. и кредит. т-во	д. Шолая, Армизонск. р.	160	13955	127	4077	3668
Пегановское сельско-хоз. товарищ.	с. Пеганово, Бердюжск. р.	92	3148	100	1614	3482
Песьянское "	д. Песьяны, "Сор. р.	96	4677	209	572	4746
Преображенское с.-х. и кред. т-во	с. Преображ., Б.-Сор. р.	211	4333	193	—	4312
Песьяновское сельско-хоз. товарищ.	с. Песьян., Ларихинск. р.	86	2997	—	325	—
Старо Рямовское "	с. С.-Рямов., Бердюж. р.	100	3557	47	—	414
Скарединское "	с. Скаред., Голышман. р.	180	3055	187	6559	3100
Смирновское с.-хоз. и кредит. т-во	с. Смирново, Ларихин. р.	244	8210	—	581	4852
Сладковское "	с. Сладковское, Сладк. р.	149	27580	711	13855	12395
Свистовское "	с. Свистов, У.-Ламен. р.	175	7132	150	5757	9642
Садовщиковское сел.-хоз. т-во	с. Садовщик., Ларихин. р.	99	4358	172	1681	3816
Рынковское "	с. Рынково, " р.	119	5728	143	8099	7369
Тундровское "	д. Тундрова, Бердюж. р.	20	2858	105	4052	849
Тороповское "	д. Торопова, " р.	64	2651	—	1356	366
Теплодубровское "	с. Теплодуб., Петухов. р.	187	9179	1835	11968	12056
Усть-Лотовское "	д. У.-Лотова, Аромаш. р.	125	6472	187	6482	13951
Уктусское с.-хоз. и кредит. т-во	с. Уктуз, Бердюжского р.	167	6317	547	3630	729
Челнаковское сел.-хоз. товарищ.	с. Челноково, Абатск. р.	112	2646	45	1214	2016
Частоозерское с.-хоз. и кредит. т-во	с. Частооз., Частоозер. р.	50	2861	—	2560	5010
Шабуровское сель-хоз. товарищ.	д. Шабурово, Бердюж. р.	128	5242	318	—	—
Юргинское "	д. Юргина, Аромашев. р.	83	3809	133	7059	5793
Юдино-Вознесенское с.-х. и кред. т-во	с. Ю.-Вознес., Петухов. р.	66	18199	370	12725	20984
Кунгурский округ.						
Андреевская сыроваренная артель	д. Андреевка, У.-Киш. р.	28	2645	366	184	1033
Ашапское сел.-хоз. и кред. т-во	с. Ашап, Ординского р.	79	6181	252	5077	2310
Асовское т-во по электрофик. с.-хоз.	с. Асово, Березовск. р.	106	9437	238	2462	—
Артель рабочих Суксунского завода	з. Суксунск., Суксунск. р.	60	27049	26	3493	—
Вырминская сыроваренная артель	д. Бырма, У.-Кишерт. р.	89	4850	397	3555	12770
Вырыловская "	д. Вырылова, " р.	30	3804	653	3502	2629
Березовское сел.-хоз. и кред. т-во	с. Березовка, Березов. р.	165	13002	379	—	13143
Брунинская сыроваренная артель	д. Брунина, Суксунск. р.	40	1490	77	—	—
В.-Рубежское сел.-хоз. т-во	д. В.-Рубеж, Ординск. р.	32	3440	350	—	7436
Горбуновское "	д. Горбунова, Ю.-Осок. р.	31	7124	—	487	935
Грызановское кредитное т-во	д. Грызаны, Ординск. р.	71	5042	240	—	5684
Домнинская сапожная артель	д. Домнина, Кунгурск. р.	40	2824	408	12800	—
Жеченское сельско-хоз. т-во	д. Женева, У.-Кишерт. р.	102	2840	600	—	492
Запинская сыроваренная артель	д. Запина, " р.	50	1552	—	—	1268
Красноярская сыроваренная артель	с. Красн. Яр, " р.	35	3230	269	—	2041
Кишертское сел.-хоз. и кредит. т-во	с. Кишерт, " р.	53	3153	53	—	3544
Каширино-Зуевское с.-х.	с. Рождест. Кунгурск. р.	60	10459	452	—	12511
Комаровская артель кан.-вер. произ.	с. Комарово, У.-Кишерт. р.	62	18654	620	—	4000
Кешматская сыроваренная артель	д. Проноски, Березовск. р.	25	1460	126	—	580
Колмаковское с.-хоз. товарищество	д. Колмак., Красноуф. р.	68	3145	—	—	724
Красноуфимское с.-х. куст.-пром. т-во	г. Красноуфимск	162	16622	424	—	7459
Мазуевское с.-хоз. товарищество	д. Мазуева, У.-Кишерт. р.	69	5960	488	—	—
Медянский с.-хоз. и кред. т-во	с. Медянка, Уинского р.	71	2885	370	1241	3497
Молебское с.-хоз. куст.-пром. кред. т-во	с. Молебск., Суксунск. р.	10	3324	113	—	727

Наименование и вид кооперативов	Местонахождение	Число членов	Баланс на 1 июля 1924 г.	Сумма паев. капит. на 1 июля 1924 г.	Сумма обор. по сбыт. продукц. сельск. хо- зяйства за 1923 г.	Сумма оборота по продаже произведе- ний за 1923 г.
Осинцевское с.-хоз. и кредит т-во .	с. Осинцово, У.-Кишер. р.	83	29307	1048	1999	2362
Опачевское " " " " .	с. Опачевка, Ординск. р.	55	4606	80	1427	6553
Полушкинское мелиоратив т-во . . .	д. Полушк., Березовск. р.	42	1527	768	—	34
Польковское сел.-хоз. и кредит. т-во .	д. Польша, Суксунск. р.	70	2879	354	2424	7200
Русско-Потамское с.хоз. кред. т-во .	с. Р.-Потам, Ачитского р.	152	27737	695	15334	—
Сажинское сел.-хоз. т-во . . .	с. Сажино, Березовск. р.	27	6136	613	2316	8466
Сосновское " " " " . . .	с. Сосновка, " р.	60	13212	91	719	4080
Степановское с.-хоз. кредит т-во .	с. Степановка, Кунгур. р.	75	4859	501	3474	5404
Сажино-Коневское куст.-пр. кред т-во.	с. Сажино, Манчажск. р.	215	5495	429	5920	—
Саранинская кооп. куст.-пр. артель . .	з. Саранин., Кунгурск. р.	74	28151	740	16930	—
Торговичское с.-х. куст.-пр. кред. т-во	с. Торгович., Суксун. р.	125	10839	180	6535	1763
Усть-Ишиертское с.-х. и кред т-во .	с. У.-Кишерть, У.-Киш. р.	53	3153	53	—	3544
„Экспорт“ с.-хоз. куст.-пр. кред т-во.	з. Иргинский, " р.	113	4617	221	—	4716
Юмышинское машинное товарищество	д. Юмыш, Кунгурского р.	72	5718	216	—	—
Курганский округ.						
Арлагульское сел.-хоз. товарищество.	с. Арлагульск., Лебяж. р.	730	5886	388	—	—
Байдарское сел.-хоз и кред т-во .	с. Байдарск., Половин. р.	626	10850	210	—	—
Белозерское сел.-хоз товарищество .	с. Белозерск., Белозер. р.	352	14317	1765	7742	11803
Березовское " " " " . . .	с. Березовск., Звериног. р.	170	11839	208	537	1425
Бугровское сел.-хозяйств. товарищ. .	с. Бугровск. " р.	115	2839	49	622	3962
Б.-Дубровское " " " " . . .	с. Б.-Дубр. Варгаши. р.	120	6035	1544	1873	8572
Ватыревское " " " " . . .	с. Ватыревск., Лопат. р.	104	3464	71	5119	5800
Больше-Раковская маслодельн артель.	с. Б.-Раково, Утятск. р.	63	9728	—	993	5597
Введенское сел.-хоз. товарищество	с. Введенск., Чаусовск. р.	519	23822	1029	5618	30520
Варгашино с.хоз и кредит. т-во .	с. Варгаши, Варгаши. р.	637	5774	450	5801	21868
Васильевское " " " " . . .	д. Васильев., Юргамыш. р.	185	3319	73	1626	4277
„Восходящее солнце“ — землед. артель.	д. Ахменовка, Чернавск. р.	68	7941	197	3337	5497
Галаевское с.-хоз. товарищество . . .	с. Шмаковск., Утятск. р.	318	6995	—	1183	6917
Гляденское с.-хоз. и кредит т-во .	с. Гляденск., Чернавск. р.	367	5295	423	2100	—
Гороховское сел. хозяйств т-во .	с. Горохово, Юргамыш. р.	142	5270	112	2850	6530
Гагаринское сел.-хоз и кред. т-во	с. Гагарье, Куртамыш. р.	300	5323	137	8146	6371
Головинское " " " " . . .	с. Головное, Макушин. р.	169	5445	—	4694	5701
Гладко Ершовская маслодельн артель .	д. Гладкова, Чернавск. р.	134	446	5	—	—
Долговляное сел.-хозяйств т-во .	д. Долгая, Чашинского р.	152	3707	101	4831	6152
Диановская маслодельная артель . . .	д. Дианова, Чашинск. р.	96	18319	49	633	3186
Доможировская " " " " . . .	д. Доможирова, Белоз. р.	116	2430	47	852	3638
Закоулково сел.-хоз. и кред т-во .	с. Закоулково, Куртам. р.	180	6160	70	4919	7723
Звериногоровское сел.-хоз. т-во . . .	с. Звериног. Зверин. р.	712	33660	233	16324	40791
Зюзинское сел.-хоз. и кредит. т-во . .	д. Зюзино, Чаусовск. р.	116	7417	193	9155	8653
Закомалдинское сел.-хоз. и кред т-во.	с. Закомалдин, Куртам. р.	132	6581	73	10711	10193
Зарослинская маслодельная артель .	д. М.-Зарослая, Белозер. р.	60	27736	106	1574	6084
Иковское сел.-хоз. т-во . . .	с. Иковское, " р.	213	5961	521	3964	9335
Каминское сел.хоз. и кредит. т-во .	с. Каминское, Зверин. р.	252	13054	108	1077	520
Кипельское " " " " . . .	с. Кипель, Юргамыш. р.	395	12906	448	4225	2068
Калашинское сел.-хоз. и кредит. т-во .	с. Калашное, Лопатин. р.	103	14389	103	1363	3867
Кабаковское " " " " . . .	д. Кабаково, Лебяжьев. р.	395	16669	153	639	343
Кокоринское " " " " . . .	с. Кокоринск., Мокроус. р.	150	8899	43	—	7672
Куртанское " " " " . . .	с. Куртан, " р.	131	3799	407	—	—
Крепостное " " " " . . .	с. Крепостное, " р.	213	5823	35	—	131
Казаркинское " " " " . . .	с. Казаркино, Макуш. р.	565	20257	33	7275	10090
Кривинское " " " " . . .	с. Кривинское, " р.	264	8972	121	10544	7819
Курсинское " " " " . . .	с. Курсинск., Лопатин. р.	504	14711	456	—	24490
Куртамышское сел.-хоз. т-во . . .	с. Куртамыш, " р.	538	21406	230	14081	17260
Кисляное " " " " . . .	с. Кисляное, Юргам. р.	224	5617	267	2436	4834
Котайская маслодельная артель . . .	с. Копай, Варгаши. р.	85	1139	240	—	6874
„Кустарь“ производственная артель .	г. Куртамыш, Куртам. р.	30	663	260	887	—
„Крестьянин“ " " " " . . .	" " " " " р.	32	949	—	—	587

Наименование и вид кооперативов	Местонахождение	Число членов	Баланс на 1 июля 1924 г.	Сумма паев. капит. на 1 июля 1924 г.	Сумма обор. по сбыт. продукц. сельск. хо- зяйства за 1923 г.	Сумма оборота по продаже производа- ров за 1923 г.
Лебяжье-сельское сел.-хоз. и кредитн. т. во.	с. Лебяжье, Лебяжье-р.	567	8902	418	8160	6236
Лопатинское " " "	с. Лопатинск, Лопат. р.	524	27271	1294	25770	38148
Лисьевское " " "	с. Лисье, "	307	3870	90	2468	3772
Марайское " " "	с. Марайское, Марайск. р.	254	17833	716	18083	16949
Мало-Чаусовское " " "	д. М.-Чаусов, Чаусовск. р.	413	6724	340	4708	—
Мало-Беловодск. " " "	с. М.-Беловодск. Юргам. р.	337	15842	—	3032	8839
Мендерское " " "	с. Мендерск., Белозер. р.	116	29446	166	7606	20249
Митинское сельско-хоз. т. во.	с. Митинск., Утятского р.	303	11762	185	—	10545
Мостовское сел.-хоз. и кредитн. т.-во.	с. Мостовское, Марайск. р.	455	13114	133	17187	19667
Масловское " " "	д. Масловка, Куртам. р.	164	2790	162	591	3253
Мясниковское " " "	д. Мясникова, Белозер. р.	72	2746	—	564	1908
Михайловское " " "	с. Михайлов, Марайск. р.	258	14586	202	17107	21640
Мокроусовское " " "	с. Мокроусово, Мокр. р.	658	25368	321	—	46238
Макушинское " " "	с. Макушино, Макуш. р.	558	26107	279	13318	10378
Могильское " " "	с. Могильское, Мокроус. р.	482	14447	138	—	—
М.-Дубровская маслодел. артель	с. М.-Дубров., Половин. р.	245	834	110	—	4000
Марайская " " "	с. Марай, Варгашино р.	49	2.99	—	—	5562
Меньшиковская " " "	с. Меньшиково, Полов. р.	72	1664	—	—	1926
Медвежье-сельское " " "	с. Медвежье, Варгаш. р.	97	690	—	909	2165
Ново-Колмогорское сел.-хоз. т.-во.	д. Н.-Колмог., Чаусов. р.	90	2792	—	3099	—
Нижневское " " "	с. Нижнее, Куртамыш. р.	237	3357	64	3969	4003
Налимовская маслодельная артель	д. Налимова, Макуш. р.	93	4054	232	1402	4575
„Новый мир“ трудовая коммуна	Куртамышского района.	88	13081	—	—	—
„Новый путь“	с. Березово, Звериног. р.	49	9114	6724	—	—
Обанинское сел.-хоз. и кредитн. т.-во.	с. Обанино, Куртамыш. р.	231	7466	103	1823	9756
Ольховское " " "	д. Ольховка, "	119	15042	114	—	4020
Осиновская маслодел. артель	д. Осинозка, Чернавск. р.	72	324	—	—	—
Обутковская " " "	д. Обуткова, Макушин. р.	141	2853	126	4074	7160
Падеринское сел.-хоз. т.-во.	с. Падеринск., Чаусов. р.	221	55.5	10	4314	10928
Помятинское " " "	д. Якимова, Белозерск. р.	171	2506	148	1138	2316
Плотниковское " " "	д. Плотникова, Зверин. р.	217	3746	67	1017	1689
Першинское " " "	д. Першина, Белозер. р.	287	20393	1467	30812	20301
Плосковское сел.-хоз. и кред. т.-во.	с. Плоское, Лебяжск. р.	201	5340	62	—	6334
Привольинская маслодельная артель	с. Привольино, Лопат. р.	109	2340	—	—	—
Пьянковская " " "	д. Пьянкова, Чашинск. р.	188	617	183	—	1273
Петровское сел.-хоз. и кред. т.-во.	с. Петровское, Юргам. р.	170	2636	528	773	5013
Романовское " " т.-во.	с. Шмаковск., Марайск. р.	659	10889	10.5	21920	19921
Раскатихинская маслодел. артель	д. Раскатиха, Чернов. р.	114	1446	—	—	—
Речновская " " "	с. Речное, Лебяжье-р.	117	2323	377	—	3443
Солтасарайское сел.-хоз. и кред. т.-во.	с. Солтасар., Чашинск. р.	301	8634	281	2903	10376
Саломатовское " " т.-во.	д. Саломатова, Варгаш. р.	262	5622	191	—	606
Сосновское сел.-хоз. и кред. т.-во.	д. Сосновка, Утятск. р.	544	32205	2992	8376	8244
Скоблинское " " т.-во.	с. Скоблинск., Куртам. р.	294	4416	203	1349	7697
Семискульское " " "	д. Семискуль, Мокроус. р.	358	7566	57	5233	4214
Скопинское " " и кредитн. т.-во.	с. Скопино, Белозерск. р.	350	44276	346	2203	9021
Станишевская маслодельная артель	д. Станишная, Чаусов. р.	48	3238	50	—	4088
Утятское сел.-хоз. т.-во.	с. Утятское, Утятского р.	614	6355	319	3792	16191
Хлуповское " " "	д. Хлупова, Половинск. р.	199	6973	135	922	2400
Чашинское " " "	с. Чаша, Чашинского р.	511	16734	831	51077	34376
Чинеевское " " "	с. Чинеевское, Юргам. р.	354	4783	40	608	5061
Чернавское " " "	с. Чернавское, Чернав. р.	93	7623	458	—	—
Черкасское сел.-хоз. т.-во.	с. Черкасское, Звериног. р.	195	7231	75	—	—
„Эконом“ земледельческая артель	с. Введенское, Чаусов. р.	36	5670	425	—	—
Юговское сел.-хоз. т.-во.	з. Юговск., Звериног. р.	96	4921	26	—	—
Ярковское " " "	д. Ярки, Куртамышск. р.	263	5448	110	2754	8130
Язевская маслодельная артель	с. Язево	50	5848	—	4631	—

Наименование и вид кооперативов	Местонахождение	Число членов	Баланс на 1 июля 1924 г.	Сумма паяв. капит. на 1 июля 1924 г.	Сумма обор по сбит. продукт сельск. хо- зяйства за 1923 г.	Сумма оборота по продаже произтова- ров за 1923 г.
Пермский округ.						
Баш.-Култаевское сел.-хоз. т-во	с. Баш.-Култ.	64	4484	132	—	—
Боярское " " " "	д. Сидорова, Нердвин. р.	73	2580	54	—	—
Больше-Озерновск " " " "	д. Броничи, Очерского р.	65	3554	107	—	—
Верейское с. х. т-во с кред. функц.	с. Верейно, Чусовск. р.	110	11774	517	—	—
Васильевское маслодел. и сыров. т-во.	с. Васильевск, Ильинск. р.	900	18899	—	—	—
Власовское с.-х. т-во с кред. функц. . .	х. Ключи, Кр.-Верещаг. р.	67	4257	110	—	—
"Возрождение" сел.-хоз. т-во	с. Култаево.	97	4000	228	—	—
В.-Чусовское кредитное товарищес. .	с. В.-Чусов. гор., Чусов. р.	412	15361	708	2410	24292
"Дрожжары" промысловая артель	г. Пермь.	—	—	—	—	—
"Землероб" сел.-хоз. т-во с кред. функц.	с. Рождественск. Нердв. р.	98	488-	150	—	—
"Землероб" " " " " " "	с. Серьга, Сергинск. р.	285	8906	599	—	—
"Земледелец" " " " " " "	с. Таборы, Оханского р.	474	11864	456	841	2970
Кривецкое " " " " " "	с. Кривец, Ильинск. р.	60	2740	60	—	—
Карагайское " " " " " "	с. Карагай, Карагайск. р.	114	13285	183	—	—
"Крестьянин" " " " " " "	г. Оханск.	358	53819	419	1532	11351
"Культура" сел.-хоз. т-во	д. Салтыковска, Караг. р.	78	6339	64	—	—
"Курочка" птицеводная артель	г. Пермь	св.	нет	—	—	—
Лысьва-Соинское сел.-хоз. т-во	з. Лысьва, Лысьвенск. р.	208	34532	426	—	—
М.-Кусаковское с.-х. т-во с кред. функ.	с. Русаки, Ильинского р.	231	4473	173	—	—
Нердвинское " " " " " "	с. Нердва, Нердвинск. р.	66	4595	168	—	—
Никольское " " " " " "	с. Никольское, Караг. р.	81	5480	367	—	—
Ниинское " " " " " "	с. Ния, Карагайского р.	142	6442	390	—	—
Нытвенское кредитное товарищество .	з. Нытва, Нытвенск. р.	98	5130	93	—	—
Петропавловское сел.-хоз. т-во с кред. ф.	с. Петропавл. Соснов. р.	229	7794	355	—	—
Производственная артель жестянников	г. Пермь.	28	4598	268	390	—
Пермская строительн. трудовая артель	" "	45	3287	150	—	478
Рогалеvское с.-х. т-во с кред. функц.	с. Роголи, Очерского р.	145	7125	230	541	11124
"Работник" производственная артель .	з. Очерский, " "	39	21680	702	—	601
"Самопомощь" с.-х. т-во с кред. функ.	х. Борисовка, Сивинск. р.	151	8385	453	—	—
"Сеятель" " " " " " "	п. Верещаг. Кр.-Верещ. р.	232	18355	206	—	—
Сивинское " " " " " "	с. Сива, Сивинского р.	289	6337	1082	—	—
"Труд" " " " " " "	с. Кленовка, Соснов. р.	54	4649	222	—	—
Токаринское " " " " " "	с. Токари, Очерского р.	91	6099	64	—	—
Филатовская маслодельная артель . .	с. Филатово, Ильинск. р.	433	9463	510	—	413
Хмелеvское сел.-хоз. т-во	д. Хмелеvская	50	2618	180	—	—
"Электрик" электро-технич. т-во	г. Пермь.	28	4598	268	390	—
Юго-Камско-Полуденское сел.-хоз. т-во с кредитн. функц.	з. Ю.-Камский	174	4994	210	—	—
Юговское кред.-промысловое т-во . . .	з. Юговской, Юговск. р.	244	8415	144	11648	7144
Юговская столярно-мебельн. артель . .	" "	96	10574	1290	17392	914
Ярыгинское с.-х. т-во с кред. функц. .	д. Ярыгина, Сергинск. р.	44	3226	99	—	—
Сарапульский округ.						
Аряжское с.-х. т-во с кред. функц. . .	с. Аряж, Бикбардин. р.	53	24203	309	—	3495
Больше-Гондырьское сел.-хоз. т-во . .	с. Б.-Гондырь, Бикб. р.	54	8488	65	741	37205
Ваховское сел.-хоз. т-во	д. Вахова, Осинского р.	22	4962	72	743	591
Воткинское кустарно-пром. т-во	п. Воткинск, Воткинск. р.	36	15236	724	10055	1369
Дубровское сел.-хоз. т-во с кред. фун.	с. Дуброва, Еловского р.	68	7400	137	257	1664
Еловское " " " " " "	с. Елово	84	17504	149	—	—
Красноярское сел.-хоз. т-во	д. Краснояр, Бикбард. р.	29	4830	109	1669	14251
Каракулинское с. х. т-во с кред. функ.	с. Каракулино, Карак. р.	159	37048	448	13946	18207
Камбарское т-во по произв. машин . .	з. Камбарка, Камбарск. р.	31	16278	318	8416	339</

Наименование и вид кооперативов	Местонахождение	Число членов	Баланс на 1 июля 1924 г.	Сумма паев. капит. на 1 июля 1924 г.	Сумма обор по обьт. продукц. сельск. хо- зяйства за 1923 г.	Сумма оборота по продаже промтова- ров за 1923 г.
Осинское с.-х. т-во с кред функц.	г. Оса	52	24115	158	3511	14448
Полозовское сел.-хоз. и кред. т-во.	с. Полозово, Черновск. р.	62	3594	65	—	1842
Рябовское с.-х. т-во с кред. функц.	с. Рябки, Рябовского р.	82	19309	465	5575	136
Сайгатское " " " " " " " " " " " "	с. Сайгатка, Фокинск. р.	55	3243	201	—	—
Таушинское сел.-хоз. т-во.	с. Тауш, Рябовского р.	73	5530	185	6601	1720
Туртыковское " " " " " " " " " " " "	с. Н.-Артаул, Камбарск. р.	33	4949	170	—	—
Тойкинское с.-х. т-во с кред. функц.	с. Тейкино, Черновск. р.	52	2888	123	133	770
Фокинское " " " " " " " " " " " "	с. Фоки, Фокинського р.	69	14544	90	—	—
Частиное " " " " " " " " " " " "	с. Частые, Чагинск. р.	203	14932	213	2111	2529
Черновское сел.-хоз. т-во.	с. Черново, Каракулин. р.	12	4647	213	593	1772
Шлыкское сел.-хоз. и кред. т-во.	с. Шлыки, Чагинск. р.	53	3347	185	700	7500
Свердловский округ.						
Аромашевское с.-х. куст.-пром. кр. т-во	с. Аромашев, Режевс. р.	90	10192	354	5050	6533
Аятское сел.-хоз. куст.-пром. т-во.	с. Аятское, Кыштымск. р.	100	42715	143	—	—
Бруснятское с.-х. куст.-пром. кр. т-во	с. Бруснятск., Белояр. р.	107	10956	135	11431	—
Вилимбаевск. " " " " " " " " " " " "	з. Вилимбаи	108	16691	209	15031	—
Воскресенск. " " " " " " " " " " " "	с. Воскресен., Каслин. р.	217	9286	343	8000	3373
В.-Тагильск. " " " " " " " " " " " "	з. В.-Тагильск Невьян. р.	968	15783	4586	—	20148
В.-Таволж. " " " " " " " " " " " "	д. В.-Таволги " " " " " " " " " " " "	68	23215	148	9237	4311
В.-Нейвинск. " " " " " " " " " " " "	з. В.-Нейвинский " " " " " " " " " " " "	322	10183	1318	2208	24362
В.-Исетское " " " " " " " " " " " "	з. В.-Исетский, Свердл. р.	52	4827	315	—	4128
"Весело-Крутая" с.-х. куст.-пром. арт.	з. Сылвинск., Ст.-Уткин. р.	48	17671	331	1400	40301
Глиноское с.-х. куст.-пром. кред. т-во.	с. Глиносое, Режевск. р.	141	9085	1177	—	—
Измодеповская промысл. коопер. арт.	д. Измодепова, Белоярск. р.	34	20184	—	—	—
Куяшское с.-х. куст.-пром. кред. т-во	с. Куяш, Каслинского р.	285	10658	695	2360	10105
"Красный факел" с.-х. куст. пр. кр. т-во	с. Губернское, Кыштым. р.	323	37785	1305	—	19249
"Красный пахарь" сел.-хоз. коммуна	с. Тюбук, Каслинск. р.	22	29763	—	—	4563
Карельское сел.-хоз. т-во.	д. Карелы, Невьянск. р.	136	7129	—	—	—
Камен.-Ключ. с.-х. куз.-пром. т-во.	с. Каменское, Режевск. р.	288	12360	348	—	3750
Логиновское с.-х. куст.-пр. кред. т-во	с. Логиновское, Белояр. р.	462	26520	1145	—	18723
Ленвенское " " " " " " " " " " " "	с. Ленвенское, Режев. р.	166	9991	290	10017	5382
Михайловское с.-х. куст.-пром. т-во	з. Михайловский, Кышт. р.	179	19246	815	—	42530
Носково-Шипеловская куст.-пром. арт.	д. Носкова, Белоярск. р.	25	20541	1100	—	5280
"Новая жизнь" с.-х. промысл. арт.	с. Шарташ, Березовск. р.	43	28286	2395	117285	—
Невьянское с.-х. куст.-пром. кред. т-во	г. Невьянск, Невьянск. р.	245	72878	1191	60573	33842
Н.-Петровск. " " " " " " " " " " " "	з. Нязе-Петр, Н.-Петр. р.	285	22412	245	11500	34024
Н.-Ипатовск. " " " " " " " " " " " "	с. Н.-Ипатов., Сысерт. р.	348	20380	809	—	3913
Нижн.-Уфалейская артель сапожников	с. Н.-Уфалей, П.-Урал. р.	31	24314	33	—	39806
Покровское с.-х. куст.-пром. кред. т-во	с. Петровск. Егоршин. р.	257	7374	82	1592	16522
Першинск " " " " " " " " " " " "	с. Першино, Режевск. р.	154	13074	5760	—	—
Перво-Клевакинская " " " " " " " " " " " "	с. Клевакино " " " " " " " " " " " "	163	7303	451	—	2360
"Примерный труд" куст.-пром. арт.	г. Свердловск.	11	23459	—	—	—
Покровская куст.-пром. артель	с. Покровское, Егорш. р.	57	25631	665	—	27638
Рождественск. с.-х. куст. пр. кред. т-во	с. Кузнецовск., Кышт. р.	247	13466	138	—	3599
Режевское " " " " " " " " " " " "	з. Режевской, Режев. р.	166	28699	655	23608	—
"Смычка" кустарно-промышл. артели	з. Н.-Исетск., Арамил. р.	40	56208	—	—	—
Тюбукское с.-х. куст.-пром. кред. т-во	с. Тюбук, Каслинск. р.	22	29763	—	—	4563
Ташкиловское " " " " " " " " " " " "	д. Ташкиловка, Кышт. р.	161	23308	—	13666	—
"Трудовик" куст.-пром. кооп. артель	з. Пер.-Ур., П.-Уральск. р.	69	80964	3348	—	40290
"Транспорт" " " " " " " " " " " " "	з. В.-Исетский, Сверд. р.	20	2259	90	—	—
"Урал" сельско-хозяйст. коммуна	с. В.-Баевка, Сысерт. р.	20	15696	—	—	—
Федьковская 1-я сельско-хоз. артель	Невьянского района	51	11223	255	—	—
Черемисское с.-х. куст.-пром. кред. т-во	с. Черемисск., Режевск. р.	401	12749	1221	—	2070
Чепчуговское-Сахаровское с.-х. т-во.	д. Чепчугова " " " " " " " " " " " "	77	2857	348	—	3750
Шогринское с.-х. куст.-пром. куст. т-во	с. Шогринское, Егорш. р.	129	6827	234	—	8469
Шелкунское " " " " " " " " " " " "	с. Шелкунск., Сысерт. р.	293	14426	760	—	8420
"Энергия" сапожно-посадочн. артель	з. Березовский, Берез. р.	142	23547	2372	—	118893

Наименование и вид кооперативов	Местонахождение	Число членов	Баланс на 1 июля 1924 г.	Сумма паяв. капит. на 1 июля 1924 г.	Сумма обор. по сбыт. продукц. сельск. хо-зяйства за 1923 г.	Сумма оборота по продаже произвед. за 1923 г.
Н.-Тагильский округ.						
Алапаевское с.-х. куст. пром. кред. т-во	г. Алапаевск	54	5253	173	—	7679
Верхотурское " " " " "	г. Верхотурье	482	44831	716	67058	67048
Висимо-Шайт. " " " " "	з. З.-Шайтан, В.-Шайт. р.	75	3701	151	—	—
Мироновское " " " " "	с. Миронов, Алапаевск. р.	293	7190	340	—	11378
Махневское " " " " "	с. Махневск., Махневск. р.	327	8110	275	—	11700
Н.-Тагильское " " " " "	г. Н.-Тагил	115	6980	324	41370	—
Топорковское " " " " "	с. Топорк., Махневск. р.	134	3815	283	—	3371
Черно-Источ " " " " "	з. Черноисточинский	53	11283	220	—	—
Троицкий округ.						
Березинское с.-х. т-во с кред. функц.	х. Березинский	67	14274	41	—	—
Бурханкул. " " " " "	х. Бурханкульский	146	2762	81	—	5003
Березовское " " " " "	х. Березовский	326	19927	306	—	10937
Бабарыкинское сел.-хоз. товарищест.	х. Бабарыкинский	113	2638	21	—	2900
Браиловское " " " " "	х. Браиловский	112	3454	23	—	4460
В.-Санарское с.-х. т-во с кр. функц.	х. В.-Санарский	192	7362	74	—	—
Варнинское " " " " "	х. Варнинский	127	2909	64	3149	7200
Варваринское сел.-хоз. товарищество	х. Варваринский	32	3052	180	1180	—
В.-Кизильское " " " " "	х. В.-Кизильский	152	7751	547	—	3920
Верхне-Уральское гор. кред. товарищ.	г. Верхне-Уральск	460	14451	165	—	—
Георгиевское с.-х. т-во с кред. функц.	х. Георгиевский	99	6023	—	—	1037
Елизаветопол. " " " " "	х. Елизаветопольский	181	8354	—	—	—
«Землетруд» " " " " "	х. Клястицкий	107	3603	60	534	1314
Кособродское " " " " "	х. Кособродский	151	4149	49	—	5211
Кичигинское " " " " "	х. Кичигинский	150	19426	110	—	—
Кумлякское " " " " "	х. Кумлякский	60	7297	139	3780	7452
Каракульское " " " " "	х. Каракульский	156	2637	121	—	—
Крутоярское " " " " "	х. Крутоярский	111	8600	94	2255	5588
Краснинское сел.-хоз. товарищество	х. Краснинский	137	3718	200	—	9231
Лейпцигское с.-х. т-во с кред. функц.	х. Лейпцигский	75	7300	23	—	—
Михайловское " " " " "	х. Михайловский	185	5223	65	—	2417
Ново-Городищ " " " " "	х. Н.-Городищенский	85	3964	2176	381	400
Н.-Еткульское " " " " "	х. Н. Еткульский	85	3587	125	2978	1526
Н.-Увельское " " " " "	х. Н.-Увельский	135	3556	92	—	—
Обручевское " " " " "	х. Обручевский	381	5956	573	6778	1275
Петро-Андр. " " " " "	х. П.-Андреевский	250	5553	267	—	—
Полтавское " " " " "	х. Полтавский	312	9894	79	—	6391
Сучалинское " " " " "	х. Сучалинский	58	10314	—	—	—
Сухтелинское " " " " "	х. Сухтелинский	160	10314	63	—	13597
Спасское сельско-хоз. товарищество	х. Спасский	114	4239	95	—	4839
«Утренняя Заря» с.-х. т-во с кр. функц.	х. Подгоринский	58	2642	30	—	3617
Уйское " " " " "	х. Уйский	284	7110	67	4517	6111
Фершенпенутское сел.-хоз. т-во	х. Фершенпенутский	300	22014	151	1446	1983
Янгельское " " " " "	х. Янгельский	151	2958	286	3523	2527
Тюменский округ.						
Агарацкое сел.-хоз. кред. т-во	с. Агарацк., Юргинск р.	182	4603	44	—	—
Антипинское " " " " "	с. Антипин.	344	3128	251	—	2090
Антроповское " " " " "	п. Андрюшина, Н.-Тавд р.	103	2740	99	3788	4431
Архангельское " " " " "	с. Архангельск., Исетск. р.	134	6093	—	7052	—
Беляковское " " " " "	с. Беляковск., Талицк. р.	169	2903	303	3790	—
Бигилинское " " " " "	с. Бигилин, Н.-Займск. р.	278	14077	87	4424	8013
Б.-Красноярск " " " " "	с. Б.-Красн.	266	8385	204	9116	11822
Б.-Просковское " " " " "	д. Б.-Проск., Емуртлин р.	320	13494	255	67	1454
Боровинское " " " " "	с. Боровичск., Юргинск р.	402	11462	131	1650	1920
Бочкаревское " " " " "	д. Бочкар	56	2854	147	—	—

Наименование и вид кооперативов	Местонахождение	Число членов	Баланс на 1 июля 1924 г.	Сумма паев. капит. на 1 июля 1924 г.	Сумма обор. по сбыт. продукц. сельск. хоз. за 1923 г.	Сумма оборота по продаже промтоваров за 1923 г.
Бороушинское сел.-хоз. кред. т-во . .	д. Бородуш., Суерского р.	237	7300	330	1318	2272
Вогайское " " " "	с. Вогай, Ново-Займск р.	541	11157	293	—	21543
Велижанское " " " "	с. Велижан, Н.-Тавдинск. р.	129	4885	—	2695	5420
Вновь-Юрмытс. " " " "	с. В. Юрмытск, Талицк. р.	201	10136	315	4314	6711
Володинское " " " "	с. Володинск., Юргинск. р.	391	13775	376	12773	17007
Гилевское " " " "	с. Гилевск.	172	41598	123	29646	14444
Дружининское " " " "	с. Дружин., Шатровск. р.	34	4468	104	—	2000
Емуртлинское " " " "	с. Емуртлин, Емуртлин. р.	213	19757	485	4475	7046
Ереминское " " " "	с. Ереминское, " "	149	6049	294	6577	14586
Заводо-Петровское с-х и кред. т-во .	с. З.-Петр., Ялуторовск. р.	118	10153	100	9349	13239
Заводо-Уковское " " " "	с. З.-Уковское " "	275	16132	199	16057	20960
Зырянское " " " "	д. Зырянская " "	121	8378	495	4127	4495
Ивановское " " " "	с. Ивановск., Покровск р	126	7475	3657	3490	5557
Иевлевское " " " "	с. Иевлевское, " "	283	35147	172	3322	—
Ингалинское с.-х. т-во с кред. функц. .	с. Ингалин., Суерского р.	332	50040	470	4441	33608
Колесниковское с.-х. и кред. т-во . .	с. Колесн., Н.-Займск. р.	350	9038	113	1893	5804
Коркинское контрольное товарищ. . .	с. Коркинск., Суерского р.	321	35492	202	4496	18411
Коротковское сел.-хоз. и кред. т-во .	д. Короткова, " "	100	2705	101	476	4100
Красногорское " " " "	с. Красног., Талицкого р.	268	14791	3896	5013	10670
Лабинское " " " "	с. Лабинск., Юргинского р.	205	6950	104	5541	17050
Лепехинское " " " "	д. Лепехина, Суерского р	84	6283	247	8244	6400
Лобаевское " " " "	с. Лобаев., Ялуторовск. р.	236	13715	20	1888	11996
Липчинское " " " "	с. Липчинск., Липчинск. р.	95	7874	48	6914	12322
Моревское " " " "	д. Морева, Суерского р. .	120	3036	85	967	1471
Мининское " " " "	с. Мининск., Исетского р	144	9613	306	4064	16080
Мысковское " " " "	д. Мыс, Ялуторовского р.	75	4949	54	—	—
Мостовское с.-х. т-во с кред. функц. .	с. Мостовск., Шатровск. р.	200	7502	—	—	—
Николаевское сел.-хоз. и кредит. т-во .	с. Никол., Ялуторовск р	101	2690	220	33	2304
Ново-Займское " " " "	с. Н.-Займ., Н.-Займск р	273	32558	93	12655	19008
Омутинское " " " "	с. Омутинское, " "	408	6292	389	11457	8666
Ошурковское " " " "	д. Ошурк., Емуртлинск. р.	153	5800	57	2205	8555
Окуневское " " " "	д. Окуневка, " "	211	15506	293	6486	9823
Петелинское " " " "	д. Петелина, Ялуторов. р.	130	3734	248	4011	3055
Плетневское " " " "	с. Плетн., Н.-Займского р.	532	11134	224	2776	1663
Плетневское " " " "	с. Плетнев., Юргинского р.	302	19697	226	23775	26262
Плехановское " " " "	с. Плехан., Иевлевского р.	100	2970	152	3988	3834
Покровское " " " "	с. Покровск., Покровск. р.	700	33509	—	13528	6297
Пятковское " " " "	с. Пятковск., Емуртлин. р.	396	2497	341	3742	2839
Рафайловское " " " "	с. Рафайлово, Исетск. р.	86	7784	478	10685	9763
Романовское " " " "	с. Романовск., Ялутор. р.	117	8496	563	974	5311
Слободо-Бешкильс. " " " "	с. Сл.-Бешкип. Исетск. р.	335	29634	182	4653	4598
Сорокинское " " " "	с. Сорокино, Н.-Займск р.	145	8234	326	2350	8108
Сосновское с.-х. т-во с кред. функц. .	с. Сосновское, " "	254	1216	222	5313	6814
Сунгуровское сел.-хоз. и кред. т-во .	с. Сунгурово, Ялуторов. р.	60	3159	78	33	4035
Тавдинское " " " "	с. Тавдинск., Н.-Тавдин. р.	206	4181	568	4965	6540
Талицкое " " " "	с. Талицкое, Талицкого р.	78	8341	151	400	—
Терсюкское " " " "	с. Терсюкск., Шатровск р	177	11925	208	8693	7390
Томиловское " " " "	с. Томиловск., Ялутор. р.	395	14758	277	2035	4038
Тугулымское " " " "	с. Тугулым, " "	139	16241	102	5369	5025
Устницкое " " " "	с. Устницк., Липчинск. р.	156	2814	137	7558	7613
Хомутинское с.-хоз. куст. пром. т-во .	д. Хомутная, Талицкого р.	40	8876	118	1286	2490
Чернаковское сел.-хоз. и кредит. т-во .	д. Черная, Суерского р.	114	6980	1684	2020	6217
Чукреевское " " " "	с. Чулинское, Талицк. р.	26	2712	—	2085	1702
Широкоплечинск. " " " "	с. Широкопл., Ялуторов. р.	70	5709	123	—	5631
Шороховское " " " "	с. Шорохов., Исетского р.	351	13645	383	10559	14271
Шашовское сел.-хоз. товарищество . .	д. Шашова, Суерского р. .	71	3386	142	423	2393
Юргинское сел.-хоз. и кредит. т-во .	с. Юргинское Юргинск. р.	205	10689	34	5986	10425

Наименование и вид кооперативов	Местонахождение	Число членов	Баланс на 1 июля 1924 г.	Сумма паев. капит. на 1 июля 1924 г.	Сумма обор. по сбыт. продукц. сельск. хоз. за 1923 г.	Сумма оборота по продаже промтоваров за 1923 г.
Челябинский округ.						
Бродокалмакское интегральное т-во	с. Бродокалм., Бродок. р.	184	15404	494	11107	6209
Белоярское " " "	с. Белоярск, Миасского р.	393	9012	548	4797	6644
Белоноговское сел.-хоз. и кред. т-во	с. Белоногово, Косулин. р.	186	20900	9 2	—	9200
Варлаковское " " "	п. Варлак., Воскресен. р.	295	4276	134	—	—
«Власть труда» — сел. хоз. артель	п. Куликов., Бродокалм. р.	34	583	—	—	—
Введенское сел.-хоз. товарищество	п. Введенск.	226	9641	147	—	—
Воскресенское интегральное товар.	с. Воскрес., Воскресен р	405	27655	840	8699	17274
Варламовское " " "	с. Варлам., Коельского р.	—	43 28	404	—	6790
Долгодеревенское " " "	с. Долгодер., Челябин. р.	708	20546	477	—	6124
Долговское сел.-хоз. и кредит. т-во	с. Долговск., Коровин. р	175	4039	83	463	—
Еткульское " " "	п. Еткульск., Еткульск. р.	135	3908	97	1008	7509
Емажелинское " " "	п. Еманжелинский, "	531	12229	291	20860	21125
«Интеграл» интегральное т-во	с. Каменное, Шумихин. р.	225	4011	204	—	5502
Иванковское сельско-хоз. т-во	п. Иванковский	98	2925	102	3453	1754
Коркинская маслодельная артель	п. Кокоринский	160	—	—	—	—
Каратабинское сел.-хоз. и кред. т-во	п. Каратаб., Еткульский р	245	19507	358	561	8553
Кораблевское " " "	п. Кораблевский	215	18739	180	—	—
Косулинское " " "	с. Косулино, Косулин р	285	6814	145	—	—
Кистылевское " " "	с. Кистылево	96	3044	72	912	2065
Коровинское " " "	п. Коровинск., Коровин. р.	285	2685	51	—	—
Качашевское " " "	п. Канашевск., Миасск. р.	226	6974	262	—	7233
Карасинское " " "	п. Карасин., Мишкинск. р.	195	10032	167	—	—
Карачельское " " "	п. Карачел., Шумихин. р.	186	3508	193	4069	7005
«Красный Пахарь» сел.-хоз. коммуна	ст. Касьян, Щучанского р.	38	7328	—	—	—
К.-Камышловское сельско хоз. т-во	п. К. Камышловский, "	171	14712	191	2170	6136
Мыркайское сел.-хоз. и кредит. т-во	п. Мыркайск., Коровин. р.	369	9174	—	45	140
Мишкинское " " "	п. Мишкинск., Мишкин. р.	299	15920	212	—	43645
Ново-Кочердык. " " "	п. Н.-Коч., Усть-Уйск. р.	391	7684	—	—	—
Пепелинское сел.-хоз. и кредит. т-во	с. Пепелино, Коровинск. р.	163	6129	392	—	—
Петуховское сел.-хоз. товарищество	п. Петухоз., Мишкинск. р.	414	11396	83	—	48
Птичинское " " "	п. Птичинск., Шумихин. р.	556	12636	167	12673	11373
Павкинское интегральное товарищ.	с. Павкино, Миасского р.	256	4400	382	805	69 3
Рыбновское сел.-хоз. и кредит. т-во	п. Рыбнов., Коровинск. р.	295	5746	108	—	—
«Равенство» сельско-хоз. коммуна	п. Коровинский	47	14614	—	—	—
«Руководитель» сел.-хоз. товарищ.	Прикурор. выс. Щучан. р.	232	6111	58	—	—
Сухоруковская маслодельск. артель	п. Сухорук., Еткульск. р	220	3072	58	—	—
Соколовская " " "	п. Соколовский	209	4972	496	11686	7874
Селезянская универсальная артель	п. Селезянский	485	77317	491	33799	45292
Становское сел.-хоз. и кредит. т-во	с. Становое, Косулинск. р.	363	14539	92	—	—
Севастьяновское сельско-хоз. т-во	п. Севастьян., Челябин. р.	234	6355	51	—	8045
Сосновское " " "	п. Сосновский	92	3520	100	—	820
Теренкульская маслодельная артель	с. Теренк., Бродокалм. р.	59	454	28	—	392
Травяное сел.-хоз. и кредит. т-во	п. Травянский	337	4729	56	2686	4446
Таиндинское интегральное т-во	с. Таиндын, Коельского р.	174	12641	484	14402	15348
Усть-Уйское сел.-хоз. товарищество	п. У.-Уйский, У.-Уйского р.	375	7953	754	6388	11653
Харинское " " "	п. Харинск., Миасского р.	215	5077	138	—	2308
Чудиновское интегральное т-во	с. Б.-Чудиново, Чудин. р.	91	7038	384	—	—
Чумлякское " " "	с. Чумляк, Щучанского р.	524	9674	283	341	3953
Шумихинское сел.-хоз. товарищество	п. Шумихин., Шумихин. р.	193	4471	—	—	—
Шаламовское интегральное т-во	с. Шаламово, Воскрес. р.	516	7976	329	—	—
Щучанское интегральное товарищ.	п. Щучанск., Щучанск. р.	950	27116	735	3703	17874
Шадринский округ.						
Белоярское с.-хоз. куст. пром. кред. т-во	д. Никитина Белоярск. р.	198	31756	635	—	11097
Батуриное " " "	с. Батурино, Батурин. р.	267	9526	858	16749	8375
Больше-Касаргульс. " " "	с. Б.-Касарг., Катайск. р.	195	5741	952	—	392

Наименование и вид кооперативов	Местонахождение	Число членов	Баланс на 1 июля 1924 г.	Сумма паяв. капит. на 1 июля 1924 г.	Сумма обор. по сбыт. продукц. сельск. хо- зяйства за 1923 г.	Сумма оборота по продаже произво- дов за 1923 г.
Белоноговское пром. т-во „Мукомол“	д. Белоног.	228	5494	592	—	—
Водениковское с.-х. куст.-пром. кр. т-во	с. Воденик, Ольховск. р.	218	5460	662	—	686
Вновь-Юрмытск. „ „ „ „	с. В.-Юрмыт., Пышмин. р.	216	10136	315	4343	6711
«Возрождение» пром. кооп. артель	с. Темновск. Новопышм. р.	37	2625	27	—	—
«Восход солнца» сел.-хоз. коммуна	Новопыш. район	20	1001	2	—	—
«Всетруд» сел.-хоз. пром. т-во	д. Дернова, Мехонского р.	11	3579	270	—	—
Галкинское с.-х. куст. пром. кред. т-во	с. Галкинск., Песчанск. р.	117	5162	441	1491	8178
Дрянковское „ „ „ „	с. Дрянков., Ольховск. р.	63	2624	296	—	4612
«Дом» трудовая коммуна	Мехонский район	30	7800	200	—	—
Долматовское с. х. куст.-пром. кр. т-во	г. Долматов, Долматов р.	391	19841	1090	4216	24732
Загайновское „ „ „ „	с. Загайновское	160	5600	568	733	1046
«Заря» сел.-хоз. коммуна	Багарякский район	88	2634	—	—	—
«Заря» сел.-хоз. артель	с. Белое, Ольховского р.	38	5064	190	—	—
Зыряновское с.-х. куст. пром. кр. т-во	д. Зыряны, Пышминск. р.	137	2502	157	859	210
Закамышловск. „ „ „ „	с. Закамышл., Камышл. р.	211	7414	445	—	8674
Знаменское „ „ „ „	с. Знаменск., Новопыш. р.	105	5592	298	—	6719
Иванишевское „ „ „ „	с. Иванишевск., Исетск. р.	154	33931	1050	29043	39486
Ичкинско-Татарское „ „ „ „	с. Ичкино, Мехонского р.	76	2862	148	—	4255
«III Интернационал» с.-хоз. коммуна	с. В.-Теченск., В.-Течен. р.	59	24117	—	—	—
Ильинское с.-х. куст.-пром. кр. т-во	с. Ильинск., Камышлов. р.	272	7375	407	3072	7 97
Крестовское „ „ „ „	с. Крестов., Исетского р.	240	17342	529	—	—
«Красная заря» сел.-хоз. коммуна	Каргопольский район	92	28333	—	—	—
Каменское сел.-хоз. куст.-пром. т-во	г. Каменск	169	5418	480	—	3847
Колчеданское „ „ „ „	с. Колчед., Каменского р.	145	5981	596	1177	230
Кисловское сел.-хоз. куст.-пром. т-во	с. Кисловск	184	3841	838	—	4634
Клевакинское промысл. коопер. т-во	с. Клевакинское	14	8791	337	—	8738
Катайское с.-хоз. куст.-пром. кр. т-во	с. Катайское, Катайск. р.	453	18508	1682	—	5106
Ключевское „ „ „ „	с. Ключев., Далматовск. р.	427	7156	547	3032	3236
Казанцевское „ „ „ „	д. Казанц., В.-Теченск. р.	119	4366	365	—	2488
«Красный борец» сел.-хоз. коммуна	Долматовский район	28	9528	—	3326	—
Каргопольская маслодельная артель	с. Каргопольск., Каргоп. р.	1829	71795	1993	—	22799
Коврижская „ „ „ „	с. Коврижск., Исетского р.	240	11291	720	5657	7600
«Красный Земледелец» с.-х. артель	Ольховского района	9	10030	—	—	—
«Красный Труженик» „ „ „ „	Ольховского района	15	4522	200	—	—
Куяровское с.-х. куст.-пром. кр. т-во	с. Куяровск., Пышминск. р.	30	4206	263	—	—
Комаровская маслодельная артель	д. Комарова	35	425	61	—	1109
«Карл Маркс» сел.-хоз. коммуна	Пышминский район	51	26305	—	—	—
«Крестянин» „ „ „ „	Камышловский район	27	4362	38	—	—
Калиновское с.-х. куст.-пром. кр. т-во	с. Калиновск., Камышл. р.	112	4907	244	—	7978
«Красный герой» сел.-хоз. коммуна	Четкаринского района	55	8162	—	—	—
Квашининское с.-х. куст.-пром. кр. т-во	с. Квашининск., Камышл. р.	80	3394	167	—	2669
«Красный орел» сел.-хоз. коммуна	Новопышминский район	40	3200	—	—	—
«Красный борец» „ „ „ „	„ „ „ „	8	10639	—	—	—
«Красный маяк» „ „ „ „	„ „ „ „	59	8619	—	—	—
Каменно-Озерное с.-х. куст.-пр. кр. т-во	с. К.-Озерное, Камышл. р.	6	4705	227	—	2682
Кунарское „ „ „ „	с. Кунарское	37	14038	579	7033	13686
Ларинское „ „ „ „	с. Ларинск., Багарякск. р.	160	2558	473	—	569
«Лебяжье» сел.-хоз. хозяйств. артель	с. Покровское	37	24713	150	—	—
«Летописчик» сел.-хоз. коммуна	Долматовский район	57	14403	—	—	—
«Ломовой труд» пром. кооп. артель	г. Шадринск	20	1031	413	—	—
Могильское с.-х. куст.-пром. кр. т-во	с. Могильское, Исетск. р.	82	4904	359	—	9484
Медвежское „ „ „ „	д. Медведево, Пышмин. р.	60	5037	480	4674	13521
«Мельник» промысл. кооп. товарищ.	г. Шадринск	23	71171	3128	4820	—
«Муравейник» сел.-хоз. коммуна	Мехонского района	97	20000	—	—	—
«Муравейник» „ „ „ „	Верх Теченский район	6	10694	—	—	—
«Муравейник» „ „ „ „	„ „ „ „ район	44	5372	—	—	—
«Маяк труда» „ „ „ „	Верх Теченский	3	13683	—	—	—
Мазулинская сел.-хоз. хозяйств. артель	д. Мазуля, Каменского р.	23	422	—	—	—
Москвинская „ „ „ „	д. Москвина, Камышлов. р.	72	1659	83	—	—

Наименование и вид кооперативов	Местонахождение	Число членов	Баланс на 1 июля 1924 г.	Сумма плав. капит. на 1 июля 1924 г.	Сумма обор. по сбыт. продукц. сельск. хоз-зяйства за 1923 г.	Сумма оборота по продаже промтоваров за 1923 г.
«Надежда» с.-хоз. куст.-пр. кр. т-во	с. Белое, Ольховского р.	74	4597	373	872	2526
Николаевское " " " " "	с. Николаевск., Песчан. р.	245	17683	461	—	4937
«Новый мир» селско-хоз. коммуна	Гышминский район . . .	41	5775	—	—	—
«Надежда» " " " " "	Багарякский район . . .	35	8568	—	—	—
Ольховское с.х. ку. т.-пром. кр. т-во	с. Ольховск., Ольховск. р.	369	22181	—	—	3283
Огневское " " " " "	с. Огневск., Багарякск. р.	579	24149	1954	—	8775
«Осуществленная мечта» — с.-х. комм.	Камышловский район . . .	50	569	—	—	—
Песчанское с.-х. куст. пром. кр. т-во	с. Песчанск. Песчанск. р.	509	8841	988	13365	7856
Покровское " " " " "	с. Покровск. . .	83	3162	298	—	2427
Петропавлов. " " " " "	с. Петропавл., Катайск. р.	143	3741	214	—	1279
Песковское " " " " "	Белоярский район . . .	117	4759	347	—	2970
Песковское " " " " "	д. Пески, Катайского р. .	181	4498	225	—	3196
Першинское " " " " "	с. Першинск., Долматов. р.	103	4316	138	—	1199
«Пчела» селско-хозяйствен. артель	г. Шадринск . . .	27	1584	616	—	7368
«Пахарь» " " " " "	д. Мальцева, Исетского р.	46	11286	260	14438	16734
Портомойская " " " " "	д. Портомойка, Пышмин. р.	20	567	174	—	2027
«Производитель» сел.хоз. коммуна . .	каргопольский район . .	82	12355	—	—	—
«Пролетарий» " " " " "	Новопышминский район .	35	4685	—	—	—
Песчано-Таволжанская маслод. артель .	с. П. Тавалж, Батурин р.	148	3466	334	—	4949
Песчано-Заозерская " " " " "	с. П. Заозерское, " . . .	153	3451	83	—	2587
Русско-Ичкинское с.-х. куст.-пр. кр. т-во	с. Р.-Ичкинск., Ольховск. р.	131	4118	514	4730	3263
«Рондо» селско-хозяйств. коммуна . .	Далматовского района . .	57	22214	46	—	—
«Революция» селскохоз. артель . . .	д. Б.-Беркут, Ольховск. р.	25	1668	186	—	522
«Работник земли» " " " " "	Ольховский район . . .	33	772	48	—	—
Соровское сел.-хоз. куст. пр. кр. т-во .	с. Соровское, Исетского р.	226	13107	637	11664	8370
Сухринское " " " " "	с. Сухринское, " . . .	116	7866	133	4379	5732
Симаковское " " " " "	д. Симакова, Батуринск. р.	206	8298	1073	—	8808
Смолинское " " " " "	с. Смолинск., Смолинск. р.	108	2714	139	—	4316
Савинковское " " " " "	с. Савинк., В.-Теченск. р.	109	3475	630	—	—
Скатинское с.-хоз. куст.-пр. кр. т-во .	с. Скатинск., В.-Течен. р.	186	7195	334	2306	2565
Сухоложское " " " " "	с. Сухолож., Новопыш. р.	81	5539	291	—	7959
Смолинское " " " " "	с. Смолинск., Смолинск. р.	296	15475	1790	5340	13716
«Скиемвор» селско-хоз. коммуна . . .	Мехонский район . . .	94	7741	526	2531	—
«Свободный труд» " " " " "	Катайский район . . .	81	22714	—	—	—
Тамакульское с.-х. куст.-пр. кр. т-во .	с. Тамакульск. Долмат. р.	299	22536	624	16847	9220
Темновское " " " " "	с. Темновск. . .	100	8022	233	7465	7465
Тиминское " " " " "	с. Тиминск., Багарякск. р.	347	5933	665	—	842
Таушканское " " " " "	с. Таушкан. Новопыш. р. .	106	2661	99	—	4390
«Труженик» сел.-х. куст.-пром. т-во .	г. Шадринск . . .	50	3710	525	—	2318
«Трудовик» сел.-хоз. артель . . .	с. Соровское, Исетского р.	—	6018	54	—	—
«Труженик» " " " " "	Камышловский район . .	26	5012	—	—	—
Трех-Озерская маслодельная артель .	д. Т.-Озерная . . .	87	13648	432	—	2802
«Универсаль» с.х. куст. пр. кр. т-во .	с. Барнеевск., Исетского р.	248	17579	2403	—	5724
Уксянское " " " " "	с. Уксянск., Белоярского р.	314	8357	481	6316	4236
Ушаковское " " " " "	с. Ушаковск., Песчанск. р.	320	7360	1500	783	1704
«Цвет» селско-хозяйств. артель . . .	д. Булыгина, Катайского р.	152	3790	1833	—	2011
Черемховское с.-х. куст.-пр. кр. т-во .	с. Черемхов. . .	158	3993	398	—	—
Четкаринское " " " " "	с. Четкарин, В.-Течен. р.	237	9917	462	3851	4371
Чиконовская селскохоз. артель . . .	д. Чиконова, " . . .	72	437	141	—	—
Широковское с.-х. куст.-пр. кр. т-во .	с. Широковск. Долмат. р.	101	6337	472	—	4472
Шаблишское " " " " "	с. Шаблишск. Багаряк. р.	220	2725	393	234	5386
Шутинское " " " " "	с. Шутинск., Катайск. р. .	104	7717	376	—	315
Шевелевское " " " " "	д. Шевеля, " . . .	153	5324	1524	—	3698
Шадринское " " " " "	г. Шадринск, " . . .	236	33854	3041	—	88960
Шипишоярское " " " " "	д. Ипатова, Катайского р.	—	2927	2048	—	913
Щербаковское " " " " "	с. Щербаков., Каменск. р.	197	4905	370	—	4794
«Эхо» сел.-хоз. куст.-пром. артель . .	с. Канаши, Исетского р. .	20	13166	170	33062	—
Юрымтское с.-х. куст.-пром. кр. т-во .	с. Юрымтск., Пышмин. р. .	189	9933	247	3421	1322
Яровское " " " " "	д. Яр, Пышминского р. .	106	5457	—	3037	3480

Список сельско-хозяйственных, кредитных и кустарно-промысловых кооперативов Башреспублики. *)

Наименование и местонахождение кооперативов	Число членов	Наименование и местонахождение кооперативов	Число членов
Сел. хоз. т-ва и артели (универсальн.).*		Бугуруслановское, с. Бугуруслановка, Ашкар. вол.	168
<i>Универсальные т-ва Уфимского кантона:</i>		Николаевское, с. Николаевское, Ашкадар. волости	92
Архангельское, Архангельский зав., той же вол.	113	Золотоношское, с. Золотоношка, Ашкадарск. вол.	71
Охлебининское, с. Охлебинино, Петров. в.	126	Зиргановское, с. Зирган, Зиргановск. вол.	374
Юрмашское, с. Юрмаш, Петровск. вол.	191	Нордовское, д. Нордовка, Зирганов. вол.	236
Кармаскалинское, с. Кармаскалы, той же в.	114	Мурдашевское "Чулпан", с. Мурдашево, Зиргановск. вол.	294
Булгаковское, с. Булгаково, той же вол. . .	218	Араслановское, с. Антраково, Араслановской вол.	136
Чишминское, с. Чишмы, той же вол.	281	Бек-Абукановское, с. Семенкино, Бек-Абукановской вол.	245
Языковское, с. Языково, Новоселов. вол.	234	Юрковское, д. Юрковка, Федоровск. вол.	64
Леонидовское, с. Леонидовка, Новосел. в.	94	Петровское, с. Петровское, той же вол.	158
Баскаковское, д. Баскаково, Дмитриев. в.	145	Макаровское, д. Макарово, Петровск. вол.	187
Красноярское, с. Красноярское, Дмитр. в.	287	Зилим-Карановское "Урал", д. Зилим-Каран, Калчир-Таб. вол.	300
Янышевское, с. Янышево, Топорнинск. в.	94	Аургазинское, д. Курманаево, Уршаклинской вол.	274
Топорнинское, с. Топорнино, той же вол.	152	Стерлибашевское, д. Стерлибашево, Калашевской вол.	282
Благовещенское, Благовещенск. з., той же в.	728	Табынское, с. Табынск., Красноусольск. в.	209
Волковское, с. Волково, Федоровск. вол.	221	<i>Универсальные сел.-хоз. кредитн. т-ва</i>	
Черкасское, с. Черкасы, Степановск. вол.	204	<i>Стерлитамакского кантона:</i>	
Красногорское, с. Красногорское, Бул-Кудейской вол.	69	Н.-Кармалинское, с. Н.-Кармалы, Мирки-глинской вол.	282
Улу-Телякское, с. Улу-Теляк, той же вол.	99	Байгузинское, с. Байгузин, Азнавск. вол.	217
Урман-Кудейское, той же вол.	118	Янурусовское "Иктисад", д. Янгискаирово, Буруновск. вол.	128
Бромское, с. Бромское, Иглинской вол. .	273	Мемузовское, с. Мемуз, той же вол.	244
Иглинское, с. Иглино, той же вол.	160	Воскресенское, с. Воскресенское, той же в.	314
Кальтовское, с. Кальтовка, Иглинск. вол.	88	Федоровское, с. Федоровка, той же вол.	227
<i>Сел.-хоз. артели Уфимского кантона:</i>		Бузовьязовское, д. Бузовьязы, Уршаклинской вол.	90
Нагаевская, с. Нагаево, Петровской вол.	8	<i>Универс. с.-х. кредитн. ссудо-сбер. т-ва</i>	
"Костино Озеро", с. Родники, Петров. в.	26	<i>Белебеевского кантона:</i>	
"Первомайская", близ с. Черкасы, Степановской вол.	33	Белебеевское, г. Белебей	408
"Герцена", с. Черкасы, Степановск. вол.	34	Туймазинское, д. Тумаза, Аднагуловск. в.	—
"Марс", с. Кальтовка, Иглинск. вол. . . .	11	Аднагуловское, той же вол.	221
"Холодный Ключ", близ Н.-Надеждино, Благовещенск. вол.	56	Альшеево-Раевское, д. Альшеево, той же в.	209
Имени Адова, с. Трошкино, Благовещ. в.	26	Иваненковское, д. Иваненково, Ахунов. в.	—
"Сокол", близ с. Осин Ключ, Уд.-Дуван. в.	81	Бакалинское, д. Бакалы, той же вол. . .	199
"Труженик", с. Орловка, Уд.-Дуван. вол.	49	Бижбуляковское, д. Бижбуляк, той же в.	163
"Танг", д. Кугуль-Акарды, Новосел. вол.	163	Бузяковское, с. Бузяк, той же вол. . . .	208
"Победа", близ с. Топорнино, той же вол.	55	В.-Троицкое, с. В.-Троицкое, той же вол.	144
"Новый Путь", д. Сююнтюй, Топорнин. в.	82	Давлекановское, с. Давлеканово, той же в.	234
"Карла Либкнехта", с. Борискино, Булгаковск. вол.	6	Ермекеевское, с. Ермекеево, той же вол.	100
"Весна", с. Екатерин., Абраевской вол. .	34	Зильдяровское, с. Зильдярово, той же в.	311
Михайловская, с. Алексашино, Дмитриев. в.	44	Киргиз-Миякинское, с. Кирг-Мияки той же вол.	270
"Зерно", ст. Чишмы, той же вол.	32	Приютовское, с. Приютово, той же вол. .	118
"Отрада" Уфа, быв. женск. монастырь	160	Резяновское, с. Резяново, той же вол. . .	109
Кредитные т-ва и с.-х. т-ва с кредитными функциями.			
<i>С.-хоз. кредитные т-ва Стерлитамак. кантона:</i>			
Ашкадарское, г. Стерлитамак	90		
Аллагуватское, д. Аллагуват, Ашкадар. в.	117		

*) Списки составлены на основании материалов Башстатуправления и включают кооперативы, действовавшие на 1 октября 1924 г., независимо от вхождения их в союзную сеть.

Наименование и местонахождение кооперативов.	Число членов	Наименование и местонахождение кооперативов.	Число членов
Слаковское, с. Шафраново, Слаковск. в.	228	Сел.-хоз. кредитн. т-ва Аргаяшского кантона:	
Чукадытаманское, с. Чукадытам., той же в.	157	„Харакат“, д. Кунашак, той же вол.	140
Шаранское, с. Шаран, той же вол.	106	„Умарта“, д. Тюлякова, Кунашакск. вол.	189
Чекмагушевское, с. Чекмагушево, той же в.	—	„Итдима“, д. Курманово, Кунашакск. в.	120
Сел.-хоз. кредитн. т-ва Бирского кантона:		„Урак“, д. Сыры, Кунашакской вол.	104
Пономаревское, г. Бирск	807	„Карькас“, д. Исаево, Кунашакск. вол.	56
Андреевское, с. Андреевка, той же вол.	500	„Прогресс“, д. Нижняя, Буриной вол.	126
Асяновское, с. Дюртюлли, Асяновск. вол.	289	„Крымское“, д. Курманово, Аргаяшск. в.	293
Аскинское, с. Аскин, той же вол.	370	„Ишалинское“, д. Ишалино, Аргаяшск. в.	151
Байкинское, с. Байки, той же вол.	748	„Теча“, д. Асаново, Аргаяшской вол.	111
Есаульское, д. Б. Есаул, Казанчинск вол.	152	„Урнар“, д. Байрамгулово, Мухаметкулов. вол.	135
Бураевское, с. Бураево, той же вол.	360	Игенче, д. Караболка, той же вол.	90
Биявашское, с. Бияваш, Сарсинской вол.	399	Сел.-хоз. кред. т-ва Зилаирского кантона:	
Байгузинское, с. Айбуляк, Байгузин. вол.	71	„Возрождение“, с. Кувалдык, Усерганск. в.	62
В.-Татышлинское, с. В.-Татышлы, той же в.	232	„Дружба“, с. Кувалдык, Усерганск. вол.	226
Крещенское, с. Крещенко, Исмаилов. вол.	475	Раевское, х. Раевка, Хайбуллинской вол.	345
Крам-Халинское, с. Крам-Холм, Киеба- ковской вол.	321	Ермолаевское, с. Ермолаевка, Кургазинск. вол.	309
Красно-Камское, д. Н.-Березовка, Кале- гинской вол.	209	Ямансаровское, д. Ямансар.	177
Кутеремская, с. Кутерем, Калегинск. вол.	97	Семено-Петровское, с. Семеновское, Кипчакской вол.	—
Кизганбашевское, с. Кизганбаш, той же в.	119	Универсальные с.-х. кред. т-ва Зилаир- ского кантона:	
Московское, с. Тартышево, Московск. вол.	337	Хайбуллинское, д. Хайбуллино, той же в.	103
Мишкинское, с. Мишкино, той же вол.	281	Андреевское, х. Андреевский, Б. Кипчак- ской вол.	154
Мрясимовское, с. Мрясимо, Байкиба- шевск. вол.	211	Кугарчинское, д. Кугарчи, Б. Кипчакск. в.	131
Ново-Троицкое, с. Н.-Троица, той же вол.	622	Н. Чибенское, д. Н. Чибеньки	75
Н.-Каинлыковское, с. Н.-Каинлык, той же в.	141	№ 1 „Комлуч“, д. Комм. Луч, Салих. в.	83
Н.-Кабановское, с. Кабаново, Кузгов. в.	215	Баймакское, с. Баймак, Таналыкск. вол.	220
Сейтяковское, с. Сейтяк, ст. Балтаевск. в.	343	Н. Яныбаевское 2-е, д. Н. Яныбаево, Утя- гуловской вол.	54
Н.-Тепляковское, с. Н.-Тепляки, В.-Алтау- товск. вол.	487	„Свободный банк“, д. Зиянчурино, Утя- гуловской вол.	86
Челкаковское, с. Челкак, Камыковск. в.	272	Семено-Петровское, с. Семеновское, Кипчакской вол.	—
Чураевское, с. Чураево, Чураевской вол.	81	Якшимбетовское, д. Якшимбетово, Мурап- таловск. вол.	—
Ямадинское, с. Ямада, Казыльярговск. в.	61	Имангуловское, д. I-е Имангулово, Мурап- таловской вол.	—
Универсальные сел.-хоз. кредитн. т-ва Месягутовского кантона:		Мурапталовское, д. Мурапталовка, той же вол.	59
Бокинское, Б.-Ока, Б.-Окинской вол.	137	Гроизводственно-земледельческие кооперативы.	
Санниковское, с. Санька, Ярославск. вол.	216	Сел.-хоз. коммуны Уфимского кантона:	
Арнаульское, д. Арнаул, Ярославской вол.	191	„Заря“, близ с. Топорнино, той же вол.	25
Н.-Белокатаевское, д. Н.-Белокатай, той- же вол.	152	„Коллективендарбо“, Ауструмск. кол., Иг- линской вол.	25
Емашевское, с. Емаша, той же вол.	290	„Леванто-Сима“, близ с. Кальтовки, Иг- линской вол.	16
Месягутовское, с. Зарска, Месягутов. вол.	211	Сел.-хоз. коммуны Стерлитамакского кантона:	
В.-Кигинское, с. В.-Киги, той же вол.	130	„Восток“, Буруновской вол.	17
Дуванское, с. Дуван, той же вол.	416	ВРДК, с. Дубки, Воскресенской вол.	15
Леузинское, д. Леузы, В.-Кигинск вол.	265	Иктисад, д. I Утяково, Буруновской вол.	11
Насибашевское, с. Насибашево, той же в.	101	„Москва“, Зиргановской вол.	15
Д.-Мечетлинское, с. Дув.-Мечети, Дув.- Мечетл. вол.	73		
Сел.-хоз. кред. т-ва Т-Катайского кан- тона:			
Белорецкое, г. Белорецк	400		
Т.-Учалинское, с. Учалы, Т.-Учалинск. в.	366		
Тунгатаровское, с. Тунгатарово, той же в.	—		
Н.-Тангауровское, с. Абзалимово, Н.-Тан- гауров. вол.	159		

Наименование и местонахождение кооперативов.	Число членов	Наименование и местонахождение кооперативов.	Число членов
Имени Троцкого, Зиргановской вол.	5	„Уразбай“, д. В. Изяк, Благовещ. вол.	25
„Рассвет“, Зиргановской вол.	5	„Рыбинское“, Крюковск. пос., Благов. в.	12
Имени К. Маркса, Миркитлинск. вол.	11	„Дубовое озеро“, Благовещ. зав.	15
„Венера“, Ашкадарской вол.	10	„Дубогорный якорь“, Благовещ. зав.	9
<i>Сел.-хоз. коммуны Бирского кантона.</i>		„Тихий остров“, близ Шамы, Булгак. в.	6
1-я Бирская, д. Усть-Байки, Байкинск. в.	31	„Пахарь“, с. Енгальш, Булгаковск. вол.	19
„Луч“, д. Питяково, Пономаревской вол.	33	„Салиховское“, д. Борискино, Булгак. в.	8
„Юный Пахарь“, б. Влад. мужск. монаст., Пономар. вол.	36	„Украина“, д. Богомолвка, Чишминск. в.	8
„Красное знамя труда“, д. Тесяк, Аскинской вол.	37	„Аравское“, с. Арово, Чишминской вол.	20
Памяти Шорохова, д. Любимовка, Аскинской вол.	41	„Альфа“, ст. Чишмы	7
Им. Карла Либкнехта, д. Москово, Московской вол.	37	„Иминьяр“, д. Сайраково, Чишминск. в.	9
<i>Совхозы Бирского кантона.</i>		Игнатьевское, с. Игнатьевка, Чишм. в.	51
„Бугры“, Московской вол.	—	„Пробуждение“, близ с. Святохина Петровской вол.	4
„Айбашево“, Московской вол.	—	„Природа“, с. Святохино, Петровской в.	12
<i>Сел.-хоз. коммуны Месягутовского кантона.</i>		„Ягодное“, с. Сергеево, уд. Дуванейск. в.	72
„Липов. луг“, Емашинской вол.	46	„Безбожник“, д. Шакша, Иглинской вол.	7
„Двигатель“, Емашинской вол.	77	„Адонис“, ст. Шакша, Иглинской вол.	12
„Единение“, с. Кугуши, Емашинск. вол.	109	1-е Кишкинское, д. Кишки, Кармаскал. в.	21
„Красное знамя“, с. Кугуши, Емашинск. в.	—	<i>Сел.-хоз. т-ва и артели Стерлитамакского кантона.</i>	
„Пламя“, с. Кугуши, Емашинской вол.	65	Арт. Табулдаковская, Калгашевской вол.	5
„Найштан“, д. Сюрюкалево, Насибашевской вол.	18	Арт. „III Интернационал“, д. В. Кармалы, Калгашевской вол.	7
„Пчела“, Ярославской вол.	122	Т-во „Альхам“, хут. Татарский, Ашкард. в.	9
„Маркс“, с. Вознесенск, Дуванской вол.	36	„Куч“, д. Аллагуват, Ашкадарск. в.	6
„Ласточка“, д. Юавлет, Дув. Мечетелинской вол.	37	„Урал“, д. Аллагуват, Ашкадарск. в.	6
„Восход“, д. Юавлет, Дув. Мечетелинской вол.	43	„Кызыл-юл“, д. Аллагув., Ашкард. в.	10
„Искра“, Месягутовской вол.	31	„Действ. Труженик“, с. Тукаево, Ашкадарской вол.	7
„Ленин“, с. Рыбино, Б. Окинской вол.	23	Т-во „Батрак“, х. быв. Милюш., Ашкард. в.	5
„Чулпан“, Мурзаларской вол.	43	„Дружнота“, с. Преображ., Ашкард. в.	17
<i>Сел.-хоз. коммуны Т. Катайского кантона.</i>		„Свет“, с. Аллагуват, Ашкадарск. в.	10
„Красный хутор“, г. Белорецк	—	„Крестьянин“, с. Николаевка, Ашкадарской вол.	19
<i>Сел.-хоз. коммуны Зилаирского кантона.</i>		Т-во „Нива“, с. Николаевка, Ашкадарск. в.	7
„Зилаирская Новая Жизнь“ (с судо-произв. функциями), д. Ст. Банангулка, Ташлинской вол.	12	„Разум“, х. Белоусово, Ашкадарск. в.	6
<i>Сел.-хоз. артели и т-ва по обработке земли.</i>		Арт. „Пчелка“, Мемузовской вол.	9
<i>Земледельческие т-ва Уфимского кантона.</i>		Т-во „Звезда“, Мемузовской вол.	8
Черновское, с. Красн. Яр, Дмитриевск. в.	27	„Пробуждение“, с. Мемуз, Мемуз. в.	5
Ново-Михайловское, с. Дмитриевка, той же вол.	63	„Земледелец“, Мемузовск. вол.	7
Демское, близ раз. „Дема“, Дмитр. вол.	19	„Муравец“, Мемузовск. вол.	5
„Речная поляна“, Благовещ. зав., той же в.	12	„Бедняк“, Мемузовск. вол.	5
„Березовая грива“, Благовещ. зав., той же вол.	24	„Тайврук“, пос. Тайврук, Азнаев. в.	10
		„Ак'идель“, д. Н. Кусяпулово, Азнаевской вол.	8
		Т-во „Кызыл-куч“, д. Н. Кусяпулово, Азнаевской вол.	10
		Т-во „Кызыл-юлдуз“, д. Кинзебулатово, Азнаевской вол.	9
		Т-во „Тукмак“, д. Байгузино, Азнаевск. в.	12
		„Буташ“, д. Н. Кусяткулово, Азнаевской вол.	7
		Т-во „Красный труд“, з. Кинзебулатово, Азнаевской вол.	10
		Т-во „Урняк“, д. Алатани, Буруновской в.	11
		Арт. „Пролет. всех стран, соединяйтесь“, с. Петровка, той же вол.	10
		Арт. „Солнце“, Мемузовской вол.	7
		„имени Ленина, Мемузовской вол.	11
		„Красное знамя“, с. Дарьино, Мемузовской вол.	6

Наименование и местонахождение кооперативов	Число членов	Наименование и местонахождение кооперативов	Число членов
<i>Сел.-хоз. т-ва и артели Белебеевского кантона.</i>		Т-во „Фриде“, х. Горчаково, Давлекановской волости	50
Т-во „Улусасбаш“, д. Улусасбаш, Аднагуловской вол.	58	Т-во „Вера“, х. Аквилонново, Давлекановской волости	29
Т-во „Новая жизнь“, с. Альшеево, той же в.	79	Т-во „Просвещение“, х. Хорошево, Давлекановской волости	27
„ „ „Культур-пахарь“, с. Альшеево, т.-ж. в.	40	Т-во „Михайловское“, х. Сахаровск., Давлекановской вол.	16
„ „ „Труд“, с. Альшеево, той же вол.	50	Т-во „Орловское“, д. Пепеево, Давлекановской вол.	—
„ „ „Якорь“, д. Мумчино, Альшеевск. в.	19	Т-во „Хозяин“, х. Гольшево, Давлекановской волости	13
„ „ „Нур“, д. Каракучук, Ахуновск. в.	56	Т-во „П Никитинское“, д. Никитинская, Давлекановской волости	40
„ „ „Альга“, д. Абзаново, Акуновск. в.	31	Т-во „Ядро“, д. Баймурзино, Ермакеевской волости	17
„ „ „Юлдуз“, д. Ахманово, Бакалинск. в.	53	Т-во „Роза Люксембург“, д. Антоново, Зильдяровской волости	32
„ „ „Холодный ключ“, д. Килеево, Бакалинской вол.	57	Т-во „Успех“, х. Бородина, Зильдяровской волости	36
Т-во „Зародыш“, х. Хабибушина, Бакалинской вол.	22	Т-во „Урняк 1-й“, д. Анясово, Кирг. Мякинской волости	46
Т-во Муслюмонское, с. Бакалы, той же волости	55	Т-во „Краснодомское“, д. Алексеевка, Кирг. Мякинской волости	25
Т-во „Брык-Алга“, им. б. Курлина, Белебеевской вол.	53	Т-во „Колуш-Селиваново“, д. Н.-Карамалы, Кирг. Мякинской волости	28
Т-во „Свобода, им. б. Бунина, Белеевск. волости	16	Т-во „Н.-Привольное“, д. Н.-Приволенск. Приютской волости	28
Т-во „Кукушкинское“, д. Максютново, Белебеевск. вол.	9	Т-во „Подгорное“, д. Елатошка, Слаковской волости	30
Т-во „Шафиевское“, им. б. Щелканово, Белеб. вол.	47	Т-во „Иршат“, д. Гайнамак, Слаковской волости	75
Т-во „Венера“, с. Надеждино, Белеб. вол.	65	Т-во „Соловей“, им. б. Юраш, Слаковской волости	29
Т-во „Пчела“, пос. Пчелка, Белеб. вол.	49	Т-во „Березовское“, с. Воздвиженское, Слаковской волости	19
Т-во „Пахарь“, д. Максютново, Белеб. вол.	17	Т-во „Ирек“, д. Тузлукушево, Чукадытамакской волости	37
Т-во „В.-Знаменское“, д. Знаменка, Белеб. вол.	32	Т-во „Бши-Ксит“, с. Чукадытамак, Чукадытамакской волости	35
Т-во „Смородинный куст“, д. Знаменка, Белеб. вол.	25	Т-во „Турат-Баш“ д. Батырин-Кубово, Чукадытамакской волости	22
Т-во „Владимирское“, д. Знаменка, Белебеевск. вол.	24	Т-во „Каран-Елга“, д. Ермухаметово, Чукадытамакской волости	31
Т-во „Черное“, д. Репьевка, Белеб. вол.	62	Т-во „Юсун-завод“, с. Чукадытамак	15
Т-во „Аверкиевское“, д. Покровка, Белеб. волости	10	Т-во „Ничка-булик“, там же	25
Т-во „Родники“, д. Покровка, Белеб. вол.	24	Т-во „Акташ“, д. Тукаево, Чукадытамакской волости	36
Т-во „Сердюковское“, д. Парафиевка, Белебеевск. волости	17	Т-во „Корчин-Баш“, д. Казаклар-Кубово, Чукадытамакской волости	29
Т-во „Рассвет“, д. Курадово, Белеб. вол.	30	Т-во „Даут-Тамак“, д. Болтаево, Чукадытамакской волости	38
Т-во „Сосновая Горка“, д. Алексеевка, Белеб. вол.	7	Т-во „Куркульбаш“, д. Тузлукушево, Чукадытамакской волости	49
Т-во „Ясная Поляна“, д. Утейка, Белеб. волости	—	Т-во „Иршат“, д. Болтаево, Чукадытамакской волости	25
Т-во „Муллатур-Вахитово“, д. Антоново, Бижбулякск. вол.	33	Т-во „Атык“, д. Тюйкальды, Чукадытамакской волости	32
Т-во „Каржегово“, д. Антоново, Бижбулякск. вол.	27	Т-во „Куркуль-Тамак“, д. Ст. Кандры, Чукадытамакской волости	33
Т-во „Бек-Госниринск“, д. Антоново, Бижбулякск. вол.	37	Т-во „Юность“, Кигкипяшево, Шаранск. в.	27
Т-во „Светлая Заря“, д. Дюссеново, Бижбулякск. вол.	35	Т-во „Тан“, д. Челмаза, Шаранской вол.	43
Т-во „Барш“, д. Кытыр-Мемуз, Бижбулякск. волости	110	Т-во „Конгресс“, д. Попановка, Шаранской волости	40
Т-во „Сафроново“, д. Буздяк, Бижбулякск. волости	34		
Т-во „Красновское“, д. Аделькино, В.-Троицк. вол.	62		
Т-во „Куяк“-„Замок“, д. Каран-Бшаныди, В.-Троицк. вол.	36		
Т-во „Утро“, д. Базин, Давлекановской волости	29		

Наименование и местонахождение кооперативов	Число членов	Наименование и местонахождение кооперативов	Число членов
Т-во „Темер“, д. Кичкиндяш, Шаранской волости	55	Арт. „Гремучий Ключ“, д. Массады, Измайловской волости	71
Т-во „Сосновая Поляна“, д. Сосн. Поляна, Шаранской волости	36	Арт. „Согласие“, д. Ляпустино, Московской волости	64
Т-во „Каракулька“, д. Бикмухаметово, Шаранской волости	63	Сел.-хоз. т-ва и артели Месягутовск. кантона.	
Т-во „Работник“, д. Пюрханово, Шаранской волости	43	С.-х. арт. „Скала“, Ярославской волости.	16
Т-во „Булансаз“, д. Ст. Турбеево, Шаранской волости	32	„ „Конь“, там же	11
Т-во „Дубрава“, с. Шаран, Шаранской волости	36	„ „Плуг“, там же	26
Т-во „Иманкуль“, д. Имматулово, Чекмагушевской волости	19	„ „Соловей“, д. Нагушинск., Емашинской волости	54
Сел.-хоз. Т-ва и артели Бирского кантона.		С.-х. „Искуш“, Емашинской волости	45
С.-х. т-во „Трудовик“, д. Калтасса, Киебаковской волости	100	С.-х. „Свет“ д. Метели, В.-Кичинской волости	8
С.-х. т-во „Искра“, близ г. Бирска	8	С.-х. „Вол. Труд“, Н.-Белокатайск. вол.	74
С.-х. т-во „Нарыш“, д. Ст. Бикметьево, Бураевской волости	40	С.-х. „Красное Поле“, д. Матюра, Н.-Белокатайской волости	33
С.-х. т-во „Государство“, д. Репьевка, Пономаревской волости	34	С.-х. т-во „Красный Пахарь“, Н.-Белокатайской волости	76
С.-х. т-во „Братство“, д. Ст. Биктимирова, Пономаревской волости	27	С.-х. т-во „Весенний Луч“, Н.-Белокатайской волости	13
С.-х. т-во „Кленовый Мыс“, д. Десяткино, Пономаревской волости	27	С.-х. т-во „Пробуждение“ Н.-Белокатайской волости	24
С.-х. т-во „Любовь“, д. Каменн. Ключ, Мишкинской волости	53	С.-х. т-во „Планета“, с. Н.-Банкатай, Н.-Белокатайской волости	23
С.-х. т-во „Восход“, д. Андреевка, Мишкинской волости	41	С.-х. т-во „Михайловское“, д. Михайлово, Насибашевской волости	28
С.-х. т-во „Пушнер“, д. Андреевка, Мишкинской волости	31	С.-х. т-во „Розы“, Дув.-Мечетлинской волости	20
С.-х. т-во „Чулпан“, д. Москово, Московской волости	52	С.-х. т-во „Сергиевское“, с. Музы, В.-Кичинской волости	28
С.-х. т-во „Огородное“, д. Пеньково, Московской волости	6	С.-х. т-во „Сев. Урал“, с. Музы, В.-Кичинской волости	31
С.-х. т-во „Надежда“, д. Казыньяр, Московской волости	45	С.-х. т-во „Белогорское“, с. Музы, В.-Кичинской волости	28
С.-х. арт. „Новый Свет“, с. Байки, Московской волости	60	С.-х. т-во „Возрождение“, д. Метели, В.-Кичинской волости	21
Арт. 1-я Байкинская, Бердяшевск. перев., Байк. волости	31	С.-х. т-во „Крутая Речка“, Н.-Белокатайской волости	22
Арт. „Свобода“, им. б. Гундорина, Байкинской волости	66	С.-х. т-во „Бальзяк“, Н.-Белокатайск. волости	31
Арт. „1-я Хорошаевская“, д. Хорошаевка, Байкибаш. вол.	23	С.-х. т-во „Вперед“, Н.-Белокатайской волости	21
Арт. „Маяк“, д. Тураево, Байкибашевск. волости	32	С.-х. т-во „Своб. Пахарь“, д. Маскара, Н.-Белокатайской волости	32
Арт. „Братство“, п. Романовский, Пономаревской волости	40	С.-х. т-во „Красный Жавор.“, д. Маскара, Н.-Белокатайской волости	11
Арт. „имени Ленина“, с. Десяткино, Пономаревской волости	35	С.-х. т-во „Асельга“, с. Н.-Белокатайское, Н.-Белокатайской волости	13
Арт. „Раннее утро“, д. Репьевка, Пономаревской волости	41	С.-х. арт. „Веселый День“, д. Н.-Машкара, Н.-Белокатайской волости	54
Арт. „1-я Сидантьевская“, с. Сиалентьево, Пономаревской волости	36	С.-х. арт. „Муравей“, Н.-Белокат. вол.	53
Арт. „имени Троцкого“, с. Сахарово, Мишкинской волости	34	С.-х. арт. „Теплый Ключ“, там же	21
Арт. „Просвет“, с. Сахарово, Мишкинской волости	58	С.-х. т-во „Просвет“, там же	36
Арт. „Сокол“, д. Андыганово, Мишкинской волости	54	С.-х. т-во „Круглошда“, там же	32
		С.-х. т-во „Ясное Утро“, там же	
		С.-х. т-во „Красная Нива“, д. Ураково, Н.-Белокат. волости	28
		С.-х. т-во „Ик“, Н.-Белокатайск. вол.	16
		С.-х. арт. „Тигизлак“, с. Лагарево, Насибашев. волости	39
		С.-х. арт. „Ориян“, Насибашевск. вол.	62
		С.-х. арт. „Свобода“, там же	101

Наименование и местонахождение кооперативов.	Число членов	Наименование и местонахождение кооперативов.	Число членов
С.-х. арт. „Трым“, д. Лагерево, Насибашевской волости	29	Универсальные т-ва, Зилаирского кантона.	
С.-х. арт. „Марс“, Насибашевск. вол.	7	Ташлинское, с. Ташла, той же вол.	113
С.-х. т-во „Заря“, Насибашевск. вол.	20	Тугузтагырское, с. Тугузтакир, Ташлинской вол.	81
С.-х. арт. „Н. Заря“, там же	34		
С.-х. арт. „Пчела“, там же	49	Производственные кооперативы по отдельным отраслям сел. хоз-ва.	
С.-х. арт. „Пресняковка“, там же	55	Маслодельные артели Уфимского кантона:	
С.-х. арт. „Галаевское Н.“, там же	90	Ауструмская, Ауструмск кол., Иглин. вол.	94
С.-х. арт. „Кузтура“, там же	65	Рижская, Рижская кол., Иглин. вол.	12
С.-х. т-во „Батырь“, там же	110	Симбирское-Балт., Балт. кол., Иглин. вол.	72
С.-х. т-во „Харстерлик“, д. Лагерево, Насибашевской волости	52	Тавтимановская, ст. Тавтиманово, Иглинской вол.	64
С.-х. т-во „Чулпан“, д. Лагерево, Насибашевской волости	42	Цветаевская, Цветаевск. кол., Иглин. вол.	7
С.-х. т-во „Берглянд“, д. Еланзино, Насибашевской волости	26	Арх.-Латышская, Арх.-Латышская кол., Архангельской вол.	101
С.-х. арт. „Кызы-Юлдуз“, д. Мещеряковка, Дув. Мечетл. волости	54	Горная, Скимская кол., Арханг. вол.	44
С.-х. арт. „Сеятель“, с. Озеро, Месягутовской волости	48	Липовская, Липовская кол., Арханг. вол.	8
С.-х. арт. „Труд. Пахарь“, с. Озеро, Месягутовской волости	24	Приуральская, Архангельск. зав., Архангельской вол.	43
С.-х. арт. „Чулпан“, Месягут. волости	40	Балажинская, Балажин. кол., Петровск. вол.	7
С.-х. арт. „Труд-плуг“, там же	35	Русско-Латышская, Курк. хутор, Петровской вол.	15
С.-х. арт. „Пахарь“, д. Турналы, Месягутовской волости	32	Улу-Телякское, Суворов хут., Петров. вол.	10
С.-х. т-во „Ай“, д. Сикийаз“, Месягутовской волости	52	Маслодельные артели Белебеевского кантона.	
С.-х. арт. „Отруб“, д. М.-Мечетл., Музальарской волости	39	Линдовская, с. Линда, Алашевск. вол.	19
С.-х. т-во „Плуг“, Б.-Окинск. волости	79	Маслодельные артели Бирского кантона.	
Сел.-хоз. т-ва и артели Аргаяшск. кантона.		Бардовская, с. Бардовка, Московск. вол.	43
С.-х. арт. „Кооператор“, д. Кусембаево, Аргаяшской волости	10	Маслодельн. артели Аргаяшск. кантона.	
С.-х. т-во „Муравей“(*), с. Бурино, Аргаяшской волости	89	Чуман, д. Бажикаевка, Аргаяшск. кантона.	46
С.-х. т-во „Иттифак“(*), д. Байбускарово, Буринской волости	108	Пчеловодные т-ва Уфимск. кантона.	
С.-х. т-во „Зарагат“(*), д. Зырянкуль, Карабольской волости	31	„Пасека“, г. Уфа, Ленинская, 11	17
Сел.-хоз. т-ва и артели Зилаирск. кантона.		„Рой“, д. Калентан., Архангельск. вол.	7
С.-х. арт. „Сошкина“, х. Н. Преображ. Преображенской волости	—	„Жало“, д. Кальтовка, Иглинск. вол.	70
С.-х. т-во „Ст. Алабердин“, д. Ст. Алабердино, Ташлинской волости	103	Улу-Телякское, с. Улу-Теляк, той же вол.	8
С.-х. т-во „Прожектор“, б. комм. Бухарчи, Усерг. вол.	13	„Бушумурта“, с. Енгальш, Булгаков. вол.	7
С.-х. т-во „Идеал“, с. Кувалдык, Усерганской вол.	21	„Друг Пчелы“, с. Охлебенино, Петровской вол.	6
С.-х. артель „Пробуждение“, с. Кувалдык, Усерганск. вол.	5	Улу-Телякское, д. Расменеево, Улу-Телякской вол.	47
С.-х. т-во „Новая Сила“, д. Зиянчурино, Утягуловск. вол.	9	Пчеловодные т-ва Стерлитамакского кантона:	
С.-х. т-во „Якорь“, дер. Ильянгулово, Утягуловск. вол.	—	Пчеловодное т-во, г. Стерлитамак	16
Подгорское с.-х. т-во, село Подгорное, Кипчакск. вол.	—	Пчеловодные т-ва Бирского кантона:	
		„Рут“, с. Вознесенск., Московск. вол.	52

*) Имеет кредитн. функции.

Наименование и местонахождение кооперативов	Число членов	Наименование и местонахождение кооперативов	Число членов
<i>Огородные артели Т.-Катайского кантона.</i>		Артель „Опыт“, д. Балатачева, В.-Татышлинск. вол.	
1-я Белорецкая, г. Белорецк	20	Артель „Союз“, Кр. Холм, Кисбаков. вол.	32
„Красный Нурка“, там же	6		60
„Красный Луч“, там же	6	Кустарно-промысловые кооперативы.	
„Луч“, там же	6	<i>Уфимский кантон.</i>	
„Пахарь“, зав. Тирлян	6	1-я артель легковых извозчиков, г. Уфа	
„Пролетарий“ там же	6	Чернышев. и Достаев., 99	115
„Красная Звезда“ там же	11	Кустар.-промыш. арт. „Кожтруд“, г. Уфа,	
<i>Садоводные артели Стерлитамакского кантона.</i>		Мало-Казан., № 37	11
Артель „Садоводство“, г. Стерлитамак .	67	Пром. кооп. артель „Чумак“ (выраб. и	
Производственные кооперативы по переработке.		сбыт. мах. изд.) Уфа, ул. Зенцова, 77.	5
<i>Стерлитамакский кантон.</i>		Пром. коопер. артель „Труд“ (выраб. и	
Т-во „Беднота“, с. Дедово, Федоров. вол.	6	сбыт мах. изд.), г. Уфа, Чернышев., 60.	6
„Труженик“, там же	60	Промыш. коопер. шорно-седельная артель	
Мурзаковская артель, село Мурзаково,		г. Уфа, ул. Е. Сазонова, № 39	6
Табынской вол.	12	Пром. труд. артель „Шапошник“ (пошив.	
<i>Стерлитамакский кантон.</i>		шапок и фуражек) Уфа, Гоголевск., 47.	8
Артель „Свет Труда“, хут. б. Кузнецова,		Пром. коопер. артель „Лесопромышлен-	
Федоровской вол.	8	ник“ (выработка лесоматер. и изделий)	
Т-во „Восток“, д. Зирган, Зирган. вол. .	8	Уфа, Троицкая площадь, д. № 5	7
„Сабанчи“, д. Нурдаветово, Зирган-		Труд. артель „Якорщик“ (транспортир. и	
новской вол.	9	постан. плотов.) Уфа, 6-й Усольск. пер.	9
Т-во „Брек“, там же	5	Труд. артель „Луч“ (выработ. игрушечн.	
„Кызыл-Батыр“, д. Н.-Буранчина,		изделий), Уфа, Печерская, 34	11
Зиргановской вол.	9	Уфимская Трудовая артель (утилизация	
Артель „Заря“, д. Александровка, Зирган-		тряпья, чугуна и пр.), Уфа, Никольск., 82.	7
новской вол.	6	Механическая трудовая артель (кузнечно-	
Т-во „Луна“, д. Ишимбаево, Зирганов-		слесарн. произв.) Уфа, Е. Сазонова, 76.	6
ской вол.	8	Восточн. Кустарно-пром. артель (дерево-	
Т-во „Труд-Вперед“, д. Терелка, Зирган-		обделоч. произв.), Уфа, Гражданск., 56.	9
новской вол.	6	Уфимская бельевая артель, Уфа, улица	
Т-во им. Калинина, с. Краснояр, Зирган-		Зенцова, № 30	17
новской вол.	5	<i>Транспортные артели.</i>	
„Эмет“, Уршаклинской вол.	8	„Ломовик“, Уфа, ул. Зенцова, № 26 . . .	97
Т-во „Тугай“, д. Бузовьязы, Уршаклин-		„Транспорт. Арт.“, Уфа, ул. Зенцова, 7 .	12
ской вол.	17	„Транспорт. Труд. Арт.“, Уфа, Старицкий	
Артель Усольско-Инзерск, Кр.-Изельск,		затон	13
Красноус. вол.	19	„Выгрузчик“ Уфа, Нижегородка, Больш., 3.	21
Артель „Муравей“, хут. Муравей, Беген		„Трудовик“, Уфа, ул. Зенцова, № 40 . .	37
Абукан. вол.	9	„Гужтруд“, Уфа, Набережная, № 14 . . .	7
Артель „Тан“, д. Услы, Беген-Абукан. вол.		„Лесник“, Уфа, 2-й Будановск. пер., 6. .	9
Т-во „Чубан“, там же	9	Уфимское Инвалидное Коопер. Об'един.	
„Узень“, д. Шилы, Миркитлин. вол. . .	7	(выраб. обуви кожан., жестян. и слесарн.	
„Труд“ Миркитлинск. вол.	11	изд., портновск. дело и хлебопекарня)	
„Сергеевское“, село Ромодановка,		Уфа, ул. К. Маркса и Е. Сазонова, 27/50.	70
Воскресенск. вол.	31	Иглинская кустарн. пром. артель (дере-	
<i>Бирский кантон.</i>		вообр. пром.), с. Иглино, той же вол. . .	9
Артель „Сандугач“, д. Кигады, ст. Бал-		Промыслово-кооперативн. артель „Ишсе“	
тачевск. вол.	95	(выработ. лесоматер. и шитн. изделий),	
Артель „Крестьянин“, д. В.-Балтачева,		д. Н.-Кулево, Булек.-Кудейск. вол. . . .	15
В.-Татышлин. вол.	33	<i>Мукомольные т-ва Бирского кантона.</i>	
Артель „Вперед“, д. Балатачева, В.-Таты-		Чистяковское мельничное товарищество,	
шлинск. вол.	76	д. Н.-Арзаматово, Мишкинск. вол. . . .	15
		Мукомол Бурминский, с. Бурма, Аскин-	
		ской вол.	54

Наименование и местонахождение кооперативов	Число членов	Наименование и местонахождение кооперативов	Число членов
<i>Уфимский кантон.</i>		<i>Месягутовский кантон.</i>	
Мукомольное т-во, Благовещенск. зав.	8	Труд. Кустарн. артель (по выработке точил), с. Леузы, В.-Кичинск. вол.	11
Александровское мукомольн. т-во, там же.	9	<i>Зилаирский кантон:</i>	
Рыболовная арт., Благовещен. вол. и зав.	18	Исяновское Рыболовное общество, дер. Исяново, Темясовск. вол.	160
Безводинская трудов. артель (металло-обработ.), Благовещенск. вол. и зав.	11	Кана-Никольское Лесозаготов. т-во, село Кананикольское, той же вол.	309
<i>Бирский кантон.</i>		<i>Кооперативы инвалидов, Месягутовского кантона:</i>	
Т-во „Типограф“, г. Бирск	12	Месягутовское объединение инвалидов, г. Месягутов	—
Кожевнная артель, деревня Накоряково, Н.-Троицкой вол.	—	Дуванское объединение инвалидов, село Дуван, той же вол.	113
Артель „Сапожник“, г. Бирск	47		
„Местный Транспорт“, г. Бирск	—		
Артель Ломовых извозчиков, г. Бирск	87		

Возрождение яичного экспорта с Урала.

Пионер яичного экспорта с Урала. Считаю необходимым сказать несколько слов об этих операциях, которые имели в довоенное время в России большое значение в отношении экспорта за границу яично-птичных продуктов, и в этом отношении Урал занимал в довоенное время приличное место. В настоящее время эти операции начинают заметно возрождаться. В довоенное время из России за границу вывозилось яично-птичных продуктов на сумму 108 милл. руб. (33 тыс. вагонов) за год, и на международном рынке Россия занимала в этой отрасли сел. хозяйства первое место. В крестьянских хозяйствах России имелось кур, гусей, уток, индеек в 1915 году 277 милл. штук, в 1920 году 60,4 милл. штук, с яичной производительностью в 1915 г. 13 миллиардов штук (90 тыс. вагонов) и в 1920 г. 3 миллиарда штук (21 тыс. вагонов). В 1924 г. из СССР было отправлено за границу 3000 вагонов яиц В быв. Пермской губ. в довоенное время яично заготавливалось до 480 вагонов в год, на сумму 1,2 милл. руб. До сего времени при заготовке яиц мало обращалось внимания на повышение производительности птицеводных крестьянских хозяйств и вовлечение населения в работу на кооперативных началах (проведение сбора яиц непосредственно у населения, а не через скупщиков на базарах). В этом направлении Пермский Селькредсоюз в яичный сезон 1924 года выделил для опыта заготовку 75000 шт. яиц на принципе премирования племенными петушками крестьянских хозяйств, сдавших не менее 600 шт. яиц; таким образом, было роздано до 100 шт. петушков. Этот опыт дал уверенность, что подобный подход к улучшению птицеводных хозяйств крестьянства вполне правилен, и в сезон 1925 г. по заготовке яиц Пермским Селькредсоюзом уже предположено раздать крестьянским хозяйствам в виде премии на определенных условиях до 6000 шт. племенных петушков (вывод молодняка в хозяйстве „Курочка“ в Перми). В 1925 году Всесоюзным Сельскосоюзом предположено заготовить по яично-птичным заготовкам до 1500 вагонов, из коих 1100 вагонов для экспорта и 400 вагонов на внутренний рынок. Пермский Селькредсоюз включен в общий план заготовок на 60 вагонов, из них 18 вагонов на экспорт и 42 вагона на внутренних и местных рынки. В Пермском округе районами по заготовке яиц являются: Сивинский, Верещагинский, Карагайский, Очерский, Нытвенский, Оханский, Юго-Камский, Б.-Сосновский и Ильинский. Главными центрами заготовок Пермского Селькредсоюза являются пункты по расположению его филиалов: Верещагинский и Ильинский. Из этих районов поступление яичной продукции на рынок исчисляется в 171 вагон, из них Верещагинский 112 вагонов и Ильинский 59 вагонов. Кроме Пермского Селькредсоюза, по заготовке яиц в Пермском округе выступают Госторг и Акц. О-во Хлебопродукт.

Список почтово-телеграфных учреждений Урала. *)

Почтово-телеграфные конторы и радиостанции.

Алапаевск город — Н.-Тагильского округа, вблизи одним. ст. Пермской ж. д.
Белебей кант. гор. — Башкирия, в 11 км. от ст. Аксаково Сам.-Злат. ж. д.
Белорецкий зав. — кант. гор. — Башкирия, Тамьяно-катайского кант., при ст. Белорецк Сам.-Злат. ж. д.
Бирск кант. гор. — Башкирия, в 107 км. от Уфы и в 170 км. от пр. Тауша на р. Белая.
Златоуст окр. гор. — Златоустовск. окр., при одним. ст. Сам.-Злат. ж. д.
Ирбит окр. гор. — Ирбитского округа, при одним. ст. Пермской ж. д.
Камышлов гор. — Шадринского округа, при одним. ст. Пермской ж. д.
Красноуфимск гор. — Кунгурского окр., вблизи одним. ст. Моск.-Каз. ж. д.
Кунгур окр. гор. — Кунгурского округа, при одним. ст. Пермской ж. д.
Курган окр. гор. — Курганского округа, при одним. ст. Сиб. ж. д.
Лысьвенский зав. — Пермск. окр., при одним. ст. Пермской ж. д.
Надеждинск гор. — Н.-Тагильского округа, при одним. ст. Пермской ж. д.
Нижний-Тагил окр. гор. — Н.-Тагильского окр., при одним. ст. Пермской ж. д.
Пермь окр. гор. — Пермского окр., при одним. ст. Пермской ж. д.

Преображенск кант. гор. — Башкирия, Зилаировского кант., в 414 км. от Уфы, 254 км. от Оренбурга.
Самарово село — Тобольского окр., в 709 км. от Тюмени.
Сарапул окр. гор. — Сарапульского округа, вблизи одним. ст. Моск.-Казанск. ж. д., на р. Каме.
Свердловск обл. гор. — Свердловского округа, при одним. ст. Пермской ж. д.
Стерлитамак кант. гор. — Башкирия, Стерлитамакск. кант. в 136 км. от Уфы, 248 км. от Оренбурга.
Тобольск окр. гор. — Тобольского окр., в 272 км. от Тюмени.
Тюмень окр. гор. — Тюменского окр., вблизи одним. ст. Пермской ж. д.
Усье окр. гор. — Верх.-Камского окр., при одним. ст. Пермской ж. д. на р. Каме.
Уфа г. гор. — Башкирия, Уфимского кант., при одним. ст. Сам.-Злат. ж. д.
Челябинск окр. гор. — Челябинского окр., при одним. ст. Самаро-Злат. ж. д.
Чердынь гор. — Верх.-Камского окр., в 130 км. от г. Усоля на р. Каме.
Шадринск окр. гор. — Шадринского окр., при одним. ст. Пермской ж. д.

Почтово-телеграфные конторы.

Аргаяш кант. гор. — Башкирия, Аргаяшск. кант., вблизи одним. ст. Пермской ж. д.
Березов гор. — Тобольского окр., в 1180 км. от Тюмени на р. Оби.
В.-Уральск гор. — Троицкого окр., в 184 км. от Троицка.
Верхотурье гор. — Н.-Тагильского окр., в 6 км. от одним. ст. Пермской ж. д.
Воткинский зав. — Сарапульского окр., при одним. ст. Моск.-Казанск. ж. д., в 263 км. от Перми.
Давлеканово село — Башкирия, Белебеевского кант., при одним. ст. Сам.-Златоуст. ж. д.
Ишим окр. гор. — Ишимского округа, вблизи одним. ст. Сибирск. ж. д.
Каменский зав. — Шадринского окр., вблизи ст. Синарская Пермской ж. д.
Кизел зав. — Верхне-Камского округа, при одним. ст. Пермской ж. д.
Кушвинский зав. — Н. Тагильского окр., в 5 км. от ст. Гороблагодатская Пермской ж. д.
Кыштымский зав. — Свердловского окр., при одним. ст. Пермской ж. д.

Месяцуканово кант. гор. — Башкирия, Месягутовского кант. в 71 км. от ст. Сулея Сам.-Злат. ж. д.
Миасс гор. — Златоустовского округа, в 7 км. от одним. ст. Сам.-Злат. ж. д.
Мотовилихинский зав. — Пермского окр., при одним. ст. Пермской ж. д.
Невьянский зав. — Свердловского округа, при одним. ст. Пермской ж. д.
Оса гор. — Сарапульского окр., в 172 км. от Сарапула, в 151 км. от Перми.
Петухово село. — Ишимского окр., при одним. ст. Омской ж. д.
Троицк окр. гор. — Троицкого округа, вблизи одним. ст. Сам.-Злат. ж. д.
Туринск гор. — Ирбитского округа, вблизи одним. ст. Пермской ж. д.
Усть-Катавский зав. — Златоустовского окр., при одним. ст. Сам.-Злат. ж. д.
Чусовской зав. — Пермского округа, вблизи ст. Чусовая Пермской ж. д.
Ялуторовск гор. — Тюменского округа, при одним. ст. Сибирской ж. д.

*) Уральской области и Башреспублики.

Почтово-телеграфные отделения.

- Абатское село*—Ишимского округа, в 71 км. от Ишима.
- Авзяно-Петровский зав.*—Башкирия, Там-Катайского кант., в 90 км. от Белорецкого зав.
- Айлино село*—Златоустовского окр., в 15 км. от ст. Сулея Сам.-Злат. ж. д.
- Александровский зав.*—Верх-Камского окр., вблизи ст. Копи Пермской ж. д.
- Александровский поселок*—Пермского окр., вблизи ст. Верещагино Пермской ж. д.
- Алмаз село*—Кунгурского окр., в 9 км. от ст. Щучье озеро Моск.-Казанской ж. д.
- Альшеево деревня*—Башкирия, Белебеевского кант., при ст. Раевка Сам.-Злат. ж. д.
- Андреевка село*—Башкирия, Бирского кант., в 253 км. от Уфы.
- Артинский зав.*—Кунгурского окр., в 60 км. от Красноуфимска.
- Архангельский зав.*—Башкирия, Уфимского кант. в 101 км. от Уфы.
- Аскино село*—Башкирия, Бирского кант., в 223 км. от Уфы, в 66 км. от пр. Тауша.
- Аша-Балашевский завод*—Златоустовск. окр., при одноим. ст. Сам.-Злат. ж. д.
- Бабки село*—Сарапульского окр., в 39 км. от Воткинского завода и в 295 км. от Перми на р. Каме.
- Байрак село*—Шадринского окр., в 76 км. от ст. Баженово Пермской ж. д.
- Байки село*—Башкирия, Бирского кант., в 210 км. от Уфы.
- Бакалы село*—Башкирия, Белебеевского кант., в 84 км. от ст. Туймаза.
- Баранчинский зав.*—Н.-Тагильского окр., при одноим. ст. Пермской ж. д.
- Белоярское село*—Свердловского окр., вблизи ст. Баженово Пермской ж. д.
- Березовский зав.*—Свердловского окр., в 14 км. от Свердловска.
- Бикбардинский зав.*—Сарапульского округа, в 35 км. от ст. Чернушка Моск.-Каз. ж. д. и в 262 км. от Перми.
- Билимбаевский зав.*—Свердловского округа, вблизи одноим. ст. Пермской ж. д.
- Благовещенский зав.*—Башкирия, Уфимского кант., в 47 км. от Уфы.
- Богородско-Арийское село*—Кунгурского окр., в 37 км. от ст. Чад Моск.-Казанск. ж. д.
- Богословский зав.*—Н.-Тагильского окр., вблизи одноим. ст. Пермской ж. д.
- Больше-Сосновское село*—Пермского округа, в 128 км. от Перми, 251 км. от Воткинского зав., в 55 км. от г. Оханска.
- Бородулино село*—Пермского округа, при одноим. ст. Пермской ж. д.
- Бочалино село*—Тюменского окр., в 164 км. от Тюмени.
- Бреды пос.*—Троицкого окр., в 245 км., от Троицка.
- Бузовьязы дер.*—Башкирия, Стерлитамакского кант., в 61 км. от Уфы, в 311 км. от Оренбурга.
- Булаково село*—Башкирия, Уфимского кант., в 29 км. от Уфы.
- Бураево дер.*—Башкирия, Бирского кант., в 165 км. от Уфы и в 95 км. от пр. Н.-Березовки.
- Варяши пос.*—Курганского окр., при одноим. ст. Омской ж. д.
- Варнинский пос.*—Троицкого окр., в 103 км. от Троицка.
- Верх-Исетский зав.*—Свердловск. окр., вблизи Свердловска.
- В.-Уфалейский зав.*—Свердловского окр., вблизи ст. Уфалей Пермской ж. д.
- Верхние-Кии дер.*—Башкирия, Месягутовского кант., в 44 км. от ст. Сулея Сам.-Злат. ж. д.
- Викуловское село*—Ишимского окр., в 181 км. от Ишима.
- Висимо-Шайтанский зав.*—Н.-Тагильского окр., в 57 км. от Н.-Тагила.
- Всеволо-Благодатское село*—Н.-Тагильского окр., в 52 км. от ст. Вагранка Пермск. ж. д.
- Вязовая пос.*—Златоуст. окр., при одноим. ст. Самаро-Злат. ж. д.
- Гаринское село*—Ирбитского окр., в 303 км. от г. Туринска.
- Гольшманово село*—Ишимского окр., в 19 км. от Сиб. ж. д.
- Гольяны село*—Сарапульского окр., в 37 км. от Сарапула на р. Каме.
- Готопутово село*—Ишимского окр., в 150 км. от Ишима.
- Далматов гор.*—Шадринского окр., вблизи одноим. ст. Пермской ж. д.
- Дедово село*—Башкирия, Стерлитамакского кант., в 241 км. от Уфы и в 350 км. от Оренбурга.
- Демьянское село*—Тобольск. окр., в 471 км. от Тюмени на р. Иртыше.
- Дерябинское село*—Н.-Тагильского окр., в 101 км. от г. Верхотурья.
- Добрянский зав.*—Пермского окр., в 44 км. от пр. Левшино на р. Каме.
- Дуброва село*—Сарапульск. окр., в 234 км. от Воткинского зав., в 375 км. от Перми, в 171 км. от пр. Елово и в 375 км. от станц. Чернушка.
- Дуван село*—Башкирия, Месягутовск. кант. в 100 км. от ст. Сулея Сам.-Злат. ж. д.
- Дюртюли село*—Башкирия, Бирского кант., 160 км. от Уфы.
- Елово село*—Сарапульск. окр., в 64 км. от Воткинского зав., в 205 км. от Перми на р. Каме и 205 км. от ст. Чернушка Моск.-Казанск. ж. д. уч. Казань—Свердловск
- Ерал*—Златоустовского окр.
- Ермолаевка село*—Башкирия, Зилайровского кант., в 244 км. от Уфы и 138 км. от Оренбурга.
- Заводоуковское село*—Тюменского окр., в 5 км. от одноим. ст. Сиб. ж. д.
- Звериноголовская ст.*—Курганского окр., в 120 км. от Юргамышского пос.
- Зириан село*—Башкирия, Стерлитамакск. кант., в 182 км. от Уфы, 199 км. от Оренбурга.
- Зиянчурино село*—Башкирия, Зилайровск. кант., в 7 км. от ст. Дубиновка Ташкентск. ж. д.

- Иваненково село*—Башкирия, Белебеевского кант., в 29 км. от ст. Буздяк Сам.-Зл. ж. д.
- Илино село*—Башкирия, Уфимского кант., при одноим. ст. Сам.-Зл. ж. д.
- Иевлево село*—Тюменского окр., в 136 км. от Тюмени.
- Ильинское село*—Пермского окр., в 96 км. от пр. Левшино, в 23 км. от пр. Слудки.
- Ирбитский зав.*—Туринского окр., вблизи ст. Талый Ключ Пермской ж. д.
- Иринский зав.*—Кунгурского окр., 83 км. от Красноуфимска.
- Каинский зав.*—Башкирия, Тамьяно-Катайского кант., в 265 км. от стан. Вязовая Сам.-Злат. ж. д.
- Казанцево село*—Башкирия, Бирского кант., в 197 км. от Уфы, 443 км. от ст. Вятских Полян, 141 км. от Камбарского зав. и 272 км. от ст. Чернушка Моск.-Каз. ж. д.
- Каленино село*—Башкирия, Бирского кант., в 237 км. от Уфы, в 482 км. от Вятских Полян, в 24 км. от пр. Н.-Березовки, в 37 км. от Камбарского зав. и в 311 км. от ст. Чернушка Моск.-Каз. ж. д.
- Камбарский зав.*—Сарапульского окр., при одноим. ст. М.-К. ж. д. и прист. на р. Каме.
- Каменское село*—Курганского окр., в 103 км. от ст. Юргамышского пос. Омск. ж. д.
- Кананикольский зав.*—Башкирия, Зилайровского кант., в 500 км. от Уфы, 336 км. от Оренбурга.
- Карабашский Рудник*—Свердловского окр., в 32 км. от Кыштымского завода.
- Карагайский пос.*—Троицкого окр., 148 км. от Троицка.
- Каракулино село*—Сарапульск. окр., в 54 км. от Сарапула, пристань на р. Каме.
- Каракульский пос.*—Троицкого окр., в 56 км. от Троицка.
- Карательское село*—Челябинск. окр., в 27 км. от ст. Шумихи.
- Карапольское село*—Шадринского окр., в 95 км. от Шадринска.
- Кармаскалы дер.*—Башкирия, Уфимск. кант., в 53 км. от Уфы.
- Каслинский зав.*—Свердловского окр., в 27 км. от ст. Маук Пермской ж. д.
- Катав-Ивановский зав.*—Златоустовск. окр., при одноим. ст. Сам.-Зл. жел. дор., ветка Катав-Ивановск.
- Катайское село*—Шадринского окр., вблизи ст. Катайск. Пермской ж. д.
- Кизильский пос.*—Троицкого окр., в 319 км. от Троицка.
- Кипельское село*—Курганского окр., в 11 км. от Юргамышского пос.
- Кириш-Мияк дер.*—Башкирия, Белебеевского кант., в 45 км. от ст. Шафраново.
- Кислотный зав.*—Пермского окр.
- Коевский пос. (Коела)*—Челябинского окр., в 63 км. от ст. М.-Увельская Сам.-Злат. ж. д.
- Кондинское село*—Тобольского окр., в 960 км. от Тюмени, на р. Оби.
- Красно-Усольский зав. (Богоявленский)*—Башкирия, Стерлитамакского кант., в 203 км. от Уфы и в 245 км. от Оренбурга.
- Красный Яр дер.*—Сарапульского окр., в 102 км. от ст. Чернушка Мос.-Каз. ж. д., в 200 км. от Перми и 49 км. от Осы.
- Красный Холм село*—Башкирия, Бирского кант., в 199 км. от Уфы, в 445 км. от Вятских Полян, 674 км. от Камбарского завода, в 274 км. от ст. Чернушка Моск.-Каз. ж. д. и в 62 км. от пр. Н.-Березовки.
- Кудымкор село*—Верх-Камского окр., в 130 км. от ст. Менделеево Пермской ж. д., 164 км. от Усоляя и в 99 км. от пр. Пожвы.
- Кундравы станица*—Златоустовск. окр., в 32 км. от ст. Миасс Сам.-Злат. ж. д.
- Курьинское село*—Шадринского окр., в 32 км. от Камышлова и в 18 км. от ст. Богдановичи П. ж. д.
- Куртамыш село*—Курганского окр., в 56 км. от ст. Юргамышского пос. Омск. ж. д.
- Кусинский зав.*—Златоустовского окр., при одноим. ст. Пермской ж. д.
- Кушевато село*—Тобольского окр., в 1341 км. от Тюмени на р. Оби.
- Куяш село*—Башкирия, Аргаяшского кантона, в 53 км. от ст. Маук, Пермской ж. д.
- Кыновской зав.*—Н.-Тагильск окр., в 131 км. от ст. Гороблагодатская Пермской ж. д.
- Лебяжье пос.*—Курганского окр., при одноим. ст. Омской ж. д.
- Левшино село*—Пермского окр., при одноим. ст. Пермской ж. д.
- Логиновское село*—Свердловского окр., в 24 км. от ст. Баженово Пермской ж. д.
- Майнитный пос.*—Троицкого окр., в 238 км. от Троицка.
- Майкор зав.*—Верх.-Камского окр., в 81 км. от г. Усоляя.
- Макушино село*—Курганск. окр., при одноим. ст. Омской ж. д.
- Мелеуз село*—Башкирия, Стерлитамакского кант., в 211 км. от Уфы.
- Мехонское село*—Шадринского окр., в 66 км. от Шадринска.
- Миньярский зав.*—Златоустовского окр., при одноим. ст. Сам.-Злат. ж. д.
- Михайловский зав.*—Свердловского окр., при одноим. ст. Пермской ж. д.
- Мишкино село*—Челябинского окр., при одноим. ст. Омской ж. д.
- Мокроусовское село*—Курганского окр., в 74 км. от ст. Лебяжья.
- Молебский зав.*—Курганского окр., в 29 км. от ст. Шамара Пермской ж. д.
- Мраково (Красная Мечеть)*—Башкирия, Зилайровского кант., в 233 км. от Уфы и в 219 км. от Оренбурга.
- Нижне-Салдинский зав.*—Н.-Тагильского окр., при одноим. ст. Пермской ж. д.
- Нижне-Саранинский зав.*—Кунгурского окр., в 20 км. от Красноуфимска.
- Нижне-Сергинский зав.*—Свердловского окр., при одноимен. ст. Пермской ж. д.
- Нижне-Туринский зав.*—Н.-Тагильского окр., при одноимен. ст. Пермской ж. д.
- Нижне-Увельский пос.*—Троицкого окр., в 7 км. от одноимен. ст. Сам.-Зл. ж. д.
- Нижне-Уфалейский зав.*—Свердловского окр., в 24 км. от ст. В.-Уфалей.
- Никито-Ивдельское село*—Н.-Тагильского окр., в 160 км. от г. Надеждинска.
- Николаевка село*—Башкирия, Стерлитамакского кант. в 161 км. от Уфы и 249 км. от Оренбурга.

- Николо-Березовка село*—Башкирия, Бирского кант. в 13 км. от пр. Камбарки, на р. Каме.
- Ново-Заимское село*—Тюменского окр., вблизи раз'езда № 27 Омск. ж. д., уч. Тюмень—Омск.
- Ново-Лялинский зав.*—Н.-Тагильского окр., при ст. Ляля Пермской ж. д.
- Ново-Троицкое село*—Башкирия, Бирского кант. в 175 км. от Уфы.
- Ножевский зав.*—Сарапульского окр., в 128 км. от Сарапула и в 214 км. от Перми.
- Ныроб село*—Верх-Камского окр., в 47 км. от Чердыни и в 177 км. от Усоляя.
- Нытвинский зав.*—Пермского окр., при одноимен. ст. Пермской ж. д.
- Нязе-петровский зав.*—Свердловского окр., вблизи одноимен. ст. Пермской ж. д.
- Обдорск село*—Тобольского окр., в 1607 км. от Тюмени.
- Ольховское село*—Шадринского окр., в 32 км. от Шадринска.
- Омутинское село*—Тюменского окр., при одноимен. ст. Омской ж. д.
- Оханск гор.*—Пермского окр., в 72 км. от Перми.
- Охлебинино село*—Башкирия, Уфимского кант., в 43 км. от Уфы.
- Очерский зав.*—Пермского окр., в 23 км. от Александровского поселка.
- Петровское село*—Башкирия, Стерлитамакского кант., в 166 км. от Уфы и в 272 км. от Оренбурга.
- Петрокаменский зав.*—Н.-Тагильского окр., в 62 км. от Н.-Тагила.
- Петропавловское село*—Пермского окр., в 149 км. от Перми и в 76 км. от Оханска.
- Пожва зав.*—Верх-Камского окр., в 65 км. от г. Усоляя.
- Покровское село*—Тюменского окр., в 79 км. от Тюмени.
- Полазнинский зав.*—Пермского окр., в 20 км. от пр. Левшина.
- Полдневское село*—Свердловского окр., при одноимен. ст. Пермской ж. д.
- Полеский зав.*—Свердловского окр. в 23 км. от ст. Мраморская П. ж. д.
- Полтавский пос.*—Троицкого окр., в 149 км. от Троицка.
- Приискатель прииск*—Троицкого окр., в 31 км. от ст. Н.-Увельская Сам.-Зл. ж. д.
- Пышминское село*—Шадринского окр., при одноимен. ст. Пермской ж. д.
- Разномойка село*—Башкирия, Зилайровского кант., в 273 км. от Уфы, 112 км. от Оренбурга.
- Ревдинский зав.*—Свердловского окр., в 13 км. от ст. Хромник Пермской ж. д.
- Режевской зав.*—Свердловского окр., вблизи одноимен. ст. Пермской ж. д.
- Рождественское село*—Башкирия, Аргаяшского кант., в 13 км. от Аргаяша.
- Саткинский зав.*—Златоустовского окр., вблизи одноимен. ст. Бакальской ветки.
- Серебрянский зав.*—Н.-Тагильского окр., в 97 км. от Кушвинского завода.
- Сива село*—Пермского окр., в 49 км. от Александровского поселка.
- Симский зав.*—Златоустовского окр., в 8 км. от ст. Симская Сам.-Зл. ж. д.
- Соликамск гор.*—Верх-Камского окр., в 34 км. от Усоляя, на р. Каме.
- Сосвинский зав.*—Н.-Тагильского окр., в 92 км. от ст. Верхотурье Пермской ж. д.
- Степной пос.*—Троицкого окр., в 83 км. от Троицка.
- Стерлибашево дер.*—Башкирия, Стерлитамакского кант., в 193 км. от Уфы.
- Суксунский зав.*—Кунгурского окр., в 58 км. от Кунгура.
- Сургут гор.*—Тобольского окр., в 979 км. от Тюмени.
- Сысертский зав.*—Свердловского окр., в 50 км. от Свердловска.
- Таборинское село*—Ирбитского окр., в 93 км. от Туринска.
- Табинское село*—Башкирия, Стерлитамакского кант., в 197 км. от Уфы.
- Талицкий зав.*—Тюменского окр., вблизи ст. Поклевская Пермской ж. д.
- Таналиково-Баймак село*—Башкирия, Зилайровского кант., в 667 км. от Уфы и в 495 км. от Оренбурга.
- Тастуба село*—Башкирия, Месягутовского кант., в 108 км. от ст. Сулея Сам.-Зл. ж. д.
- Тауш село*—Сарапульского окр., в 8 км. от ст. Чернушка Моск.-Каз. ж. д.
- Ташла село*—Башкирия, Зилайровского кант., в 300 км. от Уфы и в 139 км. от Оренбурга.
- Темасово село*—Башкирия, Зилайровского кант., в 619 км. от Уфы и в 447 км. от Оренбурга.
- Теплоторский зав.*—Пермского окр., вблизи ст. Теплая Гора Пермской ж. д.
- Тирлянский зав.*—Башкирия, Тамьяно-Катайского кант., вблизи ст. Тирлян Сам.-Зл. ж. д.
- Толбазы дер.*—Башкирия, Стерлитамакского кант., в 92 км. от Уфы.
- Топорнино село*—Башкирия, Уфимского кант., в 64 км. от Уфы, на р. Белой.
- Тундрино село*—Тобольского окр. в 900 км. от Тюмени.
- Туринские Рудники село*—Н.-Тагильского окр., вблизи ст. Богословский переезд Пермской ж. д.
- Тюбук село*—Свердловского окр., в 53 км. от ст. Маук Пермской ж. д.
- Удельные Дуванни село*—Башкирия, Уфимского кант., в 68 км. от Уфы, на р. Белой.
- Уйский пос.*—Троицкого окр., в 150 км. от Троицка.
- Урлядинский пос.*—Троицкого окр., в 162 км. от Троицка.
- Усть-Кишерть село*—Кунгурского окр., вблизи ст. Кишерть Пермской ж. д.
- Усть-Ламенское село*—Ишимского окр., в 8 км. от раз. № 31 Сиб. ж. д.
- Усть-Уйская станица*—Челябинского окр., в 168 км. от Шумихи.
- Частые село*—Сарапульского окр., в 185 км. от Перми и в 205 км. от Сарапула, на р. Каме.
- Четанда село*—Сарапульского окр., в 67 км. от Сарапула и в 13 км. от Каракулино.
- Черемисское село*—Свердловского окр., в 39 км. от Режевского зав.

Чермоз зав.—Пермского окр., в 134 км. от Левшино на р. Каме.
Черная Слобода—Тобольского окр., в 389 км. от Тюмени и в 117 км. от Тобольска.
Черниковский пос.—Троицкого окр., в 283 км. от Троицка.
Черновское село—Сарапульского окр., в 82 км. от Воткинского зав.
Чишмы дер.—Башкирия, Уфимского кант., при одноимен. ст. Сам.-Зл. ж. д.
Чумляк село—Челябинского окр., в 13 км. от ст. Щучье.
Шатровское село—Тюменского окр., в 144 км. от Тюмени.
Шафраново село—Башкирия, Белебеевского кант., при одноимен. ст. Сам.-Зл. ж. д.
Шиняк-Куль пос.—Башкирия, Уфимского кант., при одноимен. ст. Сам.-Зл. ж. д.
Шумиха село—Челябинского окр., при одноимен. ст. Сиб. ж. д.

Почтовые отделения.

Ак'яр-Хайбуллино село—Башкирия, Зилаировского кант. в 495 км. от Уфы и в 334 км. от Оренбурга.
Альменево село—Челябинского окр.
Аромашево село—Н-Тагильск окр., в 38 км. от Алапаевска.
Аромашово село—Ишимского окр., в 73 км. от ст. Голышманово Сиб. жел. дор.
Арамилское село—Свердловского окр., в 25 км. от Свердловска.
Армизонское село—Ишимского окр., в 141 км. от ст. Петухово. Сиб. ж. д.
Архангело-Пашийский зав.—Пермского окр., в 9 км. от ст. Пашия Пермск. жел. дор.
Асово село—Кунгурского окр., в 64 км. от Кунгура.
Атиский зав.—Свердловского окр., в 8 км. от Нижне-Сергинского завода.
Ачит село—Кунгурского окр., в 24 км. от Красноуфимска.
Байкаловское село—Ирбитского окр., в 83 км. от Ирбита.
Бакал село—Златоустовского окр., при одноименной ст. Самаро-Злат. жел. дор.
Батуриное село—Шадринского окр., в 27 км. от Шадринска.
Белозерское село—Курганского окр., в 55 км. от Кургана.
Белоярское село—Шадринского окр., в 58 км. от Шадринска.
Белоярское село—Челябинского окр., в 37 км. от ст. Щучье.
Бердюжское село—Ишимского окр., в 89 км. от Ишима.
Березовка село—Верх.-Камского окр., в 56 км. от г. Усолья.
Бибзюляк дер.—Башкирия, Белебеевского кант., в 53 км. от Белебея.
Бисертский зав.—Свердловского окр. вблизи одноимен. ст. Моск.-Каз. жел. дор.
Бисерть (Афанасьевское село)—Кунгурского окр., в 46 км. от Красноуфимска.
Биваши село—Башкирия, Бирского кант. в 83 км. от ст. Тауша.
Благовещенское село—Ирбитского окр., в 52 км. от Туринска.

Щучье село—Челябинского округа, вблизи ст. Чумляк Сиб. ж. д.
Юговской зав.—Пермского окр., в 39 км. от Перми.
Юю-Камский зав.—Пермского окр., в 58 км. от Перми и в 15 км. от Оханска.
Юю-Осокино зав.—Кунгурского окр., в 45 км. от Кунгура.
Юргамыш пос.—Курганского окр., вблизи ст. Юргамыш, Омской жел. дор.
Юрезанский зав.—Златоустовского округа, вблизи ст. Юрезань Сам.-Злат. жел. дор.
Языково-Новоселово село—Башкирия, Уфимского кант., в 31 км. от ст. Чишмы.
Якша пристань—Верх.-Камского окр., в 330 км. от Усолья и в 199 км. от Чердыни.
Янелский пос.—Троицкого окр., в 265 км. от Троицка.
Яркево дер.—Башкирия, Бирского кант., в 207 км. от Уфы.

Богдановичь ст.—Шадринского окр., при одноименной ст. Пермской жел. дор.
Богородское Фоки село—Сарапульского окр., в 69 км. от пр. Елова.
Большая Уса село—Сарапульского окр., в 253 км. от Перми и в 53 км. от пр. Елова.
Большое Сорокино село—Ишимского окр., в 177 км. от Ишима.
Большой Есаул село—Башкирия, Бирского кант., в 28 км. от Тауша и в 226 км. от Бирска.
Бродокалмакское село—Челябинского окр., в 74 км. от Челябинска.
Буздяк деревня—Башкирия, Белебеевского кант., при одноим. ст. Сам.-Зл. жел. дор.
Буткинское село—Шадринского окр., в 90 км. от Шадринска.
Вагайское село—Тюменского окр., вблизи одноим. ст. Сибирск. жел. дор.
Варламовский пос.—Челябинского окр., в 79 км. от ст. Н.-Увельского.
Верх-Нейвинский зав.—Свердловского окр., вблизи одноим. ст. Пермской жел. дор.
В.-Турицкий зав.—Н.-Тагильского окр., вблизи ст. Верхняя Пермской жел. дор.
Верхние-Татышлы дер.—Башкирия, Бирского кант., в 292 км. от Уфы и 60 км. от ст. Чернушка.
Верх-Ницинское село—Ирбитского окр., в 45 км. от Ирбита.
Верх-Сурское село—Тюменск. окр., в 135 км. от ст. Заводоуковского.
Верх-Теченское село—Шадринского окр., в 54 км. от г. Далматова.
Висимо-Уткинский зав.—Н.-Тагильского окр., в 70 км. от Н.-Тагила.
Вновь-Юрмытское село—Шадринского окр., в 43 км. от ст. Пышминская.
Воскресенский зав.—Башкирия, Стерлитамакского кант., в 238 км. от Уфы и в 197 км. от Оренбурга.
Воскресенское село—Челябинского округа, в 29 км. от ст. Мишкино.
Григорьевское село—Пермского окр., вблизи одноим. ст. Пермской жел. дор.
Гробовское село—Свердловского окр., вблизи ст. Дружинино Моск.-Каз. и Пермск ж. д.

- Губаха Копи — Верх-Камского окр., при одним. ст. Пермской жел. дор.
- Дерябинское село — Н.-Тагильского окр. в 101 км. от г. Верхотурья.
- Дмитриевка село — Башкирия, Уфимского кант., в 16 км. от Уфы.
- Дубровное село — Тобольского окр., в 378 км. от Тюмени и в 107 км. от Тобольска.
- Егоришино пос. — Свердловского округа при одним. ст. Пермской жел. дор.
- Емашинское село — Башкирия, Месягутовского кант., в 77 км. от ст. Ункурда, Пермской ж. д.
- Емуртлинское село — Тюменского округа, в 66 км. от ст. Заводоуковского.
- Ермекеево дерев. — Башкирия, Белебеев. кант., в 44 км. от ст. Аксаково Сам.-Злат. ж. д.
- Ертарский зав. — Тюменского окр., в 78 км. от Талицкого зав.
- Еткульское село — Челябинского окр., в 43 км. от Челябинска.
- Завоздинское село — Тобольского округа в 495 км. от Тюмени и в 223 км. от Тобольска.
- Зайковское село — Ирбитского окр., вблизи ст. Худяково Пермской жел. дор.
- Зильдярово деревня — Башкирия, Белебеевского кант., в 71 км. от ст. Шафраново.
- Златоуст — Металлургическ. з. — Златоуст. окр.
- Знаменское село — Ирбитского окр., в 20 км. от Ирбита.
- Ильинское село — Ишимского окр., в 92 км. от Ишима.
- Исетское село — Тюменского окр., в 78 км. от Ялуторовска.
- Казанское село — Ишимского окр., в 64 км. от Ишима.
- Калтровка село — Башкирия, Уфимского кант., в 27 км. от Иглино.
- Камышевское село — Тюменского окр., в 124 км. от Тюмени.
- Карагай село — Пермского окр., в 14 км. от ст. Менделеево Пермской жел. дор.
- Киясово село — Сарапульского окр., в 56 км. от Сарапула.
- Ключи село — Кунгурского окр., в 64 км. от Красноуфимска.
- Коровинское село — Челябинского округа, в 33 км. от ст. Мишкино.
- Коса село — Верх-Камского окр., в 173 км. от Усоляя.
- Косулино село — Челябинского окр., в 99 км. от ст. Шумихи.
- Кочердыкское село — Челябинского округа, в 116 км. от ст. Щучье.
- Красная Горка (Белый Ключ) село — Башкирия, Уфимского кант., в 60 км. от Иглино.
- Куларчи село — Башкирия, Зилаировского кант., в 362 км. от Уфы и 199 км. от Оренбурга.
- Култаево село — Пермского окр., в 23 км. от Перми.
- Кунашакское село — Башкирия, Аргаяшского кант., в 53 км. от Аргаяша.
- Куручево деревня — Башкирия, Белебеевского кант., в 102 км. от ст. Туймаза.
- Кусье-Александровский зав. — Пермского окр., в 15 км. от ст. Пашья Пермской ж. д.
- Ларихинское село — Ишимского окр., в 30 км. от Ишима.
- Ленское село — Свердловского окр., в 23 км. от Режевского завода.
- Липчинское село — Тюменского окр., в 58 км. от Тюмени.
- Лопатинское село — Курганского окр., в 37 км. от ст. Лебяжья.
- Манчаж село — Кунгурского окр., в 32 км. от Красноуфимска.
- Марайское село — Курганского окр., в 80 км. от ст. Лебяжья.
- Мартиновка село — Челябинского окр., в 49 км. от ст. Щучье.
- Медведевское пос. — Челябинского окр., при ст. Бишкиль Сам.-Зл. ж. д.
- Меркушино село — Н.-Тагильск. окр., в 78 км. от ст. Верхотурье Пермской ж. д.
- Миасская станция — Челябинского окр., в 36 км. от Челябинска.
- Мишкино село — Башкирия, Бирского кант., в 196 км. от Уфы.
- Монастырское село — Н.-Тагильского окр., в 32 км. от Алапаевска.
- Москово дер. — Башкирия, Бирского кант., в 146 км. от Уфы.
- Мраморский зав. — Кунгурского окр., при одним. ст. Пермской ж. д.
- Мрясиново село — Башкирия, Бирского кант., в 207 км. от Уфы.
- Мужи село — Тобольского окр., в 1137 км. от Тюмени.
- Надеждино село — Башкирия, Уфимского кант., в 99 км. от Уфы.
- Назаркино село — Башкирия, Зилаировского кант., в 186 км. от Уфы и в 161 км. от Оренбурга.
- Невьянское село — Туринского окр., в 77 км. от Ирбита.
- Нейво-Шайтанский завод — Н.-Тагильск. окр., в 36 км. от Алапаевска.
- Нердва село — Пермского окр., в 83 км. от ст. Менделеево Пермской ж. д.
- Нижне-Лумпокольское село — Тобольского окр., в 1405 км. от Тюмени.
- Никольские Тепляки село — Башкирия, Бирского кант., в 221 км. от Уфы.
- Ново-Белокатайское село — Башкирия, Месягутовский кант., в 199 км. от ст. Сулея Сам. Зл. ж. д.
- Ново-Каинлык село — Башкирия, Бирского кант., в 257 км. от Уфы.
- Ново-Петропавловское село — Шадринского окр., в 59 км. от Шадринска.
- Ново-Уткинский зав. — Свердловского окр., вблизи стан. Кауровка Пермской ж. д.
- Нордовка село — Башкирия, Стерлитамакского кант., в 206 км. от Уфы, в 226 км. от Оренбурга.
- Орда село — Кунгурского окр., в 30 км. от Кунгура.
- Павда село — Н.-Тагильского окр.
- Первоуральский зав. — Свердловского окр., вблизи ст. Хромпик Пермской ж. д.
- Песчанское село — Шадринского окр., в 142 км. от Шадринска.
- Петропавловское село — Н.-Тагильского окр., в 86 км. от г. Надеждинска.
- Петропавловское село — Тюменского окр., в 64 км. от ст. Заводоуковского.
- Покровское село — Шадринского окр., в 18 км. от Каменского зав.

Полтаево ст.—Челябинского окр., при одноим. ст. Сам.-Зл. ж. д.

Поташинское село—Кунгурского окр., в 77 км. от Красноуфимска.

Приотово пос.—Башкирия, Белебеевского кант., при одноименной ст. Сам.-Зл. ж. д.

Пятковское село—Тюменского округа.

Резяпово дер.—Башкирия, Белебеевского кант., 122 км. от ст. Туймаза.

Романово (Ленино) село—Тагильского окр., в 66 км. от Верхотурья.

Рябки село—Сарапульского окр., в 34 км. от ст. Чернушка Моск. Каз. ж. д.

Свердловское пос.—Тюменского окр., вблизи ст. Поклевская Пермск. ж. д.

Серги село—Пермского окр., в 41 км. от ст. Сытва Пермской ж. д.

Сладковское село—Ишимского окр., в 166 км. от Ишима.

Слободо-Бешильское село—Тюменского окр., в 128 км. от Тюмени.

Слободо-Турунское село—Ирбитского окр., в 108 км. от Ирбита.

Слюдка село—Пермского окр., в 119 км. от пр. Левшино на р. Каме.

Смолинское село—Шадринского окр., в 69 км. от Шадринска.

Старо-Болтачево село—Башкирия, Бирского кант., в 226 км. от Уфы.

Старо-Уткинский зав.—Свердловского окр., в 16 км. от ст. Сабик Пермск. ж. д.

Степановка село—Башкирия, Уфимского кант., в 22 км. от Уфы.

Суда село—Кунгурского окр., в 66 км. от Кунгура.

Суерское село—Тюменского окр., в 43 км. от ст. Заводоуковского.

Сылвинский зав.—Пермского окр., при ст. Сытва Пермской ж. д.

Тавдинское село—Тюменского окр., в 98 км. от Тюмени.

Тавда ст.—Ирбитского окр., Пермск. ж. д., уч. Егоршино—Тавда.

Тавтиманово ст.—Башкирия, Уфимского кант., Сам.-Зл. ж. д., уч. Чишмы-Вязовая.

Тагильское село—Н.-Тагильск. окр., в 102 км. от ст. Верхотурье Пермской ж. д.

Топорковское село—Н.-Тагильского окр., в 143 км. от ст. Верхотурье Пермской ж. д.

Травники пос.—Златоустовского окр., в 22 км., от ст. Чебаркуль Сам.-Злат. ж. д.

Троицкое село—Шадринского окр., в 13 км. от ст. Богданович.

Тулульское село—Тюменского окр., вблизи одноим. ст. Пермской ж. д.

Туймаза дер.—Башкирия, Белебеевского кант., вблизи одноим. ст. Сам.-Зл. ж. д.

Тунгатарова дер.—Башкирия, Тамьяно-Катайского кан.

Турояк село—Златоустовского окр., в 32 км. от ст. Миасс Сам.-Зл. ж. д.

Тюбелясы село—Златоустовского окр., в 8 км. от ст. Мурсаимкино Сам.-Зл. ж. д.

Уинский зав.—Кунгурского окр., в 84 км. от Кунгура.

Улу-Теляк ст.—Башкирия, Уфимского кант., при одноим. ст. Сам.-Зл. ж. д.

Усть-Березовка село—Кунгурского окр., в 37 км. от Кунгура.

Усьвинское село—Верх.-Камского окр., при одноим. ст. Пермской ж. д.

Федоровка село—Башкирия, Уфимского кант., в 86 км. от Уфы.

Часто-Озерское село—Ишимского округа, в 69 км. от Петухово, в 137 км. от Ишима.

Чашинское село—Курганского окр., в 109 км. от Кургана.

Чебаркуль дер.—Златоустовского окр., в 6 км. от ст. Чебаркуль Сам.-Зл. жел. д.

Чекмауш дер.—Башкирия, Белебеевского кант., в 81 км. от ст. Будзяк.

Червишево село—Тюменского окр., в 27 км. от Тюмени.

Черновское село—Кунгурского окр., в 60 км. от Кунгура.

Черно-Источенский зав.—Н.-Тагильского окр., при одноим. ст. узко-кол. ж. д. Н.-Тагил и Висимо-Утк. зав.

Четкаринское село—Шадринского окр., в 27 км. от ст. Пышминской.

Чудиново село—Челябинского окр., 85 км. от ст. Щучье.

Чукадытамак дер.—Башкирия, Белебеевского кант., в 39 км. от ст. Аксаково Сам.-Зл. жел. дор.

Чураево дер.—Башкирия, Бирского кант., в 133 км. от Уфы.

Шамары село—Кунгурского окр., при одноим. ст. Пермской ж. д.

Шаран село—Башкирия, Белебеевского окр., в 32 км. от ст. Туймаза.

Шарыпово дер.—Башкирия, Уфимского кант., в 41 км. от Уфы.

Шемяк село—Башкирия, Уфимского кант., в 31 км. от ст. Чишмы.

Юринское село—Тюменского окр., в 54 км. от раз. Ново-Займского

Юрла село—Верх.-Камского окр., в 208 км. от г. Усоляя.

Янаул дер.—Башкирия, Бирского кант., в 243 км. от Уфы.

Ярославка село—Башкирия, Месягутовского кант., в 124 км. от ст. Сулея Сам.-Зл. ж. д.

Почтово-телеграфные отделения при станциях ж. д.

Златоуст стан.—Златоустовского округа, Сам.-Зл. ж. д.

Пермь II ст.—Пермского окр., Перм. ж. д.

Челябинск ст.—Челябинского окр., Сам.-Зл. жел. дор.

Почтовые отделения при станциях ж. д.

Бердяуш ст.—Сам.-Зл. жел. дор.

Гороблагодатская стан.—Н.-Тагильского окр., Пермской ж. д.

Свердловск I стан.—Свердловского округа, Пермской ж. д.

Уфа стан.—Башкирия, Уфимского кант., Сам.-Зл. ж. д.

Чусовая стан.—Пермского окр., Пермской жел. дор.

Список агентств Госстрахования Урала *).

Наименование и местонахождение окр. (район.) агентства	Наименование и местонахождение окр. (район.) агентства
<p>Свердловский округ.</p> <p>Арамилский райстрах, с. Арамиль. Сысертский райстрах, Сысертский зав. Полевской райстрах, Полевской зав. В. Уфалейский райстрах, В. Уфалейский зав. Каслинский райстрах, Каслинский зав. Кыштымский райстрах, гор. Кыштым. Нязепетровский райстрах, Нязепетровский зав. Михайловский райстрах, Михайловский зав. Нижне-Сергинский райстрах, Н.-Сергин. зав. Перво-Уральский райстрах, П.-Уральский зав. Старо-Уткинский райстрах, Ст.-Уткинский з. Невьянский райстрах, гор. Невьянск. Режевско-Егоршинский райстрах, Режевск. з. Березовский райстрах, Березовский зав. Белоярский райстрах, с. Бруснятское.</p> <p>Шадринский округ.</p> <p>Шадринский окрстрах, гор. Шадринск. Далматовский райстрах, гор. Далматов. Катайский райстрах, с. Катайское. Каменский райстрах, гор. Каменск. Богдановичевский райстрах, с. Троицкое. Куринский райстрах, с. Курьи. Камышловский райстрах, гор. Камышлов. Пышминский райстрах, Пышминский зав. Буткинский райстрах, с. Бутка. Ольховский райстрах, с. Ольховское. Мехонский райстрах, с. Мехонское. Каргопольский райстрах, с. Каргопольское. Батурицкий райстрах, с. Батурицкое. Багаряцкий райстрах, с. Багаряцкое. Песчано-Верхне-Течинский райстрах, с. Песчанское. Белоярский райстрах, с. Белоярское.</p> <p>Ирбитско-Туринский округ.</p> <p>Ирбитский окрстрах, гор. Ирбит. Зайково-Ирбитско-заводской райстрах, с. Зайковское. Костинский райстрах, с. Костинское. Благовещенский райстрах, с. Благовещенское. Гаринский райстрах, с. Гаринское. Таборинский райстрах, с. Таборинское. Тавдинский райстрах, с. Тавдинское. Туринский райстрах, гор. Туринск. Елано-Слободо-Туринский райстрах, с. Еланское. Байкалово-Знаменский райстрах, с. Байкалово.</p> <p>Нижне-Тагильский округ.</p> <p>Нижне-Тагильский окрстрах, гор. Н.-Тагил.</p>	<p>Кушвинский райстрах, гор. Кушва. Нижне-Туринский райстрах, Н.-Туринский зав. Верхотурский райстрах, г. Верхотурье. Надеждинский райстрах, г. Надеждинск. Махневский райстрах, дер. Махнева. Алапаевский райстрах, гор. Алапаевск. Нижне-Салдинский райстрах, Н.-Салдинск. з. Петрокаменский райстрах, Петрокаменск. зав.</p> <p>Пермский округ.</p> <p>Пермский окрстрах, гор. Пермь. Ленинский райстрах, с. Григорьевское. Красно-Верецагинский райстрах, Красно-Верецагинский поселок при ст. Верецагино. Карагайский райстрах, с. Карагайское. Сивинский райстрах, с. Сива. Нердвинский райстрах, с. Нердва. Ильинский райстрах, с. Ильинское. Чермозский райстрах, зав. Чермоз. Добрянский райстрах, зав. Добрянка. Лысьвенский райстрах, зав. Лысьва. Чусовской райстрах, зав. Чусовая. Сергинский райстрах, зав. Серга. Юговский райстрах, зав. Юговский. Калининский райстрах, с. В.-Муллы. Оханский райстрах, гор. Оханск. Очерский райстрах, Очерский зав. Больше-Сосновский райстрах, с. Б.-Соснова.</p> <p>Кунгурский округ.</p> <p>Кунгурский окрстрах, гор. Кунгур. Березовский райстрах, с. Березовское. Шамарский райстрах, зав. Молебка. Усть-Кишертьский райстрах, с. Усть-Кишерть. Ординский райстрах, с. Орда. Суксунский райстрах, Суксунский зав. Ачитский райстрах, с. Ачитское. Красноуфимский райстрах, гор. Красноуфимск. Артинский райстрах, Артинский зав. Богородский райстрах, с. Богородское. Уинский райстрах, зав. Уинский. Юго-Осокинский райстрах, зав. Юго-Осокинский.</p> <p>Сарапульский округ.</p> <p>Сарапульский окрстрах, гор. Сарапул. Воткинский райстрах, Воткинский зав. Еловский райстрах, с. Елово. Частинский райстрах, с. Частые. Черновский райстрах, с. Черновское. Осинский райстрах, гор. Оса. Красноярский райстрах, с. Красноярское.</p>

*) В список вошли агентства Уралобласти.


Наименование и местонахождение	Наименование и местонахождение
окр. (район.) агентства	окр. (район.) агентства
<p>Рябковский райстрах, с. Рябки. Бик-Бардинский райстрах, зав. Бикбарда. Больше-Усинский райстрах, с. Елово. Фокинский райстрах, с. Фоки. Камбарский райстрах, зав. Камбарка. Каракулинский райстрах, с. Каракулино. Киясовский райстрах, с. Юрино, Киясовск. р.</p>	<p>Саткинский райстрах, зав. Сатка. Катав-Ивановский райстрах, зав. Катав-Ивановский. Миньярский райстрах, зав. Миньярский.</p>
Верхне-Камский округ.	Троицкий округ.
<p>Верхне-Камский окрстрах, гор. Усолье. Соликамский райстрах, гор. Соликамск. Чердынский райстрах, гор. Чердынь. Косинский райстрах, с. Коса. Юрлинский райстрах, с. Юрла. Кудымкорский райстрах, с. Кудымкор. Майкорский райстрах, зав. Майкор. Кизеловский райстрах, Александровский зав. Березовский райстрах, с. Березовское.</p>	<p>Троицкий окрстрах, гор. Троицк. Каракульский райстрах, с. Каракульское. Кочкарско-Н. Увельский райстрах, п. Кочкарь. Уйско-Степнинский райстрах, пос. Уйский. Верхне-Уральский райстрах, гор. В. Уральск. Магнитно-Кизильский райстрах, п. Магнитный. Полтаво-Брединский райстрах, п. Полтавский. Варнинский райстрах, пос. Варна.</p>
Челябинский округ.	Тюменский округ.
<p>Челябинский окрстрах, гор. Челябинск. Миасский райстрах, ст. Миасская. Щучанский райстрах, с. Щучье. Шумихинский райстрах, с. Шумиха. Мишкинский райстрах, с. Мишкино. Воскресенский райстрах, с. Воскресенское. Коровинско-Косулинский райстрах, с. Коровье. Усть-Уйский райстрах, с. Усть-Уйское. Чудиновский райстрах, с. Чудиново. Яланский райстрах, с. Мартыновка. Еткульский райстрах, ст. Еткульская.</p>	<p>Тюменский окрстрах, гор. Тюмень. Талицкий райстрах, зав. Талица. Липчинский райстрах, пос. Тугулым. Тавдинский райстрах, с. Тавда. Иевлевский райстрах, с. Иевлевское. Юргинский райстрах, с. Юргинское. Ялуторовский райстрах, г. Ялуторовск. Емуртлинский райстрах, с. Емуртлино. Исетско-Шатровский райстрах, с. Исетское.</p>
Курганский округ.	Ишимский округ.
<p>Курганский окрстрах, гор. Курган. Юргамышский райстрах, ст. Юргамыш. Белозерский райстрах, с. Белозерское. Мокроусовский райстрах, с. Мокроусово. Макушинский райстрах, с. Макушино. Лебяжский райстрах, с. Лебяжье. Лопатинский райстрах, с. Лебяжье. Звериноголовский райстрах, пос. Звериноголовский. Куртамышский райстрах, с. Куртамыш. Чернавско-Утятский райстрах, с. Утятское.</p>	<p>Ишимский окрстрах, гор. Ишим. Ларихинский райстрах, с. Лариха. Ильинский райстрах, с. Ильинское. Петуховский райстрах, с. Петухово. Частоозерский райстрах, с. Частоозерское. Бердюжский райстрах, с. Бердюжье. Армизонский райстрах, с. Армизонское. Голышмановский райстрах, с. Голышманово. Аромашевский райстрах, с. Аромашево. Викуловский райстрах, с. Викулово. Абатский райстрах, с. Абатское. Сладковский райстрах, с. Сладково.</p>
Златоустовский округ.	Тобольский округ.
<p>Златоустовский окрстрах, гор. Златоуст. Миасский райстрах, гор. Миасс.</p>	<p>Тобольский окрстрах, гор. Тобольск. Дубровный райстрах, с. Дубровное. Чернаковский райстрах, с. Черное. Демьянский райстрах, с. Демьянское. Самаровский райстрах, с. Самаровское. Сургутский райстрах, гор. Сургут. Березовский райстрах, гор. Березов.</p>

ВСНХ.

ВСЕРОССИЙСКАЯ ЦЕНТРАЛЬНАЯ ГОСУДАРСТВЕННАЯ СТРОИТЕЛЬНАЯ КОНТОРА

ГОССТРОЙ

производит всевозможные строительные
= работы по договорам с торгов, =



ПРИНИМАЕТ К ИСПОЛНЕНИЮ РАБОТЫ:

железнодорожные (магистральные линии, под'ездные пути), шоссейные и гражданские сооружения (дома, склады, мастерские, фабрики, заводы и т. п.), железобетонные и искусственные сооружения, ремонт и постройка жилищ, производство различных изысканий, составление смет и проектов и дача консультаций по всем вопросам строительной практики.

ПРАВЛЕНИЕ В МОСКВЕ: Никольская ул., д. № 9.

КОНТОРА УПОЛНОМОЧЕННОГО для Уральской и Вотской областей,
Пермь, Пермская ул., № 33. — Телефон № 2-99.

ОТДЕЛ IV-й.

СПРАВОЧНЫЙ

**Почта, телеграф и радио. Гер-
бовый сбор. Положение о век-
селях. Нотариат. Метрические
меры. Постановления и распо-
ряжения. Паритетная таблица
монет. Железнодорожные пра-
вила и тарифы.**

МАКЛЕРИАТ ПЕРМСКОЙ ТОВАРНОЙ БИРЖИ.

МАКЛЕРА:

Петр Михайлович
Сутырин.

Набережная, № 8.

Иван Степанович
Овечкин.

Ирбитская, № 35.

Технич. сотрудн. при Маклерiate

Измаил Петрович
Лавров.

Ул. Луначарского, 51. Телеф. 2-66.

Занятия производятся
с 10-ти до 16-и часов.

Телеграфный адрес:

Пермь, БИРЖА—МАКЛЕРИАТУ.

Телефоны Маклерната: 1-62 и 2-56.

Ц. С. Н. Х.

Туркестанский Государственный Трест Винодельческой Промышленности

„ТУРКВИНО“

ПРОИЗВОДСТВО ТРЕСТА:

спирта виноградного, фруктового, водочных изделий и
наливок, натуральных виноградных вин, виноградного меда
(бекмеса), пива, виноградного уксуса.

Продажа натуральных виноградных вин производится
в Пермском оптово-базисном складе и розничном магазине,
находящихся по улице Карла Маркса, № 15/36.

Адрес для телеграмм: Пермь, „ТУРКВИНО“.

Текущий счет в Госбанке, № 325.

ПЕРМСКИЙ ПИВНОЙ СКЛАД

Вятского Государственного Пивоваренного Завода.

НА СКЛАДЕ ВСЕГДА ИМЕЕТСЯ

в неограниченном количестве выдержанное **ПИВО**
разных сортов, а также **свежие дрожжи.**

Адрес: г. Пермь, угол ул. Пермской и Верхотурской, д. № 16/20.

Телефон № 1-19.

Почтово-телеграфные сведения.

П о ч т а.

Общие сведения.

Прием и выдача почтовых отправлений в будние дни производится с 10-ти до 20-ти часов, а в праздники: 1. Вовсе не производится— в день Нового года (1 января), в день 9-го января (22 января), в день низвержения самодержавия (12 марта), в день Парижской Коммуны (18 марта), в первый день Пасхи, в день Благовещения (25 марта), в день Интернационала (1 мая), в день Пролетарской Революции (7 ноября) и в первый день Рождества.

2. Производится от 10-ти до 12-ти часов в Крещение (6 января), в Троицын день, в день Успенья (15 августа), во второй день Пасхи, в день Вознесения, в Духов день, во второй день Рождества и во все воскресные дни.

Доставка на дом. Адресат, желающий получить посылку или письмо с объявленной ценностью или перевод на дому, должен сделать на повестке надпись: „*прошу доставить на дом*“ и подписать свою фамилию, при этом засвидетельствования подписи не требуется. Повестка с такою надписью может быть опущена в почтовый ящик без оплаты марками. Плата за доставку страховых почтовых отправлений и посылок устанавливается в нижеследующем размере:

	В Москве и Ленин- граде	В осталь- ных ме- стах
--	-------------------------------	------------------------------

1. За посылку без цены: весом до 10 кг. включит.	20 коп.	15 коп.
„ от 10 до 20 кг. „	30 „	25 „

2. За ценные посылки, указанный в пункте 1, сбор за доставку увеличивается, в зависимости от объявленной ценности посылки, на 50% таксы за доставку ценных писем и переводов, а именно:

	В Москве и Ленин- граде	В осталь- ных ме- стах
--	-------------------------------	------------------------------

За посылки ценностью		
до 3 руб.	3 коп.	2 коп.
от 3 руб. до 5 руб.	5 „	4 „
„ 5 „ „ 50 „	10 „	8 „
„ 50 „ „ 100 „	20 „	15 „
свыше 100 руб.	30 „	25 „

Примечание. Доставке на дом подлежат посылки ценные и без цены весом до 20 кг. включительно.

3. За переводы по почте или телеграфу, или письма с объявленной ценностью:

	В Москве и Ленин- граде	В осталь- ных ме- стах
до 3 руб.	5 коп.	4 коп.
от 3 „ до 5 руб.	10 „	8 „
„ 5 „ „ 50 „	20 „	15 „
„ 50 „ „ 100 „	40 „	30 „
свыше 100 руб.	60 „	50 „

Примечание. Предельная сумма объявленной ценности денежных переводов, писем, посылок, доставляемых адресатам на дом, 500 руб.

Выдача из почтового учреждения. Простые письма и бандероли, а также газеты и журналы могут быть получаемы адресатами лично или через доверенных из именных ящиков, имеющих во многих почтовых учреждениях.

За пользование одинарным ящиком уплачивается в год (календарный):

а) в столицах	3 р.	в) в уездных, окруж- б) в губ. и обл. город. 2 „	ных городах и осталь- ных местах	1 руб.
-------------------------	------	---	---	--------

За ящики двойного размера—двойная плата. Ящики могут быть абонированы по полугодиям (календ.) со внесением платы вперед.

Личность адресата, являющегося в учреждения за получением почтовых отправлений, считается удостоверенной, если им предъявлен вид на жительство или равный ему документ.

Невыданные почтовые отправления хранятся не свыше 2-х месяцев со дня получения отправления; возвращенные из места назначения в место подачи хранятся 2 месяца, если известен отправитель, то за возвращенные ему посылки и узлы взывается весовой сбор за обратную пересылку.

Почтовые отправления с надписью *до востребования* хранятся 2 месяца и выдаются следующим порядком: страховые и посылки без цены—по предъявлении явившимся какого-либо доказательства или указаний о своей личности; заказные письма и заказные бандерольные отправления—по предъявлении официального документа о личности или по повестке; простые письма и простые бандерольные отправления по предъявлении какого-либо доказательства или указания о личности.

Внутренние почтовые отправления.

Простые. К простым отправлениям относятся: закрытые письма, почтовые карточки, бандерольные отправления и посылки без цены.

^{*)} Составлены по официальн. данным Н. К. П. и Т. с дополнениями и изменениями на 1 марта 1925.

Закрытые письма. Вес закрытого иногороднего письма не ограничивается, а местного (городского)—400 грамм. За пересылку закрытого письма взимается:

- а) местные, за первые 20 грамм. . . . 4 коп.
- „ „ последующие 20 гр. . . . 2 „
- „ для Москвы и Ленинграда
- за первые 20 грамм. . . . 5 „
- „ „ последующие 20 гр. . . . 3 „
- б) иногородние: за первые 20 грамм . 7 „
- „ за кажд. последующие 20 гр. 5 „

В закрытых письмах допускается пересылать разного рода документы, а также гербовые и почтовые марки и проч. за исключением денег, имеющих обращение в СССР.

Почтовые карточки. Почтовые карточки пишутся на бланках, изготовляемых почтово-телеграфным ведомством, а также и на бланках частного изготовления. Бланки эти стоят: одинарные—1 коп., двойные—2 коп. за штуку. На каждый бланк наклеивается 3-х копеечная марка. Трехкопеечная марка наклеивается, как на городскую, так и на иногороднюю почтовую карточку. Почтовая карточка с оплаченным ответом стоит 6 коп.

Примечание. Почтовые карточки могут быть, как обыкновенных размеров (14×9 см.), так и установленных для госучреждений, т. е. не более 15×10 см.

Бандерольные отправления. Для пересылки под бандеролей принимаются: печатные, литографированные, металлографированные или иным механическим способом воспроизведенные предметы, за исключением таких, которые отчислены обыкновенным копировальным прессом (вообще ручным способом), также фотографии, образчики и пробы товаров, не имеющие никакой ценности в продаже и удобные и безопасные для пересылки деловые бумаги. На адресе, кроме места подачи, года, числа, подписи подателя, а на образцах № и цены, рукописного ничего не допускается. Вес бандерольного отправления: для печат. произведений и деловых бумаг—2 кгр., для образчиков товаров—350 гр. Бандерольные отправления с образчиками товаров не должны превышать 24 см. в длину, 16 см. в ширину и 8 см. в высоту для внутренней корреспонденции. Высший размер бандерольного отправления, *свернутого в трубку*, определяется: для произведений печати и деловых бумаг 70 см. в длину и 8 см. в диаметре, для внутренней корреспонденции и для образчиков товаров 25 см. в длину и 12 см. в диаметре.

Бандерольные отправления оплачиваются в нижеследующем размере:

с печатными произведениями:

- а) местные, за каждые 50 грм. . . . 1 коп.
- б) иногородные, тоже. . . . 2 „

С деловыми, бумагами и образчиками товаров:

- а) местные, за каждые 50 грм. . . . 2 коп.
- б) иногородные тоже. . . . 4 „

Наименьший весовой сбор за бандерольные отправления:

- а) с деловыми бумагами: местные . . 3 коп.
- иногородн. 5 „
- б) с образчиками товаров: местные . . 4 „
- иногородн. 9 „

Ускоренные бандероли: сбор весовой и за заказ в двойном размере.

Примечание 1. Бандероли с прочитанными газетами, издающимися на территории СССР, оплачиваются в размере 50% таксы за бандероли с печатными произведениями.

Примечание 2. Наименьшего весового сбора с печатными произведениями не установлено.

Деловыми бумагами считаются все рукописные и рисованные, полностью или частью, бумаги и документы, не имеющие характера текущей и личной переписки, например, давние письма (незапечатанные и незаклеенные), судебные и нотариальные и др. акты, копии и выписки из них; планы, накладные, фактуры, музыкальные листы, рукописи сочинений, ученические работы без оценки их удовлетворительности и т. п.

Образчиками товаров считаются предметы, не имеющие никакой ценности в продаже и состоящие только из отрывков или обломков вещей, из разрозненных частей или вещей неполных, или попорченных, которые могли бы дать понятие о той вещи, часть которой они составляют или о роде товара.

Образчики тканей, зерен, помола, порошков жидкостей и пр. допускаются в таком количестве, которое не может быть признано за товарное отправление.

Печатными произведениями считаются *безотносительно к их содержанию* всякого рода оттиски или воспроизведения на бумаге, пергаменте или папке: газеты, книги, ноты, визитные карточки и пригласительные билеты, корректуры с рукописями или без них, гравюры, фотографии—отдельные и в альбомах, рисунки, планы, каталоги, объявления—печатные, гравированные, гектографированные, кроме непосредственных *оттисков пишущей машины и копий*, полученных ручным или копировальным прессом.

Воспрещается вкладывать в бандероли кроме предметов, вообще воспрещенных к пересылке по почте и письменных сообщений, имеющих характер текущей и личной переписки, также: знаки почтовой оплаты, хотя бы и негодные к употреблению, и вообще всякие печатные произведения, имеющие значение ценных знаков.

Периодические издания. За пересылку всех без исключения периодических изданий, принимаемых от редакций, взимается $\frac{1}{6}$ часть платы за бандерольные отправления с печатными произведениями, при этом плата взывается за месяц вперед.

За посторонние приложения к периодическим изданиям взимается бандерольная такса в полном размере.

За пересылку газет при картках взывается дополнительная плата с каждого экземпляра—0,2 коп.

За пересылку газет в пост-пакетах плата устанавливается в зависимости от стоимости этих газет, а именно: с газет с подписною ценою выше одного рубля в месяц плата за пересылку увеличивается на 0,5 коп., а с подписною ценою в один рубль и менее в месяц—0,025 коп. с каждого экземпляра.

Доплатные отправления. Не оплаченные и не полностью оплаченные письма, почтовые

карточки и бандероли, вынимаемые из почтовые ящиков, все-таки доставляются по адресу, но с получателя производится взыскание суммы, недостающей до полного размера оплаты заказного отправления данного рода и веса.

Заказные отправления пересылаются по почте более обеспеченным способом. Для этого они должны быть поданы в почтовом учреждении, хотя могут быть опущены и в почтовый ящик. Заказным может быть отправлено всякое открытое письмо, почтовая карточка и бандерольное отправление. На оболочке отправления делается надпись „заказное“.

Заказные письма и бандероли оплачиваются маркиами сообразно веса и сверх того 7 коп. за „заказ“.

В приеме заказных отправлений, сдаваемых в почтовых учреждениях, выдается подавателям *расписка*, в которой вписывается только место назначения и ставится почтовый штемпель.

Заказные отправления могут быть отправляемы с *обратною распискою*. Расписка заготавливается самим подателем на бланке, выдаваемом почтовым учреждением при приеме отправления на почту и оплачивается семикопеечной маркой, а если указанная расписка прилагается к городскому отправлению, то—5-ти копеечной в Москве и Ленинграде и 4-х копеечной в других городах.

Не принимаются заказным порядком: а) отправления, не сполна оплаченные по весу и за заказ; б) с адресами, написанными простыми карандашом; в) с начальными буквами или условными знаками вместо фамилии адресата; г) внутренние отправления с адресами на иностранных языках и д) с адресами на вложении, читаемыми сквозь прозрачную оболочку или отверстие в ней.

Страховые отправления. К страховым отправлениям причисляются: письма закрытые и открытые, посылки и узлы с объявленной ценностью.

Письма с объявленной ценностью служат для пересылки в них: а) денег, имеющих обращение в СССР, в кредитных билетах и звонкой монете; б) процентных и иных ценных бумаг и в) имеющих ценность для отправителя бумаг, документов и др. предметов.

Письма с объявленной ценностью могут быть подаваемы на почту или открыто, для проверки вложения, или закрыто, сообразно чему они именуются открытыми письмами с объявленной ценностью или закрытыми письмами с объявленной ценностью.

Вес письма с объявленной ценностью не должен превышать инородного 8,19 килогр. (20 фунтов) и местного 0,41 килогр. (1 фунт).

Ценность подаваемого открытого и закрытого письма может быть объявлена не более, чем в 50.000 руб.

Деньги, имеющие обращение в СССР, могут быть пересылаемы только в открытых письмах с объявленной ценностью, при чем вложение звонкой монеты не должно превышать: а) 30 руб.—золотую монетою, б) 2-х серебряных рублей.

В письмах с объявленной ценностью могут быть пересылаемы, вместе с ценностями, письменные сообщения и другие разного рода бумаги и предметы. В открытых письмах с объявленной ценностью не должно заключаться какого

либо вложения, заделанного в закрытую оболочку.

Ценность вложения в письмах с объявленной ценностью определяется: а) наличными деньгам, имеющим обращение в СССР, обязательно по номинальной их цене и б) всему остальному вложению по усмотрению отправителя, но не выше действительной стоимости вложения, а для предметов, не имеющих продажной цены, не свыше суммы тех убытков, которые могут быть причинены утратою, недостатком вложения или его повреждением.

В каждом открытом письме с объявленной ценностью должна находиться опись вложенных в него денег и предметов, оплачиваемых страховым сбором. Такая опись должна быть написана разборчивым почерком на русском языке и подписана отправителем: в описи показывается количество страхуемых предметов отдельно по каждому роду их, с обозначением объявляемой им ценности (указание №№ и серий % бумаг необязательно) и общая сумма вложенных наличных денег, имеющих обращение в СССР. Итог всех ценностей обозначается цифрами и прописью (сумма рублей). В описи никаких пометок и поправок не допускается. Внесение в опись предметов, не оплачиваемых страховым сбором, не допускается.

Примерная опись.

Один билет 2-го золот. 5% с выигр.	
займа с 4-мя куп., серии 00 № 00 000 руб.	
Наличными деньгами	0 000 „
Расчетная книжка гр. Васильева	00 „
Диплом на степень кандидата физико-математических наук за № 00 его же	000 „
Итого	000 руб.

Всего (сумма прописью) рублей.

(Подпись отправителя)

(Почтовый штемпель)

Если в открытом письме с объявленной ценностью никаких других ценностей кроме денег, имеющих обращение в СССР, не пересылается, то описи не требуется.

Если подаватель открытого письма с объявленной ценностью пожелает иметь копию с описи вложенных в письмо ценностей, то обязан представить опись в двух экземплярах, составленных на одном листе бумаги и одинаково написанных на двух половинах одной стороны листа.

На адресной стороне письма с объявленной ценностью должна находиться надпись: „ценность—00 р. 00 к.“, при чем сумма рублей должна быть повторена прописью.

В обозначениях наименования адресата, места назначения и объявленной ценности не допускается никаких пометок и поправок, хотя бы и оговоренных; письма с такого рода пометками и поправками на почту не принимаются.

Оболочка письма с объявленной ценностью, смотря по объему и весу его, должна состоять из прочной и плотной бумаги, ткани, клеенки или кожи.

Оболочка письма, весом свыше 3 клг., должна быть обязательно из прочной ткани, кожи или клеенки, весом не свыше 3 клг., может быть из бумаги, но наклеенной на ткань, а весом не свыше 400 гр. из обыкновенной бумаги.

Клапаны оболочки, состоящей из ткани, кожи или клеенки, должны быть сшиты однородными нитками, кроме того, такая оболочка на письмах, весом свыше 3 кг., должна быть перевязана бичевкою крестообразно и на узел. Концы бичевки припечатываются к оболочке печатью почтового учреждения.

Если вложение письма с объявленной ценностью заделано в ящик, футляр, коробку и т. п., то внешняя оболочка такого письма, независимо от его веса, должна быть обязательно сделана из ткани, клеенки или кожи.

Вообще каждое письмо с объявленной ценностью должно быть заделано так, чтобы невозможно было достигнуть вложения без наружного и явного повреждения оболочки и печатей.

Оболочки с траурными и цветными каймами для писем с объявленной ценностью не допускаются.

На оболочку письма с объявленной ценностью отправителю воспрещается наклеивать какие бы то ни было ярлыки.

Подаваемые на почту закрыто письма с объявленной ценностью должны быть опечатаны не менее, как пятью сургучными печатями отправителя, имеющими тождественные оттиски. Печать отправителя должна иметь на себе какой-либо знак или изображение (вензель, торговую марку, наименование фирмы и тому подобное). Не допускаются оттиски печати, воспроизведенные монетою, пуговицей или тому подобными предметами, находящимися во всеобщем употреблении. Оттиски должны быть ясны и без всяких повреждений.

Подаватель закрытого письма с объявленной ценностью должен представить на бумаге один сургучный оттиск печати, коей опечатано письмо. На этой же бумаге обозначаются наименование и адрес отправителя и воспроизводится полный адрес письма. Все надписи на закрытом письме с объявленной ценностью и на бумаге с упомянутым оттиском должны быть сделаны одним почерком и одного цвета чернилами.

За пересылку писем с объявленной ценностью взываются следующие сборы:

а) Весовой сбор производится по таксе для простых писем.

б) Страховой сбор в зависимости от расстояния, на которое пересылается письмо, в размере: на расстояние: % с суммы объявленной

		ценности.
до 500 км.		0,4 процента
свыше 500	1000 "	0,8 "
" 1000	2000 "	1,2 "
" 2000	3000 "	1,6 "
" 3000	"	2 "

Минимальный сбор 20 к.

Минимумами сбора покрываются:

в 20 коп. при 0,4%	50 руб. —
" 0,8%	25 " —
" 1,2%	16 " 75 к.
" 1,6%	12 " 50 "
" 2,0%	10 " —

Примечание. Расстояние для определения страхового сбора исчисляется: при пересылке из одной губернии (области) в другую—по расстоянию между губернскими (областными) городами; при пересылке в пределах одной губернии (области)—по рас-

стоянию между уездными (окружными) городами; при пересылке в пределах одного уезда (округа)—по действительному расстоянию между пунктами подачи и назначения.

Посылки. Под видом посылок могут быть посылаемы все принимаемые на почту предметы за исключением: 1) воспрещенных вообще к пересылке по почте, 2) имеющих обращение в СССР кредитных билетов; 3) всякого рода письменных сообщений, имеющих характер текущей и личной переписки. В посылках со звонкой монетой никакого другого вложения не допускается. Посылки могут быть подаваемы с объявлением ценности вложения и без объявления. Со звонкой монетой посылки подаются обязательно с объявлением ценности. Предельная сумма объявленной ценности 50.000 руб. Посылки должны быть заделаны в ящик, кожу, клеенку или холст, а весом до 3-х кг., пересылаемые между местами, расположенными при линии железных дорог, можно заделывать в плотную бумагу или картон. Посылка, заделанная не в ящик и не в кожу, должна быть перевязана крестообразно крепкой бичевкою. Посылки и узлы подаются при сопроводительном адресе, на бланках установленной формы, на котором пишется точная копия адреса посылки или узла. На ценных посылках должна быть надпись *«ценная на 00 руб. 00 коп.»*. Посылки с книгами подаются на почту неокончательно заделанными. Предельные размеры посылок должны быть следующие: обыкновенных посылок: 1) длина 1 метр 25 см., высота 30 см., ширина 40 см., 2) длина 1 метр, ширина и высота 50 см.; 3) длина, ширина и высота 60 см. Громоздких посылок: длина 70 см., ширина и высота 35 см. Вес посылки не должен превышать 35 кг.

Кроме упомянутых выше посылок допускаются еще к приему *заказные без цены посылки*, за которые сверх установленных сборов для посылок без цены взимается еще 7 коп. за заказ за каждую посылку.

За пересылку посылок взываются следующие сборы:

а) **весовой сбор** по расстоянию за килограмм веса посылки:

		до 100 километров . . .	1,5 коп.
свыше 100	" 150	" . . .	2,5 "
" 150	" 200	" . . .	3,5 "
" 200	" 300	" . . .	5,0 "
" 300	" 400	" . . .	6,5 "
" 400	" 500	" . . .	7,5 "
" 500	" 600	" . . .	8,5 "
" 600	" 700	" . . .	10 "
" 700	" 800	" . . .	11 "
" 800	" 900	" . . .	12,5 "
" 900	" 1000	" . . .	13,5 "
" 1000	" 1100	" . . .	15 "
" 1100	" 1200	" . . .	16 "
" 1200	" 1400	" . . .	17,5 "
" 1400	" 1600	" . . .	19 "
" 1600	" 1800	" . . .	20,5 "
" 1800	" 2000	" . . .	22,5 "
" 2000	" 2200	" . . .	24 "
" 2200	" 2400	" . . .	25,5 "
" 2400	" 2600	" . . .	27 "
" 2600	" 2800	" . . .	29 "
" 2800	" 3000	" . . .	30,5 "

свыше 3000	до 3200	километров . . .	32	коп.
" 3200	" 3400	" . . .	33,5	"
" 3400	" 3600	" . . .	35	"
" 3600	" 3800	" . . .	36,5	"
" 3800	" 4000	" . . .	37,5	"
" 4000	" 4200	" . . .	39	"
" 4200	" 4400	" . . .	40	"
" 4400	" 4600	" . . .	41,5	"
" 4600	" 4800	" . . .	42,5	"
" 4800	" 5100	" . . .	44	"
" 5100	" 5400	" . . .	45	"
" 5400	" 5700	" . . .	46,5	"
" 5700	" 6000	" . . .	47,5	"
" 6000	" 6300	" . . .	49	"
" 6300	" 6600	" . . .	50,5	"
" 6600	" 7000	" . . .	52,5	"
" 7000	"	" . . .	60	"

минимальный весовой сбор за посылку 25
 Примечание 1. См. примеч. к страхов.
 сбору стр. 530.

Примечание 2. Плата в вышеуказанном
 размере взимается с тех посылок, которые
 обмениваются исключительно прижелезнодорожными п.-т. учреждениями (при чем за
 подездные сельские перевозки, указанные
 в нижеследующем пункте "б", дополнительный
 сбор не взимается), или перевозятся по
 трактам, без участия железных дорог.

б) **Дополнительный весовой сбор** за трактовую
 перевозку с тех посылок, в перевозке которых
 участвуют и железные дороги и тракты, за
 перевозку их гужем в месте подачи или в ме-
 сте назначения взимается дополнительный весо-
 вой сбор с каждой посылки 10 коп., а если
 трактовая перевозка производится в обоих кон-
 цах, то 20 коп. Плата взимается с отправителя
 при подаче посылки.

в) **За партионные посылки** свыше 3-х одно-
 временно сдаваемых посылок от одного от-
 правителя одному адресату, сдаваемых на почту
 в почтово-телеграфных учреждениях, распо-
 ложенных на трактах на расстоянии свыше 25 км.
 от ж.-д. станций, причитающийся за каждую по-
 сылку весовой сбор увеличивается на 10%.

г) **Страховой сбор** за посылки с объявленной
 ценностью взимается по таксе для писемс обя-
 вленной ценностью.

д) Излишек веса свыше 25 кгр. и до 35 кгр.
 оплачивается вдвойне.

е) За громоздкие посылки весом до 10 кгр.,
 превышающие размеры в длину 70 см. и в од-
 ном из других направлений 35 см., общий ве-
 совой сбор, следуемый за посылку, увеличи-
 вается на 25%.

За хранение посылок, не полученных адре-
 сатами вследствие их нежелания, взимается осо-
 бая плата в размере 5 коп. с каждой посылки
 за каждый день хранения и 10 коп. с партион-
 ных посылок, считая в том числе и день вы-
 дачи посылки.

Начисление указанной платы за хранение
 начинается по истечении семи дней со дня вру-
 чения адресату вторичной повестки.

Плата за хранение взыскивается с получа-
 теля при выдаче ему посылки почтовыми мар-
 ками, которые наклеиваются на оборотной
 стороне сопроводительного адреса.

Отправителям посылок предоставляется пра-
 во делать на посылках и сопроводительных

адресах надписи: „возврату не подлежит“ в том
 случае, если отправитель не желает, чтобы по-
 сылка была возвращена ему за неполучением
 адресатом.

**Почтовые отправления с наложенным
 платежом.** При желании получить с адресата
 за свое отправление деньги, отправитель может
 наложить на подаваемые им отправления пла-
 теж, т. е. назначить сумму, которая должна быть
 уплачена адресатом при получении этих отпра-
 влений. Для этого на адресной стороне сверху
 делается надпись: „наложенным платежом в
 00 руб. 00 коп.“, а также имя и адрес отпра-
 вителя.

Сумма наложенного платежа не должна пре-
 вышать 50.000 руб. За этого рода отправления
 сверх обычных почтовых сборов взимается 2 коп.
 с рубля, при минимальной оплате каждого пору-
 чения в 20 коп.

Если адресат откажется от принятия отпра-
 вления с наложенным платежом, то таковые не-
 медленно возвращаются отправителю.

Перевод денег.

Перевод денег по почте и телеграфу.

Независимо от существующего порядка пе-
 ресылки денег натурою в письмах с объявленной
 ценностью, установлен перевод таковых на сле-
 дующих основаниях:

1 Деньги для перевода, как по почте, так и
 по телеграфу, принимаются всеми почтовыми и
 почтово-телеграфными учреждениями на все те
 города, в коих находятся почтовые и почтово-
 телеграфные учреждения, за исключением стан-
 ций железных дорог и вспомогательных пунктов.

2. Бланки для переводов продаются во всех
 почтовых и почтово-телеграфных учреждениях
 по 2 коп за бланк.

3. Сбор за денежные переводы, в зависи-
 мости от расстояния, на которое переводятся
 деньги в следующем размере:

а) На расстояние:		% с суммы перевода:
до 500 км.	—	0,2 проц.
свыше 500	" 1000	" — 0,4 "
" 1000	" 2000	" — 0,6 "
" 2000	" 3000	" — 0,8 "
" 3000	" —	" — 1 "
при минимуме		15 к.

Примечание. См. примеч. к страхов.
 сбору стр. 530.

б) За перевод денег по телеграфу, сверх
 сбора, указанного в п. „а“, — тарифная плата за
 телеграмму:

в 20 слов при переводе до 500 р.,

в 25 слов при переводе свыше 500 р

За срочные телеграфные переводы тариф-
 ная плата за телеграмму взыскивается в трой-
 ном размере. За письменные сообщения на
 отрезном купоне перевода по телеграфу взыс-
 кивается плата по числу заключающихся в них
 слов по тарифу для телеграмм с обратной про-
 веркой, т. е. в двукратном, против обыкновен-
 ной телеграммы, размере без взыскания поде-
 шной платы.

4. Почтовый сбор за переводы уплачивается
 почтовыми марками, которые наклеиваются на
 лицевой стороне бланка. Телеграфный сбор
 уплачивается также марками.

Спешная корреспонденция. Помимо обычных условий пересылки почтовых отправок установлена пересылка таковых ускоренным порядком, носящим название *спешная почта*. Для пересылки спешной почтой принимаются как письма, карточки, бандерольные отправления, так и письма с объявленной ценностью, денежные переводы, посылки ценные и без цены. На адресной стороне каждого спешного отправления подаватель должен сделать надпись: „*спешная почта*“.

Спешные отправления принимаются на почту по следующим таксам:

	Местн.	Иногор.
а) Карточки, уведомления о получении и письма, последние за каждые 20 грамм	10 к.	20 к.
При минимуме	30 „	70 „
б) Бандерольные отправления за каждые 20 гр.	5 „	10 „
При минимуме	30 „	70 „
в) Письма с объявленной ценностью, кроме таксы за письма еще страховой сбор с суммы ценности	1 1/2%	3%
При минимуме	30 к.	70 к.
Предельная сумма объявленной ценности	1500 р.	1500 р.
г) Переводы по почте, с суммы перевода	1%	2%
При минимуме	50 к.	1 р.
Предельн. сумма перевода	1500 р.	1500 р.
д) Посылки без цены, весом не более 4,10 клг. (10 ф.) за всю посылку на расстоянии до 2133,6 км. (2000 верст)	1 р. 15 к.	2 р. 25 к.
Свыше 2133,6 км. (2000 в.)	—	3 р. 50 к.
е) Посылки ценные, весомой сбор как за спешные посылки без цены, страховой, как за спешные письма с объявленной ценностью. Предельная сумма объявленной ценности	1500 р.	1500 р.
ж) За отправления с наложенным платежом, плата по виду спешного отправления и сверх того с суммы наложенного платежа комиссионный сбор	—	2%
При минимуме	—	20 к.
з) За пересылку исполненного поручения, если отправитель пожелает произвести таковую спешным порядком, то сверх сбора за отправление с наложенным платежом взимается еще с суммы наложенного платежа	—	1%

При переводе исполненного поручения по телеграфу, кроме сбора за отправление с наложенным платежом, взимается еще плата за 20-ти словную телеграмму при переводе денег до 500 р. и 25-ти словную телеграмму при переводе денег свыше 500 руб.

Местн. Иногор.

Предельная сумма спешного наложенного платежа — 1500 р.

и) За доставку спешных отправок в сторону с наложенными, с версты по — 15 к.

При минимуме — 45 к.

Воздушная почта. За воздушную пересылку почтовых отправок взимается дополнительная плата, за каждые 20 гр. отправления, отдельно за каждую линию маршрута—15 к.

Международные почтовые отправления.

Порядок пересылки почтовых отправок из СССР за границу обуславливается особыми договорами. Страны, приступившие к последнему договору, заключенному в Вене в 1891 году, образуют под названием *Всемирно-Почтового Союза* за одну почтовую территорию.

Простые закрытые письма и карточки допускаются к пересылке во все страны света, куда только могут доходить почтовые отправления. Адреса на отправлениях должны быть написаны на французском языке.

Бандерольные отправления с печатными произведениями и образчиками товаров допускаются к пересылке во все части света, а с деловыми бумагами только в те, которые вошли в состав *Всемирного Почтового Союза*.

Размеры международных бандерольных отправок с печатными произведениями и деловыми бумагами должны быть не более 45 см. по всем измерениям; с образцами товаров 10 см. вышиной, 20 см. шириной и 3 см. длиной. Если свернуть трубкой, то для первых бандерольных отправок—не длиннее 75 см., при диаметре в 10 см., а для вторых—длина 30 см., диаметр 15 см.

Заказные письма и бандероли допускаются только в страны *Всемирного Почтового Союза*.

Письма с объявленной ценностью пересылаются за границу на основаниях, изложенных в особом договоре *об обмене писем с объявленной ценностью*.

В письмах с объявленной ценностью пересылаются всякие денежные знаки и ценные бумаги, кредитные билеты СССР к пересылке в закрытых письмах с объявленной ценностью не допускаются. Вложение звонкой монеты и каких бы то ни было предметов, ценных или не ценных, воспрещено.

Посылки. Относительно обмена почтовых посылок существуют особые договоры с различными странами, которыми и предусматриваются условия пересылки посылок так же, как и других почтовых отправок, по определенным тарифам с той лишь разницей, что всякого рода почтовые отправления доставляются в адрес получателя, а посылки поступают предварительно в таможню для просмотра.

Эти условия для каждой страны, участвующей с нами в обмене посылкой, различные.

Кредитные билеты СССР можно пересылать только в открытых письмах с объявленной ценностью, иностранные же кредитные знаки могут быть пересылаемы за границу в простых и заказных письмах и закрытых пакетах.

За отправляемую за границу корреспонденцию устанавливается нижеследующая плата:

Письма. За первые 20 гр. 20 коп.
" каждые последующие
20 гр. или часть их 10 "

Почтовые карточки. За единичную карточку 12 "

С оплаченными ответом за каждую из 2-х частей карточки по 12 "

Бандерольные отправления. С деловыми бумагами, образчиками товаров и печатными произведениями за каждые 50 грамм и часть их 4 "

Наименьший весовой сбор на бандерольные отправления:

а) с деловыми бумагами 20 "
б) с образчиками товаров 8 "

Заказные отправления (Recommande). За заказ каждого отправления, сверх его основной оплаты 20 "

Уведомление о получении: а) За уведомление о получении, потребованное при подаче корреспонденции 20 "

б) За уведомление затребованное впоследствии или за заявление о разыскании 40 коп.

в) За заявление о возвращении или перемене адреса 40 "

За доставку отправления в месте назначения за границей на дом с нарочным (express) взимается полностью вперед дополнительная плата, сверх платежей за пересылку, оплачиваемая также марками 40 "

Особые услуги, оказываемые почтой.

1. Заявление о разыскании почтовых отправлений, по каждому отправлению в отдельности 10 коп.

2. Заявление об изменении адреса, досылке и возвращении почтовых отправлений 15 "

3. Заявление отправителей о выдаче им возвращенных отправлений без предъявления расписок, вследствие утери таковых 5 "

Телеграф.

Телеграфные и радио-телеграфные правила.

Телеграфная корреспонденция разделяется на внутреннюю и международную.

Счет слов. Во внутренней, а также в международной корреспонденции, тахируемой по европейской системе, наибольшая длина слов полагается в пятнадцать букв, каждый излишек тоже до 15-ти букв считается за новое слово.

Для международной корреспонденции, тахируемой по внеевропейской системе, наибольшая длина слова определяется в 10 букв, каждый излишек до 10 букв считается также за новое слово.

В международной корреспонденции как европейской, так и внеевропейской, название места назначения, название страны, назначение и название территориального ее подразделения считается за одно слово, но только в адресе, какое бы число слов и букв не было употреблено.

Части слова, соединенные чертами, считаются за одно слово. В числах, написанных цифрами, каждые пять цифр считаются за одно слово.

Телеграмма с несколькими адресами. Если требуется одну и ту же телеграмму послать по разным адресам, то взимается дополнительная плата за каждый адрес и за каждые 100 слов в телеграмме—25 коп.

Тот же для срочных—50 коп., при чем неполные 100 слов считаются за полные.

Телеграмма вслед. Если телеграмма не застала на месте жительства то лицо, которому она адресована, то она может быть послана „вслед“, на новое место-жительства того лица и т. д., пока не будет вручена по назначению. Для этого на телеграмме делается пометка: „передать вслед“. Плата за это взимается с того лица, ко-

му телеграмма адресована, а с отправителя только в том случае, если адресат не будет разыскан.

Телеграмма с оплаченной проверкой. Если отправитель пожелает, чтобы его телеграмма, во избежание искажения слов, была проверена, то делает надпись: „проверка оплачена“ (в международных ГС) и за это вносит 100% стоимости телеграммы.

Извещение о доставке телеграмм. Если отправитель желает, чтобы его уведомили по телеграфу же, когда адресату будет вручена телеграмма, то надписывает: „извещение о доставке оплачено“ (в международных СК), и за это взимается дополнительная плата, как за телеграмму в 5 слов обыкновенную или срочную. При желании получить уведомление почтой—дополнительная плата взывается как за простое или за казенное письмо.

Телеграммы особого рода. Срочная телеграмма. Перед адресом должно быть написано слово: „Срочная“. Срочная телеграмма передается тотчас же по предъявлении ее на станции (не в очередь). За срочную телеграмму взимается тройная плата по таксе для обыкновенных телеграмм.

Телеграмма с оплаченным ответом. Податель телеграммы может уплатить за ответ, который он ожидает. В таких телеграммах пишется подателем: „ответ столько-то слов“. За срочный ответ взимается тройная плата.

Телеграмма посылается в сторону от телеграфной станции. Если отправитель желает препроводить свою телеграмму в сторону от телеграфной станции, то она может быть послана: а) почтой или б) с нарочным.

Способ отправления телеграммы должен быть указан отправителем в ее адресе.

За доставку телеграмм в сторону по почте взимается 7 коп., за доставку же телеграмм с на-

рочным—с каждой версты по 15 коп., при минимуме платы с одной телеграммы—25 коп.

Телеграмма—письмо. Телеграмма—письмо передается также по телеграфу, как и телеграмма обыкновенная с той лишь разницей, что письмо—телеграмма передается в самую последнюю очередь, после передачи всех обыкновенных телеграмм станцией. Оплачиваются письма—телеграммы в половинном размере против обыкновенных телеграмм без взимания подпешного сбора, при чем минимальный сбор за каждую телеграмму—письмо определяется из расчета в 50 слов, так что за телеграмму—письмо, содержащую меньшее количество слов, взимается как за полные 50 слов.

Телеграммы, адресованные пассажирам железных дорог. Телеграммы, адресованные на имя пассажиров во время пути их следования по железным дорогам, передаются начальнику железнодорожной станции, который поручает станционному сторожу, во время нахождения пассажиров в залах, объявить, что на имя такого-то пассажира поступила телеграмма.

В том случае, если на этот оклик никто не отзовется, то телеграмма передается старшему кондуктору поезда, который принимает тактовую под расписку и затем во время движения поезда проходит по вагонам для отыскания адресата.

Определение платы за телеграммы внутренней корреспонденции. Плата за телеграммы внутренней корреспонденции слагается: а) из постоянной подпешной платы и б) из платы за каждое слово телеграммы (пословная плата).

Примечание. Телеграммы разделяются на 3 вида: обыкновенные, срочные и серии Г.

1. Пословная плата за передачу телеграмм и радио-телеграмм:

- | | |
|--|--------|
| а) местных и пригородных | 3 коп. |
| б) пригородных срочных | 9 " |
| в) пригородных серии Г | 12 " |
| г) иногородних обыкновенных (приветственных и частных) | 6 " |
| д) тоже срочных | 18 " |
| е) серии Г | 24 " |
| ж) телеграммы—письма | 3 " |

Плата за передачу международных телеграмм слагается:

1. Из окончных такс управлений, которым принадлежат учреждения отправления и назначения телеграмм, и

2. В подлежащих случаях, из транзитных такс за прохождение телеграмм по линиям промежуточных телеграфов.

Размеры платы, подлежащей взиманию с подавателей, указаны в особом тарифе для международных телеграмм, издаваемом НКП и Т.

Особые услуги, оказываемые проволочным и радио-телеграфом.

- | | |
|---|---------|
| 1. За внеочередную доставку телеграмм: | |
| а) в столицах | 60 коп. |
| б) в губернских и областных город | 30 " |
| в) в уездных и др. местах | 15 " |

2. За выдачу копий телеграмм—за 100 слов или часть их 15 коп.

3. За прием и передачу телеграмм по телефону—за каждую телеграмму (за исключением Ленинграда и Москвы) . . . 15 "

4. Тоже в Москве и Ленинграде за каждую телеграмму:

- | | |
|-------------------------------|---------|
| а) до 25 слов | 30 " |
| б) от 25 до 50 слов | 45 " |
| в) " 50 " 75 " | 60 коп. |
| г) " 75 " 100 " | 75 " |

Примечание: телеграммы свыше 100 слов передаче по телефону не подлежат.

5. За свидетельствован. подписи. — р. 50 к.

6. За условный адрес до 15 букв включительно в год (календарный) . 15 р. — к.

7. За каждую последующую букву в адресе 1 " 50 "

Условные адреса могут регистрироваться на год и полугодие (календарн.) с внесением платы вперед за весь зарегистрированный период.

8. За объявление о разыскании почтой частных телеграмм — " 10 "

9. За выдачу копий с лент переговоров по прямым телеграфным проводам обеих категорий—за 100 или части их слов — " 15 "

Переговоры по телеграфным проводам.

К ведению переговоров по прямым телеграфным проводам допускаются как представители Государственных учреждений, так и все граждане и никаких особых разрешений для этого не требуется.

По размерам оплаты переговоры подразделяются на 2 категории. К первой категории относятся: а) переговоры по пригородным проводам, б) переговоры по проводам, соединяющим 2 пункта, отстоящих друг от друга на расстоянии не свыше 600 километров. Ко второй категории относятся переговоры между пунктами, расстояние между которыми превышает 600 километров.

За переговоры по проводам *второй категории* плата исчисляется независимо от расстояния пословно в размере 2-х кратного тарифа стоимости слова обыкновенной телеграммы.

За переговоры по проводам *первой категории* плата исчисляется за каждые 3 минуты переговоров в следующем размере: при расстоянии не свыше 25 км.—15 коп.; при расстоянии от 25 до 50 км.—21 коп.; при расстоянии свыше 50 км. до 100 км.—39 коп.

При расстоянии свыше 100 км. за первые 100 км.—39 коп., а за каждые последующие 50 или часть 50 километров—15 коп.

Примечание. Время менее 3-х минут считается за полные три минуты.

Гербовый сбор*).

Статья 1-я. Государственному гербовому сбору подлежат указанные в прилагаемой таблице (приложение 1-е): а) письменные обращения частных лиц, предприятий и организаций, по их инициативе и в их интересах в правительственные учреждения и к должностным лицам; б) письменные и словесные обращения, а равно бумаги, акты и документы, выдаваемые правительственными учреждениями и должностными лицами, по просьбе и в интересах частных лиц, предприятий и организаций; в) бумаги, акты и документы по гражданско-правовым сделкам частных лиц, предприятий и организаций между собой, а равно с правительственными учреждениями, должностными лицами и государственными предприятиями.

Примечание 1. В дальнейшем тексте Устава частные лица, предприятия и организации для краткости будут называться „частными лицами“.

Примечание 2. К частным предприятиям (частным лицам), по обложению гербовым сбором, приравниваются также государственные предприятия, подлежащие промысловому налогу.

Изложенная статья содержит исчерпывающее обозначение основных видов документов, подлежащих гербовому сбору, которые, как легко видеть, распределяются на две основных группы: к первой относятся документы, указанные в п.п. „а“ и „б“, ко второй — документы пункта „в“.

Гербовый сбор с документов первой группы имеет характер пошлины: это сбор, взимаемый государством с частных лиц за те услуги, которые оказывают им государственные учреждения при письменных к ним обращениях: гербовый же сбор с документов второй группы, а именно, с документов по гражданско-правовым сделкам выступает как налог на предполагаемую выгоду от такого обращения, насколько эта выгода выражается в документах.

Гербовый сбор взимается за каждое обращение частных лиц в государственные учреждения и за каждую ответную бумагу, поэтому, если несколько лиц подают одно общее ходатайство, то гербовый сбор берется не по числу просителей, а за один документ: если же по этому ходатайству будет послано несколько ответных бумаг, то и за каждую ответную бумагу.

Так как гербовый сбор с бумаг, подаваемых в советские учреждения, и с бумаг, выдаваемых ими, имеет один и тот же характер, то обложение тех и других Гербовый Устав ставит в прямую связь: если обращение подлежит гербовому сбору, то ему подлежат, в том же размере, и ответные на него бумаги; если обращения свободны от гербового сбора, то свободны от него и ответы на них.

Необходимо выделить одна из документов обращения частных лиц в советские учреждения, это — *телеграммы*. По существу, как посылаемые в

интересах частных лиц, они должны бы подлежать гербовому сбору, но взимание такового связано с техническими затруднениями и телеграфные обращения не включены в список подлежащих оплате.

Статья 2-я. Учреждения, лица и документы, освобождаемые от гербового сбора, указаны в приложенном ниже перечне (приложение 2-е).

Из указанного перечня видно, что изъятия устанавливаются двойные: 1) персональные и 2) подочувствительные.

При рассмотрении персональных изъятий следует помнить, что от гербового сбора освобождаются здесь именно лица, но не документы, стороной в которых они являются, в данном случае документы подлежат оплате гербовым сбором, но за счет другой стороны, участвующей в документе. Если, например, государственное учреждение заключает договор с частным лицом, то договор этот подлежит оплате гербовым сбором за счет частного лица, но если договор заключен сторонами, которые обе свободны от гербового сбора, то и договор не подлежит оплате. Из последнего случая единственным исключением является *вексель* — кто бы ни выдавал таковой, оплата его гербовым сбором неизбежна.

Статья 3-я. Гербовый сбор разделяется: а) на простой, взимаемый в определенных ставках и б) пропорциональный, взимаемый в процентном отношении к сумме документа.

Простой гербовый сбор взимается на оплату каждого отдельного документа, независимо от числа листов, его составляющих, в одинаковом размере, если документы по характеру одинаковы; для пропорционального же сбора главное значение имеет сумма документа и размеры сбора для одинаковых документов различны в зависимости от их суммы.

Прежде всего суммой документа, как общее положение, считается сумма, указанная сторонами, хотя бы эта сумма и была явно преувеличена или уменьшена: оценка сделки, заключаемой сторонами, есть неотъемлемое право сторон, так как невыгодные последствия неправильной оценки несут они сами. Поэтому нотариус, совершая или свидетельствуя сделку, не в праве входить в рассмотрение размера, объявленной сторонами, суммы сделки, требовать каких-либо документов или доказательств в подтверждение ее. Исключение из этого правила представляют только договоры о переходе прав на строения, сумма которых не может быть ниже страховой оценки строений.

Если сумма сделки может быть определена, по сторонам не объявлена, то нотариус может истребовать ее объявления или определять ее по справочным ценам.

По актам купли-продажи гербовый сбор взимается с цены, за которую отчуждается имущество и никакие посторонние прибавки к этой цене в виде каких-нибудь сборов (в пользу голодающих, школ и т. п.)

*) Утвержден постановлением ЦИК и СНК Союза ССР от 17 августа 1923 года и опубликован в „Известиях ЦИК Союза ССР“ от 22 августа 1923 года в № 187 с последующими изменениями, внесенными постановлениями ЦИК и СНК Союза ССР в период до 1-го марта 1925 года.

суммы документа не увеличивают и для исчисления с него гербового сбора в расчет не принимаются. Но акциз на товары, если он показан в документе отдельно от стоимости товара, причисляется к сумме счета.

Суммой акта аренды считается сумма всех выговоренных платежей за время аренды. Если же платежи по договору определены периодически (помесячно, по третям), но срок аренды не указан, то акт оплачивается по сумме годовых платежей за год вперед.

Выражение „выговоренные платежи“ нужно понимать в том смысле, что под ними разумеется не только арендная плата, вносимая арендатором, но и все платежи, которые он несет за владельца имущества и которые должен бы нести сам владелец, если бы договором они не были возложены на арендатора, таковы, например, расходы по ремонту имущества, страховке его и т. д.

Суммой займа или другого долгового обязательства считается сумма капитального долга без исчисления к ней процентов, хотя бы размер их и был указан в обязательстве.

По документам о перевозке грузов в сумму перевозок входят все сборы, связанные с перевозкой, как-то: провозная плата, взвешивание, погрузка, выгрузка, хранение провозимых грузов, сумма страховой премии с объявленной ценности товара и др. сборы, взимаемые в свою пользу транспортирующими предприятиями.

Сумма акта или документа, совершенного за границей, считается суммой исполнения его в пределах Советской Республики.

Статья 4-я. Простой гербовый сбор устанавливается четырех разрядов в следующих ставках: 1 р. 65 к., 1 р. 15 к. и 6 к. Пропорциональный гербовый сбор устанавливается трех разрядов: в $1\frac{1}{2}\%$, $1\frac{1}{4}\%$ и $1\frac{1}{10}\%$ с суммы документа; усиленные оклады тех же разрядов в двойном размере (1% , $1\frac{1}{2}\%$, $1\frac{1}{4}\%$), а пониженный оклад— $0,15\%$ с суммы документа.

Высшем разрядом нормального пропорционального сбора облагаются так называемые документы „имущественного свойства“, под которым в данном случае разумеются такие ценности, которые приобретаются для себя, для непосредственного использования или для пользования тех, кому это будет дозволено приобретателем ценности. Никакого дальнейшего перехода этих ценностей не предполагается.

Средним разрядом нормального пропорционального сбора облагаются документы долгового характера. Здесь предметом сделки уже являются деньги. Либо, берущее в долг деньги, несомненно пускает их в дальнейший оборот, таким образом долговая сделка предполагает дальнейший переход денег.

Документы облагаемые низшим разрядом пропорционального сбора, наиболее разнообразны и разделяются на 2 группы: договора и обязательства и прочие документы—счета, квитанции, билеты, расписки и т. п.

Наиболее характерными документами первой группы являются торговые договоры, предмет которых является товар, приобретаемый с специальной целью дальнейшего перехода.

Из каждой категории документов, подлежащих низшему, среднему и высшему разряду пропорционального сбора, выделяются некоторые документы, свидетельствующие или о крупных размерах приносимых ими выгод или о высокой имущественной состоятельности

лиц, их заключающих. Эти документы облагаются усиленным окладом (двойным).

Договоры купли-продажи, поставки и мены могут облагаться высшим разрядом пропорционального сбора или низшим. Низшим разрядом оплачиваются указанные договоры только по сделкам торговым. Сделка считается торговой, если предметом ее является товар, приобретаемый для продажи в виде промысла или для переработки с той же целью. Если, например, торговец покупает товар для своего магазина или фабрика закупает хлопок для выработки ниток, то сделки по покупке их—сделки торговые. К торговым же сделкам относится и приобретение вспомогательных при торговле и промыслах материалов, при продаже переходящих к покупателю вместе с товарами, а при производстве—уничтожающихся в процессе промышленной деятельности, таковы, например, материалы укупочные, отопительные, осветительные, смазочные.

Итак, для признания сделки торговой необходимы два следующих признака: 1. Это должна быть сделка купли-продажи или разновидностей—поставки и мены; 2. предметы должны приобретаться для торговли ими, т. е. для перепродажи в виде промысла.

Если хотя бы одного из этих признаков нет, сделка должна считаться не торговой. Так, например, если ткацкая фабрика отдает в окраску товар, который после окраски хотя и пойдет в продажу, но договор о производстве окраски не есть торговый, потому, что здесь нет купли-продажи. Если фабрика приобретает кирпич для постройки или машины для ее оборудования, то сделки их неторговые, потому что предметы приобретаются хотя и с промышленной целью, но не для перепродажи. Если, наконец, учреждение приобретает специальную одежду для выдачи служащим, хотя бы и за плату, или подрядчик закупает припасы для продовольствия рабочих, хотя бы и в счет заработка, то здесь имеет место платный переход продуктов, но не перепродажа их в виде промысла.

Если сделка носит смешанный характер, например, часть предметов приобретается для перепродажи, а часть для собственного употребления, то в соответствующих частях сделки облагается по высшему или низшему разряду.

Договоры о мене считаются торговыми, если хотя бы одна из обменивающихся сторон приобретает товар с вышеуказанной целью.

Документы по торговым сделкам облагаются нормальной ставкой низшего разряда ($0,1\%$), если сделки совершаются на бирже, сделки же, совершаемые вне биржи, хотя бы они были потом зарегистрированы на бирже, облагаются усиленным ставкою низшего разряда в $0,2\%$.

Счета, билеты, расписки, квитанции (кроме особо указанных) облагаются также пропорциональным гербовым сбором, если они являются единственными документами, свидетельствующими о сделке, т. е. при сделках словесных. Но если имеется письменный договор или какой-либо другой документ, оплаченный пропорциональным сбором, то они подлежат простому сбору. Например, расписка в получении денег за проданный товар подлежит пропорциональному сбору низшего оклада, если является единственным документом по сделке, но если по этой сделке имеется счет, оплаченный пропорциональным сбором, то расписка в получении денег по этой сделке подлежит уже простому сбору.

Статья 6-я. По документам, облагаемым пропорциональным гербовым сбором, подлежащий уплате гербовый сбор не может быть ниже оклада простого гербового сбора 4-го разряда, хотя бы по пропорциональному исчислению он и не достигал этого оклада.

Например, сумма торгового счета 20 руб., пропорциональный гербовый сбор с него должен бы равняться 4 коп. (0,2%), но так как эта ставка оказывается ниже простого гербового сбора 4-го разряда, то счет оплачивается не 4 коп., а 6, т. е. низким окладом простого гербового сбора. Таким образом, некоторые документы, подлежащие пропорциональному гербовому сбору, фактически должны оплачиваться простым 4-го разряда, вследствие этого к ним применяется и льгота по необлагаемому минимуму: на сумму не выше 3-х руб., она от гербового сбора свободна.

Статья 7-я. Документ, в котором заключается несколько отдельных сделок, оплачивается гербовым сбором по сумме каждой сделки в отдельности.

Для пояснения приведем пример: два лица заключили между собою договор, по которому одна сторона передает другой на комиссионную продажу товар; при этом сторона, получающая товар для продажи, выдает под него комитменту ссуду за условные проценты, погашая потом эту ссуду из вырученных от продажи товара сумм.

В указанном договоре две отдельных сделки: сделка комиссии и сделка ссуды; по каждой из этих сделок договор и подлежит оплате.

Другой пример. Одна сторона продает другой товар и представляет ей рассрочку уплаты денег за товар, с начислением определенных процентов на отсроченные суммы; в данном случае мы имеем лишь одну сделку — сделку продажи, условие же о рассрочке платежа не является отдельной сделкой, а выражает лишь способ уплаты по основной сделке и следовательно в данном случае никакого другого перехода ценностей, никаких прав и обязанностей не возникает, а вместе с этим отсутствует и наличность другой сделки.

Из сказанного ясно, что при решении вопроса о числе сделок необходимо обращать внимание на то: обуславливает ли договор один переход ценностей или несколько и в связи с этим, возникают ли из договора различные права и обязанности.

Статья 8-я. Во всех случаях, указанных в ст. 1-й Устава, уплата гербового сбора возлагается на частных лиц.

Если одной стороной, совершающих документ, является государственное учреждение или должностное лицо, или вообще лицо, свободное от гербового сбора, то обязанность уплаты его всецело и в полной сумме (но никак не в половинном размере) лежит на частном контрагенте; если же обе стороны частные лица или организации, не освобожденные от гербового сбора, то обязанность уплаты гербового сбора лежит на обеих сторонах в равной степени и закон не касается вопроса о том, кто именно из них будет платить гербовый сбор, предоставляя это взаимному соглашению сторон.

Кроме того, обязанность уплаты гербового сбора лежит не только на всех лицах и организациях, участвующих в первоначальном совершении документов, но и на всех последующих получателях и держателях их, а потому эти лица, в случае перехода

к ним неоплаченных документов должны во избежание ответственности, не позже 2 недель представить эти документы для надлежащей оплаты.

Статья 9-я. Уплата гербового сбора производится посредством гербовой бумаги или гербовых марок, погашаемых установленным порядком, либо наличными деньгами путем взноса их в Государственные кассы или непосредственно в кассы тех правительственных учреждений, которым прием сбора наличными деньгами будет разрешен Народным Комиссариатом Финансов.

Предоставляя усмотрению плательщика выбор способа оплаты гербовым сбором документов, закон требует соблюдения двух основных условий: 1) каждый документ должен иметь на себе доказательство оплаты; 2) гербовые марки должны быть правильно наклеены и надлежаще погашены.

Для выполнения первого условия нужно, чтобы марки были наклеены на самом оплачиваемом документе или чтобы к документу была приложена гербовая бумага или квитанция во взнос денег в кассу учреждения. Нельзя, например, наклеить марки вместо подлинного счета на копии его, остающейся у продавца, сделав на подлиннике надпись, что гербовый сбор в такой-то сумме уплачен на копии.

Второе условие требует, чтобы марки были видны по всю величину, а не наклеивались друг на друга. Погашение гербовых знаков должно быть произведено так, чтобы давало гарантию в современной уплате сбора. Наиболее способным погашения гербовых знаков является изложение по ним текста оплачиваемого документа или прохождение по ним подписей участников документа, а по документам, имеющим одну подпись, — подпись лица, выдающего документ, с указанием на нем и даты погашения. Допускается погашение гербовых знаков и штампом лица или фирмы, выдающей документ, с перекрещиванием верхней части марки с выходом концов креста на бумагу и с обозначением на гербовых знаках даты погашения.

По документам, вырезаемым из корешковых книг, погашение марок производится продольным разрыванием марки таким образом, чтобы левая сторона марки оставалась на корешке, а правая была на отрезном дубликате или квитанции.

Всякий иной способ погашения гербовых знаков (напр., подписью лица, у которого находится документ) или отсутствие погашения могут повести кложению взыскания.

Статья 10-я. Сбор подлежит оплате: а) в случаях, указанных в пунктах „а“ и „б“ ст. 1 Устава, при самом обращении частных лиц в правительственные учреждения и к должностным лицам; б) в случаях, указанных в пункте „в“ ст. 1 при совершении документов.

Примечание 1. Учреждениям и должностным лицам, в случаях получения письменных обращений, не оплаченных гербовым сбором, предоставляется право, не останавливая производства по делам, не теряющим отлагательства, сообщать ответы на обращения, делая в то же время распоряжение о взыскании гербового сбора при вручении ответа. По остальным делам, в случаях неуплаты сбора, исполнение не производится.

Примечание 2. Для совершаемых домашним порядком документов по гражданско-правовым

вым, сделкам частных лиц между собою, а также для документов, прибывающих из-за границы, допускается последующая оплата сбором в 2-х недельный, со дня совершения документов или получения из-за границы, срок, но ранее какого-либо по документу исполнения или представления в правительственное учреждение, либо должностному лицу.

Примечание 3. Документ, сумма которых, при совершении их, не может быть определена, хотя бы приблизительно или частью, оплачиваются при совершении простым гербовым сбором и дополнительно-пропорциональным по выяснению суммы.

Примечание 4. Совершение на бирже сделок подлежит оплате гербовым сбором не позднее следующего за их совершением рабочего дня *).

Частные лица при обращении в правительственные учреждения или к должностным лицам должны представлять гербовый сбор на оплату не только самых обращений, но и ответных бумаг, а равно требуемых копий, справок, удостоверений и т. п., а в случае неисполнения этого учреждения может оставить обращение без ответа.

Марки на оплату обращения и ответа представляются непогашенными и погашаются учреждением.

По всем документам гражданско-правового характера сбор должен быть уплачен при самом совершении документа.

Какой же момент нужно считать моментом совершения сделки? Поскольку вопрос касается документов гражданско-правового характера, то очевидно этот характер документы получают лишь тогда, когда ими устанавливаются гражданско-правовые отношения между их участниками. Если эти отношения возникли, документ с точки зрения Гербового Устава считается совершенным. Момент совершения для различных документов может быть различен: для двусторонних документов (договоры) таким моментом является подписание их правомочными сторонами или подписание одной стороной и принятие к исполнению другой, а для односторонних (т. е. подписываемых только одной стороной — векселя, счета, расписки и т. п.) — передача их другой стороне. Если же договор еще не подписан обоими сторонами или подписан, но нуждается в утверждении, или подписан одной стороной, но еще не принят к исполнению другой, а равно, если вексель не принят другой стороной, если счет написан, но не выдан покупателю и не послужил основанием для расчетов — документы эти с точки зрения гербового сбора еще не совершены, так как гражданско-правовых отношений в результате их еще не возникло.

С этой же точки зрения решается вопрос о том, подлежит ли оплате гербовым сбором домашний документ, который должен был быть оплачен в порядке последующей оплаты, но до истечения срока ее (2 недели) сторонами аннулирован. Такой документ должен быть оплачен гербовым сбором и отсрочка, предоставляемая законом, не может служить основанием к освобождению от оплаты.

Точно также и последующие расчеты между контрагентами не имеют значения для оплаты документа: неоплата, например, счета не может оправдываться неполучением по нему денег, последующие

скидки с суммы счета не могут изменять первоначальной суммы счета, подлежащей оплате гербовым сбором в момент выдачи его.

Как видно из примечаний к настоящей статье, из общего правила — оплаты документов при их совершении — закон делает исключения, допуская последующую и дополнительную оплату документов.

Последующая оплата документов является льготой, которую закон предоставляет плательщикам, имея в виду возможные затруднения, которые встречаются при совершении документов домашнего характера без участия правительственных учреждений, должностных лиц или иных посредников (отсутствие гербовых знаков, сомнения в размерах оплаты и т. п.). Но если документы домашнего характера совершаются при участии названных лиц и учреждений, то последующая оплата их гербовым сбором не допускается, в частности недопустима последующая оплата документов, совершенных при участии биржевых маклеров, потому что такие документы уже нельзя считать домашними, тем более, что согласно примеч. к ст. 137 Гражд. Код. биржевые сделки приравниваются к нотариальным. Однако, при этом нужно помнить, что биржевые маклера не считаются должностными лицами, а потому за нарушение гербового устава по сделкам, совершенным при их посредстве, не отвечают.

Кроме указанного ограничения последующей оплаты документов домашнего характера, предусматривается и другое ограничение: последующая оплата должна быть произведена не позднее 2-х недельного срока и во всяком случае раньше какого-либо по ним исполнения или представления их правительственному учреждению или должностному лицу.

При дополнительной оплате документов гербовым сбором возможны два случая:

1. Сумма договора совершенно неизвестна; в этом случае договор оплачивается при совершении простым гербовым сбором высшего разряда.

2. В договоре указывается какая-нибудь сумма: минимальная, приблизительная, задаточная; в таких случаях договор оплачивается при заключении его по наименьшей из этих сумм, затем, дальнейшая оплата договора пропорциональным гербовым сбором производится по мере исполнения их, соразмерно выяснившимся суммам, каждый раз не позже 2-х недель по выяснении суммы исполнения: при подсчете общей суммы гербового сбора причитающейся по договору, в эту сумму зачитывается простой гербовый сбор, уплаченный при самом совершении договора.

В договорах, в которых указываются две суммы: минимальная и максимальная, например, договор на поставку сапог по назначенной цене в количестве от 1000 до 2000 пар, можно оплату производить по минимальной сумме, так как только она является обязательной по договору и поставщик, сдавший, например, 1100 пар, может заявить о прекращении дальнейшей поставки, не подвергаясь ответственности за нарушение договора.

Иногда в договоре указывается предельная сумма „до“, не свыше, такой договор следует рассматривать договором на неопределенную сумму, потому что такие указания, хотя и позволяют предполагать размеры договора, но не устанавливает их обязательно; например, договор на сумму до миллиона рублей может быть выполнен и на 700 тысяч, и на 800, без обвинения в нарушении его.

Договоры на неопределенную сумму оплачиваются при заключении простым гербовым сбором в 1 р. 65 к.

*) Примечание 4-е внесено постановлением ЦИК и СНК Союза ССР от 18 апреля 1924 г., опубликованного в № 92 „Известий ЦИК СССР“ от 20 апреля 1924 г.

но возможны случаи, что по договорам с предельной суммой сбор в 1 р. 65 к. будет выше, чем пропорциональный гербовый сбор с максимальной суммы договора. В последнем случае договор, несомненно, может быть оплачен не простым сбором высшего оклада, а пропорциональным сбором по максимальной сумме. Если, например, элеватор принимает на хранение зерно на срок не свыше 3 месяцев и оплата за весь период хранения (которое фактически может быть и меньше) составит 900 руб., то гербовый сбор может быть уплачен в размере 90 коп. (0,1 %), а не 1 р. 65 к.

3. Нужно указать еще на один случай дополнительной оплаты, отличный от только что рассмотренных—это оплата договора на точно определенную сумму при совершении, но исполненного на большую сумму чем обусловленная договором, например, по договору назначено было к поставке 10000 аршин сукна, а поставлено—15000, этот излишек подлежит дополнительной оплате.

Как последующая, так и дополнительная оплата документов гербовым сбором производится обязательно при участии должностных лиц или правительственных учреждений, коим документы представляются сторонами для погашения гербовых знаков и для учинения особых погасительных подписей по установленной форме.

При производстве дополнительной и последующей оплаты путем взноса денег под квитанцию в государственную кассу, достаточно приложения этой квитанции к плаченному документу и представления последнего в правительственное учреждение или к должностному лицу не требуется.

Статья 14-я. Ответственность за полную и своевременную уплату гербового сбора и за правильность погашения гербовых знаков несут: а) по документам, означенным в п. „а“ и „б“ ст. 1 Устава должностные лица, принимающие и выдающие эти документы; б) по документам, указанным в п. „в“ ст. 1 Устава частные лица, а если документы совершаются ими с правительственными учреждениями и должностными лицами, то и эти последние; если они совершаются или являются к засвидетельствованию в нотариальном порядке—только должностные лица, совершающие или свидетельствующие документы.

Из текста статьи видно, что ответственность налагается не только за неуплату сбора, но и за неправильное погашение марок. Последнее может быть следствием небрежности, но может свидетельствовать и о несвоевременной уплате сбора, иногда даже во время самой ревизии, во избежание этого, закон должен был установить ответственность и за неправильное погашение гербовых знаков.

Неправильно погашенные марки принимаются однако, в зачет при исчислении гербового сбора, и если причитающийся сбор уплачен полностью, то налагается только десятикратный штраф.

Статья 15-я. За нарушение правил о гербовом сборе должностные лица несут ответственность в дисциплинарном порядке и, сверх того, обязаны возместить неуплаченный или недоплаченный гербовый сбор или стоимость неправильно погашенных гербовых знаков.

При этом необходимо пояснить, что ответственность за нарушения несут не только должностные лица, являющиеся непосредственными участниками в документах, но и те, к которым такие документы перешли впоследствии, например, удостоверение, выданное одним правительственным учреждением без оплаты гербовым сбором, представлено в другие и им также принято к производству без оплаты.

Если должностное лицо, виновное в нарушении, оставило службу, то денежное взыскание с него производится распоряжением губ или окрфинотдела.

Статья 16-я. Частные лица за нарушение правил о гербовом сборе обязаны, по солидарной друг с другом ответственности уплатить сбор и, сверх того, штраф в 10-кратном размере неуплаченного или недоплаченного сбора или стоимости неправильно погашенных гербовых знаков.

Назначенный, согласно настоящей статьи, десятикратный штраф взыскивается не с каждой стороны в десять раз, а с обеих сторон по солидарной ответственности, при чем взыскание обращается прежде на сторону, у которой оказались неоплаченные или неправильно оплаченные документы, и только при неуспешности—на других участников документа. Лица, подвергшиеся взысканию, имеют право иска к другим участникам нарушения.

Статья 18-я. В изъятие из правил, указанных в статье 16-й, обязанность уплаты гербового сбора и штрафа возлагается лишь на одну сторону:

- 1) на лицо, выдавшее документ—по документам, посылаемым за границу;
- 2) на получателя документа—по документам поступившим из-за границы;
- 3) на получателя денег по неустойке по договорам о неустойке;
- 4) на нанимателя—по договорам о личном найме;
- 5) на доверителей—по выдаче доверенностей.

Статья 20-я. Гербовый сбор, а равно и штраф за нарушение правил о гербовом сборе не взыскивается, если со времени нарушения истекло 3 или более года.

Табель бумаг, актов и документов, подлежащих гербовому сбору.

Наименование бумаг, актов и документов	Разр. герб. сбора	Наименование бумаг, актов и документов	Разр. герб. сбора
Часть I.			
Документы, оплачиваемые простым гербовым сбором.			
Отдел I.			
§ 1. Письменные обращения частных лиц, предприятий и организаций (по их инициативе и в их интересах) в правительственные учреждения и к должностным лицам по всем делам, кроме изъятых и указанных в нижеследующих §§ этой таблицы		§ 9. Свидетельства, выдаваемые народными судьями в подтверждение прав на наследство (ст. 435 Гражданского Кодекса)	I
§ 2. То же по делам:		§ 10. Свидетельства и удостоверения, выдаваемые частным лицам по делам о санитарном состоянии торговых и промышленных заведений	I
а) о разрешении деятельности иностранных предприятий на территории Союза ССР	I	§ 11. Удостоверения, выдаваемые нотариальными органами по сделанным через них заявлениям (см. § 4)	I
б) о разрешении на открытие, отчуждение, сдачу в аренду торговых и промышленных предприятий, на изменение устройства последних, на замену в них машин и аппаратов новыми, на установку паровых котлов	II	§ 12. Лесорубочные билеты	II
в) о разрешении на возведение в городах новых строений на перестройку или сносение старых	I	§ 13. Надписи (отметки) на векселях о protestе их	II
г) об учреждении акционерных обществ, торговых-промышленных и иных товариществ, за исключением кооперативов, артелей и их объединений, об изменении уставов и договоров этих обществ и товариществ	I	§ 14. Свидетельства и удостоверения об освидетельствовании скота, мясных и иных скоропортящихся продуктов, предназначенных для торгово-промышленных целей	II
д) о выдаче иностранцам удостоверений личности всякого рода для проживания и переездов внутри Союза ССР	I	§ 15. Свидетельства на право провоза облагаемых акцизом предметов	III
§ 3. Заявления об отмене сделанных завещаний (ст. 426 Гражданского Кодекса)	I	§ 16. Билеты на пользование побочными лесными материалами (ликом, валежником, хворостом и т. п.)	IV
§ 4. Заявления от одной стороны другой через нотариальные органы	I	§ 17. Квитанции и расписки, выдаваемые правительственными учреждениями и должностными лицами по желанию просителей, в тех случаях, когда выдача таких квитанций и расписок не обязательна	IV
§ 5. Объявления (декларации), подаваемые в таможен владельцами товаров при морских отправлениях из одних портов Союза ССР в другие и за границу	III	§ 18. Накладные фактуры на выпуск облагаемых акцизом предметов в удостоверение законности их приобретения	IV
Отдел II.		§ 18-а. Первые экземпляры выписей из книг актов гражданского состояния о рождении и смерти*)	III
§ 6. Письменные ответы на указанные в пункте „а“ ст. 1 устава обращения, письменные и словесные, и другие бумаги, акты, документы, справки и копии, выдаваемые по просьбе и в интересах частных лиц, предприятий и организаций правительственными учреждениями и должностными лицами по всем делам кроме изъятых и указанных в нижеследующих параграфах настоящей таблицы		Отдел III.	
§ 7. То же по делам, означенным в § 2 настоящей таблицы		§ 19. Доверенности и передоверия:	
§ 8. Выписей (первые или главные) из нотариальных актовых книг о внесенных в них завещаниях	I	и. 1) засвидетельствованные правительственными учреждениями и должностными лицами:	
		а) на управление имуществом и по торговым делам	I
		б) прочие	II
		и. 2) не засвидетельствованные правительственными учреждениями и должностными лицами	III
		§ 20. Договоры, предмет которых, по свойству своему, не подлежит денежной оценке	I
		§ 21. Договоры об отдаче в безвозмездное владение или пользование имущества, которое не может приносить никакого дохода	I
		§ 22. Договоры, по которым, при заключении их, невозможно, хотя бы приблизительно или частью, определить их сумму (впредь до выяснения суммы)	I
		§ 23. Договоры о неустойках как совершаемые в форме отдельного акта, так и надписью на	
		*) § 18-а внесен постановлением ЦИК Союза ССР от 25 июля 1924 г., опубликованным в № 171 „Известий ЦИК Союза ССР“ за 1924 г.	

Наименование бумаг, актов и документов.	Разр. герб сбора	Наименование бумаг, актов и документов	Разр. герб сбора
других актах, впредь до приведения их в исполнение (но не условия о неустойках, включенные в договор)	I	§ 36-а. Квитанции, расписки, билеты и др. документы по приему денег на простой, условный и специальный текущие счета, выдаваемые кредитными учреждениями, а равно заменяющие эти документы записи в расчетных книжках клиентов, заверенные кредитным учреждением.	III
§ 24. Договоры и обязательства при первоначальном открытии или последующем увеличении кредита по специальному текущему счету	I	<i>Примечание.</i> Документы и записи по приему денег на вышеуказанные текущие счета от уплаты гербового сбора освобождаются, если сумма взноса не превышает 100 руб. *)	
§ 25. Договоры и обязательства без увеличения суммы этих документов:		§ 36-б. Сделки по покупке, продаже и розыску валютных и фондовых ценностей, допущенных к законному обращению, облагаются простым гербовым сбором следующих разрядов:	
а) в дополнение и развитие их	I	Сделки на сумму до 50 руб.	IV
б) об отсрочке их исполнения (кроме денежных долговых обязательств)	I	" от 500 руб. до 3000 руб.	III
§ 26. Договоры и надписи на договорах и обязательствах об их расторжении без какого-либо возмещения за расторжение договора . .	I	" " 3000 " " 5000 "	II
§ 27. Записи третейские о передаче дел в третейские суды.	I	" " 5000 руб. **)	I
§ 28. Обязательства, выдаваемые членами обществ взаимного кредита, кооперативов и т. п. организаций по делам об имущественной ответственности по операциям этих организаций . .	I	Часть 2.	
§ 29. Поручительства, как совершаемые в форме отдельного акта, так и надписью на других актах	I	Документы, оплачиваемые пропорциональным гербовым сбором.	
§ 30. Возобновляемые купонные листы к процентным бумагам	I	О т д е л I	
§ 31. Удостоверения о переводе именных процентных бумаг на другое лицо или на предъявителя и обратно, или надписи об этом на самих бумагах, за каждый лист передаваемой бумаги .	I	§ 37. Договоры, обязательства и т. п. документы имущественного свойства:	
§ 32. Заборные книжки на отпуск товаров из торговых заведений с розничной продажей, при размере книжки не более, чем в 80 страниц в 1/8 листа.	III	а) по установлению, переходу и ограничению прав на владение имуществом, на пользование и распоряжение им	I
§ 33. Дубликаты накладных коносаментов, выдаваемые транспортными предприятиями отправителям грузов в удостоверение принятия грузов для перевозки	IV	б) о товариществе	I
§ 34. Надписи передаточные: на дубликатах, накладных и коносаментах, векселях и других долговых обязательствах, кроме залоговых актов о залоге строений и права застройки, вкладных билетах, сохранных расписках, свидетельствах товарных складов (варрантах), исполнительных листах, талонах к ассигновкам и т. п. документах (но не надписи о передаче прав и обязанностей по договорам и обязательствам, указанные в § 47)	IV	в) о личном найме.	I
§ 35. Расписки, квитанции, письма и т. п. документы, выдаваемые:		г) о неустойках (при приведении их в исполнение)	I
а) по письменным сделкам, в удостоверение приема денег, товаров и других ценностей, в том числе расписки на договорах, обязательствах и друг. документах, удостоверяющих сделки, кроме счетов	IV	д) о подрядах в поставках, кроме торговых поставок (см. примечание 2-е к отделу III) .	
б) также же расписки и пр. по сделкам письменным и словесным, если в документе не указана стоимость принимаемого имущества	IV	<i>Примечание 1.</i> Из указанных в отделе I части 2-й настоящей таблицы, облагаются усиленным, в двойном размере, окладом пропорционального гербового сбора 1-го разряда следующие договоры и обязательства:	
§ 36. Счета, выдаваемые в исполнение письменных сделок всякого рода: счета общие и на принятый обратно товар, выписки счетов из общих книг.	IV	а) о дарении,	
		б) о продаже строений.	
		в) о передаче торговых и промышленных предприятий,	
		г) об учреждении торговых и промышленных товариществ, за исключением кооперативов и артелей и их объединений,	
		д) о коммиссии.	
		<i>Примечание 2.</i> Тем же порядком, т. е. усиленным, в двойном размере, окладом облагаются выпускаемые акционерными обществами и др. предприятиями акции, пая, облига-	
		*) 36-а внесен постановлением ЦИК и СНК Союза ССР от 8 июня 1924 г., опубликованным в № 129 „Известий ЦИК СССР“ за 1924 г.	
		**) § 36-б внесен постановлением ЦИК СССР от 6 июня 1924 г., опубликованным в № 120 „Известий ЦИК СССР“ за 1924 г.	

Наименование бумаг, актов и документов	Разр. герб. сбора	Наименование бумаг, актов и документов	Разр. герб. сбора
ции и др. ценные бумаги или выдаваемые на получение их временные свидетельства.		§ 44. Документы по совершаемым на биржах торговым сделкам, независимо от формы совершения документов	III
<i>Примечание 3.</i> Договоры о застройке земельных участков, восстановлении разрушенных и достройке неоконченных строений, а равно об аренде земель с целью улучшения сельскохозяйственных культур, разного рода мелиораций, как-то: осушения болот, устройства искусственного орошения и т. п., и с целью разработки земных недр подлежат оплате пропорциональным гербовым сбором в размере 0,15% от суммы акта *).		<i>Примечание.</i> Документы по сделкам покупки, продажи и размена валютных и фондовых ценностей облагаются гербовым сбором в порядке § 36-б настоящей таблицы *).	
О т д е л II.		§ 45. Квитанции, расписки, билеты и друг. документы по приему денежных вкладов за исключением предусмотренных ст. 36-а настоящей таблицы	III
§ 38. Векселя, заемные письма, долговые расписки, подписанные должниками счета (независимо от оплаты счетов, как таковых), документы по сделкам о залоге имущества и всякого рода другие долговые документы и обязательства и надписи об отсрочке на таковых обязательствах.		§ 46. Квитанции, билеты, расписки и друг. документы по приему на хранение вкладов всякого другого имущества: складочные свидетельства товарных складов (варранты)	III
<i>Примечание 1.</i> Следующие из указанных в отделе II части 2-й настоящей таблицы документов облагаются усиленным, в двойном размере, окладом пропорционального гербового сбора II разряда.		§ 47. Надписи передаточные о передаче прав и обязанностей по договорам, условиям обязательствам, совершаемые на этих актах, кроме надписей на долговых обязательствах	III
<i>Примечание 2.</i> Операции по специальным текущим счетам облагаются в порядке ст. 36-а настоящей таблицы.		§ 48. Счета, билеты, расписки, квитанции, кроме особо указанных, выдаваемые по словесным сделкам всякого рода и являющиеся доказательством сделки	III
1) о залоге строений и права застройки, 2) все прочие, кроме векселей, долговые документы и обязательства, если одной из сторон не является правительственное учреждение или должностное лицо.		<i>Примечание 1.</i> Следующие из указанных в отделе III части 2-й таблицы документов облагаются усиленным, в двойном размере, окладом пропорционального гербового сбора III разряда: п. 1, а) о перевозках, если одной из сторон не является правительственное учреждение или должностное лицо, б) о запродаже строений и торговых и промышленных предприятий, в) о страховании домашнего имущества, товаров, процентных бумаг от тиража, о страховании курса (репорт); п. 2) передаточные надписи о передаче прав и обязанностей по договорам и обязательствам, указанным в примечании 1 к отряду I и в п. 1 примечания к отряду II части 2-й таблицы, а также в п.п. 1 и 3 настоящего примечания; п. 3) по торговым сделкам, кроме совершаемых на биржах, независимо от формы совершения таких документов (договоры, обязательства, письма, счета, расписки и пр.).	
О т д е л III.		<i>Примечание 2.</i> Под торговыми сделками разумеются сделки по покупке товаров для перепродажи в торговых предприятиях, материалов для переработки в промышленных предприятиях, а также по покупке используемых без погашения, при торговле или в промышленных предприятиях, вспомогательных материалов (напр., упаковочных, смазочных, топливных, осветительных и т. п.).	
§ 39. Абонементные билеты, квитанции (хотя бы в виде книжек) и т. п. документы абонементного характера		*) Примечание 3* изложено в редакции, принятой постановлением ЦИК и СНК СССР от 4 октября 1923 г. (Распубл. в № 226 „Известий ЦИК Союза ССР“ от 5 окт. 1923 г.).	
§ 40. Договоры, обязательства и т. п. документы по продаже и поставке сельскими хозяйствами продуктов их хозяйства			
§ 41. Договоры, обязательства и т. п. документы по перевозке всякого рода грузов или товаров (в том числе накладные и коносаменты).			
§ 42. Договоры, предвещающие совершение окончательных договоров: о займе (ст. 218 гражданского кодекса), запродажные записи и пр.			
§ 43. Документы, удостоверяющие заключение договоров страхования всякого рода (полисы, возобновительные свидетельства, страховые квитанции и т. п.)			

Наименование бумаг, актов и документов	Разр. герб. сбора	Наименование бумаг, актов и документов	Разр. герб. сбора
Часть 3.		<p>актовых книг, оплачиваются в размере $\frac{1}{10}$ того сбора, который причитается с подлинника, но не ниже простого гербового сбора IV разряда.</p> <p>§ 50. Надписи на договорах, обязательствах и т. п. актах, увеличивающие их сумму (при продлении срока их действия и пр.), оплачиваются пропорциональным гербовым сбором того же разряда, как и самые акты, по сумме увеличения.</p>	

Приложение 2-е к Уставу о государственном гербовом сборе.

Перечень изъятий по гербовому сбору.

I. Учреждения и лица, освобождаемые от гербового сбора.

§ 1. Правительственные учреждения, а также должностные лица по исполнению ими служебных обязанностей.

§ 2. а) Государственные (в том числе и коммунальные) предприятия, содержимые на общегосударственные или местные средства в сметном порядке;

б) коммунальные предприятия, содержимые в целях общественного благоустройства и здравоохранения, а именно: предприятия по канализации, ассенизации, водоснабжению, освещению и дезинфекционные камеры, если эти предприятия эксплуатируются органами коммунального хозяйства непосредственно без сдачи в аренду *).

§ 3. Организации коммунистической партии и коммунистического союза молодежи.

§ 4. Всероссийский Центральный Совет Профессиональных Союзов и объединяемые им союзы.

§ 5. Центральный Дом Крестьянина в Москве и такие же дома местные.

§ 6. Ученые, научные и культурно-просветительные учреждения и организации.

§ 7. Официально утвержденные или зарегистрированные организации благотворительного характера.

§ 8. Лица, состоящие на социальном обеспечении.

§ 9. Безработные, получающие пособие из сумм социального страхования.

§ 10. Лица, за которыми судом признано право бедности по определенному делу, где бы оно ни производилось.

Примечание. Находящиеся в ведении поименованных в §§ 3—7 учреждений и организаций предприятия коммерческого характера подчиняются требованиям Устава о государственном гербовом сборе на общих основаниях.

*) § 2 в палочечной редакции введен в действие с 1-го января 1925 г. постановлением ЦИК и СНК Союза ССР от 16-го января 25 г., опубликованным в № 18 „Изв. ЦИК СССР“ за 22 января 1925 г.

II. Документы, не подлежащие оплате гербовым сбором.

1. Документы общего значения.

§ 11. Документы, подлежащие простому гербовому сбору IV разряда, если сумма документа превышает не более, как в пятьдесят раз причитающийся с него гербовый сбор.

§ 12. Заявления в правительственные учреждения и должностным лицам, если подача этих заявлений обязательна, т. е. если за неподачу их установлены взыскания.

§ 13. Копии документов, освобожденных от гербового сбора, куда бы они ни представлялись, за исключением копий акцизных и промысловых патентов и бумаг, облагаемых консульскими сборами, а также выдаваемых телеграфными учреждениями засвидетельствованных копий с отправленных телеграмм.

§ 14. Надписи, кроме указанных в приложении 1-м к Уставу о государственном гербовом сборе.

§ 15. Ответы правительственных учреждений и должностных лиц на свободные от гербового сбора обращения (заявления, ходатайства, жалобы и пр.) к ним.

§ 16. Приложения к разного рода обращениям (заявлениям, ходатайствам, жалобам и пр.), подаваемым в правительственные учреждения и должностным лицам, если приложения эти сами по себе гербовому сбору не подлежат.

§ 17. Ходатайства, подаваемые в правительственные учреждения и должностным лицам о выдаче документов, свободных от гербового сбора.

2. Документы по делам, касающимся государственных и общественных польз и нужд, и по охране общих прав населения.

§ 18. Делопроизводство по выборам в правительственные и профессиональные организации.

§ 19. Делопроизводство по делам опеки и социально-правовой охраны несовершеннолетних.

§ 20. Документы по делам о взысканиях, налагаемых в административном порядке, за исключением дел по денежным взысканиям за нарушения правил о государственных и местных налогах и сборах.

§ 21. Документы по делам охраны труда и общественного здоровья.

§ 22. Документы по делам о пожертвованиях в пользу государства, благотворительных, учебных и ученых учреждений и организаций.

§ 23. Документы по делам уголовным.

§ 24. Жалобы, записываемые в жалобные книги или опускаемые в установленные специальные ящики правительственных учреждений и должностных лиц, и все делопроизводство бюро жалоб Рабоче-Крестьянской Инспекции.

§ 25. Обращения в правительственные учреждения и к должностным лицам в государственных и общественных интересах.

3. Документы по делам общего управления.

§ 26. Удостоверения личности всякого рода, выдаваемые: а) гражданам Союза ССР (в том числе и заграничные паспорта), б) иностранцам, принадлежащим к экипажам коммерческих судов, выходящих в порты Союза ССР.

4. Документы по военным делам.

§ 27. Документы по делам о воинской повинности.

§ 28. Ходатайства о розыске красноармейцев и лиц командного состава, подаваемые их родственниками.

5. Документы по судебным делам.

§ 29. Копии бумаг и документов, в том числе и доверенностей, подаваемых в судебные учреждения для сообщения противной стороне.

§ 30. Обращения свидетелей и экспертов в судебные учреждения по делам, по которым они вызываются в суд.

6. Документы по делам культурно просветительным.

§ 31. Документы по делам Народного Образования.

§ 32. Обращения в правительственные учреждения и к должностным лицам по вопросам, касающимся исследований и открытий в области науки и техники.

§ 33. Обращения в правительственные ученые учреждения по делам, входящим в круг научной деятельности этих учреждений.

7. Документы по делам народного хозяйства и промышленности.

§ 34. Билеты, выдаваемые лесным ведомством на сухопутную перевозку лесных изделий и материалов.

§ 35. Документы по делам трудового землепользования и связанного с ним землеустройства.

§ 36. Документы по делам переселения на свободные земли.

§ 37. Обращения в правительственные учреждения и к должностным лицам по делам об устройстве выставок разного рода.

§ 38. Обращения государственных предприятий, хотя бы и не освобожденных от промыслового валога, администрирующие их правительственные учреждения.

§ 39. Обращения в правительственные учреждения и к должностным лицам по делам сельскохозяйственных мелководий, по развитию специальных культур, по улучшению скотоводства и рыболовства, по развитию пчеловодства и шелководства.

§ 39-а. Договоры о поставке предприятиями государственной топливной промышленности минерального топлива в плановом порядке по ценам, утвержденным Советом Труда и Обороны *).

8. Документы по делам рабочих, служащих и неимущих лиц.

§ 40. Делопроизводство коммунальных ломбардов по выдаче ссуд рабочим и служащим.

§ 41. Договоры о найме рабочих в торговые и промышленные предприятия и на сельскохозяйственные работы.

§ 42. Договоры об отдаче в обучение разного рода работам.

§ 43. Документы по делам социального обеспечения.

§ 44. Квитанции и расписки в получении содержания, заработной платы, пенсий, пособий, пайков и т. п., и с правительственных и частных учреждений, государственных и частных предприятий и организаций.

§ 45. Свидетельства о бедности.

§ 46. Свидетельства, удостоверения и другие документы, выдаваемые правительственными учреждениями рабочим и служащим этих учреждений в связи с прохождением ими службы **).

§ 48. Ходатайства о выдаче пособий и ссуд, денежных и материальных, из государственных ередств, обязательства о возврате их и все делопроизводство по выдаче означенных пособий и ссуд.

9. Документы по делам кредитным и денежного обращения по налогам и сборам.

§ 49. Образцы векселей, присылаемые единственно для акцептации, когда по ним не может быть произведено никакого другого действия, кроме акцепта.

§ 50. Делопроизводство государственных трудовых сберегательных касс.

§ 51. Документы, связанные с подпиской на государственные займы, а также с получением выигрышей по таковым займам и хранением облигаций этих займов в кассах Народного Комиссариата Финансов.

§ 52. Документы всякого рода по текущим счетам государственных учреждений и предприятий в кассах Народного Комиссариата Финансов ***).

§ 53. Жалобы (возражения), подаваемые на обложение налогами и сборами государственными и местными, за исключением жалоб, подаваемых центральными органами советской власти.

§ 54. Заявления (обращения) в Государственный Банк, его конторы и отделения по их операциям.

§ 55. Кредитивы, выдаваемые банками за личные деньги.

*) Распублцикован в № 276 „Известий ЦИК Союза ССР“ от 2 декабря 1923 г.

**) § 47 настоящего перечня отменен — „Удостоверения первичные о рождении и смерти рабочих и служащих, красноармейцев, безработных лиц, состоящих на социальном обеспечении и членов семей всех указанных лиц“ — отменен постановлением ЦИК Союза ССР от 25 июля 1924 г. („Изв. ЦИК СССР“ № 171 за 1924 г.)

***) § 52 в настоящей редакции включен постановлением ЦИК и СНК Союза ССР от 2 янв. 1925 г., распублцикованным в № 5 „Изв. ЦИК СССР“ за 7-е января 1925 г.

§ 56. Патенты и билеты — промышленные и акцизные.

§ 57. Переводные билеты и заменяющие их письма, расписки, квитанции и т. п. документы, выдаваемые кредитными учреждениями в удостоверение принятия денег для перевода, если уплата по ним назначается, согласно правилам этих учреждений, в определенный, указываемый на этих документах, крайний срок.

§ 58. Процентные бумаги, выдаваемые взамен ветхих и поврежденных.

§ 59. Ходатайства о возврате ненадлежаще поступивших государственных и местных налогов и сборов и о зачете их в счет других налогов и сборов.

§ 60. Ходатайства об отсрочке, рассрочке и сложении государственных и местных налогов и сборов вследствие наводнения, неурожая, пожара и других бедствий.

§ 61. Ходатайства об обмене денежных знаков прежних образцов, ветхих и поврежденных, на новые.

§ 62. Чеки (приказы по текущему счету).

10. Документы по страхованию.

§ 63. Документы по обязательному окладному страхованию, по государственному дополнительному окладному кратному страхованию строений от огня в сельских местностях, по страхованию отправляемых по почте денег, писем, документов и посылок.

§ 64. Заявления (обращения) в Главное Управление государственного страхования и его учреждения и к агентам Главного Управления государственного страхования по страховым операциям.

11. По делам транспорта и связи.

§ 65. Билеты для проезда по железным дорогам и другим путям сообщения.

§ 66. Квитанции на багаж нулевой и перевозимый по пассажирским билетам.

§ 67. Квитанции в приеме пассажирского багажа на хранение в особых камерах при станциях железных дорог и на пароходных пристанях.

§ 68. Обращения в центральные управления и местные учреждения почтово-телеграфного ведомства по делам о почтово-телеграфной корреспонденции и переговоров по телефону (кроме заявлений о выдаче засвидетельствованных копий с отправленных телеграмм).

12. Документы разного содержания.

§ 69. Билеты для входа на зрелища и увеселения.

§ 70. Доверенности: а) по делам, свободным от гербового сбора, б) выдаваемые учреждениям и лицам, указанным в §§ 1—10 настоящего расписания, в) на получение жалования, заработной платы, пенсий и т. п. выдач, г) на получение почтово-телеграфной корреспонденции.

§ 71. Документы, облагаемые консульскими сборами.

§ 72. Документы по эвакуации и реэвакуации пленных, демобилизованных красноармейцев, беженцев и др. лиц, подлежащих эвакуации или реэвакуации.

§ 73. Заявления регистрационного свойства в правительственные учреждения и должностным лицам, если заявления эти не требуют никаких письменных ответов, разрешений, удостоверений и т. п. бумаг.

§ 74. Обращения в правительственные учреждения и должностным лицам по заломам, вносимым в казну в обеспечение исполнения договоров и обязательств (о возврате залогов, зачисления их по другим договорам и проч.).

§ 75. Обращения (заявления, ходатайства) в посольства, миссии и консульства Союза ССР.

§ 76. Переписка служебная находящихся в Союзе ССР иностранных дипломатических представителей с правительственными учреждениями и должностными лицами.

§ 77. Рекомендации о добропорядочности и политической честности.

§ 78. Справки адресного стола.

Н о т а р и а т.

Положение о Государственном Нотариате*).

Ст. 1. На Нотариальные Конторы возлагается: а) совершение всякого рода актов, для которых Гражданским Кодексом и другими действующими законами установлен нотариальный порядок совершения; б) засвидетельствование всякого рода договоров, заключенных государственными и общественными учреждениями и предприятиями как между собою, так и с частными лицами и их объединениями и последними между собою, для которых Гражданским Кодексом и другими действующими законами установлен нотариальный порядок засвидетельствования; в) совершение и засвидетельствование по желанию сторон таких сделок, которые могут быть совершены и без участия Нотариуса; г) совершение протестов

векселей; д) засвидетельствование доверенностей и копий со всякого рода документов и выписей из торговых и других книг и документов, а также и подлинности подписей; е) удостоверение по требованию должностных лиц и учреждений, а также частных лиц, бесспорных обстоятельств, как-то: времени предъявления документов, нахождения лица в определенном месте, представления объяснений либо требований от одного лица к другому и т. д.; ж) выдача описей и копий из нотариальных книг, реестров и т. п.; з) принятие на хранение представленных разными лицами документов.

В случае поступления денег на оплату векселя, Нотариальные Конторы принимают их и записывают в специально для этого вводимую денежную книгу.

*) (Введенное в действие декретом СНК РСФСР „Известия ЦИК“ № 216, 25 сентября 1923 г. с последующими дополнениями и изменениями, имевшими место в период до 1-го января 1925 г.).

Денги принимаются, как в полную уплату по векселю, так и в частичную. (Циркуляр НКЮ от 30 января 1924 г. за № 19).

Ст. 2. Договоры об отчуждении и залоге коммуницированных строений, об установлении, отчуждении и залоге права застройки и совершаются в Нотариальных Конторах губернии, где расположены строения или сданные под застройку участки. Записи о не залоге строений и права застройки, о передаче требований, обеспеченных таким залогом и о прекращении такого залога совершаются в той же Нотариальной Конторе, где был совершен акт о залоге. Все остальные акты и договоры совершаются и свидетельствуются в той или иной Нотариальной Конторе по усмотрению сторон.

Ст. 6. Нотариус обязан соблюдать тайну относительно актов, находящихся у него на хранении, и всех поручаемых ему дел, за исключением случаев, в законе указанных. Несоблюдение этой тайны карается по ст. 117 Уголовного Кодекса РСФСР.

Ст. 13. Самоличность сторон, участвующих в совершении сделок, а равно лиц, для которых совершаются те или иные действия, устанавливается удостоверением личности, выданным подлежащим учреждением. Подпись на свидетельствуемом документе должна быть сделана в присутствии Нотариуса или же должна быть признана перед Нотариусом лицом, учинившим подпись, за сделанную собственноручно.

Такса оплаты нотариальных действий*).

Оплата нотариальных действий производится при самом их совершении. Рассрочка или отсрочка уплаты нотариальных сборов допускается согласно особым правилам, утвержденным постановлением СНК РСФСР от 28 июня 24 г. (Изв. ЦИК № 154 от 9 июля 24 г.) (Ст. 1).

Освобождаются от оплаты за нотариальные действия: засвидетельствования документов по делам, касающимся воинской повинности; засвидетельствования документов и копий для представления в дела, по которым лица признаны судом согласно п. „в“ ст. 43 Гр.-Пр. Код, не имеющими средств к оплате судебных пошлин; по документам неимущественного характера, в случае отсутствия средств у лица (доказанного надлежащим порядком), и в некоторых других случаях (прим. к ст. 1).

Взимается за засвидетельствование всякого рода актов имущественного характера: а) с акта в на сумму до 100 руб. — 1/2% с суммы акта; б) на сумму свыше 100 руб. — 1%; в) если обоими сторонами являются государственные или государственные предприятия, освобождаемые от промыслового налога, взимается 50% от указанных сумм; г) совершение договоров об установлении права застройки земельных участков, восстановления разрушенных и достройки неокончен-

Примечание Если у участвующих в совершении сделок и нотариальных действий лиц нет на руках удостоверения личности, самоличность их может быть удостоверена двумя гражданами, лично известными Нотариусу и не ограниченными по суду в правах.

Если лица, участвующие в акте, или лица, для которых совершается нотариальное действие, Нотариусу лично известны, Нотариус удостоверяет это в акте или засвидетельствовании, не проверяя их самоличности, указанным в ст. 13 порядком. (§ 35 Инструкции от 8 октября 1923 г. № 209).

Ст. 15. Участвующие в совершении акта лица, в случае невозможности собственноручно подписать акт по неграмотности, болезни или другим причинам, должны в присутствии Нотариуса поручить подписание акта от своего имени другому лицу. В самом тексте акта или засвидетельствования Нотариус должен удостоверить, что по такой-то причине участвующее лицо не могло подписаться собственноручно и что в его, Нотариуса, присутствии участвующее в акте лицо поручило расписаться вместо себя другому такому-то лицу.

При совершении актов и договоров требуется обязательно личное присутствие совершающих их. Эти последние на актах и договорах подписываются собственноручно или признают подлинность своей подписи. Порядок совершения подписи за лиц, не могущих подписаться, указан в ст. 15 положения.

Замена личной явки представителем акта, надписи на котором засвидетельствована Народным Судей, не может быть допущена. (Разъяснение НКЮ от 7 мая 1923 года за № 3415).

ных домов оплачивается в размере 25% с суммы, следуемой по п.п. „а“ и „б“ (ст. 2).

Нотариальный сбор по арендным договорам Коммунодела с рабочими организациями, жилищариществами и отдельными советскими служащими и рабочими, когда сумма ремонта зданий за весь срок аренды превышает 50 процентов всей арендной платы, приравнивается к сбору, установленному по договорам о застройке и восстановлении разрушенных зданий (постановление СНК от 4 июля 24 г., Изв. ЦИК № 156 за тот же год).

За засвидетельствования актов имущественного характера, сумма копих не может быть определена в денежных знаках в момент засвидетельствования, взимается одновременно 5 руб. с последующей дополнительной оплатой в размере, указанном в ст. 2, по мере выяснения суммы акта (ст. 3).

При совершении актов об отчуждении строений, а также при засвидетельствовании сделок и договоров товарообменного характера и о взаимных услугах имущественного характера, денежная оценка для взимания сборов производится по инструкции НКЮ № 209 от 8 октября 23 г. (ст. 4).

За засвидетельствования долговых обязательств взимается 25% с суммы, причитающейся согласно ст. 2 (ст. 5).

*) (Введенная постановлением НКЮ и НКФ от 31 января 1924 г. и опубликованная в „Известиях ЦИК“ в № 42 за тот же год с последующими дополнениями и изменениями).

Засвидетельствования передачи актов по надписям оплачивается в размере 50% с суммы, следующей по ст. ст. 2 и 5 (ст. 6).

Засвидетельствование предварительных договоров (запродажных записей, задаточных расписок) оплачивается в размере 50% с суммы, указанной в ст. 2 (ст. 7).

Засвидетельствование доверенностей оплачивается в следующем размере: а) на ведение дел, производящихся в судебных и административных органах, — 1 руб. 50 коп. с доверенности; б) на управление имуществом, на ведение торговли и т. п. — 10 руб. за доверенность, на отдельное действие этого же рода — 3 руб. с доверенности, в) на получение заработной платы, денежной и материальной — 5 коп. с доверенности; г) за доверительные надписи на почтовых повестках, дубликатах, переводах, кроме банковских переводов и т. п., а равно за доверенности на получение денежной, кроме банковских переводов, почтовой и посылочной корреспонденции на каждый отдельный случай взимается 10 коп. с надписи или доверенности; д) за доверительные надписи на банковских переводах — 1 руб. (ст. 8).

Освобождаются от сборов: доверенности на получение заработной платы ниже 13-го разряда, а также доверенности на получение пенсий и пособий по социальному обеспечению (прим. к ст. 8).

За протест векселя — $\frac{1}{6}\%$ с суммы векселя, за совершение действий по принятии к протесту, но непротестованным векселям — та же плата (ст. 9).

За засвидетельствование подлинности подписей на документах, совершенных в форме простых сделок, плата взимается, как за засвидетельствование актов (ст. ст. 2 и 7). При засвидетельствовании в порядке ст. 28 Гр. Код. подписей лиц, расписавшихся за неграмотных или за дееспособных подписаться по причине физических недостатков или болезни, плата взимается в размере 50 коп. (ст. 10).

За удостоверение выписок из торговых книг — 50 к. за первую страницу и по 25 к. за каждую последующую; за удостоверение выписок из прочих книг — 25 к. за страницу (ст. 11).

За выдачу копий или выписей из нотариальных книг — 1 р. за первую страницу и по 50 к. за каждую последующую (ст. 12).

За удостоверение времени предъявления документов — 50 коп., за удостоверение событий или фактов — 2 р. 50 к. (ст. 13).

За регистрацию книг — 10 коп. с каждого листа (ст. 14).

За засвидетельствование верности перевода с иностранного языка на русский — по 1 руб. со страницы, и сверх того, — столько же, если перевод совершается в Нотар. Конторе; за перевод на иностранный язык взимается вдвое (ст. 15).

За передачу заявления от одного лица к другому — 2 руб.; за выдачу удостоверений об этом — 1 р.; за включение в удостоверение ответа 1 руб. (ст. 16).

За совершение нотариальных актов взимается та же плата, что за засвидетельствование. За внесение в актовую книгу разных документов взимается по 3 к. за строку (ст. 17).

В случае, если нотариальные действия совершаются не в помещении Нот. Конторы, взимается, сверх суммы основного сбора, еще 100% с этой суммы и путевые расходы (ст. 18).

За доставление требований о платеже по предъявленным к протесту векселям (ст. 9) и за доставку заявлений одного лица к другому (ст. 16) взимаются

затраты издержки за проезд, считая по более дешевому способу проезда (напр., трамвай — ст. 18).

Засвидетельствование подписей в иных, кроме указанных, случаях — 50 коп. (ст. 19).

За каждую добавочную подпись во всех случаях — 25 коп. (ст. 20).

За совершение завещаний — 5 руб. (ст. 21).

За удостоверение верности копий: а) немущественного характера — 50 коп. с каждой стр. б) документов имущественного характера — 1 руб. с каждой страницы (ст. 22).

За засвидетельствование копий документов, представляемых в учебные заведения при поступлении в эти заведения, взимается 50 к. от суммы, указанной в п. „а“ ст. 22 таксы (пр. 1-е к ст. 22).

Плата за засвидетельствование копий с документов не может быть выше, чем плата за засвидетельствование тех же подлинных документов (Прим. 2-е к ст. 22).

Во всех случаях, указанных в таксе, в странице считается 25 строк. (Прим. 3-е к ст. 22).

За хранение документов — 50 к. в месяц с каждого документа. Плата взимается за 6 м. вперед (стр. 22-а).

За внесение в сборники и алфавит запрещений или разрешений запрещений взимается плата в размере 1 руб. за каждое запрещение или разрешение запрещений; за выдачу справок — 1 р. и столько же — за посылку Нотариусом в Нот. Отдел запросов о запрещенных. Судебные исполнители и другие места и лица, требующие наложения запрещений, одновременно с запрещенными или разрешениями присылают причитающуюся плату или переводят ее на текущий счет нот. отделения с государственных учреждений и должностных лиц, производящих взыскание в бесспорном порядке, указанной платы не взимается (ст. 22-б).

За совершение технической работы по изготовлению документов (переноска, составление проектов актов, документов и т. п.) взимается особая плата по таксе, утвержденной НКЮ и НКФ и опубликованной в № 251 „Изв. ЦИК“ от 2 ноября 1923 г. (ст. 23).

Все изменения настоящей таксы производятся постановлением Наркомюста по соглашению с Наркомфинансом (ст. 24).

Перечень договоров, требующих простой письменной формы.

В зависимости от формы:

1. Все договора на сумму свыше 500 руб. (ст. 136 Гр. Код.).

Исключение: а) купля — продажа за личный расчет может быть совершена в устной форме без ограничения суммы — ст. 184 Гр. Код.

б) договор займа на сумму свыше 50 руб. должен быть совершен в письменной форме — ст. 211 Гр. Код.

Независимо от суммы:

2. Договоры об уступке требования по переводу долга, вытекающие из договора, совершенного в письменной форме (ст. 128 Гр. Код.).

3. Договор неустойки (прим. 2 к ст. 141).

4. Наем (аренда) всякого рода имущества на срок более одного года (ст. 153 Гр. Код.).

Исключение: договор найма всякого рода помещений и предприятий на срок более, чем один год, требует нотариальной формы (ст. 23 полож. о госуд. нотариате).

5. Предварительный договор о заключении в будущем договора займа (ст. 218 Гр. Код.).
6. Договор поручительства (ст. 238 Гр. Код.).
7. Договор страхования (ст. 379 Гр. Код.).

Перечень договоров, требующих обязательного засвидетельствования у нотариуса.

Обязательному засвидетельствованию в нотариальном порядке подлежат:

1. Договоры, заключенные государственными учреждениями и предприятиями как между собой, так и с частными лицами, *за исключениями*:

а) договоров с частными лицами на сумму не свыше 1000 руб.;

б) договоров государственных учреждений и предприятий между собой на сумму не свыше 3000 руб.;

в) сделок по вкладной, ссудной и комиссионной операциям кредитных установлений;

г) сделок по купле, продаже за наличный расчет, которые могут совершаться в устной форме без ограничения суммы;

д) договоров страхования (ст. 137 Гражд. Код.).

В отношении договоров по государственной семейной ссуде, заключаемых непосредственно с населением, а равно по поставкам государственным предприятиям и учреждениям сельскими хозяевами (крестьянами) продуктов своего посева, нотариальное засвидетельствование, в изъятии из пунктов 1 и 2 ст. 137 Гр. Код., заменяется засвидетельствованием в Волисполкоме (постановление ЦИК от 22 октября 1924 г.).

Регистрация сделок по купле, продаже на бирже приравнивается к нотариальному засвидетельствованию (прим. к ст. 137 Гр. Код.).

Установленная законом регистрация на бирже заключаемых госорганами договоров поставки приравнивается к нотариальному засвидетельствованию (Постановление СНК СССР от 25/XI—24 г.; «Изв. ЦИК» № 277 за тот же год).

2. Доверенности в тех случаях, когда действие должно быть совершено по отношению к правительственному органу или должностному лицу, за исключением случаев, когда особыми правилами допускается иная форма доверенности (ст. 205 Гражд. Код.).

Доверенности от имени государственных учреждений и государственных предприятий, освобожденных от промыслового налога, выдаются согласно 267 ст. Гражд. Код. за подписью ответственного руководителя, снабженные печатью учреждения или предприятия, не нуждаются в засвидетельствовании нотариальным порядком.

Удостоверение личности на почтовых повестках, а также засвидетельствование доверенностей на по-

лучение денежной и посылочной корреспонденции, помимо нотариальных органов может совершаться: 1) Народными судьями, Милицией, Волостными Исполнительными комитетами и Сельскими Советами—со взиманием платы в доход Государства в размере, предусмотренном таксами оплаты нотариальных действий.

Примечание. Лица, признанные Народными судьями не имеющими средств для взноса платы, от нее освобождаются.

2) Государственными и общественными предприятиями и учреждениями и воинскими частями, в коих получатели почтовой корреспонденции состоят на службе, без взимания за это какой-либо платы.

3. Доверенность на управление имуществом (ст. 266 Гр. Код.).

4. Договор полного товарищества (ст. 297 Гр. Код.).

5. Договор товарищества на вере (ст. 313 Гр. Код.).

Договоры, подлежащие обязательному совершению в нотариальном порядке.

Обязательному совершению в нотариальном порядке подлежат следующие договоры:

1. Договоры о праве застройки с подлежащей регистрацией в Коммуноотделе (ст. 72 Гражд. Код.).

2. Договоры об отчуждении права застройки также с регистрацией в Коммуноотделе (ст. ст. 79 и 185 Гражд. Код.).

3. Договоры о залоге права застройки с регистрацией в Коммуноотделе (ст. ст. 79 и 90 Гражд. Код.).

4. Договоры о залоге строений с регистрацией в Коммуноотделе (ст. 90 Гражд. Код.).

5. Договоры о перевалоге строений и права застройки с регистрацией в Коммуноотделе (ст. 94 Гражд. Код.).

6. Договоры о безвозмездной уступке (дарении) строений и права застройки с регистрацией в Коммуноотделе.

7. Дарение всякого имущества на сумму более одной тысячи рублей (ст. 138 Гражд. Код.).

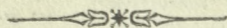
8. Договоры о найме государственных или коммунальных предприятий (ст. 153 Гражд. Код.).

9. Договоры купли, продажи немunicipализированных жилых строений с регистрацией в Коммуноотделе (ст. 185 Гражд. Код.).

10. Договоры мены строений и права застройки (ст. 207 Гражд. Код.).

11. Завещания (ст. 425 Гражд. Код.).

12. Акт приобретения строений или права застройки, купленных с публичных торгов (ст. 312 Гражд. Код.).



Метрическая система мер и весов.

Основными единицами мер и весов в международной метрической системе считается: **метр**, равный (приблизительно) одной десятиллионной части четверти земного меридиана и **грамм**—весу одной миллионной кубического метра (один куб. сантиметр), перегнанной воды при 4° Цельсия.

Все производные от них единицы измерения в метрической системе связаны между собою при посредстве десятичной системы исчисления таким образом, что каждая из производных единиц является десяти-сто-тысяче-кратно больше или меньше другой единицы измерения. Каждая из последующих друг за другом единиц измерения—в порядке возрастания—является в десять раз больше предыдущей и наоборот, каждая из последующих друг за другом единиц измерения— в порядке их уменьшения—в десять раз меньше предыдущей.

Для увеличения к названию основной единицы меры приставляется греческое числительное: **Дека**—10, **Гекто**—100, **Кило**—1000, **Мериа**—10 000.

Для уменьшения к названию основной единицы меры приставляются латинское числительное: **Деци**—10, **Сант**и—100, **Милли**—1000.

Пользуясь этим простым правилом, мы получаем, например, следующие единицы меры длины: **декаметр**=10 метрам, **гектометр**=100 метрам и т. д., **дециметр**= $\frac{1}{10}$ метра, **сантиметр**= $\frac{1}{100}$ метра и т. д.

Пишутся и выговариваются метрические меры также более просто, чем русские меры, а именно: желая, например, выразить расстояние, равное 15 километрам и 150 метрам, достаточно написать 15,150 километра и т. д.

МЕРЫ ДЛИНЫ.

Основной единицей измерения длины служит—**М е т р**.

Производные от метра единицы измерения:

Части метра:

Дециметр = 0,1 метра.
Сантиметр = 0,01 „
Миллиметр = 0,001 „
или: 1 метр = 10 дм. = 100 = см. = 1000 мм.

Составные из метра:

Декаметр = 10 метров.
Гектометр = 100 „
Километр = 1.000 „
Мериаметр = 10.000 „

Точные соотношения между русскими и метрическими мерами:

Русские меры

1 верста . . = 1,06680 километра.
1 сажень . . = 2,13360 метра.
1 аршин . . = 0,71120 „
1 вершок . . = 44,45000 миллиметра.
1 фут . . . = 0,30480 метра.
1 дюйм . . = 2,54000 сантиметра.
1 линия . . = 2,54000 миллиметра.

Метрические меры

1 километр . = 0,937383 версты.
1 метр . . . = 0,468691 сажени.
1 „ . . . = 1,406074 аршина.
1 „ . . . = 22,49719 вершка.
1 „ . . . = 3,28084 фута.
1 „ . . . = 39,37008 дюйма.
1 миллиметр = 0,3937008 линии.

Квадратные меры (поверхностей).

Основной единицей измерения площадей служит **квадратный метр**.

Основной единицей измерения полей служит **ар**=100 квадр. метрам.

1 квадр. метр=100 кв. дециметрам.
1 „ дециметр=100 кв. сантиметрам.
1 „ сантиметр=100 кв. миллиметрам.
1 гектар (1 кв. гектометр)=100 арам.
1 квадр. километр=100 гектарам.

Точные соотношения между русскими и метрическими мерами:

Русские меры.

1 кв. верста	=	1,13806	кв. километра.
1 " "	=	113,8062	гектара.
1 десятина	=	1,09254	"
1 кв. сажень	=	4,55225	кв. метра.
1 " аршин	=	0,505805	кв. метра.
1 " вершок	=	19,75802	кв. сантиметра.
1 " фут	=	0,09290	" метра.
1 " дюйм	=	6,45116	" сантиметра.

Метрические меры.

1 кв. километр	=	0,878687	кв. версты.
1 " "	=	91,52985	десятины.
1 гектар	=	0,9152985	"
1 ар	=	21,96716	кв. сажени.
1 кв. метр	=	1,97704	" аршина.
1 " "	=	10,76391	" фута.
1 " дециметр	=	15,50003	" дюйма.
1 " "	=	5,061235	кв. вершка.

Меры кубические (об'емов).

Основной единицей кубических измерений служит **Кубический метр**, куб. ребро которого равно 1 метру.

Для измерения дров применяется мера, равная 1 куб. метру, которая носит название **Стера**.

1 куб. метр	=	1000	куб. дециметрам
1 " дециметр	=	1000	" сантиметрам.
1 " сантиметр	=	1000	" миллиметрам.
1 " стер	=	10	децистерам.
1 " "	=	100	сантистерам,
1 декастер	=	10	стерам.

Точные соотношения между русскими и метрическими мерами:

Русские меры.

1 куб. сажень	=	9,71268	куб. метра.
1 " аршин	=	0,35973	" "
1 " вершок	=	87,82442	" сантиметра.
1 " фут	=	28,31685	" дециметра.
1 " дюйм	=	16,38706	" сантиметра.

Метрические меры.

1 куб. метр	=	0,102958	куб. сажени.
1 " "	=	2,77987	" аршина.
1 " дециметр	=	0,0353147	" фута.
1 " сантиметр	=	0,0113864	" вершка.
1 " "	=	0,0610237	" дюйма

МЕРЫ ВЕСА.

Основной единицей веса является **грамм**.

Производные от грамма единицы измерения:

Части грамма.

Дециграмм	=	0,1	грамма.
Сантиграмм	=	0,01	"
Миллиграмм	=	0,001	"

Составные из грамма.

Килограмм	=	1000	грамм.
Гектограмм	=	100	"
Декаграмм	=	10	"

Кроме того употребляются еще другие метрические единицы веса, а именно: **метрический квинтал** или **центнер** = 100 килограммам и **тонна** = 1000 килограммам.

Точные соотношения между русскими и метрическими мерами:

Русские меры.

1 пуд	=	0,016380496	тонны.
1 " "	=	16,380496	килограмма.
1 фунт	=	0,40951241	"
1 лот	=	12,7972628	грамма.
1 золотник	=	4,2657543	"
1 доля	=	44,4349403	миллиграмма.

Метрические меры.

1 тонна	=	61,048211	пуда.
1 килограмм	=	0,061048211	пуда.
1 " "	=	2,4419284	фунта.
1 грамм	=	0,07814171	лота.
1 " "	=	0,23442513	золотника.
1 миллиграмм	=	0,022504812	доли.

Меры сыпучих и жидких тел.

Основной единицей измерения объема служит **литр**.

Производные от литра единицы измерения:

Части литра.

Децилитр	=	0,1	литра.
Сантилитр	=	0,01	"
Миллилитр	=	0,001	"

Составные из литра.

Декалитр	=	10	литрам.
Гектолитр	=	100	"
Килолитр	=	1000	"

Точные соотношения между русскими и метрическими мерами:

Для сыпучих тел.

Русские меры.

1 четверть	= 2,09909 гектолитра.
1 четверик	= 26,23873 литра.
1 гарнец	= 3,27984 "

Метрические меры.

1 гектолитр	= 0,476395 четверти.
1 литр	= 0,0381116 четверика.
1 "	= 0,3048928 гарнца.

Для жидких тел.

Русские меры.

1 ведро	= 12,2994 литра.
1 штоф	= 1,22994 "
1 винная бутылка	= 0,768713 "
1 водочная "	= 0,614970 "
1 чарка	= 0,122994 "

Метрические меры.

1 килолитр	= 81,3047 ведра.
1 литр	= 0,813047 штофа.
1 "	= 1,300876 винной бутылки.
1 "	= 1,626095 водочной "
1 "	= 8,130474 чарки.

Сокращенные обозначения метрических мер.

Выработанные Главной Палатой Мер и Весов.

Меры веса.

Тонна метрическая	Т
Килограмм	КГ
Грамм	Г
Миллиграмм	МГ

Меры линейные.

Километр	КМ
Метр	М
Дециметр	ДМ
Сантиметр	СМ
Миллиметр	ММ

Меры квадратные (поверхностей).

Кв. километр	КМ ² или кв. км.
Гектар	ГА
Ар	А
Квадратный метр	М ² или кв. м.

Квадратный сантиметр	СМ ² или кв. см.
Квадратный миллиметр	ММ ² или кв. мм.

Меры объема (кубические).

Куб. километр	КМ ³ или куб. км.
Куб. метр	М ³ или куб. м.
Куб. дециметр	ДМ ³ или куб. дм.
Куб. сантиметр	СМ ³ или куб. см.
Куб. миллиметр	ММ ³ или куб. мм.

Меры объема жидких и сыпучих тел.

Килолитр	КА
Гектолитр	ГА
Литр	Л
Сантиметр	СА
Миллилитр	МА

Сокращенные обозначения пишутся без последующей точки, за исключением мер квадратных и кубических, где после сокращенного обозначения кв. и куб. точки ставятся.

Таблица торговых мер ДЛИНЫ *).

Основная единица длины—МЕТР **).

1 метр=1,406074 аршина.	1 метр=10 дециметров=100 сантиметров=1000 миллиметров.
1 сантиметр=0,224972 вершка.	
1 аршин=0,711200 метра.	1 дециметр=10 сантиметров=100 миллиметров.
1 вершок=4,445 сантиметра.	1 сантиметр=10 миллиметров.

В пределах законных допусков для торговых мер можно считать:

1 метр=22 ¹ / ₂ вершка, 1 дециметр=10 сантиметров=2 ¹ / ₄ верш.

Для самых грубых измерений можно считать: 1 метр—расстояние от конца пальцев вытянутой в сторону руки до противоположного плеча.

1 дециметр—ширина ладони вместе с большим пальцем.

Перевод с метрических мер на русские		Перевод с русских мер на метрические		Перевод цен товаров			
1 см	1/4 врш.	1/4 врш.	= 1,1 см	Если аршин стоит	То метр будет стоить	Если метр стоит	То аршин будет стоить
2 "	= 1/2 "	1/2 "	= 2,2 "	Руб.	Руб.	Руб.	Коп.
3 "	= 3/4 "	3/4 "	= 3,3 "	Руб.	Коп.	Руб.	Коп.
4 "	= 7/8 "	1 "	= 4,4 "	1	41	1	0
5 "	= 1 1/8 "	2 "	= 8,9 "	2	81	2	1
6 "	= 1 3/8 "	3 "	= 13,3 "	3	22	3	2
7 "	= 1 1/2 "	4 "	(1 1/4) = 17,8 "	4	5	62	2
8 "	= 1 3/4 "	5 "	= 22,2 "	5	7	03	2
9 "	= 2 "	6 "	= 26,7 "	6	8	44	3
10 "	= 2 1/4 "	7 "	= 31,1 "	7	9	84	4
20 "	= 4 1/2 "	8 "	(1 3/4) = 35,6 "	8	11	25	5
30 "	= 6 3/4 "	9 "	= 40,0 "	9	12	65	6
40 "	= 9 "	10 "	= 44,4 "	10	14	06	7
50 "	= 11 1/4 "	11 "	= 48,9 "	20	28	12	14
60 "	= 13 1/2 "	12 "	(3 1/4) = 53,3 "	30	42	18	21
70 "	= 15 3/4 "	13 "	= 57,8 "	40	56	24	28
80 "	= 1 а 2 врш.	14 "	= 62,2 "	50	70	30	35
90 "	= 1 а 4 1/4 "	15 "	= 66,7 "	60	84	36	42
1 м.= 1 а 6 1/2 врш.		16 "	(1 а) = 71,1 "	70	98	43	49
2 "	= 2 "	1 а	= 71,1 см.	80	112	49	56
3 "	= 4 "	2 "	= 1 м. 42,2 см.	90	126	55	64
4 "	= 5 "	3 "	= 2 " 13,4 "	100	140	61	71
5 "	= 7 "	4 "	= 2 " 84,5 "	200	281	21	142
6 "	= 8 "	5 "	= 3 " 55,6 "	300	421	82	213
7 "	= 9 "	6 "	= 4 " 26,7 "	400	562	43	284
8 "	= 11 "	7 "	= 4 " 97,8 "	500	703	04	355
9 "	= 12 "	8 "	= 5 " 69,0 "	600	843	64	426
10 "	= 14 "	9 "	= 6 " 40,1 "	700	984	25	497
15 "	= 21 "	10 "	= 7 " 11,2 "	800	1124	86	568
25 "	= 35 "	15 "	= 10 " 66,8 "	900	1265	47	640
50 "	= 70 "	25 "	= 17 " 78,0 "	1000	1406	07	711

Указанные в таблице числа верны в пределах законных допусков.

*) Составлена по официальным таблицам Главной Палаты Мер и Весов.

**) Сокращ. обозн.: сантиметры—см, метры—м, вершки—врш. и аршины—а

Примеры пользования таблицей.

Перечисление аршинов в метры.

- 1) На мужской костюм требуется 4¹/₂ арш. сукна. В метрах это будет: 4 а=2 м 84,5 см
1/2 а=35,6 см; 4¹/₂ а=3,2 метра.
- 2) На брюки требуется 1 а 12 врш. В метрах это будет: 71,1 см+53,3 см=1,24 м

Перечисление метров в аршины.

- На мужскую рубашку куплено 3¹/₂ метра полотна. В аршинах это будет: 3 м=4 а 3¹/₂ врш.
1/2 м=11¹/₄ врш., 3¹/₂ м=4 а 14³/₄ врш.

Вычисление стоимости метра по цене за аршин.

Если аршин сукна стоит 3 р. 50 к., сколько стоит метр?

3 руб. за аршин составит . . . 4 р. 22 к. за метр.

50 коп. " " . . . — " 70,5 к. "

Следовательно, метр будет стоить . . 4 р. 92,5 к.

Вычисление стоимости аршина по цене за метр.

Если метр шелка стоит 38 руб., сколько стоит аршин?

30 руб. за метр составят . . . 21 р. 34 к. за арш.

8 руб. " " . . . 5 р. 69 к. "

Следовательно, аршин будет стоить . 27 р. 03 к.

Таблица торговых мер ВЕСА.*)

Основная единица веса—ГРАММ.**)

1 гр=0,23442513 золотника.	1 грамм=10 дециграмм=100 сантиграмм=1000 миллиграмм.
1 кг=2,44192844 фунта.	1 дециграмм=10 сантиграмм=100 миллиграмм.
1 з=4,2657543 грамма.	1 сантиграмм=10 миллиграмм.
1 фн=0,40951241 килограмма.	1000 граммов составляют 1 килограмм.

В пределах законных допусков для торговых мер можно считать:

1 килограмм=2 фн 42 1/2 з.

Для самых грубых взвешиваний можно считать: 1 тонна=60 пудам, 1 килограмм=2 1/2 фн., 1 грамм=1/4 золотника, 1 пуд=16 килограммам, 1 фунт=400 грамм, 1/2 фунта=200 грамм, 1/4 фн.=100 гр.

Перевод с метрических мер на русские.	Перевод с русских мер на метрические.	Перевод цен товаров			
		Если фунт стоит	То килограмм будет стоить	Если килограмм стоит	То фунт будет стоить
1 г = 23 да	1 з = 4,3 г	Руб.	Руб.	Руб.	Коп.
2 " = 45 "	2 " = 8,5 "	1	2	1	0
3 " = 68 "	3 " = 12,8 "	2	4	2	0
4 " = 90 "	4 " = 17,1 "	3	7	3	1
5 " = 1 з 17 да	5 " = 21,3 "	4	9	4	1
10 " = 2 " 33 "	6 " = 25,6 "	5	12	5	2
20 " = 4 " 66 "	7 " = 29,9 "	6	14	6	2
30 " = 7 " 03 "	8 " = 34,1 "	7	17	7	2
40 " = 9 " 36 "	9 " = 38,4 "				
50 " = 11 " 69 "	10 " = 42,7 "				
60 " = 14 " 06 "	11 " = 46,9 "				
70 " = 16 " 39 "	12 " (1/8 фн.) = 51,2 г				
80 " = 18 " 72 "	24 " (1/4 ") = 102,4 "				
90 " = 21 " 09 "	48 " (1/2 ") = 204,8 "				
	72 " (3/4 ") = 307,1 "				
	1 фн. = 409,5 г				

200 " = 47 з	3 " = 1 кг 229 г	9	21	98	3	69
300 " = 70 1/4 з	4 " = 1 " 638 "	10	24	42	4	10
400 " = 93 3/4 з	5 " = 2 " 048 "	20	48	84	8	19
500 " = 1 фн. 21 1/4 з	6 " = 2 " 457 "	30	73	26	12	29
600 " = 1 " 44 3/4 з	7 " = 2 " 867 "	40	97	68	16	38
700 " = 1 " 68 "	8 " = 3 " 276 "	50	122	10	20	48
800 " = 1 " 91 1/2 з	9 " = 3 " 686 "	60	146	52	24	57
900 " = 2 " 19 "	10 " = 4 " 095 "	70	170	93	28	67
1 кг = 2 фн 42 1/2 з	11 " = 4 " 505 "	80	195	35	32	76
2 " = 4 " 85 з	12 " = 4 " 914 "	90	219	77	36	86
3 " = 7 " 31 "	13 " = 5 " 324 "	100	244	19	40	95
4 " = 9 " 74 "	14 " = 5 " 733 "	200	488	39	81	90
5 " = 12 " 20 "	15 " = 6 " 143 "	300	732	58	122	85
6 " = 14 " 63 "	16 " = 6 " 552 "	400	976	77	163	80
7 " = 17 " 09 "	17 " = 6 " 962 "	500	1220	96	204	76
8 " = 19 " 51 "	18 " = 7 " 371 "	600	1465	16	245	71
9 " = 21 " 94 "	19 " = 7 " 781 "	700	1709	35	286	66
10 " = 24 " 40 "	20 " = 8 " 190 "	800	1953	54	327	61
20 кг = 1 п. 8 фн. 81 з	30 " = 12 " 285 "	900	2197	74	368	56
30 " = 1 " 33 " 25 "	1 п. = 16 кг 380 "	1000	2441	93	409	51
40 " = 2 " 17 " 65 "	2 " = 32 " 761 "					
50 " = 3 " 02 " 9 "	3 " = 49 " 141 "					
60 " = 3 " 26 " 50 "	4 " = 65 " 522 "					
70 " = 4 " 10 " 90 "	5 " = 81 " 902 "					
80 " = 4 " 35 " 34 "	6 " = 98 " 283 "					
90 " = 5 " 19 " 74 "	7 " = 114 " 663 "					
100 " = 6 " 04 " 19 "	8 " = 131 " 044 "					
500 " = 30 " 20 " 92 "	9 " = 147 " 424 "					
1 т = 61 " 01 " 89 "	10 " = 163 " 805 "					

Указанные в таблице цифры верны в пределах законных допусков.

*) Составлена по официальному таблица Главной Палаты Мер и Весов.
**) Сокращ. обознач.: граммы—г, килограммы—кг, доли—да, золотники—з, фунты—фн и пуды—п.

Примеры пользования таблицей.

Перечисление фунтов в килограммы.

- 1) Мешок муки весит 4 п. 35 фн. В килограммах это будет: 4 п=65,520 кг, 20 фн.=8,190 кг, 15 фн.=6,143 кг, 4 п 35 фн=79,853 кг.
- 2) Мешок орехов весит 2 п. 15 1/2 ф. В килограммах это будет: 2 п=32,760 кг, 15 ф=6,143 кг, 1/2 ф=0,2048 кг; 2 п. 15 1/2 ф.=39,078 кг.

Перечисление килограммов в фунты.

Каравай хлеба весит 7,5 кг. В фунтах это будет: 7 кг=17 фн, 9 з, 0,5 кг.=1 фн, 21 з, 7,5 кг.=18 фн, 30 з.

Вычисление стоимости килограмма по цене за фунт.

Если фунт масла стоит 34 руб, сколько стоит килограмм?

30 руб. за фунт составит 73 р. 26 к. за килограмм.

4 " " " 9 р. 77 к. "

Следовательно, килограмм будет стоить: 83 р. 03 к.

Вычисление стоимости фунта по цене за килограмм,

Если килограмм чая стоит 28 руб, сколько стоит фунт?

20 руб. за килограмм составит 8 р. 19 к. за фунт.

8 " " " 3 р. 28 к. "

Следовательно, фунт будет стоить . . 11 р. 47 к.

Таблица торговых мер жидкостей.*)

ОСНОВНАЯ ЕДИНИЦА—ЛИТР^{вв}).

1 литр=0,0813047 ведра=0,626095 водочной бутылки.
 1 водочная бутылка=0,614970 литрам.
 1 ведро=12,2994 литрам.

В пределах законных допусков для торговых мер можно считать:

1 гектолитр=8¹/₈ ведра, 8 литров=13 бутылок.

Для самых грубых расчетов можно принимать: 1 литр=5 чайным стаканам (если в водочной бутылке 3 стакана и стакан вмещает ¹/₂ фун. воды), ¹/₄ ведра=3 литра.

Перевод с метрических мер на русские	Перевод с русских метрических мер на русские	Перевод цен товаров			
		Если бутылка стоит	То литр будет стоить	Если литр стоит	То бутылка будет стоить
Руб.	Коп.	Руб.	Коп.	Руб.	Коп.
1	63	1	0	61	
2	25	2	1	23	
3	88	3	1	84	
4	50	4	2	46	
5	13	5	3	07	
6	76	6	3	69	
7	38	7	4	30	
8	01	8	4	92	
9	63	9	5	53	
10	26	10	6	15	
20	52	20	12	30	
30	78	30	18	45	
40	04	40	24	60	
50	30	50	30	75	
60	57	60	36	90	
70	83	70	43	05	
80	09	80	49	20	
90	35	90	55	35	
100	61	100	61	50	

Если ведро стоит	То декалитр будет стоить	Если декалитр стоит	То ведро будет стоить
Руб.	Коп.	Руб.	Коп.
10	8	10	12
20	16	20	24
30	24	30	36
40	32	40	49
50	40	50	61
60	48	60	73
70	56	70	86
80	65	80	98
90	73	90	110
100	81	100	122
200	162	200	245
300	243	300	368
400	325	400	491
500	406	500	614
600	487	600	737
700	569	700	860
800	650	800	983
900	731	900	1106
1000	813	1000	1229

Указанные в таблице цифры верны в пределах законных допусков.

*) Составлена по официальным таблицам Главной Палаты Мер и Весов.
 Сокращ. обознач.: литры—л., бутылки—бут., декалитры—дал., гектолитры—га и ведра—в.

Примеры пользования таблицей.

Перечисление бутылок в литры и литров в бутылки.

- 1) Куплено 12 бутылок водки. В литрах это будет: 10 бут.=6,15 л., 2 бут.=1,23 л.; 12 бут.=7,38 литра.
 2) Имеется 27 литров спирта. В бутылках это будет: 20 л.=32,52 бут., 7 л.=11,38 бут.; 27 литров=43,90 бутылкам.

Перечисление ведер в литры и литров в ведра.

- 1) Бочка вмещает 53 ведра. В литрах это будет: 50 ведер=615,0 л., 3 ведра=36,9 л.; 53 ведра=651,9 литра=65,19 декалитра.
 2) Вместимость бочки 125 декалитров. В ведрах это будет 100 дал.=81,30 вед., 20 дал.=16,30 вед. и 5 дал.=4,07 вед.; 125 дал.=101,67 ведра.

Вычисление стоимости литра по цене за бутылку.

Если бутылка вина стоит 16 руб., сколько стоит 1 литр? 10 руб. за бут. составит 16 руб. 26 коп. за литр, 6 руб.—9 руб. 76 коп.; следовательно, 1 л. стоит 26 руб. 02 коп.

Вычисление стоимости декалитра по цене за ведро.

Ведро спирта стоит 65 руб., сколько нужно уплатить за декалитр? 60 руб. за ведро составит 48 руб. 78 коп. за дал., 5 руб.—4 руб. 06 коп., след., декалитр стоит: 52 руб. 84 коп.

Вычисление стоимости ведра по цене за декалитр.

Стоимость декалитра вина 95 руб., сколько будет стоить ведро? 90 руб. за дал. составит 110 руб. 69 коп. за ведро, 5 руб.—6 руб. 15 коп., следовательно, ведро стоит: 115 руб. 84 коп.

Таблица паритета общеупотребительных монет по

(Составлена на основании таблицы паритета,

Название монет	1 рубль	1 фунт стерлинг (Sovereign)	1 франк ²⁾
Сколько в них содержится			
I. Рублей и копеек (Рубль=100 коп.= $\frac{1}{15}$ импернала. Импернал включает в себе 261,36 долей или 11,6136571875 грамм чистого золота ¹⁾ . 1 рубль включает в себе 17,424 долей чистого золота)	1,00	9,45758222	0,37496022
II. Английских пенсов 1 фунт стерлингов или соверин=20 шиллинг., 1 шиллинг=12 пенсов=4 фардинга, 1 гинея=21 шиллинг. 1869 фунт. стерл.=40 тройск. фунт. (troy-pound) золота $\frac{11}{12}$ пробы (troy-pound=373,24195 грамм) — Соверин (1 ф. ст.) включает в себе 7,3223532 грамм золота	25,376464	240	9,5157
III. Франков и сантимов 1 франк=20 су=100 сантимов. Двадцатифранковый (20 зол. франков) включает в себе $\frac{180}{31}$ грамм чистого золота	2,666807	25,22185	1,00
IV. Германских марок и пфеннигов (1 марка=100 пфеннигов. Крона в 10 золотых марок включает в себе $\frac{1000}{279}$ грамм чистого золота)	2,166113	20,429455	0,81
V. Голландских гульденов и центов (1 гульден=100 центов. Монета в 10 золотых гульденов включает в себе 6,048 грамм чистого золота)	1,2801494	12,1071186	0,48003072
VI. Австро-Венгерских крон и геллеров 1 крона=100 геллеров=50 крейперов. 1 гульден (делория) австр.=100 крейперов. 10 Австро-Венгерских крон включают в себе 3,04873 грамм чистого золота	2,5394891	24,0174277	0,9522582
VII. Датских, Шведских и Норвежских крон и бр (bre) (1 крона=100 бр. Монета в 10 золотых крон включает в себе $\frac{125}{31}$ грамм чистого золота)	1,9201007	18,158516	0,72
VIII. Турецких пиастров (1 пиастр= $\frac{1}{100}$ турецк. лиры. Турецкая лира включает в себе 7,216 грамм чистого золота 0,916 пробы)	11,713332	110,7738	4,3923
IX. Португальских милрейсов (Португальская крона (сорта) в 10 милрейсов включает в себе 16,237688 $\frac{1}{3}$ грамм чистого золота=10.000 рейсов. 1 тесато (серебром)=100 рейсов. 1 крузадо=480 рейс. 1 конто=1000 милрейсов)	0,476244	4,504	0,178382
X. Долларов и центов Соединенных Штатов Сев. Америки 1 доллар=100 центов. 1 эйгль=10 долларов. (1 зол. доллар=23,22 тройск. греннов (grains) чист. зол., 5760 тр. грен=373,24195 грамм, след. 1 зол. долл. включает в себе 1,30163111 грамм чистого золота)	0,5146873	4,866564	0,1926326
XI. Японских иен и сен (1 серебряный иен=100 сен по 10 рин. Монета в 20 золотых иен=16,8665 грамм золота 0,900 пробы. Одна иена включает в себе 0,7499925 грамм чистого золота)	1,0323928	9,76327806	0,38710068
XII. Египетских пиастров (египетская лира в 100 египетских пиастров, включает в себе 119,16 грамм чистого золота)	10,409874	98,4522306	3,9035

1 тройский фунт=12 тройским унциям=373,24195 грамм. 1 тройская уncia=31,1035 грамм, 1 килограмм=32,1307 тр. унций. 1 стандартная уncia золота содержит $\frac{9162\frac{2}{3}}{1000}$ или $\frac{11}{12}$ частей чистого золота, т. е. одной пробы с английской золотой монетой.

Цена, платимая Английским Банком за 1 тр. унцию:

Стандартную	Чистого золота
$\frac{9162\frac{2}{3}}{1000}$	$\frac{1000}{1000}$
77 шилл. 9 пенсов	84 шилл. 9,82 пенса

¹⁾ Один русский фунт=409,51240 грамм.

²⁾ Также финская марка, итальянская лира, новая греческая драхма, румынский лев и испанская песета.

законному весу чистого золота, в них заключающегося.

употребляемой Государственным Банком).

1 герман- ская марка	1 голланд- ский гульден	1 австро- венгерская крона	1 датская крона ³⁾	1 турец- кая лира	1 порту- гальская крона	1 доллар Соед. Шт. Северн. Америки	1 япон- ская иена	1 египет- ская лира
0,46233855	0,78115879	0,39377998	0,520806	8 5372804	20,9976252	1,94337599	1,9686392	9,6062642
11,74774	19,82305	9,99274373	13,216212	2 16616	532,84549	49,316	24,581907	243,773
1,23456679			1,3883839					
$\frac{100}{81}$	2,0832	1,050135	$\frac{25}{18}$	22,767282	55,997	5,18262	2,5833075	25,61805556
1,00	1,687302	0,8596096	$\frac{9}{8}$	18,44149824	45,3572625	4,19192	2,092479075	20,750625
0,5926305	1,00	0,5040974	0,66671	10,929	26,880093	2,4878	1,24008836	12,297
1,1756274	1,983744	1,00	1,322550857	21,68033113	53,323242	4,93519247	2,45907579	24,396004
0,888889			$\frac{8}{9}$	1,499904	0,75609744	1,00	16,39244	40,31757
	1,499904	0,75609744	1,00	16,39244	40,31757	3,7314864	1,8590614	18,445
5,42255	9,15	4,6124757	6,1004	100	245,95	22,763	11,3465785	112,52136
0,22047	0,372022	0,1875355	0,24803	4,0658	10	0,9265	0,46133275	4,574929
0,23821	0,402	0,20262634	0,26799	4,393	10,8047	1,00	0,498435	4,943
0,47790203	0,80640806	0,40650806	0,53763078	8,8132294	21,676327	2,00619915	1,00	9,9167650
4,819132	8,13176	4,0992	5,4215	88,872	218,58263	20,2303	10,0830327	100

Цена Английского Монетного Двора за 1 тр. унцию:

Стандартную	Чистого золота
$\frac{9162\frac{2}{3}}{1000}$	$\frac{1000}{1000}$

77 шилл. 10 $\frac{1}{2}$ пенсов, 81 шилл. 11,45 пенсов.

Цена С. А. Монетного Двора составляет: за 1 кило чистого золота 664 долл. 42 цента. За 1 унцию (тр.) чистого золота 20 долл. 67 2 цента.

Цена Шведского Монетного Двора составляет: 2480 крон за 1 кило чистого золота. Лигатурный вес 1 рубля=19,380 долей=0,86026 грамма.

Вес чистого золота в 1 рубле составляет 17,424 доли или 0,77423 грамма.

³⁾ Также шведская и норвежская крона.

Постановления и распоряжения *)

(изданные за время с момента учреждения Уральской Области—с декабря 1923 года по декабрь 1924 год).

Краткое содержание постановлений, распоряжений, а также положений и правил, изданных Уралоблисполкомом и др.	№№ постановлений и распоряжений.	Дата постановлений и распоряжений и утвержденных положений.	В каких №№ "Известий" Уралоблисполкома опубликов.	Краткое содержание постановлений, распоряжений, а также положений и правил, изданных Уралоблисполкомом и др.	№№ постановлений и распоряжений.	Дата постановлений и распоряжений и утвержденных положений.	В каких №№ "Известий" Уралоблисполкома опубликов.
I. Общесоциальные вопросы.				Положение об уполномоченных обл. РКН	—	23/XI	47
О точном учете всех военнообязанных	18	12/III	10	Об утверждении областной земельной комиссии	—	9/I	2
О порядке увольнения со службы допризывников	10	29/II	9	О создании комиссии (секции) по Северу Уральской области	—	6/II	5
Об обязательном обучении грамоте неграмотных допризывников	17	12/III	10	Об организации Обл. архива	—	23/I	3
О введении книг записей актов гражданского состояния	—	18/VIII	33	Временное положение о торговых комиссиях при Окрисполкомах	—	6/II	5
Положение о сельских и районных делопроизводствах записей актов гражданского состояния	—	18/VI	24	Положение о хлебном совещании при областном отделе внутренней торговли	—	6/VIII	30
Об обязанностях комедантов домов, арендаторов, др. лиц и учреждений, связанных с опекой над несовершеннолетними	22	7/IV	14	Плановое положение о постоянных совещаниях при Уралвнутторге	—	30/XI	48
О придании членскому билету профсоюзов юридического значения	—	4/VIII	30	Положение об областном управлении местного транспорта	—	9/VII	32
II. Учреждение органов управления.				Положение об областном комитете помощи больным, раненым красноармейцам и инвалидам войны	—	7/IV	14
Временное положение об Уральской плановой комиссии	—	16/I	4	Положение об административно-финансовой комиссии при Уралоблисполкоме для рассмотрения адм.-финансовых вопросов, поступающих на утверждение Облисполкома	—	7/IV	14
Временное положение об окружных плановых комиссиях при Окрисполкомах	—	16/I	4	Об организации опеочных комиссий по учету рент земель городских и предоставленного транспорту	—	2 и 23/I	1 и 3
Положение об Уральском областном суде	—	30/III	11	Об организации областной и окружных индексных комиссий	—	18/III	12
Об областном дисциплинарном суде	—	9/I	2				

*) Уральского Областного Исполнительного Комитета и др. областных правительственных учреждений, имеющие общеобязательный действующий характер.

Краткое содержание постановлений, распоряжений, а также положений и правил, изданных Уралоблисполкомом и др.	№№ постановлений и распоряжений.	Дата постановлений и распоряжений и утверждения положений.	В каких №№ "Известий" Уралоблисполкома опубликов.	Краткое содержание постановлений, распоряжений, а также положений и правил изданных Уралоблисполкомом и др.	№№ постановлений и распоряжений.	Дата постановлений и распоряжений и утверждения положений.	В каких №№ "Известий" Уралоблисполкома опубликов.
Положение о межведомственных лесосечных комиссиях	—	15/V	20	IV. Промышленность.			
О создании при областном и окружных отделах народного образования сетевых комиссий	—	16/I	3	О порядке регистрации уставов государственных промышленных предприятий, действующих на началах коммерческого расчета, находящихся в управлении местных органов.	34	24/V I	24
О производстве переписи в гор. Свердловске государственных кооперативных и общественных учреждений и состоящих в них на службе лиц	—	10/IX	35	Инструкция о порядке перехода предприятий и передачи имущества трестированной промышленности местного значения из ведения одного треста (комбината) в ведение другого и о порядке отчуждения трестами имущества, входящего в состав их основного капитала.	—	13/VI	23
III. Торговля.				О регистрации земель специального назначения, занятых предприятиями промышленного характера.	33	23 VI	24
Об объявлении розничных и рыночных цен на продукты и товары	13 и 40	15/III, 24/XI	10 48	О передаче всех предприятий госмолока окрисполкомам.	—	18/VIII	33
О предельных ценах на керосин	14	15/III, 21/XI	10 36	Об установлении помольной платы на зерно	—	7 IX	34
О снижении розничных цен на соль и сахар	15	15/III	10	О введении в действие "Положения о недрах земли и разработке их".	—	23-IV	20
О снижении цен на хлопчатобумажные ткани	—	21/IX	36	Временные правила о разработке торфа, глины, песку, камня, извести, кулонда, талька, гипса и др. ископаемых, основных и второстепенных для строительного и только второстепенных для заводского дела.	—	23/IV, 6/VIII	17 30
О системе статистики торговли и цен	—	4/IV	15--16	Об установлении предельного минимума количества подростков в предприятиях промышленности.	16	5 III	10
О регистрации торговых книг	12	27/II	9				
О регистрации государственных и кооперативных торговых предприятий и представительства внеуральских организаций	20	26/III	11				
О регистрации хлебозаготовителей	—	15/X	43				
О регистрации товариществ полных и на вере	—	23/IV	15--16				
Положение о сельских ярмарках	—	18/VI	23				
О порядке регистрации комиссионных предприятий	4	20/II	7				
Об утверждении единой номенклатуры ставок местного налога с биржевых и внебиржевых сделок	6	25/II	8				

Краткое содержание постановлений, распоряжений, а также положений и правил, изданных Уралоблисполкомом и др.	№№ постановлений и распоряжений	Дата постановлений, распоряжений и утверждения положений.	В каких № в Изв. Уралоблисполкома опубликов.	Краткое содержание постановлений, распоряжений, а также положений и правил, изданных Уралоблисполкомом и др.	№№ постановлений и распоряжений.	Дата постановлений, распоряжений и утверждения положений.	В каких № в Изв. Уралоблисполкома опубликов.
V. Сельское и лесное хозяйство.				Об обязательном окладном страховании строений от огня, крупного рогатого скота и лошадей от падежа.	38	1/X	41
Об облегчении сдачи сельхозналога (цирк.)	—	21/X	42	Об обязательном неокладном страховании полевых посевов и иных растительных культур от градобития, бури и ливней, сопровождающих градобитие, и с.-х животных от падежа.	35	13/VIII	32
Об оплате землеустроительных и поземельно-регистрационных работ.	—	8/I	4	Об обязательном застраховании в госстрахе государственных и коммунальных имуществ, сданных в аренду или иной вид пользования.	36	25/VIII	33
О регистрации и оценке племенных лошадей.	24	26/III, 30/IV	12 17	О приравнении, в отношении страхования, муниципализированных домов, эксплуатируемых рабочими и служащими, к таким же домам, эксплуатируемым комхозами.	—	28/XII 1923 г.	1
О мерах борьбы с заразными болезнями домашнего скота.	—	26, III	12	VII. Финансы, сборы, отчетность.			
Об устройстве скотских могильников.	—	24/V	19	О порядке кредитования учреждений, состоящих на областном бюджете.	—	8—23/I	2 и 3
О льготном отпуске рабочим древесины.	—	1/II	4	О порядке исполнения квартальных расходных расписаний в 1924—25 бюдж. г.	—	15/X	43
О распространении льготного отпуска строительной древесины на рабочих ж.-д. и водного транспорта.	—	6/II	5	О порядке распределения сумм, поступающих от реализации фондов государственного и местного значения.	—	5/III	12
Об охране лесов от пожаров и борьбе с ними.	27	16/V	19	Распределение местностей Уральской области по поясам для взимания патентного сбора с торгово-промышленных предприятий.	—	10/IX 31/X	37 46
Положение о взаимоотношениях областного горнозаводского лесничего, окружных лесничих и лесничих отдельных дач в приписанных к горным заводам лесах с областными и окружными лесными отделами.	—	1/II, 6/IV	4 12				
О кредитной дисциплине.	—	21/X	42				
VI. Страхование.							
Инструкция о взаимоотношениях на Урале органов власти к органам госстраха.	—	23/VI	24				
О сплошной регистрации и переоценке строений в сельских местностях.	31	17/VI	23				
О порядке введения обязательного окладного страхования посевов в сельских и фабрично-заводских местностях.	—	12/X	14				

Краткое содержание постановлений, распоряжений, а также положений и правил, изданных Уралоблисполкомом и др.	№ постановлений и распоряжений.	Дата постановлений и распоряжений и утверждения положений.	В каких №№ "Известий" Уралоблисполкома опубликов.	Краткое содержание постановлений, распоряжений, а также положений и правил, изданных Уралоблисполкомом и др.	№ постановлений и распоряжений.	Дата постановлений и распоряжений и утверждения положений.	В каких №№ "Известий" Уралоблисполкома опубликов.
О взаимоотношениях местных органов власти с кредитными учреждениями (цирк.)	—	23/XI	47	Табель основной аренды для городских земель.	—	25/VIII	34
Временное положение об областных субвенционных фондах для финансирования окружных бюджетов. . .	—	14/IX	35	О мерах к сохранению мостов и дорог от разрушения ледоходом и весенними водами.	—	6/II	5
О местном сборе за ветеринарно-санитарный осмотр торгово-промышленного скота и сырых животных продуктов.	25 и 37	17/IV, 25/VIII	17 33	Инструкция о передаче телефонных предприятий Окрисполкома	—	7/IV	14
О взимании 100% надбавки в пользу местных средств с судебных пошлин.	32	21/VI	23	Об освобождении комсостава воинских частей от платы за коммунальные услуги .	—	8/I	1
О нормализации составления смет: а) в части исчисления зарплат по местному бюджету и б) в части разбивки области по поясам дороговизны.	—	21/I	3	IX. Кооперация.			
О формах отчетности в израсходовании авансовых сумм по сметным кредитам. . .	1а	25/I	9	Временные правила о порядке регистрации кооперативов и их объединений	—	28/XII 24 г. 30/III 23 г.	1 11
О порядке счетоводства и ведения отчетности учреждений и предприятий, состоящих на местном бюджете.	—	12/III	12	О перерегистрации обществ и союзов, не преследующих цели извлечения прибыли . .	26	23/IV	17
О порядке представления состоящими на госбюджете учреждениями отчетности на ревизию в Облфо. . .	—	12/III	12	О порядке выпуска кооперативными организациями именных товарных ордеров	—	28/XI	49
О порядке выкупа облигаций 1-го выигрышного займа по просроченным ссудам. . .	—	21/X	42	О содействии жилищно-строительной кооперации	—	17/IX	39
VIII. Коммунальное хозяйство.				X. Народное просвещение.			
Список город. Уральской области, подлежащих рентному обложению	—	5/III	42	Об усилении просветительной работы в деревне (цирк. №) . .	19	6/XII	50
Положение о взимании ренты с городских земель.	—	6/VIII	30	О введении платности в техникумах	—	15/X	43
				XI. Метрические меры.			
				Положение о междо-ведомственном метрическом бюро	—	9/VII	26
				Инструкции и постановления междо-ведомственной метрической комиссии	—	—	38
				О порядке снабжения метрическими измерителями	—	9/VII	26

Краткое содержание постановлений, распоряжений, а также положений и правил, издаваемых Уралоблисполкомом и др.	№№ постановлений и распоряжений.	Дата постановлений и распоряжений и утверждения положений.	В каких №№ "Известий" Уралоблисполкома опубликов.	Краткое содержание постановлений, распоряжений, а также положений и правил, издаваемых Уралоблисполкомом и др.	№№ постановлений и распоряжений.	Дата постановлений и распоряжений и утверждения положений.	В каких №№ "Известий" Уралоблисполкома опубликов.
ХII. Административные и разные вопросы.				Об искоренении хулиганства на жел. и трактовых дорогах	28	17/V	19
Об установлении однообразного счета времени	—	21/IV	17	О борьбе с злоумышленным повреждением телеграфных и телефонных проводов	—	16/VII	27
О порядке созыва съездов и собраний	—	30/XI	48	О вознаграждении лиц, состоящих в частях сособого назначения	21	25/III	13
Инструкция о порядке издания обязательных постановлений и наложения взысканий за нарушение их	—	18/VIII	35	Об обязательной поверке медицинских максимальных термометров	30	12/VI	22
Положение об инспекции мест заключения	—	18/VI	24	О публикации государственных, кооперативными и частными учреждениями и предприятиями своих объявлений и официальных материалов	2	9/II	5
Об охране предприятий, учреждений и организаций органами ведомственной милиции	—	18/X	44				

ЕДИНСТВЕННОЕ в СССР

ПРОИЗВОДСТВО

КОПИРОВАЛЬНО-МНОЖИТЕЛЬНЫХ

аппаратов „Красный Копировщик“, — отличающихся простотой, — быстротой и —

НЕ ТРЕБУЮЩИХ СПЕЦИАЛЬНОСТИ.

Ясные чистые КОПИИ с пишущих машин, рукописей, — с цветных чернил, диаграмм, картограмм, чертежей и т. п.

Проспекты по требованию. = МАССА БЛАГОДАРНОСТЕЙ.

Положение о векселях.

(Утвержденное президиумом ВЦИК 16 марта 1922 года с последующими изменениями, внесенными постановлениями ЦИК и СНК СССР от 24 июня и 31 июля 1923 г. и 6 июня 1924 года и др.).

1. Векселем называется долговое денежное обязательство, выданное одной стороной (векселедателем) другой стороне (векселедержателю) с соблюдением требований настоящего положения и написанное на вексельной бумаге соответствующего достоинства.

Согласно постановления Наркомфина СССР от 30 ноября 1924 г. временно, впредь до особого распоряжения, разрешается писать векселя на простой бумаге с оплатой их установленным гербовым сбором.

О простых векселях.

2. Простой вексель под страхом утраты вексельной силы должен непременно содержать в себе следующие указания: а) означение места и времени (года, месяца, числа) составления векселя, б) наименование выдаваемого обязательства словом „вексель“ на том же языке, на котором написано обязательство; в) неограниченное никакими условиями и оговорками обязательство векселедателя произвести платеж определенной суммы денег, написанной прописью; г) наименование лица, которому или по приказу которого платеж должен быть произведен; д) означение срока платежа; е) подпись векселедателя.

Примечание 1. Всякие поправки в тексте векселя, изменяющие его содержание, должны быть оговорены перед подписью векселедателя. В означении вексельной суммы не допускаются никакие поправки. Вексель может быть подписан за векселедателя, не имеющего возможности подписать вексель (по неграмотности, болезни, слепоте и т. д.), другим лицом по его просьбе, что должно быть удостоверено нотариальным органом или народным судьей.

Примечание 2. Для облегчения написания векселей прилагаются примерные формы векселей и передаточных подписей.

3. Платеж по векселю за исключением тех случаев, когда вексельная сумма выражена в червонцах банковыми билетами, производится в советских денежных знаках, и в тех случаях, когда вексельная сумма выражена в золотых рублях или червонцах, исчисляется по официальному курсу дня, предшествующему дню платежа. По векселям, писанным за границей в иностранной валюте с платежами в пределах СССР, равно по векселям, писанным в пределах СССР с платежом за границей, предъявляемым к платежу в пределах Союза ССР, вексельная сумма переводится в Советские денежные знаки по официальному курсу. Платеж по векселю, в червонцах банковыми билетами производится не иначе, как червонцами в банковых же билетах.

4. Срок платежа по векселю может быть лишь один для всей вексельной суммы и устанавливается одним из следующих способов: а) на определенный день с указанием года, месяца и числа; б) во столько-то времени от составления векселя, в) по предъявлении; г) во столько-то времени по предъявлении.

Вексель, писанный сроком по предъявлении, или во столько-то времени по предъявлении, должен быть предъявлен к платежу в течение года со дня составления, если в векселе нет особых указаний по этому поводу. Вексель, сроком по предъявлении, подлежит оплате в день предъявления.

5. Если в векселе место платежа не указано, то им считается место составления векселя.

6. Первый векселедержатель вправе передать вексель другому лицу. Каждый приобретатель векселя имеет право дальнейшей передачи. Вексель может быть передаваем как одному, так и нескольким приобретателям, но без дробления вексельной суммы.

7. Вексель передается по передаточной надписи, совершаемой на оборотной стороне векселя. Передаточная надпись должна содержать в себе подпись лица, передающего вексель, и может быть или именной, если в ней обозначен новый приобретатель, или бланковой, если в ней не сделано такого означения. В последнем случае каждый приобретатель векселя имеет право передать его другому лицу без новой надписи простым вручением.

Примечание. Поправки в надписях допускаются с оговоркою их за надлежащей подписью передающего. Надпись о передаче, зачеркнутая в полном ее составе, считается уничтоженной.

8. Векселедержатель по передаче векселя вправе поместить в передаточной надписи оговорку „без оборота на меня“. Если такая оговорка будет зачеркнута, то она считается уничтоженной в том лишь случае, когда об уничтожении ее сделана отметка за подписью лица, учинившего первоначально безоборотную надпись.

9. Все лица, подписавшие вексель и сделавшие на нем передаточные надписи, ответственны перед векселедержателем, как совокупные должники.

Векселедержатель может предъявить требование каждому из них в отдельности, не будучи связан порядком последовательности, в которой они принимали на себя обязательство.

Такое же право принадлежит каждому обязанному по векселю, который оплатил его.

Осуществляя свое требование против одного из обязанных по векселю лиц, векселедержатель не теряет своих прав против остальных, равно как против лиц, следующих затем, кто первый привлечен к оплате.

10. Каждому векселедержателю, независимо от прав предшественника, принадлежат все права, вытекающие из векселя. Исключается лишь тот случай, когда вексель выбыл из владения последнего помимо его воли, и векселедержатель об этом знал или должен был знать при обычной в торговом обороте предусмотрительности.

11. В случае неплатежа по векселю, предъявленному к платежу, он должен быть опротестован векселедержателем в неплатеже порядком, указанным в ст. 12-й.

12. Для совершения протеста векселедержатель должен предъявить вексель в нотариальный орган, а в случае отсутствия такового, в месте платежа — на судье, на следующий день после срока, в которой векселедатель обязался уплатить по векселю. В течение двух дней, после наступления срока по векселю, нотариальный орган или на судью предъявляет лично или письменно требование о платеже обязанным по векселю лицам и, если до 15 часов дня, следующего за предъявлением векселя, платеж по векселю не поступит, нотариальный орган или на судью в тот же день протестует вексель путем записи о протесте в особом реестре и отметке на самом векселе.

13. В случае неплатежа, удостоверенного в протесте порядком, указанным в ст. 12-й, ответственность по векселю определяется по правилам ст. 9-й. Надписатель, учинивший передаточную надпись после совершения протеста, не подлежит обратной ответственности в порядке сего положения.

14. Векселедержатель, учинивший протест, может требовать как с векселедателя, так и с надписателей: а) по векселю, сумма которого выражена в золотых рублях, и в червонцах банковыми билетами неуплаченную вексельную сумму с процентами из расчета 6 процентов годовых и пеню в размере 3 процентов годовых, считая со дня срока платежа в день удовлетворения, б) по векселю, сумма которого выражена в Советских денежных знаках, неуплаченную вексельную сумму с процентами в размере учетного процента, установленного Государственным Банком по активным операциям ко дню протеста и, пеню в половинном размере этих процентов. Сверх того взыскивается связанные с протестом издержки.

Примечание. Приведенное требование не может быть предъявлено к тому из надписателей, который устранил от себя обратную ответственность помещением перед своей подписью слов: „без оборота на меня“.

15. Если неоплаченный вексель не был своевременно опротестован, то надписатели освобождаются от ответственности по векселю, но векселедатель остается ответственным по векселю, и векселедержатель вправе требовать от него в течение трех лет неуплаченную сумму с процентами из расчета: а) 6⁰/₀ годовых по векселю, сумма которого выражена в золотых рублях и червонцах банковыми билетами и б) в размере учетного процента, установленного Государственным Банком по активным операциям ко дню срока платежа по векселю, сумма которого выражена в Советских денежных знаках.

О переводных векселях.

16. Переводным векселем (траттой) называется письменное предложение векселедателя (трассанта) третьему лицу (трассату) уплатить денежную сумму векселедержателю, соединенное с обязанностью трассанта, в случае отказа трассата исполнить предложение, самому произвести платеж указанной денежной суммы векселедержателю.

17. Переведенный вексель, под страхом утраты вексельной силы, должен непременно содержать в себе следующие указания: 1) означение места и времени (год, месяц, число) составления векселя; 2) наименование выдаваемого обязательства словом „вексель“ или равнозначащими терминами на том же языке, на котором написано само обязательство; 3) наименование плательщика по векселю (трассата); 4) предложение плательщику произвести платеж по векселю; 5) означение лица, которому должен быть произведен платеж; 6) означение прописью подлежащей платежу суммы; 7) означение срока платежа; 8) означение места платежа или места жительства плательщика; 9) подпись векселедателя (трассанта).

18. Передача переводных векселей производится по правилам, установленным для простых векселей, со следующими дополнениями. Передаточная надпись может быть совершена и на трассата, независимо от того, принял ли он тратту или нет, на векселедателя и на всякое другое, обязанное по векселю лицо. Надписатель, при отсутствии противоположной отметки, отвечает как за платеж, так и за принятие тратты.

19. Переводный вексель, до истечения срока платежа, может быть предъявлен векселедержателем и каждым, в чьих руках он находится, трассанту по его местожительству для принятия (акцепта).

20. Векселедатель может предписать в векселе, чтобы он был предъявлен к принятию в течение определенного срока.

21. Векселедатель не обязан оставлять в руках у трассата предъявленный к принятию вексель. Трассат может требовать, чтобы вексель для учинения акцепта был ему вновь предъявлен через день после первого предъявления.

22. Принятие векселя отмечается на нем словом: „принят“, „акцептован“ или др. однозначным выражением, и должно быть подписано трассатом. Простая подпись трассата на лицевой стороне векселя также считается принятием.

Если вексель выписан на определенный срок по предъявлении или он должен, согласно специальной оговорки, быть предъявлен к принятию в определенный срок, то в надписи о принятии должен быть указан и день, в который последовало принятие.

23. Принятие должно быть безусловным: оно может быть, однако, ограничено частью вексельной суммы.

Всякое другое сделанное в надписи о принятии отклонение от содержания векселя, считается отказом в принятии. Однако, сделавший такую надпись трассат отвечает по содержанию сделанной им надписи.

24. Принятие векселя обязывает трассата оплатить его срок платежа. В случае неплаты, векселедержатель, если даже он является векселедателем, получает право требования по векселю непосредственно к трассату.

25. Трассат, уплативший вексельную сумму, может требовать от векселедержателя вручения оплаченного векселя. Векселедержатель не может отказаться от частичного платежа, и в этом случае трассат может требовать соответствующей отметки на векселе и выдачи ему расписки.

26. Если трассат откажется принять вексель, то векселедержатель может, не выжидая срока платежа, предъявить обратное требование к надписателям, векселедателю и др. обязанным по векселю лицам.

27. Отказ в принятии должен быть засвидетельствован установленным порядком протеста (ст. 12).

Протест в принятии должен быть совершен в течение срока, назначенного для предъявления векселя к принятию. Если вексель предъявляется первый раз в последний день этого срока, то протест можно совершить еще на следующий день.

Если совершен протест в непринятии, то по отношению к трассату уже не требуется ни предъявления к платежу, ни протеста в неплатеже.

28. Векселедержатель должен уведомить своего непосредственного предшественника и векселедателя о несостоявшемся принятии или о неплатеже в течение 3-х дней следующих за днем протеста. Уведомление должно последовать в письменной форме.

29. Переводный вексель может быть составлен, по требованию первого приобретателя, в нескольких экземплярах одинакового содержания, именуемых образцами. В тексте каждого из них должно быть означено, который он по счету (первый, второй, третий и т. д.). В противном случае каждый образец считается самостоятельным векселем.

30. Если платеж произведен по одному из нескольких образцов векселя, то остальные теряют силу.

31. Держатель образца, на котором уже значатся вексельные надписи, имеет право обратного требования к обязанным по векселю лицам, если удостоверит протестом: а) что отправленный для принятия образец не был ему выдан лицом, у которого он был оставлен на хранении и б) что по находящемуся у него образцу ни принятия, ни платежа не последовало.

О вексельной давности.

32. Иск по опротестованному векселю может быть предъявлен векселедержателем к векселедателю простого векселя и к акцептанту переводного в течение трех лет со дня наступления срока платежа по векселю, а к надписателям и трассанту—в течение 9-ти месяцев со дня учинения протеста в неплатеже.

33. Надписатель, коим вексель оплачен, может предъявить иск к предшествующим надписателям в течение 6-ти месяцев со дня оплаты им векселя. По истечении 3-х лет со дня наступления срока платежа по векселю, предъявление исков между надписателями не допускается.

Примерные формы векселей:

1. Форма простого векселя на определенный день.

Петроград, 24 ноября 19 . . г.

Вексель на 2000 руб.

2-го января 19 . . г. по сему векселю повинен я заплатить Петру Ивановичу Васильеву или кому он прикажет две тысячи рублей.

Сергей Иванович Петров.

II. Форма простого векселя сроком от его составления во столько-то времени.

Москва, 24 апреля 19 . . г.

Вексель на 3000 руб.

От сего числа через три месяца по сему векселю повинен я заплатить Т-ву Альфа или кому оно прикажет три тысячи рублей.

*Иван Михайлович Сидоров.***III. Форма простого векселя сроком по пред'явлению.**

Самара, 5 августа 19 . . г.

Вексель на 1000 руб.

По пред'явлению сего векселя повинен я заплатить Михаилу Петровичу Соловьеву или кому он прикажет одну тысячу рублей.

*Николай Сергеевич Скворцов.***IV. Форма простого векселя сроком по пред'явлению во столько-то времени.**

Астрахань, 7 июля 19 . . г.

Вексель на 2000 руб.

Через два месяца по пред'явлении этого векселя повинен я заплатить Петру Ивановичу Синичину или кому он прикажет две тысячи рублей.

*Илья Сергеевич Спиридонов.***V. Форма простого векселя с указанием места платежа (домицилированный вексель).**

Свердловск, 15 июня 19 . . г.

Вексель на 5000 руб.

От сего числа через шесть месяцев по сему векселю повинен я заплатить в Москве Степану Сергеевичу Фомину или кому он прикажет пять тысяч рублей.

*Алексей Петрович Прохоров.***VI. Форма переводного векселя сроком на определенный день.**

Ленинград, 17 мая 19 . . г.

Вексель на 3000 руб.

2-го августа 19 . . г., по сему векселю заплатите Петру Семеновичу Николаеву три тысячи рублей.

Илья Петрович Рубцов.

Александру Епифановичу Воронову. Москва, Малая Бронная, 14, кв. 5.

VII. Форма переводного векселя сроком от его составления во столько-то времени с указанием места платежа (домицилированного).

Москва, 30 сентября 19 . . г.

Вексель на 10.000 руб.

От сего числа, через три месяца по сему векселю заплатите Григорию Ивановичу Золоткову в Самаре (ул. Троцкого, 19, кв. 1), десять тысяч рублей.

Максим Матвеевич Палкин

Дмитрию Васильевичу Хапкину в городе Рыбинске, Гостинный двор, 6.

VIII. Форма переводного векселя сроком по пред'явлению с указанием места платежа.

Свердловск, 27 января 19 . . г.

Вексель на 2.000 руб.

По пред'явлению сего векселя заплатите Ивану Васильевичу Вицину две тысячи рублей в г. Самарканде.

Прокопий Семенович Воробьев.

Петру Кузьмичу Ощепкову, в г. Вятке.

IX. Форма переводного векселя сроком по пред'явлении во столько-то времени.

Ленинград, 15 мая 19 . . г.

Вексель на 3000 руб.

Через месяц по пред'явлении этого векселя заплатите Петру Сергеевичу Иванову три тысячи рублей.

Илья Ермолаевич Спиридонов.

Николаю Александровичу Коняеву, в г. Вязьме.

Железнодорожные правила и тарифы.

Основные положения на перевозку грузов по железным дорогам.

Железными дорогами принимаются к перевозке грузы от всех государственных, общественных и частных учреждений и лиц. Перевозимый груз сопровождается накладной. Груз может быть отправлен на имя определенного учреждения или лица, или на предъявителя дубликата накладной. Приняв груз, станция выдает грузоотправителю дубликат накладной с наложением на него штампа, в котором обозначается число, месяц и год и с этого момента договор перевозки считается заключенным.

Накладная

составляется самим отправителем или по его указаниям станцией отправления и подписывается отправителем. Подпись может быть заменена штампом или печатью отправителя. Бланки накладных выдаются жел. дор. за плату 10 коп. за экземпляр. Накладная должна писаться ясно и четко и обязательно чернилами, никакие подчистки и помарки в ней, без оговорки за подписью сделавшего их лица, не допускаются и, должна заключать в себе следующие сведения: 1) время (год, месяц, число) предъявления накладной станции отправления; 2) обозначение дороги и станции отправления; 3) обозначение дороги и станции назначения; 4) обозначение пути, по которому груз должен следовать; 5) имя и фамилию отправителя; 6) имя и фамилию получателя или же обозначение, что груз адресуется на предъявителя; указание адреса, по которому должно быть послано железною дорогою уведомление о прибытии груза, если отправитель того пожелает; 7) наименование груза согласно действующего железнодорожного тарифа, число мест и вес груза или сведения, заменяющие эти данные, знаки (марки) или номера отдельных мест в тех случаях, когда таковые будут поставлены на самом грузе, и род упаковки; при отсутствии же в действующем железнодорожном тарифе грузов соответственного наименования, отправитель обязан обозначить свой груз в накладной наименованием, под которым таковой обращается в торговле или житейском обиходе; 8) обозначение объявленной отправителем ценности груза; ценность и вес груза могут быть показываемы в накладной, по желанию отправителя, не только на всю партию, но и на каждое место отдельно; 9) обозначение, с какой скоростью отправляется груз; 10) подробное наименование сопровождающих груз бумаг, требуемых таможенными обрядами, акцизными и административными правилами; 11) указание размера суммы, взысканной станцией отправления, 12) исчисление издержек, произведенных железною дорогою за счет грузоотправителя; 13) обозначение наложенного на груз платежа, если он имеется, с указанием номера, выданного на таковой, свидетельства,

а равно с указанием—должен ли платеж быть выдан определенному лицу, или же предъявителю свидетельства о наложенном платеже; 14) указание размера выданной железною дорогою или Госбанком ссуды под перевозимый груз; 15) показания отправителя о состоянии упаковки и 16) подпись отправителя.

Если отправитель не укажет в накладной пути следования груза, на железной дороге лежит обязанность отправить груз по тому из разрешенных направлений, которое является кратчайшим.

Грузоотправитель отвечает за верность, помещенных отправителем, в накладной сведений и заявлений, подвергаясь, вместе с тем, всем последствиям их неправильной, неточной или неполной дачи.

Взвешивание грузов.

Вес принимаемых к перевозке грузов определяется станцией отправления. Определение веса тяжёловесных и навалочных грузов в случаях, когда на станции отправления нет вагонных весов, производится, по поручению станции отправления, одною из попутных станций, на которой имеются вагонные весы, или—станцией назначения. Вес груза обозначается в килограммах.

Железной дороге предоставляется покрывать наименование перевозимого груза. Проверка эта может производиться, как на станциях отправления и назначения, так и на станциях, находящихся по пути следования груза. Если окажется, что содержание груза не соответствует наименованию, обозначенному в накладной, безразлично—перевозится ли груз в таре или без оной, или же неверно указано количество животных и других грузов, перевозимых поштучно, когда нагрузка таковых производится средствами отправителя, то независимо от взноса дополнительной платы соответственно тарифов, грузоотправитель обязан уплатить железной дороге пеню в размере двойной разницы между полной суммою, исчисленною за все протяжении перевозки с дополнительными сборами по тарифу, подлежащему применению к данной отправке и, суммою, исчисленною на основании указаний отправителя.

Уплата провозной платы и сборов.

Отправитель может уплатить провозную плату и дополнительные сборы или часть их при самой сдаче груза для перевозки. Провозная плата и дополнительные сборы, не уплаченные при отправлении, считаются переведенными на получателя. Дорога отправительница в некоторых случаях имеет право требовать уплаты провозной платы и дополнительных сборов вперед,

а именно: 1) когда груз скоропортящийся, 2) когда груз малочисленный, не вполне обеспечивающий следующие железной дороге платежи и 3) в случае неудовлетворительного состояния упаковки, признанного самим отправителем.

Наложенный платеж на груз.

Отправителю предоставляется право налагать на груз платеж, но железная дорога на некоторые грузы имеет право отказывать в наложении платежа, а именно на грузы, за каковые уплата провозных платежей может быть ею потребована вперед. За неправильную выдачу груза, без предварительной уплаты наложенного платежа, железная дорога отвечает в размере не свыше стоимости груза.

Нагрузка и выгрузка грузов вне пределов станционных площадей, как-то: из магазинов и складов или в магазины и склады частных лиц, равно грузов, перевозимых в принадлежащих учреждениям и частным лицам специальных вагонах, а также некоторых грузов из числа, перевозимых в навалку, например: лесных материалов, дров, соли, руды всякой, твердого минерального топлива, кирпича, камня и других, должна производиться средствами грузохозов, всех же остальных грузов—средствами железной дороги.

О грузах, прибывших на станцию назначения, немедленно вывешиваются краткие объявления или составляются справочные перечни, а также выдаются, по требованию получателя, справки без задержания.

При явке получателя на станцию назначения за справками о прибытии груза, если таковой еще не прибыл, на предъявляемом им дубликате накладной станция назначения ставит в указанном месте штампель с надписью: „груз не прибыл“, с обозначением года, месяца и числа. При справках о прибытии груза по именным накладным, получатели, не имеющие дубликата накладной, обязаны подать станции назначения особое письменное заявление с указанием в нем: станции и дороги отправления, № накладной, фамилия отправителя и наименование груза; на это заявление станцией назначения и ставится штампель: „груз не прибыл“, а затем оно возвращается получателю.

Хранение груза.

Станция назначения обязана хранить прибывшие грузы: 1) в течение 48 часов—бесплатно, считая с ближайшей полуночи, следующей за временем прибытия груза; 2) по прошествии сего срока, железная дорога взимает с получателя плату за хранение, безотносительно, хранился ли груз в вагоне или был выгружен. При этом, если груз, подлежащий выгрузке средствами получателя (см. выше „нагрузка и выгрузка грузов“), не будет выгружен в течение 12 часов со времени подачи вагона под выгрузку, то по прошествии этого срока железная дорога взимает плату за простой вагона, а по истечении вышеуказанных 48 часов и за хранение; но также имеет право выгрузить груз со взисанием платы за выгрузку с грузополучателя. Порядок выдачи грузов, подлежащих подаче в вагонах на ветви частного пользования, на арендованные у железной дороги участки земли

и на приписные к станциям склады, определяется в заключаемых договорах. Течение сроков хранения приостанавливается в те дни, когда выдача грузов не производится, но за те праздничные дни, которые следовали уже после истечения срока бесплатного хранения, от уплаты сбора за хранение грузоотправитель не освобождается.

Выдача грузов.

Груз на станции назначения выдается немедленно после уплаты всех платежей и сборов, причитающихся по данной перевозке, а именно: 1) перевозимый по именной накладной—тому лицу, на имя которого груз адресован, по удостоверении личности получателя и 2) перевозимый по накладной на предъявителя—предъявителю дубликата накладной. Вместе с грузом получателю выдается, в обоих случаях, подлинная накладная, с указанием в ней взысканных с него платежей, за подписью агента станции. Дубликат накладной на предъявителя от получателя отбирается. В принятии груза по именной накладной и в уплате взысканной с него железной дорогой суммы денег, получатель расписывается на дорожной ведомости. В принятии же груза и в уплате денег по накладной на предъявителя, получатель расписывается на дубликате накладной с указанием уплаченной суммы, а равно—получает ли груз и уплачивает ли деньги за себя лично или по поручению грузохоза и, в последнем случае—кого именно. Все эти сведения вносятся станцией в передаваемую грузополучателю накладную. Как станция отправления, так и станция назначения обязаны на накладных ставить штампеля о времени отправления, прибытия и выкупа грузов, а также о времени подачи вагонов под нагрузку и выгрузку грузов и времени окончания таковых, когда последние операции производятся средствами грузохозов. Принятие груза и накладной обязывает получателя к уплате железной дороге всех платежей, причитающихся с данного груза.

Получатель имеет право требовать, чтобы выдаваемый ему груз был взвешен при самой выдаче. Если против веса, показанного в накладной, окажется недостача, превышающая установленные нормальные размеры допускаемой недостачи, то издержки взвешивания обращаются на железную дорогу; если же по взвешивании недостачи не окажется, или она не превысит нормальных размеров, или же окажется излишек веса, то сбор за это взвешивание взыскивается с получателя.

Груз, не принятый в течение 30 дней со дня прибытия, считается не востребовавшимся. По истечении означенного срока о не востребовавшихся грузах посылается немедленно уведомление отправителю.

Если относительно не востребовавшегося груза, в течение 2 месяцев со дня его прибытия, не последует со стороны отправителя никакого распоряжения, а получатель не явится за грузом, то не востребовавшийся груз назначается в продажу с публичного торга. Вырученные от продажи деньги, за удержанием всех причитающихся дороге платежей и наложенного платежа, выдаются: по именной отправке—отправителю

а по отправке на пред'явителя—держателю дубликата накладной. Если в течение года со дня продажи никто не пред'явит своих прав на эти деньги, то таковые поступают в казну. В случае, если вырученная при продаже невостребованного груза сумма не покрывает платежей, причитающихся железным дорогам, последние имеют право взыскать недостающую сумму с грузоотправителя.

Для грузов: 1) подверженных скорой порче, 2) хранение коих требует устройства специальных помещений, или отвода значительных площадей земли, или продолжительное хранение коих в отношении пожарном и санитарном, либо по громоздкости или малоценности их будет признано неудобным, 3) ввезенных на станцию, но не сданных к перевозке или на хранение и 4) по коим выдана получателем расписка в получении, установлены сокращен-

ные сроки на получение их со станции и на признание их невостребованными (12 часов, 48 часов, 3 суток, 7 суток и 15 суток).

Ответственность жел. дор. за принятые к перевозке грузы.

Железная дорога отвечает за вред и убытки, причиненные служебными действиями служащих на ней, а равно других лиц, назначенных ею для выполнения перевозки и соединенных с нею действий.

При неправильном применении тарифа или ошибках в расчетах при определении провозной платы и добавочных платежей, недобор подлежит уплате, а перебор—возврату. На пополнение недобора могут быть обращены дорогой причитающиеся с нее грузооооооооооо переборы и всякие другие платежи.

Правила расчета провозных плат.

Под словом „тарифы“ разумеются взимаемые за услуги железных дорог и поступающие в их пользу провозные платы, дополнительные и особые сборы, а равно правила исчисления и взимания этих плат и сборов. Провозная плата взимается с тонны груза и изменяется в зависимости: 1) от груза, подлежащего перевозке (за одни товары установлена более низкая, за другие—более высокая плата) и 2) от расстояния, которые должен пройти груз. В отношении некоторых товаров имеют значение для определения провозной платы: а) количество груза (при повагонных отправлениях провозная плата с тонны груза установлена меньше, чем при мелких отправлениях) и б) род упаковки (один и тот же товар оплачивается при перевозке различно, в зависимости от того, в какой упаковке он отправлен.). Провозные платы рассчитываются по весу груза брутто, т. е. за упаковку взимается плата по тому же тарифу, как и за груз, причем отправки при весе груза менее 20 килограмм—считаются за 20 килограмм. Отправки по весу менее норм, установленных для применения партионного или повагонного тарифа, считаются мелкими отправлениями. Всякий излишек груза сверх минимального веса (20 килограмм) округляется до полных десятков килограмм.

За расстояние менее 10 километров провозная плата исчисляется как за 10 километров. Если общее расстояние перевозки более 10 километров и не превышает 100 километров, провозная плата исчисляется по километрам, т. е. за каждый километр пробега груза. Если общее расстояние перевозки свыше 100 километров, провозная плата исчисляется не за каждый километр, а по поясам, при чем размеры этих поясов составляют при расстояниях перевозки от 101 до 1500 километров—10 километров и при расстояниях перевозки свыше 1500 километров—25 километров, считая не полное расстояние пояса за полное.

При определении провозной платы, значащиеся в расчетных таблицах, ставки с тонны в копейках и десятых долях их округляются до целых копеек таким образом, что десятые доли

копейки, если их 5 и более, принимаются за целую копейку, а если их менее пяти десятых—отбрасываются. Полученная в целых копейках ставка с тонны помножается на принимаемый к расчету вес груза (в тоннах и десятичных дробях тонны), округленный до полных десятков килограмм. Во всех итогах по накладной как провозной платы, так и каждого из дополнительных сборов, дробь копейки, если они равны или более пяти десятых, считаются за целую копейку, а если менее пяти, то отбрасываются.

Если итог провозной платы вместе с дополнительными сборами по накладной окажется менее 20 копеек, то взимается 20 копеек. К перевозкам грузов применяется тот тариф, который действовал в день наложения на накладную, по которой совершена перевозка, штемпеля станции отправления, удостоверяющего принятие груза к отправке. При определении итога провозной платы за мелкие отправки, производимые по одной накладной в виде товарных мест разных наименований, таксированных по разным тарифам, вес товара каждого наименования (по совокупности отдельных мест его) принимается не менее, как за 20 килограмм. *Округление веса* до полных десятков килограмм и провозных плат до целых копеек производится особо по каждому наименованию товара в отдельности (по совокупности отдельных мест его). Товары разных наименований, но отнесенные к одному и тому же тарифу, считаются при округлении веса и дробей копейки товарами как бы одного наименования. По грузам, отнесенным к разным тарифам, но таксированных на известных расстояниях по одинаковой тарифной ставке, округление веса и дробей копейки производится раздельно для каждого из этих грузов. Если в одном товарном месте упакованы разные товары, отнесенные к разным тарифам, то итог провозной платы за это место определяется в следующем порядке: общий вес такого места считается не менее 20 килограмм, а провозная плата исчисляется по самому высокому из тех тарифов, к которым отнесены упакованные в этом месте товары. Провозные платы за грузы, не имеющие

повагонного тарифа, рассчитываются по *партионному тарифу*, т. е. по соответствующему тарифу для мелких отправок с понижением на один класс (например, грузы, отнесенные к I классу— по II классу, а грузы, отнесенные к I A классу— по II A классу и т. д.), за действительный вес, но не менее, чем за 8,2 тонны, при чем, если плата по тарифу для мелких отправок за действительный вес будет ниже, чем по партионному тарифу за 8,2 тонны, то плата должна исчисляться по тарифу для мелких отправок за действительный вес. За мелкие сборные отправки разных грузов, таксиремых как по тарифам для мелких отправок, так и по тарифам повагонным, расчет производится или по наивысшему из тарифов, по которому таксируются предъявляемые грузы за действительный вес, но не менее чем за 8,2 тонны, с понижением этого тарифа на один класс, или же на общих основаниях по тарифам, установленным для каждого отдельного груза, в зависимости от того, какой способ расчета выгоднее для грузовладельца. В этом случае расчет плат по партионному тарифу может применяться не только ко всем вместе наименованиям сборной отправки, но также и к некоторым из них в отдельности.

Расчет план по партионному тарифу может применяться к перевозкам грузов, не имеющих повагонного тарифа и предъявляемых с проводником внутри вагона, при чем, однако, исчисленная по партионному тарифу провозная плата не должна быть ниже платы, рассчитанной по соответствующему тарифу для мелких отправок за 6,6 тонн. Партионные тарифы не применяются к перевозкам тяжеловесных и длинномерных предметов и к перевозкам грузов в навалку, насыпью и наливом, а также к грузам, перевозимым со специальной скоростью. При перевозках грузов, не имеющих повагонного тарифа, с *проводниками внутри вагона*, провозные платы рассчитываются по соответствующему тарифу для мелких отправок или по партионному (в последнем случае на условиях, указанных выше) за действительный вес груза, но не менее, чем за 6,6 тонны. При перевозках с проводниками внутри вагона по одной накладной грузы, отнесенных к разным тарифам: 1) для мелких отправок или 2) для мелких отправок и повагонным, провозная плата должна рассчитываться за действительный вес груза, но не менее, чем за 6,6 тонны по тому тарифу, который дает высшую плату.

Расчет плат за перевозку грузов со счетом мест.

При перевозке груза со счетом мест как в укупорке, так и без укупорки расчет плат производится по тому тарифу, который является наиболее выгодным для грузохоза, а именно: или по тарифу для мелких отправок за действительный вес груза, или по пониженному повагонному тарифу, если только таковой установлен для данного груза, за действительный вес груза, но не менее тарифной нормы повагонной погрузки. Грузы, перевозимые в навалку, принимаются к перевозке только повагонно и без счета мест.

Расчет плат за перевозки грузов в навалку производится по повагонному тарифу, а если повагонного тарифа для сего груза не установлено,

то по подлежащему тарифу для мелких отправок за действительный вес груза, но не менее, чем за количество, обусловленное нормою повагонной погрузки для сего груза. Отступления от указанного общего правила допускаются в следующих случаях: при перевозках в навалку леса и лесных материалов, как-то: дров, камней и минералов не в деле и в изделиях, руды, соли, антрацита, угля каменного и мелочи каменноугольной и мусора в том случае, когда на станции отправления под нагрузку какого-либо из перечисленных выше грузов подан вагон меньшей подъемной силы, чем соответственно в 16,4, 14,7 и 12,3 тонны, расчет провозных плат производится за действительный вес погруженного в вагон груза, но не менее, чем за полную подъемную силу поданного под нагрузку вагона.

Расчет плат за перевозки грузов в вагонах американского типа.

При повагонных перевозках в вагонах и полувагонах американского типа: а) твердого минерального топлива (кроме кокса), руды, соли и чугуна норма повагонной погрузки равна: в крытых вагонах—40,9 тонны, в открытых полувагонах—49,1 тонны и в обоих случаях не свыше подъемной силы вагона с допускаемым перегрузом и б) кокса в крытых вагонах—26,2 тонны и в открытых полувагонах 31,1 тонны.

При повагонных перевозках каменного угля в открытых полувагонах американского типа норма повагонной погрузки равна 39,3 тонны, за исключением Забайкальской, Омской и Томской жел. дор. для перевозок по коим, как в местном, так и в прямом между ними сообщениях, норма повагонной погрузки равна 49,1 тонны. Для повагонных перевозок лесных грузов и дров в полувагонах американского типа норма повагонной погрузки установлена: 1) для лесных грузов I категории—32,8 тонны и для лесных грузов II категории—24,6 тонны; 2) для дров—в размере удвоенной нормы погрузки, принятой для соответственных пород дерева при перевозках их в вагонах обыкновенного типа. При повагонной перевозке в вагонах и полувагонах американского типа прочих грузов, для которых предусмотрены повагонные тарифы, установленная для этих грузов норма повагонной погрузки увеличивается при перевозке их в крытых вагонах—в 2½ раза и в открытых полувагонах—в 3 раза, но не свыше подъемной силы вагона с допускаемым перегрузом.

Расчет плат за перевозки грузов в сыпную.

При перевозках грузов в сыпную при дверных заграждениях или в чехлах расчет плат производится по подлежащему повагонному тарифу, а если повагонного тарифа для сего груза не установлено, то по подлежащему тарифу для мелких отправок за действительный вес груза, но не менее, чем за норму повагонной погрузки.

Расчет плат за перевозку грузов наливом тяжеловесн. и длинномерных предметов.

Таким же порядком производится расчет плат за перевозки грузов *наливом* в вагонах—

цистернах—за действительный вес налитого в цистерну груза.

Тяжеловесные предметы, весящие в одной штуче свыше 3,3 тонны, перевозятся с расчетом плат за полную под'емную силу занятых под перевозку платформ.

За перевозку *длинномерных* (длиною свыше 9 метров) предметов, а также предметов, которые хотя и не превышают 9 метров, но не помещаются в крытом вагоне, провозная плата взимается по повагонному тарифу, а если таковой для данного груза не установлен, то по тарифу для мелких отправок с расчетом за действительный вес груза, но не менее, чем за пол-

ную под'емную силу всех занятых под перевозку платформ.

Расчет плат за проезд проводников.

За проезд проводников, сопровождающих перевозимые грузы, в условиях перевозки коих содержится указание на обязательное сопровождение груза проводником или на допущение проводников,—взимаются платы всегда на станции отправления в размере плат за проезд пассажиров в товарных или пассажирских вагонах, в зависимости от того, в каком именно вагоне проводники будут следовать, за общее тарифное расстояние проезда.

Правила исчисления дополнительных сборов.

Сверх провозных плат при перевозках грузов специальной, большой (пассажирской) и малой скорости взимаются дополнительные и друг. сборы, при чем приведенные ниже выражения „взимаются с тонны“ следует понимать, что сборы эти взыскиваются за подлежащий вес из расчета по столько-то копеек за тонну. Дополнительные сборы за станционные расходы, за нагрузку, выгрузку, перегрузку (или перемену осей) и за поверку, или определение веса и за взвешивание определяются в зависимости от тарифа, применяемого к данной перевозке, т. е. если к данной перевозке должен быть применен повагонный тариф, то и перечисленные дополнительные сборы должны быть взимаемы из повагонного расчета не менее, как за количество, обусловленное тарифной нормой повагонной погрузки данного груза, а если провозная плата должна быть рассчитана по тарифу для мелких отправок, то и сборы эти должны быть рассчитаны за действительный вес груза с применением в обоих случаях правил округления дробей копеек и веса.

Сбор за станционные расходы.

Сбор за станционные расходы взимается со всех без исключения отправок, независимо от того, производится ли нагрузка или выгрузка их средствами жел. дор. или средствами товаро-хозяев. Сбор за станционные расходы с грузов всех скоростей, за исключением нижеуказанных случаев, взимается с тонны по 61 коп.

С нижеуказанных грузов, перевозимых малой скоростью повагонно, означенный сбор взимается в следующем уменьшенном размере с тонны: с алебаstra, гипса, извести и мела (из группы I), кирпича строительного (из гр. 25), дерева всех пород и сортиментов крупного размера (из гр. 28), боя, лома и обрезков чугуна, железа, стали и жести, железа черного и чугуна не в деле (из гр. 32), камня простого (из гр. 41), грузов из гр. 42, предметов II категории из гр. 59, шлаков железных, камня и кирпича шлаковых (из гр. 78), руды (из гр. 92), кормовых трав, соломы и сена (из гр. 109) и каменно-угольных грузов (из гр. 112)—по 37 копеек. С грузов из 9 гр., выжимок свекловичных и дубильных (из гр. 21), дерева мелкого размера (из гр. 28), дров (из гр. 31), лесных товаров (из гр. 56), лаптей, лыка и мочала (из гр. 67), грузов из гр. 111-й—по 18 коп. С хлебных грузов (из

гр. 21, 22, 52, 68, 100, 106 и 117) и картофеля (из гр. 77)—по 46 коп. С керосина (из гр. 59)—по 43 коп. С грузов из гр. 101 (соли)—по 24 к. С поштучных предметов сбор за станционные расходы взимается: с экипажей всяких по 45 к. с экипажа, с крупного скота по 30 коп. и с мелкого по 7,5 коп. с головы. Сбор за станционные расходы с грузов, таксиремых по под'емной силе вагона или части оной, взимается с тонны под'емной силы вагона или части ее, обусловленных применением к данной отправке тарифом. При перевозках длинномерных предметов сбор за станционные расходы взимается за действительный вес груза в размере 61 коп. с тонны, вне зависимости от способа таксировки этих предметов. Сбор за станционные расходы с грузов, перевозимых сборными отправлениями и отнесенных к различным нормам станционного сбора, взимается в высшем размере, к которому отнесен один из перевозимых сборными отправлениями грузов.

Сбор за поверку или определение веса и за взвешивание.

Сбор этот взимается: а) с грузов всех скоростей, кроме грузов, таксиремых не по весу, а поштучно и кроме грузов, наименованных ниже, с тонны по 31 коп., б) с выжимок (жмыхов) хлопчатниковых и муки из этих выжимок (из гр. 21) с тонны по 24 коп., в) с хлебных грузов при повагонных отправлениях как в таре, так и в сыпную, с тонны по 24 коп., г) с нефтяных грузов I и II-й категорий из гр. 59 кроме керосина при отправлениях наливом в вагонах цистернах с вагона — цистерны по 1 руб. 50 коп., д) с грузов, перевозимых в навалку, кроме соли, с вагона или платформы по 2 рубля, е) с длинномерных предметов—с каждой занятой платформы по 2 рубля, ж) с соли, при мелких и повагонных перевозках, с тонны по 15 к. з) с соли, при перевозках в навалку с вагона по 1 руб., и) с керосина, при повагонных перевозках в таре, с тонны по 15 коп., к) с керосина, при отправлениях наливом в вагонах—цистернах, с вагона—цистерны по 75 коп.

Указанный сбор взимается также за взвешивание по требованию получателя выдаваемого ему груза, сверх сбора, взимаемого на основании сей статьи.

За поверку веса тары вагона при перевозках навалочных грузов взимается 1 руб. 50 коп. с вагона в том случае, если проверка совершается станцией по требованию грузохоза (о чем должно быть заявление в накладной) и вес тары, обозначенный на швеллерном бруске окажется правильным.

При производстве взвешивания на принадлежащих грузоотправителям весах (на приписных складах и на под'ездных путях частного пользования) сбор за взвешивание взимается: при наличии договора между жел. дор. и отправителем—по ставкам, обозначенным в сем договоре, а при отсутствии договора—в половинном размере соответствующей нормальной ставки.

Сбор за нагрузку, выгрузку, отгрузку и перегрузку или перемену осей и пограничную передачу.

Сбор за указанные операции, произведенные средствами жел. дор., взимается: а) с грузов, тахируемых по весу (кроме упомянутых ниже), с тонны: за нагрузку—61 коп., за выгрузку или отгрузку по 43 коп., за перегрузку 1 руб. 04 коп., за пограничную передачу—31 коп. (с грузов, тахируемых с вагона и километра, сбор за пограничную передачу взимается в размере 18 к. с тонны под'емной силы занятого под перевозку вагона), б) с грузов, отправляемых и тахируемых не по весу, а поштучно, кроме животных (нагрузка и выгрузка которых всегда должна производиться средствами грузохоза), если предметы эти не тяжеловесны (п. в.),—со штуки: за нагрузку по 70 коп., за выгрузку по 40 коп., за перегрузку по 1 руб. 10 коп., за пограничную передачу по 30 коп., в) с тяжеловесных предметов, весящих в одной штуке более 0,5 тонны—по соглашению жел. дор. с товарохозаевами.

Если нагрузка и выгрузка производится средствами грузохоза, то в пользу жел. дор. взимаются доли *нагрузочно-выгрузочного сбора* с тонны в размерах: а) с грузов навалочных, перечисленных выше (см. нагрузка и выгрузка грузов) и с грузов, перевозимых наливом в вагонах—цистернах, за нагрузку по 11 коп., за выгрузку по 8 коп., б) со всех остальных грузов, в том числе с грузов в сыпную и тяжеловесных за нагрузку по 22 коп., за выгрузку по 16 коп., в) с поштучных предметов—за нагрузку по 24,3 коп. и за выгрузку по 15,6 коп. со штуки. С животных доля *нагрузочно-выгрузочного сбора* не взимается.

С грузов, нагружаемых и выгружаемых средствами грузовладельцев на ветвях и складах частного пользования на Пермской жел. дор. установлены следующие ставки долей *нагрузочно-выгрузочного сбора*: 1) со всех грузов, кроме навалочных, включая и сыпные, с тонны: за нагрузку по 18,3 коп. и за выгрузку по 12,2 коп., 2) с навалочных и наливных грузов с тонны: за нагрузку по 9,2 коп. и за выгрузку по 6,1 коп. и 3) с муки (из гр. 68) и хлеба в зерне (гр. 117), в том числе и насыпного, на приписных складах и завозных мельницах при станциях Пермской жел. дор. с тонны: за нагрузку по 9,2 коп. и за выгрузку по 6,1 коп.

При перевозке длинномерных предметов сбор за нагрузку, выгрузку и перегрузку взимается за действительный вес перевозимого груза.

Сбор за отгрузку взимается, когда таковая производится железною дорогою по желанию товарохоза, или вследствие обнаружения перегруза вагона.

За пользование для нагрузки, выгрузки, отгрузки или перегрузки *под'емными кранами* на станциях, где жел. дор. имеют таковые краны, взимается в том случае, когда нагрузка, выгрузка, отгрузка или перегрузка производится средствами самого товарохоза, — по 1 руб. 22 коп. с тонны груза.

Сбор за простой вагонов.

Сбор за простой вагонов или платформ поднагрузкой или выгрузкой, а также после окончания нагрузки или выгрузки, если простой произошел по вине или желанию грузохоза, за каждые сутки сверх срока, установленного правилами о нагрузке и выгрузке, взимается: с вагонов под'емной силы до 16,4 тонны—3 р. 75 к., с вагонов под'емной силы 16,4 тонны и более, но менее 24,6 тонны—4 руб. 50 коп. и с вагонов под'емной силы 24,6 тонны и более—6 руб.

Сбор за хранение грузов.

Сбор за хранение грузов всякого рода взимается в *сутки с тонны* в следующих размерах: за 1, 2, 3, 4 и 5 суток по 12 коп.; за 6, 7 и 8 суток—по 24 коп.; за 9, 10 и 11 суток—по 37 к. и за 12, 13 и 14 суток—по 49 коп.

За последующее время взимается: а) до истечения месяца с тонны в *сутки*—по 61 коп. и б) по истечении месяца—с тонны за каждый *полумесец* (15 суток), считая начавшийся полумесец за полный по 3 руб. 05 коп. С предметов, перевозимых *поштучно* сбор за хранение взимается *со штуки в сутки* по 25 коп.

Сбор за хранение грузов в вагонах или на платформах взимается независимо от сбора за простой этих вагонов или платформ; при чем сбор за хранение взимается как в том случае, когда вагоны или платформа принадлежат жел. дор., так и в том случае, когда они принадлежат грузовладельцу. Сбор за хранение груза по одной накладной *не может быть менее 10 коп.*

При исчислении платы за хранение груза, время меньше суток считается за целые сутки.

Сбор за перевод наложенных платежей.

За перевод наложенных платежей взимается комиссионная плата в следующих размерах: а) за перевод наложенных платежей на сумму до 200 рублей включительно на отдельную отставку—по $\frac{1}{2}\%$ с каждого рубля платежа, но не ниже 10 коп. с отдельной отправки; б) за перевод наложенного платежа на сумму от 200 до 1000 р. включительно на отдельную отставку—по $\frac{1}{4}\%$ с каждого рубля платежа, но не ниже 1 руб. с отдельной отправки; в) за перевод наложенного платежа на сумму от 1000 до 2000 рублей включительно на отдельную отставку—по 2 руб. 50 коп. с отдельной отправки и г) за перевод наложенного платежа на сумму свыше 2000 руб. на отдельную отставку—по $\frac{1}{8}\%$ с каждого рубля платежа. Комиссионная плата за перевод наложенного платежа взимается полностью по расчету за первоначально обозначенную отправителем в накладной сумму сего платежа и в том

случае, когда, впоследствии отправитель таковую сумму уменьшит или же вовсе уничтожит наложенный платеж. В случае увеличения отправителем размера наложенного на груз платежа, комиссионный сбор за перевод наложенных платежей исчисляется с одной общей суммы основного и дополнительного наложенных платежей, а не отдельно с суммы основного и с суммы дополнительного наложенных платежей.

Сборы за специальные услуги.

1) за пользование, принадлежащими железной дороге, приспособлениями для перевозки грузов в сыпную, а именно: дверными заграждениями (щитами),—взимается плата в размере 2 руб. 50 коп. за каждый щит на всем протяжении перевозки

2) При повагонной перевозке скоропортящихся грузов, согласно требования отправителя, заявленного в накладной, в вагонах с вентиляционными люковыми заграждениями взимается за пользование таковыми заграждениями сбор в размере 1 руб. 50 коп. с вагона. Сбор этот взимается на станции отправления.

3) При перевозке скоропортящихся грузов в специальных вагонах (ледниках, вентиляционных, обыкновенных крытых, оборудованных приспособлениями и устройствами, как-то: печами, полками и т. п.) взимается плата за специальность вагона, за снабжение льдом и солью, за надзор,

за топливо и истопника по особо установленным ставкам как для мелких, так и для повагонных отправок, в зависимости от пробега груза.

4) За пересылку, по желанию грузоотправителей, дубликатов именных накладных на станции назначения вместе с накладной взимается сбор в размере 10 коп. с каждого дубликата.

5) За пользование решетками, заменяющими двери, при перевозках скота взимается плата по 1 руб. 25 коп. за решетку.

Особые сборы.

А) с перевозок хлебных грузов в сыпную взимается целевой сбор на ремонт вагонов с тонны по 46 коп., Б) с перевозок всех грузов взимается целевой сбор на просвещение на транспорте в размере 2% со всех платежей, причитающихся железн. дорогам. В) с накладной взимается пропорциональный гербовый сбор в размере 0,1% (но не менее 6 коп.) со всех платежей, причитающихся жел. дорогам. Г) с дубликата накладной взимается гербовый сбор в размере 6 коп. (на станции отправления). Д) такой же гербовый сбор в 6 коп. взимается с расписок грузохозов на дубликатах накладных или дорожных ведомостях в получении грузов. Е) при перевозках грузов взимаются также сборы в пользу городов на тех станциях, где таковые сборы установлены, по ставкам, издаваемым местными исполкомами и утверждаемым центром.

Грузовой тариф.

Малой скорости.

Для определения провозных плат, за перевозки грузов по железн. дорогам с малой скоростью, установлены расчетные таблицы плат (тариф. руков. № 32) по схемам: 12 нормальных классов, 36 литерных классов, 11 специальных схем, 4 специальных литерных схемы, 3 схемы со скидкой 20% с нормальных специальных схем—№ 1 (на повагонные перевозки керосина из гр. 59), № 2 (на перевозки мелкими отправлениями отрубей и проч. из гр. 22 и жмыхов и пр. из гр. 21) и № 7 (на повагонные перевозки дров в навалку из гр. 31), а также установлены исключительные (пониженные и повышенные) тарифы. (Тариф. руков. № 38). Для той же цели все грузы разбиты на 129 групп (тарифн. руков. № 28) с подразделением каждой группы на отдельные виды товаров (общим числом свыше 3000 наименований).

Для определения же расстояний перевозок имеется сборник тарифных километровых расстояний между всеми станциями 28 дорог (тариф. руков. № 45). Печатание их в „Справочнике“ заняло бы слишком много места, но для того, чтобы дать каждому грузохоzinу ориентироваться и с достаточной для практических целей точностью определить стоимость перевозки того или иного груза, ниже мы приводим: 1) сокращенные таблицы плат за перевозки наиболее часто встречающихся в обращении грузов по 12 нормальным классам. 4 специальным схемам и по нескольким исключительным тарифам; 2) выписку из коменкатуры и классификации грузов, с перечнем групп и с указанием основных то-

варов этих групп и 3) таблицу расстояний в километрах, от важнейших пунктов Уральской области и Башреспублики, по кратчайшим железнодорожным направлениям.

При этом пользуемся этим отделом необходимо иметь в виду следующее: Примерно, около 50% товарных групп целиком отнесены к одному какому-либо классу или специальному тарифу. Это те группы, которые по своему характеру однородны, т. е. товары, входящие в них, по своей ценности приближаются один к другому. Например, группа 2 целиком почти отнесена к одному VII Б классу, ибо в нее входят: алебастровые, гипсовые и цементовые изделия, малоразличные по ценности. Наряду с этим, есть группы, объединяющие хотя и однородные, но широко расходящиеся по ценности товары. Например, группа 5. В ней мы встретим моченые арбузы и дыни, соленые грибы и огурцы. В ней же встретим и высокоценные товары, как ваниль гвоздика, имбирь, желе, варенье и т. д. Принцип построения грузовых тарифов основан на *платежеспособности груза*, т. е. чем груз платежеспособнее (ценнее), тем и тарифная ставка на перевозку для него выше и наоборот. Это надо иметь в виду при ориентировке во всех группах, коим соответствует несколько классов.

Разумеется, что в этих случаях точно установить принадлежность перевозимого товара к тому или иному классу несколько затруднительно, но для ориентировки, для „прикидки“ стоимости провоза, расчет дает вполне удовлетворительные результаты. А это прежде всего и нужно хозяйственнику и коммерсанту.

РАСЧЕТНЫЕ ТАБЛИЦЫ

плат за перевозку грузов по 12-ти нормальным классам и специальным схемам №№ 2, 3, 6 и 11.

В ко п е й к а х с т о н н ы .

Расстоян. в килом.	I кл.	II кл.	III кл.	IV кл.	V кл.	VI кл.	VII кл.	VIII кл.	IX кл.	X кл.	XI кл.	XII кл.	№ 2	№ 3	№ 6	№ 11
1-10	114,5	97,3	80,1	68,7	57,2	45,8	34,3	28,6	22,9	17,2	11,5	7,2	40,1	34,3	23,9	16,3
11	126,0	107,0	88,1	75,6	62,9	50,4	37,7	31,5	25,2	18,9	12,7	7,9	44,1	37,7	26,3	17,9
12	137,4	116,8	96,1	82,4	68,6	55,0	41,2	34,3	27,5	20,6	13,8	8,6	48,1	41,2	28,7	19,6
13	148,9	126,5	104,1	89,3	74,4	59,5	44,6	37,2	29,8	22,4	15,0	9,4	52,1	44,6	31,1	21,2
14	160,3	136,2	112,1	96,2	80,1	64,1	48,0	40,0	32,1	24,1	16,1	10,1	56,1	48,0	33,5	22,8
15	171,8	146,0	120,2	103,1	85,8	68,7	51,5	42,9	34,4	25,8	17,3	10,8	60,2	51,5	35,9	24,5
16	183,2	155,7	128,2	109,9	91,5	73,3	54,9	46,8	36,6	27,5	18,4	11,5	64,2	54,9	38,2	26,1
17	194,7	165,4	136,2	116,8	97,2	77,9	58,3	48,6	38,9	29,2	19,6	12,2	68,2	58,3	40,6	27,7
18	206,1	175,1	144,2	123,7	103,0	82,4	61,7	51,5	41,2	31,0	20,7	13,0	72,2	61,7	43,0	29,3
19	217,6	184,9	152,2	130,5	108,7	87,0	65,2	54,3	43,5	32,7	21,9	13,7	76,2	65,2	45,4	31,0
20	229,0	194,6	160,2	137,4	114,4	91,6	68,6	57,2	45,8	34,4	23,0	14,4	80,2	68,6	47,8	32,6
21	240,5	204,3	168,2	144,3	120,1	96,2	72,0	60,1	48,1	36,1	24,2	15,1	84,2	72,0	50,2	34,2
22	251,9	214,1	176,2	151,1	125,8	100,8	75,5	62,9	50,4	37,8	25,3	15,8	88,2	75,5	52,6	35,9
23	263,4	223,8	184,2	158,0	131,6	105,3	78,9	65,8	52,7	39,6	26,5	16,6	92,2	78,9	55,0	37,5
24	274,8	233,5	192,2	164,9	137,3	109,9	82,3	68,6	55,0	41,3	27,6	17,3	96,2	82,3	57,4	39,1
25	286,3	243,3	200,3	171,8	143,0	114,5	85,8	71,5	57,3	43,0	28,8	18,0	100,3	85,8	59,8	40,8
26	297,7	253,0	208,3	178,6	148,7	119,1	89,2	74,4	59,5	44,7	29,9	18,7	104,3	89,2	62,1	42,4
27	309,2	262,7	216,3	185,5	154,4	123,7	92,6	77,2	61,8	46,4	31,1	19,4	108,3	92,6	63,7	44,0
28	320,6	272,4	224,3	192,4	160,2	128,2	96,0	80,1	64,1	48,2	32,2	20,2	112,3	96,0	65,3	45,6
29	332,1	282,2	232,3	199,2	165,9	132,8	99,5	82,9	66,4	49,9	33,4	20,9	116,3	99,5	66,9	47,3
30	343,5	291,9	240,3	206,1	171,6	137,4	102,9	85,8	68,7	51,6	34,5	21,6	120,3	102,9	68,5	48,9
31	355,0	301,6	248,3	213,0	177,3	142,0	106,3	88,7	71,0	53,3	35,7	22,3	124,3	106,3	70,1	50,5
32	366,4	311,4	256,3	219,8	183,0	146,6	109,8	91,5	73,3	55,0	36,8	23,0	128,3	109,8	71,6	52,2
33	377,9	321,1	264,3	226,7	188,8	151,1	113,2	94,4	75,6	56,8	38,0	23,8	132,3	113,2	73,2	53,8
34	389,3	330,8	272,3	233,6	194,5	155,7	116,6	97,2	77,9	58,5	39,1	24,5	136,3	116,6	74,8	55,4
35	400,8	340,6	280,4	240,5	200,2	160,3	120,1	100,1	80,2	60,2	40,3	25,2	140,4	120,1	76,4	57,1
36	412,2	350,3	288,4	247,3	205,9	164,6	123,5	103,0	82,4	61,9	41,4	25,9	144,4	123,5	78,0	58,7
37	423,7	360,0	296,4	254,2	211,6	169,5	126,9	105,8	84,7	63,6	42,6	26,6	148,4	126,9	79,6	60,3
38	435,1	369,7	304,4	261,1	217,4	174,0	130,3	108,7	87,0	65,4	43,7	27,4	152,4	130,3	81,2	61,9
39	446,6	379,5	312,4	267,9	223,1	178,6	133,8	111,5	89,3	67,1	44,9	28,1	156,4	133,8	82,8	63,6
40	458,0	389,2	320,4	274,8	228,8	183,2	137,2	114,4	91,6	68,8	46,0	28,8	160,4	137,2	84,4	65,2
41	469,5	398,9	328,4	281,7	234,5	187,8	140,6	117,3	93,9	70,5	47,2	29,5	164,4	140,6	86,0	66,8
42	480,9	408,7	336,4	288,5	240,2	192,4	144,1	120,1	96,2	72,2	48,3	30,2	168,4	144,1	87,5	68,5
43	492,4	418,4	344,4	295,4	246,0	196,9	147,5	123,0	98,5	74,0	49,5	31,0	172,4	147,5	89,1	70,1

44	503,8	428,1	352,4	302,3	251,7	201,5	150,9	125,8	100,8	75,7	50,6	31,7	176,4	150,9	90,7	71,7
45	515,3	437,9	360,5	309,2	257,4	206,1	154,4	128,7	103,1	77,4	51,8	32,4	180,5	154,4	92,3	73,4
46	526,7	447,6	368,5	316,0	263,1	210,7	157,8	131,6	105,3	79,1	52,9	33,1	184,5	157,8	93,9	75,0
47	538,2	457,3	376,5	322,9	268,8	215,3	161,2	134,4	107,6	80,8	54,1	33,8	188,5	161,2	95,5	76,6
48	549,6	467,0	384,5	329,8	274,6	219,8	164,6	137,3	109,9	82,6	55,2	34,6	192,5	164,6	97,1	78,2
49	561,1	476,8	392,5	336,6	280,3	224,4	168,1	140,1	112,2	84,3	56,4	35,3	196,5	168,1	98,7	79,9
50	572,5	486,5	400,5	343,5	286,0	229,0	171,5	143,0	114,5	86,0	57,5	36,0	200,5	171,5	100,3	81,5
51	584,0	496,2	408,5	350,4	291,7	233,6	174,9	145,9	116,8	87,7	58,7	36,7	204,5	174,9	101,9	83,1
52	595,4	506,0	416,5	357,2	297,4	238,2	178,4	148,7	119,1	89,4	59,8	37,4	208,5	178,4	103,4	84,3
53	606,9	515,7	424,5	364,1	303,2	242,7	181,8	151,6	121,4	91,2	61,0	38,2	212,5	181,8	105,0	85,4
54	618,3	525,4	432,5	371,0	308,9	247,3	185,2	154,4	123,7	92,9	62,1	38,9	216,5	185,2	106,6	86,6
55	629,8	535,2	440,6	377,9	314,6	251,9	188,7	157,3	126,0	94,6	63,3	39,6	220,6	188,7	108,2	87,7
56	641,2	544,9	448,6	384,7	320,3	256,5	192,1	160,2	128,3	96,3	64,4	40,3	224,6	192,1	109,8	88,8
57	652,7	554,6	456,6	391,6	326,0	261,1	195,5	163,0	130,5	98,0	65,6	41,0	228,6	195,5	111,4	90,0
58	664,7	564,3	464,6	398,5	331,8	265,6	198,9	165,9	132,8	99,8	66,7	41,8	232,6	198,9	113,0	91,1
59	675,6	574,1	472,6	405,3	337,5	270,2	202,4	168,7	135,1	101,5	67,9	42,5	236,6	202,4	114,6	92,0
60	687,0	583,8	480,6	412,2	343,2	274,8	205,8	171,6	137,4	103,2	69,0	43,2	240,6	205,8	116,2	93,4
61	698,5	593,5	488,6	419,1	348,9	279,4	209,2	174,5	139,7	105,9	70,2	43,9	244,6	209,2	117,8	94,5
62	709,9	603,3	496,6	425,9	354,6	284,0	212,7	177,3	142,0	106,6	71,3	44,6	248,6	212,7	119,3	95,7
63	721,4	613,0	504,6	432,8	360,4	288,5	216,1	180,2	144,3	108,4	72,5	45,4	252,6	216,1	120,9	96,8
64	732,8	622,7	512,6	439,7	366,1	293,1	219,5	183,0	146,6	110,1	73,6	46,1	256,6	219,5	122,5	98,0
65	744,3	632,5	520,7	446,6	371,8	297,7	223,0	185,9	148,9	111,8	74,8	46,8	260,7	223,0	124,1	99,1
66	755,7	642,2	528,7	453,4	377,5	302,3	226,4	188,8	151,1	113,5	75,9	47,5	264,7	226,4	125,7	100,2
67	767,2	651,9	536,7	460,3	383,2	306,9	229,8	191,6	153,4	115,2	77,1	48,2	268,7	229,8	127,3	101,4
68	778,6	661,6	544,7	467,2	389,0	311,4	233,2	194,5	155,7	117,0	78,2	49,0	272,7	233,2	128,9	102,5
69	790,1	671,4	552,7	474,0	394,4	316,0	236,7	197,3	158,0	118,7	79,4	49,7	276,7	236,7	130,5	103,7
70	801,5	681,1	560,7	480,9	400,4	320,6	240,1	200,2	160,3	120,4	80,5	50,4	280,7	240,1	132,1	104,8
71	813,0	690,8	568,7	487,8	406,1	325,2	243,5	203,1	162,6	122,1	81,7	51,1	284,7	243,5	133,7	105,9
72	824,4	700,6	576,7	494,6	411,8	329,8	247,0	205,9	164,9	123,8	82,8	51,8	288,7	247,0	135,2	107,1
73	835,9	710,3	584,7	501,5	417,6	334,3	250,4	208,8	167,2	125,6	84,0	52,6	292,7	250,4	136,8	108,2
74	847,3	720,0	592,7	508,4	423,3	338,9	253,8	211,6	169,5	127,3	85,1	53,3	296,7	253,8	138,4	109,4
75	858,8	729,8	600,8	515,3	429,0	343,5	257,3	214,5	171,8	129,0	86,3	54,0	300,8	257,3	140,0	110,5
76	870,2	739,5	608,8	522,1	434,7	348,1	260,7	217,4	174,0	130,7	87,4	54,7	304,8	260,7	141,6	111,6
77	881,7	749,2	616,8	529,0	440,4	352,7	264,1	220,2	176,3	132,4	88,6	55,4	308,8	264,1	143,2	112,8
78	893,1	758,9	624,8	535,9	446,2	357,2	267,5	223,1	178,6	134,2	89,7	56,2	312,8	267,5	144,8	113,9
79	904,6	768,7	632,8	542,7	451,9	361,8	271,0	225,9	180,9	135,9	90,9	56,9	316,8	271,0	146,4	115,1
80	916,0	778,4	640,8	549,6	457,6	366,4	274,4	228,8	183,2	137,6	92,0	57,6	320,8	274,4	148,0	116,2
81	927,5	788,1	648,8	556,5	463,3	371,0	277,8	231,7	185,5	139,3	93,2	58,3	324,8	277,8	149,6	117,3
82	938,9	797,9	656,8	563,3	469,0	375,6	281,3	234,5	187,8	141,0	94,3	59,0	328,8	281,3	151,1	118,5
83	950,4	807,6	664,8	570,2	474,8	380,1	284,7	237,4	190,0	142,8	95,5	59,8	332,8	284,7	152,7	119,6
84	961,8	817,3	672,8	577,1	480,5	384,7	288,1	240,2	192,4	144,5	96,6	60,5	336,8	288,1	154,3	120,8
85	973,3	827,1	680,9	584,0	486,2	389,3	291,6	243,1	194,7	146,2	97,8	61,2	340,9	291,6	155,9	121,9
86	984,7	836,8	688,9	590,8	491,9	393,9	294,9	246,0	196,9	148,9	98,9	61,9	344,9	295,0	157,5	123,0
87	996,2	846,5	696,9	597,7	497,6	398,5	298,4	248,8	199,2	149,6	100,1	62,6	348,9	298,4	159,1	124,2
88	1007,6	856,2	704,9	604,6	503,4	403,0	301,8	251,7	2,15	151,4	101,2	63,4	352,9	301,8	160,7	125,3
89	1019,1	866,0	712,9	611,4	509,1	407,0	305,3	254,5	203,8	153,1	102,4	64,1	356,9	305,3	162,3	126,5

Растоян. в км	I к.	II к.	III к.	IV к.	V к.	VI к.	VII к.	VIII к.	IX к.	X к.	XI к.	XII к.	№ 2	№ 3	№ 6	№ 11
90	1030,5	875,7	720,9	618,3	514,8	412,2	308,7	257,4	206,1	154,8	103,5	64,8	360,9	308,7	163,9	127,6
91	1042,0	885,4	728,9	625,2	520,5	416,8	312,1	260,3	208,4	156,5	104,7	65,5	364,9	312,1	165,5	128,7
92	1053,4	895,2	736,9	632,0	526,2	421,4	315,6	263,1	210,7	158,2	105,8	66,2	368,9	315,6	167,0	129,9
93	1064,9	904,9	744,9	638,9	532,0	425,9	319,0	266,0	213,0	160,0	107,0	67,0	372,9	319,0	168,6	131,0
94	1076,3	914,6	752,9	645,8	537,7	430,5	322,4	268,9	21,3	161,7	108,1	67,7	376,9	322,4	170,2	132,2
95	1087,8	924,4	761,0	652,7	543,4	435,1	325,9	271,7	217,6	163,4	109,3	68,4	381,0	325,9	171,8	133,3
96	1099,2	934,1	769,0	659,5	549,1	439,7	329,3	274,6	219,8	165,1	110,4	69,1	385,0	329,3	173,4	134,4
97	1110,7	943,8	777,0	666,4	554,8	444,3	332,7	277,4	222,1	166,8	111,6	69,8	389,0	332,7	175,0	135,6
98	1122,1	953,5	785,0	673,3	560,6	448,8	334,1	280,3	224,4	168,5	112,7	70,6	393,0	336,1	176,6	136,7
99	1133,6	963,3	793,0	680,1	566,3	453,4	339,6	283,1	226,7	170,3	113,9	71,3	397,0	339,6	178,2	137,9
100	1145,0	973,0	801,0	687,0	572,0	458,0	343,0	286,0	229,0	172,0	115,0	72,0	401,0	343,0	179,8	139,0
110	1259,5	1070,3	881,1	755,7	629,2	503,8	377,3	314,6	251,9	189,2	126,5	79,2	441,1	377,8	195,7	150,4
120	1374,0	1167,6	961,2	824,4	686,4	549,6	411,6	343,2	274,8	206,4	138,0	86,4	481,2	411,6	211,6	161,8
130	1489,5	1264,9	1041,3	893,1	743,6	595,4	445,9	371,8	297,7	223,6	149,5	93,6	521,3	445,9	227,5	173,2
140	1603,0	1 62,2	1121,4	961,8	800,8	641,2	480,2	400,4	320,6	240,8	161,0	100,8	561,4	480,2	243,4	184,6
150	1717,5	1459,5	1201,5	1030,5	858,0	687,0	514,5	429,0	343,5	258,0	172,5	108,0	601,5	514,5	259,3	196,0
160	1832,0	1556,8	1281,6	1099,2	915,2	732,8	548,8	457,6	366,4	275,2	184,0	115,2	641,6	548,8	275,2	207,4
170	1946,5	1654,1	1361,7	1167,9	972,4	778,6	583,1	486,2	389,3	294,4	195,5	122,4	681,7	583,1	285,4	218,8
180	2061,0	1751,3	1441,8	1236,6	1029,6	824,4	617,4	514,8	412,2	309,6	207,0	129,6	721,8	617,4	295,0	230,2
190	2175,5	1848,7	1521,9	1305,3	1086,8	870,2	651,7	543,4	435,1	326,8	218,5	136,8	761,9	651,7	301,6	241,6
200	2290,0	1946,0	1602,0	1374,0	1144,0	916,0	686,0	572,0	458,0	344,0	230,0	144,0	802,0	686,0	314,2	253,0
210	2404,5	2043,3	1682,1	1442,7	1201,2	961,8	720,3	600,6	480,9	361,2	241,5	151,2	842,1	720,3	323,8	264,4
220	2519,0	2140,6	1762,2	1511,4	1258,4	1007,6	754,6	628,2	503,8	378,4	253,0	158,4	871,9	740,8	333,4	275,8
230	2633,5	2237,9	1842,3	1580,1	1315,6	1053,4	788,9	657,8	526,7	395,6	264,5	165,6	894,8	752,2	343,0	287,2
240	2748,0	2335,2	1922,4	1648,8	1372,8	1099,2	823,2	686,4	549,6	412,8	276,0	172,8	917,7	763,6	352,6	298,6
250	2862,5	2432,5	2002,5	1717,5	1430,0	1145,0	857,5	715,0	572,5	430,0	287,5	180,0	940,6	775,0	362,2	310,0
260	2977,0	2529,8	2082,6	1786,2	1487,2	1190,8	891,8	743,6	595,4	447,2	299,0	187,2	963,5	786,4	371,8	321,4
270	3091,5	2627,1	2162,7	1854,9	1541,0	1233,2	924,4	770,5	616,6	462,7	308,8	193,9	986,4	797,8	381,4	332,8
280	3206,0	2724,4	2242,8	1923,6	1586,8	1267,5	953,0	793,4	633,8	474,2	314,5	199,6	1009,3	809,2	391,0	341,2
290	3320,5	2821,7	2322,9	1992,3	1632,6	1301,8	981,6	816,3	651,0	485,7	320,2	205,3	1032,2	820,6	400,6	355,6
300	3435,0	2919,0	2403,0	2061,0	1678,4	1336,1	1010,2	839,2	668,2	497,2	325,9	211,0	1055,1	832,0	410,2	367,0
310	3549,5	3016,3	2483,1	2129,7	1724,2	1370,4	1038,8	862,1	685,4	508,7	331,6	216,7	1078,0	843,4	419,8	378,4
320	3664,0	3113,6	2563,2	2198,4	1770,0	1404,7	1067,4	885,0	702,6	520,2	337,3	222,4	1100,9	854,8	429,4	389,8
330	3778,5	3210,9	2643,3	2267,1	1815,8	1439,0	1096,0	907,9	719,8	531,7	343,0	228,1	1123,8	866,2	439,0	401,2
340	3893,0	3308,2	2723,4	2335,8	1861,6	1473,3	1124,6	930,8	737,0	543,2	348,7	233,8	1146,7	877,6	448,6	412,6
350	4007,5	3405,5	2803,5	2404,5	1907,4	1507,6	1153,2	953,7	754,2	554,7	354,4	239,5	1 69,6	889,0	458,2	424,0
360	4122,0	3502,8	2883,6	2473,2	1953,2	1541,9	1181,8	976,6	771,4	566,2	360,1	245,2	1192,5	900,4	467,8	435,4
370	4236,5	3600,1	2963,7	2541,9	1999,0	1576,2	1210,4	999,5	788,6	577,7	365,8	250,9	1215,4	911,8	477,4	446,8
380	4351,0	3697,4	3043,8	2610,6	2044,8	1610,5	1239,0	1022,4	805,8	589,2	371,5	256,6	1238,3	923,2	487,0	458,2
390	4465,5	3794,7	3123,9	2619,3	2090,6	1644,8	1267,6	1045,3	823,0	600,7	377,2	262,3	1261,2	934,6	496,6	469,6

400	4580,0	3892,0	3204,0	2748,0	2136,4	1679,1	1296,2	1068,2	840,2	612,2	382,9	268,0	1284,1	946,0	506,2	481,0
410	4694,5	3989,3	3284,1	2816,7	2182,2	1713,4	1324,8	1091,1	857,4	623,7	388,6	263,7	1307,0	957,4	515,8	492,4
420	4809,0	4086,6	3364,2	2885,4	2228,0	1747,7	135,4	1113,0	874,6	635,2	394,3	279,4	1329,9	968,8	525,4	503,8
430	4923,5	4183,9	3444,3	2954,1	2273,8	1782,0	1382,0	1136,9	891,8	646,7	400,0	285,1	1349,3	979,4	535,0	515,2
440	5038,0	4281,2	3524,4	3022,8	2319,6	1816,3	1406,6	1159,8	909,0	658,2	405,7	290,8	1360,7	988,0	544,6	526,6
450	5152,5	4378,5	3604,5	3091,5	2365,4	1850,6	1439,2	1182,7	926,2	669,7	411,4	296,5	1372,1	996,6	554,2	538,0
460	5267,0	4475,8	3684,6	3160,2	2411,2	1884,9	1467,8	1205,6	943,4	681,2	417,1	302,2	1383,5	1005,2	563,8	549,4
470	5381,5	4573,1	3764,7	3228,9	2467,0	1919,2	1496,4	1228,5	960,6	692,7	422,8	307,9	1394,9	1013,8	573,4	560,8
480	5496,0	4670,4	3844,8	3297,6	2502,8	1953,5	1525,0	1251,4	977,8	704,2	428,5	313,6	1406,3	1022,4	583,0	572,2
490	5610,5	4767,7	3924,9	3366,3	2546,6	1987,8	1553,6	1274,3	995,0	715,7	434,2	319,3	1417,7	1031,0	592,6	583,6
500	5725,0	4865,0	4005,0	3435,0	2594,4	2022,1	1582,2	1297,2	1012,2	727,2	439,9	325,0	1429,1	1039,6	602,2	595,0
510	5839,5	4962,3	4085,1	3503,7	2640,2	2056,4	1610,8	1320,1	1029,4	738,7	445,6	330,7	1440,5	1048,2	611,8	606,4
520	5954,0	5059,6	4165,2	3572,4	2686,0	2090,7	1639,4	1343,0	1046,6	750,2	451,3	336,4	1451,9	1056,8	621,4	617,8
530	6068,5	5156,9	4245,3	3641,1	2731,8	2 25,0	1668,0	1365,9	1063,8	761,7	457,0	342,1	1463,3	1065,4	631,0	629,2
540	6172,7	5243,9	4318,5	3702,9	2770,7	2155,9	1693,1	1385,3	1077,5	769,7	462,7	347,8	1474,7	1074,0	639,2	637,1
550	6270,0	5324,0	4387,2	3760,1	2805,0	2184,5	1716,0	1402,5	1089,0	775,4	468,4	353,5	1486,1	1082,6	646,4	642,8
560	6367,3	5404,1	4455,9	3817,3	2839,3	2213,1	1738,9	1419,7	1100,5	781,1	474,1	359,2	1497,5	1091,2	653,6	648,5
570	6464,6	5484,2	4524,6	3874,5	2873,6	2241,7	1761,8	1436,9	1112,0	786,8	479,8	364,9	1508,9	1099,8	660,8	654,2
580	6561,9	5564,3	4593,3	3931,7	2907,9	227,3	1784,7	1454,1	1123,5	792,5	485,5	370,6	1520,3	1108,4	668,0	659,9
590	6659,2	5644,4	4662,0	3988,9	2942,2	2298,9	1807,6	1471,3	1135,0	798,2	491,2	376,3	1531,7	1117,0	674,8	665,6
600	6756,5	5724,5	4730,7	4046,2	2979,5	2327,5	1830,5	1488,5	1146,5	803,9	496,9	382,0	1543,1	1125,6	680,5	671,3
610	6853,8	5804,6	4799,4	4103,3	3010,8	2356,1	1853,4	1505,7	1158,0	809,6	502,6	387,7	1554,5	1134,2	686,2	677,0
620	6951,1	5884,7	4868,1	4160,5	3045,1	2384,7	1876,3	1522,9	1169,5	815,3	508,3	393,4	1565,9	1142,8	691,9	682,7
630	7048,4	5964,8	4936,8	4217,7	3079,4	2413,3	1899,2	1540,1	1180,0	821,0	514,0	399,1	1577,3	1151,4	697,6	688,4
640	7145,7	6044,9	5005,5	4244,9	3113,7	2441,9	1922,1	1557,3	1192,5	826,7	519,7	404,8	1588,7	1160,0	703,3	694,1
650	7243,0	6125,0	5074,2	4332,1	3148,0	2470,5	1945,0	1574,5	1204,0	832,4	525,4	410,5	1595,0	1164,9	709,0	699,8
660	7340,3	6205,1	5142,9	4389,3	3182,3	2499,1	1967,9	1591,7	1215,5	838,1	531,1	416,2	1600,7	1169,5	714,7	705,5
670	7437,6	6285,2	5211,6	4446,5	3216,6	2527,7	1990,8	1608,9	1227,0	843,8	536,8	421,9	1606,4	1174,1	720,4	711,2
680	7534,9	6365,3	5280,3	4503,7	3250,9	2556,3	2013,7	1626,1	1238,5	849,5	542,5	427,6	1612,1	1178,7	726,1	716,9
690	7632,2	6445,4	5349,0	4560,9	3285,2	2584,9	2036,6	1643,3	1250,0	855,2	548,2	431,3	1617,8	1183,3	731,8	722,6
700	7729,5	6525,5	5417,7	4618,1	3319,5	2613,5	2059,5	1660,5	1261,5	860,9	553,9	439,0	1623,5	1187,9	737,5	728,3
710	7826,8	6605,6	5486,4	4675,3	3353,8	2642,1	2082,4	1677,7	1273,0	866,6	559,6	444,7	1629,2	1192,5	743,2	734,0
720	7924,1	6685,7	5555,1	4732,5	3388,1	2670,7	2105,3	1694,9	1284,5	872,3	565,3	450,4	1634,9	1197,1	748,9	739,7
730	8021,4	6765,8	5623,8	4789,7	3422,4	2699,3	2128,2	1712,1	1296,0	878,0	571,0	456,1	1640,6	1201,7	751,6	745,4
740	8118,7	6845,9	5692,5	4846,9	3456,7	2727,9	2151,1	1729,3	1307,5	883,7	576,7	461,8	1646,3	1206,3	760,3	751,1
750	8216,0	6926,0	5761,2	4904,1	3491,0	2756,5	2174,0	1746,5	1319,0	889,4	582,4	467,5	1652,0	1210,9	766,0	756,8
760	8313,3	7006,1	5829,9	4961,3	3525,3	2785,1	2196,9	1763,7	1330,5	895,1	588,1	473,2	1657,7	1215,5	771,7	762,5
770	8410,6	7086,2	5898,6	5018,5	3559,6	2813,7	2219,8	1780,9	1342,0	900,8	593,8	478,9	1663,4	1220,1	777,4	768,2
780	8507,9	7166,3	5967,3	5075,7	3593,9	2842,3	2242,7	1798,1	1353,5	906,5	599,5	484,6	1669,1	1224,7	783,1	773,9
790	8605,2	7246,4	6036,0	5132,9	3628,2	2870,9	2265,6	1815,3	1365,0	912,2	605,2	490,3	1674,8	1229,3	788,8	779,6
800	8702,5	7326,5	6104,7	5 90,1	3662,5	2899,5	2288,5	1832,5	1376,5	917,9	610,9	496,0	1680,5	1233,9	794,5	785,3
810	8782,6	7395,2	6161,9	5235,4	3691,1	2922,4	2305,7	1844,0	1382,2	923,6	616,6	501,7	1686,2	1238,5	800,2	791,0
820	8862,7	7463,9	6219,1	5281,7	3719,7	2945,3	2322,9	1855,5	1387,9	929,3	622,3	507,4	1691,9	12 3,1	805,9	796,7
830	8942,8	7532,6	6276,3	5327,5	3748,3	2968,2	2340,1	1867,0	1393,6	935,0	628,0	513,1	1697,6	1247,7	811,6	802,4
840	9022,9	7601,3	6333,5	5373,3	3776,9	2991,1	2357,3	1878,5	1399,3	940,7	633,7	518,8	1703,3	1252,3	817,3	808,1
850	9103,0	7670,0	6390,7	5419,1	3805,5	3014,0	2374,5	1890,0	1405,0	946,4	639,4	524,5	1709,0	1256,9	823,0	813,8

Расстоян. в килом.	I кл.	II кл.	III кл.	IV кл.	V кл.	VI кл.	VII кл.	VIII кл.	IX кл.	X кл.	XI кл.	XII кл.	№ 2	№ 3	№ 6	№ 11
860	9183,1	7738,7	6447,9	5464,9	3834,1	3036,9	2391,7	1901,5	1410,7	952,1	615,1	530,2	1711,7	1261,5	828,7	819,5
870	9263,2	7807,4	6 05,1	5510,7	3862,7	3059,8	2408,9	1913,0	1416,4	957,4	650,8	535,9	1720,4	1266,1	834,4	825,2
880	9343,3	7876,1	6562,3	5555,5	3891,3	3082,7	2426,1	1924,5	1422,1	963,5	656,5	541,6	1726,1	1270,7	840,1	830,9
890	9423,4	7944,8	6619,5	5602,3	3919,9	3105,6	2443,3	1936,0	1427,8	969,2	662,2	547,3	1731,8	1275,3	845,8	836,6
900	9503,5	8013,5	6676,7	5648,1	3948,5	3128,5	2460,5	1947,5	1433,5	974,9	667,9	553,0	1737,5	1279,9	851,5	842,3
910	9583,6	8082,2	6733,9	5693,9	3977,1	3151,4	2477,7	1959,0	1439,2	980,6	673,6	558,7	1743,2	1284,5	857,2	848,0
920	9663,7	8150,9	6791,1	5739,7	4005,7	3174,3	2494,9	1970,5	1444,9	986,3	679,3	564,4	1748,9	1289,1	862,9	853,7
930	9743,8	8219,6	6848,3	5785,5	4034,3	3197,2	2512,1	1982,0	1450,6	992,0	685,0	570,1	1754,6	1293,7	868,6	859,4
940	9823,9	8288,3	6905,5	5831,3	4062,9	3220,1	2529,3	1993,5	1456,3	997,7	690,7	575,8	1760,3	1298,3	874,3	865,1
950	9904,0	8357,0	6962,7	5877,1	4091,5	3243,0	2546,5	2005,0	1462,0	1003,4	696,4	581,5	1766,0	1302,9	880,0	870,8
960	9984,1	8425,7	7019,9	5922,9	4120,1	3265,9	2563,7	2016,4	1467,7	1009,1	702,1	587,2	1771,7	1307,5	885,7	876,5
970	10064,2	8494,4	7077,1	5968,7	4148,7	3288,8	2580,9	2028,0	1473,4	1014,8	707,8	592,9	1777,4	1312,1	889,7	882,2
980	10144,3	8563,1	7134,3	6014,5	4177,3	3311,7	2598,1	2039,5	1479,1	1020,5	713,5	598,6	1783,1	1316,7	893,5	887,9
990	10224,4	8631,8	7191,5	6060,3	4205,9	3334,6	2615,3	2051,0	1484,8	1026,2	719,2	604,3	1788,8	1321,3	897,3	893,6
1000	10304,5	8700,5	7248,7	6106,1	4234,0	3357,5	2632,5	2062,5	1490,5	1031,9	724,9	610,0	1794,5	1325,9	901,1	899,3
1010	10384,6	8769,2	7305,9	6151,9	4263,1	3380,4	2649,7	2074,0	1496,2	1037,6	730,6	615,7	1800,2	1330,5	904,9	905,0
1020	10464,7	8837,9	7363,1	6197,7	4291,7	3403,3	2666,9	2085,5	1501,9	1043,3	736,3	621,4	1805,9	1335,1	908,7	910,7
1030	10544,8	8906,6	7420,3	6243,5	4320,3	3426,2	2684,1	2097,0	1507,6	1049,0	742,0	627,1	1811,6	1339,7	912,5	916,4
1040	10624,9	8975,3	7477,5	6289,3	4348,9	3449,1	2701,3	2108,5	1513,3	1054,7	747,7	632,8	1817,3	1344,3	916,3	922,1
10 0	10705,0	9044,0	7534,7	6335,1	4377,5	3472,0	2718,5	2120,0	1519,0	1060,4	753,4	638,5	1823,0	1348,9	920,1	927,8
1060	10785,1	9112,7	7591,9	6380,9	4406,1	3494,9	2735,7	2131,5	1524,7	1066,1	759,1	644,2	1828,7	1353,5	923,9	933,5
1070	10860,7	9176,8	7644,5	6421,1	4432,5	3515,5	2750,6	2140,7	1530,4	1071,8	764,8	649,9	1834,4	1358,1	927,7	939,2
1080	10929,4	9234,0	7690,3	6456,4	4455,4	3532,7	2762,1	2146,4	1536,1	1077,5	770,5	655,6	1840,1	1362,7	931,5	944,9
1090	10998,1	9291,2	7736,1	6490,7	4478,3	3549,9	2773,6	2152,1	1541,8	1083,2	776,2	661,3	1845,8	1367,3	935,3	950,6
1100	11066,8	9348,4	7781,9	6525,0	4501,2	3567,1	2785,1	2157,8	1547,5	1088,9	781,9	667,0	1851,5	1371,9	939,1	956,3
1110	11135,5	9405,6	7827,7	6559,3	4524,1	3584,3	2796,6	2163,5	1553,2	1094,6	787,6	672,7	1857,2	1376,5	942,9	962,0
1120	11204,2	9462,8	7873,5	6593,6	4547,0	3601,5	2808,1	2169,2	1558,9	1100,3	793,3	678,4	1862,9	1381,1	946,7	967,7
1130	11272,9	9520,0	7919,3	6627,9	4569,9	3618,7	2819,6	2174,9	1564,6	1106,0	799,0	684,1	1868,6	1385,7	950,5	973,4
1140	11341,6	9577,2	7965,1	6662,2	4592,8	3635,9	2831,1	2180,6	1570,3	1111,7	804,7	689,8	1874,3	1390,3	954,3	979,1
1150	11410,3	9634,3	8010,9	6696,5	4615,7	3653,1	2842,6	2186,3	1576,0	1117,4	810,4	695,5	1880,0	1394,9	958,1	984,8
1160	11479,0	9691,6	8056,7	6730,8	4638,6	3670,3	2854,1	2192,0	1581,7	1123,1	816,1	701,2	1885,7	1399,5	961,9	990,5
1170	11547,7	9748,8	8102,5	6765,1	4661,5	3687,5	2865,6	2197,7	1587,4	1128,8	821,8	706,9	1891,4	1404,1	965,7	996,2
1180	11616,4	9806,0	8148,3	6799,4	4684,4	3704,7	2877,1	2203,4	1593,1	1134,5	827,5	712,6	1897,1	1408,7	969,5	1001,3
1190	11685,1	9863,2	8194,1	6833,7	4707,3	3721,9	2888,6	2209,1	1598,8	1140,2	833,2	718,3	1902,8	1413,3	973,3	1005,9
1200	11753,8	9920,4	8239,9	6868,0	4730,2	3739,1	2900,1	2214,8	1604,5	1145,9	838,9	724,0	1908,5	1417,9	977,1	1010,5
1210	11822,5	9977,6	8285,7	6902,3	4753,1	3756,3	2911,6	2220,5	1610,2	1151,6	844,6	729,7	1914,2	1422,5	980,9	1015,1
1220	11891,1	10034,8	8331,5	6936,6	4776,0	3773,5	2923,1	2226,2	1615,9	1157,3	850,3	735,4	1919,9	1427,1	984,7	1019,7
1230	11959,9	10092,0	8377,3	6970,9	4798,9	3800,7	2934,6	2231,9	1621,6	1163,0	856,0	741,1	1925,6	1431,7	988,5	1024,3
1240	12028,6	10149,2	8423,1	7005,2	4821,8	3807,9	2946,1	2237,6	1627,3	1168,7	861,7	746,8	1931,3	1436,3	992,3	1028,9
1250	12097,3	10206,4	8468,9	7039,5	4844,7	3825,1	2957,6	2243,3	1633,0	1174,4	867,4	752,5	1937,0	1440,9	996,1	1033,5

1260	12166,0	10263,6	8514,7	7073,8	4867,6	3842,3	2969,1	2249,0	1638,7	1180,1	873,1	758,2	1942,7	1445,5	999,9	1038,1
1270	12234,7	10320,8	8560,5	7108,1	4890,5	3859,5	2980,6	2254,7	1644,4	1185,8	878,8	763,9	1948,4	1450,1	1003,7	1042,7
1280	12303,4	10378,0	8606,3	7142,4	4913,4	3876,7	2992,1	2160,4	1650,1	1191,5	884,5	769,6	1954,1	1454,7	1007,5	1047,3
1290	12372,1	10435,2	8652,1	7176,7	4936,3	3893,9	3003,6	2266,1	1655,8	1197,2	890,2	775,3	1959,8	1459,3	1011,3	1051,9
1300	12440,8	10492,4	8697,9	7211,0	4959,2	3911,1	3015,1	2271,8	1661,5	1202,9	895,9	781,0	1965,5	1463,9	1015,1	1056,5
1310	12509,5	10549,6	8743,7	7245,3	4982,1	3928,3	3026,6	2277,5	1667,2	1208,6	901,6	786,7	1971,2	1468,5	1018,9	1061,1
1320	12578,2	10606,8	8789,5	7279,6	5005,0	3945,5	3038,1	2283,2	1672,9	1214,3	907,3	792,4	1976,9	1473,1	1022,7	1065,7
1330	12646,9	10664,0	8835,3	7313,9	5027,9	3962,7	3049,6	2288,9	1678,6	1220,0	913,0	798,1	1982,6	1477,7	1026,5	1070,3
1340	12715,6	10721,2	8881,1	7348,2	5050,8	3979,9	3061,1	2294,6	1684,3	1225,7	918,7	803,8	1988,3	1482,3	1030,3	1074,9
1350	12784,3	10778,4	8926,9	7382,5	5073,7	3997,1	3072,6	2300,3	1690,0	1231,4	924,4	809,5	1994,0	1486,9	1034,1	1079,5
1360	12853,0	10835,6	8972,7	7416,8	5096,6	4014,3	3084,1	2306,0	1695,7	1237,1	930,1	815,2	1999,7	1491,5	1037,9	1084,1
1370	12921,7	10892,8	9018,5	7451,1	5119,5	4031,5	3095,6	2311,7	1701,4	1242,8	935,8	820,9	2005,4	1496,1	1041,7	1088,7
1380	12990,4	10950,0	9043,7	7485,4	5142,4	4048,7	3107,1	2317,4	1707,1	1248,5	941,5	826,6	2011,1	1500,7	1045,5	1093,3
1390	13059,1	11007,2	9110,1	7519,7	5165,3	4065,9	3118,6	2323,1	1712,8	1254,2	947,2	832,3	2016,8	1505,3	1049,3	1097,9
1400	13127,8	11064,4	9155,9	7554,0	5188,2	4083,1	3130,1	2328,8	1718,5	1259,9	952,9	838,0	2022,5	1509,9	1053,1	1102,5
1410	13196,5	11121,6	9201,7	7588,3	5211,1	4100,3	3141,6	2334,5	1724,2	1265,6	958,6	843,7	2028,2	1514,5	1056,9	1107,1
1420	13265,2	11178,8	9247,5	7622,6	5234,0	4117,5	3153,1	2340,2	1729,9	1271,3	964,3	849,4	2033,9	1519,1	1060,7	1111,7
1430	13333,9	11236,0	9293,3	7656,9	5256,9	4134,7	3164,6	2345,9	1735,6	1277,0	970,0	855,1	2039,6	1523,7	1064,5	1116,3
1440	13402,0	11293,2	9339,1	7691,2	5279,8	4151,9	3176,1	2351,6	1741,3	1282,7	975,7	860,8	2045,3	1528,3	1068,3	1120,9
1450	13471,3	11350,4	9384,9	7725,5	5302,7	4169,1	3187,6	2357,3	1747,0	1288,4	981,4	866,5	2051,0	1532,9	1072,1	1125,5
1460	13540,0	11407,6	9430,7	7759,8	5325,6	4186,3	3199,1	2363,0	1752,7	1294,1	987,1	872,2	2056,7	1537,5	1075,9	1130,1
1470	13608,7	11464,8	9476,5	7794,1	5348,5	4203,5	3210,6	2368,7	1758,4	1299,8	992,8	877,9	2062,4	1542,1	1079,7	1134,7
1480	13677,4	11522,0	9522,3	7828,4	5371,4	4220,7	3222,1	2374,4	1764,1	1305,5	998,5	883,6	2068,1	1546,7	1083,5	1139,3
1490	13746,1	11579,2	9568,1	7862,7	5394,3	4237,9	3233,6	2380,1	1769,8	1311,2	1004,2	889,3	2073,8	1551,3	1087,3	1143,9
1500	13814,8	11636,4	9613,9	7897,0	5417,2	4255,1	3245,1	2385,8	1775,5	1316,9	1009,9	895,0	2079,5	1555,9	1091,1	1148,5
1525	13906,5	11779,4	9728,4	7982,8	5474,5	4298,1	3273,8	2400,0	1789,8	1311,2	1004,2	899,3	2093,8	1567,4	1100,6	1160,0
1550	14158,3	11922,4	9842,9	8068,5	5531,7	4341,1	3302,6	2414,3	1804,0	1345,4	1038,4	923,5	2108,0	1578,9	1110,1	1171,5
1575	14330,0	12065,4	9957,4	8154,3	5589,0	4384,1	3331,4	2428,5	1818,3	1359,7	1052,7	937,8	2122,3	1590,4	1119,6	1183,0
1600	14501,8	12208,4	10071,9	8240,0	5646,2	4427,1	3360,1	2442,8	1832,5	1373,9	1066,9	952,0	2136,5	1601,9	1129,1	1194,5
1625	14644,8	12322,9	10157,7	8315,5	5689,2	4455,9	3374,4	2457,0	1846,8	1388,2	1081,2	966,3	2150,8	1613,4	1138,6	1206,0
1650	14787,8	12437,4	10243,4	8383,0	5732,2	4484,6	3388,6	2471,3	1861,0	1402,4	1095,4	980,5	2165,0	1624,9	1148,1	1217,5
1675	14930,8	12551,9	10329,2	8454,5	5775,2	4513,4	3402,9	2485,5	1875,3	1416,7	1109,7	994,8	2179,3	1636,4	1157,6	1229,0
1700	15073,8	12666,4	10414,9	8526,0	5818,2	4542,1	3417,1	2499,8	1889,5	1430,9	1123,9	1009,0	2193,5	1647,9	1167,1	1240,5
1725	15216,8	12780,9	10500,7	8597,5	5861,2	4570,9	3441,4	2514,0	1903,8	1445,2	1138,2	1023,3	2207,8	1659,4	1176,6	1252,0
1750	15359,8	12894,4	10586,4	8679,0	5904,2	4599,6	3445,6	2528,3	1918,0	1459,4	1152,4	1037,5	2222,0	1670,9	1186,1	1263,5
1775	15502,8	13009,9	10672,2	8740,5	5947,2	4628,4	3459,9	2542,5	1932,3	1473,7	1166,7	1051,8	2236,3	1682,4	1195,6	1275,0
1800	15645,8	13124,4	10757,9	8812,0	5990,2	4657,1	3474,1	2556,8	1946,5	1487,9	1180,9	1066,0	2250,5	1693,9	1205,1	1286,5
1825	15788,8	13238,9	10843,7	8883,5	6033,2	4685,9	3488,4	2571,0	1960,8	1502,2	1195,2	1080,3	2264,8	1705,4	1214,6	1298,0
1850	15931,8	13353,4	10929,4	8955,0	6076,2	4714,6	3502,6	2585,3	1975,0	1516,4	1209,8	1094,5	2279,0	1716,9	1224,1	1309,5
1875	16074,8	13467,9	11015,2	9026,5	6119,2	4743,4	3516,9	2599,5	1989,3	1530,6	1223,7	1108,8	2293,3	1728,4	1233,6	1321,0
1900	16217,8	13582,4	11100,9	9098,0	6162,2	4772,1	3531,1	2613,8	2003,5	1544,9	1237,9	1123,0	2307,5	1739,9	1243,1	1332,5
1925	16360,8	13696,9	11186,7	9169,5	6205,2	4800,9	3545,4	2628,0	2017,8	1559,2	1252,2	1137,3	2321,8	1751,4	1252,7	1344,0
1950	16503,8	13811,4	11272,4	9241,0	6248,2	4829,6	3559,6	2642,3	2032,0	1573,4	1266,4	1151,5	2336,0	1762,9	1262,1	1355,5
1975	16646,8	13925,9	11358,2	9312,5	6291,2	4858,4	3573,9	2656,5	2046,3	1587,7	1280,7	1165,8	2350,3	1774,4	1271,6	1367,0
2000	16789,8	14040,4	11443,9	9384,0	6334,2	4887,1	3588,1	2670,8	2060,5	1601,9	1294,9	1180,0	2364,5	1785,9	1281,1	1378,5
2025	16932,8	14154,9	11529,7	9455,5	6377,2	4915,9	3602,4	2685,0	2074,8	1616,2	1309,2	1194,3	2378,8	1797,4	1290,6	1390,0

В К О П Е Й К А Х С Т О Н Н Ы.

Расстоян. в килом.	I к.л.	II к.л.	III к.л.	IV к.л.	V к.л.	VI к.л.	VII к.л.	VIII к.л.	IX к.л.	X к.л.	XI к.л.	XII к.л.	№ 2	№ 3	№ 6	№ 11
2050	17075,8	14269,4	11615,4	9527,0	6420,2	4944,6	3616,6	2699,3	2089,0	1630,4	1323,4	1208,5	2393,0	1808,9	1300,1	1401,5
2075	17218,8	14383,9	11701,2	9598,5	6463,2	4973,4	3630,9	2713,5	2103,3	1644,7	1337,7	1228,0	2407,3	1820,4	1309,6	1413,0
2100	17361,4	14498,4	11786,9	9670,0	6506,2	5002,1	3615,1	2727,8	2117,5	1658,9	1351,9	1237,0	2421,5	1831,9	1319,1	1424,5
2125	17504,8	14612,9	11872,7	9741,5	6549,2	5030,9	3659,4	2742,0	2131,8	1673,2	1366,2	1251,3	2435,8	1843,4	1328,6	1436,0
2150	17629,6	14709,0	11949,3	9803,9	6583,1	5050,3	3673,6	2756,3	2146,0	1687,6	1380,4	1265,5	2448,2	1854,0	1338,1	1447,5
2175	17744,1	14794,7	12080,8	9861,1	6611,8	5064,6	3687,9	2770,5	2160,3	1701,7	1394,7	1279,8	2459,7	1864,0	1347,6	1459,0
2200	17858,6	14880,5	12092,3	9918,4	6640,6	5078,8	3702,1	2784,8	2174,5	1715,9	1408,9	1294,0	2471,2	1874,0	1357,1	1474,0
2225	17973,1	14966,2	12163,8	9975,6	6669,3	5093,1	3716,4	2799,0	2188,8	1730,2	1423,2	1308,3	2482,7	1884,0	1366,6	1490,8
2250	18087,6	15052,0	12235,3	10032,9	6698,1	5107,3	3730,6	2813,3	2203,0	1744,4	1437,4	1322,5	2494,2	1894,0	1376,1	1507,5
2275	18202,1	15137,7	12306,8	10090,1	6726,8	5121,6	3744,9	2827,5	2217,3	1758,7	1451,7	1336,8	2505,7	1904,0	1385,6	1524,3
2300	18316,6	15223,5	12378,3	10147,4	6755,6	5135,8	3759,1	2841,8	2231,5	1772,9	1465,9	1351,0	2517,2	1914,0	1395,1	1541,0
2325	18431,1	15309,2	12449,8	10201,6	6784,3	5150,1	3773,4	2856,0	2245,8	1787,2	1480,2	1365,3	2528,7	1924,0	1404,6	1557,8
2350	18545,6	15395,0	12521,3	10261,9	6813,1	5164,3	3787,6	2870,3	2260,0	1801,4	1494,4	1379,5	2540,2	1934,0	1414,1	1574,5
2375	18660,1	15480,7	12592,8	10319,1	6841,8	5178,6	3801,9	2884,5	2274,3	1815,7	1508,7	1393,8	2551,7	1944,0	1423,6	1591,3
2400	18774,6	15566,5	12664,3	10376,4	6870,6	5192,8	3816,1	2898,8	2288,5	1829,9	1522,9	1408,0	2563,2	1954,0	1433,1	1608,0
2425	18889,1	15652,2	12735,8	10433,6	6899,3	5207,1	3830,4	2913,0	2302,8	1844,2	1537,2	1422,3	2573,7	1964,0	1442,6	1624,8
2450	19003,6	15738,0	12807,3	10490,9	6928,1	5221,3	3844,6	2927,3	2317,0	1858,4	1551,4	1436,5	2586,2	1974,0	1452,1	1641,5
2475	19118,1	15823,7	12878,8	10548,1	6956,8	5235,6	3858,9	2941,5	2331,3	1872,7	1565,7	1450,8	2597,7	1984,0	1461,6	1658,3
2500	19232,6	15909,5	12950,3	10605,4	6985,6	5249,8	3873,1	2955,8	2345,5	1886,9	1579,9	1465,0	2609,2	1994,0	1471,1	1675,0
2525	19347,1	15995,2	13021,8	10662,6	7014,3	5264,1	3887,4	2970,0	2359,8	1901,2	1594,2	1479,3	2620,7	2004,0	1480,6	1691,8
2550	19461,6	16081,0	13093,3	10719,9	7043,1	5278,3	3901,6	2984,3	2374,0	1915,4	1608,4	1493,5	2632,2	2014,0	1490,1	1708,5
2575	19576,1	16166,7	13164,8	10777,1	7071,8	5292,6	3915,9	2998,5	2388,3	1929,7	1622,7	1507,8	2643,7	2024,0	1499,6	1725,3
2600	19690,6	16252,5	13236,3	10834,4	7100,6	5306,8	3930,1	3012,8	2402,5	1943,9	1636,9	1522,0	2655,2	2034,0	1509,1	1742,0
2625	19805,1	16338,2	13307,8	10891,6	7129,3	5321,1	3944,4	3027,0	2416,8	1958,2	1651,2	1536,3	2666,7	2044,0	1518,6	1758,8
2650	19919,6	16424,0	13379,3	10948,9	7158,1	5335,3	3958,6	3041,3	2431,0	1972,4	1665,4	1550,5	2678,2	2054,0	1528,1	1775,5
2675	20026,0	16505,7	13446,7	11002,1	7186,8	5349,6	3972,9	3055,5	2445,3	1986,7	1679,7	1564,8	2689,7	2064,0	1537,6	1792,3
2700	20111,8	16577,2	13504,0	11045,1	7215,6	5363,8	3987,1	3069,8	2459,5	2000,9	1693,9	1579,5	2701,2	2074,0	1547,1	1809,0

За последующее расстояние, за каждый пояс в 25 километров (при чем каждая сотня километров имеет 4 пояса и в расчет принимается примерно: 2701 км за 2725 км., 3047 км за 3050, 4074 км. за 4075 км, 5088 км за 5100 км и т. д.) прибавляется к ставке за 2700 км с тонны по:

85,7 или 85,8*)	71,5	57,3 или 57,2	43,0	28,7 или 28,8	14,3 или 14,2	14,3 или 14,2	14,3 или 14,2	14,3 или 14,2	14,3 или 14,2	14,3 или 14,2	14,3 или 14,2	14,3 или 14,2	11,5 до 5600 км	10,0 до 5825 км	9,5 до 3200 км	16,8 или 16,7
-----------------------	------	---------------------	------	---------------------	---------------------	---------------------	---------------------	---------------------	---------------------	---------------------	---------------------	---------------------	-----------------------	-----------------------	----------------------	---------------------

*) Двойной цифрой указывается порядок исчисления стоимости за расстояние свыше 2700 километров, при котором за каждый последующий пояс с тонны попеременно прибавляется то одна, то другая сумма.

При расстоянии 5625 километров плата по схеме № 2 выразится в 4050,0 коп., а свыше этого расстояния за каждый пояс в 25 километров прибавляется с тонны по 18,0 коп.

При расстоянии 5850 километров плата по схеме № 3 выразится в 3334,5 коп., а свыше этого расстояния за каждый пояс в 25 километров прибавляется с тонны по 14,3 или 14,2 коп.

При расстоянии 3225 километров плата по схеме № 6 выразится в 1749,5 коп., а свыше этого расстояния за каждый пояс в 25 километров прибавляется с тонны по 12,5 коп.

Специальные схемы №№ 2, 3, 6 и 11 установлены:

№ 2—на перевозку хлебных грузов мелкими отправлениями, при чем за перевозку мелкими отправлениями, выжимок, жмыхов и пр. (гр. 21*) и отрубей, высевок и пр. (группа 22) расчет плат производится по схеме № 2 со скидкой 20%.

№ 3—на повагонную перевозку всех хлебных грузов, причем за повагонные перевозки выжимок, жмыхов и пр. (группа 21) и отрубей, высевок и пр. (группа 22) расчет плат производится по схеме № 8.

№ 6—на повагонную перевозку каменноугольных грузов.

№ 11—на повагонную перевозку боя, крошья, лома, железа черного и чугуна не в деле во всякой укупорке, кроме закрытых бочек и ящиков, и без укупорки.

Кроме означенных специальных схем №№ 6 и 11 установлены следующие исключительные (пониженные) тарифы:

Искл. тар. № 2 по группе 112—на повагонную перевозку кокса, кроме торфяного, от станций Томской ж. д.: Анжерская, Арлюк, Болотная, Кемерово, Кольчугино, Литвиново, Ново-Николаевск, Алтайский, Ояш, Плотниково, Раскатица, Судженка, Тайга, Топки, Тутаевская и Шишкино до всех станций Омской, Пермской, С.-Златоустовской и Томской ж. д., с расчетом плат по схеме № 6 со скидкой 25%.

Искл. тар. № 7 по группе 112—на повагонную перевозку кокса, кроме торфяного и каменного угля от перечисленных выше, в искл. тар. № 2, станций Томской ж. д. до всех станций Омской, Пермской, С.-Златоустовской и Томской ж. д., с расчетом плат по 0,38 коп. с тонны и километра, при условии совершения означенных перевозок маршрутными поездами в составе не менее 30-ти вагонов.

Искл. тар. № 8 по группе 112—на повагонную перевозку антрацита, каменного угля и каменноугольных мелочи, мусора, штыба и брикетов между станциями: участка Челябинск—Курган, Омской, Пермской и С.-Златоустовской ж. д. в местном и прямом их между собой сообщениях, с расчетом плат по следующей таблице:

Расстояние в километрах	Плата в копей- ках с тонны	Расстояние в километрах	Плата в копей- ках с тонны	Расстояние в километрах	Плата в копей- ках с тонны	Расстояние в километрах	Плата в копей- ках с тонны	Расстояние в километрах	Плата в копей- ках с тонны	Расстояние в километрах	Плата в копей- ках с тонны	Расстояние в километрах	Плата в копей- ках с тонны	Расстояние в километрах	Плата в копей- ках с тонны	Расстояние в километрах	Плата в копей- ках с тонны	Расстояние в километрах	Плата в копей- ках с тонны	Расстояние в километрах	Плата в копей- ках с тонны	Расстояние в километрах	Плата в копей- ках с тонны	Расстояние в километрах	Плата в копей- ках с тонны	Расстояние в километрах	Плата в копей- ках с тонны	Расстояние в километрах	Плата в копей- ках с тонны	
1—10	12,6	27	34,0	44	55,4	61	74,1	78	91,6	95	109,1	220	199,4	390	316,7	560	403,4													
11	13,1	28	35,3	45	56,7	62	75,1	79	92,6	96	110,1	230	206,3	400	323,6	570	408,0													
12	15,1	29	36,5	46	58,0	63	76,1	80	93,6	97	111,1	240	213,2	410	330,5	580	412,6													
13	16,4	30	37,8	47	59,2	64	77,2	81	94,7	98	112,2	250	220,1	420	337,8	590	417,2													
14	17,6	31	39,1	48	60,5	65	78,2	82	95,7	99	113,2	260	227,0	430	343,6	600	421,8													
15	18,9	32	40,3	49	61,7	66	79,2	83	96,7	100	114,2	270	233,9	440	348,2	610	426,4													
16	20,2	33	41,6	50	62,7	67	80,2	84	97,8	110	123,5	280	240,8	450	352,8	620	431,0													
17	21,4	34	42,8	51	63,8	68	81,3	85	98,8	120	130,4	290	247,8	460	357,4	630	435,6													
18	22,7	35	44,1	52	64,8	69	82,3	86	99,8	130	137,3	300	254,6	470	362,0	640	440,2													
19	23,9	36	45,4	53	65,8	70	83,3	87	100,8	140	144,2	310	261,5	480	366,6	650	443,7													
20	25,2	37	46,6	54	66,9	71	84,4	88	101,9	150	151,1	320	268,4	490	372,2	660	447,1													
21	26,5	38	47,9	55	67,9	72	85,4	89	102,9	160	158,1	330	275,3	500	375,8	670	450,5													
22	27,7	39	49,1	56	68,9	73	86,4	90	103,9	170	164,9	340	282,2	510	380,4	680	453,9													
23	29,0	40	50,4	57	69,9	74	87,5	91	105,0	180	171,8	350	289,1	520	385,0	690	457,3													
24	30,2	41	51,7	58	71,0	75	88,5	92	105,9	190	178,7	360	296,0	530	389,6	700	460,7													
25	31,5	42	52,9	59	72,0	76	89,5	93	107,0	200	185,6	370	302,9	540	394,2	—	—													
26	32,8	43	54,2	60	73,0	77	90,5	94	108,1	210	192,5	380	309,8	550	398,8	—	—													

*) При встречающихся ссылках на ту или иную группу, смотри выписки из номенклатуры и классификации под соответствующим номером.

За последующее расстояние до 1500 километров за каждый пояс в 10 километров к плате 460,7 коп. (за 700 километров) прибавляется с тонны по 3,4 коп., а свыше 1500 километров за каждый пояс в 25 километров к плате 732,7 коп. (за 1500 километров) прибавляется с тонны по 8,5 коп.

Искл. тар. № 4 по группе 112—на повагонную перевозку угля древесного между станциями Пермской ж. д. и участка Уфа—Челябинск С.-Златоустовской ж. д. как в местном, так и в прямом их между собой сообщениях, с расчетом плат по следующим таблицам:

1) в обыкновенных вагонах дороги:

Расстояние в километрах	Плата в копей- ках с вагона	Расстояние в километрах	Плата в копей- ках с вагона	Расстояние в километрах	Плата в копей- ках с вагона	Расстояние в километрах	Плата в копей- ках с вагона	Расстояние в километрах	Плата в копей- ках с вагона	Расстояние в километрах	Плата в копей- ках с вагона	Расстояние в километрах	Плата в копей- ках с вагона	Расстояние в километрах	Плата в копей- ках с вагона
1—10	94,0	27	253,8	44	413,6	61	573,4	78	720,3	95	807,0	220	1444,5	390	2246,3
11	103,4	28	263,2	45	423,0	62	582,8	79	725,4	96	812,1	230	1495,6	400	2283,3
12	112,8	29	272,6	46	432,4	63	592,2	80	730,5	97	817,2	240	1546,5	410	2320,3
13	122,2	30	282,0	47	441,8	64	601,6	81	735,6	98	822,3	250	1597,5	420	2357,3
14	131,6	31	291,4	48	451,2	65	611,0	82	740,7	99	827,4	260	1648,5	430	2408,0
15	141,0	32	300,8	49	460,6	66	620,4	83	745,8	100	832,5	270	1698,3	440	2464,0
16	150,4	33	310,2	50	470,0	67	629,8	84	750,9	110	883,5	280	1745,3	450	2520,0
17	159,8	34	319,6	51	479,4	68	639,2	85	756,0	120	934,4	290	1792,3	460	2576,0
18	169,2	35	329,0	52	488,8	69	648,6	86	761,1	130	985,5	300	1839,3	470	2632,0
19	178,6	36	338,4	53	498,2	70	658,0	87	766,2	140	1036,5	310	1886,3	480	2688,0
20	188,0	37	347,8	54	507,6	71	667,4	88	771,3	150	1087,5	320	1933,3	490	2744,0
21	197,4	38	357,2	55	517,0	72	676,8	89	776,4	160	1138,5	330	1980,3	500	2800,0
22	206,8	39	366,6	56	526,4	73	686,2	90	781,5	170	1189,5	340	2027,3	510	2856,0
23	216,2	40	376,0	57	535,8	74	695,6	91	786,6	180	1240,0	350	2074,3	520	2912,0
24	225,6	41	385,4	58	545,2	75	705,0	92	791,7	190	1291,0	360	2121,3	530	2968,0
25	235,0	42	394,8	59	554,6	76	710,1	93	796,8	200	1342,0	370	2168,3	540	3024,0
26	244,4	43	404,2	60	564,0	77	715,2	94	801,9	210	1393,5	380	2209,3	550	3080,0

За последующее расстояние до 1500 километров за каждый пояс в 10 километров к плате 3080,0 коп. (за 550 километров) прибавляется с вагона по 56,0 коп., а свыше 1500 километров за каждый пояс в 25 километров к плате 8400,0 коп. (за 1500 километров) прибавляется с вагона по 140,0 к.

2) в специальных вагонах дороги или отправителя:

Расстояние в километрах	Плата в копей- ках с вагона	Расстояние в километрах	Плата в копей- ках с вагона	Расстояние в километрах	Плата в копей- ках с вагона	Расстояние в километрах	Плата в копей- ках с вагона	Расстояние в километрах	Плата в копей- ках с вагона	Расстояние в километрах	Плата в копей- ках с вагона	Расстояние в километрах	Плата в копей- ках с вагона	Расстояние в километрах	Плата в копей- ках с вагона
1—10	150,0	27	405,0	44	660,0	61	915,0	78	1153,2	95	1313,0	220	2375,0	390	3624,1
11	165,0	28	420,0	45	675,0	62	930,0	79	1162,6	96	1322,4	230	2454,5	400	3680,1
12	180,0	29	435,0	46	690,0	63	945,0	80	1172,0	97	1331,8	240	2529,5	410	3736,1
13	195,0	30	450,0	47	705,0	64	960,0	81	1184,4	98	1341,2	250	2604,5	420	3792,1
14	210,0	31	465,0	48	720,0	65	975,0	82	1190,8	99	1350,6	260	2679,5	430	3848,1
15	225,0	32	480,0	49	735,0	66	990,0	83	1200,2	100	1360,0	270	2754,5	440	3904,1
16	240,0	33	495,0	50	750,0	67	1005,0	84	1209,6	110	1451,0	280	2829,5	450	3960,1
17	255,0	34	510,0	51	765,0	68	1020,0	85	1219,0	120	1535,0	290	2904,5	460	4016,1
18	270,0	35	525,0	52	780,0	69	1035,0	86	1228,4	130	1619,0	300	2979,5	470	4072,1
19	285,0	36	540,0	53	795,0	70	1050,0	87	1237,8	140	1703,0	310	3054,5	480	4128,1
20	300,0	37	555,0	54	810,0	71	1065,0	88	1247,2	150	1787,0	320	3129,5	490	4184,1
21	315,0	38	570,0	55	825,0	72	1080,0	89	1256,6	160	1871,0	330	3204,5	500	4240,1
22	330,0	39	585,0	56	840,0	73	1095,0	90	1266,0	170	1955,0	340	3279,5	510	4296,1
23	345,0	40	600,0	57	855,0	74	1110,0	91	1275,4	180	2039,0	350	3354,5	520	4368,0
24	360,0	41	615,0	58	870,0	75	1125,0	92	1284,8	190	2123,0	360	3429,5	530	4452,0
25	375,0	42	630,0	59	885,0	76	1134,4	93	1294,2	200	2207,0	370	3504,5	540	4536,0
26	390,0	43	645,0	60	900,0	77	1143,8	94	1303,6	210	2291,0	380	3568,1	550	4620,0

За последующее расстояние до 1500 километров за каждый пояс в 10 километров к плате 4620,0 коп. (за 550 километров) прибавляется с вагона по 84,0 коп., а свыше 1500 километров за каж-

В ы п и с к а

из номенклатуры и классификации железнодорожных тарифов.

№№ групп.	Наименование грузов по номенклатуре.	Железнодорожные.			№№ групп.	Наименование грузов по номенклатуре.	Железнодорожные.		
		Для мелких отправок.	Повагонно.	Норма по ваг. погр.			Для мелких отправок.	Повагонно.	Норма по ваг. погр.
1	Алебастр гипс и известь не в деле, известь гашеная, мел белый в кусках, неочищенный	vш	x	16,4		Фрукты и ягоды вяленые, маринованные, мороженые, моченые и сушеные	viB	vшB	16,4
	Цемент португальский.	vшA	ixA	16,4		Чай, кроме кирпичного	iB	—	14,7
2	Алебастровые, гипсовые и цементовые: ступени, плиты (доски) и плитки, блясины, карнизы, колонны, кронштейны, крышки столб в, наличники оконные и дверные, подоконники, pedestals, скамьи, столбы, трубы, тумбы, части перил и шары:				7	Чай кирпичный	I	—	12,3
	а) упакованные в глухие ящики и бочки	vшB	—	—		Басонный, бахромный, галунный, парчевый и позументный товары, кроме изделий из ценных металлов	iB	—	—
	б) упакованные во всякой другой укупорке и не упакованные.	vшB	vшB	14,7	8	Благоуханный и косметический товары.	iB	—	—
3	Асфальт не в деле и асфальтовая замазка, масса и мостика.	vш	—	—	9	Бой глиняный, гончарный, горшечный, стеклянный, фарфоровый и фаянсовый	ix	xi	16,4
4	Асфальтовые трубы и изделия всякие, кроме толя	vшB	—	—	10	Бочарные (бондарные) изделия (кадки, ушаты, чаны как обратная тара по X кл.)	viB	ixB	10,0
	Асфальтовый камень не в деле всякий (при перевозках в навалку)	vш	—	16,4		Бочки (баклаги) и бочки (как обратная тара по X кл.)	viB	xi	10,0
5	Бикалейные, гастрономические, колониальные и кондитерские товары, не помеченные особо	iB	—	—	11	Брезенты холщевые и парусиновые	vB	—	—
	Дрожжи сухие и винные пресованные (с пассажирской скоростью по II B кл.).	шB	—	—		Брезенты гуттаперчевые (резиновые и кожаные)	iB	—	—
	Консервы всякие (заготовки в герметической укупорке): молочные, мясные, рыбные, грибные и др.	viB	vшB	12,3	12	Бумага оберточная и картон в листах без всякой укупорки	viB	vшB	14,7
	Консервы и пюре из овощей	viB	vшB	12,3		Бумага, не поименованная особо и картон всякий:			
	Консервы, повидла и пюре фруктовые и ягодные	viB	vшB	12,3		а) в закрытых ящиках, в глухих бочках и в глухих деревянных щитах	vB	—	—
	Овощи огородные и полевые (зелень и корни), вяленые, маринованные, моченые, пресованные, соленные и сушеные	viB	vшB	12,3	13	б) во всякой другой закрытой или открытой укупорке	viB	vшB	14,7
	Рис	vшB	—	—		Бумажные изделия	vB	—	—
					15	Веревки и канаты (кроме проволочных)	vшB	—	—
					16	Вина виноградные русские:			
						а) крепостью 14° и выше	iB	—	—
					19	б) крепостью до 14°	I	—	—
						Водки, ликеры и другие крепкие напитки.	iB	—	—
						Войлок (обратная тара с малой скоростью по X кл. и пассажир. скорост. по III кл.)	vшB	—	—

№№ групп.	Наименование грузов по номенклатуре.	Железнодорожные.			№№ групп.	Наименование грузов по номенклатуре.	Железнодорожные.		
		Для ме- д- ных от- прав.	По вагон- но.	Норма по ваг. погр.			Для ме- д- ных от- прав.	По вагон- но.	Норма по ваг. погр.
20	Войлочные изделия (валенки и пр.)	IVB	—	—	29	Деревянные изделия плотничной и крестьянской работы	VIB	VIB	10,0
	Воск пчелиный во всяком виде	IVB	—	—		Деревянные изделия резные, столярные и токарные. Земледельческие орудия деревянные	IVB	—	—
21	Мед	VIB	—	—		Посуда деревянная	VIB	VIB	10,0
	Выжимки и жмыхи семенные	№ 2	№ 8	16,4		(При перевозках в навалку всех предметов 29 группы)	—	—	от 7,4 до 10,0
	Отбросы льняные	№ 2	№ 8	14,7		Домашняя кладь (вещи) бывшая в употреблении. (Под домаш. вещами и утварью, подразумевается совокупность всей квартирной обстановки и домашнего обихода отправляемых за общим весом)	VII	IX	10,0
	Выжимки бобовые, жмыхи кукурузные и отбросы ст. подсолнечных семян	№ 2	№ 8	10,0	30	Дрова: 1) из березы	IX	№ 7	14,7
22	Выжимки дубильные (одубина) (при перевозках в навалку)	IX	—	12,3		2) из ольхи, осины и сосны	IX	№ 7	12,3
	Отруби и высевики семенные всякие, кроме льняных	№ 2	№ 8	12,3		3) из прочих пород дерева (Тариф № 7 применяется лишь к перевозкам дров в навалку, со скидкой 20%. При повагонных перевозках смеси дров разных пород применяются нормы по вагонной нагрузке, установленные для высшей категории дров, находящихся в смеси)	IX	№ 7	10,0
23	Мякина	№ 2	№ 8	10,0	31	Железо и сталь не в деле, листовые и сортовые, железо котельное, шинное, брусковое, кубовое, коуглое, квадратное, овальное, полосовое и всякое сортовое фасонное, кроме продырявленного и балки несклепанные	VI	IX	16,4
24	Весы всякие, кроме медных	VIB	—	—		Те же предметы, покрытые оловом и цинкованные. 1) бой, крошье, ломь, обрезки, опилки, стружки, шкрап и т. п. железа, жести, стали и чугуна; 2) железо черновое, листовая болванка (сдутунка), брусковой мильбаре железное листовое в болванках (стальные болванки, чурки, сдутки) и 3) чугун не в деле всякий (во всякой упаковке, кроме закрытых бочек и ящиков и без упаковки)	VII	№ 11	16,4
25	Галантерейный, мелочный и игольный товар	IVB	—	—	32				
26	Глина огнеупорная, обожженная в кусках. Горшки глиняные и посуда глиняная	X	XI	16,4					
	Горшки глиняные и посуда глиняная (при перевозках в навалку)	VII	—	—					
	Кирпич строительный	X	XI	16,4					
	Огнеупорный кирпич	X	XI	16,4					
	Графит не в деле	VIII	—	—					
	Графитовые изделия, в том числе тиглы графитовые (горшки плавильные). Графит в кусках (при перевозках в навалку). Дерево размерами по длине более 2,84 метра в бревнах	VIB	—	—					
	Доски, дощечки, брусья и бруски	VIII	№ 5	16,4					
	Кленка буковая, кленовая и дубовая и заготовки ее	VIII	№ 5	14,7					
	Тоже осиновая, ольховая и липовая	VIII	№ 5	12,3					
	Кровы (стропила), кроме дубовых	VIII	№ 5	12,3					
	Пластинки, кроме дубовых. Болванки	VIII	№ 5	12,3					
	Дерево круглое по длине менее 2,84 метра: 1) из березы, бука, вяза. 2) из ольхи, сосны и осины	IX	№ 7	14,7					
	3) из прочих пород дерева	IX	№ 7	10,0					

№№ групп.	Наименование грузов по номенклатуре.	Железнодорожные.			№№ групп.	Наименование грузов по номенклатуре.	Железнодорожные.		
		Для мел-ких от-правок.	По вагон-но.	Норма по ваг. погр.			Для мел-ких от-правок.	По вагон-но.	Норма по ваг. погр.
33	Те же предметы (по отдельности) в закрытых бочках и ящиках	VI	IX	16,4		Глазурь, эмалевик, камень, кроме поименованного, малахит, порфир, яшма	VI B	—	—
	Гвозди и проводка	VII B	—	—		Магнезит и магнезитовые плиты	VII	VIII	16,4
	Проводка в навалку	VII B	—	16,4		Магнезит молотый, а также жженный в кусках	VII	VIII	16,4
	Инструменты ремесленные	V B	—	—		Магнезит жженный в кусках в навалку	—	XI	16,4
	Жестяные изделия всякие и посуда жестяная	IV B	—	—	42	Порфир в навалку	VI B	—	16,4
	Посуда железная эмалированная и посуда цинкованная	V B	—	—	43	Камыш и тростник не в деле	IV	XI	10,0
	Посуда чугунная эмалированная	VIII A	IX A	12,3	44	Канцелярские принадлежности	II B	—	—
	Ведро и цибарки	VII B	—	—	45	Картинные	IB	—	—
	То же в навалку	VII B	—	10,0		Клеенка, вискатин, вошанка	II B	—	—
	34	Животные (крупный и мелкий скот)	Специальная	льные условия перевозки	46	Линолеум	III B	—	—
35	Животные остатки.	VI	X	12,3	47	Клей столярный и сапожный	VII	—	—
36	Ворвань (жир тюлений и моржевый)	VI	VII	12,3		Гуммиарабик, желатин	III B	—	—
	(при перевозках жира тюленьего паливом в вагонах — цистернах, расчет плат производится за действительный вес палитого в цистерну груза).					Газеты, кроме старых, журналы	VIII B	—	—
	Жир гусиный (гусиное сало)	VI B	—	—		(С пассажир. скорост. по VIII B).			
	Жир китовый, рыбий и тресковый	VI B	VII B	12,3	48	Книжный товар и учебные пособия	V B	—	—
	Сало баранье, говяжье, свиное и сурковое, свежее и топленое	VI B	VII B	12,3		Глобусы, карты географические и книги (как с малой, так и с пассажирской скоростью)	V B	—	—
37	Сельскохозяйственные машины и орудия, кроме деревянных, в разобранном и неразобранном виде	IX B	—	—		Кожи (без волос) не выделанные, сырые и мокросоленные и их обрезки	VI	VII	16,4
39	Игрушки деревянные, глиняные и гончарные	V B	—	—		Тоже сухие и вялые	VI	VII	6,6
	Игрушки, кроме поименованных	IB	—	—		Кожи дубленые, кожи подошвенные, юфть	III B	—	—
40	Инструменты (кроме ремесленных), аппараты, приборы, части и принадлежности к ним, часы и их принадлежности	II B	—	—		Кожи шагреновые, лосина, опоек	III	—	—
41	Камни и минералы простые	IX	XI	16,4	49	Лайка, замша, сапожный товар	III B	—	—
	Булыжник, доломит необожженный и известняк (в том числе молотый, необожженный)	IX	XII	16,4		Шкуры (с волосами) бычьи, буйволодые, верблюжьи, воловые, конские, коровьи, моржовые, свиные, телячьи, тюленьи и их обрезки, сырые и мокросоленные	VI	VII	12,3
	Камни и минералы более ценные	VII B	VIII B	16,4		Также же шкуры—сухие и вялые	VI	VII	6,6
						Кожаные изделия и шорный товар, а также дорожные упаковочные предметы	II B	—	—
						Кожухи, наседельники, сбруя конская, хомуты, хомуты, шлеи, шорные и седельные изделия	IB	—	—

№№ групп.	Наименование грузов по номенклатуре.	Железнодорожные			№№ групп.	Наименование грузов по номенклатуре.	Железнодорожные.		
		Для мел- ких от- правк.	По вагон- но.	Норма по взг. погр.			Для мел- ких от- правк.	По вагон- но.	Норма по ваг. погр.
50	Хомуты крестьянские с соломенной набивкой . . . <i>Кость простая не в деле</i>	VI B	—	—	59	<i>Масла минеральные.</i> I-я категория: Астралин, бензин, масла и вообще наиболее обрабо- танные нефтяные продукты	VI B	№ 1 A	10,0
	Мука костяная (кость толченая и молотая) в ко- робках и ящиках	VIII	XI	10,0		Керосин	V	№ 1	10,0
51	<i>Кость (кроме про- стой) и рога для из- делий, а также рако- вины, ус китовый, пенка и янтарь</i>	VIII	—	—		II-я категория: Нефть, нефтяные остатки, смола и гудрон	VII	№ 4	10,0
	Орехи кам. ные	IV B	—	—		(При перевозках наливом в вагонах цистернах, рас- чет плат производится за действительное колич. нали- того в цистерну груза, при повагонных перевозках керо- сина расчет плат произво- дится по схеме № 1 со скид- кой 20%).			
52	<i>Крупа</i>	№ 2	№ 3	16,4	60	<i>М. трацы, перины, подушки и тюфяки, кроме резиновых</i>	IV B	—	—
53	<i>Ламповый товар</i>	III B	—	—	61	<i>Машины кроме зем- ледельческих, их части и принадлежности</i>	VII B	—	—
54	Вата льняная	VIA	VII A	10,0	62	<i>Мебель, кроме желез- ной, чугунной и пле- тенной</i>	IV	VII B	10,0
	Лен	VIA	VII A	10,0		(Повагонные совместные перевозки бывших в упот- реблении предметов этой группы и гр. 30 таксируют- ся по IX кл.).			
	Льняные очески	VI	VII	10,0		Мебель гнутая грубооб- деланная (некрашенная и неполированная) в разобран- ном виде и ее части, сое- диненные лишь планками	VII	VIII	10,0
	Льняная пакля	VII	—	—	63	<i>Металлы в изделиях.</i> <i>Металлы не в деле</i> <i>и металлич. сплавы</i>	IV B	—	—
55	Льняная пакля (в на- валку)	VII	—	6,6		Шрифты типографские, сплавы для шрифта, цемент свинцовый, пр.пой медный, металлический цемент для скрепления металлов, кап- сюли металлические для бу- тылок и банок	VII B	—	—
56	Лесные строитель- ные материалы (см. гр. 28).	VIII B	X	10,0	64	Бабит (сплав цинковый) и сплав для подшипников	VII	—	—
	Корни древесные, пия, фашиники, хворост	IX B	№ 7	10,0	65	<i>Модели</i> Масло коровье всякое, масло овечье, масло сливоч- ное и сыр всякий	IV B	VIII B	10,0
	Кора дубовая	VIII B	X	6,6		Молоко и сливки свежие и стерилизованные, молоко кислое, простокваша, творог, сметана, сыворотка	VII	—	—
	Кора ивовая	VIII B	X	6,6					
	(При перевозках коры ду- бовой и ивовой на откры- том подвижном составе, расчет плат производится за действительный вес, но не менее, чем за 10 тонн).								
57	Мох, кроме исландского и опилки древесные, кро- ме пробковых	VIII B	XI	10,0					
	Ткани и материи хлоп- чатобумажные, шерстяные и шелковые, кружева, лен- ты	IV B	—	—					
	Ткани и материи джу- товые, льняные, пеньковые в твердой упаковке (ящиках, коробах, сундуках корзинах и т. п.)	IV B	—	—					
58	Теже ткани и материи без упаковки, или во вся- кой упаковке, кроме твер- дой	VI B	—	—					
	Бобрин шерстяной	IV B	—	—					
	<i>Масла семенные</i>	VII B	VIII B	12,3					
	(При перевозках наливом в вагонах цистернах, рас- чет плат производится за действительное количе тво налитого в цистерну груза).								

№ № групп.	Наименование грузов по номенклатуре.	Железнодорожные.			№ № групп.	Наименование грузов по номенклатуре.	Железнодорожные.		
		Для мел-ких отправок.	По вагон-но.	Норма по ваг. погр.			Для мел-ких отправок.	По вагон-но.	Норма по ваг. погр.
66	(Все перечисленные выше предметы, за исключением масла коровьего теплого и сыворотки при перевозках, пассажирской скоростью таксируются по II кл.)				73	руются по тарифу для мел-ких отправок по X кл.) . . .	vпB	vппB	12,3
	Краски и красильные вещества, аптекарские товары, бумага: дефинекционная, фотографическая и химическая и москательные товары . . .	пB	—	—	74	Мясной товар, битая птица и дичь . . .	vi	vпп	10,0
	Белила свинцовые и пинковые (в сухом виде), купорос медный	vп	—	—		Сало свиное, соленое и копченое, шинк	vi	vпп	12,3
	Сера неочищенная	vпп	ix	12,3		(Все поименованные в этой группе товары с пассажир. скоростью таксируются по II кл.)			
67	Пинк хлористый	vп	ix	10,0		Обои в закрытых ящиках и глухих деревянных щитах	vB	—	—
	Мочальные изделия (кули, ланги, рогожи, циновки т. п.)	vпB	ixB	10,0	75	Во всякой другой закрытой или открытой упаковке .	vпB	vппB	12,3
68	Лыко и остатки лыков. прова	vп	ix	10,0		Обдиры и стружки кож .	vi	x	10,0
	Мочало и мочалки	vi	ix	8,2		Тоже склеенные между собой	vi	vп	10,0
69	Мука гречневая, гороховая, кукурузная, овсяная, полбенная, пшеничная, крупчатка, пшеничная, ржаная, ячменная и толокно	№ 2	№ 3	16,4		Обрезки и стружки копытные и роговые кроме пресосвянных	vi	x	10,0
	Крахмал и мука картофельная	vпп	—	—	76	Обрезки и лоскуты кож .	пп	—	—
70	Мука, не вошедшая в схемы № № 2 и 3 на перевозку хлебных грузов	vi	—	—	77	Тоже в навалку	пп	—	10,0
	Мыло в кусках (весом не менее 0,3 кл. каждый), в дубках и жидкое	vп	—	—		Обрезки сурковые и овчинные в сыром виде в рогожах и кулях	vi	x	10,0
71	Мыло, кроме поименован-ных	vB	—	—		Остатки бумагопрядильного и льнопрядильного производств	vi	vп	10,0
	Медь, латунь, томпак, бронза выделанных, монета медная, кабели телеграфные	vB	—	—		Обувь, кроме войлочной и резиновой	пB	—	—
72	Бронза не в деле	vB	—	—		Картофель	x	xп	16,4
	Латунь, медь и томпак не в деле	viB	—	—		Свекла	ix	xп	16,4
73	Овчины, шкуры и шкурки, барсучьи, белчьи, волчьи, заячьи, кошачьи, кроликовые, лосиные, оленьи, собачьи, сусликовые, сурковые, и козы и выделанные	vi	vп	6,6		Арбузы	vпп	ix	12,3
	Шкуры и шкурки выделанные	vB	—	—		Дыни	vпп	ix	10,0
74	Овчины выделанные и мех овчинный	пB	—	—	78	Остальные овощи, грибы и зелень, свежие	ixB	xB	10,0
	Мерлушки и каракули	vB	—	—		Брюква, лук зеленый и репчатый, репа и чеснок .	ixB	xB	12,3
75	Мешки (служившие загрязнением дверей при перевозке сыпучих грузов такси-руются по тарифу для мел-ких отправок по X кл.) . . .				79	Огурцы	ixB	xB	5,7
						(Все предметы этой груп. с пассажирской скоростью по VI B кл.)			
76						Камень и кирпич шлаковый	ix	xп	16,4
						Шлаки железные, окалина железн. и стальн., огарки железных колчеданов	ix	xп	12,3
77						Шлаки (кроме железн., томазовых и паровозного) .	ix	xп	16,4
						Олово в прутках, слитках, роликах не в деле и в лому	пA	—	—
78						Олово в изделиях и посуда оловянная	vB	—	—
					82	Пенька	vпA	vппA	6,6
79						Пояза канатная	vпA	vппA	6,6
						Пеньковая пакля	vпп	—	—

№№ групп.	Наименование грузов по номенклатуре.	Железнодорожные.			№№ групп.	Наименование грузов по номенклатуре.	Железнодорожные.		
		Для мел- ких от- правок.	Поватон- но	Норма по ваг. погр.			Для мел- ких от- правок.	Поватон- но	Норма по ваг. погр.
	Пеньковые очески	VIII	—	—	92	Руды	X	XII	16,4
	Пеньковая пакля (в на- валку)	VIII	—	6,6		Руда медная и оловянная при перевозке в навалку за 16,4 т.)	X	—	—
	Пеньковые очески (в на- валку)	VIII	—	6,6	93	Рыбный товар и раки:			
83	Перо птичье	IB	—	—		I категория.			
84	Пух птичий	IB	—	—		Мальки	III	V	10,0
	Квас баварский хлебн. .	IVB	—	—		Рыба живая, свежая и мороженная:			
	Пиво и портер иностр.	IB	—	—		а) красная	III	V	10,0
	Пиво русское во всякой упаковке (с пассажир. скоро- стью по III классу).	IVB	VI B	10,0		б) частиковая:			
	(При перевозках кваса баварского с пассажирской скоростью по IV B классу)					aa) крупная	III	VII	10,0
85	Платье готовое и предметы одевания, а также белье готовое .	II B	—	—		bb) мелкая	III	VIII	10,0
86	Проволочные изделия пле- теные	II B	—	—		(С пассажир. скоростью по II классу).			
	Плетеные изделия из лозы, стружек, соло- мы, травы, прутьев, камышов тростника, а также кора	IB	XI	10,0		II категория.			
	Волосяное плетенье, клет- ки металлические, мебель, плетеная из проволоки, про- волочн. изделия плетеные, сетки медные и ткани про- волочные	II B	—	—		Рыба вяленая, копченая, соленая и сушеная:			
	Клетки из железн. прово- локи, корзины проволочные, плетенье проволочное для изгородей, подовики из железн. и стальн. прово- локи, сетки кроваточные всякие	IB	—	—		а) красная	VI	VII	10,0
88	Пряжа шерстяная и шелковая	IB	—	—		Б) сельдь иностранная во всякой упаковке, кроме же- стянок и бочок	VI	VII	14,7
	Нитки шелковые и шер- стяные, гарус	IB	—	—		В) частиковая рыба всякая:			
	Пряжа чулочная, вязаль- ная и швейная	VB	—	—		А) крупная и головизна красной рыбы	VI	VII	12,3
	Пряжа бумажная	V	—	—		б) мелкая:			
	Пряжа простая льняная, пеньковая и пакляная . .	VII	—	—		aa) вяленая, сушеная и копченая, кроме воблы . .	VI	IX	10,0
91	Дратва сапожная и корпия.	IVB	—	—		bb) соленая, а также вобла вяленая, сушеная и копченая	VI	X	10,0
	Резина, гуммила- стик и каучук не в деле	I	—	—		Г) а) сельдь астраханская керченская, каспийская, (бу- шевка) архангельская, мур- манская и тихоокеанская .	VII B	IX B	14,7
	Гуттаперчевые, каучуко- вые и резиновые изделия .	IB	—	—		б) сельдь каспийская (пузырок)	VII	IX	14,7
					94	Икра частиковая и икра ветовая	III	V	10,0
						Икра красной рыбы	I	—	—
						Семга копченая	I	—	—
						Балыки осетров. рыб . . .	I	—	—
						Сита шелковые	II B	—	—
						Грохоты жел. и стальн.	V	—	—
						Решета деревянные и проволочные, сита волося и проволочн. и ободки для них	V	IX B	10,0
						(Решета, как обратная тара из под фруктов и ягод — по VIII кл.).			
					95	Песок сахарн. белый . . .	II B	№ 10 A	16,4
						" " желтый.	III	№ 10	16,4

№ групп.	Наименование грузов по номенклатуре.	Железнодорожные.			№ групп.	Наименование грузов по номенклатуре.	Железнодорожные.		
		Для мел-ких отправок.	Повагон-но	Норма по ваг. погр.			Для мел-ких отправок.	Повагон-но.	Норма по ваг. погр.
96	Сахар рафинад	шБ	№ 10 А	16,4	108 109	Табак листовой иност- ранный	шБ	—	—
	„ постн. в плитках	шБ	шБ	16,4		Табачные изделия всякие.	шБ	шБ	10,0
	Сахароваренные ос- татки	шБ	—	—		Табак всякий кроме махор.	шБ	шБ	10,0
	Изделия свинцовые и цинковые	шБ	—	—		Толь кровельный	шБ	—	—
97	Свинец и цинк не в деле и лом их	шА	—	—	110	Кормовые травы, соло- ма, сенаж и сено:	шБ	—	—
	Свечи восковые и пара- финовые, огарки и стат. их.	шБ	—	—		непрессованные	шБ	шБ	6,6
98	Остальные свечи	шБ	—	—	111	прессованные	шБ	шБ	6,6
	Смола древесная жидкая.	шБ	шБ	12,3		Тоже на платформах	шБ	шБ	10,0
	Вар (сухая древесн. смола).	шБ	шБ	12,3		Тряпье шелковое	шБ	шБ	10,0
	Смола каменноугольная	шБ	шБ	12,3		Тряпье шелковое в на- валку	шБ	шБ	10,0
100	Деготь древесный	шБ	шБ	12,3	112	Туки земледобрит.	шБ	—	—
	Скипидар всякий	шБ	шБ	12,3		(Плата за повагонную пере- возку предметов этой груп- расчитывается по XII кл. со скидкой 30% за нормы 10, 12,3, 14,7 и 16,4 тон.).	шБ	шБ	—
101	Солод	№ 2	№ 3	13,1	113	Антрацит, камен. уголь и мелочь	шБ	№ 6	16,4
	Мука солодовая	№ 2	№ 3	12,3		Тоже на платформах	шБ	№ 6	8,2
102	Соль поваренная и каменная	шБ	шБ	16,4	114	Кокс и коксовая мелочь	шБ	№ 6	12,3
	Соль столовая в пачках	шБ	шБ	16,4		Тоже на платформах	шБ	№ 6	8,2
103	Спирт винный денат. Спирт кроме поименов.	шБ	шБ	10,0	115	Уголь древесный	шБ	шБ	8,2
	(При перевозках в бочках 12,3 тонны).	шБ	шБ	10,0		Тоже в специальных ва- гонах или в навалку на платформах	шБ	шБ	10,0
104	Спички зажигатель- ные	шБ	шБ	10,0	116	Торф и торфян. кокс	шБ	№ 9	10,0
	Стекло листовое окон- ное, бемское, цветное всякое.	шБ	шБ	—		Уксус в бочках и бочен. Эссенция уксусная в боч- ках боченках	шБ	шБ	10,0
105	Стекло зеркальное и зеркала	шБ	шБ	—	117	Тоже во всякой другой упаковке	шБ	шБ	—
	Стекло для крыш, полов и потолков	шБ	шБ	—		Фарфоровые и фаян- совые и майоликовые посуда и изделия	шБ	шБ	10,0
106	Тоже в латунных рамах	шБ	шБ	—	118	(Повагонный тариф по IX В классу приме- няется лишь к пере- возкам без упаковки в навалку).	шБ	шБ	—
	Стекланные и хру- стальные посуда и из- делия	шБ	шБ	10,0		Статуэтки и цветы фар- форовые	шБ	шБ	—
107	Семена: вика, лалде- манций, ражовое, репачовое, рыжечное, сурепное, чика	№ 2	№ 3	14,7	119	Фрукты, плоды и ягоды свежие	шБ	шБ	—
	Семена: конопляное, саф- лоровое, подсолнечные шапки.	№ 2	№ 3	10,0		(С пассажирской скоростью по V В кл.).	шБ	шБ	—
108	Семя льняное	№ 2	№ 3	16,4	120	Ананасы, апельсины, бана- ны, гранаты, лимоны, ман- дарины, маслины, орехи американские и кокосовые,	шБ	шБ	—
	„ подсолнечное	№ 2	№ 3	12,3			шБ	шБ	—
109	Головки маковые и семя маковое и с я в зерне	№ 2Б	№ 3Б	10,0	121		шБ	шБ	—
	Семя горчицное и китай- ской редьки	№ 2Б	№ 3Б	14,7			шБ	шБ	—
110	Прочие семена	шБ	шБ	10,0	122		шБ	шБ	—
	Табак и табачные из- делия:	шБ	шБ	—			шБ	шБ	—
111	Табак туземный, черный сигарный и нюхательный	шБ	шБ	10,0	123		шБ	шБ	—
	Махорка	шБ	шБ	10,0			шБ	шБ	—

№№ групп.	Наименование грузов по номенклатуре.	Железнодорожные.			№№ групп.	Наименование грузов по номенклатуре	Железнодорожные.		
		Для мел-ких отправок.	По вагон-по.	Норма по ваг. погр.			Для мел-ких отправок.	По вагон-по.	Норма по ваг. погр.
	миндальные, турецкие, поме-ранцы, фисташки	уБ	—	—		шевки, фургоны и хода этих фургонов, без рессор:			
	(С пассажирск. скоростью по IV Б. кл.).					разобранные	ушБ	ушБ	10,0
	Орехи кедровые	ушБ	ушБ	12,3		неразобранные	шБ	ушБ	10,0
	(С пассажирск. скоростью по V Б. кл.).					Дроги и хода перессор-ные (без упаковки):			
	Яблоки	уш	уш	*)		разобранные	ушБ	ушБ	10,0
	(*) в твердой упаковке (ящиках, бочках и бочен-ках) 12,3 тонны и в маг-кой упаковке—10,0 тонн.					неразобранные	шБ	ушБ	10,0
	(Яблоки с пассаж. скор. по V кл.).					Арбы	ушБ	ушБ	10,0
116	Хлопок (пресованный, а также неочищенный от се-мян) и вата всякая . .	уш	—	—		Телеги, сани и дровни крестьянские:			
	Хлопок не пресованный .	ш	—	—		разобранные	ушБ	ушБ	10,0
117	Хлеб в зерне: рожь, пшеница, просо, полба, су-полба, горох, ячмень . .	№ 2	№ 3	16,4		неразобранные	шБ	ушБ	10,0
	Овес	№ 2	№ 3	13,1		(Дровни-крестьянск., пере-возимые совместно со сня-тыми полозьями, такспируют-ся по VII Б. кл. только повагонно).			
118	Хлеб печеный	ушБ	—	—	127	Лодки и тележки для ручной перевозки тяжестей, салазки и тачки	шБ	—	—
119	Хмель	уБ	—	—		Экипажные принад-лежности и части:			
121	Ценные предметы	шБ	—	—		Колеса крестьянские дере-вянные, окованные, некра-шеные и неполированные .	ушБ	ушБ	10,0
122	Шелк, вата шелковая . .	шБ	—	—		Принадлежности и части крестьянских телег и мажар.	ушБ	ушБ	10,0
123	Коконы	ш	—	—		Остальные предметы этой группы	шБ	—	—
	Шерсть	у	уш	6,6		Кендырь, очески из него и пакля	шА	—	—
	Остатки кожевенного про-изводства: шерсть рогатого скота и лошадей	у	уш	6,6		Пенька персидская, манильская, итальян-ская и др. и пакля из нее .	уА	—	—
124	Щетина, волос чело-веческий, пух животных, хвосты и гривы конские .	шБ	—	—	128	Лица и жестки яич-ные куриные, гусиные и других птиц	у	ушБ	10,0
	Остальные предметы этой группы	уБ	ушБ	6,6		(С пассажирской скоростью по II классу).			
125	Щеточный товар	шБ	—	—	129				
	Ворсовые шипы	ш	—	—					
126	Экипажи разобран-ные и неразобранные:								
	Крестьянские брчяки, ко-								

Таблица

расстояний в километрах от важнейших пунктов Уральской области и Башреспублики по кратчайшим железнодорожным направлениям.

От	До	Горблагодат- ской.	Златоуста.	Ирбита.	Куртана.	Лысьва.	Н.Талина.	Пермь П.	Сарапула.	Свердловска.	Тюмени.	Усольской.	Уфы.	Челябинска.
Абдулино С.-Зл.		1077	568	1089	986	1232	1031	1096	1202	888	1212	1434	249	729
Алапаевск Перм.		175	585	142	681	397	129	490	727	178	354	563	817	424
Архангельск пр. Сев.		2065	2380	2331	2633	886	2111	1750	2060	2130	2455	2087	2472	2376
Астрахань Р.-Ур.		2675	2251	2686	2668	2830	2628	2694	1936	2486	2810	3031	1931	2411
Баку тов. Закав.		4033	3608	4044	4026	1188	3986	4052	3294	3844	4168	4389	3289	3769
Валезино Перм.		558	873	824	1126	379	604	243	1000	623	947	580	1090	869
Барабинск Том.		1410	1280	1273	863	1632	1363	1601	1770	1221	896	1798	1599	1119
Барнаул		1942	1812	1805	1395	2164	1895	2133	2302	1753	1428	2330	2131	1651
Батум тов. Закав.		4902	4477	4913	4895	5057	4855	4921	4163	4713	5037	5258	4158	4638
Бердянов пор. Екат.		3098	2731	3167	3149	2919	3109	2783	2417	2967	3291	3120	2412	2892
Бердяуш С.-Зл.		559	52	571	469	714	513	578	685	370	783	916	269	212
Бийск Том.		2074	1944	1937	1527	2296	2027	2265	2432	1885	1560	2462	2263	1783
Богданович Перм.		289	522	152	603	511	243	480	649	100	225	677	739	346
Бородулино		458	773	724	1027	279	505	143	901	524	848	480	990	770
Брянск М.-К.-Вор.		2172	2463	2438	2740	1993	2218	1857	2049	2237	2562	2194	2044	2483
Бугуруслан С.-Зл.		1172	664	1184	1082	1327	1126	1191	1298	983	1307	1530	345	825
Буй Сев.		1001	1616	1567	1869	1122	1347	986	1380	1366	1691	1323	1792	612
Вередагино Перм.		436	751	702	1004	257	482	121	878	501	825	458	968	747
Верхнеудинск Чит.		4052	322	3915	3505	4274	4005	4243	4412	3863	3538	4440	441	3761
Витебск тов. С.-Зап.		2324	2639	2590	2892	2145	2370	2009	2175	2389	2714	2346	2587	2635
Владикавказ С.-Кав.		3452	3027	3463	3445	3607	3405	3471	2713	3263	3587	3808	2708	3188
Вологда гор. Сев.		1430	1745	1696	1998	1251	1476	1115	1426	1495	1820	1452	1838	1741
Воронеж Ю.-Вост.		2255	1830	2266	2248	2184	2208	2048	1516	2066	2390	2385	1511	1991
Воткинск М.-Каз.		891	889	902	1205	1046	844	910	152	702	1026	1247	1106	948
Вязьма М.-Б.-Бал.		2041	2122	2181	2540	1862	2087	1726	1434	1981	2305	2063	1803	2283
Вятка I Перм.		794	1109	1060	1362	615	840	479	1236	859	1184	816	1326	1105
Вятские Поляны М.-К.		944	942	955	1258	1099	897	963	205	755	1079	1300	1159	1001
Глазов Перм.		587	902	853	1155	408	633	27	1029	652	976	609	1119	898
Горблагодат. Перм.		—	597	317	693	222	47	315	739	190	514	389	828	436
Гороховец М.-Кур.		1812	1805	1823	2126	1643	1765	1507	1073	1623	1947	1844	1485	1869
Григорьевская Перм.		380	696	647	949	202	427	66	823	446	770	403	913	692
Губаха Перм.		266	845	582	959	122	313	215	973	455	780	123	1062	702
Дружинино М. К.		308	306	319	622	463	261	327	431	119	443	664	523	365
Екатеринослав. Екат.		2870	2503	2939	2921	2691	2881	2555	2189	2739	3063	2892	2184	2664
Златоуст С.-З.		597	—	608	418	766	550	630	737	408	732	968	319	161
Зуевка Перм.		689	1004	955	1258	510	736	374	1132	754	1079	711	1221	1001
Ижевск М.-Каз.		829	877	840	1143	984	782	848	90	640	964	1185	1044	886
Ирбит Перм.		317	608	—	704	538	270	581	750	201	377	705	840	447
Иркутск Заб.		3563	3433	3426	3016	3785	3516	3754	3923	3374	3049	3951	3752	3272
Исиль-Куль Ом.		1094	819	1078	402	1315	1047	1285	1454	905	701	1482	1138	658
Ишим Ом.		804	1022	667	812	1026	757	995	1164	615	290	1192	1254	861
Казань М.-Каз.		1115	1113	1126	1429	1270	1068	1134	376	926	1250	1471	1330	1172
Калуга С. Вяз.		1982	1957	2399	2375	1803	2028	1668	1646	2047	2372	2004	1638	2118
Камышлов Перм.		333	550	195	646	554	256	523	692	143	182	721	782	389
Катав Иванов. зав. С.-Зл.		668	159	680	577	823	622	687	794	479	803	1025	232	320
Керчь Юж.		3345	2979	3415	3397	3166	3357	3030	2665	3215	3539	3367	2660	3140
Клев II М. К.-Вор.		2644	2544	2910	2962	246	2690	2329	2230	2709	3034	2666	2225	2705
Кинешма Сев.		1661	1896	1914	1896	1482	1707	1346	1164	1714	2038	1683	1576	1960
Коканд I Ср.-аз.		3881	3373	3893	3790	4036	3835	3900	3828	3692	4016	4238	3033	3533
Кодомна М.-Каз.		1901	1722	19	62139	1722	1908	1586	1216	1766	2090	1923	1402	1882
Кострома Сев.		1565	1880	1831	2133	1386	1611	1250	1200	1630	1955	1587	1612	1876
Котельнич Сев.		881	1196	1147	1449	702	927	566	323	946	1271	903	1413	1192
Котлас Перм.		1176	1492	1443	1745	998	1223	862	1619	1242	1566	1199	1709	1488

От	До	Горько-Ладожский.	Златоуста.	Ирбита.	Кургана.	Диньки.	Н. Тагана.	Перми II.	Саранска.	Свердловска.	Тюмени.	Усольской.	Уфы.	Челябинска.
Красноуфимск М.-Каз.		448	446	459	762	603	401	467	291	259	583	804	663	505
Красноярск Заб.		2475	2345	2338	1928	2697	24 8	2666	2835	2286	1961	2863	2664	2184
Кузино Перм.		276	336	287	590	431	229	295	464	86	411	632	553	333
Кунгур Перм.		417	529	480	783	238	422	102	657	279	604	439	746	526
Курган Омск		693	418	704	—	914	646	884	1053	504	828	1081	737	257
Курск I М.-Кур.		2321	2179	2461	2597	2142	2367	2006	1714	2261	2585	2343	1860	2340
Кустанай С.-Зл.		747	420	758	568	968	700	938	1107	558	882	1135	739	311
Кыштым Перм.		347	251	358	347	568	300	537	706	157	481	735	570	90
Левшино Перм.		295	651	602	905	116	341	21	779	401	726	317	868	648
Ленинград Окт.		2030	2345	2296	2598	1851	2076	1715	2026	2095	2420	2052	2495	2341
Лысьва Перм.		222	766	538	914	—	269	137	894	411	736	244	983	657
Ляля Перм.		125	722	441	818	347	172	440	864	315	639	513	953	561
Мишкино Ом.		602	327	613	92	823	555	793	962	413	737	990	646	166
Минск С.-Зл.		532	65	543	353	753	485	694	801	343	667	920	384	96
Моршанск С.-Вяз.		1931	1500	1942	1918	2069	1884	1933	1189	1742	2066	2270	1181	1661
Москва тов. Сев.		1752	2067	2018	2320	1573	1798	1437	1387	1817	2142	1774	1800	2063
„ „ М.-Каз.		1841	1836	1892	2195	2036	1834	1900	1142	1692	2016	2237	1516	1938
Мурманск Мур.		3233	3548	3499	3801	3054	3279	2918	3228	3298	3623	3255	3641	3544
Надеждин. зав. Перм.		194	791	510	887	416	241	509	933	384	708	582	1022	630
Наманган Ср. Аз.		3972	3464	3984	3881	4127	3926	3991	3919	3783	4107	4329	3144	3624
Невьянск Перм.		98	499	293	595	320	51	413	641	92	416	486	731	338
Нижне Турин. зав. Перм.		58	655	374	751	280	105	373	797	248	572	446	886	494
Нижний Новгород М.-Каз.		1603	1580	1614	1917	1758	1556	1622	865	1414	1738	1959	1260	1660
„ „ М.-Кур.		1890	1883	1901	2310	1721	1843	1585	865	1701	2025	1922	1563	2043
Нижний-Тагил Перм.		47	550	270	646	269	—	362	692	143	467	435	782	339
Новониколаевск тов. Том.		1719	1589	1582	1172	1941	1672	1910	2079	1530	1205	2107	1908	1428
Новороссийск Сев.-Кав.		3203	2778	3214	3196	3353	3156	3222	2464	3014	3338	3559	2459	2939
Новый Порт Окт.		2039	2354	2305	2607	1860	2085	1724	2035	2104	2429	2061	2504	2350
Одесса тов. Ю.-Зап.		3299	3080	3496	478	3120	3345	2984	2746	3296	3620	3321	2741	3221
Оренбург I Таш.		1688	1180	1700	1597	1843	1642	1707	1635	1499	1823	2045	860	1340
Омск Ом.		1087	956	950	539	1309	1040	1278	1447	898	573	1475	1275	795
Омьга I С.-Вяз.		1661	1230	1672	1648	1816	1614	1680	914	1472	1796	2017	911	1391
Пермь II Перм.		315	630	581	884	137	362	—	758	381	705	338	847	627
Петропавловск Ом.		959	684	970	266	1180	912	1150	1319	770	836	1347	1003	523
Петухово Ом.		870	595	881	179	1091	823	1061	1230	681	924	1258	914	434
Ревда Перм.		251	384	262	565	472	204	343	512	61	386	639	601	308
Ростов — Дон Ю.-Вост.		2811	2386	2822	2804	2822	2764	2686	2072	2622	2946	3023	2067	2517
Рыбинск тов. Сев.		1544	1859	1810	2112	1365	1590	1229	1288	1609	1934	1566	1700	1855
Самара С.-Зл.		1350	842	1362	1260	1505	1304	1369	1216	1161	1485	1707	523	1003
Самарканд С.-Аз.		3894	3386	39 6	3803	4049	3848	3913	3841	3705	4029	4251	3066	3546
Саранул М.-Каз.		739	737	750	1053	894	692	758	—	550	874	095	954	796
Саратов II тов. Р.-Ур.		2003	1578	2014	1996	2158	1956	2022	1264	1814	2138	2359	1259	1739
Свердловск Перм.		190	408	201	504	4 1	143	381	550	—	325	578	639	247
Семипалатинск Том.		2367	2237	2230	1820	2589	2320	2558	2727	2178	1853	2755	2556	2076
Ульяновск I М.-Каз.		1462	934	1474	1371	1617	1416	1481	1051	1273	1597	1819	634	1114
Смоленск пент. М.-Б.-В.		2217	2309	2357	2716	2038	2263	1902	1610	2157	2481	2239	1949	2469
Солеварни Перм.		391	970	707	1084	247	438	341	1098	581	905	3	1187	827
Судженка Том.		1982	1852	1845	1435	2204	1935	2173	2342	1793	1468	2370	2171	1691
Татарская Ом.		1255	1125	1118	708	1477	1908	1446	1615	1066	741	1643	1444	964
Ташкент Таш.		3539	3031	3551	3448	3694	3493	3558	3486	3350	3674	3896	2711	3191
Тифлис Закав.		4555	4130	4566	4548	4710	4508	4574	3816	4366	4690	4911	3811	4291
Томск I Том.		2021	1891	1884	1474	2243	1974	2212	2381	1832	1507	2409	2210	1730
Троицк С.-Зл.		571	244	582	392	792	524	762	931	382	706	959	563	135
Тула М. Кур.		1979	1837	2119	2255	1800	2025	1664	1372	1919	2243	2001	1518	1998
Тюмень Ом.		514	732	377	828	736	467	705	874	325	—	902	963	571
Уральск Р.-Ур.		2436	2012	2447	2430	2591	2389	2455	1697	2247	2571	2792	1693	2173
Усольская Перм.		389	968	705	1081	244	435	338	1095	578	902	—	1185	824
Усть-Катав. С.-Зл.		650	142	662	560	805	604	669	776	461	785	1007	173	303
Уфалей Перм.		294	303	306	399	516	248	485	654	105	429	682	622	142
Уфа С.-Зл.		828	319	840	737	983	782	847	954	639	963	1185	—	480
Феодосия Юж.		3270	2903	3339	3321	3091	3281	2955	2589	3139	3463	3292	2584	3064
Харьков тов. Юж.		2624	2199	2635	2617	2387	2577	2251	1885	2435	2759	2588	1880	2360

От До	Горблагодат- ской.	Златоуста.	Ирбита.	Курган.	Лысьвы.	Н. Тагила.	Перми П.	Сарапула.	Свердловска.	Тюмени.	Усольской.	Уфы.	Челябинска.
Царицына Ю.-Вост.	2398	1973	2409	2391	2553	2351	2417	1659	2209	2533	2754	1654	2134
Челябик С.-Зл.	436	161	447	257	657	389	627	796	247	571	824	480	—
Чумляк Ом.	524	249	535	170	745	477	715	884	335	659	912	568	88
Чусовская Перм.	183	762	499	876	39	230	132	890	373	697	206	979	619
Шадранск	447	665	310	761	668	400	638	807	258	383	835	896	504
Шумиха Ом.	560	285	571	134	781	513	751	920	371	695	948	604	124
Ялуторовск Ом.	588	806	451	902	810	541	779	948	399	74	976	1125	645
Ярославль гор. Сев.	1473	1788	1739	2041	1294	1519	1158	1208	1538	1863	1495	1620	1784

Объяснение к пользованию грузовыми тарифами.

Чтобы узнать, например, во что обойдется провоз малой скоростью 11345 килограмм вяленых фруктов, как-то: кишмиша, изюма, сабзы, саблы или урюка из Самарканда в Свердловск, то нужно сделать следующее:

1. Округляем вес груза до полных десятков килограмм, получаем 11350 килограмм, затем переводим его в тонны, для чего отделив 3 цифры справа налево запятой (так как в тонне 1000 килограмм), получаем 11,350 тонны, или то же самое 11,35 тонны.

2. Определяем к какому классу принадлежит товар. Для этого смотрим выписку из номенклатуры и находим группу 5: фрукты и ягоды вяленые, сушеные и т. д. для мелких отправок относятся к VI В и повагонно—VII В кл., норма повагонной погрузки для этих фруктов 16,4 тонны.

3. Устанавливаем расстояние от Самарканда до Свердловска по таблице расстояний 3705 километров, округляем до 3725 километров, как это требуется правилами.

В виду того, что за недостатком места в настоящем отделе мы не могли поместить расчетных таблиц плат по литерным классам, воспользуемся расчетными таблицами плат по нормальным классам, в которых отыскиваем графу VI класса и в ней находим: 2700 километров—5363,8 коп.; исчисляем остаток расстояния: 3725—2700=1025 километров, т. е. 41 погон по 25 километров, за какое расстояние следует прибавить 584,3 коп. (21 раз по 14,3 к. и 20 раз по 14,2 коп.) и получаем 5948,1 коп. Это получилась ставка провозной платы с тонны за 3725 километров по VI нормальному классу. Но так как ставки литерного В класса увеличены против ставок нормального класса на 10%, то к 5948,1 к. следует еще прибавить 594,8 коп., получим 6542,8 к., округлив же эту сумму до целых копеек имеем—6543 коп. При таком расчете ставка получается меньше на 7 коп., т. к. по расчетным таблицам по VI В классу ставка за 3725 километров выражена в 6550 коп.

Таким же способом определяем ставку по VII В классу. За 3725 километров по VII классу 3987,1 к.+584,3 коп.=4571,4 к., а по VII литерному В классу будет: 4571,4 к.+457,1 коп. (10%)=5028,5 к., или округлив—5029 коп. В этом случае ставка получилась меньше на 9 коп., т. к. по расчетным таблицам ставка по VII В классу за 3725 километров выражена в 5038 к.

Приводим расчет провоза:

а) $6550 \text{ коп.} \times 11,35 = 74342,50 \text{ коп.}$, округлив 743 руб. 43 коп.

б) $5038 \text{ коп.} \times 16,4 = 82633,2 \text{ коп.}$, округлив 826 руб. 33 коп.

Составляя эти суммы, находим, что для грузо-хозяина выгоднее рассчитать за провоз данного груза по тарифу для мелких отправок, т. е. по VI В классу за действительный вес груза (по пункту А).

К провозной плате прибавляем дополнительные сборы тоже за действительный вес груза: 1) за станционные расходы—61 коп. $\times 11,35 = 692,35 \text{ коп.}$, округлив—6 р. 92 к., 2) за взвешивание—31 коп. $\times 11,35 = 351,85 \text{ коп.}$, округлив—3 р. 52 к., 3) за погрузку—61 коп. $\times 11,35 = 692,35 \text{ к.}$, округлив—6 р. 92 к. и 4) за выгрузку—43 к. $\times 11,35 = 488,05 \text{ к.}$, округлив—4 р. 88 к., затем 2% с суммы платежей, причитающихся жел. дор. (743 р. 43 к.+6 р. 92 к.+3 р. 52 к.+6 р. 92 к.+4 р. 88 к.=765 р. 67 к.)—15 р. 31 к. и 0,1% с той же суммы—77 к. Всего за провоз следует 765 р. 67 к.+15 р. 31 к.+77 к.=781 р. 75 к.

Теперь прикинем, что будет стоить провоз между теми же станциями и за тем же весом чернослива, отнесенного к тем же классам, к каким отнесены вышеперечисленные вяленые и сушеные фрукты и ягоды, но имеющего норму повагонной погрузки в 14,7 тонны.

Провозная плата:

а) $6550 \text{ к.} \times 11,35 = 743 \text{ р. 43 к.}$

б) $5038 \text{ к.} \times 14,7 = 74058,6 \text{ к.}$, округлив—740 р. 59 коп.

Составляя суммы провоза, мы находим, что, как будто бы, следовало рассчитать по повагонному тарифу (пункт б), как более выгодному для грузо-хозяина, но, подсчитав дополнительные сборы за норму погрузки 14,7 тонны, получим: 1) за станционные расходы 61 к. $\times 14,7 = 896,7 \text{ к.} = 8 \text{ р. 97 к.}$, 2) за взвешивание 31 к. $\times 14,7 = 455,7 \text{ к.} = 4 \text{ р. 56 к.}$, 3) за погр. 61 к. $\times 14,7 = 896,7 \text{ к.} = 8 \text{ р. 97 к.}$ и 4) за выгр. 43 к. $\times 14,7 = 632,1 \text{ к.} = 6 \text{ р. 32 к.}$, а всего с провозной платой 769 р. 41 к., между тем как по тарифу для мелких отправок (пункт А) сумма провозной платы с дополнительными сборами выразилась в 765 р. 67 к. Следовательно, и в данном случае для грузо-хозяина выгоднее рассчитать за провоз этого груза по тарифу для мелких отправок, т. е. по VI В классу за действительный вес груза (пункт А).

Что же касается остальных, кроме перечисленных выше, вяленых и сушеных фруктов и ягод, имеющих норму повагонной погрузки в 12,3 тонны, то очевидно что при перевозке их между этими станциями при весе 11,35 тонны всегда для грузо-хозяина будет выгоднее рассчитать по повагонному тарифу, т. е. по VII В классу (пункт Б) за норму повагонной погрузки 12,3 тонны.

Расчетные таблицы

плат за проезд пассажиров и за провоз багажа, грузов пассажирской скорости и товаро-багажа по железным дорогам.

В копейках.

Рассто- яние в ки- лометрах	Плата за проезд 1-го вэр. пассаж. в жестком вагон.	Плата за провоз		Рассто- яние в ки- лометрах	Плата за проезд 1-го вэр. пассаж. в жестком вагон.	Плата за провоз		Рассто- яние в ки- лометрах	Плата за проезд 1-го вэр. пассаж. в жестком вагон.	Плата за провоз	
		Багажа	Грузов пассажир. скор. и то- варо-бага- жа			Багажа	Грузов пассажир. скор. и то- варо-бага- жа			Багажа	Грузов пассажир. скор. и то- варо-бага- жа
1—6	9	0,42	84,0	56	84	3,93	786,2	106	159	7,44	1488,2
7	11	0,49	98,3	57	86	4,00	800,3	107	161	7,51	1502,3
8	12	0,56	112,3	58	87	4,07	814,3	108	162	7,58	1516,3
9	14	0,63	126,4	59	89	4,14	828,4	109	164	7,65	1530,4
10	15	0,70	140,4	60	90	4,21	842,4	110	165	7,72	1544,4
11	17	0,77	154,4	61	92	4,28	856,4	111	167	7,79	1558,4
12	18	0,84	168,5	62	93	4,35	870,5	112	168	7,86	1572,5
13	20	0,91	182,5	63	95	4,42	884,5	113	170	7,93	1586,5
14	21	0,98	196,6	64	96	4,49	898,6	114	171	8,00	1600,6
15	23	1,05	210,6	65	98	4,56	912,6	115	173	8,07	1614,6
16	24	1,12	224,6	66	99	4,63	926,6	116	174	8,14	1628,6
17	26	1,19	238,7	67	101	4,70	940,7	117	176	8,21	1642,7
18	27	1,26	252,7	68	102	4,77	954,7	118	177	8,28	1656,7
19	29	1,33	266,8	69	104	4,84	968,8	119	179	8,35	1670,8
20	30	1,40	280,8	70	105	4,91	982,8	120	180	8,42	1684,8
21	32	1,47	294,8	71	107	4,98	996,8	121	182	8,49	1698,8
22	33	1,54	308,9	72	108	5,05	1010,9	122	183	8,56	1712,9
23	35	1,61	322,9	73	110	5,12	1024,9	123	185	8,63	1726,9
24	36	1,68	337,0	74	111	5,19	1039,0	124	186	8,70	1741,0
25	38	1,76	351,0	75	113	5,27	1053,0	125	188	8,78	1755,0
26	39	1,83	365,0	76	114	5,34	1067,0	126	189	8,85	1769,0
27	41	1,90	379,1	77	116	5,41	1081,1	127	191	8,92	1783,1
28	42	1,97	393,1	78	117	5,48	1095,1	128	192	8,99	1797,1
29	44	2,04	407,2	79	119	5,55	1109,2	129	194	9,06	1811,2
30	45	2,11	421,2	80	120	5,62	1123,2	130	195	9,13	1825,2
31	47	2,18	435,2	81	122	5,69	1137,2	131	197	9,20	1839,2
32	48	2,25	449,3	82	123	5,76	1151,3	132	198	9,27	1853,3
33	50	2,32	463,3	83	125	5,83	1165,3	133	200	9,34	1867,3
34	51	2,39	477,4	84	126	5,90	1179,4	134	201	9,41	1881,4
35	53	2,46	491,4	85	128	5,97	1193,4	135	203	9,48	1895,4
36	54	2,53	505,4	86	129	6,04	1207,4	136	204	9,55	1909,4
37	56	2,60	519,5	87	131	6,11	1221,5	137	206	9,62	1923,5
38	57	2,67	533,5	88	132	6,18	1235,5	138	207	9,69	1937,5
39	59	2,74	547,6	89	134	6,25	1249,6	139	209	9,76	1951,6
40	60	2,81	561,6	90	135	6,32	1263,6	140	210	9,83	1965,6
41	62	2,88	575,6	91	137	6,39	1277,6	141	212	9,90	1979,6
42	63	2,95	589,7	92	138	6,46	1291,7	142	213	9,97	1993,7
43	65	3,02	603,7	93	140	6,53	1305,7	143	215	10,04	2007,7
44	66	3,09	617,8	94	141	6,60	1319,8	144	216	10,11	2021,8
45	68	3,16	631,8	95	143	6,67	1333,8	145	218	10,18	2035,8
46	69	3,23	645,8	96	144	6,74	1347,8	146	219	10,25	2049,8
47	71	3,30	659,9	97	146	6,81	1361,9	147	221	10,32	2063,9
48	72	3,37	673,9	98	147	6,88	1375,9	148	222	10,39	2077,9
49	74	3,44	688,0	99	149	6,95	1390,0	149	224	10,46	2092,0
50	75	3,51	702,0	100	150	7,02	1404,0	150	225	10,53	2106,0
51	77	3,58	716,0	101	152	7,09	1418,0	151	227	10,60	2120,0
52	78	3,65	730,1	102	153	7,16	1432,1	152	228	10,67	2134,1
53	80	3,72	744,1	103	155	7,23	1446,1	153	230	10,74	2148,1
54	81	3,79	758,2	104	156	7,30	1460,2	154	231	10,81	2162,2
55	83	3,86	772,2	105	158	7,37	1474,2	155	233	10,88	2176,2

В копейках.

Рассто- яние в ки- лометрах	Плата за проезд 1-го втр. пассаж. в жестком вагон.	Плата за провоз		Рассто- яние в ки- лометрах	Плата за проезд 1-го втр. пассаж. в жестком вагон.	Плата за провоз		Рассто- яние в ки- лометрах	Плата за проезд 1-го втр. пассаж. в жестком вагон.	Плата за провоз	
		Багажа	Грузов пассажир. скор. и то- варо-бага- жа			Багажа	Грузов пассажир. скор. и то- варо-бага- жа			Багажа	Грузов пассажир. скор. и то- варо-бага- жа
		За 5 килогр.	За 1 тонн.			За 5 килогр.	За 1 тонн.			За 5 килогр.	За 1 тонн.
156	234	10,95	2190,2	212	292	14,88	2976,5	268	348	18,81	3762,7
157	236	11,02	2204,3	213	293	14,95	2990,5	269	349	18,88	3776,8
158	237	11,09	2218,3	214	294	15,02	3004,6	270	350	18,95	3790,8
159	239	11,16	2232,4	215	295	15,09	3018,6	271	351	19,02	3804,8
160	240	11,23	2246,4	216	296	15,16	3032,6	272	352	19,09	3818,9
161	241	11,30	2260,4	217	297	15,23	3046,7	273	353	19,16	3832,9
162	242	11,37	2274,5	218	298	15,30	3060,7	274	354	19,23	3847,0
163	243	11,44	2288,5	219	299	15,37	3074,8	275	355	19,31	3861,0
164	244	11,51	2302,6	220	300	15,44	3088,8	276	356	19,38	3875,0
165	245	11,58	2316,6	221	301	15,51	3102,8	277	357	19,45	3889,1
166	246	11,65	2330,7	222	302	15,58	3116,9	278	358	19,52	3903,1
167	247	11,72	2344,7	223	303	15,65	3130,9	279	359	19,59	3917,2
168	248	11,79	2358,7	224	304	15,72	3145,0	280	360	19,66	3931,2
169	249	11,86	2372,8	225	305	15,80	3159,0	281	361	19,73	3945,2
170	250	11,93	2386,8	226	306	15,87	3173,0	282	362	19,80	3959,3
171	251	12,00	2400,8	227	307	15,94	3187,1	283	363	19,87	3973,3
172	252	12,07	2414,9	228	308	16,01	3201,1	284	364	19,94	3987,4
173	253	12,14	2428,9	229	309	16,08	3215,2	285	365	20,00	4001,4
174	254	12,21	2443,0	230	310	16,15	3229,2	286	366	20,07	4015,4
175	255	12,29	2457,0	231	311	16,22	3243,2	287	367	20,14	4029,5
176	256	12,36	2471,0	232	312	16,29	3257,3	288	368	20,22	4043,5
177	257	12,43	2485,1	233	313	16,36	3271,3	289	369	20,29	4057,6
178	258	12,50	2499,1	234	314	16,43	3285,4	290	370	20,36	4071,6
179	259	12,57	2513,2	235	315	16,50	3299,4	291	371	20,43	4085,6
180	260	12,64	2527,2	236	316	16,57	3313,4	292	372	20,50	4099,7
181	261	12,71	2541,2	237	317	16,64	3327,5	293	373	20,58	4113,7
182	262	12,78	2555,3	238	318	16,71	3341,5	294	374	20,64	4127,8
183	263	12,85	2569,3	239	319	16,78	3355,6	295	375	20,71	4141,8
184	264	12,92	2583,4	240	320	16,85	3369,6	296	376	20,78	4155,8
185	265	12,99	2597,4	241	321	16,92	3383,6	297	377	20,85	4169,9
186	266	13,06	2611,4	242	322	16,99	3397,7	298	378	20,92	4183,9
187	267	13,13	2625,5	243	323	17,06	3411,7	299	379	20,99	4198,0
188	268	13,20	2639,5	244	324	17,13	3425,8	300	380	21,06	4212,0
189	269	13,27	2653,6	245	325	17,20	3439,8	301—325	405	21,06	4212,0
190	270	13,33	2667,6	246	326	17,27	3453,8	326—350	430	22,89	4578,3
191	271	13,41	2681,6	247	327	17,34	3467,9	351—375	455	24,72	4944,6
192	272	13,48	2695,7	248	328	17,41	3481,9	376—400	480	26,55	5310,9
193	273	13,55	2709,7	249	329	17,48	3496,0	401—425	500	28,38	5677,2
194	274	13,62	2723,8	250	330	17,55	3510,0	426—450	520	30,21	6043,5
195	275	13,69	2737,8	251	331	17,62	3524,0	451—475	540	32,04	6409,7
196	276	13,76	2751,8	252	332	17,69	3538,1	476—500	560	33,87	6776,0
197	277	13,83	2765,9	253	333	17,76	3552,1	501—530	580	35,70	7142,3
198	278	13,90	2779,9	254	334	17,83	3566,2	531—560	600	37,53	7508,6
199	279	13,97	2794,0	255	335	17,90	3580,2	561—590	620	39,36	7874,9
200	280	14,04	2808,0	256	336	17,97	3594,2	591—620	640	41,19	8241,2
201	281	14,11	2822,0	257	337	18,04	3608,3	621—650	660	43,02	8607,5
202	282	14,18	2836,1	258	338	18,11	3622,3	651—680	680	44,85	8973,7
203	283	14,25	2850,1	259	339	18,18	3636,4	681—710	700	46,68	9340,0
204	284	14,32	2864,2	260	340	18,25	3650,4	711—745	720	48,51	9706,3
205	285	14,39	2878,2	261	341	18,32	3664,4	746—780	740	50,34	10072,6
206	286	14,46	2892,2	262	342	18,39	3678,5	781—815	760	52,17	10438,9
207	287	14,53	2906,3	263	343	18,46	3692,5	816—850	780	54,00	10805,2
208	288	14,60	2920,3	264	344	18,53	3706,6	851—885	800	55,83	11171,5
209	289	14,67	2934,4	265	345	18,60	3720,6	886—920	820	57,66	11537,7
210	290	14,74	2948,4	266	346	18,67	3734,6	921—955	840	59,49	11904,0
211	291	14,81	2962,4	267	347	18,74	3748,7	956—990	860	61,32	12270,3

В копейках.

Рассто- яние в ки- лометрах	Плата за проезд 1-го ввр. пассаж. в жестком вагон.	Плата за провоз		Рассто- яние в ки- лометрах	Плата за проезд 1-го ввр. пасса- ж. в жестком вагон.	Плата за провоз		Рассто- яние в ки- лометрах	Плата за проезд 1-го ввр. пассаж. в жестком вагон.	Плата за провоз	
		Багажа	Грузов пассажир. скор. и то- варо-бага- жа			Багажа	Грузов пассажир. скор. и то- варо-бага- жа			Багажа	Грузов пассажир. скор. и то- варо-бага- жа
		За 5 килогр.	За 1 тонн.			За 5 килогр.	За 1 тонн.			За 5 килогр.	За 1 тонн.
991—1030	880	63,15	12636,6	1646—1690	1200	92,43	18497,2	2366—2410	1520	121,71	24357,9
1031—1070	900	64,98	13002,9	1691—1735	1220	94,26	18863,5	2411—2455	1540	123,54	24724,2
1071—1110	920	66,81	13369,2	1736—1780	1240	96,09	19229,8	2456—2500	1560	125,37	25090,4
1111—1150	940	68,64	13735,5	1781—1825	1260	97,92	19596,1	2501—2545	1580	127,20	25456,7
1151—1190	960	70,47	14101,7	1826—1870	1280	99,75	19962,4	2546—2590	1600	129,03	25823,0
1191—1230	980	72,36	14468,0	1871—1915	1300	101,58	20328,7	2591—2635	1620	130,86	26189,3
1231—1270	1000	74,13	14834,3	1916—1960	1320	103,41	20695,0	2636—2680	1640	132,69	26555,6
1271—1310	1020	75,96	15200,6	1961—2005	1340	105,24	21061,3	2681—2725	1660	134,52	26921,9
1311—1350	1040	77,79	15566,9	2006—2050	1360	107,07	21427,5	2726—2770	1680	136,35	27288,2
1351—1390	1060	79,62	15933,2	2051—2095	1380	108,90	21793,8	2771—2815	1700	138,18	27654,5
1391—1430	1080	81,45	16299,5	2096—2140	1400	110,73	22160,1	2816—2860	1720	140,01	28020,8
1431—1470	1100	83,28	16665,8	2141—2185	1420	112,56	22526,4	2861—2910	1740	141,84	28387,1
1471—1510	1120	85,11	17032,1	2186—2230	1440	114,39	22892,7	2911—2960	1760	143,67	28753,4
1511—1555	1140	86,94	17398,4	2231—2275	1460	116,22	23259,0	2961—3010	1780	145,50	29119,7
1556—1600	1160	88,77	17764,6	2276—2320	1480	118,05	23625,3	3011—3080	1820	147,33	29486,0
1601—1645	1180	90,60	18130,9	2321—2335	1500	119,88	23991,6				

Пассажирский тариф и правила проезда пассажиров.

Свыше 3080 километров к плате 18 р. 20 к. прибавляется по 40 коп. за каждый пояс в 70 километров, считая неполное расстояние пояса за полное.

За проезд взрослого пассажира в мягких вагонах плата исчисляется путем умножения соответственной платы за проезд в жестких вагонах на 2.

За проезд взрослого пассажира в товарных вагонах и теплушках товаро-пассажирских поездов плата исчисляется путем деления соответственной платы за проезд в жестком вагоне на 2.

Плата за проезд детей от 5 до 10 лет исчисляется в размере $\frac{1}{4}$ платы за проезд взрослого пассажира. Дети до 5 лет перевозятся бесплатно по 1 ребенку на взрослого пассажира, если ребенок не занимает особого места, остальные дети — по детским билетам. За проезд детей свыше 10 лет плата взимается как за взрослого пассажира.

Пассажирские поезда №№ 1, 2, 7 и 8 до Москвы следуют через Вуй-Данилов, а поезда №№ 3 и 4 — через Вологду, вследствие чего плата за проезд пассажиров в этих поездах взимается за расстояние в направлении соответственно или через Вуй-Данилов или через Вологду (в последнем случае расстояние больше на 175 километров).

Каждый пассажир обязан иметь на проезд билет и предъявлять его в пути, а также возвращать, по окончании проезда, по требованию агентов дороги.

На каждом билете обозначен срок годности, в течение которого билет действителен для проезда между указанными в билете станциями.

В течение срока действительности билета пассажир имеет право прерывать свой проезд на каждой по пути следования станции, где поезд останавливается по расписанию, при чем должен заявлять начальнику станции тотчас же и с ее остановки поезда и предъявлять свой билет, на оборотной стороне которого в таком случае налагается штемпелем отметка „Остановка, станция (название)“.

Затем, при желании возобновить прерванный проезд, пассажир не менее чем за 10 минут до отхода поезда должен предъявить билет в кассу станции для отметки, под штемпельным знаком об остановке, месяца и дни отъезда пассажира и номер поезда. Без наложения означенных отметок, билет, по которому проезд был прерван на промежуточной станции, считается недействительным и пассажир, предъявивший такой билет в поезде, признается безбилетным и должен уплатить установленный штраф. Для приобретения же права на дальнейший проезд по имеющемуся у пассажира билету пассажир должен предъявить билет в кассу первой станции, следующей за местом обнаружения неправомерности его проезда, для наложения соответственной отметки о возобновлении поездки. Станция же, по предъявлении таким пассажиром билета, обязана сделать на билете отметку о возобновлении пути, если срок действительности данного билета еще не истек.

При прерыве проезда в пунктах перехода пассажира с одной жел. дороги на другую, а также в пунктах, в коих производится пересадка пассажиров из одного поезда в другой, заявления об остановке и возобновления поездки не требуется.

Если пассажир по каким либо причинам не отправится со станции первоначального отправления с тем поездом, номер которого обозначен на выданном ему билете, то для сохранения действительности такого билета он должен заявить об этом до отхода поезда и во всяком случае не позже как через 1 час после его отхода начальнику станции, который в удостоверение годности билета налагает на оборотной стороне его штемпелем слова: „Остановка, станция (название)“. Засем, при отправлении пассажира, билет этот должен быть вновь предъявлен в кассу для наложения нового коммостера. При этом срок действительности такого билета не отодвигается, а исчисляется с полупочы, следующей за временем его выдачи, обозначенным на билете первоначальным коммостером. Билеты без

означенных отметок начальника станции и кассы признаются недействительными и пассажиры, оказавшиеся в поезде с подобными билетами, считаются безбилетными со всеми вытекающими из сего последствиями.

При завлении остановки, — плацкарта, выданная на тот поезд, с которым пассажир должен был следовать, теряет свою силу и стоимость ее пассажиру не возвращается.

В узловых пунктах, от коих имеется возможность следовать в нескольких направлениях, или в пунктах пересадки, транзитным пассажирам предоставляется право изменять маршрут, указанный в билетах, до истечения срока годности таковых, чтоб продолжать поездку в кратчайшем направлении, против обозначенного в билете, или в кружном направлении, но, по мнению пассажира, в более удобном поезде, при условии наличия желательного для пассажира маршрута. О своем желании пассажир должен заблаговременно, по возможности, не позже как за 2 часа до отхода соответствующего поезда с пересадки, заявить начальнику станции, предъявив ему имеющийся пассажирский билет. Взамен этого билета пассажиру выдается за плату новый билет, по тарифу дня выдачи его, а в подлежащих случаях и плацкарт, до станции назначения, указанной в отобранном билете, но уже по маршруту, который выберет пассажир из числа имеющихся таковых в наличии. Плата за неиспользованное по первоначальному билету расстояние возвращается пассажиру билетной кассой, с отобранием от него расписки в получении денег. Все приплаты к первоначальному билету, как то: за скорость, за занятие места и за проезд в вагонах специального назначения, при перемене маршрута теряют силу, и стоимость их за непроездное расстояние пассажиру не возвращается.

В случаях изменения первоначального кружного направления на кратчайшее, пассажиру возвращается

лишь та часть платы за неиспользованное по билету расстояние, которая покрывает стоимость проезда, без плацкарта, по новому билету.

При этом обращено внимание жел. дор. на необходимость самого внимательного отношения к удовлетворению заявлений пассажиров об изменении маршрутов следования, имея в виду, что избрание пассажиром маршрута является его правом.

За безбилетный проезд в поезде, предназначенном для провоза пассажиров, пассажир обязан уплатить двойную стоимость проезда за 107 километров и на дальнейший проезд приобрести билет.

Приплаты за плацкарты и скорость. За пронумерованное место в вагоне взимается плата за плацкарт: за место для сидения 10% и за место для лежания 25% от провозной платы в жестком или мягком вагоне.

За проезд в скорых поездах взимается дополнительная плата за скорость в размере 25% от провозной платы (в жестком или мягком вагоне).

При проезде в спальных вагонах б. международного общества кроме платы за проезд в мягких вагонах, взимается еще специальная приплата за занятие места по особо установленным ставкам.

Дополнительные сборы. С пассажирских билетов в поездах дальнего следования взимается 5% от стоимости билета (включая стоимость плацкарты и приплату за скорость) в целевой сбор на профтехническое образование на транспорте.

Кроме того, при проезде на расстояниях свыше 781 километра в жестких вагонах или при стоимости билета свыше 7 р. 50 к. и при проезде на расстояниях свыше 83 километров в мягких вагонах, или при стоимости билета свыше 2 р. 50 к., взыскивается сбор в пользу Красного Креста в размере 15 копеек с каждого билета.

Багажный тариф и правила перевозки багажа.

На расстояниях свыше 3080 километров к плате 147,33 коп. прибавляется с 5 килограмм по 1,83 коп. за каждый пояс в 70 километров, считая неполное расстояние пояса за полное.

Плата за провоз багажа весом менее 20 килограмм исчисляется как за целые 20 килограмм, при чем в этом случае взятая из расчетных таблиц за данное расстояние ставка за 5 килограмм умножается на 4. За провоз багажа свыше 20 килограмм к плате за 20 килограмм прибавляется плата за каждые 5 килограмм, считая неполные 5 килограмм за полные.

Под пассажирским багажом разумеется клад пассажира, отправляемая по багажному тарифу в багажном вагоне того же поезда, в котором следует пассажир.

В качестве багажа принимаются лишь такие предметы, кои упакованы в чемоданы, сумки, корзины, небольшие ящики, мешки, деревянные картонные, обвязанные веревкой узлы и тюки и тому подобные помещения, а также неупакованные велосипеды, лыжи и палки при них, связанные по концам.

Предметы, упакованные наподобие товаров, как, например, ящики, бочки и т. п., допускаются к перевозке в виде багажа только по мере возможности, с разрешения начальника станции.

Перевозка в виде багажа вещей взрывчатых, огнеопасных или могущих причинять вред багажу других пассажиров или жел. дороге запрещается.

Багаж, предъявляемый к отправлению со скорыми поездами (№№ 1 и 2), допускается к приему станцией в количестве не более 164 килограмм по каждому пассажирскому билету для взрослого пассажира и не более 164 килограмм по каждому детскому билету. Прием багажа с другими поездами, кроме скорых (№№ 1 и 2), нормою не ограничивается.

Вес отдельного места багажа не должен превышать 164 килограмм.

Охотничьи собаки перевозятся с пассажирскими поездами, как в специальных отделениях багажных вагонов, так и в пассажирских вагонах, при условии следования их при владельце.

Провозная плата за собаку взимается из расчета стоимости провоза 20 килограмм багажа.

При предъявлении багажа пассажиры должны объявлять его ценность. — Провозная плата за багаж взимается при отправлении.

В приеме багажа станцией выдается пассажиру багажная квитанция, а на билете ставится штампель „багаж“.

Багаж выдается представителю багажной квитанции на станции назначения или, по его требованию, на одной из промежуточной станции. В случае утраты багажной квитанции, багаж выдается пассажиру только по предъявлении им доказательства принадлежности ему оного.

Багаж, не взятый по прибытии поезда на станцию

назначения, хранится в течение 24 часов, считая с полуночи, следующей за днем прибытия, бесплатно, в последующее время—за плату 2 к. с места в сутки, считая часть суток за полные сутки, причем плата за хранение не может быть менее 10 коп.

Багаж, не востребованный в продолжение 60 дней, считая с полуночи, следующей за днем прибытия, продается с публичного торга.

Если в течение годового срока, считая со дня продажи, никто не предъявит прав своих на вырученную от продажи багажа сумму, то она, по удержанию причитающихся дороге платежей, обращается в пользу казны.

Если при получении багажа окажется недостача или порча его, то о сем, по требованию предъявителя квитанции, Начальником станции составляется акт.

Станция назначения в случае неприбытия багажа, о выдаче которого пред'явлено требование после прибытия того поезда, с которым багаж должен следовать, должна накладывать на оборотной стороне багажной квитанции календарный штамп с обозначением года, месяца, числа и часа пред'явления.

Если по востребованию багаж не будет выдан в течение 7 суток, считая этот срок с момента прибытия поезда, в котором багаж подлежал отправлению, или поезда, согласованного с ним по расписаниям и, если при том станция назначения не имеет сведений о том, что багаж задержан во исполнение распоряжений правительственных органов, то пассажир имеет право считать его утраченным и получить с дороги причитающееся за него вознаграждение в размере объявленной ценности, каковое вознаграждение дорога обязана уплатить не позднее, как в течение 3 суток со дня пред'явления требования.

Железная дорога отвечает также за порчу принятого к перевозке багажа, если не докажет, что порча произошла от непреодолимой силы, от свойств самого багажа или по вине самих пассажиров, и обязана заплатить за порчу—в размере действительно понесенного убытка, но не свыше, чем за полную утрату багажа.

Дополнительные сборы. Страховая премия за объявление ценности багажа взимается всегда при приеме багажа к отправлению в размере 0,3 к. с каждых 10 руб. ценности и 100 километров пробега багажа.

Кроме того, со стоимости провоза багажа взимается 2% в целевой сбор на профтехтехническое образование на транспорте.

За хранение багажа (см. выше в правилах).

Тариф и правила перевозки грузов с большой пассажирской скоростью. На расстояниях свыше 3080 километров к плате 29486,0 к. прибав-

ляется с тонны по 366,3 к. за каждый пояс в 70 километров, считая неполное расстояние пояса за полное.

Перевозка грузов большой (пассажирской) скорости производится исключительно по накладным.

Платы за провоз грузов пассажирской скорости рассчитываются по тарифу для пассажирской скорости, кроме тех грузов, против наименований которых в номенклатуре имеются указания о таксировке этих грузов при перевозке пассажирской скорости по тому или иному классу малой скорости.

Округление веса груза для исчисления провозной платы и дополнительных сборов при перевозках пассажирской скорости производится на основании правил, действующих для перевозки грузов малой скорости.

Дополнительные сборы по перевозкам пассажирской скорости взимаются на основаниях и в размерах, установленных для перевозки грузов с малой скоростью.

Срок бесплатного хранения грузов пассажирской скорости на станциях назначения считается 48 часов с ближайшей полуночи, следующей за временем прибытия груза.

При перевозке грузов пассажирской скорости в скорых поездах взимается приплата за скорость в размере 25% провозной платы.

Тариф и правила перевозки товаро-багажа. Товаро-багаж принимается к перевозке без пред'явления пассажирских билетов по багажным квитанциям, с обязательным объявлением его ценности отправителем.

К перевозке в качестве товаро-багажа принимаются всякие грузы, за исключением грузов громоздких и тяжеловесных (более 164 килограмм в отдельном месте), а также взрывчатых, легковоспламеняющихся, самовозгорающихся и огнеопасных а равно могущих причинить вред багажу или товаро-багажу других отправителей или жел. дор.

Плата за провоз товаро-багажа рассчитывается по ставкам для грузов пассажирской скорости.

Дополнительные сборы по перевозкам товаро-багажа взимаются на основаниях и в размерах, установленных для перевозки грузов с малой скоростью.

Округление веса товаро-багажа для исчисления провозной платы и дополнительных сборов производится на основании правил, действующих для перевозки грузов малой скорости.

Железные дороги отвечают за утрату или порчу товаро-багажа на тех же основаниях и в тех же размерах, как и за утрату или порчу багажа (см. выше правила перевозки багажа).

УОСНХ.

ВИЛЬВЕНСКИЙ
= ХИМЗАВОД =

„МЕТИЛ“

Камско-Уральского Лесобумажного Треста

Станция В.-Вильва, Пермской железной дороги,

ПРОИЗВОДСТВО:

ПОРОШКА древесно-уксусного.
АЦАТОНА разных градусов,
Метилового СПИРТА,

Древесного УГЛЯ березового
ресторного,
СМОЛЫ березовой,
ИЗВЕСТИ не гашеной.

ПРОДОЛЖАЕТСЯ ПОДПИСКА на 1925 год

на периодические издания ЦУП'а:

1) „ТОРГОВО-ПРОМЫШЛЕННУЮ ГАЗЕТУ“

Подписная цена на 1 месяц	1 руб. 25 коп.
„ „ „ 3 „	3 „ 60 „
„ „ „ 6 „	7 „ — „
„ „ „ 12 „	13 „ 50 „

ЕЖЕНЕДЕЛЬНУЮ РАБОЧУЮ ГАЗЕТУ

2) == „ПО ФАБРИКАМ и ЗАВОДАМ“ ==

Подписная цена с пересылкой и доставкой на 12 месяцев	1 руб. — коп.
„ 6 „	— „ 50 „
до конца года	— „ 90 „

ДВУХНЕДЕЛЬНЫЕ ЖУРНАЛЫ:

3) == „СИСТЕМА и ОРГАНИЗАЦИЯ“ ==

Подписная цена на 1 месяц	1 руб. 50 коп.
„ „ „ 3 „	4 „ 25 „
„ „ „ 6 „	8 „ — „
„ „ „ 12 „	15 „ — „

4) „БЮЛЛЕТЕНЬ МИРОВОГО ХОЗЯЙСТВА“

Подписная цена на 3 месяца	6 руб. — коп.
„ „ „ 6 „	12 „ — „
„ „ до конца года	20 „ — „
„ „ „ 1 выпуск	— „ 75 „

ДВУХНЕДЕЛЬНЫЙ ЖУРНАЛ.

5) == „МЕСТНАЯ ПРОМЫШЛЕННОСТЬ и ТОРГОВЛЯ“.

Подписная цена на 12 месяцев	14 руб. — коп.
„ „ „ 6 „	7 „ — „
„ „ „ 3 „	4 „ — „
Цена в розничной продаже	— „ 60 „

6) „БЮЛЛЕТЕНЬ МЕЖДУВЕДОМСТВЕННОЙ МЕТРИЧЕСК. КОМИССИИ“.

Подписная цена на 1 месяц	— руб. 75 коп.
„ „ „ 3 „	2 „ — „
„ „ „ 6 „	3 „ 50 „
„ „ „ 12 „	6 „ — „

7) „ЕЖЕМЕСЯЧНЫЙ СТАТИСТИЧЕСКИЙ БЮЛЛЕТЕНЬ ВСНХ СССР“.

Подписная цена на 1 месяц	2 руб. — коп.
„ „ „ 3 „	5 „ 50 „
„ „ „ 6 „	10 „ 50 „
„ „ „ 12 „	20 „ — „

8) СБОРНИК ПРИКАЗОВ и ЦИРКУЛЯРОВ по ВСНХ СССР и РСФСР.

Подписная цена на 3 месяца	3 руб. — коп.
„ „ „ 6 „	6 „ — „
„ „ „ 12 „	12 „ — „

ПОДПИСКА ПРИНИМАЕТСЯ:

В МОСКВЕ—1) в Центральном Управлении Печати ВСНХ—Лубянский пр., 3,

2) в Коммерческом Бюро ЦУП'а—Кузнецк. п., 3.

В ЛЕНИНГРАДЕ—в отделении ЦУП'а—проспект Нахимсона, 18.

В ПРОВИНЦИИ—у местных уполномоченных ЦУП'а, в почтово-телеграфн. отделениях и в отделении „Промбанка“.

ТАБЛИЦА ДЛЯ ИСЧИСЛЕНИЯ ПРОЦЕНТОВ.

Дни	1/2 %			1 %			2 %			3 %			Дни
	100	200	300	100 р.	200 р.	300 р.	100 р.	200 р.	300 р.	100 р.	200 р.	300 р.	
1	0,001388	0,002777	0,004166	0,00277	0,00555	0,00833	0,00555	0,01111	0,01666	0,00833	0,01666	0,02500	1
2	0,002777	0,005555	0,008333	0,00555	0,01111	0,01666	0,01111	0,02222	0,03333	0,01666	0,03333	0,05000	2
3	0,004166	0,008333	0,012500	0,00833	0,01666	0,02500	0,01666	0,03333	0,05000	0,02500	0,05000	0,07500	3
4	0,005555	0,011111	0,016666	0,01111	0,02222	0,03333	0,02222	0,04444	0,06666	0,03333	0,06666	0,10000	4
5	0,006944	0,013888	0,020833	0,01388	0,02777	0,04166	0,02777	0,05555	0,08333	0,04166	0,08333	0,12500	5
6	0,008333	0,016666	0,025000	0,01666	0,03333	0,05000	0,03333	0,06666	0,10000	0,05000	0,10000	0,15000	6
7	0,009722	0,019444	0,029166	0,01944	0,03888	0,05833	0,03888	0,07777	0,11666	0,05833	0,11666	0,17500	7
8	0,011111	0,022222	0,033333	0,02222	0,04444	0,06666	0,04444	0,08888	0,13333	0,06666	0,13333	0,20000	8
9	0,012500	0,025000	0,037500	0,02500	0,05000	0,07500	0,05000	0,10000	0,15000	0,07500	0,15000	0,22500	9
10	0,013888	0,027777	0,041666	0,02777	0,05555	0,08333	0,05555	0,11111	0,16666	0,08333	0,16666	0,25000	10
11	0,015277	0,030555	0,045833	0,03055	0,06111	0,09166	0,06111	0,12222	0,18333	0,09166	0,18333	0,27500	11
12	0,016666	0,033333	0,050000	0,03333	0,06666	0,10000	0,06666	0,13333	0,20000	0,10000	0,20000	0,30000	12
13	0,018055	0,036111	0,054166	0,03611	0,07222	0,10833	0,07222	0,14444	0,21666	0,10833	0,21666	0,32500	13
14	0,019444	0,038888	0,058333	0,03888	0,07777	0,11666	0,07777	0,15555	0,23333	0,11666	0,23333	0,35000	14
15	0,020833	0,041666	0,062500	0,04166	0,08333	0,12500	0,08333	0,16666	0,25000	0,12500	0,25000	0,37500	15
16	0,022222	0,044444	0,066666	0,04444	0,08888	0,13333	0,08888	0,17777	0,26666	0,13333	0,26666	0,40000	16
17	0,023611	0,047222	0,070833	0,04722	0,09444	0,14166	0,09444	0,18888	0,28333	0,14166	0,28333	0,42500	17
18	0,025000	0,050000	0,075000	0,05000	0,10000	0,15000	0,10000	0,20000	0,30000	0,15000	0,30000	0,45000	18
19	0,026388	0,052777	0,079166	0,05277	0,10555	0,15833	0,10555	0,21111	0,31666	0,15833	0,31666	0,47500	19
20	0,027777	0,055555	0,083333	0,05555	0,11111	0,16666	0,11111	0,22222	0,33333	0,16666	0,33333	0,50000	20
21	0,029166	0,058333	0,087500	0,05833	0,11666	0,17500	0,11666	0,23333	0,35000	0,17500	0,35000	0,52500	21
22	0,030555	0,061111	0,091666	0,06111	0,12222	0,18333	0,12222	0,24444	0,36666	0,18333	0,36666	0,55000	22
23	0,031944	0,063888	0,095833	0,06388	0,12777	0,19166	0,12777	0,25555	0,38333	0,19166	0,38333	0,57500	23
24	0,033333	0,066666	0,100000	0,06666	0,13333	0,20000	0,13333	0,26666	0,40000	0,20000	0,40000	0,60000	24
25	0,034722	0,069444	0,104166	0,06944	0,13888	0,20833	0,13888	0,27777	0,41666	0,20833	0,41666	0,62500	25
26	0,036111	0,072222	0,108333	0,07222	0,14444	0,21666	0,14444	0,28888	0,43333	0,21666	0,43333	0,65000	26
27	0,037500	0,075000	0,112500	0,07500	0,15000	0,22500	0,15000	0,30000	0,45000	0,22500	0,45000	0,67500	27
28	0,038888	0,077777	0,116666	0,07777	0,15555	0,23333	0,15555	0,31111	0,46666	0,23333	0,46666	0,70000	28
29	0,040277	0,080555	0,120833	0,08055	0,16111	0,24166	0,16111	0,32222	0,48333	0,24166	0,48333	0,72500	29
30	0,041666	0,083333	0,125000	0,08333	0,16666	0,25000	0,16666	0,33333	0,50000	0,25000	0,50000	0,75000	30
60	0,083333	0,166666	0,250000	0,16666	0,33333	0,50000	0,33333	0,66666	1,00000	0,50000	1,00000	1,50000	60
90	0,125000	0,250000	0,375000	0,25000	0,50000	0,75000	0,50000	1,00000	1,50000	0,75000	1,50000	2,25000	90
120	0,166666	0,333333	0,500000	0,33333	0,66666	1,00000	0,66666	1,33333	2,00000	1,00000	2,00000	3,00000	120
150	0,208333	0,416666	0,625000	0,41666	0,83333	1,25000	0,83333	1,66666	2,50000	1,25000	2,50000	3,75000	150
180	0,250000	0,500000	0,750000	0,50000	1,00000	1,50000	1,00000	2,00000	3,00000	1,50000	3,00000	4,50000	180
210	0,291666	0,583333	0,875000	0,58333	1,16666	1,75000	1,16666	2,33333	3,50000	1,75000	3,50000	5,25000	210
240	0,333333	0,666666	1,000000	0,66666	1,33333	2,00000	1,33333	2,66666	4,00000	2,00000	4,00000	6,00000	240
270	0,375000	0,750000	1,125000	0,75000	1,50000	2,25000	1,50000	3,00000	4,50000	2,25000	4,50000	6,75000	270
300	0,416666	0,833333	1,250000	0,83333	1,66666	2,50000	1,66666	3,33333	5,00000	2,50000	5,00000	7,50000	300
330	0,458333	0,916666	1,375000	0,91666	1,83333	2,75000	1,83333	3,66666	5,50000	2,75000	5,50000	8,25000	330
360	0,500000	1,000000	1,500000	1,00000	2,00000	3,00000	2,00000	4,00000	6,00000	3,00000	6,00000	9,00000	360

Дни	5%			7%		
	100 р.	200 р.	300 р.	100 р.	200 р.	300 р.
1	0,01388	0,02777	0,04166	0,01944	0,03888	0,05833
2	0,02777	0,05555	0,08333	0,03888	0,07777	0,11666
3	0,04166	0,08333	0,12500	0,05833	0,11666	0,17500
4	0,05555	0,11111	0,16666	0,07777	0,15555	0,23333
5	0,06944	0,13888	0,20833	0,09722	0,19444	0,29166
6	0,08333	0,16666	0,25000	0,11666	0,23333	0,35000
7	0,09722	0,19444	0,29166	0,13611	0,27222	0,40833
8	0,11111	0,22222	0,33333	0,15555	0,31111	0,46666
9	0,12500	0,25000	0,37500	0,17500	0,35000	0,52500
10	0,13888	0,27777	0,41666	0,19444	0,38888	0,58333
11	0,15277	0,30555	0,45833	0,21388	0,42777	0,64166
12	0,16666	0,33333	0,50000	0,23333	0,46666	0,70000
13	0,18055	0,36111	0,54166	0,25277	0,50555	0,75833
14	0,19444	0,38888	0,58333	0,27222	0,54444	0,81666
15	0,20833	0,41666	0,62500	0,29166	0,58333	0,87500
16	0,22222	0,44444	0,66666	0,31111	0,62222	0,93333
17	0,23611	0,47222	0,70833	0,33055	0,66111	0,99166
18	0,25000	0,50000	0,75000	0,35000	0,70000	1,05000
19	0,26388	0,52777	0,79166	0,36944	0,73888	1,10833
20	0,27777	0,55555	0,83333	0,38888	0,77777	1,16666
21	0,29166	0,58333	0,87500	0,40833	0,81666	1,22500
22	0,30555	0,61111	0,91666	0,42777	0,85555	1,28333
23	0,31944	0,63888	0,95833	0,44722	0,89444	1,34166
24	0,33333	0,66666	1,00000	0,46666	0,93333	1,40000
25	0,34722	0,69444	1,04166	0,48611	0,97222	1,45833
26	0,36111	0,72222	1,08333	0,50555	1,01111	1,51666
27	0,37500	0,75000	1,12500	0,52500	1,05000	1,57500
28	0,38888	0,77777	1,16666	0,54444	1,08888	1,63333
29	0,40277	0,80555	1,20833	0,56388	1,12777	1,69166
30	0,41666	0,83333	1,25000	0,58333	1,16666	1,75000
60	0,83333	1,66666	2,50000	1,16666	2,33333	3,50000
90	1,25000	2,50000	3,75000	1,75000	3,50000	5,25000
120	1,66666	3,33333	5,00000	2,33333	4,66666	7,00000
150	2,08333	4,16666	6,25000	2,91666	5,83333	8,75000
180	2,50000	5,00000	7,50000	3,50000	7,00000	10,50000
210	2,91666	5,83333	8,75000	4,08333	8,16666	12,25000
240	3,33333	6,66666	10,00000	4,66666	9,33333	14,00000
270	3,75000	7,50000	11,25000	5,25000	10,50000	15,75000
300	4,16666	8,33333	12,50000	5,83333	11,66666	17,50000
330	4,58333	9,16666	13,75000	6,41666	12,83333	19,25000
360	5,00000	10,00000	15,00000	7,00000	14,00000	21,00000

Пояснение к употреблению таблицы.

Предлагаемая таблица имеет ряд столбцов, из которых крайние—означают дни всего коммерческого года, а остальные столбцы заключают в себе вычисления % на 100 руб., 200 и 300 руб. соответственно из $\frac{1}{2}$ %, 1, 2, 3 и 7%. В числовых величинах последних столбцов цифры, стоящие по левую сторону запятой, означают рубли, по правую же первые две цифры—копейки, а следующие—доли копейки. Для вычисления процентов на капитал более сумм, указанных в таблице, нужно переносить запятую вправо на надлежащее место; на капитал же менее 100 рублей переносить влево. При этом необходимо заметить, что во всех числах процентов настоящей таблицы последняя цифра есть цифра периодической дроби.

Поясним сказанное примерами.

Вычислить проценты из 5% годовых за 30 дней на 300 руб.

Берем столбцы 5% и в графе „дни“, отыскав цифру 30, против нее в столбце „300“ найдем требуемые проценты, а именно 1 р. 25 коп.

Чтобы определить проценты на 3000 руб. за то же время и из того же размера процента, следует только перенести запятую вправо, минуя одну цифру; таким образом %% на 3000 руб. выразится в сумме 12 р. 50 к.; на 30.000 р., минуя две цифры—в сумме 125 руб. и т. д.

Чтоб найти проценты на 30 руб. при тех же условиях, нужно перенести запятую влево, минуя одну цифру, получим 0,125 или 13 коп. *), а на 3 руб., минуя две цифры, —0,0125 или 1 коп.

Если требуется вычислить проценты на 400 руб. за 60 дней из 7% годовых, то можно по таблице в столбце „200“ отыскать против цифры 60 число 2,33333, которое умножив на 2, получим —4,66666 или 4 руб. 67 коп., что и выражают проценты на 400 руб.; но в данном случае выгоднее поступать следующим образом: 200 руб. за 60 дней из 5% годовых очевидно дадут %% вдвое меньше, нежели 400 руб. при тех же условиях, но те же 200 руб. за промежуток вдвое больший, т. е. за 120 дней дадут столько же %, как и 400 руб. за 60 дней, а потому, пользуясь таблицей, мы в столбце „200“ против цифры 120 графы „дни“ сразу же отыскиваем проценты на 400 руб., а именно 4,66666 или 4 руб. 67 коп.

Точно таким же образом можем определить проценты, положим, на 200 руб. за 60 дней из 6% годовых—или можно по таблице найти проценты из 3% годовых и результат повторить на 2 или же прямо из таблицы взять число, стоящее в столбце „200“ против цифры 120 графы „дни“, которое и выразит искомые %.

Таким образом применяя вышеуказанные 2 способа и способ сложения для сумм в 500 руб., 700 руб. и процента $1\frac{1}{2}$, $3\frac{1}{2}$ и т. д., мы, пользуясь настоящей таблицей, без затруднения можем вычислять проценты на любые суммы и из какого угодно процента в год.

Требуется узнать проценты на 2635 руб. 90 коп. за 120 дней по 5% в год.

В столбцах о 5% против цифр графы „дни“ находим:

против 120	на 2000 руб.	— к.	%%	33	руб.	33	к.
„ 240	„ 300	„ —	„	10	„ —	„	„
„ 120	„ 30	„ —	„	—	„ 50	„	„
„ 120	„ 2	„ —	„	—	„ 3	„	„
„ 120	„ 3	„ —	„	—	„ 5	„	„
„ 360	„ —	„ 30 к.	„ —	„	2	„	„

%% 43 руб. 93 к.

Если цифра выражающая доли копейки меньше пяти, то она обычно отбрасывается, не изменяя числа целых копеек, если же эта цифра 5 и более, то она также отбрасывается, но число целых копеек увеличивают на одну.

ЛЕНИНГРАДСКИЙ ГОСУДАРСТВЕННЫЙ ЭЛЕКТРОМАШИНОСТРОИТЕЛЬНЫЙ ТРЕСТ (ЭЛМАШТРЕСТ)

УРАЛЬСКОЕ ОТДЕЛЕНИЕ.

Свердловск, ул. Малышева, 58, тел. 2—42.

Для телеграмм: Элмаштрест, Свердловск.

ПРЕДЛАГАЕТ:

ГЕНЕРАТОРЫ и полное оборудование электросиловых установок, МОТОРЫ, ЛАМПЫ экономические и полуватные, русские и заграничные, шнур, провод и пр. установочный материал, ТЕЛЕФОНЫ и принадлежности к ним, ХИМИЧЕСКУЮ и АПТЕКАРСКУЮ ПОСУДУ (завода б. Ритинг) и ГИРИ метрические.

Р. С. Ф. С. Р.

ВЫСШИЙ СОВЕТ НАРОДНОГО ХОЗЯЙСТВА.

ГОСУДАРСТВЕННЫЕ ЗАВОДЫ

ОСНОВНОЙ ХИМИЧЕСКОЙ ПРОМЫШЛЕННОСТИ.

ПРАВЛЕНИЕ ОБЪЕДИНЕНИЯ

БОНДЮЖСКИХ

ИМЕНИ ЛЬВА ЯКОВЛЕВИЧА КАРПОВА химических заводов в Москве.

ЗАВОДЫ ПРОИЗВОДЯТ:

серную и соляную кислоты хлорную известь, сульфат, серноокислый глинозем, коагулянт, хромпик: калиевый и натровый, масло купоросное, квасцы: хромо-натровые, хромо калиевые и алюминиевые, купоросы: железный и медный хлористый кальций, хлористый цинк, сернистый натр, глауберову соль. КОНТОРЫ и СКЛАДЫ: на заводской пристани „Тихие Горы“, на реке Каме, Казанской губ., в Москве, в Н.Новгороде, в Перми, в Свердловске, в Ярославле, в Самаре и при ст. Сюгинская Казанбургской жел. дор.

УРАЛ и СИБИРЬ обслуживает контора в ПЕРМИ.

Адрес почтовый: Пермь, Пермская ул., 40, Конторе Объединения Бондюжских, имени Л. Я. Карпова, заводов.
телеграф.: Пермь, Бондюж.

СОЮЗНЫЙ СИНДИКАТ Государственной Рыбной Промышленности „ГОСРЫБСИНДИКАТ“.

Всегда имеет в большом выборе рыбтовары Астраханских и других Государственных промыслов.

Продажа исключительно **ОПТОВАЯ**.
ОТПУСК производится Государственным организациям, Кооперативным Об'единениям и частным лицам.

ЦЕНЫ ДОВОЕННЫЕ.

Широкое кредитование до 3-х месяцев при незначительном задатке.

Конторы ведут широкие операции по всему **УРАЛУ, СИБИРИ, Вятской губернии и Вотской области.**

КОНТОРЫ БЕРУТ на себя посреднические операции.

— Принимают письменные и телеграфные заказы —

Заказы выполняются быстро и аккуратно.

Производятся
самостоятельные
заготовки

РЫБЫ

— **УРАЛЬСКИХ и СИБИРСКИХ РЫБНЫХ ПРОМЫСЛОВ.** —

Прейскуранты высылаются по первому требованию.

Одновременно Пермской Конторой ведутся заготовки лесотарных материалов и других предметов материального снабжения рыбных промыслов.

КОНТОРЫ: | г. Пермь, Коммунистическая, 66, телефон № 205.
| г. Вятка, ул. Троцкого, № 68, телефон № 72.

В.С.Н.Х.

У П Р А В Л Е Н И Е

Кунгурского Государственного Кожевенного Завода.

Город Кунгур, улица Свердлова, № 82.

ТЕЛЕГРАФНЫЙ

адрес:

Кунгур Кожзавод.

ВЫРАБАТЫВАЕТ и ПРОДАЕТ:

ПОЛУВАЛ и ЮФТЬ,

Почтовый адрес:

КУНГУР.

Управление Кунгурского Государственного

КОЖЗАВОДА.**ОБУВЬ высшего качества,**

лучших фасонов.

Городскую и крестьянскую УПРЯЖЬ, шерсть яловую и столярный клей.

П О К У П А Е Т:

Кожевенное сырье, химические и дубильные материалы для выделки кож, разные материалы и фурнитуру для обувного производства

ИМЕЕТ ПРЕДСТАВИТЕЛЬСТВО: в г. Омске. Розничный магазин в г. Кунгуре.

Кожзаводоуправление.

Сарапульское Об'единение Местной Промышленности

ПРОМКОМБИНАТ

Сарапул, ул. Труда, дом № 9.

Адрес для телеграмм: САРАПУЛ, Промкомбинату.

Тек. счет в Сарапульск. Отд. Госуд. Банка № 97.

Телефоны:

Кабинет Управл. № 86.

Общий № 12.

На своих предприятиях вырабатывает и продает:

Канаты смольные и бельные разных размеров и назначений, веревку разную, масло, жмыхи льняные и конопляные, олифу, масляные краски, солод ржаной и ячменный, крупу гречневую, ядрицу, овсяную крупу, пшено местное, муку разную простого размола, отходы гречневые.

ТОРГУЕТ

железо-скобяными и москательными товарами, ПИВОМ своего производства оптом и в розницу.

П О К У П А Е Т

пенку, пряжу канатную разных размеров, культурный хмель для пивоварения, смолу, льняное и конопляное семя, гречу, рожь, овес, ячмень, картофель на винокурение и проч. продукты.

ПРИНИМАЕТ специальные заказы на изготовление продуктов своего производства и разные комиссионные поручения по заготовке и сбыту товаров.

Цены, образцы и условия высылаются по первому требованию.

Государственный Банк СССР.

Свердловская (Уральская) Краевая Контора
и подведомственные ей филиалы Госбанка.

ОТДЕЛЕНИЯ: Пермское, Челябинское, Тюменское, Тобольское Сарапульское, Курганское, Кунгурское, Златоустовское, Троицкое и

АГЕНТСТВА: Шадринское, Ишимск, Усольск., Ирбитск., Н.-Тагильск., Красноуфимск.

ПРОИЗВОДЯТ СЛЕДУЮЩИЕ ОПЕРАЦИИ:

ПРИЕМ: вкладов на текущие счета, переводов на территории СССР и за границу, подоходно-поимущественного налога, уравнительного сбора всех акцизов, гербового сбора по векселям, актам и документам, налога со строений в городских поселениях, налога с фабрично-заводских, торговых, промышленных и дачных помещений вне городских поселений и основной и дополнительной ренты с городских земель, а также продажа гербовых знаков и вексельной бумаги. Учет векселей, спец. тек. счета п/товары и векселя. Выдача ссуд п/товары, товарные документы, ценные бумаги. Покупка и продажа товаров по поручениям. Выдача и оплата аккредитивов. Покупка иностранной валюты и благородных металлов. Прием на комиссию векселей и документов и прочие, предусмотренные Положением о Госбанке, операции.

== Телеграфный адрес для всех филиалов: „БАНК“. ==

Кунгурский Окружной Союз сельско-хозяйственных, кредитных и кустарно-промысловых кооперативов.

ПРАВЛЕНИЕ: г. Кунгур, ул. Ленина, № 27, телефон № 83.

АГЕНТУРА в г. Челябинске. - - -

ОТДЕЛЕНИЕ в г. Красноуфимске. - -

МАГАЗИНЫ: в г. Кунгуре, Красноуфимске и с. Березовском.

— **ИМЕЕТ МЕХАНИЗИРОВАННЫЙ КОЖЕВЕННЫЙ ЗАВОД.** —

Объединяет 183 сельско-хозяйствен., кредитных и кустарно-промысл. кооперативов.

ПРИНИМАЕТ заказы, подряды на изготовление и поставки, имеются в готовом виде: сыр, масло, молотилки, сортировки, веялки, серпы, косы и другой мелкий с.-х. инвентарь, выделанная кожа, кожаная обувь всех сортов, сбура, кошма, подхомутники, посуда чайная и столовая, принадлежности для электропроводки и химических заводов, художественные изделия из мрамора и селенита, мебель по типу венской, сита мукосевные и др. вида, кули-рогожи.

Заготавливаются для госорганов, учреждений и организаций: хлебopодукты, льняное семя, лен и семена известного пермского клевера. - - -

ПРОИЗВОДИТ заготовку для своего производства кожсырья, пеньку, свинец, хрустальный бой, железо, чугунное литье, гвозди и другие для производства подсобные материалы. Для снабжения кооперативов: жатки, сеялки, косилки и другого рода сложные сельско-хозяйственные машины и орудия.

НЕФТЯНОЙ ТОРГОВЫЙ СИНДИКАТ ССР.

(ПРАВЛЕНИЕ: Москва, Мясницкая, 20).

УПРАВЛЕНИЕ НЕФТЕСКЛАДАМИ УРАЛЬСКОГО РАЙОНА

(Пермь, Советская, 26-2, телефон № 1-53, для телеграмм—Райнефтеторг).

(Уполномоченный Управления в Свердловске М. М. ЗГО—нефтесклад, телефон № 2-31).

СКЛАДЫ: в Перми, Сарапуле, Галево, Елове, Частых, Осе, Оханске, Таборах, Кунгуре, Слудке, Усолье, Серегове, Свердловске, Шадринске, Камышлове, Ирбите, Красноуфимске, Надеждинске, Невьянске, Н.-Тагиле, Кыштыме, Челябинске, Троицке, Мишкине, Миассе, Тюмени, Ишиме, Ялуторовске, Кустанае и Глазове.

ЛАВКИ: в Перми, Тюмени и Свердловске.

ПРОДАЖА:

керосин, нефть, мазут топочный и смазочный, бензин, машинное масло (олеонафт), гудрон асфальтовый, полугудрон, колесная мазь лучшего качества, мылонафт (необходим на заводах, фабриках, больницам, мыловарам), Вискозины „3“, „5“, „7“, „10“, Вapopa „3“, „5“, „Л“, „М“, „Т“, Автол, Вольтa, гарное масло, канатная мазь, Солидол, Соляровое, Вазелиновое, Сепараторное, Трансформаторное, моторное и другие масла.

Отправка из Перми цистернами и вагонами в посуде на все станции железн. дороги по заявкам покупателей. На керосин кооперации, госорганам и частным лицам — большой кредит и скидка.

Посуда бесплатно. — Льготные условия хранения. — Ламповый товар. Отпуск нефтетоплива пароходам со станционеров в Сарапуле и Перми.

ЮЖНО-УРАЛЬСКИЙ СОЮЗ ПОТРЕБИТЕЛЬСКИХ ОБЩЕСТВ

„РАЙСОЮЗ“

Гор. ЗЛАТОУСТ.

ПОКУПАЕТ:

Мануфактурные
 Галантерейные
 Кондитерские
 Посудные и другие товары

ПРОДАЕТ:

Ножи, вилки столовые (златоустовской
 работы)
 Известь
 Корье ивовое
 Железо, гвозди и другие товары

ПРАВЛЕНИЕ.

ЗЛАТОУСТОВСКИЙ Центральный Рабочий Кооператив

ПРОИЗВОДИТ:**ножи и вилки—**

столовые	-----
кованные	- гравированные
"	печатные - - -
"	гладкие - - -
штампованные-гравирован.	
"	печатные -
"	гладкие - -

Ножи разрезные-гравированные.

Все вышеозначенные изделия никелированные.
ТОПОРЫ плотничные — черные
 - - - и полированные (кругом) - - -

Ножи и вилки могут быть пригото-
влены именные (по особому заказу).
ПРЕЙС-КУРАНТЫ высылаются по требова-
 нию. **Правление Ц.Р.К.**

Адрес: г. Златоуст. Центральному Рабочему
 Кооперативу (Косотурская, 24).

Для телеграмм:

Златоуст, Церабкоопу.

Златоустовский Окружной Союз сельско-хозяй-
 ственных и кустарно-промышленных кооперативов

„ОКРСЕЛЬПРОМСОЮЗ“

ПРОИЗВОДСТВО кустарно-промы-
И ПРОДАЖА: словых изделий:
 мелкие инстру-
 вилки, посуда, обувь.

СЕЛЬСКО-ХОЗЯЙСТВЕННЫЕ ОПЕРАЦИИ:

хлебофураж разных культур, масло,
 яйца, лесные материалы и щепные
 изделия.

СЕЛЬСКО-ХОЗЯЙСТВЕННЫЕ МАШИНЫ И ОРУДИЯ:

плуги, веялки, молотилки мельничные
 постава; смолокурение.

Гор. ЗЛАТОУСТ, ул. Таганайская, № 10/12.

ТЕКУЩИЕ СЧЕТА:

в Челябинском Промбанке № 168.

Сельхозбанке № 05.

Всехобанке № 03.

ЧЕЛЯБИНСКИЙ ОКРУЖНОЙ СОЮЗ СЕЛЬСКО-ХОЗЯЙСТВЕННЫХ КРЕДИТНЫХ И КУСТАРНО-ПРОМЫСЛОВЫХ КООПЕРАТ. „СЕЛЬПРОМСОЮЗ“

ОБ'ЕДИНЯЕТ сельско-хозяйственную, кредитную и кооперацию.
ВЫПОЛНЯЕТ кустарно-промышленную

поставки комиссионно и за твердый счет всевозможных
 хлебных продуктов, масляничных семян, кожсырья, пушины,
 шерсти разной, сала, мяса, масла экспортного и топленого, пуха, пера гусиного и проч.
ИМЕЕТ три розничных магазина с продажей муки всех сортов, разные крупяные злаки,
 свежее скотское мясо, баранина, телятина, свинина, всевозможная дичь, сыр и пр.

Гор. ЧЕЛЯБИНСК, улица Цинлинга, дом № 11.

ПРАВЛЕНИЕ ЧЕЛЯБИНСКОГО „СЕЛЬПРОМСОЮЗА“.

УПРАВЛЕНИЕ

Государственных Промышленных Предприятий
ЗЛАТОУСТОВСКОГО ОКРУГА**„ЗЛАТОУСТОВСКИЙ ПРОМКОМБИНАТ“**

гор. Златоуст. Для телеграмм — Златоуст, Промкомбинат.

Продает собствен. производства:

МОСТОВЬЕ, ЮФТЬ, ОПОЕК и пр. обувь.

ЖЕРНОВА: искусственные, кремневые,
русско-французские и натуральные
„Надежда“ - - - - -

ДОСКИ и ТЕС разных размеров - - - - -

ПИВО, ФРУКТОВЫЕ ВОДЫ - - - - -

ЧУГУННОЕ ЛИТЬЕ: предметы домаш-
него обихода и художествен. изделия.**Принимает заказы:**на выполнение ТИПОГРАФСКИХ и
ПЕРЕПЛЕТНЫХ работ - - - - -Приготовление мраморн. ПАМЯТНИКОВ,
ПЛИТ и т. п. - - - - -

Различных СТОЛЯРНЫХ работ - - - - -

Покупает:СЫРЬЕ, ХИМИЧЕСКИЕ и ДУБИЛЬНЫЕ
материалы для кожнопроизводства - -**ЭЛЕКТРИФИКАЦИЯ СЕЛЬСКИХ МЕСТНОСТЕЙ:**электро-станции в с. Чебаркуль,
Айдино и Кундравах - - - - -

ТОРГОВЫЕ МАГАЗИНЫ: в гор. Златоусте, Миассе и Сатке.

КАМСКО-УРАЛЬСКИЙ

ЛЕСОБУМАЖНЫЙ ГОСУДАРСТВЕННЫЙ ТРЕСТ

„КАМУРАЛБУМЛЕС“

Управление Трестом: гор. Свердловск, ул. Троцкого, д. № 8. Телефоны: 5-05, 5-06, 4-61.

ЛЕСОПИЛЬНЫЕ ЗАВОДЫ, БУМАЖНЫЕ И КАРТОННЫЕ
ФАБРИКИ, ЗАВОДЫ СУХОЙ ПЕРЕГОНКИ ДЕРЕВА.**ПРОДАЕТ И ВЫПОЛНЯЕТ ЗАКАЗЫ НА:**

- | | |
|--|--|
| 1. Лесные материалы всех сортов, столяр-
ные изделия - - - - - | 3. Картон древесный и тряпичный - - - |
| 2. Бумагу разных сортов: писчую, кури-
тельную, альбомную, картузную, печат-
ную, оберточную, пакетную, светочув-
ствительную - - - - - | 4. Продукты сухой перегонки дерева:
ацетон технический, масло кетоновое,
древоуксусный порошок - - - - - |

КОММЕРЧЕСКИЕ КОНТОРЫ: в Москве, Ново-Николаевске, Царицыне, Ташкенте.

Склады во всех городах Западной Сибири.

„УРАЛКНИГА“

Акционерное 0-во
по изданию и
распространению



ПЕЧАТНЫХ
ПРОИЗВЕДЕНИЙ
на Урале

„УРАЛКНИГА“

Основной капитал 1.200.000 золотых рублей.

ПРАВЛЕНИЕ в г. Свердловске, ул. Вайнера, 12.

Телефон № 1 26.

Телефон № 1—26.

КНИЖНЫЕ КИОСКИ

в городах: Свердловске,
Невьянске, Кыштыме,
Кушве и Алапаевске.

ПРЕДСТАВИТЕЛЬСТВО

в МОСКВЕ, Ильинка, № 4
(Старый Гостинный Двор),
помещение № 29.

Для телеграмм:
Свердловск
„УРАЛКНИГА“

ОТДЕЛЕНИЯ

в городах
Уральской
области: Нижнем Тагиле,
Златоусте, Надеждинске и
Челябинске (в последнем только
газетная экспедиция).

Агентура и комиссионеры
во всех городах и
районных пунктах
Уральской области.

ТОРГОВЫЙ ОТДЕЛ

продает книги по всем отря-
дам знания, выпускаемые изда-
тельствами всего Союза ССР.
Учебные пособия, конторские
книжки, канцелярские и писчеб-
ные материалы.

Оптовым покупателям ЛЕГКОТНЫЕ
УСЛОВИЯ и СКИДКА.

С заказами обращаться в г. Свердловске,
ул. Вайнера, № 12, Торговый Отдел.

СКЛАД ИЗДАНИЙ:

г. СВЕРДЛОВСК, уг. ул.
Вайнера и Ленина.
МОСКВА, Ильинка, № 4,
помещение № 29.

Отдел периодических изданий

(ГАЗЕТНЫЙ) принимает
подписку на все периоди-
ческие издания Ураль-
ской области и централь-
ные, как в Главной —
Конторе Правления, так и
в Отделениях.

— УРАЛКНИГА ИЗДАЕТ: —

I. Периодические издания:

ГАЗЕТЫ: „Уральский Рабочий“, „Крестьянская
Газета“, „На Смену“—юношеская, „Коммунист“—на
татарском языке

ЖУРНАЛЫ: „Товарищ Терентий“—иллюстрирован-
ный, „Уральский Коммунист“, „Красный Галстук“—
детский-пионерский, „Труд и Знание“—научно-попу-
лярный, „Шаги-Агай“—иллюстрированный на татар-
ском языке.

II. Непериодические издания:

1. Политическую литературу.
2. Рабоче-крестьянскую Ленинскую библиотечку.
3. Серии библиотек:
 - a) Историко-революционную
 - b) Уральскую экономическую.
 - c) Научно-популярную.
 - d) Сельско-хозяйственную библиотечку крестьянина.
 - e) Библиотеку избы-читальни.
 - f) Рабочую библиотечку.
 - g) Библиотеку рабоче-крестьянского театра.
4. Художественную литературу.
5. Детскую литературу.

ИМЕЕТ ПРЕДПРИЯТИЯ:

ТИПОГРАФИЯ „ГРАНИТ“—г. Свердловск, ул. Вайнера, 11.
ПЕРЕПЛЕТНАЯ—город Свердловск, улица Троцкого, № 10.
ХРОМО-ЛИТОГРАФИЯ—г. Свердловск, ул. Тургенева, 20

С ЗАКАЗАМИ ОБРАЩАТЬСЯ в Произ-
водственный Отдел „Уралкниги“—город
Свердловск, ул. Вайнера, 11.

МАГАЗИНЫ:

- № 1—г. Свердловск, ул.
Вайнера, № 16.
№ 2—г. Златоуст, Урал-
ской области.
№ 3—г. Свердловск, ул.
Ленина, Нов. Гост.
Двор, помещен. 15.
№ 4—г. Н. Тагил, Урал-
ской области.
№ 5—г. Надеждинск, —
Уральской области.

ОПТОВЫЙ КНИЖНЫЙ СКЛАД:

г. СВЕРДЛОВСК, уг. ул.
— Вайнера и Ленина.

ПРОИЗВОДСТВЕННЫЙ ОТДЕЛ

выполняет всевозможные
ТИПО-ХРОМОЛИТО-
ГРАФСКИЕ и ПЕРЕПЛЕТ-
НЫЕ работы.

— Цены умеренные. —

Исполнение быстрое и
аккуратное.

**МЕХАНИЧЕСКАЯ и —
— МЕДНОЛИТЕЙНАЯ
МАСТЕРСКАЯ**



С. И. СОНИНА
в ПЕРМИ, Пермская, 113.

Специально — **ПОЖАРНЫЕ** — лучшей конструкции; одно и двух-цилиндровые
вырабатывает **машины** разн. размеров. **Свертные гайки и брандспойты.**
ПОЖАРНЫЕ машины С. И. Сонина, как изготовляемые старой зарекомендованной фирмой,
существующей с 1887 г., с общим выпуском **более 8.000 штук**, имеют большой спрос, как
в Центральной России, так и в особенности по Уралу и Сибири.
Для местностей с суровым климатом **ПОЖАРНЫЕ машины** С. И. Сонина изготовляются
с усовершенствованным **подогревателем** собственной конструкции, который в 2—3 минуты
согревает клапаны и дает возможность работать в большие морозы.

Башкирское О-во сел.-хоз. кредита
БАШСЕЛЬХОЗКРЕДИТ.

Основной капитал Общества 575.000 рублей.

УФА, Гоголевская, № 30.

— — — — — Телефон № 2—15.

Телеграфный адрес: „Башсельхозкредит“.

Простой текущий счет в Госбанке № 36.—

„БАШСЕЛЬХОЗКРЕДИТ“

кредитует все виды кооперативов, союзы кооперативов и отдельных крестьян на меро-
приятия по улучшению сельского хозяйства во всех его отраслях и по переработке
сельско-хозяйственных продуктов.

Общество производит следующие операции:

Выдачу ссуд денежных и натурой на срок не свыше года кооперативам из 10% и единоличн. хозяйствам из 15% и долгосрочных до 5 лет из 6% годовых.

Прием вкладов, при чем Общество уплачивает по вкладам до 3-х мес. 6 $\frac{1}{2}$ %, срочным от 3 до 6 мес.

7 $\frac{1}{2}$ %, от 6 мес. до 1 года и свыше 8% годовых. По текущим счетам 6%.

Заклучение займов.

Учет векселей и иных - обязательств из 15%.

Комиссионные и торгово-посреднические операции по закупу и сбыту про-

дуктов сел. хоз., живого и мертвого с.х. инвентаря. Прием и выдача переводов и пр. корреспондентских операций.

Продажу крестьянск. паев О-ва, стоимостью по 5 р. в зол. исчислении, дающих держателям право кредит. в О-ве и 5% год. дохода.

КТО снабжает Уральскую область РЫБОЙ?

**ОБЪ-ИРТЫШСКОЕ ОБЛАСТНОЕ УПРАВЛЕНИЕ ГОСУДАРСТВЕННЫМИ
РЫБОПРОМЫШЛЕННЫМИ ПРЕДПРИЯТИЯМИ.**

ГЛАВНАЯ КОНТОРА: Тобольск.

Северные Отделения: Таз, Ныда, Норе, Хэ, Обдорск, Мужы, Кушеват, Березов, Кондинск, Самарово.

Южные Отделения: Свердловск, Добролюбова (Госпитальная, 8), Тюмень, пристань № 3, Ишим, торговое агентство, Омск, Сенная, 32,

ВСЯКАЯ РЫБА.

Уральские РЫБНЫЕ КОНСЕРВЫ.

Свердловский Промышленный Комбинат

„ПРОМКОМБИНАТ“

ОБЪЕДИНЯЮЩИЙ ЗАВОДЫ:

кожевенной, деревообрабатывающей, лесопильной, силикатной и пивоваренной промышленности.

Г. СВЕРДЛОВСК, ул. Мамина-Сибиряка, № 177. ————— Тел: 5-75, 4-10, 1-63. Общий 2-45.

Имеет представителей в Москве и Туркестане.

ВЫРАБАТЫВАЕТ И ПРОДАЕТ:

- | | |
|--------------------------------|--|
| 1. Пилёные лесоматериалы | 4. П и в о |
| 2. Столярно-подёлочные изделия | 5. Бумагу писч., оберточн. и бумажн. кульки. |
| 3. Конжовары | 6. Веялки и сортировки |
7. Жернова натуральные, искусственные, полунаждачные и кремневые, точила п. печерные мягкого гранита и искусственные бруски для точки кос.

Госорганам и кооперации скидка.**ПОКУПАЕТ:** большими партиями: ивовое корье, дубовую клепку, хмель, ячмень, бумажную обрезь, тряпье и прочее сырье для своих производств.**СРЕДНЕ-УРАЛЬСКИЙ ГОРНОЗАВОДСКИЙ ТРЕСТ****ОБЪЕДИНЯЕТ:**

Алапаевский, Н.-Туринский, В.-Сипячихинский, Н.-Салдинский, В.-Туринский, Кушвинский, В.-Салдинский металлургические заводы, Н.-Тагильский металлургический и железоделательный завод, Н.-Шайтанский железоделательный завод.

ДОБЫВАЕТ И ОБРАБАТЫВАЕТ:

кварц, бурый камень, тальковый камень, хромистый железняк, доломитовый песок, железную руду, марганцевую руду.

ПРОИЗВОДИТ РЕМОНТ:

паровозов и вагонов.

Гор. Н.- ТАГИЛ, УРАЛЬСКОЙ ОБЛАСТИ.

„КИРГОСТОРГ“

в Акмолинской губернии.

ЗАГОТОВЛЯЕТ:

ПУШНИНУ,
КОЖСЫРЬЕ,
КОНСКИЙ ВОЛОС,
ЩЕТИНУ
и СЕЛЬСКО - ХОЗЯЙСТВЕННЫЕ
ПРОДУКТЫ.

Выполняет поручения на заказы
заграничного производства:

ТРАКТОРЫ, ПЛУГИ, БОРОНЫ,
СЕЯЛКИ, СЕПАРАТОРЫ, ХИМИ-
ЧЕСКИЕ ПРЕПАРАТЫ, МЕДИКА-
МЕНТЫ, ТЕХНИЧЕСКОЕ ОБОРУ-
ДОВАНИЕ, ПРИНАДЛЕЖНОСТИ и
ИНСТРУМЕНТЫ.

За справками и заказами обращаться по адресу:

г. Петропавловск, Акмолинской губ. **КИРГОСТОРГ.**

Для телеграмм: Петропавловск, Киргосторг.

ОТДЕЛЕНИЕ: в Петропавловске.

АГЕНТСТВА: в Акмолинске, Атбасаре, Кокчетаве и Черлаке.

КИРМЯСОХЛАДОБОЙНЯ.

Контора по Акмолинской губернии.

ЗАГОТОВЛЯЕТ:

КРУПНЫЙ рогатый СКОТ,
БАРАНОВ,
СВИНИНУ,

ПРЕДЛАГАЕТ:

поставку (индивидуальную и
по договорам) живого скота,
мяса, баранины, свинины.

ГОСУДАРСТВЕННЫМ и КООПЕРАТИВНЫМ
УЧРЕЖДЕНИЯМ ЛЬГОТНЫЕ УСЛОВИЯ.

А Д Р Е С: Кирмясохладобойни, гор. Оренбург.

КОНТОРЫ: по Акмолинской губ.: гор. Петропавловск,
улица Ленина, № 19.

АКМОЛИНСКОЕ ГУБЕРНСКОЕ ОТДЕЛЕНИЕ
Киргизского Акционерного Общества

== „КИРТОРГ“ ==

в г. Петропавловске

снабжает сырьем промышленность.



ПРИНИМАЕТ:

кожевенное сырье,
пушнину, шерсть,



в г. г. Петропавловске, Акмолинске, Атбасаре и Кокчетаве.

Кооперации выдаются авансы

ДЕНЬГАМИ, МАНУФАКТУРОЙ.

Н. Ц. С. Н. Х.

ПЕТРОПАВЛОВСКИЙ КОЖЕВЕННО-МЕХОВОЙ ТРЕСТ

под наименованием

„КОЖМЕХТРЕСТ“

(б. Промкомбинат).

ОБЪЕДИНЯЕТ:

(Кожзавод имени „Октябрьской Революции“.
Овчинный завод „Карла Либкнехта“.
Пимонатный завод „Парижской Коммуны“.
Мыловаренный завод „Сибирь“.

Вырабатывает и продает: подошву полувал, мостовые яловое и конское, азиатскую булгару, полукожник, выросток, яловый и конский раскрой, шагрень, плат, гамбургский раскрой, овчины разных сортов, черной и красной дубки. Валенки (пимы) всевозможных ассортиментов.

ЦЕНЫ ВНЕ КОНКУРЕНЦИИ.


—) Государственным и Кооперативным организациям предоставляется скидка и кредит. —

Покупает: кожевенное сырье рогатого скота, конину, овчину, корье, кве-браховый экстракт, известь, ворвань, деготь, шерсть стрижку, красящие вещества, техническое приспособление, машины и другие вспомогательные материалы и топливо

Правление помещается в Петропавловске, Акмолинской губ., Ленинская ул., д. № 1.

Адрес для телеграмм: Петропавловск, Кожмехтрест.
Телефон № 35.

ВОЛЖСКОЕ ГОСУДАРСТВЕННОЕ РЕЧНОЕ ПАРОХОДСТВО (ГОСПАРОХОДСТВО).



Имея в своем распоряжении мощный речной флот, заключающийся в почтово и товарно-пассажирских паротеплоходах, буксирных паротеплоходах и разных непаровых судах производит во время навига. транспортирован. пассажиров и грузов по р. Волге от Рыбинска до Астрахани и по ее притокам Унже, Оке, Ветлуге, Суре, Каме, Вятке и Белой.

ПРИЕМ ГРУЗОВ на ДОСТАВКУ до всех портов, а также до всех станций ж.-д. СССР в прямом железнодорожно-водном сообщении.

ХРАНИЕНИЕ ТОВАРОВ, ГРУЗОВ и БАГАЖА в собственных складах.

ВЫДАЧА ССУД под грузы, сдаваемые к перевозкам или на складочн. хранение.

ПРИЕМ ТОВАРОВ на КОМИССИЮ и исполнение всевозможных поручений по их продаже и покупке, хранению и транспортированию.

СТРАХОВАНИЕ ГРУЗОВ и БАГАЖА на складах и в пути следования.

ПОРУЧЕНИЯ по ВЫКУПУ и ПРИЕМКЕ ГРУЗОВ и БАГАЖА со станций жел. дор и гужевой доставке их по указанию клиентов.

В зимний период времени производит при посредстве своих транспортных Контор в Ленинграде, Москве, Н.Новгороде, Баку, Оренбурге, Свердловске, Уральске, Бугульме, а также Коммерческие Агентства, находящиеся во всех крупных городах района водного пути, следующие операции:

ПРАВЛЕНИЕ ПАРОХОДСТВА

в Нижнем Новгороде,
- Кооперативная, 13. -

— Телефон № 18. —

ТРАНСПОРТНАЯ КОНТОРА:

Волгоспароходство в Свердловске, ул. 9 Января (быв. Фетисовская), 35. -

Государственный

ПЕРМСКИЙ

Кожевенный завод

„ТРУЖЕНИК“

УПРАВЛЕНИЕ: Пермь, Заимка, Кожевенная, 12. Телефон № 3-22.

МАГАЗИНЫ: { Коммунистическая, 52. Телефон № 92.
 { Красноуфимская, 33. Телефон № 1-32.

Отпуск товаров производится
В КРЕДИТ
 Госорганам и Кооперации.

Имеет в продаже оптом и в
 розницу разные кожевенные
 товары, как-то:

**полува, юфть,
 опойку, выросток,
 готовую ОБУВЬ**
 и другие кожевенные fabri-
 каты.

А также производит покупку
КОЖСЫРЬЯ
 и др. дубильных материалов
 для завода.

ГОСУДАРСТВЕННОЕ СТРАХОВАНИЕ

Уральская Областная
Контора

„УРАЛОБСТРАХ“

Государственного
Страхования

ПРОИЗВОДИТ ОПЕРАЦИИ.

Страхования:

ОТ ОГНЯ: строения, фабрики и проч.
 имущества государственных, коммунальных
 и всяких иных учреждений и предприятий,
 а также частных лиц.

ТОВАРЫ и ГРУЗЫ: в предназначен-
 ных для них помещениях на складах при-
 станей и железнодорожных станций и т. п.

ОТ ПУТЕВЫХ ОПАСНОСТЕЙ: грузы
 разного рода, отправляемые по желе-
 зным и грунтовым дорогам, рекам и мор-
 ским путям, а также посылками по почте.
 Грузы, экспортируемые и импортируемые.
 Корпуса речных судов „каско“.

Прием страхований производится:

В СВЕРДЛОВСКЕ: Уралобстрахом и всеми Государственными Сберегательными Кассами
 Уральской области.

В остальной части Уральской области: конторами окружных агентств: в Окружных городах
 и конторами райагентств, имеющих при каждом Рике.

Представительство во всех банковских, транспортных и др. учреждениях.

Страхования:

ОТ СМЕРТИ и несчастных случаев
 крупного рогатого скота и лошадей.

ОТ ГРАДОВИТИЯ: полевых посевов и
 других растительных культур.

Страхование жизни:

А. ОБЫКНОВЕННОЕ.

В. ГРУППОВОЕ СТРАХОВАНИЕ: с не-
 медленной ответственностью Госстраха без
 медиции кого освидетельствования и вы-
 платой застрахованной суммы не только в
 случае смерти, но и при наступлении ин-
 валидности.

ОМСКАЯ
Государственная
ТЕКСТИЛЬНАЯ
фабрика

„ОМГОСТЕКСТИЛЬ“

ЕДИНСТВЕННАЯ
фабрика
В СИБИРИ. —

ПРОДАЖА по ПРЕЙСКУРАНТУ по
улице Ленина, № 7.



СУКОН-ТРИКО

ДРАПА из

тонкорунных и
грубых шерстей.



Рабочим и —
кооперативам
широкий кредит.

ПОКУПАЕТ ШЕРСТЬ за наличный расчет
и в обмен на товары. —

УПРАВЛЕНИЕ „Омгостекстиль“ — г. Омск, Фабричная
улица, № 17. Телефон № 41.

ВСНХ.

ГОСУДАРСТВЕННАЯ

ВСНХ.

МАХОРОЧНАЯ ФАБРИКА Всероссийского Махорочного Синдиката в городе ОМСКЕ.

ПРЕДЛАГАЕТ:

в любом количестве по
первому требованию
курительную
— махорку № 8
(крепкую) и
полукрупку № 12
(среднюю).

Госорганам и кооперативам
допускается **льготный
кредит.**

Частным предприятиям и ли-
цам высылаются по получении
задатка наложенным плате-
жем. — — — — —

ПОКУПАЕТ:

в любом количестве
листовой табак —
махорку через своих
уполномоченных на —
местах и лично на
складах фабрики.

И М Е Е Т:

заготовительные и торговые склады в городах
Сибиря: Томске, Минусинске, Бийске и селе
Урлютопском, Павлодарского уезда, которые
продают махорку по ценам фабрики и
понижают сырье-махорку в неограниченном
количестве.

Фабрика находится
в г. Омске, по
Омской ул., № 85
Тел. 305.

Телеграфный адрес:
Омск,
Махоросиндикат.

Уральский Золотопромышленный Трест „УРАЛЗОЛОТО“.

ПРАВЛЕНИЕ: Председатель Г. Г. Титов.

Члены: { И. С. Золотько.
Ф. Т. Овчинников.

Почтовый адрес: Свердловск, ул. Ленина, дом № 15.

Телеграфный адрес: Свердловск, Уралзолото.

ПРОДАЕТ:

Огнеупорную белую глину, известняк,
вольфрамовую руду Борзовит,
известковый камень,
г р а ф и т,
баритовый песок.



ПОКУПАЕТ:

Цианистый калий, буру, цинк в листах,
тиглы графитовые, бабит, олово и др.
металлы. Напильники, сверла, метчики,
лопаты, кайла. РЕМНИ: кожаные, вер-
блюжьи и резиновые. Электрические
принадлежности, прозодежду.

Книжный склад и магазин УРАЛОБЛСОЮЗА КООПЕРАТИВОВ.

Г. Свердловск, ул. Вайнера № 10.

Все новые книги всех издательств только в Уралоблсоюзе.

ВНИМАНИЮ ОРГАНИЗАЦИЙ:

Партийных и профес- сиональных.

Важно для работников
парткомитетов, комсомола,
профорганизаций.

1. Подбор справочных библиотечек с пополнением новинками.
2. Библиотечки Ленина.
3. Подбор библиотечек по работе среди женщин.
4. Литература по юношескому движению.

Кооперативных

Через кооперацию — кни-
га в массу:

1. Подбор книжных поло-
лок от 50 до 100 руб.
Для рабочих и сельских
кооперативов, сообразно
с особенностями каждого
района.
2. Подбор справочно-
служебных библиотек.
3. Кооперативных: ли-
стовки, плакаты, лозунги,
книги.

Полит.-просветительн. и государственных:

1. Для рабочих клубов,
и изб-читален — серии по-
пулярной литературы.
2. Уголок Ленина,
Маркса.
3. Подбор сельско-хо-
зяйств. библиотечек от
5 руб.
4. Ноты и инструменты
для струнных оркестров.
5. Гримы, парики.
6. Литература по НОТ.

Канторские книги, бланки, учебные пособия, канцелярские и писчебумажные принадлежности.

САМЫЕ ЛЬГОТНЫЕ УСЛОВИЯ.

Об'единение Торговых Предприятий Башкирского Центрального Совета Народного Хозяйства

„БАШТОРГ“

Правление в Уфе, улица Егора Сазонова, № 41. Телефон № 2—38.

Имеет представительство в Москве, Чистые Пруды, № 19.

ПРОИЗВОДИТ ОПТОВО-РОЗНИЧНУЮ ТОРГОВЛЮ:

хлопчато-бумажными, шерстяными, суконными товарами, резиновыми галошами и резиновыми изделиями, оконным стеклом (бывш. зав. Пашкова), железом и железноскобяными товарами, мужской, дамской и детской кожаной и валяной обувью государственных фабрик и собственного производства.

ЕДИНСТВЕННОЕ ПРЕДСТАВИТЕЛЬСТВО ПО БАШРЕСПУБЛИКЕ:

- | | |
|--|--|
| 1. Всесоюзного Текстильного Синдиката. — | 4. Кельцинского Текстильного Треста |
| 2. РЕЗИНО-ТРЕСТА — — — — | 5. Всесоюзного Электро-технич. Треста. |
| 3. Тамбовского Суконного Треста — — | 6. БАШПРОМА — — — — |

Прием и выполнение заказов по телеграфу.

Текущий счет в Уфимском отдел. Госбанка № 17.

УРАЛО-СИБИРСКОЕ ПОГРУЗОЧНО-РАЗГРУЗОЧНОЕ БЮРО НКПС

„УРАЛСИБГРУЗ“

ПРОИЗВОДИТ: погрузочно-разгрузочные операции на жел. дор., водных путях сообщения и на других пунктах по Уралу, Сибири, Туркестану, Киргизии и Башкирии, а также и гужевые перевозки — — — —

Работа производится квалифицированной рабочей силой грузчиков и возчиков.

ИМЕЮТСЯ конторы и отделения: в Свердловске, Перми, Вятке, Челябинске, Тюмени, Н.Тагиле, Оренбурге, Ташкенте, Омске, Томске, Тобольске, Котласе, Усолье, Сарапуле, Кунгуре, Кургане, Ишиме, Ялуторовске, Петропавловске и других городах Урала и Сибири, Туркестана и Киргизии. — — — —

Всех заинтересованных организаций по вопросам сдачи указанных работ Уралсибгруз просит обращаться непосредственно

к **управляющим конторам**, или в **Главное Управление УРАЛСИБГРУЗА**

(гор. Свердловск, ул. 9-го Января, д. № 1).

Вотское Паевое Торгово-Промышленное Т-во

„ВОТПАЙТОРГ“

гор. Ижевск, Вотск. Автоном. Обл.
Адрес для телеграмм: Ижевск, Вотпайторгу.

Телеф. №№ 22 и 60.
Текущий счет в Отд. Гос. банка № 15.

ПАЙЩИКАМИ СОСТОЯТ:

Вотский Областной Исполнитель. Комитет.
Бывш. Вотобторг ОСНХ, Вотск. Автоном. Обл.
Государственные заводы: Сергиевский стекольный завод (бывш. Барскова) и Рабкоопзаводы „Стеклофакал“.

Государственный маслобойный завод.
Валамазский стекольный зав. (быв. Матвеева).
1-я Госфабрика охотничьих ружей (быв. Евдокимова и Березина).
Шарканский чугуно-литейный завод.

ПРОДАЕТ:

ОКОННОЕ СТЕКЛО: обыкновенное, полубелое, хозяйственную и аптекарск. стеклян. посуду.

ОХОТНИЧЬИ РУЖЬЯ: разных систем и калибров, ружейные принадлежности, растительное и льняное масло, олифу, хозяйствен. чугунную посуду, молотилки и друг.

ПОКУПАЕТ:

Сульфат, огнеупорную глину, соду кальцинированную, семя льняное и подсобные материалы для производства.

Продукты питания и разные товары для снабжения рабочих. - - - - -

КУРГАНСКИЙ СОЮЗ КРЕДИТНЫХ, СЕЛЬСКОХОЗЯЙСТВЕННЫХ, КУСТАРНЫХ ТОВАРИЩЕСТВ, МАСЛОДЕЛЬНЫХ АРТЕЛЕЙ И ДРУГИХ КООПЕРАТИВОВ

„СЕЛЬКРЕДСОЮЗ“

АДРЕС ПРАВЛЕНИЯ: г. Курган Уральской Области, ул. Свободы, № 81.

СОСТАВ ПРАВЛЕНИЯ: Председатель *И. Я. Смагин*, Зам. Председателя *И. Э. Белозеров*. Члены Правления: *Г. И. Ботанин*, *И. Г. Меньшиков*, *В. И. Дюжев*. - - - -

ОБЪЕДИНЯЕТ 184 первичных кооператива, имеющих 250 маслодельных заводов - - - - -

ВЕДЕТ:

закупочно-сбытовые операции с.-х. продуктов, экспортного масла, хлебопродуктов, мяса и сырья, (кожи, шерсти, волоса, щетины и пушины).

ПРОИЗВОДИТ:

покупку для снабжения своих членов разного рода товаров производства: с.-х. машин, орудий, инвентаря, принадлежностей молочного хозяйства и товаров крестьянск. обихода, а также племен. производителей.

Телеграфный адрес: Курган—Селькредсоюзу. ♦ Телефон № 50 и 34.

ФОТОГРАФ П. Я. БАБИНЦЕВ.

Пермь, Советская, № 35.

Исполняю всевозм. фотографические работы у себя в павильоне и по приглашению на дома. Госучреждениям и организациям, имеющим постоянные фото-работы, исполнение таковых предлагаю по договорам. Группы съездов, конференций и проч. у себя в павильоне снимаю до 200 чел.

ХУДОЖЕСТВЕННОЕ ИСПОЛНЕНИЕ ПОРТРЕТОВ С РАМОЙ ОТ 7 РУБ. И ДОРОЖЕ.

ПОЧТОЙ ИСПОЛНЯЮ ЗАКАЗЫ ПО ПОЛУЧЕНИИ ЗАДАТКА.

В ПАСМУРНЫЕ ДНИ И ВЕЧЕРОМ СНИМКИ ПРОИЗВОДЯТСЯ ПРИ ЭЛЕКТРИЧЕСТВЕ.

— Цены вне конкуренции, исполнение быстрое и аккуратное. — Фот. П. Бабинцев.

МЕБЕЛЬ ВНЕ ВСЯКОЙ КОНКУРЕНЦИИ. — — —
ОТ ПРОИЗВОДИТЕЛЯ К ПОТРЕБИТЕЛЮ.

В Юговском заводе Пермского округа
— — кооперативная артель — —

„КУСТМЕБЕЛЬ“

ВХОДЯТ ВСЕ НАИЛУЧШИЕ КУСТАРИ.

ПРИНИМАЕТ всевозможные заказы по всевозможным рисункам, чертежам и мозаичной резке, по договоренности с заказчиком.

СКЛАД и КОНТОРА | **МАГАЗИНЫ:**
в Юговском заводе. | г. Пермь, Свердловск.

Выработка из всевозможных пород дерева—дуба, красного дерева, клена, серой березы, ореха и т. д.

Высылает во все города СССР.

Пересылка за счет покупателя.

ДЕБЕССКАЯ РАЙКОНТОРА

ВОТСКОГО ОБЛАСТНОГО СОЮЗА

сельскохозяйственных и кустарных промысловых кооперативов.

ДЕБЕССКИЙ КУСТСЕЛЬСОЮЗ

объединяет сельско-хозяйственные, кредитные и разные промысловые кооперативные т—ства и артели.

Заготавливает и продает **ХЛЕБО-ПРОДУКТЫ, СМОЛО-ПРОДУКТЫ, МОЧАЛЬНЫЕ ИЗДЕЛИЯ**, разное сырье, сельско-хозяйственный инвентарь и всевозможные сел.-хозяйствен. и другие товары, принимает от Госорганов, кооперативных и общественных организаций на комиссионных началах заготовку и продажу всевозможных товаров.

Адрес для писем и телеграмм:

село Дебессы, Кустсельсоюз.

Усть-Усольская Кооперативно-Промысловая Трудовая Артель Солеваров.

АДРЕС: Почтовый —гор. Соликамск, В. Камского Округа, Усть-Усольский Солеваров.

„ Телеграфный —Соликамск, Артели.

„ Пароходства —Пристань Усть-Усолка (при заводе).

„ Жел.-дорожн.—ст. Солеварни (в 25 вер.).

ТЕКУЩИЕ СЧЕТА: Усольском Отделении Госбанка № 70-б. — — —
Пермском Отделении Всекобанка № 213.

АГЕНТСТВА: в Перми и Осе. — — —

ТОРГОВАЯ: в Перми, Коммунистическая улица, корп. № 19 (хлебный рынок). — —
в Осе, Торговая площадь. — —

Отпуск соли крупными партиями баржи, пароходы и жел. дор. непосредственно с завода по получен. заказа.

Продажа по ценам Комвнторга за наличные и с рассрочкой платежа, большими партиями допускается скидка.

Годовая производительность 800.000 пудов.

ПРАВЛЕНИЕ: Председатель Бабин Пав. Федор. Члены: Мальгин Ив. Ал., Ужегов Ник. Ив.

УРАЛМЕДТОРГ

Акционерное Общество торговли медимуществом на Урале.

Г. Свердловск, ул. Розы Люксембург, 34. Тел. № 4-98.

Адрес для телеграмм: Свердловск, Уралмедторг. Правление в Свердловске.

СНАБЖЕНИЕ медицинским и ветеринарным имуществом, реактивами, химической посудой.

Предметы санитарии и гигиены всей Уральской области.

Отделения, аптеки, магазины санитарии и гигиены во всех округах Уральской области.

Торгово-Издательский Комбинат „ИСКРА“

при Окрисполкоме в городе Кунгуре.

В состав Комбината входят: 1) издательство „Искра“ 2) типография и 3) книжно-писчебумажный магазин „Искра“.

ТИПОГРАФИЯ.

Быстрое исполнение любых типографских работ по ценам вне конкуренции. Изящные переплеты.

Магазин „ИСКРА“.

Продажа книг и канцелярских принадлежностей. Учебники, книги всех издательств, комплектование библиотек. Организациям и кооперативам скидка.

Издательство „ИСКРА“

Необходимая и единственная книга для всестороннего ознакомления Кунгурского округа
Справочник Кунгурского округа. Цена 1 рубль 50 копеек в художественном переплете.

Все необходимые сведения. История, вообще, революционного движения в
— Кунгурском округе в частности География, Этнография, Геология. —

Промышленность, сельское хозяйство, кооперация, профдвижение, лесное дело достопримечательности округа и т. д. и т. п. ОДВФ, МОПР, ДОБРОХИМ и все другие организации. Объем книги не менее 250 страниц.

ЗАКАЗЫ НАПРАВЛЯТЬ — КУНГУР, КОМБИНАТ „ИСКРА“.

Открыта подписка на 1925 г. на газету „ИСКРА“, 5-й год издания.

Подписная плата для подписчиков, живущих за пределами Кунгурского округа, для рабочих и крестьян с пересылкой 30 коп., для организаций, учреждений и предприятий 45 коп. в месяц.

Ежемесячное приложение — историко-революционный иллюстрированный сборник по местному революционному движению высылается только при выпуске „Искры“ за 25 коп. в месяц.

Союз Сельско-Хозяйственной Кредитной и Кустарно-Промысловой Кооперации
Башкирской Советск. Социалист. Республики.

БАШСЕЛЬСКОСОЮЗ

Адрес: Уфа Пушкинская, 54. (соб. дом). Телефон № 1-24.

ПРОДАЕТ: масло, хлебзерно, муку, крупу, мед, воск, искусственную вошину, семена трав, яйца, тару мягкую и твердую, колеса, ободья, веялки, ульи и др.

ПОКУПАЕТ: сельско-хоз. орудия и машины, сбрую, железно-скобяной товар и всевозможные товары крестьянского обихода.

Выдает займы своим членам на производственные цели. ПРИНИМАЕТ ВКЛАДЫ.

Тек. счета Уфгосбанка: простой № 6, спец. № 1.

Открыта подписка на 1925 год

НА ЕЖЕДНЕВНУЮ РАБОЧУЮ

ГАЗЕТУ

„ЗВЕЗДА“ освещает: —
Последние новости со
всего мира. Жизнь и
борьбу против буржуаз-
ных стран. Жизнь всех
капиталистических госу-
дарств.

ЗВЕЗДА

„ЗВЕЗДА“ освещает: —
Партийную работу.
Жизнь Комсомола, жизнь
женщины, работницы.
Статьи, беседы, обзоры,
при свете „Звезды“ и т. д.

г. Пермь, ул. Карла Маркса, 16.

УСЛОВИЯ ПОДПИСКИ:

„ЗВЕЗДА“

в месяц 60 коп.,

для коллективных подписчиков
в м-ц 50 к., на полгода 2 р. 50 к:

НА ЕЖЕДНЕВНУЮ РАБОЧУЮ ГАЗЕТУ
„СТРАДА“
в месяц 20 коп.

НА ЕЖЕДНЕВНУЮ РАБОЧУЮ ГАЗЕТУ
„НАША ПАРТИЙНАЯ“
в м-ц 15 коп., на 3 м-ца 40 коп.
в м-ц 6 коп., на 6 м-цев 75 коп.

НА ЕЖЕДНЕВНУЮ РАБОЧУЮ ГАЗЕТУ
„БУДЬ ГОТОВ“
в м-ц 10 коп.
в м-ц 15 коп.
в м-ц 20 коп.

ТЕЛЕФОНЫ:

Редакция	2—30.
Контора	3—36.
Редактор	1—73.
Заместитель Редактора	62.
Секретарь	2—31.
Выпускающий	1—72.

ПОДПИСКА ПРИНИМАЕТСЯ: в Конторе газеты „ЗВЕЗДА“ —
г. Пермь, ул. Карла Маркса, 16,
в отделении газ. „ЗВЕЗДА“ — з. Мотовилиха, Советская ул., 30, тел. № 30, во всех
Почтово-Телеграфных Отделениях и на газ. „СТРАДА“ — в кооперативах на местах.

на 1925 г.

ПРОДОЛЖАЕТСЯ ПОДПИСКА
НА ЕЖЕМЕСЯЧНЫЙ ЖУРНАЛ

на 1925 г.

„ЭКОНОМИКА“

(3 год издания).

Ответственный редактор **Н. А. Бояршинов.**Научный редактор, проф. **М. И. Альтшуллер.****Издатели журнала Пермский и Верхне-Камский Окрисполкомы.**

Продолжая издание журнала „Экономика“, редакция ставит своей целью создание ежемесячного советско-экономического органа, который не только с достаточной яркостью и полнотой отражал бы текущую социально-экономическую жизнь, но который был бы достаточно актуальным в обстановке борьбы за проведение планового социалистического начала.

В журнале помещаются статьи, как по вопросам народного хозяйства и экономической политики всей Республики и Урала, так и преимущественно по вопросам экономики и административно-культурного строительства Прикамского края. Значительное внимание уделяется отделу „на местах“, где помещаются информационные и инструкционные статьи о работе низовых органов советской власти.

В журнале принимают участие многие общественные и научные деятели Урала.

В журнале публикуются балансы учреждений и предприятий, расположенных на территории Пермского и Верхне-Камского округов и обязанных публичной отчетностью.

Из отзывов.

„...Следует сказать что поставленные редакцией „Экономики“ задачи осуществляются с сравнительно достаточной полнотой.

Содержание журнала оставляет хорошее впечатление.

Рекомендуем ознакомиться с „Экономикой“ всем областным и хозяйственным областным учреждениям в особенности тем, филиалы которых ведут работу на территории Прикамского Края.“

„Известия Уральского Облсполкома“ № 49, 7 декабря 1924 года.

„Экономика“ — один из наиболее живых и бойких местных журналов. Он представляет собою тип двухнедельника, быстро и энергично откликающегося на практические хозяйственные вопросы дня. Практические потребности местного экономического строительства находят в нем живые отклики и ответы“.

„Вятская Жизнь“ № 1 (7) 1924 г.

Журнал выходит ЕЖЕМЕСЯЧНО, в размере не менее 5 печатных листов.

ПОДПИСНАЯ ПЛАТА:

На 1 год . 6 руб.

На 1/2 года 3 „

Сельским учителям, агрономам, членам РИК и сельсоветов, город. учащимся при непосредствен. обращении в контору журнала и склада с подписн. платы скидка 25%.

Плата за объявления:

1 страница . . . 40 руб.

1/2 „ . . . 25 „



1/4 „ . . . 15 „

Подписка и объявления принимаются: Пермь, Окрисполком.

Подписка принимается также во всех почтовых отделениях
Уральской области.

Продажа журнала в Москве: проезд Худож. театра, кн. маг. „Экономист“.

Основной
капитал 14.000.000 р.



Основной
капитал 14.000.000 р.



ЗАПАДНО-СИБИРСКОЕ ГОСУДАРСТВЕННОЕ РЕЧНОЕ ПАРОХОДСТВО

ПРАВЛЕНИЕ: Ново-Николаевск, Коммунистическая, 57.

ТЕЛЕФОНЫ: Председателя Правления № 5—88. ▲ Директора-Распорядителя 5—93.
Управляющего Эксплоатделом 5—94. ↓ Управляющего Делами 1—70.

Пароходство обслуживает бассейны рек: Обь с притоками Иртыш, Тобол, Тура, Тавда, Сосьва, Конда, Лозьва, Черыш, Томь, Чулым, Чая, Кеть, Васьюган, Тым, Вах, Юган, Енисей с притоками Туба, Ангара, Малый Кас, Курейка, озеро Байкал и Ангара, расположенные на территории Сибири, Киргизии, Бурят-республики и Уралобласти.

АГЕНТСТВА в городах: Ново-Николаевске, Барнауле, Бийске, Камне, Томске, Тобольске, Тюмени, Таре, Омске, Павлодаре, Семипалатинске, Усть-Каменогорске, Зайсане (Тополев - Мыс), Красноярске, Енисейске, Минусинске, Иркутске, Усолье, Балаганске.

В прочих, менее крупных, приречных пунктах у Пароходства имеются особые заведывающие пристанями.

Пароходство производит следующие операции:

Перевозку пассажиров, багажа и грузов на товаро-пассажирских пароходах и в баржах за буксирными пароходами, как от и до пристаней, расположенных на реках Сибири, так и до крупных пристаней бассейна реки Волги и обратно.

Транспортирование грузов гужом по поручению грузоотправителей.

Хранение товаров, грузов и багажа.

Выкуп грузов с железной дороги для хранения, доставки грузоотправителю или для переправки водною.

Передачу грузов с воды на железные дороги.

Страхование грузов в пути и на складах.

Прием товаров на комиссию и исполнение всевозможных поручений по их продаже и покупке.

Выдачу ссуд под сдаваемые к перевозке или на хранение грузы.

Подвозку грузов к городским складочным помещениям предприятий и частных лиц.

Все операции по наложенным платежам на грузы.

Упаковку, обшивку и запаковывание отправляемого через Госпароходство груза.

Прием грузов к отправлению в пункты, расположенные на железнодорожно-водных путях и на сухопутных трактах.

Перевозка партийных грузов производится на особо льготных условиях, по соглашению с грузоотправителями с значительной скидкой против принятых Пароходством фрахтов и с рассрочкой причитающихся за перевозки платежей.

Срочные и особо ценные грузы принимаются с ответственностью, как за сохранность, так и за спешность их доставки.

Госпароходство принимает заказы на поставку дров и каменного угля с доставкой баржами на пристань назначения, а по особому соглашению и с доставкой к месту потребления.

С заказами по поставке дров надлежит обращаться в Агентства Госпароходства по месту их нахождения, а по поставке каменного угля непосредственно в Правление.

Располагая ходовыми линиями общей протяженностью до 16192 килом, Пароходство поддерживает на нижепоименованных участках Сибирских рек и по озеру Байкалу срочное пассажирское движение с отъездами по расписанию, согласованному в крупных пунктах с движением поездов железных дорог:

По реке Туре—между гор. Тюмень-Туринск—1 раз в неделю; **по р.р. Туре, Тоболу и Иртышу** между городами Тюмень-Тобольск 1 раз в неделю; **по р.р. Иртышу и Оби**—между Тобольском и Обдорском 1 раз в месяц; **по Иртышу и Оби**—между Тобольском и Томском 1 раз в месяц; **по р. Иртышу**: между Тополевым Мысом и Семипалатинском 2 раза в неделю (через 72 часа), между Семипалатинском и Омском 2 раза в неделю (через 72 часа); Омск-Тара—1 раз в неделю и Омск-Тобольск—2 раза в месяц; **по р. Оби** между Томском, Ново-Николаевском и Барнаулом через 72 часа, между Барнаулом и Бийском через 72 часа, в часы и дни по согласованию с приходом и отходом низовых пароходов. **По реке Енисею**—между Красноярском и Минусинском 2 раза в неделю и между Красноярском и Енисейском 1 раз в неделю, а в Туруханский край по особым объявлениям. **По р. Ангаре**—от Иркутска до Братского Острога 2 раза в месяц и по оз. Байкалу от пристани Байкал до Н.-Ангарска—тоже 2 раза в месяц.

Для удобства пассажиров, желающих совершать индивидуальные или групповые поездки (экскурсии) между пристанями эксплуатируемых Пароходством рек с расстоянием в оба конца не менее 1000 километр. Правлением установлены особо льготные именные обратные, так называемые, маршрутные билеты 1-го и 2-го клас., дающие право внеочередного получения мест в каютах, право остановки на полупутных пристанях и т. д.

На всех пассажирских пароходах имеются буфеты.

На плесах реки Оби (Бийск - Барнаул - Томск - Тобольск) и Иртыша (Омск-Семипалатинск) совершают движение двухэтажные пассажирские пароходы американского типа с двухместными каютами и салонами на верхней палубе. В рубках имеются пианино, шахматы, шашки и библиотека.

Как виды берегов Атая, прозванного Сибирской Швейцарией, так и самый речной воздух, делают путешествие на судах Госпароходства не только удовольствием, но и полезным средством для восстановления здоровья, вполне оправдывая завет и совет профессора ЗАХАРЬИНА, предписывавшего больным переутомлением нервов: **«ЧТО-Б ПОДКРЕПИТЬ ЗДОРОВЬЕ—ПУТЕШЕСТВИЕМ НА ПАРОХОДАХ».**

ПРАВЛЕНИЕ.

ОТДЕЛ

Подсобно - Хозяйственных Предприятий

Пермской железной дороги.

АДРЕС: г. Свердловск. ул. Ив. Малышева, № 22. Телефон № 3—79.

Телеграфный адрес: „Пермтранстор“.

ПРЕДЛАГАЕТ:

своих заводов и предприятий: железные изделия из черного и луженого железа, кирпич, алебастр, мебель, оконное стекло, аптекарскую и хозяйственную посуду, готовое платье, пиленный материал и клепку.

ИСПОЛНЯЕТ:

типолитографские работы одноцветные и многокрасочные, оборудывает учреждения мебелью своего производства, принимает изготовление рам, дверей и изготовление платья.

ИМЕЕТ:

заводы: чугуно-литейный, стеклоделательный, лесопильный, деревообделочный, штамповальный, кирпичные, алебастровый, типо-литографию, мастерскую платья.

Еловское Сельско-Хозяйственное Кредитное Т-во

„ИСКРА“

Правление: с. Елово, Сарапульск. округа.**Отделения:** с. Брюхово, зав. Ножовка,
— д. Маркеты, Еловского района. —**Правление:** Председатель И.П. Куликов.Члены: { М.Ф. Поварницын, Ф.Я. Кустов,
А.А. Брюхов и Я.В. Санников.**На 1-марта 1925 года 500 членов Т-ва.****Ведет заготовки ВСЕХ сельско-хозяйствен. продуктов.****Имеет производства:**

маслобойное, кож и обуви,
— гречневой крупы. —

**Торговля**

предметами ПЕРВОЙ необ-
ходимости. —

Предполагает

восстановить, кирпичное производство,
— крахмально-паточное. —

Типография и Переплетная

Лысьвенского РИК'а Пермского округа.

ПЕЧАТАЕТ: книги, бланки, журналы, афиши, плакаты и проч.


ПЕРЕПЛЕТАЕТ: книги, журналы, наклейки карт, плакатов и проч.

Сметы составляются по первому требованию.


Общество имеет: основного капитала 85.031 р. 14 к.
оборотного 59.456 р. 51 к.
объединяет членов 9.000 чел.

Покупает и продает: хлебопродукты, мясо, масло, рыбу, соль, мануфактурные, бакалейные, кожевенные, **ВИННО-ГАСТРОНОМИЧЕСКИЕ** товары, табачные изделия, техническо-хозяйственные принадлежности и другие. — — — — —

Имеет всегда в большом выборе ассортимент перечисленных выше товаров по ценам вне всякой конкуренции — — — — —



Лысьвенское О-во Потребителей
Гор. Лысьва, Пермского округа.



ОБЩЕСТВО ИМЕЕТ: один

центральный универсальный магазин с 5-ю отделениями и 11 отдельных филиалов в разных районах г. Лысьвы, а также и при ст. Калино Пермской ж. д., 3 хлебопекарни, 1 столовую и 3 комиссионных отделения: готового платья, швейных машин и книжно-писчебумажных принадлежностей. — — — — —

Почтовый адрес О-ва: г. Лысьва, Пермского округа, Правлению Лысьвенского О-ва Потребител. Телеграфный адрес: Лысьва—Потребобществу. — — — — —

Челябинский Окружной Союз КООПЕРАТИВОВ.

Правление и Главная контора г. Челябинск, Рабоче-Крестьянская улица, № 35.
Отделение на ст. Мишкино, Омской железной дороги.

Продает: оптовыми ценами товары и фабрикаты собственного производства.

Покупает: товары фабрично-заводской промышленности и предметы широкого крестьянского потребления.

Заготавливает: хлеб, скот, кожсырье, пух, перо, волос, пушнину, шетину и мясо.

Имеет свои производства: кондитерское, мыловаренное и две вальцевых мукомольных мельницы.

Обслуживает 75 сельских кооперативов



ХМЕЛЬ Промышленного Товарищества ПРИМА

В. И. РУКАВИЦЫН и И. М. КАЗЫМОВ.

Выпускаются лучшие отборные сорта в прессованном виде для **торговых предприятий и — пивоваренных заводов.**

Заказы выполняются **НЕМЕДЛЕННО.**

АДРЕС для писем и телеграмм: **ПЕРМЬ, — ПРИМА.**

ФОТОГРАФИЯ

С. Е. МАРКОВА

уг. лу. К. Маркса и Пермской, 19 45.
Телефон № 3—28



принимает всевозможные работы по **ФОТОГРАФИИ** как то: кабинетные, визитные, открытки, будуарные,

Пасмурная погода не влияет на снимки.

В случае надобности фотограф **может быть вызван в отъезд.**

Фотография принимает также исполнение **технических работ.**

ЦЕНЫ УМЕРЕННЫЕ.

Фотография открыта ежедневно с 10 ч. до 6 ч. веч.

увеличение портретов, группы, **с'езды, конференции.** Помещение всегда теплое и рассчитано для больших групп.

САРАПУЛЬСКИЙ Окружной Союз Кооперативов

„ОКРПОТРЕБСОЮЗ“

(Организован 1 января 1924 г.) ♦ Текущие счета: в Госбанке № 66; Сельхозбанке № 6.

Объединяет деятельность 87 Обществ Потребителей Сарапульского округа, Уральской области. Имеет на 1 января 1925 г. собственного капитала 157.549 руб. при балансе в 1.053.798 руб. 50 коп.

Состоит членом — пайщиком Центросоюза, Уралоблсоюза, Всекобанка, Сельхозбанка.

Имеет по линии Казанбургской железной дороги и реке Кама заготовительные базы.

Состав Правления: Председатель Правления Кустов Иван Михайлович, Члены Правления: Гамов Г. Я., Чухланцев И. А., Пономарев Ф. И. и Мерзляков А. С.

Обслуживает: сельско-хозяйственные нужды, объединяемых сельских и городских Обществ Потребителей. **Производит** заготовку и сбыт — продуктов сел. хозяйства и изделий кустарной промышленности. **Инструктирует** своих членов — кооперативы по вопросам правильной постановки и развития их деятельности.

Принимает от госорганов, кооперативных и общественных организаций поручения по сбыту их товаров и изделий и поставке для них продуктов сельского хозяйства и сырья.

АДРЕС ПРАВЛЕНИЯ: Почтовый: г. Сарапул, Уральской области, Красная площадь, № 13. Телеграфный: Сарапул, „ПОТРЕБСОЮЗ“.

Государственное объединение
Асбестовой Промышленности на УРАЛЕ

„УРАЛАСБЕСТ“

ВЫРАБАТЫВАЕТ:

АСБЕСТ всех сортов высшего качества.
С Б Е С Т И Т.
СБЕСТОВУЮ ВАТУ.
СБЕСТОВЫЙ КАРТОН.
СБЕСТОВЫЕ ИЗДЕЛИЯ:

набивку, шнур, крученку, холст, рукавицы.

ГЕНЕРАЛЬНОЕ ПРЕДСТАВИТЕЛЬСТВО по продаже асбеста и изделий
Уральский Горнозаводский синдикат „УРАЛМЕЛ“, Москва, Софийская, № 26.
За всеми справками и заказами обращаться в „Ураласбест“ и его Контора.

ПРАВЛЕНИЕ: ст. Баженово, Пермской жел. дор.
ПРЕДСТАВИТЕЛЬСТВО: г. Свердловск, Пушкинская, № 3.
Корреспонденцию направлять в г. Свердловск, почтовый ящик № 32.

Н. К. В. Т.

Уральское Областное Отделение

ГОСУДАРСТВЕННОЙ ИМПОРТНО-ЭКСПОРТНОЙ ТОРГОВОЙ КОНТОРЫ

г. Свердловск,

„УРАЛГОСТОРГ“

ул. Ленина, 43,

ВЕДЕТ ЗАГОТОВКУ экспортного сырья, хлеба,
дичи, яиц и проч.
посредством специальных заготовительных аппаратов:

**ПУШНО - СЫРЬЕВОЙ КОНТОРЫ,
ХЛЕБНОГО ОТДЕЛА,
АГЕНТСТВА ЛЬНЯНОЙ КОНТОРЫ.**

Агентства во всех торговых пунктах Уральской Области.

— УРАЛЬСКИЙ ОБЛАСТНОЙ — „УРАЛСЕЛЬХОЗБАНК“ СЕЛЬСКО-ХОЗЯЙСТВЕННЫЙ БАНК

(Общество Сельско-Хозяйственного Кредита).

ПРАВЛЕНИЕ в СВЕРДЛОВСКЕ, ул. Ив. Малышева (быв. Покровский) № 36.
Телефоны № № 100 и 588. Текущие счета:
в Госбанке № 63, в Всекобанке № 35.

ОТДЕЛЕНИЯ: в Перми, Кунгуре, Сарапуле, Шадринске, Челябинске, Кургане,
Тюмени, Ишиме, Троицке и Ирбите.

ОСНОВНОЙ КАПИТАЛ БАНКА 2.800.000 рублей золотом, составляется из паев
учредительских по 100 руб. за пай, крестьян-
ских по 5 руб. за пай.

СЕЛЬХОЗБАНК основан Наркомземом, Госбанком, Областными, Окружными
госорганами и кооперацией.

СЕЛЬХОЗБАНК ВЫДАЕТ ССУДЫ НА СЕЛ.-ХОЗЯЙСТВО через кооперативы,
кредитует коммуны, артели и др. коллективные хозяйства.

— В 1924 году СЕЛЬХОЗБАНК выдал ссуд на 4.421.876 рублей. —

СЕЛЬХОЗБАНК производит все банковые операции и принимает вклады.

Владельцы крестьянских паев Уралсельхозбанка пользуются отсрочкой платежа
сельхозналога на 6 месяцев на сумму купленных паев.

Крестьянские пай продаются во всех Отделениях Уралсельхозбанка, первичных
кооперативах и сберегательных кассах по всей Уральской Области.

 ПРОДАЕТСЯ КРЕСТЬЯНСКИЙ ВЫИГРЫШНЫЙ ЗАЕМ 
в Правлении и во всех отделениях Уралсельхозбанка.

СВЕРДЛОВСКИЙ ОКРУЖНОЙ СОЮЗ

сельско-хозяйств., кустарно-промысловых, кредитных и прочих кооперативов

— „ОКРСЕЛЬКУСТСОЮЗ“ —

Г. СВЕРДЛОВСК, ул. Троцкого, д. № 34. Тел. 1—53 и 2—73.

СНАБЖАЕТ союзные кооперативы и коллективы:

сельско-хозяйственными машинами и орудиями, племенными живот-
ными, улучшенным семенным материалом, сельско-хозяйственной и др.
литературой, счетоводными книгами и бланками.

ОКАЗЫВАЕТ СВОИМ ЧЛЕНАМ:

инструкторскую, агрономическую
и техническую помощь.

ОРГАНИЗУЕТ СРЕДИ ЧЛЕНОВ:

выгодный кооперативный сбыт
продуктов с/х. и куст. производств.

ОКАЗЫВАЕТ ПЕРВИЧНЫМ КООПЕРАТИВАМ

помощь по организации: племенных и семенных рассадников, случных,
прокатных и сортировальных пунктов, маслодельных заводов и разного
рода кустарных производств.

ГОСУДАРСТВЕННЫЙ УНИВЕРСАЛЬНЫЙ МАГАЗИН

СВЕРДЛОВСК: ул. Ив. Малышева, 31-а. (Контора и главный магазин № 1).

» » 31 (магазин № 2)

» » 60 (» № 3) Винно-гастрономический

ул. Леонида Вайнера (» № 4) Мебельный.

ОТДЕЛЕНИЯ МАГАЗИНОВ:

Магазин № 1.

Мануфактурное,
Готового платья,
Галантерейное,
Обувное,
Головных уборов.



Магазины №№ 2 и 3.

Винное,
Гастрономическое,
Бакалейное,
Колониальное,
Табачное.



Магазин № 4.

Мебели,
Посуды,
Комиссион. товаров,
Золотых и серебряных
изделий.

Представительство на Урал и Сибирь.

Заготовка всевозможного сырья в районе Урала и Сибири.

ОТДЕЛЕНИЯ: в Перми—Красноуфимская, в Тюмени—ул. Республики 24 и Юговском заводе.

Во всех отделениях ГУМ'а проводится широкое кредитование рабочих и служащих.

ГОСПРОМЦВЕТМЕТ.

ГОСУДАРСТВЕННАЯ ПРОМЫШЛЕННОСТЬ ЦВЕТНЫХ МЕТАЛЛОВ

ОБЪЕДИНЯЕТ:

1-й Государственный медеообрабатывающий и кабельный завод в Кольчугине, Государственный медеообрабатывающий завод „Красный Выборжец“ в Ленинграде, Государственный завод „Металлам“ в Москве, Государственный электролитический и аффинерный завод в Москве и 1-ю Государственную механическую металло-ткацкую фабрику в Москве.

ПРАВЛЕНИЕ:

Москва, Юшков переулок, 4 (Ильинка). — Телеграфный адрес: Москва Госпромцветмет.

ЗАВОДЫ ИЗГОТОВЛЯЮТ:

листы, круги и полосы медные, латунные, мельхиоровые, алюминиевые, **палки** (прутья) медные, латунные, морской бронзы, дельтаметалла и др. сплавов круглого, квадратного, многогранного и др. сечений. **Проволоку** медную, латунную, томпаковую, фосфоро-бронзовую, мельхиоровую, никелевую, бронзовую, **трубы** цельнотянутые медные, латунные и алюминиевые, **кольчуга** алюмин в виде листов, проволоки, полос и пр., **тонки** паровозные красной меди и части их, **бабит** паровозный и вагонный, **заклепки** медные, латунные и алюминиевые; **посуду**: медную, латунную и алюминиевую, самовары, примусы, лампы керосиновые и горелки к ним, **сетки** металлические для писчебумажной и др. отраслей промышленности, **кабели и провода** для электротехники химически чистой меди и алюминиевые, шнуры и провода изолированные, троллейный провод, рельсовые соединители и алюминиевые дуги для трамвая, **кабели освинцованные** и бронированные всевозможных конструкций для сильных и слабых токов.

Специально для надобностей Востока:

кумганы, тазы, азиатские, подносы восточные, кувшины: бухарские и самаркандские, самовары, примусы, чайники и пр.

ОТДЕЛЕНИЕ Госпромцветмета на Нижегородской ярмарке, против Главного дома, корпус Б, помещение № 1—3 (63) 67.

Первое
Акционерное Транспортное
Общество

ТРАНСПОРТ

ПРАВЛЕНИЕ: Москва, угол Мясницкой и Фуркасовского переулка, № 3—12.
Председатель Правления А. Б. ХАЛАТОВ.

До 200 контор во всех промышленных центрах СССР.

Уральское Районное Управление Общества ТРАНСПОРТ в составе: Уральской Северо-Двинской и Вотской областей Вятской губ. Области Коми-Зырян, Киргизской и Башкирской ССР—гор. Свердловск, ул. Ленина, № 32.

Управляющий районом В. Г. Веревкин. — Заместитель И. И. Грюнберг.

Основной капитал 8.000.000 золотых рублей.

ОБЩЕСТВО ПРИНИМАЕТ НА СЕБЯ.

Транспортирование грузов и багажа по железнодорожным, водным и шоссейно-грунтовыми путям.

Хранение товаров в своих оборудованных складах.

Страхование грузов в пути и на складах в органах Гострах.

Поручения по выполнению таможенных обрядностей, по импорту и экспорту.

Заграничные поручения Общества „Транспорт“ выполняют крупные иностранные транспортно-экспедиционные организации.

Выдача ссуд под товары.

Продажа ж.-д. билетов, плацкарт, доставка их и багажа на дом.

Все операции производятся Обществом с материальной ответственностью за целостность товара.

В Уральском районе Общества „Транспорт“ имеются конторы:

в Свердловске, ул. Ленина, 32—Управляющий *Н. М. Скоробогатов*. В Перми, ул. Ленина, 43—Управляющий *П. П. Гольцяков*. В Уфе, Социалистическая, 24—Управляющий *К. К. Зинберг*. В Челябинске, ул. Карла Маркса, № 107—Управляющий *П. А. Нагоркин*. В Тюмени, угол Садовой и Советской, 18/24—Управляющий *В. П. Петров*. В Тобольске, ул. Свободы, 10—Управляющий *П. И. Ляпустин*. В Саратове, ул. Мало-Покровская, 5—Управляющий *И. С. Черепанов*. В Кургане, Советская, 91—Управляющий *А. К. Лупман*. В Кунгуре, ул. Ленина, 8—Управляющий *А. К. Суслов*. В Кустанае, улица Октябрьская, 51—Управляющий *И. В. Хрянский*. В Шадринске, ул. Ленина, 79—Управляющий *А. А. Лабарешных*. В Троицке, ул. Просвещения, 42—Упр. *А. И. Неверов*. В Вятке, ул. Коммуны (б. Московская), 21—Упр. *К. А. Аполлонов*. В Котласе—Жерноково, 37—Упр. *К. А. Строганов*.

ОТДЕЛЕНИЯ: в Нижнем-Тагиле, ул. Шамина, № 22—Упр. *М. К. Эпштейн*, в Ишиме, ул. Пономаревская, 41—Упр. *С. А. Врублевский*, в Ижевске, Коммунальная, 209—Упр. *Н. М. Глухов*, в Котельниче, ул. Ленина, 57—Упр. *П. Я. Баранов*.

ГОРОДСКИЕ ЖЕЛЕЗНОДОРОЖНЫЕ СТАНЦИИ: в Свердловске, ул. Ленина, 32, —Нач. ст. *П. С. Михалев*, в Перми, Ленинская, 43, Нач. станции *Н. П. Русинов*, в Кунгуре, ул. Ленина, № 8, Нач. ст. *В. П. Князев*, в Тюмени, уг. Садовой и Советской, 18/24, Нач. ст. *Вавилов*, в Кургане, ул. Советская, 91, Нач. ст. *И. В. Лебедев*, в Челябинске, Нач. станции *А. С. Добров*, в Уфе, Социалистическая, № 24, Начальник станции . . .

— Комиссионное Агентство —
Вятской К-ры в Глазове, ул.
Революции, 3, Агент Киселев
— — А. И. — — —

Агентство Вятской К-ры в г.
Советске, агент Светлаков П. И.
Агентство Вятской К-ры в г.
Яранске, агент Таровин В. С.

Адрес для телеграмм: ТРАНСПОРТ.

Адрес для телеграмм: ТРАНСПОРТ.

Трест „МОССУКНО“

УРАЛЬСКОЕ ОБЛАСТНОЕ ОТДЕЛЕНИЕ

г. СВЕРДЛОВСК, улица ВАЙНЕРА, № 16. — Телефон № 5—74.

ПРЕДЛАГАЕТ изделия своих фабрик:
сукно, трико, драп, шеврот, бастон, твик, одеяла, платки, пледы
В ОБШИРНЕЙШЕМ АССОРТИМЕНТЕ.

Госорганам, Кооперации **Льготный кредит.**

Рабочим и служащим **Коллективный кредит.**

Изгородние заказы **выполняются немедленно** по получении.

Базисный склад—СВЕРДЛОВСК, магазины: **Оренбурге, Уфе, Перми.**

ПЕРМСКИЙ ПРОМЫШЛЕННЫЙ КОМБИНАТ

Организован
1-го января 1925 г.

„ПРОМКОМБИНАТ“ ПРЕДЛАГАЕТ

Государственным
и Кооперативным
— организациям —
продукцию своих
заводов на льгот-
ных условиях.

Телефоны:
2-72, 2-74 и 2-66.

ОБЪЕДИНЯЕТ:

1. Очерский завод с.-х. машиностроения.
2. Сюксийский маслобойный зав. № 17.
3. Кожевенный завод „Труженик“.
4. Гвоздарный завод „Коммунист“.
5. Спичечную фабрику „Труд“.
6. „Пермполиграф“.
7. Пивоваренный завод.

Основной капитал
2.000.000 рублей.

„ПРОМКОМБИНАТ“
ЗАГОТОВЛЯЕТ
потребное сырье
для входящих —
в объединение
заводов.

Телефоны:
2-72, 2-74 и 2-66.

АДРЕС: Пермь, уг. ул. Карла Маркса и Советской.