

65.30
П 801

Б 1037441 - ко

20

ПРОИЗВОДСТВЕННЫЕ ПРОГРАММЫ

крупной, средней и мелкой промышленности Урала

на 1924-1925 операционный год.

Государственная публичная
библиотека
им. В. Г. Белинского
г. Свердловск

КО

Оглавление.

Стран.

1. Пояснительная записка	1
2. Финансовый план по всем отраслям промышленности	15

3. Финансовый план.

а) По Металлической промышленности	59
б) „ Горной „	103
в) „ Каменноугольной „	127
г) „ Мелкой „	149

4. Расчетно-калькуляционная ведомость:

а) По Металлической промышленности	225
б) „ Горной „	332
в) „ Лесобумажной „	341
г) „ Текстильной „	345
д) „ Каменноугольной „	352
е) „ Мелкой „	361

5. Ведомость о предполагаемой производительности:

а) По Металлической промышленности	524
б) „ Горной „	629
в) „ Лесобумажной промышленности	630
г) „ Текстильной „	643
д) „ Каменноугольной „	648
е) „ Мелкой „	659

ПОЯСНИТЕЛЬНАЯ ЗАПИСКА

к финансовой смете Уральской Промышленности на 1924-25 операц. год.

Основания, послужившие для составления промышленной программы по Уралу на 1924-25 операц. год, подробно изложены в особых объяснительных записках по каждой отрасли промышленности.

Поэтому здесь мы останавливаемся лишь на чисто экономических факторах, определяющих цели, средства и способы хозяйственной деятельности, во взаимной их связи, под углом значения для финансовых итогов всей совокупности операций.

Финансово-экономическое положение Уральской промышленности, в отношении обеспеченности хозяйственными средствами можно признать почти по всем отраслям промышленности удовлетворительными за исключением металлической и горной промышленности, где попрежнему наблюдается недостаток. Особенно ощущается недостаток в денежных средствах, вследствие отпуска продукции в кредит, что вызывает временами крайне тяжелое финансовое затруднение. Недостаток в денежных средствах предусматривается и данными настоящей сметы, что видно из последующих выводов записки.

К ослаблению финансовых затруднений, созданный еще в прошлом году Областной Промышленный Съезд наметил ряд мероприятий, которые проводятся в жизнь с сугубой настойчивостью.

Почти по всем промышленным предприятиям произведено жесткое сокращение цеховых и накладных расходов, достигнуто улучшение технических результатов и наряду с этим обращено главным образом, серьезное внимание на экономное расходование материалов и целесообразное использование рабочей силы.

Все эти мероприятия, уже давшие ощутительные результаты в истекшем операционном году, также приняты во внимание и при определении себестоимости продукции на 1924-25 г. При составлении калькуляций заводами учтены все возможности в сторону снижения себестоимости продукции и полученные, таким образом, цены приняты в основу финансового плана на предстоящий сметный период.

Снижение себестоимости коснулось всех видов изделий. Особенно сообразуясь с общим экономическим положением страны, снижены цены на металло-товары частного-потребительского главным образом, крестьянского обихода.

Что касается намеченных размеров производства, то составленная на 1924-25 год программа предусматривает увеличение выработки, по сравнению с 1923-24 годом почти на 60%, главным образом, изделий частного-потребительского обихода, на которые за последнее время выявился определенный твердый спрос.

Кроме того завоевания доступные Уралом в процессе работы последних двух лет, укрепление топливного базиса, стремление загрузить полностью заводы, общее улучшение хозяйственной жизни, наблюдаемое по всему фронту Союза Республик, также позволяет внести в перспективный план некоторые изменения в сторону более быстрого развертывания, главным образом, металлической промышленности Урала.

Определяемая производственной программой на 1924-25 опер. год производительность Уральских предприятий по отдельным отраслям промышленности и оценка продукции, подлежащей выпуску на рынок представляется в следующем виде:

По промышленностям	Валовая выручка от продажи	Себестои- мость реализ. продукции в ключ. тор- говые расходы	Ожидаем прибыль	
			СУММА	%/о отнош. к себестоимо- сти
	В т ы	с я ч а х	р у б	л е й
Металлической	95230,7	89243,10	5987,6	6,71
Химической	3745,00	3468,00	277,00	7,99
Горной	14357,76	13200,67	1157,09	8,76
Каменноугольной	5264,00	5219,1	44,9	0,86
Лесной	4826,00	4020,00	806,00	20,05
Текстильной	11317,00	10065,00	1252,00	12,44
Мелкой промышленности	20267,1	18050,7	2216,4	12,28
В С Е Г О . .	155007,56	143266,57	11740,99	8,19

Себестоимость главных продуктов по отдельным отраслям промышленности выражается в следующих цифрах:

П Р О Д У К Т Ы		Средняя себестоимость по Уралу
По Металлической промышленности.		
Чугун литейный и переделный	за пуд.	0—84,81
Слитки мартеновские	»	1—19,6
Железо: сортовое	»	1—95,16
листовое кровельное	»	2—91,5
Рельсы 1-го сорта	»	1—88,1
Проволока: катаная	»	1—98,5
тянутая	»	2—81,2
Гвозди проволочные	»	3—58,8
Трубы: катаные	»	5—17,29
Цельно-тянутые	»	11—83,3
Медь Вайэрбарсы	»	14—00,00
Сталь среднесортная	»	2—66,73
» специальных профилей	»	5—11,93
» крупносортная	»	2—63,55
Посуда оцинкованная	»	6—29,3
» луженая	»	6—80,38
» эмалированная	»	18—17,13
По Горной промышленности.		
Асбест	»	3—04,4
Соль	»	0—17,05
Картон асбестовый	»	2—83,91
Изделий асбестовых	»	37—09,76
По Каменноугольной промышленности.		
Каменный уголь	»	9,87

П Р О Д У К Т Ы

Средняя себестоимость по Уралу

По Лесобумажной промышленности.

Дрова	за куб. саж.	11—58,90
Уголь древесный	за короб	1—30,00
Лес круглый	за куб. фут.	14,41
Пиленый материал	»	33,00
Бумага белая разных сортов	за пуд.	7—66,00
» желтая	»	2—91,00
Картон	»	2—35,00
Ацетон	»	16—90,00
Спирт метиловый	»	16—90,00
Светочувствительная бумага	за рулон	1—18,00

По Текстильной промышленности.

Шпагат	за кгр.	1—01,98
Нитки	»	2—95,8
Полотно разное	за метр.	0—42,10
» брезентовое	»	1—21,86
» подкладочное	»	0—71,01
Мешки	за штуку	0—56,57
Сукно разное	за метр	4—81,64
Канаты	за кгр.	0—67,2
Валенки	за фунт	1—34,3

По Мелкой промышленности.

Стекло листовое	за ящик	43—18,6
Бутылки	за штуку	6,28
Кирпич огнеупорный	за пуд	74,93
» жженный	за 100 шт.	1—62,00
Литье чугунное	за пуд	3—44,65

П Р О Д У К Т Ы		Средняя себестоимость по Уралу
Литье медное	за пуд	22 - 86,42
Бумага	»	6 - 87,73
Пиво	за ведро	1 - 93,23
Тес разный	за к. фут.	28,33
Жернова	за пару	171 - 02,13
» натуральные	»	102 - 58,19
Круги наждачные	за пуд	3 - 78,77
Бруски	»	2 - 19,53
Кожа полувал	»	34 - 37,11
мостовые	»	40 - 81,63
Шерсть сухая	»	3 - 29,09
Вейлки	за штуку	39 - 89,00
Сортировки	»	61 - 85,00
Кожа подошва	за пуд	26 - 81,44
юфть	»	35 - 97,62
козлина	»	27 - 83,80
Овчина: белая	за штуку	2 - 26,9
дубленая	»	2 - 32,5
черная	»	2 - 86,6
Пиджаки меховые	»	18 - 30,6
Спички	за ящик	11 - 32,79
Пимы мужские	за пару	6 - 35,48
Гвозди разные	за пуд	3 - 75,19
Весы разные	за шт.	46 - 18,76
Маслобойки	»	79 - 08,33
Маслообработники	»	118 - 24,23
» Московские	»	61 - 85,21
Дрожжи	за пуд	18 - 05,66

П Р О Д У К Т Ы

Средняя себестоимость по Уралу

Электростанция	за кил. час	7,90
Турбины ББ № 8	за штуку	1059—08
Маслообработники 40 вед. ручные	»	102—22
» » » приводные	»	126—27
» 50 » »	»	150—86
Маслобойки 5 вед.	»	62—98
» 7 »	»	72—57
» 9 »	»	78—96
» 12 »	»	85—04
Вытяжка сапожн.	за пару	4—95
Голенища	»	1—98
Переда	»	1—46
Сапоги	»	12—81,01
Ботинки	»	5—66,80
Сандали	»	2—68,02
Рукавицы кожаные	»	83,36
Хром	за кв. фут	82,96
Колеса окованные железом	за скат	23—69,18
Олифа	за пуд	6—24,23
Молотилки К. Н. Н.	за штуку	320—33
Плуги А Б 1½	»	26—57
Известь	за пуд	5,4
Глина белая огнеупорная	»	8,3
Краски	»	1—48,14

По отдельным трестам металлической промышленности колебания в ценах себестоимости достигает следующих пределов;

	П О Т Р Е С Т А М.							
	Свердловский	Навлинский	Южно-Уральск.	Пермский	Прикамский	Н-Тагильский	Алапаевский	Симский
Чугун	81,19	88,77	84,12	80,15	—	86,40	83,75	82,88
Слитки мартеновск.	1—13,43	1—26,31	1—33,9	1—13,04	1—24,52	1—15,87	1—09,04	1—13,8
Ж е л е з о:								
Сортовое	—	2—28,39	2—36,55	1—95,31	—	1—85,61	1—99,81	1—77
Кровельное	2—82,57	2—96,58	3—18,71	2—95,73	2—52,15	2—77,87	2—75,33	—

При анализе сличаемых себестоимостей изделий наблюдается, что нормы цеховых и накладных расходов достигают местами ниже довоенных, так например, общезаводские накладные расходы, исключая независимые от производства, колеблются от 7 до 14% к затратам по производству, тогда как при нормальных условиях они определялись от 12 до 18%.

Несомненно, если торговопромышленная жизнь еще во многом изменится к лучшему, осуществление всех намеченных мероприятий по пути снижения себестоимости продукции примет еще более конкретную форму, поэтому установленные сметой цены на изделия следует считать практически достижимыми.

Различие в себестоимости продуктов между трестами объясняется несходством местных и технических условий; так в одних трестах близость к сырью и топливу создает более благоприятную обстановку по заготовлению этих материалов; в других сравнительная отдаленность от мест заготовок удорожает их отражаясь повышением на себестоимости продуктов. Такое же влияние оказывают и технические результаты: более производительные выходы годного продукта на единицу затрат дают понижение себестоимости последнего, и наоборот, возрастание брака, угаров, недостаточная нагрузка производства и вызываемое всем этим повышение затрат на единицу продукта увеличивают себестоимость.

Точно также на стоимость продукции оказывает влияние различная цена, на употребляемые в производство продукты.

Подробный анализ условий производства можно видеть из специальных объяснительных записок по каждой отрасли промышленности.

Кроме того, при определении себестоимости продукции, неизбежно приходится считаться с условиями сбыта. В практике наблюдались случаи, когда предприятия, при полной неосведомленности о торговых конъюнктурах, пустив полным ходом свои производства, вынуждены были свертывать их за невозможностью сбыта произведенной продукции и возникающим отсюда финансовым кризисом.

Хотя эти явления прямого отношения к себестоимости и не имеют, но они оказывают влияние на все стадии хозяйственного процесса, и на нагрузку заводов, и на заготовительную деятельность и на состояние рабочей силы, и на взаимоотношения с кредиторами, и на общую организационную работу.

Переходя к обозрению финансового положения предприятий, следует прежде всего, конечно, рассмотреть расходную часть их сметного бюджета на 1924-25 опер. год, а затем уже перейти к общему финансовому плану.

Расходы производства промышленных предприятий Урала на 1924-25 операц. год определяются в следующих цифрах:

П О О Т Р А С Л Я М П Р О М Ы Ш Л Е Н Н О С Т И															
	Всего	Металлическ.		Химическая		Горная		Каменно-угольная		Лесобумажная		Текстильная		Мелкая	
		Сумма	%	Сумма	%	Сумма	%	Сумма	%	Сумма	%	Сумма	%	Сумма	%

Вне прямой зависимости от выполнения производственной программы в расходную смету на предстоящий год вносятся:

П О О Т Р А С Л Я М П Р О М Ы Ш Л Е Н Н О С Т И									
	Всего	Металлической	Химической	Горной	Каменно-угольной	Лесобумажной	Текстильной	Мелкой	
	В т ы с я ч а х р у б л е й								
На увеличение матер. запасов	2851,8	894,7	(-)98,00	(+)697,3	(-)302,3	396,00	859,00	405,1	
» выдачу задатков в счет поставки материалов и проч.	1620,00	—	—	1620,00	—	—	—	—	
» уплату долгов кредитор.	23729,83	12316,4	630,00	5312,63	804,00	2152,00	988,00	1196,8	
» » % по судам	71,00	—	—	—	—	—	—	71,00	
» содержание недействующих заводов	650,4	433,00	42,00	65,4	19,00	52,00	13,00	26,00	
» обеспечение резервного капитала % бумажными	163,00	—	—	168,00	—	—	—	—	
» приобретение акций	15,00	15,00	—	—	—	—	—	—	
» Строительные и подготовительные работы	25700,2	15794,00	412,00	7424,3	577,1	229,00	512,00	751,8	
Всего	54806,23	29483,1	986,00	15287,63	1097,8	2829,00	2372,00	2750,7	

Хотя непосредственной связи с продукцией операционного года последние расходы и не имеют, но необходимость их настолько велика, что дальнейшее сокращение их повлекло бы за собой совершенно неоправимые расстройства в заводском хозяйстве.

Увеличение материальных запасов, в целях обеспечения производства в 1925-26 операционном году, не превышает размеров 1924-25 года. Уплата долгов обуславливается срочностью расчетов с третьими лицами. Расходы по содержанию недействующих заводов доведены до минимума и дальнейшее сокращение их связано с риском утраты имущества.

Строительная программа предстоящего года составлена с крайней осторожностью, в ней предусмотрены лишь работы неотложные по соображению с масштабом намеченного производства в 1924-25 году и дальнейшего перспективного развития Уральской металлургической промышленности.

Хронический недостаток оборотных средств Уральских трестов и ничтожность ресурсов, отпускаемых за последние годы на строительные нужды, в связи с почти полным отсутствием надлежащего ремонта в течение последнего десятилетия, поставили значительную часть заводских зданий и сооружений под угрозу быстрого разрушения в случае не принятия срочных мер к их восстановлению.

Неудовлетворительное состояние заводских ж. д. путей и их недостаточность в связи с развитием производства также требуют ремонта и дополнительной механизации транспорта.

Особенно остро дает себя чувствовать также и жилищный кризис. В некоторых местах, например, в Надеждинском, Чусовском и др. заводах недостаток жилищ угрожает даже срывом производственной программы. Это обстоятельство вызывает необходимость в срочном сооружении новых жилых домов и казарм, а также в усиленном ремонте существующих жилых построек, т. к. по причине недостатка или совершенного отсутствия жилых помещений заводы испытывают острую нужду в рабочих руках и создают нежелательные перебои в работе.

Кроме того, увеличенная производственная программа металлургии и развитие производства, удовлетворяющего преимущественно крестьянский рынок (чугунная, спивочная и эмалированная посуда, косы-литовки и проч.) неизбежно требуют установки на многих заводах нового оборудования, а также ремонта и усиления действующих установок.

Количественное определение расходов подробно изложено в производственных программах и приложенных к ним балансах о движении сырья, топлива и полуфабрикатов. Что касается цен на материалы и рабочую силу, то по зарплате в соображение принят существующий номинал с увеличением его на 10%, стоимость же материалов снижена на 10% от рыночной цены.

Подводя итоги финансовому положению Уральских предприятий в предстоящем операционном году, получаем следующие результаты:

По отраслям промышленности	Расходы	Поступления	Ожидается превышение	
			Доходов над расходами	Расходов над доходами
	В	тыся	ча х р у	б л е й.
Металлическая	113494,8	105755,9	—	7738,9
Химическая	4007,00	3943,00	—	64,00
Горная	26734,00	22599,56	—	4134,44
Каменноугольная	5726,8	5859,00	132,2	—
Лесобумажная	6397,5	6470,00	72,5	—
Текстильная	11972,00	11367,00	—	605,00
Мелкая промышленность	20437,1	21536,7	1099,6	—
Всего	188769,2	177531,16	1304,3	12512,34
Ожидается превышение	—	—	—	11238,04

Таким образом, в конечном итоге сметой предусматривается кассовый дефицит в сумме 11238,04.

Указанный дефицит объясняется, главным образом, расширением строительной и производственной программы и увеличением, в связи с этим, запасов топлива, сырья и др. материалов.

Финансовые операции, по времени их осуществления распределяются таким образом:

	В С Е Г О	Октябрь — декабрь 1924 г.	Январь — март 1925 г.	Апрель — июнь — 1925 г.	Июнь — сентябрь 1925 г.	Долги за счет буду- щего года
По металлической промышленности.		В	тыся	ча х р у	б л е й	
Расходы	113494,8	28170,2	29704,1	28458,2	22663,3	4499,00
Поступления	105755,9	23363,3	25913,2	27848,6	23419,4	5211,4
Превышение:						
Расход на поступлен.	7738,9	4806,9	3790,9	609,6	—	—
Поступл. над расходами	—	—	—	—	756,1	712,4
По химической промышленности.						
Расходы	4007,00	993,6	874,6	1011,9	1126,9	—
Поступления	3943,00	895,5	850,00	1004,00	1193,5	—
Превышение:						
Расход. над поступлен.	64,00	98,1	24,6	7,9	—	—
Поступлен. над расходами	—	—	—	—	66,6	—
По горной промышленности.						
Расходы	26734,00	10010,1	6031,53	5156,1	5385,27	151,00
Поступления	22599,56	6694,9	3854,2	4809,3	6731,16	510,00
Превышение:						
Расход. над поступлен.	4134,44	3315,2	2177,33	346,8	—	—
Поступлен. над расходами	—	—	—	—	1345,89	359,00
По каменноугольной промышленности.						
Расходы	5726,8	1620,6	1608,5	1212,2	878,5	407,00
Поступления	5859,00	1407,00	1505,00	1298,8	1095,2	553,00
Превышение:						
Расход. над поступлен.	—	213,6	103,5	—	—	—
Поступлен. над расходами	132,2	—	—	86,6	216,7	146,00
По лесобумажной промышленности.						
Расходы	6397,5	2004,5	1555,5	1390,00	1447,5	—
Поступления	6470,00	1701,00	1688,00	1441,00	1640,00	—
Превышение:						
Расход. над поступлен.	—	303,5	—	—	—	—
Поступлен. над расходами	72,5	—	132,5	51,00	192,5	—
По текстильной промышленности.						
Расходы	11972,00	2952,00	3210,00	2898,00	2912,00	—
Поступления	11367,00	3133,5	3083,5	2594,00	2556,00	—

	В С Е Г О	Октябрь— декабрь 1924 г.	Январь— март 1925 г.	Апрель— июнь 1925 г.	Июнь— сентябрь 1925 г.	Долги за счет буду- щего года
Превышение:						
Расход над поступлен.	605,00	—	126,5	304,00	356,00	—
Поступлен. над расходами	—	181,5	—	—	—	—
По мелкой промышленности.						
Расходы	20437,1	6611,7	5299,4	4214,6	4303,4	8,00
Поступления	21536,7	5578,6	5511,9	5455,5	4970,5	20,2
Превышение:						
Расход над поступлен.	—	1033,1	—	—	—	—
Поступлен. над расходами	1099,6	—	212,5	1240,9	667,1	12,2
Вообще по Уралу:						
Расходы	188769,2	52362,7	48283,63	44341,00	38716,87	5065,00
Поступления	177531,16	42773,8	42405,8	44451,2	41605,76	6294,6
Превышение:						
Расходов над поступлениями	11238,04	9588,9	5877,83	—	—	—
Поступлений над расходами	—	—	—	110,2	2888,89	1229,6

Таким образом, финансовые затруднения сметой предусматриваются на продолжении всего года, что объясняется значительным расширением строительной и производственной программ на 1924—25 операционный год и увеличением в связи с этим запасов сырья и топлива, в целях обеспечения безостановочного действия заводских производств.

Далее необходимо выяснить, какими операционными средствами будут обладать промышленные предприятия к началу операционного года, в какой степени предполагаемые операции отвечают имеющимся средствам и как повлияют эти операции на состав хозяйственных средств к концу года.

Состояние средств по промышленностям Урала к началу и концу года, а также и ожидаемые изменения в средствах рисуются в таком виде:

С О С Т О Я Н И Е Р Е З У Л Ь Т А Т О В				
	К началу смет- ного года	К концу смет- ного года	П р и р о с т	У б ы л ь
А К Т И В.				
По основным операциям.	В	тысячах	рублей	
Денежных средств:				
Касса и текущие счета	2771,96	4326,22	1554,26	—
Ценные бумаги и пай	1906,84	1786,84	—	120,00
Материалов:				
Сырья и проч.	55096,3	55160,8	64,5	—
Топлива	13924,4	16330,6	2406,2	—

	СОСТОЯНИЕ РЕЗУЛЬТАТОВ			
	К началу сче- ного года	К концу сче- ного года	Прирост	Убыль
Продуктов	23944,00	22770,3	—	1173,7
Имущества	159454,34	170370,24	10915,9	—
Долгов за третьими лицами	28329,9	19118,3	—	9211,6
	285427,74	289863,3	14940,86	10505,3
По специальным операциям.				
Неоконченных изделий и работ	36054,6	35257,00	—	797,6
Содержание консервирован. предприятий	—	650,4	650,4	—
Строительных работ и капитальн. ремонта	8863,1	23767,4	14904,3	—
	44917,7	59674,8	15551,7	797,6
Убыток	5747,8	5747,8	—	—
Всего	336093,24	355285,9	30495,56	11302,9
П А С С И В.	(+) 19192,66	(+) 19192,66		
Долги третьим лицам	40434,43	30532,9	—	9901,53
Капиталы предприятий:				
Основной	159454,34	170370,24	10915,9	—
Оборотный	117839,4	116591,1	—	1248,3
Амортизационный	12816,67	20032,97	7216,3	—
Резервный	416,3	416,3	—	—
Специальный	125,6	125,6	—	—
Акционерный	266,00	266,00	—	—
	290918,31	307802,21	18432,2	1248,3
Прибыль	4740,5	16950,79	12210,29	—
Всего	336093,24	355285,9	30342,49	11149,83
	(+) 19192,66	(+) 19192,66		

Таким образом в результате действия Уральских заводов в 1924—25 операционном году ожидается:

Увеличение:

Денежных средств	1434,26
Топлива	2406,2
Сырья	64,5
Построек и проч.	25673,00
	<u>29577,96</u>

С о к р а щ е н и е:

Продуктов	1173,7	
Долгов за 3-ми лицами	9211,6	
		10385,3

В общем же прирост хозяйственных средств составляет 19192,66

Увеличение это предполагается покрыть:

Чистой прибылью	12210,29	
Отчислением на амортизацию	7216,3	
Поступлениями со стороны	9667,60	
» на дражное строительство	—	
		29094,19

З а п о г а ш е н и е:

Обязательств перед 3-ми лицами	9901,53	
		19192,66

Подробно по отраслям промышленности состояние средств к началу сметного периода представляется в таком виде:

П О О Т Р А С Л Я М П Р О М Ы Ш Л Е Н Н О С Т И								
	Всего	Метал- лической	Хими- ческой	Горной	Лесо- бумажной	Камено- угольной	Текстиль- ной	Мелкой
А К Т И В:								
По основным операц.								
Денежных средств:			В	тыся	чах	руб	ле	й.
а) Касса и текущ. счета	2771,96	1954,6	40	246,16	24	91	84	332,2
б) Ценные бумаги и пай	1906,84	273,6	40	494,24	241	199	363	296,00
	4678,8	2228,2	80	740,4	265	290	447	628,2
Материалов.								
Сырья и проч.	55096,3	37368,2	2045	4628,4	2415	3092	2272	3275,7
Топлива	13924,4	11763,8	231	824,2	621	—	252	232,4
Продуктов	23944,00	15969,8	516	620,3	2103	210	1444	3080,9
Имущества	159454,34	116280,7	5560	11872,44	5135	8928	3905	7773,2
Долгов за 3-ми лицами	28329,9	19298,2	694	3192,6	1622	812	525	2186,1
	280748,94	200680,7	9046	21137,94	11896	13042	8398	16548,3
По специальн. операц.								
Неокопчен. изделий и работ	36054,6	30223,5	—	2872,9	—	73	482	2283,2
Строительных работ и капит. ремонтов.	8863,1	5934,5	150	601,6	—	1727	350	220,00
	44917,7	36158,—	150	3474,5	—	1800	832	2503,2
Убыток	5747,8	4817,8	—	900,00	—	—	—	—
Всего:	336093,24	243914,7	9276	26252,84	12161	15132	9677	19679,7

	ПО ОТРАСЛЯМ ПРОМЫШЛЕННОСТИ							
	Всего	Метал- лической	Хими- ческой	Горной	Лесо- бумажной	Камено- угольной	Текстиль- ной	Мелкой
П а с с и в:		В	тыся	чах	руб	ле	й.	
Долги третьим лицам	40434,43	25371,1	870	6324,93	2518	1769	1482	2099,4
Капиталы предприятий.								
Основной	159454,34	116280,7	5560	11872,44	5135	8928	3905	7773,2
Оборотный	117839,4	89927,1	2206	5912,7	3684	3223	3790	9096,6
Амортизационный	12816,67	8494,3	640	1018,47	824	876	500	413,9
Резервный	416,3	105,5	—	258,4	—	—	—	52,4
Специальный	125,6	65,6	—	—	—	—	—	60,0
Акционерный	266,00	—	—	—	—	266	—	—
	290918,31	214873,2	8406	19062,01	9643	13293	8195	17446,1
Прибыль	4740,5	3670,4	—	865,9	—	70	—	134,2
Всего	336093,24	243914,7	9276	26252,84	12161	15132	9677	19679,7

Сопоставляя расходы производства с имеющимися оборотными средствами и принимая необходимый период для нормального оборота их:

По металлической до 11 месяцев.

» химической » 8 »

» горной » 10 »

» лесобумажной » 9 »

» каменноугольной » 6 »

» текстильной » 5 »

» мелкой » 6 »

видно, что программные предположения в некоторых случаях превышают имеющиеся средства, а именно:

	П О П Р О М Ы Ш Л Е Н Н О С Т И.							
	В с е г о	Метал- лической	Хими- ческой	Горной	Лесо- бумажной	Каменно- угольной	Текстиль- ной	Мелкой
				В т ы с я ч а х	р у б	л е й		
Расходы производства определяются . . .	141179,4	89084,4	3263	12147,00	3706,00	5111	9777	18091
При установленном периоде оборота по- требно средств	107699,8	76948,8	2173	10122,00	2780,00	2555	4074	9045
Оборотный капитал к началу года . . .	117840,1	89927,1	2206	5913,00	3684,00	3223	8790	9097
В том числе:								
Неликвидных (—)	15802,6	14335,2	—	591,00	746,4	130	—	—
Непокрытых долгов (+)	3916,87	3103,6	—	(—)355,73	—	(+)1169	—	—
Дотации (+)	9921,4	9921,4	—	—	—	—	—	—
Задолж. за третьими лиц (—)	6561,3	(—)6561,3	—	—	—	—	—	—
Убытки прежн. лет. (—)	4740,5	(—)4740,5	—	—	—	—	—	—
Живых оборот. средств	104573,97	77315,1	2206	4966,27	2937,6	4262	3790	9097
Недостает средств	3125,83	—	—	5155,73	—	—	284	—
Излишек	—	366,3	31	—	157,6	1707	—	52

Таким образом программные предположения, по некоторым отраслям промышленности, превышают имеющиеся средства.

В общем, недостаток в средствах для выполнения производственной программы, по промышленности Урала, выражается 3125,83. К этому необходимо прибавить исчисленные сметой затраты на необходимые строительные работы и консервацию, в сумме 25851,9. Следовательно общий недостаток средств уже выразится 28977,73.

Заимствуя на выполнение строительной программы 12816,67 амортизационного фонда, числящегося по вступительному балансу на 1 октября 1924 г., из отчислений 1924-25 года 4111,66 и имея в виду получить дотации в сумме руб.—7061, недостаток в средствах нами исчисляется 4988,4, в которые входят и расходы по содержанию консервированных предприятий 650,4.

Следовательно, для осуществления строительной и производственной программы, необходима в сметном году поддержка, со стороны кредитных учреждений, в размере 4988,4.

Потребность в поддержке промышленности кредитными учреждениями обуславливается, главным образом, недостатком средств, на строительные нужды по тресту Уралплатина, в сумме 4200 и Уралзолото, в сумме 138 т/с. руб., при чем последние предполагают покрыть этот недостаток путем получения от Н. К. Ф. долгосрочных ссуд, таким образом потребность банковского кредита выражается в сумме руб. 650,4, необходимого на охрану недействующих предприятий.

Заканчивая настоящий краткий обзор и обращаясь к данным заключительного баланса, в коем о деятельности предприятий, в сметном году, все же предусматривается прибыль в сумме 11740,99, приходится отметить, что Уральская промышленность, хотя и медленно, но настойчиво идет по пути укрепления своего хозяйства.

Обеспечение сырьем, топливом, рост заработной платы, неуклонное повышение технических результатов, жесткое сокращение непроизводительных расходов—все это представляет такие хозяйственные завоевания, которые дают основание рассчитывать, на лучшие перспективы, для промышленности в будущем.

Уральской Области Совет Народного Хозяйства

Сводная ведомость

ФИНАНСОВОГО СОСТОЯНИЯ

по всем промышленностям Уральской Области.

НА ПЕРИОД

с 1-го октября 1924 года по 1-е октября 1925 года.



Наименование статей		ВСЕГО	Металли- ческая промышл.	Горная промышл.	Камено- угольная промышл.	Хими- ческая промышл.	Лесобу- мажная промышл.	Текстиль- ная промышл.	Мелкая промышл.
I. Основные балансовые данные на 1 октяб. 1924 г.									
<i>А. Основной капитал:</i>									
1	Общая сумма основного капитала по данным баланса	113592,34	76995	11522,44	6961	4051	3829	3818	6415,9
2	Общая сумма не работающей части основного капитала, находящейся на консервации	45862	39285,7	350	1967	1509	1306	87	1357,3
3	Капитальные работы, законченные и незаконченные, еще невключенные в основной фонд	8863,1	5934,5	481,6	1727	150	—	350	220,0
4	Перспективные разведки	120	—	120	—	—	—	—	—
<i>Б. Амортизационный капитал</i>									
5	Общая сумма амортизационного капитала по данным баланса	12816,67	8494,3	1018,47	876	640	824	500	463,9
<i>В. Резервный капитал:</i>									
6	Общая сумма резервного капитала по данным баланса	416,3	105,5	258,4	—	—	—	—	52,4
<i>Г. Специальный капитал:</i>									
7	Общая сумма капитала по улучшению быта рабочих, согласно данных баланса	112,6	65,6	—	—	—	—	—	47
8	Сумма прочих специальн. капиталов по данным баланса	13	—	—	—	—	—	—	13
<i>Д. Прибыль или убыток на балансе:</i>									
9	Нераспределенная прибыль на балансе	4740,5	3670,4	865,9	70	—	—	—	134,2
10	Убыток, числящийся на балансе	5747,8	4847,8	900	—	—	—	—	—
<i>Е. Оборотный капитал:</i>									
12	Общая сумма оборотного капитала по данным пассива баланса	117839,4	89927,1	5912,7	3223	2206	3684	3790	9096,6
13	Акционерный капитал	266	—	—	266	—	—	—	—
А К Т И В.									
	а) Наличие сырья	12607,5	7835,1	427,5	—	345	511	1818	1670,9
	б) Наличие материалов	42488,8	29533,1	4200,9	3092	1700	1904	454	1604,8
	в) Наличие топлива	13073,4	11763,8	824,2	—	231	621	252	232,4
	г) Наличие полуфабрикатов	35934,6	30223,5	2872,9	73	—	—	482	2283,2

Наименование статей		ВСЕГО	Металли- ческая промышл.	Горная промышл.	Камено- угольная промышл.	Хими- ческая промышл.	Лесобу- мажная промышл.	Текстиль- ная промышл.	Мелкая промышл.
14	д) Наличие готовых изделий по данным баланса	23944	15969,8	620,3	210	516	2103	1444	3080,9
	е) Кассовое наличие и простые текущие счета	2771,96	1954,6	246,6	91	40	21	84	332,2
	ж) Процентные бумаги	954,7	143,6	346,8	176	40	139	13	96,3
	з) Паевые капиталы помещенные в банки, смешанные акционерные О-ва и проч.	952,14	130	147,44	23	—	102	350	199,7
	и) Векселя в портфеле и сданные на комиссию	3286,4	1863,4	85	22	450	—	300	566
	к) Векселя в банках в обеспечение долгов	222,6	—	130	44	—	—	—	48,6
	л) Векселя учтенные	120	—	—	—	—	—	—	120,0
	м) Протестованные векселя	146,8	—	—	—	—	—	30	116,8
	н) Авансы и подотчетные суммы	1068,6	446,3	400	118	4	—	35	65,3
	о) Дебиторы (по открытым счетам	23485,5	16988,5	2577,6	628	240	1622	160	1269,4
	Итого по активу	161908	116851,7	12878,8	4477	3566	7026	5422	11686,5
	Счет кредиторов:								
	а) Задолженность по зарплате	2770,7	2024,3	359,2	156	35	133	35	28,2
	б) Задолженность по соцстраху	1521,5	330,6	81,3	184	30	82	31	44,6
15	в) Задолженность по налогам и акцизу	413,8	274,4	—	—	25	—	—	114,4
	г) Управлению Госдоходами НКФ	1498,2	1050	148,2	—	—	—	—	300
	д) Задолженность по долгосрочным ссудам Госбанку и Н. К. Ф.	4986,1	1027,1	3005	435	250	—	—	269
	е) Задолженность по краткосрочным ссудам под соло-векселя, по учету векселей, по онколю и пр.	4426,3	2044,5	585	600	—	407	500	289,8
	ж) По выданным векселям:	3528,2	1713,6	630	150	380	—	252	402,9
	з) Прочие кредиторы	10792,93	6985,2	941,23	244	150	1158	664	650,5
	и) Задолженность по дражн. строит.	575	—	575	—	—	—	—	—
	Дотации и субсидии	9921,4	9921,4	—	—	—	—	—	—
	Итого по счету кредиторов	40434,43	25371,	6324,93	1769	870	2518	1482	2099,4
	Общая сумма живых оборотных средств	104573,97	77315,1	4966,27	4262	2206	2937,6	3790	9097

	Наименование статей	В С Е Г О				
		Всего за год	Октябрь— Декабрь	Январь— Март	Апрель— Июнь	Июль— Сентябрь
	II. Производство намеченное на период 1 октября 24 г.—1 октября 25 г.					
17	А. Остаток готовых изделий на 1 октября 24 г.	26787,8	26787,8	26381,4	27645,3	26555
18	Б. Размер намеченного производства на период 1 окт. 24 г.—1 окт. 25 г.	141179,17	32507,8	36300,8	39104,5	33266,07
	В. Реализация.					
19	Себестоимость производства намеченного к ре- ализации в течении периода 1 окт. 24 г. 1 окт. 25 г.	143266,57	32814,2	35186,9	40204,8	35110,67
20	Общая сумма выручки за предположенные к реализации в течении периода 1 окт. 24 г.—1 окт. 1925 года	155007,56	34914	37596,3	43563,9	38933,36
21	Ожидаемая прибыль от реализации	11740,99	2099,8	2459,4	3358,9	3822,69
22	Ожидаемый убыток от реализации	—	—	—	—	—
23	Г. Остаток годовых изделий на 1 октября 1925 г. по себестоимости	24700,4	26481,4	27645,3	26545	24700,4

	Наименование статей	Металлическая промышленность				
		Всего за год	Октябрь — Декабрь	Январь — Март	Апрель — Июнь	Июль — Сентябрь
	II. Производство намеченное на период 1 октября 24 г.—1 октября 25 г.					
17	А. Остаток готовых изделий на 1 октября 24 г.	15969,8	15969,8	17927	19546,5	18491,9
18	Б. Размер намеченого производства на период 1 октября 24 г.—1 октября 25 г.	89084,4	20080,1	24121,4	25578,7	19304,2
	В. Реализация.					
19	Себестоимость производства намеченного к ре- ализации в течении периода 1 окт. 24 г. — 1 окт. 25	89243,1	18022,9	22601,9	26643 3	21975
20	Общая сумма выручки за предположенные к реализации в течении периода 1 окт. 24 г.—1 окт. 1925 года	95230,7	18965,9	24125,3	28663,2	23476,3
21	Ожидаемая прибыль от реализации	5987,6	943	1523,4	2019,9	1501,3
22	Ожидаемый убыток от реализации	—	—	—	—	—
23	Г. Остаток готовых изделий на 1 октября 1925 г. по себестоимости	15811,1	18027	19546,5	18481,9	15811,1

	Наименование статей	Горная промышленность				
		Всего за год	Октябрь— Декабрь	Январь— Март	Апрель— Июнь	Июль— Сентябрь
	II. Производство намеченное на период 1 октября 24 г.—1 октября 25 г.					
17	А. Остаток готовых изделий на 1 октября 24 г.	3464,1	3464,1	1756,1	1341,1	1577,7
18	Б. Размер намеченого производства на период 1 октября 24 г. — 1 октября 25 г.	12117,47	2333,8	1511,2	3236,5	5035,97
	В. Реализация.					
19	Себестоимость производства намеченного к ре- ализации в течение периода 1 окт. 24 г.—1 окт. 25 г.	13200,67	4041,8	1456,2	3499,9	4202,77
20	Общая сумма выручки за предположенные к реализации в течении периода 1 окт. 24 г.—1 окт. 1925 года	14357,76	4429,0	1606,4	3723,7	4593,66
21	Ожидаемая прибыль от реализации	1157,09	387,2	150,2	228,8	390,89
22	Ожидаемый убыток от реализации	—	—	—	—	—
23	Г. Остаток годовых изделий на 1 октября 1925 г. по себестоимости	2410,9	1756,1	1841,1	1577,7	2410,9

Наименование статей		Каменноугольная промышленность				
		Всего за год	Октябрь — Декабрь	Январь — Март	Апрель — Июнь	Июль — Сентябрь
II. Производство намеченное на период 1 октября 24 г.—1 октября 25 г.						
17	А. Остаток готовых изделий 1 октября 24 г.	210	210	149,4	278,4	268,4
18	Б. Размер намеченного производства на период 1 октября 24 г.—1 октября 25 г.	5111,1	1282,4	1676,8	1291,4	860,5
В. Реализация.						
19	Себестоимость производства намеченного к ре- ализации в течение периода 1 окт. 24 г.—1 окт. 25 г.	5219,1	1343	1547,8	1301,4	1026,9
20	Общая сумма выручки за предположенные к реализации в течение периода 1 окт. 24 г.—1 окт. 1925 года	5264	1355	1561	1312,8	1035,2
21	Ожидаемая прибыль от реализации	44,9	12	13,2	11,4	8,3
22	Ожидаемый убыток от реализации	—	—	—	—	—
23	Г. Остаток готовых изделий на 1 октября 1925 г. по себестоимости	102	149,4	278,4	268,4	102

	Наименование статей	Химическая промышленность				
		Всего за год	Октябрь— Декабрь	Январь— Март	Апрель— Июнь	Июль— Сентябрь
	II. Производство намеченное на период 1 октября 24 г.—1 октября 25 г.					
17	А. Остаток готовых изделий на 1 октября 24 г.	516	516	466	515	385
18	Б. Размер намеченного производства на период 1 октября 24 г.—1 октября 25 г.	3263	750	800	750	963
	В. Реализация.					
19	Себестоимость производства намеченного к ре- ализации в течении периода 1 окт. 24 г.—1 окт. 25 г.	3468	800	751	880	1037
20	Общая сумма выручки за предположенные к реализации в течении периода 1 окт. 24 г.—1 окт. 1925 года	3745	850	800	950	1145
21	Ожидаемая прибыль от реализации	277	50	49	70	108
22	Ожидаемый убыток от реализации	—	—	—	—	—
23	Г. Остаток годовых изделий на 1 октября 1925 г. го себестоимости	311	466	515	385	311

Наименование статей		Лесобумажная промышленность				
		Всего за год	Октябрь — Декабрь	Январь — Март	Апрель — Июнь	Июль — Сентябрь
II. Производство намеченное на период 1 октября 24 г.—1 октября 25 г.						
17	А. Остаток готовых изделий на 1 октября 24 г.	2103	2103	2054	1864	1805
18	Б. Размер намеченного произночества на период 1 октября 24 г.—1 октября 25 г.	3705,5	989	871	837	1008,5
В. Реализация.						
19	Себестоимость производства намеченного к ре- ализации в течении периода 1 окт. 24 г.—1 окт. 25 г.	4020	1038	1061	896	1025
20	Общая сумма выручки за предположенные к реализации в течение периода 1 окт. 24 г. 1 окт. 1925 года	4826	1215	1277	1091	1243
21	Ожидаемая прибыль от реализации	806	177	216	195	218
22	Ожидаемый убыток от реализации	—	—	—	—	—
23	Г. Остаток годовых изделий на 1 октября 1925 г. по себестоимости	1788,5	2054	1864	1805	1788,5

Наименование статей		Текстильная промышленность				
		Всего за год	Октябрь — Декабрь	Январь — Март	Апрель — Июнь	Июль — Сентябрь
II. Производство намеченное на период 1 октября 24 г.—1 октября 25 г.						
17	А. Остаток готовых изделий на 1 октября 24 г.	1444	1444	958	472	848
18	Б. Размер намеченного производства на период 1 октября 24 г. — 1 октября 25 г.	9777	2592	2592	2641	1952
В. Реализация.						
19	Себестоимость производства намеченного к ре- ализации в течение периода 1 окт. 24 г.—1 окт 25 г.	10065	3078	3078	2265	1644
20	Общая сумма выручки за предположенные к реализации в течение периода 1 окт. 24 г.—1 окт. 1925 года	11317	3083,5	3083,5	2594	2556
21	Ожидаемая прибыль от реализации	1252	5,5	5,5	329	912
22	Ожидаемый убыток от реализации	—	—	—	—	—
23	Г. Остаток годовых изделий на 1 октября 1925 г. по себестоимости	1156	958	472	848	1156

	Наименование статей	Мелкая промышленность				
		Всего за год	Октябрь — Декабрь	Январь — Март	Апрель — Июнь	Июль — Сентябрь
	II. Производство намеченное на период 1 октября 24 г.—1 октября 25 г.					
17	А. Остаток готовых изделий на 1 октября 24 г.	3080,9	3080,9	3070,9	3128,3	3179
18	Б. Размер намеченного производства на период 1 октября 24 г.—1 окт. 25 г.	18090,7	4480,5	4698,4	4769,9	4141,9
	В. Реализация.					
19	Себестоимость производства намеченного к ре- ализации в течении периода 1 окт. 24 г.—1 окт. 25 г.	18050,7	4490,5	4641	4719,2	4200
20	Общая сумма выручки за предположенные к реализации в течении периода 1 окт. 24 г.—1 окт. 1925 года	20267,1	5015,6	5143,1	5224,2	4884,2
21	Ожидаемая прибыль от реализации	2216,4	525,1	502,1	505	684,2
22	Ожидаемый убыток от реализации	—	—	—	—	—
23	Г. Остаток годовых изделий на 1 октября 1925 г. по себестоимости	3120,9	3070,9	3128,3	3179	3120,9

Наименование статей		В	С				Е	Г	О			
			Общая сум- ма необхо- димых расхо- дов на пер. 1924 — 25 г.	Предположенная фактич. оплата наличными по кварталам						Итого пред- положено оплат. нали- чными за весь 1924 — 25 г.	Итого пере- ходит в виде кредитов на 1925 — 26 г.	
				Октябрь- Декабрь	Январь — Март	Апрель — Июнь						Июль — Сентябрь
25	На заготовку сырья	26702,9	7947,3	7205,3	5795,6	5623,7	26571,9	131				
26	На заготовку производствен. материалов	22833,86	4723,5	6231,7	6096,7	4494,96	21546,86	1287				
27	На заготовку топлива	25424,6	5654,1	7312,9	5976,6	4705	23648,6	1776				
28	На заработную плату	40901,76	9229,9	10101,1	10521,4	9727,36	39582,76	1319				
29	На начисления на заработную плату . .	6982,04	1597,39	1702,09	1755,99	1707,57	6763,04	219				
29-а	На охрану труда	115,3	31	4	15	65,3	115,3	—				
30	На взнос налогов и акцизов падающих на данный период	3915,3	927,1	976,9	995,9	969,4	3869,3	76				
31	Прочие накладные расходы без аморти- зации	9692,21	2393,61	2340,61	2432,61	2418,38	9585,21	107				
32	На капитальные работы	25201,5	4822,9	6838,4	7953,9	5486,3	25101,5	100				
33	На уплату долгов, числящихся на 1 октября 1924 г.											
	а) по задолженности по заработной пла- те сверх допускаемой по коллектив- ному договору	2658,9	2658,9	—	—	—	2658,9	—				
	б) по задолженности по соцстраху . . .	596,4	477,4	84	35	—	596,4	—				
	в) по задолженности по налогам и ак- цизам	852,7	546,1	171	71	64,6	852,7	—				
	г) по Управлению Госдоходами НКФ . .	1800,2	296,2	610	50	844	1800,2	—				
	д) по долгосрочным ссудам НКФ и Гос- банку	802,7	371,7	298,2	20	112,8	802,7	—				
	е) по краткосрочным банковским ссудам .	3220,6	1705,9	997,5	376,6	140,6	3220,6	—				
	ж) по векселям, выданным до 1-го ок- тября 1924 года	3121,5	2263,6	235,9	275	347	3121,5	—				
	з) прочим кредиторам	7706,83	2772,2	2363,63	1191,4	1379,6	7706,83	—				

Наименование статей		Металлическая промышленность						
		Общая сум- ма необходи- мых расхо- дов на пер. 1924 — 25 г.	Предположенная фактич. оплата наличными по кварталам				Итого пред- положено оплат. налич- ными за весь 1924 — 25 г.	Итого пере- ходит в виде кредитов на 1925 — 26 г.
			Октябрь- Декабрь	Январь — Март	Апрель — Июнь	Июль — Сентябрь		
III. Расходы, предстоящие в те- чение периода 1 октября-24 г.— 1 октября-25 г.								
25	На заготовку сырья	10183	2320,9	2768,7	2651,4	2319	10060	123
26	На заготовку производствен. материалов .	16619,2	2879,8	4376,5	4627,3	3548,6	15432,2	1187
27	На заготовку топлива	21667,9	4549,8	6104,6	5145,2	4132,3	19931,9	1736
28	На заработную плату	26575,4	5633,6	6460,9	6831,5	6412,4	25341,4	1234
29	На начисления на заработную плату . .	3985,9	857,9	958,6	991,6	979,8	3790,9	195
29-а	На охрану труда	—	—	—	—	—	—	—
30	На взнос налогов и акцизов падающих на данный период	1382,4	326,7	342,5	347,4	341,8	1358,4	24
31	Прочие накладные расходы без аморти- зации	4492,6	1066,1	1094,1	1157,1	1175,3	4492,6	—
32	На капитальные работы	15794	2757,6	4484,9	5887,8	2663,7	15794	—
33	На уплату долгов, числящихся на 1 октября 1924 г.							
	а) по задолженности по заработной пла- те сверх допускаемой по коллективно- му договору	209,9	2019,9	—	—	—	2019,9	—
	б) по задолженности по соцстраху . . .	330,6	328,6	2	—	—	330,6	—
	в) по задолженности по налогам и ак- цизам	274,4	274,4	—	—	—	274,4	—
	г) по Управлению Госдоходами НКФ . .	1050	100	560	—	390	1050	—
	д) по долгосрочным ссудам НКФ и Гос- банку	290,7	74,7	123,2	—	92,8	290,7	—
	е) по краткосрочным банковским ссудам	1572,4	1120,9	451,5	—	—	1572,4	—
	ж) по векселям, выданным до 1-го ок- тября 1924 года	1734	1659,9	74,1	—	—	1734	—
	з) Прочим кредиторам	5074,4	2056,8	1788,6	719	510	5074,4	—

Наименование статей		Горная промышленность						
		Общая сумма необходимых расходов на пер. 1924—25 г.	Предположенная фактич. оплата наличными по кварталам				Итого предположено оплат. наличными за весь 1924—25 г.	Итого пере-хот. в виде кредитов на 1925—26 г.
			Октябрь-Декабрь	Январь-Март	Апрель-Июнь	Июль-Сентябрь		
Ш: Расходы, предстоящие в течение периода 1 октября 24 г.—1 октября-23 г.								
25	На заготовку сырья	—	—	—	—	—	—	—
26	На заготовку производств. материалов	2512,26	788,4	905,1	491,0	327,76	2512,26	—
27	На заготовку топлива	1735,9	536,0	648,0	367,0	144,9	1695,9	40,0
28	На заработную плату	5388,26	1308,0	1149,0	1373,0	1513,26	5343,26	45,0
29	На начисления на заработную плату	861,64	211,49	183,29	225,89	228,97	849,64	12,0
29-а	На охрану труда	115,3	31,0	4,0	15,0	65,3	115,3	—
30	На взнос налогов и акцизов падающих на данный период	79,3	24,6	17,5	22,7	14,5	79,3	—
31	Прочие накладные расходы без амортизации	1451,01	410,01	305,91	395,61	335,48	1447,01	4,0
32	На капитальные работы	6925,6	1638,9	1889,9	1303,0	2088,8	6925,6	—
33	На уплату налогов, числящихся на 1 октября 1924 г-							
	а) по задолженности по заработной плате сверх допускаемой по коллективному договору	359,2	359,2	—	—	—	359,2	—
	б) по задолженности по соцстраху	74,3	67,3	4,0	3,0	—	74,3	—
	в) по задолженности по налогам и акцизам	23,0	23,0	—	—	—	23,0	—
	г) по Управлению Госдоходами НКФ	148,2	148,2	—	—	—	148,2	—
	д) по долгосрочным ссудам НКФ и Госбанку	105,0	105,0	—	—	—	105,0	—
	е) по краткосрочным банковским ссудам	585,0	260,0	163,0	162,0	—	585,0	—
	ж) по векселям, выданным до 1-го октября 1924 года	405,0	180,0	75,0	75,0	75,0	405,0	—
	з) Прочим кредиторам	642,93	185,0	62,93	184,0	211,0	642,93	—

Наименование отатей		Каменноугольная промышленность						
		Общая сум- ма необходи- мых расхо- дов на пер. 1924—25 г.	Предположенная фактич. оплата наличными по кварталам				Итого пред- положено оплат. налич- ными за весь 1924—25 г.	Итого пере- ходит в виде кредитов на 1925—26 г.
			Октябрь- Декабрь	Январь— Март	Апрель— Июнь	Июль— Сентябрь		
III. Расходы, предстоящие в те- чение периода 1 октября-24 г — 1 октября-25 г.								
25	На заготовку сырья	—	—	—	—	—	—	—
26	На заготовку производствен. материалов .	627	186,5	164,5	102,5	73,5	527	100
27	На заготовку топлива	—	—	—	—	—	—	—
28	На заработную плату	2330,3	546,3	753,6	591,6	398,8	2290,3	40
29	На начисления на заработную плату . .	384,9	88,1	122,1	96,9	65,8	372,9	12
29-а	На охрану труда	—	—	—	—	—	—	—
30	На взнос налогов и акцизов падающих на данный период	170,4	35	26,2	38,8	18,4	118,4	52
31	Прочие накладные расходы без аммор- зации	611,1	123,9	164,4	137,7	82,1	508,1	103
32	На капитальные работы	577,1	156	76,6	103,1	136,4	477,1	100
33	На уплату долгов, числящихся на 1 октября 1924 г.							
	а) по задолженности по заработной пла- те сверх допустимой по коллективно- му договору	156	156	—	—	—	156	—
	б) по задолженности по соцстрах . . .	184	74	78	32	—	184	—
	в) по задолженности по налогам и ак- цизам	—	—	—	—	—	—	—
	г) по Управлению Госдоходами НКФ . .	—	—	—	—	—	—	—
	и) по долгосрочным ссудам НКФ и Гос- банку	200	100	100	—	—	200	—
	е) по краткосрочным банковским ссудам	—	—	—	—	—	—	—
	ж) по векселям, выданным до 1-го ок- тября 1924 года	—	—	—	—	—	—	—
	з) Прочим кредиторам	264	150	114	—	—	264	—

Наименование статей		Химическая промышленность						
		Общая сумма необходимых расходов на пер. 1924—25 г.	Предположенная фактич. оплата наличными по кварталам				Итого предположено оплат. наличными за весь 1924—25 г.	Итого переводит в виде кредитов на 1925—26 г.
			Октябрь—Декабрь	Январь—Март	Апрель—Июнь	Июль—Сентябрь		
III. Расходы, предстоящие в течение периода 1 октября-24 г.—1 октября-25 г.								
25	На заготовку сырья	508	125	130	120	133	508	—
26	На заготовку производствен. материалов .	300	70	70	75	85	300	—
27	На заготовку топлива	858	220	200	210	228	858	—
28	На заработную плату	930	230	230	245	225	930	—
29	На начисления на заработную плату . .	212	52,6	52,6	55,9	50,9	212	—
29-а	На охрану труда	—	—	—	—	—	—	—
30	На взнос налогов и акцизов падающих на данный период	—	—	—	—	—	—	—
31	Прочие накладные расходы без амортизации	115	25	20	32	38	115	—
32	На капитальные работы	412	75	76	108	153	412	—
33	На уплату долгов, числящихся на 1 октября 1924 г.							
	а) по задолженности по заработной плате сверх допускаемой по коллективному договору	35	35	—	—	—	35	—
	б) по задолженности по соцстраху . . .	—	—	—	—	—	—	—
	в) по задолженности по налогам и акцизам	25	6	6	6	7	25	—
	г) по Управлению Госдоходами НКФ .	30	15	—	—	15	30	—
	д) по долгосрочным ссудам НКФ и Госбанку	40	—	—	20	20	40	—
	е) по краткосрочным банковским ссудам	—	—	—	—	—	—	—
	ж) по векселям, выданным до 1-го октября 1924 года	380	100	60	100	120	380	—
	з) прочим кредиторам	120	30	20	30	40	120	—

Наименование статей		Лесобумажная промышленность						
		Общая сумма необходимых расходов на пер. 1924—25 г.	Предположенная фактич. оплата наличными по кварталам				Итого предположено оплат. налич. ными за весь 1924—25 г.	Итого переходит в виде кредитов на 1925—26 г.
			Октябрь—Декабрь	Январь—Март	Апрель—Июнь	Июль—Сентябрь		
III. Расходы, предстоящие в течение периода 1 октября-24 г.—1 октября-25 г.								
25	На заготовку сырья	1677	571	259	413	434	1677	—
26	На заготовку производствен. материалов .	406	135	135	100	36	406	—
27	На заготовку топлива	300	95	109	74	22	300	—
28	На заработную плату	661	165	165	165	166	661	—
29	На начисления на заработную плату . .	153	38	38	38	39	153	—
29-а	На охрану труда	—	—	—	—	—	—	—
30	На взнос налогов и акцизов падающих на данный период	80	20	20	20	20	80	—
31	Прочие накладные расходы без амортизации	687,5	172	172	172	171,5	687,5	—
32	На капитальные работы	229	57	57	57	58	229	—
33	На уплату долгов, числящихся на 1 октября 1924 г.							
	а) по задолженности по заработной плате сверх допускаемой по коллективному договору	67	67	—	—	—	67	—
	б) по задолженности по соцстраху . .	—	—	—	—	—	—	—
	в) по задолженности по налогам и акцизам	407	207	150	50	—	407	—
	г) по Управлению Госдеходами НКФ . .	—	—	—	—	—	—	—
	д) по долгосрочным ссудам НКФ и Госбанку	—	—	—	—	—	—	—
	е) по краткосрочным банковским ссудам	520	200	200	120	—	520	—
	ж) по векселям, выданным до 1-го октября 1924 года	—	—	—	—	—	—	—
	з) Прочим кредиторам	1158	264	238	168	488	1158	—

Наименование статей		Текстильная промышленность						
		Общая сумма необходимых расходов на пер. 1924—25 г.	Предположенная фактич. оплата наличными по кварталам				Итого предположено оплат наличными за весь 1924—25 г.	Итого переходит в виде кредитов на 1925—26 г.
			Октябрь—Декабрь	Январь—Март	Апрель—Июнь	Июль—Сентябрь		
Ш. Расходы, предстоящие в течение периода 1 октября-24 г.—1 октября-25 г.								
25	На заготовку сырья	5348	1604	1604	1069	1071	5318	—
26	На заготовку производствен. материалов	1226	315	323	371	217	1226	—
27	На заготовку топлива	268	35	50	100	83	268	—
28	На заработную плату	1717	500	500	500	217	1717	—
29	На очисления на заработную плату	607	150	150	150	157	607	—
29-а	На охрану труда	—	—	—	—	—	—	—
30	На взнос налогов и акцизов падающих на данный период	440	110	110	110	110	440	—
31	Прочие накладные расходы без амортизации	853	220	220	210	203	853	—
32	На капитальные работы	512	—	150	200	162	512	—
33	На уплату долгов, числящихся на 1 октября 1924 г.							
	а) по задолженности по заработной плате сверх допускаемой по коллективному договору	—	—	—	—	—	—	—
	б) по задолженности по соцстраху	—	—	—	—	—	—	—
	в) по задолженности по налогам и акцизам	67	15	15	15	22	67	—
	г) по Управлению Госдоходами НКФ	389	—	—	—	389	389	—
	д) по долгосрочным ссудам НКФ и Госбанку	—	—	—	—	—	—	—
	е) По краткосрочным банковским ссудам	130	—	40	40	50	130	—
	ж) по векселям, выданным до 1-го октября 1924 года	252	—	—	100	152	252	—
	з) Прочим кредиторам	150	—	45	30	75	150	—

Наименование статей		Мелкая промышленность						
		Общая сум- ма необходи- мых расхо- дов на пер. 1924-25 г.	Предположенная фактич. оплата наличными по кварталам				Итого пред- положено оплат. налич- ными за весь 1924—25 г.	Итого пере- ходит в виде кредитов на 1925—26 г.
			Октябрь- Декабрь	Январь - Март	Апрель - Июнь	Июль - Сентябрь		
Ш. Расходы, предстоящие в те- чение периода 1 октября-24 г.— 1 октября-25 года.								
25	На заготовку сырья	8986,9	3326,4	2443,6	1542,2	1666,7	8978,9	8
26	На заготовку производствен. материалов .	1143,4	348,8	257,6	329,9	207,1	1143,4	—
27	На заготовку топлива	594,8	218,3	201,3	80,4	94,8	594,8	—
28	На заработную плату	3299,8	847	845,6	812,3	794,9	3299,8	—
29	На начисления на заработную плату . .	777,6	199,3	197,5	194,7	186,1	777,6	—
29-а	На охрану труда	—	—	—	—	—	—	—
30	На взнос налогов и акцизов падающих на данный период	1793,2	410,8	460,7	457	464,7	1793,2	—
31	Прочие накладные расходы без аммор- тизации	1482	376,6	364,2	328,2	413,0	1482	—
32	На капитальные работы	751,8	138,4	104	285	224,4	751,8	—
33	На уплату долгов, числящихся на 1 октября 1924 г.							
	а) по задолженности по заработной пла- те сверх допускаемой по коллективно- му договору	21,8	21,8	—	—	—	21,8	—
	б) по задолженности по соцстраху . . .	7,5	7,5	—	—	—	7,5	—
	в) по задолженности по налогам и ак- цизам	56,3	20,7	—	—	35,6	56,3	—
	г) по Управлению Госдоходами НКФ . .	183	33	50	50	50	183	—
	д) по долгосрочным ссудам НКФ и Гот- банку	167	92	75	—	—	167	—
	е) по краткосрочным банковским ссудам	413,2	125	143	54,6	90,6	413,2	—
	ж) по векселям, выданным до 1-го ок- тября 1924 года	350,5	323,7	26,8	—	—	350,5	—
	з) Прочим кредиторам	297,5	86,4	95,1	60,4	55,6	297,5	—

	Наименование статей	В С Е Г О						
		Общая сумма необходимых расходов на пер. 1924—25 г.	Предположенная фактич. оплата наличными по кварталам				Итого предположено оплат. наличными за весь 1924—25 г.	Итого пере-ходит в виде кредитов на 1925—26 г.
			Октябрь—Декабрь	Январь—Март	Апрель—Июнь	Июль—Сентябрь		
35	На внесение на текущий счет в обеспечение резервного капитала	103	103	—	—	—	103	—
36	На покупку % бумаг в обеспечение резервного капитала	65	65	—	—	—	65	—
37	На содержание консервированных предприятий	664,1	172,5	172,5	161,8	157,3	664,1	—
41	На приобретение акций	25	17,5	2,5	2,5	2,5	25	—
44	На уплату % по ссудам	71	26	25	10	10	71	—
45	» авансов под продукции	2920	2900	—	10	10	2920	—
46	» авансов старателям	1620	530,7	496,4	369,4	223,5	1620	—
47	» долгов образовавшихся в течении 1924—25 года	50	—	—	—	—	—	50
48	На вскрыши торфа	193,1	—	—	96,6	96,5	193,1	—
49	Перспективные разведки	498,7	118,8	111	138	130,9	498,7	—
	Итого расходов	188769,2	52362,7	48283,63	44341	38716,87	183704,2	5065
50	Амортизация (% от основного капитала)	7216,2	—	—	—	—	7216,2	—

Наименование статей		Металлическая промышленность						
		Общая сумма необходимых расходов на пер. 1924—25 г.	Предположенная фактич. оплата наличными по кварталам				Итого предположено оплат. наличными за весь 1924—25 г.	Итого переходит в виде кредитов на 1925—26 г.
			Октябрь—Декабрь	Январь—Март	Апрель—Июнь	Июль—Сентябрь		
35	На внесение на текущий счет в обеспечение резервного капитала	—	—	—	—	—	—	—
36	На покупку % бумаг в обеспечение резервного капитала	—	—	—	—	—	—	—
37	На содержание консервированных предприятий	433	117,2	113,9	103,9	98	433	—
41	На приобретение акций	15	—	—	—	—	15	—
44	На уплату % по ссудам	—	—	—	—	—	—	—
45	» авансов по продукции	—	—	—	—	—	—	—
46	» авансов старателям	—	—	—	—	—	—	—
47	» долгов образовавшихся в течение 1924—25 года	—	—	—	—	—	—	—
48	На вскрыши торфа	—	—	—	—	—	—	—
49	Перспективные разведки	—	—	—	—	—	—	—
	Итого расходов	113494,8	28170,2	29704,1	28458,2	22663,3	108995,8	4499
50	Амортизация (% от основного капитала)	5072,7	—	—	—	—	5072,7	—

	Наименование статей	Горная промышленность						
		Общая сумма необходимых расходов на пер. 1924—25 г.	Предположенная фактич. оплата наличными по кварталам				Итого предположено оплат. наличными за весь 1924—25 г.	Итого перешло ит. в виде кредитов на 1925—26 г.
			Октябрь-Декабрь	Январь-Март	Апрель-Июнь	Июль-Сентябрь		
35	На внесение на текущий счет в обеспечение резервного капитала	103,0	103,0	—	—	—	103,0	—
36	На покупку % бумаг в обеспечение резервного капитала	65,0	65,0	—	—	—	65,0	—
37	На содержание консервированных предприятий	65,4	16,5	16,5	16,5	15,9	65,4	—
41	На приобретение акций	—	—	—	—	—	—	—
44	На Уплату % по ссудам	—	—	—	—	—	—	—
45	• авансов под продукции	2920,0	2900,0	—	10,0	10,0	2920,0	—
46	• авансов старателям	1620	530,7	496,4	369,4	223,5	1620,0	—
47	• долгов образовавшихся в течении 1924—25 года	50,0	—	—	—	—	—	50,0
48	На вскрыши торфа	—	—	—	—	—	—	—
49	Перспективные разведки	498,7	118,8	111,0	138,0	130,9	498,7	—
	Итого расходов	26734,0	10010,1	6031,53	5156,1	5385,27	26583,0	151,0
50	Амортизация (% от основного капитала.	701,1	—	—	—	—	701,1	—

Наименование отатей		Каменноугольная промышленность						
		Общая сум- ма неободи- мых расхо- дов на пер. 1924—25 г.	Предположенная фактич. оплата наличными по кварталам				Итого пред- положено оплат. налич- ными за весь 1924—25 г.	Итого пере- ходит в виде кредитов на 1925—26 г.
			Октябрь- Декабрь	Январь— Март	Апрель— Июнь	Июль— Сентябрь		
35	На внесение на текущий счет в обеспе- чение резервного капитала	—	—	—	—	—	—	—
36	На покупку % бумаг в обеспечение ре- зервного капитала	—	—	—	—	—	—	—
37	На содержание консервированных пред- приятий	28,9	4,8	9,1	8	7	28,9	—
41	На приобретение акций	—	—	—	—	—	—	—
44	На уплату % по ссудам	—	—	—	—	—	—	—
45	» авансов под продукции	—	—	—	—	—	—	—
46	» авансов старателям	—	—	—	—	—	—	—
47	» долгов образовавшихся в те- чении 1921—25 года	—	—	—	—	—	—	—
48	На вскрыши торфа	193,1	—	—	96,6	96,5	193,1	—
49	Перспективные разведки	—	—	—	—	—	—	—
	Итого расходов . .	5726,8	1620,6	1608,5	1212,2	878,5	5319,8	407
50	Амортизация (% от основного капитала)	482,1	—	—	—	—	482,1	—

Наименование статей		Химическая промышленность						
		Общая сум- ма необходи- мых расхо- дов на пер. 1924—25 г.	Предположенная фактич. оплата наличными по кварталам				Итого пред- положено оплат. нали ч- ными за весь 1924—25 г.	Итого пере- ходит в виде кредитов на 1925—26 г.
			Октябрь- Декабрь	Январь- Март	Апрель— Июнь	Июль— Сентябрь		
35	На внесение на текущий счет в обеспе- чение резервного капитала	—	—	—	—	—	—	—
36	На покупку % бумаг в обеспечение ре- зервного капитала	—	—	—	—	—	—	—
37	На содержание консервированных пред- приятий	42	10	10	10	12	42	—
41	На приобретение акций	—	—	—	—	—	—	—
44	На уплату 0/0 по ссудам	—	—	—	—	—	—	—
45	» авансов по продукции	—	—	—	—	—	—	—
46	» авансов старателям	—	—	—	—	—	—	—
47	» долгов образовавшихся в те- чение 1924 года	—	—	—	—	—	—	—
48	На вскрыши торфа	—	—	—	—	—	—	—
49	Перспективные разведки	—	—	—	—	—	—	—
	Итого расходов . .	4007	993,6	874,6	1011,9	1126,9	4007	—
50	Амортизация (0/0 от основного капитала)	242	—	—	—	—	242	—

Наименование статей		Лесобумажная промышленность						
		Общая сум- ма необходи- мых расхо- дов на пер. 1924—25 г.	Предположенная фактич. оплата наличными по кварталам				Итого пред- положено оплат. налич- ными за весь 1924—25 г.	Итого пере- ходит в виде кредитов на 1925—26 г.
			Октябрь- Декабрь	Январь - Март	Апрель - Июнь	Июль - Сентябрь		
35	На внесение на текущий счет в обеспе- чение резервного капитала	—	—	—	—	—	—	—
36	На покупку % бумаг в обеспечение ре- зервного капитала	—	—	—	—	—	—	—
37	На содержание консервированных пред- приятий	52	13,5	12,5	13	13	52	—
41	На приобретение акций	—	—	—	—	—	—	—
44	На уплату % по ссудам	—	—	—	—	—	—	—
45	» авансов по продукции	—	—	—	—	—	—	—
46	» авансов старателям	—	—	—	—	—	—	—
47	» долгов образовавшихся в те- чение 1924—25 г.	—	—	—	—	—	—	—
48	На вскрыши торфа	—	—	—	—	—	—	—
49	Перспективные разведки	—	—	—	—	—	—	—
	Итого расходов . .	6397,5	2004,5	1555,5	1390	1447,5	6397,5	—
50	Амортизация (% от основного капитала)	137	—	—	—	—	137	—

	Наименование статей	Текстильная промышленность						
		Общая сумма необходимых расходов на пер. 1924—25 г.	Предположенная фактич. оплата наличными по кварталам				Итого предположено оплат наличными за весь 1924—25 г.	Итого перешодит в виде кредитов на 1925—26 г.
			Октябрь—Декабрь	Январь—Март	Апрель—Июнь	Июль—Сентябрь		
35	Внесение на текущий счет в обеспечение резервного капитала	—	—	—	—	—	—	—
36	На покупку % бумаг в обеспечение резервного капитала	—	—	—	—	—	—	—
37	На содержание консервированных предприятий	13	3	3	3	4	13	—
41	На приобретение акций	—	—	—	—	—	—	—
44	На уплату % по ссудам	—	—	—	—	—	—	—
45	„ авансов по продукции . . .	—	—	—	—	—	—	—
46	„ авансов старателям	—	—	—	—	—	—	—
47	„ долгов образовавшихся в течении 1924—25 года	—	—	—	—	—	—	—
48	На вскрыши торфа	—	—	—	—	—	—	—
49	Перспективные разведки	—	—	—	—	—	—	—
	Итого расходов . .	11972	2952	3210	2898	2912	11972	—
50	Амортизация (% от основного капитала)	177	—	—	—	—	177	—

	Наименование статей	Мелкая промышленность						
		Общая сумма необходимых расходов на пер. 1924—25 г.	Предположенная фактич. оплата наличными по кварталам				Итого предположено оплат. наличными за весь 1924—25 г.	Итого переходит в виде кредитов на 1925—26 г.
			Октябрь—Декабрь	Январь—Март	Апрель—Июнь	Июль—Сентябрь		
35	На внесение на текущий счет в обеспечение резервного капитала	—	—	—	—	—	—	—
36	На покупку 0/0 бумаг в обеспечение резервного капитала	—	—	—	—	—	—	—
37	На содержание консервированных предприятий	29,8	7,5	7,5	7,4	7,4	29,8	—
41	На приобретение акций	10	2,5	2,5	2,5	2,5	10	—
44	На уплату 0/0 по ссудам	71	26	25	10	10	71	—
45	» авансов под продукции	—	—	—	—	—	—	—
46	» авансов старателям	—	—	—	—	—	—	—
47	» долгов образовавшихся в течение 1924—25 года	—	—	—	—	—	—	—
48	На вскрыши торфа	—	—	—	—	—	—	—
49	Перспективные разведки	—	—	—	—	—	—	—
	Итого расходов	20437,1	6611,7	5299,4	4214,6	4303,4	20429,1	8
50	Амортизация (0/0 от основного капитала)	404,3	—	—	—	20429,1	404,3	—

Наименование статей		В		С		Е		Г		О	
		Общая сумма необходимых расходов на пер. 1924 - 25 г.	Предположенная фактич. оплата наличными по кварталам				Итого предположено оплат. наличными за весь 1924 - 25 г.	Итого переходит в виде кредитов на 1925 - 26 г.			
			Октябрь-Декабрь	Январь-Март	Апрель-Июнь	Июль-Сентябрь					
IV Приходы, предстоящие в период с 1 октября 1924 г.—1 октября 1925 г,											
51	Поступления от реализации продукции .	154152,56	32456,8	36312,2	41149	37959,96	147907,96	6244,6			
52	Поступления от дебиторов, числящихся на 1 октября 1924 г.	15703,8	8524,6	3826,3	1960	1392,9	15703,8	—			
53	Поступления от дебиторов, образовавшихся в течении 1924 - 25 года . . .	20	—	—	—	—	—	20			
54	Поступления от подсобных предприятий	961	237,1	237,1	241,2	245,6	961	—			
55	Поступления от прочих доходов (аренды, прибыль от участия и пр)	141,1	37,1	35,5	35,5	33	1441,1	—			
56	Прочия поступления	1981,7	538,8	492,5	510,5	409,9	1951,7	30			
57	Получения ссуд	171	—	121	25	25	171	—			
58	• от реализации %о бумаг . . .	200	200	—	—	—	200	—			
59	Поступления на дражные строительства .	4200	779,4	1351,2	530	1539,4	4200	—			
Итого приходов . . .		177531,16	42773,8	42405,8	44451,2	41605,76	171236,56	6204,6			
Расходы (согласно ведомости III). . . .		188769,2	52362,7	48283,63	44341	38716,87	183704,2	5065			
60	Превышение приходов над расходами . .	—	—	—	110,2	2888,89	—	1219,6			
61	Превышение расходов над приходами . .	11238,04	9588,9	5877,83	—	—	12467,64	—			

Наименование статей		Металлическая промышленность						
		Общая сумма необходимых расходов на пер. 1924 - 25 г.	Предположенная фактич. оплата наличными по кварталам				Итого предположено оплат. наличными за весь 1924 - 25 г.	Итого переходит в виде кредитов на 1925 - 26 г.
			Октябрь-Декабрь	Январь-Март	Апрель-Июнь	Июль-Сентябрь		
IV Приходы, предстоящие в период с 1 октября 1924 г.—1 октября 1925 г.								
51	Поступления от реализации продукции	94579,6	17260,2	23127,2	26460,5	22520,3	89368,2	5211,4
52	Поступления от дебиторов, числящихся на 1 октября 1924 г.	10354,2	5898,1	2587	1180	689,1	10354,2	—
53	Поступления от дебиторов, образовавшихся в течении 1924 - 25 года	—	—	—	—	—	—	—
54	Поступления от подсобных предприятий	651,1	158	158	167,1	168	651,1	—
55	Поступления от прочих доходов (аренды, прибыль от участия и пр.).	125	35	30	30	30	125	—
56	Прочие поступления	46	12	11	11	12	46	—
57	Получения ссуд	—	—	—	—	—	—	—
58	„ от реализации 0/0 бумаг	—	—	—	—	—	—	—
59	Поступления на дражные строительства	—	—	—	—	—	—	—
Итого приходов		105755,9	23363,3	25913,2	27848,6	23419,4	100544,5	5211,4
Расходы (согласно ведомости III).		113494,8	28170,2	29704,1	28458,2	22663,3	108995,8	4499
60	Превышение приходов над расходами	—	—	—	—	756,1	—	712,4
61	Превышение расходов над приходами	7738,9	4806,9	3790,1	609,6	—	8451,3	—



	Наименование статей	Горная промышленность						
		Общая сумма необходимых расходов на пер. 1924—25 г.	Предположенная фактич. оплата наличными по кварталам				Итого предположено оплат. наличными за весь 1924—25 г.	Итого пере-ходит в виде кредитов на 1925—26 г.
			Октябрь—Декабрь	Январь—Март	Апрель—Июнь	Июль—Сентябрь		
	IV Приходы, предстоящие в период с 1 октября 1924 г.—1 октября 1926 г.							
51	Поступления от реализации продукции	14153,86	4025,5	1601,4	3530,5	4536,46	13693,86	460
52	Поступления от дебиторов, числящихся на 1 октября 1924 г.	1875,2	1190,0	292,0	210,0	183,2	1875,2	—
53	Поступления от дебиторов, образовавшихся в течение 1924—25 года	20,0	—	—	—	—	—	20,0
54	Поступления от подсобных предприятий	203,9	49,0	49,0	49,0	56,9	203,9	—
55	Поступления от прочих доходов (аренды, прибыль от участия и пр.)	1,0	—	—	—	1,0	1,0	—
56	Прочие поступления	1774,6	451,0	439,6	464,8	389,2	1744,6	30,0
57	Получения ссуд	171,0	—	121,0	25,0	25,0	171,0	—
58	„ от реализации % бумаг	200,0	200,0	—	—	—	200,0	—
59	Поступления на дражное строительство	4200,0	779,4	1351,2	530,0	1539,4	4200,0	—
	Итого приходов	22599,56	6694,9	3854,2	4809,3	6731,16	22089,56	510
	Расходы (согласно ведомости III).	26734,0	10010,1	6031,53	5156,1	5385,27	26583,0	151,0
60	Превышение приходов над расходами	—	—	—	—	1345,89	—	359
61	Превышение расходов над приходами	4134,44	3315,2	2177,33	346,8	—	4493,44	—

Наименование отатей		Каменноугольная промышленность						
		Общая сум- ма обследо- ванных расхо- дов на пер. 1924—25 г.	Предположенная фактич. оплата наличными по кварталам				Итого пред- положено оплат. налич- ными за весь 1924—25 г.	Итого пере- ходит в виде кредитов на 1925—26 г.
			Октябрь- Декабрь	Январь— Март	Апрель— Июнь	Июль— Сентябрь		
IV Приходы, предстоящие в пе- риод с 1 октября 1924 г.—1 ок- тября 1925 г.								
51	Поступления от реализации продукции .	5264	1007	1310	1298,8	1095,2	4711	553
52	Поступления от дебиторов, числящихся на 1 октября 1924 г.	595	400	195	—	—	595	—
53	Поступления от дебиторов, образовав- шихся в течение 1924—25 года . . .	—	—	—	—	—	—	—
54	Поступления от подсобных предприятий	—	—	—	—	—	—	—
55	Поступления от прочих доходов (аренды, прибыль от участия и пр.).	—	—	—	—	—	—	—
56	Прочие поступления	—	—	—	—	—	—	—
57	Получения ссуд	—	—	—	—	—	—	—
58	» от реализации % бумаг	—	—	—	—	—	—	—
59	Поступления на дражное строительство	—	—	—	—	—	—	—
Итого приходов . .		5859	1407	1505	1298,8	1095,2	5306	553
Расходы (согласно ведомости II). . . .		5726,8	1620,6	1608,5	1212,2	878,5	5319,8	407
60	Превышение приходов над расходами . .	132,2	—	—	86,6	216,7	103,3	146
61	Превышение расходов над приходами . .	—	213,6	103,5	—	—	317,1	—

Наименование статей		Химическая промышленность						
		Общая сумма необходимых расходов на пер. 1924—25 г.	Предположенная фактич. оплата наличными по кварталам				Итого предположено оплат. наличными за весь 1924—25 г.	Итого переходит в виде кредитов на 1925—26 г.
			Октябрь—Декабрь	Январь—Март	Апрель—Июнь	Июль—Сентябрь		
IV Приходы, предстоящие в период с 1 октября 1924 г.—1 октября 1925 г.								
51	Поступления от реализации продукции .	3745	850	800	950	1145	3745	—
52	Поступления от дебиторов, числящихся на 1 октября 1924 г.	180	40	45	50	45	180	—
53	Поступления от дебиторов, образовавшихся в течении 1924—25 года . . .	—	—	—	—	—	—	—
54	Поступления от подсобных предприятий	—	—	—	—	—	—	—
55	Поступления от прочих доходов (аренды, прибыли от участия и пр.).	—	—	—	—	—	—	—
56	Прочии поступления	18	5,5	5	4	3,5	18	—
57	Получении ссуд	—	—	—	—	—	—	—
58	„ от реализации %о бумаг . . .	—	—	—	—	—	—	—
59	Поступления на дражное строительство .	—	—	—	—	—	—	—
Итого расходов .		3943	895,5	850	1004	1193,5	3943	—
Расходы (согласно ведомости III). . . .		4007	993,6	874,6	1011,9	1126,9	4007	—
60	Превышение приходов над расходами . .	—	—	—	—	66,6	—	—
61	Превышение расходов над приходами . .	64	98,1	24,6	7,9	—	64	—

Наименование статей		Лесобумажная промышленность						
		Общая сумма необходимых расходов на пер. 1924—25 г.	Предположенная фактич. оплата наличными по кварталам				Итого предположено оплат. наличными за весь 1924—25 г.	Итого пере-ходит в виде кредитов на 1925—26 г.
			Октябрь—Декабрь	Январь—Март	Апрель—Июнь	Июль—Сентябрь		
IV Приходы, предстоящие в период с 1 октября 1924 г.—1 октября 1925 г.								
51	Поступления от реализации продукции .	4826	1215	1277	1091	1243	4826	—
52	Поступления от дебиторов, числящихся на 1 октября 1924 г	1621	474	400	350	397	1621	—
53	Поступления от дебиторов, образовавшихся в течении 1924—25 года . . .	—	—	—	—	—	—	—
54	Поступления от подсобных предприятий	—	—	—	—	—	—	—
55	Поступления от прочих доходов (аренды, прибыли от участия и пр.)	—	—	—	—	—	—	—
56	Грочии поступления	23	12	11	—	—	23	—
57	Поступления ссуд	—	—	—	—	—	—	—
58	„ от реализации 0/0 бумаг . . .	—	—	—	—	—	—	—
59	Поступления на дражное строительство .	—	—	—	—	—	—	—
	Итого приходов . .	6470	1701	1688	1441	1640	6470	—
	Расходы (согласно ведомости III). . . .	6397,5	2004,5	1555,5	1390	1447,5	6397,5	—
60	Превышение приходов над расходами . .	72,5	—	132,5	51	192,5	72,5	—
61	Превышение расходов над приходами . .	—	303,5	—	—	—	—	—

	Наименование статей	Текстильная промышленность						
		Общая сумма необходимых расходов на пер. 1924—25 г.	Предположенная фактич. оплата наличными по кварталам				Итого предположено оплат наличными за весь 1924—25 г.	Итого переходит в виде кредитов на 1925—26 г.
			Октябрь—Декабрь	Январь—Март	Апрель—Июнь	Июль—Сентябрь		
	IV Приходы, предстоящие в период с 1 октября 1924 г.—1 октября 1925 г.							
51	Поступления от реализации продукции .	11317	3083,5	3083,5	2594	2556	11317	—
52	Поступления от дебиторов, числящихся на 1 октября 1924 г.	50	50	—	—	50	50	—
53	Поступления от дебиторов, образовавшихся в течение 1924—25 года . . .	—	—	—	—	—	—	—
54	Поступления от подсобных предприятий	—	—	—	—	—	—	—
55	Поступления от прочих доходов (аренды, прибыль от участия и пр.).	—	—	—	—	—	—	—
56	Прочие поступления	—	—	—	—	—	—	—
57	Получения ссуд	—	—	—	—	—	—	—
58	» от реализации 0/0 бумаг . . .	—	—	—	—	—	—	—
59	Поступления на дражное строительство .	—	—	—	—	—	—	—
	Итого расходов . .	11367	3133,5	3083,5	2594	2556	11367	—
	Расходы (согласно ведомости III). . . .	11972	2952	3210	2898	2912	11972	—
60	Превышение приходов над расходами . .	—	181,5	—	—	—	—	—
61	Превышение расходов над приходами . .	605	—	126,5	304	356	605	—

Наименование статей

Мелкая промышленность

Общая сумма
на необходи-
мых расхо-
дов на пер.
1924—25 г.Предположенная фактич. оплата
наличными по кварталамОктябрь-
ДекабрьЯнварь-
МартАпрель-
ИюньИюль-
СентябрьИтого пред-
положено
оплат. на-
личными за весь
1924—25 г.Итого пере-
ходит в виде
кредитов на
1925—26 г.

35	IV Приходы, предстоящие в пе- риод с 1 октября 1924 г.—1 ок- тября 1925 г.							
36	Поступления от реализации продукции .	20267,1	5015,6	5143,1	5224,2	4864,0	20246,9	20,2
37	Поступления от дебиторов, числящихся на 1 октября 1924 г.	1028,4	472,5	307,3	170	78,6	1028,4	—
41	Поступления от дебиторов, образовав- шихся в течении 1924—25 года . . .	—	—	—	—	—	—	—
44	Поступления от подсобных предприятий	106	30,1	30,1	25,1	20,7	106,0	—
45	Поступления от прочих доходов (аренды, прибыль от участия и пр.).	15,1	2,1	5,5	5,5	2,0	15,1	—
46	Прочии поступления	120,1	58,3	25,9	30,7	5,2	120,1	—
47	Получения ссуд	—	—	—	—	—	—	—
48	• от реализации 0/0 бумаг . . .	—	—	—	—	—	—	—
49	Получения на дрожное строительство . .	—	—	—	—	—	—	—
	Итого приходов . .	21536,7	5578,6	5511,9	5455,5	4970,5	21516,5	20,2
50	Расходы (согласно ведомости III). . . .	20437,1	6611,7	5299,4	4214,6	4303,4	20429,1	8
	Превышение приходов над расходами . .	1099,6	—	212,5	1240,9	667,1	2120,5	12,2
	Превышение расходов над приходами . .	—	1033,1	—	—	—	1033,1	—

Наименование статей		ВСЕГО	Металли- ческая промышл.	Горная промышл.	Камено- угольная промышл.	Хими- ческая промышл.	Лесобу- мажная промышл.	Текстиль- ная промышл.	Мелкая промышл.
VI. Состояние счетов на 1-е октября 1925 г.									
62	Основной капитал (включая новые произведен. капит. работы)	170370,24	116280,7	19279,64	9882	6122	5364	4767	8674,9
63	Капитальные ремонты, неокончен- ной работы	23767,4	21728,5	618,7	1350,1	—	—	—	70,1
64	Амортизационный фонд (за выче- том новых капитальных работ произ- веденных за счет амортизации)	20032,97	13567	1719,57	1358,1	882	961	677	868,3
65	Резервный фонд	416,3	105,5	258,4	—	—	—	—	52,4
66	Специальные капиталы (завычетом израсходов. за период 24—25 года . .	125,6	65,6	—	—	—	—	—	60
67	Не списанный убыток прежних лет.	5747,8	4847,8	900,0	—	—	—	—	—
68	Нераспределенная прибыль	16950,79	9829	2091,59	114,9	295	829,0	1252	2539,3
69	Оборотный капитал	116591,1	89927,1	7245	2314	1708	3455	3533	8109
70	Акционерный капитал	266	—	—	266	—	—	—	—
71	Кассовое наличие (включая теку- щие счета)	4326,22	1954,6	395,22	122,2	40	96,5	84	1633,7
72	Сырье	12695,4	7266,2	407,5	—	310	907	1818	1986,7
73	Материалы	42465,4	29167,7	4305,3	2789,7	1626	1913	900	1763,7
74	Топливо	16330,6	13592,8	1273,5	—	242	612	322	288,3
75	Наличие полуфабрикатов:								
	а) на складах	33691,5	30223,5	1930,1	50	—	—	825	662,9
	б) процессе производства	1565,5	—	29,1	23	—	—	—	1513,4
76	Наличие готовых изделий по себе- стоимости	22770,3	15811,1	480,8	102	311	1788,5	1156	3120,9
77	Ценные бумаги и пай	1786,84	288,6	359,24	199	40	241	363	296
78	Дебиторы	19118,3	14155,4	1904	770	514	1	475	1298,9
79	Кредиторы	12160,2	7602,3	1354,3	1372	240	366	494	731,6
80	Содержание консервирован. зав. . .	650,4	433	65,4	19	42	52	13	26
81	Превышение расходов над прихо- дами	8451,3	8451,3	—	—	—	—	—	—
82	Дотации	9921,4	9921,4	—	—	—	—	—	—
Итого финансового плана.									
85	Прирост материальных ценностей .	(+)587,4	(+)736	(-)551,5	(-)410,3	(-)303	(+)81,5	(+)571	(+)463,7
(знак+означает прирост, знак—убыль).									
В том числе:									
	а) кассы процент. бум. и проч..	(-)32	—	(-)32,0	—	—	—	—	—
	б) сырье	(+)87,9	(-)568,9	(-)20,0	—	(-)35	(+)396	—	(+)315,8

	Наименование статей	ВСЛГО	Металлическая промышл.	Горная промышл.	Каменно- угольная промышл.	Хими- ческая промышл.	Лесобу- мажная промышл.	Текстиль- ная промышл.	Мелкая промышл.
	в) материалы	(+)1378,2	(-) 365,4	(+)104,4	(-)302,3	(-) 74	(+) 9	(+)146	(+)158,9
	г) топливо	(+)2406,2	(+)1829	(+)449,3	—	(+) 11	(-) 9	(+) 70	(+) 55,9
	д) полуфабрикаты	(-) 677,6	—	(-) 913,7	—	—	—	(+)343	(-)106,9
	е) готовых изделий	(-)1173,7	(-) 158,7	(-)139,5	(-)108	(-)205	(-) 314,5	(-)288	(+)40
86	Капитальные работы: ремонт, ново-стройки, оборудование	(+25201,5)	(+)15794	(+)6925,6	(+)577,1	(+)412	(+)229	(+)512	(+)751,8
87	Амортизация	(-)7216,3	(-)5072,7	(-)701,1	(-)482,1	(-)242	(-)137	(-)177	(-)104,4
88	Расходы на консервацию и кон- центрацию	(+)650,4	(+)433	(+) 65,4	(+) 19	(+) 42	(+) 52	(+) 13	(+) 26,0
	Неоконченные работы	—	—	—	—	—	—	—	—
89	Платеж долгов (сальдо между опла- той кредиторов и получением от деби- торов; знак + означает превышение оплаты кредиторов над дебиторами, знак - означает превышение поступле- ний от дебиторов над кредиторами) . . .	+7911,63	(+1992,2	+3323,03	(+)209	(+)450	(+)531	(+)938	(+)468,4
91	Прибыль от продажи изделий . . .	(-)11740,99	(-)5987,6	-1157,09	(-) 44,9	(-)277	(-)806	(-)1252	(-)2216,4
92	Приобретение акций Промбанка . .	(+) 15	(+) 15	—	—	—	—	—	—
93	Все прочие доходы	(-)497,6	(-) 171	(-) 96,9	—	(-) 18	(-) 23	—	(-)188,7
97	Перспективные работы	(+)498,7	—	(+)498,7	—	—	—	—	—
99	Торговые расходы	(+) 28,3	—	(+) 28,3	—	—	—	—	—
100	Фонд дражного строительства . .	(-)4200	—	(-)4200,0	—	—	—	—	—
	Итого превышение приходов над расходами	—	—	—	132,2	—	72,5	—	1099,6
	Превыш. расходов над приходами.	11238,04	7738,9	4134,44	—	64	—	605	—

В. С. Н. Х.



Уральский Областной Совет Народного Хозяйства.



СВЕДЕНИЕ

о состоянии хозяйственных средств на 1 октября 1924 и
на 1925 г. по Уральской промышленности
в тысячах рублей.

	В С Е Г О				Металлическая промышленность			
	К началу сметного года	К концу сметного года	Результаты		К началу сметного года	К концу сметного года	Результаты	
			Прирост	Убыль			Прирост	Убыль
А К Т И В.								
Касса и текущие счета	2771,96	4326,22	1554,26	—	1954,6	1954,6	—	—
Ценные бумаги и пай	1906,84	1786,84	—	120	273,6	288,6	15	—
Сырье	12607,5	12695,4	87,9	—	7835,1	7266,2	—	568,9
Материалы	42488,8	42465,4	—	23,4	29533,1	29167,7	—	365,4
Топливо	13924,4	16330,6	2406,2	—	11763,8	13592,8	1829	—
Полуфабрикаты на складах	34505	33691,5	—	813,5	30223,5	30223,5	—	—
» в процессе производств	1429,6	1565,5	135,9	—	—	—	—	—
Готовые изделия	23944	22770,3	—	1173,7	15969,8	15811,1	—	158,7
Имущество	159454,34	170370,24	10915,9	—	116280,7	116280,7	—	—
Капитальные затраты	8863,1	23767,4	14904,3	—	5934,5	21728,5	15794	—
Расходы по разведочным работам	120	—	—	120	—	—	—	—
Содержание консервирован. предприят.	—	650,4	650,4	—	—	433	433	—
Дебиторы	28329,9	19118,3	—	9211,6	19298,2	14155,4	—	5142,8
Убыток	5747,8	5747,8	—	—	4847,8	4847,8	—	—
Итого	336093,24	355285,9	30654,86	11462,2	243914,7	255749,9	18071	6235,8
	(+) 191 92,66		(+) 191 92,66		(+) 118 35,2		(+) 118 35,2	
П А С С И В.								
Основной капитал	159454,34	170370,24	10915,9	—	116280,7	116280,7	—	—
Оборотный » 	117839,4	116591,1	—	1248,3	89927,1	89927,1	—	—
Амортизационный капитал	12816,67	20032,97	7216,3	—	8494,3	13567	5072,7	—
Резервный » 	416,3	416,3	—	—	105,5	105,5	—	—
Специальный » 	125,6	125,6	—	—	65,6	65,6	—	—
Акционерный » 	266	266	—	—	—	—	—	—
Кредиторы	40434,43	22081,6	—	18352,83	25371,1	17523,7	—	7847,4
Прибыль	4740,5	16950,79	12210,29	—	3670,4	9829	6158,6	—
Превышение расходов над приходами	—	8451,3	4851,3	—	—	8451,3	8451,3	—
Итого	336093,24	355285,9	38793,79	19601,13	243914,7	255749,9	19682,6	7847,4
	(+) 191 92,66		(+) 191 92,66		(+) 118 35,2		(+) 118 35,2	

	Топливая промышленность				Каменноугольная промышленность			
	К началу сметного года	К концу сметного года	Результаты		К началу сметного года	К концу сметного года	Результаты	
			Прирост	Убыль			Прирост	Убыль
А К Т И В.								
Касса и текущие счета	246,16	395,22	149,06	—	91	122,2	31,2	—
Ценные бумаги и паи	494,24	359,24	—	135	199	199	—	—
Сырье	427,5	407,5	—	20	—	—	—	—
Материалы	4200,9	4305,3	104,4	—	3092	2780,7	—	302,3
Топливо	824,2	1273,5	449,3	—	—	—	—	—
Полуфабрикаты на складах	2872,9	1930,1	—	942,8	50	50	—	—
» в процессе производств	—	29,1	29,1	—	23	23	—	—
Готовые изделия	620,3	480,8	—	139,5	210	102	—	108
Имущество	11872,44	19279,64	7407,2	—	8928	9882	954	—
Капитальные затраты	601,6	618,7	17,1	—	1727	1350,1	—	376,9
Расходы по разведочным работам	—	—	—	—	—	—	—	—
Содержание консервирован. предприят.	—	65,4	65,4	—	—	19	19	—
Дебиторы	3192,6	1904	—	1288,6	812	770	—	42
Убыток	900	900	—	—	—	—	—	—
Итого	26252,84	31948,5	8221,56	2525,9	15132	15307	1004,2	829,2
	(+)56 95,66		(+)56 95,66		(+)1 75		(+)1 75	
П А С С И В.								
Основной капитал	11872,44	19279,64	7407,2	—	8928	9882	954	—
Оборотный »	5912,7	7245	1332,3	—	3223	2314	—	909
Амортизационный капитал	1018,47	1719,57	701,1	—	876	1358,1	482,1	—
Резервный »	258,4	258,4	—	—	—	—	—	—
Специальный »	—	—	—	—	—	—	—	—
Акционерный »	—	—	—	—	266	266	—	—
Кредиторы	6321,93	1354,3	—	4970,63	1769	1372	—	397
Прибыль	865,9	2091,59	1225,69	—	70	114,9	44,9	—
Превышение расходов над приходами	—	—	—	—	—	—	—	—
Итого	26252,84	31948,5	10646,29	4970,63	15132	15307	1481	1306
	(+)56 95,66		(+)56 95,66		(+)1 75		(+)1 75	

	Химическая промышленность				Лесобумажная промышленность			
	К началу сметного года	К концу сметного года	Результаты		К началу сметного года	К концу сметного года	Результаты	
			Прирост	Убыль			Прирост	Убыль
А К Т И В.								
Касса и текущие счета	40	40	—	—	24	96,5	72,5	40
Ценные бумаги и паи	40	40	—	—	241	241	—	—
Сырье	345	310	—	35	511	907	396	—
Материалы	1700	1626	—	74	1904	1913	9	—
Топливо	231	242	11	—	621	612	—	9
Полуфабрикаты на складах	—	—	—	—	—	—	—	—
» в процессе производств	—	—	—	—	—	—	—	—
Готовые изделия	516	311	—	205	2103	1788,5	—	314,5
Имущество	5560	6122	562	—	5135	5364	229	—
Капитальные затраты	150	—	—	150	—	—	—	—
Расходы по разведочным работам	—	—	—	—	—	—	—	—
Содержание консервирован. предприят.	—	42	42	—	—	52	52	—
Дебиторы	694	514	—	180	1622	1	—	1621
Убыток	—	—	—	—	—	—	—	—
Итого	9276	9247	615	644	12161	10975	758,5	1944,5
	(—) 29		(—) 29		(—) 11 86		(—) 11 86	
П А С С И В.								
Основной капитал	5560	6122	562	—	5135	5364	229	—
Оборотный »	2206	1708	—	498	3684	3455	—	229
Амортизационный капитал	640	882	242	—	824	961	137	—
Резервный »	—	—	—	—	—	—	—	—
Специальный »	—	—	—	—	—	—	—	—
Акционерный »	—	—	—	—	—	—	—	—
Кредиторы	870	240	—	630	2518	366	—	2152
Прибыль	—	295	295	—	—	829	829	—
Превышение расходов над приходами	—	—	—	—	—	—	—	—
Итого	9276	9247	1099	1128	12161	10975	1195	2381
	(—) 29		(—) 29		(—) 11 86		(—) 11 86	

	Текстильная промышленность				Мелкая промышленность			
	К началу сметного года	К концу сметного года	Результаты		К началу сметного года	К концу сметного года	Результаты	
			Прирост	Убыль			Прирост	Убыль
А К Т И В.								
Касса и текущие счета	84	84	—	—	332,2	1633,7	1301,5	41
Ценные бумаги и паи	363	363	—	—	296	296	—	—
Сырье	1818	1818	—	—	1670,9	1986,7	315,8	—
Материалы	454	900	446	—	1604,8	1763,7	158,9	—
Топливо	252	322	70	—	232,4	288,3	55,9	—
Полуфабрикаты на складах	482	825	343	—	876,6	662,9	—	213,7
» в процессе производств	—	—	—	—	1406,6	1513,4	106,8	—
Готовые изделия	1444	1156	—	288	3080,9	3120,9	40	—
Имущество	2905	4767	862	—	7773,2	8674,9	901,7	—
Капитальные затраты	350	—	—	350	220	70,1	—	149,9
Расходы по разведочным работам	—	—	—	—	—	—	—	—
Содержание консервирован. предприят.	—	13	13	—	—	26	26	—
Дебиторы	525	475	—	50	2186,1	1298,9	—	887,2
Убыток	—	—	—	—	—	—	—	—
Итого	9677	10723	1734	688	19679,7	21335,5	2906,6	1250,8
	(+) 10 46		(+) 10 46		(+) 16 55,8		(+) 16 55,8	
П А С С И В.								
Основной капитал	3905	4767	862	—	7773,2	8674,9	901,7	—
Оборотный »	3790	3533	—	257	9096,6	8409	—	687,6
Амортизационный капитал	500	677	177	—	463,9	868,3	404,4	—
Резервный »	—	—	—	—	52,4	52,4	—	—
Специальный »	—	—	—	—	60	60	—	—
Акционерный »	—	—	—	—	—	—	—	—
Кредиторы	1482	494	—	988	2099,4	731,6	—	1367,8
Прибыль	—	1252	1252	—	134,2	2539,3	2405,1	—
Превышение расходов над приходами	—	—	—	—	—	—	—	—
Итого	9677	10723	2291	1245	19679,7	21335,5	3711,2	2055,4
	(+) 10 46		(+) 10 46		(+) 16 55,8		(+) 16 65,8	

В е д о м о с т ь

Финансового состояния Уральской Металлургической
промышленности с 1-го октября 1924 года по 1-е
октября 1925 года.

Наименование статей	В С Е Г О	Южно-Ураль- ский трест	Г о р м е т	Уральский Медный трест	Н.-Тагильск. Округ	Артинский завод	Алапаевск Округ	Пермский трест	Насеждинск. Комбинат	Прикамский Округ	Железо-руд. трест	Павловский кос. завод	Симский Округ
I. Основные балансовые данные.													
А. Основной капитал.													
1. Общая сумма основного капитала по данным баланса	76995	23063,5	6732,9	4757,6	11890,3	551	4113,5	8262,1	11464,5	2542	954,3	167,3	2496
2. Общая сумма неработающей части основного капитала, находящейся на консервации	39285,7	3500,3	3795	5065	10678,7	—	522,5	5175,6	2390,2	7647	—	—	511,4
3. Коэффициент загрузки работающей части основного капитала:	—	—	—	—	—	—	—	—	—	—	—	—	—
Фактически текущего производства	—	—	—	—	—	—	—	—	—	—	—	—	—
Возможного производства	—	—	—	—	—	—	—	—	—	—	—	—	—
4. Капитальные работы, законченные и незаконченные, еще не включенные в основной фонд	5931,5	2353,2	469,1	543,8	301,5	58,7	117	614,7	1127,7	233,9	10	55,1	49,8
Б. Амортизационный капитал.													
5. Общая сумма амортизационного капитала по данным баланса	8494,3	2201,9	758,1	390,9	1336,9	124,6	579,7	1020,9	1342,4	385	60,4	3,7	289,8
В. Резервный капитал.													
6. Общая сумма резервного капитала по данным баланса	105,5	29,6	23	31,9	6,2	—	1,2	—	12,3	—	—	—	1,3
Г. Специальный капитал.													
7. Общая сумма капитала по улучшению быта рабочих, согласно данных баланса	65,6	—	—	23,9	9,7	—	—	8,6	23,4	—	—	—	—
Д. Прибыль или убыток на балансе.													
8. Нераспределенная прибыль на баланс	3670,4	685,6	849	351,9	—	—	—	1383,3	—	120,9	4,3	49,7	225,7
9. Убыток, числящийся на балансе	4847,8	—	—	—	1663,6	33,2	—	—	3151	—	—	—	—
Е. Оборотный капитал.													
10. Общая сумма оборотного капитала по данным пассивного баланса	89927,1	24422,9	11215,4	5570,7	12726,2	422,4	3349	8598	9538,5	8850,2	857,6	452,6	3923,6
11. А К Т И В:													
а) Наличие сырья	7835,1	1238,8	825	1438	465,1	—	140,3	800	1216,2	1624,2	—	1,7	85,8
б) » материалов	29533,1	3710,4	3123,4	2192,5	5297,5	139,6	2002,5	4208,9	5202	2140,9	164,3	78,5	1272,6
в) » топлива	11763,8	3416,7	1977	230,4	1906	15,6	259,4	1924,3	700,3	285,4	14,9	12,6	1021,2
г) » полуфабрикатов	30223,5	7892,4	4716,4	1150,9	4784,3	118,3	1209,4	2479,3	3380,1	3242,2	167,8	68,2	1014,2

Наименование статей	В С Е Г О	Южно-Ураль- ский трест	Гор мет	Уральский Медный трест	Н.-Тагильск. Округ	Артинский завод	Алапаевск Округ	Пермский трест	Надеждинск. Комбинат	Прикамский Округ	Железо-руд. трест	Павловский завод	Симский Округ
д) Наличие готовых изделий	15969,8	7344,5	1279,8	541,6	1414,3	10,6	311	1279,6	2014,4	623,5	726,8	13	410,7
е) Кассовое наличие и прот. т/сч.	1954,6	139,8	98	180,6	98,3	98,4	29,1	156	981,3	17,8	57,5	75,3	23,5
ж) Процентные бумаги	143,6	34,3	32,9	9	48,1	—	2,9	—	—	12,6	—	3,8	—
з) Паевые капиталы, помещенные в банки, смешанные Акц. О-ва и проч.	130	—	—	130	—	—	—	—	—	—	—	—	—
и) Векселя в портф. и сданные на комиссию	1863,4	547,4	142,3	157,4	233,6	—	—	655,9	101	25,8	—	—	—
к) Векселя в банках в обеспечение долгов	—	—	—	—	—	—	—	—	—	—	—	—	—
л) Векселя учтенные	—	—	—	—	—	—	—	—	—	—	—	—	—
м) Протестованные векселя	—	—	—	—	—	—	—	—	—	—	—	—	—
н) Авансы и под'отчетн. суммы	446,3	41,4	54,9	23,4	23,8	3,7	4,3	116,4	151,2	10	0,8	5	11,4
о) Дебиторы (по открытым счетам)	16988,5	5088	3297,1	1084,1	1495,8	77,3	106,5	2503,8	842	1332,7	40,6	229,8	890,8
Итого по активу	116851,7	29453,7	15546,8	7137,9	15766,8	463,5	4065,4	14124,2	14588,5	9315,1	1172,7	487,9	4729,2
12. Счет кредиторов:													
а) Задолженность по зарплате	2024,3	254,6	268	70,9	214,6	4,4	99,2	256,8	725,5	58,2	30,4	3,6	38,1
б) » по соцстраху	330,6	75	67	—	25	—	47	25	50	—	31,6	—	10
в) » по налогам и акц.	274,4	1,6	32,2	—	58,3	—	16,1	25,8	113,2	—	—	5,3	21,9
г) Управлению госдоходами НКФ	1050	—	1050	—	—	—	—	—	—	—	—	—	—
д) Задолжен. по долгосрочн. ссудам Госбанку и НКФ	1027,1	417,8	—	—	609,3	—	—	—	—	—	—	—	—
е) Задолженность по краткосрочн. ссудам под соло-векселя, по учету векселей, по онколю и пр.	2044,5	65,2	210,3	290,7	—	—	—	498,5	951,5	28,3	—	—	—
ж) По выданным векселям	1713,6	314,1	405,1	57,7	273,4	—	90,2	479,1	94	—	—	—	—
з) Прочие кредиторы	6985,2	2061,1	1096,7	317,1	1247,1	4	—	836,5	1001,2	106,4	48,4	28,1	238,6
Дотации	9921,4	1277,5	41,1	573	1225,2	—	—	1606,4	5015,2	—	150	—	30
Итого по сч. кредиторов	25371,1	4466,9	3170,4	1312,4	3652,9	8,4	252,5	3728,1	7950,6	192,9	260,4	37	338,6
13. Резерв на скидки от сниж. цен и по сомнительным долгам	—	—	—	—	—	—	—	—	—	—	—	—	—
14. Общая сумма живых оборотных средств	77315,1	22857,4	8892,7	4039,5	9186,3	254,6	2469,1	11244,3	7050,6	6330	719,9	363,9	3906,8

Наименование статей	В С Е Г О					Южно-Уральский трест				
	Итого	Октябрь- Декабрь	Январь- Март	Апрель- Июнь	Июль- Сентябрь	Итого	Октябрь- Декабрь	Январь- Март	Апрель- Июнь	Июль- Сентябрь
II. Производство, намеченное на период с 1 окт.—24 г. по 1 окт.—25 г.										
15. А. Остаток готовых изделий на 1 окт.—1924 года	15969,8	15969,8	17927	19546,5	18491,9	7344,5	7344,5	8118,2	8638,7	8034,2
Б. Размер намеченного на период с 1 октября—1924 г. по 1 октября—1925 года производства.	89084,4	20080,1	24121,4	25578,7	19304,2	18146,2	5584	5150,5	4145,5	3266,2
16. Себестоимость произв. намеченного к реализации в течение периода с 1 октября—24 г. по 1 октября 1925 г. . .	89243,1	18022,9	22601,9	26643,3	21975	18540,3	4810,3	4630	4750	4350
17. Общая сумма выручки за предполагаемые к реализации в течение периода с 1 окт.—1924 г. по 1 окт. 25 г. .	95230,7	18965,9	24125,3	28663,2	23476,3	18982,4	4932,4	4750	4850	4450
18. Ожидаемая прибыль от реализации . . .	5987,6	943	1523,4	2019,9	1501,3	442,1	122,1	120	100	100
19. Ожидаемый убыток от реализации . . .	—	—	—	—	—	—	—	—	—	—
Остаток готовых изделий на 1-ое октября 1925 года	15811,1	18027	19546,5	18481,9	15811,1	6950,4	8118,2	8638,7	8034,2	6950,4

Наименование статей	Г о р м е т					Уральский медный трест				
	Итого	Октябрь- Декабрь	Январь- Март	Апрель- Июнь	Июль- Сентябрь	Итого	Октябрь- Декабрь	Январь- Март	Апрель- Июнь	Июль- Сентябрь
II. Производство, намеченное на период с 1 окт.—24 г. по 1 окт.—25 г.										
15. А. Остаток годовых изделий на 1 окт.—1924 года	1279,8	1279,8	1992,7	1694,3	996,5	541,6	541,6	541,6	541,6	611,6
Б. Размер намеченного на период с 1 октября—1924 г. по 1 октября—1925 года производства .	11720,3	2688	3522,6	3432,2	2077,5	5337,3	1191,9	1341,9	1441,9	1361,6
16. Себестоимость произв. намеченного к реализации в течение периода с 1 октября—24 г. по 1 октября—1925 г.	12551,1	1975,1	3821	4130	2625	5057,3	1191,9	1341,9	1371,9	1151,6
17. Общая сумма выручки за предполагаемые к реализации в течение периода с 1 окт.—1924 г. по 1 окт.—25 г. .	13525,3	2185,3	4085	4430	2825	5639,9	1234,3	1526	1575	1304,6
18. Ожидаемая прибыль от реализации . . .	974,2	210,2	264	300	200	582,6	42,4	184,1	203,1	153
19. Ожидаемый убыток от реализации . . .	—	—	—	—	—	—	—	—	—	—
Остаток готовых изделий на 1-ое октября—1925 года	449	1992,7	1649,3	996,5	449	821,6	541,6	541,6	611,6	821,6

Наименование статей	Н.-Тагильский округ					Артинский завод				
	Итого	Октябрь- Декабрь	Январь- Март	Апрель- Июнь	Июль- Сентябрь	Итого	Октябрь- Декабрь	Январь- Март	Апрель- Июнь	Июль- Сентябрь
II. Производство, намеченное на пе- риод с 1 окт.—24 г. по 1 окт.—25 г.										
15. А. Остаток гото- вых изделий на 1 окт.— 1924 года	1414,3	1414,3	1412,7	1637,6	2002,2	10,6	10,6	35,1	51,1	10,6
Б. Размер намеченно- го на период с 1 окт.— 1924 г. по 1 октября— 1925 года производства .	8941,6	1660	2329,9	2694,6	2257,1	400,7	24,5	120,2	134,7	121,3
16. Себестоимость про- изв. намеченного к реа- лизации в течение пе- риода с 1 октября 24 г. по 1 октября—1925 г. .	8671,6	1661,6	2105	2330	2575	291,8	—	104,2	175,2	12,4
17. Общая сумма вы- ручки за предположен- ные к реализации в те- чение периода с 1 окт.— 1924 г. по 1 окт.—25 г.	9936,6	1816,6	2265	2495	2760	312	—	112,2	186,6	13,2
18. Ожидаемая прибыль от реализации	665	155	160	165	185	20,2	—	8	11,4	0,8
19. Ожидаемый убы- ток от реализации	—	—	—	—	—	—	—	—	—	—
Остаток готовых из- делий на 1-ое октября— 1925 г.	1684,3	1412,7	1637,6	2002,2	1684,3	119,5	35,1	51,1	10,6	119,5

Наименование статей	Алапаевский горнозаводский округ					Пермский горнозаводский трест				
	Итого	Октябрь- Декабрь	Январь- Март	Апрель- Июнь	Июль- Сентябрь	Итого	Октябрь- Декабрь	Январь- Март	Апрель- Июнь	Июль- Сентябрь
II. Производство, намеченное на пе- риод с 1 окт.—24 г. по 1 окт.—25 г.										
15. А. Остаток гото- вых изделий на 1 окт.— 1924 года	311	311	311	311	311	1279,6	1279,6	1670,5	2502,5	2383,2
Б. Размер намеченного на период с 1 октября— 1924 г. по 1 октября— 1925 г. производства . .	4404,5	712	1033,7	1994,3	664,5	17948	3773	5102	5245,7	3827,3
16. Себестоимость про- изв. намеченного к реа- лизации в течение пе- риода с 1 октября—24 г. по 1 октября—25 г. . .	4404,5	712	1033,7	1994,3	664,5	18217,1	3882,1	4270	5365	5200
17. Общая сумма вы- ручки за предположен- ные к реализации в те- чение периода с 1 окт.— 1924 г. по 1 окт.—25 г.	4994,5	722	1191,7	2323,3	757,5	19885,2	3720,2	4650	5815	5670
18. Ожидаемая прибыль от реализации	590	10	158	329	93	1668,1	338,1	380	480	470
19. Ожидаемый убы- ток от реализации	—	—	—	—	—	—	—	—	—	—
Остаток готовых из- делий на 1-ое октября— 1925 года	311	311	311	311	311	1010,5	1670,5	2502,5	2383,2	1010,5

Наименование статей	Надеждинский комбинат					Прикамский металлургический округ				
	Итого	Октябрь- Декабрь	Январь- Март	Апрель- Июнь	Июль- Сентябрь	Итого	Октябрь- Декабрь	Январь- Март	Апрель- Июнь	Июль- Сентябрь
II. Производство, намеченное на период с 1 окт.—24 г. по 1 окт.—25 г.										
15. А. Остаток готовых изделий на 1 окт. — 1924 г.	2014,4	2014,4	2014,4	2277,4	2547,8	623,5	623,5	623,5	623,3	622,6
Б. Размер намеченного на период с 1 октября—1924 г. по 1 октября—1925 г. производства . .	15148,3	3292	3912,5	4031,3	3912,5	2790	142	450,1	1324,1	873,8
16. Себестоимость произв. намеченного к реализации в течение периода с 1 окт.—1924 г. по 1 октября—1925 г. . .	14351,9	3292	3649,5	3760,9	3649,5	2790	142	450,3	1324,8	872,9
17. Общая сумма выручки за предполагаемые к реализации в течение периода с 1 окт.—1924 г. по 1 окт.—25 г. .	14510,5	3305	3695,5	3813,9	3696,1	3386,7	172	578,3	1575,8	1060,6
18. Ожидаемая прибыль от реализации . .	158,6	13	46	53	46,6	596,7	30	128	251	187,7
19. Ожидаемый убыток от реализации	—	—	—	—	—	—	—	—	—	—
Остаток готовых изделий на 1-ое октября—1925 г.	2810,8	2014,4	2277,4	2547,8	2810,8	623,5	623,5	623,3	622,6	623,5

Наименование статей	Ж е л е з о - р у д н ы й т р е с т					П а в л о в с к и й з а в о д				
	Итого	Октябрь- Декабрь	Январь- Март	Апрель- Июнь	Июль- Сентябрь	Итого	Октябрь- Декабрь	Январь- Март	Апрель- Июнь	Июль- Сентябрь
II. Производство, намеченное на пе- риод с 1 окт.—24 г. по 1 окт.—25 г.										
15. А. Остаток гото- вых изделий на 1 окт.— 1924 года	726,8	726,8	729,6	730,1	741,5	13	13	14	140	13
Б. Размер намеченного на период с 1 октября— 1924 г. по 1 октября— 1925 г. производства . .	1006,8	205	226	200	375,8	419,9	87	134	136,4	62,5
16. Себестоимость про- изв. намеченного к реа- лизации в течение пе- риода с 1 октября—24 г. по 1 октября—25 г. . .	777,2	202,2	225,5	188,6	160,9	419,9	86	8,0	263,4	62,5
17. Общая сумма вы- ручки за предположен- ные к реализации в те- чение периода с 1 окт.— 1924 г. по 1 окт.—25 г.	777,2	202,2	225,5	188,6	160,9	490,4	100	10,5	306,4	73,5
18. Ожидаемая при- быль от реализации . .	—	—	—	—	—	70,5	14	2,5	43	11
19. Ожидаемый убыток от реализации	—	—	—	—	—	—	—	—	—	—
Остаток готовых из- делий на 1-ое октября 1925 года	956,4	729,6	730,1	741,5	956,4	13	14	140	13	13

Наименование статей	Симский горный округ				
	Итого	Октябрь — Декабрь	Январь — Март	Апрель — Июнь	Июль — Сентябрь
II. Производство, намеченное на период с 1 октября—24 г. по 1 октября—25 г.					
15. А. Остаток готовых изделий на 1 октября—1924 г.	410,7	410,7	563,7	398,9	207,7
Б. Размер намеченного на период с 1 октября—24 г. по 1 октября—1925 года производства	2820,8	720,7	798	798	504,1
16. Себестоимость произв. намеченного к реализации в течение периода с 1 октября—1924 г. по 1 октября—25 г.	3170,4	567,7	962,8	989,2	650,7
17. Общая сумма выручки за предположенные к реализации в течение периода с 1 октября—1924 г. по 1 октября 1925 года.	3390	575,9	1035,6	1073,6	704,9
18. Ожидаемая прибыль от реализации	219,6	8,2	72,8	84,4	54,2
19. Ожидаемый убыток от реализации	—	—	—	—	—
Остаток готовых изделий на 1-ое октября 1925 года .	61,1	563,7	398,9	207,7	61,1

	Наименование статей	В С Е Г О						
		Общая сум- ма необходи- мых расхо- дов	Предполагается фактич. оплата наличными по кварталам				Итого пред- положено оплат. налич- ными	Итого пере- ходит в виде кредитов
			Октябрь- Декабрь	Январь — Март	Апрель — Июнь	Июль — Сентябрь		
	III. Расходы предстоящие в те- чение периода 1 октября 1924 г.— 1 октября 1925 г.							
20	На заготов. сырья	10183	23 10,9	2768,7	2651,4	2319	10060	123
21	» » произ-мат.	16619,2	2879,8	4376,5	4627,3	3548,6	15432,2	1187
22	» » топлива	21667,9	4549,8	6104,6	5145,2	4132,3	19931,9	1736
23	» » зарплату	26575,4	5633,6	6460,9	6834,5	6412,4	25341,4	1234
24	» » начисл. на зарп.	3985,9	857,9	958,6	994,6	979,8	3790,9	195
25	» » взн. налог. и акц. падающ. п/данны пер.	1382,4	326,7	342,5	347,4	341,8	1358,4	24
26	Пр. накладн. расходы без амортизац. . .	4492,6	1066,1	1094,1	1157,1	1175,3	4492,6	—
27	На капиталн. работы	15794	2757,6	4484,9	5887,8	2663,7	15794	—
28	На упл. долгов числ. на 1 октября 24 г.	—	—	—	—	—	—	—
	а) по задолж. по зарпл.	2019,9	2019,9	—	—	—	2019,9	—
	б) » » п/соцстраху	330,6	328,6	2	—	—	330,6	—
	в) » налог. и акциз.	274,4	274,4	—	—	—	274,4	—
	г) по Управл. Госдоходами НКФ	1050	100	560	—	390	1050	—
	д) по долгосроч. ссуд. НКФ и Госбанку	290,7	74,7	123,2	—	92,8	290,7	—
	е) по краткосрочн. банк. ссудам	1572,4	1120,9	451,5	—	—	1572,4	—
	ж) по векс. выданным по 1 окт. 1924 г.	1734	1659,9	74,1	—	—	1734	—
	з) по проч. кредиторам	5074,4	2056,8	1788,6	719,0	510	5074,4	—
29	На содерж. консерв. предприят.	433	117,2	113,9	103,9	98	433	—

Наименование статей		Южно-Уральский трест						
		Общая сум- ма необхо- димых расхо- дов	Предположенная фактич. оплата наличными по кварталам				Итого пред- положено оплат. налич- ными	Итого пере- ходит в виде кредитов
			Октябрь- Декабрь	Январь— Март	Апрель— Июнь	Июль— Сентябрь		
III. Расходы, предстоящие в те- чение периода 1 октября 1924 г.— 1 октября 1925 г.								
20	На заготов. сырья	1096,1	250	280	280	286,1	1096,1	—
21	» » произ.-мат.	3400	800	850	850	805	3305	95
22	» » топлива	3955,6	900,6	905	915	915	3635,6	320
23	» » зарплату	6048	1400	1400	1450	1513	5763	285
24	» » начисл. на зарп.	907,2	225	225	225	232,2	907,2	—
25	» » взн. налог. и акц. падающ. н/дани. пер.	275	73	85	74	43	275	—
26	Пр. накладн. расходы без амортизац. . .	850	200	210	220	220	850	—
27	На капитальн. работы	3261,1	509	700	1350	702,1	3261,1	—
28	На упл. долгов числ. на 1 октября 24 г.	—	—	—	—	—	—	—
	а) по задолж. по зарплате	254,6	254,6	—	—	—	254,6	—
	б) » » п/соцстраху	75	75	—	—	—	75	—
	в) » налог. и акциз.	1,6	1,6	—	—	—	1,6	—
	г) по Управл. Госдоходами НКФ	—	—	—	—	—	—	—
	д) по долгосроч. ссуд. НКФ и Госбанку	—	—	—	—	—	—	—
	е) по краткосрочн. банк. ссудам	65,2	65,2	—	—	—	65,2	—
	ж) по векс. выданным по 1 окт. 1924 г.	314,1	240	74,1	—	—	314,1	—
	з) по проч. кредиторам	950	191	270	150	339	950	—
29	На содерж. консерв. предприят.	138	34	34	34	36	138	—

Наименование статей		Г о р м е т						
		Общая сум- ма необходи- мых расхо- дов	Предполагается фактич. оплата наличными по кварталам				Итого пред- положено оплат. налич- ными	Итого пере- ходит в виде кредитов
			Октябрь- Декабрь	Январь — Март	Апрель — Июнь	Июль — Сентябрь		
III. Расходы, предстоящие в те- чение периода 1 октября 1924 г.— 1 октября 1925 г.								
20	На заготов. сырья	1593	382	497	420	294	1593	—
21	» » произ.-мат.	845,5	200	215	225	205,5	845,5	—
22	» » топлива	2269	400	600	600	669	2269	—
23	» » зарплату	4254	950	1000	1200	1004	4154	100
24	» » начисл. на зарп.	638,1	150	150	160	158,1	618,1	20
25	» » взн. налог. и акц. падающ. н/данн. пер	190	45	45	50	50	190	—
26	Пр. накладн. расходы без амортизац. . .	570	140	140	145	145	570	—
27	На капиталн. работы	1009	150	500	200	159	1009	—
28	На упл. долгов числ. на 1 октября 24 г.	—	—	—	—	—	—	—
	а) по задолж. по зарпл.	268	268	—	—	—	268	—
	б) » » п/соцстраху	67	65	2	—	—	67	—
	в) » налог. и акциз.	32,2	32,2	—	—	—	32,2	—
	г) по Управл. Госдоходами НКФ	1050	100	560	—	390	1050	—
	д) по долгосроч. ссуд. НКФ и Госбанку	—	—	—	—	—	—	—
	е) по краткосрочн. банк ссудам	210,3	210,3	—	—	—	210,3	—
	ж) по векс. выданным по 1 окт. 1924 г.	405,1	405,1	—	—	—	405,1	—
	з) по проч. кредиторам	1096,4	392,4	505	199	—	1096,4	—
29	На содерж. консерв. предприят.	24	7	8	4	5	24	—

Наименование статей		Уральский Медный трест						
		Общая сум- ма необходи- мых расхо- дов	Предполагается фактич. оплата наличными по кварталам				Итого пред- положено оплат. налич- ными	Итого пере- ходит в виде кредитов
			Октябрь- Декабрь	Январь — Март	Апрель — Июнь	Июль — Сентябрь		
III. Расходы, предстоящие в те- чение периода 1 октября 1924 г.— 1 октября 1925 г.								
20	На заготов. сырья	894	160	200	240	214	814	80
21	» » произ-мат.	958	180	250	250	228	908	50
22	» » топлива	993,8	151	231,5	254,2	257,1	893,8	100
23	» » зарплату	1916,5	365	485	520	476,5	1846,5	70
24	» » начисл. на зарп.	287,5	52,5	62,5	74,4	68,1	257,5	30
25	» » взн. налог. и акц. падающ. н/данн. пер.	46,9	6,9	7	—	9	22,9	24
26	Пр. накладн. расходы без амортизац. . .	408,9	84,6	93	111	120,3	408,9	—
27	На капитальн. работы	2319,7	390	770	835	354,7	2319,7	—
28	На упл. долгов числ. на 1 октября 24 г.	—	—	—	—	—	—	—
	а) по задолж. по зарплате	70,9	70,9	—	—	—	70,9	—
	б) » » п/сопстраху	—	—	—	—	—	—	—
	в) » налог и акциз.	—	—	—	—	—	—	—
	г) по Управл. Госдоходами НКФ	—	—	—	—	—	—	—
	д) по долгосроч. ссуд. НКФ и Госбанку	290,7	74,7	123,2	—	92,8	290,7	—
	е) по краткосрочн. банк. ссудам	17,1	17,1	—	—	—	17,1	—
	ж) по векс. выданным по 1 окт. 1924 г.	50	50	—	—	—	50	—
	з) по проч. кредиторам	300	75	75	75	75	300	—
29	На содерж. консерв. предприят.	55,5	15	13,5	13,5	13,5	55,5	—

Наименование статей		Нижне-Тагильский округ						
		Общая сум- ма необходи- мых расхо- дов	Предполагается фактич. оплата наличными по кварталам				Итого пред- положено оплат. налнч- ными	Итого пере- ходит в виде кредитов
			Октябрь- Декабрь	Январь- Март	Апрель- Июнь	Июль- Сентябрь		
III. Расходы, предстоящие в те- чение периода 1 октября 1924 г.— 1 октября 1925 г.								
20	На заготов. сырья	899	180	323	268	128	899	—
21	» » произ.-мат.	504,9	100	100	100	107,9	407,9	97
22	» » топлива	2700	600	600	700	625	2525	175
23	» » зарплату	2400	400	600	650	700	2350	50
24	» » начисл. на зарп	360	60	80	85	120	345	15
25	» » взн. налог. и акц. падающ. н/данн. пер	150	35	40	40	35	150	—
26	Пр. накладн. расходы без амортизац. . .	445	100	100	120	125	445	—
27	На капитальн. работы	784,3	100	250	300	134,3	784,3	—
28	На упл. долгов числ. на 1 октября 24 г.	—	—	—	—	—	—	—
	а) по задолж. по зарпл.	214,6	214,6	—	—	—	214,6	—
	б) » » п/соцстраху	25	25	—	—	—	25	—
	в) » налог. и акциз.	58,3	58,3	—	—	—	58,3	—
	г) по Управл. Госдоходами НКФ	—	—	—	—	—	—	—
	д) по долгосроч. ссуд. НКФ и Госбанку	—	—	—	—	—	—	—
	е) по краткосрочн. банк. ссудам	—	—	—	—	—	—	—
	ж) по векс. выданным по 1 окт. 1924 г.	273,4	273,4	—	—	—	273,4	—
	з) по проч. кредиторам	946	255	300	295	96	946	—
29	На содерж. консерв. предприят.	79	25	25	19	10	79	—

Наименование статей		Артинский завод						
		Общая сум- ма неободи- мых расхо- дов	Предполагается фактич. оплата наличными по кварталам				Итого пред- положено оплат. налич- ными	Итого пере- ходит в виде кредитов
			Октябрь- Декабрь	Январь — Март	Апрель — Июнь	Июль — Сентябрь		
III. Расходы, предстоящие в те- чение периода 1 октября 1924 г.— 1 октября 1925 г.								
20	На заготов. сырья	108,8	26,5	32,6	36,5	13,2	108,8	—
21	« » произ.-мат.	67,7	16,9	16,9	16,9	17	67,7	—
22	» » топлива	18,8	5,7	13,1	—	—	18,8	—
23	» » зарплату	155,4	9,3	46,6	52,1	47,4	155,4	—
24	» » начисл. на зарп	23,3	1,4	7	7,8	7,1	23,3	—
25	» » взн. налог. и акц. падающ. и/данн. пер.	5,9	3	—	2,9	—	5,9	—
26	Пр. накладн. расходы без амортизац. . .	13,8	1,5	4,1	4,1	4,1	13,8	—
27	На капиталн. работы	189,9	48	92,9	49	—	189,9	—
28	На ушл. долгов числ. на 1 октября 24 г.	—	—	—	—	—	—	—
	а) по задолж. по зарп.	—	—	—	—	—	—	—
	б) » » п/сопстраху	—	—	—	—	—	—	—
	в) » налог. и акциз.	—	—	—	—	—	—	—
	г) по Управл. Госдоходами НКФ	—	—	—	—	—	—	—
	д) по долгосроч. ссуд. НКФ и Госбанку	—	—	—	—	—	—	—
	е) по краткосрочн. банк. ссудам	—	—	—	—	—	—	—
	ж) по векс. выданным по 1 окт. 1924 г.	—	—	—	—	—	—	—
	з) по проч. кредиторам	—	—	—	—	—	—	—
29	На содерж. консерв. предприят.	2,8	2,8	—	—	—	2,8	—

Наименование статей		Алапаевский Горнозаводский округ						
		Общая сум- ма необходи- мых расхо- дов	Предполагается фактич. оплата наличными по кварталам				Итого пред- положено оплат. налич- ными	Итого пере- ходит в виде кредитов
			Октябрь- Декабрь	Январь — Март	Апрель — Июнь	Июль — Сентябрь		
III. Расходы, предстоящие в те- чение периода 1 октября 1924 г.— 1 октября 1925 г.								
20	На заготов. сырья	471,9	100	120	120	131,9	471,9	—
21	» » произ.-мат.	626,4	55	226,3	250,4	94,7	626,4	—
22	» » топлива	1270	200	500	200	200	1100	170
23	» » зарплату	1083,2	80,2	354,4	337,4	161,2	933,2	150
24	» » начисл. на зарп.	162,4	12	53	50,4	30	145,4	17
25	» » взн. налог. и акц. падающ. п/дани. пер.	75	—	20	35	20	75	—
26	Пр. накладн. расходы без амортизац. . .	210	50	50	50	60	210	—
27	На капиталн. работы	782	85	187	284	226	782	—
28	На упл. долгов числ. на 1 октября 24 г.	—	—	—	—	—	—	—
	а) по задолж. по зарплате	99,2	99,2	—	—	—	99,2	—
	б) » » п/соцстраху	47	47	—	—	—	47	—
	в) » налог. и акциз.	16,1	16,1	—	—	—	16,1	—
	г) по Управл. Госдоходами НКФ	—	—	—	—	—	—	—
	д) по долгосроч. ссуд. НКФ и Госбанку	—	—	—	—	—	—	—
	е) по краткосрочн. банк. ссудам	—	—	—	—	—	—	—
	ж) по векс. выданным по 1 окт. 1924 г.	90,2	90,2	—	—	—	90,2	—
	з) по проч. кредиторам	—	—	—	—	—	—	—
29	На содерж. консерв. предприят.	5,8	1,5	1,5	1,5	1,3	5,8	—

Наименование статей		Пермский Горнозаводский округ						
		Общая сум- ма неободи- мых расхо- дов	Предполагается фактич. оплата наличными по кварталам				Итого пред- положено оплат. палич- ными	Итого пере- ходит в виде кредитов
			Октябрь- Декабрь	Январь- Март	Апрель- Июнь	Июль- Сентябрь		
III. Расходы, предстоящие в те- чение периода 1 октября 1924 г.— 1 октября 1925 г.								
20	На заготов. сырья	1775,2	425,2	450	450	450	1775,2	—
21	» » произ.-мат.	5769	740	1650	1635	1144	5169	600
22	» » топлива	3389	546	1050	1080	413	3039	300
23	» » зарплату	5011,2	1200	1200	1200	1151,2	4751,2	260
24	» » начисл. на зарп.	751,6	180	180	180	171,6	711,6	40
25	» » взн. налог. и акц. падающ. н/данн. пер.	275	70	70	70	65	275	—
26	Пр. накладн. расходы без амортизац. . .	900	225	225	225	225	900	—
27	На капиталн. работы	2100	380	420	1080	220	2100	—
28	На упл. долгов числ. на 1 октября 24 г.	—	—	—	—	—	—	—
	а) по задолж. по зарпл.	256,8	256,8	—	—	—	256,8	—
	б) » » п/соцстраху	25	25	—	—	—	25	—
	в) » налог. и акциз.	25,8	25,8	—	—	—	25,8	—
	г) по Управл. Госдоходами НКФ	—	—	—	—	—	—	—
	д) по долгосроч. ссуд. НКФ и Госбанку	—	—	—	—	—	—	—
	е) по краткосрочн. банк. ссудам	300	300	—	—	—	300	—
	ж) по векс. выданным по 1 окт. 1924 г.	479,1	479,1	—	—	—	479,1	—
	з) по проч. кредиторам	720	720	—	—	—	720	—
29	На содерж. консерв. предприят.	19	5	5	5	4	19	—

Наименование статей		Надеждинский Комбинат.						
		Общая сум- ма необходи- мых расхо- дов	Предположенная фактич. оплата наличными по кварталам				Итого пред- положено оплат. налич- ными	Итого пере- ходит в виде кредитов
			Октябрь- Декабрь	Январь — Март	Апрель — Июнь	Июль — Сентябрь		
III. Расходы, предстоящие в те- чение периода 1 октября 1924 г.— 1 октября 1925 г.								
20	На заготов. сырья	2417	577	600	600	640	2117	—
21	» » произ.-мат.	2775	450	700	800	535	2485	290
22	» » топлива	5206	1446	1535	1035	695	4711	495
23	» » зарплату	3402	800	800	802	800	3202	200
24	» » начисл. на зарп.	510,3	110	120	120	110,3	460,3	50
25	» » взн. налог. и акц. падающ. н/данн. пер.	250	60	60	60	70	250	—
26	Пр. накладн. расходы без амортизац. . .	777	185	190	200	202	777	—
27	На капитальн. работы	2927,4	900	900	950	177,4	2927,4	—
28	На упл. долгов числ. на 1 октября 24 г.	—	—	—	—	—	—	—
	а) по задолж. по зарпл.	725,5	725,5	—	—	—	725,5	—
	б) » » п/соцстраху	50	50	—	—	—	50	—
	в) » налог. и акциз.	113,2	113,2	—	—	—	113,2	—
	г) по Управл. Госдоходами НКФ	—	—	—	—	—	—	—
	д) по долгосроч. ссуд. НКФ и Госбанку	—	—	—	—	—	—	—
	е) по краткосрочн. банк. ссудам	951,5	500	451,5	—	—	951,5	—
	ж) по векс. выданным по 1 окт. 1924 г.	94	94	—	—	—	94	—
	з) по проч. кредиторам	700	300	400	—	—	700	—
29	На содерж. консерв. предприят.	29	7	7	7	8	29	—

Наименование статей		Прикамский Металлургический Трест.						
		Общая сум- ма необхо- димых расхо- дов	Предполагается фактич. оплата наличными по кварталам				Итого пред- положено оплат. налич- ными	Итого пере- ходит в виде кредитов
			Октябрь- Декабрь	Январь — Март	Апрель — Июнь	Июль — Сентябрь		
III. Расходы, предстоящие в те- чение периода 1 октября 1924 г. — 1 октября 1925 г.								
20	На заготов. сырья	462	100	125	142	95	462	—
21	» » произ.-мат.	873,3	150	168,3	300	200	818,3	55
22	» » топлива	631	131	225	151	98	605	26
23	» » зарплату	842,4	160	225	225	197,4	807,4	35
24	» » начисл. на зарп.	126,3	25	30	30	26,3	111,3	15
25	» » взн. налог. и акц. падающ. п/дани. пер.	45	10	10	10	15	45	—
26	Пр. накладн. расходы без амортизац. . .	135	35	35	35	30	135	—
27	На капитальн. работы	260	51	70	120	19	260	—
28	На упл. долгов числ. на 1 октября 24 г.	—	—	—	—	—	—	—
	а) по задолж. по зарпл.	58,2	58,2	—	—	—	58,2	—
	б) » » п/соцстраху	—	—	—	—	—	—	—
	в) » налог. и акциз.	—	—	—	—	—	—	—
	г) по Управл. Госдоходами НКФ	—	—	—	—	—	—	—
	д) по долгосроч. ссуд. НКФ и Госблянку	—	—	—	—	—	—	—
	е) по краткосрочн. банк. ссудам	28,3	28,3	—	—	—	28,3	—
	ж) по векс. выданным по 1 окт. 1924 г.	—	—	—	—	—	—	—
	з) по проч. кредиторам	75	25	50	—	—	75	—
29	На содерж. консерв. предприят.	60	15	15	15	15	60	—

Наименование статей		Железо-рудный трест.						
		Общая сум- ма необходи- мых расхо- дов	Предполагается фактич. оплата наличными по кварталам				Итого пред- положено оплат. пачи- пymi	Итого пере- ходит в виде кредитов
			Октябрь- Декабрь	Январь- Март	Апрель- Июнь	Июль- Сентябрь		
III. Расходы, предстоящие в те- чение периода 1 октября-24 г.— 1 октября-25 г.								
20	На заготовку сырья	—	—	—	—	—	—	—
21	„ „ материалов	217,6	50	55	55	57,6	217,6	—
22	„ „ топлива	150	40	40	40	30	150	—
23	„ „ зарплату	460,2	54,1	92,1	138	138	422,2	38
24	„ „ начисл. на зарп.	69	15	15	15	16	61	8
25	„ „ взн. налог. и акц. падающ. в/дани. пер.	15	4	4	4	3	15	—
26	Пр. накладн. расходм без амортизац. . .	35	8	10	10	7	35	—
27	На капитальн. работы	1500	—	500	500	500	1500	—
28	На упл. долгов числ. на 1 октября-24 г.	—	—	—	—	—	—	—
а)	а) по задолж. по зарпл.	30,4	30,4	—	—	—	30,4	—
б)	б) „ „ п/соцстраху	31,6	31,6	—	—	—	31,6	—
в)	в) „ „ налог и акциз	—	—	—	—	—	—	—
г)	г) по Управл. Госдоходами НКФ	—	—	—	—	—	—	—
д)	д) по долгосроч. ссуд. НКФ и Госбанку	—	—	—	—	—	—	—
е)	е) по краткосрочн. банк. ссудам	—	—	—	—	—	—	—
ж)	ж) по векс. выданным по 1 окт. 1924 г.	—	—	—	—	—	—	—
з)	з) по проч. кредиторам	48,4	48,4	—	—	—	48,4	—
29	На содерж. консерв. предприят.	—	—	—	—	—	—	—

Наименование статей		П а в л о в с к и й з а в о д .						
		Общая сум- ма необходи- мых расхо- дов	Предположенная фактич. оплата наличными по кварталам				Итого пред- положено оплат. налич- ными	Итого пере- ходит в виде кредитов
			Октябрь- Декабрь	Январь — Март	Апрель — Июнь	Июль — Сентябрь		
Ш. Расходы, предстоящие в те- чение периода 1 октября 1924 г.— 1 октября 1925 г.								
20	На заготов. сырья	116,3	45,2	66,1	3,9	1,1	116,3	—
21	» » произ.-мат.	42,9	12,9	15	10	5	42,9	—
22	» » топлива	14,5	9,5	5	—	—	14,5	—
23	» » зарплату	180,8	40	57,8	60	23	180,8	—
24	» » начисл. на зарп.	27,1	7	6,1	7	7	27,1	—
25	» » взн. налог. и акц. падающ. н/данн. пер.	6,6	1,5	1,5	1,5	2,1	6,6	—
26	Пр. накладн. расходы без амортизац. . .	15,6	4	4	4	3,6	15,6	—
27	На капиталн. работы	64,1	24,6	15	14,8	9,7	64,1	—
28	На упл. долгов числ. на 1 октября 24 г.	—	—	—	—	—	—	—
	а) по задолж. по зарпл.	3,6	3,6	—	—	—	3,6	—
	б) » » п/сопстраху	—	—	—	—	—	—	—
	в) » налог. и акциз.	5,3	5,3	—	—	—	5,3	—
	г) по Управл. Госдоходами НКФ	—	—	—	—	—	—	—
	д) по долгосроч. ссуд. НКФ и Госбанку	—	—	—	—	—	—	—
	е) по краткосрочн. банк. ссудам	—	—	—	—	—	—	—
	ж) по векс. выданным по 1 окт. 1924 г.	28,1	28,1	—	—	—	28,1	—
	з) по проч. кредиторам	—	—	—	—	—	—	—
29	На содерж. консерв. предприят.	—	—	—	—	—	—	—

Наименование статей		Симский Горный округ						
		Общая сум- ма необходи- мых расхо- дов	Предполагается фактич. оплата наличными по кварталам				Итого пред- ложено оплат. налич- ными	Итого пере- ходит в виде кредитов
			Октябрь- Декабрь	Январь — Март	Апрель — Июнь	Июль — Сентябрь		
Ш. Расходы, предстоящие в те- чение периода 1 октября 1924 г.— 1 октября 1925 г.								
20	На заготов. сырья	349,7	75	75	91	65,7	306,7	43
21	» » произ.-мат.	538 9	125	130	135	148,9	538,9	—
22	» » топлива	1070,2	120	400	170	230,2	920,2	150
23	» » зарплату	821,7	175	200	200	200,7	775,7	46
24	» » начисл. на зарп.	123,1	30	30	30	33,1	123,1	—
25	» » взн. налог. и акц. падающ. и/данн. пер.	48	18,3	—	—	29,7	48	—
26	Пр. накладн. расходы без амортизац. . .	132,3	33	33	33	33,3	132,3	—
27	На капитальн. работы	566,5	120	80	205	61,5	566,5	—
28	На упл. долгов числ. на 1 октября 24 г.	—	—	—	—	—	—	—
	а) по задолж. по зарпл.	38,1	38,1	—	—	—	38,1	—
	б) » » п./соцстраху	10	10	—	—	—	10	—
	в) » налог. и акциз.	21,9	21,9	—	—	—	21,9	—
	г) по Управл. Госдоходами НКФ	—	—	—	—	—	—	—
	д) по долгосроч. ссуд. НКФ и Госбанку	—	—	—	—	—	—	—
	е) по краткосрочн. банк. ссудам	—	—	—	—	—	—	—
	ж) по векс. выданным по 1 окт. 1924 г	—	—	—	—	—	—	—
	з) по проч.-кредиторам	238,6	50	188,6	—	—	238,6	—
29	На содерж. консерв. предприят.	19,9	4,9	4,9	4,9	5,2	19,9	—

	Наименование статей	В С Е Г О						
		Общая сум- ма необхо- димых расхо- дов	Предполагается фактич. оплата наличными по кварталам				Итого пред- положено оплат. наlic- ными	Итого пере- ходит в виде кредитов
			Октябрь- Декабрь	Январь — Март	Апрель — Июнь	Июль — Сентябрь		
30	Приобрет. акций	15	15	—	—	—	15	—
	Итого расходов	113494,8	28170,2	29701,1	28458,2	22663,3	108995,8	4499
31	Амортизация	5072,7	—	—	—	—	5072,7	—
	IV. Приходы, предстоящ. в пе- риод с 1 октября—24 г. по 1 октября 1925 г.							
32	Поступления от реализации продукции:							
	а) По прямым поступ.	69624,7	12521,2	16360,2	19107,5	17324,4	65313,3	4311,4
	б) » учету векселей	24954,9	4739,0	6767	7353	5195,9	24054,9	900
33	Поступ. от дебит. числящихся на 1/X-24 г.	10354,2	5898,1	2587	1180	689,1	10354,2	—
34	Поступ. от подсоб. предприятий	651,1	158	158	167,1	168	651,1	—
35	Поступ. от прочих доходов (аренды, от уч. и проч).	125	35	30	30	30	125	—
36	Прочие поступл.	46	12	11	11	12	46	—
	Итого приходов	105755,9	23363,3	25913,2	27848,6	23419,4	100544,5	5211,4
	Расходы (согл. ведомости III).	113494,8	28170,2	29704,1	28458,2	22663,3	108995,8	4499
37	Превышение прих. над расходами	—	—	—	—	756,1	—	712,4
38	Превышение расход. над приходами	7738,9	4806,9	3790,1	609,6	—	8451,3	—

Наименование статей		Южно-Уральский трест						
		Общая сум- ма необходи- мых расхо- дов	Предполагается фактич. оплата наличными по кварталам				Итого пред- положено оплат на лич- ными	Итого пере- ходит в виде кредитов
			Октябрь- Декабрь	Январь— Март	Апрель— Июнь	Июль— Сентябрь		
30	Приобрет. акций	—	—	—	—	—	—	—
	Итого расходов	21591,5	5219	5033,1	5548	5091,4	20891,5	70
31	Амортизация	1500	—	—	—	—	1500	—
IV. Приходы, предстоящ. в пе- риод с 1 октября—24 г. по 1 октября 1925 г.								
32	Поступления от реализации продукц:							
	а) По прям. поступ.	14482,4	3482,4	3200	3500	3600	13782,4	700
	б) » учету векселей	4500	1200	1300	1100	600	4200	300
33	Поступ. от дебит. числящихся на 1/X-24 г.	2750	725	700	900	425	2750	—
34	Поступ. от подсоб. предприятий	—	—	—	—	—	—	—
35	Поступ. от прочих доходов (аренды, от уч. и проч.)	—	—	—	—	—	—	—
36	Прочие поступл.	—	—	—	—	—	—	—
	Итого приходов	21732,4	5407,4	5200	5500	4625	20732,4	1000
	Расходы (согл. ведомости III).	21591,5	5219	5033,1	5548	5091,4	20891,5	700
37	Превышение прих. над расходами . . .	140,9	188,4	166,9	—	—	—	300
38	Превышение расход. над приходами . .	—	—	—	48	466,4	159,1	—

	Наименование статей	Г о р м е т						
		Общая сум- ма необхо- димых расхо- дов	Предполагается фактич. оплата наличными по кварталам				Итого пред- положено оплат. налич- ными	Итого пере- ходит в виде кредитов
			Октябрь- Декабрь	Январь— Март	Апрель— Июнь	Июль— Сентябрь		
30	Приобрет. акций	—	—	—	—	—	—	—
	Итого расходов	14521,6	3897	4222	3203	3079,6	14401,6	120
31	Амортизация	470	—	—	—	—	470	—
	IV. Приходы, предстоящ. в пе- риод с 1 октября—24 г. по 1 октября 1925 г.							
32	Поступления от реализации продукции:							
	а) По прямым поступ	10049,3	1280	3000	2650	2400	9330	719,3
	б) » учету векселей	3154	700	1105	848	501	3154	—
33	Поступ. от дебит числящихся на 1/X-24 г.	1518	1305	213	—	—	1518	—
34	Поступ. от подсоб. предприятий	322	88	78	78	78	322	—
35	Поступ. от прочих доходов (аренды, от уч. и проч.)	—	—	—	—	—	—	—
36	Прочие поступл.	46	12	11	11	12	46	—
	Итого приходов	15089,3	3385	4407	3587	2991	14370	719,3
	Расходы (согл. ведомости III).	14521,6	3897	4222	3203	3079,6	14401,6	120
37	Превышение прих. над расходами	567,7	—	185	384	—	—	599,3
38	Превышение расход. над приходами	—	512	—	—	88,6	31,6	—

Наименование статей	Уральский Медный трест						
	Общая сум- ма неободи- мых расхо- дов	Предполагается фактич. оплата наличными по кварталам				Итого пред- положено оплат. налич- ными	Итого пере- ходит в виде кредитов
		Октябрь- Декабрь	Январь — Март	Апрель — Июнь	Июль — Сентябрь		
30 Приобрет. акций	—	—	—	—	—	—	—
Итого расходов	8639,5	1692,7	2310,7	2373,1	1909	8285,5	354
31 Амортизация	284,8	—	—	—	—	284,8	—
IV. Приходы, предстоящ. в пе- риод с 1 октября—24 г. по 1 октября 1925 г.							
32 Поступления от реализации продукции:							
а) По прямым поступ.	1425	100	150	150	150	550	875
б) » учету векселей	4214,9	600	1000	1000	1014,9	3614,9	600
33 Поступ. от дебит. числящихся на 1/X-24 г.	1084,1	300	300	250	234,1	1084,1	—
34 Поступ. от подсоб. предприятий	—	—	—	—	—	—	—
35 Поступ. от прочих доходов (аренды, от уч. и проч.).	—	—	—	—	—	—	—
36 Прочие поступл.	—	—	—	—	—	—	—
Итого приходов	6724,0	1000	1450	1400	1399	5249,0	1475
Расходы (согл. ведомости Ш).	8639,5	1692,7	2310,7	2373	1909	8285,5	354
37 Превышение прих. над расходами	—	—	—	—	—	—	1121
38 Превышение расход. над приходами	1915,5	692,7	860,7	973,1	510	3036,5	—

Наименование статей	Нижне-Тагильский округ						
	Общая сумма необходимых расходов	Предполагается фактич. оплата наличными по кварталам				Итого предположено оплат. наличными	Итого переходит в виде кредитов
		Октябрь—Декабрь	Январь—Март	Апрель—Июнь	Июль—Сентябрь		
30 Приобрет. акций	—	—	—	—	—	—	—
Итого расходов	9839,5	2426,3	2418	2577	2081,2	9502,5	337
31 Амортизация	600	—	—	—	—	600	—
IV. Приходы, предстоящ. в период с 1 октября—24 г. по 1 октября 1925 г.							
32 Поступления от реализации продукции:							
а) По прямым поступ.	6567,5	1306,6	1455	1545,9	2010	6317,5	250
б) » учету векселей	2440	370	670	800	600	2440	—
33 Поступ. от дебит. числящихся на 1/X-24 г	1005	771	234	—	—	1005	—
34 Поступ. от подсоб. предприятий	329,1	70	80	89,1	90	329,1	—
35 Поступ. от прочих доходов (аренды, от уч. и проч.).	—	—	—	—	—	—	—
36 Прочие поступл.	—	—	—	—	—	—	—
Итого приходов	10341,6	2517,6	2439	2435	2700	10091,6	250
Расходы (согл. ведомости III).	9839,5	2426,3	2418	2577	2081,2	9502,5	337
37 Превышение прих. над расходами . . .	502,1	91,3	21	—	618,8	589,1	—
38 Превышение расход. над приходами . .	—	—	—	142	—	—	87

Наименование статей	Артинский завод						
	Общая сум- ма необхо- димых расхо- дов	Предполагается фактич. оплата наличными по кварталам				Итого пред- положено оплат. налч- ными	Итого пере- ходит в виде кредитов
		Октябрь- Декабрь	Январь- Март	Апрель- Июнь	Июль- Сентябрь		
30 Приобрет. акций	—	—	—	—	—	—	—
Итого расходов	586,4	115,1	213,2	169,3	88,8	586,4	—
31 Амортизация	30,2	—	—	—	—	30,2	—
IV. Приходы, предстоящ. в пе- риод с 1 октября—24 г. по 1 октября 1925 г.							
Поступления от реализации продукции:							
32 а) По прямым поступ.	312	—	112,2	186,6	5,3	304,1	7,9
33 б) » учету векселей	—	—	—	—	—	—	—
Поступ. от дебит. числящихся на 1/X-24 г.							
34 Поступ. от подсоб. предприятий	—	—	—	—	—	—	—
35 Поступ. от прочих доходов (аренды, от уч. ж проч.).	—	—	—	—	—	—	—
36 Прочие поступл.	—	—	—	—	—	—	—
Итого приходов	312	—	112,2	186,6	5,3	304,1	7,9
Расходы, (согл. ведомости III).							
37 Превышение прих. над расходами . . .	—	—	—	17,3	—	—	7,9
38 Превышение расход. над приходами . .	274,4	115,1	101	—	83,5	282,3	—

Наименование статей		Алапаевский Горнозаводский округ						
		Общая сум- ма необходи- мых расхо- дов	Предполагается фактич. оплата наличными по кварталам				Итого пред- положено оплат. налич- ными	Итого пере- ходит в виде кредитов
			Октябрь- Декабрь	Январь — Март	Апрель — Июнь	Июль — Сентябрь		
30	Приобрет. акций	—	—	—	—	—	—	—
	Итого расходов	4939,2	836,2	1512,2	1328,7	925,1	4602,2	337
31	Амортизация	285	—	—	—	—	285	—
IV. Приходы, предстоящ. в пе- риод с 1 октября—24 г. по 1 октября 1925 г.								
32	Поступления от реализации продукции:							
	а) По прямым поступ.	3478,5	389	806,5	1389,1	556,9	3141,5	337
	б) » учету векселей	1516	129	402	765	220	1516	—
33	Поступ. от дебит. числящихся на 1/X-24 г.	106,5	106,5	—	—	—	106,5	—
34	Поступ. от подсоб. предприятий	—	—	—	—	—	—	—
35	Поступ. от прочих доходов (аренды, от уч. и проч.).	5	5	—	—	—	5	—
36	Прочие поступл.	—	—	—	—	—	—	—
	Итого приходов	5106	629,5	1208,5	2154,1	776,9	4769	337
	Расходы (согл. ведомости III).	4939,2	836,2	1512,2	1328,7	925,1	4602,2	337
37	Превышение прих. над расходами	166,8	—	—	825,4	—	166,8	—
38	Превышение расход. над приходами	—	206,7	303,7	—	148,2	—	—

Наименование статей		Пермский Горнозаводский трест						
		Общая сум- ма необхо- димых расхо- дов	Предполагается фактич. оплата наличными по кварталам				Итого пред- положено оплат. налич- ными	Итого пере- ходит в виде кредитов
			Октябрь- Декабрь	Январь- Март	Апрель- Июнь	Июль- Сентябрь		
30	Приобрет. акций	—	—	—	—	—	—	—
	Итого расходов	21811,7	5592,9	5250	5925	3843,8	20611,7	1200
31	Амортизация	720	—	—	—	—	720	—
IV. Приходы, предстоящ. в пе- риод с 1 октября—24 г. по 1 октября 1925 г.								
32	Поступления от реализации продукции:							
	а) По прямым поступ.	16085,2	2838	3675	4555	4685	15753	332,2
	б) По учету векселей	3800	800	900	1200	900	3800	—
33	Поступ. от дебит. числящихся на 1/X-24 г.	1607	1500	107	—	—	1607	—
34	Поступ. от подсоб. предприятий	—	—	—	—	—	—	—
35	Поступ. от прочих доходов (аренды, от уч. и проч.)	120	30	30	30	30	120	—
36	Прочие поступл.	—	—	—	—	—	—	—
	Итого приходов	21612,2	5168	4712	5785	5615	21280	332,2
	Расходы (согл. ведомости III).	21811,7	5592,9	5250	5925	3843,8	20611,7	1200
37	Превышение прих. над расходами . . .	—	—	—	—	1771,2	668,3	—
38	Превышение расход. над приходами . .	199,5	424,9	538	140	—	—	867,8

Наименование статей		Надеждинский Комбинат.						
		Общая сум- ма неободи- мых расхо- дов	Предполагается фактич. оплата наличными по кварталам				Итого пред- положено оплат. налич- ными	Итого пере- ходит в виде кредитов
			Октябрь- Декабрь	Январь— Март	Апрель — Июнь	Июль — Сентябрь		
30	Приобрет. акций	—	—	—	—	—	—	—
	Итого расходов	20927,9	6317,7	5763,5	4574	3237,7	19892,9	1035
31	Амортизация	802	—	—	—	—	802	—
IV. Приходы, предстоящ. в пе- риод с 1 октября—24 г. по 1 октября 1925 г.								
32	Поступления от реализации продукции:							
	а) По прямым поступ.	10810,5	2330	2520,5	2638,9	2621,1	10110,5	700
	б) » учету векселей	3700	800	1000	1000	900	3700	—
33	Поступ. от дебит. числящихся на 1/X-24 г.	943	350	593	—	—	943	—
34	Поступ. от подсоб. предприятий	—	—	—	—	—	—	—
35	Поступ. от прочих доходов (аренды, от уч. и проч.)	—	—	—	—	—	—	—
36	Прочие поступл.	—	—	—	—	—	—	—
	Итого приходов	15453,5	3480	4113,5	3638,9	3521,1	14753,5	700
	Расходы (согл. ведомости III).	20927,9	6317,7	5763,5	4574	3237,7	19892,9	1035
37	Превышение прих. над расходами . . .	—	—	—	—	283,4	—	—
38	Превышение расход. над приходами . .	5474,4	2837,7	1650	935,1	—	5139,4	335

	Наименование статей	Прикамский Металлургический Округ.						
		Общая сум- ма необходи- мых расхо- дов	Предполагается фактич. оплата наличными по кварталам				Итого пред- положено оплат. налич- ными	Итого пере- ходит в виде кредитов
			Октябрь- Декабрь	Январь- Март	Апрель- Июнь	Июль- Сентябрь		
30	Приобрет. акций	—	—	—	—	—	—	—
	Итого расходов	3596,5	788,5	953,3	1028	695,7	3465,5	131
31	Амортизация	159	—	—	—	—	159	—
	IV. Приходы, предстоящ. в пе- риод с 1 октября—24 г. по 1 октября 1925 г.							
32	Поступления от реализации продукции:							
	а) По прямым поступ.	2576,7	170	430	1180	581,7	2361,7	215
	б) » учету векселей	810	—	140	390	280	810	—
33	Поступ. от дебит числящихся на 1/X-24 г.	650	400	250	—	—	650	—
34	Поступ. от подсоб. предприятий	—	—	—	—	—	—	—
35	Поступ. от прочих доходов (аренды, от уч и проч.).	—	—	—	—	—	—	—
36	Прочие поступл.	—	—	—	—	—	—	—
	Итого приходов	4036,7	570	820	1570	861,7	3821,7	215
	Расходы (согл. ведомости III).	3596,5	788,5	953,3	1028	695,7	3465,5	131
37	Превышение прих. над расходами . . .	440,2	—	—	542	166	356,2	84
38	Превышение расход. над приходами . .	—	218,5	133,3	—	—	—	—

Наименование статей		Железо-рудный трест.						
		Общая сум- ма необходи- мых расхо- дов	Предполагается фактич. оплата наличными по кварталам				Итого пред- положено оплат палич- ными	Итого пере- ходит в виде кредитов
			Октябрь- Декабрь	Январь- Март	Апрель- Июнь	Июль- Сентябрь		
30	Приобрет. акций	—	—	—	—	—	—	—
	Итого расходов	2557,2	281,5	716,1	762	751,6	2511,2	46
31	Амортизация	60	—	—	—	—	60	—
	IV. Приходы, предстоящ. в пе- риод с 1 октября—24 г. по 1 октября 1925 г.							
32	Поступления от реализации продукции:							
	а) По прямым поступ.	777,2	110,2	230,5	185,6	160,9	687,2	90
	б) » учету векселей	—	—	—	—	—	—	—
33	Поступ. от дебит. числящихся на 1/X-24 г.	40,6	40,6	—	—	—	40,6	—
34	Поступ. от подсоб. предприятий	—	—	—	—	—	—	—
35	Поступ. от прочих доходов (аренды, от уч. и проч).	—	—	—	—	—	—	—
36	Прочие поступл.	—	—	—	—	—	—	—
	Итого приходов	817,8	150,8	230,5	185,6	160,9	727,8	90
	Расходы (согл. ведомости III).	2557,2	281,5	716,1	762	751,6	2511,2	46
37	Превышение прих. над расходами . . .	—	—	—	—	—	—	44
38	Превышение расход. над приходами . .	1739,4	130,7	485,6	576,4	590,7	1783,4	—

Наименование статей		П а в л о в с к и й з а в о д.						
		Общая сум- ма необходи- мых расхо- дов	Предположенная фактич. оплата наличными по кварталам				Итого пред- положено оплат. налич- ными	Итого пере- ходит в виде кредитов
			Октябрь- Декабрь	Январь — Март	Апрель — Июнь	Июль — Сентябрь		
30	Приобрет. акций	—	—	—	—	—	—	—
	Итого расходов	504,9	181,7	170,5	101,2	51,5	504,9	—
31	Амортизация	11,7	—	—	—	—	11,7	—
IV. Приходы, предстоящ. в пе- риод с 1 октября—24 г. по 1 октября 1925 г.								
32	Поступления от реализации продукции:							
	а) По прямым поступ.	490,4	100	10,5	306,4	73,5	490,4	—
	б) « учету векселей	—	—	—	—	—	—	—
33	Поступ. от дебит. числящихся на 1/X-24 г.	150	50	40	30	30	150	—
34	Поступ. от подсоб. предприятий	—	—	—	—	—	—	—
35	Поступ. от прочих доходов (аренды, от уч. и проч.)	—	—	—	—	—	—	—
36	Прочие поступл.	—	—	—	—	—	—	—
	Итого приходов	640,4	150	50,5	336,4	103,5	640,4	—
	Расходы (согл. ведомости III).	504,9	181,7	170,5	101,2	51,5	504,9	—
37	Превышение прих. над расходами . . .	135,5	—	—	235,2	52	135,5	—
38	Превышение расход. над приходами . .	—	31,7	120	—	—	—	—

	Наименование статей	Симский Горный округ						
		Общая сум- ма необходи- мых расхо- дов	Предполагается фактич. оплата наличными по кварталам				Итого пред- положено оплат. налич- ными	Итого пере- ходит в виде кредитов
			Октябрь- Декабрь	Январь — Март	Апрель — Июнь	Июль — Сентябрь		
30	Приобрет. акций	—	—	—	—	—	—	—
	Итого расходов	3978,9	821,2	1141,5	868,9	908,3	3739,9	239
31	Амортизация	150	—	—	—	—	150	—
	IV. Приходы, предстоящ. в пе- риод с 1 октября—24 г. по 1 октября 1925 г.							
32	Поступления от реализации продукции:							
	а) По прямым поступ.	2570	415	770	820	480	2485	85
	б) « учету векселей	820	140	250	250	180	820	—
33	Поступ. от дебит. числящихся на 1/X-24 г.	500	350	150	—	—	500	—
34	Поступ. от подсоб. предприятий	—	—	—	—	—	—	—
35	Поступ. от прочих доходов (аренды, от уч. и проч.)	—	—	—	—	—	—	—
36	Прочие поступл.	—	—	—	—	—	—	—
	Итого приходов	3890	905	1170	1070	660	3805	85
	Расходы (согл. ведомости III).	3978,9	821,2	1141,5	868,9	908,3	3739,9	239
37	Превышение прих. над расходами	—	83,8	28,5	201,1	—	65,1	—
38	Превышение расход. над приходами . . .	88,9	—	—	—	248,3	—	154

Состояние счетов

по металлической промышленности

на 1 октября 1925 года.

[illegible]

Наименование статей	В С Е Г О	Гормет	Южно-Уральс. трест	Уральский медный трест	Н.-Тагильский трест	Артинский завод	Алапаевск. округ	Пермский трест	Надеждинск. комбинат	Прикамский округ	Железо-рух- ный трест	Павловский завод	Симский округ
Итоги финансового плана													
60. Прирост материальных ценностей	—	—	—	—	—	—	—	—	—	—	—	—	—
В том числе:													
а) Сырья	(-) 568,9	(-) 598,2	(-) 114,3	(+) 174,9	—	—	(-) 14,3	(-) 190,9	(+) 130	—	—	—	(+) 43,9
б) Материалов	(-) 365,4	(-) 210	—	(+) 170	(-) 882,7	(+) 23,2	(-) 206,3	(+) 470,5	(+) 75	(+) 128	—	(+) 2,7	(+) 64,2
в) Топлива	(+) 1829	(+) 82,5	—	(+) 108,2	—	—	—	(+) 363,4	(+) 786	(+) 356	—	(-) 7,1	(+) 305
г) Готовых изделий	(-) 158,7	(-) 830,8	(-) 394,1	(+) 280	(+) 270	(+) 108,9	—	(-) 269,1	(+) 796,4	—	(+) 229,6	—	(-) 349,6
61. Капитальные ременты, нов. постройки и обор.	(+) 1579,4	(+) 1009	(+) 3261,1	(+) 2349,7	(+) 784,3	(+) 189,9	(+) 782	(+) 2100	(+) 2927,4	(+) 260	(+) 1500	(+) 64,1	(+) 566,5
62. Амортизация	(-) 5072,7	(-) 470	(-) 1500	(-) 284,8	(-) 600	(-) 30,2	(-) 285	(-) 720	(-) 802	(-) 159	(-) 60	(-) 11,7	(-) 150
63. Расходы на конс. и концентр.	(+) 433	(+) 24	(+) 138	(+) 55,5	(+) 79	(+) 2,8	(+) 5,8	(+) 19	(+) 29	(+) 60	—	—	(+) 19,9
64. Платеж долгов	(+) 1992,2	(+) 1611	(-) 1089,5	(-) 355,4	(+) 512,3	—	(+) 146,0	(+) 199,7	(+) 1691,2	(-) 488,5	(+) 69,8	(-) 113	(-) 191,4
65. Прибыль от продажи изделий	(-) 5987,6	(-) 974,2	(-) 442,1	(-) 582,6	(-) 665	(-) 20,2	(-) 590	(-) 1668,1	(-) 158,6	(-) 596,7	—	(-) 70,5	(-) 219,6
66. Все прочие доходы	(-) 171	(-) 46	—	—	—	—	(-) 5	(-) 120	—	—	—	—	—
67. Приобретение акций	(+) 15	—	—	—	—	—	—	(+) 15	—	—	—	—	—
Итого превышение приходов над расходами . . .	—	(-) 567,7	(-) 140,9	—	(-) 502,1	—	(-) 166,8	—	—	(-) 440,2	—	(-) 135,5	—
Превышение расходов над приходами	(+) 7738,9	—	—	(+) 1915,5	—	(+) 274,4	—	(+) 199,5	(+) 5474,4	—	(+) 1739,4	—	(+) 88,9

ФИНАНСОВЫЙ ПЛАН

по Горной промышленности на период с 1-го октября
1924 г. по 1-ое октября 1925 года.

№ по порядку	Наименование статей	ВСЕГО	Уралплатина	Уралзолото	Ураласбест	Пермьсоль	Разведочная контора
I. Основные балансовые данные на 1/X—1924 года.							
<i>А. Основной капитал.</i>							
1	Общая сумма основного капитала по данным баланса	11522,44	6,200	2170,1	1549	1584	19,34
2	Общая сумма не работающей части основного капитала, находящейся на консервации	350	350	—	—	—	—
3	Капитальные работы, законченные и незаконченные, еще не включенные в основной фонд	481,6	450	31,6	—	—	—
	Перспективные разведки	120	120	—	—	—	—
<i>Б. Амортизационный капитал.</i>							
4	Общая сумма амортизационного капитала по данным баланса	1018,47	400	184,3	100	331	3,17
<i>В. Резервный капитал.</i>							
5	Общая сумма резервного капитала, по данным баланса	258,4	258,4	—	—	—	—
<i>Г. Прибыль или убыток на балансе.</i>							
10	Нераспределенная прибыль на балансе	865,9	833	16,5	—	—	16,40
11	Убыток, числящийся на балансе	900	900	—	—	—	—
<i>Д. Оборотный капитал.</i>							
12	Общая сумма оборотного капитала по данным пассива баланса	5912,7	2923,6	504,5	887	1189	408,6
13	А К Т И В.						
	а) Наличие сырья	427,5	77,9	63,6	286	—	—
	б) Наличие материалов	4200,9	2600	404,9	300	496	400
	в) Наличие топлива	824,2	313,7	72,5	174	264	—
	г) Наличие полуфабрикатов	2843,8	2843,8	—	—	—	—
	Остатки в производствах	29,1	—	29,1	—	—	—
	д) Наличие готовых изделий по данным баланса	620,3	62,8	201,5	257	99	—
	е) Кассовое наличие и простые текущие счета	246,16	125	44,5	4	20	52,66
	ж) Процентные бумаги	346,8	300	33,8	10	3	—

№ по по- рядку	Наименование статей	ВСЕГО	Уралплатина	Уралзолото	Ураласбест	Пермьсоль	Разведочная контора
	з) Паевые капиталы, помещен- ные в банки, смешанные акционерные о-ва и проч.	147,44	50	16	20	60	1,44
	и) Векселя в портфеле и сдан- ные на комиссию	85,0	85	—	—	—	—
	к) Векселя в банках в обеспе- чение долгов	130	—	—	130	—	—
	л) Авансы и подотчетные суммы	400	350	18	6	24	2
	м) Дебеторы (по открытым счетам)	2577,6	1150	365,6	400	642	20
	Итого по активу	12878,8	7958,2	1249,5	1587	1608	476,1
14	СЧЕТ КРЕДИТОВ.						
	а) Задолженность по зарплате .	359,2	250	29,2	60	20	—
	б) Задолженность по соцстраху	81,3	55	4,3	15	7	—
	в) Задолженность по налогам и акцизу	—	—	—	—	—	—
	г) Управлению Госдоходами НКФ	148,2	148,2	—	—	—	—
	д) Задолженность по долгосроч- ным ссудам Госбанку и НКФ.	3005	2900	105,0	—	—	—
	е) Задолженность по краткосроч- ным ссудам под соло-век- селя, по учету векселей, по онколю и проч.	585	160	—	425	—	—
	ж) По выданным векселям . . .	630	525	—	60	45	—
	Задолженность по дражному строительству	575	575	—	—	—	—
	з) Прочие кредиторы	941,23	400	437,3	40	16	47,93
	Итого по счету кредиторов .	6324,93	5013,2	575,8	600	88	47,93
16	Общая сумма живых оборотных средств	5253,92	2717,1	287,65	787	1034	428,17

№№ по порядку	Наименование статей	В С Е Г О				
		ВСЕГО за год	октябрь- декабрь	Январь- март	апрель- июнь	июль- сентябрь
	II. Производство, намеченное на период с 1 окт.—24 г. по 1 окт.—25 г.					
17	А. Остаток готовых изделий на 1 октября—1924 г. *)	3464,1	3464,1	1756,1	1841,1	1577,7
	Б. Размер намеченного на период с 1 октября—1924 г. по 1 октября 1925 г. производства . . .	12147,47	2333,8	1541,2	3236,5	5035,97
	В. Р е а л и з а ц и я.					
21	Себестоимость производства, намеченного к реализации в течение периода с 1 октября—1924 г. по 1 октября—1925 г. в т. червонных рублях . . .	13200,67	4041,8	1456,2	3499,9	4202,77
22	Общая сумма выручки за предположен. к реализации в течение периода с 1 октября—1924 г. по 1 октября 1925 г. изделия	14357,76	4429,0	1606,4	3728,7	4593,66
23	Ожидаемая прибыль от реализации	1157,09	387,2	150,2	228,8	390,89
25	Г. Остаток готовых изделий на 1 октября 1925 г.	2410,9	1756,1	1841,1	1577,7	2410,9

№№ по порядку	Наименование статей	У Р А Л П Л А Т И Н А				
		ВСЕГО за год	октябрь- декабрь	Январь- март	апрель- июнь	июль- сентябрь
	II. Производство, намеченное на период с 1 окт.—24 г. по 1 окт.—25 г.					
17	А. Остаток готовых изделий на 1 октября—1924 г. *)	*) 2906,6	2906,6	1161,4	1171,4	1171,4
	Б. Размер намеченного на период с 1 октября—1924 г. по 1 октября 1925 г. производства	7346,9	1198,4	466,9	1826,8	3854,8
	В. Р е а л и з а ц и я.					
21	Себестоимость производства, намеченного к реализации в течение периода с 1 октября—1924 г. по 1 октября—1925 г. в т. червонных рублях	8306,1	2943,6	456,9	1826,8	3078,8
22	Общая сумма выручки за предположен. к реализации в течение периода с 1 октября—1924 г. по 1 октября—1925 г. изделия	9280,8	3310,5	544,9	2047,2	3378,2
23	Ожидаемая прибыль от реализации	974,7	366,9	88	220,4	299,4
25	Г. Остаток готовых изделий на 1 октября 1925 г.	1947,4	1161,4	1171,4	1171,4	1947,4

*) Остаток готовых изделий на 1 окт.—24 г. значится по активу 62,8 к тому прибавляются по Уралплатине, наличие полуфабрикатов 2843,8—2906,6.

№№ по порядку	Наименование статей	У Р А Л З О Л О Т О				
		ВСЕГО за год	октябрь- декабрь	Январь- март	апрель- июнь	июль- сентябрь
	II. Производство, намеченное на период с 1 окт.—24 г. по 1 окт.—25 г.					
17	А. Остаток готовых изделий на 1 октября — 1924 г. *)	201,5	201,5	66,7	50,7	149,3
	Б. Размер намеченного на период с 1 октября — 1924 г. по 1 октября 1925 г. производства	1116	208	156	339	413
	В. Р е а л и з а ц и я					
21	Себестоимость производства, намеченного к реализации в течение периода с 1 октября — 1924 г. по 1 октября — 1925 г. в т. червонных рублях.	1195,8	342,8	172	240,4	440,6
22	Общая Сумма выручки за предположен. к реализации в течение периода с 1 октября — 1924 г. по 1 октября — 1925 г. изделия	1217,8	349	175	245	448,8
23	Ожидаемая прибыль от реализации	22	6,2	3	4,6	8,2
25	Г Остаток готовых изделий на 1 октября 1925 г.	121,7	66,7	50,7	149,3	121,7

№№ по порядку	Наименование статей	У Р А Л А С Б Е С Т				
		ВСЕГО за год	октябрь- декабрь	Январь- март	апрель- июнь	июль- сентябрь
	II. Производство, намеченное на период с 1 окт.—24 г. по 1 окт.—25 г.					
17	А. Остаток готовых изделий на 1 октября — 1924 г. *)	257	257	257	257	257
	Б. Размер намеченного на период с 1 октября — 1924 г. по 1 октября 1925 г. производства	1903	449	453	551	450
	В. Р е а л и з а ц и я.					
21	Себестоимость производства, намеченного к реализации в течение периода с 1 октября — 1924 г. по 1 октября — 1925 г. в т. червонных рублях	1903	449	453	551	450
22	Общая сумма выручки за предположен. к реализации в течение периода с 1 октября — 1924 г. по 1 октября — 1925 г. изделия	1929	435	476	513	505
23	Ожидаемая прибыль от реализации	26	(-) 14	23	() 38	55
25	Г. Остаток готовых изделий на 1 октября 1925 г.	257	257	257	257	257

№ по порядку	Наименование статей	П Б Р М С О Л Ь				
		ВСЕГО за год	октябрь- декабрь	Январь- март	апрель- июнь	июль- сентябрь
	II. Производство, намеченное на период с 1 окт.—24 г. по 1 окт.—25 г.					
17	А. Остаток готовых изделий на 1 октября— 1924 г. *)	99	99	271	362	—
	Б. Размер намеченного на период с 1 октября— 1924 г. по 1 октября 1925 г. производства	1390	373	363	415,2	238,8
	В. Реализация.					
21	Себестоимость производства, намеченного к реализации в течение периода с 1 октября - 1924 г. по 1 октября—1925 г. в т. червонных рублях . . .	1404,2	201	272	777,2	154
22	Общая сумма выручки за предположен. к реали- зации в течение периода с 1 октября - 1924 г. по 1 октября—1925 г. изделия	1500	227	303	816	154
23	Ожидаемая прибыль от реализации	95,8	26	31	38,8	—
25	Г. Остаток готовых изделий на 1 октября 1925 г.	84,8	271	362	—	84,8

№№ по порядку	Наименование статей	РАЗВЕДОЧНАЯ КОНТОРА				
		ВСЕГО за год	октябрь- декабрь	Январь- март	апрель- июнь	июль- сентябрь
	II. Производство, намеченное на период с 1 окт.—24 г. по 1 окт.—25 г.					
17	А. Остаток готовых изделий на 1 октября — 1924 года *)	—	—	—	—	—
	Б. Размер намеченного на период с 1 октября — 1924 г. по 1 октября 1925 г. производства	391,57	105,4	102,3	104,5	79,37
	В. Р е а л и з а ц и я.					
21	Себестоимость производства, намеченного к реализации в течение периода с 1 октября—1924 г. по 1 октября—1925 г. в т. червонных рублях . .	391,57	105,4	102,3	104,5	79,37
22	Общая сумма выручки за предположен. к реализации в течение периода с 1 октября—1924 г. по 1 октября 1925 г. изделия	430,16	107,5	107,5	107,5	107,66
23	Ожидаемая прибыль от реализации	38,59	2,1	5,2	3	28,29
25	Г. Остаток готовых изделий на 1 октября 1925 г.	—	—	—	—	—

Наименование статей		В	С	Е	Г	О		
		Общая сумма необходимых расходов на пер. 1924—25 г.	Предположенная фактич. оплата наличными по кварталам				Итого предположено оплат. наличными за весь 1924—25 г.	Итого переходит в виде кредитов на 1925—26 г.
			Октябрь—Декабрь	Январь—Март	Апрель—Июнь	Июль—Сентябрь		
III. Расходы, предстоящие в течение периода 1 окт. 24 г.—1 окт. 25 г.								
40	На заготовку производственных материалов .	2512,26	788,4	905,1	491	327,76	2512,26	—
41	На заготовку топлива	1735,9	536	648,0	367	144,9	1695,9	40
42	На заработную плату	5388,26	1308	1149	1373	1513,26	5343,26	45
43	На начисления на зарплату	861,64	211,49	183,29	225,89	228,97	849,64	12
	На охрану труда	115,3	31	4	15	65,3	115,3	—
44	На взнос налогов и акцизов, падающих на данный период	79,3	24,6	17,5	22,7	14,5	79,3	—
45	Прочие накладные расходы без амортизации .	1451,01	410,01	305,91	395,61	335,48	1447,01	4
46	Накапитальные работы	6925,6	1638,9	1889,9	1308	2088,8	6925,6	—
47	На уплату долгов, числящихся на 1/X—24 г.							
	а) по задолженности по заработной плате сверх допускаемой по коллективному договору	359,2	359,2	—	—	—	359,2	—
	б) по задолженности по соцстраху . .	74,3	67,3	4,0	3	—	74,3	—
	в) по задолженности по налогам и акцизам	23	23	—	—	—	23	—
	г) по Управлению Госдоходами НКФ	148,2	148,2	—	—	—	148,2	—
	д) по долгосрочным ссудам НКФ и Госбанку	105	105	—	—	—	105	—
	е) по краткосрочным банков. ссудам .	585	260	163	162	—	585	—
	ж) по векселям, выданным до 1 октября 1924 года	405	180	75	75	75,0	405	—
	з) по прочим кредиторам	642,93	185	62,93	184	211,0	642,93	—
	по авансам под продукцию	2920	2900	—	10	10,0	2920	—
	по авансам старателям и проч. . .	1620	530,7	496,4	369,4	223,5	1620	—
	На уплату долгов образовавшихся в течение 1924—25 г.	50,0	—	—	—	—	—	50
49	На содержание консервированных предприятий	65,4	16,5	16,5	16,5	15,9	65,4	—

Наименование статей		У р а л л а т и н а						
		Общая сум- ма необхо- димых расхо- дов на пер. 1924—25 г.	Предположенная фактич. оплата наличными по кварталам				Итого пред- положено оплат. налич- ными за весь 1924—25 г.	Итого пере- ходит в виде кредитов на 1925—26 г.
			Октябрь- Декабрь	Январь— Март	Апрель— Июнь	Июль— Сентябрь		
III. Расходы, предстоящие в течение периода 1 окт. 24 г.—1 окт. 25 г.								
40	На заготовку производственных материалов .	1615,4	506,4	595	321	193	1615,4	—
41	На заготовку топлива	751,8	314	298	115	34,8	751,8	—
42	На заработную плату	3582,1	850	780	907	1045,1	3582,1	—
43	На начисления на зарплату	477,4	113,2	104	120,8	139,4	477,4	—
	На охрану труда	115,3	31	4	15	65,3	115,3	—
44	На износ налогов и акцизов, падающих на данный период	—	—	—	—	—	—	—
45	Прочие накладные расходы без амортизации .	701,6	239	131,9	165,6	165,1	701,6	—
46	На капитальные работы	5870,6	1551,9	1671,9	884	1762,8	5870,6	—
47	На уплату долгов, числящихся на 1/X—24 г.							
	а) по задолженности по заработной плате сверх допускаемой по коллек- тивному договору	250	250	—	—	—	250	—
	б) по задолженности по соцстраху . .	55	55	—	—	—	55	—
	в) по задолженности по налогам и акцизам	—	—	—	—	—	—	—
	г) по Управлению Госдоходами НКФ	148,2	148,2	—	—	—	148,2	—
	д) по долгосрочным ссудам НКФ и Госбанку	—	—	—	—	—	—	—
	е) по краткосрочным банков. ссудам	160	160	—	—	—	160	—
	ж) по векселям, выданным до 1 октяб- ря 1924 года	300	75	75	75	75	300	—
	з) по прочим кредиторам	—	—	—	—	—	—	—
	по авансам под продукцию	2900	2900	—	—	—	2900	—
	по авансам старателям и проч. . .	1543,3	530,7	457,7	331,4	223,5	1543,3	—
	На уплату долгов образовавшихся в течение 1924—25 г.	—	—	—	—	—	—	—
49	На содержание консервированных пред- приятий	18,4	4,5	4,5	4,5	4,9	18,4	—

Наименование статей		У р а л з о л о т о						
		Общая сум- ма неободи- мых расхо- дов на пер. 1924—25 г.	Предположенная фактич. оплата наличными по кварталам				Итого пред- положено оплат. налич- ными за весь 1924—25 г.	Итого пере- ходит в виде кредитов на 1925—26 г.
			Октябрь- Декабрь	Январь — Март	Апрель — Июнь	Июль — Сентябрь		
III. Расходы, предстоящие в течение периода 1 окт. 24 г.—1 окт. 25 г.								
40	На заготовку производственных материалов .	262,1	131	131,1	—	—	262,1	—
41	На заготовку топлива	73,1	15	15	33	10,1	73,1	—
42	На заработную плату	559,2	140	100	159	115,2	514,2	45
43	На начисления на зарплату	74,9	18,7	12,7	21,5	10	62,9	12
	На охрану труда	—	—	—	—	—	—	—
44	На взнос налогов и акцизов, падающих на данный период	—	—	—	—	—	—	—
45	Прочие накладные расходы без амортизации .	191,2	47,8	47,8	47,8	43,8	187,2	4
46	На капитальные работы	138	53	48	19	18	138	—
47	На уплату долгов, числящихся на 1/X—24 г.							
	а) по задолженности по заработной плате сверх допускаемой по коллек- тивному договору	29,2	29,2	—	—	—	29,2	—
	б) по задолженности по соцстраху . .	4,3	4,3	—	—	—	4,3	—
	в) по задолженности по налогам и акцизам	—	—	—	—	—	—	—
	г) по Управлению Госдоходами НКФ .	—	—	—	—	—	—	—
	д) по долгосрочным ссудам НКФ и Госбанку	105	105	—	—	—	105	—
	е) по краткосрочным банков. ссудам .	—	—	—	—	—	—	—
	ж) векселям, выданным до 1 октября 1924 года	—	—	—	—	—	—	—
	з) по прочим кредиторам	434	150	35	74	175	434	—
	по авансам под продукцию	—	—	—	—	—	—	—
	по авансам старателям и проч. . .	76,7	—	38,7	38	—	76,7	—
	На уплату долгов образовавшихся в течение 1924—15 г.	—	—	—	—	—	—	—
49	На содержание консервированных пред- приятий	39	10	10	10	9	39	—

Наименование статей		У р а л а с б е с т						
		Общая сум- ма необхо- димых расхо- дов на пер. 1924—25 г	Предположенная фактич. оплата наличными по кварталам				Итого пред- положено оплат. наlic- ными за весь 1924—25 г.	Итого пере- ходит в виде кредитов на 1925—26 г
			Октябрь- Декабрь	Январь — Март	Апрель — Июнь	Июль — Сентябрь		
III. Расходы, предстоящие в течение периода 1 окт. 24 г.—1 окт. 25 г.								
40	На заготовку производственных материалов .	308	60	90	83	75	308	—
41	На заготовку топлива	116	32	44	40	—	116	—
42	На заработную плату	790	196	150	194	250	790	—
43	На начисления на зарплату	190	47	36	54	53	190	—
	На охрану труда	—	—	—	—	—	—	—
44	На взнос налогов и акцизов, падающих на данный период	10	5	—	5	—	10	—
45	Прочие накладные расходы без амортизации .	374	90	94	100	90	374	—
46	На капитальные работы	580	—	120	270	190	580	—
47	На уплату долгов, числящихся на 1/X—24 г.							
	а) по задолженности по заработной плате сверх допускаемой по коллек- тивному договору	60	60	—	—	—	60	—
	б) по задолженности по соцстраху . .	15	8	4	3	—	15	—
	в) по задолженности по налогам и акцизам	—	—	—	—	—	—	—
	г) по Управлению Госдоходами НКФ .	—	—	—	—	—	—	—
	д) по долгосрочным ссудам НКФ и Госбанку	—	—	—	—	—	—	—
	е) по краткосрочным банков. ссудам .	425	100	163	162	—	425	—
	ж) по векселям, выданным до 1 октяб- ря 1924 года	60	60	—	—	—	60	—
	з) по прочим кредиторам	40	5	10	11	14	40	—
	по авансам под продукцию	—	—	—	—	—	—	—
	по авансам старателям и проч. . .	—	—	—	—	—	—	—
	На уплату долгов образовавшихся в течение 1924—25 г.	—	—	—	—	—	—	—
49	На содержание консервированных пред- приятий	—	—	—	—	—	—	—

Наименование отатей		П е р м с о л ь						
		Общая сум- ма необходи- мых расхо- дов на пер. 1924—25 г.	Предположенная фактич. оплата наличными по кварталам				Итого пред- положено оплат. налич- ными за весь 1924—25 г.	Итого пере- ходит в виде кредитов на 1925—26 г.
			Октябрь- Декабрь	Январь— Март	Апрель— Июнь	Июль— Сентябрь		
III. Расходы, предстоящие в тече- ние периода 1 окт. 24 г.—1 окт. 25 г.								
40	На заготовку производственных материалов .	95	26	25	23	21	95	—
41	На заготовку топлива	795	175	291	189	100	755	40
42	На заработную плату	394	106	103	97	98	394	—
43	На начисления на зарплату	105	29	27	26	23	105	—
	На охрану труда	—	—	—	—	—	—	—
44	На взнос налогов и акцизов, падающих на данный период	63	17	17	15	14	63	—
45	Прочие накладные расходы без амортизации .	111	15	14	64	18	111	—
46	На капитальные работы	337	34	50	135	118	337	—
47	На уплату долгов, числящихся на 1/X—21 г.							
	а) по задолженности по заработной плате сверх допускаемой по коллек- тивному договору	20	20	—	—	—	20	—
	б) по задолженности по содстраху . .	—	—	—	—	—	—	—
	в) по задолженности по налогам и акцизам	23	23	—	—	—	23	—
	г) по Управлению Госдоходами НКФ .	—	—	—	—	—	—	—
	д) по долгосрочным ссудам НКФ и Госбанку	—	—	—	—	—	—	—
	е) по краткосрочным банков. ссудам .	—	—	—	—	—	—	—
	ж) по векселям, выданным до 1 октяб- ря 1924 года	45	45	—	—	—	45	—
	з) по прочим кредиторам	121	—	—	99	22	121	—
	по авансам под продукцию	—	—	—	—	—	—	—
	по авансам старателям и проч. . .	—	—	—	—	—	—	—
	На уплату долгов образовавшихся в течение 1924—25 г.	—	—	—	—	—	—	—
49	На содержание консервированных пред- приятий	8	2	2	2	2	8	—

Наименование статей		Разведочная контора						
		Общая сумма необходимых расходов на пер. 1924—25 г.	Предположенная фактич. оплата наличными по кварталам				Итого предположено оплат наличными за весь 1924—25 г.	Итого переходит в виде кредитов на 1925—26 г.
			Октябрь—Декабрь	Январь—Март	Апрель—Июнь	Июль—Сентябрь		
III. Расходы, предстоящие в течение периода 1 окт. 24 г.—1 окт. 25 г.								
40	На заготовку производственных материалов	231,76	65	64	64	38,76	231,76	—
41	На заготовку топлива	—	—	—	—	—	—	—
42	На заработную плату	62,96	16	16	16	14,96	62,96	—
43	На начисления на зарплату	14,34	3,59	3,59	3,59	3,57	14,31	—
	На охрану труда	—	—	—	—	—	—	—
44	На взнос налогов и акцизов, падающих на данный период	6,30	2,60	0,50	2,70	0,50	6,30	—
45	Прочие накладные расходы без амортизации	73,21	18,21	18,21	18,21	18,58	73,21	—
46	На капитальные работы	—	—	—	—	—	—	—
47	На уплату долгов, числящихся на 1/X 24 г.							
	а) по задолженности по заработной плате сверх допускаемой по коллективному договору	—	—	—	—	—	—	—
	б) по задолженности по соцстраху	—	—	—	—	—	—	—
	в) по задолженности по налогам и акцизам	—	—	—	—	—	—	—
	г) по Управлению Госдоходами НКР	—	—	—	—	—	—	—
	д) по долгосрочным ссудам НКФ и Госбанку	—	—	—	—	—	—	—
	е) по краткосрочным банков. ссудам	—	—	—	—	—	—	—
	ж) по векселям, выданным до 1 октября 1924 года	—	—	—	—	—	—	—
	з) по прочим кредиторам	47,93	30	17,93	—	—	47,93	—
	по авансам под продукцию	20	—	—	10	10	20	—
	по авансам старателям и проч.	—	—	—	—	—	—	—
	На уплату долгов образовавшихся в течение 1924—25 г.	50	—	—	—	—	—	50
49	На содержание консервированных предприятий	—	—	—	—	—	—	—

	Наименование статей	В С Е Г О						
		Общая сум- ма необходи- мых расхо- дов на пер. 1924—25 г.	Предположенная фактич. оплата наличными по кварталам				Итого пред- положено оплат. налич- ными за весь 1924—25 г.	Итого пере- ходит в виде кредитов на 1925—26 г.
			Октябрь- Декабрь	Январь — Март	Апрель — Июнь	Июль — Сентябрь		
49a	На внесение на текущий счет в обеспе- чение резервного капитала	103	103	—	—	—	103	—
50	На покупку % бумаг в обеспечение ре- зервного капитала	65	65	—	—	—	65	—
51	Перспективные разведки	498,7	118,8	111	138	130,9	498,7	—
	Итого расходов	26734	10010,1	6031,53	5156,1	5385,27	26583	151
52	Амортизация	701,1	—	—	—	—	701,1	—
	IV. Приходы, предстоящие в пе- риод с 1 октября—24 г. по 1 октября—25 года.							
53	Поступления от реализации продукции .	14153,86	4025,5	1601,4	3530,5	4536,46	13693,86	460
54	Поступления от дебиторов, числящихся на 1 октября 1924 года	1875,2	1190	292	210	183,2	1875,2	—
55	Поступления от подсобных предприятий .	203,9	49	49	49	56,9	203,9	—
	Поступления от дебиторов образовавшихся в течение 1924—25 года	20	—	—	—	—	—	20
56	Поступления от прочих доходов (аренды, прибыли от участия и проч.)	1	—	—	—	1	1	—
57	Прочие поступления	1774,6	451	439,6	464,8	389,2	1744,6	30
	Поступления авансов и ссуд	171	—	121	25	25	171	—
	» от реализации % % бумаг	200	200	—	—	—	200	—
57a	Поступления на дражное строительство .	4200	779,4	1351,2	530	1539,4	4200	—
	Итого приходов	22599,56	6694,9	3854,2	4809,3	6731,16	22089,56	510
	Расходы (согласно ведомости III).	26734	10010,1	6031,53	5156,1	5385,27	26583	151
58	Превышение приходов над расходами . .	—	—	—	—	1345,89	—	359
59	Превышение расходов над приходами . .	4134,44	3315,2	2177,33	346,8	—	4493,44	—

	Наименование статей	У р а л л а т и н а						
		Общая сум- ма необходи- мых расхо- дов на пер. 1924—25 г.	Предположенная фактич. оплата наличными по кварталам				Итого пред- положено оплат. налич- ными за весь 1924—25 г.	Итого пере- ходит в виде кредитов на 1925—26 г.
			Октябрь- Декабрь	Январь— Март	Апрель— Июнь	Июль— Сентябрь		
49a	На внесение на текущий счет в обеспе- чение резервного капитала	103	103	—	—	—	103	—
50	На покупку % бумаг в обеспечение ре- зервного капитала	65	65	—	—	—	65	—
51	Перспективные разведки	498,7	118,8	111	138	130,9	498,7	—
	Итого расходов	19155,8	8015,7	4233	3067,3	3839,8	19155,8	—
52	Амортизация	420,5	—	—	—	—	420,5	—
	IV. Приходы, предстоящие в пе- риод с 1 октября—24 г. по 1 октября—25 года.							
53	Поступления от реализации продукции	9092,9	3310,5	544,9	2047,2	3190,3	9092,9	—
54	Поступления от дебиторов, числящихся на 1 октября 1924 года	635	335	100	100	100	635	—
55	Поступления от подсобных предприятий	187,9	45	45	45	52,9	187,9	—
	Поступления от дебиторов образовавшихся в течение 1924—25 года	—	—	—	—	—	—	—
56	Поступления от прочих доходов (аренды, прибыли от участия и проч.)	—	—	—	—	—	—	—
57	Прочие поступления	1543,3	379,8	349,6	433,6	380,3	1543,3	—
	Поступления авансов и ссуд	—	—	—	—	—	—	—
	» от реализации %% бумаг	200	200	—	—	—	200	—
57a	Поступления на дражное строительство	4200	779,4	1351,2	530	1539,4	4200	—
	Итого приходов	15859,1	5019,7	2390,7	3155,8	5262,9	15859,1	—
	Расходы (согласно ведомости III).	19155,8	8015,7	4233	3067,3	3839,8	19155,8	—
58	Превышение приходов над расходами	—	—	—	93,5	1418,1	—	—
59	Превышение расходов над приходами	3296,7	2966	1842,3	—	—	3296,7	—

	Наименование статей	У р а л з о л о т о						
		Общая сумма необходимых расходов на пер. 1924—25 г.	Предположенная фактич. оплата наличными по кварталам				Итого предположено оплат. наличными за весь 1924—25	Итого пере-ходит в виде кредитов на 1925—26 г.
			Октябрь-Декабрь	Январь-Март	Апрель-Июнь	Июль-Сентябрь		
49-а	На внесение на текущий счет в обеспечение резервного капитала	—	—	—	—	—	—	—
50	На покупку % бумаг в обеспечение резервного капитала	—	—	—	—	—	—	—
51	Перспективные разведки	—	—	—	—	—	—	—
	Итого расходов	1986,7	704,0	438,3	402,3	381,1	1925,7	61
52	Амортизация	119,6	—	—	—	—	119,6	—
	IV. Приходы, предстоящие в период с 1 октября—24 г. по 1 октября 1925 года.							
53	Поступления от реализации продукции	1217,8	348,5	175	244,8	299,5	1067,8	150
54	Поступления от дебиторов, числящихся на 1 окт. 1924 г.	353,2	60	100	110	83,2	353,2	—
55	Поступления от подсобных предприятий	—	—	—	—	—	—	—
	Поступления от дебиторов образовавшихся в течение 1924—25 г.	—	—	—	—	—	—	—
56	Поступления от прочих доходов (аренды, прибыли от участия и проч.)	—	—	—	—	—	—	—
57	Прочие поступления	223,9	70	90	30	3,9	193,9	30
	Поступления авансов и ссуд	—	—	—	—	—	—	—
	Поступления от реализации %%% бумаг	—	—	—	—	—	—	—
57-а	Поступления на дражное строительство	—	—	—	—	—	—	—
	Итого приходов	1791,9	478,5	365	384,8	336,6	1614,9	180
	Расходы (согласно ведомости III).	1986,7	704,0	438,3	402,3	381,1	1925,7	61
58	Превышение приходов над расходами	—	—	—	—	5,5	—	119,0
59	Превышение расходов над приходами	191,8	225,5	73,3	17,5	—	310,8	—

Наименование статей		У р а л а с б е с т						
		Общая сум- ма необходи- мых расхо- дов на пер. 1924—25 г.	Предположенная фактич. оплата наличными по кварталам				Итого пред- положено оплат. на ли- чными за весь 1924—25 г.	Итого пере- ходит в виде кредитов на 1925—26 г.
			Октябрь- Декабрь	Январь- Март	Апрель- Июнь	Июль- Сентябрь		
49-а	На внесение на текущий счет в обеспе- чение резервного капитала	—	—	—	—	—	—	—
50	На покупку % бумаг в обеспечение ре- зервного капитала	—	—	—	—	—	—	—
51	Перспективные разведки	—	—	—	—	—	—	—
	Итого расходов	2968	663	711	922	672	2968	—
52	Амортизация	115	—	—	—	—	115	—
IV. Приходы, предстоящие в пе- риод с 1 октября—24 г. по 1 октября 1925 года.								
53	Поступления от реализации продукции	1913	172	448	481	529	1630	283
54	Поступления от дебиторов, числящихся на 1 окт. 1924 г.	400	400	—	—	—	400	—
55	Поступления от подсобных предприятий	16	4	4	4	4	16	—
	Поступления от дебиторов образовавшихся в течение 1924—25 г.	—	—	—	—	—	—	—
56	Поступления от прочих доходов (аренды, прибыли от участия и проч.)	1	—	—	—	1	1	—
57	Прочие поступления	—	—	—	—	—	—	—
	Поступления авансов и ссуд	—	—	—	—	—	—	—
	Поступления от реализации %%% бумаг	—	—	—	—	—	—	—
57-а	Поступления на дражное строительство	—	—	—	—	—	—	—
	Итого приходов	2330	576	452	485	534	2047	283
	Расходы (согласно ведомости III).	2968	663	711	922	672	2968	—
58	Перевышение приходов над расходами	—	—	—	—	—	—	283
59	Превышение расходов над приходами	638	87	259	437	138	921	—

	Наименование отатей	П е р м с о л ь						
		Общая сум- ма необходи- мых расхо- дов на пер. 1924—25 г.	Предположенная фактич. оплата наличными по кварталам				Итого пред- положено оплат. на лич- ными за весь 1924—25 г.	Итого пере- ходит в виде кредитов на 1925—26 г.
			Октябрь- Декабрь	Январь— Март	Апрель— Июнь	Июль— Сентябрь		
49-а	На внесение на текущий счет в обеспе- чение резервного капитала	—	—	—	—	—	—	—
50	На покупку % бумаг в обеспечение ре- зервного капитала	—	—	—	—	—	—	—
51	Перспективные разведки	—	—	—	—	—	—	—
	Итого расходов	2117	492	529	650	406	2077	40
52	Амортизация	43	—	—	—	—	43	—
	IV. Приходы, предстоящие в пе- риод с 1 октября—24 г. по 1 октября—25 года.							
53	Поступления от реализации продукции	1500	87	326	650	410	1473	27
54	Поступления от дебеторов, числящихся на 1 октября 1924 года	467	385	82	—	—	467	—
55	Поступления от подсобных предприятий	—	—	—	—	—	—	—
	Поступления от дебеторов образовавшихся в течение 1924—25 года	—	—	—	—	—	—	—
56	Поступления от прочих доходов (аренды, прибыли от участия и проч.)	—	—	—	—	—	—	—
57	Прочие поступления	5	—	—	—	5	5	—
	Поступления авансов и ссуд	121	—	121	—	—	121	—
	» от реализации %%% бумаг	—	—	—	—	—	—	—
57-а	Поступления на дражное строительство	—	—	—	—	—	—	—
	Итого приходов	2093	472	529	650	415	2066	27
	Расходы (согласно ведомости III).	2117	492	529	650	406	2077	40
58	Превышение приходов над расходами	—	—	—	—	—	—	—
59	Превышение расходов над приходами	24	20	—	—	—	11	13

Наименование статей	Разведочная контора						
	Общая сумма необходимых расходов на пер. 1924—25 г.	Предположенная фактич. оплата наличными по кварталам				Итого предположено оплат наличными за весь 1924—25 г.	Итого переходит в виде кредитов на 1925—26 г.
		Октябрь-Декабрь	Январь-Март	Апрель-Июнь	Июль-Сентябрь		
49a На внесение на текущий счет в обеспечение резервного капитала	—	—	—	—	—	—	—
50 На покупку % бумаг в обеспечение резервного капитала	—	—	—	—	—	—	—
51 Перспективные разведки	—	—	—	—	—	—	—
Итого расходов	506,5	135,4	120,23	114,5	86,37	456,5	50
52 Амортизация	3	—	—	—	—	3	—
IV. Приходы, предстоящие в период с 1 октября—24 г. по 1 октября 1925 года.							
53 Поступления от реализации продукции	430,16	107,5	107,5	107,7	107,66	430,16	—
54 Поступления от дебеторов, числящихся на 1 окт. 1924 г.	20	10	10	—	—	20	—
55 Поступления от подсобных предприятий	—	—	—	—	—	—	—
Поступления от дебеторов образовавшихся в течение 1924—25 г.	20	—	—	—	—	—	20
56 Поступления от прочих доходов (аренды, прибыли от участия и проч.)	—	—	—	—	—	—	—
57 Прочие поступления	2,40	1,20	—	1,20	—	2,40	—
Поступления авансов и ссуд	50	—	—	25	25	50	—
Поступления от реализации %% бумаг	—	—	—	—	—	—	—
57a Поступления на жилищное строительство	—	—	—	—	—	—	—
Итого приходов	522,56	118,70	117,50	133,70	132,66	502,56	20
Расходы (согласно ведомости III).	506,5	135,4	120,23	114,5	86,37	456,50	50
58 Превышение приходов над расходами	16,6	—	—	19,2	46,29	46,06	—
59 Превышение расходов над приходами	—	16,7	2,73	—	—	—	30

№ по пор.	Наименование статей	В С Е Г О	Уралплатина	Уралзолото	Ураласбест	Пермьсоль	Развед. контора
IV. Состояние счетов на 1-е октября 1925 года.							
64	Основной капитал (включая новые произведенные капитальные работы .	19279,64	12870,6	2339,7	2129	1921	19,34
	Капитальные ремонты, неокончен- ные работы и проч.	618,7	618,7	—	—	—	—
65	Амортизационный фонд (за выче- том новых капитальных работ произ- веденных за счет амортизации) . . .	1719,57	820,5	303,9	215	374	6,17
66	Резервный фонд	258,4	258,4	—	—	—	—
67	Специальные капиталы (за вычетом израсходованных за период 24-25 г.) .	—	—	—	—	—	—
67-а	Не списанный убыток прежних лет	900	900	—	—	—	—
68	Нераспределенная прибыль . . .	2091,59	1779,4	127	27	100,8	57,39
69	Оборотный капитал	7245	4099,7	645,7	1228	863	408,6
70	Кассовое наличие (включая теку- щие счета)	395,22	218	44,5	4	20	98,72
71	Сырье	407,5	77,9	43,6	286	—	—
72	Материалы	4305,3	2356,3	453,0	300	496	400
73	Топливо	1273,5	546,3	73,2	174	480	—
74	Наличие полуфабрикатов:						
	а) на складах	1930,1	1930,1	—	—	—	—
	б) в процессе производства . .	29,1	—	29,1	—	—	—
75	Наличие готовых изделий по себе- стоимости	480,8	17,3	121,7	257	84,8	—
76	Ценные бумаги и пай	359,24	215	49,8	30	63	1,44

№ по пор.	Наименование статей	В С Е Г О	Уралплатина	Уралзолото	Ураласбест	Пермьсоль	Развед. контора
77	ДЕБИТОРЫ (включая авансы и подотчетные суммы)	1904	950	287	419	226	22
	Содержание консервированных предприятий	65,4	18,4	39,0	—	8	—
78	КРЕДИТОРЫ	1354,3	1200	64,3	—	40	50
	Итого Финансового плана.						
79	Прирост материальных ценностей . (знак (+) означает прирост, знак (—) убыль).	(—) 551,5	(—) 702,3	(—) 51,0	—	(+)201,8	—
	В том числе: кассы	(+) 103,0	(+) 103	—	—	—	—
	а) 0/0 % бумаг	(—) 135,0	(—) 135	—	—	—	—
	б) Сырья	(—) 20,0	—	(—) 20	—	—	—
	в) Материалов	(+) 104,4	(+) 56,3	(+) 48,1	—	—	—
	г) Топлива	(+) 449,3	(+) 232,6	(+) 0,7	—	(+)216	—
	д) Полуфабрикатов	(—) 913,7	(—) 913,7	—	—	—	—
	е) Готовых изделий	(—) 139,5	(—) 45,5	(—) 79,8	—	(—) 14,2	—
80	Капитальные работы (ремонт, новостройки и оборудование)	(+)6925,6	(+)5870,6	(+)138,0	(+)580	(+)337	—
	Перспективные работы	(+) 498,7	(+) 498,7	—	—	—	—
81	Амортизация	(—) 701,1	(—) 420,5	(—)119,6	(—)115	(—) 43	(—) 3
82	Расход на консервацию и концентрацию	(+) 65,4	(+) 18,4	(+) 39,0	—	(+) 8	—
83	Платеж долгов (сальдо между оплатой кредиторов и получением от дебиторов; знак (+) означает превышение оплаты кредиторов над дебиторами, знак (—) означает превышение поступлений от дебиторов над кредиторами	(+)3323,03	(+)3178,2	(+)295,9	(+)200	(—)379	(+)27,93
84	Прибыль от продажи изделий	(—)1157,09	(—) 974,7	(—) 22	(—) 26	(—) 95,8	(—)38,59
85	Все прочие доходы	(—) 96,9	(—) —	(—) 88,5	(—) 1	(—) 5	(—) 2,40
86	Торговые расходы	(+) 28,3	(+) 28,3	—	—	—	—
87	Фонд дражного строительства	(—)4200,0	(—)4200	—	—	—	—
	Итого превышение приходов над расх. .	—	—	—	—	—	16,06
	„ „ расходов над прих. .	4134,44	3296,7	191,8	638	24	—

Уральский Областной Совет Народного Хозяйства.



ФИНАНСОВЫЙ ПЛАН

по каменноугольной промышленности на период с
1-го октября 1924 года по 1-е октября 1925 года.

№ № по по- рядку	Наименование статей	ВСЕГО	Егоршинский каменно- угольный трест	Кизеловский трест	Челябинский трест
I. Основные балансовые данные на 1 октя- бря 1924 года.					
<i>А. Основной капитал.</i>					
1	Общая сумма основного капитала по данным баланса . . .	6961	330	3981	2650
2.	Общая сумма не работающей части основного капитала, на- ходящейся на консервации	1967	820	—	1147
3	Капитальные работы, законченные, и не законченные еще не включенные в основной фонд	1727	150	1302	275
<i>Б. Амортизационный капитал.</i>					
4	Общая сумма амортизационного капитала по данным ба- ланса	876	22	609	245
<i>В. Прибыль или убыток на балансе.</i>					
5	Нераспределенная прибыль на балансе	70	—	70	—
6	Убыток, числящийся на балансе	—	—	—	—
<i>Г. Оборотный капитал.</i>					
7	Общая сумма оборотного капитала по данным пассива ба- ланса	3223	26	2208	989
	Акционерный капитал	266	266	—	—
8	А К Т И В.				
	а) Наличие сырья	—	—	—	—
	б) Наличие материалов	3092	148	2054	890

№ по по- рядку	Наименование статей	ВСЕГО	Егоршинский каменно- угольный трест	Кизеловский трест	Челябинский трест
	в) наличие полуфабрикатов	50	—	50	—
	г) » готовых изделий по данным баланса	210	78	128	4
	д) кассовое наличие и простые текущие счета	91	2	89	—
	е) Процентные бумаги	176	—	134	42
	ж) Паявые капиталы, помещенные в банки, смешанные ак- ционерные общества и проч.	23	—	—	23
	з) Векселя в портфеле и сданные на комиссию	22	—	22	—
	и) Векселя в банках в обеспечение долгов	44	—	44	—
	к) Векселя учтенные	—	—	—	—
	л) Протестованные векселя	—	—	—	—
	м) Авансы и подотчетные суммы	118	87	31	—
	н) Дебиторы (по открытым счетам)	628	—	628	—
	В том числе Наркоматы Руб.				
	Общая сумма дебиторов (с пункта «и» по пункт «о» Рубл.,	—	—	—	—
	В том числе: синдикат данной отрасли промышленности Рубл.	—	—	—	—
	Не оконченные работы в производстве	23	23	—	—
	Итого по активу	4477	338	3180	959

№ по ряду	Наименование статей	ВСЕГО	Егоршинский трест	Кизеловский трест	Челябинский трест
9	С Ч Е Т К Р Е Д И Т О В:				
	а) Задолженность по зарплате	156	16	140	—
	В том числе: переходящая сумма за последний полуме- сяц Руб.	—	—	—	—
	б) Задолженность по соцстраху	184	14	170	—
	В том числе: переходящая сумма за последний полуме- сяц Руб.	—	—	—	—
	в) Задолженность по налогам и акцизу	—	—	—	—
	В том числе: переходящие суммы Руб.	—	—	—	—
	г) Управлению Госдоходами НКФ.	—	—	—	—
	д) Задолженность по долгосрочным ссудам Госбанку и НКФ.	435	4	431	—
	е) Задолженность по краткосрочным ссудам под соло- векселя, по учету векселей, по онколю и пр. . . .	600	—	600	—
	ж) По выданным векселям	150	51	99	—
	з) Прочие кредиторы	244	89	155	—
	В том числе синдикату данной отрасли промышлен- ности Руб.	—	—	—	—
	Итого по счету кредиторов . .	1769	174	1595	—
10	Резерв на скидки от снижения цен и по сомнительным долгам	—	—	—	—
11	Общая сумма живых оборотных средств	4262	292	3011	959

	Наименование статей	В С Е Г О				
		Всего за год	Октябрь— Декабрь	Январь— Март	Апрель— Июнь	Июль— Сентябрь
	II. Производство, намеченное на период 1 окт. 24 г.—1 окт. 25 г.					
12	А. Остаток готовых изделий на 1 окт.—24 г.	210	210	149,4	278,4	268,4
	Б. Размер намеченного производства на период 1 окт 24 г.—1 окт. 25 г.	5111,1	1282,4	1676,8	1291,4	860,5
	В. Реализация	—	—	—	—	—
13	Себестоимость производства намеченного к реализации в течение периода 1 окт. 24 г.—1 окт. 25 г. в тыс. руб.	5219,1	1343	1547,8	1301,4	1026,9
14	Общая сумма выручки за предположенные к реализации в течение периода 1 окт. 24 г.—1 окт. 25 г.	5264	1355	1561	1312,8	1035,2
15	Ожидаемая прибыль от реализации	44,9	12	13,2	11,4	8,3
16	Ожидаемый убыток от реализации	—	—	—	—	—
17	Г. Остаток готовых изделий на 1 окт.—25 г.	102	149,4	278,4	268,4	102

Наименование статей		Егоршинский Каменноугольный трест				
		Всего за год	Октябрь — Декабрь	Январь — Март	Апрель — Июнь	Июль — Сентябрь
II. Производство, намеченное на период 1 окт. 24 г.—2 окт. 25 г.						
12	А. Остаток готовых изделий на 1 окт.—24 г.	78	78	52,4	79,4	66,4
	Б. Размер намеченного производства на период 1 окт. 24 г.—1 окт. 25 г.	367	62,4	128	99	77,6
	В. Реализация	—	—	—	—	—
13	Себестоимость производства намеченного к реализации в течение периода 1 окт. 24 г.—1 окт. 25 г. в тыс. руб.	412	88	101	112	111
14	Общая сумма выручки за предположенные к реализации в течение периода 1 окт. 24 г.—1 окт. 25 г.	412	88	101	112	111
15	Ожидаемая прибыль от реализации	—	—	—	—	—
16	Ожидаемый убыток от реализации	—	—	—	—	—
17	Г. Остаток готовых изделий на 1 окт. - 25 г.	33	52,4	79,4	66,4	33

Наименование статей		К и з е л о в с к и й т р е с т				
		Всего за год	Октябрь — Декабрь	Январь — Март	Апрель — Июнь	Июль — Сентябрь
II. Производство, намеченное на период 1 окт. 24 г.—1 окт. 25 г.						
12	А. Остаток готовых изделий на 1 окт.—24 г.	128	128	93	195	198
	Б. Размер намеченного производства на период 1 окт. 24 г.—1 окт. 25 г.	3911	978	1291	1017	625
	В. Реализация	—	—	—	—	—
13	Себестоимость производства намеченного к реализации в течение периода 1 окт. 24 г.—1 окт. 25 г. в тыс. руб.	3974	1013	1189	1014	758
14	Общая сумма выручки за предположенные к реализации в течение периода 1 окт. 24 г.—1 окт. 25 г.	4012	1023	1200	1024	765
15	Ожидаемая прибыль от реализации	38	10	11	10	7
16	Ожидаемый убыток от реализации	—	—	—	—	—
17	Г. Остаток готовых изделий на 1 окт.—25 г.	65	93	195	198	65

Наименование статей		Челябинский трест				
		Всего за год	Октябрь— Декабрь	Январь Март	Апрель— Июнь	Июль— Сентябрь
II. Производство, намеченное на период 1 окт. 24 г.—1 окт. 25 г.						
12	А. Остаток готовых изделий на 1 окт.—24 г.	4	4	4	4	4
	Б. Размер намеченного производства на пе- риод 1 окт. 24 г. 1 окт. 25 г.	833,1	242	257,8	175,4	157,9
	В. Реализация	—	—	—	—	—
13	Себестоимость производства намеченного к реализации в течение периода 1 окт. 24 г.—1 окт. 25 г. в тыс. руб.	833,1	242	257,8	175,4	157,9
14	Общая сумма выручки за предположенные к реализации в течение периода 1 окт. 24 г.—1 окт. 25 г.	840	244	260	176,8	159,2
15	Ожидаемая прибыль от реализации	6,9	2	2,2	1,4	1,3
16	Ожидаемый убыток от реализации	—	—	—	—	—
17	Г. Остаток готовых изделий на 1 окт.—25 г.	4	4	4	4	4

Наименование статей		В С Е Г О						
		Общая сум- ма необходи- мых расхо- дов на пер. 1924—25 г.	Предположенная фактич. оплата наличными по кварталам				Итого пред- положено оплат. налич- ными за весь 1924—25 г.	Итого пере- ходит в виде кредитов на 1925—26 г.
			Октябрь- Декабрь	Январь - Март	Апрель - Июнь	Июль— Сентябрь		
III. Расходы, предстоящие в те- чение периода с 1-го окт.—24 г. по 1 окт.—25 г.								
39	На заготовку сырья	—	—	—	—	—	—	—
40	На заготовку производственных материа- лов	627	186,5	164,5	102,5	73,5	527	100
41	На заготовку топлива	—	—	—	—	—	—	—
42	На заработную плату	2330,3	546,3	753,6	591,6	398,8	2290,3	40
43	На начисления на заработную плату . .	384,9	88,1	122,1	96,9	65,8	372,9	12
44	На взнос налогов и акцизов, падающих на данный период	170,4	35	26,2	38,8	18,4	118,4	52
45	Прочие накладные расходы без аморти- зации	611,1	123,9	164,4	137,7	82,1	508,1	103
46	На капитальные работы	577,1	156	76,6	108,1	136,4	477,1	100
47	На уплату долгов, числящихся на 1 окт.—1924 года:							
	а) по задолженности по заработной плате сверх допускаемой по коллективному договору	156	156	—	—	—	156	—
	б) по задолженности по соцстраху . .	184	74	78	32	—	184	—
	в) » » » налогам и ак- цизам	—	—	—	—	—	—	—
	г) по Управлению Госдоходами НКФ .	—	—	—	—	—	—	—
	г) по долгосрочным ссудам НКФ и Госбанку	200	100	100	—	—	200	—
	е) по краткосрочным банковским ссу- дам	—	—	—	—	—	—	—
	ж) по векселям, выданным по 1 окт.— 1924 года	—	—	—	—	—	—	—
	з) по прочим кредиторам	264	150	114	—	—	264	—

Наименование статей		Егоршинский Каменноугольный трест						
		Общая сумма необходимых расходов на пер. 1924—25 г.	Предполагается фактич. оплата наличными по кварталам				Итого предположено оплат. наличными за весь 1924—25 г.	Итого переходит в виде кредитов на 1924—25 г.
			Октябрь—Декабрь	Январь—Март	Апрель—Июнь	Июль—Сентябрь		
III. Расходы, предстоящие в течение периода с 1-го окт.—24 г. по 1 окт.—25 г.								
39	На заготовку сырья	—	—	—	—	—	—	—
40	На заготовку производственных материалов	77	24	22	20	11	77	—
41	На заготовку топлива	—	—	—	—	—	—	—
42	На заработную плату	193	38	59	59	37	193	—
43	На начисления на заработную плату . .	33	6	10	10	7	33	—
44	На взнос налогов и акцизов, падающих на данный период	17	4	—	13	—	17	—
45	Прочие накладные расходы без амортизации	44	11	10	11	12	44	—
46	На капитальные работы	34	34	—	—	—	34	—
47	На уплату долгов, числящихся на 1 октября—1924 г.							
	а) по задолженности по заработной плате сверх допускаемой по коллективному договору	16	16	—	—	—	16	—
	б) по задолженности по соцстраху . .	14	14	—	—	—	14	—
	в) » » » налогам и акцизам	—	—	—	—	—	—	—
	г) по Управлению Госдоходами НКФ .	—	—	—	—	—	—	—
	д) по долгосрочным ссудам НКФ и Госбанку	—	—	—	—	—	—	—
	е) по краткосрочным банковским ссудам	—	—	—	—	—	—	—
	ж) по векселям, выданным до 1 октября 1924 года	—	—	—	—	—	—	—
	з) по прочим кредиторам	10	10	—	—	—	10	—

Наименование статей		К и з е л о в с к и й т р е с т						
		Общая сум- ма необхо- димых расхо- дов на пер. 1924 — 25 г.	Предположенная фактич. оплата наличными по кварталам				Итого пред- положено оплат. налич- ными за весь 1924 — 25 г.	Итого пере- ходит в виде кредитов на 1925 — 26 г.
			Октябрь- Декабрь	Январь— Март	Апрель — Июнь	Июль — Сентябрь		
III. Расходы, предстоящие в те- чение периода с 1-го окт.—24 г. по 1 окт.—25 г.								
39	На заготовку сырья	—	—	—	—	—	—	—
40	На заготовку производственных материа- лов	500	150	130	70	50	400	100
41	На заготовку топлива	—	—	—	—	—	—	—
42	На заработную плату	1864	429	610	475	310	1824	40
43	На начисления на заработную плату . .	300	67	96	76	49	288	12
44	На взнос налогов и акцизов, падающих на данный период	88	12	6	12	6	36	52
45	Прочие накладные расходы без амор- тизации	488	90	130	110	55	385	103
46	На капитальные работы	457	97	50	90	120	357	100
47	На уплату долгов, числящихся на 1 октября—1924 г.							
	а) по задолженности по заработной плате сверх допускаемой по коллективному договору	140	140	—	—	—	140	—
	б) по задолженности по соцстраху . .	170	60	78	32	—	170	—
	в) » » » налогам и ак- цизам	—	—	—	—	—	—	—
	г) по Управлению Госдоходам НКФ . .	—	—	—	—	—	—	—
	д) по долгосрочным ссудам НКФ и Госбанку	200	100	100	—	—	200	—
	е) по краткосрочным банковским ссу- дам	—	—	—	—	—	—	—
	ж) по векселям, выданным до 1 октя- бря 1924 года	—	—	—	—	—	—	—
	з) по прочим кредиторам	254	140	114	—	—	254	—

Наименование статей		Челябинский трест						
		Общая сумма необходимых расходов на пер. 1924—25 г.	Предположенная фактич. оплата наличными по кварталам				Итого предположено оплат. наличными за весь 1924—25 г.	Итого пере-ходит в виде кредитов на 1925—26 г.
			Октябрь—Декабрь	Январь—Март	Апрель—Июнь	Июль—Сентябрь		
III. Расходы, предстоящие в течение периода с 1-го окт.—24 г. по 1 окт.—25 г.								
39	На заготовку сырья	—	—	—	—	—	—	—
40	На заготовку производственных материалов	50	12,5	12,5	12,5	12,5	50	—
41	На заготовку топлива	—	—	—	—	—	—	—
42	На заработную плату	273,3	79,3	84,6	57,6	51,8	273,3	—
43	На начисления на заработную плату . .	51,9	15,1	16,1	10,9	9,8	51,9	—
44	На взнос налогов и акцизов, падающих на данный период	65,4	19	20,2	13,8	12,4	65,4	—
45	Прочие накладные расходы без амортизации	79,1	22,9	24,4	16,7	15,1	79,1	—
46	На капитальные работы	86,1	25	26,6	18,1	16,4	86,1	—
47	На уплату долгов, числящихся на 1 окт. 1924 года:							
	а) по задолженности по заработной плате сверх допускаемой по коллективному договору	—	—	—	—	—	—	—
	б) по задолженности по соцстраху . .	—	—	—	—	—	—	—
	в) » » » налогам и акцизам	—	—	—	—	—	—	—
	г) по Управлению Госдоходам НКФ . .	—	—	—	—	—	—	—
	д) по Управлению Госдоходами НКФ и Госбанку	—	—	—	—	—	—	—
	е) по краткосрочным банковским ссудам	—	—	—	—	—	—	—
	ж) по векселям, выданным до 1 окт.—1924 года	—	—	—	—	—	—	—
	з) по прочим кредиторам	—	—	—	—	—	—	—

Наименование статей		В С Е Г О						
		Общая сумма необходимых расходов на пер. 1924—25 г.	Предположенная фактич. оплата наличными по кварталам				Итого предположено оплат. наличными за весь 1924—25 г.	Итого пере-ходит в виде кредитов на 1925—26 г.
			Октябрь—Декабрь	Январь—Март	Апрель—Июнь	Июль—Сентябрь		
49	На содержание консервированных предприятий	28,9	4,8	9,1	8	7	28,9	—
50	Вскрыши торфа	193,1	—	—	96,6	96,5	193,1	—
	Итого расходов . .	5726,8	1620,6	1608,5	1212,2	878,5	53'9,8	407
51	Амортизация (% от основного капитала)	482,1	—	—	—	—	482,1	—

Наименование статей		Егоршинский Каменноугольный трест						
		Общая сумма необходимых расходов на пер. 1924 - 25 г.	Предположенная фактич. оплата наличными по кварталам				Итого предположено оплат. наличными за весь 1924 - 25 г.	Итого пере-ходит в виде кредитов на 1925 - 26 г.
			Октябрь-Декабрь	Январь - Март	Апрель - Июнь	Июль - Сентябрь		
49	На содержание консервированных предприятий	19	2	6	6	5	19	—
50	Вскрыши торфа	—	—	—	—	—	—	—
	Итого расходов . .	457	159	107	119	72	457	—
51	Амортизация (% от основного капитала)	25	—	—	—	—	25	—

Наименование статей		К и з е л о в с к и й т р е с т						
		Общая сум- ма необходи- мых расхо- дов на пер. 1924—25 г.	Предположенная фактич. оплата наличными по кварталам				Итого пред- положено оплат. налич- ными за весь 1924—25 г.	Итого пере- ходит в виде кредитов на 1925—26 г.
			Октябрь- Декабрь	Январь— Март	Апрель— Июнь	Июль— Сентябрь		
49	На содержание консервированных пред- приятий	—	—	—	—	—	—	—
50	Вскрыши торфа	—	—	—	—	—	—	—
	Итого расходов . .	4461	1285	1314	865	590	4054	407
51	Амортизация (% от основного капи- тала)	371	—	—	—	—	371	—

Наименование статей		Челябинский трест						
		Общая сумма необходимых расходов на пер. 1924 — 25 г.	Предполагается фактич. оплата наличными по кварталам				Итого предположено оплат. наличными за весь 1924 — 25 г.	Итого переходит в виде кредитов на 1924 — 25 г.
			Октябрь-Декабрь	Январь-Март	Апрель-Июнь	Июль-Сентябрь		
49	На содержание консервированных предприятий	9,9	2,8	3,1	2	2	9,9	—
50	Вскрыши торфа	193,1	—	—	96,6	96,5	193,1	—
	Итого расходов . .	808,8	176,6	187,5	228,2	216,5	808,8	—
51	Амортизация (% от основного капитала)	86,1	—	—	—	—	86,1	—

Наименование статей

В С Е Г О

Общая сум-
ма необходи-
мых расхо-
дов на пер.
1924 - 25 г.

Предполагается фактич. оплата
наличными по кварталам

Октябрь-
Декабрь

Январь-
Март

Апрель -
Июнь

Июль -
Сентябрь

Итого пред-
положено
оплат. налич-
ными за весь
1924 - 25 г.

Итого пере-
ходит в виде
кредитов на
1924 - 25 г.

IV. Приходы, предстоящие в пе- риод с 1 октября—24 г.—1 ок- тября—1925 г.

52	Касса и текущие счета на 1 октября 1924 г.	—	—	—	—	—	—	—
53	Поступления от реализации продукции .	5264	1907	1310	1298,8	1095,2	4711	553
	а) по прямому поступлению	—	—	—	—	—	—	—
	б) » учету покупательских векселей	—	—	—	—	—	—	—
54	Поступления от дебиторов, числящихся на 1 октября—1924 г.	595	400	195	—	—	595	—
55	Поступления от подсобных предприятий.	—	—	—	—	—	—	—
56	Поступления от прочих доходов (аренды, прибыли от участия и пр.)	—	—	—	—	—	—	—
57	Прочие поступления	—	—	—	—	—	—	—
	Итого приходов . .	5859	1407	1505	1298,8	1095,2	5306	553
	Расходы (согласно ведомости III) .	5726,8	1620,6	1608,5	1212,2	878,5	5319,8	407
58	Превышение приходов над расходами . .	132,2	—	—	86,6	216,7	303,3	146
59	Превышение расходов над приходами . .	—	213,6	103,5	—	—	317,1	—



Наименование статей		Егоршинский Каменноугольный трест						
		Общая сумма необходимых расходов на пер. 1924—25 г.	Предполагается фактич. оплата наличными по кварталам				Итого предположено оплат наличными за весь 1924—25 г.	Итого переходит в виде кредитов на 1924—25 г.
			Октябрь—Декабрь	Январь—Март	Апрель—Июнь	Июль—Сентябрь		
IV. Приходы, предстоящие в период с 1 октября—24 г.—1 октября—1925 г.								
52	Касса и текущие счета на 1 октября 1924 г.	—	—	—	—	—	—	—
53	Поступления от реализации продукции .	412	88	101	112	111	412	—
	а) по прямому поступлению	—	—	—	—	—	—	—
	б) учету покупательских векселей.	—	—	—	—	—	—	—
54	Поступления от дебиторов, числящихся на 1 октября—1925 г.	—	—	—	—	—	—	—
55	Поступления от подсобных предприятий.	—	—	—	—	—	—	—
56	Поступления от прочих доходов (аренды, прибыли от участия и пр.)	—	—	—	—	—	—	—
57	Прочие поступления	—	—	—	—	—	—	—
	Итого приходов . .	412	88	101	112	111	412	—
	Расходы (согласно ведомости III) .	457	159	107	119	72	457	—
58	Превышение приходов над расходами . .	—	—	—	—	39	39	—
59	Превышение расходов над приходами . .	45	71	6	7	—	45	—

Наименование статей		К и з е л о в с к и й т р е с т						
		Общая сум- ма необходи- мых расхо- дов на пер. 1924—25 г.	Предполагается фактич. оплата наличными по кварталам				Итого пред- положено оплат. налич- ными за весь 1924—25 г.	Итого пере- ходит в виде кредитов на 1924—25 г.
			Октябрь- Декабрь	Январь— Март	Апрель— Июнь	Июль— Сентябрь		
IV. Приходы, предстоящие в пе- риод с 1 октября—24 г.—1 ок- тября—1925 г.								
52	Касса и текущие счета на 1 октября 1924 г.	—	—	—	—	—	—	—
53	Поступления от реализации продукции .	4012	675	949	1010	825	3459	553
	а) по прямому поступлению . . .	—	—	—	—	—	—	—
	б) учету покупательских векселей.	—	—	—	—	—	—	—
54	Поступления от подсобных предприятий. на 1 октября—1925 г.	595	400	195	—	—	595	—
55	Поступления от подсобных предприятий.	—	—	—	—	—	—	—
56	Поступления от прочих доходов (аренды, прибыли от участия и пр.)	—	—	—	—	—	—	—
57	Прочие поступления	—	—	—	—	—	—	—
	Итого приходов . .	4607	1075	1144	1010	825	4054	553
	Расходы (согласно ведомости III) .	4461	1285	1314	865	590	4054	407
58	Превышение приходов над расходами . .	146	—	—	145	235	380	146
59	Превышение расходов над приходами . .	—	210	170	—	—	380	—

Наименование статей		Челябинский трест						
		Общая сумма необходимых расходов на пер. 1924—25 г.	Предполагается фактич. оплата наличными по кварталам				Итого предположено оплат. наличными за весь 1924—25 г.	Итого переходит в виде кредитов на 1924—25 г.
			Октябрь—Декабрь	Январь—Март	Апрель—Июнь	Июль—Сентябрь		
IV. Приходы, предстоящие в период с 1 октября—24 г.—1 октября—1925 г.								
52	Касса и текущие счета на 1 октября 1924 г.	—	—	—	—	—	—	—
53	Поступления от реализации продукции	810	244	260	176,8	159,2	840	—
	а) по прямому поступлению	—	—	—	—	—	—	—
	б) учету покупательских векселей.	—	—	—	—	—	—	—
54	Поступления от дебиторов, числящихся на 1 октября—1925 г.	—	—	—	—	—	—	—
55	Поступления от дебиторов, числящихся	—	—	—	—	—	—	—
56	Поступления от прочих доходов (аренды, прибыли от участия и пр.)	—	—	—	—	—	—	—
57	Прочие поступления	—	—	—	—	—	—	—
	Итого приходов . .	840	244	260	176,8	159,2	840	—
	Расходы (согласно ведомости III)	808,8	176,6	187,5	228,2	216,5	808,8	—
58	Превышение приходов над расходами . .	31,2	67,4	72,5	—	—	139,9	—
59	Превышение расходов над приходами . .	—	—	—	51,4	57,3	108,7	—

№ № по порядку	Наименование статей	Всего	Егоршинский трест	Кизеловский трест	Челябинский трест
IV. Состояние счетов на 1-е октября 1925 года.					
64	Основной капитал (включая новые произведенные капитальные работы)	9882	1184	4901	3797
65	Амортизационный фонд (за вычетом новых капитальных работ произведенных за счет амортизации)	1358,1	47	980	331,1
66	Резервный фонд	—	—	—	—
67	Специальные капиталы	—	—	—	—
	Капитальные работы	1350,1	150	839	361,1
68	Нераспределенная прибыль	114,9	—	108	6,9
69	Оборотный капитал	2314	37	1288	989
	Акционерный капитал	266	266	—	—
70	Кассовое наличие (включая текущие счета)	122,2	2	89	31,2
71	Сырье	—	—	—	—
72	Материалы	2789,7	170	1754	865,7
73	Топливо	—	—	—	—
74	Наличие полуфабрикатов:				
	а) на складах	50	—	50	—
	б) проп. производства	23	23	—	—
75	Наличие готовых изделий (количество) по себестоимости	102	33	65	4
76	Ценные бумаги и пай	199	—	134	65
77	Дебиторы	770	87	683	—
78	Кредиторы	1372	134	1238	—
	Содержание консервированных предприятий	19	19	—	—

№ по ряду	Наименование статей	ВСЕГО	Егоршинский трест	Кизеловский трест	Челябинский трест
Итоги финансового плана.					
79	Прирост материальных ценностей (Знак (+) означает прирост, знак (—) убыль). В том числе:	—	—	—	—
	а) Кассы	—	—	—	—
	б) Сырье	—	—	—	—
	в) Материалов	(—) 302,3	(+) 22	(—) 300	(—) 24,3
	г) Топлива	—	—	—	—
	д) Полуфабрикатов	—	—	—	—
	е) Готовых изделий	(—) 108	(—) 45	(—) 63	—
80	Капитальные работы: ремонт, новостройки и оборудование.	(+) 577,1	(+) 34	(+) 457	(+) 86,1
81	Амортизация	(—) 482,1	(—) 25	(—) 371	(—) 86,1
82	Расход на консервацию и концентрацию	(+) 19	(+) 19	—	—
83	Платеж долгов: (сальдо между оплатой кредиторов и получением от дебиторов; знак (+) означает превышение оплаты кредиторов над дебиторами, знак (—) означает превышение поступлений от дебиторов над кредиторами)	(+) 209	(+) 40	(+) 169	—
84	Прибыль от продажи изделий	(—) 44,9	—	(—) 38	(—) 6,9
85	Все прочие доходы	—	—	—	—
86	Убыток от продажи изделий	—	—	—	—
И т о г о: превышение приходов над расходами . . .		132,2	—	146	31,2
" " расходов над приходами . . .		—	45	—	—

Уральский Областной Совет Народного Хозяйства.

ФИНАНСОВЫЙ ПЛАН

ПО УРАЛЬСКОЙ МЕЛКОЙ ПРОМЫШЛЕННОСТИ

(Промкомбинаты)

(В ТЫСЯЧАХ РУБЛЕЙ)

Наименование статей	ВСЕГО	Тюменский	Троицкий	Курганский	Кунгурский	Сарапуль-	Златоустов-	Свердловский	Челябинский	Шадринский	Пермские Окрисполкома заводы						
		Промком-бинат	Промком-бинат	Промком-бинат	кожзавод	ский кожтрест	Промком-бинат	Промком-бинат	Промком-бинат	Очарской завод	Зюкайский завод	Пермский гвоздарный завод	Пермский кожевенный завод	Пермская спичечн. ф-ка «Труд»	Пермь-Полиграф		
I. Основные балансовые данные на 1 октября 1924 г.																	
А. Основной капитал.																	
1	Общая сумма основного капитала по данным баланса	6415,9	1310,2	37,7	537	318	233,5	133,5	1082,1	1445	343,9	298,2	116	61,3	164,7	71,4	263,7
2	Общая сумма не работающей части основного капитала, находящейся на консервации	1357,3	368,1	—	334	67	—	172,9	63,4	131	220,9	—	—	—	—	—	—
3	Капитальные работы, законченные и незаконченные, еще не включенные в основной фонд	220,0	86,9	—	—	—	—	—	13,5	94	—	25,6	—	—	—	—	—
Б. Амортизационный капитал.																	
4	Общая сумма амортизационного капитала по данным баланса	463,9	57,6	3,9	43	38	—	15,4	132,5	105	26,4	7,3	3,1	3,1	5,3	2,4	20,9
В. Резервный капитал.																	
5	Общая сумма резервного капитала по данным баланса	52,4	—	14,5	—	13	—	—	24,9	—	—	—	—	—	—	—	—
Г. Специальный капитал.																	
6	Общая сумма капитала по улучшению быта рабочих, согласно данным баланса . .	16,0	—	1,5	—	7	—	—	7,5	—	—	—	—	—	—	—	—
7	Сумма того же капитала, не израсходованная еще по назначению	31,0	—	—	—	—	—	—	31,0	—	—	—	—	—	—	—	—
8	Сумма прочих специальных капиталов по данным баланса	13	—	—	—	13	—	—	—	—	—	—	—	—	—	—	—
Д. Прибыль или убыток на балансе.																	
9	Нераспределенная прибыль на балансе .	134,2	—	—	—	—	—	—	—	—	—	—	30,0	31,8	63,0	9,4	—

Наименование статей		ВСЕГО	Тюменский	Троицкий	Курганский	Кунгурский	Сарапуль-	Златоустов-	Свердловский	Челябинский	Шадринский	Пермские Окрисполкома заводы					
			Промком-бинат	Промком-бинат	Промком-бинат	кожзавод	ский кожтрест		Промком-бинат	Промком-бинат	Промком-бинат	Очарский завод	Зюкайский завод	Пермский гвоздарный завод	Пермский кожевенный завод	Пермская спичечн. ф-ка «Труд»	Перм-Полиграф
Е. Оборотный капитал.																	
10	Общая сумма оборотного капитала по данным пассива баланса	9096,6	2644,1	521,8	243	526	611,1	175,3	2037,6	943	477,4	177,2	95,3	35,1	462,9	72,3	74,5
А К Т И В.																	
11	а) Наличие сырья	1670,9	225,3	115	60,4	76	110,0	91,3	496,6	333	18,7	23,3	4,2	18,7	43,0	20,2	35,2
	б) Наличие материалов	1604,8	452,6	33,7	43,1	115	26,0	12,7	470,2	63	230,5	65,5	23,8	6,7	41,4	20,6	—
	в) Наличие топлива	232,4	129,1	3,0	3,2	21	8,5	4,5	35,1	5	4,4	2,3	2,1	4,5	4,8	4,9	—
	г) Наличие полуфабрикатов	2283,2	725,4	74,4	102,3	185	369	39,2	400,1	45	19,8	20,6	—	1,4	291	—	10
	д) Наличие готовых изделий по данным баланса	3080,9	819,2	224,3	60	152	105,6	18,5	787,4	540	144,6	27,6	30	11,8	109,6	40,3	10
	е) Кассовое наличие и простые текущие счета	332,2	49,7	1,1	3	7	26,8	9,6	47,1	6	57,2	8,7	72,2	6,6	8,8	26,9	1,5
	ж) Процентные бумаги	96,3	8,6	3	5	10	15,3	—	42	8	1	0,2	—	0,2	1,4	—	1,6
	з) Паевые капиталы, помещенные в банки, смешанные Акц. О-ва и проч.	199,7	—	—	30	20	—	—	81,3	11	10,5	10,6	3,0	—	28,3	—	5,1
	и) Векселя в портфеле и сданные на комиссию	566	245,4	53,1	8	25	—	12,8	69,8	94	1,3	11,4	—	23,2	2,0	10,0	10,0
	к) Векселя в банках в обеспечение долгов	48,6	—	—	—	25	—	23,6	—	—	—	—	—	—	—	—	—
	л) Векселя учтенные	120,0	—	20	—	100	—	—	—	—	—	—	—	—	—	—	—
	м) Протестованные векселя	116,8	—	47,2	1	10	26,6	—	—	32	—	—	—	—	—	—	—

	Наименование статей	ВСЕГО	Тюменский	Троицкий	Курганский	Кунгурский	Сарапуль-
			Промком- бинат	Промком- бинат	Промком- бинат	кожзавод	ский кожтрест
	н) Авансы и подотчетные суммы . . .	65,3	34,2	—	2	10	11
	о) Дебиторы (по открытым счетам) . . .	1269,4	260,3	24,1	50	100	244,1
	Итого по активу . .	11686,5	2949,8	598,9	368	856	942,9
12	Счет кредитов:						
	а) Задолженность по зарплате	28,2	—	—	12	—	—
	б) Задолженность по соцстраху	44,6	11,7	1,2	10	6	6
	в) Задолженность по налогам и акцизу	114,4	58,1	—	—	10	—
	г) Управлению Госдоходами НКФ	300	—	—	—	—	—
	д) Задолженность по долгосрочным ссудам Госбанку и НКФ	269	—	—	—	25	150
	е) Задолженность по краткосрочным ссудам под соло-векселя, по учету векселей, по онкюлю и проч.	289,8	20	20	—	125	74,4
	ж) По выданным векселям	402,9	39	—	40	40	50,5
	з) Прочие кредиторы	650,5	206,2	36	20	53	50,9
	Итого по счету кредиторов . .	2099,4	335	57,2	82	259	331,8
13	Резерв на скидки от снижения цен и по сомнительным долгам	—	—	—	—	—	—
14	Общая сумма живых оборотных средств . .	9096,6	2644,1	521,8	243	526	611,1

Златоустов- ский Промком- бинат	Свердловский Промком- бинат	Челябинский Промком- бинат	Шадринский Промком- бинат	Пермские Окрисполкома заводы					
				Очарский завод	Зюкайский завод	Пермский гвоздарный завод	Пермский кожевенный завод	Пермская спичечн. ф-ка «Труд»	Пермь- Полиграф
—	—	2	1,9	1,9	—	1,2	1,0	—	0,1
60	100,0	172	84,1	33,3	19,5	13,0	54,0	—	55,0
272,2	2529,6	1311	574	205,4	154,8	87,3	585,3	122,9	128,4
—	7	9	0,2	—	—	—	—	—	—
—	1,6	—	—	3,0	0,4	—	2,1	0,8	1,8
—	—	—	3,2	—	7,5	—	—	35,6	—
—	300,0	—	—	—	—	—	—	—	—
—	—	94	—	—	—	—	—	—	—
17,4	—	—	15	4,0	—	—	10,0	—	4,0
37,6	—	110	23,4	6,8	—	14,1	34,5	—	7,0
26,5	1	144	28,4	32,7	18,5	3,2	7,5	2,4	20,2
81,5	309,6	357	70,2	46,5	26,4	17,3	54,1	38,8	33,0
—	—	—	—	—	—	—	—	—	—
175,3	2037,6	943	477,4	177,2	95,3	35,1	462,9	72,3	71,5

№№ по порядку	Наименование статей	В С Е Г О				
		ВСЕГО за год	Октябрь- декабрь	Январь- март	Апрель- июнь	Июль- сентябрь
	II. Производство намеченное на период 1 октяб. 24 г.—1 октяб.-25 г.					
15	А. Остаток готов. издел. на 1 октября— 1924 г.	3080,9	3080,9	3070,9	3128,3	3179
	Б. Размер намеченного производства на период 1 октября 1924 г.—1 октября 1925 г.	18090,7	4480,5	4698,4	4769,9	4141,9
	В. Р е а л и з а ц и я.					
16	Себестоимость производства намеченного к ре- ализации в течение периода 1 октября 1924 г.—1 ок- тября 1925 г.	18050,7	4490,5	4641	4719,2	4200
17	Общая сумма выручки за предположенные к реализации в течение периода 1 октября 1924 г.— 1 октября 1925 г.	20267,1	5015,6	5143,1	5224,2	4884,2
19	Ожидаемая прибыль от реализации	2216,4	525,1	502,1	505	684,2
20	Г. Остаток готовых изделий на 1 октября 1925 г. в пудах, метрах или других единицах измерения . .	3120,9	3070,9	3128,3	3179	3120,9

№№ по порядку	Наименование статей	Т ю м е н с к и й п р о м к о м б и н а т				
		ВСЕГО за год	Октябрь- декабрь	Январь- март	Апрель- июнь	Июль- сентябрь
	II. Производство намеченное на период 1 октяб. 24 г.—1 октяб. 25 г.					
15	А. Остаток готов. издел. на 1 октября - 1924 г.	819,2	819,2	819,2	819,2	819,2
	Б. Размер намеченного производства на период 1 октября 1924 г. - 1 октября 1925 г.	4026,7	1033,4	1065,6	1012,3	915,4
	В. Р е а л и з а ц и я:					
16	Себестоимость производства намеченного к ре- ализации в течение периода 1 октября 1924 г.—1 ок- тября 1925 г.	4026,7	1033,4	1065,6	1012,3	915,4
17	Общая сумма выручки за предположенные к реализации в течение периода 1 октября 1924 г.— 1 октября 1925 г.	4647,7	1186,5	1181,2	1105,1	1174,9
18	Ожидаемая прибыль от реализации	621	153,1	115,6	92,8	259,5
19	Г. Остаток готовых изделий на 1 октября 1925 г. в пудах, метрах или других единицах измерения . .	819,2	819,2	819,2	819,2	819,2

№ по порядку	Наименование статей	Троицкий промкомбинат				
		ВСЕГО за год	октябрь- декабрь	Январь- март	апрель- июнь	июль- сентябрь
	II. Производство намеченное на период 1 октяб.-24 г.—1 октяб. 25 г.					
15	А. Остаток готов. издел. на 1 октября—1924 г.	224,3	224,3	224,3	224,3	224,3
	Б. Размер намеченного производства на период 1 октября 1924 г.—1 октября 1925 г.	571,3	111,2	196,8	59,5	203,8
	В. Р е а л и з а ц и я:					
16	Себестоимость производства намеченного к реализации в течение периода 1 октября 1924 г.—1 октября 1925 г.	571,3	111,2	196,8	59,5	203,8
17	Общая сумма выручки за предполагаемые к реализации в течение периода 1 октября 1924 г.—1 октября 1925 г.	613,4	119,2	211,8	63,5	218,9
18	Ожидаемая прибыль от реализации	42,1	8	15	4	15,1
19	Г. Остаток готовых изделий на 1 октября 1925 г. в пудах, метрах или других единицах измерения . .	224,3	224,3	224,3	224,3	224,3

Место по порядку	Наименование статей	Курганский промкомбинат				
		ВСЕГО за год	октябрь- декабрь	Январь- март	апрель- июнь	июль- сентябрь
	II. Производство намеченное на период 1 октяб. 24 г.—1 октяб. 25 г.					
15	А. Остаток готов. издел. на 1 октября—1924 г.	60	60	60	60	60
	Б. Размер намеченного производства на период 1 октября 1924 г.—1 октября 1925 г.	887,7	165,2	253,2	177	292,3
	В. Реализация:					
16	Себестоимость производства намеченного к реализации в течение периода 1 октября 1924 г.—1 октября 1925 г.	906,7	165,2	253,2	177	311,3
17	Общая сумма выручки за предложенные к реализации в течение периода 1 октября 1924 г.—1 октября 1925 г.	1050,6	191,2	292,2	205	362,2
19	Ожидаемая прибыль от реализации	143,9	26	39	28	50,9
20	Г. Остаток готовых изделий на 1 октября 1925 г. в пудах, метрах или других единицах измерения . .	41	60	60	60	41

№№ по порядку	Наименование статей	К у н т у р с к и й к о ж з а в о д				
		ВСЕГО за год	Октябрь- декабрь	Январь- март	Апрель- июнь	Июль- сентябрь
	II. Производство намеченное на период 1 октяб. 24 г.—1 октяб. 25 г.					
15	А. Остаток готов. издел. на 1 октября—1924 г.	152	152	152	152	152
	Б. Размер намеченного производства на период 1 октября 1924 г.—1 октября 1925 г.	1259	312	303	304	340
	В. Р е а л и з а ц и я:					
16	Себестоимость производства намеченного к ре- ализации в течение периода 1 октября 1924 г.—1 ок- тября 1925 г.	1223	312	303	304	304
17	Общая сумма выручки за предположенные к реализации в течение периода 1 октября 1924 г.— 1 октября 1925 г.	1287	328	319	320	320
19	Ожидаемая прибыль от реализации	64	16	16	16	16
20	Г. Остаток готовых изделий на 1 октября 1925 г. в пудах, метрах или других единицах измерения . .	188	152	152	152	188

№№ по порядку	Наименование статей	Сарапульский кожтрест				
		ВСЕГО за год	октябрь- декабрь	Январь- март	апрель- июнь	июль- сентябрь
	II. Производство намеченное на период 1 октяб.-24 г.—1 октяб. 25 г.					
15	А. Остаток готов. издел. на 1 октября - 1924 г.	105,6	105,6	105,6	105,6	105,6
	Б. Размер намеченного производства на период 1 октября 1924 г.—1 октября 1925 г.	1228,1	468,4	136,6	535,2	87,9
	В. Р е а л и з а ц и я:					
16	Себестоимость производства намеченного к реализации в течение периода 1 октября 1924 г.—1 октября 1925 г.	1225,5	468,4	136,6	535,2	85,3
17	Общая сумма выручки за предполагаемые к реализации в течение периода 1 октября 1924 г.—1 октября 1925 г.	1411,4	516,4	150,6	591,2	153,2
19	Ожидаемая прибыль от реализации	185,9	48	14	56	67,9
20	Г. Остаток готовых изделий на 1 октября 1925 г., в пудах, метрах или других единицах измерения . .	108,2	105,6	105,6	105,6	108,2

Наименование статей		Златоустовский промкомбинат				
		Всего за год	Октябрь— Декабрь	Январь— Март	Апрель— Июнь	Июль— Сентябрь
II. Производство намеченное на период 1 октяб.-24 г.—1 октяб. 25 г.						
15	А. Остаток готов. издел. на 1 октября—1924 г.	18,5	18,5	18,5	18,5	18,5
	Б. Размер намеченного производства на период 1 октября 1924 г.—1 октября 1925 г.	1069,3	133,6	348,5	240,8	346,4
В. Реализация:						
16	Себестоимость производства намеченного к ре- ализации в течение периода 1 октября 1924 г.—1 ок- тября 1925 г.	1068,0	133,6	348,5	240,8	345,1
17	Общая сумма выручки за предположенные к реализации в течение периода 1 октября 1924 г.— 1 октября 1925 г.	1199,1	149,6	390,5	270,8	388,2
19	Ожидаемая прибыль от реализации	131,1	16	42	30	43,1
20	Г. Остаток готовых изделий на 1 октября 1925 г. в пудах, метрах или других единицах измерения .	19,8	18,5	18,5	18,5	19,8

	Наименование статей	Свердловский промкомбинат				
		Всего за год	Октябрь— Декабрь	Январь — Май	Апрель — Июнь	Июль — Сентябрь
	II. Производство намеченное на период 1 октяб. 24 г.—1 октяб. 25 г.					
15	А. Остаток готов. издел. на 1 октября—1924 г.	787,4	787,4	787,4	787,4	787,4
	Б. Размер намеченного производства на период 1 октября 1924 г. 1 октября 1924 г.	3597,6	939,5	855,1	989,8	813,2
	В. Р е а л и з а ц и я:					
16	Себестоимость производства намеченного к ре- ализации в течение периода 1 октября 1924 г.—1 ок- тября 1925 г.	3614,8	939,5	855,1	989,8	830,4
17	Общая сумма выручки за предположенные к реализации в течении периода 1 октября 1924 г.— 1 октября 1925 г.	4208,8	1093,5	996,1	1151,8	967,4
19	Ожидаемая прибыль от реализации	594,0	154	141	162	137
20	Г. Остаток готовых изделий на 1 октября 1925 г. в пудах, метрах или других единицах измерения . .	770,2	787,4	787,4	787,4	770,2

Наименование статей		Челябинский промкомбинат				
		Всего за год	Октябрь — Декабрь	Январь — Март	Апрель — Июнь	Июль — Сентябрь
II. Производство намеченное на период 1 октяб.-24 г.—1 октяб.-25 г.						
15	А. Остаток готов. издел. на 1 октября—1924 г.	540	540	540	540	540
	Б. Размер намеченного производства на период 1 октября 1924 г. 1 октября 1924 г.	1607,1	374	473	449	311,1
В Р е а л и з а ц и я:						
16	Себестоимость производства намеченного к ре- ализации в течение периода 1 октября 1924 г.—1 ок- тября 1925 г.	1716	374	473	449	420
17	Общая сумма выручки за предположенные к реализации в течение периода 1 октября 1924 г.— 1 октября 1925 г.	1864	406	514	488	456
19	Ожидаемая прибыль от реализации	148	32	41	39	36
20	Г. Остаток готовых изделий на 1 октября 1925 г. в пудах, метрах или других единицах измерения . .	431,1	540	540	540	431,1

Наименование статей		Шадринский шелкокомбинат				
		Всего за год	Октябрь — Декабрь	Январь — Март	Апрель — Июнь	Июль — Сентябрь
II. Производство намеченное на период 1 октяб.-24 г.—1 октяб.-25 г.						
15	А. Остаток готов. издел. на 1 октября—1924 г.	144,6	144,6	144,6	144,6	144,6
	Б. Размер намеченного производства на период 1 октября 1924 г.—1 октября 1924 г.	1456,1	434,9	434,9	419	167,3
В. Реализация:						
16	Себестоимость производства намеченного к ре- ализации в течение периода 1 октября 1924 г.—1 ок- тября 1925 г.	1456,1	434,9	434,9	419	167,3
17	Общая сумма выручки за предполагаемые к реализации в течение периода 1 октября 1924 г.— 1 октября 1925 г.	1609,6	481,9	481,9	462	183,8
19	Ожидаемая прибыль от реализации	153,5	47	47	43	16,5
20	Г. Остаток готовых изделий на 1 октября 1925 г. в пудах, метрах или других единицах измерения . .	144,6	144,6	144,6	144,6	144,6

	Наименование статей	О чер с к и й з а в о д				
		Всего за год	Октябрь — Декабрь	Январь — Март	Апрель — Июнь	Июль — Сентябрь
	II. Производство намеченное на период 1 октяб.-24 г.— 1 октяб.-25 г.					
15	А. Остаток готов. издел. на 1 октября—1924 г.	27,6	27,6	27,6	27,6	27,6
	Б. Размер намеченного производсва на период 1 октября 1924 г.—1 октября 1925 г.	298,3	37,6	78,3	88,2	91,2
	В. Р е а л и з а ц и я:					
16	Себестоимость производства намеченного к ре- ализации в течение периода 1 октября 1924 г. 1 ок- тября 1925 г.	298,3	37,6	78,3	88,2	94,2
17	Общая сумма выручки за предположенные к реализации в течение периода 1 октября 1924 г.— 1 октября 1925 г.	318,8	40,6	83,3	94,2	100,7
19	Ожидаемая прибыль от реализации	20,5	3,0	5,0	6,0	6,5
20	Г. Остаток готовых изделий на 1 октября 1925 г. в пудах, метрах или других единицах измерения . .	27,6	27,6	27,6	27,6	27,6

Наименование статей		З о к а й с к и й з а в о д				
		Всего за год	Октябрь — Декабрь	Январь — Март	Апрель — Июнь	Июль — Сентябрь
II. Производство намеченное на период 1 октяб.-24 г.—1 октяб. 25 г.						
15	А. Остаток готов. издел. на 1 октября —1924 г.	30,0	30,0	30,0	30,0	30,0
	Б. Размер намеченного производства на период 1 октября 1924 г.—1 октября 1925 г.	329,3	29,2	93,5	68,6	138
	В. Р е а л и з а ц и я:					
16	Себестоимость производства намеченного к ре- ализации в течение периода 1 октября 1924 г.—1 ок- тября 1925 г.	329,3	29,2	93,5	68,6	138
17	Общая сумма выручки за предположенные к реализации в течение периода 1 октября 1924 г.— 1 октября 1925 г.	352	31,2	99,5	74,3	147
19	Ожидаемая прибыль от реализации	22,7	2,0	6	5,7	9,0
20	Г. Остаток готовых изделий на 1 октября 1925 г. в пудах, метрах или других единицах измерения . .	30,0	30,0	30,0	30,0	30,0

Наименование статей		Пермский гвоздарный завод				
		Всего за год	Октябрь — Декабрь	Январь — Март	Апрель — Июнь	Июль — Сентябрь
II. Производство намеченное на период 1 октяб.-24 г.—1 октяб, 25 г.]						
15	А. Остаток готов. издел. на 1 октября—1924 г.	11,8	11,8	11,8	11,8	11,8
	Б. Размер намеченного производства на период 1 октября 1924 г.—1 октября 1925 г.	140,2	24,2	26,9	44,3	44,8
	В. Р е а л и з а ц и я:					
16	Себестоимость производства намеченного к ре- ализации в течение периода 1 октября 1924 г.—1 ок- тября 1925 г.	138,7	24,2	26,9	44,3	43,3
17	Общая сумма выручки за предположенные к реализации в течение периода 1 октября 1924 г.— 1 октября 1926 г.	179,1	31,2	34,9	57,3	55,7
19	Ожидаемая прибыль от реализации	40,4	7	8,0	13	12,4
20	Г. Остаток готовых изделий на 1 октября 1925 г. в пудах, метрах или других единицах измерения . .	13,3	11,8	11,8	11,8	13,3

	Наименование статей	Пермский кожевенный завод				
		Всего за год	Октябрь — Декабрь	Январь — Март	Апрель — Июнь	Июль — Сентябрь
	II. Производство намеченное на период 1 октяб. 24 г.—1 октяб.-25 г.					
15	А. Остаток готов. издел. на 1 октября—1924 г.	109,6	109,6	110,8	154,2	179,4
	Б. Размер намеченного производства на период 1 октября 1924 г.—1 октября 1924 г.	682	170	170	171	171
	В. Р е а л и з а ц и я:					
16	Себестоимость производства намеченного к ре- ализации в течение периода 1 октября 1924 г.—1 ок- тября 1925 г.	533,9	168,8	126,6	145,8	92,7
17	Общая сумма выручки за предположенные к реализации в течение периода 1 октября 1924 г.— 1 октября 1925 г.	552,8	173,8	130,6	150,8	97,6
19	Ожидаемая прибыль от реализации	18,9	5,0	4,0	5,0	4,9
20	Г. Остаток готовых изделий на 1 октября 1925 г. в пудах, метрах или других единицах измерения . .	257,7	110,8	154,2	179,4	257,7

	Наименование статей	Пермская спичечная фабрика „Труд“				
		Всего за год	Октябрь — Декабрь	Январь — Март	Апрель — Июнь	Июль — Сентябрь
	II. Производство намеченное на период 1 октяб.-24 г.—1 октяб.-25 г.					
15	А. Остаток готов. издел. на 1 октября—1924 г.	40,3	40,3	29,1	43,1	68,6
16	Б. Размер намеченного производства на период 1 октября 1924 г.—1 октября 1925 г.	345,2	86	86	86	87,2
	В. Реализация:					
17	Себестоимость производства намеченного к ре- ализации в течение периода 1 октября 1924 г.—1 ок- тября 1925 г.	361,5	97,2	72,0	60,5	131,8
18	Общая сумма выручки за предложенные к реализации в течение периода 1 октября 1924 г.— 1 октября 1925 г.	376,2	101,2	75,0	62,5	137,5
19	Ожидаемая прибыль от реализации	14,7	4,0	3,0	2,0	5,7
20	Г. Остаток готовых изделий на 1 октября 1925 г. в пудах, метрах или других единицах измерения . .	24	29,1	43,1	68,6	24

	Наименование статей	Пермский Полиграф				
		Всего за год	Октябрь— Декабрь	Январь— Март	Апрель— Июнь	Июль— Сентябрь
	II. Производство намеченное на период 1 октяб.-24 г.—1 октяб.-25 г.					
15	А. Остаток готов. издел на 1 октября— 1924 г.	10	10	10	10	10
16	Б. Размер намеченного производства на период 1 октября 1924 г.—1 октября 1925 г	592,8	161,3	177,0	125,2	129,3
	В. Реализация:					
17	Себестоимость производства намеченного к ре- ализации в течение периода 1 октября 1924 г.—1 ок- тября 1925 г.	580,9	161,3	177,0	125,2	117,4
18	Общая сумма выручки за предполагаемые к реализации в течение периода 1 октября 1924 г.— 1 октября 1925 г.	596,6	165,3	182,5	127,7	121,1
19	Ожидаемая прибыль от реализации	15,7	4,0	5,5	2,5	3,7
20	Г. Остаток готовых изделий на 1 октября 1925 г. в пудах, метрах или других единицах измерения . .	21,9	10	10	10	21,9

Наименование статей		В С Е Г О						
		Общая сумма необходимых расходов на пер. 1924—25 г.	Предположенная фактич. оплата наличными по кварталам				Итого предположено оплат. наличными за весь 1924—25 г.	Итого переходит в виде кредитов на 1925—26 г.
			Октябрь—Декабрь	Январь—Март	Апрель—Июнь	Июль—Сентябрь		
III. Расходы, предстоящие в течение периода с 1 октября—24 г. по 1 октября—25 г.								
39	На заготовку сырья	8986,9	3326,4	2443,6	1542,2	1666,7	8978,9	8
40	На заготовку производственных материалов	1143,4	348,8	257,6	329,9	207,1	1143,4	—
41	На заготовку топлива	594,8	218,3	201,3	80,4	94,8	594,8	—
42	На заработную плату	3299,8	847	845,6	812,3	794,9	3299,8	—
43	На начисления на заработную плату . .	777,6	199,3	197,5	194,7	186,1	777,6	—
44	На взнос налогов и акцизов падающих на данный период	1793,2	410,8	460,7	457	464,7	1793,2	—
45	Прочие накладные расходы без амортизации	1482	376,6	364,2	328,2	413,0	1482	—
46	На капитальные работы	751,8	138,4	104,0	285,0	224,4	751,8	—
47	На уплату долгов, числящихся на 1 окт. 1924 года.							
	а) по задолженности по заработной плате сверх допускаемой по коллективному договору	21,8	21,8	—	—	—	21,8	—
	б) по задолженности по соцстраху . .	7,5	7,5	—	—	—	7,5	—
	в) по налогам и акцизам	56,3	20,7	—	—	35,6	56,3	—
	г) по Управлению Госдоходами НКФ .	183,0	33	50	50	50	183	—
	д) по долгосрочным ссудам НКФ и Госбанку	167,0	92,0	75	—	—	167,0	—
	е) по краткосрочн. банковским ссудам.	413,2	125	143	54,6	90,6	413,2	—
	ж) по векселям, выданным до 1 окт. 1924 года	350,5	323,7	26,8	—	—	350,5	—
	з) по прочим кредиторам	297,5	86,4	95,1	60,4	55,6	297,5	—

Наименование статей		Тюменский промкомбинат						
		Общая сумма необходимых расходов на пер. 1924—25 г.	Предположенная фактич. оплата наличными по кварталам				Итого предположено оплат. наличными за весь 1924—25 г.	Итого переходит в виде кредитов на 1925—26 г.
			Октябрь—Декабрь	Январь—Март	Апрель—Июнь	Июль—Сентябрь		
III. Расходы, предстоящие в течение периода с 1 октября—24 г. по 1 октября—25 г.								
39	На заготовку сырья	1665,6	426,1	430,3	422,2	387	1665,6	—
40	„ „ „ производственных материалов	—	—	—	—	—	—	—
41	На заготовку топлива	197,6	57,1	57,5	44,5	38,5	197,6	—
42	На заработную плату	670,4	176,7	179	158,3	156,4	670,4	—
43	На начисления на заработную плату . .	159,8	42,5	42,6	39,7	35	159,8	—
44	На взнос налогов и акцизов падающих на данный период	1029,8	246,8	267,1	274,6	241,3	1029,8	—
45	Прочие накладные расходы без амортизации	231	66	71	54,9	39,1	231	—
46	На капитальные работы	79,7	5,8	5	48,2	20,7	79,7	—
47	На уплату долгов числящихся на 1 окт. 1924 года.							
	а) по задолженности по заработной плате сверх допускаемой по коллективному договору	—	—	—	—	—	—	—
	б) по задолженности по соцстраху . .	—	—	—	—	—	—	—
	в) по налогам и акцизам	—	—	—	—	—	—	—
	г) по Управлению Госдоходами НКФ .	—	—	—	—	—	—	—
	д) по долгосрочным ссудам НКФ и Госбанку	—	—	—	—	—	—	—
	е) по краткосрочн. банковским ссудам	—	—	—	—	—	—	—
	ж) по векселям, выданным до 1 окт. 1924 года	—	—	—	—	—	—	—
	з) по прочим кредиторам	—	—	—	—	—	—	—

Наименование статей		Троицкий промкомбинат						
		Общая сумма необходимых расходов на пер. 1924—25 г.	Предположенная фактич. оплата наличными по кварталам				Итого предположено оплат наличными за весь 1924—25 г.	Итого переходит в виде кредитов на 1925—26 г.
			Октябрь—Декабрь	Январь—Март	Апрель—Июнь	Июль—Сентябрь		
III. Расходы, предстоящие в течение периода с 1 октября—24 г. по 1 октября—25 г.								
39	На заготовку сырья	555	300	170,8	36,1	48,1	555	—
40	» » производственных материалов	—	—	—	—	—	—	—
41	На заготовку топлива	—	—	—	—	—	—	—
42	На заработную плату	47,2	11,8	11,8	11,8	11,8	47,2	—
43	На начисления на заработную плату . .	11,7	2,9	2,9	2,9	3	11,7	—
44	На взнос налогов и акцизов падающих на данный период	18,7	—	7,3	—	11,4	18,7	—
45	Прочие накладные расходы без амортизации	36,8	9,4	5,5	6,5	15,4	36,8	—
46	На капитальные работы	13	10	—	—	3	13	—
47	На уплату долгов, числящихся на 1 окт. 1924 года.							
	а) по задолженности по заработной плате сверх допускаемой по коллективному договору	—	—	—	—	—	—	—
	б) по задолженности по соцстраху . .	1,2	1,2	—	—	—	1,2	—
	в) по налогам и акцизам	—	—	—	—	—	—	—
	г) по Управлению Госдоходами НКФ .	—	—	—	—	—	—	—
	д) по долгосрочным ссудам НКФ и Госбанку	—	—	—	—	—	—	—
	е) по краткосрочн. банковским ссудам	—	—	—	—	—	—	—
	ж) по векселям, выданным до 1 окт. 1924 года	—	—	—	—	—	—	—
	з) по прочим кредиторам	36	1	35	—	—	36	—

Наименование отатей		Курганский промкомбинат						
		Общая сум- ма необходи- мых расхо- дов на пер. 1924—25 г.	Предположенная фактич. оплата наличными по кварталам				Итого пред- положено оплат. налич- ными за весь 1924—25 г.	Итого пере- ходит в виде кредитов на 1925—26 г.
			Октябрь- Декабрь	Январь— Март	Апрель— Июнь	Июль— Сентябрь		
III. Расходы, предстоящие в те- чение периода с 1 октября—24 г. по 1 октября—25 г.								
39	На заготовку сырья	390	179,7	97,7	54,4	58,2	390	—
40	» » производственных материа- лов	64,8	11	19,8	14,6	19,4	64,8	—
41	На заготовку топлива	24,5	10,5	10,9	1,5	1,6	24,5	—
42	На заработную плату	162,3	40	40	41	41,3	162,3	—
43	На начисления на заработную плату . .	48,5	12	12	12,2	12,3	48,5	—
44	На взнос налогов и акцизов падающих на данный период	135,7	35	28	37	35,7	135,7	—
45	Прочие накладные расходы без аморти- зации	142	35	35	36	36	142	—
46	На капитальные работы	—	—	—	—	—	—	—
47	На уплату долгов, числящихся на 1 окт. 1924 года.							
	а) по задолженности по заработной плате сверх допускаемой по коллективному договору	12	12	—	—	—	12	—
	б) по задолженности по соцстраху . .	—	—	—	—	—	—	—
	в) по налогам и акцизам	—	—	—	—	—	—	—
	г) по Управлению Госдоходами НКФ .	—	—	—	—	—	—	—
	д) по долгосрочным ссудам НКФ и Госбанку	—	—	—	—	—	—	—
	е) по краткосрочн. банковским ссудам	—	—	—	—	—	—	—
	ж) по векселям, выданным до 1 окт. 1924 года	40	20	20	—	—	40	—
	з) по прочим кредиторам	10	10	—	—	—	10	—

Наименование статей		Кунгурский кожевенный завод						
		Общая сум- ма неободи- мых расхо- дов на пер. 1924—25 г.	Предположенная фактич. оплата наличными по кварталам				Итого пред- положено оплат. нали- чными за весь 1924—25 г.	Итого пере- ходит в виде кредитов на 1924—25 г.
			Октябрь- Декабрь	Январь — Март	Апрель — Июнь	Июль — Сентябрь		
III. Расходы, предстоящие в те- чение периода с 1 октября — 24 г. по 1 октября—25 г.								
39	На заготовку сырья	440	225	110	44	61	440	—
40	» » производственных материа- лов	161	27	27	67	40	161	—
41	На заготовку топлива	9	3	2	2	2	9	—
42	На заработную плату	311	78	78	78	77	311	—
43	На начисления на заработную плату . .	76	19	19	19	19	76	—
44	На взнос налогов и акцизов падающих на данный период	—	—	—	—	—	—	—
45	Прочие накладные расходы без аморти- зации	206	52	52	51	51	206	—
46	На капитальные работы	5	1	—	3	1	5	—
47	На уплату долгов, числящихся на 1 окт. 1924 года.							
	а) по задолженности по заработной плате сверх допускаемой по коллективному договору	—	—	—	—	—	—	—
	б) по задолженности по соцстраху . .	—	—	—	—	—	—	—
	в) по налогам и акцизам	10	10	—	—	—	10	—
	г) по Управлению Госдоходами НКФ .	33	33	—	—	—	33	—
	д) по долгосрочным ссудам НКФ и Госбанку	—	—	—	—	—	—	—
	е) по краткосрочн. банковским ссудам	—	—	—	—	—	—	—
	ж) по векселям, выданным до 1 окт. 1924 года	40	40	—	—	—	40	—
	з) по прочим кредиторам	20	—	8	7	5	20	—

Наименование статей		Сарапульский Кожтрест						
		Общая сум- ма необходи- мых расхо- дов на пер. 1924—25 г.	Предполагается фактич. оплата наличными по кварталам				Итого пред- положено оплат. налич- ными за весь 1924—25 г.	Итого пере- ходит в виде кредитов на 1924—25 г.
			Октябрь- Декабрь	Январь — Март	Апрель — Июнь	Июль — Сентябрь		
III. Расходы, предстоящие в те- чение периода с 1 октября—24 г. по 1 октября—25 г.								
39	На заготовку сырья	618,1	340	107,6	45	125,5	618,1	—
40	„ „ „ производственных материа- лов	51,3	19,8	—	20	11,5	51,3	—
41	На заготовку топлива	10,3	8,5	1,8	—	—	10,3	—
42	На заработную плату	281	70,2	70,3	70,2	70,3	281	—
43	На начисления на заработную плату . .	105,8	26,5	26,4	26,5	26,4	105,8	—
44	На взнос налогов и акцизов падающих на данный период	21,9	10,9	—	11	—	21,9	—
45	Прочие накладные расходы без аморти- зации	128,4	32,1	32,1	32,1	32,1	128,4	—
46	На капитальные работы	24,3	—	—	15,7	8,6	24,3	—
47	На уплату долгов, числящихся на 1 окт. 1924 года.							
	а) по задолженности по заработной плате сверх допускаемой по коллективному договору	—	—	—	—	—	—	—
	б) по задолженности по соцстраху . .	—	—	—	—	—	—	—
	в) по налогам и акцизам	—	—	—	—	—	—	—
	г) по Управлению Госдоходами НКФ .	—	—	—	—	—	—	—
	д) по долгосрочным ссудам НКФ и Госбанку	150	75	75	—	—	150	—
	е) по краткосрочн. банковским ссудам	74,4	18,6	18,6	18,6	18,6	74,4	—
	ж) по векселям, выданным до 1 окт. 1924 года	50,5	50,5	—	—	—	50,5	—
	з) по прочим кредиторам	56,9	14,7	14,7	14,7	12,8	56,9	—

Наименование статей		Златоустовский промкомбинат						
		Общая сумма необходимых расходов на пер. 1924—25 г.	Предположенная фактич. оплата наличными по кварталам				Итого предположено оплат. наличными за весь 1924—25 г.	Итого переходит в виде кредитов на 1925—26 г.
			Октябрь—Декабрь	Январь—Март	Апрель—Июнь	Июль—Сентябрь		
III. Расходы, предстоящие в течение периода с 1 октября—24 г. по 1 октября—25 г.								
39	На заготовку сырья	554,4	278,9	76,7	58,8	140	554,4	—
40	» » производственных материалов	17,2	4,5	4,5	4,5	3,7	17,2	—
41	На заготовку топлива	20,2	5	5	5	5,2	20,2	—
42	На заработную плату	216,1	54,1	54	54	54	216,1	—
43	На начисления на заработную плату	—	—	—	—	—	—	—
44	На взнос налогов и акцизов падающих на данный период	41,7	—	21	—	20,7	41,7	—
45	Прочие накладные расходы без амортизации	40,6 102,7	10,1 27	10,2 27	10,2 27	10,1 21,7	40,6 102,7	—
46	На капитальные работы	—	—	—	—	—	—	—
47	На уплату долгов, числящихся на 1 окт. 1924 года.							
	а) по задолженности по заработной плате сверх допускаемой по коллективному договору	—	—	—	—	—	—	—
	б) по задолженности по соцстраху	—	—	—	—	—	—	—
	в) по налогам и акцизам	—	—	—	—	—	—	—
	г) по Управлению Госдоходами НКФ	—	—	—	—	—	—	—
	д) по долгосрочным ссудам НКФ и Госбанку	2	2	—	—	—	2	—
	е) по краткосрочн. банковским ссудам	15,4	15,4	—	—	—	15,4	—
	ж) по векселям, выданным до 1 окт. 1924 г.	37,6	37,6	—	—	—	37,6	—
	з) по прочим кредиторам	26,5	6,6	6,7	6,6	6,6	26,5	—

Наименование статей		Свердловский промкомбинат						
		Общая сумма необходимых расходов на пер. 1924—25 г.	Предполагается фактич. оплата наличными по кварталам				Итого предположено оплат. наличными за весь 1924—25 г.	Итого переходит в виде кредитов на 1924—25 г.
			Октябрь—Декабрь	Январь—Март	Апрель—Июнь	Июль—Сентябрь		
III. Расходы, предстоящие в течение периода с 1 октября—24 г. по 1 октября—25 г.								
39	На заготовку сырья	1744,9	481,8	439,8	393,8	429,5	1744,9	—
40	„ „ „ производственных материалов	753,7	254,0	189,5	206,1	104,1	753,7	—
41	На заготовку топлива	194,2	90,2	76,1	6,3	21,6	194,2	—
42	На заработную плату	646,7	167,7	166,1	163,2	149,7	646,7	—
43	На начисления на заработную плату . .	157,6	39,4	39,1	39,5	39,6	157,6	—
44	На взнос налогов и акцизов падающих на данный период	182,9	45,7	45,7	45,7	45,8	182,9	—
45	Прочие накладные расходы без амортизации	196,8	20,5	37,6	25,5	113,2	196,8	—
46	На капитальные работы	343,2	63,4	33,4	126,2	120,2	343,2	—
47	На уплату долгов, числящихся на 1 окт. 1924 года.	.						
	а) по задолженности по заработной плате сверх допускаемой по коллективному договору	9,60	9,6	—	—	—	9,6	—
	б) по задолженности по соцстраху . .	—	—	—	—	—	—	—
	в) по налогам и акцизам	—	—	—	—	—	—	—
	г) по Управлению Госдоходами НКФ .	150	—	50	50	50	150	—
	д) по долгосрочным ссудам НКФ и Госбанку	—	—	—	—	—	—	—
	е) по краткосрочн. банковским ссудам	—	—	—	—	—	—	—
	ж) по векселям, выданным до 1 окт. 1924 г.	—	—	—	—	—	—	—
	з) по прочим кредиторам	—	—	—	—	—	—	—

Наименование статей		Челябинский промкомбинат						
		Общая сумма необходимых расходов на пер. 1924—25 г.	Предполагается фактич. оплата наличными по кварталам				Итого предположено оплат. наличными за весь 1924—25 г.	Итого переходит в виде кредитов на 1924—25 г.
			Октябрь—Декабрь	Январь—Март	Апрель—Июнь	Июль—Сентябрь		
III. Расходы, предстоящие в течение периода с 1 октября—24 г. по 1 октября—25 г.								
39	На заготовку сырья	1037	305	360,5	190,5	173	1029	8
40	» » производственных материалов	—	—	—	—	—	—	—
41	На заготовку топлива	75	23	21	15	16	75	—
42	На заработную плату	267	64,5	65,5	67,5	69,5	267	—
43	На начисления на заработную плату . .	61	14,5	15	15,5	16	61	—
44	На взнос налогов и акцизов падающих на данный период	106	12,5	40,5	12,5	40,5	106	—
45	Прочие накладные расходы без амортизации	85,5	16,5	22,5	24	22,5	85,5	—
46	На капитальные работы	250	52	61,5	83,5	53	250	—
47	На уплату долгов, числящихся на 1 окт. 1924 года.							
	а) по задолженности по заработной плате сверх допускаемой по коллективному договору	—	—	—	—	—	—	—
	б) по задолженности по соцстраху . .	—	—	—	—	—	—	—
	в) по налогам и акцизам	—	—	—	—	—	—	—
	г) по Управлению Госдоходами НКФ .	—	—	—	—	—	—	—
	д) по долгосрочным ссудам НКФ и Госбанку	—	—	—	—	—	—	—
	е) по краткосрочн. банковским ссудам	160	80	80	—	—	160	—
	ж) по векселям, выданным до 1 окт. 1924 г.	110	110	—	—	—	110	—
	з) по прочим кредиторам	87	21,7	21,8	21,7	21,8	87	—

Наименование статей		Шадринский промкомбинат						
		Общая сум- ма необходи- мых расхо- дов на пер. 1924—25 г.	Предполагается фактич. оплата наличными по кварталам				Итого пред- положено оплат. налич- ными за весь 1924—25 г.	Итого пере- ходит в виде кредитов на 1924—25 г.
			Октябрь- Декабрь	Январь - Март	Апрель - Июнь	Июль - Сентябрь		
III. Расходы, предстоящие в те- чение периода с 1 октября—24 г. по 1 октября—25 г.								
39	На заготовку сырья	874,5	492	280,8	101,7	—	874,5	—
40	» » производственных материа- лов	3,7	0,9	0,9	0,9	1	3,7	—
41	На заготовку топлива	33	15,5	17,5	—	—	33	—
42	На заработную плату	249,5	72,5	66,3	58	52,7	249,5	—
43	На начисления на заработную плату . .	43,4	12,6	11,2	10,4	9,2	43,4	—
44	На взнос налогов и акцизов падающих на данный период	48,7	24,8	—	23,9	—	48,7	—
45	Прочие накладные расходы без аморти- зации	183,4	69	38,1	38,1	38,2	183,4	—
46	На капитальные работы	—	—	—	—	—	—	—
47	На уплату долгов, числящихся на 1 окт. 1924 года.							
	а) по задолженности по заработной плате сверх допускаемой по коллективному договору	0,2	0,2	—	—	—	0,2	—
	б) по задолженности по соцстраху . .	—	—	—	—	—	—	—
	в) по налогам и акцизам	3,2	3,2	—	—	—	3,2	—
	г) по Управлению Госдоходами НКФ .	—	—	—	—	—	—	—
	д) по долгосрочным ссудам НКФ и Госбанку	15	15	—	—	—	15	—
	е) по краткосрочн. банковским ссудам	28,4	—	28,4	—	—	28,4	—
	ж) по векселям, выданным до 1 окт. 1924 г.	23,4	23,4	—	—	—	23,4	—
	з) по прочим кредиторам	—	—	—	—	—	—	—

О черский завод

Наименование статей		О чер с к и й з а в о д						
		Общая сум- ма необходи- мых расхо- дов на пер. 1924—25 г.	Предположенная фактич. оплата наличными по кварталам				Итого пред- положено оплат. на лич- ными за весь 1924—25 г.	Итого пере- ходит в виде кредитов на 1925—26 г.
			Октябрь- Декабрь	Январь — Март	Апрель — Июнь	Июль — Сентябрь		
III. Расходы, предстоящие в те- чение периода с 1 октября—24 г. по 1 октября—25 г.								
39	На заготовку сырья	106,4	5,0	31,2	24,5	45,7	106,4	—
40	„ „ производственных материа- лов	4,2	4,2	—	—	—	4,2	—
41	На заготовку топлива	4,8	—	4,8	—	—	4,8	—
42	На заработную плату	106,9	26,7	26,7	26,7	26,8	106,9	—
43	На начисления на заработную плату . .	31,1	7,8	7,8	7,8	7,7	31,1	—
44	На взнос налогов и акцизов падающих на данный период	5,5	1,4	1,4	1,4	1,3	5,5	—
45	Прочие накладные расходы без аморти- зации	28,6	7,2	7,2	7,1	7,1	28,6	—
46	На капитальные работы	8,3	4,2	4,1	—	—	8,3	—
47	На уплату долгов, числящихся на 1 окт. 1924 года.							
	а) по задолженности по заработной плате сверх допускаемой по коллективному договору	—	—	—	—	—	—	—
	б) по задолженности по соцстраху . .	3,0	3,0	—	—	—	3,0	—
	в) по налогам и акцизам	—	—	—	—	—	—	—
	г) по Управлению Госдоходами НКФ .	—	—	—	—	—	—	—
	д) по долгосрочным ссудам НКФ и Госбанку	—	—	—	—	—	—	—
	е) по краткосрочн. банковским ссудам	4	4,0	—	—	—	4,0	—
	ж) по векселям, выданным до 1 окт. 1924 г.	6,6	3,0	3,8	—	—	6,8	—
	з) по прочим кредиторам	32,7	7,6	6,6	9,5	9	32,7	—

Наименование статей		Зюкайский завод						
		Общая сум- ма необходи- мых расхо- дов на пер. 1924—25 г.	Предположенная фактич. оплата наличными по кварталам				Итого пред- положено оплат. налич- ными за весь период за весь 1924—25 г.	Итого пере- ходит в виде кредитов на 1925—26 г.
			Октябрь- Декабрь	Январь— Март	Апрель— Июнь	Июль— Сентябрь		
III. Расходы, предстоящие в те- чение периода с 1 октября—24 г. по 1 октября—25 г.								
39	На заготовку сырья	240,4	93,8	122,0	—	24,6	240,4	—
40	» » производственных материа- лов	14,5	13,5	1,0	—	—	14,5	—
41	На заготовку топлива	1,9	1,3	0,6	—	—	1,9	—
42	На заработную плату	28,9	6,8	8,3	8,0	5,8	28,9	—
43	На начисления на заработную плату . .	7,2	1,7	1,9	1,9	1,7	7,2	—
44	На взнос налогов и акцизов падающих на данный период	6,3	0,3	0,2	5,8	—	6,3	—
45	Прочие накладные расходы без аморти- зации	12,2	4,1	4,1	2,8	1,2	12,2	—
46	На капитальные работы	15,8	—	—	7,0	8,8	15,8	—
47	На уплату долгов, числящихся на 1 окт. 1924 года.							
	а) по задолженности по заработной плате сверх допускаемой по коллективному договору	—	—	—	—	—	—	—
	б) по задолженности по соцстраху . .	0,4	0,4	—	—	—	0,4	—
	в) по налогам и акцизам	7,5	7,5	—	—	—	7,5	—
	г) по Управлению Госдоходами НКФ .	—	—	—	—	—	—	—
	д) по долгосрочным ссудам НКФ и Госбанку	—	—	—	—	—	—	—
	е) по краткосрочн. банковским ссудам	121,0	—	15,0	35,0	71,0	121,0	—
	ж) по векселям, выданным до 1 окт. 1924 года	—	—	—	—	—	—	—
	з) по прочим кредиторам	18,5	18,5	—	—	—	18,5	—

Наименование статей		Пермский гроздиный завод.						
		Общая сум- ма необходи- мых расхо- дов на пер. 1924—25 г.	Предположенная фактич. оплата наличными по кварталам				Итого пред- положено оплат. налич- ными за весь 1924—25 г.	Итого пере- ходит в виде кредитов на 1925—26 г.
			Октябрь- Декабрь	Январь - Март	Апрель - Июнь	Июль - Сентябрь		
III. Расходы, предстоящие в те- чение периода с 1 октября—24 г. по 1 октября—25 г.								
39	На заготовку сырья	52,9	—	11,8	21,8	19,3	52,9	—
40	„ „ „ производственных мате- риалов	8,5	1,6	2,1	2,4	2,4	8,5	—
41	На заготовку топлива	9,4	1,7	2,1	2,1	3,5	9,4	—
42	На заработную плату	36,3	9,2	8,5	9,0	9,6	36,3	—
43	На начисления на заработную плату . .	9,9	2,6	2,3	2,4	2,6	9,9	—
44	На внос налогов и акцизов падающих на данный период	—	—	—	—	—	—	—
45	Прочие накладные расходы без аморти- зации	10,8	2,7	2,5	2,7	2,9	10,8	—
46	На капитальные работы	3,3	—	—	—	3,3	3,3	—
47	На уплату долгов, числящихся на 1 окт. 1924 года.							
	а) по задолженности по заработной плате сверх допускаемой по коллективному договору	—	—	—	—	—	—	—
	б) по задолженности по соцстраху . .	—	—	—	—	—	—	—
	в) по налогам и акцизам	—	—	—	—	—	—	—
	г) по Управлению Госдоходами НКФ .	—	—	—	—	—	—	—
	д) по долгосрочным ссудам НКФ и Госбанку	—	—	—	—	—	—	—
	е) по краткосрочн. банковским ссудам	—	—	—	—	—	—	—
	ж) по векселям, выданным до 1 окт. 1924 года	7,7	4,7	3,0	—	—	7,7	—
	з) по прочим кредиторам	—	—	—	—	—	—	—

Наименование статей		Пермский кожевенный завод						
		Общая сумма необходимых расходов на пер. 1924—25 г.	Предполагается фактич. оплата наличными по кварталам				Итого предположено оплат. налич. ными за весь 1924—25 г.	Итого пере-ходит в виде кредитов на 1924—25 г.
			Октябрь-Декабрь	Январь-Март	Апрель-Июнь	Июль-Сентябрь		
III. Расходы, предстоящие в течение периода с 1 октября—24 г. по 1 октября—25 г.								
39	На заготовку сырья	215,2	77,6	60	47,5	30,1	215,2	—
40	„ „ „ производственных материалов	42,0	5,0	6,0	10,0	21,0	42,0	—
41	На заготовку топлива	5,0	—	—	2,5	2,5	5,0	—
42	На заработную плату	127,6	35,2	34,2	28,7	29,5	127,6	—
43	На начисления на заработную плату . .	23,4	7,2	6,9	5,3	4,0	23,4	—
44	На взнос налогов и акцизов падающих на данный период	23,1	5,8	2,9	10,6	3,8	23,1	—
45	Прочие накладные расходы без амортизации	45,6	17,0	11,4	4,0	13,2	45,6	—
46	На капитальные работы	3,4	—	—	1,4	2,0	3,4	—
47	На уплату долгов, числящихся на 1 окт. 1924 года.							
	а) по задолженности по заработной плате сверх допускаемой по коллективному договору	—	—	—	—	—	—	—
	б) по задолженности по соцстраху . .	2,1	2,1	—	—	—	2,1	—
	в) по налогам и акцизам	—	—	—	—	—	—	—
	г) по Управлению Госдоходами НКФ .	—	—	—	—	—	—	—
	д) по долгосрочным ссудам НКФ и Госбанку	—	—	—	—	—	—	—
	е) по краткосрочн. банковским ссудам	10	7	1	1	1	10	—
	ж) по векселям, выданным до 1 окт. 1924 года	34,5	34,5	—	—	—	34,5	—
	з) по прочим кредиторам	7,5	3,9	2,3	0,9	0,4	7,5	—

Наименование статей		Пермская спичечная фабрика «Труд»						
		Общая сумма необходимых расходов на пер. 1924—25 г.	Предполагается фактич. оплата наличными по кварталам				Итого предположено оплат. наличными за весь 1924—25 г.	Итого переходит в виде кредитов на 1924—25 г.
			Октябрь—Декабрь	Январь—Март	Апрель—Июнь	Июль—Сентябрь		
III. Расходы, предстоящие в течение периода с 1 октября—24 г. по 1 октября—25 г.								
39	На заготовку сырья	109,5	29,1	34	28,3	18,1	109,5	—
40	» » производственных материалов	3,2	1,5	1,0	0,6	0,1	3,2	—
41	На заготовку топлива	9,9	2,5	2,0	1,5	3,9	9,9	—
42	На заработную плату	38,2	9,5	8,0	9,0	11,7	38,2	—
43	На начисления на заработную плату . .	8,5	2,2	2,0	3,2	1,1	8,5	—
44	На взнос налогов и акцизов падающих на данный период	154,2	22,0	41,0	30,8	60,4	154,2	—
45	Прочие накладные расходы без амортизации	17,0	3,0	3,0	4,0	7,0	17,0	—
46	На капитальные работы	5,8	2,0	—	—	3,8	5,8	—
47	На уплату долгов, числящихся на 1 окт. 1924 года.							
	а) по задолженности по заработной плате сверх допускаемой по коллективному договору	—	—	—	—	—	—	—
	б) по задолженности по соцстраху . .	0,8	0,8	—	—	—	0,8	—
	в) по налогам и акцизам	35,6	—	—	—	35,6	35,6	—
	г) по Управлению Госдоходами НКФ .	—	—	—	—	—	—	—
	д) по долгосрочным ссудам НКФ и Госбанку	—	—	—	—	—	—	—
	е) по краткосрочн. банковским ссудам	—	—	—	—	—	—	—
	ж) по векселям, выданным до 1 окт. 1924 года	—	—	—	—	—	—	—
	з) по прочим кредиторам	2,4	2,4	—	—	—	2,4	—

Наименование отатей		Пермполиграф						
		Общая сумма необходимых расходов на пер. 1924—25 г.	Предположенная фактич. оплата наличными по кварталам				Итого предположено оплат. наличными за весь 1924—25 г.	Итого перешодит в виде кредитов на 1925—26 г.
			Октябрь—Декабрь	Январь—Март	Апрель—Июнь	Июль—Сентябрь		
III. Расходы, предстоящие в течение периода с 1 октября—24 г. по 1 октября—25 г.								
39	На заготовку сырья	383,0	92,4	110,4	73,6	106,6	383,0	—
40	„ „ „ производственных материалов	19,3	5,8	5,8	3,8	3,9	19,3	—
41	На заготовку топлива	—	—	—	—	—	—	—
42	На заработную плату	110,7	24,1	28,9	28,9	28,8	110,7	—
43	На начисления на заработную плату . .	33,7	8,4	8,4	8,4	8,5	33,7	—
44	На внос налогов и акцизов падающих на данный период	18,7	5,6	5,6	3,7	3,8	18,7	—
45	Прочие накладные расходы без амортизации	14,6	5,0	5,0	2,3	2,3	14,6	—
46	На капитальные работы	—	—	—	—	—	—	—
47	На уплату долгов, числящихся на 1 окт. 1924 года.							
	а) по задолженности по заработной плате сверх допускаемой по коллективному договору	—	—	—	—	—	—	—
	б) по задолженности по соцстраху . .	—	—	—	—	—	—	—
	в) по налогам и акцизам	—	—	—	—	—	—	—
	г) по Управлению Госдоходами НКФ .	—	—	—	—	—	—	—
	д) по долгосрочным ссудам НКФ и Госбанку	—	—	—	—	—	—	—
	е) по краткосрочн. банковским ссудам	—	—	—	—	—	—	—
	ж) по векселям, выданным до 1 окт. 1924 года	—	—	—	—	—	—	—
	з) по прочим кредиторам	—	—	—	—	—	—	—

	Наименование статей	В С Е Г О						
		Общая сумма необходимых расходов на пер. 1924—25 г.	Предположенная фактич. оплата наличными по кварталам				Итого предположено оплат. наличными за весь 1924—25 г.	Итого пере-ходит в виде кредитов на 1925—26 г.
			Октябрь-Декабрь	Январь-Март	Апрель-Июнь	Июль-Сентябрь		
49	На содержание консервированных предприятий	29,8	7,5	7,5	7,4	7,4	29,8	—
	На покупку акций Промбанка	10	2,5	2,5	2,5	2,5	10	—
	На уплату % по ссудам	71	26	25	10	10	71	—
	Итого расходов	20437,1	6611,7	5299,4	4214,6	4303,4	20429,1	8,0
51	Амортизация (% от основного капитала)	404,3	—	—	—	—	404,3	—

Наименование статей		Тюменский промкомбинат						
		Общая сумма необходимых расходов на пер. 1924—25 г.	Предположенная фактич. оплата наличными по кварталам				Итого предположено оплат. наличными за весь 1924—25 г.	Итого переходит в виде кредитов на 1925—26 г.
			Октябрь—Декабрь	Январь—Март	Апрель—Июнь	Июль—Сентябрь		
49	На содержание консервированных предприятий	3	1	1	0,5	0,5	3,0	—
	На покупку акций Промбанка	—	—	—	—	—	—	—
	На уплату % по ссудам	—	—	—	—	—	—	—
	Итого расходов	4036,9	1022	1053,5	1042,9	918,5	4036,9	—
51	Амортизация (% от основного капитала)	72,5	—	—	—	—	72,5	—

Наименование статей		Троицкий промкомбинат						
		Общая сумма необходимых расходов на пер. 1924—25 г.	Предположенная фактич. оплата наличными по кварталам				Итого предположено оплат наличными за весь 1924—25 г.	Итого переходит в виде кредитов на 1925—26 г.
			Октябрь—Декабрь	Январь—Март	Апрель—Июнь	Июль—Сентябрь		
49	На содержание консервированных предприятий	—	—	—	—	—	—	—
	На покупку акций Промбанка	—	—	—	—	—	—	—
	На уплату % по ссудам	—	—	—	—	—	—	—
	Итого расходов	719,6	336,3	233,3	57,3	92,7	719,6	—
51	Амортизация (% от основного капитала)	1,9	—	—	—	—	1,9	—

Наименование статей		Курганский промкомбинат						
		Общая сумма необходимых расходов на пер. 1924—25 г.	Предполагается фактич. оплата наличными по кварталам				Итого предположено оплат. наличными за весь 1924—25 г.	Итого переходит в виде кредитов на 1924—25 г.
			Октябрь—Декабрь	Январь—Март	Апрель—Июнь	Июль—Сентябрь		
49	На содержание консервированных предприятий	5,5	1,4	1,4	1,4	1,3	5,5	—
	На покупку акций Промбанка	—	—	—	—	—	—	—
	На уплату % по ссудам	—	—	—	—	—	—	—
	Итого расходов	1035,3	366,6	264,8	198,1	205,8	1035,3	—
51	Амортизация (% от основного капитала)	23,6	—	—	—	—	23,6	—

Наименование статей		Кунгурский кожевенный завод						
		Общая сум- ма необходи- мых расхо- дов на пер. 1924—25 г.	Предположенная фактич. оплата наличными по кварталам				Итого пред- положено оплат. налич- ными за весь 1924—25 г.	Итого пере- ходит в виде кредитов на 1924—25 г.
			Октябрь- Декабрь	Январь - Март	Апрель - Июнь	Июль - Сентябрь		
49	На содержание консервированных пред- приятий	—	—	—	—	—	—	—
	На покупку акций Промбанка	—	—	—	—	—	—	—
	На уплату 0/0 по ссудам	—	—	—	—	—	—	—
	Итого расходов	1311	488	296	271	256	1311	—
51	Амортизация (0/0 от основного капитала)	55	—	—	—	—	55	—

Наименование статей		Сарапульский Кожтрест						
		Общая сумма необходимых расходов на пер. 1924—25 г.	Предполагается фактич. оплата наличными по кварталам				Итого предположено оплат. наличными за весь 1924—25 г.	Итого переходит в виде кредитов на 1924—25 г.
			Октябрь—Декабрь	Январь—Март	Апрель—Июнь	Июль—Сентябрь		
49	На содержание консервированных предприятий	—	—	—	—	—	—	—
	На покупку акций Промбанка	—	—	—	—	—	—	—
	На уплату % по ссудам	—	—	—	—	—	—	—
	Итого расходов	1572,9	666,8	346,5	253,8	305,8	1572,9	—
51	Амортизация (0/о от основного капитала)	9	—	—	—	—	9	—

Наименование статей		Златоустовский Промкомбинат						
		Общая сумма необходимых расходов на пер. 1924—25 г.	Предположенная фактич. оплата наличными по кварталам				Итого предположено оплат. наличными за весь 1924—25 г.	Итого переходит в виде кредитов на 1925—26 г.
			Октябрь-Декабрь	Январь-Март	Апрель-Июнь	Июль-Сентябрь		
49	На содержание консервированных предприятий	1,7	0,4	0,4	0,5	0,4	1,7	—
	На покупку акций Промбанка	—	—	—	—	—	—	—
	На уплату 0/0 по ссудам	—	—	—	—	—	—	—
	Итого расходов	1076,1	441,6	205,5	166,6	262,4	1076,1	—
51	Амортизация (0/0 от основного капитала)	37,2	—	—	—	—	37,2	—

Наименование статей		Свердловский Промкомбинат						
		Общая сум- ма необходи- мых расхо- дов на пер. 1924 - 25 г.	Предполагается фактич. оплата наличными по кварталам				Итого пред- положено оплат. на лич- ными за весь 1924 - 25 г.	Итого пере- ходит в виде кредитов на 1924 - 25 г.
			Октябрь- Декабрь	Январь - Март	Апрель - Июнь	Июль - Сентябрь		
49	На содержание консервированных пред- приятий	14,8	8,5	3,6	3,8	3,9	14,8	—
	На покупку акций Промбанка	—	—	—	—	—	—	—
	На уплату % по ссудам	—	—	—	—	—	—	—
	Итого расходов	4394,4	1175,8	1080,9	1060,1	1077,6	4394,4	—
51	Амортизация (% от основного капитала)	60,7	—	—	—	—	60,7	—

		Челябинский Промкомбинат						
Наименование статей		Общая сумма необходимых расходов на пер. 1924 — 25 г.	Предполагается фактич. оплата наличными по кварталам				Итого предположено оплат. наличными за весь 1924 — 25 г.	Итого переходит в виде кредитов на 1924 — 25 г.
			Октябрь — Декабрь	Январь — Март	Апрель — Июнь	Июль — Сентябрь		
49	На содержание консервированных предприятий	1	0,3	0,2	0,3	0,2	1	—
	На покупку акций Промбанка	10	2,5	2,5	2,5	2	10	—
	На уплату % по ссудам	71	26	25	10	10	71	—
	Итого расходов	2320,5	728,5	716	443	425	2312,5	8
51	Амортизация (% от основного капитала)	60	—	—	—	—	60	—

Наименование статей		Шадринский Промкомбинат						
		Общая сумма необходимых расходов на пер. 1924 — 25 г.	Предполагается фактич. оплата наличными по кварталам				Итого предположено оплат. наличными за весь 1924 — 25 г.	Итого переходит в виде кредитов на 1924 — 25 г.
			Октябрь — Декабрь	Январь — Март	Апрель — Июнь	Июль — Сентябрь		
49	На содержание консервированных предприятий	3,8	0,9	0,9	0,9	1,1	3,8	—
	На покупку акций Промбанка	—	—	—	—	—	—	—
	На уплату % по ссудам	—	—	—	—	—	—	—
	Итого расходов	1510,2	730	444,1	233,9	102,2	1510,2	—
51	Амортизация (% от основного капитала)	16,1	—	—	—	—	16,1	—

Наименование статей		О чер с к и й з а в о д						
		Общая сум- ма необхо- димых расхо- дов на пер. 1924 - 25 г.	Предположенная фактич. оплата наличными по кварталам				Итого пред- положено оплат. налич- ными за весь 1924 25 г.	Итого пере- ходит в виде кредитов на 1925 - 26 г.
			Октябрь- Декабрь	Январь - Март	Апрель - Июнь	Июль - Сентябрь		
49	На содержание консервированных пред- приятий	—	—	—	—	—	—	—
	На покупку акций Промбанка	—	—	—	—	—	—	—
	На уплату 0/0 по ссудам	—	—	—	—	—	—	—
	Итого расходов	342,3	74,1	93,6	77,0	97,6	342,3	—
51	Амортизация (0/0 от основного капитала)	10,7	—	—	—	—	10,7	—

Наименование статей		З ю к а й с к и й м а с л о з а в о д						
		Общая сум- ма необходи- мых расхо- дов на пер. 1924 - 25 г.	Предположенная фактич. оплата наличными по кварталам				Итого пред- положено оплат. налич- ными за весь 1924 - 25 г.	Итого пере- ходит в виде кредитов на 1925 - 26 г.
			Октябрь- Декабрь	Январь- Март	Апрель - Июнь	Июль - Сентябрь		
49	На содержание консервированных пред- приятий	—	—	—	—	—	—	—
	На покупку акций Промбанка	—	—	—	—	—	—	—
	На уплату % по ссудам	—	—	—	—	—	—	—
	Итого расходов	474,6	147,9	153,1	60,5	113,1	474,6	—
51	Амортизация (0/0 от основного капитала)	17,8	—	—	—	—	17,8	—

		Пермский гвоздарный завод.						
Наименование статей		Общая сум- ма необходи- мых расхо- дов на пер. 1924—25 г.	Г р е д и п о л о ж е н н а я ф а к т и ч . о п л а т а н а л и ч н ы м и п о к в а р т а л а м				Итого пред- положено оплат. налич- ными за весь 1924—25 г.	Итого пере- ходит в крeдит на 1925—26 г.
			Октябрь- Декабрь	Январь - Март	Апрель - Июнь	Июль - Сентябрь		
49	На содержание консервированных пред- приятий	—	—	—	—	—	—	—
	На покупку акций Промбанка	—	—	—	—	—	—	—
	На уплату % по ссудам	—	—	—	—	—	—	—
	Итого расходов	138,8	22,5	32,3	40,4	48,6	138,8	—
51	Амортизация (% от основного капитала)	6,1	—	—	—	—	6,1	—

		Пермский кожевенный завод						
	Наименование статей	Общая сум- ма необходи- мых расхо- дов на пер. 1924 - 25 г.	Предполагается фактич. оплата наличными по кварталам				Итого пред- положено оплат. налич- ными за весь 1924 - 25 г.	Итого пере- ходит в виде кредитов на 1924 - 25 г.
			Октябрь- Декабрь	Январь - Март	Апрель - Июнь	Июль - Сентябрь		
49	На содержание консервированных пред- приятий	—	—	—	—	—	—	—
	На покупку акций Промбанка	—	—	—	—	—	—	—
	На уплату % по ссудам	—	—	—	—	—	—	—
	Итого расходов	539,4	195,3	124,7	111,9	107,5	539,4	—
51	Амортизация (% от основного капитала)	8,1	—	—	—	—	8,1	—

Наименование статей		Пермская спичечная фабрика «Труд»						
		Общая сум- ма необходи- мых расхо- дов на пер. 1924—25 г.	Предполагается фактич. оплата наличными по кварталам				Итого пред- положено оплат. налич- ными за весь 1924—25 г.	Итого пере- ходит в виде кредитов на 1924—25 г.
			Октябрь- Декабрь	Январь — Март	Апрель — Июнь	Июль — Сентябрь		
49	На содержание консервированных пред- приятий	—	—	—	—	—	—	—
	На покупку акций Промбанка	—	—	—	—	—	—	—
	На уплату % по ссудам	—	—	—	—	—	—	—
	Итого расходов	385,1	75,0	91,0	77,4	141,7	385,1	—
51	Амортизация (% от основного капитала)	4,7	—	—	—	—	4,7	—

Наименование отатей		П е р м п о л и г р а ф						
		Общая сум- ма необходи- мых расхо- дов на пер. 1924 — 25 г.	Предположенная фактич. оплата наличными по кварталам				Итого пред- положено оплат. налич- ными за весь 1924 — 25 г.	Итого пере- ходит в виде кредитов на 1925 — 26 г.
			Октябрь- Декабрь	Январь Март	Апрель — Июнь	Июль — Сентябрь		
49	На содержание консервированных пред- приятий	—	—	—	—	—	—	—
	На покупку акций Промбанка	—	—	—	—	—	—	—
	На уплату % по ссудам	—	—	—	—	—	—	—
	Итого расходов	580	141,3	164,1	120,7	153,9	580	—
51	Амортизация (% от основного капитала)	20,9	—	—	—	—	20,9	—

Наименование статей		В С Е Г О						
		Общая сум- ма неободи- мых расхо- дов на пер. 1924—25 г.	Предположенная фактич. оплата наличными по кварталам				Итого пред- положено оплат. налич- ными за весь 1924—25 г.	Итого пере- ходит в виде кредитов на 1925—26 г.
			Октябрь- Декабрь	Январь— Март	Апрель— Июнь	Июль— Сентябрь		
IV. Приходы, предстоящие в период с 1 октября 24 г.—1 октября 25 г.								
53	Поступления от реализации продукции .	20267,1	5015,6	5143,1	5224,2	4864	20246,9	20,2
54	Поступления от дебиторов, числящиеся на 1 октября 1924 г.	1028,4	472,5	307,3	170,0	78,6	1028,4	—
55	Поступления от подсобных предприятий .	106	30,1	30,1	25,1	20,7	106,0	—
56	„ „ прочих доходов (аренды, прибыли от участия и пр.)	15,1	2,1	5,5	5,5	2,0	15,1	—
57	Прочие поступления	120,1	58,3	25,9	30,7	5,2	120,1	—
	Итого приходов	21536,7	5578,6	5511,9	5455,5	4970,5	21516,5	20,2
	Расходы (согласно ведомости III) . . .	20437,1	6611,7	5299,4	4214,6	4303,4	20429,1	8,0
58	Превышение приходов над расходами . .	1099,6	—	212,5	1240,9	667,1	2120,5	12,2
59	„ расходов над приходами . .	—	1033,1	—	—	—	1033,1	—

Наименование статей		Тюменский промкомбинат						
		Общая сумма походов и расходов на пер. 1924—25 г.	Предположенная фактич. оплата наличными по кварталам				Итого предположено оплат. наличными за весь 1924—25 г.	Итого пере-ходит в виде кредитов на 1925—26 г.
			Октябрь-Декабрь	Январь-Март	Апрель-Июнь	Июль-Сентябрь		
IV. Приходы, предстоящие в период с 1 октября 24 г.—1 октября 25 г.								
53	Поступления от реализации продукции .	4647,7	1186,5	1181,2	1105,1	1174,9	4647,7	—
54	Поступления от дебиторов, числящиеся на 1 октября 1924 г,	—	—	—	—	—	—	—
55	Поступления от подсобных предприятий	—	—	—	—	—	—	—
56	» » прочих доходов (аренды, прибыли от участия и пр.)	—	—	—	—	—	—	—
57	Прочие поступления	—	—	—	—	—	—	—
	Итого приходов	4646,7	1186,5	1181,2	1105,1	1174,9	4647,7	—
	Расходы (согласно ведомости III)	4036,9	1022,0	1053,5	1042,9	918,5	4036,9	—
58	Превышение приходов над расходами . .	610,8	164,5	127,7		256,4	610,8	—
59	» расходов над приходами .	—	—	—	—	—	—	—

Наименование статей		Троицкий промкомбинат						
		Общая сум- ма неободи- мых расхо- дов на пер. 1924—25 г.	Предположенная фактич. оплата наличными по кварталам				Итого пред- ложено оплат на ли- чными за весь 1924—25 г.	Итого пере- ходит в виде кредитов на 1925—26 г.
			Октябрь- Декабрь	Январь— Март	Апрель— Июнь	Июль— Сентябрь		
IV. Приходы, предстоящие в период с 1 октября 24 г.—1 октября 25 г.								
53	Поступления от реализации продукции .	613,4	119,2	211,8	63,5	218,9	613,4	—
54	Поступления от дебеторов, числящиеся на 1 октября—1924 г.	24,1	24,1	—	—	—	24,1	—
55	Поступления от подсобных предприятий	—	—	—	—	—	—	—
56	» » прочих доходов (аренды, прибыли от участия и пр.)	—	—	—	—	—	—	—
57	Прочие поступления	100,3	53,1	21,2	26	—	100,3	—
	Итого приходов	737,8	196,4	233	89,5	218,9	737,8	—
	Расходы (согласно ведомости III) . . .	719,6	336,3	233,3	57,3	92,7	719,6	—
58	Превышение приходов над расходами . .	18,2	—	—	32,2	126,2	158,4	—
59	» расходов над приходами . .	—	139,9	0,3	—	—	140,2	—

Наименование статей		Курганский промкомбинат						
		Общая сум- ма необходи- мых расхо- дов на пер. 1924—25 г.	Предполагается фактич. оплата наличными по кварталам				Итого пред- положено оплат. налич- ными за весь 1924—25 г.	Итого пере- ходит в виде кредитов на 1924—25 г.
			Октябрь- Декабрь	Январь— Март	Апрель - Июнь	Июль— Сентябрь		
IV. Приходы, предстоящие в период с 1 октября 24 г.—1 октября 25 г.								
53	Поступления от реализации продукции .	1050,6	191,2	292,2	205	362,2	1050,6	—
54	Поступления от дебеторов, числящиеся на 1 октября—1924 г.	—	—	—	—	—	—	—
55	Поступления от подсобных предприятий .	—	—	—	—	—	—	—
56	„ „ прочих доходов (аренды, прибыли от участия и пр.)	—	—	—	—	—	—	—
57	Прочие поступления	—	—	—	—	—	—	—
	Итого приходов	1050,6	191,2	292,2	205	362,2	1050,6	—
	Расходы (согласно ведомости III) . . .	1035,3	366,6	264,8	198,1	205,8	1035,3	—
58	Превышение приходов над расходами . .	15,3	—	27,4	6,9	156,4	15,3	—
59	Превышение расходов над приходами . .	—	175,4	—	—	—	—	—

Наименование статей		Кунгурский кожевенный завод						
		Общая сум- ма необходи- мых расхо- дов на пер. 1924—25 г.	Предположенная фактич. оплата наличными по кварталам				Итого пред- положено оплат. налич- ными за весь 1924—25 г.	Итого пере- ходит в виде кредитов на 1924—25 г.
			Октябрь- Декабрь	Январь — Март	Апрель — Июнь	Июль — Сентябрь		
IV. Приходы, предстоящие в период с 1 октября 24 г.—1 октября 25 г.								
53	Поступления от реализации продукции .	1287	328	319	320	320	1287	—
54	Поступления от дебиторов, числящиеся на 1 октября—1924 г.	50	13	12	13	12	50	—
55	Поступления от подсобных предприятий	—	—	—	—	—	—	—
56	» » прочих доходов (аренды, прибыли от участия и пр.)	—	—	—	—	—	—	—
57	Прочие поступления	—	—	—	—	—	—	—
	Итого приходов	1337	341	331	333	332	1337	—
	Расходы (согласно ведомости III)	1311	488	296	271	256	1311	—
58	Превышение приходов над расходами . .	26	—	35	62	76	173	—
59	Превышение расходов над приходами . .	—	147	—	—	—	147	—

Наименование статей		Сарапульский Кожтрест						
		Общая сум- ма необходи- мых расхо- дов на пер. 1924—25 г.	Предполагается фактич. оплата наличными по кварталам				Итого пред- положено оплат. налич- ными за весь 1924—25 г.	Итого пере- ходит в виде кредитов на 1924—25 г.
			Октябрь- Декабрь	Январь — Март	Апрель — Июнь	Июль — Сентябрь		
IV. Приходы, предстоящие в период с 1 октября 24 г.—1 октября 25 г.								
53	Поступления от реализации продукции .	1411,4	516,4	150,6	591,2	153,2	1411,4	—
54	Поступления от дебиторов, числящиеся на 1 октября 1924 г.	224,1	74,1	70	60	20	224,1	—
55	Поступления от подсобных предприятий .	52,5	13,1	13,1	13,1	13,1	52,5	—
56	» » прочих доходов (аренды, прибыли от участия и пр.)	—	—	—	—	—	—	—
57	Прочие поступления	—	—	—	—	—	—	—
	Итого приходов	1688,0	603,6	233,7	664,3	186,4	1688,0	—
	Расходы (согласно ведомости III) . . .	1572,9	666,8	346,5	253,8	305,8	1572,9	—
58	Превышение приходов над расходами .	115,1	—	—	410,5	—	410,5	—
59	Превышение расходов над приходами . .	—	63,2	112,8	—	119,4	295,4	—

Наименование статей		Златоустовский Промкомбинат						
		Общая сум- ма неободи- мых расхо- дов на пер. 1924—25 г.	Предположенная фактич. оплата наличными по кварталам				Итого пред- положено оплат. на лич- ными за весь 1924—25 г.	Итого пере- ходит в виде кредитов на 1925—26 г.
			Октябрь- Декабрь	Январь Март	Апрель Июнь	Июль— Сентябрь		
IV. Приходы, предстоящие в период с 1 октября 24 г.—1 октября 25 г.								
53	Поступления от реализации продукции	1199,1	149,6	390,5	270,8	388,2	1199,1	—
54	Поступления от дебиторов, числящиеся на 1 октября 1924 г.	60,0	15,0	15,0	15,0	15,0	60,0	—
55	Поступления от подсобных предприятий .	—	—	—	—	—	—	—
56	» » прочих доходов (аренды, прибыли от участия и пр.)	4,0	1,0	1,0	1,0	1,0	4,0	—
57	Прочие поступления	—	—	—	—	—	—	—
	Итого приходов	1263,1	165,6	406,5	286,8	404,2	1263,1	—
	Расходы (согласно ведомости III) . . .	1076,1	441,6	205,5	166,8	262,4	1076,1	—
58	Превышение приходов над расходами . .	187	—	201,0	120,2	141,8	463,0	—
59	Превышение расходов над приходами . .	—	276	—	—	—	276,0	—

Наименование статей		Свердловский Промкомбинат						
		Общая сум- ма неободи- мых расхо- дов на пер. 1924 — 25 г.	Предполагается фактич. оплата наличными по кварталам				Итого пред- положено оплат. налич- ными за весь 1924 — 25 г.	Итого пере- ходит в виде кредитов на 1924 — 25 г.
			Октябрь- Декабрь	Январь- Март	Апрель - Июнь	Июль - Сентябрь		
IV. Приходы, предстоящие в период с 1 октября 24 г.—1 октября 25 г.								
53	Поступления от реализации продукции .	4208,8	1093,5	996,1	1151,8	967,4	4208,8	—
54	Поступления от дебиторов, числящиеся на 1 октября—1924 г.	100	70	25	5	—	100	—
55	Поступления от подсобных предприятий .	—	—	—	—	—	—	—
56	» » прочих доходов (аренды, прибыли от участия и пр.)	2,1	0,6	0,5	0,5	0,5	2,1	—
57	Прочие поступления	19,8	5,2	4,7	4,7	5,2	19,8	—
	Итого приходов	4330,7	1169,3	1026,3	1162	973,1	4330,7	—
	Расходы (согласно ведомости III) . . .	4394,4	1175,8	1080,9	1060,1	1077,6	4394,4	—
58	Превышение приходов над расходами . .	—	—	—	101,9	—	101,9	—
59	Превышение расходов над приходами . .	63,7	8,5	54,6	—	104,5	165,6	—

Наименование статей		Челябинский Промкомбинат						
		Общая сум- ма необходи- мых расхо- дов на пер. 1924—25 г.	Предполагается фактич. оплата наличными по кварталам				Итого пред- положено оплат. налич- ными за весь 1924—25 г.	Итого пере- ходит в виде кредитов на 1924—25 г.
			Октябрь- Декабрь	Январь— Март	Апрель— Июнь	Июль— Сентябрь		
IV. Приходы, предстоящие в период с 1 октября 24 г.—1 октября 25 г.								
53	Поступления от реализации продукции .	1864	406	514	488	456	1864	—
54	Поступления от дебиторов, числящиеся на 1 октября—1924 г.	298	149	94	45	10	298	—
55	Поступления от подсобных предприятий .	—	—	—	—	—	—	—
56	» » прочих доход в (аренды, прибыли от участия и пр.)	9	0,5	4	4	0,5	9	—
57	Прочие поступления	—	—	—	—	—	—	—
	Итого приходов	2171	555,5	612	537	466,5	2171	—
	Расходы (согласно ведомости III)	2320,5	728,5	716	443	425	2312,5	8
58	Превышение приходов над расходами . .	—	—	—	94	41,5	135,5	—
59	Превышение расходов над приходами . .	149,5	173	104	—	—	277	—

Шадринский Промкомбинат

Наименование статей		Общая сум- ма необходи- мых расхо- дов на пер. 1924 - 25 г.	Предполагается фактич. оплата наличными по кварталам				Итого пред- положено оплат палч- ными за весь 1924 - 25 г.	Итого пере- ходит в виде кредитов на 1924 - 25 г.
			Октябрь- Декабрь	Январь - Март	Апрель - Июнь	Июль - Сентябрь		
IV. Приходы, предстоящие в период с 1 октября 24 г.—1 октября 25 г.								
53	Поступления от реализации продукции .	1609,6	481,9	481,9	462	183,8	1609,6	—
54	Поступления от дебиторов, числящиеся на 1 октября 1924 г.	—	—	—	—	—	—	—
55	Поступления от подсобных предприятий .	53,5	17	17	12	7,5	53,5	—
56	» » прочих доходов (аренды, прибыли от участия и пр.)	—	—	—	—	—	—	—
57	Прочие поступления	—	—	—	—	—	—	—
	Итого приходов	1663,1	498,9	498,9	474	191,3	1663,1	—
	Расходы (согласно ведомости III)	1510,2	730	444,1	233,9	102,2	1510,2	—
58	Превышение приходов над расходами . .	152,9	—	54,8	240,1	89,1	384	—
59	Превышение расходов над приходами . .	—	231,1	—	—	—	231,1	—

Наименование статей		О чер с к и й з а в о д						
		Общая сум- ма неободи- мых расхо- дов на пер. 1924—25 г.	Предположенная фактич. оплата наличными по кварталам				Итого пред- положено оплат. налич- ными за весь 1924—25 г.	Итого пере- ходит в виде кредитов на 1925—26 г.
			Октябрь- Декабрь	Январь Март	Апрель — Июнь	Июль — Сентябрь		
IV. Приходы, предстоящие в период с 1 октября 24 г.—1 октября 25 г.								
53	Поступления от реализации продукции	318,8	40,6	83,3	94,2	100,7	318,8	—
54	Поступления от дебиторов, числящиеся на 1 октября 1924 г	46,6	11	11	12	12,6	46,6	—
55	Поступления от подсобных предприятий .	—	—	—	—	—	—	—
56	» » прочих доходов (аренды, прибыли от участия и пр.)	—	—	—	—	—	—	—
57	Прочие поступления	—	—	—	—	—	—	—
	Итого приходов	365,4	51,6	94,3	106,2	113,3	365,4	—
	Расходы (согласно ведомости III) . .	342,3	74,1	93,6	77,0	97,6	342,3	—
58	Превышение приходов над расходами . .	23,1	—	0,7	29,2	15,7	45,6	—
59	Превышение расходов над приходами . .	—	22,5	—	—	—	22,5	—

Наименование статей		З ю к а й с к и й м а с л о з а в о д						
		Общая сум- ма необходи- мых расхо- дов на пер. 1924—25 г.	Предположенная фактич. оплата наличными по кварталам				Итого пред- положено оплат. налич- ными за весь 1924—25 г.	Итого пере- ходит в виде кредитов на 1925—26 г.
			Октябрь- Декабрь	Январь— Март	Апрель— Июнь	Июль— Сентябрь		
IV. Приходы, предстоящие в период с 1 октября 24 г.—1 октября 25 г.								
53	Поступления от реализации продукции .	352	31,2	99,5	74,3	147	352	—
54	Поступления от дебиторов, числящиеся на 1 октября—1924 г.	140,5	52,5	61,0	19,0	8,0	140,5	—
55	Поступления от подсобных предприятий .	—	—	—	—	—	—	—
56	» » прочих доходов (аренды, прибыли от участия и пр.)	—	—	—	—	—	—	—
57	Прочие поступления	—	—	—	—	—	—	—
	Итого приходов	492,5	83,7	160,5	93,3	155	492,5	—
	Расходы (согласно ведомости III) . . .	474,6	147,9	153,1	60,5	113,1	474,6	—
58	Превышение приходов над расходами . .	17,9	—	7,4	32,8	41,9	82,1	—
59	Превышение расходов над приходами . .	—	64,2	—	—	—	64,2	—

Наименование статей		Пермский гвоздарный завод.						
		Общая сумма неоходимых расходов на пер. 1924—25 г.	Предположенная фактич. оплата наличными по кварталам				Итого предположено оплат. наличными за весь 1924—25 г.	Итого переходу в виде кредитов на 1925—26 г.
			Октябрь—Декабрь	Январь—Март	Апрель—Июнь	Июль—Сентябрь		
IV. Приходы, предстоящие в период с 1 октября 24 г.—1 октября 25 г.								
53	Поступления от реализации продукции .	179,1	31,2	34,9	57,3	55,7	179,1	—
54	Поступления от дебиторов, числящиеся на 1 октября—1924 г.	9,5	4,2	5,3	—	—	9,5	—
55	Поступления от подсобных предприятий .	—	—	—	—	—	—	—
56	» » прочих доходов (аренды, прибыли от участия и пр)	—	—	—	—	—	—	—
57	Прочие поступления	—	—	—	—	—	—	—
	Итого приходов	188,6	35,4	40,2	57,3	55,7	188,6	—
	Расходы (согласно ведомости III)	—	—	—	—	—	—	—
58	Превышение приходов над расходами . .	188,8	22,5	32,3	40,4	43,6	188,8	—
59	Превышение расходов над приходами . .	49,8	12,9	7,9	16,9	12,1	49,8	—

Наименование статей		Пермский кожевенный завод						
		Общая сум- ма необходи- мых расхо- дов на пер. 1924 - 25 г.	Предполагается фактич. оплата наличными по кварталам				Итого пред- положено оплат. налич- ными за весь 1924—25 г.	Итого пере- ходит в виде кредитов на 1924—25 г.
			Октябрь- Декабрь	Январь— Март	Апрель— Июнь	Июль— Сентябрь		
IV. Приходы, предстоящие в период с 1 октября 24 г.—1 октября 25 г.								
53	Поступления от реализации продукции	552,8	173,8	130,6	150,8	97,6	552,8	—
54	Поступления от дебеторов, числящиеся на 1 октября—1924 г.	56	40	14	1	1	56	—
55	Поступления от подсобных предприятий .	—	—	—	—	—	—	—
56	» » прочих доходов (аренды, прибыли от участия и пр)	—	—	—	—	—	—	—
57	Прочие поступления	—	—	—	—	—	—	—
	Итого приходов	608,8	213,8	144,6	151,8	98,6	608,8	—
	Расходы (согласно ведомости III)	539,4	195,3	124,7	111,9	107,5	539,4	—
58	Превышение приходов над расходами . .	69,4	18,5	19,9	39,9	—	78,3	—
59	Превышение расходов над приходами . .	—	—	—	—	8,9	8,9	—

Наименование статей		Пермская спичечная фабрика «Труд»						
		Общая сумма необходимых расходов на пер. 1924—25 г.	Предполагается фактич. оплата наличными по кварталам				Итого предположено оплат. наличными за весь 1924—25 г.	Итого переходит в виде кредитов на 1924—25 г.
			Октябрь—Декабрь	Январь—Март	Апрель—Июнь	Июль—Сентябрь		
IV. Приходы, предстоящие в период с 1 октября 24 г.—1 октября 25 г.								
53	Поступления от реализации продукции .	376,2	101,2	75	62,5	137,5	376,2	—
54	Поступления от дебиторов, числящиеся на 1 октября—1924 г.	—	—	—	—	—	—	—
55	Поступления от подсобных предприятий .	—	—	—	—	—	—	—
56	„ „ прочих доходов (аренды, прибыли от участия и пр.)	—	—	—	—	—	—	—
57	Прочие поступления	—	—	—	—	—	—	—
	Итого приходов	376,2	101,2	75	62,5	137,5	376,2	—
	Расходы (согласно ведомости III) . . .	385,1	75	91	77,4	141,7	385,1	—
58	Превышение приходов над расходами . .	—	26,2	—	—	—	26,2	—
59	Превышение расходов над приходами . .	8,9	—	16	14,9	4,2	35,1	—

Наименование статей		Пермполиграф						
		Общая сумма необходимых расходов на пер. 1924—25 г.	Предположенная фактич. оплата наличными по кварталам				Итого предположено оплат. наличными за весь 1924—25 г.	Итого переходят в виде кредитов на 1925—26 г.
			Октябрь—Декабрь	Январь—Март	Апрель—Июнь	Июль—Сентябрь		
IV. Приходы, предстоящие в период с 1 октября 24 г.—1 октября 25 г.								
53	Поступления от реализации продукции	596,6	165,3	182,5	127,7	100,9	576,4	20,2
54	Поступления от дебетов, числящиеся на 1 октября—1924 г.	19,6	19,6	—	—	—	19,6	—
55	Поступления от подсобных предприятий	—	—	—	—	—	—	—
56	» » прочих доходов (аренды, прибыли от уч. стия и пр.)	—	—	—	—	—	—	—
57	Прочие поступления	—	—	—	—	—	—	—
Итого приходов		616,2	184,9	182,5	127,7	100,9	596,0	20,2
Расходы (согласно ведомости III)		580	141,3	164,1	120,7	153,9	580	—
58	Превышение приходов над расходами	36,2	43,6	18,4	7	—	69	20,2
59	Превышение расходов над приходами	—	—	—	—	53	53	—

Наименование статей	Всего	Тюменский	Троицкий	Курганский	Кунгурский	Сарапуль-	Златоустов-	Свердловский	Челябинский	Шадринский	Пермского Окрисполкома заводы					
		Промком- бинат	Промком- бинат	Промком- бинат	Кунгурский кожзавод	ский кожтрест		Промком- бинат	Промком- бинат	Промком- бинат	Промком- бинат	Очерский завод	Зюкайский завод	Пермский гвоздарный завод	Пермский кожевенный завод	Пермская спичечн. ф-ка «Труд»
VI. Состояние счетов на 1 октября 1925 года.																
64 Основной капитал (включая новые произведен. капитальные работы)	8674,9	1844,9	50,7	871	390	257,5	306,4	1438,8	1920	564,8	332,1	131,8	61,3	164,7	77,2	263,7
65 Амортизационный фонд (за вычетом новых капитальных работ, произведенных за счет амортизации)	868,3	130,1	5,8	66,6	93	9	52,6	193,2	165	42,5	18,1	20,9	9,2	13,4	7,1	41,8
66 Резервный фонд	52,4	—	14,5	—	13	—	—	24,9	—	—	—	—	—	—	—	—
67 Специальные капиталы за вычетом израсход. за период 1924—1925 г.	60,0	—	1,5	—	20	—	—	38,5	—	—	—	—	—	—	—	—
68 Нераспределенная прибыль	2539,3	621,0	142,4	143,9	64	185,9	135,1	615,9	157	207	20,5	52,7	72,2	81,9	24,1	15,7
69 Оборотный капитал	8409	2477,5	508,8	243	521	586,8	175,3	1808,3	740,5	477,4	143,3	79,5	35,1	462,9	75,4	74,5
70 Кассовое наличие (включая текущие счета)	1633,7	660,5	19,3	18,3	33	141,9	196,6	47,1	6,0	210,1	31,8	90,1	56,4	78,2	26,9	17,5
71 Сырье	1986,7	225,3	215	128,6	76	73,2	42,6	646,8	449	18,7	23,3	4,2	12,6	9,9	20,2	41,3
72 Материалы	1763,7	452,6	33,7	59,6	115	9,6	27,8	591,6	81,0	230,5	65,5	23,8	8,4	44,0	20,6	—
73 Топливо	288,3	129,1	3,0	3,5	13	6,9	5,1	100,3	5	4,4	2,3	2,0	2,6	6,2	4,9	—
74 Наличие полуфабрикатов:																
а) на складах	662,9	49,1	—	28	192	87,8	33,0	60,0	76,4	—	8,5	—	—	128,1	—	—
б) процес. производства	1513,4	676,3	74,4	93	—	281,2	—	343,2	—	19,8	12,1	—	1,4	—	—	12,0
75 Наличие готовых изделий по себестоимости	3120,9	819,2	224,3	41	188	108,2	19,8	770,2	431,1	144,6	27,6	30,0	13,3	257,7	24,0	21,9
76 Ценные бумаги и пай	296	8,6	3,0	35,0	30	15,3	—	123,3	19	11,5	10,8	3,0	0,2	29,7	—	6,6
77 Дебиторы	1298,9	539,9	120,3	61	220	57,6	36,4	69,8	2,0	87,3	—	—	27,9	1,0	10,0	65,7
78 Кредиторы	731,6	335	20	20	156	—	—	150,0	8,0	—	—	—	9,6	—	—	33,0
Расходы консервированных предприятий .	26,0	3	—	5,5	—	—	1,7	14,8	1	—	—	—	—	—	—	—

Наименование статей	ВСЕГО	Тюменский	Троицкий	Курганский	Кунгурский	Сарапуль-		Златоустов-	Свердловский	Челябинский	Шадринский	Пермские Окрисполкома заводы					
		Промком- бинат	Промком- бинат	Промком- бинат	Промком- кожзавод	ский кожтрест		Промком- бинат	Промком- бинат	Промком- бинат	Промком- бинат	Очарский завод	Зюкайский завод	Пермский гвоздарный завод	Пермский кожевенный завод	Пермская спичечн. ф-ка «Труд»	Пермь- Подиграф
Убыток	—	—	—	—	—	—		—	—	—	—	—	—	—	—	—	—
Капитальные затраты	70,1	—	—	—	—	—		—	63,4	—	—	—	—	3,3	3,4	—	—
Итог Финансового плана.																	
79 Прирост материальных ценностей (знак + означает прирост, знак — убыль) . . .	+ 463,7	—	+ 100	+ 84,7	+ 35	— 52,2		— 37,9	+ 322,7	+ 56,5	—	—	— 0,1	— 4,8	— 43,9	— 16,3	+ 20
В том числе:																	
а) кассы	—	—	—	—	—	—		—	—	—	—	—	—	—	—	—	—
б) сырье	+ 315,8	—	+ 100	+ 68,2	—	— 36,8		— 48,7	+ 150,2	+ 116,0	—	—	—	— 6,1	— 33,1	—	+ 6,1
в) материалы	+ 158,9	—	—	+ 16,5	—	— 16,4		+ 15,1	+ 121,4	+ 18,0	—	—	—	+ 1,7	+ 2,6	—	—
г) топлива	+ 55,9	—	—	+ 0,3	— 8	— 1,6		+ 0,6	+ 65,2	—	—	—	— 0,1	— 1,9	+ 1,4	—	—
д) полуфабрикатов	— 106,9	—	—	+ 18,7	+ 7	—		— 6,2	+ 3,1	+ 31,4	—	—	—	—	— 162,9	—	+ 2,0
е) готовых изделий	+ 40	—	—	— 19	+ 36	+ 2,6		+ 1,3	— 17,2	— 108,9	—	—	—	+ 1,5	+ 148,1	— 16,3	+ 11,9
80 Капитальные работы: ремонт, новострой- ки и оборудование	+ 751,8	+ 79,7	+ 13	—	+ 5	+ 24,3		—	+ 343,2	+ 250	—	+ 8,3	+ 15,8	+ 3,3	+ 3,4	+ 5,8	—
81 Амортизация	— 404,4	— 72,5	— 1,9	— 23,6	— 55	— 9		— 37,2	— 60,7	— 60	— 16,1	— 10,8	— 17,8	— 6,1	— 8,1	— 4,7	— 20,9
82 Расходы на консервацию и концентрацию	+ 26,0	+ 3	—	+ 5,5	—	—		+ 1,7	+ 14,8	+	—	—	—	—	—	—	—
83 Платеж долгов (сальдо между оплатой кредиторов и получением от дебиторов; знак + означает превышение оплаты кредиторов над дебиторами, знак — означает превыше- ние поступлений о дебиторов над кредито- рами)	+ 468,4	—	(+) 13,1	+ 62	+ 53	+ 107,7		+ 21,5	+ 59,6	+ 59	+ 70,2	— 0,1	+ 6,9	— 1,8	— 1,9	+ 38,8	— 19,6
84 Прибыль от продажи изделий	— 2216,4	— 621	— 42,1	— 143,9	— 64	— 185,9		— 131,1	— 594,0	— 148	— 153,5	— 20,5	— 22,7	— 40,4	— 18,9	— 14,7	— 15,7
85 Все прочие доходы	— 188,7	—	(—) 100,3	—	—	—		— 4,0	— 21,9	— 9	— 53,5	—	—	—	—	—	—
Итого превышение при- ходов над расходами	1099,6	610,8	18,2	15,3	26	115,1		187,0	—	—	152,9	23,1	17,9	49,8	69,4	—	36,2
Расходов над приходами .	—	—	—	—	—	—		—	63,7	149,5	—	—	—	—	—	8,9	—

Расчетно-калькуляционная ведомость

по Металлической промышленности

на 1924—25 год.

Наименование производств и продукции	В с е г о п о п р о						м ы ш л е н н о с т и						Примечание
	Количество единиц	Прямые расходы				Цеховые расходы	Накладные расходы			В С Е Г О р а с х о д о в		Продажная стоимость	
		С т о и м о с т ь			Заработная плата		Ц е х а	Заводы	Правления	На все количество	На единицу		
		Сырья и полу- фабрикатов	Топлива	Прочих материалов									
		На единицу	На единицу	На единицу	На единицу	На единицу		На единицу	На единицу	На единицу			
Доменное производство.													
Чугун специальный	133900	26,95	41,82	1,48	1,87	8,30	2,21	—	6,14	118863	88,77		
» литейный	1510800	22,05	39,86	1,02	2,46	10	2,37	4,91	2,14	1281344	84,81		
» передельный	20070300	22,05	39,86	1,02	2,46	10	2,37	4,91	2,14	17025236	84,81		
Мартеновское производство.													
Слитки мартеновские	31768000	76,56	8,25	4,18	3,95	18,53	2,27	3,83	2,03	39013827	1—19,6		
Электроплавильное производство.													
Ферро-марганец	17000	1—06,11	38,1	0,5	78,35	66,17	18,84	75,98	5,12	66160	3—89,17		
Сталь литая	7000	15—73,41	1—67,17	—	22,46	1—72,17	71,49	1—65,24	17,04	153237	21—89,01		
» углеродистая	5000	1—27,3	1—67,16	—	22,46	30,74	12,76	1—65,22	17,08	27136	5—42,72		
Литейное производство.													
Литье медное	13982	15—46,24	65,66	1—65,21	86,84	88,96	50,83	93,19	21,21	296214	21—18,14		
» стальное	102330	1—48,99	2,97	18,16	35,75	32,23	16,79	13,3	2,71	277294	2—70,9		
» чугунное	171320	89,07	4,97	7,02	26,04	14,39	10,28	17,30	2,23	293579	1—71,3		
» отражательное	121000	1—06,26	18,25	7,16	30,72	39,5	13,86	14,32	0,93	279540	2—31		
» ваграночное	764090	1—00,29	26,2	7,5	49,03	34,82	23,4	31,2	6,16	2128762	2—78,6		
Прокатное производство.													
Сутунка, заготовка и болв. раз.	13794160	—	—	—	—	—	—	—	—	22257215	1—61,3		
» » стальная	190500	1—78,1	6,9	1,91	8,07	31,94	5,77	8,34	1,27	461575	2—42,30		
Заготовка трубная	160000	1—40,2	4,48	—	4,88	15,63	3,16	2,72	0,65	274762	1—71,72		
Железо обрубное	300000	1—75,15	5,75	0,15	29,27	59,56	12,41	—	—	876681	2—92,27		
» накладоч. и подклад.	640000	1—26,71	3,25	—	5,53	20,13	0,8	4,41	0,42	1032000	1—61,25		
» крупносортное	50000	1—39,29	6,41	—	9	34,5	6,33	7,93	0,98	102216	2—04,44		
» среднесортное	755000	1—26,4	5,19	—	9,18	19,3	3,12	7,1	2,82	1308048	1—73,2		
» мелкосортное	3108200	1—39,24	5,58	1,19	13,75	26,49	4,18	4,98	3,79	6194438	1—99,2		

Наименование производств и продукции	П е р м с к и й Т р е с т											Примечание	
	Количество единиц	П р я м ы е р а с х о д ы				Цеховые расходы	Н а к л а д н ы е р а с х о д ы			В С Е Г О р а с х о д о в			Продажная стоимость
		С т о и м о с т ь			Заработная плата		Ц е х а	Заводы	Правления	р а с х о д о в			
		Сырья и полу- фабрикатов	Топлива	Прочих материалов						На все количество	На единицу		
Доменное производство.													
Чугун специальный													
» литейный													
» переделный	3000000	27,06	29,05	0,62	3,39	7,16	2,26	8,93	1,68	2404522	80,15		
Мартеновское производство.													
Слитки мартеновские	5300000	75,11	6,73	0,27	3,12	19,19	2,55	4,93	1,14	5991112	1—13,04		
Электроплавильное производство.													
Ферро-марганец													
Сталь литая													
» углеродистая													
Литейное производство.													
Литье медное													
» стальное													
» чугунное													
» отражательное													
» ваграночное													
Прокатное производство.													
Сутунка, заготовка и болв. раз.	3536000	1—26,84	5,48	—	4,84	11,33	2,75	2,48	0,65	5458523	1—54,37		
» » стальная													
Заготовка трубная													
Железо оброчное													
• накладоч. и подклад.													
• крупносортное													
• среднесортное	250000	1—15,8	7,75	—	9,02	24,95	4,00	6,00	7,4	437206	1—74,88		
• мелкосортное	750000	1—15,1	10,39	—	17,63	34,95	7,76	7,70	8,62	1515884	2—02,06		

Наименование производств и продукции	Надежин						ский Комбинат						Примечание
	Количество единиц	Прямые расходы				Цеховые расходы	Накладные расходы			В С Е Г О расходов		Продажная стоимость	
		Стоимость			Заработная плата		Цеха	Заводы	Правления	На все количество	На единицу		
		Сырья и полу- фабрикатов	Топлива	Прочих материалов									
Доменное производство.													
Чугун специальный	193900	}	26,95	41,82	1,48	1,87	8,30	2,21	—	6,14	118863	88,77	
» литейный	—										5384877	88,77	
» переделный	6066100												
Мартеновское производство.													
Слитки мартеновские	8140000		85,37	8,12	4,19	5,46	16,70	2,40	—	4,07	10281634	1—26,31	
Электроплавильное производство.													
Ферро-марганец													
Сталь литая													
» углеродистая													
Литейное производство.													
Литье медное													
» стальное													
» чугунное													
» отражательное													
» ваграночное													
Прокатное производство.													
Сутунка, заготовка и болв. раз.	2060,000		1—46,04	3,2	—	6,17	12,78	2,66	—	2,31	3567076	1—73,16	
» » стальная													
Заготовка трубная													
Железо обручное	300000		1—75,15	5,75	0,15	29,27	59,56	12,41	—	9,98	876681	2—92,27	
» накладоч. и подклад.													
» крупносортное													
» среднесортное													
» мелкосортное	470000		1—58,44	4,42	0,12	17,14	34,97	7,32	—	5,98	1073453	2—28,39	

Наименование производств и продукции	Ю ж н о - У р а л ь						с к и й Т р е с т						Примечание
	Количество единиц	П р я м ы е р а с х о д ы				Цеховые расходы	Н а к л а д н ы е р а с х о д ы			В С Е Г О р а с х о д о в		Продажная стоимость	
		С т о и м о с т ь			Заработная плата		Ц е х а	Заводы	Правления	На все количество	На единицу		
		Сырья и полу- фабрикатов	Топлива	Прочих материалов									
Доменное производство.													
Чугун специальный													
• литейный	450000	18,19	37,17	0,17	2,72	13,46	2,60	8,41	1,4	378540	84,12		
• переделный	3365000									2830640	84,12		
Мартеновское производство.													
Слитки мартеновские	3860000	85,81	14,11	0,41	3,39	20,19	2,57	5,89	1,53	5172400	1—33,9		
Электроплавильное производство.													
Ферро-марганец	17000	1—06,11	38,10	0,5	78,35	66,17	18,84	75,98	5,12	66160	3—89,17		
Сталь литая	7000	15—73,41	1—67,17	—	22,46	1—72,17	71,49	1—65,27	17,04	153237	21—89,01		
• углеродистая	5000	1—27,30	1—67,16	—	22,46	30,74	12,76	1—65,22	17,08	27136	5—42,72		
Литейное производство.													
Литье медное	2000	24,39	36,56	39,86	42,38	67,12	30,99	15,19	6,62	53555	26—77,72		
• стальное	37000	1—90,14	—	—	43,35	34,1	17,46	15,77	2,31	112159	3—03,13		
• чугунное	36000	91,93	6,50	3,33	29,58	15,12	13,21	11,61	0,62	61886	1—71,9		
• отражательное	70000	1—12,51	18,59	1,01	31,17	35,17	14,13	14,03	3,19	160860	2—29,80		
• ваграночное	216290	94,13	23,57	6,99	46	48,84	20,97	48,17	2,58	629945	2—91,25		
Прокатное производство.													
Сутунка, заготовка и болв. раз.	1460500	1—39,19	9,22	7,63	3,6	17,	3,	4	1,62	2705722	1—85,26		
• „ „ стальная	190500	1—78,1	6,9	1,91	8,07	31,94	5,77	8,34	1,27	461575	2—42,30		
Заготовка трубная													
Железо оброчное													
• накладоч. и поделад.													
• крупносортовое	50000	1—39,29	6,41	—	9	34,50	6,33	7,93	0,98	102216	2—04,44		
• среднесортное	75000	1—38,02	6,58	0,16	9,82	35	8,73	9,03	0,89	156172	2—08,23		
• мелкосортное	120000	1—89,65	9,56	—	8,80	23,34	13,24	13,74	0,83	310992	2—59,16		


[illegible]

Наименование производств и продукции	Н. - Т а г и л ь с						К и й О к р у г						Примечание
	Количество	Прямые расходы				Цеховые расходы	Накладные расходы			В-С-Е-Г-О расходов		Продажная стоимость	
		С т о и м о с т ь			Заработная плата		Ц е х а	Заводы	Правления	На все количество	На единицу		
		Сырья и полу-фабрикатов	Топлива	Прочих материалов									
Доменное производство.													
Чугун специальный													
» литейный	600800	16,22	48,32	2,11	2,19	9,66	0,92	6,04	0,94	519090	86,40		
» передельный	2899200									2504910	86,40		
Мартеновское производство.													
Слитки мартеновские	4890000	78,83	5,08	10,08	2,72	12,39	1,33	4,94	0,5	5667021	1—15,87		
Электроплавильное производство.													
Ферро-марганец													
Сталь литая													
» углеродистая													
Литейное производство.													
Литье медное	1517	13—19,77	44,83	2—95,58	1—49,44	1—62,5	26,12	1—20,97	9,96	32300	21—29,20		
» стальное													
» чугунное													
» отражательное	5000	1—11,04	20,26	33,9	48,58	52,82	8,48	34,70	2,46	15612	3—12,24		
» ваграночное	50000	95,76	12,48	38,86	33,54	36,48	5,85	25,12	1,9	124952	2—49,99		
Прокатное производство.													
Сутунка, заготовка и болв раз.	1450000	1—40,75	4,44	—	7,35	16,42	1,67	5,64	0,5	2563165	1—76,77		
» » стальная													
Заготовка трубная													
Железо обручное													
» накладоч. и подклад.	640000	1—26,71	3,25	—	5,53	20,13	0,8	4,41	0,42	1032000	1—61,25		
» крупносортное													
» среднесортное	430000	1—25,76	5,42	—	10,27	17,45	0,8	5,97	0,52	714670	1—66,20		
» мелкосортное	400000	1—67,26	3,25	—	10,10	13,46	0,8	4,81	0,49	800680	2—00,17		

Наименование производств и продукции	А л а п а е в с к						и й О к р у г						Примечание
	Количество	Прямые расходы			Заработная плата	Цеховые расходы	Накладные расходы			В С Е Г О		Продажная стоимость	
		С т о и м о с т ь					Ц е х а	Заводы	Правления	р а с х о д о в			
		Сырья и полу- фабрикатов	Топлива	Прочих материалов						На все количество	На единицу		
единиц	На единицу	На единицу	На единицу	На единицу	На единицу	На единицу	На единицу	На единицу	На единицу	На единицу	На единицу		
Доменное производство.													
Чугун специальный													
» литейный	400000	19,46	39,12	—	2,45	10,9	4,21	—	7,61	335000	83,75		
» переделный	680000									569500	83,75		
Мартеновское производство.													
Слитки мартеновские	1887000	67,95	7,36	7,93	2,16	18,34	2,33	—	2,97	2036830	1—09,04		
Электроплавильное производство.													
Ферро-марганец													
Сталь литая													
» углеродистая													
Литейное производство.													
Литье медное	1415	11—59,67	82,72	0,04	1—02,17	47,25	31,85	—	—	20184	14—23,20		
» стальное	25000	1—24	—	21,01	30,86	10,37	2,72	—	—	47242	1—88,96		
» чугунопное	27000	1—00,09	—	6,18	15,74	12,41	8,43	—	—	38575	1—42,85		
» отражательное	8000	1—08,5	15,92	9,9	14,55	24,45	20,85	—	—	15534	1—94,17		
» ваграночное	15300	62,29	17,97	7,92	15,20	16,54	13,04	—	—	20343	1—32,96		
Прокатное производство.													
Сутунка, заготовка и болв. раз.	1798000	1—19,09	3,49	—	3,68	13,59	2,64	—	2,84	2613033	1—45,33		
» » стальная													
Заготовка трубная													
Железо оброчное													
» накладоч. и подклад.													
» крупносортное													
» среднесортное													
» мелкосортное	250000	1—56,77	5,31	—	6,8	21,86	3,89	—	5,18	499525	1—99,81		

[illegible]

Наименование производств и продукции	П р и к а м с к						и й о к р у г						Примечание
	Количество единиц	Прямые расходы			Заработная плата	Цеховые расходы	Накладные расходы			В С Е Г О рас х о д о в		Продажная стоимость	
		С т о и м о с т ь					Ц е х а	Заводы	Правления	На все количество	На единицу		
		Сырья и полу- фабрикатов	Топлива	Прочих материалов									
		На единицу	На единицу	На единицу	На единицу	На единицу	На единицу	На единицу	На единицу	На единицу	На единицу	На единицу	
Доменное производство.													
Чугун специальный													
» литейный													
» передельный													
Мартеновское производство.													
Слитки мартеновские	950000	74,04	4,16	8,58	3,42	22,8	0,72	8,96	1,8	1182940	1—24,52		
Электроплавильное производство.													
Ферро-марганец													
Сталь литейная													
» углеродистая													
Литейное производство.													
Литье медное													
» стальное													
» чугунное													
» отражательное													
» ваграночное	25000	1—08,52	19,33	1,99	51,60	22,5	5,22	60,17	4,68	68500	2—74,10		
Прокатное производство.													
Сутунка, заготовка и болв. раз.	1009660	1—37,2	2,47	—	2,40	9,92	0,47	3,73	0,75	1584560	1—56,94		
» » » стальная													
Заготовка трубная													
Железо обручное													
» накладоч. и подклад.													
» крупносортное													
» среднесортное													
» мелкосортное	38200	1—86,55	2,87	—	4,62	3,84	0,36	17,22	—	82304	2—15,46		



Наименование производств и продукции	С и м с к и й						О к р у г						Примечание
	Количество единиц	Прямые расходы			Заработная плата	Цеховые расходы	Накладные расходы			В С Е Г О рас х о д о в		Продажная стоимость	
		С т о и м о с т ь					Ц е х а	Заводы	Правления	На все количество	На единицу		
		Сырья и полу- фабрикатов	Топлива	Прочих материалов									
		На единицу	На единицу	На единицу	На единицу	На единицу		На единицу	На единицу	На единицу			
Доменное производство.													
Чугун специальный													
» литейный													
» передельный	1550000	19,56	40,52	—	1,43	10,42	0,21	9,56	1,18	1292928	82,88		
Мартеновское производство.													
Слитки мартеновские	1450000	73,56	5,33	3,25	2,04	21,91	0,42	6,49	0,8	1650100	1 - 13,8		
Электроплавильное производство.													
Ферро-марганец													
Сталь литая													
» углеродистая													
Литейное производство.													
Литье медное	500	—	74,80	26—84,80	40	21,2	9,60	21,80	2,8	14230	28—55		
» стальное	8000	1—23,81	—	36,81	16,86	39,84	0,4	19,43	2,4	19165	2—39,55		
» чугунное	1000	86,1	—	4,2	56,2	36,4	0,4	17,7	2,2	2043	2—04,19		
» отражательное	8000	87,99	—	36,69	24,59	28,64	0,38	29,89	3,67	16868	2 11,85		
» ваграночное	16000	94,95	9,31	9,03	24,06	29,01	0,24	30,14	3,76	32045	2—00,5		
Прокатное производство.													
Сутунка, заготовка и болв. раз.													
» » » стальная													
Заготовка трубная													
Железо обручное													
» накладоч. и подклад.													
» крупносортное													
» среднесортное													
» мелвосортное	1080000	1--18,25	2,53	0,77	13,65	22,68	0,2	16,83	2,09	1911600	1—77		

[illegible]

[illegible]

Наименование производств и продукции	В с е г о п о п р о						м ы ш л е н н о с т и						Примечание
	Количество единиц	Прямые расходы			Заработная плата	Цеховые расходы	Накладные расходы			В С Е Г О расходов		Продажная стоимость	
		С т о и м о с т ь					Ц е х а	Заводы	Правления	На все количество	На единицу		
		Сырья и полу- фабрикатов	Топлива	Прочих материалов									
Железо котельное	360000	1—43,14	6,09	—	12,19	18,61	8,90	11,30	1,37	725866	2—01,6		
„ листовое кровельн. 1 с.	4078000	2—42,71	5,33	7,1	12,42	14,2	5,91	4,44	3,88	12070597	2 95,99		
„ „ „ 2 с.	2710000	2—33,68	5,13	6,84	11,97	13,68	5,69	4,27	3,72	7723139	2—84,98		
„ „ „ 3 с.	963000	2—36,95	5,2	6,93	12,14	13,87	5,78	4,33	3,77	2782807	2—88,97		
„ „ „ 4 с.	609000	2—36,32	5,19	6,92	12,1	13,83	5,76	4,32	3,76	1755336	2—88,2		
Рельсы тяжелые 1 сор	3500000	1—44,13	3,76	—	5,64	28,21	3,19	0,7	2,47	6583600	1—88,1		
„ „ 2 и 3 сор.	600000	—	—	—	—	—	—	—	—	754880	1—25,73		
Коляжник	1256000	1—30,79	3,19	—	2,55	18,18	1,75	1,25	1,79	2004029	1—59,5		
Блюмсы	287000	1—36,25	2,87	—	1,98	4,09	1,53	—	2,35	427830	1—49,07		
Жесть грубая	1380000	1—83,93	7,56	—	20,6	63,3	10,69	8,25	16,99	4296216	3—11,32		
„ луженая б/м.	—	—	—	—	—	—	—	—	—	—	—		
„ „ м/м.	750000	3—36,27	9,68	1—40,48	18,83	44,82	13,37	18,02	27,32	4565925	6 08,79		
„ декопированная	85000	2—86,1	4,53	14,34	3,56	13,47	2,52	8,12	0,97	279318	3—28,61		
„ отоженная	287000	2—78,84	5,09	—	0,97	3,21	0,68	0,83	0,26	831955	2—89,88		
Сплав бабита	200	40—64	60	74,5	42	45,5	7,5	37,5	3,5	8669	43—34,50		
Проволока железн. катаная	2330000	1—38,95	4,17	12,5	6,75	24,02	6,75	4,17	1,19	4626621	1—98,5		
„ „ тянутая	913000	2—47,45	0,84	6,18	5,62	9,09	3,39	6,87	1,76	2367798	2—81,2		
„ стальная	30000	3—08,45	8,65	25,75	6,44	17,23	4,37	5,47	2,41	113631	3—78,77		
Сталь сорт. крупносорти.	250000	1—84,2	6,42	—	11,08	42,48	7,8	10,34	1,23	658875	2—63,55		
„ „ среднесортного	200000	1—77,97	6,42	0,23	12,86	49,27	9,05	9,76	1,17	533460	2—66,73		
„ специальн. профилей.	50000	3—56,24	10,24	0,36	24,56	94,14	17,3	8,11	0,98	255965	5—11,93		
„ листовая	95000	2—51,52	6,42	—	16,01	61,38	11,27	7,85	0,94	337620	3—55,39		
„ мартеновская	25000	6—24,94	22,04	—	54,28	3—47,12	49,59	64,62	6,68	292319	11—69,27		
„ самозакалка	2500	61—41,28	21,01	—	1—32,43	8—46,93	1—20,98	64,62	6,68	183318	73—33,9		
Поковка стальная	28000	1—96,77	43,48	—	35,23	1—95,06	33,19	33,6	3,47	151424	5—40,8		
Накладки и подкладки	440000	2—13,8	—	3,8	5,28	23,6	2,4	6,08	0,52	1124112	2—55,48		
Трубы катаные	100000	4—06,4	8,38	—	20,02	53,58	12,83	14,29	1,79	517290	5—17,29		
„ тянутые	65000	11—29,4	—	—	20,22	14,67	11,55	6,63	0,83	769145	11—83,3		

[illegible]

[illegible]

[illegible]

[illegible]

Наименование производств и продукции	С в е р д л о в с к и й						Т р е с т «Г о р м е т»					Примечание	
	Количество единиц	П р я м ы е р а с х о д ы			Заработная плата	Цеховые расходы	Н а к л а д н ы е р а с х о д ы			В С Е Г О р а с х о д о в			Продажная стоимость
		С т о и м о с т ь					Ц е х а	Заводы	Правления	р а с х о д о в			
		Сырья и полу- фабрикатов	Топлива	Прочих материалов						На все количество	На единицу		
Железо котельное	350000	1—40,52	6,07	—	12,3	17,92	8,99	11,45	2,15	697900	1—99,4		
» листовое кровельн. 1 с.	830000	2—51,04	3,52	3,85	9,63	6,05	4,46	2,78	1,24	2627901	2—82,57		
» » 2 с.	630000									1780191	2—82,57		
» » 3 с.	140000									395598	2—83,57		
» » 4 с.	100000									282570	2—82,57		
Рельсы тяжелые 1 сор.													
» » 2 и 3 сор.													
Коляжник													
Блюмы													
Жесть грубая													
» луженая б/м.													
» » м/м													
» декопированная													
» отожженная													
Сплав бабита							9,05	2,52	1,55	2646000	1—89		
Проволока железн. катаная	1400000	1—35,89	1,86	—	6,93	31,18	9,15	10,54	1,67	1000124	2—68,13		
» » тянутая	373000	2—01,26	1,17	8,43	14,84	21,07							
» стальная													
Сталь сорт. крупносортн.													
» » среднесортного													
» специальн. профилыт.													
» листовая													
» мартеновская													
» самозакалка													
Паковка стальная													
Накладки и подкладки							12,83	14,29	1,79	517290	5—17,29		
Трубы катаные	100000	4—06,4	8,38	—	20,02	53,58	11,55	6,63	0,83	769145	11—83,3		
» тянутые	65000	11—29,4	—	—	20,22	14,67							

[illegible]

[illegible]

[illegible]

Наименование производств и продукции	В с е г о п о п р о						м ы ш л е н н о с т и						Примечание
	Количество единиц	П р я м ы е р а с х о д ы				Пеховые расходы	Н а к л а д н ы е р а с х о д ы			В С Е Г О		Продажная стоимость	
		С т о и м о с т ь			Заработная плата		Ц е х а	Заводы	Правления	р а с х о д о в			
		Сырья и полу- фабрикатов	Топлива	Прочих материалов						На все количество	На единицу		
		На единицу	На единицу	На единицу	На единицу	На единицу							
Канаты проволочные	23000	10-02,63	—	66,53	94,45	1-06,13	55,56	75,72	21,94	327214	14-22,66		
Машиностроит. производство.													
Машинные издел. чугуни.	7201	3-56,09	—	—	1-77,77	5-05,79	99,74	71,73	11,66	85851	12-22,78		
» » кован и клепан.	3845	10-98,55	—	—	2-28,31	6-72,26	1-32,56	1-03,31	15,49	86531	22-50,48		
» » стальные	3844	3-90,19	—	—	2-01,45	5-93,18	1-16,96	91,16	13,67	54070	14-06,61		
» » медные	620	39-43,27	—	—	1-51,23	4-45,31	87,81	68,43	10,27	29179	47-06,32		
Железо оцинкованное	700000	2-57,66	5,99	1-34,74	9,61	16,55	6,82	14,69	21,33	3271730	4-67,39		
» кровельное не укуп.	—	—	—	—	—	—	—	—	—	—	—		
Балки	550000	1-40,7	4,09	—	5,52	17,4	3,56	2,31	4,52	980000	1-78,1		
Сельско-хоз. машин. и оруд.													
Молотилки	3000	32-38,08	41,5	2-46,09	6-85,36	3-10,36	74,15	4-80,53	36,97	153391	51-13		
Приводы марки «13»	3000	30-04,2	27,67	67,72	1-82,7	3-64,9	55,16	4-16,45	32,04	124528	41-51		
Плуги «Гена»	3600	6-93,1	3,33	40,22	58,67	19,98	7,15	74,46	5,73	32495	9-03		
Электро-литное производство.													
Аноды	395000	11-36,22	5,19	0,2	3,77	10,71	1,13	12,78	—	4621500	11-70		
Катоды	350000	11-58,73	—	2,19	11,84	90,76	4,33	32,15	—	4050000	13—		
Вайэрбарсы и инготбарсы	340000	13-47,74	8,93	0,3	5,95	10,84	2,42	9,32	14,5	4760000	14—		
Металл «Доре»	200	454-51	4-82	5-75	3-97	14-50	3-05	7-92	5-48	100000	500—		
Медь штыковая	375000	5-81,12	73,58	0,06	29,39	2-06,68	21,36	1-03,08	32,73	3937500	10-50		
Шламы и полове	840	108-39	30	1-41	2-79	2-21	1-35	3-55	—	100800	120—		
Инструментальное производство.													
Шансовый инструмент	1076000	—	—	—	—	—	—	—	—	1062109	—		
Разный инструмент	382500	—	—	—	—	—	—	—	—	750583	—		
Ножи сенокосильные	600000	4,92	0,33	1,26	2,06	4,23	1,27	0,41	0,12	87589	0-14,6		
Вкладыши к ним	400000	3,62	0,36	1,25	2,08	4,27	1,28	0,42	0,12	53589	0-13,4		

[illegible]

[illegible]

Наименование производств и продукции	Ю ж н о - У р а л ь						с к и й Т р е с т						Примечание
	Количество единиц	П р я м ы е р а с х о д ы			Заработная плата	Цеховые расходы	Н а к л а д н ы е р а с х о д ы			В С Е Г О		Продажная стоимость	
		С т о и м о с т ь					Ц е х а	Заводы	Правления	р а с х о д о в			
		Сырья и полу- фабрикатов	Топлива	Прочих материалов						На все количество	На единицу		
Канаты проволочные													
Машиностроит. производство.													
Машинные издел. чугуни.	7201	3 - 56,09	—	—	1 - 77,77	5 - 05,79	99,74	71,73	11,66	85851	12—22,78		
» » кован. и клепан.	3845	10 - 98,55	—	—	2 - 28,31	6 - 72,26	1 - 32,56	1 - 03,31	15,49	86531	22 50,48		
» » стальные	3844	3—90,19	—	—	2 - 01,45	5 - 93,18	1—16,96	91,16	13,67	54070	14 - 06,61		
» » медные	620	39—43,27	—	—	1 - 51,23	4 45,31	87,81	68,43	10,27	29179	47 - 06,32		
Железо оцинкованное													
» кровельное не укуп.													
Балки													
Сельско-хоз. машин и оруд.													
Молотилки													
Приводы марки «13»													
Плуги «Гена»													
Электро-литное производство.													
Аноды													
Катоды													
Вайэрбарсы и инготбарсы													
Металл «Доре»													
Медь штыковая													
Шламы и полове													
Инструментальное производство.													
Шансовый инструмент	1076000	—	—	—	—	—	—	—	—	1062109	—		
Разный инструмент	382500	—	—	—	—	—	—	—	—	750583	—		
Ножи сенокосильные	600000	4,92	0,33	1,26	2,06	4,23	1,27	0,41	0,12	87589	0 - 14,6		
Вкладыши к ним	400000	3,62	0,36	1,25	2,08	4,27	1,28	0,42	0,12	53589	0 - 13,4		

[illegible]

[illegible]

[illegible]

[illegible]

[illegible]

Наименование производств и продукции	П а в л о в с к и й						к о с н ы й з а в о д			Примечание		
	Количество единиц	П р я м ы е р а с х о д ы			Цеховые расходы	Н а к л а д н ы е р а с х о д ы			В С Е Г О р а с х о д о в		Продажная стоимость	
		С т о и м о с т ь				Заработная плата	Ц е х а	Заводы				Правления
		Сырья и полу- фабрикатов	Топлива	Прочих материалов								
Канаты проволочные												
Машиностроит. производство.												
Машинные издел. чугуни.												
» » кован. и клепан.												
» » стальные												
» » медные												
Железо оцинкованное												
» кровельное не укуп.												
Балки												
Сельско-хоз. машин и оруд.												
Молотилки												
Приводы марки «13»												
Плуги «Гена»												
Электро-литное производство.												
Аноды												
Катоды												
Вайэрбарсы и инготбарсы												
Металл «Доре»												
Медь штыковая												
Шламы и половье												
Инструментальное производство.												
Шансовый инструмент												
Разный инструмент												
Ножи сенокосильные												
Вкладыши к ним												

[illegible]

[illegible]

Наименование производств и продукции	В с е г о п о п р о					
	Количество единиц	П р я м ы е р а с х о д ы			Заработная плата	Цеховые расходы
		С т о и м о с т ь				
		Сырья и полу- фабрикатов	Топлива	Прочих материалов		
		На единицу	На единицу	На единицу		
На единицу	На единицу	На единицу	На единицу	На единицу		
<i>Разное производство.</i>						
Посуда сшивн. оцинкован.	414493	2—51,72	6,29	2—01,37	37,76	50,84
» луженая	200000	4—72,37	—	73,05	28,76	44,21
» эмалированная	60000	4—32,56	85,24	2—29,58	3—52,48	3—11,68
» черная	60720	3—65	—	—	39	29
» сходный брак	6072	—	—	—	—	—
Гвозди проволоочные	570000	2—79,86	—	14,36	14,36	25,11
» разные	35750	2—11,83	5,37	13,66	26,36	9,92
Цемент	100000 б. ч.	45,66	48,93	64,6	25,18	1—60,58
Колчедан медный	7150000	—	—	1,25	2,59	4,46
» цинковый	900000	—	—	1,18	3,10	4,77
Косы	1450000	13	2,27	0,76	12,47	11,92
Ушки для ведер	2420	1—31	—	—	78	94
Кирпич огнеупорный	500000	27,04	9,25	12,8	4,62	7,83
Руда железная Высокогорского рудника	5750000	—	0,11	0,24	2,32	2,14
» » I сор. Благодатского рудника	500000	—	1,44	0,03	3,33	0,56
» » мытая I сор.	2000000	—	0,12	0,09	3,22	3,11
Эфеля	700000	—	—	—	—	—
Брикеты	500000	1,1	1,02	0,02	2,03	3,06
Хромистый железняк	80000	—	—	0,59	2,54	3,61
Магниты Лебяжинского рудника	1000000	—	—	0,03	3,33	0,56
Известняк	1270000	—	0,02	0,29	1,33	0,49
Доломит	40000	—	—	0,33	1,01	0,08
Трубы водопроводные	150000	1—21	15	8	30	8
Вспомогательные операции	—	—	—	—	—	—
Полная себестоимость	—	—	—	—	—	—

М ы ш л е н н о с т и						Примечание
Накладные расходы			В С Е Г О		Продажная стоимость	
Ц е х а	Заводы	Правления	р а с х о д о в			
На единицу	На единицу	На единицу	На все количество	На единицу		
25,17	31,46	25,19	2608259	6 - 29,3	—	
18,23	14,71	29,05	1360768	6 - 80,38	—	
1—98,86	93,52	1 - 13,21	1088138	18—17,13	—	
7	20	4	281653	4—64	—	
—	—	—	24288	4	—	
7,17	14,36	3,58	2008900	3 - 58,8	—	
5,11	32,04	2,46	109666	3—06,75	—	
27,63	60,83	5,01	438428	4 - 38,42	—	
1,2	2,46	0,67	902974	0—12,63	—	
1,35	2,74	0,74	124893	0—13,88	—	
2,71	10,30	0,77	781774	0—54,2	—	
02	45	09	8692	3—59	—	
0,71	7,83	1,08	355826	0—71,16	—	
0,1	0,89	0,35	354020	0 - 6,15	—	
0,17	1,61	0,44	37928	0 - 7,58	—	
0,1	1,46	0,45	171000	0—8,55	—	
—	—	—	7000	0—01	—	
0,11	2,26	0,68	52297	0—10,46	—	
1,31	4,02	0,83	10338	0—12,9	—	
0,17	1,61	0,44	61366	0—6,14	—	
0,04	0,89	0,23	41853	0—3,29	—	
—	0,51	0,16	836	0—2,09	—	
5	10	3	300000	2	—	
—	—	—	71408689	—	—	
—	—	—	256617647	—	—	

Наименование производств и продукции	П е р м с к						и й Т р е с т						Примечание
	Количество единиц	Прямые расходы				Цеховые расходы	Накладные расходы			В С Е Г О расходов		Продажная стоимость	
		С т о и м о с т ь			Заработная плата		Ц е х а	Заводы	Правления	расходов			
		Сырья и полу- фабрикатов	Топлива	Прочих материалов						На все количество	На единицу		
		На единицу	На единицу	На единицу	На единицу	На единицу	На единицу	На единицу	На единицу	На единицу	На единицу	На единицу	
Разное производство.													
Посуда сшивн. оцинкован.	350000	1-92,28	5,82	2-15,87	46,5	67,42	32,88	31,06	32,35	2184630	6-24,18	—	
» луженая	200000	4-72,37	—	73,05	28,76	44,21	18,23	14,71	29,05	1360768	6-80,38	—	
» эмалированная	60000	4-32,56	85,24	2-29,58	3-52,48	3-11,68	1-98,86	93,52	1-13,21	1088138	18-17,13	—	
» черная													
» сходный брак													
Гвозди проволочные													
» разные													
Цемент													
Колчедан медный													
» цинковый													
Косы													
Ушки для ведер													
Кирпич огнеупорный													
Руда железная Высокогорского рудника													
» » I сор. Благодатского рудника													
» » мытая I сор.													
Эфеля													
Брикеты													
Хромистый железняк													
Магниты Лебяжинского рудника													
Известняк													
Доломит													
Трубы водопроводные													
Вспомогательные операции	—	—	—	—	—	—	—	—	—	6533078	—	—	
Полная себестоимость	—	—	—	—	—	—	—	—	—	42240334	—	—	

Наименование производств и продукции	Надеждинский Комбинат											Примечание	
	Количество единиц	Прямые расходы				Цеховые расходы	Накладные расходы			ВСЕГО расходов			Продажная стоимость
		Стоимость			Заработная плата		Цеха	Заводы	Правления	На все количество	На единицу		
		Сырья и полу- фабрикатов	Топлива	Прочих материалов									
		На единицу	На единицу	На единицу	На единицу	На единицу	На единицу	На единицу	На единицу	На единицу			
Разное производство.													
Посуда сшивн. оцинкован.													
» луженая													
» эмалированная													
» черная													
» сходный брак													
Гвозди проволочные													
» разные													
Цемент													
Колчедан медный													
» цинковый													
Косы													
Ушки для ведер													
Кирпич огнеупорный													
Руда железная Высокогорского рудника													
» » I сор. Благодатского рудника													
» » мытая I сор.													
Эфеля													
Брикетты													
Хромистый железняк													
Магниты Лебяжинского рудника													
Известняк													
Доломит													
Трубы водопроводные													
Вспомогательные операции	—	—	—	—	—	—	—	—	12770053	—	—		
Полная себестоимость	—	—	—	—	—	—	—	—	47505116	—	—		

Наименование производств и продукции	Ю ж н о - У р а л ь						С к и й т р е с т					Примечание
	Количество единиц	П р я м ы е р а с х о д ы			Цеховые расходы На единицу	Н а к л а д н ы е р а с х о д ы			В С Е Г О р а с х о д о в		Продажная стоимость	
		С т о и м о с т ь				Ц е х а	Заводы	Правления	На все количество	На единицу		
		Сырья и полу- фабрикатов	Топлива	Прочих материалов								
		На единицу	На единицу	На единицу	На единицу		На единицу	На единицу				
Разное производство.												
Посуда сшивн. оцинкован.												
• луженая												
• эмалированная												
• черная												
• сходный брак												
Гвозди проволочные	350000	2—76,58	—	14	10,27	19,65	5,21	15,79	1,99	1202226	3—43,49	—
• разные												
Цемент	100000	45,66	48,93	61,60	25,18	1 - 60,58	27,63	60,83	5,01	438428	4—38,42	—
Колчедан медный												
• цинковый												
Косы												
Ушки для ведер												
Кирпич огнеупорный												
Руда железная Высокогорского рудника												
• • • I сор. Благодатского рудника . .												
• • • мытая I сор.												
Эфеля												
Брикеты												
Хромистый железняк												
Магниты Лебяжинского рудника												
Известняк												
Доломит												
Трубы водопроводные												
Вспомогательные операции	—	—	—	—	—	—	—	—	—	27795779	—	—
Полная себестоимость	—	—	—	—	—	—	—	—	—	54319132	—	—

Наименование производств и продукции	У р а л ь с к и й М е д						Н Ы Й Т р е с т					Примечание	
	Количество единиц	П р я м ы е р а с х о д ы			Заработная плата	Цеховые расходы	Накладные расходы			В С Е Г О			Продажная стоимость
		С т о и м о с т ь					Ц е х а	Заводы	Правления	р а с х о д о в			
		Сырья и полу- фабрикатов	Топлива	Прочих материалов						На все количество	На единицу		
Разное производство.													
Посуда шпиви оцинкован.													
• луженая													
• эмалированная													
• черная													
• сходный брак													
Гвозди проволочные													
• разные													
Цемент							1,2	2,46	0,67	902974	0—12,63	—	
Колчедан медный	7150000	—	—	1,25	2,59	4,46	1,35	2,74	0,74	124893	0—13,88	—	
• цинковый	900000	—	—	1,18	3,10	4,77							
Косы													
Ушки для ведер													
Кирпич огнеупорный													
Руда железная Высокогорского рудника . .													
• • I сор. Благодатского рудника . .													
• • мытая I сор.													
Эфеля													
Брикеты													
Хромистый железняк													
Магниты Лебяжинского рудника													
Известняк													
Доломит							5	10	3	300000	2	—	
Трубы водопроводные	150000	1—21	15	8	30	8	—	—	—	4683604	—	—	
Вспомогательные операции	—	—	—	—	—	—	—	—	—	—	—	—	
Полная себестоимость	—	—	—	—	—	—	—	—	—	23715548	—	—	

Наименование производств и
продукции

Наименование производств и продукции	А л а п а е в с к и й О к р у г											Примечание	
	Количество единиц	Прямые расходы				Цеховые расходы	Накладные расходы			В С Е Г О расходов			Продажная стоимость
		С т о и м о с т ь			Заработная плата		Ц е х а	Заводы	Правления	На все количество	На единицу		
		Сырья и полу- фабрикатов	Топлива	Прочих материалов									
Разное производство.													
Посуда сшивн. оцинкован.													
» луженая													
» эмалированная													
» черная													
» сходный брак													
Гвозди проволочные													
» разные													
Цемент													
Колчедан медный													
» цинковый													
Косы													
Ушки для ведер													
Кирпич огнеупорный													
Руда железная Высокогорского рудника													
» » I сор. Благодатского рудника . .													
» » мытая I сор.													
Эфеля													
Брикеты													
Хромистый железняк													
Магниты Лебяжинского рудника													
Известняк													
Доломит													
Трубы водопроводные													
Вспомогательные операции	—	—	—	—	—	—	—	—	—	2441102	—	—	
Полная себестоимость	—	—	—	—	—	—	—	—	—	11960778	—	—	

Примечание

Наименование производств и продукции	П р и к а м с к						и й О к р у г						Примечание
	Количество единиц	Прямые расходы			Заработная плата	Цеховые расходы	Накладные расходы			В С Е Г О рас х о д о в		Продажная стоимость	
		С т о и м о с т ь					Ц е х а	Заводы	Правления	На все количество			
		Сырья и полу- фабрикатов	Топлива	Прочих материалов						На единицу	На единицу		
		На единицу	На единицу	На единицу	На единицу	На единицу	На единицу	На единицу	На единицу	На все количество	На единицу		
Разное производство.													
Госуда спивн. оцинкован.	64493	3—94	0—01	1—57	18	23							
» луженая							0—01	53	10	423629	6—57	—	
» эмалированная													
» черная	60720	3—65	—	—	39	29							
» сходный брак	6072	—	—	—	—	—	7	20	4	281653	4—64	—	
Гвозди проволочные							—	—	—	24288	4	—	
» разные	35750	2—11,83	5,37	13,66	26,36	9,92							
Цемент							5,11	32,04	2,46	109666	3 06,75	—	
Колчедан медный													
» цинковый													
Косы													
Ушки для ведер	2420	1—31	—	—	78	94							
Кирпич огнеупорный	200000	—	7,5	30	5,93	13,55	02	45	09	8692	3—59	—	
Руда железная Высокогорского рудника							1,51	7,10	1,42	134026	0—67,01	—	
» » I сор. Благодатского рудника													
» » мытая I сор.													
Эфеля													
Бракеты													
Хромистый железняк													
Магниты Лебяжинского рудника													
Известняк													
Доломит													
Трубы в допроводные													
Вспомогательные операции	—	—	—	—	—	—	—	—	—	2297113	—	—	
Полная себестоимость	—	—	—	—	—	—	—	—	—	8272835	—	—	

Наименование производств и продукции	С и м с к и й						о к р у г						Примечание
	Количество единиц	Прямые расходы				Цеховые расходы На единицу	Накладные расходы			В С Е Г О расходов		Продажная стоимость	
		С т о и м о с т ь			Заработная плата На единицу		Ц е х а	Заводы	Правления	На все количество	На единицу		
		Сырья и полу- фабрикатов На единицу	Топлива На единицу	Прочих материалов На единицу									
Разное производство.													
Посуда сшивн. оцинкован.													
• луженая													
• эмалированная													
• черная													
• сходный брак													
Гвозди проволочные													
• разные													
Цемент													
Колчедан медный													
• цинковый													
Косы													
Ушки для ведер													
Кирпич огнеупорный													
Руда железная Высокогорского рудника													
• I сор. Благодатского рудника . .													
• мытая I сор.													
Эфеля													
Брикеты													
Хромистый железняк													
Магниты Лебяжинского рудника													
Известняк													
Доломит													
Трубы водопроводные													
Вспомогательные операции	—	—	—	—	—	—	—	—	—	707538	—	—	
Полная себестоимость	—	—	—	—	—	—	—	—	—	5646517	—	—	

Наименование производств и продукции	П а в л о в с к и й						к о с н ы й з а в о д						Примечание
	Количество единиц	П р я м ы е р а с х о д ы			Цеховые расходы	Н а к л а д н ы е р а с х о д ы			В С Е Г О р а с х о д о в		Продажная стоимость		
		С т о и м о с т ь				Заработная плата	Ц е х а	Заводы	Правления	На все количество		На единицу	
		Сырья и полу- фабрикатов	Топлива	Прочих материалов									
		На единицу	На единицу	На единицу	На единицу	На единицу	На единицу	На единицу	На единицу	На единицу	На единицу		
Разное производство.													
Посуда сшивн. оцинкован.													
» луженая													
» эмалированная													
» черная													
» сходный брак													
Гвозди проволочные													
» разные													
Цемент													
Колчедан медный													
» цинковый													
Косы	750000	14,46	2,45	0,91	13,02	9,4	5,13	7,9	0,14	400554	0—53,41	—	
Ушки для ведер													
Кирпич огнеупорный													
Руда железная Высокогорского рудника . . .													
» » I сор. Благодатского рудника . .													
» » мытая I сор.													
Эфеля													
Брикеты													
Хромистый железняк													
Магниты Лебяжинского рудника													
Известняк													
Доломит													
Трубы водопроводные													
Вспомогательные операции	—	—	—	—	—	—	—	—	—	170364	—	—	
Полная себестоимость	—	—	—	—	—	—	—	—	—	570918	—	—	

Наименование производств и продукции	А р т и н с к и й к о с н ы й з а в о д											Примечание	
	Количество единиц	Прямые расходы				Цеховые расходы	Накладные расходы			В С Е Г О расходов			Продажная стоимость
		С т о и м о с т ь			Заработная плата		Ц е х а	Заводы	Правления	На все количество	На единицу		
		Сырья и полу- фабрикатов	Топлива	Прочих материалов									
		На единицу	На единицу	На единицу	На единицу	На единицу	На единицу	На единицу	На единицу	На все количество	На единицу		
Разное производство.													
Посуда шпив. однокорвал													
» луженая													
» эмалированная													
» черная													
» сходный брак													
Гвозди проволочные													
» разные													
Цемент													
Колчедан медный													
» цинковый													
Косы	700000	12,33	1,2	0,63	11,79	14,81	1,25	12,95	—	381220	0—54,96	—	
Ушки для ведер													
Кирпич огнеупорный													
Руда железная Высокогорского рудника													
» » I сор. Благодатского рудника													
» » мытая I сор.													
Эфеля													
Брикеты													
Хромистый железняк													
Магниты Лебяжинского рудника													
Известняк													
Доломит													
Трубы водопроводные													
Вспомогательные операции	—	—	—	—	—	—	—	—	—	143981	—	—	
Полная себестоимость	—	—	—	—	—	—	—	—	—	525201	—	—	

Наименование производств и продукции	Ж е л е з о - р у д н ы й т р е с т											Примечание	
	Количество единиц	Прямые расходы				Цеховые расходы	Накладные расходы			В С Е Г О расходов			Продажная стоимость
		С т о и м о с т ь			Заработная плата		Ц е х а	Заводы	Правления	На все количество	На единицу		
		Сырья и полу- фабрикатов	Топлива	Прочих материалов									
Разное производство.													
Посуда сшивн. оцинкован.													
» луженая													
» эмалированная													
» черная													
» сходный брак													
Гвозди проволочные													
» разные													
Цемент													
Колчедан медный													
» цинковый													
Косы													
Ушки для ведер													
Кирпич огнеупорный													
Руда железная Высокочерского рудника	5750000	—	0,11	0,24	2,32	2,14	0,1	0,89	0,35	354020	0/6,15	—	
» » I сор. Благодатского рудника	500000	—	1,44	0,33	3,33	0,56	0,17	1,61	0,44	37928	0/7,58	—	
» » мытая I сор.	2000000	—	0,12	0,09	3,22	3,11	0,1	1,46	0,45	171000	0/8,55	—	
Эфеля	700000	—	—	—	—	—	—	—	—	7000	0/01	—	
Брикеты	500000	1,1	1,02	0,02	2,03	3,06	0,11	2,26	0,68	52297	0/10,46	—	
Хромистый железняк	80000	—	—	0,59	2,54	3,61	1,31	4,02	0,83	10338	0/12,9	—	
Магниты Лебяжинского рудника	1000000	—	—	0,03	3,33	0,56	0,17	1,61	0,44	61366	0/6,14	—	
Известняк	1270000	—	0,02	0,29	1,33	0,49	0,04	0,89	0,23	41853	0/3,29	—	
Доломит	40000	—	—	0,33	1,01	0,08	—	0,51	0,16	836	0/2,09	—	
Трубы водопроводные													
Вспомогательные операции	—	—	—	—	—	—	—	—	—	205837	—	—	
Полная себестоимость	—	—	—	—	—	—	—	—	—	942475	—	—	

Уральский Областной Совет Народного Хозяйства.



Расчетно-калькуляционная ведомость

по Уральской Горной Промышленности.

К смете на 1924—25 год.

Наименование производств и продукции.	Количе- ство единиц.	В С								Е Г О										Примечание
		П р я м ы е р а с х о д ы								Цеховые расходы	Н а к л а д н ы е р а с х о д ы						В С Е Г О		Продаж- ная стоимость	
		С Т О И М О С Т Ь						Заработная плата	Ц е х а		З а в о д ы		П р а в л е н и я		р а с х о д о в					
		Сырья и полуфаб- рикатов	Т о п л и в а		Прочих мате- риалов		На все количе- ство		На еди- ницу		На все количе- ство	На еди- ницу	На все количе- ство	На еди- ницу	На все количе- ство	На еди- ницу	На все количе- ство	На еди- ницу		
Добыча асбестовой руды пуд. . . .	450000	—	—	—	—	22270	0— 4,96	315009	0— 70,0	169742	0— 35,72	34926	0— 7,76	198804	0— 44,18	41870	0— 9,30	773621	1— 71,92	
Сортировка асбеста I, II, III и IV пуд.	450000	773621	1— 71,92	2090	0— 0,46	74958	— 16,66	144702	0— 32,16	154547	0— 34,34	33438	0— 7,43	152662	0— 33,92	32180	0— 7,15	1368198	3— 04,4	
Приготовление асбестита . . .	150000	63840	0— 42,56	945	0— 0,63	30850	0— 20,57	6715	0— 4,48	5485	0— 3,65	1211	0— 0,80	17577	0— 11,72	3592	0— 2,40	130215	0— 86,81	
» картона . . .	20000	18404	0— 92,02	—	—	5919	0— 29,10	6271	0— 31,35	14799	0— 73,99	1334	0— 6,67	8079	0— 40,40	2077	— 10,38	56783	2— 83,91	
Выработка асбестов. издел. . . .	2500	32114	12— 84,56	—	—	5644	2— 25,76	21314	8— 52,56	11156	4— 46,24	3851	1— 54,4	15384	6— 15,36	3281	1— 31,24	92744	37— 09,76	
Соль поваренная . . .	7500000	—	—	565663	0— 7,5	30548	0— 0,4	225990	0— 8,05	121203	0— 1,6	34767	0— 0,5	226072	0— 3	75000	0— 1,0	1279243	0— 17,05	
Алмазное бурение в разных местах Урала	1500 п. с	—	—	—	—	26500	17— 68	22937	15— 28	14001	9— 31	—	—	—	—	9541	6— 36	72979	48— 65	
Проходка вспомогат. шахт на Кала- тинском руднике	35 п. с.	—	—	—	—	2190	62— 57	14710	420— 29	8600	245— 71	—	—	—	—	5122	146— 34	30622	874— 91	
Проходка шахт в разных местах . .	49 п. с.	—	—	—	—	3066	62— 57	20314	414— 57	13328	272— 0	—	—	5078	103— 64	2— 99	46— 92	44085	899— 70	
Консультационно-инструкторские ра- боты	—	—	—	—	—	—	—	5000	—	5000	—	—	—	—	—	8458	—	18458	—	
Сдача в арендное пользование машин и инструментов	—	—	—	—	—	—	—	—	—	1000	—	—	—	—	—	3610	—	46— 0	—	
Торгово-комиссионные операции . .	—	—	—	—	—	200000	—	—	—	9300	—	—	—	—	—	11516	—	220816	—	
Вспомогательные цеха	—	—	—	73846	—	89469	—	91037	—	109127	—	23791	—	—	—	—	—	387270	—	
В С Е Г О:	—	887979	—	642544	—	491314	—	873999	—	628288	—	133318	—	623656	—	198546	—	4479644	—	
За исключением расходов и продук- тов для своих надобностей	—	—	—	—	—	—	—	—	—	—	—	—	—	—	—	—	—	1259328	—	
	—	—	—	—	—	—	—	—	—	—	—	—	—	—	—	—	—	3220316	—	

Наименование производств и продукции.	У Р А Л									А С Б Е С Т										Примечание	
	Количе- ство единиц.	П р я м ы е р а с х о д ы								Цеховые расходы	Н а к л а д н ы е р а с х о д ы						В С Е Г О		Продаж- ная стоимость		
		С Т О И М О С Т Ь						Заработная плата	Ц е х а		З а в о д ы		П р а в л е н и я		р а с х о д о в						
		Сырья и полуфаб- рикатов		Т о п л и в а		Прочих мате- риалов			На все количе- ство		На еди- ницу	На все количе- ство	На еди- ницу	На все количе- ство	На еди- ницу	На все количе- ство	На еди- ницу	На все количе- ство			На еди- ницу
		На все количе- ство	На еди- ницу	На все количе- ство	На еди- ницу	На все количе- ство	На еди- ницу														
Добыча асбестовой руды пуд. . . .	450000	—	—	—	—	22270	0 - 4,96	315009	0 - 70	160742	— 35,72	34926	0 - 7,76	198804	0—44,18	41870	0 - 9,30	773621	1—71,92		
Сортировка асбеста I, II, III и IV пуд.	450000	773621	1—71,92	2090	0—0,46	74958	0—16,66	144702	0—32,16	154547	0 - 34,34	33438	0 - 7,43	152662	0 33,92	32180	0 - 7,15	1368198	3 - 04,4		
Приготовление асбестита	150000	63840	42,56	945	0,63	30850	20,57	6715	4,48	5485	3,65	1211	0,80	17577	11,72	3592	2,40	130215	86,81		
» картона	20000	18404	92,02	—	—	5819	29,10	6271	31,35	14799	73,99	1334	6,67	8079	40,40	2077	10,38	56783	2—83,91		
Выработка асбестов. издел. . . .	2500	32114	12—84,56	—	—	5644	2—25,76	21314	8 - 52,56	11156	4—46,24	3851	1—54,04	15384	6—15,36	3281	1—31,24	92744	37 09,76		
Соль поваренная																					
Алмазное бурение в разных местах Урала																					
Проходка вспомогат. шахт на Кала- тинском руднике																					
Проходка шахт в разных местах . .																					
Консультационно-инструкторские ра- боты																					
Сдача в арендное пользование машин и инструментов																					
Торгово-комиссионные операции . .																					
Вспомогательные цеха	—	—	—	73846	—	89469	—	91037	—	109127	—	23791	—	—	—	—	—	387270	—		
В С Е Г О:	—	887979	—	76881	—	229010	—	585048	—	455856	—	98551	—	392506	—	83000	—	2808831	—		
За исключением расходов и продук- тов для своих надобностей	—	—	—	—	—	—	—	—	—	—	—	—	—	—	—	—	—	1259328	—		
	—	—	—	—	—	—	—	—	—	—	—	—	—	—	—	—	—	1549503	—		


[illegible]

[illegible]

Расчетно-калькуляционная ведомость

по лесобумажной промышленности
к смете на 1924—25 год.

Наименование производств и продукции.	Количе- ство единиц.	П р я м ы е р а с х о д ы								Цеховые расходы	Н а к л а д н ы е р а с х о д ы								В С Е Г О		Продаж- ная стоимость	Примечание
		С Т О И М О С Т Ь						Заработная плата			Ц е х а		З а в о д ы		П р а в л е н и я		р а с х о д о в					
		Сырья и полуфаб- рикатов		Т о п л и в а		Прочих мате- риалов																
		На все количе- ство	На еди- ницу	На все количе- ство	На еди- ницу	На все количе- ство	На еди- ницу	На все количе- ство	На еди- ницу		На все количе- ство	На еди- ницу	На все количе- ство	На еди- ницу	На все количе- ство	На еди- ницу	На все количе- ство	На еди- ницу	На все количество	На единицу		
Бумага желт. оберточн.	250000	50400	20,15	226749	90,69	22213	8,89	59196	23,67	148819	59,53	—	—	220934	88,38	—	—	728311	2—91	—		
» разных сортов	90000	296323	3-29	90000	1—	68239	—75,8	61928	68,8	81148	96,8	—	—	85815	95,3	—	—	689453	7—66	—		
Картон разных сортов	89620	25916	—29	34953	—39	4532	—05	35200	—39	44194	—49	—	—	66872	—74	—	—	211667	2—35	—		
Пиломатериал	3687282	845249	—22	—	—	—	—	88178	—02	144850	—04	—	—	177716	—05	—	—	1232865	—33	—		
Вырезки	192480																	23098	—12	—		
Ацетон пурис.	3206—16	21818	—	59129	—	—	—	23129	—	22942	—	—	—	62421	—	—	—	54188	16-90	—		
Спирт метиловый	5791—20																	97878	16-90	—		
Масло кетоновое	601—08																	1202	2—	—		
Уголь древесный	27885																	36251	1-30	—		
Бумага слеточувст.	24000 рул	14160	—50	—	—	4757	—20	3751	—15	5060	—21	—	—	772	—08	—	—	28320	1-18	—		
Дрова	16157	43916	2—78	—	—	—	—	113534	7—	5570	—30	—	—	24156	1-50	—	—	187176	11-58	—		
Бревна	250 к. с.	2401	9-60	—	—	—	—	1015	4-18	6	—02	—	—	152	—61	—	—	3604	14-41	—		
»	800 шт.	800	1—	—	—	—	—	960	1-20	—	—	—	—	40	—05	—	—	1800	2-25	—		
Товарник (кругл. лес)	48910	527241	10-78	—	—	14120	—29	514592	10-52	36458	—75	—	—	151197	3-09	—	—	1243608	25-43	—		
Балансы	3020	21563	7-14	—	—	—	—	26415	8-76	4642	1-52	—	—	16601	5-50	—	—	69221	22-92	—		
Жерди	1000 к. с.	2960	2-96	—	—	—	—	7700	7-70	1200	1-20	—	—	6107	6-10	—	—	17967	17-96	—		
Общие накладн. расходы	—	—	—	—	—	26934	—	538259	—	—	—	—	—	—	—	—	—	565193	—	—		
Работы вспомогат. цехов	—	—	—	155249	—	18417	—	52925	—	115380	—	—	—	42925	—	—	—	384896	—	—		
	—	1852797	—	566080	—	159212	—	1526632	—	616269	—	—	—	855708	—	—	—	5576698	—	—		



Расчетно-калькуляционная ведомость по Текстильной Промышленности.

Наименование производств и продукции.	Количе- ство единиц.	П р я м ы е р а с х о д ы								Н а к л а д н ы е р а с х о д ы								В С Е Г О		Продаж- ная стоимость	Примечание
		С Т О И М О С Т Ь						Заработная плата		Ц е х а		З а в о д ы		Правления		расходов					
		Сырья и полуфаб- рикатов		Акция на пряжу		Прочих мате- риалов															
		На все количе- ство	На еди- ницу	На все количе- ство	На еди- ницу	На все количе- ство	На еди- ницу	На все количе- ство	На еди- ницу	На все количе- ство	На еди- ницу	На все количе- ство	На еди- ницу	На все количе- ство	На еди- ницу	На все количество	На единицу				
Ческа льна	767917,69	583722	76,01	—	—	255	0,03	20636	—2,68	2304	— 0,30	8617	— 1,13	—	—	—	—	615534	—80,15		
Пряжа уточная обычнов.	1401,746	541099	38,60	—	—	—	—	112283	— 8,01	105013	— 7,49	52912	— 3,78	47529	— 3,39	24442	— 1,74	883278	— 63,01		
» » брезентов.	39575,25	23863	60,2	—	—	—	—	2176	5,5	2194	5,6	1026	2,6	975	2,5	494	1,2	30733	77,6		
» » подкладочн.	76365,9	52082	68,4	—	—	—	—	7393	9,6	6921	9	3143	4,5	5017	6,5	2142	2,8	76998	1—00,8		
» основн. обыкновенная	763101,44	561442	73,5	—	—	—	—	180388	17,00	96535	12,7	51643	6,8	51514	6,8	24734	3,2	916256	1—20,00		
» » брезентовая	60967,89	134685	2—21,00	—	—	—	—	6657	11,00	4987	8,1	2392	3,9	4493	7,3	2085	3,4	155299	2—54,7		
» » подкладочн.	70812,8	36694	51,8	—	—	—	—	5483	7,7	5166	7,3	2558	3,6	3598	5,1	1543	2,1	55042	—77,7		
» для шпата	259362,76	171227	0,66	—	—	—	—	19847	0,77	20283	0,79	9066	0— 3,5	6153	0— 2,3	3754	0— 1,4	230330	0—88,8		
» высоких №№	132682,05	340680	2—56,7	—	—	—	—	46946	0—35,4	33694	0—25,4	15319	0—11,5	11669	0— 8,8	6496	0— 4,9	454804	3—42,7		
» для шитья мешков	6552,2	16426	2—50,8	—	—	—	—	507	0— 7,7	460	0,7	236	0— 3,6	1255	0—19,1	540	0— 7,4	19424	2—96,6		
Нитки	271064,3	641742	2—36,7	53063	0—19,6	900	0— 0,33	50074	0—18,47	20772	0—07,7	13444	0—04,95	15191	0—05,6	6651	0—02,45	801837	2—95,8		
Шпата	490202,9	375517	0—76,6	21234	0—04,3	4092	0— 0,92	33208	0—06,77	30020	0—06,12	15863	0—03,2	12847	0—02,62	7151	0—01,45	499932	1—01,98		
Полотно мешочное обычнов.	4917624,8	1399653	0—28,46	105503	0—02,14	13844	0— 0,28	235994	0—04,80	138937	0—02,82	93640	0—01,90	54387	0—01,10	28477	0— 0,60	2070435	0—42,10		
» брезентовое	175239,68	169806	96,89	4918	0—02,80	2124	0—01,21	17095	0—09,75	7776	0—04,44	6035	0—03,44	3788	0—02,16	2017	0—01,17	213559	1—21,86		
» подкладочное № 128	402739	198173	0—49,21	15475	0—03,84	2450	0— 0,61	30937	0—07,58	16564	0—04,11	12142	0—03,01	6768	0—01,68	3491	0— 0,87	286000	0—71,01		
» разное рыночное	357989	217759	0—60,6	17320	0— 4,8	4762	0— 1,3	43119	0—12,2	23961	0— 6,7	14670	0— 4,1	12035	0— 3,4	7113	0,2	340739	0—95,1		
Мешки	3897542	2129344	0—54,63	—	—	25950	0— 0,66	25378	0— 0,65	8744	0— 0,22	9020	0— 0,23	4896	0— 0,12	1450	0— 0,06	2204782	0—56,57		
Пряжа Шейнот АА	32106	367288	11—43,9	—	—	588	0— 1,8	5801	0—18,2	23156	0—72,3	5027	0—15,3	16814	0—52,3	2556	0— 7,9	421230	13—11,7		
» Шейнот А	32106	247245	7—70,1	—	—	588	0— 1,8	5801	0—18,2	23156	0—72,3	5027	0—15,3	11780	0—86,7	1803	0— 5,6	295400	9,20		
» Шейнот В	91846	448501	4—88,32	—	—	2714	0—02,95	22167	0—24,13	47860	0—52,10	17373	0—18,92	25975	0—28,28	12776	0—13,92	577366	6—28,62		
» Шейнот В	55294	236312	4—27,37	—	—	1890	0—03,42	15185	0—27,46	35396	0—64,01	11655	0—21,09	17305	0—31,29	6996	0—12,65	324739	5—87,29		
» Твин	103494	182383	1—76,22	—	—	2968	0—02,87	22331	0—21,58	46556	0—44,98	9267	0—08,95	13634	0—13,17	3976	0—03,85	281115	2—71,62		
» Бостон	63508	100824	1—58,8	—	—	2261	0— 3,5	16331	0—25,7	25708	0—40,5	6500	0,11	9500	0—14,2	3149	0— 4,9	164273	2—58,6		
» Трико	82770	131194	1—58,5	—	—	2945	0— 4,2	17820	0—21,5	28052	0—33,9	8229	0— 9,9	10500	0—12,3	5054	0— 6,1	203794	2—46,6		
» Шагри	126278	114916	0—90,3	—	—	4486	0— 3,5	21634	0—17,1	33976	0—26,8	9000	0— 7,1	10000	0— 8,9	4176	0— 3,3	198188	1—56,9		
» Одеальное	42720	43145	1,09	—	—	1519	0— 3,5	6938	0—16,4	10921	0—25,5	2900	0— 6,8	3400	0— 7,9	1915	0— 4,6	70738	1—65,6		
» Нельсон	38952	35317	90,8	—	—	1386	0— 3,5	6570	0—16,6	10341	0—26,7	2700	0— 6,8	3050	0— 7,9	1307	0— 3,4	60671	1—55,7		
» Диккенс	67226	71764	1—06,8	—	—	2392	0— 3,5	10931	0—16,3	17200	0—25,6	5100	0— 7,5	5700	0— 8,5	2711	0,4	115798	1—72,2		
Суровое Шейнот А	22581	114073	5—05,3	5037	0—22,3	—	—	3691	0—16,3	2119	0— 9,3	1769	0— 7,8	636	0— 2,8	858	0— 3,8	128183	5—67,6		
» Шейнот В	143792	577148	4—02	32191	—22	—	—	27073	—19	16770	12—	12843	—09	4735	—03	3687	—02	674447	4—69,04		

Наименование производств и продукции.	Количе- ство единиц.	П р я м ы е р а с х о д ы								Цеховые расходы	Н а к л а д н ы е р а с х о д ы								В С Е Г О		Продаж- ная стоимость	Примечание
		С Т О И М О С Т Ь						Заработная плата			Ц е х а		З а в о д ы		Правления		р а с х о д о в					
		Сырья и полуфаб- рикатов		Акциз на пряжу		Прочих мате- риалов																
		На все количе- ство	На еди- ницу	На все количе- ство	На еди- ницу	На все количе- ство	На еди- ницу	На все количе- ство	На еди- ницу		На все количе- ство	На еди- ницу	На все количе- ство	На еди- ницу	На все количе- ство	На еди- ницу	На все количе- ство	На еди- ницу	На все количество	На единицу		
Суровье Шевиот В	102982	325347	3—16	21543	—22	—	—	16139	—16	9816	—09	7884	—07	2911	—03	2648	—02	386288	3—75,1			
» Твин	133193	282638	2—12	27085	—20	—	—	19587	—15	12135	—09	9764	—07	3526	—03	2826	—02	357561	2—68,4			
» Бостон	74519	166319	2—23,2	17362	0—23,3	—	—	12875	0—17,3	8280	0—11,1	6551	0—8,7	2440	0—3,4	1220	0—1,6	215047	2—88,5			
» Трико	99310	206364	2,78	23139	0—23,3	—	—	17265	0—17,3	11103	0—11,1	8765	0—8,7	3260	0—3,3	1650	0—1,6	271526	2—73,1			
» Шадри	128016	202614	1—58,4	29815	0—23,3	—	—	17746	0—13,9	11413	0—8,9	9994	0—7,8	3760	0—2,9	1880	0—1,4	277222	2—16,6			
» Одеальное	31034	71769	2—31,2	7200	0—23,3	—	—	3686	0—11,8	2370	0—7,6	2251	0—7,2	842	0—2,7	421	0—1,4	88539	2—76,2			
» Нельсон	33102	61931	1—87,2	7712	0—23,3	—	—	5005	15,1	3219	0—9,7	2725	0—8,2	1000	0,3	500	0—1,5	82092	2—48			
» Диккенс	70119	118579	1—68,9	16361	0—23,3	—	—	9860	0,14	6338	0,9	5615	0—8	2000	0—2,8	1000	0—1,4	159753	2—27,4			
Сукно Шевиот АА	40603	412539	10,16	—	—	1409	3,4	2395	5,9	1965	4,8	1234	3 к.	379	0,9	190	0—4,7	420111	10—34,6			
» » А	36872	267716	7,21	—	—	1309	3,5	2175	5,9	1780	4,8	1127	3 к.	346	0,9	173	0—4,7	274626	7—44,8			
» » Б	106272	647191	6—10	—	—	3998	—03	6269	—06	5130	—05	3298	—03	1012	—01	506	—0,5	667404	6—28			
» » В	73624	361530	4—91	—	—	2932	—04	4343	—06	3554	—05	2321	—03	711	—01	355	—0,5	375746	5—10,3			
» Твин	96856	351073	3—62	—	—	3914	—04	5714	—06	4675	—05	3070	—03	942	—01	471	—0,5	369889	3—81,9			
» Бостон	59615	229506	3—85	—	—	2447	—04	3517	—06	2877	—05	1896	—03	580	—01	290	—0,5	241113	4—04,4			
» Трико	79448	290381	3—65	—	—	3232	—04	4687	—06	3835	—05	2519	—03	772	—01	386	—0,5	305812	3—84,5			
» Шадри	96012	306239	3—19,1	—	—	4506	4,7	6042	6,3	4936	5,1	3324	3,4	1018	1 к.	509	—0,5	326574	3—40,1			
» Одеальное	24827	98324	3—92,2	—	—	1302	5,2	1440	5,8	1179	4,7	840	3,3	258	1 к.	129	—0,5	103472	4—12,7			
» Нельсон	2841	90955	3,39	—	—	1273	4,7	1576	5,8	1297	4,8	883	3,3	276	1 к.	138	—0,5	96398	3—59,1			
» Диккенс	56175	175110	3—11,8	—	—	2435	4,3	3314	5,9	2712	4,8	1815	3,2	554	1 к.	277	—0,5	186217	3—31,5			
Тряпка разных сортов	1617884	908148	56,1	—	—	—	—	33587	2,1	2084	0,1	14589	0,9	25093	1,5	4982	0,3	988483	0—61 к.			
Пряжа канатная	3217394	1885430	—58,6	—	—	26185	—01	74139	—02,2	5227	—0,2	30209	—01	2893	—	10968	—0,3	2035051	—63,3			
Канаты	1850879	1138116	—61	50076	—2,7	15950	—01	22041	—01	8404	—0,5	10554	—0,6	2184	—0,2	3251	—0,2	1250576	—67,2			
Шерсть битая	3750	58123	15—49,9	—	—	—	—	5476	1—46,1	5872	1—56,5	3968	1—05,8	—	—	—	—	73439	19—58,3			
Заростка валенок	150000ф.	73439	0,49	—	—	1756	1,2	26410	17,6	1418	1,0	11479	7,6	13701	9,1	6951	4,6	135154	0—90,1			
Стирка валенок	183000ф 30000 пар.	135154	73,9	—	—	9383	5,1	58927	32,2	1622	0,9	23562	12,8	11500	6,3	5674	3,1	245822	1—34,3			
И Т О Г О:	—	19128559	—	455034	—	160175	—	1334609	—	968788	—	579653	—	457102	—	220919	—	23304839	—			

Расчетно-калькуляционная ведомость

по Уральской Каменноугольной Промышленности

к смете на 1924—25 операц. год.

Наименование производств и продукции.	Количе- ство единиц.	В С								Е Г О								В С Е Г О расходов		Продаж- ная стоимость	Примечание
		П р я м ы е р а с х о д ы								Цеховые расходы	Н а к л а д н ы е р а с х о д ы										
		С Т О И М О С Т Ь						Заработная плата	Ц е х а		З а в о д ы		П р а в л е н и я								
		Сырья и полуфа- брикатов		Т о п л и в а		Прочих мате- риалов															
		На все количе- ство	На еди- ницу	На все количе- ство	На еди- ницу	На все количе- ство	На еди- ницу								На все количе- ство	На еди- ницу	На все количе- ство	На еди- ницу	На все количе- ство		
Уголь каменный	52100000	—	—	288750	0—0,55	874333-07	0—1,68	2382246-45	0—4,57	740171-08	0—1,42	—	—	614100	0—1,18	259588-53	0—0,50	5159189—13	9,90	—	
А н т р а ц и т:																					
Марка АП и АК плитняк и кулачи.	540000																	95000	17,59	20	
Марка АОБ крупный орех.	1080000																	113000	10,46	12	
Марка АОС орешник с семячком	1260000			9802	0—0,33	34628	0—0,96	121240	0—3,37	17634	0—0,49	—	—	—	—	172098	4—77	110000	8,73	10	
Марка АШ Штиб	720000																	37402	5,19	6	
																		355402	9,87	11,63	
	55700000	—	—	298552	—	908961-07	—	2502488-45	—	757805-08	—	—	—	614100	—	431686-53	—	5514591—13	—	—	
За исключением расходов на свои надобности	—	—	—	—	—	—	—	—	—	—	—	—	—	—	—	—	—	424891—13	—	—	
Потребность средств равна	—	—	—	—	—	—	—	—	—	—	—	—	—	—	—	—	—	5089700	—	—	

Наименование производств и продукции.	Количе- ство единиц.	К И З Е Л О В С К И Й								Т Р Е С Т										Примечание	
		П р я м ы е р а с х о д ы								Цеховые расходы	Н а к л а д н ы е р а с х о д ы						В С Е Г О р а с х о д о в		Продаж- ная стоимость		
		С Т О И М О С Т Ь						Заработная плата			Ц е х а		З а в о д ы		П р а в л е н и я						
		Сырья и полуфаб- рикатов		Т о п л и в а		Прочих мате- риалов															
		На все количе- ство	На еди- ницу	На все количе- ство	На еди- ницу	На все количе- ство	На еди- ницу	На все количе- ство	На еди- ницу	На все количе- ство	На еди- ницу	На все количе- ство	На еди- ницу	На все количе- ство	На еди- ницу	На все количе- ство	На еди- ницу	На все количество	На единицу		
Уголь каменный	40000000	—	—	288750	0-0,72	800000	0-2	1864000	0-4,66	551000	0-1,38	—	—	528000	0-1,32	168000	0-0,42	4199750	10,5	10,6	
А н т р а ц и т:																					
Марка АП и АК плитняк и кулачи.																					
Марка АОК крупный орех.																					
Марка АОС орешник с семечком																					
Марка АШ Штиб																					
	40000000	—	—	288750	0-0,72	800000	0-2	1864000	0-4,66	551000	0-1,38	—	—	528000	0-1,32	168000	0-0,42	4199750	10,5	10,6	
За исключением расходов на свои надобности	—	—	—	—	—	—	—	—	—	—	—	—	—	—	—	—	—	288750	—	—	
Потребность средств равна	—	—	—	—	—	—	—	—	—	—	—	—	—	—	—	—	—	3911000	—	—	

Ч Е Л Я Б И Н С К										И Й Т Р Е С Т										Примечание	
Наименование производств и продукции.	Количе- ство единиц.	П р я м ы е р а с х о д ы								Цеховые расходы		Н а к л а д н ы е р а с х о д ы						В С Е Г О			Продаж- ная стоимость
		С Т О И М О С Т Ь						Заработная плата				Ц е х а		З а в о д ы		П р а в л е н и я		р а с х о д о в			
		Сырья и полуфаб- рикатов		Т о п л и в а		Прочих мате- риалов				На все количе- ство	На еди- ницу	На все количе- ство	На еди- ницу	На все количе- ство	На еди- ницу	На все количе- ство	На еди- ницу	На все количество	На единицу		
		На все количе- ство	На еди- ницу	На все количе- ство	На еди- ницу	На все количе- ство	На еди- ницу			На все количе- ство	На еди- ницу	На все количе- ство	На еди- ницу	На все количе- ство	На еди- ницу	На все количе- ство	На еди- ницу	На все количество	На единицу		
Уголь каменный	12100000	—	—	—	—	74333-7	0,62	518246-45	4,28	189171-08	1,56	—	—	86100	0,71	91588 53	0,76	959439,13	0 - 7,93	8	
А н т р а ц и т:																					
Марка АП и АК плитняк и кулачи.																					
Марка АОК крупный орех.																					
Марка АОС орешник с семечком .																					
Марка АШ Штиб																					
	12100000	—	—	—	—	74333-07	0,62	518246-45	4,28	189171-08	1,56	—	—	86100	0,71	91588-53	0,76	959439-13	0— 7,93	8	
За исключением расходов на свои надобности	—	—	—	—	—	—	—	—	—	—	—	—	—	—	—	—	—	126339-13	—	—	
Потребность средств равна:	—	—	—	—	—	—	—	—	—	—	—	—	—	—	—	—	—	833100	—	—	

Наименование производств и продукции.	ЕГОРШИНСКОЕ АКЦИ										ОНЕРНОЕ ОБЩЕСТВО										Примечание
	Количе- ство единиц.	П р я м ы е р а с х о д ы								Цеховые расходы	Накладные расходы						В С Е Г О расходов		Продаж- ная стоимость		
		С Т О И М О С Т Ь						Заработная плата			Ц е х а		З а в о д ы		П рав л е н и я		На все количество На единицу				
		Сырья и полуфаб- рикатов		Т о п л и в а		Прочих мате- риалов															
		На все количе- ство	На еди- ницу	На все количе- ство	На еди- ницу	На все количе- ство	На еди- ницу													На все количе- ство	
Уголь каменный																					
А н т р а ц и т:																					
Марка АП и АК плитняк и кулачи.	540000																	95000	17,59	20 к.	
Марка АОК крупный орех.	108000																	113000	10,46	12 к.	
Марка АОС орешник с семечком	1260000			9802	0 - 0,33	34628	0—0,96	121240	0 - 3,37	17634	0 0,49					172098	4,77				
Марка АШ Штиб	720000																	37402	5—19	6 к.	
																		355402	9,87	11,63	
	3600000			9802	0,33	34628	0,96	121240	3,37	17634	0,49					172098	4,77	355402	9,87	11,63	
За исключением расходов на свои надобности																		9802			
Потребность средств равна:																		345600			

INVENTORY OF THE COLLECTION									
No. 1000									
No. 1000									
No. 1000									
No. 1000									
No. 1000									
No. 1000									
No. 1000									
No. 1000									
No. 1000									
No. 1000									
No. 1000									
No. 1000									
No. 1000									
No. 1000									
No. 1000									
No. 1000									
No. 1000									
No. 1000									
No. 1000									
No. 1000									
No. 1000									
No. 1000									
No. 1000									
No. 1000									
No. 1000									
No. 1000									
No. 1000									
No. 1000									
No. 1000									
No. 1000									
No. 1000									
No. 1000									
No. 1000									
No. 1000									
No. 1000									
No. 1000									
No. 1000									
No. 1000									
No. 1000									
No. 1000									
No. 1000									
No. 1000									
No. 1000									
No. 1000									
No. 1000									
No. 1000									
No. 1000									
No. 1000									
No. 1000									
No. 1000									
No. 1000									
No. 1000									
No. 1000									
No. 1000									
No. 1000									
No. 1000									
No. 1000									
No. 1000									
No. 1000									
No. 1000									
No. 1000									
No. 1000									
No. 1000									
No. 1000									
No. 1000									
No. 1000									
No. 1000									
No. 1000									
No. 1000									
No. 1000									
No. 1000									
No. 1000									
No. 1000									
No. 1000									
No. 1000									
No. 1000									
No. 1000									
No. 1000									
No. 1000									
No. 1000									
No. 1000									
No. 1000									
No. 1000									
No. 1000									
No. 1000									
No. 1000									
No. 1000									
No. 1000									
No. 1000									
No. 1000									
No. 1000									
No. 1000									
No. 1000									
No. 1000									
No. 1000									
No. 1000									
No. 1000									
No. 1000									
No. 1000									
No. 1000									
No. 1000									
No. 1000									
No. 1000									
No. 1000									
No. 1000									
No. 1000									
No. 1000									
No. 1000									
No. 1000									
No. 1000									
No. 1000									
No. 1000									
No. 1000									
No. 1000									
No. 1000									
No. 1000									
No. 1000									
No. 1000									
No. 1000									
No. 1000									
No. 1000									
No. 1000									
No. 1000									
No. 1000									
No. 1000									
No. 1000									
No. 1000									
No. 1000									
No. 1000									
No. 1000									
No. 1000									
No. 1000									
No. 1000									
No. 1000									
No. 1000									
No. 1000									
No. 1000									
No. 1000									
No. 1000									
No. 1000									
No. 1000									
No. 1000									
No. 1000									
No. 1000									
No. 1000									
No. 1000									
No. 1000									
No. 1000									
No. 1000									
No. 1000									
No. 1000									
No. 1000									
No. 1000									
No. 1000									
No. 1000									
No. 1000									
No. 1000									
No. 1000									
No. 1000									
No. 1000									
No. 1000									
No. 1000									
No. 1000									
No. 1000									
No. 1000									
No. 1000									
No. 1000									
No. 1000									
No. 1000									
No. 1000									
No. 1000									
No. 1000									
No. 1000									
No. 1000									
No. 1000									
No. 1000									
No. 1000									
No. 1000									
No. 1000									
No. 1000									
No. 1000									
No. 1000									
No. 1000									
No. 1000									
No. 1000									
No. 1000									
No. 1000									
No. 1000									
No. 1000									
No. 1000									
No. 1000									
No. 1000									
No. 1000									
No. 1000									
No. 1000									
No. 1000									
No. 1000									
No. 1000									
No. 1000									
No. 1000									
No. 1000									
No. 1000									
No. 1000									
No. 1000									
No. 1000									
No. 1000									
No. 1000									
No. 1000									
No. 1000									
No. 1000									
No. 1000									
No. 1000									
No. 1000									
No. 1000									
No. 1000									
No. 1000									
No. 1000									
No. 1000									
No. 1000									
No. 1000									
No. 1000									
No. 1000									
No. 1000									
No. 1000									
No. 1000									
No. 1000									
No. 1000									
No. 1000									
No. 1000									
No. 1000									
No. 1000									
No. 1000									
No. 1000									
No. 1000									
No. 1000									
No. 1000									
No. 1000									
No. 1000									
No. 1000									
No. 1000									
No. 1000									
No. 1000									
No. 1000									
No. 1000									
No. 1000									
No. 1000									
No. 1000									
No. 1000									
No. 1000									
No. 1000									
No. 1000									
No. 1000									
No. 1000									
No. 1000									
No. 1000									
No. 1000									
No. 1000									
No. 1000									
No. 1000									
No. 1000									
No. 1000									
No. 1000									
No. 1000									
No. 1000									
No. 1000									
No. 1000									
No. 1000									
No. 1000									
No. 1000									
No. 1000									
No. 1000									
No. 1000									
No. 1000									
No. 1000									
No. 1000									
No. 1000									
No. 1000									
No. 1000									
No. 1000									
No. 1000									
No. 1000									
No. 1000									
No. 1000									
No. 1000									
No. 1000									
No. 1000									
No. 1000									
No. 1000									
No. 1000									
No. 1000									
No. 1000									
No. 1000									
No. 1000									
No. 1000									
No. 1000									
No. 1000									
No. 1000									
No. 1000									
No. 1000									
No. 1000									
No. 1000									
No. 1000									
No. 1000									
No. 1000									
No. 1000									
No. 1000									
No. 1000									
No. 1000									
No. 1000									
No. 1000									
No. 1000									
No. 1000									
No. 1000									
No. 1000									
No. 1000									
No. 1000									
No. 1000									
No. 1000									
No. 1000									
No. 1000									
No. 1000									
No. 1000									
No. 1000									
No. 1000									
No. 1000									
No. 1000									
No. 1000									
No. 1000									
No. 1000									
No. 1000									
No. 1000									
No. 1000									
No. 1000									
No. 1000									
No. 1000									
No. 1000									
No. 1000									
No. 1000									
No. 1000									
No. 1000									
No. 1000									
No. 1000									
No. 1000									
No. 1000									
No. 1000									
No. 1000									
No. 1000									
No. 1000									
No. 1000									
No. 1000									
No.									

Калькуляционная ведомость

сводная Промкомбинатов Уральской Области.

к смете на 1924—25 год.

Наименование производств и продукции.	Количе- ство единиц.	В С								Е Г О										Продаж- ная стоимость	Примечание
		П р я м ы е р а с х о д ы								Цеховые расходы	Н а к л а д н ы е р а с х о д ы						В С Е Г О				
		С Т О И М О С Т Ь						Заработная плата	Ц е х а		З а в о д ы		П р а в л е н и я		р а с х о д о в						
		Сырья и полуфа- брикатов		Т о п л и в а		Прочих мате- риалов			На все количе- ство		На еди- ницу	На все количе- ство	На еди- ницу	На все количе- ство	На еди- ницу	На все количе- ство	На еди- ницу	На все количество	На единицу		
Стекло ящ.	7850	64298,27	8-19	64048,8	8-15,9	31222,73	3-97,7	77146,42	9-82,7	39287-60	3-5,5	3754-67	47,8	65912-84	8-39,6	11160-30	1-42,1	339011	43-18,6	-	
Бутылки	4700000	70810,13	01,50	65678,92	1,39	33974,25	0,72	58938-58	1,25	9354-99	0,20	4081-42	0,08	43480-07	0,92	10210-70	0,22	295029-06	-06,28	-	
Бой	8040	-	-	-	-	-	-	-	-	-	-	-	-	-	-	-	-	4020	-50,00	-	
Кирпич огнеупорный пуд.	16950	3640	21,48	1125	6,64	-	-	5720	33,74	441-25	2,60	-	-	1774-09	10,47	-	-	12700-34	74,93	-	
» жженный	1000000	1500	0,09	3600	0,36	-	-	4899-07	0,49	3489-10	0,35	1160-95	0,17	385-65	0,04	1213	0,12	16247-77	1,62	-	
Детали вензлок	2500	17491-39	6-99,66	440	17,60	199-05	7,96	5319-60	2-12,78	2274-33	90,97	2074-42	82,98	2116-97	84,68	459-03	18,36	30374-79	12-14,99	-	
Разные механ. издел. пуд.	9086	28926,30	3-18,36	7623,14	83,90	9524-17	1-04,82	42847-72	4-71,58	24095-28	2-65,19	22656-74	2-49,36	8675-85	95,49	6335-55	69,73	150684-75	16-58,43	-	
Чугунного литья	129525	156027,17	1-20,46	35390,21	27,32	12212-17	9,43	93737-62	72,37	48438-24	37,40	54454-18	42,04	24116-61	18,62	22038-78	17,01	446414-98	3-44,65	-	
Медного » »	270	3766	13-94,81	141,20	52,30	375-25	1-38,98	619-20	2-29,34	78,03	28,9	47-25	17,5	992-76	3-67,69	153-63	56,90	6173-32	22-86,42	-	
Пакеты	28800 т.	149760	5-19,8	-	-	4320	15	12633-23	43,8	1237-06	4,3	-	-	12265-02	-42,5	-	-	180215-31	6-25,7	-	
Шерсть пуд.	-	-	-	-	-	-	-	-	-	-	-	-	-	-	-	-	-	-	-	-	
Бумаги	32000	70755,50	2-14,56	42310	1-32,21	13834-20	55,39	17724-20	55,39	36526-61	1-14,15	1902-34	5,91	33794-16	1-5,61	5323-71	16,64	220073-71	6-87,73	-	
Пакеты	6300	23877	3,79	-	-	899-46	14,38	2356-80	35,81	-	-	-	-	530-32	8,41	970-29	15,40	28533-11	4-52,90	5-50	
Разные отходы	1687	-	-	-	-	-	-	-	-	-	-	-	-	-	-	-	-	2097-47	1-24,33	-	
Пиво вед.	838009	881266,81	1-05,16	33305	3,97	218027-10	26,02	85647-20	10,22	165462-88	19,74	71636-42	8,55	115701-78	13,81	48251-06	5,76	1619301-25	1-93,23	-	
Тес рамный к. ф.	1254480	240682,40	19,19	-	-	-	-	23975-76	1,91	39445-72	3,14	3682-44	0,29	37592-74	3,00	11571-81	0,92	355384-87	-28,33	-	
Дрова к. с.	81	-	-	-	-	-	-	-	-	-	-	-	-	-	-	-	-	2025	25	-	
Кожевенн. изделия	781211	275008,49	3-52,03	-	-	10565-77	13,52	33776-32	43,24	4933	6,31	-	-	23776-04	30,44	79-5	10,16	355995-52	4-55,70	-	
Жернова	516	46888,88	90-86,99	941,60	1-82,48	2952-67	5-72,22	6143-91	11-90,68	3894-94	754,83	9351-13	18-12,23	14034	27-19,78	4039-88	7-82,92	88246-99	171-02,13	-	
Жернова натуральн.	216	-	-	-	-	-	-	18595-48	62-91,20	6041-89	27-97,17	769-44	3-56,22	-	-	1750-89	8-10,60	22157-70	102-58,19	-	
Круги наждачные	1700 779,10	962,84	1-56,64 23,56	-	-	-	-	506-61	29,80 65,00	663-23	39,67 85,10	-	-	741	43,76 95,48	75	4,41 9,63	2951-68	1-73,62 3-78,77	-	
Бруски	80000 2250	2345,38	1-2,93 04,24	-	-	-	-	803-50	1,00 35,75	398	0,50 17,67	-	-	1265-60	1,58 56,25	127	0,16 5,66	4934-48	6,17 2-19,53	-	
Полувал пуд.	13462,08	299991,30	22-28,40	4550	33,80	90715-39	6-73,85	19529-44	1-45,07	5179-50	38,47	5539-63	41,15	4770-80	35,44	32434-77	2-40,93	462271-83	34-37,11	-	
Мостовые »	67956,32	1988120,81	28-96,13	6751,55	9,94	340704-25	5-01,35	128574-15	1-74,48	86530-28	1-27,33	28667-42	42,18	121969-94	1-83,90	126547-89	1-86,22	2773743-89	40-81,63	-	
Шерсть сухая »	11523,20	2600	-	-	-	-	-	-	-	-	-	-	-	-	-	-	-	39722-75	3-29,09	-	
Веялки	2500	16661,25	6-10	-	-	47455-72	18-98	869-50	3-48	5538-56	2-22	2018-10	81	17530-55	7-1	3214-50	1-29	99721-19	39-89	35-	
Сортировки	700	8540	12,20	-	-	21144-24	30-21	5610-60	8-01	993-45	1-38	333-73	47	5771-03	8-24	935-17	1-34	43298-22	61-85	63-75	
Лимонад вед.	1000	-	-	-	-	1286-50	1-28,65	202-50	20,25	219-63	21,96	771-45	77,15	-	-	198-15	19,81	2678-21	2-67,82	-	

ЕКАТЕРИНБУРГСКИЙ										ИЙ ПРОМКОМБИНАТ										Примечание	
Наименование производств и продукции.	Количество единиц.	Прямые расходы								Цеховые расходы	Накладные расходы						ВСЕГО		Продажная стоимость		
		СТОИМОСТЬ						Заработная плата	Цеха		Заводы		Правления		расходов						
		Сырья и полуфабрикатов		Акций на пряжу		Прочих материалов			На все количество		На единицу	На все количество	На единицу	На все количество	На единицу	На все количество	На единицу	На все количество			На единицу
		На все количество	На единицу	На все количество	На единицу	На все количество	На единицу														
Стекло кш.	50400 3600	31988-27	58,47	20848-8	41,37	9772-73	19,39	31493-42	67,49	14506-60	28,78	1130-67	2,24	37217-84	73,84	4006-30	7,95	148414	2-94,53	50--	
Бутылки	30000 1200000	19317-13	59,49	16526-92	55,09	174-25	0,58	18130-59	60,44	8634-99	28,78	716-42	23,39	22110-07	73,70	2384-70	7,95	86525-06	2-88,42	0-09	
Бой	8040	—	—	—	—	—	—	—	—	—	—	—	—	—	—	—	—	4020	—	—	
Кирпич огнеупорный пуд.	16950	3640	21,48	1125	6,64	—	—	5720	33,74	441-25	2,60	—	—	1774-09	10,47	—	—	12700-34	74,93	—	
» жженный	—	—	—	—	—	—	—	—	—	—	—	—	—	—	—	—	—	—	—	—	
Детали веялок	2500	17421-39	6-99,66	440	17,60	199-05	7,96	5319-60	2-12,78	2274-33	90,97	2074-42	82,98	2116-97	84,68	459-13	18,36	30374-79	12-14,99	—	
Разные механ. издел. пуд.	4000	15975-00	3-99,40	400	10,00	448-17	11,20	19448-12	4-86,20	8160-85	2-04,02	7435-18	1-85,88	7600-13	1,90	1258-25	31,46	60726-60	15-18,16	16-89,31	
Чугунного литья »	6500	9071-55	1-39,56	1052-37	30,04	1002-45	15,42	6824-40	1-04,99	3600-82	55,40	883-27	13,59	8752-24	1-34,65	845-89	13,01	32932-00	5-06,66	—	
Медного »	150	1840	12-26,67	116	77,33	375-25	2-50,16	528	3,52	70-53	47,92	8-73	5,82	971-52	6-47,68	107-83	69,22	4013-86	26-75,90	—	
Пакеты	—	—	—	—	—	—	—	—	—	—	—	—	—	—	—	—	—	—	—	46-75	
Шерсть пуд.	—	—	26-11,01	—	—	—	4-06,90	—	1-37,90	—	1-18,96	—	8,61	—	2-76,73	—	—	—	—	5-	
Бумаги	32000	70755-50	2-14,56	4310	1-32,21	13834-20	55,39	17724-20	55,39	36526-61	1-14,15	1902-34	5,94	33794-16	1-05,61	5323-71	16,64	220073-71	6-87,73	—	
Пакеты	6300	23877	3,79	—	—	899	14,28	2286-80	35,81	—	—	—	—	530-32	8,41	970-29	15,40	28533-41	4-52,90	5-50	
Разные отходы	1687	—	—	—	—	—	—	—	—	—	—	—	—	—	—	—	—	2097-47	—	—	
Пиво вед.	407949	279300	68,46	7780	1,90	74880	18,36	39733	9,74	77789	19,07	19084-22	4,68	100547-78	24,65	15790	3,87	614904	1-50,50	—	
Тес рамный к. ф.	1053890 к. ф.	197200	—	—	—	—	—	21139	—	37427-60	—	1209-71	—	35607-75	—	7042	—	298060-06	—	—	
Дрова к. с.	81 к. с.	—	—	—	—	—	—	—	—	—	—	—	—	—	—	—	—	2025	—	—	
Кожевенн. изделия	78121,1	275008-49	3-52,03	—	—	10565-77	13,52	33776-32	43,24	4933	6,31	—	—	23776-64	30,44	7935	10,16	335995-52	4-55,70	—	
Жернова	300	32165-50	107-21,83	—	—	2653	8-84,33	2146-11	7-15,47	3244-77	10-81,59	—	—	14034	46,78	1469	4-89,67	55712-68	185-70,89	—	
Жернова натуральн.	—	—	—	—	—	—	—	—	—	—	—	—	—	—	—	—	—	—	—	—	
Круги наждачные	1700 779-10	962-84	1-56,64 23,56	—	—	—	—	506,61	29,80 65,00	663-23	39,01 85,10	—	—	744	43,76 95,48	75	4,41 9,63	2951-68	1-73,62 3-78,77	2-	
Бруски	80000 2250	2345-38	1-2,93 04,24	—	—	—	—	803-50	1,00 35,71	398	0,50 17,67	—	—	1265-60	1,58 56,25	127	0,16 5,66	4939-48	6,17 2-19,53	0-09	
Полувал пуд.	—	—	—	—	—	—	—	—	—	—	—	—	—	—	—	—	—	—	—	50	
Мостовые »	37537 п.	1116932-24	—	—	—	186244-40	3-98,30	59260-73	1-13,55	52654	1-06,48	7057-32	25,73	103542-35	—	40480	—	1531281-01	40-79,4	45,52	
Шерсть сухая »	8615 п.	—	—	—	—	—	—	—	—	—	—	—	—	—	—	—	—	31890-75	4-05	4-50	
Веялки	2500	16661-25	6,10	—	—	47455-72	18,98	8697-50	3,48	5538-56	2,22	2018-10	81,00	17530-55	7,01	3214-50	1-29	99721-49	39-89	35-	
Сортировки	700	8540	12-29	—	—	21144-24	30,21	5610-60	—	963-45	1,38	333-73	47,00	5771-03	8,24	935-17	1-34	43298-22	61-85	63-75	
Лимонад вед.	—	—	—	—	—	—	—	—	—	—	—	—	—	—	—	—	—	—	—	—	

Наименование производств и продукции.	Количе- ство единиц.	Т Ю М Е Н С К И Й								П Р О М К О М Б И Н А Т										Продаж- ная стоимость	Примечание
		П р я м ы е р а с х о д ы								Цеховые расходы	Н а к л а д н ы е р а с х о д ы						В С Е Г О р а с х о д о в				
		С Т О И М О С Т Ь						Заработная плата			Ц е х а		З а в о д ы		П р а в л е н и я						
		Сырья и полуфаб- рикатов		Т о п л и в а		Прочих мате- риалов															
		На все количе- ство	На еди- ницу	На все количе- ство	На еди- ницу	На все количе- ство	На еди- ницу	На все количе- ство	На еди- ницу		На все количе- ство	На еди- ницу	На все количе- ство	На еди- ницу	На все количе- ство	На еди- ницу	На все количе- ство	На еди- ницу	На все количество		
Стекло ящ.	4250	32310	7-60,24	43200	10-16,47	21450	5-04,70	45653	10-74,19	9481	2-23,08	2624	61,74	28695	6-75,18	7154	1-68,32	190567	44-83,92	—	
Бутылки	3500000	51463	01,47	49152	01,44	33800	00,96	40808	01,17	720	00,02	3365	00,06	21370	00,61	7826	00,20	208504	5,93	07 коп.	
Бой																					
Кирпич огнеупорный пуд.																					
» жженный																					
Детали велос																					
Разные механ. издел пуд.	1200	5862	4-88,50	4359	3-63,25	8948	7-45,66	14639	12-19,92	9591	7-99,25	11321	9-43,42	—	—	1905	1-53,75	56625	47-18,75	50-	
Чугунного литья »	50700	74275	1-46,49	19455	38,37	9855	19,46	39547	73,00	24108	47,55	30918	60,98	—	—	7730	15,24	205888	4-06,09	4-50	
Медного »																					
Пакеты																					
Шерсть пуд.																					
Бумаги																					
Пакеты																					
Разные отходы																					
Пиво вед.	акциз. 300000	390000	акциз. 1-30	19125	06,38	128690	42,90	26029	08,67	47702	15,90	38690	12,90	—	—	14446	04,8	769067	2-56,34	3-30	
Тес рамный к. ф.																					
Дрова к. с.																					
Кожевенн. изделия																					
Жернова																					
Жернова натуральн.																					
Круги наждачные																					
Бруски																					
Полувал пуд.	4000 2640	54000	20-45,5	640	24,2	14240	5-39,4	2498	94,6	999	37-8	2173	82,4	—	—	2914	1-10,37	77464	29-34,34	32	
Мостовые »																					
Шерсть сухая »																					
Веялки																					
Сортировки																					
Лимонад. вед.																					

[illegible]

З Л А Т О У С Т О В С К И Й

П Р О М К О М Б И Н А Т

Наименование производств и продукции.	Количе- ство единиц.	З л а т о у с т о в с к и й								П р о м к о м б и н а т										Примечание	
		П р я м ы е р а с х о д ы								Н а к л а д н ы е р а с х о д ы						В С Е Г О		Продаж- ная стоимость			
		С Т О И М О С Т Ь						Заработная плата		Цеховые расходы		Цеха		Заводы		Правления			расходов		
		Сырья и полуфаб- рикатов		Топлива		Прочих мате- риалов															На все количе- ство
		На все количе- ство	На еди- ницу	На все количе- ство	На еди- ницу	На все количе- ство	На еди- ницу	На все количе- ство	На еди- ницу	На все количе- ство	На еди- ницу	На все количе- ство	На еди- ницу	На все количе- ство	На еди- ницу	На все количе- ство	На еди- ницу	На все количе- ство	На еди- ницу		
Стекло ящ.																					
Бутылки																					
Бой																					
Кирпич огнеупорный пуд.	1000000	1500	0,09	3600	0-36	—	—	4899-07	0,49												
» жженный										3489-10	0,35	1160-95	0,17	385-65	0,04	1213	0,12	16247-77	1,62	—	
Детали веялок																					
Разные механ. издел. пуд.	1400	2530	1-86,71	2025	1-44,64	128	9,14	4722-22	3-37,30												
Чугунного литья »	8000 п.	10130	1-26,63	3008-50	37,61	468	5,85	8048-61	1-0,62	1763-22	1-25,94	2916-22	2-8,30	566-80	40,48	1257-05	89,79	15908-51	11-36,32	—	
Медного » »										4476-76	55,95	4259-26	53,24	1246-10	15,57	2714-45	33,93	34351-68	4-29,39	—	
Гакеты																					
Шерсть пуд.																					
Бумаги																					
Пакеты																					
Разные отходы																					
Пиво вед.	40000 в.	33035-50	82,59	3800	9,50	480	1,20	6038-40	15,09												
Тес рамный к ф.	200680	43482-40	21,69	—	—	—	—	2836-76	1,41	6582-74	16,46	13862-20	34,65	—	—	5030-96	12,58	68829-80	1-72,79	—	
Дрова к. с.										2018-12	1,00	2472-73	1,23	1984-93	0,98	4529-81	2,25	57324-81	28,56	—	
Кожевенн. изделия																					
Жернова	216	14723-38	—	941-60	—	299-67	—	3997-50	—												
Жернова натуральн.	216	—	—	—	—	—	—	13595-48	—	650-17	—	9351-13	—	—	—	2570-86	—	32534-31	—	—	
Круги наждачные										6041-89	—	769-44	—	—	—	1750-89	—	22157-70	—	—	
Бруски																					
Полувал пуд.																					
Мостовые »	4168	83750	—	209-87	—	15641	—	3499-24	—												
Шерсть сухая »										3695-71	—	2263-24	—	2923-06	—	9702-60	—	121684-72	—	—	
Веялки																					
Сортировки																					
Лимонад вед.	1000 в.	—	—	—	—	1286-50	1-28,65	202-50	20,25	219-63	21,96	771-45	77,15	—	—	198-15	19,81	2678-23	2-67,82	—	

[illegible]

ПРОМКОМБИНАТ

[illegible]

С А Р А П У Л Ь С К И Й

[illegible]

ПЕРМСКАЯ СПИЧЕЧН

Наименование производств и продукции.	Количе- ство единиц.	П Е Р М С К А Я С П И Ч Е Ч Н								Цеховые расходы		Н а к л а д н ы е р а с х о д ы						В С Е Г О		Продаж- ная стоимость	Примечание
		П р я м ы е р а с х о д ы						Заработная плата				Ц е х а		З а в о д ы		П р а в л е н и я		р а с х о д о в			
		С ы р ь я и п о л у ф а б - р и к а т о в		Т о п л и в а		П р о ч и х м а т е - р и а л о в				На все количе- ство	На еди- ницу	На все количе- ство	На еди- ницу	На все количе- ство	На еди- ницу	На все количе- ство	На еди- ницу	На все количе- ство	На еди- ницу		
		На все количе- ство	На еди- ницу	На все количе- ство	На еди- ницу	На все количе- ство	На еди- ницу	На все количе- ство	На еди- ницу												
Стекло	ящ.																				
Бутылки																					
Бой																					
Кирпич огнеупорный	пуд																				
» жженный																					
Детали веялок																					
Разные механ. издел.	пуд																				
Чугунного литья																					
Медного »																					
Пакеты																					
Шерсть	пуд																				
Бумаги																					
Пакеты																					
Разные отходы																					
Пиво	вед.																				
Тес рамный	л. ф.																				
Дрова	к. с.																				
Кожевенн. изделия																					
Жернова																					
Жернова натуральн.																					
Круги наждачные																					
Бруски																					
Полува	пуд																				
Мостовье																					
Шерсть сухая																					
Веялки																					
Сортировки																					
Лимонад	вед.																				

Наименование производств
и продукции.

[illegible]

[illegible]



[illegible]

И Й П Р О М К О М Б И Н А Т											
Цеховые расходы		Накладные расходы						В С Е Г О расходов		Продаж- ная стоимость	Примечание
		Ц е х а		З а в о д ы		П рав л е н и я					
На все количе- ство	На еди- ницу	На все количе- ство	На еди- ницу	На все- количе- ство	На еди- ницу	На все количе- ство	На еди- ницу	На все количество	На единицу		
401-95	80	83-31	17	1097-06	2-19	200-14	40	6381-86	12-76	18	
467,79	1,56	95-40	32	1030-38	3-43	172-16	57	5892-87	19-64	25	
605,07	3,03	114-46	0,57	532-04	2,66	123-03	0,61	3507-10	17,53	0-25	
—	—	—	—	—	—	—	—	1566	—	—	

Примечание

Наименование производств и продукции.	КУРГАНСКИЙ								
	Количество единиц.	Прямые расходы							Заработная плата
		С Т О И М О С Т Ь							
		Сырья и полуфаб- рикатов		Акциз на пряжу		Прочих мате- риалов			
		На все количе- ство	На еди- ницу	На все количе- ство	На еди- ницу	На все количе- ство	На еди- ницу	На все количе- ство	
Рамы									
Двери									
Разн. строган. матер.									
Тес									
Опил									
Подшва	2036 п.	41445 20 - 35,6		460-65	- 22,6	13024-18	6 - 39,2	3822-68	1 - 87,8
Юфта									
Коница	1145 п.	23850 20 - 82,9		250-17	- 21,8	6491-15	5 - 66,9	2165-47	1 - 89,1
Овчина белая									
» дубленая									
» черная									
Пиджаков меховых									
Бочки разные									
Спички									
Акциз									
Пимов мужских									
Гвоздей разных									
Весов разных									
Размол зерна									
Маслобоек									
Маслообработ. датск.									
» Московск.									
Дрожжи пуд.									
Спирт градус.									
Электростанция кг.	246000	—	—	11193	4,5	1779-44	0,7	10177-20	0 4,1
Барды ведер									

ПРОМКОМБИНАТ												Примечание
Цеховые расходы		Накладные расходы						ВСЕГО расходов		Продаж- ная стоимость		
		Цеха		Заводы		Правления						
На все количе- ство	На еди- ницу	На все количе- ство	На еди- ницу	На все количе- ство	На еди- ницу	На все количе- ство	На еди- ницу	На все количество	На единицу			
5560-08	2—71,6	—	—	4515-04	2—21,7	4124-33	2— 2,5	72951-96	35—83,1	—		
3102-96	2—71	—	—	2517-51	2—19,8	2310-79	2—01,1	40688-05	35—53,5	—		
23064-74	— 9,4	—	—	8481-97	3,5	7931-01	—	62627-36	—25,4	—		

[illegible]

Наименование производств и продукции.	Количе- ство единиц.	Ч Е Л Я Б И Н С К И Й								П Р О М К О М Б И Н А Т										Примечание
		П р я м ы е р а с х о д ы								Цеховые расходы	Н а к л а д н ы е р а с х о д ы						В С Е Г О р а с х о д о в		Продаж- ная стоимость	
		С Т О И М О С Т Ь						Заработная плата			Ц е х а		З а в о д ы		П р а в л е н и я					
		Сырья и полуфаб- рикатов		Т о п л и в а		Прочих мате- риалов														
		На все количе- ство	На еди- ницу	На все количе- ство	На еди- ницу	На все количе- ство	На еди- ницу	На все количе- ство	На еди- ницу	На все количе- ство	На еди- ницу	На все количе- ство	На еди- ницу	На все количе- ство	На еди- ницу	На все количе- ство	На еди- ницу			
Рамы																				
Двери																				
Разн. строган. матер.																				
Тес																				
Опил																				
Подшва																				
Юфть																				
Конина																				
Овчина беленая																				
» дубленая																				
» черненная																				
Пиджаков меховых																				
Бочки разные																				
Спички																				
Акциз																				
Пимов мужских																				
Гвоздей разных																				
Весов разных																				
Размол зерна																				
Маслобоек																				
Маслообработ. датск.																				
» Московск.																				
Дрожжи пуд.	192000	12480	6—50	3653	1—90,26	2726-60	1 - 42,01	4087-75	2— 12,90	9477-51	4—93,62	3420-40	—	5382-74	2—77,70	986-81	51,39	39476-81	—	—
Спирт градус.	217600	—	—	—	—	—	—	—	—	—	—	—	—	—	—	—	—	2176	—	—
Электростанция кг.	2300000	2023-55	0 - 0,09	38061	0— 1,65	3482-03	0— 0,15	6982-25	0— 0,30	51822-03	0 - 2,25	7793-23	0— 0,13	16043-02	0— 0,70	2925	0— 0,13	129132-11	—	—
Бялды ведр	12800	—	—	—	—	—	—	—	—	—	—	—	—	—	—	—	—	512	—	—

Барды ведер

[illegible]

Примечание

[illegible]

[illegible]

ПЕРМСКАЯ СПИЧЕЧН

[illegible]

Наименование производств и продукции.	З Ю К А Й С К И Й М А С Л								
	Количе- ство единиц.	П р я м ы е р а с х о д ы							
		С Т О И М О С Т Ь						Заработная плата	
		Сырья и полуфаб- рикатов		Акциз на пряжу		Прочих мате- риалов			
		На все количе- ство	На еди- ницу	На все количе- ство	На еди- ницу	На все количе- ство	На еди- ницу		
Рамы									
Двери									
Разн. строган. матер.									
Тес									
Опи									
Подшва									
Юфть									
Конина									
Овчина беленая									
» дубленая									
» черненная									
Пиджаков меховых									
Бочки разные	2000—	8440—	4—22	120	—06	—	—	2184	1—09
Спички									
Акциз									
Пимов мужских									
Гвоздей разных									
Весов разных									
Размол зерна	12480—	—	—	—	—	—	—	1848—	—15
Маслобоек									
Маслообработ. датск.									
» Московск.									
Дрожжи пуд.									
Спирт градус.									
Электростанция									
Барды ведер									

ОБОЙНЫЙ ЗАВОД												Примечание
Цеховые расходы		Накладные расходы						В С Е Г О расходов		Продаж- ная стоимость		
		Ц е х а		З а в о д ы		П р а в л е н и я						
		На все количе- ство	На еди- ницу	На все количе- ство	На еди- ницу	На все количе- ство	На еди- ницу				На все количество	

[illegible]

[illegible]

Наименование производств и продукции.	Количе- ство единиц.	В С								Е Г О								В С Е Г О расходов		Продаж- ная стоимость	Примечание
		П р я м ы е р а с х о д ы								Цеховые расходы	Н а к л а д н ы е р а с х о д ы										
		С Т О И М О С Т Ь						Заработная плата			Ц е х а		З а в о д ы		П р а в л е н и я						
		Сырья и полуфаб- рикатов		Т о п л и в а		Прочих мате- риалов															
		На все количе- ство	На еди- ницу	На все количе- ство	На еди- ницу	На все количе- ство	На еди- ницу	На все количе- ство	На еди- ницу	На все количе- ство	На еди- ницу	На все количе- ство	На еди- ницу	На все количе- ство	На еди- ницу	На все количе- ство	На еди- ницу	На все количе- ство	На еди- ницу		
Масло разное растит.	87787 п.	374150	—	7873-20	—	47479-50	—	17762-20	—	15445-29	—	33087-68	—	10557-99	—	26879-46	—	493755-32	—	—	
Литников медных	24 п.	72	3—	—	—	—	—	—	—	—	—	—	—	—	—	—	—	72	3—	—	
„ чугунных	5300	1272	—24	—	—	—	—	—	—	—	—	—	—	—	—	—	—	1272	—24	—	
Браку т.	1900	456	24	—	—	—	—	—	—	—	—	—	—	—	—	—	—	456	—24	—	
Турбины Б. В. № 8	24	14147-80	589-48	—	—	2391-84	99-69	4316-69	179-86	291-93	12-16	1523-57	63-48	796-39	33-18	1949-76	—	25417-98	1059-08	—	
Маслообработники 40 ручные . . .	240	10543-29	43-93	—	—	5483	22-86	3418-62	14-24	333-85	1-39	1731-40	7-22	900-73	3-76	2117-02	—	24532-91	102-22	—	
„ „ привода	120	6978-38	57-15	—	—	3024-80	25-21	2105-70	17-54	201-92	1-68	1013-17	8-69	543-93	4-53	1255-16	—	15153-06	126-27	—	
„ 50 т.	240	17725-11	73-75	—	—	7092-72	29-45	4808-52	20-30	440-09	1-80	2262-22	9-42	1088-95	4-53	2790-03	—	36207-54	150-86	—	
Маслобойки 5 вед.	120	3053-40	25-44	—	—	1219	10-15	1439-85	11-93	121-39	1-11	626-95	5-22	327-82	2-73	769-30	—	7557-71	62-98	—	
„ 7 вед.	360	11337-30	31-49	—	—	4021-30	11-27	4628-43	12-85	404-56	1-12	2078-28	5-77	1093-17	3-03	2565-11	—	26128-15	72-57	—	
„ 9 вед.	480	16103-40	33-55	—	—	5754-94	11-96	7011-38	14-67	597-22	1-24	3071-43	6-38	1584-12	3-30	3784-81	—	37907-30	78-96	—	
„ 12 вед.	240	8667-80	36-11	—	—	3123	13-01	3698-16	15-42	323-65	1-34	1671-04	6-94	875-18	3-64	2051-96	—	20410-79	85-04	—	
Частные заказы	3430	12124-85	3-53,49	480	13,99	1352-45	—39,43	3642-28	1-06,19	106-94	—03,12	550,37	—16,06	265-31	—7,73	702-93	—20,49	19225-08	5-60,50	—	
Вытяжек пар	1500	6000	4—	6	—	276	—18	765-84	—51	90-96	—	—	—	—	—	294-67	—	7433-47	4-95	—	
Голенищ пар	15000	23500	1-50	22-50	—	1650	—11	3719-20	—24	360,07	—	—	—	—	—	1440-84	—	29692-68	1-98	—	
Передов пар	21000	21000	1—	21	—	2310	—11	5563-80	—26	372,90	—	—	—	—	—	2156-96	—	31424-66	1,46	—	
Лоскуты отделочн. пуд.	720	14359-27	20—	14	—	3580-05	4-97	5340-16	7-40	300-60	—	—	—	—	—	2068-74	—	25662-82	34-25	—	
Подклеек	10000	6000	—60	6	—	—	—	1545-50	—16	97-45	—	—	—	—	—	598-63	—	8247-58	—82	—	
Выростки кор. черн. пуд.	556	24004-79	43-17,41	182-86	—23,90	1535-74	2-76,03	1701-12	3-05,96	237-68	—42,75	—	—	—	—	1083-11	1-94,81	28695-30	51-61,03	—	
Лоскута мелкого	320	2560	8—	3	—0,94	—	—	—	—	33-08	—10,34	—	—	—	—	—	—	2596-08	8-11,28	—	
Сапог пар	93892	670744-64	7-14,37	3989-16	—4,25	58894-61	62,72	288281-60	3-07,03	8955-53	—9,54	6030-54	—6,42	—	—	165871-54	1-76,66	1202767-62	12-81,01	—	
Гардиropy	48	164-12	3-41,92	—	—	162-74	3-39,04	538-23	11-21,29	128-19	2-67,06	359-04	7-48	—	—	104-30	2-47,29	1456-61	30-34,60	—	
Комоды	38	235-83	6-20,61	—	—	167-68	4-41,26	463-57	12-35,71	110-96	2-92,01	313,25	8-24,34	—	—	100,15	2-63,55	1397,44	36-77,48	—	
Буфеты	22	93-20	4-23,63	—	—	181-07	8-23,04	524-18	23-84,01	123-93	5-63,32	349-38	15-90,37	—	—	98,24	4-46,54	1370-80	62-30,91	—	
Стол	1058	834-58	—78,8	—	—	1286,40	1-21,6	1055-25	—99,7	249-72	—29,6	702-95	—66,4	—	—	318-74	—30,1	4447,64	4-20,3	—	
Стулья	10740	4195-31	—39	—	—	3121-64	29,1	10039-95	—93,4	3762-84	—35	5119-63	—47,6	893,70	—08,3	2035-07	—18,9	29168,12	2-71,50	—	
Табуретки	240	39-86	—16,61	—	—	107-49	44,79	105-12	—43,80	24-84	—10,35	70-12	—29,21	—	—	26-82	—11,17	374,25	1-55,92	—	

И Й П Р О М К О М Б И Н А Т

1

Наименование производств и продукции.	Количе- ство единиц.	К У Р Г А Н С К И Й								П Р О М К О М Б И Н А Т										В С Е Г О расходов		Продаж- ная стоимость	Примечание					
		П р я м ы е р а с х о д ы								Н а к л а д н ы е р а с х о д ы																		
		С Т О И М О С Т Ь						Заработная плата		Цеховые расходы		Цеха		Заводы		Правления												
		Сырья и полуфаб- рикатов		Топлива		Прочих мате- риалов																						
		На все количе- ство	На еди- ницу	На все количе- ство	На еди- ницу	На все количе- ство	На еди- ницу											На все количе- ство	На еди- ницу					На все количе- ство	На еди- ницу	На все количе- ство	На еди- ницу	На все количе- ство
Масло разное растит.	—	—	—	—	—	—	—	—	—	—	—	—	—	—	—	—	—	—	—	—	—	—	—	—	—	—	—	
Литников медных	24 п	72	3—	—	—	—	—	—	—	—	—	—	—	—	—	—	—	—	—	72	3—	—	—	—	—	—	—	—
• чугунных	5300	1272	—24	—	—	—	—	—	—	—	—	—	—	—	—	—	—	—	—	1272	—24	—	—	—	—	—	—	—
Браку т.	1900	456	—24	—	—	—	—	—	—	—	—	—	—	—	—	—	—	—	—	456	—24	—	—	—	—	—	—	—
Турбины Б. В. № 8	24	14147-80	589—48	—	—	2391-84	99—69	4316-69	179—86	291-93	12—16	1523-57	63—48	796-39	32—18	1949-76	—	—	—	25417-98	1059—08	—	—	—	—	—	—	—
Маслообработники 40 ручные . . .	240	10543-29	43—93	—	—	5488	22—86	3418-62	14—24	333-85	1—39	1731-40	7—22	900-73	3—76	2117-02	—	—	—	24532-91	102—22	—	—	—	—	—	—	—
• • приводн.	120	6978-38	57—15	—	—	3024-80	25—21	2105-70	17—54	201-92	1—68	1043-17	8—69	543-93	4—53	1255-16	—	—	—	15153-06	126—27	—	—	—	—	—	—	—
• 50 т.	240	17725-01	73—75	—	—	7092-72	29—45	4808-52	20—30	440-09	1—80	2262-22	9—42	1088-95	4—53	2790-03	—	—	—	36207-54	150—86	—	—	—	—	—	—	—
Маслобойки 5 вед.	120	3053-40	25—44	—	—	1219	10—15	1439-85	11—93	121-39	1—11	626-95	5—22	327-82	2—73	769-30	—	—	—	7557-71	62—98	—	—	—	—	—	—	—
• 7 вед.	360	11337-30	31—49	—	—	4021-30	11—27	4628-43	12—85	404-56	1—12	2078-28	5—77	1093-17	3—03	2565-11	—	—	—	26128-15	72—57	—	—	—	—	—	—	—
• 9 вед.	480	16103-40	33—55	—	—	5754-94	11—96	7011-38	14—67	597-22	1—24	3071-43	6—38	1584-12	3—30	3784-81	—	—	—	37907-30	78—96	—	—	—	—	—	—	—
• 12 вед.	240	8667-80	36—11	—	—	3123	13—01	3698-16	15—42	323-65	1—34	1671-04	6—94	875-18	3—64	2051-96	—	—	—	20410-79	85—04	—	—	—	—	—	—	—
Частные заказы	1980	7716	3—89	—	—	293-60	—14	1681-99	—85	106-94	—05	550-37	—28	265-31	—13	702-93	—	—	—	11317-14	5—78	—	—	—	—	—	—	—
Вытяжек пар	1500	6000	4—	—	—	276	—18	765-84	—51	90-96	—91	—	—	—	—	294-67	—	—	—	7433-47	4—95	—	—	—	—	—	—	—
Голенищ. пар	15000	22500	1—50	22-50	—	1650	—11	3719-20	—24	360-07	—	—	—	—	—	1440-84	—	—	—	29692-61	1—98	—	—	—	—	—	—	—
Передов. пар	21000	21000	1—	21	—	2310	—11	5563-80	—26	372-90	—	—	—	—	—	2156-96	—	—	—	31424-66	1—46	—	—	—	—	—	—	—
Лоскуты отделочн. пуд.	720	14359-27	20—	14	—	3580-05	4—97	5340-16	7—40	300-60	—	—	—	—	—	2068-74	—	—	—	25662-82	34—25	—	—	—	—	—	—	—
Подклеек.	10000	6000	—60	6	—	—	—	1545-50	—16	97-45	—	—	—	—	—	598-63	—	—	—	8247-53	—82	—	—	—	—	—	—	—
Выростки кор. черн. пуд.	336	16938-75	50—11	18-50	—	510	1—52	944-32	2—81	237-68	—	—	—	—	—	365-91	—	—	—	19015-16	56—39	—	—	—	—	—	—	—
Лоскута мелкого	320	2560	8—	3	—	—	—	—	—	33-08	—	—	—	—	—	—	—	—	—	2596-08	8—11	—	—	—	—	—	—	—
Сапог пар	986	5342-47	5—71	—	—	419-25	—45	2316	2—47	169-60	—18	—	—	—	—	897	—96	—	—	9144-32	9—77	—	—	—	—	—	—	—
Гардиropy																												
Комоды																												
Буфеты																												
Столы																												
Стулья																												
Табуретки																												

Наименование производств и продукции.	З Л А Т О У С Т О В С К И Й										П Р О М К О М Б И Н А Т										Примечание
	Количе- ство единиц.	П р я м ы е р а с х о д ы								Цеховые расходы	Н а к л а д н ы е р а с х о д ы						В С Е Г О р а с х о д о в		Продаж- ная стоимость		
		С Т О И М О С Т Ь						Заработная плата	Ц е х а		З а в о д ы		П р а в л е н и я								
		Сырья и полуфа- брикатов		Т о п л и в а		Прочих мате- риалов															
		На все количе- ство	На еди- ницу	На все количе- ство	На еди- ницу	На все количе- ство	На еди- ницу		На все количе- ство		На еди- ницу	На все количе- ство	На еди- ницу	На все количе- ство	На еди- ницу	На все количе- ство	На еди- ницу	На все количе- ство		На еди- ницу	
Масло разное растит.																					
Литников медных																					
» чугунных																					
Браку т.																					
Турбины Б. Б. № 8																					
Маслообработники 40 ручные . . .																					
» » приводн																					
» 50 т.																					
Маслобойки 5 вед.																					
» 7 вед.																					
» 9 вед.																					
» 12 вед.																					
Частные заказы																					
Вытяжек пар																					
Голенищ пар																					
Передов пар																					
Лоскуты отделочн. пуд																					
Подклеек																					
Выростки кор. черн. пуд																					
Лоскута мелкого																					
Сапог пар	10356	46308-67	4-47, 1	—	—	3185-60	-30, 8	23116-89	2-23, 2		356-73	-03, 4	6030-54	-58,2	—	—	1893,47	-18, 2	80891-90	7-81, 1	—
Гардироны	48шт.	164-12	3-41,92	-	-	162-74	3-39,04	538-22	11-21,29		128-19	2-67,06	359-04	7-48	—	—	104-30	2-47,29	1456-61	30-34,60	-
Комоды	38	235-83	6-20,61	—	—	167-68	4-41,26	469-57	12-35,71		110-96	2-92,01	313-25	8-24,34	—	—	100-15	2-63,55	1397-44	36-77,48	—
Буфеты	22	93-20	4-23,63	—	—	181-07	8-23,04	524-18	23-84,01		123-93	5-63,32	349-88	15-90,37	—	—	98,24	4-46,54	1370-80	62-30,91	—
Столы	1058	835-58	-78, 8	—	—	1286-40	1-21, 6	1055-25	-99, 7		249-72	-23, 6	702-95	-66, 4	—	—	318-74	-30, 1	4447-69	4-20, 3	—
Стулья	10740	4195-31	-39	—	—	3121-61	-29, 1	10039-93	-93, 4		3762-84	-35	5119-63	-47, 6	893,70	-08,3	2035-07	-18, 9	29168-12	2-71, 5	—
Табуретки	240	39-86	-16,61	—	—	107-49	-44,79	105-12	-43,80		24-84	-10,35	70-12	-29,21	—	—	26-82	-11,17	874-25	1-55,93	—

[illegible]

Примечание

ПРОМКОМБИНАТ

[illegible]

САРАПУЛЬСКИЙ

ПРОМКОМБИНАТ

Наименование производств и продукции.	САРАПУЛЬСКИЙ										ПРОМКОМБИНАТ										Примечание
	Количе- ство единиц.	П р я м ы е р а с х о д ы						Заработная плата	Цеховые расходы		Накладные расходы						В С Е Г О расходов		Продаж- ная стоимость		
		С Т О И М О С Т Ь				Правления															
		Сырья и полуфаб- рикатов		Акциз на пряжу							Прочих мате- риалов										
		На все количе- ство	На еди- ницу	На все количе- ство	На еди- ницу								На все количе- ство	На еди- ницу	На все количе- ство	На еди- ницу				На все количе- ство	
Масло разное растит.																					
Литников медных																					
» чугунных																					
Браку т.																					
Турбины Б. Б. № 8																					
Маслообработники 40 ручные																					
» » приводн.																					
» 50 т.																					
Маслобойки 5 вед.																					
» 7 вед.																					
» 9 вед.																					
» 12 вед																					
Частные заказы																					
Вытяжек пар																					
Голенищ пар																					
Передов пар																					
Лоскуты отделочн. пуд.																					
Подклеек																					
Выростки кор. черн пуд.																					
Лоскута мелкого																					
Сапог пар																					
Гардиropy																					
Комоды																					
Вуфеты																					
Столы																					
Стулья																					
Табуретки																					

Р.С.О.А.

Всего
Гос. Казн.



[illegible]

П Е Р М С К И Й

ПОЛИГРАФ

[illegible]

З Д А Р Н Ы Й З А В О Д

[illegible]

[illegible]

[illegible]

Наименование производств и продукции.	Количе- ство единиц.	В С Е Г О																		Продаж- ная стоимость	Примечание
		П р я м ы е р а с х о д ы								Цеховые расходы	Н а к л а д н ы е р а с х о д ы						В С Е Г О р а с х о д о в				
		С Т О И М О С Т Ь						Заработная плата			Ц е х а		З а в о д ы		П р а в л е н и я						
		С ы р ь я и п о л у ф а б - р и к а т о в		Т о п л и в а		П р о ч и х м а т е - р и а л о в															
		На все количе- ство	На еди- ницу	На все количе- ство	На еди- ницу	На все количе- ство	На еди- ницу												На все количе- ство		
Этажерок книжных	60	21-98	-36,63	—	—	124-61	2— 7,68	188-82	3—14,70	44-62	-74,37	125-96	2— 9,93	—	—	39-06	-65,10	545-05	9 - 08,41	—	
Ботинки разн.	38240	74815-70	1--95,65	564-20	- 1,48	33163-96	-86,72	56169-75	1-46,89	1581-46	- 4,14	4014-79	- 10,58	—	—	46401-02	1-21,34	216740-88	5-66,80	—	
Сандалии т.	62340	86380-47	1-38,56	577-59	- 0,93	7030-32	-11,28	45233-28	-72,56	1296-36	- 2,08	2609-02	- 4,18	—	—	23956-24	-38,43	167083-28	2-68,02	—	
Рукавицы кожан.	30240	20272-76	-67, 3	—	—	139-24	- 0,46	3971-06	- 13,13	26-26	- 0,03	395-62	- 1,31	—	—	409-02	- 1,35	25213-96	-83,36	—	
Вачег сыромятных	14400	14860-26	1-3,19	—	—	1080	- 7,51	2404-62	-16,69	11-34	- 0,08	178-64	- 1,24	—	—	252-85	- 1,75	18787-71	1-30,46	—	
Хром ф.	100000	33200	-33,20	—	—	35836	-35,83	1219-64	- 1,22	1601-14	- 1,60	3221-22	- 3,22	1250-37	- 1,25	6635-45	- 6,64	82964-32	-82,96	—	
Сыромять	3143 п.	63553-00	20 - 22,24	74-00	- 2,35	7549	2 - 40,18	2750-23	-87,50	3240-09	-03,11	1518-14	- 48,30	1296-39	-4, 25	6915-41	2-20,03	86897-58	27-64,80	—	
Выростки, оройки, козлы	955	26030-35	27-25,69	1498-46	1-56,91	5046-41	5-28,42	4064-29	4-23,70	600-25	-62,85	114-55	-11,99	201-81	-21,13	8338-18	8-73,11	45894-06	48-05,66	—	
Типография	—	168338-52	—	—	—	9441-57	—	87551-43	—	20097-74	—	10562-27	—	52450	—	2337-46	—	350778-99	—	—	
Колеса окован. железн.	1400 ск.	18360	13 - 11,45	675	-48,28	—	—	521-82	3 - 72,27	1939-10	1 - 38,59	2869-07	2 - 4,57	1499	1 - 7,27	2621-58	1 - 87,25	33175-52	23 - 69,18	—	
Памятники мраморн.	35	—	—	—	—	53-09	1-- 51,68	2246-86	64 - 19,60	443-10	12-63	966-70	27 -62	—	—	318-66	9 - 10,45	4028-41	115-09,75	—	
Плиты гладк. мраморн.	1000кв.ар.	1500	1 - 50	—	—	445	-44,50	3460-04	3 - 46	1041-25	1 - 4,13	2344-94	2 - 34,49	—	—	755-47	-75,55	9546-60	9 - 54,67	—	
Плиты для умывал. мраморн	500 пар.	1500	3 -	—	—	675	1-35	4075	8 - 15	1204-18	2 - 40,83	2738-32	5 - 47,66	—	—	875-87	1 - 57,27	11068-37	22 - 13,66	—	
Кожа отделан. разн. пуд.	2844	106135-20	37 - 31,90	—	—	1818-24	-13,93	6343-92	2-23,6	2886-19	1 - 1,48	8136-09	—	380-35	—	384-65	-13,54	121084-64	42 - 57,55	—	
Олифа пуд.	45000	264446-34	5 - 87,66	1024-80	- 2,28	10124-75	-22,50	739-90	- 1,64	484-71	- 1,08	1720-24	- 3,82	375-41	- 0,83	1988-53	- 4,42	280904-68	6 - 24,23	—	
Жмыхи	226200	79200	—	—	—	—	—	—	—	—	—	—	—	—	—	—	—	118680	-52,47	—	
Молотилки К. Н. Н.	500	68334-47	136 - 67	1579-34	3-16	9941-67	19-88	24627-74	49 - 26	26320-31	52,64	9622-62	19-25	16472-69	32-94	4239-83	8-48	161138-67	320 -83	—	
Плуг А. В. 1 1/2	8000	135975-22	17-	530-91	- 7	9399-29	1 - 17	21363-22	2 - 67	13230-99	1,65	7909-24	-29	19589-88	2-45	5366-80	- 68	213365-55	26-57	—	
Петли американ. дж.	60000 д. п.	10223-60	-17	—	—	2954-12	- 4,9	5760-05	- 9,6	5494-39	- 9,1	3315-52	- 5,5	4197-67	- 6,9	1087-98	- 1,8	33033-33	-55	—	
П-во лекарств. препаратов	—	99146-02	—	—	—	—	—	8463-32	—	3764-09	—	3890-86	—	10491-57	—	2827-36	—	128583-22	—	—	
Муки разных сорт.	733759,18	772378-08	1 - 5,2	23309-36	- 3,2	306-88	- 0,4	22066-80	- 3,1	93063-57	-12,6	—	—	27278-04	- 3,8	13639-02	- 1,8	952041-75	1-29,74	—	
Известь	200000	8000	-4	2400	- 1,2	—	—	—	—	—	—	—	—	266-67	- 0,13	133-33	- 0,07	10800	- 5,4	—	
Глина белая огнеупорн.	400000	16000	-4	—	—	—	—	—	—	—	—	—	—	11466-67	- 2,9	5733-33	- 1,4	33200	- 8,3	—	
Краски	36500	21432-38	-58,72	2400-02	- 6,58	—	—	1228-15	- 3,36	14901-14	-40,82	737-50	- 2,02	9548	-26,16	3824-50	-10,48	54071-69	1-48,14	—	
Плакатн художеств	2000	688-18	-34,41	—	—	151-83	- 7,59	383-67	-19,18	27	- 1,35	—	—	217-61	-10,88	—	—	1468-29	-73,41	—	
Плакаты тисненные	30000	2031-77	- 6,77	—	—	448-25	- 1,49	1132-75	- 3,78	79-71	- 0,27	—	—	642-46	- 2,14	—	—	4334-94	-14,45	—	
Коробок разных	355000	15238-22	- 4,29	—	—	3361-89	- 0,95	8495-64	- 2,39	597-83	- 0,17	—	—	4818-48	- 1,36	—	—	32512-06	9,16	—	
Капсюли для порож.	10000 т.	2687-66	-26,87	—	—	592-85	- 5,93	1498-16	-14,98	105-43	- 1,05	—	—	849-71	- 8,50	—	—	5733-31	-57,33	—	
Конвалюты	500000	32-77	—	—	—	7-23	—	18-27	—	1-29	—	—	—	10-36	—	—	—	69-92	- 0,01	—	
Этикетки и облатки	10000	2687-16	-26,87	—	—	592-85	- 5,93	1498-16	-14,98	105-43	- 1,95	—	—	849-71	- 8-50	—	—	5733-31	-57,33	—	

И Й П Р О М К О М Б И Н А Т

ПРОМКОМБИНАТ

Наименование производств и продукции.	З Л А Т О У С Т О В С К И Й									П Р О М К О М Б И Н А Т										Примечание	
	Количе- ство единиц.	П р я м ы е р а с х о д ы								Цеховые расходы	Н а к л а д н ы е р а с х о д ы						В С Е Г О р а с х о д о в		Продаж- ная стоимость		
		С Т О И М О С Т Ь						Заработная плата													
		Сырья и полуфаб- рикатов		Акциз на пряжу		Прочих мате- риалов															
		На все количе- ство	На еди- ницу	На все количе- ство	На еди- ницу	На все количе- ство	На еди- ницу														
		На все количе- ство	На еди- ницу	На все количе- ство	На еди- ницу	На все количе- ство	На еди- ницу		На все количе- ство		На еди- ницу	На все количе- ство	На еди- ницу	На все количе- ство	На еди- ницу	На все количе- ство					На еди- ницу
Этажеров книжных	60	21-98	36,63	—	—	124-61	2-07,68	188-82	3-14,70	44-62	74,37	125-96	2-09,93	—	—	39-06	65,10	545-05	9-08,41	—	
Ботинки разн.	6240	16122	2-58,3	—	—	1610-96	25,8	13636-77	2-18,5	246-36	03,9	4044-79	64,8	—	—	1357,33	21,7	37018-21	5-93,2	—	
Сандалии т.	8340	10906-73	1-30,7	—	—	238-80	02,8	10083-78	1-20,9	163-18	01,9	2609-02	31,2	—	—	951-10	11,4	24952-61	2-98,9	—	
Рубашницы кожани.	30240	20272-76	67,03	—	—	139-24	0,46	3971-06	13,13	26-21	0,08	395-62	1,31	—	—	409-02	1,35	25213-96	83,36	—	
Вагет сыромятных	14400	14866-26	1-3,19	—	—	1080	7,51	2404-62	16,69	11-34	0,04	178-64	1,24	—	—	252-85	1,75	18787-71	1-30,46	—	
Хром ф.	100000 ф.	33200	33,20	—	—	35836	35,83	1219-64	1,22	1601-14	1,61	3221-22	3,22	1250-87	1-25	6635-65	6,64	82964-32	82,96	—	
Сыромять п.	3000 п.	60000	20	—	—	7425	2-47,50	2484-25	82,81	3240-09	1,08	1518-14	50,60	1296-39	43,21	6593-66	2-19,79	82557-53	27-21,91	—	
Выростки, опойки, козы	79	2000	25-31,67	21-13	26,74	321	4-06,33	104-49	1-32,26	32-25	40,87	114-55	1,45	201-81	2-55,46	242-21	3-6,58	3037-44	38-44,86	—	
Типография	—	5880	—	—	—	480-05	—	3884-76	—	1210	—	2557-26	—	549-93	—	1250	—	15812	—	—	
Колеса окован. железн.	1400 ск.	18360	13-11,45	675	48,28	—	—	5211-82	3-72,27	1939-10	1-38,59	2869-07	2-04,57	1499	1-07,27	2621-53	1-87,25	33175-52	23-69,18	—	
Памятники мраморн.	35	—	—	—	—	53-09	1-51,68	2246-86	64-19,60	443-10	12,66	966-70	27,62	—	—	318-66	9-10,45	4028-41	115-09,75	—	
Плиты гладк. мраморн.	1000 к. ар.	1500	1-50	—	—	445	44,50	3460-04	3-46	1041-25	1-4,13	2244-94	2-34,49	—	—	755-47	75,55	9516-70	9-54,67	—	
Плиты для умывал. мраморн.	500 к. ар.	1500	3-	—	—	675	1-35	4075	8-15	1204-18	2-40,83	2738-32	5-47,66	—	—	875-87	1-57,27	11068-37	22-13,66	—	
Кожа отделан. ридк. пуд.																					
Олифа пуд.																					
Жмыхи																					
Молотилки К. Н. Н.																					
Плауг А. Б. 1½																					
Петли американ. дюж.																					
П-во лекарств. препаратов																					
Муки разных сорт.																					
Известь																					
Глина белая огнеупорн.																					
Краски																					
Плакаты художеств.																					
Плакаты тисненые																					
Коробок разных																					
Капсюли для порож.																					
Конвалюты																					
Этикетки и облатки																					

ПРОМКОМБИНАТ

[illegible]

[illegible]

[illegible]

[illegible]

Наименование производств и продукции.	Количе- ство единиц.	П Е Р М С К И Й										П О Л И Г Р А Ф										В С Е Г О р а с х о д о в		Продаж- ная стоимость	Примечание
		П р я м ы е р а с х о д ы								Цеховые расходы		Н а к л а д н ы е р а с х о д ы													
		С Т О И М О С Т Ь						Заработная плата				Ц е х а		З а в о д ы		П р а в л е н и я									
		Сырья и полуфа- брикатов		Т о п л и в а		Прочих мате- риалов																			
		На все количе- ство	На еди- ницу	На все количе- ство	На еди- ницу	На все количе- ство	На еди- ницу	На все количе- ство	На еди- ницу	На все количе- ство	На еди- ницу	На все количе- ство	На еди- ницу	На все количе- ство	На еди- ницу	На все количе- ство	На еди- ницу	На все количество	На единицу						
Этажерок книжных																									
Ботинки разн.																									
Сандалии т.																									
Рукавицы кожанн.																									
Вачег сыромятных																									
Хром ф.																									
Сыромять																									
Выростки, олойки, козлы																									
Типография	—	159390	—	—	—	6415-08	—	64239-15	—	6165-25	—	—	—	44713-04	—	—	—	280922-52	—	—					
Колеса окован. железн.																									
Памятники мраморн.																									
Плиты гладк. мраморн.																									
Плиты для умывал. мраморн.																									
Кожа отделан. ридк. пуд.																									
Олифа пуд.																									
Жмыхи																									
Молотилки К. Н. Н.																									
Плуг А. Б. 1 1/2																									
Петли американ. дюж.																									
П-во лекарств. препаратов																									
Муки разных сорт.																									
Известь																									
Глина белая огнеупорн.																									
Краски																									
Плакаты художеств.	2000	688-18	—	—	—	151-83	—	383-67	—	27-	—	—	—	217-61	—	—	—	1468-29	—	1500					
Плакаты тисненые	30000	2031-77	—	—	—	448-25	—	1132-75	—	79-71	—	—	—	642-46	—	—	—	4334-94	—	4500					
Коробок разных	355000	15238-22	—	—	—	3361-89	—	8495-64	—	597-83	—	—	—	4818-48	—	—	—	32512-06	—	—					
Бапсюли для порож.	10000 т.	2687-16	—	—	—	592-85	—	1498-16	—	105-43	—	—	—	849-71	—	—	—	5733-31	—	—					
Конвалюты	500000	32-77	—	—	—	7-23	—	18-27	—	1-29	—	—	—	10-36	—	—	—	69-92	—	—					
Этикетки и облитки	10000 т.	2687-16	—	—	—	592-85	—	1498-16	—	105-43	—	—	—	849-71	—	—	—	5733-31	—	—					

[illegible]

[illegible]

ОБОЙНЫЙ ЗАВОД

[illegible]

[illegible]

Наименование производств и продукции.	Количе- ство единиц.	В С								Е Г О								В С Е Г О расходов		Продаж- ная стоимость	Примечание
		П р я м ы е р а с х о д ы								Цеховые расходы		Н а к л а д н ы е р а с х о д ы									
		С Т О И М О С Т Ь						Заработная плата				Ц е х а		З а в о д ы		П р а в л е н и я					
		Сырья и полуфаб- рикатов		Т о п л и в а		Прочих мате- риалов				На все количе- ство								На еди- ницу			
Колпачки	500000	1343-58	— 0,27	—	—	296-43	— 0,06	749-08	— 0,15	52-71	— 0,01	—	—	424-86	— 0,08	—	—	2866-66	— 0,57		
Мешки	300000	4030-75	— 1,14	—	—	889-28	— 0,30	2247-23	— 0,75	158-14	— 0,05	—	—	1274-57	— 0,42	—	—	8599-97	— 2,87		
Конверты	150000	131-08	— 0,09	—	—	28-92	— 0,02	73-08	— 0,05	5-14	—	—	—	41-45	— 0,03	—	—	279-67	— 0,18		
Обложки для дел	100000	2261-15	— 2,26	—	—	498-86	— 0,50	1260-64	— 1,26	88-72	— 0,09	—	—	715	— 0,71	—	—	4824-37	— 4,82		
Папки для бумаг	10000	819-26	— 8,19	—	—	180-74	— 1,81	456-76	— 4,57	32-14	— 0,32	—	—	259-06	— 2,59	—	—	1747-96	— 17,48		
Чашечки для капсюл.	2000 т.	524-33	— 26,22	—	—	115-68	— 5,78	292-32	— 14,62	20-57	— 1,28	—	—	165-79	— 8,29	—	—	1118-69	— 55,93		
Колпачки для банок	1000 т.	294-93	— 29,49	—	—	65-07	— 6,51	164-44	— 16,44	11-57	— 1,16	—	—	93-26	— 9,33	—	—	629-27	— 62,93		
Переилет брошюр	696000	8456-26	0— 1,22	—	—	324-72	— 0,05	6651-91	— 0,96	586-68	— 0,08	—	—	3999-50	— 0,57	—	—	20019-06	— 02,88		
» ученич. тетрад.	1000000	12168-75	— 1,22	—	—	467-28	— 0,05	9572-25	— 0,96	844-26	— 0,08	—	—	5755-38	— 0,58	—	—	28807-92	— 2,88		
Сигнатурки	500000	1646-75	— 0,33	—	—	164-71	— 0,03	1269-50	— 0,25	85-47	— 0,02	—	—	749-51	— 0,15	—	—	3915-94	— 0,78		
Этикетки и ярлыки	10000 т.	3706-55	— 37,06	—	—	370-74	— 3,71	2857-43	— 28,57	192-36	— 1,92	—	—	1687-01	— 16,87	—	—	8814-09	— 88,14		
Плакаты	1000	81-52	— 8,15	—	—	8-15	— 0,82	62-85	— 6,28	4-23	— 0,42	—	—	37-11	— 3,71	—	—	193-86	— 19,39		
Прокатка латуни	1500	—	—	1630-30	1— 9	101-25	— 7	1125	— 75	384-75	— 25	—	—	1711-70	1— 14	—	—	4953	3— 30,20		
» железа	31200	36192	1— 16	5188-20	— 16	270-80	— 0,9	2708	— 0,9	967-20	— 0,8	—	—	4719-69	— 0,15	—	—	50045-89	1— 60,40		
Железо полуфабр.	39473-28	73226-89	1— 86	583-30	— 1,4	52-32	— 0,13	3607-26	— 9,27	513-97	— 1,4	—	—	2965-71	— 6,8	—	—	80979-45	2— 05,15		
Жеребков	175	5500-25	31— 43	91	— 52	1198-75	6— 85	757-75	4— 33	—	—	—	—	—	—	603-75	3— 45	8151-50	46— 58,00		
Комплекты на сапоги	28600	133693	4— 67,46	—	—	1885-75	— 6,59	14945	— 52,26	—	—	—	—	—	—	28034	— 98,02	178557-75	6— 24,33		
» » ботинки	2400	4032	1— 68	—	—	149-10	— 6,21	480	— 20	—	—	—	—	—	—	870	— 36,25	5531-10	2— 30,46		
» » сандалии	4000	3810	— 95,25	—	—	99	— 0,25	347	— 0,87	—	—	—	—	—	—	782	— 1,96	5038	1— 25,95		
Молотильная гарнитура	1500	137364-49	91— 58,6	7557-17	5— 3,8	2006	1— 33,7	39542-72	26— 36,2	20750-81	13— 83,4	23039-58	15— 36	19759-70	13— 17,3	—	—	250020-47	166— 68		
Вспомогат. цеха	—	—	—	—	—	—	—	—	—	—	—	—	—	—	—	—	—	—	—		
В С Е Г О . . .	—	10489592-62	—	467518-42	—	1520384-23	—	1937443-14	—	997731-15	—	590211-60	—	1113443-61	—	838933-10	—	17985257-68	—	—	
За исключением расход. и продукт. для своего производ.	—	72733-67	—	—	—	—	—	—	—	—	—	—	—	—	—	—	—	382394-94	—	—	
	—	10416858-95	—	—	—	—	—	—	—	—	—	—	—	—	—	—	—	17602862-74	—	—	

Наименование производств и продукции.	ЕКАТЕРИНБУРГСКИЙ ПРОМКОМБИНАТ										ИЙ ПРОМКОМБИНАТ										Примечание	
	Количество единиц.	Прямые расходы								Цеховые расходы	Накладные расходы						ВСЕГО расходов		Продажная стоимость			
		СТОИМОСТЬ						Заработная плата	Цеха		Заводы		Правления									
		Сырья и полуфабрикатов		Топлива		Прочих материалов			На все количество		На единицу	На все количество	На единицу	На все количество	На единицу	На все количество	На единицу					
		На все количество	На единицу	На все количество	На единицу	На все количество	На единицу											На все количество		На единицу		На все количество
Колпачки																						
Мешки																						
Конверты																						
Обложки для дел																						
Папки для бумаг																						
Чашечки для капсюл.																						
Колпачки для банок																						
Переплет брошюр																						
» ученич. тетрад.																						
Сигнатуры																						
Этикетки и ярлыки																						
Пакеты																						
Прокатка латуни																						
» железа																						
Железо полуфабр																						
Жеребков																						
Комплекты на сапоги																						
» » ботинки																						
» » сандалии																						
Молотильная гарнитура																						
Вспомогат. цеха																						
В С Е Г О . . .	—	2127027-46	—	91498-37	—	369730-53	—	286601-28	—	259303-11	—	44147-68	—	420346-52	—	92915	—	3691569-95	—	—		
За исключением расход продукт. своего производ.	—	72733-67	—	—	—	—	—	—	—	—	—	—	—	—	—	—	—	72733-67	—	—		
	—	2054293-79	—	—	—	—	—	—	—	—	—	—	—	—	—	—	—	3618836-28	—	—		

Наименование производств и продукции.	Т Ю М Е Н С К И Й П Р О М К О М Б И Н А Т																				Примечание
	Количество единиц.	П р я м ы е р а с х о д ы								Цеховые расходы	Н а к л а д н ы е р а с х о д ы						В С Е Г О р а с х о д о в		Продаж- ная стоимость		
		С Т О И М О С Т Ь						Заработная плата			Ц е х а		З а в о д ы		П равления						
		Сырья и полуфаб- рикатов		Т о п л и в а		Прочих мате- риалов															
	На все количе- ство	На еди- ницу	На все количе- ство	На еди- ницу	На все количе- ство	На еди- ницу	На все количе- ство	На еди- ницу		На все количе- ство	На еди- ницу	На все количе- ство	На еди- ницу	На все количе- ство	На еди- ницу	На все количе- ство	На еди- ницу				
Колпачки																					
Мешки																					
Конверты																					
Обложки для дел																					
Папки для бумаг																					
Чашечки для капсюл.																					
Колпачки для банок																					
Переплет брошюр																					
» ученич. тетрад.																					
Сигнатурки																					
Этикетки и ярлыки																					
Плакаты																					
Г р о к а т к а л а т у н и																					
» железа																					
Железо полуфабр.																					
Жеревков																					
Комплекты на сапоги																					
» ботинок																					
» сандалии																					
Молотильная гарнитура																					
Вспомогат. цеха																					
В С Е Г О	—	2426472	—	195577	—	470807	—	489036	—		207577	—	260154	—	94147	—	113312	—	4259380	—	—
За исключением расход. продукт. своего производ.	—	—	—	—	—	—	—	—	—		—	—	—	—	—	—	—	232669	—	—	
	—	—	—	—	—	—	—	—	—		—	—	—	—	—	—	—	4026711	—	—	

[illegible]

Наименование производств и продукции.	З Л А Т О У С Т О В С К И Й									П Р О М К О М Б И Н А Т										Примечание
	Количе- ство единиц.	П р я м ы е р а с х о д ы								Цеховые расходы	Н а к л а д н ы е р а с х о д ы						В С Е Г О р а с х о д о в		Продаж- ная стоимость	
		С Т О И М О С Т Ь						Заработная плата	Ц е х а		З а в о д ы		П р а в л е н и я		На все количество	На единицу				
		С ы р ь я и п о л у ф а б - р и к а т о в		А к ц и з н а п р я ж у		П р о ч и х м а т е - р и а л о в			На все количе- ство		На еди- ницу	На все количе- ство	На еди- ницу	На все количе- ство			На еди- ницу			
		На все количе- ство	На еди- ницу	На все количе- ство	На еди- ницу	На все количе- ство	На еди- ницу											На все количе- ство		
Колпачки																				
Мешки																				
Конверты																				
Обложки для дел																				
Папки для бумаг																				
Чашечки для капсюл.																				
Колпачки для банок																				
Переплет брошюр																				
> ученич. тетрад																				
Сигнатурки																				
Этикетки и ярлыки																				
Плакаты																				
Прокатка латуни																				
> железа																				
Железо полуфабр.																				
Жеребков																				
Комплекты на сапоги																				
> ботинки																				
> сандалии																				
Молотильная гарнитура																				
Вспомогат. цеха																				
В С Е Г О	—	609898-40	—	16449-94	—	110822-35	—	147413 54	—	54025-04	—	79171-66	—	19970-50	—	77796.96	—	1115548-39	—	
За исключением расгод. продукт. своего производ.																				

[illegible]

[illegible]

Примечание

[illegible]

[illegible]

[illegible]

[illegible]

[illegible]

[illegible][illegible]

[illegible]

Наименование производств и продукции.	О Ч Е Р С К И										И З А В О Д										Примечание	
	Количе- ство	П р я м ы е р а с х о д ы								Заработная плата	Накладные расходы						В С Е Г О р а с х о д о в		Продаж- ная стоимость			
		С Т О И М О С Т Ь						Ц е х а	З а в о д ы		П р а в л е н и я		На все количество	На единицу								
		С ы р ь я и п о л у ф а - б р и к а т о в		Т о п л и в а		П р о ч и х м а т е - р и а л о в			На все количе- ство		На еди- ницу	На все количе- ство			На еди- ницу	На все количе- ство	На еди- ницу					
единиц.	На все количе- ство	На еди- ницу	На все количе- ство	На еди- ницу	На все количе- ство	На еди- ницу	На все количе- ство	На еди- ницу		На все количе- ство			На еди- ницу	На все количе- ство				На еди- ницу	На все количе- ство	На еди- ницу	На все количество	На единицу
Колпачки																						
Мешки																						
Конверты																						
Обложки для дел																						
Папки для бумаг																						
Чашечки для капсул.																						
Колпачки для банок																						
Переплет брошюр																						
» ученич. тетрад.																						
Сигнатурки																						
Этикетки и ярлыки																						
Плакаты																						
Прокатка латуна																						
» железа																						
Железа полуфабр.																						
Щеребков																						
Комплекты на сапоги																						
» » ботинки																						
» » сандалии																						
Молотильные гарнитура'.	1500	137364-49	91 - 58, 6	7557-17	5—03, 8	2006	1—33, 7	39542-72	26—36, 2		20750-81	13—83, 4	23039-58	15—36	19759-70	13 - 17, 3	—	—	250020-47	166—68	—	
Вспомогат. цеха																						
В С Е Г О	—	174309-74	—	13568-96	—	3701-35	—	68193-62	—		45069-64	—	37470-03	—	32932-84	—	—	—	375246-18	—	—	
За исключением прсход. продукт. соевго произв.	—	—	—	—	—	—	—	—	—		—	—	—	—	—	—	—	—	76992-27	—	—	
	—	—	—	—	—	—	—	—	—		—	—	—	—	—	—	—	—	298253 91	—	—	

В. С. Н. Х.

Уральский Областной Совет Народного Хозяйства.

ВЕДОМОСТЬ

предполагаемой производительности
по Металлической Промышленности
к смете на 1924—25 год.

По измененной программе.

Наименование продукции	В С											Е Г О															
	Предполагается приготовить			Предназначено для продажи						Торговые расходы	На все изделия	Прибыль			Для заводов своего треста						Для своих надобностей						
				По продажным (условным) ценам			По заводским ценам								По продажным (условным) ценам			По заводским ценам			Для использования в сметном году			В з а п а с			
	Коллч.	Цена	Сумма	Коллч.	Цена	Сумма	Коллч.	Цена	Сумма			На единицу	% к себесто- имости	Коллч.	Цена	Сумма	Коллч.	Цена	Сумма	Коллч.	Цена	Сумма	Коллч.	Цена	Сумма		
Доменное производство.																											
Чугун специальный	133900	0—88,77	118863	133900	1—60	214240	133900	0—88,77	118863	3209	92168	—	75,6	—	—	—	—	—	—	—	—	—	—	—	—	—	—
» литейный	1510800	0—84,81	1281344	1510800	1—	1510800	1510800	0—84,81	1281344	42334	187122	—	19,8	—	—	—	—	—	—	—	—	—	—	—	—	—	—
» передельный	20070300	0—84,81	17025236	2119200	0—95	2013240	2119200	0—84,81	1776656	78588	157996	—	8,5	—	—	—	4016200	0—81,4	3272687	13724900	0—85,9	11798353	200000	0—88,77	177540	—	
Мартеновское пр-во.																											
Слитки мартеновские	31768000	1—19, 6	38013827	300000	1—20, 3	361000	300000	1—15, 2	345540	9796	5664	—	1,6	—	—	—	540000	1—18,4	639560	30562000	1—19,7	36594214	375000	1—15,87	434513	—	
Электроплавильное пр-во.																											
Ферро марганец	17000	3—89,17	66160	—	—	—	—	—	—	—	—	—	—	—	—	—	14000	3—89,17	54485	—	—	—	3000	3—89,17	11675	—	
Сталь литая	7000	21—89,01	153237	—	—	—	—	—	—	—	—	—	—	—	—	—	—	—	—	—	7000	21—89,01	153237	—	—	—	
» углеродистая	5000	5—42,72	27136	—	—	—	—	—	—	—	—	—	—	—	—	—	—	—	—	—	5000	5—42,72	27136	—	—	—	
Литейное пр-во.																											
Литье медное	13982	21—18, 4	296214	—	—	—	—	—	—	—	—	—	—	—	—	—	600	26—35,1	15811	13382	19—81,7	265194	542	28—55	15209	—	
» стальное	102330	2—70, 9	277294	17194	6—	103164	17194	3—03,13	52120	2811	48233	—	87,8	—	—	—	3360	3—28,8	11048	75844	2—63,2	199648	5932	2—44,08	14478	—	
» чугунное	171320	1—71, 3	293579	—	—	—	—	—	—	—	—	—	—	—	—	—	81000	1—76,7	143167	87210	1—64,8	143733	3110	2—14,7	6679	—	
» отражательное	121000	2—31	279540	15000	2—50	37500	15000	2—78,43	41765	2255	(—) 6520	—	—	—	—	—	4700	2—42,58	11401	92415	2—21,1	204294	8875	1—38	22080	—	
» Ваграночное	764090	2—78, 6	2128762	622010	4—	2388040	622010	2—85, 7	1777291	59504	551245	—	28,6	—	—	—	31650	2—49,9	79095	94430	2—54,5	240331	16000	2—	32045	—	
Прокатное пр-во.																											
Сутунка, заготовка и болв. раз.	13794160	1—61, 3	22257215	—	—	—	—	—	—	—	—	—	—	—	—	—	1480000	1—53,5	2272436	12314160	1—62,3	19984779	—	—	—	—	
» стальная	190500	2—42,30	461575	—	—	—	—	—	—	—	—	—	—	—	—	—	—	—	—	—	190500	2—42,30	461575	—	—	—	
Заготовка трубная	160000	1—71,72	274762	—	—	—	—	—	—	—	—	—	—	—	—	—	160000	1—71,72	274762	—	—	—	—	—	—	—	
» пролитая	—	—	—	—	—	—	—	—	—	—	—	—	—	—	—	—	—	—	—	—	—	—	—	—	—	—	
Железо обручное	300000	2—92,27	876681	300000	3—30	990000	300000	2—92,27	876681	23670	89649	—	9,9	—	—	—	—	—	—	—	—	—	—	—	—	—	
» накладоч. и подклад .	640000	1—61,25	1032000	—	—	—	—	—	—	—	—	—	—	—	—	—	640000	1—61,25	1032000	—	—	—	—	—	—	—	
» крупносортное	50000	2—04,44	102216	—	—	—	—	—	—	—	—	—	—	—	—	—	—	—	—	—	50000	2—04,44	102216	—	—	—	
» среднесортное	755000	1—73, 2	1308048	680000	2—	1360000	680000	1—69, 4	1151876	28073	180051	—	21,	—	—	—	—	—	—	—	75000	2—08,23	156172	—	—	—	
» мелкосортное	3108200	1—99, 2	6194438	2950000	2—	5900000	2950000	1—96, 6	5801142	140665	(—) 41807	—	3,75	—	—	—	—	—	—	—	158200	2—48,6	393296	—	—	—	
» котельное	360000	2—01, 6	725866	350000	2—25	787500	350000	1—98, 4	697900	27567	62033	—	13,3	—	—	—	—	—	—	—	10000	2—79,66	27966	—	—	—	
» листов. кровельн. 1 с.	4078000	2—95,99	12070597	3518000	3—50	12313000	3518000	2—96	10414509	254413	1644078	—	14,1	—	—	—	—	—	—	—	560000	2—95,73	1656088	—	—	—	

Наименование продукции	П Е Р М С К И Й Т Р Е С Т																								
	Предполагается приготовить			Предназначено для продажи						Торговые расходы	Прибыль			Для заводов своего треста						Для своих надобностей					
				По продажным (условным) ценам			По заводским ценам							По продажным (условным) ценам			По заводским ценам			Для использования в сметном году			В з а п а с		
	Коллч.	Цена	Сумма	Коллч.	Цена	Сумма	Коллч.	Цена	Сумма		На все изделия	На единицу	% % к себесто- имости	Коллч.	Цена	Сумма	Коллч.	Цена	Сумма	Коллч.	Цена	Сумма	Коллч.	Цена	Сумма
Доменное производство.																									
Чугун специальный																									
» литейный																									
» передельный	3000000	80,15	2404522	—	—	—	—	—	—	—	—	—	—	—	—	—	1501200	80,15	1203168	1498800	80,15	1201354	—	—	—
Мартеновское пр-во.																									
Слитки мартеновские	5300000	1—13,04	5991112	—	—	—	—	—	—	—	—	—	—	—	—	—	400000	1—13,04	452160	4900000	1- 13,04	5538952	—	—	—
Электроплавильное пр-во.																									
Ферро марганец																									
Сталь литейная																									
» углеродистая																									
Литейное пр-во.																									
Литье медное																									
» стальное																									
» чугунное																									
» отражательное																									
» ваграночное																									
Прокатное пр-во.																									
Сутунка, заготовка и болв. раз.	3536000	1—54,37	5458523	—	—	—	—	—	—	—	—	—	—	—	—	—	1000000	1— 54,37	1543700	2536000	1—54,37	3914823	—	—	—
» стальная																									
Заготовка трубная																									
» пролитая																									
Железо обручное																									
» накладоч. и подклад.																									
» крупносортное																									
» среднесортное	250000	1—74,88	437206	250000	2—	500000	250000	1—74,88	437206	10493	52301	—	17,2	—	—	—	—	—	—	—	—	—	—	—	—
» мелкосортное	750000	2—02,06	1515884	750000	2—	1500000	750000	2—02,06	1515884	36381	(—) 52265	—	—	—	—	—	—	—	—	—	—	—	—	—	—
» котельное																									
» листов. кровельн. 1 с.	816000	2—95,73	2413157	256000	3—50	896000	256000	2—95,73	757069	18169	120762	—	15,9	—	—	—	—	—	—	560000	2—95,73	1656088	—	—	—


Наименование продукции	Н А Д Е Ж Д И Н С К											И Й К О М Б И Н А Т													
	Предполагается приготовить			Предназначено для продажи						Торговые расходы	На все изделия	Прибыль		Для заводов своего треста						Для своих надобностей					
				По продажным (условным) ценам			По заводским ценам							По продажным (условным) ценам			По заводским ценам			Для использования в сметном году			В з а п а с		
	Коллч.	Цена	Сумма	Коллч.	Цена	Сумма	Коллч.	Цена	Сумма	Коллч.	Цена	Сумма	Коллч.	Цена	Сумма	Коллч.	Цена	Сумма	Коллч.	Цена	Сумма	Коллч.	Цена	Сумма	
Доменное производство.																									
Чугун специальный	133900	0—88,77	118863	133900	1—60	214240	133900	0—88,77	118863	3209	92168	—	75, 6	—	—	—	—	—	—	—	—	—	—	—	—
» литейный																									
» передельный	6066100	0—88,77	5384377	—	—	—	—	—	—	—	—	—	—	—	—	—	—	—	—	5866100	0—88,77	5207337	200000	0—88,77	177540
Мартеновское пр-во.																									
Слитки мартеновские	8140000	1—26,31	10281634	—	—	—	—	—	—	—	—	—	—	—	—	—	—	—	—	8140000	1—26,31	10281634	—	—	—
Электроплавильное пр-во.																									
Ферро марганец																									
Сталь литая																									
» углеродистая																									
Литейное пр-во.																									
Литье медное																									
» стальное																									
» чугунное																									
» отражательное																									
» ваграночное																									
Прокатное пр-во.																									
Сутунка, заготовка и болв. раз.	2060000	1—73,16	3567076	—	—	—	—	—	—	—	—	—	—	—	—	—	—	—	—	2060000	1—73,16	3567076	—	—	—
» » стальная																									
Заготовка трубная																									
» прокатная																									
Железо оброчное	300000	2—92,27	876681	300000	3—30	990000	300000	2—92,27	876681	23670	89649	—	9, 9	—	—	—	—	—	—	—	—	—	—	—	
» накладоч. и подклад.																									
» крупносортное																									
» среднесортное																									
» мелкосортное	470000	2—28,39	1073453	470000	2—	940000	470000	2—28,39	1073453	28983	(-)162436	—	10, 5	—	—	—	—	—	—	—	—	—	—	—	
» котельное																									
» листов. кровельн. 1 с.	763000	2- 96,58	2277734	768000	3—50	2688000	768000	2—96,58	2277734	61499	348767	—	14, 9	—	—	—	—	—	—	—	—	—	—	—	

[illegible]

[illegible]

[illegible]

Наименование продукции	С И М С К И											Й О К Р У Г													
	Предполагается приготовить			Предназначено для продажи						Торговые расходы	Прибыль			Для заводов своего треста						Для своих надобностей					
				По продажным (условным) ценам			По заводским ценам							По продажным (условным) ценам			По заводским ценам			Для использования в сметном году			В а п а с		
	Кол.ч.	Цена	Сумма	Кол.ч.	Цена	Сумма	Кол.ч.	Цена	Сумма		На все изделия	На единицу	% к себесто- имости	Кол.ч.	Цена	Сумма	Кол.ч.	Цена	Сумма	Кол.ч.	Цена	Сумма	Кол.ч.	Цена	Сумма
Доменное производство.																									
Чугун специальный																									
» литейный																									
» передельный	1550000	0—82,88	1292928	700000	0—95	665000	700000	0—82,88	580106	20883	64011	—	1,1	—	—	—	—	—	—	850000	0—82,88	712822	—	—	—
Мартеновское пр-во.																									
Слитки мартеновские	1450000	1—13,8	1650100	100000	1—25	125000	100000	1—13,8	113800	4096	7104	—	6,02	—	—	—	—	—	—	1350000	1—13,8	1536300	—	—	—
Электроплавильное пр-во.																									
Ферро марганец																									
Сталь литая																									
» углеродистая																									
Литейное пр-во.																									
Литье медное	500	28—55	14230	—	—	—	—	—	—	—	—	—	—	—	—	—	—	—	—	83	28—55	2370	417	28—55	11860
» стальное	8000	2—39	19165	—	—	—	—	—	—	—	—	—	—	—	—	—	—	—	—	2068	2—26	4687	5932	2—44,08	14178
» чугунное	1000	2—04,19	2043	—	—	—	—	—	—	—	—	—	—	—	—	—	—	—	—	890	1—20	1068	110	8—86	975
» отражательное	8000	2—11	16868	—	—	—	—	—	—	—	—	—	—	—	—	—	—	—	—	—	—	—	8000	2—11	16868
» ваграночное	16000	2—	32045	—	—	—	—	—	—	—	—	—	—	—	—	—	—	—	—	—	—	—	16000	2—	32045
Прокатное пр-во.																									
Сутунка, заготовка п болв. раз.																									
» стальная																									
Заготовка трубная																									
» прокатная																									
Железо обручное																									
» накладоч. и подклад.																									
» крупносортное																									
» среднесортное																									
» мелкосортное	1080000	1—77	1911600	1080000	2—	2160000	1080000	1—77	1911600	40021	208379	—	14,5	—	—	—	—	—	—	—	—	—	—	—	—
» котельное																									
» листов. кровельн. 1 с																									



[illegible]

[illegible]

[illegible]

Наименование продукции	В									С		Е			Г			О								
	Предполагается приготовить			Предназначено для продажи						Торговые расходы	На все изделия	Прибыль		Для заводов своего треста						Для своих надобностей						
				По продажным (условным) ценам			По заводским ценам							По продажным (условным) ценам			По заводским ценам			Для использования в сметном году			В за п а с			
	Колич.	Цена	Сумма	Колич.	Цена	Сумма	Колич.	Цена	Сумма			На единицу	% к себесто- имости	Колич.	Цена	Сумма	Колич.	Цена	Сумма	Колич.	Цена	Сумма	Колич.	Цена	Сумма	
Железо листов. кровельн. 2 с.	2710000	2-84,98	7723139	2630000	3-30	8679000	2630000	2-85,9	7521419	189330	968251	-	11,7	-	-	-	80000	2-52,15	201,720	-	-	-	-	-	-	
» » » 3 с.	963000	2-88,97	2782807	963000	2-90	2792700	963000	2-88,97	2782807	90704	(-) 80811	-	2,9	-	-	-	-	-	-	-	-	-	-	-	-	
» » » 4 с.	609000	2-88,2	1755336	609000	2-50	1522500	609000	2-88,2	1755336	57509	(-) 290345	-	16,1	-	-	-	-	-	-	-	-	-	-	-	-	
Рельсы тяжел. 1 сор.	3500000	1-88,1	6583600	3500000	1-85	6475000	3500000	1-88,1	6583600	175520	(-) 284120	-	3,6	-	-	-	-	-	-	-	-	-	-	-	-	
» » 2 и 3 сор.	600000	1-25,73	754380	200000	1-50	300000	200000	1-25,73	251460	6789	41751	-	16,1	-	-	-	-	-	-	-	-	-	400000	1-25,73	502920	
Рельсы легкие																										
Коляжник	1256000	1-59,5	2004029	700000	1-50	1050000	700000	1-55,7	1089910	27968	(-) 67878	-	6,1	-	-	-	-	-	-	556000	1-64,41	914119	-	-	-	
Блюмы	287000	1-49,07	427830	-	-	-	-	-	-	-	-	-	-	-	-	-	-	-	-	287000	1-49,07	427830	-	-	-	
Жесть грубая	1380000	3-11,32	4296216	-	-	-	-	-	-	-	-	-	-	-	-	-	-	-	-	1380000	3-11,32	4296216	-	-	-	
» луженая б/м.																										
» » м/м.	750000	6-08,79	4565925	750000	6-50	4875000	750000	6-08,79	4565925	77840	231235	-	4,3	-	-	-	-	-	-	-	-	-	-	-	-	
» декопированная	85000	3-28,61	279318	-	-	-	-	-	-	-	-	-	-	-	-	-	-	-	-	85000	3-28,61	279318	-	-	-	
» отожженная	287000	2-89,88	831955	-	-	-	-	-	-	-	-	-	-	-	-	-	-	-	-	287000	2-89,88	831955	-	-	-	
Сплав ба бита	20043	3-34,50	8669	-	-	-	-	-	-	-	-	-	-	-	-	-	-	-	-	20043	3-34,50	8669	-	-	-	
Проволока желез. катан.	2330000	1-98,5	4626621	1276000	2-00	2552000	1276000	1-96,1	2501767	52330	(-) 2097	-	2,6	-	-	-	230000	1-89,	434700	824000	1-98,5	1690154	-	-	-	
» » тннутая	913000	2-81,2	2567798	320000	3-25	1040000	320000	2-80,6	897940	25045	117015	-	-	-	-	-	-	-	-	593000	2-81,5	1669858	-	-	-	
» стальная	30000	3-78,77	113631	-	-	-	-	-	-	-	-	-	-	-	-	-	-	-	-	30000	3-78,77	113631	-	-	-	
Сталь сорт. крупнорорт.	250000	2-63,55	658875	33600	2-50	84000	33600	2-63,55	88552	4781	(-) 9333	-	10,	-	-	-	-	-	-	216400	2-63,55	570323	-	-	-	
» » среднесортн.	200000	2-66,73	533460	146000	2-50	365000	146000	2-66,73	38.925	21028	(-) 45453	-	11,1	-	-	-	-	-	-	54000	2-66,73	144035	-	-	-	
» специальн. профил.	50000	5-11,93	255965	-	-	-	-	-	-	-	-	-	-	-	-	-	-	-	-	50000	5-11,93	255965	-	-	-	
» листовая	95000	3-55,39	337620	20000	3-50	70000	20000	3-55,39	71078	3838	(-) 4916	-	6,6	-	-	-	-	-	-	75000	3-55,39	266542	-	-	-	
» маргеновская	25000	11-69,27	292319	14416	13-50	194623	14416	11-69,27	168500	9099	17024	-	9,6	-	-	-	-	-	-	10584	11-69,27	123819	-	-	-	
» самозакалка	2500	73-33,9	183348	-	-	-	-	-	-	-	-	-	-	-	-	-	-	-	-	2500	73-33,9	183348	-	-	-	
Паковка стальная	28000	5-40,8	151424	25071	6-66	167000	25071	5-40,8	130284	7035	29681	-	21,6	-	-	-	-	-	-	2929	7-21,75	21140	-	-	-	
Накладки и подкладки	440000	2-55,48	1124112	440000	2-75	1210000	440000	2-55,48	1124112	27653	58235	-	41,1	-	-	-	-	-	-	-	-	-	-	-	-	
Трубы катаные	100000	5-17,29	517290	-	-	-	-	-	-	-	-	-	-	-	-	-	-	-	-	100000	5-17,29	517290	-	-	-	
» тянутые	65000	11-88,3	769145	65000	12-	780000	65000	11-88,3	769145	30381	(-) 19526	-	2,4	-	-	-	-	-	-	-	-	-	-	-	-	
Канаты проволоочные	23000	14-22,66	327214	23000	15--	345000	23000	11-22,66	327214	-	17786	-	5,4	-	-	-	-	-	-	-	-	-	-	-	-	

И Й Т Р Е С Т

НАДЕЖДИНСКИЙ КОМБИНАТ

[illegible]

С К И Й Т Р Е С Т														
Прибыль			Для заводов своего треста						Для своих надобностей					
			По продажным (условным) ценам			По заводским ценам			Для использования в сметном году			В з а п а с		
На единицу	%% к себестоимости		Коллич.	Цена	Сумма	Коллич.	Цена	Сумма	Коллич.	Цена	Сумма	Коллич.	Цена	Сумма
—	1,7	—	—	—	—	—	—	—	—	—	—	—	—	—
—	13,6	—	—	—	—	—	—	—	—	—	—	—	—	—
—	25,5	—	—	—	—	—	—	—	—	—	—	—	—	—
—	6,4	—	—	—	—	—	—	—	554000	2 - 12,97	1179854	—	—	—
—	9,4	—	—	—	—	—	—	—	360000	2 - 90,31	1045116	—	—	—
—	—	—	—	—	—	—	—	—	30000	3 - 78,77	113631	—	—	—
—	10	—	—	—	—	—	—	—	216400	2 - 63,55	570323	—	—	—
—	11,1	—	—	—	—	—	—	—	54000	2 - 66,73	144035	—	—	—
—	—	—	—	—	—	—	—	—	50000	5 - 11,93	255965	—	—	—
—	6,6	—	—	—	—	—	—	—	75000	3 - 55,39	266542	—	—	—
—	9,6	—	—	—	—	—	—	—	10584	11 - 69,27	123819	—	—	—
—	—	—	—	—	—	—	—	—	2500	73 - 33,9	183348	—	—	—
—	21,6	—	—	—	—	—	—	—	2929	7 - 21,75	21140	—	—	—

Наименование продукции	Н. Т А Г И Л Ь										С К И Й О К Р У Г															
	Предполагается приготовить			Предназначено для продажи						Торговые расходы	На все изделия	Прибыль		Для заводов своего треста						Для своих надобностей						
				По продажным (условным) ценам			По заводским ценам							По продажным (условным) ценам			По заводским ценам			Для использования в сметном году			В з а п а с			
	Колич.	Цена	Сумма	Колич.	Цена	Сумма	Колич.	Цена	Сумма	Колич.	Цена	Сумма	На единицу	% к себесто- имости	Колич.	Цена	Сумма	Колич.	Цена	Сумма	Колич.	Цена	Сумма	Колич.	Цена	Сумма
Железо листов. кровельн. 2 с.	240000	2—77,87	666888	240000	3—30	792000	240000	2—77,87	666888	16405	108707	—	15,9	—	—	—	—	—	—	—	—	—	—	—	—	—
„ „ „ 3 с.	120000	2—77,87	333444	120000	2—90	348000	120000	„	333444	8202	6354	—	1,8	—	—	—	—	—	—	—	—	—	—	—	—	
„ „ „ 4 с.	80000	2—77,87	222296	80000	2—50	200000	80000	„	222296	5468	(-) 27764	—	12,2	—	—	—	—	—	—	—	—	—	—	—	—	
Рельсы тяжел. 1 сор.	500000	1—86,38	931900	500000	1—85	925000	500000	1—86,38	931900	22924	(-) 29824	—	4,7	—	—	—	—	—	—	—	—	—	—	—	—	
„ „ 2 и 3 сор.																										
Рельсы легкие																										
Коляжник	400000	1—49,17	596680	400000	1—50	600000	400000	1—49,17	596680	14678	(-) 11358	—	1,8	—	—	—	—	—	—	—	—	—	—	—	—	
Блюмы																										
Жесть грубая																										
„ луженая б/м.																										
„ „ м/м.																										
„ декопированная																										
„ отожженная																										
Сплав бабита	200 43—34,50		8669	—	—	—	—	—	—	—	—	—	—	—	—	—	—	—	200 43—34,50	8669	—	—	—	—	—	
Проволока желез. катан.																										
„ „ тянутая																										
„ стальная																										
Сталь сорт. крупносорт.																										
„ „ среднесортн.																										
„ специальн. профил.																										
„ листовая																										
„ мартеновская																										
„ самозакалка																										
Паковка стальная																										
Накладки и подкладки	440000	2—55,48	1124112	440000	2—75	1210000	440000	2—55,48	1124112	27653	58235	—	41,1	—	—	—	—	—	—	—	—	—	—	—	—	
Трубы катаные																										
„ тянутые																										
Канаты проволочные																										

This image shows a blank, aged, cream-colored page, likely an endpaper or flyleaf from an old book. The paper has a slightly textured appearance with some minor discoloration and wear. There are two prominent tears: a small one near the top center and a larger, more irregular one near the bottom center. The page is framed by dark borders on the left and right sides, which appear to be the edges of the book's binding or the scanner's frame.

Т Р Е Ц Т „Г О Р М Е Т“

[illegible]

[illegible][illegible]

Железо листов. кровельн. 2 с.	
» » » 3 с.	
» » » 4 с.	
Рельсы тяжел. 1 сор.	
» » 2 и 3 сор. .	
Рельсы легкие	
Коляжник	
Блюмсы	
Жесть грубая	
» луженая б/м.	
» » м/м.	
» декопированная	
» отожженная	
Сплав бабита	
Проволока желез. катан. . .	
» » тянутая .	
» стальная	
Сталь сорт. крупносорт. . .	
» » среднесортн. . .	
» специальн. профил. . .	
» листовая	
» мартеновская	
» самозакатка	
Паковка стальная	
Накладки и подкладки . . .	
Трубы катаные	
» тянутые	
Канаты проволочные	

Наименование продукции	В С Е Г О																								
	Предполагается приготовить			Предназначено для продажи						Торговые расходы	На все изделия	Прибыль		Для заводов своего треста						Для своих надобностей					
				По продажным (условным) ценам			По заводским ценам							По продажным (условным) ценам			По заводским ценам			Для использования в сметном году			В з а п а с		
	Кол.	Цена	Сумма	Кол.	Цена	Сумма	Кол.	Цена	Сумма	Кол.	Цена	Сумма	Кол.	Цена	Сумма	Кол.	Цена	Сумма	Кол.	Цена	Сумма	Кол.	Цена	Сумма	
Машиностроит. пр-во.																									
Машин. изд. чугуи.	7201	12—22,78	85851	5251	13—50	70888	5251	12—22,78	64204	3467	3217	—	4,7	—	—	—	—	—	—	1950	12—22,78	21647	—	—	—
» » кован. и клеп.	3845	22—50,48	86531	3435	25—	85875	3435	22—50,48	78302	4228	3345	—	4,1	—	—	—	—	—	—	410	22—50,48	8229	—	—	—
» » стальные	3844	14—06,61	54070	1724	15—50	26722	1724	14—06,61	24322	1313	1087	—	4,2	—	—	—	—	—	—	2120	14—06,61	29748	—	—	—
» » медные	620	47—06,32	29179	405	50—	20250	405	47—06,32	19061	1029	160	—	0,8	—	—	—	—	—	—	215	47—06,32	10118	—	—	—
Железо оцинкованное	700000	4—67,39	3271730	700000	6—	4200000	700000	4—67,39	3271730	78521	849749	—	25,4	—	—	—	—	—	—	—	—	—	—	—	—
» кровельн. не укуп.																									
Балки	550000	1—78,1	980000	550000	2—	1100000	550000	1—78,1	980000	25178	94822	—	12,2	—	—	—	—	—	—	—	—	—	—	—	—
Сельско-хоз. машин. и оруд.																									
Молотилки	3000	51—13	153391	3000	60—	180000	3000	51—13	153391	4000	22609	—	11,8	—	—	—	—	—	—	—	—	—	—	—	—
Приводы марки «13»	3000	41—51	124528	3000	50—	150000	3000	41—51	124528	3000	22472	—	14,8	—	—	—	—	—	—	—	—	—	—	—	—
Плуги «Гея»	3600	9—03	32495	3600	10—	36000	3600	9—03	32495	600	2905	—	5,5	—	—	—	—	—	—	—	—	—	—	—	—
Электро-литное пр-во.																									
Аноды	395000	11—70	4621500	—	—	—	—	—	—	—	—	—	—	—	—	—	—	—	—	395000	11—70	4621500	—	—	—
Катоды	350000	13—	4050000	—	—	—	—	—	—	—	—	—	—	—	—	—	—	—	—	350000	13—	4050000	—	—	—
Вайербарсы и инготбарсы	340000	14—	4760000	320000	15—	4900000	320000	14—	4480000	150000	270000	—	8,42	—	—	—	—	—	—	—	—	—	20000	14—	280000
Металл «Доре»	200	500—	100000	200	2000—	400000	200	500—	100000	17618	282382	—	266,18	—	—	—	—	—	—	—	—	—	—	—	—
Медь штыковая	375000	10—50	3937500	—	—	—	—	—	—	—	—	—	—	—	—	—	375000	10—50	3937500	—	—	—	—	—	—
Шламы и половы	849	120—	100800	—	—	—	—	—	—	—	—	—	—	—	—	—	—	—	—	840	120—	100800	—	—	—
Инструментальное пр-во.																									
Шансовый инструмент	1076000	—	1062109	1071939	—	1227985	1071939	—	1016592	16071	195322	—	16,6	—	—	—	—	—	—	4061	—	45517	—	—	—
Разный инструмент	382500	—	750583	368924	—	785631	368924	—	729667	10564	45400	—	4,3	—	—	—	—	—	—	13576	—	20916	—	—	—
Ножи сенокосильные	600000	0—14,6	87589	600000	0—15	90000	600000	0—14,6	87589	8108	(-) 697	—	0,7	—	—	—	—	—	—	—	—	—	—	—	—
Вкладыши к ним	400000	0—13,4	53589	400000	00—12	48000	400000	0—13,4	53589	1901	(-)7490	—	13,5	—	—	—	—	—	—	—	—	—	—	—	—
Разное пр-во.																									
Посуда шпивн. оцинкованн.	414493	6—29,3	2608259	414493	8—	3315944	414493	6—29,3	2608259	110000	597685	—	17,9	—	—	—	—	—	—	—	—	—	—	—	—
» » луженая	200000	6—80,38	1360768	200000	9—	1800000	200000	6—80,38	1360768	60000	9232	—	14,8	—	—	—	—	—	—	—	—	—	—	—	—
» » эмалированная	60000	18—17,13	1088138	60000	25—	1500000	60000	18—17,13	1088138	20000	391862	—	1,9	—	—	—	—	—	—	—	—	—	—	—	—

Наименование продукции	П Е Р М С К											И Й Т Р Е С Т														
	Предполагается приготовить			Предназначено для продажи						Торговые расходы	На все изделия	Прибыль			Для заводов своего треста						Для своих надобностей					
				По продажным (условным) ценам			По заводским ценам								По продажным (условным) ценам			По заводским ценам			Для использования в сметном году			В з а п а с		
	Колич.	Цена	Сумма	Колич.	Цена	Сумма	Колич.	Цена	Сумма	Колич.	Цена	Сумма	На единицу	%% к себесто- имости	Колич.	Цена	Сумма	Колич.	Цена	Сумма	Колич.	Цена	Сумма	Колич.	Цена	Сумма
Машиностроит. пр-во.																										
Машин. изд. чугуи.																										
» » кован. и клеп.																										
» » стальные																										
» » медные																										
Железо оцинкованное	700000	4—67,39	3271730	700000	6—	4200000	700000	4—67,39	3271730	78521	849749	—	25,4	—	—	—	—	—	—	—	—	—	—	—	—	—
» кровельн. не укуп.																										
Балки																										
Сельско-хоз. машин. и оруд.																										
Молотилки																										
Приводы марки «13»																										
Плуги «Гена»																										
Электро-литное пр-во.																										
Аноды																										
Катоды																										
Вайербарсы и инготбарсы . .																										
Металл «Доре»																										
Медь штыковая																										
Шламы и половы																										
Инструментальное пр-во.																										
Шансовый инструмент																										
Разный инструмент																										
Ножи сенокосильные																										
Вкладыши к ним																										
Разное пр-во.																										
Посуда ещивн. оцинкованн. .	350000	6—24,18	2184630	350000	8—	2800000	350000	6—24,18	2184630	100000	515370	—	18,3	—	—	—	—	—	—	—	—	—	—	—	—	—
» » луженая	200000	6—80,38	1360768	200000	9—	1800000	200000	6—80,38	1360768	60000	375232	—	14,8	—	—	—	—	—	—	—	—	—	—	—	—	—
» » эмалированная	60000	18—17,13	1088138	60000	25—	1500000	60000	18—17,13	1088138	20000	391862	—	1,9	—	—	—	—	—	—	—	—	—	—	—	—	—

[illegible]

» » эмалированная

[illegible]

[illegible]

[illegible][illegible]

Наименование продукции	П Р И К А М С К											И Й О К Р У Г													
	Предполагается приготовить			Предназначено для продажи						Торговые расходы		Прибыль		Для заводов своего треста						Для своих надобностей					
				По продажным (условным) ценам			По заводским ценам							По продажным (условным) ценам			По заводским ценам			Для использования в сметном году			В з а п а с		
	Кол-ч.	Цена	Сумма	Кол-ч.	Цена	Сумма	Кол-ч.	Цена	Сумма		На единицу	%% к себесто- имости	Кол-ч.	Цена	Сумма	Кол-ч.	Цена	Сумма	Кол-ч.	Цена	Сумма	Кол-ч.	Цена	Сумма	
Машиностроит. пр-во.																									
Машин. изд. чугун.																									
» » кован. и клеп.																									
» » стальные																									
» » медные																									
Железо оцинкованное																									
» кровельн. не укуп.																									
Балки																									
Сельско-хоз. машин и оруд.																									
Молотилки	3000	51—13	153391	3000	60—	180000	3000	51—13	153391	4000	22609	—	11,8	—	—	—	—	—	—	—	—	—	—	—	—
Приводы марки «13»	3000	41—51	124528	3000	50—	150000	3000	41—51	124528	3000	22472	—	14,8	—	—	—	—	—	—	—	—	—	—	—	—
Плуги «Гена»	3600	9—03	32495	3600	10—	36000	3600	9—03	32495	600	2905	—	5,5	—	—	—	—	—	—	—	—	—	—	—	—
Электро-литное пр-во.																									
Аноды																									
Катоды																									
Вайербарсы и инготбарсы																									
Металл «Доре»																									
Медь штыковая																									
Шламы и половы																									
Инструментальное пр-во.																									
Шансовый инструмент																									
Разный инструмент																									
Ножи сенокосильные																									
Вкладыши к ним																									
Разное пр-во.																									
Посуда сшивн. оцинкованн.	64493	6—57	423629	64493	8—	515944	64493	6—57	423629	10000	82315	—	16,1	—	—	—	—	—	—	—	—	—	—	—	—
» » луженая																									
» » эмалированная																									

[illegible]

[illegible]

Наименование продукции	В									С	
	Предполагается приготовить			Предназначено для продажи						Торговые расходы	На все изделия
				По продажным (условным) ценам			По заводским ценам				
	Коллч.	Цена	Сумма	Коллч.	Цена	Сумма	Коллч.	Цена	Сумма		
Посуда шпиви. черная . . .	60720	4-64	281653	—	—	—	—	—	—	—	—
» » сходный брак	6072	4—	24288	6072	7—	42504	6072	4—	24288	—	18216
Гвозди проволочные	570000	3-58,8	2008900	570000	3-75	2133500	570000	3-52,8	2008900	65643	58957
» разные	35750	3-06,75	109666	35750	3-75	134063	35750	3-06,75	109666	2400	21997
Цемент	100000	4-38,42	438428	98711	4-40	434328	98711	4-38,42	432776	10916	(-)9364
Колчедан медный	7150000	0-12,63	902974	—	—	—	—	—	—	—	—
» цинковый	900000	0-13,88	124393	—	—	—	—	—	—	—	—
Косы	1.50000	0-54,2	781774	1250000	0-62,2	780000	1250000	0-55	672854	14395	92751
Ушки для ведер	2420	3-59	8692	—	—	—	—	—	—	—	—
Кирпич огнеупорный	500000	0-71,16	355826	362500	0-97,2	352500	362500	0-70,1	254210	8033	90257
Руда жел. Высокогор. рудн. .	5750000	0- 6,15	354020	5750000	0- 7,37	423750	5750000	0- 6,15	354020	—	69730
» » 1 с. Благод. рудн. .	500000	0- 7,58	37928	—	—	—	—	—	—	—	—
» » мытая 1 сорт . . .	2000000	0- 8,55	171000	1500000	0- 8	120000	1500000	0- 8,55	128250	—	(-)160
Эфеля	700000	0-01	7000	—	—	—	—	—	—	—	—
Брикеты	500000	0-10,46	52297	500000	0-8 к.	40000	500000	0-10,46	52297	—	(-)12297
Хромистый железняк	80000	0-12,9	10338	—	—	—	—	—	—	—	—
Магнитн. Лебяжинс. рудн. . .	1000000	0- 6,14	61366	1000000	0-9 к.	90000	1000000	0- 6,14	61366	—	28634
Известняк	1270000	0- 3,29	41853	1270000	0-4 к.	50800	1270000	0- 3,29	41853	—	8947
Доломит	40000	0- 2,09	836	40000	0-6 к.	2400	40000	0- 2,09	836	—	1564
Разные попутн. получ.	—	—	19556080	—	—	149993	—	—	134223	865	14905
Трубы водопроводные	150000	2—	300000	150000	2-14	321000	150000	2—	300000	—	21000
Расходы и работы вспомога- тельных операций	—	—	51852609	—	—	7821440	—	—	7901076	13046	(-) 92682
Итого	—	—	256617647	—	—	93313880	—	—	84103411	2793900	6416569
Продукция из запаса	—	—	—	—	—	1917204	—	—	2141286	99200	(-)323282

Е			Г			О								
Прибыль			Для заводов своего треста						Для своих надобностей					
			По продажным (условным) ценам			По заводским ценам			Для использования в сметном году			В з а п а с		
На единицу	% к себестоимости		Кол.	Цена	Сумма	Кол.	Цена	Сумма	Кол.	Цена	Сумма	Кол.	Цена	Сумма
—	—	—	—	—	—	—	—	—	60720	4—64	281653	—	—	—
—	66,8	—	—	—	—	—	—	—	—	—	—	—	—	—
—	2,1	—	—	—	—	—	—	—	—	—	—	—	—	—
—	21,2	—	—	—	—	—	—	—	—	—	—	—	—	—
—	4,3	—	—	—	—	1289	4—38,42	5652	—	—	—	—	—	—
—	—	—	—	—	—	—	—	—	7150000	0—12,63	902974	—	—	—
—	—	—	—	—	—	—	—	—	900000	0—13,88	124893	—	—	—
—	12,7	—	—	—	—	—	—	—	—	—	—	200000	0—54,46	108920
—	—	—	—	—	—	—	—	—	2420	3—59	8692	—	—	—
—	32,6	—	—	—	—	62500	0—69,93	43448	73540	0—76,76	56449	1460	1—17,74	1719
—	3,9	—	—	—	—	—	—	—	—	—	—	—	—	—
—	—	—	—	—	—	—	—	—	—	—	—	500000	0—7,58	37928
—	22,8	—	—	—	—	—	—	—	—	—	—	500000	0—8,55	42750
—	—	—	—	—	—	—	—	—	550000	0—01	5500	150000	0—01	1500
—	34,7	—	—	—	—	—	—	—	—	—	—	—	—	—
—	—	—	—	—	—	—	—	—	—	—	—	80000	0—12,9	10338
—	23,8	—	—	—	—	—	—	—	—	—	—	—	—	—
—	11,4	—	—	—	—	—	—	—	—	—	—	—	—	—
—	84,7	—	—	—	—	—	—	—	—	—	—	—	—	—
—	11,	—	—	—	—	—	—	723117	—	—	18330916	—	—	367624
—	—	—	—	—	—	—	—	—	—	—	—	—	—	—
—	4,3	—	—	—	—	—	—	4446250	—	—	39807368	—	—	318733
—	7,26	—	—	—	—	—	—	17599039	—	—	153552542	—	—	1983473
—	—	—	—	—	—	—	—	1006005	—	—	124829	—	—	—

Наименование продукции	П Е Р М С К										
	Предполагается приготовить			Предназначено для продажи						Торговые расходы	На все изделия
				По продажным (условным) ценам			По заводским ценам				
	Колич.	Цена	Сумма	Колич.	Цена	Сумма	Колич.	Цена	Сумма		
Посуда шпиви. черная . . .											
» » сходный брак											
Гвозди проволочные											
» разные											
Цемент											
Колчедан медный											
» цинковый											
Косы											
Ушки для ведер											
Кирпич огнеупорный											
Руда жел. Высокогор. рудн.											
» » 1 с Благод. рудн.											
» » мытая 1 сорт . .											
Эфеля											
Брикеты											
Хромистый железняк											
Магнитн. Лебяжинс. рудн. .											
Известняк											
Доломит											
Разные попутн. получ. . . .	—	—	1236601	—	—	46190	—	—	46190	—	—
Трубы водопроводные											
Расходы и работы вспомога- тельных операций . .	—	—	5296477	—	—	48183	—	—	48183	—	—
Итого	—	—	44240334	—	—	19862173	—	—	16883895	1064462	1913816
Продукция из запаса .	—	—	—	—	—	23000	—	—	268700	—	(-) 245700

[illegible]

[illegible][illegible]

Наименование продукции	Ю Ж Н О - У Р А Л Ь											С К И Й Т Р Е С Т													
	Предполагается приготовить			Предназначено для продажи						Торговые расходы	На все изделия	Прибыль		Для заводов своего треста						Для своих надобностей					
				По продажным (условным) ценам			По заводским ценам							По продажным (условным) ценам			По заводским ценам			Для использования в сметном году			В з а п а с		
	Колич.	Цена	Сумма	Колич.	Цена	Сумма	Колич.	Цена	Сумма			На единицу	% % к себесто- имости	Колич.	Цена	Сумма	Колич.	Цена	Сумма	Колич.	Цена	Сумма	Колич.	Цена	Сумма
Посуда шпивн. черная																									
» » сходный брак																									
Гвозди проволоочные	350000	3—43,49	1202226	350000	3—75	1308500	350000	3—43,49	1202226	38498	67776	—	1,5	—	—	—	—	—	—	—	—	—	—	—	—
» разные																									
Цемент	(6.)100000	4—38,42	438428	98711	4—40	434328	98711	4—38,42	432776	10916	(-)9364	—	4,3	—	—	—	1289	4—38,42	5652	—	—	—	—	—	—
Колчедан медный																									
» цинковый																									
Косы																									
Ушки для ведер																									
Кирпич огнеупорный																									
Руда жел. Высокогор. рудн. .																									
» » 1 с. Благод. рудн.																									
» » мытая 1 сорт . .																									
Эфеля																									
Брикеты																									
Хромистый железняк																									
Магнитн. Лебяжинс. рудн. .																									
Известняк																									
Доломит																									
Разные попутн. получ. . . .	—	—	706969	—	—	—	—	—	—	—	—	—	—	—	—	—	—	—	130050	—	—	576919	—	—	—
Трубы водопроводные																									
Расходы и работы вспомо- гательных операций	—	—	27088810	—	—	6439770	—	—	6473888	—	(-)34118	—	3,2	—	—	—	—	—	3144166	—	—	17470756	—	—	—
Итого	—	—	54319132	—	—	18528476	—	—	17672893	400000	456083	—	2,5	—	—	—	—	—	4377977	—	—	32242822	—	—	25940
Продукция из запаса .	—	—	—	—	—	454000	—	—	468000	—	(-)14000	—	—	—	—	—	—	—	510577	—	—	—	—	—	—

Н. - Т А Г И Л Ь										
Предполагается приготовить			Предназначено для продажи						Торговые расходы	На все изделия
			По продажным (условным) ценам			По заводским ценам				
Колич.	Цена	Сумма	Колич.	Цена	Сумма	Колич.	Цена	Сумма		
300000	0—73,93	221800	162500	1—18,46	192500	162500	0—73,93	120184	5033	67283
—	—	1484709	—	—	94953	—	—	80472	243	14238
—	—	1132931	—	—	329159	—	—	320525	—	8634
—	—	22232161	—	—	9161652	—	—	8300003	196618	665031
—	—	—	—	—	175000	—	—	151618	23382	—

С К И Й О К Р У Г														
Прибыль			Для заводов своего треста						Для своих надобностей					
			По продажным (условным) ценам			По заводским ценам			Для использования в сметном году			В запас		
На единицу	% к себестоимости		Колич.	Цена	Сумма	Колич.	Цена	Сумма	Колич.	Цена	Сумма	Колич.	Цена	Сумма
-	53,7		-	-	-	62500	0-69,93	43448	73540	0-76,76	56449	1460	1-17,74	1719
-	17,6		-	-	-	-	-	-	-	-	1395118	-	-	9119
-	2,7		-	-	-	-	-	-	-	-	812406	-	-	-
-	8,0		-	-	-	-	-	1156672	-	-	12330135	-	-	445351
-	-		-	-	-	-	-	-	-	-	-	-	-	-

Наименование продукции	А Л А П А Е В С К И Й О К Р У Г																								
	Предполагается приготовить			Предназначено для продажи						Торговые расходы	Прибыль			Для заводов своего треста						Для своих надобностей					
				По продажным (условным) ценам			По заводским ценам							По продажным (условным) ценам			По заводским ценам			Для использования в сметном году			В з а п а с		
	Колич.	Цена	Сумма	Колич.	Цена	Сумма	Колич.	Цена	Сумма		На все изделия	На единицу	%% к себесто- имости	Колич.	Цена	Сумма	Колич.	Цена	Сумма	Колич.	Цена	Сумма	Колич.	Цена	Сумма
Посуда стивн. черная																									
» » сходный брак																									
Гвозди проволочные																									
» разные																									
Цемент																									
Колчедан медный																									
» цинковый																									
Косы																									
Ушки для ведер																									
Кирпич огнеупорный																									
Руда жел. Высокогор. рудн.																									
» » 1 с. Благод. рудн.																									
» » мытая 1 сорт . .																									
Эфеля																									
Брикеты																									
Хромистый железняк																									
Магнитн. Лебяжинс. рудн. . .																									
Известняк																									
Доломит																									
Разные попутн. получ. . . .	—	—	1456382	—	—	—	—	—	—	—	—	—	—	—	—	—	—	—	—	—	—	1456382	—	—	—
Трубы водопроводные																									
Расходы и работы вспомога- тельных операций	—	—	984720	—	—	175326	—	—	166022	—	9304	—	12,5	—	—	—	—	—	—	—	—	818698	—	—	—
Итого	—	—	11960778	—	—	4994526	—	—	4304507	100000	590019	—	13,4	—	—	—	—	—	—	—	—	7656271	—	—	—
Продукция из запаса	—	—	—	—	—	—	—	—	—	—	—	—	—	—	—	—	—	—	—	—	—	109149	—	—	—

Наименование продукции	С В Е Р Д Л О В С К И Й										
	Предполагается приготовить			Предназначено для продажи						Торговые расходы	На все изделия
				По продажным (условным) ценам			По заводским ценам				
	Кол-ч.	Цена	Сумма	Кол-ч.	Цена	Сумма	Кол-ч.	Цена	Сумма		
Посуда сшевы черная . . .											
» » сходный брак											
Гвозди проволочные	220000	3-66,67	806674	220000	3-75	825000	220000	3-66,67	806674	27145	(-)8819
» разные											
Цемент											
Колчедан медный											
» цинковый											
Косы											
Ушки для ведер											
Кирпич огнеупорный											
Руда жел. Высокогор рудн..											
» » 1 с. Благод. рудн.											
» » мытая 1 сорт											
Эфеля											
Брикеты											
Хромистый железняк											
Магнитн. Лебяжинс. рудн..											
Известняк											
Доломит											
Разные попутн. получ.	—	—	5899538	—	—	8850	—	—	7561	622	667
Трубы водопроводные											
Расходы и работы вспомога- тельных операций	—	—	5143062	—	—	393561	—	—	439662	4473	(-)50574
Итого	—	—	36686632	—	—	12705711	—	—	11402375	280000	1023336
Продукция из запаса	—	—	—	—	—	819637	—	—	868818	—	(-) 49181

Т Р Е С Т „Г О Р М Е Т“													
Прибыль		Для заводов своего треста						Для своих надобностей					
		По продажным (условным) ценам			По заводским ценам			Для использования в сметном году			В з а п а с		
		Кол-ч.	Цена	Сумма	Кол-ч.	Цена	Сумма	Кол-ч.	Цена	Сумма	Кол-ч.	Цена	Сумма
На единицу	% к себесто- имости												
—	2,9	—	—	—	—	—	—	—	—	—	—	—	—
—	8,2	—	—	—	—	—	84251	—	—	5807726	—	—	—
—	29,6	—	—	—	—	—	457541	—	—	4245859	—	—	—
—	8,75	—	—	—	—	—	3340556	—	—	21943701	—	—	—
—	—	—	—	—	—	—	495428	—	—	15680	—	—	—

[illegible][illegible]

Наименование продукции	С И М С К И										
	Предполагается приготовить			Предназначено для продажи						Торговые расходы	На все изделия
				По продажным (условным) ценам			По заводским ценам				
	Коллич.	Цена	Сумма	Коллич.	Цена	Сумма	Коллич.	Цена	Сумма		
Посуда шпивн. черная . . .											
» » сходный брак											
Гвозди проволочные											
» разные											
Цемент											
Колчедан медный											
» цинковый											
Косы											
Ушки для ведер											
Кирпич огнеупорный											
Руда жел. Высокогор. рудн .											
» » 1 с. Благод. дн.											
» » мытая 1 сорт . .											
Эфеля											
Брикеты											
Хромистый железняк											
Магниты Лебяжнис. рудн. . .											
Известняк											
Дономит											
Разные попутн. получ. . . .	—	—	63648	—	—	—	—	—	—	—	—
Трубы водопроводные											
Расходы и работы вспомога- тельных операций . .	—	—	643390	—	—	44700	—	—	7 934	—	(-)28234
Итого	—	—	5646517	—	—	2991700	—	—	2678440	65000	251260
Продукция из запаса	—	—	—	—	—	393318	—	—	427068	—	(-)31750


[illegible]

— 623 —

Наименование продукции	А Р Т И Н С К И Й К											О С Н Ы Й З А В О Д													
	Предполагается приготовить			Предназначено для продажи						Торговые расходы	На все изделия	Прибыль		Для заводов своего треста						Для своих надобностей					
				По продажным (условным) ценам			По заводским ценам							По продажным (условным) ценам			По заводским ценам			Для использования в сметном году			В з а п а с		
	Кол-ч.	Цена	Сумма	Кол-ч.	Цена	Сумма	Кол-ч.	Цена	Сумма	Кол-ч.	Цена	Сумма	Кол-ч.	Цена	Сумма	Кол-ч.	Цена	Сумма	Кол-ч.	Цена	Сумма	Кол-ч.	Цена	Сумма	
Посуда сшивн. черная																									
» » сходный брак																									
Гвозди проволочные																									
» разные																									
Цемент																									
Колчедан медный																									
» цинковый																									
Косы	700000	54,46	381220	500000	0—60	300000	500000	54,46	272300	6395	21305	—	8,1	—	—	—	—	—	—	—	—	—	200000	0—54,46	108920
Ушки для ведер																									
Кирпич огнеупорный																									
Руда жел. Высокогор. рудн. .																									
» » 1 с. Благод. рудн. . .																									
» » мытая 1 сорт																									
Эфеля																									
Брикеты																									
Хромистый железняк																									
Магнитн. Лебяжинс. рудн. . .																									
Известняк																									
Доломит																									
Разные попутн. получ. . . .																									
Трубы водопроводные																									
Расходы и работы вспомога- тельных операций	—	—	143981	—	—	12036	—	—	13080	—	(—)1041	—	—	—	—	—	—	—	—	—	—	130901	—	—	—
Итого	—	—	525'01	—	—	312036	—	—	285380	6395	20261	—	7,8	—	—	—	—	—	—	—	—	130901	—	—	108920
Продукция из запаса																									

Наименование продукции	Ж Е Л Е З О - Р											И Й Т Р Е С Т													
	Предполагается приготовить			Предназначено для продажи						Торговые расходы	На все изделия	Прибыль		Для заводов своего треста						Для своих надобностей					
				По продажным (условным) ценам			По заводским ценам							По продажным (условным) ценам			По заводским ценам			Для использования в сметном году			В з а п а с		
	Коллич.	Цена	Сумма	Коллич.	Цена	Сумма	Коллич.	Цена	Сумма	Коллич.	Цена	Сумма	Коллич.	Цена	Сумма	Коллич.	Цена	Сумма	Коллич.	Цена	Сумма	Коллич.	Цена	Сумма	
Посуда сшивн. черная																									
» » сходный брак																									
Гвозди проволочные																									
» разные																									
Цемент																									
Колчедан медный																									
» цинковый																									
Косы																									
Ушки для ведер																									
Кирпич огнеупорный																									
Руда жел. Высокогор. рудн. .	5750000	0— 6,15	354020	5750000	0— 7,37	423750	5750000	0— 6,15	354020	—	69730	—	3,9	—	—	—	—	—	—	—	—	—	—	—	—
» » 1 с. Благод. рудн. .	500000	0— 7,58	37928	—	—	—	—	—	—	—	—	—	—	—	—	—	—	—	—	—	—	50000	0— 7,58	37928	
» » мытая 1 сорт . .	2000000	0— 8,55	171000	1500000	0— 8	120000	1500000	0— 8,55	128250	—	(-) 8230	—	22,8	—	—	—	—	—	—	—	—	500000	0— 8,55	42750	
Эфеля	700000	0—01	7000	—	—	—	—	—	—	—	—	—	—	—	—	—	—	550000	0—01	5500	150000	0—01	1500		
Брикеты	500000	0—10,46	52297	500000	0— 8	40000	500000	0—10,46	52297	—	(-) 12297	—	34,7	—	—	—	—	—	—	—	—	—	—	—	
Хромистый железняк	80000	0—12,9	10338	—	—	—	—	—	—	—	—	—	—	—	—	—	—	—	—	—	80000	0—12,9	10338		
Магнитн. Лебяжинс. рудн. .	1000000	0— 6,14	61366	1000000	0— 9	90000	1000000	0— 6,14	61366	—	28631	—	23,8	—	—	—	—	—	—	—	—	—	—	—	
Известняк	1270000	0— 3,29	41853	1270000	0—4	50800	1270000	0— 3,29	41853	—	8947	—	11,4	—	—	—	—	—	—	—	—	—	—	—	
Доломит	40000	0— 2,9	836	40000	0—6	2400	40000	0— 2,09	836	—	1564	—	84,7	—	—	—	—	—	—	—	—	—	—	—	
Разные попутн. получ. . . .																									
Трубы водопроводные																									
Расходы и работы вспомога- тельных операций	—	—	205837	—	—	—	—	—	—	—	—	—	—	—	—	—	—	—	—	—	48953	—	—	156884	
Итого	—	—	942475	—	—	726950	—	—	638622	—	88328	—	2,3	—	—	—	—	—	—	—	54453	—	—	249400	
Продукция из запаса	—	—	—	—	—	50249	—	—	138577	—	(-) 88328	—	—	—	—	—	—	—	—	—	—	—	—	—	

Уральский Областной Совет Народного Хозяйства.



ВЕДОМОСТЬ

о предполагаемой производительности

Уральской Горной Промышленности

к смете на 1924—25 год.

Наименование продукции	В С										Е Г О																
	Предполагается приготовить			Предназначено для продажи						Торговые расходы	На все изделия	Прибыль			Для заводов своего треста						Для своих надобностей						
				По продажным (условным) ценам			По заводским ценам								По продажным (условным) ценам			По заводским ценам			Для использования в сметном году			В з а п а с			
	Колич.	Цена	Сумма	Колич.	Цена	Сумма	Колич.	Цена	Сумма			На единицу	%% к себесто- имости	Колич.	Цена	Сумма	Колич.	Цена	Сумма	Колич.	Цена	Сумма	Колич.	Цена	Сумма		
Соль поварен. пуд.	7500000	0—17,05	1279243	7003000	—20	1400590	7003000	0—17,05	1194200	111000	95300	0—01, 6	9	—	—	—	—	—	—	—	—	—	—	—	497000	0—17,05	85043
Руда асбестовая »	450000	1—71,92	773621	—	—	—	—	—	—	—	—	—	—	—	—	—	—	—	—	—	450000	1—71,92	773621	—	—	—	
Асбест I сорт »	27000	10—70,46	289026	24000	10—29,96	249160	—	10—70,46	256912	16152	23904	99,47	9,29	—	—	—	—	—	—	—	3000	10—70,46	32114	—	—	—	
» II сорт »	45000	6—07,25	273265	45000	6—28,26	282720	—	6—07,25	273265	39534	30079	66,84	11, 0	—	—	—	—	—	—	—	—	—	—	—	—	—	
» III сорт »	80000	4—13,24	330591	80000	4—59,67	367736	—	4—13,23	330591	79829	42684	53,35	12,91	—	—	—	—	—	—	—	—	—	—	—	—	—	
» IV сорт »	148000	2—28,28	337858	148000	2—70,35	400121	—	2—28,28	337858	111633	49370	33,36	14,61	—	—	—	—	—	—	—	—	—	—	—	—	—	
» IV A »	150000	91—63	137458	60000	1—47,37	88425	—	92,02	55214	46487	13276	22,12	24,04	—	—	—	—	—	—	—	90000	91,38	82244	—	—	—	
Асбестит »	15000	86,81	130215	150000	2—30	345000	—	86,81	130215	54360	160425	1—07, 6	123, 9	—	—	—	—	—	—	—	—	—	—	—	—	—	
Асбестовые издел »	2500	37—09,76	92744	2500	40	100000	—	37—09,76	92744	3114	4142	1—65, 7	4,47	—	—	—	—	—	—	—	—	—	—	—	—	—	
Асбестовый картон »	20000	2—83,91	56783	20000	4—	80000	—	2—83,91	56783	2500	20717	1—03,58	36,48	—	—	—	—	—	—	—	—	—	—	—	—	—	
Алмазное бурение »	1500 с.	48—65,2	72979	—	53—51, 8	80277	—	48—65, 2	72979	—	7298	4—86, 6	10	—	—	—	—	—	—	—	—	—	—	—	—	—	
Проходка вспомогат. шахты на Балатинск. рудн. »	35	87—49	30622	—	96—24	33684	—	87—49	30622	—	3062	8—75	10	—	—	—	—	—	—	—	—	—	—	—	—	—	
Проходка шахт в разных ме- стах »	49 п. с.	89—96	44085	—	98—96	48493	—	89—96	44085	—	1408	9—00	10	—	—	—	—	—	—	—	—	—	—	—	—	—	
Консультационно-инструктор- ские работы »	—	—	18458	—	—	20304	—	—	18458	—	1846	—	—	—	—	—	—	—	—	—	—	—	—	—	—	—	
Сдача в арендное пользование машин и инструментов »	—	—	4610	—	—	7400	—	—	4610	—	2790	—	—	—	—	—	—	—	—	—	—	—	—	—	—	—	
Торгово-комиссионные опера- ции »	—	—	220816	—	—	240000	—	—	220816	—	19184	—	—	—	—	—	—	—	—	—	—	—	—	—	—	—	
Вспомогательные цеха »	—	—	387270	—	—	15921	—	—	15921	—	—	—	—	—	—	—	—	—	—	—	—	—	371349	—	—	—	
Соль поваренная »	—	—	4479644	—	—	3759741	—	—	3135273	464609	159859	—	—	—	—	—	—	—	—	—	—	—	1259328	—	—	85043	
	—	—	—	497000	—20	99500	497000	0—19,9	99000	—	500	0—00, 1	0, 5	—	—	—	—	—	—	—	—	—	—	—	—	—	
	—	—	—	—	—	—	—	—	—	—	—	—	—	—	—	—	—	—	—	—	—	—	—	—	—	—	
	—	—	4479644	—	—	3859241	—	—	3234273	464609	160359	—	—	—	—	—	—	—	—	—	—	—	1259328	—	—	85043	

Наименование продукции	У Р А Л											А З Б Е С Т												
	Предполагается приготовить			Предназначено для продажи						Торговые расходы	На все изделия	Прибыль		Для заводов своего треста						Для своих надобностей				
				По продажным (условным) ценам			По заводским ценам							По продажным (условным) ценам			По заводским ценам			Для использования в сметном году			В з а п а с	
	Колич.	Цена	Сумма	Колич.	Цена	Сумма	Колич.	Цена	Сумма			На единицу	% к себесто- имости	Колич.	Цена	Сумма	Колич.	Цена	Сумма	Колич.	Цена	Сумма	Колич.	Цена
Соль поварен. пуд.																								
Руда асбестовая »	450000	1—71,92	773621	—	—	—	—	—	—	—	—	—	—	—	—	—	—	—	450000	1—71,92	773621	—	—	—
Асбест I сорт »	27000	10—70,46	289026	24000	10—29,96	249190	24000	10—70,46	256912	16152	23874	99,47	9,29	—	—	—	—	—	3000	10—70,46	32114	—	—	—
» II сорт »	45000	6—07,25	273265	45000	6—28,26	282720	45000	6—07,25	273265	39534	30079	66,84	11, 0	—	—	—	—	—	—	—	—	—	—	—
» III сорт »	80000	4—13,24	330591	80000	4—59,67	367736	80000	4—13,23	330591	79829	42684	53,35	12,91	—	—	—	—	—	—	—	—	—	—	—
» IV сорт »	148000	2—28,28	337858	148000	2—70,35	400121	148000	2—28,28	337858	111633	49370	33,36	14,61	—	—	—	—	—	—	—	—	—	—	—
» IV A »	150000	91—63	137458	60000	1—47,37	88425	60000	92,02	55214	46487	13276	22,12	24,04	—	—	—	—	—	90000	91,38	82244	—	—	—
Асбестит »	150000	86,81	130215	150000	2—30	345000	150000	86,81	130215	54360	160425	1—07, 6	123,9	—	—	—	—	—	—	—	—	—	—	—
Асбестовые издел. »	2500	37—09,76	92744	2500	40	100000	2500	37—09,76	92744	3114	4142	1—65, 7	4,47	—	—	—	—	—	—	—	—	—	—	—
Асбестовый картон . . . »	20000	2—83,91	56783	20000	4	80000	20000	2—83,91	56783	2500	20717	1—03,58	36,48	—	—	—	—	—	—	—	—	—	—	—
Алмазное бурение																								
Проходка вспомогат. шахты на Калатинск. рудн.																								
Проходка шахт в разных ме- стах																								
Консультационно-инструктор- ские работы																								
Сдача в арендное пользование машин и инструментов .																								
Торгово-комиссионные опера- ции																								
Вспомогательные цеха	—	—	387270	—	—	15921	—	—	15921	—	—	—	—	—	—	—	—	—	—	—	371349	—	—	—
Соль повареная	—	—	2808831	—	—	1929113	—	—	1549503	353609	26001	—	—	—	—	—	—	—	—	—	1259328	—	—	—
	—	—	2808831	—	—	1929113	—	—	1549503	353609	26001	—	—	—	—	—	—	—	—	—	1259328	—	—	—

[illegible]

Ведомость

о предполагаемой производительности по Лесобу-
мажной промышленности

к смете 1924—25 года.

Наименование продукции	Предполагается приготовить			Предназначено для продажи						Торговые расходы	На все изделия	Прибыль		Для заводов своего треста						Для своих надобностей					
				По продажным (условным) ценам			По заводским ценам							По продажным (условным) ценам			По заводским ценам			Для использования в сметном году			В за п а с		
	Колич.	Цена	Сумма	Колич.	Цена	Сумма	Колич.	Цена	Сумма			Колич.	Цена	Сумма	Колич.	Цена	Сумма	Колич.	Цена	Сумма	Колич.	Цена	Сумма		
Бумага желтая оберточная	250000	2--91	728311	229326	4--50	1031967	229326	2--91	668084	176729	187154	0--82	28	—	—	—	—	—	—	—	—	—	20674	2--91	60227
» разн. сортов	90000	7--66	689453	82530	11--03	910461	82530	7--66	632189	167201	111071	1--34	17	—	—	—	—	—	—	—	—	—	7470	7--66	57264
Картон разн. сортов	89620	2--36	211667	69670	4--13	287798	69670	2--36, 5	167358	44262	76178	1--09	45	—	—	—	—	—	—	—	—	—	19950	2--22	44309
Пиломатериал к. ф.	3687282	33	1232865	2009792	45	905160	2009792	32, 5	659926	174531	70703	3,5	11	—	—	—	—	—	—	—	—	—	1677490	34	572939
Ацетон бурый	3206	16--90	54188	2306-16	32	73805	2306-16	16--90]	38978	10309	24518	10--63	6	—	—	—	—	—	—	—	—	—	900	16--90	15210
Спирт метиловый	5791-20	16--90	97878	4216-20	29	122279	4216-20	16--90	71260	18849	32171	7--63	45	—	—	—	—	—	—	—	—	—	1575	16--90	26618
Масло кетоновое	60'-08	2	1202	—	—	—	—	—	—	—	—	—	—	—	—	—	—	—	—	—	—	—	60'-08	2	1202
Уголь древесный	27885	1--30	36251	5046	2--34	11808	5046	1--30	6560	1735	3513	0--69	53	—	—	—	—	—	—	—	—	—	22839	1--30	29691
Бумага светочувств.	24000 рул.	1--18	28320	23000	3--20	73600	23000	1--18	27140	7177	39283	1--71	1,45	—	—	—	—	—	—	—	—	—	1000	1--18	1180
Дрова	16157	11--58	187176	—	—	—	—	—	—	—	—	—	—	—	—	—	—	—	—	15857	—	187176	—	—	—
Бревна	—	—	5404	—	—	—	—	—	—	—	—	—	—	—	—	—	—	—	—	—	—	5404	—	—	—
Товарник	48910	25--43	1243608	—	—	—	—	—	—	—	—	—	—	—	—	—	16910	19--75	334027	32000	—	909581	—	—	—
Балансы	3020	22--92	69221	—	—	—	—	—	—	—	—	—	—	—	—	—	—	—	—	3050	—	69221	—	—	—
Вырезки	192480	—12	23098	50000	20	10000	50000	—12	6000	1587	2413	0--05	42	—	—	—	—	—	—	—	—	—	142480	12	17098
Жерди	1000	17--95	17967	—	—	—	—	—	—	—	—	—	—	—	—	—	—	—	—	1000	—	17967	—	—	—
Общие накладные расходы	—	—	565193	—	—	—	—	—	—	—	—	—	—	—	—	—	—	—	—	—	—	565193	—	—	—
Работы вспомогат. цехов	—	—	384896	—	—	—	—	—	—	—	—	—	—	—	—	—	—	—	—	—	—	384896	—	—	—
Итого	—	—	5576698	—	—	3426878	—	—	2277495	602379	547004	—	—	—	—	—	—	—	334027	—	—	2139438	—	—	825738
Из запаса	—	—	—	—	—	1398878	—	—	1140742	—	258136	—	—	—	—	—	—	—	—	—	—	41230-30	—	—	—

Ведомость

о предполагаемой производительности
по Текстильной Промышленности.



Наименование продукции	Предполагается приготовить			Предназначено для продажи						Торговые расходы	На все изделия
				По продажным (условным) ценам			По заводским ценам				
	Колич.	Цена	Сумма	Колич.	Цена	Сумма	Колич.	Цена	Сумма		
Лен чесаный кудел. и пр . . .	767917	—80	615534	—	—	—	—	—	—	—	—
Пряжа уточн. обыкн.	1401746	—63	883278	—	—	—	—	—	—	—	—
» » брезент.	39574	—77	30733	—	—	—	—	—	—	—	—
» » подклад.	76365	1—01	76998	—	—	—	—	—	—	—	—
» основн. обыкн.	763101	1—20	916256	—	—	—	—	—	—	—	—
» » брезент.	60968	2—54	155299	—	—	—	—	—	—	—	—
» » подклад.	70812	—77	55042	—	—	—	—	—	—	—	—
» для шпата	259352	—89	230330	—	—	—	—	—	—	—	—
» высоких №№	132682	3—43	454804	—	—	—	—	—	—	—	—
» Д/штыя мешков	6552	2—97	19124	—	—	—	—	—	—	—	—
Шпата	490202	—	499932	490202	—	516312	490932	—	499932	7498	8882
Нитки	271064	—	801837	271104	—	885242	271104	—	801837	48741	34664
Полотно мешочное	4917624	0—42	2070435	—	—	—	—	—	—	—	—
» брезентов	175239	1—22	213559	175239	1—60	280382	175239	1—22	213559	12981	53842
» подкладоч.	402739	0—71	286000	402739	—	363466	402739	0—71	286000	17385	81
» рыночное	357989	0—95	340739	357989	1—	357989	357989	0—95	340739	20713	3463
Мешки	3897542	0—56, 5	2204782	3897542	0—70	2728280	3897542	0—56	2204782	156911	366587
Трипка разная	1617884	0—61	988483	—	—	—	—	—	—	—	—
Пряжа канатная	3217394	—63	2035051	—	—	—	—	—	—	—	—
Канаты пеньковые	1850859	—68	1250576	1850879	—88	1629486	1850879	—68	1250576	83902	295008
Шерсть битая	3750	19—58, 3	73439	—	—	—	—	—	—	—	—
Заростка валенок	150000 № ф.	0—90	135154	—	—	—	—	—	—	—	—
Валенки № ф.	183000	1—34, 3	245822	183000	1—50	274500	183000	1—34, 3	245822	14134	14544
» пар.	30000	—									
Пряжа Шейвот А. А.	32106	13—16	421230	—	—	—	—	—	—	—	—
» » А.	32106	9—22	295400	—	—	—	—	—	—	—	—
» » Б.	91846	6—27	577366	—	—	—	—	—	—	—	—
» » В.	55294	5—87	324739	—	—	—	—	—	—	—	—
» Твин	103494	2—71	281115	—	—	—	—	—	—	—	—
» Бостон	63508	2—62	164273	—	—	—	—	—	—	—	—

Прибыль		Для заводов своего треста						Для своих надобностей					
		По продажным (условным) ценам			По заводским ценам			Для использования в сметном году			В з а п а с		
		Колич.	Цена	Сумма	Колич.	Цена	Сумма	Колич.	Цена	Сумма	Колич.	Цена	Сумма
На единицу	% к себесто- имости	—	—	—	—	—	—	767917	—80	615534	—	—	—
—	—	—	—	—	—	—	—	1401746	—63	883278	—	—	—
—	—	—	—	—	—	—	—	39574	—77	30733	—	—	—
—	—	—	—	—	—	—	—	76365	1—01	76998	—	—	—
—	—	—	—	—	—	—	—	763101	1—20	916256	—	—	—
—	—	—	—	—	—	—	—	60968	2—54	155299	—	—	—
—	—	—	—	—	—	—	—	70812	—77	55042	—	—	—
—	—	—	—	—	—	—	—	259352	—89	230330	—	—	—
—	—	—	—	—	—	—	—	132682	3—43	454804	—	—	—
—	—	—	—	—	—	—	—	6552	2—97	19424	—	—	—
1,81	1,78	—	—	—	—	—	—	—	—	—	—	—	—
12, 8	4,32	—	—	—	—	—	—	—	—	—	—	—	—
—	—	—	—	—	—	—	—	4917624	0—42	2070435	—	—	—
0—30, 7	25, 2	—	—	—	—	—	—	—	—	—	—	—	—
9—14, 9	21	—	—	—	—	—	—	—	—	—	—	—	—
—	—	—	—	—	—	—	—	—	—	—	—	—	—
9,4	16,62	—	—	—	—	—	—	—	—	—	—	—	—
—	—	—	—	—	—	—	—	1617884	0—61	988483	—	—	—
—	—	—	—	—	—	—	—	3217394	—63	2035051	—	—	—
0—15,9	23, 6	—	—	—	—	—	—	—	—	—	—	—	—
—	—	—	—	—	—	—	—	—	—	—	3750	19—58, 3	73439
—	—	—	—	—	—	—	—	150000	0—90	135154	—	—	—
7—95	5,91	—	—	—	—	—	—	—	—	—	—	—	—
—	—	—	—	—	—	—	—	32106	13—16	421230	—	—	—
—	—	—	—	—	—	—	—	32106	9—22	295400	—	—	—
—	—	—	—	—	—	—	—	91846	6—27	577366	—	—	—
—	—	—	—	—	—	—	—	55294	5—87	324739	—	—	—
—	—	—	—	—	—	—	—	103494	2—71	281115	—	—	—
—	—	—	—	—	—	—	—	63508	2—62	164273	—	—	—

ВЕДОМОСТЬ

о предполагаемой производительности по Уральской
каменноугольной промышленности.

К смете на 1924-25 год.

Наименование продукции	В									С	
	Предполагается приготовить			Предназначено для продажи						Торговые расходы	На все изделия
				По продажным (условным) ценам			По заводским ценам				
	Коллич.	Цена	Сумма	Коллич.	Цена	Сумма	Коллич.	Цена	Сумма		
Уголь каменный	52100000	0— 9,90	5159189	47750000	0—10,02	4788500	47750000	0— 9,93	4744100	—	44400
Антрацит	3600000	0— 9,87	355402	3420000	0—11,63	397640	3420000	0— 9,87	345600	21000	31010
Из запаса	55700000	—	5514591	51170000	—	5186140	51170000	—	5089700	21000	75440
	—	—	—	814000	—	78040	814000	—	108600	—	(-) 30560

[illegible]

[illegible]

Наименование продукции	Ч Е Л Я Б И Н С К												И Й Т Р Е С Т													
	Предполагается приготовить			Предназначено для продажи						Торговые расходы	На все изделия	Прибыль			Для заводов своего треста						Для своих надобностей					
				По продажным (условным) ценам			По заводским ценам								По продажным (условным) ценам			По заводским ценам			Для использования в сметном году			В з а п а с		
	Колич.	Цена	Сумма	Колич.	Цена	Сумма	Колич.	Цена	Сумма			На единицу	%% к себесто- имости	Колич.	Цена	Сумма	Колич.	Цена	Сумма	Колич.	Цена	Сумма	Колич.	Цена	Сумма	
Уголь каменный	12100000	0 7,93	959439	10500000	0 - 8	840000	10500000	0 - 7,93	833100	—	6900	0 0,7	0,80	—	—	—	—	—	—	1600000	0 - 7,93	126339	—	—	—	
Антрацит																										
Из запаса	12100000	0 - 7,93	959439	10500000	0 - 8	840000	10500000	0 - 7,93	833100	—	6900	0 - 0,7	0,80	—	—	—	—	—	—	1600000	0 - 7,93	126339	—	—	—	

Наименование продукции	Е Г О Р Ш И Н С К О Е А К Д И О Н Е Р Н О Е О - В О .																								
	Предполагается приготовить			Предназначено для продажи						Торговые расходы	На все изделия	Прибыль		Для заводов своего треста						Для своих надобностей					
				По продажным (условным) ценам			По заводским ценам							По продажным (условным) ценам			По заводским ценам			Для использования в сметном году			В з а п а с		
	Кол-ч.	Цена	Сумма	Кол-ч.	Цена	Сумма	Кол-ч.	Цена	Сумма	Кол-ч.	Цена	Сумма	Кол-ч.	Цена	Сумма	Кол-ч.	Цена	Сумма	Кол-ч.	Цена	Сумма	Кол-ч.	Цена	Сумма	
Уголь каменный																									
Антрацит	360000	0- 9,87	355402	3420000	0—11,63	397640	3420000	0— 9,87	345600	21000	31040	0 - 0,97	9	—	—	—	—	—	—	180000	5—14	1802	—	—	—
	3600000	0— 9,87	355402	3420000	0 - 11,63	397640	3420000	0— 9,87	345600	21000	31040	0— 0,97	9	—	—	—	—	—	—	180000	5 44	9802	—	—	—
Из запаса	—	—	—	214000	0— 6,75	14440	214000	0 21,25	45480	—	() 31040	—	—	—	—	—	—	—	—	—	—	—	—	—	

В. С. Н. Х.

Уральский Областной Совет Народного Хозяйства.

ВЕДОМОСТЬ

о предполагаемой производительности
по мелкой промышленности.
«Промкомбинаты».

На 1924—1925 операцион. год.

Наименование продукции	В										С	
	Предполагается приготовить			Предназначено для продажи						Торговые расходы	На все изделия	
				По продажным (условным) ценам			По заводским ценам					
	Коллич.	Цена	Сумма	Коллич.	Цена	Сумма	Коллич.	Цена	Сумма			
Стекло	7850	43—18,64	339011	7850	49—08,28	385300	7850	43—18,64	339011	13186	33103	
Бутылки пивные	4700000	6,28	295029-06	4220000	7,34	309800	4220000	6,17	260419-03	6362-47	42518-50	
Бой стекольный	8010	50	4020	—	—	—	—	—	—	—	—	
Кирпич огнеупорный	16950	74,93	12700-34	—	—	—	—	—	—	—	—	
Полувал	24152	35—53	858121-39	16633-10	39—63,49	695257-50	16633-10	35—72,57	594234-44	21013-50	80009-56	
Мостовые	70615-22	39—83,2	2812759-99	42176-08	45—12,61	1903250-22	42176-08	41—04,03	1731091-13	92315-03	52341-31	
Брак	1582	26—56,58	42027-45	—	—	—	—	—	—	—	4087-85	
Шерсть сырая	15243-20	1—28,80	19634-20	1420-20	2—74	3900	1420-20	1—83,03	2600	200	1100	
Мездра	11460	3	343-80	—	—	—	—	—	—	—	—	
Шерсть сухая	6768	4—63,90	31397-03	6480	5—55,88	36031-17	6480	4—66,74	30245-03	605-27	5170-87	
Разные кожевенные изд.	—	—	355995-52	—	—	361144-33	—	—	338964-32	12343-24	9836-77	
Пиво	838009	1—91,24	1602573-90	837949	3—36,43	2819101-50	837949	1—91,24	акция 117000 1602462-90	245414-78	854223-82	
Солод	62768	2—21,3	138907	—	—	—	—	—	—	—	—	
Тес	776680	38,68	300423-56	740106-56	44,0	325649-56	740106,56	38,69	286334-09	15048-96	24266-51	
• срезка	28800	12	3456	28500	12,49	3645-15	28500	12	3390	56-55	198-60	
Дрова	1244	5 49,15	6707	—	—	—	—	—	—	—	—	
Разное чугунное литье	115525	3—44,47	397954-80	42690	4—50	189405	42090	4—07,67	171589	—	17816	
• медное •	270	22—86,65	6173-86	—	—	—	—	—	—	—	—	
Разные металлические изд	4000	15—18,18	60726-60	821	16—89,31	13869-22	821	15—18,18	12461-12	1408-10	—	
Комплекты для веялок	2500	12—14,99	30374-79	—	—	—	—	—	—	—	—	
Жернова полунаждачные	111	197-72,48	21946-87	111	230—	25530	111	197-72,48	21946-87	631	2952-13	
• кремневые	189	178-65,5	33765-81	189	210—	39690	189	178-65,5	33765-81	1072	4852-19	
Круги наждачные	1000	1—60,81	1608-30	1000	2—	2000	1000	1—60,81	1608-30	171	220-70	
• для точки пил	500	1—17,6	873-03	500	2—30	1150	500	1—17,6	873-03	171	100-97	

[illegible]

Наименование продукции	ЕКАТЕРИНБУРГСК										
	Предполагается приготовить			Предназначено для продажи						Торговые расходы	На все наделя
				По продажным (устовным) ценам			По заводским ценам				
	Коллч.	Цена	Сумма	Коллч.	Цена	Сумма	Коллч.	Цена	Сумма		
Стекло	3600	41—23,45	148444	3600	48—	172800	3600	41—23,45	148444	13186	11170
Бутылки пивные	1200000	7,21	86525-06	720000	9	64800	720000	7,21	51915-03	6862-47	6022-50
Бой стекольный	8040	50	4020	—	—	—	—	—	—	—	—
Кирпич огнеупорный	16950	74,93	12700-31	—	—	—	—	—	—	—	—
Полувал	5892	43—44,82	255996-59	5892	50	294600	5892	43—44,82	255996-59	8483-35	30120-06
Мостовые	30063	41—55,14	1249158-72	24526-32	46—42,97	1138782-42	24526-32	43—22,9	1060279-24	57599-81	(-)6599-38
Брак	1582	26—56,58	42027-45	—	—	—	—	—	—	—	4087-85
Шерсть сырая	12335	1—20	14302-20	—	—	—	—	—	—	—	—
Мездра	11460	3	343-80	—	—	—	—	—	—	—	—
Шерсть сухая	4680	4—05,75	18989	4680	4—83,66	22635	4680	4—05,75	18989	221-15	3424-85
Разные кожевенные изд.	—	—	355995-52	—	—	361144-33	—	—	338964-32	12343-24	9836-77
Пиво	407949	1—46,77	598766	407949	3—22,3	1314826-50	407949	1—46,77	598766	192630-58	523425-22
Солод	62768	2—21,3	138907	—	—	—	—	—	—	—	—
Тес	576000	42,35	243962-75	554240	48—65	264758	554240	43,9	234521-75	12802-91	17933-34
„ срезка	28800	0—12	3456	28500	12,49	3645-15	28500	0—12	3390	56-55	198-60
Дрова	1172	4—98,6	5843	—	—	—	—	—	—	—	—
Разное чугунное литье	6500	5—06,66	32932-99	—	—	—	—	—	—	—	—
„ медное „	150	26—75,96	4013-86	—	—	—	—	—	—	—	—
Разные металлические изд.	4000	15—18,18	60726-60	821	16—89,31	13869-22	821	15—18,18	12461-12	1408-10	—
Комплекты для веялок	2500	12—14,99	30374-70	—	—	—	—	—	—	—	—
Жернова полунаждачные	111	197-72,43	21946-87	111	230—	25530	111	197-72,48	21946-87	631	2952-13
„ кремневые	189	178-65,5	33765-81	189	210—	39690	189	178-65,5	33765-81	1072	4852-19
Круги наждачные	1000	1—60,81	1608-30	1000	2—	2000	1000	1—60,81	1608-30	171	220-70
„ для точки пил	500	1—17,6	873-03	500	2—30	1150	500	1—17,6	873-03	171	105-87

[illegible]

Т Ю М Е Н С К И Й

Наименование продукции	Т Ю М Е Н С К И Й										
	Предполагается приготовить			Предназначено для продажи						Торговые расходы	На все изделия
				По продажным (условным) ценам			По заводским ценам				
	Колич.	Цена	Сумма	Колич.	Цена	Сумма	Колич.	Цена	Сумма		
Стекло	4250	44—83,92	190567	4250	50—	212500	4250	44—83,92	190567	—	21933
Бутылки пивные	3500000	5,93	208504	3500000	7—	245000	3500000	5,93	208504	—	36496
Бой стекольный											
Кирпич огнеупорный											
Полувал	2640	29—34,27	77464	2640	32—	84480	2640	29—34,27	77464	—	7016
Мостовые	1348-30	25—32	34131	1348-30	27—05,9	36475	1348-30	25—32	34131	—	2344
Брак											
Шерсть сырая											
Мездра											
Шерсть сухая											
Разные кожевенные изд.											
Пиво	300000	2—56,34	769067	300000	3—30	990000	300000	2—56,34	769067	—	220953
Солод											
Тес											
• срезка											
Дрова											
Разное чугунное литье	50700	4—06,09	205888	36090	4—50	162405	36090	4—06,09	148789	—	13616
• медное •											
Разные металлические изд.											
Комплекты для всялок											
Жернова полунаждачные											
• кремневые											
Круги наждачные											
• для точки пил											

П Р О М К О М Б И Н А Т

Прибыль		Для заводов своего треста						Для своих надобностей					
		По продажным (условным) ценам			По заводским ценам			Для использования в сметном году			В з а п а с		
		Колич.	Цена	Сумма	Колич.	Цена	Сумма	Колич.	Цена	Сумма	Колич.	Цена	Сумма
На единицу	%% к себестоимости												
5—16,08	11,51	—	—	—	—	—	—	—	—	—	—	—	—
1,07	18,04	—	—	—	—	—	—	—	—	—	—	—	—
2—65,73	9,05	—	—	—	—	—	—	—	—	—	—	—	—
1—73,9	6,87	—	—	—	—	—	—	—	—	—	—	—	—
73,66	28,73	—	—	—	—	—	—	—	—	—	—	—	—
43,91	10,81	—	—	—	—	—	—	14610	3—90,82	57099	—	—	—

Наименование продукции	КУРГАНСКИЙ											ПРОМКОМБИНАТ														
	Предполагается приготовить			Предназначено для продажи						Торговые расходы	На все изделия	Прибыль		Для заводов своего треста						Для своих надобностей						
				По продажным (условным) ценам			По заводским ценам							По продажным (условным) ценам			По заводским ценам			Для использования в сметном году			В з а п а с			
	Кол-ч.	Цена	Сумма	Кол-ч.	Цена	Сумма	Кол-ч.	Цена	Сумма	Кол-ч.	Цена	Сумма	Кол-ч.	Цена	Сумма	Кол-ч.	Цена	Сумма	Кол-ч.	Цена	Сумма	Кол-ч.	Цена	Сумма		
Стекло																										
Бутылки пивные																										
Бой стекольный																										
Кирпич огнеупорный																										
Полувад																										
Мостовые																										
Брак																										
Шерсть сырая																										
Мездра																										
Шерсть сухая																										
Разные кожевенные изд.																										
Пиво	90060	1—84,88	166500	90000	4—51	406275	90000	1 84,87	166389	акциз 117000 30248	92638	102	55,8	—	—	—	—	—	—	—	—	—	—	60	1—85	111
Солод																										
Тес																										
• срезка																										
Дрова																										
Разное чугунное литье	24000	2—85,05	68413-27	—	—	—	—	—	—	—	—	—	—	—	—	—	—	—	—	22726	2—85,06	64782-37	1274	2—85	3630-90	
• медное »	120	18	2160	—	—	—	—	—	—	—	—	—	—	—	—	—	—	—	—	117	18	2106	3	18	54	
Разные металлические изд																										
Комплекты для веялок																										
Жернова полунаждачные																										
• кремневые																										
Круги наждачные																										
• для точки пил																										

З Л А Т О У С Т О В С К И Й

П Р О М К О М Б И Н А Т

Наименование
продукции

Предполагается
приготовить

Предназначено для продажи

По продажным (условным)
ценам

По заводским ценам

Торговые расходы

На все
изделия

Прибыль

Для заводов своего треста

Для своих надобностей

По продажным (условным)
ценам

По заводским ценам

Для использования в
сметном году

В з а п а с

Кол-ч.

Цена

Сумма

Кол-ч.

Цена

Сумма

Кол-ч.

Цена

Сумма

Торговые расходы

На все
изделия

На
единицу

%% к
себесто-
имости

Кол-ч.

Цена

Сумма

Кол-ч.

Цена

Сумма

Кол-ч.

Цена

Сумма

Кол-ч.

Цена

Сумма

Стекло

Бутылки пивные

Бой стекольный

Кирпич огнеупорный

Подувал

Мостовые

Брак

Шерсть сырая

Мездра

Шерсть сухая

Разные кожаные изд.

Пиво

Солод

Тес

» срезка

Дрова

Разное чугунное литье

» медное »

Разные металлические изд.

Комплекты для веялок

Жернова полунаждачные

» кремневые

Круги наждачные

» для точки пил

1875

27—27,3

51136-60

1056-10

34—80,12

36750

1056-10

29—10,2

30731-25

1628-78

4389-97

4—15,7

14,28

—

—

—

—

—

—

818-30

24—92,45

20405-35

—

—

—

4168

29—18,54

121684-72

2200-34

36—47,4

80242-80

2200-34

30—28,6

66629-55

3531-39

10081-86

4—76,23

15,13

—

—

—

—

—

—

1967-06

27—91,6

55055-17

—

—

—

40000

1—70,60

68240-90

40000

2—70

108000

40000

1—70,60

68240-90

22536-20

17222-90

43,06

25,23

—

—

—

—

—

—

—

—

—

—

—

—

200680 кф

28,13

56460-81

185866-56

32,76

60891-56

185866-56

27,88

51812-34

2746-05

6333-17

3,41

12,22

—

—

—

—

—

—

14813-44

31,38

4648-47

—

—

—

72 к. с.

12

864

—

—

—

—

—

—

—

—

—

—

—

—

—

—

—

—

72 кс.

12

864

—

—

—

Наименование продукции	Ч Е Л Я Б И Н С К И Й												П Р О М К О М Б И Н А Т													
	Предполагается приготовить			Предназначено для продажи						Торговые расходы	Прибыль			Для заводов своего треста						Для своих надобностей						
				По продажным (условным) ценам			По заводским ценам							По продажным (условным) ценам			По заводским ценам			Для использования в сметном году			В з а п а с			
	Кол.ч.	Цена	Сумма	Кол.ч.	Цена	Сумма	Кол.ч.	Цена	Сумма		На все изделия	На единицу	% к себесто- имости	Кол.ч.	Цена	Сумма	Кол.ч.	Цена	Сумма	Кол.ч.	Цена	Сумма	Кол.ч.	Цена	Сумма	
Стекло																										
Бутылки пивные																										
Бой стекольный																										
Кирпич огнеупорный																										
Подува	3320	31-04	103060-32	3320	38-31,33	127200	3320	31-04	103060-32	4946-88	19192-80	4	18,6	—	—	—	—	—	—	—	—	—	—	—	—	—
Мостовые	5228	37-54,4	106232-56	2682	46-42,1	124500	2682	37-41,24	100340-34	4816-31	19343-35	7-21,22	19,28	—	—	—	—	—	—	2546	37-41,9	95942-22	—	—	—	
Брак																										
Шерсть сырая	1488	1-50	2232	—	—	—	—	—	—	—	—	—	—	—	—	—	—	—	—	—	—	—	1488	1-50	2232	
Мездра																										
Шерсть сухая																										
Разные кожевенные изд.																										
Пиво																										
Солод																										
Тес																										
» срезка																										
Дрова																										
Разное чугунное литье																										
» медное »																										
Разные металлические изд.																										
Комплекты для веялок																										
Жернова полунаждачные																										
» кремневые																										
Круги наждачные																										
» для точки пил																										

[illegible]

10

Наименование продукции	САРАПУЛЬСКИЙ										
	Предполагается приготовить			Предназначено для продажи						Торговые расходы	На все изделия
				По продажным (условным) ценам			По заводским ценам				
	Колич.	Цена	Сумма	Колич.	Цена	Сумма	Колич.	Цена	Сумма		
Стекло											
Бутылки пивные											
Бой стекольный											
Кирпич огнеупорный											
Полувал	4950	—	171906-83	3090	41—25	127462-50	3090	—	105170-03	3589-05	18703-42
Мостовые	9540	—	383095-45	—	—	—	—	—	—	—	—
Брак											
Шерсть сырая											
Мездра											
Шерсть сухая	2088	—	12408-03	1800	7—44,5	13386-17	1800	—	11256-03	384-12	1746-02
Разные кожевенные изд.											
Пиво											
Солод											
Тес											
» срезка											
Дрова											
Разное чугунное литье											
» медное											
Разные металлические изд.											
Комплекты для вейлок											
Жернова полунаждачные											
» кремневые											
Круги наждачные											
» для точки пил											

КОЖТРЕСТ													
Прибыль		Для заводов своего треста						Для своих надобностей					
		По продажным (условным) ценам			По заводским ценам			Для использования в сметном году			В за п а с		
		Колич.	Цена	Сумма	Колич.	Цена	Сумма	Колич.	Цена	Сумма	Колич.	Цена	Сумма
На единицу	%% к себесто- имости												
—	—	—	—	—	—	—	—	1860	35—88	66736-80	—	—	—
—	—	—	—	—	—	—	—	9540	—	383095-45	—	—	—
97,5	15	—	—	—	—	—	—	83	—	332	205	—	820

[illegible]

[illegible]

ДАРНЫЙ ЗАВОД

[illegible]

З Ю К А Й С К И Й

[illegible]

М А С Л О З А В О Д

[illegible]

Наименование продукции	П Е Р М С К И Й К О Ж З А В О Д Т Р У Ж Е Н И К																								
	Предполагается приготовить			Предназначено для продажи						Торговые расходы	Прибыль			Для заводов своего треста						Для своих надобностей					
				По продажным (условным) ценам			По заводским ценам							По продажным (условным) ценам			По заводским ценам			Для использования в сметном году			В з а п а с		
	Кол.	Цена	Сумма	Кол.	Цена	Сумма	Кол.	Цена	Сумма		На все изделия	На единицу	%% к себесто- имости	Кол.	Цена	Сумма	Кол.	Цена	Сумма	Кол.	Цена	Сумма	Кол.	Цена	Сумма
Стекло																									
Бутылки пивные																									
Бой стекольный																									
Кирпич огнеупорный																									
Полувал	1875	34—35	64406-25	635	39	24765	635	34—35	21812-25	2365-44	587-31	0-92	2,69	—	—	—	—	—	—	1140	34—35	39159	100	34—35	3435
Мостовые	500	28—74	14370	150	33	4950	150	28—74	4311	467-52	171-48	1—14,32	2,98	—	—	—	—	—	—	100	28—74	2874	250	28—74	7185
Брак																									
Шерсть сырая																									
Мездра																									
Шерсть сухая																									
Разные кожевенные изд.																									
Пиво																									
Солод																									
Тес																									
» срезка																									
Дрова																									
Разное чугунное литье																									
» медное																									
Разные металлические изд.																									
Комплекты для веялок																									
Жернова полунаждачные																									
» кремневые																									
Круги наждачные																									
» для точки пил																									

[illegible]

— 691 —

Наименование продукции	В										С	
	Предполагается приготовить			Предназначено для продажи						Торговые расходы	На все изделия	
				По продажным (условным) ценам			По заводским ценам					
	Коллч.	Цена	Сумма	Коллч.	Цена	Сумма	Коллч.	Цена	Сумма			
Кругич нажда. для точк. ножей	200	2—31,17	470-35	200	3—30	660	200	2—31,17	470-35	171	18-65	
„ „ „ „ кос.	80000	6—19,17	4939-48	80000	9	7200	80000	6—19,17	4939-48	1189-23	1071-29	
Бумага писчая № 9	18500	8—05,71	149057-47	18500	9 -20	170200	18500	8—05,71	149057-47	4196-41	16946-12	
„ оберточная	10500	4—04,71	40874-82	4200	4—50	18900	4200	4—04,71	16997-82	952-22	949-96	
„ альбомн. и писч. № 7	3000	10—04,71	30141-42	3000	11—50	34500	3000	10—04,71	30141-42	680-16	3678-42	
Кульки	6300	4—52, 9	28533-41	6300	5—50	34650	6300	4—52, 9	28533-41	1428-80	4687-79	
Обрезки	1687	1—25	2097-47	—	—	—	—	—	—	—	—	
Доски обрешн.	102000	35,10	35810-31	53100	50	26550	53100	35,10	18974-04	664-15	6911-81	
„ не обрешан	17000	30	5100	4500	45	2025	4500	30	1350	50-16	624-84	
Горбинник	90000	6,57	5913	90000	15	13500	90000	6,57	5913	308,68	7278-32	
Опил	1088	13—53,40	14724-94	1088	15--85,48	17250	1088	13—53,40	14724-94	479-70	2045-36	
Детали веялок	2500	11—42	28550-03	—	—	—	—	—	—	—	—	
Рамы оконные	500	7—72, 4	3862-28	—	—	—	—	—	—	—	—	
Двери	300	11—85,56	3556-69	—	—	—	—	—	—	—	—	
Строительн. матер.	20000	17,53	3507-10	20000	25	5000	20000	17,53	3507-10	155-35	1337-55	
Сортировки	700	61—85	43298-22	700	63—75	44625	700	61—85	43298-22	1576,99	(—)250-21	
Веялки	2500	39—89	99721-49	2500	35—	87500	2500	35—	99721-49	3282-53	(—) 15504-02	
Рамы	500	12—76	6381-86	500	18—	9000	500	12—76	6381-86	237-05	2381-09	
Двери	300	19—64	5892-87	300	25—	7500	300	19—64	5892-87	206-87	1400-26	
Кожа разная	9031	40—24,28	363432-39	6964-20	47—35,02	329770-50	6964-20	40—93,61	285099-02	9808-08	34863-40	
Сапожный раскрой	—	—	940039-74	—	—	543339-67	—	—	467380-88	16857-66	59101-13	
Электроэнергия	2748610,04	8,32	228636-32	2105690,04	10,52	221509-55	2105690,04	8,25	173672,49	3248,31	44588-75	
Литники чугунные	5300	24	1272	—	—	—	—	—	—	—	—	
„ медные	24	3	72	—	—	—	—	—	—	—	—	

Е Г О														
Прибыль			Для заводов своего треста						Для своих надобностей					
			По продажным (условным) ценам			По заводским ценам			Для использования в сметном году			В з а п а с		
			Коллич.	Цена	Сумма	Коллич.	Цена	Сумма	Коллич.	Цена	Сумма	Коллич.	Цена	Сумма
9,50	4,04	—	—	—	—	—	—	—	—	—	—	—	—	—
1,33	21,63	—	—	—	—	—	—	—	—	—	—	—	—	—
9,16	11,05	—	—	—	—	—	—	—	—	—	—	—	—	—
22,61	5,29	—	—	—	—	—	—	—	6300	3-79	23877	—	—	—
1-22, 6	11,93	—	—	—	—	—	—	—	—	—	—	—	—	—
73,40	16,13	—	—	—	—	—	—	—	—	—	—	—	—	—
—	—	—	—	—	—	—	—	—	—	—	—	1687	1-25	2097-47
13	35,19	—	—	—	—	—	—	—	48900	34,43	16836-27	—	—	—
13,22	44,60	—	—	—	—	—	—	—	12500	30	3750	—	—	—
8,08	116,99	—	—	—	—	—	—	—	—	—	—	—	—	—
1-87,99	13,89	—	—	—	—	—	—	—	—	—	—	—	—	—
—	—	—	—	—	—	—	—	—	2500	11-42	28550-03	—	—	—
—	—	—	—	—	—	—	—	—	500	7-72, 4	3862,28	—	—	—
—	—	—	—	—	—	—	—	—	300	11-85,56	3556-69	—	—	—
6,68	36,65	—	—	—	—	—	—	—	—	—	—	—	—	—
35,74	0,58	—	—	—	—	—	—	—	—	—	—	—	—	—
6-20,16	15,55	—	—	—	—	—	—	—	—	—	—	—	—	—
4,76	35,94	—	—	—	—	—	—	—	—	—	—	—	—	—
4,66	22,90	—	—	—	—	—	—	—	—	—	—	—	—	—
5-0,59	12,23	—	—	—	—	—	—	—	1200	37-07,01	44484-06	866-20	39-06,44	33849-31
—	—	—	—	—	—	—	—	—	—	—	310501-26	—	—	162157-60
2,12	25,67	—	—	—	—	381200	8,04	30642	261720	9,29	24321-83	—	—	—
—	—	—	—	—	—	—	—	—	5300	24	1272	—	—	—
—	—	—	—	—	—	—	—	—	24	3	72	—	—	—

Наименование продукции	Е К А Т Е Р И Н Б У Р Г С К												И Й П Р О М К О М Б И Н А Т												
	Предполагается приготовить			Предназначено для продажи						Торговые расходы	Прибыль			Для заводов своего треста						Для своих надобностей					
				По продажным (условным) ценам			По заводским ценам							По продажным (условным) ценам			По заводским ценам			Для использования в сметном году			В з а п а с		
	Кол.	Цена	Сумма	Кол.	Цена	Сумма	Кол.	Цена	Сумма	На все изделия	На единицу	%% к себесто- имости	Кол.	Цена	Сумма	Кол.	Цена	Сумма	Кол.	Цена	Сумма	Кол.	Цена	Сумма	
Круги наждак для точк. ножей	200	2-31,17	470-35	200	3-30	660	200	2-31,17	470-35	171	18-65	9,50	4,04	-	-	-	-	-	-	-	-	-	-	-	-
» » » » кос.	80000	6-19,17	4939-48	80000	0-09	7200	80000	6-19,17	4939-48	1189-23	1071-29	1,33	21.68	-	-	-	-	-	-	-	-	-	-	-	-
Бумага писчая № 9	18500	8-05,71	149057-47	18500	9-20	170200	18500	8-05,71	149057-47	4196-41	16946-12	9,16	11,05	-	-	-	-	-	-	-	-	-	-	-	-
» оберточная	10500	4-04,71	40874-82	4200	4-50	18900	4200	4-04,71	16997-82	952-22	949-96	22,61	5,29	-	-	-	-	-	-	6300	3-79	23877	-	-	-
» альбомн. и писч. № 7	3000	10-04,71	30141-42	3000	11-50	34500	3000	10-04,71	30141-42	680-16	3678-42	1-22, 6	11,93	-	-	-	-	-	-	-	-	-	-	-	-
Кульки	6300	4-52, 9	28533,41	6300	5-50	34650	6300	4-52, 9	28533-41	1428-80	4687-79	73,40	16,13	-	-	-	-	-	-	-	-	-	-	-	-
Обрезки	1687	1-25	2097-47	-	-	-	-	-	-	-	-	-	-	-	-	-	-	-	-	-	-	1687	1-25	2097-47	-
Доски обрезан.	102000	35,10	35810-31	53100	50	26550	53100	35,10	18974-04	664-15	6911-81	13	35,19	-	-	-	-	-	-	48900	34,43	16836-27	-	-	-
» не обрезан.	17000	30	5100	4500	45	2025	4500	30	1350	50-16	624-34	13,22	44,60	-	-	-	-	-	-	12500	30	3750	-	-	-
Горбинник	90000	6,57	5913	90000	15	18500	90000	6,57	5913	308-68	7278-32	8,08	116,99	-	-	-	-	-	-	-	-	-	-	-	-
Опил	116	13-50	1566	116	13-80	1600-80	116	13-50	1566	30-64	4-16	3,05	0,26	-	-	-	-	-	-	-	-	-	-	-	-
Детали веялок	2500	11-42	28550,03	-	-	-	-	-	-	-	-	-	-	-	-	-	-	-	-	2500	11-42	28550-03	-	-	-
Рамы оконные	500	7-72, 4	3862-28	-	-	-	-	-	-	-	-	-	-	-	-	-	-	-	-	500	7-72, 4	3862-28	-	-	-
Двери	300	11-85,56	3556-69	-	-	-	-	-	-	-	-	-	-	-	-	-	-	-	-	300	11-85,56	3556-69	-	-	-
Строительн. матер.	20000	17,53	3507-10	20000	25	5000	20000	17,53	3507-10	155-35	1337-55	6,68	36,65	-	-	-	-	-	-	-	-	-	-	-	-
Сортировки	700	61-85	43298-22	700	63-75	44625	700	61-85	43298-22	1576-99	(-)250-21	35,74	0,58	-	-	-	-	-	-	-	-	-	-	-	-
Веялки	2500	39-89	99721-49	2500	35-	87500	2500	39-89	99721-49	3282-53	(-)15504-02	6-20,16	15,55	-	-	-	-	-	-	-	-	-	-	-	-
Рамы	500	12-76	6381-86	500	18-	9000	500	12-76	6381-86	237-05	2381-09	4,76	35,94	-	-	-	-	-	-	-	-	-	-	-	-
Двери	300	19-64	5892-87	300	25-	7500	300	19-64	5892-87	206-87	1400-26	4,66	22,90	-	-	-	-	-	-	-	-	-	-	-	-
Кожа разная																									
Сапожный раскрой																									
Электроэнергия																									
Литники чугунные																									
» медные																									

[illegible]

ПРОМКОМБИНАТ													
Прибыль		Для заводов своего треста						Для своих надобностей					
		По продажным (условным) ценам			По заводским ценам			Для использования в сметном году			В запас		
		Колич.	Цена	Сумма	Колич.	Цена	Сумма	Колич.	Цена	Сумма	Колич.	Цена	Сумма
На единицу	%%% в себестоимости												
2,93	13,27	—	—	—	—	—	—	53400	22,41	11966	—	—	—

Наименование продукции	КУРГАНСКИЙ											ПРОМКОМБИНАТ														
	Предполагается приготовить			Предназначено для продажи						Торговые расходы	На все изделия	Прибыль		Для заводов своего треста						Для своих надобностей						
				По продажным (условным) ценам			По заводским ценам							По продажным (условным) ценам			По заводским ценам			Для использования в сметном году			В за п а с			
	Коллч.	Цена	Сумма	Коллч.	Цена	Сумма	Коллч.	Цена	Сумма			Коллч.	Цена	Сумма	Коллч.	Цена	Сумма	Коллч.	Цена	Сумма	Коллч.	Цена	Сумма	Коллч.	Цена	Сумма
Круги наждач. для точк. ножей																										
» » » » кос.																										
Бумага писчая № 9																										
» оберточная																										
» альбомн. и писч. № 7																										
Кульки																										
Обрезки																										
Доски обрезап.																										
» не обрезап.																										
Горбинник																										
Опил																										
Детали веялок																										
Рамы оконные																										
Двери																										
Строительн. матер.																										
« ортировки																										
Веялки																										
Рамы																										
Двери																										
Кожа разная	6187	39-17	242347-75	4478-20	44-71	200264-50	4478-20	39-97,75	179019-15	4475-43	16769-92	3,74	9,1	—	—	—	—	—	—	1200	—	44484-06	508-20	—	18844-54	
Сапожный раскрой	—	—	133216-70	—	—	133156-20	—	—	120155-05	3003-89	9997-26	—	8,1	—	—	—	—	—	—	—	—	13061-65	—	—	—	
Электроэнергия	246000	25-46	62627-21	125320	35,2	44104-50	125320	32,17	40311-11	—	3793-39	3,03	9,41	—	—	—	106200	17,92	19032	14480	22,68	3284-10	—	—	—	
Литники чугунные	5300	24	1272	—	—	—	—	—	—	—	—	—	—	—	—	—	—	—	—	5300	24	1272	—	—	—	
» медные	24	3	72	—	—	—	—	—	—	—	—	—	—	—	—	—	—	—	—	24	3	72	—	—	—	

[illegible]

ПРОМКОМБИНАТ													
Прибыль На единицу %% к себестоимости		Для заводов своего треста						Для своих надобностей					
		По продажным (условным) ценам			По заводским ценам			Для использования в сметном году			В запас		
		Колич.	Цена	Сумма	Колич.	Цена	Сумма	Колич.	Цена	Сумма	Колич.	Цена	Сумма
0,03	0,13	—	—	—	—	—	—	—	—	—	—	—	—

[illegible]

[illegible][illegible]

[illegible]

К О Ж Т Р Е С Т														
Прибыль			Для заводов своего треста						Для своих надобностей					
			По продажным (условным) ценам			По заводским ценам			Для использования в сметном году			В з а п а с		
На единицу	%% к себестоимости		Коллч.	Цена	Сумма	Коллч.	Цена	Сумма	Коллч.	Цена	Сумма	Коллч.	Цена	Сумма
2,10	—		—	—	—	—	—	—	—	—	—	—	—	—
—	—		—	—	—	—	—	—	—	—	297439-61	—	—	—

[illegible]

[illegible]

[illegible]

З А В О Д Т Р У Ж Е Н И К

[illegible]

Наименование продукции	О Ч Е Р С К И										
	Предполагается приготовить			Предназначено для продажи						Торговые расходы	На все изделия
				По продажным (условным) ценам			По заводским ценам				
	Кол-ч.	Цена	Сумма	Кол-ч.	Цена	Сумма	Кол-ч.	Цена	Сумма		
Круги наждач. для точк. ножей											
» » » » кос											
Бумага писчая № 9											
» оберточная											
» альбомн. и писч. № 7											
Кульки											
Обрезки											
Доски обрезап.											
» не обрезап.											
Горбинник											
Опил											
Детали веялок											
Рамы оконные											
Двери											
Строительн. матер.											
Сортировки											
Веялки											
Рамы											
Двери											
Кожа разная											
Сапожный раскрой											
Электроэнергия	235815	5,52	13023-77	41975	—	4599	41975	9,41	3952-04	—	646-96
Литники чугуиные											
» медные											

Й З А В О Д													
Прибыль		Для заводов своего треста						Для своих надобностей					
		По продажным (условным) ценам			По заводским ценам			Для использования в сметном году			В з а п а с		
		Колич.	Цена	Сумма	Колич.	Цена	Сумма	Колич.	Цена	Сумма	Колич.	Цена	Сумма
На единицу	%% к себестоимости												
1,54	16,37	—	—	—	—	—	—	193840	4,78	9071-73	—	—	—

Наименование продукции	В										С		Е						Г			О			
	Предполагается приготовить			Предназначено для продажи						Торговые расходы	На все изделия	Прибыль		Для заводов своего треста						Для своих надобностей					
				По продажным (условным) ценам			По заводским ценам							По продажным (условным) ценам			По заводским ценам			Для использования в сметном году			В з а п а с		
	Колич.	Цена	Сумма	Колич.	Цена	Сумма	Колич.	Цена	Сумма			На единицу	% к себесто- имости	Колич.	Цена	Сумма	Колич.	Цена	Сумма	Колич.	Цена	Сумма	Колич.	Цена	Сумма
Брак чугунный	6667	28,29	1886-10	—	—	—	—	—	—	—	—	—	—	—	—	—	—	—	—	6667	28,29	1886-10	—	—	—
Г оковки кузнечные	2886	8—66,03	24993-56	1300	14	18200	1300	11—35,3	14758-21	782-18	2659-61	2—04,59	18,02	—	—	—	—	—	—	1482	6—47,87	9601-39	104	6—09	633-96
Турбины ВВ № 8	24	1059—09	25418-09	24	1200	28800	24	1059—09	25418-09	635-45	2746-16	140—92	10,8	—	—	—	—	—	—	—	—	—	—	—	—
Маслообработники	600	126—48,9	75893-51	600	175	105000	600	126—48,9	75893-51	1897-32	27209-17	45—33,9	35,85	—	—	—	—	—	—	—	—	—	—	—	—
Маслобойки	1380	76—98,48	106238-95	1380	87—39,13	120600	—	76—98,48	106238-95	2300-08	12060-97	8—73,98	11,35	—	—	—	—	—	—	—	—	—	—	—	—
Мелкие изделия и работы . .	1980	5—71,57	11317-14	980	6—50	6370	980	5—65	5537-14	138-43	694-43	70,86	12,54	—	—	—	1000	5—78	5780	—	—	—	—	—	—
Подшвы 1 сорт	16298-08	30—72,86	500820-26	15186-08	40—16,55	609961-34	15186-08	30—14,50	457788-66	14050-49	38122-19	9—09,52	30,17	—	—	—	—	—	—	1112	38—69,75	43031-60	—	—	—
» 2 сорт	3750	28—75	107812-50	3630	35	127550	3630	28—75	104362-50	5550-26	17637-24	4—85,97	16,90	—	—	—	—	—	—	100	28—75	2875	20	28—75	575
» 3 сорт	1875	22—50	42181-09	1845	28	51660	1845	22—50	41506-09	2199-82	7954-09	4—81,12	19,16	—	—	—	—	—	—	26	22—94,5	596-57	4	19—66	78-43
Мелочи (опойка жереб.) . . .	230	58—65,78	13491-29	—	—	—	—	—	—	—	—	—	—	—	—	—	—	—	—	230	58—65,78	13491-29	—	—	—
Хром	186100	75,88	141439-21	126005	90,69	114268-75	126005	78,06	98355-23	4762-11	11151-41	8,85	11,34	—	—	—	—	—	—	60395	71,34	43083-98	—	—	—
Сыромять	3143	27—64,80	86897-58	2540	32—0,81	81580	2540	27—63,07	70181-89	3887-92	7510-19	2—95,68	10,7	—	—	—	—	—	—	540	27—51,9	14860-26	63	29—45,13	1855-43
Кирпич красный	500000	18—55	9275	493000	21—50	10599-50	493000	18—55	9145-15	484-70	969-65	1—96,7	10,6	—	—	—	—	—	—	7000	18—55	129-85	—	—	—
» железняк	200000	18—	3600	200000	21—	4200	200000	18—	3600	190-80	409-20	2—04,6	11,36	—	—	—	—	—	—	—	—	—	—	—	—
» алый	250000	12—	3000	250000	14—	3500	250000	12—	3000	159	341	1—86,4	11,36	—	—	—	—	—	—	—	—	—	—	—	—
» брак	50000	7—50	372-77	50000	8—50	425	50000	7—50	372-77	19-75	32-48	65	8,71	—	—	—	—	—	—	—	—	—	—	—	—
Памятники мрамора, простые	20 шт.	92—80	1856	20 шт.	110	2200	20	92—80	1856	98-37	245-63	12—28,2	13,23	—	—	—	—	—	—	—	—	—	—	—	—
» художеств.	15	144-82,73	2172-41	15	170	2550	15	144-82,73	2172-41	115-14	262-45	17—50	12,8	—	—	—	—	—	—	—	—	—	—	—	—
Плиты мраморные гладкие .	1000 кв. с.	9—54,6	9546-76	1000	11	11000	1000	9—54,6	9546-76	505-98	947-26	94,73	9,92	—	—	—	—	—	—	—	—	—	—	—	—
» » умывальн.	500	22—13,6	11068-37	500	25—	12500	500	22—13,6	11068-37	586-62	845-01	1—69,01	7,63	—	—	—	—	—	—	—	—	—	—	—	—
Сапоги хромовые	5040 п.	13—91,6	70136-63	5040	16—67,86	84060	5040	13—91,6	70136-63	2725-18	11198-19	2—22,19	15,97	—	—	—	—	—	—	—	—	—	—	—	—
» платовые	1680 п.	8—51,38	14303-24	1680	10	16800	1680	8—51,38	14303-24	758-08	1738-68	1—03,5	12,1	—	—	—	—	—	—	—	—	—	—	—	—
» рабочие	107610	12—18,79	1311901-03	107110	13—78,19	1476177-35	107110	12—19,24	305911-37	67816-30	102449-68	95,65	7,84	—	—	—	—	—	—	330	11—17,18	3686-68	200	11—51,5	2303
» женские	20500	7—71,95	153188-92	20500	8—57,30	175746	20500	7—71,65	158188-92	9759-39	777-69	88,04	4,93	—	—	—	—	—	—	—	—	—	—	—	—

[illegible]

[illegible]

Наименование продукции	З Л А Т О У С Т О В С К И Й										
	Предполагается приготовить			Предназначено для продажи						Торговые расходы	На все изделия
				По продажным (условным) ценам			По заводским ценам				
	Колич.	Цена	Сумма	Колич.	Цена	Сумма	Колич.	Цена	Сумма		
Брак чугунный											
Поковки кузнечные	1400	11 - 35,3	15893-51	1300	14	18200	1300	11 - 35,3	14758-21	782-18	2659-61
Турбины ББ № 8											
Маслообработники											
Маслобойки											
Мелкие изделия и работы . .											
Подшвы 1 сорт	1875	35—	65625	1845	42	77490	1845	35	64575	3422-48	9492-52
„ 2 сорт	3750	28—75	107812-50	3630	35	127550	3630	28—75	104362-50	5550-26	17637-24
„ 3 сорт	1875	22—50	42181-09	1845	28	51660	1845	22—50	41506-09	2199-82	7954-09
Мелочи (опойки жереб.) . . .	79	38—44,8	3037-44	—	—	—	—	—	—	—	—
Хром	100000 ф.	82—96	82964-32	89765	95—	85276-75	89765	82—96	74473-37	3947-09	6856-29
Сыромять	3000	27—51,9	82557-53	2440	32—	78080	2440	27—51,9	67146-89	3558-79	7374-32
Кирпич красный	500000	18—55	9275	493000	21—50	10399-50	493000	18—55	9145-15	484-70	969-65
„ железняк	200000	18—	3600	200000	21—	4200	200000	18—	3600	190-80	409-20
„ алый	250000	12—	3000	250000	14—	3500	250000	12—	3000	159	341
„ брак	50000	7—50	372-77	50000	8—50	425	50000	7—50	372-77	19-75	32-48
Памятники мраморн. простые	20 шт.	92—80	1856	20 шт.	110	2200	20	92—80	1856	98-37	245-63
„ художеств.	15 шт.	144-82,73	2172-41	15 шт.	170	2550	15	144-82,73	2172-41	115-14	262-45
Плиты мраморные гладкие .	1000 к. с.	9—54,6	9546-76	1000	11	11000	1000	9—54,6	9546-76	505-98	947-96
„ „ умывальн.	500	22—13,6	11068-37	500	25—	12500	500	22—13,6	11068-37	586-62	845-01
Сапоги хромовые	1440 п.	12—20,44	17574-40	1440	15—	21600	1440	12—20,44	17574-40	931-44	3094-16
„ платовые	1680	8—51,38	14303-24	1680	10	16800	1680	8—51,38	14303-24	758-68	1738-68
„ рабочие	3840	7—57,60	29091-91	3785 п.	8—50	32172-50	3785	7—57,60	28675-23	1519-79	1977-18
„ женские	1800	6—69,47	12050-55	1800	7—50	13500	1800	6—69,47	12050-55	638-68	1777-77

[illegible]

[illegible]

[illegible]

К О Ж Т Р Е С Т														
Прибыль		Для заводов своего треста						Для своих надобностей						
		По продажным (условным) ценам			По заводским ценам			Для использования в сметном году			В з а п а с			
На единицу	%% к себестоимости	Колич.	Цена	Сумма	Колич.	Цена	Сумма	Колич.	Цена	Сумма	Колич.	Цена	Сумма	
—	—	—	—	—	—	—	—	1082	38-80	41981-60	—	—	—	
11,3	—	—	—	—	—	—	—	50160	--	34593-03	--	—	—	
—	—	—	—	—	—	—	—	—	—	—	—	—	—	
—	—	—	—	—	—	—	—	275	—	3270	—	—	—	

[illegible]

[illegible][illegible]

Наименование продукции	П Е Р М С К И Й										К О Ж З А В О Д															
	Предполагается приготовить			Предназначено для продажи						Торговые расходы	Прибыль			Для заводов своего треста						Для своих надобностей						
				По продажным (условным) ценам			По заводским ценам							По продажным (условным) ценам			По заводским ценам			Для использования в сметном году			В з а п а с			
	Колич.	Цена	Сумма	Колич.	Цена	Сумма	Колич.	Цена	Сумма	Колич.	На все изделия	На единицу	% к себесто- имости	Колич.	Цена	Сумма	Колич.	Цена	Сумма	Колич.	Цена	Сумма	Колич.	Цена	Сумма	
Брак чугунный																										
Поковки кузнечные																										
Турбины ББ № 8																										
Маслообработники																										
Маслобойки																										
Мелкие изделия и работы . .																										
Подшвы 1 сорт																										
» 2 сорт																										
» 3 сорт																										
Мелочи (опойка жереб.) . .	18	39—59	712-62	—	—	—	—	—	—	—	—	—	—	—	—	—	—	—	—	18	39—59	712-62	—	—	—	
Хром																										
Сыромать	143	30—35	4340-05	100	35	3500	100	30—35	3035	329-13	135-87	136	4,48	—	—	—	—	—	—	—	—	—	43	30—35	1305-05	
Кирпич красный																										
» железняк																										
» алый																										
» брак																										
Памятники мраморн простые																										
» художеств.																										
Плиты мраморные гладкие																										
» » умывальн.																										
Сапоги хромовые																										
» платовые																										
» рабочие	13600	—	169769	13400	—	192544	13400	—	167466	1 -89	6917-11	0—51,62	4,13	—	—	—	—	—	—	—	—	—	200	11— 1,5	2303	
» женские	4700	—	35378-50	4700	—	40446	4700	—	35378-50	3836-63	1235-87	0 26,19	3,48	—	—	—	—	—	—	—	—	—	—	—	—	

Брак чугунный

Поковки кузнечные

Турбины БВ № 8

Маслообработники

Маслобойки

Мелкие изделия и работы

Подшвы 1 сорт

 » 2 сорт

 » 3 сорт

Мелочи (опойка жереб.)

Хром

Сыромять

Кирпич красный

 » железняк

 » алый

 » брак

Памятники мраморн. простые

 » художеств.

Плиты мраморные гладкие

 » » умывальн.

Сапоги хромовые

 » латовые

 » рабочие

 » женские

[illegible]

Наименование продукции	В											С		Е			Г			О					
	Предполагается приготовить			Предназначено для продажи						Торговые расходы		Прибыль		Для заводов своего треста						Для своих надобностей					
				По продажным (условным) ценам			По заводским ценам							По продажным (условным) ценам			По заводским ценам			Для использования в ошметном году			В з а п а с		
	Кол.	Цена	Сумма	Кол.	Цена	Сумма	Кол.	Цена	Сумма		На все изделия	На единицу	% к себесто- имости	Кол.	Цена	Сумма	Кол.	Цена	Сумма	Кол.	Цена	Сумма	Кол.	Цена	Сумма
Сапоги детские	7996	5—72,39	45768-28	7996	6—41,70	51310	7996	5—72,39	45768-28	2528-36	3013-36	37,69	6,58	—	—	—	—	—	—	—	—	—	—	—	—
Ботинки щиблеты мужские .	6200	6—48,40	40201-05	6200	7—88,71	48900	6200	6—48,40	40201-05	3780-84	4918-11	79,33	12,23	—	—	—	—	—	—	—	—	—	—	—	—
» » дамские .	26400	6—60,85	174463-36	26400	7—76,07	197121	26400	6—60,85	174463-36	8589-94	14067-70	55,38	8,06	—	—	—	—	—	—	—	—	—	—	—	—
» » детские .	9540	3—77,58	36021-50	9540	4—35,63	41559	9540	3—77,58	36021-50	1901-49	8636-01	38,11	10,09	—	—	—	—	—	—	—	—	—	—	—	—
Полуботинки дамские	1800	7—69,24	13846-22	1800	9—	16200	1800	7—69,24	13846-22	638-75	1715-03	95,28	12,39	—	—	—	—	—	—	—	—	—	—	—	—
Туфли	1200	7—48,29	8979-55	1200	8—65	10380	1200	7—48,29	8979-55	475-92	924-53	77,05	12,96	—	—	—	—	—	—	—	—	—	—	—	—
Сандалии мужские	27888	2—90,07	80894-13	27888	3—29,15	91794	27888	2—90,07	80894-13	3673-21	7226-66	25,91	8,93	—	—	—	—	—	—	—	—	—	—	—	—
» женские	43330	2—48,42	107567-24	43300	2—82,05	122127	43300	2—48,42	107567-24	5260-10	9299-66	21,48	8,65	—	—	—	—	—	—	—	—	—	—	—	—
» детские	13700	1—74,72	23936-50	13700	1—93,14	26459-86	13700	1—74,72	23936-50	1166-20	1357-16	9,91	5,67	—	—	—	—	—	—	—	—	—	—	—	—
Рукавицы кожаные	30240п	83,37	25213-96	29845	90	26860-50	29845	83,37	24884-65	1318-89	656-96	2,21	2,54	—	—	—	—	—	—	395	83,37	329-31	—	—	—
Вачеги сыромят.	14400	1—30,47	18787-71	14300	1—50	21450	14300	1—30,47	18657-24	988-82	183-94	72,62	9,66	—	—	—	—	—	—	100	1—30,44	130-47	—	—	—
Лимонад	1000 в.	2—68	2678-23	1000	3—80	3800	1000	2—68	2678-23	895-06	226-71	22,68	8,46	—	—	—	—	—	—	—	—	—	—	—	—
Барда	19500	4,69	914	19500	6,72	1310	19500	4,69	914	262-35	133-65	0,69	14,62	—	—	—	—	—	—	—	—	—	—	—	—
Сплав	446в	15	66-90	446	25	111-50	446	15	66-90	22-37	22-23	5	33,22	—	—	—	—	—	—	—	—	—	—	—	—
Росток	480	25	120	480	35	168	480	25	120	40-10	7-90	1,7	6,58	—	—	—	—	—	—	—	—	—	—	—	—
Мука разная	762199-18	1—25,26	954706-09	762199-18	1—55,32	1183846-09	762199-18	1—25,26	954706-09	122043-19	107096-81	14,05	11,22	—	—	—	—	—	—	—	—	—	—	—	—
Гардеробы	48	30—34,6	1456-61	44	35	1540	44	30—34,6	1335-23	70-77	134	3—04,6	10,03	—	—	—	—	—	—	4	30—34,6	121,38	—	—	—
Комоды	38	36—77,47	1397-44	38	43	1634	38	36—77,47	1397-44	74-06	162-50	4—27,9	11,62	—	—	—	—	—	—	—	—	—	—	—	—
Буфеты	22	62—30	1370-80	22	70	1540	22	62—30	1370-80	72-65	96-55	4—38,9	7,04	—	—	—	—	—	—	—	—	—	—	—	—
Столы кухонные	72	5—16,22	381-68	68	6—50	442	68	5—16,22	361-03	19-14	61-83	91	17,12	—	—	—	—	—	—	4	5—16,22	20-65	—	—	—
» угловые	278	3—76,54	1046-76	278	4—50	1251	278	3—76,54	1046-76	55-48	148-76	53,6	14,21	—	—	—	—	—	—	—	—	—	—	—	—
» простеночн.	432	2—71,74	1173-91	432	3—50	1512	432	2—71,74	1173-91	62-22	275-87	63,9	23,50	—	—	—	—	—	—	—	—	—	—	—	—
» канцелярские	216	7—61	1633-51	208	9	1872	208	7—61	1572-63	83-35	216-02	1—03,9	13,73	—	—	—	—	—	—	8	7—61	60-88	—	—	—
Полки кухонные	60	3—52,97	211-78	60	4	240	60	3—52,97	211-78	11-22		28,4	8,01	—	—	—	—	—	—	—	—	—	—	—	—

ПРОМКОМБИНАТ

[illegible]

— 761 —

[illegible]

Наименование продукции	З Л А Т О У С Т О В С К И Й										
	Предполагается приготовить			Предназначено для продажи						Торговые расходы	На все изделия
				По продажным (условным) ценам			По заводским ценам				
	Колич.	Цена	Сумма	Колич.	Цена	Сумма	Колич.	Цена	Сумма		
Сапоги детские	1596	4-93,22	7871-80	1596	5-50	8778	1596	4-93,22	7871-80	417-21	488-99
Ботинки щиблеты мужские	1200	8-69,87	10438-55	1200	12-	14400	1200	8-69,87	10438-55	553-24	3408-21
» » дамские	1200	6-03,87	7246-50	1200	7	8400	1200	6-03,87	7246-50	384-06	769-44
» » детские	2640	3-98,63	10525-19	2640	5-	13200	2640	3-98,68	10525-19	557-84	2116-97
Полуботинки дамские	1200	7-33,99	8807-97	1200	8-50	10200	1200	7-33,99	8807-97	466-82	925-21
Туфли	1200	7-48,29	8979-55	1200	8-65	10380	1200	7-48,29	8979-55	475,92	924-53
Сандалии мужские	2688	2-59,70	6980,97	2688	3-	8064	2688	2-59,70	6980-97	369-99	713-04
» женские	2100	2-25,86	5312-27	2100	2-85	5985	2100	2-25,86	5312-27	281,55	391-18
» детские	2100	1-75,22	3679-82	2100	2-	4200	2100	1-75,22	3679-82	195-03	325-15
Рукавицы кожаные	30240	83,37	25213-96	29845	90	26860-50	29845	83,37	24884-65	1318-89	656-96
Вачеги сыромят.	14400	1-30,47	18787-71	14300	1-50	21450	14300	1-30,47	18657-24	988-82	1803-94
Лимонад	1000 в.	2-68	2678,23	1000	3-80	3800	1000	2-68	2678-23	895,06	226-71
Барда	6700	6	402	6700	10	670	6700	6	402	134-35	133-65
Сплав	446 в.	15	66-90	446	25	111-50	446	15	66-90	22-37	22-23
Росток	480	25	120	480	35	168	480	25	120	40-10	7-90
Мука разная	28440	9,36	2664-34	28440	10	2844	28440	9,36	2664-34	141-21	38-45
Гардеробы	48	30-34, 6	1456-61	44	35	1540	44	30-34, 6	1335-23	70-77	134
Комоды	38	36-77,47	1397-44	38	43	1634	38	36-77,47	1397-44	74-06	162-50
Буфеты	22	62-30	1370-80	22	70	1540	22	62-30	1370-80	72-65	96-55
Столы кухонные	72	5-16,22	381-68	68	6-50	442	68	5-16,22	361-03	19-14	61-83
» угловые	278	3-76,54	1046-76	278	4-50	1251	278	3-76,54	1046,76	55-48	148-76
» простеночн.	432	2-71,74	1173-91	432	3-50	1512	432	2-71,74	1173,91	62-22	275-87
» канцелярские	216	7-61	1633-51	208	9	1872	208	7-61	1572,63	83-35	216-02
Полки кухонные	60	3-52,97	211-78	60	4	240	60	3-52,97	211-78	11-22	17

[illegible]

[illegible]

[illegible]

Сапоги детские

Ботинки щиблеты мужские

 » » дамские

 » » детские

Полуботинки дамские

Туфли

Сандалии мужские

 » женские

 » детские

Рукавицы кожаные

Вачеги сыромят.

Лимонад

Барда

Сплав

Росток

Мука разная

Гардеробы

Комоды

Буфеты

Столы кухонные

 » углевые

 » простеночн.

 » канцелярские

Полки кухонные

САРАПУЛЬСКИЙ

К О Ж Т Р Е С Т

[illegible]

[illegible]

[illegible]

[illegible]

Наименование продукции	В										С		Е			Г			О			Для своих надобностей						
	Предполагается приготовить			Предназначено для продажи						Торговые расходы	На все изделия	Прибыль		Для заводов своего треста						Для использования в сметном году						В за п а с		
				По продажным (условным) ценам			По заводским ценам							По продажным (условным) ценам			По заводским ценам			Для использования в сметном году								
	Колич.	Цена	Сумма	Колич.	Цена	Сумма	Колич.	Цена	Сумма			На единицу	% к себестоимости	Колич.	Цена	Сумма	Колич.	Цена	Сумма	Колич.	Цена	Сумма	Колич.	Цена	Сумма			
Стулья полувенские	1260	4—52	5694-97	1248	5	6240	1248	4—52	5640-73	298-96	300-31	24,1	5,32	—	—	—	—	—	—	12	4—52	54-24	—	—	—			
» простые	480	2—18,05	1046-66	480	2—50	1200	480	2—18,05	1046-66	55-47	97-87	20,39	9,35	—	—	—	—	—	—	—	—	—	—	—	—			
Табуретки	240	1—55,90	374-25	228	2	456	228	1—55,90	355-54	19-84	80-62	27,20	22,65	—	—	—	—	—	—	12	1—55,90	18-71	—	—	—			
Этажерки книжн.	60	9—08,41	545-05	54	10	540	54	9—08,41	490-55	26	23-45	43,5	4,78	—	—	—	—	—	—	6	9—08,41	54-50	—	—	—			
Разные мелкие заказы	—	—	3930-51	—	—	3972-46	—	—	3430-51	180—82	361-13	—	10,52	—	—	—	—	—	—	—	—	500	—	—	—			
Стулья	9000	2—49,2	22426-49	9000	2—80	25200	9000	2—49,2	22426-49	1188-60	1584-91	17,62	7,05	—	—	—	—	—	—	—	—	—	—	—	—			
Колеса	1400 ск.	23—69,7	33175-52	1400	27—50	37500	1400	23—69,7	33175-52	1758-30	2566-18	2—54,73	7,73	—	—	—	—	—	—	—	—	—	—	—	—			
Годные отливки	8000	4—28,44	34274-88	7900	5	39500	7900	4—28,44	33846-44	1793-86	3859-70	48,86	11,4	—	—	—	—	—	—	100	4—28,44	428-44	—	—	—			
Спески и окрап	240	32	76-80	—	—	—	—	—	—	—	—	—	—	—	—	—	—	—	—	—	—	—	240	32	76 80			
Обсечки	30	50	15	—	—	—	—	—	—	—	—	—	—	—	—	—	—	—	—	—	—	—	30	50	15 —			
Жернова искусствен. 6/4	36	130—15,7	4685-65	36	150	5400	36	130—15,7	4685-65	248-41	465-94	12—91,2	9,91	—	—	—	—	—	—	—	—	—	—	—	—			
» » 7/4	156	151—82	23683-70	156	175	27300	156	151—82	23683-70	1255-18	2361-12	15—14,2	9,97	—	—	—	—	—	—	—	—	—	—	—	—			
» » 8/4	24	173—52	4164-90	24	200	4800	24	173—52	4164-90	220-73	414-37	17—27,5	9,95	—	—	—	—	—	—	—	—	—	—	—	—			
» натуральные 6/4	24	85—33	2047-89	24	100	2400	24	85—33	2047-89	108-54	243-57	10—14,88	11,89	—	—	—	—	—	—	—	—	—	—	—	—			
» » 7/4	144	99—44	14319-64	144	115	16560	144	99—44	14319-64	758-94	1481-42	10—28,8	10,34	—	—	—	—	—	—	—	—	—	—	—	—			
» » 8/4	24	113—38	2721-20	24	130	3120	24	113—38	2721-20	144-25	254-55	10—60,70	9,35	—	—	—	—	—	—	—	—	—	—	—	—			
» » 9/4	24	127—87	3068-97	24	150	3600	24	127—87	3068-97	162-62	368-41	15—35,1	12	—	—	—	—	—	—	—	—	—	—	—	—			
Набор букв	101952 п.	58,42	59562-87	101952	60	61171-20	101952	58,42	59562-87	—	1608-33	1,58	2,7	—	—	—	—	—	—	—	—	—	—	—	—			
Отпечатание оттисков	259488	3—55,97	92628-62	25171,05	3—77,33	94976-78	25171,05	3—54,07	89123-62	2699-80	3153-36	12,53	3,54	—	—	—	—	—	—	777,75	4—50,66	3505	—	—	—			
Переплет брошюр	1719040	3,04	52179-05	1718540	3,18	54711-80	1718540	3,03	52106-30	173-80	2431-70	0,14	4,67	—	—	—	—	—	—	500	14,55	72-75	—	—	—			
Молотилки ККУ гарн.	500	320—33	160172-56	500	290—	145000	500	320—33	160172-56	5586-55	(—) 20759-14	42—52	13,3	—	—	—	—	—	—	—	—	—	—	—	—			
Плуги АВ 1 1/2	8000	26—57	212600-39	8000	22—50	180000	8000	26—57	212600-39	8080-75	(—) 40681-14	5—08	19,1	—	—	—	—	—	—	—	—	—	—	—	—			
Чугун. части к землед. машин.	6000	3—68,2	22092-27	6000	4—83,33	29000	6000	3—68,2	22092-27	840-12	6067-61	1—01,12	27,41	—	—	—	—	—	—	—	—	—	—	—	—			
Петли американские	60000	54,85	32910-33	60000	77,02	46210	60000	54,85	32910-33	1250-58	12049-09	20,08	36,61	—	—	—	—	—	—	—	—	—	—	—	—			

КУРГАНСКИЙ

Наименование
продукции

Предполагается
приготовить

Предназначено для продажи

По продажным (условным)
ценам

По заводским ценам

Торговые расходы

На все
наделяя

Колич.

Цена

Сумма

Колич.

Цена

Сумма

Колич.

Цена

Сумма

Стулья полувенские

» простые

Табуреты

Этажерки книжн.

Разные мелкие заказы

Стулья

Колеса

Годные отливки

Сплески и окрап

Обсечки

Жернова искусствен. 6/4

» » 7/4

» » 8/4

» натуральные 6/4

» » 7/4

» » 8/4

» » 9/4

Набор букв

Отпечатание оттисков

Переплет брошюр

Молотилки ККУ гарн.

Плуги АВ 1 1/2

Чугун. части к землед. машин.

Петли американские

ПРОМКОМБИНАТ

Прибыль

На
единицу

%% к
себесто-
имости

Для заводов своего треста

По продажным (условным)
ценам

По заводским ценам

Для своих надобностей

Для использования в
сметном году

В за п а с

Колич.

Цена

Сумма

Колич.

Цена

Сумма

Колич.

Цена

Сумма

Колич.

Цена

Сумма

[illegible][illegible]

— 799 —

[illegible]

[illegible][illegible]

З Ю К А Й С К И Й

М А С Л О З А В О Д

[illegible]

Стулья полувенские	
» простые	
Табулеты	
Этажерки книжн.	
Разные мелкие заказы	
Стулья	
Колеса	
Годные отливки	
Списки и окрап	
Обсечки	
Жернова искусствен. $\frac{6}{4}$	
» » $\frac{7}{4}$	
» » $\frac{8}{4}$	
» натуральные $\frac{6}{4}$	
» » $\frac{7}{4}$	
» » $\frac{8}{4}$	
» » $\frac{9}{4}$	
Набор букв	
Отпечатание оттисков	
Переплет брошюр	
Молотилки ККУ гарн.	
Плуги АВ $1\frac{1}{2}$	
Чугун. части к землед. машин.	
Петли американские	

[illegible]

[illegible]

Наименование продукции	В										С
	Предполагается приготовить			Предназначено для продажи						Торговые расхода	На все изделия
				По продажным (условным) ценам			По заводским ценам				
	Кол-ч.	Цена	Сумма	Кол-ч.	Цена	Сумма	Кол-ч.	Цена	Сумма		
Литники и брак медный . .	10-03	6	60-45	—	—	—	—	—	—	—	—
Остатки обрез. жел. и стали	2564-31	27,48	704-55	—	—	—	—	—	—	—	—
Разн. кожа в незаверш. произ.	5890	8-88,78	52349-83	—	—	—	—	—	—	—	—
Масло льняное	76500	5-49,99	420742-98	30300	6-16,71	188680	30300	5-38,45	163149-16	4100	21430-84
» конопляное	9600	6-63,34	64050-34	6300	8	50400	6300	6-63,34	42160-42	2767	5472-58
Олифа	45000	6-24,23	280904-68	42400	7-36,04	312080	42400	6-25,12	265052-20	10311	36716-80
Жмыхи льняные	192600	58,13	111960	192600	62,99	121320	192600	58,13	111960	2877	6483
» конопляные	33600	20	6720	12500	25	3125	12500	20	2500	170	455
Лекарствен. препараты . . .	—	—	128583-22	—	—	152700	—	—	112694-01	9347	30658-99
Дрожжи	24800	17-26,07	428065-81	24800	22	545600	24800	17-26,07	428065-81	60893	56641-19
Спирт градусный	250556	8,75	21914	250556	9,18	23002	250556	8,75	21914	572	516
Печатание газеты	2106	5-28,85	11137-69	2106	5-28,85	11137-69	2106	5-28,85	11137-69	—	—
Отливки шрифта	600	14-38,77	8632-66	600	18-50	11100	600	14-38,77	8632-66	423-02	2044-32
Выростки и жеребки	1120	44-85,20	50234-27	120	50-83,33	6100	120	45-07,5	5409	586-58	104-42
Юфть	22296	35-97,31	82057	19296	39-31,09	739248	19296	35-52,43	685477	4214-18	49556-82
Ошчина белая	5000	2-26,9	11343	—	—	—	—	—	—	—	—
» дубленая	10000	2-32,5	23248	—	—	—	—	—	—	—	—
» черная	45000	2-86,6	129013	—	—	—	—	—	—	—	—
Пиджаки меховые	11340	18-30,6	207594	11340	20	226800	11340	18-30,6	207594	—	19206
Бочки	2260	8-28,72	18729	2260	8-75,49	19786	2260	8-28,72	18729	—	1057
Спички параф.	90720	11-32,78	1027661-78	90720	12-15,87	1103040	90720	11-32,78	1027661-78	—	75378-22
Плмь мужские	76863,5с	6-35,53	488489-15	76863,5	7-34,84	564825-42	76863,5	6-35,53	488489-15	13070-36	63265-91
Гвозди разные	50300	3-75,19	188721-08	46680	4-76,70	222521-60	46680	3-75,79	175418-60	—	47103
Механич. изделия	2650	24-35,21	64531-94	2650	25-92,45	68700	—	24-35,21	64532-94	—	—

[illegible]

Наименование продукции	Т Ю М Е Н С К И Й											П Р О М К О М Б И Н А Т													
	Предполагается приготовить			Предназначено для продажи						Торговые расходы	На все изделия	Прибыль		Для заводов своего треста						Для своих надобностей					
				По продажным (условным) ценам			По заводским ценам							По продажным (условным) ценам			По заводским ценам			Для использования в сметном году			В з а п а с		
	Кол.	Цена	Сумма	Кол.	Цена	Сумма	Кол.	Цена	Сумма	Кол.	На единицу	% к себестоимости	Кол.	Цена	Сумма	Кол.	Цена	Сумма	Кол.	Цена	Сумма	Кол.	Цена	Сумма	
Литники и брак медный . .																									
Остат. и обрез. жед. и стали																									
Разн. кожа в незаверш. произ.																									
Масло льняное																									
» конопляное																									
Олифа																									
Жиры льняные																									
» конопляные																									
Лекарствен. препараты . . .																									
Дрожжи	20000	19—42,47	388589	20000	22—	440000	20000	19—42,47	388589	—	51411	2—57,53	13,27	—	—	—	—	—	—	—	—	—	—	—	—
Спирт градусный	32956	60	19738	32956	60	19738	32956	60	19738	—	—	—	—	—	—	—	—	—	—	—	—	—	—	—	—
Печатание газеты																									
Отливки шрифта																									
Выростки и жеребки																									
Юфть	18296	35—34,2	646617	18296	38—	695248	18296	35—34,2	646617	—	48631	2—65,8	7,52	—	—	—	—	—	—	—	—	—	—	—	—
Овчина белая	5000	2—26,9	11343	—	—	—	—	—	—	—	—	—	—	—	—	—	—	—	—	5000	2—26,9	11343	—	—	—
» дубленая	10000	2—32,5	23248	—	—	—	—	—	—	—	—	—	—	—	—	—	—	—	—	10000	2—32,5	23248	—	—	—
» черная	45000	2—86,6	129013	—	—	—	—	—	—	—	—	—	—	—	—	—	—	—	—	45000	2—86,6	129013	—	—	—
Пиджаки меховые	11340	18—30,6	207594	11340	20—	226800	11340	18—30,6	207594	—	19206	1—69,4	9,25	—	—	—	—	—	—	—	—	—	—	—	—
Бочки	260	22—25,38	5786	260	22—25,38	5786	260	22—25,38	5786	—	—	—	—	—	—	—	—	—	—	—	—	—	—	—	—
Спички параф.	61920	11—01,98	682376	61920	12—	743040	61920	11—01,98	682376	—	60664	98,02	8,89	—	—	—	—	—	—	—	—	—	—	—	—
Пимы мужские	36300	6—68,38	242650	36300	7—40	268620	36300	6—68,38	242650	—	25970	71,62	10,71	—	—	—	—	—	—	—	—	—	—	—	—
Гвозди разные	13000	4—11,51	53497	13000	4—50	58500	13000	4—11,51	53497	—	5003	38,49	9,35	—	—	—	—	—	—	—	—	—	—	—	—
Механич. изделия	1200	47—18,75	56625	1200	50—	60000	1200	47—18,75	56625	—	35	81,25	5,97	—	—	—	—	—	—	—	—	—	—	—	—

[illegible]

— 831 —

— 833 —

[illegible]

[illegible]

[illegible]

Наименование продукции	П Е Р М С К И Й Г В О З											Д А Р Н Ы Й З А В О Д													
	Предполагается приготовить			Предназначено для продажи						Торговые расходы	На все изделия	Прибыль		Для заводов своего треста						Для своих надобностей					
				По продажным (условным) ценам			По заводским ценам							По продажным (условным) ценам			По заводским ценам			Для использования в сметном году			В з а п а с		
	Колич.	Цена	Сумма	Колич.	Цена	Сумма	Колич.	Цена	Сумма			На единицу	%% к себесто- имости	Колич.	Цена	Сумма	Колич.	Цена	Сумма	Колич.	Цена	Сумма	Колич.	Цена	Сумма
Литники и брак медный . .																									
Остат. и обрез. жел. и стали																									
Разн. кожа в незаверш. произ.																									
Масло льняное																									
» конопляное																									
Олифа																									
Жмыхи льняные																									
» конопляные																									
Лекарствен. препараты . . .																									
Дрожжи																									
Спирт градусный																									
Печатание газеты																									
Отливки шрифта																									
Выростки и жеребки																									
Юфть																									
Овчина беленая																									
» дубленая																									
» черная																									
Пиджаки меховые																									
Бочки																									
Спички параф.																									
Пимы мужские																									
Гвозди разные																									
Механяч. изделия	37300	3—62	135224-08	33680	4—87	164021-60	33680	3—62	121921-60	—	48 3	34	35	—	—	—	—	—	—	120	3—62	434—40	3500	3—62	12868-08

П Е Р М С К А Я С П И Ч Е Ч

Наименование
продукции

Предполагается
приготовить

Предназначено для продажи

По продажным (условным)
ценам

По заводским ценам

Торговые расходы

На все
изделия

Колич.

Цена

Сумма

Колич.

Цена

Сумма

Колич.

Цена

Сумма

Н А Я Ф А Б Р И К А Т Р У Д

Прибыль

Для заводов своего треста

Для своих надобностей

По продажным (условным)
ценам

По заводским ценам

Для использования в
сметном году

В з а п а с

На
единицу

%% к
себесто-
имости

Колич.

Цена

Сумма

Колич.

Цена

Сумма

Колич.

Цена

Сумма

Колич.

Цена

Сумма

Литники и брак медный . . .

Остатки обрез. жел. и стали

Разн. кожа в незаверш. произ.

Масло льняное

» конопляное

Олифа

Жмыли льняные

» конопляные

Лекарствен. препараты . . .

Дрожжи

Спирт градусный

Печатание газеты

Отливки шрифта

Выростки и жеребки

Юфть

Овчина белая

» дубленая

» черная

Пиджаки меховые

Бочки

Спички параф.

Пилы мужские

Гвозди разные

Механич. изделия

28800

11—98, 9 345285-78

28800

12—50

360000

28800

—

345285-78

—

14714-22

—

—

—

—

—

—

—

—

—

—

—

—

—

—



Наименование продукции	З Ю К А Й С К И Й											М А С Л О З А В О Д														
	Предполагается приготовить			Предназначено для продажи						Торговые расходы		Прибыль			Для заводов своего треста						Для своих надобностей					
				По продажным (условным) ценам			По заводским ценам								По продажным (условным) ценам			По заводским ценам			Для использования в сметном году			В з а п а с		
	Коллч.	Цена	Сумма	Коллч.	Цена	Сумма	Коллч.	Цена	Сумма		На все изделия	На единицу	% к себесто- имости	Коллч.	Цена	Сумма	Коллч.	Цена	Сумма	Коллч.	Цена	Сумма	Коллч.	Цена	Сумма	
Литники и брак медный . . .																										
Остатки обрез. жел. и стали																										
Разн. кожа в незаверш. произ.																										
Масло льняное	40500	5-07	204870	20300	5-60	113680	20300	5-07	102456	—	11224	53	10, 9	—	—	—	—	—	—	20200	5-07	102414	—	—	—	
» конопляное																										
Олифа	20000	5-77	115373	18400	6-20	114080	18400	5-77	106141	—	7939	43	7, 4	—	—	—	—	—	—	1600	5-77	9232	—	—	—	
Жмыхи льняные	99000	80	79200	99000	80	79200	99000	80	79200	—	—	—	—	—	—	—	—	—	—	—	—	—	—	—	—	
» конопляные																										
Лекарствен. препараты . . .																										
Дрожжи																										
Спирт градусный																										
Печатание газеты																										
Отливки шрифта																										
Выростки и жеребки																										
Юфть																										
Ошчина беленая																										
» дубленая																										
» черченая																										
Пиджаки меховые																										
Бочки	2000	6-47	12943	2000	7	14000	2000	6-47	12943	—	1057	53	8	—	—	—	—	—	—	—	—	—	—	—	—	
Слишки параф.																										
Пямы мужские																										
Гвозди разные																										
Механич. изделия																										

Наименование продукции	П Е Р М С К И Й К О Ж З А В О Д Т Р У Ж Е Н И К																									
	Предполагается приготовить			Предназначено для продажи						Торговые расходы	Прибыль				Для заводов своего треста						Для своих надобностей					
				По продажным (условным) ценам			По заводским ценам								По продажным (условным) ценам			По заводским ценам			Для использования в сметном году			В з а п а с		
	Кол.ч.	Цена	Сумма	Кол.ч.	Цена	Сумма	Кол.ч.	Цена	Сумма		На все изделия	На единицу	%% к себесто- имости	Кол.ч.	Цена	Сумма	Кол.ч.	Цена	Сумма	Кол.ч.	Цена	Сумма	Кол.ч.	Цена	Сумма	
Литники и брак медный . . .																										
Остат. и обрез жел. и стали																										
Разн. кожа в незаверш. произ.																										
Масло льняное																										
» конопляное																										
Олифа																										
Жмыхи льняные																										
» конопляные																										
Лекарствен. препараты . . .																										
Дрожжи																										
Спирт градусный																										
Печатание газеты																										
Отливки шрифта																										
Выростки и жеребки																										
Юфть	395	—	17831-50	120	—	6100	120	—	5409	586-58	104-42	0-87,02	1,93	—	—	—	—	—	—	200	—	9058	75	—	3364-50	
Овчина белая	4000	38-86	155440	1000	44	44000	1000	38-86	38860	4214-18	925-82	0-92,58	2,38	—	—	—	—	—	—	670	—	25997-95	2330	—	90582-15	
» дубленая																										
» черная																										
Пиджаки меховые																										
Бочки																										
Спички параф.																										
Пимы мужские																										
Гвозди разные																										
Механич. изделия																										

[illegible]

Т Р О И Ц К И Й

[illegible]

ПРОМКОМБИНАТ

[illegible]

Наименование продукции	В									С	
	Предполагается приготовить			Предназначено для продажи						Торговые расходы	На все изделия
				По продажным (условным) ценам			По заводским ценам				
	Коллч.	Цена	Сумма	Коллч.	Цена	Сумма	Коллч.	Цена	Сумма		
Весы разные	360	46—18,76	16629	360	50	18000	360	46—18,76	16629	—	1371
Размол зерна	1415109,66	4,44	62817-87	1415109,66	8,53	120781-81	1415109,66	4,44	62817-87	—	57963-94
Маслообаб. Датские	660	113--24,23	74740	660	125—	82500	660	113--24,23	74740	—	7760
„ Московские	240	61 -85,21	14845	240	65—	15600	240	61—85,21	14845	—	755
Масло растительное	7500	1—19,46	8962	7500	1—30	9750	7500	1—19,46	8962	—	788
Известь	200000	5,4	10800	200000	7,3	14735-35	200000	5,4	10800	1370-40	2564-95
Белая глина	400000	8,3	33200	400000	10,2	40942-12	400000	8,3	33200	3791-44	3950-68
Краски	36500	1—48,1	54071-69	36500	1—73,2	63231-61	—	1—48,1	54071-69	3665-82	5494-10
Подушечки мужские	300	9—21,64	2764-92	300	10—95	3285	300	9—21,64	2764-92	94-35	425-73
Выделка колодок	12960	86,70	11235-82	11531	1—10	12684	11531	86,29	9949-72	339-54	2394-74
Варка клея	450	7—86,47	3539-13	424-19	9—30,35	3952-57	424-19	7—82,99	3323-59	113-42	515-56
Рога	14484	4,84	700-31	14484	5,75	832-84	14484	4,84	700-31	25-89	108-64
Вспомогат. цеха	—	—	128305-24	—	—	5208-82	—	—	5208-82	—	—
Плакаты худож.	2000	73,4	1468-29	2000	75	1500	2000	73,4	1468-29	—	31-71
„ тисненые	30т	145	4334-94	30т	150	4500	30т	145	4334-94	—	165-06
Коробки для печенья	5т	70	349-59	5т	70	350	5т	70	349-59	—	—41
„ для обуви	200т	105	21115-36	200т	110	22000	200т	105	21115-36	—	884-64
„ аптекарские	100т	38,45	3845-51	100т	40	4000	100т	38,45	3845-51	—	154-49
„ для других целей	50т	144	7201-60	50т	150	7500	50т	144	7201-60	—	293-40
Капсулы для порошков . . .	10м	573	5733-31	10м	600	6000	10м	573	5733-31	—	266-69
Конвалюты	500т	14	69-92	500т	17	85	500	14	69-92	—	15-08
Этикетки и облатки	10000т	57	5733-31	10000	60	6000	10000	57	5733-31	—	266-69
Болпачки	5000т	57,3	2866,66	5000	60	3000	5000	57,3	2-66,66	—	133-34

[illegible]

[illegible]

[illegible][illegible]

[illegible]

З Л А Т О У С Т О В С К И Й

ПРОМКОМБИНАТ

[illegible]

[illegible]

Наименование продукции	ЕКАТЕРИНБУРГСКИЙ											ПРОМКОМБИНАТ														
	Предполагается приготовить			Предназначено для продажи						Торговые расходы	На все изделия	Прибыль			Для заводов своего треста						Для своих надобностей					
				По продажным (условным) ценам			По заводским ценам								По продажным (условным) ценам			По заводским ценам			Для использования в сметном году			В з а п а с		
	Кол-ч.	Цена	Сумма	Кол-ч.	Цена	Сумма	Кол-ч.	Цена	Сумма	Кол-ч.	Цена	Сумма	На единицу	%% к себесто- имости	Кол-ч.	Цена	Сумма	Кол-ч.	Цена	Сумма	Кол-ч.	Цена	Сумма	Кол-ч.	Цена	Сумма
Весы разн.																										
Размол зерна	991909-66	3,75	37133-41	991-909-66	9,13	90589-81	991909-66	3,75	37133-41	—	53456-40	5,38	143,96													
Маслообраб. Датские																										
• Московские																										
Масло растительное																										
Известь	200000	5,4	10800	200000	7,3	14735-35	200000	5,4	10800	1370-40	2564-95	1,28	21													
Белая глина	400000	8,3	33200	400000	10,2	40942-12	400000	8,3	33200	3791-44	3950-68	0,98	10,6													
Краски	31000	1—07,1	33285-69	31000	1—27,6	39581-61	31000	—	33285-69	3665-82	2630-10	8,48	7,1													
Полуботинки мужские																										
Выделка колодок																										
Варка клея																										
Рога																										
Вспомогат. цеха																										
Плакаты худож.																										
• тисненные																										
Коробки для печенья																										
• для обуви																										
• аптекарские																										
• для других целей																										
Капсулы для порошков																										
Конвалюты																										
Этикетки и обложки																										
Колпачки																										

[illegible]

Наименование продукции	П Е Р М П О Л И Г Р А Ф																								
	Предполагается приготовить			Предназначено для продажи						Торговые расходы	Прибыль			Для заводов своего треста						Для своих надобностей					
				По продажным (условным) ценам			По заводским ценам							По продажным (условным) ценам			По заводским ценам			Для использования в сметном году			В з а п а с		
	Коллч.	Цена	Сумма	Коллч.	Цена	Сумма	Коллч.	Цена	Сумма	На все изделия	На единицу	%% к себесто- имости	Коллч.	Цена	Сумма	Коллч.	Цена	Сумма	Коллч.	Цена	Сумма	Коллч.	Цена	Сумма	
Весы разные																									
Размол зерна																									
Маслообраб. Датские																									
» Московские																									
Масло растительное																									
Известь																									
Белая глина																									
Краски																									
Полуботинки мужские																									
Выделка колодок																									
Варка клея																									
Рога																									
Вспомогат. цеха																									
Плакаты худож.	2000	73, 4	1468-29	2000	75	1500	2000	73, 4	1468-29	—	31-71	—	2, 2	—	—	—	—	—	—	—	—	—	—	—	—
» тисненые	30 т.	14, 5	4334-94	30 т.	15	4500	30 т.	14, 5	4334-94	—	165-06	—	3, 8	—	—	—	—	—	—	—	—	—	—	—	—
Коробки для печенья	5 т.	7	349-59	5 т.	7	350	5 т.	7	349-59	—	41	—	0, 1	—	—	—	—	—	—	—	—	—	—	—	—
» для обуви	200 т.	10, 5	21115-36	200 т.	11	22000	200 т.	10, 5	21115-36	—	884-64	—	4, 2	—	—	—	—	—	—	—	—	—	—	—	—
» аптекарские	100 т.	3, 8	3845-51	100 т.	4	4000	100 т.	3, 8	3845-51	—	154-49	—	4	—	—	—	—	—	—	—	—	—	—	—	—
» для других целей	50 т.	14, 4	7201-60	50 т.	15	7500	50 т.	14, 4	7201-60	—	298-40	—	4	—	—	—	—	—	—	—	—	—	—	—	—
Кансули для порошков	10 м.	57	5733-31	10 м.	60	6000	10 т.	57	5733-31	—	266-69	—	4, 6	—	—	—	—	—	—	—	—	—	—	—	—
Коввалюты	500 т.	14	69-92	500	17	85	500	14	69-92	—	15-08	—	2, 1	—	—	—	—	—	—	—	—	—	—	—	—
Этикетки и обложки	10000 т.	57	5773-31	10000	60	6000	10000	57	5733-31	—	266-69	—	4, 6	—	—	—	—	—	—	—	—	—	—	—	—
Колпачки	5000 т.	57, 3	2866-66	5000	60	3000	5000 т.	57, 3	2866-66	—	133-34	—	4, 6	—	—	—	—	—	—	—	—	—	—	—	—

[illegible][illegible]

П Е Р М С К А Я С П И Ч

Е Ч Н А Я Ф А Б Р И К А

[illegible]

[illegible][illegible]

885

Е		Г			О									
Прибыль		Для заводов своего треста						Для своих надобностей						
		По продажным (условным) ценам			По заводским ценам			Для использования в сметном году			В з а п а с			
На единицу	% к себестоимости	Колич.	Цена	Сумма	Колич.	Цена	Сумма	Колич.	Цена	Сумма	Колич.	Цена	Сумма	
13, 4	4, 6	—	—	—	—	—	—	—	—	—	—	—	—	
13,56	7, 3	—	—	—	—	—	—	—	—	—	—	—	—	
1—75,63	3, 6	—	—	—	—	—	—	—	—	—	—	—	—	
5—20	3	—	—	—	—	—	—	—	—	—	—	—	—	
4,07	7, 2	—	—	—	—	—	—	—	—	—	—	—	—	
7,07	11, 2	—	—	—	—	—	—	—	—	—	—	—	—	
24,25	4	—	—	—	—	—	—	—	—	—	—	—	—	
—	—	—	—	—	—	—	—	—	—	—	—	—	12000	
16,81	2, 2	—	—	—	—	—	—	—	—	—	—	—	—	
1,86	2, 1	—	—	—	—	—	—	—	—	—	—	—	—	
0,62	3, 2	—	—	—	—	—	—	—	—	—	—	—	—	
1—20	36	—	—	—	—	—	—	—	—	—	—	—	—	
—	—	—	—	—	—	—	—	31200	1—60	50045-89	—	—	—	
—	—	—	—	—	—	—	—	39473-28	2—05	80979-45	—	—	—	
(—)3,37	5,41	—	—	—	—	—	—	—	—	—	—	—	—	
57,59	4,11	—	—	—	—	—	—	—	—	—	—	—	—	
8,32	4,99	—	—	—	—	—	—	—	—	—	165	166—88	27636-03	
—	—	—	—	—	—	—	—	—	—	—	—	—	—	
—	—	—	—	—	—	—	—	—	—	—	—	—	—	
—	—	—	—	342945-78	—	—	406338-31	—	—	2856672-86	—	—	524341-97	
—	—	—	—	—	—	—	—	—	—	—	—	—	—	
—	—	—	—	—	—	—	—	—	—	—	—	—	—	
—	—	—	—	—	—	—	—	—	—	—	—	—	—	
—	—	—	—	—	—	—	—	—	—	27840	—	—	9600	

[illegible]

ПРОМКОМБИНАТ													
Прибыль		Для заводов своего треста						Для своих надобностей					
		По продажным (условным) ценам			По заводским ценам			Для использования в сметном году			В запас		
На единицу	%% к себестоимости	Колич.	Цена	Сумма	Колич.	Цена	Сумма	Колич.	Цена	Сумма	Колич.	Цена	Сумма
-	-	-	-	-	-	-	-	-	-	232669	-	-	-

ПРОМКОМБИНАТ

ПРОМКОМБИНАТ													
Прибыль		Для заводов своего треста						Для своих надобностей					
		По продажным (условным) ценам			По заводским ценам			Для использования в сметном году			В запас		
На единицу	%% к себестоимости	Колич.	Цена	Сумма	Колич.	Цена	Сумма	Колич.	Цена	Сумма	Колич.	Цена	Сумма
—	—	—	—	—	—	—	—	—	—	118861-37	—	—	1295-61

ПРОМКОМБИНАТ

КУНГУРСКИЙ

Наименование
продукцииПредполагается
приготовить

Предназначено для продажи

По продажным (условным)
ценам

По заводским ценам

Торговые расходы

На все
изделия

Колич.

Цена

Сумма

Колич.

Цена

Сумма

Колич.

Цена

Сумма

Торговые расходы

На все
изделия

ПРОМКОМБИНАТ

Прибыль

Для заводов своего треста

Для своих надобностей

По продажным (условным)
ценам

По заводским ценам

Для использования в
сметном году

В за п а с

На
единицу%% к
себесто-
имости

Колич.

Цена

Сумма

Колич.

Цена

Сумма

Колич.

Цена

Сумма

Колич.

Цена

Сумма

Мешки

Конверты

Обложки для дел

Папки для бумаг

Чашечки для капсул

Копилочки для банок

Кухли разные

Материал

Сигнатурки аптечные

Этикетки и ярлыки

Плакаты

Латунь прокатная

Железо прокатное

, полуфабрикат

Хлеб в зерне

Сапоги шагреновые

Молотильные гарнитуры

Отходы

Подсобные предприятия

В с е г о

Убыток от продажи предпр.
своего объединения

0/0 по кредитным операциям

Из запаса

Покупка со стороны

1693648-48

1286879-60

1168716-14

55423

62740-46

490072-34

34860

ШАДРИНСКИЙ

Наименование
продукции

Предполагается
приготовить

Предназначено для продажи

По продажным (условным)
ценам

По заводским ценам

Торговые расходы

На все
изделия

Колич.

Цена

Сумма

Колич.

Цена

Сумма

Колич.

Цена

Сумма

ПРОМКОМБИНАТ

Прибыль

Для заводов своего треста

Для своих надобностей

По продажным (условным)
ценам

По заводским ценам

Для использования в
сметном году

В за п а с

На
единицу

% % к
себесто-
имости

Колич.

Цена

Сумма

Колич.

Цена

Сумма

Колич.

Цена

Сумма

Колич.

Цена

Сумма

Мешки

Конверты

Обложки для дел

Папки для бумаг

Чашечки для капсулей

Колпачки для банок

Кульки разные

Материал

Сигнатурки аптечные

Этикетки и ярлыки

Плакаты

Латунь прокатная

Железо прокатное

• полуфабрикат

Хлеб в зерне

Сапоги шагреновые

Молотильные гарнитуры

Отходы

Подсобные предприятия

Всего

Убыток от продажи предпр.
своего объединения

% по кредитным операциям

Из запаса

Покупка со стороны

—

—

1312300

—

—

1663756-40

—

—

1312300

143800

206956-40

—

—

—

—

—

—

—

—

—

—

—

—

—

—

Мешки	
Конверты	
Обложки для дел	
Папки для бумаг	
Чашечки для капсулей	
Болпачки для банок	
Кувьки разные	
Материал	
Сигнатурки аптечные	
Этикетки и ярлыки	
Плакаты	
Латунь прокатная	
Железо прокатное	
" полуфабрикат	
Хлеб в зерне	
Сапоги шагреньевые	
Мелотильные гарнитуры	
Отходы	
Подсобные предприятия	
<hr/>	
Всего	
Убыток от продажи предпр. своего объединения	
0/0 по кредитным операциям	
Из запаса	
Покупка со стороны	

— 905 —

[illegible][illegible]

[illegible]

М А С Л О З А В О Д													
Прибыль		Для заводов своего треста						Для своих надобностей					
		По продажным (условным) ценам			По заводским ценам			Для использования в сметном году			В з а п а с		
На единицу	%% к себестоимости	Колич.	Цена	Сумма	Колич.	Цена	Сумма	Колич.	Цена	Сумма	Колич.	Цена	Сумма
-	-	-	-	-	-	-	-	-	-	-	-	-	-
-	-	-	-	-	-	-	-	-	-	111646	-	-	-

Наименование продукции	П Е Р М С К И Й К О Ж										З А В О Д Т Р У Ж Е Н И К														
	Предполагается приготовить			Предназначено для продажи						Торговые расходы	Прибыль			Для заводов своего треста						Для своих надобностей					
				По продажным (условным) ценам			По заводским ценам							По продажным (условным) ценам			По заводским ценам			Для использования в сметном году			В з а п а с		
	Кол-ч.	Цена	Сумма	Кол-ч.	Цена	Сумма	Кол-ч.	Цена	Сумма		На все изделия	На единицу	%% к себесто- имости	Кол-ч.	Цена	Сумма	Кол-ч.	Цена	Сумма	Кол-ч.	Цена	Сумма	Кол-ч.	Цена	Сумма
Мешки																									
Конверты																									
Обложки для дел																									
Панки для бумаг																									
Чашечки для капсулей																									
Колпачки для банок																									
Кувьки разные																									
Материал																									
Сигнатурки аптечные																									
Этикетки и ярлыки																									
Плакаты																									
Лагунь прокатная																									
Железо прокатное																									
» полуфабрикат																									
Хлеб в зерне																									
Сапоги шагреновые	500	15—	7500	500	17—24,46	8621-30	500	15	7500	813 34	307-96	0—57,59	4,11—	—	—	—	—	—	—	—	—	—	—	—	—
Молотильные гарнитуры																									
Отходы																									
Подсобные предприятия																									
В с е г о	—	—	719525-87	—	—	425530-16	—	—	371392-10	40275-70	13862-36	—	—	—	—	—	—	—	—	—	—	77801-57	—	—	270332-20
Убыток от продажи предпр. своего объединения																									
% по кредитным операциям																									
Из запаса	—	—	—	—	—	105009-84	—	—	102072-20	—	293 1/4	—	—	—	—	—	—	—	—	—	—	—	—	—	—
Покупка со стороны	—	—	—	420	53	22260	420	48	20160	—	2100	10,4	—	—	—	—	—	—	—	580	48	27840	200	48	9600

[illegible]

Наименование продукции	Т Р О И Ц К И Й											П Р О М К О М Б И Н А Т														
	Предполагается приготовить			Предназначено для продажи						Торговые расходы	На все изделия	Прибыль			Для заводов своего треста						Для своих надобностей					
				По продажным (условным) ценам			По заводским ценам								По продажным (условным) ценам			По заводским ценам			Для использования в сметном году			В з а п а с		
	Кол-ч.	Цена	Сумма	Кол-ч.	Цена	Сумма	Кол-ч.	Цена	Сумма			На единицу	%% к себесто- имости	Кол-ч.	Цена	Сумма	Кол-ч.	Цена	Сумма	Кол-ч.	Цена	Сумма	Кол-ч.	Цена	Сумма	
Мешки																										
Конверты																										
Обложки для дел																										
Папки для бумаг																										
Чашечки для капсулей																										
Болпачки для банок																										
Кульки разные																										
Материал																										
Сигнатурки аптечные																										
Этикетки и ярлыки																										
Плакаты																										
Латунь прокатная																										
Железо прокатное																										
" полуфабрикат																										
Хлеб в зерне																										
Сапоги шагреновые																										
Молотильные гарнитуры																										
Отходы																										
Подсобные предп. иятия																										
Всего	—	—	540600	—	—	613400	—	—	540600	30700	42100	—	—	—	—	—	—	—	—	—	—	—	—	—		
Убыток от продажи предпр. своего объединения																										
% по кредитным операциям . .																										
Из запаса																										
Покупка со стороны																										

Р.С.Ф.С.Р.

Библиотека
Гос. Колхозизд-ва
Науч.-Исслед.
Института

1949

